

84-202
1935
c. 1

Canada
DOMINION BUREAU OF STATISTICS

VITAL STATISTICS

1935

Fifteenth Annual Report

Published by Authority of
The Honourable W. D. EULER, M.P.,
MINISTER OF TRADE AND COMMERCE



OTTAWA
I. O. PATENAUDE, I.S.O.
PRINTER TO THE KING'S MOST EXCELLENT MAJESTY
1937

Price, \$1.00

**LIBRARY OF
THE DEPARTMENT OF
CITIZENSHIP AND IMMIGRATION
CANADA**



CANADA

CALL No.

312

C21

1755

LOCATION

ACC. No.

Canada
DOMINION BUREAU OF STATISTICS

VITAL STATISTICS

1935

Fifteenth Annual Report

Published by Authority of
The Honourable W. D. EULER, M.P.,
MINISTER OF TRADE AND COMMERCE



OTTAWA
J. O. PATENAUDE, I.S.O.
PRINTER TO THE KING'S MOST EXCELLENT MAJESTY
1937

VITAL STATISTICS

1912

1912

ERRATUM

One death in Prince Edward Island assigned to street-car accident should have been classified to a railway accident. This affects the following tables:—

- Table 23, p. 33—Canada and Prince Edward Island.
- Table 24, p. 34—Canada and Prince Edward Island.
- Table 25, p. 36—Canada.
- Table 56, p. 214—Canada and Prince Edward Island.
- Table 57, p. 244—Canada.
- Table 58, p. 270—Canada.
- Table 59, p. 278—Prince Edward Island.

ERRATUM

Un décès dans l'Île du Prince-Edouard aurait dû être porté au compte des accidents de chemins de fer, au lieu des accidents de tramways. Cette correction modifie les tableaux suivants:

- Tableau 23, p. 33—Canada et Île du Prince-Edouard.
- Tableau 24, p. 34—Canada et Île du Prince-Edouard.
- Tableau 25, p. 36—Canada.
- Tableau 56, p. 214—Canada et Île du Prince-Edouard.
- Tableau 57, p. 244—Canada.
- Tableau 58, p. 270—Canada.
- Tableau 59, p. 278—Île du Prince-Edouard.

PREFACE

The present is the Fifteenth Annual Report on Vital Statistics to be issued by the Dominion Bureau of Statistics on data obtained under arrangement with provincial Registration Departments. It is the tenth report covering all provinces.

The First, Second and Third Annual Reports contain a full account of the origin and purpose of the agreement between the Dominion and the provinces for the production of vital statistics, together with a sketch of the earlier development of these statistics in Canada. Registration of births, deaths and marriages is carried out by the provincial authorities, each province having passed an act making registration compulsory and prescribing that certain items of information be obtained on a uniform basis. Transcripts of the certificates are forwarded to the Dominion Bureau of Statistics and from these the Annual Reports for Canada are compiled. For the year 1935, in addition to the preparation of tables for the present volume, the Bureau of Statistics issued quarterly reports and a preliminary annual report, and supplied to all provinces the compilations required for their respective reports.

As in past years, the statistics of births, deaths and marriages among the Indian population of the co-operating provinces are included in the present report. They are also given separately in Appendix I. A summary of the vital statistics of Yukon and the Northwest Territories forms Appendix II. Appendix III shows the relationship between the Intermediate International List of Causes of Death used in certain tables and the Detailed International List used in others. Appendix IV presents the number of cases of certain notifiable diseases reported in the provinces of Canada during each month of 1935.

The present volume is issued without text, in this manner resembling previous Annual Reports commencing with the Ninth. In order, however, that the most essential figures for rates and comparisons in time shall be available to the reader, twenty-six tables containing such figures have been included in the report. They comprise the first section, under the title "Comparative and Analytical Tables".

The collection of the data and the preparation of the Report were under the direction of W. R. Tracey, B.A., Chief of Vital Statistics.

R. H. COATS,
Dominion Statistician.

DOMINION BUREAU OF STATISTICS, January, 1937.

TABLE OF CONTENTS

	PAGE
Preface.....	3
Comparative and Analytical Tables—	
TABLE 1—Population by provinces, 1921-35.....	15
TABLE 2—Excess of births over deaths, by provinces for each sex, 1921-35.....	15
TABLE 3—Births (exclusive of stillbirths), birth rates per 1,000 population and ratio of male to female births, 1921-35.....	17
TABLE 4—Illegitimate births (exclusive of stillbirths) classified according to age of mother, by provinces, 1935.....	18
TABLE 5—Number of illegitimate births and per cent of total live births by provinces, 1921-35.....	19
TABLE 6—Number of stillbirths and per cent of total births by provinces, 1921-35..	20
TABLE 7—Stillbirths by age of mother and legitimacy of child, 1935.....	20
TABLE 8—Infant deaths (under one year of age) and ratio to live births, by sex in each province, 1921-35.....	21
TABLE 9—Infant deaths (under one year of age) from certain specified causes, by provinces, 1935.....	23
TABLE 10—Infant mortality rates from certain specified causes, by provinces, 1935..	23
TABLE 11—Infant mortality in Canada from certain specified causes, 1933-35.....	24
TABLE 12—Infant mortality in cities and towns of 10,000 and over, in Canada, 1921-35.....	25
TABLE 13—Neo-natal mortality (under one month of age) in Canada, by provinces, 1921-35.....	26
TABLE 14—Neo-natal deaths (under one month of age) from certain specified causes, by provinces, 1935.....	26
TABLE 15—Neo-natal mortality rates from certain specified causes, by provinces, 1935.....	27
TABLE 16—Neo-natal mortality in Canada from certain specified causes, 1933-35...	27
TABLE 17—Maternal mortality by provinces, 1921-35.....	28
TABLE 18—Mortality from puerperal septicaemia, by provinces, 1921-35.....	28
TABLE 19—Maternal mortality in cities of 40,000 and over, in Canada, 1921-35...	29
TABLE 20—Deaths of women not classified to pregnancy or child-bearing, but returned as associated therewith, 1935.....	30
TABLE 21—Total deaths (exclusive of stillbirths) and death rates per 1,000 population by provinces, 1921-35.....	31
TABLE 22—Standardized or adjusted death rates per 1,000 population by provinces, 1921-35.....	31
TABLE 23—Deaths from certain specified causes by provinces, 1935.....	32
TABLE 24—Death rates per 100,000 population from certain specified causes by provinces, 1935.....	33
TABLE 25—Deaths and death rates in Canada from certain specified causes, 1933-35..	35
TABLE 26—Number of marriages and marriage rates per 1,000 population, by provinces, 1921-35.....	36
General Summary by Local Units—	
TABLE 27—General summary of births, deaths and marriages in Canada by provinces and counties or census divisions, 1935.....	39
TABLE 28—General summary of births, deaths and marriages in cities and towns of 1,000 population and over, 1935.....	43
Births—	
TABLE 29—Births (exclusive of stillbirths) by months, classified as rural and urban for each province, 1935.....	51
TABLE 30—Total live births and live births in institutions showing the number of mothers non-resident in the province, 1935.....	52
TABLE 31—Total stillbirths and stillbirths in institutions showing the number of mothers non-resident in the province, 1935.....	52
TABLE 32—Plural births classified to show number of children born alive and stillborn by sex, for each province, 1935.....	53

TABLE 33—Births (exclusive of stillbirths) to resident and non-resident mothers and births in institutions, in cities and towns of 5,000 population and over, 1935.....	54
TABLE 34—Births (exclusive of stillbirths) classified as legitimate or illegitimate, for provinces, cities and towns of 5,000 population and over, 1935.....	60
TABLE 35—Births (exclusive of stillbirths) classified according to ages of parents, 1935.....	62
TABLE 36—Births (exclusive of stillbirths) classified according to racial origins of parents, 1935.....	82
TABLE 37—Legitimate births (exclusive of stillbirths) classified according to ages and racial origins of mothers, 1935.....	96
TABLE 38—Births (exclusive of stillbirths) classified according to birthplaces of parents, 1935.....	98
TABLE 39—Legitimate births (exclusive of stillbirths) classified according to age and birthplace of mothers, 1935.....	118
TABLE 40—Order of birth of legitimate children born in 1935 (including stillborn children), by age of mother and by provinces.....	120

Infant Mortality—

TABLE 41—Deaths of children under one year (exclusive of stillbirths) in Canada by months, classified as rural and urban for each province, 1935.....	125
TABLE 42—Total deaths (exclusive of stillbirths) and deaths in institutions, of children under one year of age, showing the number non-resident in the province, 1935.....	125
TABLE 43—Total deaths (exclusive of stillbirths) and deaths in institutions, of children under one year of age, classified according to residence of decedents in cities and towns of 5,000 population and over, 1935.....	126
TABLE 44—Deaths of children under one year (exclusive of stillbirths) by age at death, 1935.....	132
TABLE 45—Deaths of children under one year of age (exclusive of stillbirths) classified according to racial origin of decedents, 1935.....	133
TABLE 46—Deaths of children under one year of age (exclusive of stillbirths) classified according to birthplaces of parents for Canada, 1935.....	134
TABLE 47—Deaths of children (exclusive of stillbirths) from certain specified causes in first year of life by sex and calendar month of death, 1935.....	136
TABLE 48—Deaths of children (exclusive of stillbirths) from certain specified causes in first year of life, by sex and age at death, 1935.....	154

General Mortality—

TABLE 49—Total deaths (exclusive of stillbirths) in Canada by months, classified as rural and urban for each province, 1935.....	177
TABLE 50—Total deaths (exclusive of stillbirths) and deaths in institutions showing the number non-resident in the province, 1935.....	177
TABLE 51—Total deaths (exclusive of stillbirths) and deaths in institutions, classified according to residence of decedents in cities and towns of 5,000 population and over, 1935.....	178
TABLE 52—Deaths (exclusive of stillbirths) by single years of age and by age-groups, 1935.....	184
TABLE 53—Deaths (exclusive of stillbirths) classified according to racial origin of decedents, by provinces, 1935.....	188
TABLE 54—Deaths (exclusive of stillbirths) classified according to birthplace of decedents, by provinces, cities and towns of 10,000 population and over, 1935.....	190
TABLE 55—Deaths (exclusive of stillbirths) classified according to birthplaces of parents of decedents for Canada, 1935.....	200

Causes of Death—

TABLE 56—Causes of death for each sex, by provinces, 1935 ⁽¹⁾	202
TABLE 57—Causes of death for each sex, by conjugal condition, nativity and month of death, in Canada, 1935 ⁽¹⁾	216
TABLE 58—Causes of death by sex and age, in Canada, 1935 ⁽¹⁾	246
TABLE 59—Causes of death (Intermediate List) by sex and age, in each province, 1935 ⁽¹⁾	272
TABLE 60—Causes of death (Intermediate List) by sex in cities of 40,000 and over, 1935 ⁽¹⁾	356

⁽¹⁾ In accordance with the plan of the Commission revising the International List in 1929, a supplementary classification of certain accidental deaths will be found at the end of each table of Causes of Death (In Table 59 at the end of each province).

Marriages—

	PAGE
TABLE 61—Marriages in Canada by months, 1935.....	363
TABLE 62—Marriages—Conjugal condition of contracting parties, by provinces, 1935.....	363
TABLE 63—Marriages reported in rural and urban parts of counties or census divisions, 1935.....	364
TABLE 64—Marriages—Ages of bridegrooms and brides, 1935.....	366
TABLE 65—Marriages—Birthplace of bridegrooms and brides, 1935.....	376
TABLE 66—Marriages—Denominations of contracting parties, 1935.....	392
TABLE 67—Marriages—Literacy of bridegrooms and brides in Canada, classified by birthplace, 1935.....	402

APPENDICES

Appendix I—Births and Deaths amongst the Indian Population.....	404
TABLE A—Births of Indians (exclusive of stillbirths) by months and provinces, 1935.....	405
TABLE B—Births of Indians (exclusive of stillbirths) classified as legitimate or illegitimate, by provinces, 1935.....	405
TABLE C—Births of Indians (exclusive of stillbirths) classified according to ages of parents, Canada, 1935.....	406
TABLE D—Stillbirths for Indians by age of mother and legitimacy of child, 1935.....	408
TABLE E—Deaths of Indian children under one year (exclusive of stillbirths) by months and provinces, 1935.....	408
TABLE F—Deaths of Indian children under one year (exclusive of stillbirths) by age at death, 1935.....	409
TABLE G—Deaths of Indian children (exclusive of stillbirths) from certain specified causes in first year of life, for each sex by provinces, 1935.....	410
TABLE H—Total deaths of Indians (exclusive of stillbirths) by months and provinces, 1935.....	412
TABLE I—Deaths of Indians (exclusive of stillbirths) by age at death, 1935.....	412
TABLE J—Causes of death (Intermediate List) for Indians by sex in each province, 1935 (1).....	414
TABLE K—Causes of death (Intermediate List) for Indians by sex and age, Canada, 1935 (1).....	418
Appendix II—Vital Statistics of Yukon and the Northwest Territories.....	428
TABLE A—Births, deaths and marriages in Yukon Territory by months, 1935.....	429
TABLE B—Births, deaths and marriages in the Northwest Territories by months, 1935.....	429
TABLE C—Deaths in Yukon Territory by sex and age-groups, 1935.....	429
TABLE D—Deaths in the Northwest Territories by sex and age-groups, 1935.....	430
TABLE E—Causes of death in Yukon and the Northwest Territories, 1935.....	430
Appendix III—Relation between Intermediate and Detailed International Lists.....	431
Appendix IV—Number of Cases of Certain Notifiable Diseases reported in the Provinces of Canada during each Month of 1935.....	437

(1) See note 1, page 5.

Canada

BUREAU FEDERAL DE LA STATISTIQUE

STATISTIQUES VITALES

1935

Quinzième Rapport Annuel

Publié par ordre de
L'Honorable W. D. EULER, M.P.,
MINISTRE DU COMMERCE



OTTAWA
J.O. PATENAUDE, O.S.I.
IMPRIMEUR DE SA TRÈS EXCELLENTE MAJESTÉ LE ROI
1937

PREFACE

Le présent rapport annuel sur les Statistiques Vitales du Canada est le quinzième de la série que publie le Bureau Fédéral de la Statistique sur des données obtenues en vertu d'ententes avec les départements provinciaux. C'est le dixième rapport couvrant toutes les provinces du Canada.

Le premier, le deuxième et le troisième rapports annuels donnent un aperçu complet de l'origine et du but de cette entente entre le Dominion et les provinces pour la compilation des statistiques vitales et décrivent les progrès de ces statistiques au Canada. L'enregistrement des naissances, décès et mariages est fait par les autorités provinciales, chaque province ayant décrété l'enregistrement obligatoire suivant des formules tendant à établir certaines informations sur des bases uniformes. Des copies de ces actes sont envoyées au Bureau Fédéral de la Statistique et leur compilation sert de base au rapport annuel. En 1935, le Bureau Fédéral de la Statistique, outre la préparation de ces tableaux, a publié des bulletins trimestriels et un rapport annuel préliminaire. Il a de plus fourni à toutes les provinces les compilations dont elles avaient besoin pour leurs rapports respectifs.

Comme par le passé, on a fait entrer dans ce rapport les naissances, décès et mariages de la population indienne des provinces coopérant au présent rapport. Ils sont aussi donnés séparément dans l'appendice I. Un résumé des statistiques vitales du Yukon et des Territoires du Nord-Ouest forme l'appendice II. L'appendice III montre la relation entre la liste internationale intermédiaire des causes de décès suivie dans certains tableaux et la liste internationale détaillée suivie dans d'autres. L'appendice IV présente le nombre de cas de certaines maladies déclarables constatés dans les provinces canadiennes, chaque mois de 1935.

Le présent volume ne contient pas de texte, étant ainsi similaire aux rapports annuels antérieurs, commençant avec le neuvième rapport. Cependant, pour que le lecteur ait toujours les chiffres les plus essentiels des taux et des comparaisons de temps, ces chiffres ont été incorporés en vingt-six tableaux formant la première section et appelés "Tableaux comparatifs et analytiques".

Le recueil des données ainsi que la préparation du présent Rapport ont été faits sous la direction de W. R. Tracey, B.A., chef des statistiques vitales.

La traduction a été faite par la Branche de Traduction du Bureau: Omer Chaput, chef.

R. H. COATS,
Statisticien du Dominion.

BUREAU FÉDÉRAL DE LA STATISTIQUE, janvier 1937.

TABLE DES MATIERES

	PAGE
Préface.....	9
 Tableaux comparatifs et analytiques—	
TABLEAU 1—Population par provinces, 1921-35.....	15
TABLEAU 2—Excédent des naissances sur les décès, par provinces, pour chaque sexe, 1921-35.....	15
TABLEAU 3—Naissances (mort-nés exclus), taux de natalité par 1,000 âmes et taux de la masculinité, 1921-35.....	17
TABLEAU 4—Naissances illégitimes (mort-nés exclus) classifiées selon l'âge de la mère, par province, 1935.....	18
TABLEAU 5—Naissances illégitimes et leur proportion par rapport aux naissances vivantes, par province, 1921-35.....	19
TABLEAU 6—Mort-nés et leur proportion par rapport au total des naissances, par province, 1921-35.....	20
TABLEAU 7—Mort-nés selon l'âge de la mère et distinction entre les légitimes et les illégitimes, 1935.....	20
TABLEAU 8—Décès d'enfants (de moins d'un an) et proportion par rapport aux naissances vivantes, par sexe et par provinces, 1921-35.....	21
TABLEAU 9—Décès d'enfants (de moins d'un an) dus à certaines causes spécifiées, par province, 1935.....	23
TABLEAU 10—Taux de la mortalité infantile due à certaines causes spécifiées, par province, 1935.....	23
TABLEAU 11—Mortalité infantile au Canada due à certaines causes spécifiées, 1933-35.....	24
TABLEAU 12—Mortalité infantile dans les cités et villes de 10,000 âmes et plus, Canada, 1921-35.....	25
TABLEAU 13—Mortalité des nouveaux-nés (au-dessous d'un mois) au Canada, par province, 1921-35.....	26
TABLEAU 14—Décès de nouveau-nés (au-dessous d'un mois) par certaines causes spécifiées, par province, 1935.....	26
TABLEAU 15—Taux de mortalité des nouveau-nés par certaines causes spécifiées, par province, 1935.....	27
TABLEAU 16—Mortalité des nouveau-nés au Canada, par certaines causes spécifiées, 1933-35.....	27
TABLEAU 17—Mortalité puerpérale par province, 1921-35.....	28
TABLEAU 18—Mortalité par la septicémie puerpérale, par province, 1921-35.....	28
TABLEAU 19—Mortalité puerpérale dans les cités de 40,000 et plus, Canada, 1921-35.....	29
TABLEAU 20—Décès non attribués directement à la grossesse ni à l'accouchement, mais qui y sont associés, 1935.....	30
TABLEAU 21—Nombre absolu de décès et taux (mort-nés exclus) par 1,000 âmes et par province, 1921-35.....	31
TABLEAU 22—Taux standardisés ou ajustés de mortalité par 1,000 âmes, par province, 1921-35.....	31
TABLEAU 23—Mortalité par certaines causes spécifiées dans chaque province, 1935.....	32
TABLEAU 24—Taux de mortalité par 100,000 âmes par certaines causes spécifiées dans chaque province, 1935.....	33
TABLEAU 25—Décès et taux des décès au Canada dus à certaines causes spécifiées, 1933-35.....	35
TABLEAU 26—Nombre absolu de mariages et taux de nuptialité par 1,000 âmes et par province, 1921-35.....	36
 Résumé général par localités—	
TABLEAU 27—Résumé général des naissances, décès et mariages au Canada par province et comté ou division de recensement, 1935.....	39
TABLEAU 28—Résumé général des naissances, décès et mariages dans les cités et villes de 1,000 âmes et plus, 1935.....	43

Naissances—

PAGE

TABLEAU 29—Naissances (mort-nés exclus) dans chaque mois, classifiées en rurales et urbaines, par province, 1935.....	51
TABLEAU 30—Total des naissances vivantes et naissances vivantes dans les institutions, montrant le nombre de mères non domiciliées dans la province, 1935.....	52
TABLEAU 31—Total des mort-nés et mort-nés dans les institutions, montrant le nombre de mères non domiciliées dans la province, 1935.....	52
TABLEAU 32—Naissances multiples classifiées selon les enfants vivants et les mort-nés, par sexe dans chaque province, 1935.....	53
TABLEAU 33—Naissances (mort-nés exclus) classifiées selon le domicile des mères et naissances dans les institutions, dans les cités et villes de 5,000 âmes et plus, 1935.....	54
TABLEAU 34—Naissances (mort-nés exclus) classifiées comme légitimes ou illégitimes, par province, cité et ville de 5,000 âmes et plus, 1935.....	60
TABLEAU 35—Naissances (mort-nés exclus) classifiées selon l'âge des parents, 1935.....	62
TABLEAU 36—Naissances (mort-nés exclus) classifiées selon l'origine raciale des parents, 1935.....	82
TABLEAU 37—Naissances légitimes (mort-nés exclus) classifiées selon l'âge et l'origine raciale des mères, 1935.....	96
TABLEAU 38—Naissances (mort-nés exclus) classifiées selon le lieu de naissance des parents, 1935.....	98
TABLEAU 39—Naissances légitimes (mort-nés exclus) classifiées selon l'âge et le lieu de naissance des mères, 1935.....	118
TABLEAU 40—Ordre de priorité de naissance des enfants légitimes nés en 1935 (mort-nés compris), répartis selon l'âge de la mère et selon la province....	120

Mortalité infantile—

TABLEAU 41—Décès d'enfants de moins d'un an (mort-nés exclus) au Canada durant chaque mois, classifiés en ruraux et urbains, par province, 1935.....	125
TABLEAU 42—Total des décès (mort-nés exclus) et décès dans les institutions d'enfants de moins d'un an non domiciliés dans la province, 1935.....	125
TABLEAU 43—Total des décès (mort-nés exclus) et décès dans les institutions, des enfants de moins d'un an, classifiés selon le domicile, dans les cités et villes de 5,000 âmes et plus, 1935.....	126
TABLEAU 44—Décès d'enfants de moins d'un an (mort-nés exclus) selon l'âge au moment du décès, 1935.....	132
TABLEAU 45—Décès d'enfants dans leur première année d'existence (mort-nés exclus) classifiés selon l'origine raciale des décédés, 1935.....	133
TABLEAU 46—Décès d'enfants dans leur première année d'existence (mort-nés exclus) classifiés selon le lieu de naissance des parents, pour le Canada, 1935.....	134
TABLEAU 47—Décès d'enfants (mort-nés exclus) de certaines causes spécifiées, dans leur première année d'âge, par sexe et par mois, 1935.....	136
TABLEAU 48—Décès d'enfants (mort-nés exclus) de certaines causes spécifiées, dans leur première année d'âge, par sexe et âge au décès, 1935.....	154

Mortalité générale—

TABLEAU 49—Total des décès (mort-nés exclus) au Canada durant chaque mois, classifiés en ruraux et urbains, par province, 1935.....	177
TABLEAU 50—Total des décès (mort-nés exclus) et décès dans les institutions de non domiciliés dans la province, 1935.....	177
TABLEAU 51—Total des décès (mort-nés exclus) et décès dans les institutions, classifiés selon le domicile des défunts, dans les cités et villes de 5,000 âmes et plus, 1935.....	178
TABLEAU 52—Décès (mort-nés exclus) par âge individuel et par groupe d'âges, 1935.....	184
TABLEAU 53—Décès (mort-nés exclus) classifiés selon l'origine raciale des décédés, par province, 1935.....	188
TABLEAU 54—Décès (mort-nés exclus) classifiés selon le lieu de naissance des décédés, par province, cité et ville de 10,000 âmes et plus, 1935.....	190
TABLEAU 55—Décès (mort-nés exclus) classifiés selon le lieu de naissance des parents des décédés, pour le Canada, 1935.....	200

Mortalité générale par causes de décès—

PAGE

TABLEAU 56—Causes de décès pour chaque sexe, par province, 1935 (1).....	202
TABLEAU 57—Causes de décès de chaque sexe, selon l'état civil, le lieu de naissance et le mois de décès, au Canada, 1935 (1).....	216
TABLEAU 58—Causes de décès selon le sexe et l'âge, au Canada, 1935 (1).....	246
TABLEAU 59—Causes de décès (liste intermédiaire) selon le sexe et l'âge dans chaque province, 1935 (1).....	272
TABLEAU 60—Causes de décès (liste intermédiaire) selon le sexe dans les cités de 40,000 et plus, 1935 (1).....	356

Mariages—

TABLEAU 61—Mariages au Canada, par mois, 1935.....	363
TABLEAU 62—Mariages—Etat civil des conjoints dans chaque province, 1935.....	363
TABLEAU 63—Mariages constatés dans les parties rurales et urbaines des comtés ou divisions de recensement, 1935.....	364
TABLEAU 64—Mariages—Âges des mariés, 1935.....	366
TABLEAU 65—Mariages—Lieu de naissance des mariés, 1935.....	376
TABLEAU 66—Mariages—Religion des conjoints, 1935.....	392
TABLEAU 67—Mariages—Instruction des mariés au Canada, selon le lieu de naissance, 1935.....	402

APPENDICES

Appendice I—Naissances et décès de la population Indienne.....	404
TABLEAU A—Naissances d'Indiens (mort-nés exclus) par mois et provinces, 1935...	405
TABLEAU B—Naissances d'Indiens (mort-nés exclus) réparties en légitimes et illégitimes, par provinces, 1935.....	405
TABLEAU C—Naissances d'Indiens (mort-nés exclus) classifiées selon l'âge des parents, Canada, 1935.....	406
TABLEAU D—Indiens mort-nés, selon l'âge de la mère, et distinction entre naissances légitimes et illégitimes, 1935.....	408
TABLEAU E—Décès d'enfants indiens dans leur première année (mort-nés exclus) par mois et provinces, 1935.....	408
TABLEAU F—Décès d'enfants indiens dans leur première année (mort-nés exclus) par âge au décès, 1935.....	409
TABLEAU G—Décès d'enfants indiens dans leur première année d'existence (mort-nés exclus) par sexe et par certaines causes spécifiées, dans chaque province, 1935.....	410
TABLEAU H—Total des décès d'Indiens (mort-nés exclus) par mois et provinces, 1935.....	412
TABLEAU I—Décès d'Indiens (mort-nés exclus) selon l'âge au moment du décès, 1935.....	412
TABLEAU J—Causes de décès (liste intermédiaire) pour Indiens, par sexe dans chaque province, 1935 (1).....	414
TABLEAU K—Causes de décès (liste intermédiaire) pour Indiens selon le sexe et l'âge, Canada, 1935 (1).....	418
Appendice II—Statistiques vitales du Yukon et des Territoires du Nord-Ouest..	428
TABLEAU A—Naissances, décès et mariages dans le Territoire du Yukon par mois, 1935.....	429
TABLEAU B—Naissances, décès et mariages dans les Territoires du Nord-Ouest par mois, 1935.....	429
TABLEAU C—Décès dans le Territoire du Yukon par sexe et groupes d'âges, 1935..	429
TABLEAU D—Décès dans les Territoires du Nord-Ouest par sexe et groupes d'âges, 1935.....	430
TABLEAU E—Décès suivant les causes dans le Yukon et les Territoires du Nord-Ouest, 1935.....	430
Appendice III—Relation entre les listes internationales intermédiaire et détaillée	431
Appendice IV—Nombre de cas de certaines maladies déclarables constatés dans les provinces canadiennes, chaque mois de 1935.....	437

(1) En conformité avec le plan de la commission de révision de la liste internationale en 1929, une classification supplémentaire de certaines morts accidentelles paraît à la fin de chaque tableau des causes de décès (et dans le tableau 59 à la fin de chaque province).

COMPARATIVE AND ANALYTICAL TABLES



TABLEAUX COMPARATIFS ET ANALYTIQUES




TABLE 1—Population by provinces, 1921-35
TABLEAU 1—Population par provinces, 1921-35

Year — Année	Canada ⁽¹⁾	P.E.I.	N.S.	N.B.	Que.	Ont.	Man.	Sask.	Alta.	B.C.	Regis- tration Area as of 1921 ⁽²⁾	Terri- toire d'enregis- trement de 1921 ⁽²⁾
Av.—Moy.												
1921-25	9,018,770	87,323	518,967	389,975	2,452,040	3,019,332	620,424	790,302	504,491	555,916	6,566,730	6,566,730
1926-30	9,819,000	88,000	515,000	401,000	2,714,000	3,276,000	664,000	862,000	658,000	641,000	7,185,000	7,185,000
1931-35	10,659,568	88,808	521,169	419,044	2,966,851	3,554,537	708,228	929,957	747,921	714,053	7,683,717	7,683,717
1921	8,775,853	88,615	523,837	387,872	2,361,199	2,933,662	610,118	757,510	588,454	524,582	6,414,654	6,414,654
1926	9,439,000	87,000	515,000	396,000	2,603,000	3,164,000	639,000	821,000	608,000	606,000	6,836,000	6,836,000
1931	10,362,833	88,038	512,846	408,219	2,874,253	3,431,683	700,139	921,785	731,605	694,263	7,388,578	7,388,578
1932	10,192,000	89,000	519,000	413,000	2,910,000	3,475,000	709,000	933,000	740,000	704,000	7,382,000	7,382,000
1933	10,667,000	89,000	522,000	420,000	2,970,000	3,564,000	710,000	932,000	748,000	712,000	7,637,000	7,637,000
1934	10,810,000	89,000	525,000	425,000	3,018,000	3,629,000	711,000	932,000	756,000	725,000	7,792,000	7,792,000
1935	10,921,000	89,000	527,000	429,000	3,062,000	3,673,000	711,000	931,000	764,000	735,000	7,859,000	7,859,000

(1) Yukon and the Northwest Territories, with a population of 13,953 in 1931 are not included. Tables of births, deaths and marriages for these Territories are however given in Appendix II.—Le Yukon et les Territoires du Nord-Ouest, dont la population s'élevait à 13,953 en 1931, sont exclus de ce tableau. Les tableaux des naissances, des décès et des mariages pour ces territoires sont donnés dans l'appendice II.

(2) Comprising all provinces except Quebec—Comprenant toutes les provinces excepté le Québec.

(3) Vital Statistics of Kent Co., New Brunswick, were not collected until May 1, 1921. Therefore in computing rates for that year, one-third of the population of this county has been excluded, reducing the figure for New Brunswick to 379,904 and that of the Registration Area to 6,406,682.—Les statistiques du comté de Kent, Nouveau-Brunswick, n'existent que depuis le 1er mai 1921. On a donc dû exclure pour cette année-là un tiers de la population de ce comté, réduisant ainsi la population du Nouveau-Brunswick à 379,904 et celle du territoire d'enregistrement à 6,406,682.

Note.—Population for 1921 and 1931 and those of Manitoba, Saskatchewan and Alberta for 1926 are census figures. Remaining figures are estimates.—La population de 1921 et 1931 et celle de 1926 pour le Manitoba, la Saskatchewan et l'Alberta sont celles des recensements; les chiffres des autres années sont estimatifs.

TABLE 2—Excess of births over deaths, by provinces for each sex, 1921-35
TABLEAU 2—Excédent des naissances sur les décès, par provinces, pour chaque sexe, 1921-35

Province	Male — Sexe masculin			Female — Sexe féminin			Both sexes — Deux sexes		Rate of natural increase per 1,000 population — Taux de l'accroissement naturel par 1,000 âmes
	Births ⁽¹⁾ — Nais- sances ⁽²⁾	Deaths ⁽¹⁾ — Décès ⁽²⁾	Natural increase — Accrois- sement naturel	Births ⁽¹⁾ — Nais- sances ⁽²⁾	Deaths ⁽¹⁾ — Décès ⁽²⁾	Natural increase — Accrois- sement naturel	Natural increase — Accrois- sement naturel		
	Canada ⁽¹⁾ —								
Average—Moyenne	1926-30	121,552	58,351	63,201	114,968	59,572	64,395	127,596	13.0
Average—Moyenne	1931-35	117,112	55,967	61,145	111,210	47,633	63,575	121,730	11.7
	1931	123,622	56,329	67,293	116,851	47,988	68,863	135,956	13.1
	1932	121,082	56,154	64,929	114,384	48,221	66,363	131,289	12.6
	1933	114,388	54,725	59,663	108,180	47,243	61,237	120,900	11.3
	1934	113,323	55,221	58,099	107,980	46,358	61,622	119,321	11.1
	1935	113,293	57,206	56,087	108,158	48,361	59,797	115,884	10.6
Prince Edward Island—									
Average—Moyenne	1921-25	993	552	441	973	533	440	881	10.1
Average—Moyenne	1926-30	898	501	397	836	468	368	765	8.7
Average—Moyenne	1931-35	1,012	525	487	949	475	474	961	10.8
	1931	998	481	517	881	431	450	967	10.9
	1932	1,077	543	534	950	509	442	976	11.0
	1933	982	555	427	904	477	487	914	10.3
	1934	968	517	471	955	516	439	910	10.2
	1935	1,013	531	482	997	444	553	1,035	11.6
Nova Scotia—									
Average—Moyenne	1921-25	6,275	3,401	2,874	5,844	3,118	2,726	5,690	10.8
Average—Moyenne	1926-30	5,053	3,361	2,292	5,363	3,001	2,362	4,654	9.0
Average—Moyenne	1931-35	5,906	3,186	2,720	5,580	2,887	2,693	5,413	10.3
	1931	5,931	3,095	2,836	5,684	2,873	2,811	5,647	11.0
	1932	6,049	3,232	2,817	5,580	2,927	2,653	5,470	10.5
	1933	5,994	3,157	2,837	5,470	2,888	2,582	5,119	9.8
	1934	5,878	3,179	2,699	5,529	2,949	2,680	5,379	10.2
	1935	5,980	3,207	2,713	5,637	2,897	2,740	5,453	10.3

TABLE 2—Excess of births over deaths, by provinces for each sex, 1921-35—concluded
 TABLEAU 2—Excédent des naissances sur les décès, par provinces, pour chaque sexe, 1921-35—fin

Province	Male Sexe masculin			Female Sexe féminin			Both sexes Deux sexes	
	Births ⁽²⁾	Deaths ⁽²⁾	Natural increase	Births ⁽²⁾	Deaths ⁽²⁾	Natural increase	Natural increase	Rate of natural increase per 1,000 population
	Naissances ⁽²⁾	Décès ⁽²⁾	Accroissement naturel	Naissances ⁽²⁾	Décès ⁽²⁾	Accroissement naturel	Accroissement naturel	Taux de l'accroissement naturel par 1,000 âmes
New Brunswick—								
Average—Moyenne..... 1921-25	5,706	2,683	3,025	5,372	2,410	2,962	5,987	15.3
Average—Moyenne..... 1926-30	5,292	2,627	2,665	5,035	2,392	2,643	5,308	13.3
Average—Moyenne..... 1931-35	5,344	2,509	2,835	5,096	2,201	2,895	5,730	13.7
1931	5,548	2,440	3,099	5,253	2,195	3,058	6,157	15.1
1932	5,529	2,420	3,109	5,251	2,134	3,117	6,250	15.2
1933	5,235	2,601	2,634	4,802	2,307	2,495	5,129	12.2
1934	5,149	2,517	2,632	5,015	2,118	2,897	5,499	12.9
1935	5,257	2,559	2,698	5,131	2,220	2,911	5,600	13.1
Quebec—								
Average—Moyenne..... 1926-30	42,644	19,031	23,613	40,127	17,614	22,513	46,126	17.0
Average—Moyenne..... 1931-35	40,466	17,152	23,314	38,423	15,644	22,779	43,093	15.5
1931	47,051	18,067	24,984	40,555	16,420	24,135	49,119	17.1
1932	42,380	17,274	25,106	39,836	15,814	24,022	49,128	16.9
1933	39,330	16,455	22,875	37,590	15,181	22,409	45,284	15.2
1934	39,122	16,802	22,321	37,309	15,127	22,182	44,503	14.7
1935	38,444	17,160	21,284	36,823	15,679	21,144	42,428	13.9
Ontario—								
Average—Moyenne..... 1921-25	36,725	17,795	18,930	34,729	16,457	18,272	37,202	12.4
Average—Moyenne..... 1926-30	35,268	19,318	15,950	33,435	17,332	16,103	32,053	9.8
Average—Moyenne..... 1931-35	33,324	18,967	14,357	31,676	16,815	14,861	29,218	8.2
1931	35,069	19,137	16,172	33,600	15,568	18,032	33,504	9.8
1932	34,160	19,190	14,970	32,676	17,273	15,403	30,373	8.7
1933	32,630	18,489	14,141	31,016	16,812	14,204	28,345	8.0
1934	31,850	18,731	13,119	30,384	16,388	13,996	27,115	7.4
1935	32,367	19,281	13,086	30,702	17,036	13,666	26,752	7.3
Manitoba—								
Average—Moyenne..... 1921-25	8,443	2,920	5,523	8,147	2,428	5,719	11,242	18.2
Average—Moyenne..... 1926-30	7,399	3,075	4,324	6,992	2,432	4,560	8,884	13.4
Average—Moyenne..... 1931-35	7,005	3,067	3,938	6,685	2,346	4,339	8,277	11.7
1931	7,255	3,016	4,239	7,121	2,303	4,818	9,057	12.9
1932	7,284	3,063	4,221	6,840	2,278	4,562	8,783	12.4
1933	6,872	3,062	3,770	6,432	2,363	4,069	7,849	11.0
1934	6,842	2,920	3,922	6,498	2,240	4,258	8,141	11.4
1935	6,770	3,246	3,524	6,565	2,535	4,030	7,554	10.7
Saskatchewan—								
Average—Moyenne..... 1921-25	11,110	3,267	7,852	10,461	2,592	7,869	15,721	20.2
Average—Moyenne..... 1926-30	10,979	3,547	7,432	10,319	2,709	7,610	15,042	17.4
Average—Moyenne..... 1931-35	10,444	3,463	6,981	9,881	2,574	7,307	14,288	15.4
1931	10,942	3,443	7,499	10,389	2,623	7,766	15,265	16.5
1932	10,687	3,469	7,218	10,127	2,575	7,552	14,770	15.8
1933	10,353	3,367	6,986	9,792	2,657	7,135	14,121	15.1
1934	10,175	3,423	6,752	9,589	2,501	7,088	13,540	14.8
1935	10,093	3,614	6,449	9,506	2,512	6,994	13,443	14.4
Alberta—								
Average—Moyenne..... 1921-25	7,887	2,825	5,062	7,574	2,128	5,446	10,508	17.7
Average—Moyenne..... 1926-30	8,153	3,172	4,981	7,771	2,358	5,413	10,304	15.8
Average—Moyenne..... 1931-35	8,505	3,213	5,292	8,051	2,374	5,677	11,100	14.8
1931	8,938	3,095	5,843	8,314	2,207	6,107	11,950	16.4
1932	8,713	3,248	5,465	8,277	2,273	6,004	11,469	15.5
1933	8,321	3,165	5,156	7,802	2,151	5,651	10,777	14.5
1934	8,246	3,149	5,097	7,990	2,188	5,802	10,899	14.4
1935	8,309	3,407	4,902	7,874	2,322	5,552	10,454	13.7
British Columbia—								
Average—Moyenne..... 1921-25	5,310	2,970	2,340	4,946	1,842	3,104	5,444	9.7
Average—Moyenne..... 1926-30	5,266	3,719	1,547	5,090	2,267	2,823	4,370	6.9
Average—Moyenne..... 1931-35	5,136	3,885	1,251	4,869	2,459	2,410	3,661	5.1
1931	5,350	3,746	1,604	5,054	2,368	2,686	4,290	6.2
1932	5,197	3,708	1,489	5,017	2,442	2,575	4,064	5.8
1933	4,971	3,844	1,127	4,612	2,477	2,235	3,362	4.8
1934	5,072	3,986	1,086	4,741	2,392	2,349	3,435	4.7
1935	5,090	4,141	949	4,923	2,716	2,207	3,156	4.3
Registration Area as of 1921— Territoire d'enregistrement de 1921—								
Average—Moyenne..... 1921-25	82,460	36,412	46,047	78,046	31,598	46,538	92,545	14.1
Average—Moyenne..... 1926-30	78,908	39,329	39,588	74,841	32,959	41,882	81,470	11.4
Average—Moyenne..... 1931-35	76,678	38,815	37,861	72,787	31,941	40,796	78,483	10.3
1931	80,571	38,462	42,109	76,296	31,568	44,728	86,837	11.5
1932	78,702	38,879	39,823	74,748	32,410	42,338	82,161	10.8
1933	75,058	38,278	36,789	70,899	32,062	38,828	75,616	9.9
1934	74,200	38,422	35,778	70,671	31,331	39,449	75,218	9.7
1935	74,849	40,046	34,803	71,335	32,682	38,653	73,456	9.3

(1) See note 1, table 1—Voir la note 1, au bas du tableau 1.

(2) Exclusive of stillbirths—Sans compter les mort-nés.

TABLE 3—Births (exclusive of stillbirths), birth rates per 1,000 population and ratio of male to female births, 1921-35

TABLEAU 3—Naissances (mort-nés exclus), taux de natalité par 1,000 âmes et taux de la masculinité, 1921-35

Provinces	Live births — Naissances vivantes	Rate per 1,000 population — Taux par 1,000 âmes	Male births — Garçons	Female births — Filles	Male births to 1,000 female births — Garçons par 1,000 filles
Canada (1)					
Average—Moyenne..... 1926-30	236,520	24.1	121,552	114,968	1.057
Average—Moyenne..... 1931-35	228,352	21.4	117,112	111,240	1.053
1931	240,473	23.2	123,632	116,841	1.058
1932	235,666	22.5	121,982	114,584	1.057
1933	232,868	20.9	111,388	108,180	1.054
1934	221,303	20.5	113,323	107,980	1.049
1935	221,451	20.3	113,293	108,158	1.047
Prince Edward Island—					
Average—Moyenne..... 1921-25	1,966	22.6	993	973	1.021
Average—Moyenne..... 1926-30	1,734	19.7	898	830	1.074
Average—Moyenne..... 1931-35	1,961	22.1	1,012	949	1.067
1931	1,879	21.3	998	881	1.132
1932	2,027	22.8	1,077	950	1.134
1933	1,946	21.9	982	964	1.019
1934	1,943	21.8	988	955	1.035
1935	2,010	22.6	1,013	997	1.016
Nova Scotia—					
Average—Moyenne..... 1921-25	12,119	23.4	6,275	5,844	1.074
Average—Moyenne..... 1926-30	11,016	21.4	5,653	5,363	1.054
Average—Moyenne..... 1931-35	11,486	22.0	5,906	5,580	1.058
1931	11,615	22.6	5,931	5,684	1.043
1932	11,629	22.4	6,049	5,580	1.084
1933	11,164	21.4	5,694	5,470	1.041
1934	11,407	21.7	5,878	5,529	1.063
1935	11,617	22.0	5,980	5,637	1.061
New Brunswick—					
Average—Moyenne..... 1921-25	11,080	28.4	5,708	5,372	1.063
Average—Moyenne..... 1926-30	10,327	25.8	5,292	5,035	1.051
Average—Moyenne..... 1931-35	10,440	24.9	5,344	5,096	1.049
1931	10,801	26.5	5,548	5,253	1.056
1932	10,810	26.2	5,529	5,281	1.047
1933	10,037	23.9	5,235	4,802	1.090
1934	10,164	23.9	5,149	5,015	1.027
1935	10,388	24.2	5,257	5,131	1.025
Quebec—					
Average—Moyenne..... 1926-30	82,771	30.5	42,644	40,127	1.063
Average—Moyenne..... 1931-35	78,889	26.6	40,466	38,423	1.053
1931	83,606	29.1	43,051	40,555	1.062
1932	82,216	28.3	42,380	39,836	1.064
1933	76,920	25.9	39,330	37,590	1.046
1934	76,432	25.3	39,123	37,309	1.049
1935	75,267	24.6	38,444	36,823	1.044
Ontario—					
Average—Moyenne..... 1921-25	71,454	23.7	36,725	34,729	1.057
Average—Moyenne..... 1926-30	68,703	21.0	35,298	33,435	1.055
Average—Moyenne..... 1931-35	65,000	18.3	33,324	31,676	1.052
1931	69,209	20.2	35,609	33,600	1.060
1932	66,842	19.2	34,166	32,676	1.046
1933	63,946	17.9	32,030	31,016	1.052
1934	62,234	17.1	31,850	30,384	1.048
1935	63,069	17.2	32,367	30,702	1.054
Manitoba—					
Average—Moyenne..... 1921-25	16,590	26.8	8,443	8,147	1.036
Average—Moyenne..... 1926-30	14,391	21.7	7,399	6,992	1.058
Average—Moyenne..... 1931-35	13,690	19.3	7,005	6,685	1.048
1931	14,376	20.5	7,255	7,121	1.019
1932	14,124	19.9	7,284	6,840	1.065
1933	13,304	18.7	6,872	6,432	1.068
1934	13,310	18.7	6,842	6,468	1.058
1935	13,335	18.8	6,770	6,565	1.031

TABLE 3—Births (exclusive of stillbirths), birth rates per 1,000 population and ratio of male to female births, 1921-35—concluded

TABLEAU 3—Naissances (mort-nés exclus), taux de natalité par 1,000 âmes et taux de la masculinité, 1921-35—fin

Province		Live births — Naissances vivantes	Rate per 1,000 population — Taux par 1,000 âmes	Male births — Garçons	Female births — Filles	Male births to 1,000 female births — Garçons par 1,000 filles
Saskatchewan—						
Average—Moyenne.....	1921-25	21,580	27.7	11,119	10,461	1,063
Average—Moyenne.....	1926-30	21,298	24.7	10,979	10,319	1,064
Average—Moyenne.....	1931-35	20,325	21.9	10,444	9,881	1,057
	1931	21,331	23.1	10,942	10,389	1,053
	1932	20,814	22.3	10,687	10,127	1,055
	1933	20,145	21.6	10,353	9,792	1,057
	1934	19,764	21.2	10,175	9,589	1,061
	1935	19,569	21.0	10,063	9,506	1,059
Alberta—						
Average—Moyenne.....	1921-25	15,461	26.0	7,887	7,574	1,041
Average—Moyenne.....	1926-30	15,924	24.2	8,153	7,771	1,049
Average—Moyenne.....	1931-35	16,556	22.1	8,506	8,051	1,056
	1931	17,252	24.6	8,938	8,314	1,075
	1932	16,990	23.0	8,713	8,277	1,053
	1933	16,123	21.6	8,321	7,802	1,067
	1934	16,236	21.5	8,246	7,990	1,032
	1935	16,183	21.2	8,309	7,874	1,066
British Columbia—						
Average—Moyenne.....	1921-25	10,256	18.4	5,310	4,946	1,071
Average—Moyenne.....	1926-30	10,356	18.2	5,266	5,090	1,035
Average—Moyenne.....	1931-35	10,005	14.0	5,136	4,869	1,056
	1931	10,404	15.0	5,350	5,054	1,060
	1932	10,214	14.5	5,197	5,017	1,036
	1933	9,583	13.5	4,971	4,612	1,076
	1934	9,813	13.5	5,072	4,741	1,070
	1935	10,013	13.6	5,090	4,923	1,034
Registration Area as of 1921—Territoire d'enre-						
gistrement de 1921—						
Average—Moyenne.....	1921-25	160,506	24.4	82,460	78,046	1,057
Average—Moyenne.....	1926-30	153,719	21.6	78,908	74,811	1,054
Average—Moyenne.....	1931-35	149,463	19.5	76,676	72,787	1,055
	1931	156,867	20.9	80,571	76,296	1,056
	1932	153,450	20.2	78,702	74,748	1,053
	1933	145,948	19.0	75,058	70,890	1,059
	1934	144,821	18.6	74,200	70,621	1,059
	1935	146,184	18.6	74,849	71,335	1,049

TABLE 4—Illegitimate births (exclusive of stillbirths) classified according to age of mother by provinces, 1935

TABLEAU 4—Naissances illégitimes (mort-nés exclus) classifiées selon l'âge de la mère par province, 1935

Age of mother — Age de la mère	Canada (1)	P.E.I.	N.S.	N.B.	Que.	Ont.	Man.	Sask.	Alta.	B.C.
Under 15 years—Moins de 15 ans.....	60	-	8	3	12	19	3	3	8	4
15-19 years—ans.....	2,395	29	237	123	488	884	149	199	203	83
20-24 " ".....	2,933	37	281	171	639	1,034	202	268	227	134
25-29 " ".....	1,067	7	76	65	205	372	63	85	89	45
30-34 " ".....	413	6	32	20	56	165	29	38	42	25
35-39 " ".....	265	2	24	14	34	98	21	26	24	22
40-44 " ".....	99	1	5	6	8	34	5	14	19	7
45 years and over—45 ans et plus.....	8	-	-	1	-	4	1	2	-	-
Not stated—Non donné.....	1,164	1	-	-	1,064	32	-	5	2	-
Total illegitimate births— Total des naissances il- légitimes.....	8,344	83	663	403	2,506	2,642	473	640	614	320

(1) See note 1, table 1—Voir la note 1, au bas du tableau 1.

TABLE 5—Number of illegitimate births and per cent of total live births by provinces, 1921-35

TABLEAU 5—Naissances illégitimes et leur proportion par rapport aux naissances vivantes, par province, 1921-35

Item	Canada (1)	P.E.I.	N.S.	N.B.	Que.	Ont.	Man.	Sask.	Alta.	B.C.	Regis- tration Area as of 1921(2) — Terri- toire d'enregis- trement de 1921(2)
Number of illegitimate births— Nombre de naissances illé- gitimes.											
Average—Moyenne... 1921-25	(3)	36	457	245	(2)	1,658	407	291	321	132	2,577
Average—Moyenne... 1926-30	7,138	42	558	299	2,334	2,196	501	489	479	240	4,804
Average—Moyenne... 1931-35	8,332	71	652	373	2,431	2,707	501	651	613	330	5,901
1931	8,366	71	630	367	2,450	2,773	513	638	635	288	5,915
1932	8,160	74	641	370	2,433	2,834	503	652	605	348	6,027
1933	8,426	59	668	358	2,433	2,780	503	646	623	350	5,993
1934	8,070	81	659	367	2,335	2,500	512	678	589	346	5,735
1935	8,344	83	663	403	2,506	2,642	473	640	614	320	5,838
Per cent of total live births— Pourcentage du total des naissances vivantes.											
Average—Moyenne... 1921-25	(5)	2.3	3.8	2.2	(2)	2.3	2.5	1.3	2.1	1.5	2.23
Average—Moyenne... 1926-30	3.01	2.4	5.1	2.9	2.8	3.2	3.5	2.3	3.0	2.3	3.12
Average—Moyenne... 1931-35	3.65	3.8	5.7	3.6	3.1	4.2	3.7	3.2	3.7	3.3	3.95
1931	3.48	3.8	5.4	3.4	2.9	4.0	3.6	3.0	3.7	2.8	3.77
1932	3.59	3.7	5.5	3.4	3.0	4.2	3.6	3.1	3.6	3.4	3.93
1933	3.78	3.0	6.0	3.6	3.2	4.4	3.8	3.2	3.9	3.7	4.11
1934	3.65	4.3	5.8	3.6	3.1	4.0	3.8	3.4	3.6	3.5	3.96
1935	3.77	4.1	5.7	3.9	3.3	4.2	3.5	3.3	3.8	3.2	3.99
Male illegitimate births—Gar- çons illégitimes—											
Average—Moyenne... 1921-25	(4)	24	230	126	(2)	870	211	143	164	75	1,843
Average—Moyenne... 1926-30	3,669	23	285	154	1,206	1,114	260	257	247	123	2,462
Average—Moyenne... 1931-35	4,305	36	339	195	1,268	1,387	255	332	319	174	3,037
1931	4,359	29	323	207	1,298	1,423	251	325	338	162	3,061
1932	4,366	41	340	188	1,252	1,450	283	333	304	175	3,114
1933	4,362	26	351	173	1,261	1,422	262	339	341	187	3,101
1934	4,132	47	340	191	1,231	1,272	243	333	296	179	2,901
1935	4,311	37	341	218	1,298	1,368	237	329	314	169	3,013
Female illegitimate births— Filles illégitimes.											
Average—Moyenne... 1921-25	(4)	22	227	119	(2)	787	196	148	158	77	1,734
Average—Moyenne... 1926-30	3,469	19	273	145	1,129	1,082	241	232	232	117	2,341
Average—Moyenne... 1931-35	4,027	38	313	178	1,163	1,320	246	318	295	156	2,964
1931	4,066	42	307	160	1,152	1,350	262	310	297	126	2,854
1932	4,094	35	301	182	1,181	1,384	220	319	301	173	2,913
1933	4,064	33	317	185	1,172	1,364	241	307	282	163	2,892
1934	3,938	37	319	176	1,104	1,228	269	345	293	167	2,834
1935	4,033	46	322	185	1,208	1,274	236	311	300	151	2,925
Male illegitimate births to 1,000 female illegitimate births — Garçons illégit- imes par 1,000 filles illégit- imes.											
Average—Moyenne... 1921-25	(4)	1,101	1,015	1,087	(2)	1,110	1,081	974	1,042	962	1,064
Average—Moyenne... 1926-30	1,059	1,252	1,057	1,070	1,069	1,030	1,082	1,108	1,077	1,094	1,055
Average—Moyenne... 1931-35	1,069	959	1,083	1,105	1,091	1,051	1,048	1,046	1,083	1,127	1,061
1931	1,088	690	1,052	1,294	1,127	1,054	958	1,058	1,138	1,286	1,073
1932	1,066	1,242	1,130	1,033	1,060	1,048	1,286	1,044	1,010	1,012	1,069
1933	1,073	788	1,107	935	1,076	1,043	1,087	1,104	1,209	1,147	1,072
1934	1,049	1,270	1,066	1,085	1,115	1,036	903	965	1,010	1,072	1,024
1935	1,069	804	1,059	1,178	1,075	1,074	1,004	1,058	1,047	1,119	1,067

(1) See note 1, table 1—Voir la note 1, au bas du tableau 1.

(2) See note 2, table 1—Voir la note 2, au bas du tableau 1.

(3) Not included in Registration Area—Non compris dans le territoire d'enregistrement.

(4) See note 3—Voir la note 3.

TABLE 6—Number of stillbirths and per cent of total births by provinces, 1921-35

TABLEAU 6—Mort-nés et leur proportion par rapport au total des naissances, par province, 1921-35

Item	Canada ⁽¹⁾			All mothers—Toutes mères								Regis- tration Area as of 1921 ⁽²⁾ — Terri- toire d'enre- gistre- ment de 1921 ⁽²⁾		
	Mar- ried mo- thers — Mères ma- riées	Un- mar- ried mo- thers — Mères non ma- riées	All mo- thers — Toutes mères	P.E.I.	N.S.	N.B.	Que.	Ont.	Man.	Sask.	Alta.		B.C.	
	(5)	(4)	(4)											
Number of stillbirths— Nombre de mort-nés														
Av.—Moy.... 1921-25		(4)	(4)	57	457	288	(3)	3,083	546	601	418	295	5,744	
Av.—Moy.... 1926-30	7,102	356	7,458	43	365	283	2,212	2,761	479	551	417	297	5,247	
Av.—Moy.... 1931-35	6,550	381	6,931	67	401	302	2,337	2,284	383	488	421	247	4,593	
1931	7,186	433	7,619	48	410	342	2,390	2,652	466	577	453	284	5,229	
(3) 1932	6,801	393	7,294	80	474	324	2,385	2,377	385	526	481	253	4,899	
(3) 1933	6,472	376	6,848	72	429	295	2,363	2,161	364	467	447	250	4,485	
(3) 1934	6,098	354	6,452	67	350	284	2,232	2,091	369	465	383	231	4,220	
(3) 1935	6,101	348	6,449	67	342	266	2,317	2,140	331	405	363	218	4,132	
Per cent of total births —Pourcentage du total des naissances														
Av.—Moy.... 1921-25	(4)	(4)	(4)	2.8	3.6	2.5	(3)	4.1	3.2	2.7	2.6	2.8	3.5	
Av.—Moy.... 1926-30	3.0	4.7	3.1	2.4	3.2	2.7	2.6	3.9	3.2	2.5	2.8	2.8	3.4	
Av.—Moy.... 1931-35	2.9	4.4	2.9	3.3	3.4	2.8	2.9	3.4	2.7	2.3	2.5	2.4	3.0	
1931	3.0	4.9	3.1	2.5	3.4	3.1	2.8	3.7	3.1	2.6	2.6	2.6	3.2	
(3) 1932	2.9	4.4	3.0	3.8	3.9	2.9	2.8	3.4	2.7	2.5	2.8	2.4	3.1	
(3) 1933	2.9	4.3	3.0	3.6	3.7	2.9	3.0	3.3	2.7	2.3	2.7	2.5	3.0	
(3) 1934	2.8	4.2	2.8	3.3	3.7	2.7	2.8	3.3	2.7	2.3	2.2	2.3	2.8	
(3) 1935	2.8	4.0	2.8	3.2	2.9	2.5	3.0	3.3	2.4	2.0	2.2	2.1	2.7	

(1) See note 1, table 1—Voir la note 1, au bas du tableau 1. (2) See note 2, table 1—Voir la note 2, au bas du tableau 1.

(3) Not included in Registration Area—Non compris dans le territoire d'enregistrement. (4) See note 3—Voir la note 3.

(5) Minimum period of gestation (where stated) was 6 months up to and including 1931 and 6½ months in 1932, and the following years—La période minima de grossesse (quand spécifiée) était de six mois jusqu'à 1931 inclusivement, et 6½ mois, pour 1932 et les années suivantes.

TABLE 7—Stillbirths by age of mother and legitimacy of child, 1935

TABLEAU 7—Mort-nés selon l'âge de la mère et distinction entre les légitimes et les illégitimes, 1935

Age of mother — Age de la mère	Canada ⁽¹⁾			All mothers—Toutes mères									
	Mar- ried mo- thers — Mères ma- riées	Un- mar- ried mo- thers — Mères non ma- riées	All mo- thers — Toutes mères	P.E.I.	N.S.	N.B.	Que.	Ont.	Man.	Sask.	Alta.	B.C.	
Under 15 years—Moins de 15 ans.....	-	4	4	-	-	-	2	1	-	-	-	1	-
15-19 years—ans.....	259	80	339	4	36	24	66	131	19	17	24	18	
20-24 " ".....	1,217	160	1,377	19	77	66	402	456	68	83	88	58	
25-29 " ".....	1,482	40	1,522	11	83	60	527	518	83	101	77	62	
30-34 " ".....	1,289	19	1,308	14	59	51	511	433	63	72	67	38	
35-39 " ".....	1,127	15	1,142	14	51	38	446	381	56	78	55	23	
40-44 " ".....	610	10	620	3	30	21	255	179	30	40	39	17	
45 years and over—45 ans et plus.....	94	3	97	-	5	6	37	24	5	12	7	1	
Not stated—Non donné.....	23	77	100	2	1	-	71	17	1	2	5	1	
Total.....	6,101	348	6,449	67	342	266	2,317	2,140	331	405	363	218	

(1) See note 1, table 1—Voir la note 1, au bas du tableau 1.

TABLE 8—Infant deaths (under one year of age) and ratio to live births, by sex in each province, 1921-35

TABLEAU 8—Décès d'enfants (de moins d'un an) et proportion par rapport aux naissances vivantes, par sexe et par province, 1921-35

Province	Deaths under one year — Décès au-dessous d'un an						
	Both sexes — Deux sexes		Male—Garçons		Female—Filles		
	Number — Nombre absolu	Rate per 1,000 live births — Taux par 1,000 naissances vivantes	Number — Nombre absolu	Rate per 1,000 live births — Taux par 1,000 naissances vivantes	Number — Nombre absolu	Rate per 1,000 live births — Taux par 1,000 naissances vivantes	
Canada⁽¹⁾—							
Average—Moyenne.....	1926-30	22,069	93	12,545	103	9,515	83
Average—Moyenne.....	1931-35	17,104	75	9,814	84	7,290	66
	1931	20,360	85	11,667	94	8,693	74
	1932	17,263	73	9,467	81	7,396	65
	1933	16,284	73	9,340	82	6,944	64
	1934	15,870	72	9,124	81	6,746	62
	1935	15,730	71	9,069	80	6,661	62
Prince Edward Island—							
Average—Moyenne.....	1921-25	151	77	85	86	66	67
Average—Moyenne.....	1926-30	122	71	71	79	51	62
Average—Moyenne.....	1931-35	131	67	74	73	57	60
	1931	128	66	78	78	50	57
	1932	132	65	69	64	63	60
	1933	118	61	68	69	50	52
	1934	130	67	69	70	61	64
	1935	145	72	85	84	60	60
Nova Scotia—							
Average—Moyenne.....	1921-25	1,139	94	653	104	496	83
Average—Moyenne.....	1926-30	934	85	532	94	402	75
Average—Moyenne.....	1931-35	840	73	480	81	360	65
	1931	914	79	510	82	404	71
	1932	849	73	494	86	355	64
	1933	791	71	454	80	337	62
	1934	807	71	455	77	352	64
	1935	838	72	486	81	352	62
New Brunswick—							
Average—Moyenne.....	1921-25	1,165	105	668	117	497	92
Average—Moyenne.....	1926-30	1,039	101	580	110	459	91
Average—Moyenne.....	1931-35	857	82	490	92	367	72
	1931	944	87	505	102	379	72
	1932	774	72	438	79	336	64
	1933	821	82	467	89	354	74
	1934	878	86	500	98	372	74
	1935	860	83	474	90	382	76
Quebec—							
Average—Moyenne.....	1926-30	10,518	127	6,003	141	4,515	113
Average—Moyenne.....	1931-35	7,756	98	4,461	110	3,295	86
	1931	9,443	113	5,417	126	4,026	99
	1932	7,744	94	4,432	105	3,312	83
	1933	7,270	95	4,151	106	3,119	83
	1934	7,388	97	4,278	109	3,110	83
	1935	6,939	92	4,029	105	2,910	79
Ontario—							
Average—Moyenne.....	1921-25	5,916	83	3,380	92	2,536	73
Average—Moyenne.....	1926-30	5,091	74	2,880	82	2,211	66
Average—Moyenne.....	1931-35	3,962	61	2,252	68	1,710	54
	1931	4,833	70	2,744	77	2,089	62
	1932	4,133	62	2,353	69	1,780	54
	1933	3,804	60	2,177	67	1,627	52
	1934	3,523	57	1,989	62	1,534	50
	1935	3,515	56	1,997	62	1,518	49

TABLE 8—Infant deaths (under one year of age) and ratio to live births, by sex in each province, 1921-35—concluded

TABLEAU 8—Décès d'enfants (de moins d'un an) et proportion par rapport aux naissances vivantes, par sexe et par province, 1921-35—fin

Province	Deaths under one year Décès au-dessous d'un an					
	Both sexes Deux sexes		Male—Garçons		Female—Filles	
	Number Nombre absolu	Rate per 1,000 live births — Taux par 1,000 naissances vivantes	Number Nombre absolu	Rate per 1,000 live births — Taux par 1,000 naissances vivantes	Number Nombre absolu	Rate per 1,000 live births — Taux par 1,000 naissances vivantes
Manitoba—						
Average—Moyenne..... 1921-25	1,394	84	781	92	613	75
Average—Moyenne..... 1926-30	1,031	72	583	79	448	64
Average—Moyenne..... 1931-35	835	61	483	69	352	53
1931	924	64	535	74	389	55
1932	836	59	475	65	361	53
1933	844	63	504	73	340	53
1934	734	55	425	62	309	48
1935	837	63	478	71	359	55
Saskatchewan—						
Average—Moyenne..... 1921-25	1,789	83	1,023	92	766	72
Average—Moyenne..... 1926-30	1,559	73	892	81	667	65
Average—Moyenne..... 1931-35	1,261	62	727	70	534	54
1931	1,463	69	851	78	612	59
1932	1,321	63	749	70	572	56
1933	1,231	61	690	67	535	55
1934	1,093	55	635	62	458	48
1935	1,194	61	703	70	491	52
Alberta—						
Average—Moyenne..... 1921-25	1,327	86	758	96	569	75
Average—Moyenne..... 1926-30	1,195	75	681	84	514	67
Average—Moyenne..... 1931-35	998	60	582	68	416	52
1931	1,197	69	675	76	522	63
1932	997	59	593	68	404	49
1933	966	60	573	69	393	50
1934	891	55	507	61	384	48
1935	936	58	560	67	376	48
British Columbia—						
Average—Moyenne..... 1921-25	621	61	355	67	266	54
Average—Moyenne..... 1926-30	571	55	323	61	248	49
Average—Moyenne..... 1931-35	464	46	265	55	199	41
1931	514	49	292	52	222	44
1932	477	47	264	51	213	42
1933	439	46	250	50	189	41
1934	426	43	260	51	166	35
1935	460	46	257	50	203	41
Registration Area as of 1921—Territoire d'enregistrement de 1921—						
Average—Moyenne..... 1921-25	13,502	84	7,703	93	5,799	74
Average—Moyenne..... 1926-30	11,542	75	6,542	83	5,000	67
Average—Moyenne..... 1931-35	9,318	63	5,353	70	3,965	55
1931	10,917	70	6,250	78	4,667	61
1932	9,519	62	5,435	69	4,081	55
1933	9,014	62	5,189	69	3,825	54
1934	8,482	59	4,846	65	3,636	51
1935	8,791	60	5,040	67	3,751	53

(1) See note 1, table 1—Voir la note 1, au bas du tableau 1.

TABLE 9—Infant deaths (under one year of age) from certain specified causes, by provinces, 1935
TABLEAU 9—Décès d'enfants (de moins d'un an) dus à certaines causes spécifiées, par province, 1935

Int. list No.	Causes of death	Canada ⁽¹⁾	P.E.I.	N.S.	N.B.	Que.	Ont.	Man.	Sask.	Alta.	B.C.
No. liste int.	Causes de décès										
7	Measles—Rougeole	181	2	9	15	81	27	18	13	13	3
8	Scarlet fever—Scarlatine	15	—	1	1	8	1	—	—	2	—
9	Whooping-cough—Coqueluche	599	14	30	52	282	95	26	65	28	7
10	Diphtheria—Diphthérie	11	—	2	—	5	1	—	2	1	—
11	Influenza—Grippe	676	—	32	19	405	88	17	45	51	19
15	Erysipelas—Erysipèle	53	—	1	2	16	17	4	4	7	2
18	Epidemic cerebrospinal meningitis—Méningite cérébrospinale épidémique	25	—	—	—	13	5	2	3	1	1
23-32	Tuberculosis—Tuberculose	147	1	2	4	89	15	26	1	14	15
34	Syphilis	182	—	18	—	127	23	5	1	4	4
79	Simple meningitis—Méningite simple	127	—	5	4	88	18	1	5	4	2
86	Convulsions	184	2	38	7	44	29	9	30	18	7
106	Bronchitis—Bronchite	83	—	12	3	26	15	3	10	7	7
107-109	Pneumonia—Pneumonie	1,883	15	114	85	726	380	140	213	149	61
110-118	Diseases of the stomach—Affections de l'estomac	106	1	6	2	39	25	8	15	6	4
119	Diarrhoea and enteritis—Diarrhée et entérite	1,978	10	66	114	1,273	281	82	77	57	18
157	Congenital malformations—Vices de conformation congénitax	1,263	18	74	35	452	415	70	83	71	45
158	Congenital debility—Débilité congénitale	1,192	18	69	61	687	172	47	83	37	18
159	Premature birth—Naissance prématurée	3,528	29	189	148	1,174	1,092	212	288	273	123
160	Injury at birth—Conséquence de l'accouchement	936	1	50	43	351	296	50	71	39	35
161	Other diseases peculiar to early infancy—Autres affections spéciales au premier âge	1,224	20	68	159	512	241	40	73	73	38
175	Homicides	28	—	—	—	8	11	—	—	1	—
176-198	Other violent deaths—Autres morts violentes	186	2	7	7	54	60	14	20	17	5
199-200	Other specified causes—Autres causes spécifiées	966	7	34	28	463	201	56	81	56	40
	Unspecified or ill-defined causes—Causes non spécifiées ou mal définies	165	5	11	77	36	7	5	11	7	6
	All causes—Toutes causes	15,730	145	838	866	6,939	3,515	837	1,194	936	460

(1) See note 1, table 1—Voir la note 1, au bas du tableau 1.

TABLE 10—Infant mortality rates from certain specified causes, by provinces, 1935
TABLEAU 10—Taux de la mortalité infantile due à certaines causes spécifiées, par province, 1935

Int. list No.	Causes of death	Deaths under one year per 100,000 live births									
		Canada ⁽¹⁾	P.E.I.	N.S.	N.B.	Que.	Ont.	Man.	Sask.	Alta.	B.C.
No. liste int.	Causes de décès										
7	Measles—Rougeole	82	100	77	144	108	43	135	66	80	30
8	Scarlet fever—Scarlatine	7	—	9	10	11	2	15	—	12	—
9	Whooping-cough—Coqueluche	270	697	258	501	375	151	195	332	173	70
10	Diphtheria—Diphthérie	5	—	17	—	7	2	—	10	6	—
11	Influenza—Grippe	345	—	275	183	538	140	127	230	315	190
15	Erysipelas—Erysipèle	24	—	9	19	21	27	30	20	43	20
18	Epidemic cerebrospinal meningitis—Méningite cérébrospinale épidémique	11	—	—	—	17	8	15	15	6	10
23-32	Tuberculosis—Tuberculose	66	50	17	39	92	24	195	5	87	150
34	Syphilis	82	—	155	—	169	36	37	5	25	40
79	Simple meningitis—Méningite simple	57	—	43	39	117	29	7	26	25	20
86	Convulsions	83	100	327	67	58	46	67	153	111	70
106	Bronchitis—Bronchite	37	—	103	29	35	24	22	51	43	70
107-109	Pneumonia—Pneumonie	850	746	981	818	965	603	1,050	1,088	921	609
110-118	Diseases of the stomach—Affections de l'estomac	48	50	52	19	52	40	60	77	37	40
119	Diarrhoea and enteritis—Diarrhée et entérite	893	498	568	1,097	1,091	446	615	393	352	180
157	Congenital malformations—Vices de conformation congénitax	570	896	637	337	601	658	525	424	439	449
158	Congenital debility—Débilité congénitale	538	896	594	587	913	273	352	424	229	180
159	Premature birth—Naissance prématurée	1,393	1,443	1,627	1,425	1,560	1,731	1,590	1,472	1,687	1,228
160	Injury at birth—Conséquence de l'accouchement	423	50	430	414	466	469	375	363	241	350
161	Other diseases peculiar to early infancy—Autres affections spéciales au premier âge	553	993	585	1,531	680	382	300	373	451	380
175	Homicides	9	—	—	—	11	17	—	—	6	—
176-198	Other violent deaths—Autres morts violentes	84	100	60	67	72	95	105	102	105	50
	Other specified causes—Autres causes spécifiées	436	348	293	270	615	319	420	414	346	399
199-200	Unspecified or ill-defined causes—Causes non spécifiées ou mal définies	75	249	95	741	48	11	37	56	43	60
	All causes—Toutes causes	7,103	7,214	7,214	8,337	9,219	5,573	6,277	6,101	5,784	4,594

(1) See note 1, table 1—Voir la note 1, au bas du tableau 1.

TABLE 11—Infant mortality in Canada⁽¹⁾ from certain specified causes, 1933-35TABLEAU 11—Mortalité infantile au Canada⁽¹⁾ due à certaines causes spécifiées, 1933-35

Int. list No. — No. liste int.	Causes of death — Causes de décès	Deaths under one year — Décès au-dessous d'un an			Rate per 100,000 live births — Taux par 100,000 naissances vivantes		
		1933	1934	1935	1933	1934	1935
		7	Measles—Rougeole.....	60	73	181	27
8	Scarlet fever—Scarlatine.....	12	7	15	5	3	7
9	Whooping-cough—Coqueluche.....	388	605	599	174	273	270
10	Diphtheria—Diphthérie.....	19	11	11	9	5	5
11	Influenza—Grippe.....	747	399	676	335	180	305
15	Erysipelas—Erysipèle.....	60	58	53	27	26	24
18	Epidemic cerebrospinal meningitis—Meningite cérébrospinale épidémique.....	24	23	25	11	10	11
23-32	Tuberculosis—Tuberculose.....	150	138	147	67	62	66
34	Syphilis.....	165	165	182	74	75	82
79	Simple meningitis—Meningite simple.....	164	170	127	74	77	67
86	Convulsions.....	198	195	184	89	88	83
106	Bronchitis—Bronchite.....	77	66	83	35	30	37
107-109	Pneumonia—Pneumonie.....	1,759	1,794	1,883	789	811	850
116-118	Diseases of the stomach—Affections de l'esto- mac.....	139	115	106	62	52	48
119	Diarrhoea and enteritis—Diarrhée et entérite.....	2,476	2,711	1,978	1,111	1,225	893
157	Congenital malformations—Vices de conforma- tion congénitaux.....	1,266	1,218	1,263	568	550	570
158	Congenital debility—Débilité congénitale.....	1,441	1,344	1,192	647	607	538
159	Premature birth—Naissance prématurée.....	3,608	3,386	3,528	1,619	1,530	1,593
160	Injury at birth—Conséquence de l'accouchement	949	960	936	426	434	423
161	Other diseases peculiar to early infancy—Autres affections spéciales au premier âge.....	1,339	1,246	1,224	601	563	553
175	Homicides.....	33	19	20	15	9	9
176-198	Other violent deaths—Autres morts violentes.....	162	157	186	73	71	84
	Other specified causes—Autres causes spécifiées.....	868	840	966	389	380	436
199,200	Unspecified or ill-defined causes—Causes non spécifiées ou mal définies.....	180	170	165	81	77	75
	All causes—Toutes causes.....	16,284	15,870	15,730	7,307	7,171	7,103

⁽¹⁾ See note 1, table 1—Voir la note 1, au bas du tableau 1.

TABLE 12—Infant mortality in cities and towns of 10,000 and over, in Canada, 1921-35
 TABLEAU 12—Mortalité infantile dans les cités et villes de 10,000 âmes et plus, Canada, 1921-35

Cities and towns Cités et villes	Deaths under one year Décès au-dessous d'un an							Rate per 1,000 live births Taux par 1,000 naissances vivantes								
	Average—Moyenne							Average—Moyenne								
	1921-1925	1926-1930	1931-1935	1931	1932	1933	1934	1935	1921-1925	1926-1930	1931-1935	1931	1932	1933	1934	1935
Belleville, Ont.	34	27	20	23	18	19	17	25	99	72	53	54	49	54	46	66
Brandon, Man.	34	26	18	22	23	16	12	15	75	67	59	60	73	54	44	57
Brantford, Ont.	49	52	34	39	32	40	26	35	67	76	54	57	50	63	45	58
Calgary, Alta.	134	113	74	82	85	64	66	73	75	63	44	44	49	39	41	45
Charlottetown, P.E.I.	41	30	26	25	30	23	26	26	136	105	72	67	77	68	73	74
Chatham, Ont.	32	38	33	40	32	31	26	35	84	78	68	88	69	66	51	66
Chicoutimi, Que.	(1)	72	57	49	66	69	56	45	(1)	129	112	100	118	138	115	89
Cornwall, Ont.	30	48	38	46	35	25	53	32	84	102	79	100	77	54	122	53
Edmonton, Alta.	177	140	109	146	113	111	101	75	88	66	49	61	49	53	47	33
Fort William, Ont.	66	46	32	50	36	25	20	29	91	73	57	76	61	47	42	55
Galt, Ont.	21	16	15	14	12	17	16	16	67	57	51	44	39	60	55	58
Glace Bay, N.S.	71	85	69	67	80	48	65	85	165	127	98	97	110	80	91	109
Granby, Que.	(1)	29	28	35	30	14	29	32	(1)	96	79	90	79	40	83	104
Guelph, Ont.	34	23	20	29	20	20	17	16	81	59	57	80	55	56	52	47
Halifax, N.S.	191	127	119	134	126	113	118	105	118	87	73	81	78	71	73	63
Hamilton, Ont.	253	200	167	196	192	163	148	135	80	66	56	59	62	57	54	49
Hull, Que.	(1)	132	102	126	121	104	70	91	(1)	132	117	128	138	122	82	112
Joliette, Que.	(1)	52	35	45	26	40	39	24	(1)	149	106	131	74	120	137	72
Kingston, Ont.	50	59	38	46	48	31	37	29	86	99	58	71	73	45	61	42
Kitchener, Ont.	45	43	35	40	33	31	36	34	73	58	47	47	45	45	50	45
Lachine, Que.	(1)	49	29	44	35	24	24	20	(1)	111	73	90	85	64	65	57
Leithbridge, Alta.	35	33	34	49	34	33	23	30	91	76	04	86	65	64	50	52
Lévis, Que.	(1)	37	25	41	22	29	19	15	(1)	120	96	144	78	111	79	65
London, Ont.	103	91	77	75	92	82	64	70	73	66	56	52	66	64	48	49
Medicine Hat, Alta.	32	23	18	23	16	18	16	19	81	59	50	57	45	56	47	51
Moncton, N.B.	61	40	24	25	27	28	19	21	87	70	49	45	53	60	40	46
Montreal, Que.	(1)	2,735	1,862	2,348	1,976	1,801	1,635	1,550	(1)	135	98	114	100	96	89	87
Moose Jaw, Sask.	57	39	24	37	27	24	15	15	91	62	52	72	55	52	35	35
New Westminster, B.C.	22	27	24	23	27	19	25	26	52	51	43	39	48	36	46	47
Niagara Falls, Ont.	32	31	21	26	16	19	22	20	73	66	50	56	40	48	54	46
North Bay, Ont.	34	35	23	28	28	19	24	18	78	85	59	69	70	49	65	46
Oshawa, Ont.	45	53	29	49	21	21	34	22	97	83	55	81	41	45	67	42
Ottawa, Ont.	386	327	257	297	245	257	200	286	123	110	87	97	81	89	71	94
Outremont, Que.	(1)	8	5	2	5	9	6	5	(1)	65	53	20	43	96	73	60
Owen Sound, Ont.	26	15	16	21	18	17	15	11	80	46	60	62	61	54	46	34
Peterborough, Ont.	44	39	35	39	49	27	23	36	80	67	61	64	83	48	42	03
Port Arthur, Ont.	42	45	24	33	23	22	28	13	82	83	47	65	43	42	59	25
Quebec, Que.	(1)	727	538	663	580	558	497	390	(1)	166	130	149	135	138	124	101
Régina, Sask.	94	92	61	71	60	63	54	59	87	67	48	47	48	54	44	50
St. Boniface, Man.	69	59	46	62	52	41	31	46	115	70	43	61	45	40	30	42
St. Catharines, Ont.	51	40	27	27	29	32	28	20	80	67	46	43	49	56	46	36
St. Hyacinthe, Que.	(1)	55	42	65	45	33	30	35	(1)	166	119	175	124	97	91	98
St. Jean, Que.	(1)	26	19	28	21	14	16	18	(1)	79	64	89	68	50	54	65
St. Thomas, Ont.	22	20	16	22	10	15	17	18	61	60	54	73	32	58	53	01
Saint John, N.B.	150	113	91	111	89	105	80	72	120	99	76	91	69	93	66	62
Sarnia, Ont.	31	32	22	28	17	22	21	22	77	74	53	60	43	58	53	52
Saskatoon, Sask.	74	86	48	52	70	43	47	27	84	81	50	45	69	48	55	31
Sault Ste. Marie, Ont.	55	42	25	26	32	22	27	20	83	69	44	41	49	39	55	38
Swainsburg Falls, Que.	(1)	103	53	72	53	62	35	42	(1)	157	93	115	85	111	66	82
Therbrooke, Que.	(1)	77	61	89	62	38	60	58	(1)	97	81	111	81	52	82	78
Threl, Que.	(1)	66	36	44	31	42	29	36	(1)	187	136	140	111	171	117	153
Stratford, Ont.	26	21	19	28	22	10	13	23	62	55	56	71	67	33	41	66
Sudbury, Ont.	42	54	66	82	78	71	45	55	111	108	83	99	98	90	59	63
Sydney, N.S.	69	40	26	16	26	37	29	24	137	77	44	25	43	72	49	41
Theftord Mines, Que.	(1)	52	32	36	28	31	31	32	(1)	113	91	86	74	102	85	109
Timmins, Ont.	40	60	57	61	47	66	60	53	113	123	101	115	91	121	102	84
Toronto, Ont.	992	914	673	887	751	873	517	538	78	75	59	70	62	60	49	51
Trois-Rivières, Que.	(1)	228	237	229	155	207	343	251	(1)	171	200	173	126	197	287	222
Valleyfield, Que.	(1)	40	31	31	39	27	28	31	(1)	126	87	88	101	83	76	87
Vancouver, B.C. (F)	204	173	117	157	146	107	80	93	56	46	35	42	42	34	25	29
Verdun, Que.	(1)	91	68	95	77	53	57	58	(1)	86	67	82	66	53	62	08
Victoria, B.C.	45	33	23	19	20	35	22	19	54	46	33	28	29	52	31	27
Welland, Ont.	21	20	19	25	20	20	17	13	83	69	66	83	73	08	67	42
Westmount, Que.	(1)	11	33	39	39	20	37	30	(1)	102	105	110	120	66	119	112
Windsor, Ont.	203	203	106	142	101	97	89	99	93	73	52	60	51	50	47	49
Winnipeg, Man.	415	277	170	214	178	149	156	155	77	61	43	48	44	39	42	42
Woodstock, Ont.	15	14	12	10	23	7	10	10	69	58	51	39	95	28	47	45

(1) Not included in Registration Area—Non compris dans le territoire d'enregistrement.

(2) Including Point Grey and South Vancouver in all years—Comprend Point Grey et South Vancouver pour toutes les années.

Note.—The classification of cities and towns is according to the Census of 1931—La classification des cités et villes est selon le recensement de 1931.

TABLE 13—Neo-natal mortality (under one month of age) in Canada, by provinces, 1921-35

TABLEAU 13—Mortalité des nouveau-nés (au-dessous d'un mois) au Canada, par province, 1921-35

Item	Canada (1)	P.E.I.	N.S.	N.B.	Que.	Ont.	Man.	Sask.	Alta.	B.C.	Regis- tration Area as of 1921 (2)	Territoire d'enregis- trement de 1921 (2)
Deaths of children under one month (exclusive of stillbirths) — Décès d'enfants au-dessous d'un mois (mort-nés exclus).												
Average—Moyenne..... 1921-25	(4)	87	521	503	(3)	3,137	680	932	682	346		6,868
Average—Moyenne..... 1926-30	10,531	52	423	465	4,466	2,806	537	842	630	310		6,065
Average—Moyenne..... 1931-35	8,597	65	433	402	3,442	2,237	436	692	546	254		5,065
1931	9,497	53	468	454	4,130	2,585	511	771	647	278		5,767
1932	8,845	61	440	392	3,567	2,380	447	753	547	258		5,278
1933	8,271	68	409	400	3,334	2,144	421	695	534	266		4,937
1934	7,777	71	436	384	3,215	1,953	381	627	489	221		4,562
1935	7,747	72	414	379	2,966	2,122	419	613	514	248		4,781
Rate per 1,000 live births—Taux par 1,000 naissances vivantes.												
Average—Moyenne..... 1921-25	(4)	34	43	45	(3)	44	41	43	44	34		43
Average—Moyenne..... 1926-30	45	30	38	45	54	41	37	40	40	30		39
Average—Moyenne..... 1931-35	37	33	38	39	44	34	32	34	33	25		34
1931	41	28	40	42	49	37	36	36	38	27		37
1932	38	30	38	36	43	36	32	36	32	25		34
1933	37	35	37	40	43	34	32	34	33	28		34
1934	35	37	38	38	42	31	29	32	30	23		31
1935	35	36	36	36	39	34	31	31	32	25		33

(1) See note 1, table 1—Voir la note 1, au bas du tableau 1. (2) See note 2, table 1—Voir la note 2, au bas du tableau 1.
(3) Not included in Registration Area—Non compris dans le territoire d'enregistrement. (4) See note 3—Voir la note 3.

TABLE 14—Neo-natal deaths (under one month of age) from certain specified causes, by provinces, 1935

TABLEAU 14—Décès de nouveau-nés (au-dessous d'un mois) par certaines causes spécifiées, par province, 1935

Int. list No. No. liste int.	Causes of death — Causes de décès	Canada (1)	P.E.I.	N.S.	N.B.	Que.	Ont.	Man.	Sask.	Alta.	B.C.
7	Measles—Rougeole.....	10	-	-	-	2	-	2	2	4	-
8	Scarlet fever—Scarlatine.....	1	-	1	-	-	-	-	-	-	-
9	Whooping-cough—Coqueluche.....	33	1	2	3	11	6	1	6	3	-
10	Diphtheria—Diphthérie.....	3	-	-	-	2	-	-	1	-	-
11	Influenza—Grippe.....	74	-	3	2	47	8	-	4	6	4
15	Erysipelas—Erysipèle.....	15	-	-	-	6	5	2	1	-	1
18	Epidemic cerebrospinal meningitis—Meningite céré- brospinale épidémique.....	1	-	-	-	1	-	-	-	-	-
23-32	Tuberculosis—Tuberculose.....	2	-	-	-	2	-	-	-	-	-
34	Syphilis.....	57	-	6	-	35	11	1	-	1	3
79	Simple meningitis—Meningite simple.....	17	-	-	1	14	1	-	-	-	1
86	Convulsions.....	85	-	18	2	10	18	6	14	7	4
106	Bronchitis—Bronchite.....	18	-	-	1	9	3	1	2	2	-
107-109	Pneumonia—Pneumonie.....	272	3	16	13	100	58	14	31	32	5
116-118	Diseases of the stomach—Affections de l'estomac.....	22	-	1	-	10	4	2	3	1	1
119	Diarrhoea and enteritis—Diarrhée et entérite.....	202	1	3	10	119	32	15	10	10	2
157	Congenital malformations—Vices de conformation congénitaux.....	811	11	40	17	292	279	43	58	46	25
158	Congenital debility—Débilité congénitale.....	807	11	29	33	306	97	40	57	25	9
159	Premature birth—Naissance prématurée.....	3,193	26	169	139	1,020	1,009	195	262	258	115
160	Injury at birth—Conséquence de l'accouchement.....	903	1	50	39	337	289	46	89	37	35
161	Other diseases peculiar to early infancy—Autres affections spéciales au premier âge.....	933	17	58	108	320	224	37	67	66	36
175	Homicides.....	29	-	-	-	8	11	-	-	1	-
176-198	Other violent deaths—Autres morts violentes.....	45	-	3	1	18	14	3	5	1	-
199, 200	Other specified causes—Autres causes spécifiées.....	155	1	9	4	75	51	11	16	11	7
	Unspecified or ill-defined causes—Causes non spéci- fiques ou mal définies.....	38	-	6	6	16	2	-	5	3	-
	All causes—Toutes causes.....	7,747	72	414	379	2,966	2,122	419	613	514	248

(1) See note 1, table 1—Voir la note 1, au bas du tableau 1.

TABLE 15—Neo-natal mortality rates from certain specified causes, by provinces, 1935
TABLEAU 15—Taux de mortalité des nouveau-nés par certaines causes spécifiées, par province, 1935

Int. list No. No. liste int.	Causes of death Causes de décès	Deaths under one month per 100,000 live births Décès au-dessous d'un mois par 100,000 naissances vivantes									
		Canada ⁽¹⁾	P.E.I.	N.S.	N.B.	Que.	Ont.	Man.	Sask.	Alta.	B.C.
7	Measles—Rougeole	5	-	-	-	3	-	15	10	25	-
8	Scarlet fever—Scarlatine	(²)	-	9	-	-	-	-	-	-	-
9	Whooping-cough—Coqueluche	15	50	17	29	15	10	7	31	19	-
10	Diphtheria—Diphthérie	1	-	-	-	3	-	-	5	-	-
11	Influenza—Grippe	33	-	26	19	62	13	-	20	37	40
15	Erysipelas—Erysipèle	7	-	-	-	8	8	15	5	-	10
18	Epidemic cerebrospinal meningitis—Méningite cérébrospinale épidémique	(²)	-	-	-	1	-	-	-	-	-
23-32	Tuberculosis—Tuberculose	1	-	-	-	3	-	-	-	-	-
34	Syphilis	26	-	52	-	47	17	7	-	6	30
79	Simple meningitis—Méningite simple	8	-	-	10	19	2	-	-	-	10
86	Convulsions	38	-	155	19	21	29	45	72	43	40
106	Bronchitis—Bronchite	8	-	-	10	12	5	7	10	12	-
107-109	Pneumonia—Pneumonie	123	149	138	125	133	92	105	158	198	50
116-118	Diseases of the stomach—Affections de l'estomac	19	-	9	-	13	6	15	15	6	10
119	Diarrhoea and enteritis—Diarrhée et entérite	91	50	26	96	158	51	112	51	62	20
157	Congenital malformations—Vices de conformation congénitaux	366	547	344	164	388	442	322	296	284	250
158	Congenital debility—Débilité congénitale	344	547	250	318	672	154	300	291	154	90
159	Premature birth—Naissance prématurée	1,442	1,294	1,455	1,338	1,355	1,600	1,462	1,339	1,594	1,149
160	Injury at birth—Conséquence de l'accouchement	408	50	430	375	448	458	345	353	229	350
161	Other diseases peculiar to early infancy—Autres affections spéciales au premier âge	421	846	499	1,040	425	355	277	342	408	360
175	Homicides	9	-	-	-	11	17	-	-	6	-
176-198	Other violent deaths—Autres morts violentes	29	-	26	10	24	22	22	26	6	-
	Other specified causes—Autres causes spécifiées	84	50	77	39	100	81	82	82	68	70
199-200	Unspecified or ill-defined causes—Causes non spécifiées ou mal définies	17	-	52	58	21	3	-	26	19	-
	All causes—Toutes causes	3,498	3,582	3,564	3,648	3,941	3,365	3,142	3,133	3,176	2,477

(1) See note 1, table 1—Voir la note 1, au bas du tableau 1.

(2) Less than 1 per 100,000 live births—Moins de 1 par 100,000 naissances vivantes.

TABLE 16—Neo-natal mortality in Canada⁽¹⁾ from certain specified causes, 1933-35
TABLEAU 16—Mortalité des nouveau-nés au Canada⁽¹⁾, par certaines causes spécifiées, 1933-35

Int. list No. No. liste int.	Causes of death Causes de décès	Deaths under one month of age Décès au-dessous d'un mois			Rate per 100,000 live births Taux par 100,000 naissances vivantes		
		1933	1934	1935	1933	1934	1935
		7	Measles—Rougeole	-	6	10	-
8	Scarlet fever—Scarlatine	-	-	1	-	-	(²)
9	Whooping-cough—Coqueluche	21	36	33	9	16	15
10	Diphtheria—Diphthérie	1	1	3	(²)	(²)	1
11	Influenza—Grippe	108	50	74	48	23	33
15	Erysipelas—Erysipèle	12	12	15	5	5	7
18	Epidemic cerebrospinal meningitis—Méningite cérébrospinale épidémique	-	-	1	-	-	(²)
23-32	Tuberculosis—Tuberculose	5	2	2	2	1	1
34	Syphilis	61	46	57	27	21	26
79	Simple meningitis—Méningite simple	25	31	17	11	14	8
86	Convulsions	85	82	85	38	37	38
106	Bronchitis—Bronchite	17	15	18	8	7	8
107-109	Pneumonia—Pneumonie	256	249	272	115	113	123
116-118	Diseases of the stomach—Affections de l'estomac	31	26	22	14	12	10
119	Diarrhoea and enteritis—Diarrhée et entérite	243	280	202	109	127	91
157	Congenital malformations—Vices de conformation congénitaux	848	783	811	380	354	366
158	Congenital debility—Débilité congénitale	993	905	807	446	409	384
159	Premature birth—Naissance prématurée	3,368	3,093	3,193	1,511	1,398	1,442
160	Injury at birth—Conséquence de l'accouchement	919	933	903	412	422	408
161	Other diseases peculiar to early infancy—Autres affections spéciales au premier âge	1,000	965	933	449	436	421
175	Homicides	31	17	20	14	8	9
176-198	Other violent deaths—Autres morts violentes	31	27	45	14	12	20
	Other specified causes—Autres causes spécifiées	178	177	185	80	80	84
199-200	Unspecified or ill-defined causes—Causes non spécifiées ou mal définies	38	41	38	17	19	17
	All causes—Toutes causes	8,271	7,777	7,747	3,711	3,514	3,498

(1) See note 1, table 1—Voir la note 1, au bas du tableau 1.

(2) Less than 1 per 100,000 live births—Moins de 1 par 100,000 naissances vivantes.

TABLE 17—Maternal mortality, by provinces, 1921-35
TABLEAU 17—Mortalité puerpérale, par province, 1921-35

Item	Canada (1)	P.E.I.	N.S.	N.B.	Que.	Ont.	Man.	Sask.	Alta.	B.C.	Regis- tration Area as of 1921(2) — Terri- toire d'enregis- trément de 1921(2)
Deaths from puerperal causes—Décès des aux causes puerpérales—											
Average—Moyenne.....1921-25	(4)	9	70	51	(3)	386	87	127	97	61	888
Average—Moyenne.....1926-30	1,329	8	61	64	433	398	81	126	105	63	906
Average—Moyenne.....1931-35	1,154	10	59	57	405	344	60	91	75	53	749
1931	1,215	13	55	60	400	372	69	93	87	66	815
1932	1,181	13	53	63	421	343	68	102	64	54	760
1933	1,111	8	52	60	381	346	54	92	73	45	730
1934	1,167	10	71	52	418	348	51	86	81	50	749
1935	1,093	8	62	48	405	313	56	80	69	52	688
Rate per 1,000 live births—Taux par 1,000 naissances vivantes—											
Average—Moyenne.....1921-25	(4)	4.6	5.8	4.6	(3)	5.4	5.2	5.9	6.3	5.9	5.5
Average—Moyenne.....1926-30	5.7	4.6	5.5	6.2	5.2	5.8	5.6	5.9	6.6	6.1	5.9
Average—Moyenne.....1931-35	5.1	5.1	5.1	5.5	5.1	5.3	4.4	4.5	4.5	5.3	5.0
1931	5.1	6.9	4.7	5.6	4.8	5.4	4.8	4.4	5.0	6.3	5.2
1932	5.0	6.4	4.6	5.8	5.1	5.1	4.8	4.9	3.8	5.3	5.0
1933	5.0	4.1	4.7	6.0	5.0	5.4	4.1	4.6	4.5	4.7	5.0
1934	5.3	5.1	6.2	5.1	5.5	5.6	3.8	4.4	5.0	5.1	5.2
1935	4.9	4.0	5.3	4.6	5.4	5.0	4.2	4.1	4.3	5.2	4.7

(1) See note 1, table 1—Voir la note 1, au bas du tableau 1. (2) See note 2, table 1—Voir la note 2, au bas du tableau 1.
(3) Not included in Registration Area—Non compris dans le territoire d'enregistrement. (4) See note 3—Voir la note 3.

TABLE 18—Mortality from puerperal septicaemia (4), by provinces, 1921-35
TABLEAU 18—Mortalité par la septicémie puerpérale (4), par province, 1921-35

Item	Canada (1)	P.E.I.	N.S.	N.B.	Que.	Ont.	Man.	Sask.	Alta.	B.C.	Regis- tration Area as of 1921(2) — Terri- toire d'enregis- trément de 1921(2)
Deaths from puerperal septicaemia— Décès par la septicémie puerpé- rale—											
Average—Moyenne.....1921-25	(4)	2	16	12	(3)	95	28	40	27	16	236
Average—Moyenne.....1926-30	456	1	16	20	149	129	30	50	41	20	307
Average—Moyenne.....1931-35	410	4	18	16	157	113	24	31	30	17	253
1931	443	4	17	15	163	129	32	33	35	15	280
1932	413	6	14	17	172	94	29	35	30	16	241
1933	381	3	20	15	128	127	18	26	25	19	253
1934	421	3	21	21	161	118	15	30	33	19	260
1935	392	2	16	11	163	95	27	31	29	18	279
Rate per 1,000 live births—Taux par 1,000 naissances vivantes—											
Average—Moyenne.....1921-25	(4)	1.0	1.3	1.1	(3)	1.3	1.7	1.9	1.7	1.6	1.5
Average—Moyenne.....1926-30	1.9	0.6	1.5	1.9	1.8	1.9	2.1	2.3	2.6	1.9	2.0
Average—Moyenne.....1931-35	1.8	2.0	1.6	1.5	2.0	1.7	1.8	1.5	1.8	1.7	1.7
1931	1.8	2.1	1.5	1.4	1.9	1.9	2.2	1.5	2.0	1.4	1.8
1932	1.8	3.0	1.2	1.6	2.1	1.4	2.1	1.7	1.8	1.6	1.6
1933	1.7	1.5	1.8	1.5	1.7	2.0	1.4	1.3	1.6	2.0	1.7
1934	1.9	1.5	1.8	2.1	2.1	1.9	1.1	1.5	2.0	1.9	1.8
1935	1.8	1.0	1.4	1.1	2.2	1.5	2.0	1.6	1.8	1.8	1.6

(1) See note 1, table 1—Voir la note 1, au bas du tableau 1. (2) See note 2, table 1—Voir la note 2, au bas du tableau 1.
(3) Not included in Registration Area—Non compris dans le territoire d'enregistrement. (4) See note 3—Voir la note 3.
(5) All deaths are included in which puerperal septicaemia has been stated as the cause, whether associated with a birth or with an abortion, etc.—Sont compris tous les décès ou la septicémie puerpérale a été déclarée comme cause, qu'elle fût associée ou non à une naissance, un avortement, etc.

TABLE 19—Maternal mortality in cities of 40,000 and over, in Canada, 1921-35

TABLEAU 19—Mortalité puerpérale dans les cités de 40,000 et plus, Canada, 1921-35

Cities—Cités	Average—Moyenne			1931	1932	1933	1934	1935
	1921-25	1926-30	1931-35					
Live births—Nombre de naissances vivantes								
Calgary.....	1,780	1,806	1,995	1,885	1,726	1,624	1,601	1,640
Edmonton.....	2,065	2,122	2,246	2,400	2,320	2,085	2,148	2,278
Halifax.....	1,604	1,457	1,630	1,651	1,620	1,591	1,607	1,679
Hamilton.....	3,151	3,041	2,958	3,320	3,111	2,864	2,730	2,763
London.....	1,418	1,381	1,379	1,452	1,397	1,281	1,357	1,428
Montreal.....	(1)	20,205	19,002	20,571	19,742	18,449	18,463	17,786
Ottawa.....	3,130	2,965	2,962	3,047	3,027	2,873	2,824	3,040
Quebec.....	(1)	4,379	4,137	4,462	4,285	4,049	4,017	3,871
Regina.....	1,076	1,368	1,270	1,511	1,262	1,174	1,231	1,172
Saint John.....	1,254	1,144	1,203	1,216	1,297	1,127	1,211	1,164
Saskatoon.....	883	1,058	955	1,144	1,009	892	857	872
Toronto.....	12,641	12,210	11,436	12,709	12,095	11,286	10,615	10,474
Vancouver(2).....	3,622	3,776	3,359	3,730	3,460	3,188	3,179	3,248
Verdun.....	(1)	1,057	1,021	1,161	1,166	1,003	925	851
Windsor.....	(4)	(4)	2,038	2,355	1,977	1,923	1,901	2,032
Winnipeg.....	5,371	4,527	3,944	4,451	4,067	3,786	3,728	3,668
Deaths from puerperal cause—Décès dus aux causes puerpérales								
Calgary.....	8	14	8	7	10	11	5	7
Edmonton.....	14	18	13	13	11	7	17	15
Halifax.....	9	10	10	9	7	12	10	13
Hamilton.....	16	24	17	16	14	19	22	14
London.....	9	10	10	10	12	10	8	8
Montreal.....	(1)	126	107	113	107	101	118	98
Ottawa.....	19	19	21	22	24	21	19	18
Quebec.....	(1)	26	28	20	37	33	26	25
Regina.....	(2)	(2)	8	9	7	9	5	9
Saint John.....	9	9	8	10	7	8	8	5
Saskatoon.....	(2)	(2)	8	6	10	9	11	2
Toronto.....	79	95	69	73	68	74	67	65
Vancouver(2).....	19	26	15	19	10	17	16	14
Verdun.....	(1)	4	5	5	4	3	6	6
Windsor.....	(4)	(4)	16	18	13	20	18	11
Winnipeg.....	25	26	20	23	26	14	18	17
Rate per 1,000 live births—Taux par 1,000 naissances vivantes								
Calgary.....	4.5	7.8	4.7	3.7	5.8	6.8	3.1	4.3
Edmonton.....	7.0	8.5	5.8	5.4	4.7	3.4	7.9	6.6
Halifax.....	5.6	6.9	6.1	5.5	4.3	7.5	6.2	7.7
Hamilton.....	5.1	7.9	5.7	4.8	4.5	6.6	8.1	5.1
London.....	6.3	7.2	7.3	6.9	8.6	7.8	6.0	5.6
Montreal.....	(1)	6.2	5.6	5.5	5.4	5.5	6.4	5.5
Ottawa.....	6.1	6.4	7.1	7.2	7.9	7.3	6.7	5.9
Quebec.....	(1)	5.9	6.8	4.5	8.0	8.2	6.5	6.5
Regina.....	(2)	(2)	6.3	6.0	6.3	7.7	4.1	7.7
Saint John.....	7.2	7.9	6.7	8.2	5.4	7.1	6.6	4.3
Saskatoon.....	(2)	(2)	5.4	5.2	9.9	10.1	12.8	2.3
Toronto.....	6.2	7.8	6.0	5.7	5.6	6.6	6.3	6.2
Vancouver(2).....	5.2	6.9	4.5	5.1	2.9	5.3	5.0	4.3
Verdun.....	(1)	3.8	4.9	4.3	3.4	3.0	6.5	7.1
Windsor.....	(4)	(4)	7.9	7.6	6.6	10.4	9.5	5.4
Winnipeg.....	4.7	5.7	5.1	5.2	6.4	3.7	4.8	4.6

(1) Not included in Registration Area—Non compris dans le territoire d'enregistrement.

(2) Including Point Grey and South Vancouver in all years—Comprend Point Grey et South Vancouver pour toutes les années.

(3) Not tabulated. The Census of 1931 showed for the first time a population of 40,000 or over for these cities—Pas tablé. Le recensement de 1931 constate pour la première fois que la population de ces villes a atteint 40,000 ou plus.

(4) Not available for the present area of Windsor—Font défaut pour la région présente de Windsor.

NOTE.—The classification of cities is according to the Census of 1931—La classification des cités est selon le recensement de 1931.

TABLE 20—Deaths of women not classified to pregnancy or child-bearing, but returned as associated therewith, 1935

TABLEAU 20—Décès non attribués directement à la grossesse ni à l'accouchement, mais qui y sont associés, 1935

Int. list No. No. liste int.	Causes of death Causes de décès	Canada (1)	P.E.I.	N.S.	N.B.	Que.	Ont.	Man.	Sask.	Alta.	B.C.	
1	Typhoid fever—Fièvre typhoïde.....	2	-	-	-	2	-	-	-	-	-	
7	Measles—Rougeole.....	1	-	1	-	-	-	-	-	-	-	
8	Scarlet fever—Scarlatine.....	1	-	-	-	-	-	1	-	-	-	
11	Influenza—Grippe.....	26	-	3	2	7	10	1	1	2	-	
13	Dysentery—Dysenterie.....	1	-	-	-	-	-	-	-	1	-	
23	Tuberculosis of the respiratory system—Tuberculose de l'appareil respiratoire.....	34	-	3	1	17	5	2	1	3	2	
24-32	Tuberculosis, other organs—Tuberculose, autres organes.....	6	-	-	-	5	1	-	-	-	-	
34	Syphilis.....	2	-	-	-	-	2	-	-	-	-	
35	Gonococcus infection and other venereal diseases—Gonococcie et autres maladies vénériennes.....	1	-	1	-	-	-	-	-	-	-	
36	Purulent infection, septicaemia (non-puerperal)—Infection purulente, septicémie (non puerpérale).....	1	-	-	-	1	-	-	-	-	-	
44	Other infectious or parasitic diseases—Autres maladies infectieuses ou parasitaires.....	1	-	-	-	-	-	-	-	1	-	
48a	Cancer of the uterus—Cancer de l'utérus.....	1	-	-	-	-	1	-	-	-	-	
48b	Cancer of the cervix uteri—Cancer du cervix utéri.....	4	-	-	-	2	-	1	-	-	1	
46c, 47b, d, 53f, 54a	Cancer, other sites—Cancer, autres localisations.....	4	-	1	2	-	-	-	-	-	1	
54a	Non-malignant tumours of the ovary—Tumeurs non malignes de l'ovaire.....	1	-	-	-	-	1	-	-	-	-	
54b	Non-malignant tumours of the uterus—Tumeurs non malignes de l'utérus.....	6	-	-	-	1	4	-	1	-	-	
54g	Non-malignant tumours of other or unspecified sites—Tumeurs non malignes d'autres organes ou d'organes non spécifiés.....	1	-	-	-	-	1	-	-	-	-	
56	Acute rheumatic fever—Rhumatisme articulaire aigu fébrile.....	1	-	-	-	-	1	-	-	-	-	
59	Diabetes mellitus—Diabète sucré.....	1	-	-	-	-	1	-	-	-	-	
66	Diseases of the thyroid and parathyroid glands—Maladies de la glande thyroïde et des glandes parathyroïdes.....	4	-	-	-	2	2	-	-	-	-	
71a	Pernicious anaemia—Anémie pernicieuse progressive.....	2	-	-	-	1	1	-	-	-	-	
85	Epilepsy—Épilepsie.....	1	-	-	-	-	-	-	1	-	-	
91, 92	Endocarditis—Endocardite.....	13	-	-	1	5	2	2	-	1	2	
93	Myocarditis—Myocardite.....	5	-	1	1	-	3	-	-	-	-	
94c	Angina pectoris—Angine de poitrine.....	2	-	1	-	1	-	-	-	-	-	
95	Other diseases of the heart—Autres maladies du cœur.....	1	-	-	-	1	-	-	-	-	-	
96	Aneurysm (except of the heart)—Anévrisme (excepté anévrisme du cœur).....	1	-	-	-	-	-	-	-	1	-	
104	Diseases of the nasal fossae and annexa—Maladies des fosses nasales et annexes.....	1	-	-	-	-	1	-	-	-	-	
107a	Bronchopneumonia—Broncho-pneumonie.....	5	-	1	-	2	2	-	-	-	-	
108	Lobar pneumonia—Pneumonie lobaire.....	27	-	2	1	9	7	1	2	4	1	
109	Pneumonia, unspecified—Pneumonie non spécifiée.....	4	-	1	1	2	-	-	-	-	-	
110	Pleurisy—Pleurésie.....	3	-	-	-	3	-	-	-	-	-	
114b	Gangrene of the lung—Gangrène du poumon.....	1	-	-	-	1	-	-	-	-	-	
115c	Other diseases of the buccal cavity, etc.—Autres maladies de la cavité buccale, etc.....	3	-	-	-	-	1	-	1	1	-	
117a	Ulcer of the stomach—Ulcère de l'estomac.....	1	-	-	-	-	-	1	-	-	-	
120b	Ulceration of the intestines—Ulcération intestinale.....	1	-	-	-	-	-	-	-	1	-	
121	Appendicitis—Appendicite.....	12	-	1	2	5	2	2	-	-	-	
122b	Intestinal obstruction—Obstruction intestinale.....	1	-	-	-	-	1	-	-	-	-	
125a	Yellow atrophy of the liver—Atrophie jaune du foie.....	1	-	-	-	1	-	-	-	-	-	
126	Biliary calculi—Calculs biliaires.....	1	-	-	-	-	-	-	-	-	1	
127	Other diseases of the gall-bladder and biliary passages—Autres maladies de la vésicule et des voies biliaires.....	1	-	-	-	-	-	1	-	-	-	
131	Chronic nephritis—Néphrite chronique.....	2	-	-	1	1	-	-	-	-	-	
139	Diseases of the female genital organs (not specified as venereal)—Maladies des organes génitaux de la femme (non désignées comme vénériennes).....	1	-	-	-	-	-	-	1	-	-	
163-171	Suicides.....	4	-	-	-	1	1	-	2	-	-	
173-175	Homicides.....	11	-	1	-	-	4	2	-	3	1	
181	Accidental burns (conflagration excepted)—Brûlures accidentelles (autres que par l'incendie).....	1	-	-	-	-	-	-	-	1	-	
186	Accidental injury by fall, crushing or landslide—Traumatisme accidentel par chute, écrasement ou éboulement.....	3	-	-	-	2	-	-	-	1	-	
188	Injuries by animals—Violences par les animaux.....	1	-	-	-	-	-	-	-	1	-	
194	Other accidents—Autres accidents.....	1	-	-	-	-	1	-	-	-	-	
	Total.....	1935	210	-	16	11	74	55	14	11	20	9
		1934	148	2	13	8	35	45	11	10	17	7

(1) See note 1, table 1—Voir la note 1, au bas du tableau 1.

TABLE 21—Total deaths (exclusive of stillbirths) and death rates per 1,000 population, by provinces, 1921-35

TABLEAU 21—Nombre absolu de décès et taux (mort-nés exclus) par 1,000 âmes et par province, 1921-35

Item	Canada (¹)	P.E.I.	N.S.	N.B.	Que.	Ont.	Man.	Sask.	Alta.	B.C.	Registra- tion Area as of 1921 (²) — Territoire d'enre- gistrement de 1921 (²)
Number of deaths—Nombre de décès—											
Average—Moyenne.....1921-25	(⁴)	1,085	6,519	5,093	(²)	34,252	5,348	5,859	4,953	4,812	67,921
Average—Moyenne.....1926-30	108,924	969	6,362	5,019	36,645	36,650	5,507	6,256	5,530	5,986	72,279
Average—Moyenne.....1931-35	103,603	1,001	6,073	4,710	32,796	35,782	5,413	6,037	5,447	6,344	70,907
1931	101,517	912	5,968	4,544	34,487	35,705	5,319	6,066	5,302	6,114	70,030
1932	104,377	1,051	6,159	4,554	33,088	36,469	5,341	6,044	5,521	6,150	71,289
1933	101,968	1,032	6,045	4,908	31,636	35,301	5,455	6,024	5,346	6,221	70,332
1934	101,582	1,033	6,028	4,665	31,929	35,119	5,169	5,924	5,337	6,378	69,653
1935	105,567	975	6,164	4,779	32,839	36,317	5,781	6,126	5,729	6,857	72,728
Rate per 1,000 population—Taux par 1,000 âmes—											
Average—Moyenne.....1921-25	(⁴)	12.5	12.6	13.1	(²)	11.3	8.6	7.5	8.3	8.7	10.3
Average—Moyenne.....1926-30	11.1	11.0	12.4	12.5	13.5	11.2	8.3	7.3	8.4	9.3	10.2
Average—Moyenne.....1931-35	9.7	11.3	11.7	11.2	11.1	10.1	7.6	6.5	7.3	8.9	9.2
1931	10.1	10.4	11.6	11.4	12.0	10.4	7.0	6.6	7.2	8.8	9.4
1932	9.9	11.8	11.9	11.0	11.4	10.5	7.5	6.5	7.5	8.7	9.4
1933	9.6	11.6	11.6	11.7	10.7	9.9	7.7	6.5	7.1	8.7	9.1
1934	9.4	11.6	11.5	11.0	10.6	9.7	7.3	6.4	7.1	8.8	8.9
1935	9.7	11.0	11.7	11.1	10.7	9.9	8.1	6.6	7.5	9.3	9.3

(¹) See note 1, table 1—Voir la note 1, au bas du tableau 1. (²) See note 2, table 1—Voir la note 2, au bas du tableau 1.
 (³) Not included in Registration Area—Non compris dans le territoire d'enregistrement. (⁴) See note 3—Voir la note 3.

TABLE 22—Standardized or adjusted death rates per 1,000 population by provinces, 1921-35

TABLEAU 22—Taux standardisés ou ajustés de mortalité par 1,000 âmes par province, 1921-35

Item	Canada (¹)	P.E.I.	N.S.	N.B.	Que.	Ont.	Man.	Sask.	Alta.	B.C.	Registra- tion Area as of 1921 (²) — Territoire d'enre- gistrement de 1921 (²)
Both sexes—Deux sexes—											
Average—Moyenne.....1921-25	(⁴)	9.3	10.4	11.5	(²)	10.3	9.4	8.5	9.5	9.0	9.9
Average—Moyenne.....1926-30	10.5	8.1	10.0	10.9	13.1	9.8	8.8	8.2	9.4	8.9	9.5
Average—Moyenne.....1931-35	9.1	7.9	9.1	9.6	10.8	8.5	7.7	7.3	8.0	8.0	8.3
1931	9.5	7.4	9.3	9.8	11.7	8.9	7.9	7.5	8.0	8.1	8.6
1932	9.3	8.2	9.2	9.4	11.1	8.8	7.8	7.4	8.4	8.0	8.5
1933	8.9	8.1	9.0	9.9	10.4	8.5	7.6	7.1	7.8	7.8	8.2
1934	8.7	8.1	8.9	9.3	10.3	8.3	7.0	6.8	7.6	7.8	8.0
1935	9.0	7.6	9.0	9.4	10.4	8.1	8.2	7.6	8.3	8.1	8.2

(¹) See note 1, table 1—Voir la note 1, au bas du tableau 1. (²) See note 2, table 1—Voir la note 2, au bas du tableau 1.
 (³) Not included in Registration Area—Non compris dans le territoire d'enregistrement. (⁴) See note 3—Voir la note 3.

NOTE.—Rates have been standardized on the standard million of England and Wales, 1901—Les taux ont été standardisés sur le million standard d'Angleterre et du Pays de Galles, 1901.

TABLE 24—Death rates per 100,000 population from certain specified causes, by provinces, 1935—concluded

TABLEAU 24—Taux de mortalité par 100,000 âmes par certaines causes spécifiées dans chaque province, 1935—fin

Int. list No. No. liste int.	Causes of death — Causes de décès	Canada (1)	P.E.I.	N.S.	N.B.	Que.	Ont.	Man.	Sask.	Alta.	B.C.
83	General paralysis of the insane—Paralyse générale des aliénés	2.1	-	2.5	2.3	2.9	1.9	1.8	0.9	1.0	2.6
84	Dementia praecox and other psychoses—Démence précoce et autres psychoses	3.7	4.5	2.8	1.4	1.8	3.5	4.9	4.6	1.7	13.7
85	Epilepsy—Epilepsie	3.0	4.5	3.8	4.2	4.2	2.1	3.0	2.6	2.6	2.2
89	Diseases of the ear and mastoid process—Affections de l'oreille et du sinus mastoïdien	4.2	2.2	3.6	4.0	5.7	4.0	3.4	2.5	1.8	4.8
90-95	Diseases of the heart—Affections du cœur	147.1	166.3	152.0	129.4	121.7	192.0	118.7	92.3	108.1	171.2
96, 97, 99, 102	Diseases of the arteries—Affections des artères	76.0	64.0	94.5	71.8	52.8	111.9	65.3	35.0	52.9	70.6
106	Bronchitis—Bronchite	3.3	4.5	6.6	4.9	4.0	2.7	2.7	2.6	2.4	2.6
107-109	Pneumonia—Pneumonie	67.9	96.6	82.7	97.4	72.4	65.8	67.2	57.0	58.9	51.4
110	Pleurisy—Pleurésie	2.9	6.7	1.9	2.6	4.7	2.4	1.7	1.7	2.0	2.3
111	Congestion and haemorrhagic infarct of the lung, etc.—Congestion et infarctus hémorragique du poumon, etc.	3.6	2.2	3.6	3.5	6.2	3.1	2.1	1.9	1.2	1.0
112	Asthma—Asthme	4.2	3.4	4.9	3.3	3.0	5.1	3.7	2.4	3.9	7.1
115	Diseases of the buccal cavity and annexa and of the pharynx and tonsils (including adenoid vegetations)—Maladies de la cavité buccale, de ses annexes, du pharynx et des amygdales (y compris végétations adénoïdes)	4.1	2.2	5.9	4.4	4.2	4.3	3.7	3.2	4.3	2.9
116-118	Diseases of the stomach—Affections de l'estomac	11.2	12.4	10.8	5.4	16.9	8.3	8.6	9.3	10.3	11.8
119, 120	Diarrhoea and enteritis—Diarrhée et entérite	25.3	21.3	18.8	36.6	55.4	11.9	16.7	11.5	11.5	6.3
121	Appendicitis—Appendicite	13.7	21.3	12.9	15.6	15.8	10.6	9.8	17.4	20.8	9.7
122	Hernia, intestinal obstruction—Hernie, obstruction intestinale	10.3	10.1	9.3	9.3	9.6	11.3	11.1	9.3	10.2	9.7
124	Cirrhosis of the liver—Cirrhose du foie	3.8	2.2	2.3	2.8	6.0	3.2	3.4	2.4	1.8	3.9
41a, 125-127	Other diseases of the liver and gall-bladder—Autres affections du foie et de la vésicule	8.5	6.7	7.0	5.4	8.1	9.6	8.0	8.7	7.9	9.0
130-132	Nephritis—Néphrite	56.6	71.9	62.6	41.7	89.6	50.3	30.7	28.8	25.4	45.2
137	Diseases of the prostate—Affections de la prostate	10.9	5.6	13.1	13.3	8.4	11.5	8.3	7.8	10.1	9.3
140-150	Puerperal causes—Causes puerpérales	10.0	9.0	11.8	11.2	13.2	8.5	7.9	8.6	9.0	7.1
157	Congenital malformations—Vices de conformation congénitaux	13.0	22.5	16.1	10.0	15.9	12.7	11.4	11.2	10.6	7.3
158-161	Diseases of early infancy—Affections du premier âge	63.0	76.4	71.3	95.8	89.0	49.0	49.1	55.3	55.2	29.1
162	Senility (old age)—Sénilité (vieillesse)	17.7	44.9	57.1	57.6	13.8	12.9	13.6	13.9	9.4	20.5
163-198	Violent deaths—Morts violentes	63.2	43.8	96.8	59.2	51.8	72.7	55.3	47.7	62.4	92.8
163-171	Suicides	8.3	5.6	5.5	3.5	4.6	10.0	8.4	10.6	11.0	14.4
173-175	Homicides	1.4	-	1.1	0.2	0.9	1.4	1.7	1.7	3.3	1.6
183	Accidental drowning(2)—Submersion accidentelle(2)	8.0	7.9	11.4	10.0	8.9	7.0	8.3	4.0	4.8	14.0
(1)	Accidents in mines and quarries—Accidents dans les mines et carrières	1.3	-	4.9	0.5	0.4	1.0	0.4	0.2	4.7	3.1
(1)	Railroad accidents—Accidents par chemins de fer	1.9	-	3.0	2.6	1.3	2.3	1.7	1.8	1.3	3.1
(1)	Street-car accidents—Accidents par tramways	0.3	1.1	0.6	-	0.4	0.3	0.1	-	-	1.1
(1)	Automobile and motorcycle accidents—Accidents par automobiles et motocyclettes	11.2	2.2	10.8	9.3	10.3	15.5	7.5	4.3	5.9	13.9
(1)	Air transportation—Transports aériens	0.1	-	-	-	0.1	0.1	0.1	0.3	-	0.7
	Other violent deaths—Autres morts violentes	39.3	27.0	29.4	33.1	24.9	35.1	27.0	24.7	31.4	40.8
	Other specified causes—Autres causes spécifiées	46.0	55.1	65.8	40.1	49.5	46.0	39.9	35.1	41.8	43.4
	Total specified causes—Total, causes spécifiées	959.7	1,086.5	1,159.0	1,069.5	1,063.7	986.3	811.3	652.7	743.8	927.8
199, 200	Unspecified or ill-defined causes—Causes non spécifiées ou mal définies	7.0	9.0	10.6	44.5	8.8	2.5	1.8	5.3	6.0	5.2
	All causes—Toutes causes	966.6	1,095.5	1,169.6	1,114.0	1,072.5	988.8	813.1	658.0	749.9	932.9

(1) See note 1, table 1—Voir la note 1, au bas du tableau 1.

(2) Including paratyphoid—Y compris paratyphoïde.

(3) Excluding drownings in mines and in land or air transportation—Sans compter les noyades dans les mines, en transport par terre et en transport aérien. (4) Not obtained from the International List numbers, but from a supplementary classification—Pas obtenu des numéros de la liste internationale mais d'une classification supplémentaire. (5) Less than 0.1 per 100,000 population—Moins de 0.1 par 100,000 âmes.

TABLE 25—Deaths and death rates in Canada⁽¹⁾ from certain specified causes, 1933-35
 TABLEAU 25—Décès et taux des décès au Canada⁽¹⁾ dus à certaines causes spécifiées, 1933-35

Int. list No.	Causes of death	Number of deaths			Rate per 100,000 population		
		Nombre de décès			Taux par 100,000 âmes		
		1933	1934	1935	1933	1934	1935
1, 2	Typhoid fever ⁽²⁾ —Fièvre typhoïde ⁽²⁾	291	293	273	2.7	2.7	2.5
6	Small-pox—Variole.....	6	3	4	0.1	(³)	(³)
7	Measles—Rougeole.....	170	188	490	1.6	1.7	4.5
8	Scarlet fever—Scarlatine.....	157	226	242	1.5	2.1	2.2
9	Whooping-cough—Coqueluche.....	552	875	892	5.2	8.1	8.2
10	Diphtheria—Diphthérie.....	239	232	264	2.2	2.1	2.4
11	Influenza—Grippe.....	4,019	2,004	3,392	37.7	18.5	31.1
15	Erysipelas—Erysipèle.....	187	212	208	1.8	2.0	1.9
16	Poliomyelitis and polioencephalitis (acute)—Poliomyélite et polioencéphalite (aiguë).....	73	84	64	0.7	0.8	0.6
18	Epidemic cerebrospinal meningitis—Méningite cérébrospinale épidémique.....	109	84	112	1.0	0.8	1.0
23	Tuberculosis of the respiratory system—Tuberculose de l'appareil respiratoire.....	5,664	5,200	5,466	53.1	48.9	50.1
24-32	Tuberculosis, other organs—Tuberculose, autres organes.....	1,275	1,141	1,131	12.0	10.6	10.4
34	Syphilis.....	392	456	562	3.7	4.2	5.1
36	Purulent infection, septicaemia—Infection purulente, septicémie.....	232	228	178	2.2	2.1	1.6
45-53	Cancer and other malignant tumours—Cancer et autres tumeurs malignes.....	10,653	10,581	11,156	99.9	97.9	102.2
54, 55	Tumours, non-malignant and not specified—Tumeurs, non-malignes et non spécifiées.....	657	643	811	6.2	5.9	7.4
59	Diabetes mellitus—Diabète sucré.....	1,287	1,321	1,459	12.1	12.2	13.4
66	Diseases of the thyroid and parathyroid glands—Maladies de la glande thyroïde et des glandes parathyroïdes.....	346	351	379	3.2	3.2	3.5
71	Anaemia—Anémie.....	736	612	650	6.9	5.7	6.0
72	Leukaemia and aleukaemia—Leucémies et aleucémies.....	287	320	362	2.7	3.0	3.3
75	Alcoholism—Alcoolisme.....	98	120	159	0.9	1.1	1.5
79	Simple meningitis—Méningite simple.....	372	400	317	3.5	3.7	2.9
80	Progressive locomotor ataxia (tabes dorsalis)—Ataxie locomotrice progressive.....	73	61	74	0.7	0.6	0.7
82	Cerebral haemorrhage, cerebral embolism and thrombosis—Hémorragie cérébrale, embolie et thrombose cérébrales.....	3,198	3,124	2,520	30.0	28.9	23.1
83	General paralysis of the insane—Paralysie générale des aliénés.....	190	187	228	1.8	1.7	2.1
84	Dementia praecox and other psychoses—Démence précoce et autres psychoses.....	461	499	401	4.3	4.6	3.7
85	Epilepsy—Épilepsie.....	301	334	328	2.8	3.1	3.0
89	Diseases of the ear and mastoid process—Affections de l'oreille et du sinus mastoïdien.....	340	364	456	3.2	3.4	4.2
90-95	Diseases of the heart—Affections du cœur.....	15,485	16,352	16,069	145.2	151.3	147.1
96, 97, 99, 102	Diseases of the arteries—Affections des artères.....	6,950	7,379	8,302	65.2	68.3	76.0
106	Bronchitis—Bronchite.....	367	380	363	3.4	3.5	3.3
107-109	Pneumonia—Pneumonie.....	6,487	6,530	7,411	60.8	60.4	67.9
110	Pleurisy—Pleurésie.....	328	335	318	3.1	3.1	2.9
111	Congestion and haemorrhagic infarct of the lung, etc.—Congestion et infarctus hémorragique du poumon, etc.....	467	433	391	4.4	4.0	3.6
112	Asthma—Asthme.....	412	461	455	3.9	4.3	4.2
115	Diseases of the buccal cavity and annexa and of the pharynx and tonsils (including adenoid vegetations)—Maladies de la cavité buccale, de ses annexes, du pharynx et des amygdales (y compris végétations adénoïdes).....	339	391	449	3.2	3.6	4.1
116-118	Diseases of the stomach—Affections de l'estomac.....	1,389	1,261	1,228	13.0	11.7	11.2
119, 120	Diarrhoea and enteritis—Diarrhée et entérite.....	3,305	3,730	2,767	31.8	34.5	25.3
121	Appendicitis—Appendicite.....	1,455	1,578	1,491	13.6	14.6	13.7
122	Hernia, intestinal obstruction—Hernie, obstruction intestinale.....	1,029	1,074	1,121	9.6	9.9	10.3
124	Cirrhosis of the liver—Cirrhose du foie.....	365	394	416	3.4	3.6	3.8
41a, 125-127	Other diseases of the liver and gall-bladder—Autres affections du foie et de la vésicule.....	819	834	930	7.7	7.7	8.5
130-132	Nephritis—Néphrite.....	5,516	5,643	6,176	51.7	52.2	56.6
137	Diseases of the prostate—Affections de la prostate.....	926	944	1,089	8.7	8.7	10.0
140-150	Puerperal causes—Causes puerpérales.....	1,111	1,167	1,093	10.4	10.8	10.0
157	Congenital malformations—Vices de conformation congénitaux.....	1,374	1,361	1,423	12.9	12.6	13.0
158-161	Diseases of early infancy—Affections du premier âge.....	7,337	6,936	6,880	68.8	64.2	63.0
162	Senility (old age)—Sénilité (vieillesse).....	2,037	1,882	1,932	19.1	17.4	17.7
163-168	Violent deaths—Morts violentes.....	6,216	6,469	6,898	58.3	59.8	63.8
163-171	Suicides.....	922	927	905	8.6	8.6	8.3

TABLE 25—Deaths and death rates in Canada⁽¹⁾ from certain specified causes, 1933-35—concluded

TABLEAU 25—Décès et taux des décès au Canada⁽¹⁾ dus à certaines causes spécifiées, 1933-35—fin

Int. list No.—No. liste int.	Causes of death — Causes de décès	Number of deaths — Nombre de décès			Rate per 100,000 population — Taux par 100,000 âmes		
		1933	1934	1935	1933	1934	1935
		173-175	Homicides.....	147	142	153	1.4
183	Accidental drowning ⁽²⁾ —Submersion accidentelle ⁽²⁾	997	840	878	9.3	7.8	8.0
(4)	Accidents in mines and quarries—Accidents dans les mines et carrières.....	69	120	140	0.6	1.1	1.3
(4)	Railroad accidents—Accidents par chemins de fer.....	210	228	212	2.0	2.1	1.9
(4)	Street-car accidents—Accidents par tramways.....	21	39	37	0.2	0.4	0.3
(4)	Automobile and motorcycle accidents—Accidents par automobiles et motocyclettes.....	955	1,115	1,224	9.0	10.3	11.2
(4)	Air transportation—Transports aériens.....	23	15	14	0.2	0.1	0.1
(4)	Other violent deaths—Autres morts violentes.....	2,872	3,043	3,335	26.9	28.1	30.5
	Other specified causes—Autres causes spécifiées.....	4,806	4,878	5,025	45.1	45.1	46.0
	Total specified causes—Total, causes spécifiées.....	100,975	100,645	104,805	946.6	931.0	959.7
199, 200	Unspecified or ill-defined causes—Causes non spécifiées ou mal définies.....	993	937	762	9.3	8.7	7.0
	All causes—Toutes causes.....	101,968	101,582	105,567	955.9	939.7	966.6

(1) See note 1, table 1—Voir la note 1, au bas du tableau 1.

(2) Including paratyphoid—Y compris paratyphoïde.

(3) Excluding drownings in mines and in land or air transportation—Sans compter les noyades dans les mines, en transport par terre et en transport aérien. (4) Not obtained from the International List numbers, but from a supplementary classification—Pas obtenu des numéros de la liste internationale mais d'une classification supplémentaire. (5) Less than 0.1 per 100,000 population—Moins de 0.1 par 100,000 âmes.

TABLE 26—Number of marriages and marriage rates per 1,000 population, by provinces, 1921-35

TABLEAU 26—Nombre absolu de mariages et taux de nuptialité par 1,000 âmes et par province, 1921-35

Item	Canada ⁽¹⁾	P.E.I.	N.S.	N.B.	Que.	Ont.	Man.	Sask.	Alta.	B.C.	Registration Area as of 1921 ⁽²⁾ Territoire d'enregistrement de 1921 ⁽²⁾
Number of marriages—Nombre de mariages—											
Average—Moyenne 1921-25	(4)	473	3,186	2,953	(3)	24,037	4,634	4,982	4,313	3,971	48,549
Average—Moyenne 1926-30	71,895	473	3,224	2,970	18,731	25,449	4,951	6,036	5,265	4,786	53,151
Average—Moyenne 1931-35	68,596	496	3,522	2,737	17,080	24,260	5,015	5,680	5,530	4,267	51,507
1931	66,591	490	3,394	2,544	16,783	23,771	4,888	5,700	5,142	3,879	49,808
1932	62,531	456	3,197	2,380	15,115	22,224	4,729	5,772	5,054	3,604	47,116
1933	63,865	481	3,316	2,517	15,337	22,587	4,819	5,371	5,389	4,048	48,528
1934	73,092	536	3,756	3,045	18,242	25,874	5,296	5,519	6,053	4,771	54,850
1935	76,893	516	3,946	3,200	19,967	26,843	5,341	6,036	6,010	5,034	56,926
Rate per 1,000 population—Taux par 1,000 âmes—											
Average—Moyenne 1921-25	(4)	5.4	6.1	7.6	(2)	8.0	7.5	6.4	7.3	7.1	7.4
Average—Moyenne 1926-30	7.3	5.4	6.3	7.4	6.9	7.8	7.5	7.0	8.0	7.5	7.5
Average—Moyenne 1931-35	6.4	5.6	6.8	6.5	5.8	6.8	7.1	6.1	7.4	6.0	6.7
1931	6.4	5.6	6.6	6.2	5.8	6.9	7.0	6.2	7.0	5.6	6.7
1932	6.0	5.1	6.2	5.8	5.2	6.4	6.7	6.2	6.8	5.1	6.3
1933	6.0	5.4	6.4	6.0	5.2	6.3	6.8	5.8	7.2	5.7	6.3
1934	6.8	6.0	7.2	7.2	6.0	7.1	7.4	5.9	8.0	6.6	7.0
1935	7.0	5.8	7.5	7.5	6.5	7.3	7.5	6.5	7.9	6.8	7.2

(1) See note 1, table 1—Voir la note 1, au bas du tableau 1. (2) See note 2, table 1—Voir la note 2, au bas du tableau 1.

(3) Not included in Registration Area—Non compris dans le territoire d'enregistrement. (4) See note 3—Voir la note 3.

GENERAL SUMMARY BY LOCAL UNITS

RESUME GENERAL PAR LOCALITES

TABLE 27—General summary of births, deaths and marriages in Canada by provinces and counties or census divisions, 1935

TABLEAU 27—Résumé général des naissances, décès et mariages au Canada par province et comté ou division de recensement, 1935

Provinces and counties or divisions — Provinces et comtés ou divisions	Births (exclusive of stillbirths) — Naissances (mort-nés exclus)			Deaths—Décès										Still-births — Mort-nés	Marriages — Mariages
	Total	M.	F.	All ages — Tous âges			Under 1 year — Moins de 1 an		1-4 years — 1-4 ans		5 years and over — 5 ans et plus				
				Total	M.	F.	M.	F.	M.	F.	M.	F.			
Canada (1)	721,451	113,293	108,158	105,567	57,206	48,361	9,069	6,661	2,409	2,094	15,728	39,606	6,449	76,893	
Prince Edward Island	2,010	1,013	997	975	531	444	95	60	23	16	423	305	67	516	
Kings	413	223	190	157	91	66	14	7	4	3	73	50	13	84	
Prince	852	400	443	356	192	164	36	36	12	4	144	124	25	181	
Queens	745	381	364	462	248	214	35	17	7	9	206	188	29	251	
Nova Scotia	11,617	5,890	5,637	6,164	3,267	2,897	486	352	104	90	2,677	2,455	342	3,946	
Antigonish	309	163	146	211	107	104	10	8	2	1	95	95	7	119	
Cape Breton	256	122	134	232	117	115	11	9	1	3	105	103	4	86	
Colchester	2,487	1,258	1,229	993	532	461	123	90	26	27	383	344	68	726	
Cumberland	547	289	258	280	152	128	21	15	4	5	127	108	22	219	
Digby	831	430	401	397	218	179	38	23	6	1	175	155	35	304	
Guyshorough	378	186	192	182	96	86	13	16	1	1	82	69	13	124	
Halifax	356	191	165	165	99	66	14	7	—	—	85	58	12	77	
Inverness	2,441	1,270	1,162	1,310	697	613	90	62	39	27	568	524	84	873	
King's	487	247	240	237	128	109	14	6	3	5	111	98	12	175	
Lunenburg	416	242	174	293	147	146	23	15	4	1	120	130	18	108	
Pictou	543	252	291	295	155	140	14	13	1	6	140	121	13	217	
Richmond	571	297	274	380	212	168	29	22	6	2	177	144	18	231	
Shelburne	688	351	337	456	234	222	34	21	6	4	194	197	24	269	
Victoria	295	147	148	118	62	56	13	8	1	2	48	46	8	110	
Yarmouth	217	113	104	142	79	63	14	6	3	2	62	55	7	46	
Yarmouth	269	135	134	161	81	80	10	15	—	—	71	65	8	85	
Yarmouth	134	72	62	83	35	48	3	3	1	1	31	44	5	28	
Yarmouth	392	206	186	229	116	113	12	13	1	1	103	99	14	160	
New Brunswick	10,388	5,257	5,131	4,770	2,559	2,220	474	392	142	126	1,943	1,702	266	3,200	
Albert	179	92	87	80	45	45	3	6	—	—	42	29	6	46	
Charlotte	412	204	208	257	151	106	21	8	2	6	128	92	17	242	
Gloucester	412	198	214	264	135	129	14	10	1	4	120	115	10	149	
Kent	1,590	824	772	594	324	270	110	87	33	28	181	155	22	295	
Kings	746	404	342	252	130	122	31	33	8	6	91	83	9	155	
Madawaska	302	142	160	236	128	108	9	5	2	2	117	101	6	111	
Northumberland	862	426	436	295	154	141	57	45	17	14	80	82	29	205	
Queens	926	488	438	359	203	156	41	29	13	9	149	118	17	238	
Restigouche	219	106	113	99	56	43	5	5	2	—	49	38	9	80	
Saint John	1,102	541	561	364	195	169	68	66	21	10	166	93	27	226	
Sunbury	1,245	637	609	830	445	394	39	40	9	8	397	346	55	527	
Victoria	179	92	87	57	33	24	11	5	1	2	21	17	5	54	
Westmorland	374	185	189	136	71	65	11	8	6	7	54	50	7	112	
York	1,100	585	575	559	286	273	29	29	22	22	235	222	23	469	
York	673	333	340	388	203	185	25	16	5	8	173	161	24	291	
Quebec	75,267	38,444	36,823	32,839	17,160	15,679	4,029	2,910	1,121	1,011	12,010	11,758	2,317	19,967	
Abitibi	1,150	568	582	258	166	92	64	33	11	9	91	59	27	218	
Argenteuil	403	204	199	166	91	75	18	8	2	—	71	67	3	113	
Arthabaska	817	401	416	317	175	142	49	22	12	7	114	113	18	169	
Beauce	461	220	241	173	91	82	21	12	5	4	65	66	10	111	
Beauharnois	1,530	809	721	482	264	219	86	46	16	16	162	156	32	279	
Bellefleur	542	277	265	218	123	95	31	16	3	5	89	74	24	153	
Berthier	639	319	320	219	120	99	40	15	6	5	74	79	15	137	
Bonaventure	485	252	233	205	104	101	19	21	11	2	74	78	23	133	
Brome	1,081	570	511	419	224	195	76	56	10	18	138	121	27	215	
Chamby	188	98	90	114	63	51	7	5	1	—	55	46	3	59	
Champlain	356	184	172	181	97	84	20	13	4	5	73	66	15	112	
Charlevoix	785	390	395	247	114	133	28	27	9	4	77	102	27	158	
Châteauguay	723	378	345	336	184	152	49	26	22	19	113	107	20	135	
Chicoutimi	300	147	153	151	81	70	15	5	5	3	61	62	11	57	
Compton	2,436	1,274	1,162	701	378	323	144	85	49	51	185	187	61	340	
Dix-Écluses	474	262	212	183	122	61	27	12	5	3	90	46	17	111	
Douglas	319	169	150	165	94	71	19	7	2	4	73	60	11	74	
Dorchester	959	488	471	259	121	138	36	39	6	3	79	96	25	150	
Drummond	973	483	490	329	168	161	61	48	22	11	85	102	31	225	
Frontenac	900	472	428	230	112	118	40	33	12	9	80	76	21	196	
Gaspé Est—Est	915	464	451	312	158	154	48	48	12	13	98	93	18	180	
Gaspé West—Ouest	384	184	200	124	73	51	25	12	10	7	38	32	13	67	
Gatineau	703	352	351	225	120	105	33	20	5	7	82	78	23	162	
Hull	1,017	526	491	423	228	195	55	48	24	20	149	127	51	309	
Huntingdon	217	107	110	137	61	76	7	4	6	4	48	68	18	87	
Iberville	205	106	99	72	27	45	6	7	—	1	21	37	8	58	
Iles de la Madeleine	308	158	150	139	77	62	23	15	7	8	47	39	3	47	

(1) Exclusive of Yukon and the Northwest Territories, statistics for which are given in Appendix II—No comprend pas le Yukon et les Territoires du Nord-Ouest dont les statistiques sont données dans l'appendice II.

Note—"Age not stated" included in 5 years and over—"Age non donné" compris dans 5 ans et plus.

TABLE 27—General summary of births, deaths and marriages in Canada by provinces and counties or census divisions, 1935—continued

Provinces and counties or divisions — Provinces et comtés ou divisions	Births (exclusive of stillbirths) — Naissances (mort-nés exclus)			Deaths—Décès									Still- births — Mort- nés	Mar- riages — Ma- ria- ges
				All ages			Under 1 year		1-4 years		5 years and over			
	Tous âges			Moins de 1 an		1-4 ans		5 ans et plus						
	Total	M.	F.	Total	M.	F.	M.	F.	M.	F.	M.	F.		
Quebec—concluded—fin														
Joliette	821	415	406	340	178	162	38	34	2	12	138	116	24	173
Kamouraska	748	375	373	269	136	133	35	35	7	9	94	89	18	143
Labelle	698	361	337	189	87	102	36	30	4	7	47	65	22	154
Lac St. Jean East—Est.	921	472	449	194	98	96	38	29	10	11	50	56	23	136
Lac St. Jean West—Ouest.	1,419	705	714	344	184	160	80	57	20	16	84	87	31	236
Laprairie	290	144	146	152	88	64	11	5	4	6	73	53	5	68
L'Assomption	408	199	209	173	93	80	22	12	8	7	63	61	9	92
Lavolette	895	434	461	312	181	131	57	33	18	11	106	87	31	203
Lévis	807	431	376	414	211	203	35	23	10	10	166	170	31	143
L'Islet	576	298	290	151	86	65	19	17	5	5	62	43	12	119
Lothbinière	826	418	408	258	139	119	40	24	9	13	90	82	29	153
Maskinongé	474	236	238	170	86	84	15	19	12	5	59	60	12	109
Matane	693	341	352	244	136	108	56	34	20	15	60	59	19	169
Matapédia	1,042	514	528	284	151	133	65	45	16	25	70	63	19	201
Mégantic	1,005	531	474	412	184	228	52	33	8	12	124	183	35	215
Missisquoi	408	210	198	215	114	101	13	13	8	4	93	84	13	120
Montcalm	402	220	182	139	80	59	30	16	4	4	46	39	9	92
Montmagny	610	301	309	224	113	111	26	24	5	1	82	86	10	108
Montmorency	446	253	193	163	88	75	30	18	6	7	52	50	13	88
Montreal and Jesus	20,380	10,425	9,955	11,692	6,100	5,592	1,087	782	318	275	4,695	4,535	711	7,940
Islands—Îles.	20,084	10,243	9,781	11,550	6,025	5,585	1,074	768	314	271	4,637	4,489	708	7,871
Montreal Island—Île.	356	182	174	142	75	67	14	7	4	4	56	47	6	69
Jesus Island—Île.	212	99	113	74	39	35	12	5	—	—	27	20	0	53
Napierville	50	28	22	44	23	21	6	4	—	1	17	16	1	17
New Quebec	785	392	393	363	163	200	34	39	9	17	120	144	13	176
Nicolet	758	397	361	237	115	122	30	19	8	4	77	99	17	160
Papineau	422	215	207	188	100	88	20	20	4	7	76	61	11	98
Pontiac	952	479	473	392	210	182	53	33	23	6	134	143	35	180
Portneuf	4,853	2,472	2,381	2,592	1,298	1,294	272	223	104	74	922	967	197	1,097
Quebec	480	235	245	276	149	127	31	28	10	8	108	91	11	115
Richelieu	617	284	333	222	110	112	28	27	10	6	72	79	19	151
Richmond	1,124	596	528	383	194	189	65	36	17	14	112	139	26	234
Rimouski	950	477	473	355	178	177	36	30	18	23	124	124	6	170
Rivière du Loup	312	159	153	119	69	50	11	8	2	1	56	41	9	90
Rouville	609	313	296	402	189	213	31	21	8	8	150	184	25	216
St. Hyacinthe	429	209	220	202	109	93	15	11	5	5	89	77	16	155
St. Jean	2,099	1,079	1,020	951	482	469	172	162	33	31	277	276	82	478
St. Maurice	792	407	385	204	106	98	36	22	11	16	59	60	23	113
Saguenay	753	393	360	313	169	144	46	27	5	11	118	106	12	189
Shefford	903	440	463	556	304	252	41	25	14	17	249	210	30	290
Sherbrooke	183	101	82	97	57	40	3	5	4	—	50	35	4	34
Soulanges	586	295	291	260	139	121	24	20	5	10	110	91	20	172
Stanstead	993	492	501	230	132	98	44	32	10	10	78	56	29	289
Témiscouata	720	347	373	198	102	96	42	34	15	20	45	42	7	147
Témiscouatine	1,018	556	462	442	229	213	47	48	17	6	105	159	39	255
Terrebonne	240	139	101	103	58	45	10	6	1	3	47	36	11	66
Vaudreuil	350	192	158	168	92	76	36	27	5	7	51	42	7	94
Verchères	507	275	232	164	84	80	28	13	7	3	49	64	15	122
Wolfe	461	240	221	180	91	89	24	19	5	7	62	63	18	88
Yamaska														
Ontario	63,469	32,367	30,702	36,317	19,281	17,036	1,997	1,518	487	369	16,797	15,149	2,140	26,543
Addington	142	70	72	85	51	34	6	7	1	1	44	26	3	33
Algoma	1,028	550	478	441	258	183	43	22	9	8	206	153	28	344
Brant	909	454	455	606	309	297	26	23	6	5	277	269	40	415
Bruce	756	395	361	486	261	225	34	19	7	6	220	200	25	252
Carleton	3,554	1,810	1,744	2,124	1,099	1,025	182	143	45	36	872	846	129	1,338
Cochrane	1,975	983	992	459	289	170	73	60	18	6	198	104	60	502
Dufferin	274	133	141	183	96	87	9	14	—	1	87	72	18	92
Dundas	250	127	123	181	98	83	13	12	1	1	84	70	6	100
Durham	379	193	186	287	140	147	7	8	2	1	131	138	6	178
Elgin	633	327	306	558	282	276	18	20	3	4	261	252	17	294
Essex	3,004	1,525	1,479	1,282	722	560	85	61	32	22	605	477	80	1,311
Frontenac	974	493	481	767	388	379	29	22	5	9	354	348	22	334
Glengarry	280	132	146	152	72	80	9	4	2	1	61	75	8	101
Grenville	191	84	107	192	79	113	1	5	1	3	77	105	1	120
Grey	979	509	470	679	345	334	25	24	7	5	313	305	38	365
Haldimand	332	150	182	227	127	100	7	8	4	—	116	94	7	126
Hamburton	163	82	81	63	30	33	7	3	—	—	23	30	4	42
Halton	275	149	126	219	104	115	3	7	—	3	101	105	8	152
Hastings	1,230	651	579	692	368	324	52	32	15	14	301	278	54	527
Huron	680	362	318	523	285	238	15	15	2	1	268	222	11	270
Kenora	489	233	256	186	127	59	17	12	4	3	106	44	15	171
Kent	1,172	604	568	763	397	356	41	30	10	16	346	310	44	492
Lambton	951	454	497	596	316	280	27	18	7	6	282	256	34	370

TABLEAU 27—Résumé général des naissances, décès et mariages au Canada par province et comté ou division de recensement, 1935—suite

Provinces and counties or divisions Provinces et comtés ou divisions	Births (exclusive of stillbirths) — Naissances (mort-nés exclus)			Deaths—Décès								Still- births — Mort- nés	Marr- iages — Marr- iages	
	Total	M.	F.	All ages — Tous âges			Under 1 year — Moins de 1 an		1-4 years — 1-4 ans		5 years and over — 5 ans et plus			
				Total	M.	F.	M.	F.	M.	F.	M.			F.
Ontario—concluded—fin														
Lanark.....	546	285	261	428	223	205	20	16	4	1	199	188	25	214
Leeds.....	622	324	298	459	223	236	10	10	4	2	209	224	27	236
Lennox.....	140	67	73	138	73	65	1	1	1	—	71	64	2	74
Lincoln.....	853	447	406	564	293	271	15	13	4	3	274	255	32	369
Manitoulin.....	277	140	137	156	87	69	16	15	5	2	66	52	11	107
Middlesex.....	1,911	973	938	1,622	856	766	53	34	16	5	787	727	77	970
Muskoka.....	410	212	198	255	141	114	9	8	1	3	131	103	12	159
Nipissing.....	1,167	590	577	405	256	149	51	35	14	7	101	107	45	355
Norfolk.....	585	307	278	370	193	177	22	12	1	5	170	160	15	182
Northumberland.....	463	227	241	367	171	196	11	14	2	—	168	182	19	201
Ontario.....	955	457	498	604	317	287	21	29	8	3	288	255	37	421
Oxford.....	858	444	394	591	320	271	29	13	10	4	281	254	18	320
Parry Sound.....	592	291	301	237	145	92	17	16	5	4	123	72	18	203
Peel.....	794	417	377	547	284	263	31	22	4	2	249	239	24	315
Perth.....	474	247	227	311	144	149	36	30	6	2	102	117	17	180
Peterborough.....	798	418	380	510	265	245	27	22	4	2	102	117	17	180
Prescott.....	684	348	336	293	144	149	36	30	6	2	100	93	6	99
Prince Edward.....	252	116	136	208	112	96	11	3	1	—	81	44	11	94
Rainy River.....	404	217	187	158	100	58	18	10	1	4	81	44	11	94
Renfrew.....	1,163	594	569	552	306	246	49	33	6	5	251	208	50	394
Russell.....	443	230	213	154	84	70	20	15	4	1	60	54	9	102
Simcoe.....	1,570	798	772	947	528	421	45	40	10	3	471	378	61	641
Stornont.....	1,037	540	497	432	225	206	39	27	12	7	175	172	26	283
Sudbury.....	1,961	1,028	933	553	356	197	79	49	15	13	282	135	52	598
Thunder Bay.....	1,260	656	604	497	315	182	30	25	9	6	276	151	28	491
Timiskaming.....	1,148	590	558	349	210	139	33	28	9	7	168	104	45	399
Victoria.....	412	198	214	352	186	166	17	9	2	2	167	155	26	159
Waterloo.....	1,588	831	757	911	455	456	45	30	8	12	402	414	57	676
Welland.....	1,464	750	714	710	377	333	49	26	7	11	321	296	31	642
Wellington.....	1,012	535	477	694	374	320	25	20	5	2	344	298	43	424
Westworth.....	3,038	1,580	1,458	1,964	980	984	73	71	23	14	884	899	112	1,511
York.....	13,710	7,106	6,604	8,314	4,316	3,998	360	267	101	78	3,855	3,653	482	7,615
Manitoba														
Division No. 1.....	656	333	323	176	100	76	31	20	6	4	63	52	16	124
Division No. 2.....	928	483	445	250	131	119	30	20	8	5	93	94	12	245
Division No. 3.....	438	217	221	170	103	67	15	17	—	6	88	50	8	111
Division No. 4.....	238	124	114	85	53	32	4	8	1	—	48	24	7	58
Division No. 5.....	544	267	277	229	132	97	17	21	10	5	105	71	12	161
Division No. 6.....	5,466	2,732	2,734	2,688	1,499	1,189	145	104	38	37	1,316	1,048	163	3,026
Division No. 7.....	515	268	247	348	204	144	9	15	3	3	192	126	14	291
Division No. 8.....	251	127	124	119	61	58	7	6	3	2	51	50	4	88
Division No. 9.....	443	231	212	326	178	145	17	17	3	5	158	126	9	196
Division No. 10.....	347	176	171	120	69	51	13	7	2	9	54	35	9	93
Division No. 11.....	566	301	265	203	120	83	26	13	3	3	91	67	14	150
Division No. 12.....	515	270	245	166	95	71	25	17	2	—	68	54	6	87
Division No. 13.....	607	301	306	231	135	96	29	17	8	9	98	70	16	208
Division No. 14.....	582	309	273	164	92	73	21	16	2	2	60	54	15	143
Division No. 15.....	284	148	136	79	45	34	16	4	3	4	26	26	6	90
Division No. 16.....	955	483	472	427	229	198	73	57	26	27	130	114	20	270
Saskatchewan														
Division No. 1.....	731	365	366	208	124	84	20	18	4	1	100	65	13	204
Division No. 2.....	647	323	324	256	157	99	14	11	5	3	138	85	7	171
Division No. 3.....	878	452	426	237	128	109	37	31	1	4	90	74	8	213
Division No. 4.....	474	253	221	138	90	48	17	5	1	2	72	41	12	145
Division No. 5.....	1,152	588	564	358	216	142	53	27	7	2	156	113	30	306
Division No. 6.....	2,005	1,008	997	858	494	364	66	47	13	17	415	300	45	795
Division No. 7.....	959	509	450	325	197	128	22	17	4	7	171	104	29	383
Division No. 8.....	798	416	382	216	133	83	16	18	12	3	106	62	15	254
Division No. 9.....	1,539	804	735	463	284	209	76	44	15	15	163	150	22	456
Division No. 10.....	1,075	564	511	235	157	78	57	26	7	5	93	47	22	265
Division No. 11.....	1,471	763	708	632	364	268	33	22	21	4	310	242	37	740
Division No. 12.....	595	291	304	187	109	78	18	15	5	8	86	55	10	223
Division No. 13.....	870	458	412	235	140	95	24	25	10	4	106	69	19	188
Division No. 14.....	1,477	720	748	668	217	151	52	37	8	8	167	106	38	416
Division No. 15.....	2,444	1,275	1,169	648	387	261	78	55	21	20	288	186	48	685
Division No. 16.....	1,268	673	595	422	248	174	54	41	12	12	182	121	19	380
Division No. 17.....	944	476	468	206	124	82	32	28	4	6	88	48	19	174
Division No. 18.....	242	116	126	134	75	59	34	24	15	16	26	19	3	38
Alberta														
Division No. 1.....	16,183	8,369	7,874	5,729	3,467	2,322	569	376	148	137	2,699	1,969	363	6,016
Division No. 2.....	593	293	300	215	129	86	19	23	2	3	108	60	11	252
Division No. 3.....	1,425	756	669	498	288	219	46	29	18	16	224	165	38	545
Division No. 4.....	242	103	139	72	47	25	5	4	2	2	40	19	3	76

TABLE 27—General summary of births, deaths and marriages in Canada by provinces and counties or census divisions, 1935—concluded

TABLEAU 27—Résumé général des naissances, décès et mariages au Canada par province et comté ou division de recensement, 1935—fin

Provinces and counties or divisions — Provinces et comtés ou divisions	Births (exclusive of stillbirths) — Naissances (mort-nés exclus)			Deaths—Décès										Stillbirths — Mort-nés	Marriages — Marias- ges	
				All ages — Tous Ages			Under 1 year — Moins de 1 an		1-4 years — 1-4 ans		5 years and over — 5 ans et plus					
	Total	M.	F.	Total	M.	F.	M.	F.	M.	F.	M.	F.				
Alberta—concluded—fin																
Division No. 4.....	332	161	171	141	80	61	10	4	3	-	67	57	7	119		
Division No. 5.....	235	122	113	85	60	25	7	2	2	1	51	22	7	80		
Division No. 6.....	2,683	1,374	1,309	1,182	672	510	80	62	26	16	566	432	61	1,398		
Division No. 7.....	734	378	356	225	127	98	27	17	5	3	95	78	14	230		
Division No. 8.....	1,349	687	662	571	339	232	57	30	6	10	276	192	30	493		
Division No. 9.....	467	246	221	142	90	52	14	11	3	3	73	38	16	100		
Division No. 10.....	1,332	692	640	380	244	136	61	31	7	8	176	97	43	414		
Division No. 11.....	3,082	1,606	1,476	1,195	729	466	91	52	24	20	614	394	52	1,501		
Division No. 12.....	325	173	152	88	56	32	11	8	3	2	42	22	4	61		
Division No. 13.....	937	469	468	239	136	103	42	34	15	10	79	59	19	208		
Division No. 14.....	1,077	548	529	250	145	105	28	31	8	9	109	65	22	206		
Division No. 15.....	438	223	215	154	89	65	24	18	6	10	59	37	15	107		
Division No. 16.....	600	346	314	170	109	61	20	12	4	7	85	42	13	173		
Division No. 17.....	272	132	140	122	67	55	18	8	14	17	35	30	8	47		
British Columbia⁽¹⁾	10,013	5,090	4,923	6,857	4,141	2,716	257	203	101	93	3,783	2,420	218	5,034		
Division No. 1.....	415	224	191	173	102	71	15	14	3	8	84	49	8	126		
Division No. 2.....	746	383	363	316	204	112	15	12	7	6	182	94	15	284		
Division No. 3.....	735	378	357	355	199	156	19	18	3	10	177	128	17	297		
Division No. 4.....	4,877	2,465	2,412	3,775	2,271	1,504	107	68	45	33	2,119	1,403	115	2,964		
Division No. 5A.....	1,501	761	740	1,199	688	511	23	20	18	11	647	480	38	755		
Division No. 5B.....	104	57	47	68	39	29	7	4	3	3	29	22	2	39		
Division No. 6A.....	422	241	181	374	273	101	27	15	6	1	240	85	9	145		
Division No. 6B.....	76	31	45	50	34	16	2	1	2	1	30	14	-	38		
Division No. 7.....	203	99	104	90	60	30	6	6	3	3	51	21	5	59		
Division No. 8A.....	226	117	109	113	72	41	11	10	2	1	59	30	3	101		
Division No. 8B.....	208	82	126	121	61	60	8	12	3	7	50	41	2	60		
Division No. 9A.....	3	1	2	6	5	1	-	-	-	-	5	1	-	7		
Division No. 9B.....	18	9	9	4	1	3	-	-	-	1	1	2	1	-		
Division No. 9C.....	232	119	113	131	86	45	11	13	4	3	71	29	2	103		
Division No. 9D.....	37	17	20	32	16	16	1	4	-	4	15	8	-	4		
Division No. 10A.....	-	-	-	-	-	-	-	-	-	-	-	-	-	-		
Division No. 10B.....	4	3	1	1	1	-	-	-	-	-	1	-	-	2		
Division No. 10C.....	206	103	103	49	29	20	5	6	2	1	22	13	1	50		

(1) Divisions in British Columbia are census divisions and the correspondence of their subdivisions with those in Census publications is as follows—Les divisions en Colombie Britannique sont des divisions de recensement, et leurs subdivisions correspondent comme suit aux divisions figurant dans les publications du recensement: 5A=5a, b, c, d; 5B=5b, f; 6A=6a, b, c; 6B=6d, e, f; 8A=8a, b, c, d; 8B=8e, f, g; 9A=9a; 9B=9b; 9C=9c, d, e; 9D=9f; 10A=10a; 10B=10b; 10C=10c, d.

TABLE 28—General summary of births, deaths and marriages in cities and towns of 1,000 population and over, 1935

TABLEAU 28—Résumé général des naissances, décès et mariages dans les cités et villes de 1,000 âmes et plus, 1935

Cities and towns Cités et villes	Births (exclusive of stillbirths) Naissances (mort-nés exclus)			Deaths—Décès								Still- births — Mort- nés	Mar- riages — Mari- ages	
	Total	M.	F.	All ages Tous âges			Under 1 year Moins de 1 an		1-4 years 1-4 ans		5 years and over 5 ans et plus			
				Total	M.	F.	M.	F.	M.	F.	M.			F.
Cities—Cités	85,717	43,871	41,846	46,856	24,990	21,866	3,187	2,402	990	798	20,813	18,666	2,894	39,096
Arvida, Que.	71	34	37	16	12	4	5	1	1	—	6	3	3	7
Belleville, Ont.	377	203	174	245	134	111	19	6	4	3	111	102	26	169
Brandon, Man.	284	148	116	234	141	93	8	7	3	2	130	84	9	220
Brantford, Ont.	601	297	304	354	172	182	15	20	5	4	152	158	31	297
Calgary, Alta.	1,640	849	791	774	420	354	39	34	10	7	371	313	45	1,107
Cap de la Madeleine, Que.	290	128	162	70	27	43	9	12	4	2	14	29	12	62
Charlottetown, P.E.I.	350	174	176	248	137	111	10	7	2	6	118	99	15	183
Chatham, Ont.	528	278	250	336	170	157	22	13	6	6	151	135	25	203
Chrochitau, Que.	508	281	227	240	126	114	32	13	14	8	80	93	20	91
Chilliwack, B.C.	104	54	50	53	33	20	4	3	1	—	28	17	6	50
Courtenay, B.C.	2	1	—	2	2	—	—	—	—	—	—	—	—	19
Cranbrook, B.C.	2	1	—	6	3	3	—	—	—	—	3	3	—	50
Cumberland, B.C.	40	12	28	24	17	7	—	—	1	3	14	5	1	11
Drumheller, Alta.	246	123	123	49	30	19	5	2	2	1	23	16	1	59
Duncan, B.C.	122	51	71	39	21	18	1	4	3	1	17	13	2	20
Edmonton, Alta.	2,278	1,193	1,085	948	573	375	48	27	19	15	506	333	38	1,313
Fernie, B.C.	69	30	39	32	15	17	—	—	—	—	15	12	1	26
Fort William, Ont.	530	261	269	216	128	88	12	17	4	1	112	70	13	229
Fredericton, N.B.	203	109	94	173	96	77	7	7	3	2	96	68	10	144
Galt, Ont.	278	136	142	197	104	93	7	9	2	1	85	83	13	96
Granby, Que.	308	163	145	121	67	54	20	12	4	5	43	37	3	96
Grand Forks, B.C.	39	20	19	26	14	12	1	1	—	—	13	10	—	15
Grand Mère, Que.	109	83	88	74	43	31	15	5	3	1	25	25	11	43
Guelph, Ont.	341	171	170	228	110	116	9	7	—	2	104	107	10	233
Halifax, N.S.	1,679	881	798	874	450	415	60	45	31	16	368	354	38	690
Hamilton, Ont.	2,793	1,430	1,333	1,547	761	786	86	69	21	13	674	704	105	1,334
Hull, Que.	810	428	382	363	193	170	49	42	23	18	121	110	45	255
Joliette, Que.	332	163	169	160	79	87	10	14	2	7	67	66	12	73
Kamloops, B.C.	192	113	79	137	107	30	7	5	—	—	100	25	4	78
Kelowna, B.C.	177	98	79	56	35	23	7	5	—	—	28	15	1	46
Kingston, Ont.	687	344	343	532	268	264	17	12	3	6	248	248	17	286
Kitchener, Ont.	759	398	361	366	170	196	22	12	4	5	144	179	26	286
Larche, Que.	348	181	167	193	90	103	9	11	4	9	77	83	14	118
Ladysmith, B.C.	24	13	11	22	8	14	1	2	—	—	7	12	—	16
Lethbridge, Alta.	582	299	283	192	109	83	16	14	5	4	88	85	10	229
Lévis, Que.	232	117	115	209	103	106	9	6	6	6	80	94	13	34
London, Ont.	1,426	726	700	1,049	528	521	46	24	11	5	471	492	62	741
Longueuil, Que.	96	48	48	63	30	33	2	4	2	3	26	26	6	40
Medicine Hat, Alta.	373	173	200	130	79	51	8	11	1	—	70	49	6	185
Merritt, B.C.	32	19	13	28	14	4	2	—	—	—	21	4	—	3
Moncton, N.B.	459	237	222	247	120	127	10	11	9	13	101	103	8	232
Montreal, Que.	17,786	9,100	8,686	9,577	5,064	4,513	895	655	272	213	3,897	3,645	632	6,699
Moose Jaw, Sask.	427	232	195	173	112	61	9	6	1	1	102	54	10	227
Nanaimo, B.C.	165	88	77	92	54	38	5	1	1	1	48	36	3	102
Nelson, B.C.	186	97	89	97	59	38	2	4	4	4	53	36	2	93
New Westminster, B.C.	558	275	283	304	178	126	16	10	3	6	159	110	20	179
Ningara Falls, Ont.	437	213	224	187	99	88	14	6	—	—	65	78	10	171
North Battleford, Sask.	248	129	119	86	65	31	9	6	3	—	43	25	4	100
North Bay, Ont.	390	205	185	172	104	68	11	7	4	2	89	59	13	140
North Vancouver, B.C.	183	96	87	106	59	47	4	1	2	1	53	45	4	60
Oshawa, Ont.	523	259	264	178	95	81	11	11	5	2	79	68	18	249
Ottawa, Ont.	3,040	1,550	1,490	1,822	930	862	162	124	41	32	727	736	110	1,121
Outremont, Que.	84	38	46	178	74	104	4	1	1	1	60	102	2	225
Owen Sound, Ont.	320	167	153	187	96	91	6	5	5	3	85	83	19	151
Peterborough, Ont.	571	301	270	323	160	163	18	18	5	5	137	140	42	245
Portage la Prairie, Man.	210	91	119	145	73	42	7	6	4	2	65	34	5	78
Port Alberni, B.C.	117	65	52	48	37	11	—	—	1	—	37	9	4	17
Port Arthur, Ont.	524	289	235	189	121	68	9	4	4	4	108	60	15	214
Port Coquitlam, B.C.	3	—	—	6	2	—	—	—	—	—	5	—	—	5
Port Moody, B.C.	—	—	—	2	—	—	—	—	—	—	—	—	—	—
Prince Albert, Sask.	469	246	223	187	125	62	20	13	6	4	99	45	15	195
Prince George, B.C.	79	39	40	30	22	8	3	2	—	—	19	6	2	33
Prince Rupert, B.C.	87	48	39	43	33	10	1	2	—	1	32	7	1	53
Quebec, Que.	3,871	1,976	1,896	1,862	916	946	215	175	59	58	612	713	168	888
Red Deer, Alta.	123	61	62	39	22	17	2	3	—	1	20	13	3	103
Regina, Sask.	1,172	578	594	513	300	211	34	25	6	9	260	177	23	562
Revelstoke, B.C.	62	29	33	18	10	8	—	1	—	—	10	7	1	19
Rivière du Loup, Que.	190	93	97	153	72	81	6	4	3	9	63	68	7	37
Rossland, B.C.	65	35	30	20	15	6	2	—	—	—	12	5	3	26
St. Boniface, Man.	1,104	559	545	473	274	199	31	15	8	7	235	177	36	136
St. Catharines, Ont.	548	280	268	301	154	147	11	9	2	2	141	136	19	201

NOTE.—"Age not stated" included in 5 years and over. The classification of cities and towns is according to the Census of 1931—"Age non donné" compris dans 5 ans et plus. La classification des cités et villes est selon le recensement de 1931.

TABLE 28—General summary of births, deaths and marriages in cities and towns of 1,000 population and over, 1935—continued

Cities and towns Cités et villes	Births (exclusive of stillbirths) — Naisances (mort-nés exclus)			Deaths—Décès										Still- births Mort- nés	Mar- riages Ma- ria- ges
	Total	M.	F.	All ages — Tous âges			Under 1 year — Moins de 1 an		1-4 years — 1-4 ans		5 years and over — 5 ans et plus				
				Total	M.	F.	M.	F.	M.	F.	M.	F.			
Cities concluded—Cités fin															
St. Hyacinthe, Que.	356	177	179	292	141	151	21	14	5	6	115	131	21	140	
St. Jean, Que.	275	127	148	139	78	61	10	8	5	2	63	51	11	106	
St. Lambert, Que.	46	19	27	25	12	13	—	—	—	—	12	13	3	25	
St. Thomas, Ont.	297	153	144	251	123	128	6	12	1	3	116	113	11	132	
Saint John, N.B.	1,164	603	561	586	308	278	35	37	8	7	265	234	51	447	
Sarnia, Ont.	424	203	221	201	104	97	16	6	2	1	86	90	18	140	
Saskatoon, Sask.	872	452	420	467	269	198	19	8	16	4	234	186	24	518	
Sault Ste. Marie, Ont.	532	295	237	223	128	101	14	6	2	3	112	92	18	237	
Shawinigan Falls, Que.	611	271	240	158	78	80	22	20	6	5	50	55	19	107	
Sherbrooke, Que.	740	363	377	483	266	217	35	23	11	16	220	178	25	267	
Sorel, Que.	236	110	126	161	94	67	20	16	9	4	65	47	9	49	
Stratford, Ont.	350	185	165	221	104	117	11	12	1	1	92	104	16	135	
Sudbury, Ont.	876	466	410	241	147	94	37	18	5	7	105	69	25	338	
Swift Current, Sask.	181	96	85	66	43	23	5	3	2	1	36	19	3	107	
Sydney, N.S.	589	300	289	233	123	110	12	12	4	5	107	93	6	253	
Theftford Mines, Que.	293	150	143	157	71	86	16	16	1	3	54	67	20	60	
Toronto, Ont.	10,474	5,383	5,091	6,605	3,419	3,186	313	225	96	72	3,610	2,889	367	6,589	
Trail, B.C.	248	131	117	51	32	19	7	4	1	2	24	13	5	80	
Trois-Rivières, Que.	1,129	574	555	616	303	313	127	124	16	19	160	175	51	256	
Valleyfield, Que.	357	179	178	145	83	62	19	12	3	4	61	46	20	113	
Vancouver, B.C.	3,248	1,657	1,591	2,466	1,461	1,005	51	42	28	19	1,382	944	69	2,227	
Verdun, Que.	851	421	430	518	248	270	30	28	14	13	204	229	29	365	
Vernon, B.C.	161	86	65	56	30	26	3	—	—	1	27	25	1	61	
Victoria, B.C.	799	360	349	608	333	275	11	8	5	4	317	263	22	316	
Welland, Ont.	308	153	155	135	69	66	11	2	4	2	54	62	10	132	
Westmount, Que.	267	149	118	243	83	160	21	9	1	4	61	147	7	253	
Wetaskiwin, Alta.	129	68	61	54	34	20	7	3	1	1	26	16	2	60	
Weyburn, Sask.	95	49	46	130	85	45	2	1	3	1	80	43	—	46	
Windsor, Ont.	2,032	1,037	995	853	478	375	56	43	25	13	307	319	61	954	
Winnipeg, Man.	3,668	1,842	1,826	1,832	1,006	826	87	68	25	23	894	735	112	2,632	
Woodstock, Ont.	224	128	96	178	97	81	8	2	3	—	66	79	7	94	
Yorkton, Sask.	212	103	109	102	53	49	9	5	5	2	39	42	8	141	
Towns—Villes	27,637	13,995	13,642	13,079	7,639	6,640	1,120	793	274	241	5,645	5,006	891	10,763	
Acton Vale, Que.	83	46	37	26	10	16	3	3	1	—	6	13	2	18	
Alexandria, Ont.	35	17	18	24	12	12	1	—	—	—	11	12	—	33	
Alliston, Ont.	73	43	30	41	23	18	2	1	—	—	21	17	3	18	
Almonte, Ont.	86	45	41	36	22	14	2	—	1	—	19	14	2	17	
Amherst, N.S.	180	97	83	95	53	42	9	5	1	1	43	36	6	118	
Amherstburg, Ont.	47	22	25	28	11	17	1	2	—	—	10	15	2	22	
Amos, Que.	148	83	65	63	46	17	12	4	2	1	32	12	4	16	
Antigonish, N.S.	171	74	97	133	67	66	9	8	1	2	57	56	4	33	
Arnprior, Ont.	85	45	40	41	24	17	4	3	1	1	19	13	4	44	
Arthabaska, Que.	54	20	34	59	35	24	5	2	1	1	29	21	2	7	
Assiniboia, Sask.	85	45	40	17	12	5	1	—	—	—	11	4	2	38	
Aurora, Ont.	14	6	8	29	10	19	—	—	—	—	10	19	2	29	
Aylmer, Ont.	15	9	6	37	20	17	1	—	—	—	19	17	—	38	
Aylmer, Que.	57	22	35	31	19	12	1	—	—	—	18	12	2	28	
Bagotville, Que.	91	48	43	25	17	8	5	4	2	1	10	3	—	13	
Barrie, Ont.	188	96	92	131	71	60	4	4	2	—	65	56	2	98	
Bathurst, N.B.	112	68	44	36	21	15	2	3	1	1	18	11	2	49	
Battleford, Sask.	20	9	11	4	2	—	—	—	—	—	2	2	—	22	
Beauceville, Que.	68	35	33	33	11	22	1	1	—	—	10	21	2	30	
Beauharnois, Que.	81	45	36	26	12	14	4	1	—	1	8	12	3	20	
Beaupré, Que.	76	35	41	33	13	20	5	4	1	2	7	14	5	13	
Beauséjour, Man.	18	8	10	4	3	1	1	1	—	—	2	—	—	20	
Bedford, Que.	58	33	25	15	9	6	1	—	—	—	8	6	2	20	
Beloil, Que.	58	32	26	23	9	14	1	2	1	1	7	11	—	15	
Berthier, Que.	73	41	32	35	16	19	3	6	4	—	9	13	4	17	
Beverly, Alta.	7	4	3	1	1	—	—	—	—	—	1	—	—	1	
Biggar, Sask.	73	31	42	16	8	8	1	1	—	—	7	7	4	33	
Black Lake, Que.	43	17	26	8	4	4	1	1	1	2	2	1	—	12	
Blairmore, Alta.	21	14	7	6	5	1	1	1	1	—	3	—	—	25	
Blenheim, Ont.	18	9	9	21	9	12	2	—	—	—	7	12	1	26	
Blind River, Ont.	122	63	59	33	24	9	4	6	1	—	19	3	3	23	
Bowmanville, Ont.	105	56	49	65	34	31	2	3	1	—	31	28	—	40	
Bracebridge, Ont.	95	53	42	48	28	20	1	—	—	—	27	19	1	40	
Brampton, Ont.	150	83	67	62	33	29	2	2	—	1	31	26	6	46	
Bridgetown, N.S.	15	9	6	23	13	10	—	—	—	—	13	10	—	17	
Bridgewater, N.S.	56	31	25	66	40	26	5	3	—	—	35	23	—	56	
Brockville, Ont.	259	135	124	151	72	79	4	3	1	1	67	75	13	99	
Bromptonville, Que.	70	29	41	12	6	6	1	1	—	—	4	5	2	11	
Buckingham, Que.	129	64	65	55	27	28	4	4	3	—	20	24	5	30	
Burlington, Ont.	26	10	16	33	13	20	1	—	—	—	12	19	2	35	

TABLEAU 28—Résumé général des naissances, décès et mariages dans les cités et villes de 1,000 âmes et plus, 1935—suite

Cities and towns — Cités et villes	Births (exclusive of stillbirths) — Naissances (mort-nés exclus)			Deaths—Décès										Still- births — Mort- nés	Mar- ria- ges — Ma- ria- ges
				All ages — Tous âges			Under 1 year — Moins de 1 an		1-4 years — 1-4 ans		5 years and over — 5 ans et plus				
	Total	M.	F.	Total	M.	F.	M.	F.	M.	F.	M.	F.			
Towns-con.—Villes-suite															
Cache Bay, Ont.	29	11	18	3	1	2	—	1	—	—	1	1	1	15	
Campbellford, Ont.	41	23	18	38	14	24	1	2	1	—	12	22	2	27	
Campbellton, N.B.	277	150	127	145	78	67	18	17	9	4	51	46	9	69	
Canrose, Alta.	150	72	78	39	23	16	8	—	—	—	15	16	2	73	
Canora, Sask.	123	70	53	24	17	7	3	—	—	—	14	7	1	35	
Canso, N.S.	33	18	15	18	10	8	2	—	—	—	8	8	2	12	
Capreol, Ont.	33	16	17	9	7	2	2	—	—	—	5	2	1	12	
Cardston, Alta.	152	93	59	26	12	14	5	—	1	4	6	10	6	70	
Carleton Place, Ont.	59	40	19	44	22	22	3	1	—	—	19	21	2	24	
Carman, Man.	117	66	51	41	25	16	2	4	—	—	23	12	4	16	
Châteauguay, Que.	28	13	15	18	10	8	1	—	—	1	9	7	1	6	
Chatham, N.B.	135	74	61	74	41	33	5	3	1	1	35	29	3	50	
Chesley, Ont.	29	13	16	20	13	7	2	—	1	—	10	7	1	16	
Claraeholm, Alta.	53	27	26	18	8	8	1	1	1	—	6	7	1	19	
Clinton, Ont.	54	25	29	36	16	20	1	2	—	—	15	18	4	13	
Coaticook, Que.	111	61	50	41	20	21	4	2	1	4	15	15	4	33	
Cobalt, Ont.	66	40	26	30	20	10	—	—	—	—	20	10	2	48	
Cobourg, Ont.	128	62	66	97	35	62	2	3	—	—	33	59	8	45	
Cochrane, Ont.	151	70	81	47	29	18	4	5	2	1	23	12	8	32	
Coleman, Alta.	63	31	32	21	13	8	3	2	1	1	9	5	2	27	
Collingwood, Ont.	117	60	57	80	46	34	—	—	2	—	44	34	3	42	
Copper Cliff, Ont.	63	36	27	30	18	12	1	1	1	2	16	9	3	50	
Cornwall, Ont.	600	323	277	239	120	119	19	13	5	5	96	101	16	225	
Courville, Que.	40	23	17	16	8	8	3	—	—	—	5	8	2	6	
Dalhousie, N.B.	133	65	68	34	16	18	4	8	3	1	9	9	2	27	
Dartmouth, N.S.	128	70	58	69	34	35	4	1	3	2	27	32	2	75	
Deuphin, Man.	168	85	83	87	52	35	6	3	1	2	45	30	7	93	
Deseronto, Ont.	13	6	7	18	6	12	—	2	—	—	6	10	1	11	
Devon, N.B.	38	19	19	19	8	11	2	1	—	1	6	9	—	37	
Digby, N.S.	68	35	33	19	13	6	1	1	—	—	12	5	1	19	
Dolbeau, Que.	106	51	55	12	8	4	4	—	2	2	2	2	2	10	
Dominion, N.S.	25	10	15	24	10	14	4	4	1	1	5	9	—	32	
Donnacoona, Que.	78	46	32	24	16	8	1	1	5	1	10	6	2	9	
Dorion, Que.	24	13	11	6	3	3	—	1	—	—	3	2	2	1	
Dorval, Que.	12	9	3	10	6	4	1	—	—	—	5	4	—	13	
Dresden, Ont.	17	8	9	18	10	8	1	—	—	—	9	8	—	37	
Drummondville, Que.	341	177	164	127	60	67	26	19	8	2	26	46	16	125	
Dryden, Ont.	104	47	57	22	17	5	1	1	—	—	15	4	2	23	
Dundas, Ont.	35	16	19	67	36	31	1	—	—	—	34	31	2	49	
Dunnville, Ont.	100	43	57	67	40	27	2	1	2	—	36	26	3	32	
Durham, Ont.	47	21	26	35	16	19	2	—	—	—	14	19	1	16	
East Angus, Que.	105	52	53	27	20	7	5	2	—	—	15	5	5	16	
Eastview, Ont.	174	83	91	44	21	23	8	7	2	1	11	15	7	58	
Edmundston, N.B.	225	113	112	64	33	31	14	15	5	1	14	15	8	59	
Edson, Alta.	73	39	34	21	10	11	2	2	1	1	7	8	—	29	
Elmira, Ont.	19	12	7	18	8	10	—	1	—	—	8	9	1	13	
Englehart, Ont.	98	44	54	21	12	9	4	3	—	—	8	6	1	20	
Essex, Ont.	21	9	12	15	8	7	1	—	—	—	7	7	—	21	
Estevan, Sask.	94	39	55	27	15	12	3	2	1	1	11	9	—	37	
Farnham, Que.	85	38	47	62	29	33	3	5	2	2	24	26	1	29	
Forest, Ont.	18	8	10	24	9	15	—	—	—	—	9	15	1	24	
Fort Erie, Ont.	102	56	46	64	36	28	3	1	1	1	32	26	1	67	
Fort Francis, Ont.	132	70	62	48	24	24	2	4	—	3	22	17	1	56	
Fort Saskatchewan, Alta.	19	10	9	11	7	4	1	—	—	—	6	4	—	13	
Gananoque, Ont.	62	33	29	40	18	22	3	1	1	—	14	21	5	44	
Georgetown, Ont.	29	16	13	13	9	4	1	—	—	—	8	4	—	13	
Glace Bay, N.S.	779	365	414	269	141	128	50	35	7	10	84	83	30	169	
Goderich, Ont.	81	48	33	74	37	37	6	1	—	—	31	36	—	28	
Grand Prairie, Alta.	151	78	73	45	28	17	3	2	—	2	25	13	5	43	
Grand Falls, N.B.	43	18	25	11	5	6	1	—	—	1	4	5	2	19	
Gravelbourg, Sask.	63	36	27	18	9	9	2	1	—	—	7	8	—	11	
Gravenhurst, Ont.	40	20	20	74	41	33	2	1	—	—	39	32	1	16	
Greenfield Park, Que.	7	5	2	6	2	4	—	—	—	—	2	4	—	8	
Grimsbv, Ont.	50	26	24	22	13	9	1	—	—	—	12	9	2	44	
Haileybury, Ont.	62	29	33	73	41	32	2	2	1	1	38	29	3	19	
Hanna, Alta.	88	40	48	30	22	8	1	—	—	—	21	8	3	28	
Hanover, Ont.	62	31	31	32	16	16	1	3	—	—	15	13	2	29	
Harriston, Ont.	14	10	4	17	9	8	—	—	—	—	9	8	1	9	
Hawkesbury, Ont.	183	102	81	68	36	32	10	10	1	2	25	20	7	52	
Herbert, Sask.	70	30	40	13	8	5	2	—	—	—	6	5	3	21	
Hespeler, Ont.	26	18	10	17	6	11	1	—	—	—	5	11	—	55	
High River, Alta.	87	42	45	39	21	18	4	2	1	—	16	16	2	38	
Humboldt, Sask.	9	3	6	6	4	2	1	—	—	—	3	2	—	26	
Huntingdon, Que.	34	19	15	23	8	15	1	—	—	—	7	15	3	23	
Huntsville, Ont.	73	38	35	28	16	12	2	3	—	—	14	9	—	59	

TABLE 28—General summary of births, deaths and marriages in cities and towns of 1,000 population and over, 1935—*continued*

Cities and towns — Cités et villes	Births (exclusive of stillbirths) — Naissances (mort-nés exclus)			Deaths—Décès										Still- births — Mort- nés	Mar- riages — Mari- ages
	Total	M.	F.	All ages — Tous âges			Under 1 year — Moins de 1 an		1-4 years — 1-4 ans		5 years and over — 5 ans et plus				
				Total	M.	F.	M.	F.	M.	F.	M.	F.			
Towns-con.—Villes-suite															
Iberville, Que.	83	41	42	23	9	14	4	2	—	1	5	11	3	28	
Indian Head, Sask.	52	26	26	34	23	11	2	1	2	3	19	7	2	18	
Ingersoll, Ont.	121	62	59	76	45	31	7	5	4	—	34	26	3	54	
Innisfail, Alta.	153	82	71	34	18	13	4	3	—	—	14	10	3	35	
Inverness, N.S.	150	83	67	51	29	22	8	5	—	—	21	17	9	17	
Froquois Falls, Ont.	54	29	25	12	8	4	2	1	—	—	6	3	—	29	
Joggins, N.S.	29	15	14	9	4	5	2	1	—	—	2	4	1	18	
Jonquière, Que.	446	245	201	103	49	54	21	12	9	14	19	28	11	61	
Kamsack, Sask.	56	33	23	23	14	9	7	1	2	—	5	8	—	33	
Kapuskasing, Ont.	143	79	64	31	21	10	4	4	5	—	12	6	4	35	
Keewatin, Ont.	3	3	—	7	6	1	—	—	—	—	6	1	—	19	
Kenogami, Que.	211	108	103	44	25	19	13	7	2	2	10	10	3	26	
Kenora, Ont.	200	98	102	72	45	27	10	6	—	1	35	20	9	67	
Kentville, N.S.	30	19	11	60	42	18	2	1	—	1	40	16	—	65	
Killarney, Man.	21	8	13	12	6	6	—	2	—	—	6	4	—	14	
Kincardine, Ont.	12	4	8	16	9	7	—	—	—	—	9	7	—	20	
Kindersley, Sask.	57	28	29	19	11	8	—	1	—	1	11	6	1	16	
Kingsville, Ont.	58	18	20	21	14	7	4	—	—	—	10	7	1	30	
Laculte, Que.	105	56	49	39	23	16	7	2	1	—	15	14	1	40	
Lacombe, Alta.	75	35	40	26	16	10	2	1	1	1	13	8	—	42	
Laprairie, Que.	44	25	19	46	28	20	3	—	2	2	21	18	1	17	
L'Assomption, Que.	37	22	15	20	13	7	3	—	1	—	9	7	3	12	
La Salle, Que.	59	26	33	23	9	14	—	—	1	—	9	11	1	11	
La Tuque, Que.	226	110	116	72	40	32	12	6	7	5	21	21	5	46	
Laurentides, Que.	31	12	19	31	17	14	5	—	1	—	11	14	—	16	
Lauzon, Que.	143	80	63	55	31	24	11	2	—	1	20	21	6	30	
Laval des Rapides, Que.	20	12	8	17	7	10	—	—	—	—	7	10	—	6	
Leamington, Ont.	108	52	56	77	43	34	2	4	1	4	40	26	6	67	
Lennoxville, Que.	13	8	5	16	9	7	—	—	2	—	7	7	—	11	
Lindsay, Ont.	192	94	98	134	64	70	7	4	2	1	55	65	8	88	
Listowel, Ont.	69	30	39	52	34	18	4	2	—	—	30	16	6	22	
Little Current, Ont.	12	6	6	8	4	4	—	—	—	1	4	3	2	17	
Liverpool, N.S.	120	58	62	28	12	16	4	3	—	1	8	12	2	46	
Long Branch, Ont.	51	25	26	17	9	8	1	—	1	1	7	7	2	32	
Louiseville, Que.	134	70	64	35	20	15	3	3	1	2	16	10	4	34	
Lunenburg, N.S.	40	23	17	30	13	17	—	1	1	—	12	16	—	25	
Macleod, Alta.	36	20	16	26	18	8	—	—	—	—	18	8	2	29	
Magog, Que.	227	105	122	87	44	43	12	11	1	4	31	28	3	77	
Magrath, Alta.	13	7	6	4	1	3	—	—	—	—	1	3	—	13	
Mahone Bay, N.S.	9	3	6	10	9	1	—	—	—	—	9	1	1	17	
Maple Creek, Sask.	102	51	51	30	21	9	4	1	—	1	17	7	1	32	
Marieville, Que.	58	32	26	33	18	15	1	—	2	1	15	14	1	21	
Marysville, N.B.	26	11	15	11	4	7	—	—	—	1	4	6	—	10	
Mattawa, Ont.	79	40	39	19	11	8	2	4	1	1	8	3	4	34	
Meaford, Ont.	49	31	18	39	16	23	1	—	—	—	15	23	1	15	
Mégantic, Que.	125	74	51	36	14	22	5	6	3	4	6	12	3	24	
Melfort, Sask.	106	50	56	45	33	22	5	2	1	2	27	18	3	47	
Melville, Sask.	99	45	54	34	22	12	5	3	—	—	17	9	3	50	
Merriton, Ont.	18	7	11	12	5	7	1	—	—	—	4	7	2	17	
Midland, Ont.	213	109	104	98	56	42	12	5	1	1	43	36	14	40	
Miltown, N.B.	13	4	9	14	8	6	—	—	—	—	8	6	1	19	
Milton, Ont.	23	13	10	26	11	14	1	1	—	—	10	13	2	12	
Minuco, Ont.	121	65	56	41	21	20	1	1	—	1	20	18	3	40	
Minnedosa, Man.	59	31	28	22	16	6	6	2	—	—	10	4	2	26	
Mitchell, Ont.	6	2	4	32	16	16	—	—	—	—	16	16	—	11	
Montmagny, Que.	195	96	99	91	50	41	10	8	1	—	39	33	2	34	
Montreal E., Que.	54	28	28	40	23	17	1	1	1	3	21	13	5	10	
Montreal N., Que.	92	47	45	26	14	12	2	2	2	1	10	9	3	15	
Montreal S., Que.	22	16	6	11	4	7	1	2	1	2	2	3	—	10	
Montreal W., Que.	2	1	1	14	6	8	—	—	—	—	6	8	—	8	
Moosomin, Sask.	34	16	18	22	9	13	—	3	—	—	9	10	4	12	
Morden, Man.	79	40	39	40	24	16	4	1	1	—	19	15	3	24	
Mount Forest, Ont.	36	16	20	35	16	19	—	1	—	—	16	18	6	17	
Mount Royal, Que.	5	1	4	2	1	1	—	—	—	—	1	1	—	—	
Napanee, Ont.	42	20	22	46	20	26	1	1	1	—	18	25	—	50	
Neepawa, Man.	69	34	35	30	16	14	2	2	—	—	14	12	2	30	
Newcastle, N.B.	122	69	53	45	29	16	2	1	—	1	27	14	4	26	
New Glasgow, N.S.	324	172	152	125	68	57	12	6	3	1	53	50	14	103	
New Liskeard, Ont.	76	37	39	14	6	8	2	—	—	—	4	8	1	28	
Newmarket, Ont.	139	60	79	73	38	35	—	1	—	—	38	34	5	40	
New Toronto, Ont.	94	48	46	197	99	98	3	3	—	1	96	94	3	46	
New Waterford, N.S.	310	178	132	84	46	38	14	11	6	2	26	25	12	81	
Niagara, Ont.	20	8	12	17	7	10	—	1	—	—	7	9	—	10	
Niclot, Que.	55	20	35	79	29	50	4	3	3	2	22	45	1	34	
Noranda, Que.	132	73	59	35	28	7	6	1	—	1	22	5	6	93	

TABLEAU 28—Résumé général des naissances, décès et mariages dans les cités et villes de 1,000 âmes et plus, 1935—*suite*

Cities and towns — Cités et villes	Births (exclusive of stillbirths) — Naissances (mort-nés exclus)			Deaths—Décès										Still- births — Mort- nés	Mar- ria- ges — Mar- ria- ges
				All ages — Tous âges			Under 1 year — Moins de 1 an		1-4 years — 1-4 ans		5 years and over — 5 ans et plus				
	Total	M.	F.	Total	M.	F.	M.	F.	M.	F.	M.	F.			
Towns-con.—Villes-suite															
North Sydney, N.S.	172	90	82	83	46	37	13	9	2	1	31	27	7	44	
Oakville, Ont.	52	35	17	26	17	9	—	—	—	1	17	8	1	33	
Okls. Alta.	83	39	44	25	17	8	6	4	1	—	10	4	1	39	
Orangeville, Ont.	100	43	57	64	40	24	4	5	—	—	36	19	7	25	
Orillia, Ont.	269	136	133	145	72	73	8	9	1	2	63	62	12	98	
Oxford, N.S.	22	12	10	12	6	6	—	—	—	—	5	6	1	20	
Palmerston, Ont.	37	18	19	29	16	13	4	1	—	—	12	12	2	11	
Paris, Ont.	82	40	42	60	27	33	1	2	1	—	25	31	6	49	
Parkhill, Ont.	7	4	3	12	6	6	—	—	—	—	6	6	—	11	
Parrshoro, Ont.	29	15	14	25	14	11	2	—	—	—	12	11	1	19	
Parry Sound, Ont.	184	86	98	79	53	26	8	5	—	1	45	20	8	68	
Penbrooke, Ont.	309	149	160	143	81	62	15	7	3	2	63	53	12	102	
Penetanguishene, Ont.	116	52	64	53	24	29	2	3	—	—	22	26	6	50	
Perth, Ont.	121	60	61	70	37	33	7	1	—	1	30	31	7	62	
Petrolia, Ont.	91	36	55	52	29	23	2	3	1	2	26	18	2	29	
Pictou, Ont.	137	65	72	86	45	41	6	2	—	—	38	39	4	41	
Pictou, N.S.	66	36	30	50	22	28	4	2	—	1	18	25	1	32	
Pincher Creek, Alta.	57	34	23	26	15	11	2	2	1	—	12	9	2	25	
Pointe aux Trembles, Que.	70	31	39	114	67	47	42	25	8	12	17	10	1	30	
Pointe Claire, Que.	31	14	17	23	12	11	—	1	—	—	12	10	—	31	
Port Alfred, Que.	107	60	47	17	11	6	6	3	1	1	4	2	2	16	
Port Colborne, Ont.	99	57	42	29	18	11	6	3	1	1	11	7	2	62	
Port Hawkesbury, N.S.	1	1	—	—	—	—	—	—	—	—	—	—	—	11	
Port Hope, Ont.	99	50	49	67	31	36	3	2	—	1	28	33	2	44	
Prescott, Ont.	26	14	12	31	15	16	—	—	—	—	15	15	—	44	
Preston, Ont.	58	28	30	48	29	19	—	—	1	2	28	17	1	52	
Quebec West, Que.	61	30	31	14	10	4	6	1	1	—	3	3	2	12	
Radville, Sask.	15	7	8	8	3	5	—	1	—	—	3	4	—	14	
Rainy River, Ont.	54	24	30	16	13	5	3	2	—	—	10	3	3	17	
Raymond, Alta.	36	19	17	7	3	4	1	1	—	1	2	2	1	22	
Redcliffe, Alta.	6	1	5	2	1	1	—	—	—	—	1	1	—	12	
Renfrew, Ont.	154	82	72	81	45	36	7	5	—	—	38	31	9	67	
Richmond, Que.	41	14	27	26	14	12	3	2	—	—	11	10	1	19	
Ridgetown, Ont.	18	9	9	36	23	13	1	1	—	1	22	11	1	15	
Rigaud, Que.	24	12	12	13	6	7	1	1	—	—	5	6	3	10	
Rimouski, Que.	166	77	89	122	57	65	13	10	4	3	40	52	2	56	
Riverside, Ont.	74	37	37	18	13	5	3	2	—	—	10	3	1	30	
Roberval, Que.	78	37	41	48	21	27	3	5	1	—	17	22	—	18	
Rockland, Ont.	49	25	24	15	12	3	1	—	—	—	11	3	3	11	
Rosetown, Sask.	109	54	55	18	14	4	2	—	—	—	12	4	3	39	
Rosthern, Sask.	75	33	42	29	14	15	1	3	—	2	13	10	1	19	
Rouyn, Que.	180	91	89	47	29	18	12	6	4	2	13	10	5	63	
St. Andrews, N.B.	8	6	2	17	6	11	—	—	—	1	6	10	—	17	
St. George, N.B.	16	5	11	10	6	4	1	1	—	—	6	3	1	13	
St. Jérôme, Que.	252	132	120	100	50	50	16	17	5	3	29	30	11	71	
St. Joseph d'Alma, Que.	233	113	120	55	22	33	11	11	5	3	6	19	8	39	
St. Laurent, Que.	103	50	53	37	16	21	—	2	—	1	16	18	1	24	
St. Mary's, Ont.	52	27	25	36	16	20	4	2	2	—	10	18	1	29	
St. Michel de Laval, Que.	53	35	18	14	9	5	3	1	1	—	5	4	—	7	
St. Pierre, Que.	60	42	18	20	13	7	3	1	—	1	10	5	5	21	
St. Stephen, N.B.	153	71	82	79	44	35	6	1	—	1	38	33	3	49	
St. Tite, Que.	68	30	38	33	19	14	6	3	2	—	11	11	3	19	
Ste. Agathe des Monts, Que.	67	38	29	55	29	26	1	3	1	2	27	21	5	23	
Ste. Anne de Bellevue, Que.	50	23	27	51	39	12	2	1	—	—	37	11	3	20	
Ste. Rose, Que.	33	15	18	23	9	14	1	1	—	—	8	13	2	9	
Ste. Thérèse, Que.	67	43	24	37	15	22	1	1	1	—	13	21	4	36	
Sackville, N.B.	45	20	25	20	9	11	—	2	—	—	9	9	3	40	
Scotstown, Que.	30	19	11	13	9	4	—	—	1	—	8	4	2	6	
Sonforth, Ont.	63	23	40	51	25	26	2	2	—	—	23	24	1	13	
Solkirk, Man.	174	89	85	104	56	48	7	8	—	1	49	39	2	25	
Shaunavon, Sask.	105	60	45	30	20	10	4	—	—	1	16	9	4	23	
Shudiac, N.B.	30	14	16	22	12	10	1	3	2	—	9	7	—	10	
Shelburne, N.S.	26	9	17	12	7	5	1	2	—	—	6	3	—	20	
Sincere, Ont.	231	128	103	114	56	58	8	5	1	2	47	51	7	74	
Sioux Lookout, Ont.	84	28	36	21	13	8	—	1	1	1	12	6	3	38	
Smiths Falls, Ont.	128	61	67	95	49	46	3	6	1	—	45	40	6	56	
Souris, Man.	40	22	18	16	4	12	—	1	—	—	4	11	1	17	
Souris, P.E.I.	19	12	7	5	2	3	1	—	—	—	4	2	2	9	
Southampton, Ont.	21	8	13	14	8	6	1	1	—	—	7	5	—	11	
Springhill, N.S.	182	84	98	73	40	33	6	8	1	—	33	28	9	53	
Stayner, Ont.	21	13	8	11	6	5	—	—	—	—	6	5	—	12	
Stellarton, N.S.	52	26	26	43	24	19	4	4	1	2	19	13	1	37	
Stettler, Alta.	103	53	50	47	31	16	3	2	—	—	28	14	6	47	
Stonewall, Man.	39	19	20	8	2	6	—	1	—	—	2	5	—	10	
Strathroy, Ont.	78	34	44	63	35	28	2	2	1	—	32	26	2	37	

TABLE 28—General summary of births, deaths and marriages in cities and towns of 1,000 population and over, 1935—concluded

TABLEAU 28—Résumé général des naissances, décès et mariages dans les cités et villes de 1,000 âmes et plus, 1935—fin

Cities and towns — Cités et villes	Births (exclusive of stillbirths) — Naissances (mort-nés exclus)			Deaths—Décès										Still- births — Mort- nés	Mar- riages — Mari- ages
				All ages — Tous âges			Under 1 year — Moins de 1 an		1-4 years — 1-4 ans		5 years and over — 5 ans et plus				
	Total	M.	F.	Total	M.	F.	M.	F.	M.	F.	M.	F.			
Towns con.—Villes fin															
Sturgeon Falls, Ont.	179	85	94	65	32	33	9	9	3	2	20	22	7	54	
Summerside, P.E.I.	132	57	75	75	46	29	4	7	3	—	39	22	4	65	
Sussex, N.B.	46	26	20	27	17	10	—	1	1	1	16	8	—	26	
Sutherland, Sask.	2	1	1	2	1	1	—	—	—	—	1	1	—	6	
Sydney Mines, N.S.	221	112	109	101	54	47	8	4	3	3	43	40	4	43	
Tabor, Alta.	30	16	14	14	7	7	2	3	—	—	6	4	—	13	
Tecumseh, Ont.	56	23	33	10	5	5	1	—	—	—	4	4	—	32	
Témiscamingue, Que.	52	20	32	11	10	1	2	—	1	—	7	1	1	11	
Terrebonne, Que.	48	31	17	36	18	18	2	4	—	—	14	14	—	43	
The Pas, Man.	106	56	50	54	40	14	4	3	—	1	38	10	5	45	
Thessalon, Ont.	66	30	36	20	12	8	2	1	—	—	10	7	1	19	
Thorold, Ont.	71	28	43	42	20	22	—	3	—	2	20	17	1	49	
Tilbury, Ont.	33	18	17	9	7	2	—	1	—	—	7	1	—	32	
Tillsonburg, Ont.	139	70	69	71	31	40	4	3	1	3	26	34	3	70	
Timmins, Ont.	631	300	331	182	120	62	30	23	4	2	86	37	16	224	
Tisdale, Sask.	137	78	59	57	34	23	6	2	—	—	28	21	4	74	
Transcona, Man.	20	11	9	18	13	5	1	—	—	—	12	5	—	19	
Trenton, N.S.	34	15	19	20	6	14	2	1	—	—	4	13	—	7	
Trenton, Ont.	126	70	56	63	34	29	2	5	5	—	27	24	4	77	
Trois-Pistoles, Que.	81	36	45	21	15	6	3	1	2	1	10	4	1	17	
Truro, N.S.	184	97	87	108	54	54	8	5	1	4	45	45	10	152	
Tuxedo, Man.	—	—	—	3	—	3	—	—	—	—	—	—	—	—	
Uxbridge, Ont.	18	8	10	19	8	11	—	—	—	—	8	11	—	10	
Vankleek Hill, Ont.	45	18	27	21	10	11	3	—	—	—	7	11	1	24	
Vegreville, Alta.	176	87	89	44	26	18	2	2	—	1	24	15	9	39	
Vermilion, Alta.	110	49	61	24	15	9	3	2	2	—	10	7	3	49	
Victoriaville, Que.	216	99	117	79	43	36	9	5	4	3	30	28	9	43	
Virden, Man.	60	30	30	31	15	16	2	4	—	—	13	12	—	22	
Wainwright, Alta.	52	21	31	20	12	8	3	1	—	—	9	7	2	37	
Walkerton, Ont.	84	44	40	66	38	28	4	1	1	—	33	27	7	22	
Wallaceburg, Ont.	75	37	38	37	19	18	1	1	—	1	18	16	1	34	
Waterloo, Ont.	78	36	42	42	17	25	—	—	—	—	17	25	2	81	
Waterloo, Que.	52	23	29	26	9	17	1	2	—	1	8	14	—	18	
Watrous, Sask.	31	17	14	12	8	4	2	—	—	—	6	4	—	23	
Wedgeport, N.S.	20	11	9	10	5	5	1	—	—	—	4	5	—	8	
Weston, Ont.	93	47	46	39	17	22	—	1	—	—	17	21	4	61	
Westville, N.S.	34	18	16	40	20	20	4	3	—	—	16	17	1	28	
Whitby, Ont.	44	18	26	149	81	68	—	4	—	—	81	64	1	38	
Wharton, Ont.	50	27	23	21	10	11	4	1	—	1	6	9	2	35	
Wilkie, Sask.	104	57	47	18	8	10	2	3	2	—	4	7	2	27	
Windsor, N.S.	108	53	55	58	28	30	2	1	—	3	26	26	1	72	
Windsor, Que.	83	37	46	30	14	16	4	6	1	—	9	10	5	24	
Wingham, Ont.	50	27	23	33	21	12	—	—	1	—	20	12	—	28	
Wolfville, N.S.	106	41	65	41	17	24	3	1	—	—	14	23	4	47	
Woodstock, N.B.	83	43	40	74	44	30	5	4	—	1	39	25	4	46	
Wynyard, Sask.	15	9	6	7	4	3	1	—	—	—	3	3	—	28	
Yarmouth, N.S.	171	100	71	104	53	51	7	4	1	—	45	47	6	102	

BIRTHS



NAISSANCES

TABLE 29—Births (exclusive of stillbirths) by months, classified as rural and urban for each province, 1935

TABLEAU 29—Naissances (mort-nés exclus) dans chaque mois, classifiées en rurales et urbaines, par province, 1935

Item	Total	Months—Mois											
		January — Janvier	February — Février	March — Mars	April — Avril	May — Mai	June — Juin	July — Juillet	August — Août	September — Septembre	October — Octobre	November — Novembre	December — Décembre
Canada ⁽¹⁾	221,451	18,014	16,918	19,355	19,467	20,064	18,976	19,357	18,756	18,880	17,901	16,662	17,071
Rural—Rurales.....	108,097	8,681	8,239	9,602	9,643	9,691	9,358	9,411	9,004	9,229	8,829	8,091	8,287
Urban—Urbaines.....	113,354	9,333	8,679	9,753	9,824	10,373	9,618	9,946	9,752	9,651	9,081	8,571	8,784
Prince Edward Island.....	2,010	168	152	161	161	183	162	182	197	144	176	169	155
Rural—Rurales.....	1,509	113	111	122	129	144	113	144	144	109	136	128	116
Urban—Urbaines.....	501	55	41	39	32	39	49	38	53	35	40	41	39
Nova Scotia.....	11,617	969	860	1,016	1,002	1,049	1,066	972	1,015	1,034	898	883	853
Rural—Rurales.....	5,454	447	415	479	484	496	489	458	466	463	417	423	417
Urban—Urbaines.....	6,163	522	445	537	518	553	577	514	549	571	481	460	436
New Brunswick.....	10,388	817	823	932	915	975	912	907	849	849	870	788	751
Rural—Rurales.....	7,057	559	569	626	613	668	663	614	578	577	581	510	493
Urban—Urbaines.....	3,331	258	254	306	302	307	249	293	271	272	289	272	258
Quebec.....	75,287	6,136	5,708	6,595	6,786	6,961	6,572	6,557	6,246	6,570	5,814	5,568	5,754
Rural—Rurales.....	38,226	2,960	2,777	3,377	3,491	3,591	3,399	3,348	3,179	3,442	2,960	2,773	2,929
Urban—Urbaines.....	37,061	3,176	2,931	3,218	3,295	3,370	3,173	3,209	3,067	3,128	2,854	2,795	2,825
Ontario.....	63,069	5,091	4,877	5,455	5,469	5,840	5,397	5,591	5,339	5,337	5,046	4,707	4,920
Rural—Rurales.....	22,108	1,800	1,748	1,929	1,957	2,009	1,897	1,947	1,881	1,845	1,769	1,638	1,688
Urban—Urbaines.....	40,961	3,291	3,129	3,526	3,512	3,831	3,500	3,644	3,458	3,492	3,277	3,069	3,232
Manitoba.....	13,335	1,085	997	1,179	1,176	1,145	1,111	1,201	1,142	1,110	1,174	1,031	984
Rural—Rurales.....	7,119	602	536	659	630	567	612	623	593	611	653	523	510
Urban—Urbaines.....	6,216	483	461	520	546	578	499	578	549	499	521	508	474
Saskatchewan.....	19,589	1,609	1,551	1,725	1,706	1,655	1,630	1,677	1,687	1,660	1,683	1,463	1,514
Rural—Rurales.....	14,257	1,166	1,126	1,288	1,275	1,229	1,204	1,233	1,168	1,204	1,199	1,089	1,076
Urban—Urbaines.....	5,312	443	425	437	431	426	426	444	519	465	484	374	438
Alberta.....	16,183	1,316	1,206	1,442	1,420	1,363	1,297	1,423	1,391	1,313	1,389	1,324	1,299
Rural—Rurales.....	9,018	730	728	837	788	709	713	758	720	723	803	745	764
Urban—Urbaines.....	7,165	586	478	605	632	654	584	665	671	590	586	579	535
British Columbia.....	10,013	853	744	850	832	893	829	847	890	854	851	729	841
Rural—Rurales.....	3,349	304	270	285	276	278	268	280	275	255	302	256	294
Urban—Urbaines.....	6,664	549	474	565	556	615	561	561	615	599	549	473	547

(1) Exclusive of Yukon and the Northwest Territories, statistics for which are given in Appendix II—Ne comprend pas le Yukon et les Territoires du Nord-Ouest dont les statistiques sont données dans l'appendice II.

Note.—"Urban" includes cities and towns of 1,000 population and over. "Rural" the remaining parts. The classification of cities and towns is according to the Census of 1931—"Urbaines" comprend les cités et villes ayant une population de 1,000 âmes et au-dessus, le reste est inclus avec "Rurales". La classification des cités et villes est selon le recensement de 1931.

TABLE 30—Total live births and live births in institutions showing the number of mothers non-resident in the province, 1935

TABLEAU 30—Total des naissances vivantes et naissances vivantes dans les institutions, montrant le nombre de mères non domiciliées dans la province, 1935

Province	All live births — Toutes naissances vivantes		In institutions — Dans les institutions	
	Total	Births to mothers non- resident in province — Naissances, mères non domiciliées dans la province	Total	Births to mothers non- resident in province — Naissances, mères non domiciliées dans la province
Canada⁽¹⁾	221,451		71,567	
Prince Edward Island.....	2,010	5	261	2
Nova Scotia.....	11,617	48	2,905	25
New Brunswick.....	10,388	122	1,784	105
Quebec.....	75,267	80	7,887	37
Ontario.....	63,069	319	28,569	256
Manitoba.....	13,335	141	6,772	114
Saskatchewan.....	19,569	76	7,390	41
Alberta.....	16,183	132	8,826	103
British Columbia.....	10,013	54	7,173	51

⁽¹⁾ Exclusive of Yukon and the Northwest Territories, statistics for which are given in Appendix II—Ne comprend pas le Yukon et les Territoires du Nord-Ouest dont les statistiques sont données dans l'appendice II.

TABLE 31—Total stillbirths and stillbirths in institutions showing the number of mothers non-resident in the province, 1935

TABLEAU 31—Total des mort-nés et mort-nés dans les institutions, montrant le nombre de mères non domiciliées dans la province, 1935

Province	All stillbirths — Tous mort-nés		In institutions — Dans les institutions	
	Total	Births to mothers non- resident in province — Naissances, mères non domiciliées dans la province	Total	Births to mothers non- resident in province — Naissances, mères non domiciliées dans la province
Canada⁽¹⁾	6,449		2,629	
Prince Edward Island.....	67	-	8	-
Nova Scotia.....	342	1	96	-
New Brunswick.....	266	2	78	1
Quebec.....	2,317	4	459	2
Ontario.....	2,140	10	1,173	9
Manitoba.....	331	1	209	1
Saskatchewan.....	405	2	236	2
Alberta.....	363	2	210	2
British Columbia.....	218	-	160	-

⁽¹⁾ Exclusive of Yukon and the Northwest Territories, statistics for which are given in Appendix II—Ne comprend pas le Yukon et les Territoires du Nord-Ouest dont les statistiques sont données dans l'appendice II.

TABLE 32—Plural births classified to show number of children born alive and stillborn by sex, for each province, 1935

TABLEAU 32—Naissances multiples classifiées selon les enfants vivants et les mort-nés, par sexe dans chaque province, 1935

Classification of births Classification des naissances	Canada (1)	Prince Edward Island	Nova Scotia	New Brunswick	Quebec	Ontario	Manitoba	Saskatchewan	Alberta	British Columbia
Cases of twins—Naissances doubles (jumeaux)	2,500	21	128	109	852	768	177	256	190	89
Two males (both living)—Deux garçons (tous deux vivants)	782	8	46	30	254	219	54	77	66	28
One male and one female (both living)—Un garçon et une fille (tous deux vivants)	803	3	40	37	266	228	62	96	48	23
Two females (both living)—Deux filles (toutes deux vivantes)	752	8	31	32	251	233	46	66	56	29
One male living and one male stillborn—Un garçon vivant et un garçon mort-né	75	1	1	4	23	27	5	6	7	1
One male living and one female stillborn—Un garçon vivant et une fille mort-née	31	1	4	—	12	9	2	2	1	—
One male stillborn and one female living—Un garçon mort-né et une fille vivante	36	—	1	1	12	14	3	2	2	1
One female living and one female stillborn—Une fille vivante et une fille mort-née	56	—	1	4	12	21	4	4	7	3
Two males (both stillborn)—Deux garçons (tous deux mort-nés)	27	—	2	1	12	8	—	1	2	1
One male and one female (both stillborn)—Un garçon et une fille (tous deux mort-nés)	10	—	1	—	4	2	—	1	1	1
Two females (both stillborn)—Deux filles (toutes deux mort-nées)	18	—	1	—	6	7	1	1	—	2
Cases of triplets—Naissances triples	34	—	3	2	14	7	3	1	3	1
Three males (all living)—Trois garçons (tous vivants)	7	—	1	—	2	4	—	—	—	—
Two males and one female (all living)—Deux garçons et une fille (tous vivants)	10	—	—	2	4	1	1	1	1	—
One male and two females (all living)—Un garçon et deux filles (tous vivants)	9	—	—	—	4	2	2	—	—	1
Three females (all living)—Trois filles (toutes vivantes)	8	—	1	—	1	—	—	—	1	—
Two males living and one male stillborn—Deux garçons vivants et un garçon mort-né	3	—	1	—	2	—	—	—	—	—
Two females living and one female stillborn—Deux filles vivantes et une fille mort-née	1	—	—	—	1	—	—	—	—	—
One male and one female living and one female stillborn—Un garçon et une fille vivants et une fille mort-née	1	—	—	—	—	—	—	—	1	—
Total multiple births—Total, naissances multiples.	No. 2,624	21	131	111	866	775	180	257	193	90
M. 2,708	22	150	112	896	777	189	271	205	86	
F. 2,574	20	115	112	850	780	171	244	184	95	
Total single living births—Total, naissances simples, enfants vivants.	No. 216,482	1,970	11,368	10,175	73,627	61,617	12,988	19,074	15,818	9,845
M. 110,763	992	5,838	5,152	37,613	31,649	6,589	9,803	8,118	5,009	
F. 105,719	978	5,530	5,023	36,014	29,968	6,399	9,271	7,700	4,836	
Total single stillbirths—Total, naissances simples, enfants mort-nés.	No. 6,136	65	326	255	3,211	2,035	315	385	339	295
M. 3,468	33	185	142	1,298	1,102	188	223	181	116	
F. 2,668	32	141	113	913	933	127	162	158	89	
Total confinements—Total des accouchements	225,242	2,056	11,825	10,541	76,704	64,427	13,483	19,716	16,350	10,140

(1) Exclusive of Yukon and the Northwest Territories, statistics for which are given in Appendix II—Ne comprend pas le Yukon et les Territoires du Nord-Ouest dont les statistiques sont données dans l'appendice II.

TABLE 33—Births (exclusive of stillbirths) to resident and non-resident mothers and births in institutions in cities and towns of 5,000 population and over, 1935

No	Cities and towns — Cités et villes	All births—Toutes naissances			
		Total	To resident mothers — Mères domiciliées	To mothers non-resident in city or town where birth occurred and	
				Mères non domiciliées dans la cité ou ville de la naissance et	
				Resident in province — Domiciliées dans la province	Non-resident in province — Non domici- liées dans la province
Prince Edward Island—					
<i>City—Cité</i>					
1	Charlottetown.....	350	246	103	1
Nova Scotia—					
<i>Cities—Cités</i>					
2	Halifax.....	1,679	1,373	297	9
3	Sydney.....	589	511	75	3
<i>Towns—Villes—</i>					
4	Amherst.....	180	153	26	1
5	Dartmouth.....	128	127	1	—
6	Glace Bay.....	779	622	157	—
7	New Glasgow.....	324	139	183	2
8	New Waterford.....	310	297	12	1
9	North Sydney.....	172	149	22	1
10	Springhill.....	182	135	46	1
11	Stellarton.....	52	47	5	—
12	Sydney Mines.....	221	210	10	1
13	Truro.....	184	152	31	1
14	Yarmouth.....	171	140	29	2
New Brunswick—					
<i>Cities—Cités</i>					
15	Fredericton.....	203	133	70	—
16	Moncton.....	459	375	82	2
17	Saint John.....	1,164	916	228	20
<i>Towns—Villes</i>					
18	Campbellton.....	277	171	66	40
19	Edmundston.....	225	215	9	1
Quebec—					
<i>Cities—Cités</i>					
20	Cap de la Madeleine.....	290	288	2	—
21	Chicoutimi.....	508	499	9	—
22	Granby.....	308	304	4	—
23	Grand' Mère.....	169	165	3	1
24	Hull.....	810	792	7	11
25	Joliette.....	332	328	4	—
26	Lachine.....	348	322	26	—
27	Lévis.....	232	211	21	—
28	Longueuil.....	06	92	4	—
29	Montreal.....	17,786	17,099	665	22
30	Outremont.....	84	81	3	—
31	Quebec.....	3,871	3,792	75	4
32	Rivière du Loup.....	190	185	5	—
33	St. Hyacinthe.....	356	345	10	1
34	St. Jean.....	275	263	12	—
35	St. Lambert.....	46	40	6	—
36	Shawinigan Falls.....	511	509	2	—
37	Sherbrooke.....	740	626	111	3
38	Sorel.....	236	235	1	—
39	Thetford Mines.....	293	292	1	—
40	Trois-Rivières.....	1,129	1,113	16	—
41	Valley field.....	357	346	11	—
42	Verdun.....	851	831	19	1
43	Westmount.....	267	52	214	1
<i>Towns—Villes</i>					
44	Drummondville.....	341	334	7	—
45	Jonquière.....	446	437	9	—
46	La Tuque.....	224	218	8	—
47	Lauzon.....	143	142	1	—
48	Magog.....	227	227	—	—
49	Rimouski.....	166	159	7	—
50	St. Jérôme.....	252	251	1	—
51	St. Laurent.....	103	102	1	—
52	Victoriaville.....	216	216	—	—

NOTE.—The classification of cities and towns is according to the Census of 1931—La classification des cités et villes est selon le recensement de 1931.

TABLEAU 33—Naissances (mort-nés exclus) classifiées selon le domicile des mères, et naissances dans les institutions dans les cités et villes de 5,000 âmes et plus, 1935

Births in institutions Naissances dans les institutions				Births elsewhere than in institutions Naissances ailleurs que dans les institutions				No.
Total	To resident mothers Mères domiciliées	To mothers non-resident in city or town where birth occurred and		Total	To resident mothers Mères domiciliées	To mothers non-resident in city or town where birth occurred and		
		Mères non domiciliées dans la cité ou ville de la naissance et				Mères non domiciliées dans la cité ou ville de la naissance et		
		Resident in province Domiciliées dans la province	Non-resident in province Non domiciliées dans la province			Resident in province Domiciliées dans la province	Non-resident in province Non domiciliées dans la province	
205	109	96	-	145	137	7	1	1
832	540	285	7	847	833	12	2	2
284	218	63	3	305	293	12	-	3
39	14	25	-	141	139	1	1	4
-	-	-	-	128	127	1	-	5
562	412	150	-	217	210	7	-	6
234	50	182	2	90	89	1	-	7
48	41	7	-	262	256	5	1	8
25	4	20	1	147	145	2	-	9
100	60	39	1	82	75	7	-	10
-	-	-	-	52	47	5	-	11
7	5	2	-	214	205	8	1	12
39	18	20	1	145	134	11	-	13
54	33	20	1	117	107	9	1	14
90	46	44	-	113	87	26	-	15
220	142	76	2	239	233	6	-	16
900	657	223	20	264	259	5	-	17
159	56	63	40	118	115	3	-	18
4	1	3	-	221	214	6	1	19
-	-	-	-	290	288	2	-	20
5	2	3	-	503	497	6	-	21
2	1	1	-	306	303	3	-	22
10	7	3	-	159	158	-	1	23
52	42	2	8	758	750	5	3	24
2	-	2	-	330	328	2	-	25
80	54	26	-	268	268	-	-	26
23	6	17	-	209	205	4	-	27
-	-	-	-	96	92	4	-	28
5,899	5,243	637	19	11,887	11,856	28	3	29
1	1	-	-	83	80	3	-	30
898	829	66	3	2,973	2,963	9	1	31
3	2	1	-	187	183	4	-	32
15	9	5	1	341	336	5	-	33
37	25	12	-	238	238	-	-	34
14	10	4	-	32	30	2	-	35
32	30	2	-	479	479	-	-	36
237	134	100	3	503	492	11	-	37
-	-	-	-	236	235	1	-	38
1	-	1	-	292	292	-	-	39
63	55	8	-	1,066	1,058	8	-	40
12	4	8	-	345	342	3	-	41
80	65	15	-	771	763	4	1	42
240	27	212	1	27	25	2	-	43
17	12	5	-	324	322	2	-	44
-	-	-	-	446	437	9	-	45
2	2	-	-	224	216	8	-	46
-	-	-	-	143	142	1	-	47
-	-	-	-	227	227	-	-	48
4	1	3	-	162	158	4	-	49
-	-	-	-	252	251	1	-	50
-	-	-	-	103	102	1	-	51
-	-	-	-	216	216	-	-	52

TABLE 33—Births (exclusive of stillbirths) to resident and non-resident mothers and births in institutions in cities and towns of 5,000 population and over, 1935—*continued*

No.	Cities and towns Cités et villes	All births—Toutes naissances			
		Total	To resident mothers Mères domiciliées	To mothers non-resident in city or town where birth occurred and	
				Resident in province Domiciliées dans la province	Non-resident in province Non domici- liées dans la province
Ontario—					
<i>Cities—Cités</i>					
1	Belleville.....	377	252	124	1
2	Brantford.....	601	487	114	-
3	Chatham.....	528	262	265	1
4	Fort William.....	530	413	117	-
5	Galt.....	278	214	64	-
6	Guelph.....	341	262	78	1
7	Hamilton.....	2,763	2,435	323	5
8	Kingston.....	687	469	214	4
9	Kitchener.....	759	610	148	1
10	London.....	1,426	1,101	317	8
11	Niagara Falls.....	437	369	64	4
12	North Bay.....	390	291	95	4
13	Oshawa.....	523	443	80	-
14	Ottawa.....	3,040	2,453	450	137
15	Owen Sound.....	320	227	93	-
16	Peterborough.....	571	398	173	-
17	Port Arthur.....	524	331	191	2
18	St. Catharines.....	548	400	143	5
19	St. Thomas.....	297	203	93	1
20	Sarnia.....	424	334	88	2
21	Sault Ste. Marie.....	532	440	91	1
22	Stratford.....	350	249	99	2
23	Sudbury.....	876	665	210	1
24	Toronto.....	10,474	8,743	1,703	28
25	Welland.....	308	215	93	-
26	Windsor.....	2,032	1,690	319	23
27	Woodstock.....	224	166	58	-
<i>Towns—Villes</i>					
28	Barrie.....	188	114	74	-
29	Brampton.....	150	85	65	-
30	Brockville.....	259	166	91	2
31	Coloung.....	128	78	50	-
32	Collingwood.....	117	80	37	-
33	Cornwall.....	600	430	154	10
34	Dundas.....	35	35	-	-
35	Eastview.....	174	172	1	1
36	Fort Erie.....	102	85	15	2
37	Fort Francis.....	132	117	15	-
38	Hawkesbury.....	183	171	5	7
39	Ingersoll.....	121	76	45	-
40	Kenora.....	200	151	48	1
41	Lindsay.....	192	101	91	-
42	Midland.....	213	144	68	1
43	Mimico.....	121	76	45	-
44	New Toronto.....	94	91	3	-
45	Orillia.....	269	156	113	-
46	Pembroke.....	309	207	91	11
47	Port Colborne.....	99	97	2	-
48	Preston.....	58	54	4	-
49	Renfrew.....	154	88	61	5
50	Simcoe.....	231	95	135	1
51	Smiths Falls.....	128	96	32	-
52	Thorold.....	71	59	12	2
53	Timmins.....	631	582	47	2
54	Trenton.....	126	118	8	-
55	Waterloo.....	78	78	-	-
56	Whitby.....	44	40	3	1
Manitoba—					
<i>Cities—Cités</i>					
57	Brandon.....	204	207	56	1
58	Portage la Prairie.....	210	110	100	-
59	St. Boniface.....	1,104	249	844	11
60	Winnipeg.....	3,668	2,423	1,162	83
<i>Towns—Villes</i>					
61	Transcona.....	20	18	2	-

TABLEAU 33—Naissances (mort-nés exclus) classifiées selon le domicile des mères et naissances dans les institutions dans les cités et villes de 5,000 âmes et plus, 1935—*suite*

Births in institutions Naissances dans les institutions				Births elsewhere than in institutions Naissances ailleurs que dans les institutions				No.
Total	To resident mothers Mères domiciliées	To mothers non-resident in city or town where birth occurred and Mères non domiciliées dans la cité ou ville de la naissance et		Total	To resident mothers Mères domiciliées	To mothers non-resident in city or town where birth occurred and Mères non domiciliées dans la cité ou ville de la naissance et		
		Resident in province Domiciliées dans la province	Non-resident in province Non domiciliées dans la province			Resident in province Domiciliées dans la province	Non-resident in province Non domiciliées dans la province	
275	156	118	1	102	96	6	-	1
450	343	107	-	151	144	7	-	2
397	140	256	1	131	122	9	-	3
354	248	106	-	176	165	11	-	4
206	143	63	-	72	71	1	-	5
217	141	75	1	124	121	3	-	6
1,906	1,598	303	5	857	837	20	-	7
579	364	211	4	108	105	3	-	8
404	319	144	1	295	291	4	-	9
1,112	792	312	8	314	309	5	-	10
342	281	59	2	95	88	5	2	11
211	125	83	3	179	166	12	1	12
297	226	71	-	226	217	9	-	13
2,340	1,776	440	124	700	677	10	13	14
216	132	84	-	104	95	9	-	15
475	305	170	-	96	93	3	-	16
461	277	182	2	63	54	9	-	17
436	292	139	5	112	108	4	-	18
266	172	93	1	31	31	-	-	19
307	219	86	2	117	115	2	-	20
313	239	73	1	219	201	18	-	21
241	142	97	2	109	107	2	-	22
399	224	175	-	477	441	35	1	23
7,623	5,947	1,650	26	2,851	2,796	53	2	24
156	66	90	-	152	149	3	-	25
938	609	308	21	1,094	1,081	11	2	26
148	94	54	-	76	72	4	-	27
143	79	64	-	45	35	10	-	28
113	52	61	-	37	33	4	-	29
243	152	89	2	16	14	2	-	30
79	35	44	-	49	43	6	-	31
65	32	33	-	52	48	4	-	32
415	257	149	9	185	179	5	1	33
-	-	-	-	35	35	-	-	34
-	-	-	-	174	172	1	1	35
65	48	15	2	37	37	-	-	36
30	23	7	-	102	94	8	-	37
21	10	5	6	162	161	-	1	38
87	42	45	-	34	34	-	-	39
167	124	42	1	33	27	6	-	40
147	63	84	-	45	38	7	-	41
133	73	59	1	80	71	9	-	42
65	24	41	-	56	52	4	-	43
4	2	2	-	90	89	1	-	44
207	100	107	-	62	56	6	-	45
148	63	77	8	161	144	14	3	46
4	3	1	-	95	94	1	-	47
6	5	1	-	52	49	3	-	48
108	45	59	4	46	43	2	1	49
193	58	134	1	38	37	1	-	50
89	62	27	-	39	34	5	-	51
29	20	9	-	42	39	3	-	52
138	105	33	-	493	477	14	2	53
-	-	-	-	126	118	8	-	54
-	-	-	-	78	78	-	-	55
1	-	1	-	43	40	2	1	56
176	129	47	-	88	78	9	1	57
187	91	96	-	23	19	4	-	58
1,045	191	843	11	59	58	1	-	59
3,394	2,180	1,133	81	274	243	29	2	60
-	-	-	-	20	18	2	-	61

TABLE 33—Births (exclusive of stillbirths) to resident and non-resident mothers and births in institutions in cities and towns of 5,000 population and over, 1935—concluded

No	Cities and towns — Cités et villes	All births—Toutes naissances			
		Total	To resident mothers — Mères domiciliées	To mothers non-resident in city or town where birth occurred and — Mères non domiciliées dans la cité ou ville de la naissance et	
				Resident in province — Domiciliées dans la province	Non-resident in province — Non domiciliées dans la province
Saskatchewan—					
<i>Cities—Cités</i>					
1	Moose Jaw	427	200	134	3
2	North Battleford	248	73	174	1
3	Prince Albert	469	225	243	1
4	Regina	1,172	852	319	1
5	Saskatoon	872	577	289	6
6	Swift Current	181	89	92	—
7	Weyburn	95	48	46	1
8	Yorkton	212	89	121	2
Alberta—					
<i>Cities—Cités</i>					
9	Calgary	1,640	1,265	359	16
10	Edmonton	2,278	1,392	858	28
11	Lethbridge	582	252	328	2
12	Medicine Hat	373	148	207	18
British Columbia—					
<i>Cities—Cités</i>					
13	Kamloops	192	68	123	1
14	Nanaimo	165	94	71	—
15	Nelson	186	125	59	2
16	New Westminster	558	239	316	3
17	North Vancouver	183	104	79	—
18	Prince Rupert	87	50	31	—
19	Trail	248	199	49	—
20	Vancouver	3,248	2,826	399	23
21	Victoria	709	375	330	4

TABLEAU 33—Naissances (mort-nés exclus) classifiées selon le domicile des mères, et naissances dans les institutions dans les cités et villes de 5,000 âmes et plus, 1935—fin

Births in institutions Naissances dans les institutions				Births elsewhere than in institutions Naissances ailleurs que dans les institutions				No.
Total	To resident mothers Mères domiciliées	To mothers non-resident in city or town where birth occurred and Mères non domiciliées dans la cité ou ville de la naissance et		Total	To resident mothers Mères domiciliées	To mothers non-resident in city or town where birth occurred and Mères non domiciliées dans la cité ou ville de la naissance et		
		Resident in province Domiciliées dans la province	Non-resident in province Non domiciliées dans la province			Resident in province Domiciliées dans la province	Non-resident in province Non domiciliées dans la province	
391	259	130	2	36	31	4	1	1
213	43	189	1	35	30	5	-	2
409	175	233	1	60	50	10	-	3
1,066	755	310	1	106	97	9	-	4
673	410	257	6	199	167	32	-	5
144	59	85	-	37	30	7	-	6
70	23	46	1	25	25	-	-	7
168	49	117	2	44	40	4	-	8
1,485	1,129	341	15	155	136	18	1	9
2,165	1,304	833	28	113	88	25	-	10
545	219	324	2	37	33	4	-	11
325	126	187	12	48	22	20	6	12
190	67	122	1	2	1	1	-	13
136	71	65	-	29	23	6	-	14
161	106	53	2	25	19	6	-	15
530	213	314	3	28	26	2	-	16
167	88	79	-	16	16	-	-	17
74	44	30	-	13	12	1	-	18
243	194	49	-	5	5	-	-	19
2,529	2,134	372	23	719	692	27	-	20
668	335	329	4	41	40	1	-	21

TABLE 34—Births (exclusive of stillbirths) classified as legitimate or illegitimate, for provinces, cities and towns of 5,000 population and over, 1935

Provinces, cities and towns — Provinces, cités et villes	Total births — Total des naissances			Legitimate — Légitimes			Illegitimate — Illégitimes		
	Total	M.	F.	Total	M.	F.	Total	M.	F.
	Canada⁽¹⁾	221,451	113,293	108,158	213,107	108,982	104,125	8,344	4,311
Prince Edward Island	2,010	1,013	997	1,927	976	951	83	37	46
Nova Scotia	11,617	5,980	5,637	10,954	5,639	5,315	663	341	322
New Brunswick	10,388	5,257	5,131	9,985	5,030	4,946	403	218	185
Quebec	75,267	38,444	36,823	72,761	37,146	35,615	2,506	1,298	1,208
Ontario	63,069	32,367	30,702	60,427	30,999	29,428	2,642	1,368	1,274
Manitoba	13,335	6,770	6,565	12,862	6,533	6,329	473	237	236
Saskatchewan	19,569	10,063	9,506	18,929	9,734	9,195	640	329	311
Alberta	16,183	8,309	7,874	15,569	7,995	7,574	614	314	300
British Columbia	10,013	5,090	4,923	9,693	4,921	4,772	320	169	151
Cities and towns of 5,000 and over— Cités et villes de 5,000 et plus	94,612	48,423	46,189	88,866	45,450	43,416	5,746	2,973	2,773
Amburst, N.S.	180	87	83	170	91	79	10	6	4
Barrie, Ont.	188	96	92	177	88	89	11	8	3
Bellefleur, Ont.	377	203	174	354	191	163	23	12	11
Brampton, Ont.	150	83	67	149	82	67	1	1	—
Brandon, Man.	264	148	116	256	143	113	8	5	3
Brantford, Ont.	601	297	304	588	290	298	13	7	6
Brockville, Ont.	259	135	124	252	132	120	7	3	4
Calgary, Alta.	1,640	849	791	1,545	801	744	95	48	47
Campbellton, N.B.	277	150	127	261	145	116	10	5	11
Cap de la Madeleine, Que.	290	126	162	285	126	159	5	2	3
Charlottetown, P.E.I.	350	174	176	330	165	165	20	9	11
Chatham, Ont.	528	278	250	505	262	243	23	16	7
Chicoutimi, Que.	508	251	257	498	245	253	10	6	4
Cobourg, Ont.	128	62	66	125	61	64	3	1	2
Collingwood, Ont.	117	60	57	115	59	56	2	1	1
Cornwall, Ont.	600	323	277	579	312	267	21	11	10
Dartmouth, N.S.	128	70	58	127	70	57	1	—	1
Drummondville, Que.	341	177	164	339	175	164	2	2	—
Dundas, Ont.	35	16	19	34	15	19	1	1	—
Eastview, Ont.	174	83	91	173	83	90	1	—	1
Edmonton, Alta.	2,278	1,193	1,085	2,044	1,072	972	234	121	113
Edmundston, N.B.	225	113	112	219	109	110	6	4	2
Fort Erie, Ont.	102	56	46	101	56	45	1	—	1
Fort Francis, Ont.	132	70	62	128	67	61	4	3	1
Fort William, Ont.	530	261	269	505	247	258	25	14	11
Fredericton, N.B.	203	109	94	194	104	90	9	5	4
Galt, Ont.	278	136	142	267	132	135	11	4	7
Glace Bay, N.S.	779	365	414	745	346	399	34	19	15
Granby, Que.	308	163	145	303	160	143	5	3	2
Grand-Mère, Que.	160	83	80	165	81	84	4	2	2
Guelph, Ont.	341	171	170	333	168	165	8	3	5
Halifax, N.S.	1,679	881	798	1,555	815	740	124	66	58
Hamilton, Ont.	2,783	1,430	1,333	2,611	1,354	1,257	152	76	76
Hawkesbury, Ont.	183	102	81	176	98	78	7	4	3
Hull, Que.	810	428	382	784	419	365	26	9	17
Ingersoll, Ont.	121	62	59	118	61	57	3	1	2
Joliette, Que.	332	163	169	329	161	168	3	2	1
Jonquière, Que.	446	245	201	441	242	199	5	3	2
Kamloops, B.C.	192	113	79	189	111	78	3	2	1
Kenora, Ont.	200	98	102	194	94	100	6	4	2
Kingston, Ont.	687	344	343	640	324	316	47	20	27
Kitchener, Ont.	759	398	361	737	391	346	22	7	15
Lachine, Que.	348	181	167	345	180	165	3	1	2
La Tuque, Que.	226	110	116	221	107	114	5	3	2
Lauzon, Que.	143	80	63	143	80	63	—	—	—
Lethbridge, Alta.	582	299	283	574	294	280	8	5	3
Lévis, Que.	232	117	115	230	116	114	2	1	1
Lindsay, Ont.	192	94	98	182	86	96	10	8	2
London, Ont.	1,426	726	700	1,322	673	649	104	53	51
Longueuil, Que.	96	48	48	95	48	47	1	—	1
Magog, Que.	227	105	122	224	104	120	3	1	2
Madetac Hat, Alta.	373	173	200	357	165	192	16	8	8
Midland, Ont.	213	109	104	203	102	101	10	7	3
Minto, Ont.	121	65	56	114	60	54	7	5	2
Moncton, N.B.	459	237	222	442	228	214	17	9	8
Montreal, Que.	17,786	9,100	8,686	16,411	8,387	8,024	1,375	713	662
Moose Jaw, Sask.	427	232	195	400	220	180	27	12	15
Nanaimo, B.C.	165	88	77	163	87	76	2	1	1
Nelson, B.C.	186	97	89	180	95	85	6	2	4
New Glasgow, N.S.	324	172	152	302	162	149	22	10	12
New Toronto, Ont.	94	48	46	93	47	46	1	1	—
New Waterford, N.S.	310	178	132	288	167	121	22	11	11

(1) Exclusive of Yukon and the Northwest Territories, statistics for which are given in Appendix II.

NOTE.—The classification of cities and towns is according to the Census of 1931.

TABLEAU 34—Naissances (mort-nés exclus) classifiées comme légitimes ou illégitimes, par province, cité et ville de 5,000 âmes et plus, 1935

Provinces, cities and towns Provinces, cités et villes	Total births			Legitimate — Légitimes			Illegitimate — Illégitimes		
	Total des naissances			Total	M.	F.	Total	M.	F.
	Total	M.	F.	Total	M.	F.	Total	M.	F.
Cities and towns of 5,000 and over— Cités et villes de 5,000 et plus—fin									
New Westminster, B.C.	558	275	283	547	265	279	11	7	4
Niagara Falls, Ont.	437	213	224	424	206	218	13	7	6
North Battleford, Sask.	248	129	119	238	121	117	10	8	2
North Bay, Ont.	390	205	185	369	196	173	21	9	12
North Sydney, N.S.	172	90	82	163	84	79	9	6	3
North Vancouver, B.C.	183	96	87	182	96	86	1	0	1
Orillia, Ont.	269	136	133	257	129	128	12	7	5
Oshawa, Ont.	523	259	264	501	245	256	22	14	8
Ottawa, Ont.	3,040	1,550	1,490	2,786	1,418	1,368	254	132	122
Outremont, Que.	84	38	46	83	37	46	1	1	—
Owen Sound, Ont.	320	197	153	306	162	144	14	5	9
Pembroke, Ont.	309	149	160	295	145	150	14	4	10
Peterborough, Ont.	571	301	270	550	288	262	21	13	8
Portage la Prairie, Man.	210	91	119	207	91	116	3	—	3
Port Arthur, Ont.	524	289	235	497	273	224	27	16	11
Port Colborne, Ont.	99	57	42	95	55	40	4	2	2
Preston, Ont.	58	28	30	56	27	29	2	1	1
Prince Albert, Sask.	469	246	223	451	238	213	18	8	10
Prince Rupert, B.C.	87	48	39	84	45	39	3	3	—
Quebec, Que.	3,871	1,976	1,895	3,219	1,627	1,592	652	349	303
Regina, Sask.	1,172	578	594	1,019	495	524	153	83	70
Reafrew, Ont.	154	82	72	148	80	68	6	2	4
Rimouski, Que.	166	77	89	163	75	87	3	1	2
Rivière du Loup, Que.	190	93	97	187	92	95	3	1	2
St. Boniface, Man.	1,104	559	545	1,085	549	536	19	10	9
St. Catharines, Ont.	548	280	268	531	270	261	17	10	7
St. Hyacinthe, Que.	356	177	179	348	175	173	8	2	6
St. Jean, Que.	275	127	148	273	126	147	2	1	1
St. Jérôme, Que.	252	132	120	248	131	117	4	1	3
St. Lambert, Que.	46	19	27	46	18	27	1	—	—
St. Laurent, Que.	103	50	53	102	50	52	1	—	—
St. Thomas, Ont.	297	153	144	284	150	134	13	7	10
Saint John, N.B.	1,164	603	561	1,034	532	502	130	71	59
Sarnia, Ont.	424	203	221	412	197	215	12	6	6
Saskatoon, Sask.	872	452	420	787	409	378	85	43	42
Sault Ste. Marie, Ont.	532	295	237	499	278	221	33	17	16
Shawinigan Falls, Que.	511	271	240	508	271	237	3	—	3
Sherbrooke, Que.	740	363	377	724	356	368	16	7	9
Simcoe, Ont.	231	128	103	226	123	103	5	5	—
Smiths Falls, Ont.	128	61	67	124	58	66	4	3	1
Sorel, Que.	236	110	126	233	109	124	3	1	2
Springhill, N.S.	182	84	98	173	79	94	9	5	4
Stellarton, N.S.	52	26	26	48	23	25	4	3	1
Stratford, Ont.	350	185	165	341	179	162	9	6	3
Sudbury, Ont.	876	466	410	836	445	391	40	21	19
Swift Current, Sask.	181	98	85	178	94	84	3	2	1
Sydney, N.S.	589	300	289	555	283	272	34	17	17
Sydney Mines, N.S.	221	112	109	210	109	101	11	3	8
Thetford Mines, Que.	293	150	143	291	148	143	2	2	—
Thorold, Ont.	71	28	43	69	26	43	2	2	—
Timmins, Ont.	631	300	331	612	292	320	19	8	11
Toronto, Ont.	10,474	5,383	5,091	9,765	5,023	4,742	709	360	349
Transcona, Man.	20	11	9	20	11	9	—	—	—
Trail, B.C.	248	131	117	246	130	116	2	1	1
Trenton, Ont.	126	70	56	120	66	54	6	4	2
Trois-Rivières, Que.	1,129	574	555	1,084	550	534	45	24	21
Truro, N.S.	184	97	87	168	91	77	16	6	10
Valleyfield, Que.	357	179	178	356	179	177	1	—	1
Vancouver, B.C.	3,248	1,657	1,591	3,090	1,572	1,518	158	85	73
Verdun, Que.	851	421	430	846	420	426	5	1	4
Victoria, B.C.	709	360	349	692	351	341	17	9	8
Victoriaville, Que.	216	99	117	215	99	116	1	—	1
Waterloo, Ont.	78	36	42	78	36	42	—	—	—
Welland, Ont.	308	153	155	303	150	153	5	3	2
Westmount, Que.	267	149	118	257	142	115	10	7	3
Weyburn, Sask.	95	49	46	91	48	43	4	1	3
Whitby, Ont.	44	18	26	41	18	23	3	—	3
Windsor, Ont.	2,032	1,037	995	1,952	990	962	80	47	33
Winnipeg, Man.	3,668	1,842	1,826	3,443	1,730	1,713	225	112	113
Woodstock, Ont.	224	128	96	217	126	91	7	2	5
Yarmouth, N.S.	171	100	71	140	85	55	31	15	16
Yorkton, Sask.	212	103	109	210	103	107	2	—	2

(1) Ne comprend pas le Yukon et les Territoires du Nord-Ouest dont les statistiques sont données dans l'appendice II.

NOTE.—La classification des cités et villes est selon le recensement de 1931.

TABLEAU 35—Naissances (mort-nés exclus) classifiées selon l'âge des parents, 1935

CANADA (1)

Age de la mère																				50 and over — 50 et plus	Not stated — Non donné	%	
29	30	31	32	33	34	35	36	37	38	39	40	41	42	43	44	45	46	47	48	49			
-	-	-	-	-	-	-	-	-	-	-	-	-	-	-	-	-	-	-	-	-	-	-	1
-	-	-	-	-	-	-	-	-	-	-	-	-	-	-	-	-	-	-	-	-	-	-	2
1	-	-	-	-	-	-	-	-	-	-	-	-	-	-	-	-	-	-	-	-	-	-	3
-	-	-	-	-	-	-	-	-	-	-	-	-	-	-	-	-	-	-	-	-	-	-	4
1	-	-	-	-	-	-	-	-	-	-	-	-	-	-	-	-	-	-	-	-	-	-	5
1	3	-	-	1	2	2	-	2	1	-	-	-	-	-	-	-	-	-	-	-	-	-	6
11	4	5	-	-	4	1	-	-	-	-	-	-	-	-	-	-	-	-	-	-	-	-	7
11	14	3	5	4	5	2	1	1	1	-	-	-	-	-	-	-	-	-	-	-	-	-	8
39	19	15	7	6	3	2	1	2	1	-	-	-	-	-	-	-	-	-	-	-	-	-	9
75	40	21	24	14	8	5	5	4	-	2	-	1	2	-	-	-	-	-	-	-	-	-	10
137	84	38	33	19	12	11	4	4	-	-	-	-	1	-	-	-	-	-	-	-	-	-	11
220	139	76	64	36	11	15	8	6	4	5	3	1	1	-	2	-	-	-	-	-	-	-	12
392	199	118	75	42	33	21	18	13	5	1	1	1	1	-	1	-	-	-	-	-	-	-	13
681	381	243	148	77	54	42	22	10	7	10	2	2	4	-	-	-	-	-	-	-	-	-	14
1,108	656	321	226	126	87	70	27	16	10	14	7	5	2	1	1	-	-	-	-	-	-	-	15
1,167	1,028	556	342	196	135	90	54	24	19	14	12	2	1	1	2	2	1	-	-	-	-	-	16
1,045	963	605	515	273	167	117	59	48	24	13	6	5	2	-	-	-	-	-	1	1	1	-	17
1,038	1,029	913	873	479	240	192	109	50	34	24	9	6	8	3	1	1	-	-	-	-	-	-	18
880	883	835	850	746	384	274	129	87	52	30	19	7	9	8	-	-	-	-	-	-	-	-	19
856	913	721	850	732	683	433	231	148	96	54	23	13	5	3	3	2	-	-	-	-	-	-	20
753	961	789	910	897	833	721	336	255	133	90	41	22	16	5	3	4	1	-	-	-	-	-	21
488	602	612	689	663	744	899	546	276	184	91	53	31	12	9	4	1	1	-	-	-	-	-	22
435	535	498	645	616	630	749	564	506	278	162	61	29	30	11	7	3	-	-	-	1	-	-	23
379	451	447	601	615	681	704	633	586	480	283	128	71	43	11	8	4	1	-	-	-	-	-	24
412	345	365	432	495	627	676	547	581	541	421	186	112	63	31	18	5	2	1	-	-	1	-	25
207	378	274	373	423	465	633	543	509	586	462	344	152	87	31	15	8	-	-	-	-	-	-	26
146	201	268	250	261	289	415	457	425	456	379	302	229	127	43	15	13	-	-	-	1	1	1	27
168	101	200	350	275	304	399	441	417	534	457	404	295	248	110	39	17	5	2	4	1	-	-	28
102	156	145	187	276	240	271	272	353	425	358	347	249	229	150	58	23	10	6	2	-	-	2	29
81	123	131	128	169	264	210	226	265	334	302	292	194	213	159	81	32	8	5	6	-	-	-	30
60	125	110	128	145	190	293	221	215	287	294	327	224	251	171	112	63	18	4	-	-	-	-	31
61	82	73	108	112	124	169	232	150	199	243	270	182	224	138	102	66	27	15	-	-	1	-	32
41	65	61	81	70	89	138	124	235	189	155	190	130	186	134	123	71	33	18	4	2	2	-	33
47	61	52	80	67	74	124	122	123	224	167	147	142	183	139	95	71	51	19	5	2	1	-	34
35	30	31	50	58	66	85	81	92	142	186	143	107	125	97	109	62	29	20	7	5	1	-	35
27	58	25	48	53	51	76	71	72	105	115	138	91	103	90	82	64	24	14	12	6	3	-	36
17	15	27	20	23	33	48	44	51	55	51	62	94	70	54	30	34	23	8	7	3	2	-	37
20	21	20	37	23	41	47	46	41	74	58	67	47	105	48	39	33	25	20	6	5	1	-	38
8	13	11	12	34	32	29	24	26	50	50	44	35	41	53	24	25	19	9	3	2	3	-	39
8	11	9	15	16	34	32	18	30	38	37	32	25	40	26	38	23	4	9	3	2	1	-	40
3	4	1	12	10	16	13	20	19	21	29	37	24	32	29	28	22	9	2	2	2	2	-	41
7	6	4	13	9	9	14	14	11	18	12	25	15	33	14	8	7	7	5	4	-	-	1	42
2	6	8	12	4	9	11	7	12	10	18	13	12	8	12	12	7	6	6	1	1	1	-	43
7	6	6	9	6	9	13	8	8	14	15	13	12	12	10	6	2	7	6	-	-	-	-	44
6	5	7	3	5	12	8	9	6	4	13	21	15	8	7	2	5	-	1	2	2	1	-	45
2	1	4	6	4	5	4	10	4	9	2	15	9	5	4	7	3	2	-	3	-	-	-	46
3	3	6	2	1	3	5	5	5	2	8	3	8	6	5	5	6	2	1	1	-	-	-	47
3	2	1	4	2	2	4	4	3	9	4	5	-	6	6	2	4	3	2	1	-	-	-	48
-	1	-	2	1	2	2	3	1	2	4	5	2	6	3	4	3	-	2	-	-	1	-	49
-	1	4	3	1	1	2	2	2	3	2	6	4	4	1	3	1	1	1	1	-	-	-	50
4	8	6	2	5	3	17	12	4	9	8	9	12	12	10	12	7	1	1	1	-	-	-	51
1	2	2	-	3	1	3	3	2	1	1	1	-	-	-	-	-	-	-	-	-	-	-	100
11,186	10,839	8,827	9,206	8,093	7,611	7,892	6,311	5,700	5,677	4,632	3,809	2,612	2,539	1,632	1,097	694	319	180	76	43	30	-	225
136	102	97	93	65	56	79	56	52	39	39	37	15	22	15	10	6	1	1	-	-	-	-	1,104
11,332	10,941	9,024	9,299	8,158	7,667	7,971	6,367	5,752	5,716	4,671	3,846	2,627	2,561	1,647	1,107	700	320	181	76	43	30	-	1,329

(1) Ne comprend pas le Yukon et les Territoires du Nord-Ouest dont les statistiques sont données dans l'appendice II.

TABLE 35—Births (exclusive of stillbirths) classified according to ages of parents, 1935—continued

NOVA SCOTIA

No.	Age of father Age du père	Total	Age of mother															
			13	14	15	16	17	18	19	20	21	22	23	24	25	26	27	28
1	Under 16 years— Moins de 16 ans.....	-	-	-	-	-	-	-	-	-	-	-	-	-	-	-	-	-
2	16 years—ans.....	3	-	-	-	1	1	1	-	-	-	-	-	-	-	-	-	-
3	17 " ".....	4	-	-	-	3	6	3	5	4	3	1	1	-	-	-	-	-
4	18 " ".....	26	-	-	1	4	3	17	14	10	7	2	4	-	-	-	-	1
5	19 " ".....	64	-	1	1	6	12	25	28	18	20	4	4	1	2	1	-	-
6	20 " ".....	123	-	2	2	4	19	28	28	56	42	26	14	6	4	2	1	-
7	21 " ".....	239	-	3	3	10	19	28	28	59	67	64	86	72	52	34	24	10
8	22 " ".....	347	-	1	3	4	24	30	48	56	62	56	37	10	6	3	2	-
9	23 " ".....	451	-	-	3	11	36	46	62	81	78	51	37	12	15	9	4	-
10	24 " ".....	527	-	2	2	12	34	58	59	67	61	82	64	23	19	17	10	-
11	25 " ".....	580	-	-	6	10	38	38	56	67	64	86	72	52	34	24	10	-
12	26 " ".....	526	-	1	4	5	12	33	50	53	56	55	58	60	65	54	31	21
13	27 " ".....	588	-	-	4	10	19	25	34	50	71	60	67	64	52	53	30	-
14	28 " ".....	597	-	1	2	12	16	19	28	45	44	74	58	65	54	56	52	-
15	29 " ".....	531	-	-	2	4	6	19	20	22	46	50	52	63	48	59	45	-
16	30 " ".....	546	-	-	1	2	7	10	20	32	32	52	33	61	46	48	40	-
17	31 " ".....	482	-	-	-	6	6	5	12	22	17	33	33	36	41	52	60	-
18	32 " ".....	457	-	-	1	2	3	6	10	13	29	25	27	36	50	39	43	-
19	33 " ".....	424	-	-	-	-	6	6	7	5	11	19	17	21	31	44	42	-
20	34 " ".....	462	-	-	-	1	5	3	5	18	15	15	23	22	30	27	33	-
21	35 " ".....	404	-	-	1	1	1	4	2	7	7	10	16	24	24	20	33	-
22	36 " ".....	346	-	-	-	1	2	3	6	5	9	9	12	15	12	21	21	-
23	37 " ".....	322	-	-	-	-	1	1	1	4	5	6	11	16	12	21	17	-
24	38 " ".....	369	-	-	-	1	1	2	3	3	5	6	9	6	10	20	17	-
25	39 " ".....	324	-	-	1	-	-	1	4	3	4	6	6	7	6	21	7	-
26	40 " ".....	305	-	-	1	-	-	-	5	2	4	7	9	4	12	7	7	-
27	41 " ".....	239	-	-	-	-	-	-	1	1	4	4	4	3	7	7	6	-
28	42 " ".....	284	-	-	-	-	-	-	1	8	4	3	7	7	5	3	5	-
29	43 " ".....	200	-	-	-	-	-	-	1	1	1	2	3	3	3	4	4	-
30	44 " ".....	145	-	-	-	-	-	-	1	-	1	2	3	3	-	2	2	-
31	45 " ".....	180	-	-	-	-	-	-	-	1	2	1	2	4	7	7	1	-
32	46 " ".....	123	-	-	-	-	-	-	-	1	-	1	4	1	1	4	1	-
33	47 " ".....	123	-	-	-	-	-	-	-	-	-	-	-	1	1	3	3	-
34	48 " ".....	122	-	-	-	-	-	-	1	-	3	-	1	1	1	3	9	-
35	49 " ".....	106	-	-	-	-	-	-	-	1	-	1	1	1	2	2	-	-
36	50 " ".....	82	-	-	-	-	-	1	-	-	1	1	1	1	1	1	3	-
37	51 " ".....	49	-	-	-	-	-	-	-	-	-	-	-	-	-	1	1	-
38	52 " ".....	49	-	-	-	-	-	-	1	-	-	-	-	-	-	-	1	-
39	53 " ".....	36	-	-	-	-	-	-	-	-	-	-	-	-	-	-	1	-
40	54 " ".....	26	-	-	-	-	-	-	-	-	1	1	-	-	1	-	-	-
41	55 " ".....	26	-	-	-	-	-	-	-	-	-	-	-	1	-	-	-	-
42	56 " ".....	19	-	-	-	-	-	1	-	-	-	-	-	-	-	1	-	-
43	57 " ".....	13	-	-	-	-	-	-	-	-	-	-	-	-	-	-	1	-
44	58 " ".....	17	-	-	-	-	-	-	1	-	-	-	-	-	-	-	-	1
45	59 " ".....	11	-	-	-	-	-	-	-	-	-	-	-	-	1	1	-	-
46	60 " ".....	12	-	-	-	-	-	-	-	-	-	-	-	-	-	-	-	-
47	61 " ".....	12	-	-	-	-	-	-	-	-	-	-	1	-	-	-	-	-
48	62 " ".....	8	-	-	-	-	-	-	-	-	-	-	-	-	-	-	-	-
49	63 " ".....	4	-	-	-	-	-	-	-	-	-	-	-	1	-	-	-	-
50	64 " ".....	3	-	-	-	-	-	-	-	-	-	-	-	-	-	-	-	-
51	65 and over—et plus.....	16	-	-	-	-	-	-	1	-	-	1	-	-	-	-	-	1
52	Not stated—Non donné.....	2	-	-	-	-	-	1	1	-	-	-	-	-	-	-	-	-
Children born to married mothers— Enfants légitimes.....		10,954	-	2	14	56	144	296	406	527	646	664	724	643	626	590	582	550
Children born to unmarried mothers— Enfants illégitimes.....		643	2	6	19	33	45	70	70	81	70	55	39	36	15	24	12	15
Children born to all mothers—Lé- gitimes et illégitimes.....		11,617	2	8	33	89	189	366	476	608	716	719	763	679	641	614	604	565

TABLE 35—Births (exclusive of stillbirths) classified according to ages of parents, 1935—*continued*
NEW BRUNSWICK

No.	Age of father — Age du père	Total	Age of mother															
			13	14	15	16	17	18	19	20	21	22	23	24	25	26	27	28
1	Under 16 years— Moins de 16 ans.....	-	-	-	-	-	-	-	-	-	-	-	-	-	-	-	-	-
2	16 years—ans.....	1	-	-	1	-	-	-	-	-	-	-	-	-	-	-	-	-
3	17 " ".....	6	-	-	-	4	1	-	1	-	-	-	-	-	-	-	-	-
4	18 " ".....	18	-	1	1	6	4	3	2	3	1	3	-	-	-	-	-	-
5	19 " ".....	43	-	2	4	7	10	8	8	4	1	-	-	-	-	-	-	-
6	20 " ".....	117	-	1	3	15	15	27	23	12	5	6	3	3	1	-	-	-
7	21 " ".....	154	-	-	3	9	22	24	27	22	20	11	8	3	3	-	-	-
8	22 " ".....	240	-	1	7	10	18	25	39	36	38	25	11	9	9	2	5	-
9	23 " ".....	358	-	-	4	15	22	53	44	57	47	48	25	17	12	4	3	-
10	24 " ".....	385	-	2	4	8	26	38	45	52	44	44	37	34	17	8	3	-
11	25 " ".....	408	-	1	2	4	21	31	48	57	57	50	51	31	19	15	8	-
12	26 " ".....	429	-	-	-	4	16	28	38	52	38	65	55	36	36	23	16	-
13	27 " ".....	503	-	-	2	5	9	22	26	45	54	65	62	44	53	42	33	-
14	28 " ".....	530	-	-	-	2	11	18	27	34	40	58	63	60	72	55	30	-
15	29 " ".....	517	-	1	-	-	4	16	25	26	31	38	43	56	48	61	47	-
16	30 " ".....	467	-	-	-	2	2	11	14	30	25	26	48	53	40	48	47	-
17	31 " ".....	412	-	-	1	2	4	7	14	19	11	27	27	33	47	42	41	-
18	32 " ".....	498	-	-	-	-	3	9	9	13	17	23	25	29	48	51	31	-
19	33 " ".....	392	-	-	-	-	2	2	3	4	12	27	20	35	29	27	31	-
20	34 " ".....	374	-	-	-	-	2	7	4	6	7	8	15	30	24	22	36	-
21	35 " ".....	455	-	-	-	-	3	4	4	5	8	16	15	22	20	22	35	-
22	36 " ".....	334	-	-	-	1	1	2	2	4	9	4	15	18	21	20	24	-
23	37 " ".....	380	-	1	-	-	-	3	3	3	11	7	13	7	7	26	20	-
24	38 " ".....	364	-	-	-	2	1	2	2	5	1	5	8	7	11	13	20	-
25	39 " ".....	314	-	-	-	1	2	1	2	3	3	4	6	4	6	7	6	-
26	40 " ".....	321	-	-	-	-	-	-	1	1	1	4	7	8	8	8	8	-
27	41 " ".....	232	-	-	-	-	-	-	1	1	1	3	2	2	4	4	3	-
28	42 " ".....	250	-	-	-	1	-	1	2	1	2	1	6	2	2	5	3	-
29	43 " ".....	223	-	-	-	1	1	-	1	-	-	3	2	1	6	1	3	-
30	44 " ".....	171	-	-	-	-	-	-	-	1	1	-	2	2	1	1	1	-
31	45 " ".....	190	-	-	-	-	-	-	-	2	-	1	1	2	3	2	9	-
32	46 " ".....	147	-	-	-	-	-	-	-	-	1	-	1	1	2	1	1	-
33	47 " ".....	102	-	-	-	-	-	-	-	-	-	1	-	1	1	1	2	-
34	48 " ".....	134	-	-	-	-	-	-	1	1	1	1	1	1	3	3	3	-
35	49 " ".....	105	-	-	-	-	-	-	-	1	1	1	2	3	1	3	2	-
36	50 " ".....	91	-	-	-	-	-	1	-	-	1	-	-	1	2	1	1	-
37	51 " ".....	53	-	-	-	-	-	-	1	-	-	-	1	-	-	2	3	-
38	52 " ".....	45	-	-	-	-	-	-	-	-	-	-	1	1	1	1	1	-
39	53 " ".....	39	-	-	-	-	-	-	-	-	-	-	-	-	-	-	-	-
40	54 " ".....	35	-	-	-	-	-	-	-	-	-	-	-	1	1	1	1	-
41	55 " ".....	35	-	-	-	-	-	-	-	1	-	-	-	1	1	-	-	-
42	56 " ".....	15	-	-	-	-	-	-	-	-	-	-	-	-	-	-	-	-
43	57 " ".....	12	-	-	-	-	-	1	-	-	-	-	-	-	1	-	-	-
44	58 " ".....	21	-	-	-	-	-	-	-	-	-	-	-	-	-	1	-	1
45	59 " ".....	12	-	-	-	-	-	-	-	-	-	-	-	-	-	-	-	-
46	60 " ".....	8	-	-	-	-	-	-	-	-	-	-	-	-	-	-	-	-
47	61 " ".....	6	-	-	-	-	-	-	-	-	-	-	-	-	1	-	-	-
48	62 " ".....	8	-	-	-	-	-	-	-	-	-	-	-	-	-	-	-	-
49	63 " ".....	4	-	-	-	-	-	-	2	-	-	-	-	-	-	-	-	-
50	64 " ".....	5	-	-	-	-	-	-	-	-	-	-	1	-	-	-	-	-
51	65 and over—et plus	18	-	-	-	-	-	-	-	-	-	-	1	1	1	-	-	-
52	Not stated—Non donné.....	-	-	-	-	-	-	-	-	-	-	-	-	-	-	-	-	-
Children born to married mothers— Enfants légitimes.....		9,983	-	1	8	33	93	195	344	419	497	487	586	567	555	555	539	512
Children born to unmarried mo- thers—Enfants illégitimes.....		403	-	3	6	20	36	37	41	39	37	32	41	22	17	15	12	10
Children born to all mothers—Lé- gitimes et illégit- mes.....		10,388	-	4	14	42	123	232	385	458	534	519	621	589	572	570	551	522

TABLE 35—Births (exclusive of stillbirths) classified according to ages of parents, 1935—continued

QUEBEC

No.	Age of father Age du père	Total	Age of mother															
			13	14	15	16	17	18	19	20	21	22	23	24	25	26	27	28
1	Under 16 years— Moins de 16 ans.....	-	-	-	-	-	-	-	-	-	-	-	-	-	-	-	-	-
2	16 years— 16 ans.....	1	-	-	-	-	-	-	1	-	-	-	-	-	-	-	-	-
3	17	5	-	-	-	1	1	2	-	-	-	-	-	-	-	-	-	-
4	18	27	-	-	-	3	3	7	8	5	-	-	-	-	-	-	-	1
5	19	98	-	-	1	4	13	10	21	13	9	6	6	4	1	5	3	-
6	20	256	-	-	5	8	24	33	46	51	27	22	9	13	6	4	4	1
7	21	590	-	-	3	7	24	66	99	112	88	77	50	23	16	7	2	4
8	22	1,013	-	-	4	8	32	83	113	157	177	155	89	65	44	29	28	9
9	23	1,557	-	1	1	9	24	79	119	203	230	251	248	156	96	51	30	22
10	24	2,201	-	-	3	8	20	72	143	199	261	325	370	287	190	121	57	40
11	25	2,719	-	2	2	6	16	50	108	185	251	322	402	401	361	234	154	91
12	26	3,198	-	-	2	4	19	53	87	159	253	332	411	418	438	386	244	139
13	27	3,640	-	1	-	4	17	29	66	137	239	322	414	410	494	459	431	261
14	28	4,232	-	-	-	1	9	25	61	122	171	287	376	453	524	509	482	492
15	29	4,216	-	-	1	1	5	29	53	96	133	247	288	365	457	459	473	518
16	30	4,530	-	-	-	3	7	12	31	83	122	164	244	287	402	483	448	611
17	31	3,808	-	-	-	2	2	14	21	35	73	124	143	215	258	313	396	431
18	32	3,971	-	-	-	2	2	9	22	23	45	111	127	158	224	308	342	426
19	33	3,600	-	-	-	3	4	15	19	47	76	110	126	176	236	266	357	-
20	34	3,328	-	-	-	4	4	9	18	30	52	66	113	111	155	218	280	-
21	35	3,794	-	-	-	-	1	2	6	15	29	49	44	76	163	127	176	263
22	36	2,928	-	-	-	-	1	1	7	11	12	19	37	41	61	110	119	135
23	37	2,937	-	-	-	1	1	3	5	11	13	21	25	31	46	69	125	114
24	38	2,931	-	-	-	-	-	1	1	5	9	14	26	22	42	55	66	139
25	39	2,633	-	-	-	-	2	1	1	10	9	11	19	21	32	56	40	80
26	40	2,393	-	-	-	-	3	1	3	3	3	8	11	16	19	32	30	49
27	41	1,761	-	-	-	-	-	1	1	2	7	7	7	10	11	15	25	31
28	42	1,948	-	-	-	1	1	1	2	5	9	6	6	13	12	19	22	14
29	43	1,500	-	-	-	-	1	-	4	1	1	5	11	4	9	15	18	17
30	44	1,247	-	-	-	-	-	-	1	1	5	5	12	7	4	16	17	13
31	45	1,257	-	-	-	-	2	2	2	2	6	4	4	10	8	8	8	13
32	46	890	-	-	-	1	1	1	1	2	-	-	2	4	1	9	4	4
33	47	765	-	-	-	-	1	1	1	1	4	2	2	1	4	2	7	5
34	48	697	-	-	-	-	-	1	2	1	3	2	2	4	4	4	3	12
35	49	514	-	-	-	-	-	1	1	1	1	3	3	3	2	4	2	2
36	50	395	-	-	-	-	-	-	-	1	1	3	3	1	2	-	3	3
37	51	230	-	-	-	-	-	-	1	3	-	-	1	2	1	1	3	1
38	52	242	-	-	-	-	-	-	1	-	1	1	1	2	3	1	3	4
39	53	158	-	-	-	-	-	-	-	-	-	-	1	1	1	1	1	3
40	54	119	-	-	-	-	1	-	-	1	-	-	-	-	2	2	3	-
41	55	93	-	-	-	-	-	-	1	-	-	-	-	1	-	-	-	-
42	56	56	-	-	-	-	-	-	-	-	-	-	-	-	-	-	-	-
43	57	50	-	-	1	-	-	-	-	-	-	1	-	-	1	1	1	-
44	58	39	-	-	-	-	-	-	-	-	-	-	-	-	-	-	-	2
45	59	36	-	-	-	-	-	-	-	-	1	-	-	1	-	-	1	-
46	60	23	-	-	-	-	-	-	-	-	-	-	1	2	-	-	-	2
47	61	10	-	-	-	-	-	-	-	-	-	1	-	-	-	-	-	-
48	62	12	-	-	-	-	-	-	-	-	-	-	-	-	-	-	-	-
49	63	10	-	-	-	-	-	-	-	-	-	-	-	-	-	-	1	1
50	64	10	-	-	-	-	-	-	-	-	-	-	-	-	-	-	-	-
51	65 and over—et plus	30	-	-	-	-	1	-	-	1	-	-	-	-	2	-	1	1
52	Not stated—Non donné.....	57	-	-	-	-	1	-	1	1	2	-	-	1	2	1	1	1
	Children born to married mothers— Enfants légitimes.....	72,761	-	4	22	72	230	600	1,049	1,692	2,255	3,031	3,551	3,772	4,223	4,342	4,293	4,600
	Children born to unmarried mothers— Enfants illégitimes.....	2,506	1	11	30	52	108	129	169	170	158	127	85	89	82	40	37	19
	Children born to all mothers—Légitimes et illégitimes.....	75,267	1	15	52	124	338	729	1,218	1,862	2,413	3,158	3,646	3,861	4,305	4,382	4,330	4,619

TABLE 35—Births (exclusive of stillbirths) classified according to ages of parents, 1935—*continued*

SASKATCHEWAN

No.	Age of father — Age du père	Total	Age of mother															
			13	14	15	16	17	18	19	20	21	22	23	24	25	26	27	28
1	Under 16 years— Moins de 16 ans.....	-	-	-	-	-	-	-	-	-	-	-	-	-	-	-	-	-
2	16 years—ans.....	1	-	-	1	-	-	-	-	-	-	-	-	-	-	-	-	-
3	17 " ".....	7	-	-	-	1	-	-	-	-	-	-	-	-	-	-	-	-
4	18 " ".....	49	-	-	4	8	14	11	6	1	3	1	-	-	-	-	-	-
5	19 " ".....	98	-	-	1	7	20	22	12	9	2	1	1	-	-	-	-	-
6	20 " ".....	191	-	-	-	12	28	38	32	38	19	14	4	2	2	1	-	-
7	21 " ".....	314	-	-	1	6	8	30	36	64	60	48	27	18	10	2	2	1
8	22 " ".....	484	-	-	1	11	9	35	53	69	91	62	62	43	22	9	9	4
9	23 " ".....	601	-	-	1	16	30	59	80	79	114	75	75	59	43	32	21	4
10	24 " ".....	751	-	-	1	8	13	33	59	79	114	101	96	93	75	29	24	12
11	25 " ".....	848	-	-	1	12	34	48	62	112	109	105	93	88	70	46	34	34
12	26 " ".....	923	-	-	2	8	20	48	75	99	108	107	110	97	79	76	43	34
13	27 " ".....	972	-	-	4	7	19	36	49	79	112	111	91	124	97	92	60	60
14	28 " ".....	1,031	-	-	6	15	34	44	73	82	112	107	114	117	84	93	70	70
15	29 " ".....	899	-	-	1	4	16	20	37	52	69	72	104	81	96	97	68	68
16	30 " ".....	909	-	-	2	8	23	29	54	52	73	73	89	95	94	81	70	70
17	31 " ".....	940	-	-	1	7	12	25	56	63	63	60	85	82	84	100	77	77
18	32 " ".....	841	-	-	1	3	11	18	28	43	52	55	49	64	72	84	77	77
19	33 " ".....	828	-	-	1	4	12	21	22	39	41	58	59	44	67	87	87	87
20	34 " ".....	876	-	-	2	13	14	19	25	40	50	52	58	52	58	64	76	76
21	35 " ".....	648	-	-	1	3	1	2	9	13	12	21	26	34	43	41	64	64
22	36 " ".....	629	-	-	3	2	3	2	3	13	10	22	24	24	25	49	34	34
23	37 " ".....	665	-	-	3	7	7	7	13	14	16	21	22	27	25	62	62	62
24	38 " ".....	640	-	-	1	1	4	4	7	9	18	15	22	19	28	38	38	38
25	39 " ".....	624	-	-	1	2	3	4	8	6	7	13	18	19	23	18	18	18
26	40 " ".....	476	-	-	1	1	3	1	3	8	9	10	7	8	19	18	18	18
27	41 " ".....	565	-	-	1	1	2	1	2	7	6	6	3	12	29	13	13	13
28	42 " ".....	406	-	-	1	1	1	1	3	2	5	3	6	5	12	12	12	12
29	43 " ".....	424	-	-	1	1	1	2	3	3	5	6	9	6	13	8	8	8
30	44 " ".....	404	-	-	1	1	1	1	2	2	9	6	6	4	14	14	14	14
31	45 " ".....	365	-	-	2	4	1	1	1	1	3	6	6	8	8	11	11	11
32	46 " ".....	298	-	-	1	1	1	1	1	5	3	4	3	3	8	8	8	8
33	47 " ".....	253	-	-	1	1	1	1	1	2	2	2	2	2	3	10	10	10
34	48 " ".....	205	-	-	1	1	1	1	1	5	2	2	2	2	2	4	4	4
35	49 " ".....	198	-	-	1	1	1	1	2	1	1	1	3	3	1	1	1	1
36	50 " ".....	105	-	-	1	1	1	1	1	2	1	2	2	2	1	1	1	1
37	51 " ".....	116	-	-	1	1	1	1	1	1	2	1	2	2	2	2	2	2
38	52 " ".....	77	-	-	1	1	1	1	1	1	1	1	2	2	1	4	4	4
39	53 " ".....	63	-	-	1	1	1	1	1	1	1	1	1	1	1	1	1	1
40	54 " ".....	47	-	-	1	1	1	1	1	1	1	1	1	1	1	1	1	1
41	55 " ".....	47	-	-	1	1	1	1	1	1	1	1	1	1	1	1	1	1
42	56 " ".....	36	-	-	1	1	1	1	1	1	1	1	1	1	1	1	1	1
43	57 " ".....	22	-	-	1	1	1	1	1	1	1	1	1	1	1	1	1	1
44	58 " ".....	23	-	-	1	1	1	1	1	1	1	1	1	1	1	1	1	1
45	59 " ".....	11	-	-	1	1	1	1	1	1	1	1	1	1	1	1	1	1
46	60 " ".....	16	-	-	1	1	1	1	1	1	1	1	1	1	1	1	1	1
47	61 " ".....	14	-	-	1	1	1	1	1	1	1	1	1	1	1	1	1	1
48	62 " ".....	6	-	-	1	1	1	1	1	1	1	1	1	1	1	1	1	1
49	63 " ".....	4	-	-	1	1	1	1	1	1	1	1	1	1	1	1	1	1
50	64 " ".....	5	-	-	1	1	1	1	1	1	1	1	1	1	1	1	1	1
51	65 and over—et plus	13	-	-	1	1	1	1	1	1	1	1	1	1	1	1	1	1
52	Not stated—Non donné.....	8	-	-	1	1	1	1	1	1	1	1	1	1	1	1	1	1
Children born to married mothers— Enfants légitimes.....		18,929	-	-	3	44	121	335	563	767	1,074	1,114	1,186	1,187	1,177	1,062	1,108	1,060
Children born to unmarried mothers— Enfants illégitimes.....		640	-	3	15	23	36	48	77	64	81	55	35	33	25	21	13	18
Children born to all mothers—Légitimes et illégitimes.....		19,569	-	3	18	67	157	383	640	831	1,155	1,169	1,221	1,220	1,202	1,083	1,121	1,078

TABLE 35—Births (exclusive of stillbirths) classified according to ages of parents, 1935—continued

BRITISH COLUMBIA

No.	Age of father — Age du père	Total	Age of mother																
			13	14	15	16	17	18	19	20	21	22	23	24	25	26	27	28	
1	Under 16 years— Moins de 16 ans.....	—	—	—	—	—	—	—	—	—	—	—	—	—	—	—	—	—	—
2	16 years—ans.....	3	—	—	—	—	2	—	—	1	—	—	—	—	—	—	—	—	—
3	17 " ".....	8	—	—	—	—	5	2	—	—	—	—	—	—	—	—	—	—	—
4	18 " ".....	38	—	—	—	3	8	9	11	4	—	—	1	—	—	—	—	—	—
5	19 " ".....	84	—	—	—	1	7	16	19	12	12	8	4	4	—	—	—	—	—
6	20 " ".....	159	—	—	—	1	8	17	26	33	32	10	15	5	6	2	3	1	—
7	21 " ".....	230	—	—	—	1	4	15	23	41	44	35	35	16	6	1	1	1	—
8	22 " ".....	306	—	—	—	3	5	24	30	45	53	50	40	14	12	9	2	1	—
9	23 " ".....	366	—	—	—	—	9	18	33	49	59	61	49	29	29	12	4	3	—
10	24 " ".....	428	—	—	—	1	3	13	24	43	57	57	60	64	42	19	9	3	—
11	25 " ".....	496	—	—	—	1	7	20	32	34	44	56	64	70	60	57	25	14	—
12	26 " ".....	490	—	—	—	3	4	11	31	29	38	50	48	56	57	41	66	21	—
13	27 " ".....	533	—	—	—	1	5	13	21	37	44	41	44	56	60	56	64	48	—
14	28 " ".....	534	—	—	—	2	3	4	8	22	23	45	50	51	55	64	48	45	—
15	29 " ".....	564	—	—	—	—	4	4	8	27	29	35	53	44	50	34	57	63	—
16	30 " ".....	486	—	—	—	—	—	4	9	15	16	26	29	38	52	43	47	42	—
17	31 " ".....	480	—	—	—	1	—	4	6	15	16	29	27	45	32	39	36	44	—
18	32 " ".....	419	—	—	—	1	—	3	2	7	7	18	17	24	33	30	41	19	—
19	33 " ".....	409	—	—	—	—	—	2	7	6	14	18	21	29	29	21	33	20	—
20	34 " ".....	437	—	—	—	—	—	6	3	3	6	8	23	15	31	32	27	25	—
21	35 " ".....	334	—	—	—	—	—	1	2	3	4	7	13	14	17	24	21	19	—
22	36 " ".....	289	—	—	—	—	—	3	4	5	5	5	10	8	5	16	19	26	—
23	37 " ".....	306	—	—	—	—	—	1	2	5	5	6	7	11	10	16	18	22	—
24	38 " ".....	288	—	—	—	—	—	1	2	5	2	2	3	6	4	4	22	18	—
25	39 " ".....	224	—	—	—	—	—	—	3	3	2	2	4	4	6	6	11	14	—
26	40 " ".....	215	—	—	—	—	—	—	—	1	—	—	2	4	5	5	13	8	—
27	41 " ".....	227	—	—	—	—	—	—	—	2	3	3	5	8	4	4	6	8	—
28	42 " ".....	168	—	—	—	—	—	—	—	1	1	1	3	4	5	5	5	8	—
29	43 " ".....	134	—	—	—	—	—	—	—	2	1	1	1	3	3	3	5	2	—
30	44 " ".....	156	—	—	—	—	—	—	—	—	—	—	1	3	4	6	6	5	—
31	45 " ".....	147	—	—	—	—	—	—	—	—	—	—	—	1	2	4	8	6	—
32	46 " ".....	139	—	—	—	—	—	—	—	1	2	1	1	—	1	4	8	4	—
33	47 " ".....	105	—	—	—	—	—	—	—	—	2	—	—	3	—	2	—	2	—
34	48 " ".....	89	—	—	—	—	—	—	—	—	—	—	—	—	—	—	—	—	—
35	49 " ".....	93	—	—	—	—	—	—	—	—	—	—	—	—	—	—	—	—	—
36	50 " ".....	45	—	—	—	—	—	—	—	—	—	—	—	—	—	—	—	—	—
37	51 " ".....	47	—	—	—	—	—	—	—	—	—	—	—	—	—	—	—	—	—
38	52 " ".....	33	—	—	—	—	—	—	—	—	—	—	—	—	—	—	—	—	—
39	53 " ".....	23	—	—	—	—	—	—	—	—	—	—	—	—	—	—	—	—	—
40	54 " ".....	24	—	—	—	—	—	—	—	—	—	—	—	—	—	—	—	—	—
41	55 " ".....	14	—	—	—	—	—	—	—	—	—	—	—	—	—	—	—	—	—
42	56 " ".....	18	—	—	—	—	—	—	—	—	—	—	—	—	—	—	—	—	—
43	57 " ".....	10	—	—	—	—	—	—	—	—	—	—	—	—	—	—	—	—	—
44	58 " ".....	7	—	—	—	—	—	—	—	—	—	—	—	—	—	—	—	—	—
45	59 " ".....	7	—	—	—	—	—	—	—	—	—	—	—	—	—	—	—	—	—
46	60 " ".....	12	—	—	—	—	—	—	—	—	—	—	—	—	—	—	—	—	—
47	61 " ".....	6	—	—	—	—	—	—	—	—	—	—	—	—	—	—	—	—	—
48	62 " ".....	4	—	—	—	—	—	—	—	—	—	—	—	—	—	—	—	—	—
49	63 " ".....	4	—	—	—	—	—	—	—	—	—	—	—	—	—	—	—	—	—
50	64 " ".....	13	—	—	—	—	—	—	—	—	—	—	—	—	—	—	—	—	—
51	65 and over—et plus.....	13	—	—	—	—	—	—	—	—	—	—	—	—	—	—	—	—	—
52	Not stated—Non donné.....	13	—	—	1	—	—	—	—	—	—	—	—	—	—	—	—	—	—
Children born to married mothers — Enfants légitimes.....		9,093	—	—	3	24	87	191	335	448	527	582	620	635	622	601	572	544	—
Children born to unmarried mothers — Enfants illégitimes.....		320	—	4	5	6	18	27	27	32	31	32	21	18	12	15	5	7	—
Children born to all mothers—Légitimes et illégitimes.....		10,013	—	—	4	8	30	105	218	362	480	558	614	641	633	634	616	577	551

TABLE 36—Births (exclusive of stillbirths) classified according to racial origins of parents, 1935

No.	Racial origin of father — Origine raciale du père	Total	Racial origin of mother																																				
			English	Anglaise	Irish	Irlandaise	Scottish	Ecosaise	Welsh—Galloise	French	Française	Armenian	Arménienne	Austrian	Autrichienne	Belgian—Belge	Bulgarian	Bulgare	Chinese—Chinoise	Czech and Slovak Tchèque et Slov.	Danish—Danoise	Dutch	Hollandaise	Finnish	Fuñlandaise	German	Allemande												
CANADA (1)																																							
1	English	44,302	28,794	4,465	5,649	242	2,008	-	-	-	-	-	-	40	54	1	-	2	27	103	373	57	1,204																
2	Irish	20,109	5,079	7,822	3,399	120	1,853	-	-	-	-	-	-	17	23	-	-	-	11	42	268	24	748																
3	Scottish	20,472	6,172	3,272	8,166	163	969	-	-	1	-	-	-	29	28	-	1	-	6	64	240	34	661																
4	Welsh	936	372	146	178	101	32	-	-	-	-	-	-	2	3	-	-	-	3	8	12	1	29																
5	French	83,386	1,555	1,405	790	10	78,612	-	-	-	-	-	-	11	88	-	-	-	6	12	76	12	346																
6	Armenian	42	1	-	-	1	3	33	-	-	-	-	-	-	-	-	-	-	-	-	1	1	1	1															
7	Austrian	634	35	11	16	1	12	-	-	-	-	-	-	372	1	-	-	-	5	1	2	1	50																
8	Belgian	622	66	17	27	1	129	-	-	-	-	-	-	1	312	-	-	-	2	2	9	1	26																
9	Bulgarian	46	7	1	-	-	6	-	-	-	-	-	-	4	-	15	-	-	-	-	-	1	-	-															
10	Chinese	212	19	-	6	-	18	-	-	-	-	-	-	-	-	-	-	156	-	-	-	-	1	1															
11	Czech and Slovak	774	15	15	1	12	-	-	-	-	-	-	-	4	1	-	-	-	570	-	-	3	26																
12	Danish	811	207	60	97	4	29	-	-	-	-	-	-	2	3	-	-	-	238	13	6	51																	
13	Dutch	2,669	482	247	285	7	96	-	-	-	-	-	-	2	25	-	-	-	2	8	1,269	2	129																
14	Finnish	524	20	7	8	1	7	-	-	-	-	-	-	-	-	-	-	-	-	-	451	2	2																
15	German	11,627	1,168	658	593	26	307	-	-	-	-	-	-	55	20	-	-	-	31	29	99	10	8,034																
16	Greek	186	24	9	13	-	11	-	-	-	-	-	-	-	-	1	-	-	1	1	1	5	5																
17	Hindu	55	-	1	-	-	-	-	-	-	-	-	-	-	-	-	-	-	-	-	-	-	1	1															
18	Hungarian	1,022	27	9	12	-	12	-	-	-	-	-	-	9	2	-	-	-	5	-	-	1	34																
19	Icelandic	390	63	18	35	2	7	-	-	-	-	-	-	-	1	-	-	-	2	-	3	12	12																
20	Indian	3,506	48	13	15	-	68	-	-	-	-	-	-	1	-	-	-	-	-	-	-	9	9																
21	Italian	2,189	179	85	63	3	201	-	-	-	-	-	-	9	4	-	-	-	7	1	4	10	21																
22	Japanese	561	2	-	1	-	-	-	-	-	-	-	-	-	-	-	-	-	1	1	1	1	1																
23	Jewish	2,155	17	15	14	-	15	-	-	-	-	-	-	3	-	-	-	-	-	-	1	2	3																
24	Negro	375	15	7	3	1	6	-	-	-	-	-	-	1	-	-	-	-	-	-	1	1	1																
25	Norwegian	1,700	258	157	163	7	51	-	-	-	-	-	-	2	4	-	-	-	2	21	21	16	115																
26	Polish	2,894	67	43	22	1	40	-	-	-	-	-	-	16	3	-	-	-	15	-	4	2	74																
27	Romanian	454	20	6	5	-	12	-	-	-	-	-	-	4	1	-	-	-	2	1	2	12	12																
28	Russian	1,311	47	19	22	2	25	-	-	-	-	-	-	33	2	-	-	-	-	-	5	5	96																
29	Serb and Croat	431	10	2	6	1	7	-	-	-	-	-	-	4	1	-	-	-	5	1	-	14	14																
30	Swedish	1,505	307	112	142	12	64	-	-	-	-	-	-	6	1	-	-	-	3	21	15	51	90																
31	Swiss	331	68	25	22	4	44	-	-	-	-	-	-	2	3	-	-	-	1	1	5	1	43																
32	Syrian	208	13	15	9	-	21	-	-	-	-	-	-	-	-	-	-	-	1	-	1	8	8																
33	Ukrainian (2)	5,992	43	22	25	3	35	-	-	-	-	-	-	20	1	-	-	-	11	1	5	3	48																
34	Other	264	41	16	13	1	10	-	-	-	-	-	-	2	1	-	-	-	-	-	1	4	10																
35	Not specified	432	63	27	21	1	10	-	-	-	-	-	-	1	-	-	-	-	-	-	-	-	8	8															
36	Children born to T. married mothers—M. Enfants légitimes. F.	213,107	45,334	18,727	19,835	716	84,736	34	651	583	18	158	715	558	2,452	695	11,919																						
		108,982	23,183	9,608	10,749	341	43,238	14	345	286	6	71	356	287	1,229	316	6,076																						
		104,125	22,151	9,119	9,595	335	41,498	20	306	297	12	87	359	271	1,223	319	5,843																						
37	Children born to T. unmarried mothers—M. Enfants illégitimes. F.	8,344	1,858	757	826	23	2,316	2	13	18	1	5	12	11	72	36	347																						
		4,311	934	412	494	17	1,223	2	6	7	1	3	6	6	40	20	167																						
		4,033	924	345	422	6	1,093	-	7	11	-	2	6	5	32	16	180																						
38	Children born to T. all mothers—Légitimes et illégitimes. F.	221,451	47,192	19,484	20,661	739	87,052	36	664	601	19	163	727	569	2,524	731	12,266																						
		113,293	21,117	10,020	10,644	398	41,461	16	351	293	7	74	362	293	1,269	396	6,243																						
		108,158	26,075	9,464	10,017	341	45,591	20	313	308	12	89	365	276	1,255	335	5,023																						

(1) Exclusive of Yukon and the Northwest Territories, statistics for which are given in Appendix II.
 (2) Including "Galician" and "Bukovinian".
 (3) Including two Eskimo mothers in the province of Quebec.

TABLEAU 36—Naissances (mort-nés exclus) classifiées selon l'origine raciale des parents, 1935

		Origine raciale de la mère																																					
		Grec—Grecque	Hindu—Hindoue	Hungarian	Hongroise	Icelandic	Islandaise	Indian(*)	Indienne(†)	Italian	Italienne	Japanese	Japonaise	Jewish	Hébraïque	Negro—Nègre	Norwegian	Norvégienne	Polish	Polonaise	Roumanian	Roumaine	Russian	Russe	Serb and Croat	Serbe et Croate	Swedish	Suédoise	Swiss—Suisse	Syrian—Syrienne	Ukrainian (‡)	Ukrainienne (‡)	Other	Autres	Not specified	Non spécifiée	No.		
CANADA (1)																																							
		1			25	37	71		84						7	6	290	124	18					53	6	239	43	17						35	85	1			
		2			13	29	30		48						2	1	182	69	10					32	1	163	17	2						17	29	2			
		1			11	46	43		29						4		175	56	6				26	8	147	22	2						42	31	3	4			
		3			12	5	95		58						1		14	5					4		4		1					5	1		2	4			
					10		3		3						1		51	76	10				12	1	44	17	3					45	13	10	5	5			
					1		1		2						1		2	31	5				20	7	3							39	2	1	7	6			
					9		3		3						1		1	35	5				6	5	1							45	1	1	11	11			
					1	5	2		4						1		32	7	1				1	1	32	2						7	7	3	12	12			
					4	5	6		2								22	6	2				11	1	13	3						8	7	3	13	14			
					1		6		4								2	4					4									7	7	7	14	14			
					42	11	11		10						2		100	109	17				92	5	67	17	3					89	7	7	13	15			
	105				1		1		1						1		4	4				1	1	1	3					6					16	16			
			51																				1		1												17	17	
					869																		3	3	3													18	18
						214																		1		8												19	19
							3,343																	1		1												20	20
									1,517														2	2	2	4												21	21
										552													1	1	1													22	22
															2,003								4	2	3													23	23
																334							1	1														24	24
																		655					5	1	1	136	3											25	25
																							2	2	2	7												26	26
																							8	2	4													27	27
																							1	1	1	1												28	28
																							23	288	3	2												29	29
																							63	9	864	1												30	30
																							17	5	4	325												31	31
																							13	10	10		477	7									32	32	
																							6	5	1													33	33
																							3	3														34	34
																							1	1														35	35
																							8	4														36	36
		123	51	1,027	378	3,661	1,788	552	2,111	347	1,701	3,117	443	1,233	380	1,380	215	163	6,565	251	490				1,380	215	163	6,565	251	490							37	37	
		77	30	537	186	1,844	906	259	1,122	179	824	1,611	238	653	196	704	110	83	3,306	114	257				704	110	83	3,306	114	257							38	38	
		46	21	490	192	1,812	882	293	989	168	827	1,506	205	580	184	676	105	86	3,259	137	233				676	105	86	3,259	137	233							39	39	
				33	10	413	30	2	17	87	58	114	19	32	7	56	7	6	273	9	870				56	7	6	273	9	870							40	40	
				18	3	212	14	1	10	61	32	58	12	17	3	23	4	2	156	2	445				23	4	2	156	2	445							41	41	
				17	7	201	16	1	7	36	26	56	7	15	4	33	3	4	117	7	425				33	3	4	117	7	425							42	42	
		127	51	1,069	388	4,074	1,848	554	2,128	434	1,759	3,231	462	1,265	387	1,436	222	169	6,838	260	1,360				1,436	222	169	6,838	260	1,360							43	43	
		79	39	533	189	2,056	920	260	1,132	238	906	1,669	250	670	198	727	114	85	3,462	116	282				727	114	85	3,462	116	282							44	44	
		48	21	507	199	2,018	898	294	996	201	853	1,562	212	595	188	709	108	84	3,376	144	658				709	108	84	3,376	144	658							45	45	

(1) Ne comprend pas le Yukon et les Territoires du Nord-Ouest dont les statistiques sont données dans l'appendice II.

(2) Y compris "Galicienne" et "Bukovine."

(3) Y compris deux mères Esquimaudes dans la province de Québec.

TABLE 36—Births (exclusive of stillbirths) classified according to racial origins of parents, 1935—continued

No.	Racial origin of father Origine raciale du père	Total	Racial origin of mother																																		
			English	Anglaise	Irish	Irlandaise	Scottish	Ecossaise	Welsh—Galloise	French	Française	Armenian	Arménienne	Austrian	Autrichienne	Belgian—Belge	Bulgarian	Bulgare	Chinese—Chinoise	Czech and Slovak Tchéquo et Slov.	Danish—Danoise	Dutch	Hollandaise	Finnish	Finlandaise	German	Allemande										
PRINCE EDWARD ISLAND																																					
1	English.....	555	369	26	131	-	-	23	-	-	-	-	-	-	-	-	-	-	-	-	-	-	5	-	-	-	-	-	-	-	-	-	-	-	-		
2	Irish.....	388	40	231	77	-	-	39	-	-	-	-	-	-	-	-	-	-	-	-	-	1	-	-	-	-	-	-	-	-	-	-	-	-	-		
3	Scottish.....	614	137	58	382	1	-	30	-	-	-	-	-	-	-	-	-	-	-	-	-	1	-	-	-	-	-	-	-	-	-	-	-	3	-		
4	Welsh.....	2	-	-	2	-	-	-	-	-	-	-	-	-	-	-	-	-	-	-	-	-	-	-	-	-	-	-	-	-	-	-	-	-	-		
5	French.....	334	17	23	18	-	-	275	-	-	-	-	-	-	-	-	-	-	-	-	-	-	-	-	-	-	-	-	-	-	-	-	-	-	-	-	
6	Danish.....	7	5	-	1	-	-	-	-	-	-	-	-	-	-	-	-	-	-	-	-	1	-	-	-	-	-	-	-	-	-	-	-	-	-	-	
7	Dutch.....	6	4	-	1	-	-	-	-	-	-	-	-	-	-	-	-	-	-	-	-	-	-	-	-	-	-	-	-	-	-	-	-	-	-	-	
8	German.....	3	-	2	1	-	-	-	-	-	-	-	-	-	-	-	-	-	-	-	-	-	-	-	-	-	-	-	-	-	-	-	-	-	-	-	
9	Indian.....	11	-	-	-	-	-	1	-	-	-	-	-	-	-	-	-	-	-	-	-	-	-	-	-	-	-	-	-	-	-	-	-	-	-	-	
10	Italian.....	2	-	-	2	-	-	-	-	-	-	-	-	-	-	-	-	-	-	-	-	-	-	-	-	-	-	-	-	-	-	-	-	-	-	-	
11	Negro.....	1	-	1	-	-	-	-	-	-	-	-	-	-	-	-	-	-	-	-	-	-	-	-	-	-	-	-	-	-	-	-	-	-	-	-	
12	Syrian.....	4	-	-	-	-	-	1	-	-	-	-	-	-	-	-	-	-	-	-	-	-	-	-	-	-	-	-	-	-	-	-	-	-	-	-	
13	Children born to T. married mothers—M. Enfants légitimes. F.	1,927 976 951	572 282 290	342 170 172	615 329 286	1 1	-	369 175 194	-	-	-	-	-	-	-	-	-	-	-	-	-	1 1	7 4 3	-	-	-	-	-	-	-	-	-	-	-	-	4 3 1	-
14	Children born to T. unmarried mothers M. —Enfants illégitim. F. mes.	83 37 46	27 12 15	11 7 4	27 11 16	-	-	17 7 10	-	-	-	-	-	-	-	-	-	-	-	-	-	-	-	-	-	-	-	-	-	-	-	-	-	-	-	-	-
15	Children born to T. all mothers—Légit. M. times et illégitimes. F.	2,010 1,013 997	599 294 305	353 177 176	642 340 302	1 1	-	386 182 204	-	-	-	-	-	-	-	-	-	-	-	-	-	1 1	7 4 3	-	-	-	-	-	-	-	-	-	-	-	4 3 1	-	
NOVA SCOTIA																																					
16	English.....	4,857	3,894	185	441	9	-	202	-	-	-	-	-	-	3	-	-	-	-	-	1	7	39	-	-	-	-	-	-	-	-	-	-	-	55	-	
17	Irish.....	1,242	296	439	328	-	-	119	-	-	1	-	-	-	-	-	-	-	-	-	-	-	28	-	-	-	-	-	-	-	-	-	-	-	-	25	-
18	Scottish.....	2,538	534	320	1,451	3	-	150	-	-	-	-	-	-	7	-	-	-	-	-	-	2	30	1	-	-	-	-	-	-	-	-	-	-	-	26	-
19	Welsh.....	33	16	7	4	3	-	-	-	-	-	-	-	-	-	-	-	-	-	-	-	-	1	-	-	-	-	-	-	-	-	-	-	-	-	1	-
20	French.....	1,242	168	80	111	-	-	836	-	-	-	-	-	-	2	-	-	-	-	-	-	1	16	-	-	-	-	-	-	-	-	-	-	-	-	20	-
21	Austrian.....	7	-	-	1	-	-	-	-	-	1	-	-	-	-	-	-	-	-	-	-	-	1	-	-	-	-	-	-	-	-	-	-	-	-	1	-
22	Belgian.....	16	4	2	3	-	-	3	-	-	-	-	-	2	-	-	-	-	-	-	-	-	-	-	-	-	-	-	-	-	-	-	-	-	-	-	
23	Bulgarian.....	3	2	1	-	-	-	-	-	-	-	-	-	-	-	-	-	-	-	-	-	-	-	-	-	-	-	-	-	-	-	-	-	-	-	-	
24	Chinese.....	3	2	-	-	-	-	-	-	-	-	-	-	-	-	-	-	1	-	-	-	-	-	-	-	-	-	-	-	-	-	-	-	-	-	-	
25	Czech and Slovak.....	10	1	1	1	-	-	2	-	-	1	-	-	-	-	-	-	-	-	-	3	-	-	-	-	-	-	-	-	-	-	-	-	-	-	-	
26	Danish.....	11	3	-	4	-	-	-	-	-	-	-	-	-	-	-	-	-	-	-	-	3	-	-	-	-	-	-	-	-	-	-	-	-	-	-	
27	Dutch.....	188	49	19	44	-	-	17	-	-	-	-	-	-	-	-	-	-	-	-	1	54	-	-	-	-	-	-	-	-	-	-	-	-	-	2	-
28	Finnish.....	1	-	-	-	-	-	-	-	-	-	-	-	-	-	-	-	-	-	-	-	-	-	-	-	-	-	-	-	-	-	-	-	-	-	-	
29	German.....	319	76	27	28	2	-	14	-	-	-	-	-	-	-	-	-	-	-	-	-	-	8	-	-	-	-	-	-	-	-	-	-	-	-	160	-
30	Greek.....	6	-	-	1	-	-	2	-	-	-	-	-	-	-	-	-	-	-	-	-	-	-	-	-	-	-	-	-	-	-	-	-	-	-	-	
31	Hungarian.....	5	1	1	-	-	-	-	-	-	-	-	-	-	-	-	-	-	-	-	-	-	-	-	-	-	-	-	-	-	-	-	-	-	-	-	
32	Indian.....	47	-	-	-	-	-	1	-	-	-	-	-	-	-	-	-	-	-	-	-	-	-	-	-	-	-	-	-	-	-	-	-	-	-	-	
33	Italian.....	56	7	5	3	-	-	7	-	-	1	1	-	-	-	-	-	-	-	-	1	-	1	-	-	-	-	-	-	-	-	-	-	-	-	-	
34	Jewish.....	21	2	1	-	-	-	-	-	-	-	-	-	-	-	-	-	-	-	-	-	-	-	-	-	-	-	-	-	-	-	-	-	-	-	-	
35	Negro.....	172	4	1	3	-	-	5	-	-	-	-	-	1	-	-	-	-	-	-	-	-	1	-	-	-	-	-	-	-	-	-	-	-	-	-	
36	Norwegian.....	14	10	2	1	-	-	1	-	-	-	-	-	-	-	-	-	-	-	-	-	-	-	-	-	-	-	-	-	-	-	-	-	-	-	-	
37	Polish.....	39	4	1	2	-	-	2	-	-	-	-	-	1	-	-	-	-	-	-	-	-	-	-	-	-	-	-	-	-	-	-	-	-	-	-	
38	Roumanian.....	6	4	-	-	-	-	1	-	-	-	-	-	-	-	-	-	-	-	-	-	-	-	-	-	-	-	-	-	-	-	-	-	-	-	-	
39	Russian.....	18	4	2	4	-	-	1	-	-	-	-	-	1	-	-	-	-	-	-	-	-	-	-	-	-	-	-	-	-	-	-	-	-	-	-	
40	Serh and Croat.....	5	-	-	1	-	-	-	-	-	-	-	-	-	-	-	-	-	-	-	-	-	-	-	-	-	-	-	-	-	-	-	-	-	-	1	
41	Swedish.....	10	5	-	1	-	-	1	-	-	-	-	-	-	-	-	-	-	-	-	-	1	-	-	-	-	-	-	-	-	-	-	-	-	-	-	
42	Swiss.....	13	2	3	2	-	-	-	-	-	-	-	-	-	-	-	-	-	-	-	-	-	1	-	-	-	-	-	-	-	-	-	-	-	-	2	
43	Syrian.....	31	4	3	3	-	-	6	-	-	-	-	-	-	-	-	-	-	-	-	-	-	1	-	-	-	-	-	-	-	-	-	-	-	-	1	
44	Ukrainian (?).....	17	1	1	2	-	-	-	-	-	-	-	-	-	-	-	-	-	-	-	-	-	-	-	-	-	-	-	-	-	-	-	-	-	-	1	
45	Other.....	22	8	2	8	-	-	1	-	-	-	-	-	-	-	-	-	-	-	-	-	-	-	-	-	-	-	-	-	-	-	-	-	-	-	1	
46	Not specified.....	2	1	-	1	-	-	-	-	-	-	-	-	-	-	-	-	-	-	-	-	-	-	-	-	-	-	-	-	-	-	-	-	-	-	-	
47	Children born to T. married mothers—M. Enfants légitimes. F.	10,954 5,639 5,315	5,102 2,634 2,468	1,103 570 533	2,448 1,254 1,194	17 4 13	-	1,371 718 653	-	-	4 3 1	19 9 10	-	-	1 - -	5 1 4	14 8 6	182 80 102	2 2 6	-	-	-	15 8 7	-	-	-	-	-	-	-	-	-	-	-	-	296 150 146	-
48	Children born to T. unmarried mothers M. —Enfants illégitim. F. mes.	66																																			

TABLEAU 36—Naissances (mort-nés exclus) classifiées selon l'origine raciale des parents, 1935—*suite*

Origine raciale de la mère													No.																									
Greek—Grecque	Hindu—Hindoue	Hungarian	Hongroise	Icelandic	Islandaise	Indian	Indienne	Italian	Italienne	Japanese	Jewish	Hébraïque		Negro—Négre	Norwegian	Norvégienne	Polish	Polonaise	Roumanian	Roumaine	Russian	Russe	Serb and Croat	Serbe et Croate	Swedish	Suédnoise	Swiss—Suisse	Syrian—Syrienne	Ukrainian (1)	Ukrainienne (1)	Other	Autres	Not specified	Non spécifiée				
							1																												1			
																																				2		
																																				3		
																																				4		
																																				5		
																																				6		
																																				7		
							10																													8		
																																				9		
																																				10		
																																					11	
																																					12	
								11																													13	
							10																														14	
							1																														15	
																																						16
																																						17
																																						18
																																						19
																																						20
																																						21
																																						22
																																						23
																																						24
																																						25
																																						26
																																						27
																																						28
																																						29
																																						30
																																						31
																																						32
																																						33
																																						34
																																						35
																																						36
																																						37
																																						38
																																						39
																																						40
																																						41
																																						42
																																						43
																																						44
																																						45
																																						46
																																						47
																																						48
																																						49
																																						50

(1) Y compris "Galicienne" et "Bukovine".

NOTE.—Voir page 82 pour liste complète des origines du père. Les omissions dans cette page indiquent l'absence de naissances.

TABLE 36—Births (exclusive of stillbirths) classified according to racial origins of parents, 1935—continued

No.	Racial origin of father Origine raciale du père	Total	Racial origin of mother																									
			English	Anglaise	Irish	Irlandaise	Scottish	Ecossaise	Welsh—Galloise	French	Française	Armenian	Arménienne	Austrian	Autrichienne	Belgian—Belge	Bulgarian	Bulgare	Chinese—Chinoise	Czech and Slovak Tchèque et Slov.	Danish—Danoise	Dutch	Hollandaise	Finnish	Finlandaise	German	Allemande	
NEW BRUNSWICK																												
1	English	2,902	2,289	177	235	9	163	-	-	-	-	-	-	-	-	-	-	1	-	-	2	12	-	-	-	-	3	
2	Irish	1,033	200	502	132	4	175	-	-	-	-	-	-	-	-	-	-	-	-	-	-	11	-	-	-	-	3	
3	Scottish	923	259	149	442	11	47	-	-	-	-	-	-	-	-	-	-	-	-	-	1	6	-	-	-	-	4	
4	Welsh	16	9	3	2	1	1	-	-	-	-	-	-	-	-	-	-	-	-	-	-	-	-	-	-	-	-	
5	French	4,816	95	83	31	-	4,600	-	-	-	-	-	-	-	-	-	-	-	-	-	-	3	-	-	-	-	2	
6	Austrian	1	-	-	1	-	-	-	-	-	-	-	-	-	-	-	-	-	-	-	-	-	-	-	-	-	-	
7	Belgian	9	4	-	-	-	-	-	-	-	-	-	-	-	-	3	-	-	-	-	-	-	-	-	-	-	-	
8	Bulgarian	3	3	-	-	-	-	-	-	-	-	-	-	-	-	-	-	-	-	-	-	-	-	-	-	-	-	
9	Chinese	2	-	-	-	-	-	-	-	-	-	-	-	-	-	-	-	-	1	-	-	-	-	-	-	-	-	
10	Czech and Slovak	2	-	-	-	-	-	-	-	-	-	-	-	-	-	-	-	-	-	-	-	-	-	-	-	-	-	
11	Danish	22	2	1	4	-	-	-	-	-	-	-	-	-	-	-	-	-	-	-	14	-	-	-	1	-	-	
12	Dutch	53	21	13	7	2	-	-	-	-	-	-	-	-	-	-	-	-	-	-	-	9	-	-	-	-	-	
13	Finnish	1	1	-	-	-	-	-	-	-	-	-	-	-	-	-	-	-	-	-	-	-	-	-	-	-	-	
14	German	28	9	6	4	3	-	-	-	-	-	-	-	-	-	-	-	-	-	-	-	-	-	-	-	-	3	
15	Greek	2	1	-	1	-	-	-	-	-	-	-	-	-	-	-	-	-	-	-	-	-	-	-	-	-	-	
16	Hindu	1	-	-	-	-	-	-	-	-	-	-	-	-	-	-	-	-	-	-	-	-	-	-	-	-	-	
17	Hungarian	3	-	-	-	-	-	-	-	-	-	-	-	-	-	-	-	-	-	-	-	-	-	-	-	-	-	
18	Indian	50	-	-	-	-	-	-	-	-	-	-	-	-	-	-	-	-	-	-	-	-	-	-	-	-	-	
19	Italian	10	1	1	-	-	5	-	-	-	-	-	-	-	-	-	-	-	-	-	-	1	-	-	-	-	-	
20	Jewish	20	-	3	-	-	-	-	-	-	-	-	-	-	-	-	-	-	-	-	-	-	-	-	-	-	-	
21	Negro	27	-	-	-	-	-	-	-	-	-	-	-	-	-	-	-	-	-	-	-	-	-	-	-	-	-	
22	Norwegian	9	4	2	-	-	-	-	-	-	-	-	-	-	-	-	-	-	-	-	-	1	-	-	-	-	-	
23	Polish	4	1	-	-	-	-	-	-	-	-	-	-	-	-	-	-	-	-	-	-	-	-	-	-	-	-	
24	Russian	6	-	-	1	-	2	-	-	-	-	-	-	-	-	-	-	-	-	-	-	-	-	-	-	-	-	
25	Serb and Croat	1	-	-	-	-	1	-	-	-	-	-	-	-	-	-	-	-	-	-	-	-	-	-	-	-	-	
26	Swedish	18	6	2	2	-	3	-	-	-	-	-	-	-	-	-	-	-	-	-	-	1	-	-	-	-	1	
27	Swiss	1	-	2	-	-	-	1	-	-	-	-	-	-	-	-	-	-	-	-	-	-	-	-	-	-	-	
28	Syrian	19	-	-	-	-	2	-	-	-	-	-	-	-	-	-	-	-	-	-	-	-	-	-	-	-	-	
29	Other	3	1	1	-	-	-	-	-	-	-	-	-	-	-	-	-	-	-	-	-	-	-	-	-	-	-	
30	Children born to T. married mothers—M. Enfants légitimes. F.	9,985	2,906	945	862	27	5,069	-	-	-	-	-	-	-	5	4	2	1	17	44	1	16	1	9	7			
31	Children born to T. un married mothers M.—Enfants illégitim. F. men.	493	153	50	46	1	133	-	-	-	-	-	-	-	-	-	-	-	-	-	3	-	-	-	-	-		
32	Children born to T. all mothers—Légit. M. times et illégitimes. F.	10,388	3,059	995	908	28	5,142	-	-	-	-	-	-	-	5	4	2	1	17	47	1	16	1	9	7			
		5,257	1,536	517	447	21	2,597	-	-	-	-	-	-	-	4	2	1	10	20	20	1	9	1	9	7			
		3,131	1,523	478	461	7	2,545	-	-	-	-	-	-	-	1	-	-	-	7	27	-	7	-	-	-	-		
QUEBEC																												
33	English	2,875	1,733	298	260	7	508	-	-	-	-	-	-	-	1	-	-	-	-	-	1	5	3	17				
34	Irish	1,814	255	827	143	1	542	-	-	-	-	-	-	-	2	-	-	-	-	-	-	4	2	19				
35	Scottish	968	258	162	383	3	146	-	-	-	-	-	-	-	1	-	-	-	-	-	1	-	8					
36	Welsh	12	4	2	3	1	1	-	-	-	-	-	-	-	-	-	-	-	-	-	-	-	-	1				
37	French	64,347	367	421	125	-	63,265	-	-	-	-	-	-	-	1	18	-	-	-	-	2	4	2	31				
38	Armenian	13	-	-	-	-	3	10	-	-	-	-	-	-	-	-	-	-	-	-	-	-	-	-				
39	Austrian	5	1	1	-	-	1	-	-	-	-	-	-	-	1	-	-	-	-	-	-	-	-	-				
40	Belgian	64	1	3	1	-	40	-	-	-	-	-	-	-	18	-	-	-	-	-	-	-	-	-				
41	Bulgarian	6	-	-	-	-	5	-	-	-	-	-	-	-	-	-	-	-	-	-	-	-	-	-				
42	Chinese	22	3	-	1	-	10	-	-	-	-	-	-	-	-	-	-	-	8	-	-	-	-	-				
43	Czech and Slovak	75	1	-	-	-	2	-	-	-	-	-	-	-	-	-	-	-	-	09	-	-	-	1				
44	Danish	27	4	2	1	-	5	-	-	-	-	-	-	-	-	-	-	-	-	-	14	-	-	-				
45	Dutch	23	15	2	3	-	3	-	-	-	-	-	-	-	-	-	-	-	-	-	-	2	-	1				
46	Finnish	27	1	-	1	-	1	-	-	-	-	-	-	-	-	-	-	-	-	-	-	24	-	-				
47	German	154	15	10	15	-	39	-	-	-	-	-	-	2	1	-	-	-	-	-	-	-	-	64				
48	Greek	27	2	2	6	-	4	-	-	-	-	-	-	-	-	-	-	-	-	-	1	-	-	1				
49	Hungarian	57	-	1	1	-	4	-	-	-	-	-	-	-	-	-	-	-	-	-	-	-	-	-				
50	Indian	229	4	3	3	-	33	-	-	-	-	-	-	-	-	-	-	-	-	-	-	-	-	-				
51	Italian	553	18	7	2	-	141	-	-	-	-	-	-	-	-	-	-	-	-	-	-	-	-	2				
52	Jewish	834	3	1	1	-	8	-	-	-	-	-	-	-	-	-	-	-	-	-	-	-	-	-				
53	Negro	18	4	1	-	-	1	-	-	-	-	-	-	-	-	-	-	-	-	-	-	-	-	-				
54	Norwegian	21	3	-	-	-	8	-	-	-	-	-	-	-	-	-	-	-	-	-	1	-	2	1				
55	Polish	134	1	2	2	-	9	-	-	-	-	-	-	-	-	-	-	-	-	-	-	-	-	-				
56	Roumanian	22	1	1	1	-	4	-	-	-	-	-	-	-	-	-	-	-	-	-	-	-	-	-				
57	Russian	50	5	-	-	-	11	-	-	-	-	-	-	2	-	-	-	-	-	-	-	-	-	1				

(1) Including "Galician" and "Bukovinian". (2) Including two Eskimo mothers in the province of Quebec.
 Note.—See page 82 for full list of origins of father. Omissions on this page indicate no births.

TABLEAU 36—Naissances (mort-nés exclus) classifiées selon l'origine raciale des parents, 1935—*suite*

Origine raciale de la mère																																				
Greek—Grecque	Hindu—Hindoue	Hungarian	Hongroise	Icelandic	Islandaise	Indian (†)	Indienne (†)	Italian	Italienne	Japanese	Japonaise	Jewish	Hébraïque	Negro—Nègre	Norwegian	Norvégienne	Polish	Polonaise	Roumanian	Roumaine	Russian	Russe	Serb and Croat	Serbe et Croate	Swedish	Suédoise	Swiss—Suisse	Syrian—Syrienne	Ukrainian (‡)	Ukrainienne (‡)	Other	Autres	Not specified	Non spécifiée	No.	
NOUVEAU-BRUNSWICK																																				
-	-	-	4	-	-	-	50	2	-	-	-	-	17	28	11	-	2	-	-	-	-	2	-	-	-	5	2	17	-	1	-	-	-	-	1	
-	-	-	2	-	-	-	31	1	-	-	-	-	8	16	6	-	4	-	-	-	-	1	-	-	-	1	4	9	-	1	-	-	-	-	30	
-	-	-	2	-	-	-	19	1	-	-	-	-	9	12	5	-	3	-	-	-	-	1	-	-	-	1	1	8	-	-	-	-	-	-	-	
-	-	-	-	-	-	-	7	-	-	-	-	-	-	6	1	-	-	-	-	-	-	-	-	-	-	1	-	2	-	-	-	-	-	-	31	
-	-	-	-	-	-	-	5	-	-	-	-	-	-	2	4	-	-	-	-	-	-	-	-	-	-	1	-	-	2	-	-	-	-	-	-	
-	-	-	4	-	-	-	57	2	-	-	-	-	17	34	12	-	7	-	-	-	-	2	-	-	-	6	2	19	-	1	-	4	-	-	32	
-	-	-	2	-	-	-	36	1	-	-	-	-	8	18	6	-	4	-	-	-	-	1	-	-	5	1	9	-	-	-	-	-	-	-	-	
-	-	-	2	-	-	-	21	1	-	-	-	-	9	16	6	-	2	-	-	-	-	1	-	-	1	1	10	-	1	-	3	-	-	-	-	
QUÉBEC																																				
-	-	-	-	1	-	-	5	3	-	-	-	-	1	-	6	-	4	-	-	-	-	1	-	-	4	3	-	2	-	2	-	4	-	6		
-	-	-	-	2	-	-	2	6	-	-	-	-	2	-	-	-	1	-	-	-	-	1	-	-	1	1	1	3	-	3	-	3	-	1	34	
-	-	-	-	-	-	-	2	2	-	-	-	-	1	-	3	-	1	1	-	-	-	1	-	-	1	1	1	1	-	1	-	1	-	1	35	
2	-	-	-	-	-	-	-	-	-	-	-	-	4	1	5	-	7	3	-	-	-	-	-	-	-	-	3	2	-	4	-	8	-	2	36	
-	-	-	2	-	-	-	30	38	-	-	-	-	-	-	-	-	-	-	-	-	-	-	-	-	-	-	-	-	-	-	-	-	-	-	-	38
-	-	-	-	-	-	-	-	-	-	-	-	-	-	-	-	-	-	-	-	-	-	-	1	1	-	-	-	-	-	-	-	-	-	-	-	40
-	-	-	-	-	-	-	1	-	-	-	-	-	-	-	-	-	-	-	-	-	-	-	-	-	-	-	-	-	-	-	-	-	-	-	-	41
-	-	-	-	-	-	-	-	-	-	-	-	-	-	-	-	-	-	-	-	-	-	-	-	-	-	-	-	-	-	-	-	-	-	-	-	42
-	-	-	-	-	-	-	-	1	-	-	-	-	-	-	-	-	-	1	1	-	-	-	-	-	-	-	-	-	-	-	-	-	-	-	-	43
-	-	-	-	-	-	-	-	-	-	-	-	-	-	-	-	-	-	-	-	-	-	-	-	-	-	-	-	-	-	-	-	-	-	-	-	44
-	-	-	-	-	-	-	-	-	-	-	-	-	-	-	-	-	-	-	-	-	-	-	-	-	-	-	-	-	-	-	-	-	-	-	-	45
-	-	-	-	-	-	-	-	1	-	-	-	-	-	-	-	-	-	-	-	-	-	-	2	-	-	1	-	-	-	-	-	1	-	-	-	46
14	-	-	2	-	-	-	-	-	-	-	-	-	1	-	-	-	-	-	-	-	-	-	-	-	-	-	-	1	-	-	-	-	-	-	-	47
-	-	-	-	-	-	-	-	-	-	-	-	-	1	-	-	-	-	-	-	-	-	-	-	-	-	-	-	-	-	-	-	-	-	-	-	48
-	-	-	50	-	-	-	-	-	-	-	-	-	1	-	-	-	-	1	-	-	-	-	-	-	-	-	-	-	-	-	-	-	-	-	-	49
-	-	-	-	-	-	-	186	-	-	-	-	-	-	-	-	-	-	-	-	-	-	-	-	-	-	-	-	-	-	-	-	-	-	-	-	50
-	-	-	-	-	-	-	1	375	-	-	-	-	1	-	-	-	-	-	-	-	-	-	-	-	-	-	-	-	-	-	-	-	-	5	-	51
-	-	-	-	-	-	-	-	1	-	-	-	-	816	-	-	-	-	-	-	-	-	-	-	-	-	-	-	-	-	-	-	-	-	1	-	52
-	-	-	-	-	-	-	-	-	-	-	-	-	-	10	-	-	-	-	-	-	-	-	-	-	-	-	-	-	-	-	-	-	-	-	1	53
-	-	-	-	-	-	-	-	-	-	-	-	-	1	-	6	-	-	-	-	-	-	-	-	-	-	-	-	-	-	-	-	-	-	-	-	54
-	-	-	-	-	-	-	-	-	-	-	-	-	1	-	-	-	111	1	-	-	-	-	-	-	-	-	-	-	-	5	-	-	-	2	-	55
-	-	-	-	-	-	-	-	-	-	-	-	-	-	-	1	-	2	13	-	-	-	-	-	-	-	-	-	-	-	-	-	-	-	-	-	56
-	-	-	-	-	-	-	-	-	-	-	-	-	-	-	-	-	1	-	-	-	-	-	-	-	-	-	-	-	-	-	-	-	-	2	-	57

(1) Y compris "Galicienne" et "Bukovine".

(2) Y compris deux mères Esquimaudes dans la province de Québec.

NOTE.—Voir page 82 pour liste complète des origines du père. Les omissions dans cette page indiquent l'absence de naissances.

TABLE 36—Births (exclusive of stillbirths) classified according to racial origins of parents, 1935—continued

No.	Racial origin of father — Origine raciale du père	Total	Racial origin of mother																					
			English	Anglaise	Irish	Irlandaise	Scottish	Ecossaise	Welsh—Galloise	French	Française	Armenian	Arménienne	Austrian	Autrichienne	Belgian—Belge	Bulgarian	Bulgare	Chinese—Chinoise	Czech and Slovak Tchèque et Slov.	Danish—Danoise	Dutch	Hollandaise	Finnish

QUEBEC—concluded

1	Serb and Croat	28	-	-	-	-	-	-	1	-	-	-	-	-	-	-	-	-	-	-	-	-	-	-	-	-	-	-
2	Swedish	19	4	1	1	1	1	3	-	-	-	-	-	-	-	-	-	-	-	1	-	-	-	-	-	-	-	1
3	Swiss	32	3	-	-	-	-	16	-	-	-	-	-	-	-	-	-	-	-	-	-	-	-	-	-	-	-	74
4	Syrian	57	3	-	-	-	-	6	-	-	-	-	-	-	-	-	-	-	-	-	-	-	-	-	-	-	-	1
5	Ukrainian(1)	154	-	1	-	-	-	9	-	-	-	-	-	-	-	-	-	-	-	-	-	-	-	-	-	-	-	-
6	Other	47	4	1	1	1	10	-	-	-	-	-	-	-	-	-	-	-	-	-	-	-	-	-	-	-	-	-
7	Not specified	47	2	2	-	-	-	-	-	-	-	-	-	-	-	-	-	-	-	-	-	-	-	-	-	-	-	-
8	Children born to T. married mothers—M. Enfants légitimes. F.	72,761	2,714	1,742	945	13,641	841	10	7	41	-	8	69	21	16	36	140	-	-	-	-	-	-	-	-	-	-	-
		37,146	1,401	856	479	5,333	881	5	4	19	-	3	32	11	8	17	74	-	-	-	-	-	-	-	-	-	-	-
		35,615	1,313	886	466	8,311	760	5	3	22	-	5	37	10	8	19	75	-	-	-	-	-	-	-	-	-	-	-
9	Children born to T. unmarried mothers M.—Enfants illégitimes. F. mes.	2,566	95	44	16	1,526	1	1	1	1	-	-	-	-	-	-	4	-	-	-	-	-	-	-	-	-	-	4
		1,298	50	23	6	808	1	1	1	-	-	-	-	-	-	-	1	-	-	-	-	-	-	-	-	-	-	1
		1,268	45	21	10	718	-	-	-	-	-	-	-	-	-	-	3	-	-	-	-	-	-	-	-	-	-	3
10	Children born to T. all mothers—Légitimes et illégitimes. F.	75,267	2,809	1,786	961	13,666	367	11	8	42	-	8	69	21	16	36	153	-	-	-	-	-	-	-	-	-	-	-
		38,444	1,451	879	485	5,333	889	6	5	19	-	3	32	11	8	17	75	-	-	-	-	-	-	-	-	-	-	-
		36,823	1,358	907	476	8,322	378	5	3	23	-	5	37	10	8	19	78	-	-	-	-	-	-	-	-	-	-	-

ONTARIO

11	English	21,307	14,295	2,472	2,607	91	762	-	10	8	1	-	6	17	179	30	518	-	-	-	-	-	-	-	-	-	-	-	-		
12	Irish	10,262	2,759	4,407	1,656	40	737	-	1	6	-	-	3	7	131	14	331	-	-	-	-	-	-	-	-	-	-	-	-		
13	Scottish	8,401	2,695	3,148	51	351	-	3	3	-	-	-	2	8	105	19	269	-	-	-	-	-	-	-	-	-	-	-	-		
14	Welsh	336	138	53	71	38	14	-	-	1	-	-	1	4	4	-	8	-	-	-	-	-	-	-	-	-	-	-	-		
15	French	8,871	627	602	301	3	7,035	-	2	13	-	-	1	3	28	9	135	-	-	-	-	-	-	-	-	-	-	-	-		
16	Armenian	28	1	-	-	1	-	22	-	-	-	-	-	-	-	-	1	-	-	-	-	-	-	-	-	-	-	-	-		
17	Austrian	88	7	3	3	-	3	-	50	-	-	-	2	-	-	-	3	-	-	-	-	-	-	-	-	-	-	-	-		
18	Belgian	182	20	5	8	-	14	-	124	-	-	-	-	-	4	1	3	-	-	-	-	-	-	-	-	-	-	-	-		
19	Bulgarian	25	1	-	-	-	1	-	2	-	14	-	-	-	-	-	-	-	-	-	-	-	-	-	-	-	-	-	-		
20	Chinese	32	6	-	3	-	6	-	-	-	-	15	-	-	-	-	-	-	-	-	-	-	-	-	-	-	-	-	-		
21	Czech and Slovak	284	3	4	1	-	2	-	1	-	-	-	237	-	-	-	6	-	-	-	-	-	-	-	-	-	-	-	-		
22	Danish	103	36	12	5	1	7	-	1	-	-	-	24	3	4	3	-	-	-	-	-	-	-	-	-	-	-	-	-		
23	Dutch	807	236	123	136	-	50	-	11	-	-	-	-	205	1	28	-	-	-	-	-	-	-	-	-	-	-	-	-		
24	Finnish	352	8	5	4	-	5	-	-	-	-	-	-	1	316	-	-	-	-	-	-	-	-	-	-	-	-	-	-		
25	German	3,125	534	316	255	7	126	-	3	-	-	-	2	3	36	9	1,761	-	-	-	-	-	-	-	-	-	-	-	-		
26	Greek	109	15	4	6	-	2	-	-	-	1	-	-	-	-	-	-	-	-	-	-	-	-	-	-	-	-	-	-	-	
27	Hungarian	326	9	5	2	-	2	-	2	-	-	-	3	-	-	-	3	-	-	-	-	-	-	-	-	-	-	-	-	-	
28	Icelandic	11	5	-	3	-	2	-	-	-	-	-	-	-	-	-	-	-	-	-	-	-	-	-	-	-	-	-	-	-	
29	Indian	892	35	7	4	-	14	-	-	-	-	-	-	-	-	-	4	-	-	-	-	-	-	-	-	-	-	-	-	-	
30	Italian	1,177	95	52	29	1	32	-	3	-	-	-	3	-	8	10	-	-	-	-	-	-	-	-	-	-	-	-	-	-	
31	Japanese	4	2	-	-	-	-	-	-	-	-	-	-	-	-	-	-	-	-	-	-	-	-	-	-	-	-	-	-	-	
32	Jewish	893	7	6	5	-	4	-	3	-	-	-	-	-	1	1	1	-	-	-	-	-	-	-	-	-	-	-	-	-	
33	Negro	131	7	1	-	1	-	-	-	-	-	-	-	-	-	-	-	-	-	-	-	-	-	-	-	-	-	-	-	-	
34	Norwegian	96	15	8	16	-	5	-	1	-	-	-	-	-	1	5	3	-	-	-	-	-	-	-	-	-	-	-	-	-	
35	Polish	820	26	21	6	-	20	-	-	1	-	-	4	-	1	2	10	-	-	-	-	-	-	-	-	-	-	-	-	-	
36	Roumanian	112	6	4	2	-	4	-	1	-	-	-	-	1	2	-	2	-	-	-	-	-	-	-	-	-	-	-	-	-	
37	Russian	168	10	5	5	2	5	-	8	-	-	-	-	1	1	-	4	-	-	-	-	-	-	-	-	-	-	-	-	-	
38	Serb and Croat	208	2	1	2	-	4	-	2	-	-	-	-	-	-	-	2	-	-	-	-	-	-	-	-	-	-	-	-	-	
39	Swedish	243	49	20	16	1	17	-	2	-	-	-	-	4	2	26	7	-	-	-	-	-	-	-	-	-	-	-	-	-	
40	Swiss	96	25	8	10	2	7	-	1	-	-	-	1	-	1	-	14	-	-	-	-	-	-	-	-	-	-	-	-	-	
41	Syrian	59	4	9	3	-	3	-	-	-	-	-	-	-	-	-	2	-	-	-	-	-	-	-	-	-	-	-	-	-	
42	Ukrainian(1)	644	21	6	6	-	12	-	4	-	-	-	1	-	1	2	4	-	-	-	-	-	-	-	-	-	-	-	-	-	
43	Other	85	14	3	2	-	3	-	1	1	-	-	-	-	-	-	3	-	-	-	-	-	-	-	-	-	-	-	-	-	
44	Not specified	347	49	18	18	-	9	-	-	-	-	-	-	-	-	-	6	-	-	-	-	-	-	-	-	-	-	-	-	-	
45	Children born to T. married mothers—M. Enfants légitimes. F.	69,425	31,762	9,899	8,311	239	9,258	22	99	170	16	15	263	68	707	455	3,141	-	-	-	-	-	-	-	-	-	-	-	-	-	
		30,999	11,107	5,093	4,294	127	4,711	9	56	87	5	9	129	42	347	250	1,645	-	-	-	-	-	-	-	-	-	-	-	-	-	-
		29,428	10,635	4,716	4,010	112	4,547	13	43	83	11	6	136	26	360	295	1,496	-	-	-	-	-	-	-	-	-	-	-	-	-	-
46	Children born to T. unmarried mothers M.—Enfants illégitimes. F. mes.	2,642	935	396	351	9	394	1	6	3	-	1	5	2	30	30	118	-	-	-	-	-	-	-	-	-	-	-	-	-	
		1,368	469	217	170	7	213	1	1	1	-	-	3	1	17	18	53	-	-	-	-	-	-	-	-	-	-	-	-	-	-
		1,274	466	179	181	2	181	-	5	2	-																				

TABLEAU 36—Naissances (mort-nés exclus) classifiées selon l'origine raciale des parents, 1935—suite

Origine raciale de la mère																																									
Creek—Crecque	Hindu—Hindoue	Hungarian	Hongroise	Icelandic	Islandaise	Indian	Indienne	Italian	Italienne	Japanese	Japonaise	Jewish	Hébraïque	Negro—Nègre	Norwegian	Norvégienne	Polish	Polonaise	Roumanian	Roumaine	Russian	Russe	Serb and Croat	Serbe et Croate	Swedish	Suédoise	Swiss—Suisse	Syrian—Syrienne	Ukrainian (1)	Ukrainienne (1)	Other	Autres	Not specified	Non spécifiée	No.						
MANITOBA																																									
-	-	-	-	-	17	16	5	4	-	-	-	-	-	1	16	35	2	12	-	-	-	43	2	-	-	-	-	-	-	-	-	-	-	-	-	2	1				
-	-	-	-	-	16	5	2	2	-	-	-	-	-	-	15	11	1	15	-	-	-	21	1	-	-	-	-	-	-	-	-	-	-	-	-	2	2				
-	-	-	1	-	32	12	1	1	-	-	-	-	2	-	11	7	1	11	-	-	-	18	4	-	-	-	-	-	-	-	-	-	-	-	-	2	3				
-	-	-	-	2	3	1	-	-	-	-	-	-	-	-	-	2	2	2	-	-	-	2	1	-	-	-	-	-	-	-	-	-	-	-	-	-	4	4			
-	-	-	-	-	5	23	1	1	-	-	-	-	1	-	-	10	10	5	5	-	-	5	5	-	-	-	-	-	-	-	-	-	-	-	-	-	5	5			
-	-	-	-	-	-	1	1	-	-	-	-	-	-	-	-	3	3	1	1	-	-	1	1	-	-	-	-	-	-	-	-	-	-	-	-	-	-	7	7		
-	-	-	1	-	-	-	-	-	-	-	-	-	-	-	-	9	9	-	-	-	-	1	1	-	-	-	-	-	-	-	-	-	-	-	-	-	-	8	8		
-	-	-	-	-	-	-	2	-	-	-	-	-	-	-	-	2	3	3	1	-	-	-	-	-	-	-	-	-	-	-	-	-	-	-	-	-	-	9	9		
-	-	-	-	-	-	-	-	-	-	-	-	-	-	-	-	-	1	1	1	1	-	-	-	-	-	-	-	-	-	-	-	-	-	-	-	-	-	10	10		
-	-	-	-	-	-	-	1	-	-	-	-	-	-	-	-	2	1	1	1	1	-	-	-	-	-	-	-	-	-	-	-	-	-	-	-	-	-	11	11		
-	-	-	4	-	-	-	-	-	1	-	-	-	-	-	-	4	27	1	1	1	-	9	11	-	-	-	-	-	-	-	-	-	-	-	-	-	-	12	12		
-	-	-	-	-	-	-	-	-	-	-	-	-	-	-	-	1	1	1	1	1	-	4	1	-	-	-	-	-	-	-	-	-	-	-	-	-	-	13	13		
-	-	-	-	-	-	-	-	-	-	-	-	-	-	-	-	3	5	5	5	5	-	-	-	-	-	-	-	-	-	-	-	-	-	-	-	-	-	-	14	14	
-	-	-	-	-	170	598	-	22	-	-	-	2	-	-	-	1	1	1	1	1	-	-	-	-	-	-	-	-	-	-	-	-	-	-	-	-	-	-	15	15	
-	-	-	-	-	-	-	-	-	-	-	-	-	-	226	-	-	-	-	-	-	-	-	-	-	-	-	-	-	-	-	-	-	-	-	-	-	-	-	16	16	
-	-	-	-	-	-	-	-	-	-	-	-	-	-	-	-	-	-	-	-	-	-	-	-	-	-	-	-	-	-	-	-	-	-	-	-	-	-	-	17	17	
-	-	-	-	-	-	-	-	-	-	-	-	-	-	-	-	-	-	-	-	-	-	-	-	-	-	-	-	-	-	-	-	-	-	-	-	-	-	-	18	18	
-	-	-	-	-	-	-	-	-	-	-	-	-	-	-	-	-	-	-	-	-	-	-	-	-	-	-	-	-	-	-	-	-	-	-	-	-	-	-	19	19	
-	-	-	-	-	-	-	-	-	-	-	-	-	-	-	-	-	-	-	-	-	-	-	-	-	-	-	-	-	-	-	-	-	-	-	-	-	-	-	20	20	
-	-	-	-	-	-	-	-	-	-	-	-	-	-	-	-	-	-	-	-	-	-	-	-	-	-	-	-	-	-	-	-	-	-	-	-	-	-	-	21	21	
-	-	-	-	-	-	-	-	-	-	-	-	-	-	-	-	-	-	-	-	-	-	-	-	-	-	-	-	-	-	-	-	-	-	-	-	-	-	-	22	22	
-	-	-	2	-	-	-	-	-	-	-	-	-	-	-	-	29	400	2	5	1	-	1	8	-	-	-	-	-	-	-	-	-	-	-	-	-	-	-	23	23	
-	-	-	-	-	-	-	-	-	-	-	-	-	-	-	-	-	1	16	2	1	-	1	1	-	-	-	-	-	-	-	-	-	-	-	-	-	-	-	24	24	
-	-	-	-	-	-	-	-	-	-	-	-	-	-	-	-	-	10	1	1	1	1	150	1	-	-	-	-	-	-	-	-	-	-	-	-	-	-	-	25	25	
-	-	-	-	-	-	-	-	-	-	-	-	-	-	-	-	-	3	3	3	3	-	-	-	-	-	-	-	-	-	-	-	-	-	-	-	-	-	-	26	26	
-	-	-	-	-	-	-	-	-	-	-	-	-	-	-	-	-	1	1	1	1	-	-	-	-	-	-	-	-	-	-	-	-	-	-	-	-	-	-	27	27	
-	-	-	-	-	-	-	-	-	-	-	-	-	-	-	-	-	137	3	3	3	-	-	-	-	-	-	-	-	-	-	-	-	-	-	-	-	-	-	28	28	
-	-	-	-	-	-	-	-	-	-	-	-	-	-	-	-	-	-	-	-	-	-	-	-	-	-	-	-	-	-	-	-	-	-	-	-	-	-	-	29	29	
-	-	-	-	-	-	-	-	-	-	-	-	-	-	-	-	-	-	-	-	-	-	-	-	-	-	-	-	-	-	-	-	-	-	-	-	-	-	-	30	30	
-	-	-	-	-	-	-	-	-	-	-	-	-	-	-	-	-	-	-	-	-	-	-	-	-	-	-	-	-	-	-	-	-	-	-	-	-	-	-	31	31	
-	-	-	-	-	-	-	-	-	-	-	-	-	-	-	-	-	-	-	-	-	-	-	-	-	-	-	-	-	-	-	-	-	-	-	-	-	-	-	32	32	
6	-	50	265	666	31	2	234	1	97	691	29	206	8	176	25	10	1,799	20	5	33	-	-	-	-	-	-	-	-	-	-	-	-	-	-	-	-	-	33	33		
3	-	19	126	336	13	1	112	1	45	344	17	109	5	92	16	8	912	7	4	-	-	-	-	-	-	-	-	-	-	-	-	-	-	-	-	-	-	34	34		
3	-	31	139	330	18	1	132	-	52	347	12	97	3	84	9	2	878	13	1	-	-	-	-	-	-	-	-	-	-	-	-	-	-	-	-	-	-	-	35	35	
-	-	-	4	8	66	-	-	-	7	39	2	6	-	5	-	-	73	-	-	-	-	-	-	-	-	-	-	-	-	-	-	-	-	-	-	-	-	-	36	36	
-	-	-	1	3	25	2	-	-	5	17	2	5	-	1	-	-	34	-	-	-	-	-	-	-	-	-	-	-	-	-	-	-	-	-	-	-	-	-	37	37	
-	-	-	3	5	41	-	-	-	2	13	-	1	-	4	-	-	39	-	-	-	-	-	-	-	-	-	-	-	-	-	-	-	-	-	-	-	-	-	38	38	
6	-	54	273	732	33	2	234	1	104	721	31	212	8	181	25	10	1,843	20	5	35	-	-	-	-	-	-	-	-	-	-	-	-	-	-	-	-	-	39	39		
3	-	20	129	361	15	1	112	1	50	361	19	114	5	83	16	8	946	7	4	-	-	-	-	-	-	-	-	-	-	-	-	-	-	-	-	-	-	40	40		
3	-	34	144	371	18	1	122	-	54	369	12	98	3	88	9	2	917	13	1	-	-	-	-	-	-	-	-	-	-	-	-	-	-	-	-	-	-	41	41		
SASKATCHEWAN																																									
-	-	14	7	5	1	-	-	-	104	12	4	14	-	52	9	-	26	4	3	36	-	-	-	-	-	-	-	-	-	-	-	-	-	-	-	-	-	42	42		
2	-	5	8	2	1	-	-	-	84	10	1	6	-	54	2	-	10	2	1	37	-	-	-	-	-	-	-	-	-	-	-	-	-	-	-	-	-	-	43	43	
-	-	0	6	5	-	-	-	-	74	12	2	6	1	40	3	2	6	1	1	39	-	-	-	-	-	-	-	-	-	-	-	-	-	-	-	-	-	-	44	44	
-	-	1	-	-	-	-	-	-	5	1	-	-	-	-	-	-	1	-	-	-	-	-	-	-	-	-	-	-	-	-	-	-	-	-	-	-	-	-	-	45	45
-	-	3	-	5	1	-	1	-	19	9	2	4	-	8	4	-	12	-	-	-	-	-	-	-	-	-	-	-	-	-	-	-	-	-	-	-	-	-	46	46	
-	-	5	-	-	-	-	-	-	1	5	3	10	1	1	1	-	13	-	-	-	-	-	-	-	-	-	-	-	-	-	-	-	-	-	-	-	-	-	47	47	
-	-	-	-	-	-	-	-	-	3	1	2	-	-	1	-	-	1	-	-	-	-	-	-	-	-	-	-	-	-	-	-	-	-	-	-	-	-	-	48	48	
-	-	-	-	-	-	-	-	-	-	-	-	-	-	-	-	-	-	-	-	-	-	-	-	-	-	-	-	-	-	-	-	-	-	-	-	-	-	-	49	49	
-	-	0	-	-	-	-	-	-	-	8	2	2	-	-	-	-	10	-	-	-	-	-	-	-	-	-	-	-	-	-	-	-	-	-	-	-	-	-	50	50	
-	-	1	2	-	-	-	-	-	15	2	-	1	-	7	1	-	1	-	-	-	-	-	-	-	-	-	-	-	-	-	-	-	-	-	-	-	-	-	51	51	
-	-	1	-	-	-	-	-	-	9	3	-	2	-	4	2	-	2	-	-	-	-	-	-	-	-	-	-	-	-	-	-	-	-	-	-	-	-	-	52	52	
-	-	25	2	2	-	-	-	-	1	2	-	45	34	9	44	3	23	1	-	-	-	-	-	-	-	-	-	-	-	-	-	-	-	-	-	-	-	-	53	53	
2	-	1	-	-	-	-	-	-	45	34	9	44	3	23	1	-</																									

TABLE 36—Births (exclusive of stillbirths) classified according to racial origins of parents, 1935—continued

No.	Racial origin of father Origine raciale du père	Total	Racial origin of mother																									
			English	Anglaise	Irish	Irlandaise	Scottish	Ecosaise	Welsh—Galloise	French	Française	Armenian	Arménienne	Austrian	Autrichienne	Belgian—Belge	Bulgarian	Bulgare	Chinese—Chinoise	Czech and Slovak Tchéque et Slov.	Danish—Danoise	Dutch	Hollandaise	Finnish	Finlandaise	German	Allemande	
SASKATCHEWAN—concluded																												
1	Negro	4	-	-	-	-	-	-	-	-	-	-	-	-	-	-	-	-	-	-	-	-	-	-	-	-	-	-
2	Norwegian	695	88	75	61	4	17	-	-	-	-	-	-	-	2	-	-	-	-	1	5	-	8	-	-	-	-	55
3	Polish	667	5	11	33	-	2	-	-	4	-	-	-	-	-	-	-	-	2	-	-	-	1	-	-	-	-	35
4	Roumanian	160	6	-	1	-	3	-	-	-	-	-	-	-	-	-	-	-	-	-	-	-	-	-	-	-	-	3
5	Russian	509	6	7	32	-	2	-	-	-	-	-	6	-	1	-	-	-	-	-	-	-	2	-	-	-	-	45
6	Serb and Croat	32	-	-	-	-	-	-	-	-	-	-	-	-	-	-	-	-	-	2	-	-	-	-	-	-	-	6
7	Swedish	416	63	33	31	2	4	-	-	-	-	-	-	-	-	-	-	-	3	9	-	1	1	-	-	-	32	
8	Swiss	39	7	2	3	-	4	-	-	-	-	-	-	-	-	-	-	-	-	-	-	-	-	-	-	-	11	
9	Syrian	17	1	-	1	-	1	-	-	-	-	-	-	-	-	-	-	-	-	1	-	-	-	-	-	-	-	3
10	Ukrainian ⁽¹⁾	1,812	4	6	8	-	4	-	-	-	-	6	-	-	-	-	-	-	4	-	-	1	1	-	-	-	15	
11	Other	24	1	-	1	-	1	-	-	-	-	-	-	-	-	-	-	-	-	-	-	-	-	-	-	-	6	
12	Not specified	26	8	6	-	-	1	-	-	-	-	1	-	-	-	-	-	-	-	-	-	-	-	-	-	-	2	
13	Children born to T. married mothers—M. Enfants légitimes. F.	18,929 9,744 9,195	3,062 1,557 1,505	1,678 870 898	1,734 932 802	91 43 48	1,348 706 642	-	-	240 120 120	106 51 55	1 - 1	6 2 4	118 60 60	112 60 52	563 292 271	32 18 11	4,157 2,095 2,062	-	-	-	-	-	-	-	-	-	-
14	Children born to T. unmarried mothers M. — Enfants illégit. F. mes.	640 329 314	96 45 51	64 32 32	70 37 33	2 2	53 23 30	-	1 1 -	4 2 2	-	-	2 1 1	5 1 4	6 6 2	2 1 4	2 - 2	90 44 46	-	-	-	-	-	-	-	-	-	
15	Children born to T. all mothers—Légit. M. times et illégitimes. F.	19,569 10,063 9,506	3,158 1,602 1,556	1,742 902 840	1,804 969 835	93 45 48	1,491 729 672	-	241 121 120	110 53 57	1 - 1	6 2 4	120 59 61	117 61 56	569 298 271	34 18 16	4,247 2,139 2,108	-	-	-	-	-	-	-	-	-	-	
ALBERTA																												
46	English	3,073	1,515	337	505	47	101	-	10	10	-	-	6	25	45	5	209	-	-	-	-	-	-	-	-	-	-	-
17	Irish	1,542	418	396	295	32	72	-	3	7	-	-	1	18	29	3	126	-	-	-	-	-	-	-	-	-	-	-
18	Scottish	1,925	577	238	667	35	70	-	4	3	-	-	29	29	2	119	-	-	-	-	-	-	-	-	-	-	-	-
19	Welsh	201	80	26	35	23	4	-	-	-	-	-	1	3	2	8	-	-	-	-	-	-	-	-	-	-	-	8
20	French	897	74	58	65	1	568	-	4	11	-	-	1	2	8	49	-	-	-	-	-	-	-	-	-	-	-	8
21	Austrian	128	4	1	1	1	2	-	76	-	-	-	1	-	1	8	-	-	-	-	-	-	-	-	-	-	-	8
22	Belgian	52	5	3	5	-	8	-	-	17	-	-	1	2	1	9	-	-	-	-	-	-	-	-	-	-	-	9
23	Bulgarian	3	1	-	-	-	-	-	-	1	-	-	-	-	-	-	-	-	-	-	-	-	-	-	-	-	-	1
24	Chinese	18	2	-	-	-	-	-	-	-	-	-	13	-	-	-	-	-	-	-	-	-	-	-	-	-	-	7
25	Czech and Slovak	171	4	3	8	-	2	-	-	-	-	-	126	-	2	7	-	-	-	-	-	-	-	-	-	-	-	7
26	Danish	287	68	16	25	2	5	-	-	1	-	-	97	5	25	-	-	-	-	-	-	-	-	-	-	-	-	25
27	Dutch	307	49	27	33	1	7	-	1	5	-	-	1	5	112	1	36	-	-	-	-	-	-	-	-	-	-	36
28	Finnish	39	2	-	1	1	1	-	-	-	-	-	-	-	30	1	-	-	-	-	-	-	-	-	-	-	-	1
29	German	2,193	187	97	104	8	41	-	13	1	-	-	3	12	16	1,551	-	-	-	-	-	-	-	-	-	-	-	1
30	Greek	7	-	-	1	-	1	-	-	-	-	-	-	-	-	1	-	-	-	-	-	-	-	-	-	-	-	1
31	Hindu	1	-	-	-	-	-	-	-	-	-	-	-	-	-	-	-	-	-	-	-	-	-	-	-	-	-	1
32	Hungarian	178	2	2	3	-	1	-	-	-	-	-	1	-	-	7	-	-	-	-	-	-	-	-	-	-	-	7
33	Icelandic	25	8	3	4	-	-	-	-	-	-	1	-	2	2	-	-	-	-	-	-	-	-	-	-	-	-	2
34	Indian	625	1	1	1	-	1	-	-	-	-	-	-	-	-	2	-	-	-	-	-	-	-	-	-	-	-	2
35	Italian	95	18	3	1	1	4	-	1	1	-	-	1	1	1	5	-	-	-	-	-	-	-	-	-	-	-	5
36	Japanese	18	-	-	-	-	-	-	-	-	-	-	-	-	-	-	-	-	-	-	-	-	-	-	-	-	-	1
37	Jewish	62	3	2	3	-	-	-	-	-	-	-	-	-	-	-	-	-	-	-	-	-	-	-	-	-	-	1
38	Negro	17	-	-	-	-	-	-	-	-	-	-	-	-	-	-	-	-	-	-	-	-	-	-	-	-	-	1
39	Norwegian	533	94	43	54	1	12	-	1	-	-	-	14	8	5	47	-	-	-	-	-	-	-	-	-	-	-	15
40	Polish	532	11	3	4	1	2	-	6	-	-	-	3	-	15	-	-	-	-	-	-	-	-	-	-	-	-	15
41	Roumanian	107	2	-	-	-	-	-	1	-	-	-	1	-	5	-	-	-	-	-	-	-	-	-	-	-	-	5
42	Russian	260	14	1	7	-	-	-	10	-	-	-	1	1	29	-	-	-	-	-	-	-	-	-	-	-	-	29
43	Serb and Croat	75	5	-	2	1	1	-	2	-	-	-	2	1	3	-	-	-	-	-	-	-	-	-	-	-	-	3
44	Swedish	386	86	20	45	2	17	-	2	-	-	-	4	6	2	33	-	-	-	-	-	-	-	-	-	-	-	33
45	Swiss	77	14	7	6	1	4	-	-	-	-	-	1	2	1	8	-	-	-	-	-	-	-	-	-	-	-	8
46	Syrian	8	-	-	-	-	1	-	-	-	-	-	-	-	-	1	-	-	-	-	-	-	-	-	-	-	-	1
47	Ukrainian ⁽¹⁾	1,076	3	3	6	-	3	-	5	-	-	-	3	-	6	-	-	-	-	-	-	-	-	-	-	-	-	6
48	Other	44	3	4	1	1	2	-	-	-	-	-	-	-	1	-	-	-	-	-	-	-	-	-	-	-	-	6
49	Not specified	4	2	1	-	-	-	-	-	-	-	-	-	-	-	-	-	-	-	-	-	-	-	-	-	-	-	2
50	Children born to T. married mothers—M. Enfants légitimes. F.	15,568 7,995 7,574	3,252 1,709 1,543	1,391 657 644	1,882 967 915	159 82 77	930 501 429	-	140 84 56	58 35 23	-	-	13 8 76	153 77 117	214 97 117	270 142 127	54 28 26	2,317 1,162 1,155	-	-	-	-	-	-	-	-	-	
51	Children born to T. unmarried mothers M. — Enfants illégit. F. mes.	614 314 300	103 41 59	49 24 25	80 45 35	1 1	44 22 22	-	2 1 1	2 1 1	-	-	1 2 1	3 2 1	6 2 4	2 1 1	64 34 30	-	-	-	-	-	-	-	-	-	-	-
52	Children born to T. all mothers—Légit. M. times et illégitimes. F.	16,183 8,309 7,874	3,355 1,753 1,602	1,350 684 669	1,962 1,012 950	160 82 78	974 523 451	-	142 85 57	60 36 24	-	-	14 5 9	156 79 77	215 98 117	276 145 131	56 29 27	2,381 1,196 1,185	-	-	-	-	-	-	-	-	-	

⁽¹⁾ Including "Galician" and "Bukovinian".

NOTE.—See page 82 for full list of origins of father. Omissions on this page indicate no births.

TABLE 36—Births (exclusive of stillbirths) classified according to racial origins of parents, 1935—concluded

No.	Racial origin of father — Origine raciale du père	Total	Racial origin of mother																																			
			English	Angloise	Irish	Irlandaise	Scottish	Ecossaise	Welsh—Galloise	French	Française	Armenian	Arménienne	Austrian	Autrichienne	Belgian—Belge	Bulgarian	Bulgare	Chinese—Chinoise	Czech and Slovak	Tchèque et Slov.	Danish—Danoise	Dutch	Hollandaise	Finnish	Finlandaise	German	Allemande										
BRITISH COLUMBIA																																						
1	English.....	3,393	2,127	250	578	36	69	-	8	11	-	-	-	-	-	-	-	1	4	17	17	15	77															
2	Irish.....	892	342	201	165	14	28	-	1	-	-	-	-	-	-	-	-	-	-	5	16	3	36															
3	Scottish.....	1,632	631	175	580	30	56	1	4	-	-	-	-	-	-	-	-	-	3	6	18	8	40															
4	Welsh.....	149	64	18	30	18	5	-	2	1	-	-	-	-	-	-	-	-	-	-	1	-	1															
5	French.....	234	65	26	37	2	67	-	-	2	-	-	-	-	-	-	-	-	1	-	3	1	10															
6	Armenian.....	1	-	-	-	-	-	-	-	1	-	-	-	-	-	-	-	-	-	-	-	-	-	-														
7	Austrian.....	67	10	3	1	-	-	-	-	32	-	-	-	-	-	-	-	-	-	2	-	-	7															
8	Belgian.....	24	9	1	2	-	2	-	-	1	-	-	-	-	2	-	-	-	-	-	-	-	-															
9	Bulgarian.....	1	-	-	-	-	-	-	-	-	-	-	-	-	-	1	-	-	-	-	-	-	-															
10	Chinese.....	118	3	-	2	-	-	-	-	-	-	-	-	-	-	-	-	111	-	-	-	-	-															
11	Czech and Slovak.....	54	3	-	3	-	1	1	-	-	-	-	-	-	-	-	-	-	38	-	-	2																
12	Danish.....	91	33	4	16	1	3	-	1	-	-	-	-	-	-	-	-	-	-	20	3	-	3															
13	Dutch.....	137	32	7	16	-	2	-	-	-	-	-	-	-	-	-	-	-	-	1	2	7	7															
14	Finnish.....	61	5	1	-	-	-	-	-	-	-	-	-	-	-	-	-	-	-	-	-	62	52															
15	German.....	403	70	34	37	1	5	-	4	1	-	-	-	-	-	-	-	-	-	4	4	207	2															
16	Greek.....	16	2	3	4	-	-	-	-	-	-	-	-	-	-	-	-	-	-	-	-	-	2															
17	Hindu.....	53	3	1	-	-	-	-	-	-	-	-	-	-	-	-	-	-	-	-	-	-	-															
18	Hungarian.....	33	3	-	-	-	-	-	-	-	-	-	-	-	2	-	-	-	-	-	-	-	2															
19	Icelandic.....	11	2	1	3	2	-	-	-	-	-	-	-	-	-	-	-	-	-	-	-	-	-															
20	Indian.....	656	3	-	3	-	-	1	-	-	-	-	-	-	-	-	-	-	-	-	-	-	-															
21	Italian.....	211	33	14	20	-	6	-	2	1	-	-	-	-	-	-	-	-	1	-	1	1	3															
22	Japanese.....	532	-	-	-	-	-	-	-	-	-	-	-	-	-	-	-	-	-	-	-	-	-															
23	Jewish.....	39	1	1	-	-	-	1	-	-	-	-	-	-	-	-	-	-	-	-	-	-	-															
24	Negro.....	3	-	-	-	-	-	-	-	-	-	-	-	-	-	-	-	-	-	-	-	-	-															
25	Norwegian.....	242	61	17	21	2	5	-	1	-	-	-	-	1	-	-	-	-	-	1	3	3	4															
26	Polish.....	78	7	2	3	-	-	-	-	2	-	-	-	-	-	-	-	-	-	-	-	-	-															
27	Roumanian.....	13	1	1	-	-	-	-	-	-	-	-	-	-	-	-	-	-	-	-	-	-	-															
28	Russian.....	77	6	1	2	-	1	-	3	1	-	-	-	-	-	-	-	-	-	-	-	-	2															
29	Serb and Croat.....	72	3	1	1	-	-	-	-	-	-	-	-	3	1	-	-	-	-	-	-	-	-															
30	Swedish.....	255	63	22	34	4	8	-	2	1	-	-	-	-	-	-	-	-	1	-	2	17	12															
31	Swiss.....	37	12	1	1	1	1	-	1	-	-	-	-	-	-	-	-	-	-	-	-	3	7															
32	Syrian.....	1	-	-	1	-	-	-	-	-	-	-	-	-	-	-	-	-	-	-	-	-	-															
33	Ukrainian ⁽¹⁾	82	2	3	-	1	1	-	-	1	-	-	-	1	-	-	-	-	-	-	-	-	3															
34	Other.....	22	7	3	-	-	-	-	-	-	-	-	-	-	-	-	-	-	-	-	-	-	2															
35	Not specified.....	3	1	-	-	-	1	-	-	-	-	-	-	-	-	-	-	-	-	-	-	-	-															
36	Children born to T. married mothers—M. Enfants légitimes. F.	9,693	3,600	792	1,560	113	262	2	67	20	1	112	53	58	134	102	432																					
		4,921	1,810	381	799	67	134	-	35	8	1	48	32	30	55	51	242																					
		4,772	1,760	411	761	46	128	2	32	12	-	64	21	28	79	51	190																					
37	Children born to T. unmarried mothers M.—Enfants illégitimes. F.	320	103	27	44	7	19	-	1	1	1	3	1	-	9	1	20																					
		169	53	15	19	4	8	-	1	1	1	3	-	-	5	1	12																					
		151	50	12	25	3	11	-	-	-	-	-	-	-	4	-	8																					
38	Children born to T. all mothers—Légi- M. tmes et illégitimes. F.	10,013	3,703	819	1,604	120	281	2	68	21	2	115	54	58	143	103	452																					
		5,090	1,893	396	818	71	142	-	36	9	2	51	32	30	60	52	254																					
		4,923	1,810	423	786	49	139	2	32	12	-	64	22	28	83	51	198																					

(1) Including "Galician" and "Bukovinian".

TABLEAU 36—Naissances (mort-nés exclus) classifiées selon l'origine raciale des parents, 1935—*fin*

Origine raciale de la mère		COLOMBIE BRITANNIQUE																				No.														
Creek—Grecque	Hindu—Hindoue	Hungarian	Honaroise	Icelandic	Islandaise	Indian	Indienne	Italian	Italienne	Japonaise	Japonaise	Jewish	Hébraïque	Negro—Négre	Norwegian	Norvégienne	Polish	Polonaise	Roumaine	Roumaine	Russian	Russe	Serb and Croat	Serbe et Croate	Swedish	Suédoise	Swiss—Suisse	Syrian—Syrienne	Ukrainian (1)	Ukrainienne (1)	Other	Autres	Not specified	Non spécifiée	No.	
-	-	-	2	6	12	24	11	10	11	-	-	1	-	-	37	19	19	1	11	3	48	11	3	48	2	-	-	11	6	-	-	1	-	-	1	
-	-	-	1	3	5	10	5	11	11	-	-	1	-	-	18	22	22	2	6	1	23	1	3	23	2	-	-	4	4	-	-	4	-	-	2	
-	-	-	-	-	6	-	1	-	-	-	-	-	-	-	2	2	2	3	-	3	3	18	1	3	3	-	-	-	-	-	-	-	-	-	3	
-	-	-	1	-	1	3	-	3	-	-	-	-	-	-	1	2	3	-	1	-	3	1	1	1	-	-	-	-	-	-	-	-	-	-	6	
-	-	-	-	-	2	-	1	1	1	-	-	-	-	-	-	-	5	-	1	-	1	-	-	-	-	-	-	-	-	-	-	-	-	-	2	
-	-	-	-	-	-	-	1	3	3	-	-	-	-	-	-	3	-	-	-	-	3	-	-	-	-	-	-	-	-	-	-	-	-	-	-	10
-	-	-	-	-	-	-	1	1	1	-	-	-	-	-	-	1	-	-	-	-	1	-	-	-	-	-	-	-	-	-	-	-	-	-	-	11
-	-	-	-	-	-	-	1	1	1	-	-	-	-	-	-	2	-	-	-	-	1	1	1	1	-	-	-	-	-	-	-	-	-	-	-	12
-	-	-	1	-	-	3	-	1	1	-	-	-	-	-	-	7	-	-	-	-	7	1	1	1	-	-	-	-	-	-	-	-	-	-	-	13
-	4	51	-	-	-	1	-	1	1	-	-	-	-	-	-	-	-	-	-	-	1	-	-	-	-	-	-	-	-	-	-	-	-	-	-	14
-	-	-	23	-	-	-	-	-	-	-	-	-	-	-	-	-	-	-	-	-	1	1	1	1	-	-	-	-	-	-	-	-	-	-	-	15
-	-	-	-	2	-	-	-	-	-	-	-	-	-	-	-	-	-	-	-	-	1	1	1	1	-	-	-	-	-	-	-	-	-	-	-	16
-	-	-	-	-	648	-	-	-	-	-	-	-	-	-	-	-	-	-	-	-	1	1	1	1	-	-	-	-	-	-	-	-	-	-	-	17
-	-	-	-	-	-	-	-	122	-	529	-	-	-	-	-	-	-	-	-	-	1	1	1	1	-	-	-	-	-	-	-	-	-	-	-	18
-	-	-	-	-	-	-	-	-	-	-	-	-	-	-	-	1	-	-	-	-	-	-	-	-	-	-	-	-	-	-	-	-	-	-	-	19
-	-	-	-	-	-	-	2	-	-	-	-	-	-	-	-	-	-	-	-	-	-	-	-	-	-	-	-	-	-	-	-	-	-	-	-	20
-	-	-	-	-	-	-	-	-	-	-	-	-	-	-	-	-	-	-	-	-	-	-	-	-	-	-	-	-	-	-	-	-	-	-	-	21
-	-	-	-	-	-	-	-	-	-	-	-	-	-	-	-	-	-	-	-	-	-	-	-	-	-	-	-	-	-	-	-	-	-	-	-	22
-	-	-	-	-	-	-	-	-	-	-	-	-	-	-	-	-	-	-	-	-	-	-	-	-	-	-	-	-	-	-	-	-	-	-	-	23
-	-	-	-	-	-	-	-	-	-	-	-	-	-	-	-	-	-	-	-	-	-	-	-	-	-	-	-	-	-	-	-	-	-	-	-	24
-	-	-	-	-	-	-	1	1	1	-	-	-	-	-	-	-	-	-	-	-	1	1	1	1	-	-	-	-	-	-	-	-	-	-	-	25
-	-	-	-	-	-	-	-	-	-	-	-	-	-	-	-	-	-	-	-	-	-	-	-	-	-	-	-	-	-	-	-	-	-	-	-	26
-	-	-	-	-	-	-	-	-	-	-	-	-	-	-	-	-	-	-	-	-	-	-	-	-	-	-	-	-	-	-	-	-	-	-	-	27
-	-	-	-	-	-	-	-	-	-	-	-	-	-	-	-	-	-	-	-	-	-	-	-	-	-	-	-	-	-	-	-	-	-	-	-	28
-	-	-	-	-	-	-	-	-	-	-	-	-	-	-	-	-	-	-	-	-	-	-	-	-	-	-	-	-	-	-	-	-	-	-	-	29
-	-	-	-	-	-	-	-	-	-	-	-	-	-	-	-	-	-	-	-	-	-	-	-	-	-	-	-	-	-	-	-	-	-	-	-	30
-	-	-	-	-	-	-	-	-	-	-	-	-	-	-	-	-	-	-	-	-	-	-	-	-	-	-	-	-	-	-	-	-	-	-	-	31
-	-	-	-	-	-	-	-	-	-	-	-	-	-	-	-	-	-	-	-	-	-	-	-	-	-	-	-	-	-	-	-	-	-	-	-	32
-	-	-	-	-	-	-	-	-	-	-	-	-	-	-	-	-	-	-	-	-	-	-	-	-	-	-	-	-	-	-	-	-	-	-	-	33
-	-	-	-	-	-	-	-	-	-	-	-	-	-	-	-	-	-	-	-	-	-	-	-	-	-	-	-	-	-	-	-	-	-	-	-	34
-	-	-	-	-	-	-	-	-	-	-	-	-	-	-	-	-	-	-	-	-	-	-	-	-	-	-	-	-	-	-	-	-	-	-	-	35
4	51	30	14	695	183	529	37	2	210	105	10	98	79	191	10	-	-	-	-	103	22	3	36	-	-	-	-	-	-	-	-	-	-	-	36	
2	39	15	7	345	100	247	23	2	103	58	2	52	39	108	5	-	-	-	-	44	14	1	1	-	-	-	-	-	-	-	-	-	-	-	37	
2	21	15	7	350	85	282	14	-	107	47	7	46	40	83	14	-	-	-	-	59	8	2	2	-	-	-	-	-	-	-	-	-	-	-	38	
-	-	-	-	45	2	2	-	-	5	1	1	5	5	7	1	-	-	-	-	4	3	2	37	-	-	-	-	-	-	-	-	-	-	-	-	-
-	-	-	-	26	-	1	-	-	4	-	-	3	3	1	1	-	-	-	-	2	2	2	-	-	-	-	-	-	-	-	-	-	-	-	-	-
-	-	-	-	19	2	1	-	-	1	-	-	1	2	2	-	-	-	-	-	1	1	1	-	-	-	-	-	-	-	-	-	-	-	-	-	-
4	51	30	14	740	185	531	37	2	215	106	11	103	84	198	20	-	-	-	-	107	25	5	38	-	-	-	-	-	-	-	-	-	-	-	-	
2	36	15	7	371	100	248	23	2	107	58	3	55	42	109	6	-	-	-	-	47	16	3	3	-	-	-	-	-	-	-	-	-	-	-	-	
2	21	15	7	369	85	283	14	-	108	48	8	48	42	89	14	-	-	-	-	60	9	2	2	-	-	-	-	-	-	-	-	-	-	-	-	

(1) Y compris "Galicienne" et "Bukovine".

TABLE 37 — Legitimate births (exclusive of stillbirths) classified according to ages and racial origins of mothers, 1935

CANADA⁽¹⁾

No.	Racial origin of mother — Origine raciale de la mère	Total	Age of mother														
			14	15	16	17	18	19	20	21	22	23	24	25	26	27	28
			1	English—Anglaise	45,334	—	34	131	409	991	1,601	2,073	2,515	2,680	2,786	2,867	2,737
2	Irish—Irlandaise	18,727	1	10	42	142	303	576	737	876	946	1,096	1,072	1,114	1,049	1,001	1,039
3	Scottish—Ecossaïse	19,835	1	9	49	114	327	538	735	978	1,028	1,140	1,172	1,192	1,203	1,167	1,089
4	Welsh—Galloise	716	—	—	2	3	8	21	28	33	38	51	50	51	46	46	44
5	French—Française	84,736	6	32	130	391	940	1,595	2,327	3,028	3,762	4,325	4,438	4,874	4,595	4,896	5,167
6	Armenian—Arménienne	34	—	—	—	—	—	—	2	1	1	2	4	2	—	—	3
7	Austrian—Autrichienne	651	—	—	5	5	9	18	26	31	28	35	30	33	37	36	45
8	Belgian—Belge	583	—	—	1	2	7	16	24	33	36	35	30	24	33	29	31
9	Bulgarian—Bulgare	18	—	—	—	1	—	—	1	2	1	1	1	1	1	1	1
10	Chinese—Chinoise	158	—	—	1	—	—	3	5	9	9	8	5	12	12	10	7
11	Czech and Slovak—Tché- que et Slovaque	715	—	1	—	4	3	5	22	20	25	25	31	34	46	42	54
12	Danish—Danoise	658	—	—	—	5	10	18	17	37	22	29	33	33	24	38	34
13	Dutch—Hollandaise	2,452	—	—	5	23	50	73	91	125	120	146	144	134	123	148	128
14	Finnish—Finlandaise	695	—	1	1	8	8	18	25	40	46	37	45	48	55	37	40
15	German—Allemande	11,919	1	5	29	68	192	347	441	636	715	710	747	781	716	665	691
16	Greek—Grecque	123	—	—	—	1	3	2	2	3	5	9	13	8	4	8	6
17	Hindu—Hindoue	51	—	—	—	—	—	1	2	—	2	3	3	7	5	3	4
18	Hungarian—Hongroise	1,027	—	2	5	13	21	36	42	47	46	51	65	55	61	56	60
19	Icelandic—Islandaise	378	—	—	—	3	2	11	7	15	19	22	24	18	19	17	20
20	Indian ⁽²⁾ —Indienne ⁽²⁾	3,661	1	9	27	76	124	171	199	209	218	220	207	217	144	172	188
21	Italian—Italienne	1,788	—	1	2	15	28	40	99	104	132	115	108	94	91	103	76
22	Japanese—Japonaise	552	—	—	—	1	5	8	15	24	22	33	32	35	31	35	40
23	Jewish—Hébraïque	2,111	—	1	1	2	5	17	45	60	90	155	158	184	172	180	180
24	Negro—Nègre	347	—	1	5	6	14	12	13	18	23	24	17	17	15	18	17
25	Norwegian—Norvégienne	1,701	—	1	3	16	28	60	76	71	113	110	120	122	103	87	88
26	Polish—Polonaise	3,117	—	3	6	19	49	91	118	163	193	211	194	186	189	196	208
27	Roumanian—Roumaine	443	—	—	2	5	15	22	26	34	24	33	23	24	17	29	22
28	Russian—Russe	1,233	—	1	2	9	22	40	41	73	82	83	65	72	62	74	72
29	Serb and Croat—Serbe et Croate	380	—	1	—	3	8	9	11	9	14	15	18	32	27	23	25
30	Swedish—Suédoise	1,380	—	1	2	7	23	39	69	80	91	95	101	89	78	86	71
31	Swiss—Suisse	215	—	—	—	1	—	5	9	9	11	10	15	11	8	12	11
32	Syrian—Syrienne	163	—	—	1	—	3	1	7	6	11	7	9	8	12	11	12
33	Ukrainian ⁽²⁾ —Ukrainienne ⁽²⁾	6,565	—	1	21	80	176	298	337	429	446	411	464	413	363	328	370
34	Other—Autres	251	—	—	—	4	5	5	11	11	13	19	21	13	12	16	15
35	Not specified—Nonspécifiée	490	—	—	4	3	9	19	20	20	18	24	18	21	29	18	22
36	Total	213,107	16	114	477	1,439	3,388	5,766	7,703	9,759	11,632	12,076	12,344	12,696	12,374	12,265	12,444

(1) Exclusive of Yukon and the Northwest Territories, statistics for which are given in Appendix 11. (2) Including "Galician" and "Bukovinian". (3) Including two Eskimo mothers in the province of Quebec.

TABLEAU 37—Naissances légitimes (mort-nés exclus) classifiées selon l'âge et l'origine raciale des mères, 1935

CANADA (1)

Age de la mère																				50 and over — 50 et plus	Not stated — Non donné	C Z	
29	30	31	32	33	34	35	36	37	38	39	40	41	42	43	44	45	46	47	48				49
2,267	2,133	1,819	1,802	1,476	1,454	1,443	1,109	1,060	1,012	803	700	496	430	266	162	106	44	35	6	3	1	12	1
1,089	905	785	836	697	708	694	571	501	473	436	308	221	214	133	80	49	23	8	4	2	3	3	2
1,116	1,023	829	803	758	735	738	582	503	532	426	308	220	210	148	75	53	23	12	6	5	2	6	3
36	31	27	25	31	22	22	17	11	17	16	12	9	10	2	2	2	1	2	-	-	-	-	-
4,580	4,512	3,775	3,956	3,618	3,284	3,529	2,864	2,651	2,647	2,178	1,795	1,262	1,209	812	547	345	168	89	43	25	15	26	5
2	3	-	4	1	-	1	2	2	1	-	1	-	-	-	-	-	-	-	-	-	-	-	6
34	44	17	23	24	30	28	16	13	27	15	13	8	8	2	2	4	2	-	1	-	1	1	7
38	30	30	20	23	25	22	19	24	15	12	5	9	1	3	4	1	-	-	-	-	-	-	8
-	-	2	2	1	-	1	1	-	-	-	-	-	-	-	-	-	-	-	-	-	-	-	9
5	3	5	6	6	8	5	6	8	3	7	5	3	3	1	1	1	-	-	-	-	-	-	10
42	68	56	42	41	24	35	25	13	16	13	7	8	6	3	2	1	1	-	-	-	-	-	11
34	24	22	33	18	24	15	11	12	19	13	11	7	7	2	3	3	-	-	-	-	-	-	12
129	107	111	109	85	70	78	77	85	65	58	51	25	37	22	15	7	7	3	-	-	1	-	13
34	36	27	26	28	25	20	18	18	20	13	8	4	2	3	2	1	1	-	-	-	-	-	14
609	567	451	471	429	396	392	323	324	241	246	206	128	140	97	68	42	18	8	5	1	1	1	215
13	7	4	4	5	5	6	1	3	3	4	3	-	-	-	-	1	-	-	-	-	-	-	16
-	6	1	-	1	-	3	1	1	3	1	2	-	-	1	-	1	-	-	-	-	-	-	17
42	60	44	61	37	42	48	22	25	26	18	14	7	8	4	4	3	-	-	-	-	-	-	18
21	25	18	20	13	17	13	12	8	9	6	8	8	8	7	5	3	-	-	-	-	-	-	19
155	185	106	122	101	119	144	85	57	85	53	75	30	49	25	31	15	9	9	3	3	1	1	20
51	106	65	72	69	44	71	61	43	46	35	24	20	20	20	17	6	2	2	-	-	1	-	521
32	24	24	25	30	15	27	15	18	17	9	8	9	1	3	1	3	1	-	-	-	-	-	22
159	131	101	100	79	60	63	50	21	33	22	17	6	5	5	3	1	-	-	-	-	-	-	523
13	21	14	10	11	10	10	9	2	12	11	3	4	10	1	3	-	1	-	-	-	2	-	24
91	57	83	57	61	58	54	51	34	39	30	15	22	31	8	10	7	3	-	-	-	-	-	225
132	181	136	130	111	108	95	86	48	67	46	45	20	24	16	19	8	4	1	3	-	-	-	826
22	24	15	8	11	9	12	18	6	7	5	9	5	7	3	3	2	1	-	-	-	-	-	27
60	59	42	62	40	45	52	37	25	25	19	20	13	15	6	9	3	-	-	1	-	1	-	128
23	28	19	18	19	12	21	9	10	9	4	4	5	1	1	-	1	-	-	-	-	-	-	129
64	61	64	56	44	40	42	38	29	23	21	23	16	9	5	5	-	4	3	-	-	-	-	130
16	12	8	12	14	9	5	12	5	3	7	3	3	2	1	-	-	-	-	1	-	-	-	31
9	7	7	7	7	5	7	2	3	3	9	2	1	2	1	-	-	-	-	-	1	-	-	232
267	324	199	258	190	190	177	165	128	163	84	93	39	61	28	19	27	4	3	3	3	1	1	233
12	20	13	13	5	8	11	4	4	1	3	5	-	-	-	1	-	-	2	-	-	-	-	34
19	15	6	13	9	10	8	12	5	12	11	4	-	-	1	5	2	-	-	2	-	-	-	129 35
11,196	10,839	8,927	9,206	8,093	7,611	7,592	6,311	5,700	5,677	4,632	3,809	2,612	2,539	1,632	1,097	694	319	180	76	43	36	225	36

(1) Ne comprend pas le Yukon et les Territoires du Nord-Ouest dont les statistiques sont données dans l'appendice II.

(2) Y compris "Galicienne" et "Bukovine". (3) Y compris deux mères Esquimaudes dans la province de Québec.

TABLE 38—Births (exclusive of stillbirths) classified according to birthplaces of parents, 1935

No.	Birthplace of father — Lieu de naissance du père	Total	Birthplace of mother														
			Canada										British Isles — Iles Britanniques				
			Prince Edward Island	Nova Scotia	New Brunswick	Quebec	Ontario	Manitoba	Saskatchewan	Alberta	British Columbia	Prov. not specified Prov. non spécifiée	England Angleterre	Ireland—Irlande	Scotland—Ecosse	Wales Galles, pays de Other—Autres	
CANADA ⁽¹⁾																	
1	Canada	160,241	1,967	9,213	8,853	69,042	37,424	7,436	6,572	4,091	2,404	135	4,105	526	1,646	133	19
2	Prince Edward Island.....	2,218	1,688	102	68	26	42	22	33	18	19	—	37	5	15	—	1
3	Nova Scotia.....	10,272	75	8,360	320	117	251	63	61	68	45	—	201	17	95	6	—
4	New Brunswick.....	9,399	66	318	7,832	337	155	47	33	40	28	—	119	15	57	7	2
5	Quebec.....	71,603	13	114	452	66,405	2,202	218	220	169	52	4	338	63	152	8	3
6	Ontario.....	44,552	39	197	132	1,857	33,510	982	974	606	273	17	2,480	322	918	68	11
7	Manitoba.....	8,933	8	27	20	145	583	5,386	924	232	157	1	368	45	164	13	1
8	Saskatchewan.....	6,182	8	33	9	63	334	505	3,946	226	121	—	165	21	84	6	—
9	Alberta.....	4,165	7	31	9	60	206	103	226	2,546	184	4	156	22	61	13	1
10	British Columbia.....	2,696	3	25	10	21	124	104	149	183	1,521	2	209	13	89	12	—
11	Province not specified.....	221	—	6	—	1	11	17	6	6	3	4	106	32	3	11	—
12	British Isles	19,678	44	381	218	801	4,967	1,139	934	794	674	73	4,675	989	2,563	185	15
13	England.....	12,109	27	243	146	547	3,293	705	587	453	419	51	3,721	240	746	80	9
14	Ireland.....	2,181	6	25	18	76	516	101	91	84	55	5	248	627	193	10	—
15	Scotland.....	4,762	7	99	49	166	947	293	220	216	178	16	590	109	1,579	22	1
16	Wales.....	566	4	13	5	7	126	39	33	40	22	1	106	12	44	70	1
17	Other.....	69	—	1	—	5	25	1	3	1	—	—	10	1	1	3	4
18	British Possessions	1,314	9	291	40	63	131	24	23	38	21	2	94	17	31	—	1
19	Newfoundland.....	881	7	269	29	40	64	6	9	10	6	1	42	8	15	—	1
20	Other.....	433	2	22	11	23	67	18	14	28	15	1	52	9	16	—	—
21	Europe	21,617	13	140	57	616	1,110	1,543	1,996	1,104	241	41	315	38	117	15	4
22	Austria.....	2,119	—	3	—	15	46	269	367	142	8	5	11	1	2	1	—
23	Belgium.....	482	—	9	5	41	30	52	32	12	3	3	14	—	4	1	—
24	Denmark.....	552	6	5	2	9	45	38	53	46	11	1	37	7	16	2	—
25	Finland.....	437	—	2	3	1	66	2	7	8	5	—	—	1	4	—	—
26	France.....	333	—	9	3	61	14	47	27	15	5	—	11	3	3	—	—
27	Germany.....	1,130	—	15	5	17	70	59	140	77	14	1	23	6	12	1	—
28	Holland.....	398	2	2	1	8	44	21	12	22	8	—	33	2	14	4	2
29	Hungary.....	957	—	4	1	6	26	23	122	12	4	—	3	1	3	—	1
30	Italy.....	1,660	2	21	2	199	271	20	4	15	45	11	38	9	11	1	—
31	Norway.....	704	1	9	2	3	44	25	91	50	44	1	20	2	7	1	—
32	Poland.....	5,068	—	26	4	60	158	472	319	304	7	7	25	—	2	—	1
33	Roumania.....	1,014	—	7	3	48	37	46	112	103	7	1	10	—	5	—	—
34	Russia(?).....	4,163	—	9	6	86	94	310	468	178	15	5	32	1	10	2	—
35	Sweden.....	775	1	3	10	6	78	66	82	69	46	2	30	2	13	2	—
36	Other.....	1,864	1	16	10	57	87	93	70	51	19	4	28	3	11	—	—
37	Asia	966	—	17	9	26	47	12	8	11	147	2	6	—	3	1	—
38	China.....	189	—	5	2	11	23	7	5	7	46	1	3	—	2	—	—
39	Japan.....	519	—	—	—	—	5	1	—	2	97	—	1	—	—	—	—
40	Other.....	198	—	12	7	15	19	4	3	2	4	1	2	—	1	—	—
41	United States.....	8,983	37	203	262	1,015	1,323	552	1,096	896	205	12	420	54	139	22	1
42	Various.....	89	1	3	—	5	18	7	10	1	4	—	8	—	2	1	—
43	Not specified.....	249	—	3	1	3	13	11	14	5	2	—	—	—	—	—	—
44	Children born to married mothers—Enfants légitimes	213,107	2,011	10,251	9,440	71,571	44,973	10,724	10,563	6,940	3,698	265	9,623	1,624	4,501	357	40
45	Children born to unmarried mothers—Enfants illégitimes	8,344	87	659	409	1,783	2,056	428	580	445	181	13	242	42	125	11	1
46	Children born to all mothers—Légitimes et illégitimes	221,451	2,098	10,910	9,849	73,354	47,029	11,152	11,143	7,385	3,879	278	9,865	1,666	4,626	368	41

(1) Exclusive of Yukon and the Northwest Territories, statistics for which are given in Appendix II.

(2) Including the Ukraine.

TABLEAU 38—Naissances (mort-nés exclus) classifiées selon le lieu de naissance des parents, 1935

British Possessions — Possessions britanniques		Lieu de naissance de la mère																		United States—Etats-Unis	Various—Divers	Not specified—Non spécifié	No. —
		Europe												Asia — Asie									
Newfoundland Terre-Neuve	Other—Autres	Austria Autriche	Belgium Belgique	Denmark Danemark	Finland Finlande	France	Germany Allemagne	Holland—Hollande	Hungary Hongrie	Italy—Italie	Norway Norvège	Poland Pologne	Roumania Roumanie	Russia(2) Russie(2)	Sweden—Suède	Other—Autres	China—Chine	Japan—Japon	Other—Autres				
402	78	115	80	29	35	93	129	28	29	51	41	298	47	437	69	80	18	23	6	4,591	28	38	1
8	2	5	1	1	2	2	3	1	1	1	1	1	1	3	1	1	1	1	1	117	1	1	2
253	5	1	6	5	1	6	7	2	1	1	1	4	1	2	1	1	1	1	1	294	3	1	3
21	2	3	3	3	1	1	1	1	1	1	1	1	1	3	3	3	3	3	3	308	6	7	4
41	7	2	22	1	37	9	49	13	3	16	4	21	11	34	6	13	1	1	1	948	6	7	5
70	43	18	20	8	28	21	23	6	4	22	14	61	5	54	19	20	6	3	3	1,652	10	18	6
4	2	47	22	7	3	9	17	6	4	1	3	99	7	153	14	29	1	1	1	420	1	3	7
3	30	2	2	1	2	2	17	3	11	1	4	39	14	123	16	5	1	1	1	360	3	5	8
4	5	15	5	2	4	4	15	3	2	6	6	70	9	60	5	5	1	1	1	326	2	1	9
4	9	1	2	1	1	1	5	3	1	8	3	1	1	8	4	3	12	19	1	138	2	4	10
1	1	1	1	1	1	1	1	1	1	3	1	1	1	1	1	1	1	1	1	8	1	1	11
66	57	20	14	12	15	14	39	10	5	12	21	33	4	63	25	18	4	1	3	829	16	5	12
53	36	16	10	8	11	8	28	9	4	9	13	24	4	45	16	8	4	1	2	520	11	3	13
5	11	1	1	1	1	3	4	1	1	1	1	3	1	5	4	1	1	1	1	87	1	1	14
8	9	4	3	2	3	3	7	1	1	2	6	4	1	10	4	8	1	1	1	188	4	2	15
1	1	1	1	1	1	1	1	1	1	1	1	1	1	3	1	1	1	1	1	30	1	1	16
1	1	1	1	1	1	1	1	1	1	1	1	1	1	1	1	1	1	1	1	4	1	1	17
355	119	1	1	2	2	2	1	1	1	1	1	2	1	2	1	1	1	1	1	40	1	1	18
353	1	1	1	1	1	1	1	1	1	1	1	1	1	1	1	1	1	1	1	19	1	1	19
2	118	1	1	2	2	2	1	1	1	1	1	2	1	2	1	1	1	1	1	21	1	1	20
16	13	1,221	253	200	380	97	593	179	729	925	262	3,785	543	2,696	219	1,262	4	6	6	973	27	4	21
1	1	1,009	1	3	1	1	23	15	1	1	1	63	13	62	1	11	1	1	1	35	2	1	22
2	1	1	214	1	6	6	3	6	1	1	3	2	4	4	2	2	1	1	1	32	1	1	23
1	1	1	3	183	7	3	3	1	1	1	8	2	4	8	2	1	1	1	1	53	1	1	24
1	1	1	1	1	311	1	1	1	1	1	1	1	1	2	2	1	1	1	1	23	1	1	25
1	2	2	9	1	77	2	2	1	2	6	6	1	1	1	2	2	1	1	1	30	2	1	26
1	2	28	3	1	1	1	428	8	5	2	35	12	60	1	14	1	1	1	1	87	1	1	27
1	1	16	1	1	1	1	18	158	1	1	1	1	2	1	1	1	1	1	1	23	1	1	28
1	1	12	1	1	1	1	9	1	663	1	1	9	4	8	11	7	1	1	1	32	1	1	29
3	5	2	1	3	4	4	2	2	914	1	3	2	3	1	2	2	1	1	1	49	10	1	30
2	1	3	6	9	9	9	4	1	1	228	2	1	1	22	2	2	1	1	1	124	1	1	31
4	50	1	2	1	2	1	35	1	5	1	3,240	57	185	34	34	1	1	1	1	65	1	1	32
3	10	2	1	1	1	1	4	13	2	1	105	394	45	14	14	1	1	1	1	48	1	1	33
2	1	86	1	1	2	4	10	10	1	18	3	240	42	2,276	1	22	4	1	1	206	10	1	34
4	2	14	4	6	35	6	2	2	1	1	18	3	9	183	1	1	1	1	1	102	1	1	35
1	1	1	1	1	1	1	20	1	14	4	1	74	15	36	1	1,139	1	3	3	60	1	1	36
1	1	1	1	1	1	1	1	1	1	2	4	1	1	5	1	74	408	108	8	8	2	1	37
1	1	1	1	1	1	1	1	1	1	1	1	1	1	1	1	73	1	1	1	2	1	1	38
1	1	1	1	1	1	1	1	1	1	1	1	3	1	5	1	1	408	1	1	1	1	1	39
17	7	22	7	13	14	19	57	7	10	6	67	31	17	113	44	21	1	1	1	2,264	3	5	41
1	1	1	1	1	1	1	1	1	1	1	1	1	1	1	1	1	1	1	1	7	6	1	42
1	1	1	1	1	1	1	1	1	1	1	1	3	1	1	1	1	1	1	1	4	1	1	43
858	275	1,379	355	256	448	215	820	224	774	998	393	4,156	613	3,376	357	1,384	101	433	122	8,716	83	239	44
21	7	11	5	3	12	4	13	6	13	11	9	98	17	47	9	16	1	1	1	170	2	806	46
879	282	1,390	360	259	460	219	833	239	787	1,099	402	4,254	630	3,373	366	1,400	102	433	124	8,886	85	1,045	46

(1) Ne comprend pas le Yukon et les Territoires du Nord-Ouest dont les statistiques sont données dans l'appendice II.
 (2) Y compris l'Ukraine.

TABLE 38—Births (exclusive of stillbirths) classified according to birthplaces of parents, 1935—continued

No.	Birthplace of father — Lieu de naissance du père	Total	Birthplace of mother														
			Canada										British Isles — Iles Britanniques				
			Prince Edward Island	Nova Scotia	New Brunswick	Quebec	Ontario	Manitoba	Saskatchewan	Alberta	British Columbia	Prov. not specified Prov. non spécifiée	England Angleterre	Ireland—Irlande	Scotland—Ecosse	Wales Galles, pays de	Other—Autres
PRINCE EDWARD ISLAND																	
1	Canada	1,849	1,673	46	17	6	4	2	6	2	1	—	—	—	—	—	—
2	Prince Edward Island	1,786	1,628	32	15	6	2	2	6	1	—	—	—	—	—	—	—
3	Nova Scotia	32	22	7	—	—	—	—	—	—	—	—	—	—	—	—	—
4	New Brunswick	13	10	1	1	—	—	—	—	—	—	—	—	—	—	—	—
5	Quebec	5	4	—	—	—	—	—	—	—	—	—	—	—	—	—	—
6	Ontario	8	4	—	—	—	—	—	—	—	—	—	—	—	—	—	—
7	Manitoba	1	1	—	—	—	—	—	—	—	—	—	—	—	—	—	—
8	Alberta	3	3	—	—	—	—	—	—	—	—	—	—	—	—	—	—
9	British Columbia	1	1	—	—	—	—	—	—	—	—	—	—	—	—	—	—
10	British Isles	26	18	3	—	—	—	1	—	—	—	—	—	—	—	—	—
11	England	12	9	2	—	—	—	—	—	—	—	—	—	—	—	—	—
12	Ireland	3	3	—	—	—	—	—	—	—	—	—	—	—	—	—	—
13	Scotland	7	3	1	—	—	—	1	—	—	—	—	—	—	—	—	—
14	Wales	4	4	—	—	—	—	—	—	—	—	—	—	—	—	—	—
15	British Possessions	7	5	—	1	—	—	—	—	—	—	—	—	—	—	—	—
16	Newfoundland	6	4	—	1	—	—	—	—	—	—	—	—	—	—	—	—
17	Other	1	1	—	—	—	—	—	—	—	—	—	—	—	—	—	—
18	Europe	9	7	—	—	—	—	—	—	—	—	—	—	—	—	—	—
19	Denmark	7	5	—	—	—	—	—	—	—	—	—	—	—	—	—	—
20	Holland	2	2	—	—	—	—	—	—	—	—	—	—	—	—	—	—
21	Asia	3	—	—	—	—	—	—	—	—	—	—	—	—	—	—	—
22	Other	3	—	—	—	—	—	—	—	—	—	—	—	—	—	—	—
23	United States	32	28	—	—	—	—	—	—	—	—	—	—	—	—	—	—
24	Various	1	1	—	—	—	—	—	—	—	—	—	—	—	—	—	—
25	Children born to married mothers— Enfants légitimes	1,927	1,732	43	18	7	5	2	6	2	1	—	—	—	—	—	—
26	Children born to un- married mothers— Enfants illégitimes	83	75	1	1	1	—	—	—	—	1	—	—	—	—	—	—
27	Children born to all mo- thers— Légitimes et illégitimes	2,010	1,807	44	19	8	5	2	6	2	2	—	—	—	—	—	—
NOVA SCOTIA																	
28	Canada	9,609	65	8,461	203	72	34	7	11	7	9	2	133	8	61	5	—
29	Prince Edward Island	82	12	60	1	—	1	—	—	—	—	—	1	—	—	—	—
30	Nova Scotia	9,143	45	8,165	144	51	18	4	8	7	7	—	125	8	59	4	—
31	New Brunswick	201	4	128	49	2	1	—	—	—	—	—	2	—	—	—	—
32	Quebec	81	1	46	7	18	1	1	—	—	1	—	2	—	—	—	—
33	Ontario	60	3	34	1	11	1	3	—	—	1	—	3	—	—	—	—
34	Manitoba	10	—	7	1	—	—	1	—	—	—	—	—	—	—	—	—
35	Saskatchewan	6	—	5	—	—	—	—	—	—	—	—	—	—	—	—	—
36	Alberta	7	—	5	—	—	—	1	—	—	—	—	—	—	—	—	—
37	British Columbia	8	—	5	—	—	—	—	—	—	—	—	—	—	—	—	—
38	Province not specified	11	—	6	—	—	—	—	—	—	2	—	1	—	—	—	—
39	British Isles	357	1	236	5	4	4	—	—	3	—	—	43	2	25	2	—
40	England	227	1	154	2	2	4	—	—	3	—	—	34	—	6	—	—
41	Ireland	25	—	12	1	—	—	—	—	—	—	—	2	2	3	—	—
42	Scotland	94	—	62	2	2	—	—	—	—	—	—	5	—	16	1	—
43	Wales	10	—	7	—	—	—	—	—	—	—	—	2	—	—	—	—
44	Other	1	—	1	—	—	—	—	—	—	—	—	—	—	—	—	—

(1) Including the Ukraine.

NOTE.—See page 98 for full list of birthplaces of father. Omissions on this page indicate no births.

TABLE 38—Births (exclusive of stillbirths) classified according to birthplaces of parents, 1935—continued

No.	Birthplace of father — Lieu de naissance du père	Total	Birthplace of mother														
			Canada										British Isles — Iles Britanniques				
			Prince Edward Island	Nova Scotia	New Brunswick	Quebec	Ontario	Manitoba	Saskatchewan	Alberta	British Columbia	Prov. not specified Prov. non spécifiées	England Angleterre	Ireland—Irlande	Scotland—Ecosse	Wales Galles, pays de	Other—Autres
NOVA SCOTIA—concluded																	
1	British Possessions.....	549	3	267	1	1	2	-	-	-	-	-	-	-	13	-	4
2	Newfoundland.....	519	2	253	1	1	2	-	-	-	-	-	-	-	11	-	4
3	Other.....	30	1	14	-	-	-	-	-	-	-	-	-	-	2	-	-
4	Europe.....	221	-	99	3	2	1	-	-	-	-	-	-	4	-	2	1 1
5	Austria.....	3	-	2	-	-	-	-	-	-	-	-	-	-	-	-	-
6	Belgium.....	12	-	2	-	-	-	-	-	-	-	-	-	-	-	-	1
7	Denmark.....	7	-	2	-	-	-	-	-	-	-	-	-	1	-	-	-
8	Finland.....	3	-	2	-	-	-	-	-	-	-	-	-	-	-	-	-
9	France.....	13	-	7	-	-	-	-	-	-	-	-	-	-	-	-	-
10	Germany.....	16	-	8	-	-	-	-	-	-	-	-	-	-	-	1	-
11	Holland.....	1	-	1	-	-	-	-	-	-	-	-	-	-	-	-	-
12	Hungary.....	5	-	3	-	-	-	-	-	-	-	-	-	-	-	-	-
13	Italy.....	43	-	19	-	-	-	-	-	-	-	-	-	-	-	-	-
14	Norway.....	6	-	5	-	-	-	-	-	-	-	-	-	-	-	-	-
15	Poland.....	47	-	20	-	-	-	-	-	-	-	-	-	1	-	-	1
16	Roumania.....	7	-	4	1	-	-	-	-	-	-	-	-	-	-	-	-
17	Russia(?).....	22	-	5	2	1	-	-	-	-	-	-	-	2	-	-	-
18	Sweden.....	2	-	1	-	-	-	-	-	-	-	-	-	-	-	-	-
19	Other.....	34	-	13	-	1	1	-	-	-	-	-	-	-	-	1	-
20	Asia.....	23	-	14	1	-	-	-	-	-	-	-	-	-	-	-	-
21	China.....	3	-	2	-	-	-	-	-	-	-	-	-	-	-	-	-
22	Other.....	20	-	12	1	-	-	-	-	-	-	-	-	-	-	-	-
23	United States.....	190	1	148	9	2	2	-	-	-	-	-	-	6	2	1	-
24	Various.....	2	-	1	-	-	-	-	-	-	-	-	-	-	-	-	-
25	Not specified.....	3	-	3	-	-	-	-	-	-	-	-	-	-	-	-	-
26	Children born to married mothers—Enfants légitimes.....	10,954	70	9,229	222	81	43	7	11	10	9	2	204	12	93	8	1
27	Children born to unmarried mothers—Enfants illégitimes.....	663	2	607	14	2	-	-	-	2	2	-	5	-	4	-	-
28	Children born to all mothers—Légitimes et illégitimes.....	11,617	72	9,836	236	83	43	7	11	12	11	2	209	12	97	8	1
NEW BRUNSWICK																	
29	Canada.....	9,289	76	229	8,063	443	33	7	4	3	4	-	84	13	42	6	-
30	Prince Edward Island.....	81	22	2	47	3	t	-	-	-	-	-	-	-	2	-	-
31	Nova Scotia.....	226	3	47	156	6	-	-	1	-	-	-	3	-	3	1	-
32	New Brunswick.....	8,408	47	173	7,589	178	20	5	3	3	4	-	77	10	35	5	-
33	Quebec.....	522	2	3	240	254	4	-	-	-	-	-	1	2	-	-	-
34	Ontario.....	40	2	3	20	2	8	-	-	-	-	-	-	-	1	-	-
35	Manitoba.....	5	-	-	2	-	-	2	-	-	-	-	1	-	-	-	-
36	Saskatchewan.....	2	-	-	1	-	-	-	-	-	-	-	1	-	-	-	-
37	Alberta.....	1	-	-	-	-	-	-	-	-	-	-	-	-	1	-	-
38	British Columbia.....	4	-	-	2	-	-	-	-	-	-	-	1	1	-	-	-
39	British Isles.....	229	3	13	134	5	4	1	-	-	-	-	33	6	21	1	-
40	England.....	155	2	10	97	4	3	1	-	-	-	-	27	2	2	1	-
41	Ireland.....	13	-	-	7	1	1	-	-	-	-	-	-	2	1	-	-
42	Scotland.....	54	1	3	25	-	-	-	-	-	-	-	4	2	18	-	-
43	Wales.....	7	-	-	5	-	-	-	-	-	-	-	2	-	-	-	-
44	British Possessions.....	57	1	6	29	1	1	-	-	1	-	-	2	-	-	-	-
45	Newfoundland.....	40	1	5	24	1	-	-	-	1	-	-	1	-	-	-	-
46	Other.....	11	-	1	5	-	1	-	-	-	-	-	1	-	-	-	-

(?) Including the Ukraine.

NOTE.—See page 98 for full list of birthplaces of father. Omissions on this page indicate no births.

TABLE 38—Births (exclusive of stillbirths) classified according to birthplaces of parents, 1935—continued

No.	Birthplace of father — Lieu de naissance du père	Total	Birthplace of mother												
			Canada										British Isles — Iles Britanniques		
			Prince Edward Island	Nova Scotia	New Brunswick	Quebec	Ontario	Manitoba	Saskatchewan	Alberta	British Columbia	Prov. not specified Prov. non spécifiée	England Angleterre	Ireland—Irlande	Scotland—Ecosse

NEW BRUNSWICK—concluded

1	Europe.....	92	-	6	38	2	1	-	-	-	1	-	-	1	-	-	-	-
2	Belgium.....	6	-	-	3	-	-	-	-	-	-	-	-	-	-	-	-	-
3	Denmark.....	11	-	-	3	-	-	-	-	-	1	-	-	-	-	-	-	-
4	Finland.....	2	-	-	3	-	-	-	-	-	-	-	-	-	-	-	-	-
5	France.....	5	-	-	4	-	-	-	-	-	-	-	-	-	-	-	-	-
6	Germany.....	11	-	3	4	-	-	-	-	-	-	-	-	-	-	-	-	-
7	Holland.....	5	-	1	1	-	-	-	-	-	-	-	-	1	-	-	-	-
8	Hungary.....	3	-	-	-	-	-	-	-	-	-	-	-	-	-	-	-	-
9	Italy.....	7	-	-	1	2	-	-	-	-	-	-	-	-	-	-	-	-
10	Norway.....	4	-	-	-	2	-	-	-	-	-	-	-	-	-	-	-	-
11	Poland.....	6	-	-	3	-	-	-	-	-	-	-	-	-	-	-	-	-
12	Roumania.....	4	-	1	1	-	-	-	-	-	-	-	-	-	-	-	-	-
13	Russia(1).....	8	-	-	4	-	1	-	-	-	-	-	-	-	-	-	-	-
14	Sweden.....	9	-	-	7	-	-	-	-	-	-	-	-	-	-	-	-	-
15	Other.....	11	-	1	5	-	-	-	-	-	-	-	-	-	-	-	-	-
16	Asia.....	15	-	-	7	1	-	-	-	-	-	-	-	-	-	-	-	-
17	China.....	2	-	-	1	-	-	-	-	-	-	-	-	-	-	-	-	-
18	Other.....	13	-	-	6	1	-	-	-	-	-	-	-	-	-	-	-	-
19	United States.....	303	-	5	219	25	1	-	-	-	-	-	2	2	-	-	-	-
20	Children born to married mothers — Enfants légitimes.....	9,895	80	258	8,490	477	40	8	4	5	4	-	122	21	64	7	-	-
21	Children born to unmarried mothers — Enfants illégitimes.....	403	5	25	337	15	-	1	-	-	1	-	6	-	3	-	-	-
22	Children born to all mothers — Légitimes et illégitimes.....	10,398	85	283	8,827	492	40	9	4	5	5	-	128	21	67	7	-	-

QUEBEC

23	Canada.....	68,108	7	77	288	65,209	970	31	19	11	14	59	294	53	131	2	-	-
24	Prince Edward Island.....	14	1	1	-	10	2	-	-	-	-	-	-	-	-	-	-	-
25	Nova Scotia.....	112	-	24	4	42	11	1	-	1	-	1	10	1	4	1	-	-
26	New Brunswick.....	275	1	4	110	123	9	-	-	-	-	-	7	1	5	-	-	-
27	Quebec.....	66,537	4	41	160	64,410	631	20	17	7	11	3	231	43	99	1	-	-
28	Ontario.....	1,014	1	6	13	573	307	7	1	2	2	1	33	7	17	-	-	-
29	Manitoba.....	32	-	-	-	22	4	2	-	-	1	-	-	-	-	-	-	-
30	Saskatchewan.....	12	-	-	-	6	1	1	1	-	-	-	-	-	-	-	-	-
31	Alberta.....	16	-	1	-	10	2	-	-	1	-	-	1	-	-	-	-	-
32	British Columbia.....	9	-	-	-	3	1	-	-	-	-	-	1	1	1	-	-	-
33	Province not specified.....	87	-	-	1	10	2	-	-	-	-	54	11	-	5	-	-	-
34	British Isles.....	1,514	1	12	19	558	68	5	1	1	-	25	374	117	243	3	-	-
35	England.....	941	1	7	12	388	41	4	1	1	-	18	303	27	66	2	-	-
36	Ireland.....	183	-	1	4	50	6	1	-	-	-	-	17	77	23	-	-	-
37	Scotland.....	370	-	4	3	109	20	-	-	-	-	6	49	13	153	-	-	-
38	Wales.....	15	-	-	-	6	1	-	-	-	-	1	5	-	1	1	-	-
39	Other.....	5	-	-	-	5	-	-	-	-	-	-	-	-	-	-	-	-
40	British Possessions.....	158	-	5	5	49	11	3	-	-	1	1	18	2	1	-	-	-
41	Newfoundland.....	107	-	4	1	34	8	1	-	1	1	1	12	1	1	-	-	-
42	Other.....	51	-	1	4	15	3	2	-	-	-	-	6	1	-	-	-	-

(1) Including the Ukraine.

Note.—See page 98 for full list of birthplaces of father. Omissions on this page indicate no births.

TABLEAU 38—Naissances (mort-nés exclus) classifiées selon le lieu de naissance des parents. 1935—*suite*

		Lieu de naissance de la mère																		
Newfoundland Terre-Neuve	Other—Autres	Europe													Asia Asie		United States—Etats-Unis	Various—Divers	Not specified—Non spécifié	No. No.
		Austria Autriche	Belgium Belgique	Denmark Danemark	Finland Finlande	France	Germany Allemagne	Holland—Hollande	Hungary Hongrie	Italy—Italie	Norway Norvège	Poland Pologne	Roumania Roumanie	Russia(1) Russie(1)	Sweden—Suède	Other—Autres				

NOUVEAU-BRUNSWICK—fin

-	-	1	4	6	1	2	2	2	3	2	2	3	2	1	-	2	-	-	9	-	1
-	-	-	5	6	1	-	-	-	-	-	-	-	-	-	-	-	-	-	-	3	2
-	-	-	-	-	-	1	-	-	-	-	-	-	-	-	-	-	-	-	-	5	3
-	-	1	1	-	-	-	-	-	-	-	-	-	-	-	-	-	-	-	-	6	4
-	-	-	-	-	-	-	-	-	-	-	-	-	-	-	-	-	-	-	-	7	5
-	-	-	-	-	-	-	-	-	3	-	-	-	-	-	-	-	-	-	-	8	6
-	-	-	-	-	-	-	-	-	-	2	-	-	-	-	-	-	-	-	-	9	7
-	-	-	-	-	-	-	-	-	-	-	1	-	-	-	-	-	-	-	2	8	8
-	-	-	-	-	-	-	-	-	-	-	-	3	-	-	-	-	-	-	-	9	9
-	-	-	-	-	-	-	-	-	-	-	-	-	2	-	-	-	-	-	1	10	10
-	-	-	-	-	-	-	-	-	-	-	-	-	-	-	-	-	-	-	-	11	11
-	-	-	-	-	-	-	-	-	-	-	-	-	-	-	-	-	-	-	-	12	12
-	-	-	-	-	-	1	-	-	-	-	-	-	-	-	-	-	-	-	-	13	13
-	-	-	-	-	-	-	-	-	-	-	-	-	-	1	-	-	-	-	-	14	14
-	-	-	-	-	-	-	-	-	-	-	-	-	-	-	-	1	-	-	-	15	15
-	-	-	-	-	-	-	-	-	-	-	-	-	-	-	-	-	1	-	-	16	16
-	-	-	-	-	-	-	-	-	-	-	-	-	-	-	-	-	-	5	1	17	17
-	-	-	-	-	-	-	-	-	-	-	-	-	-	-	-	-	-	-	1	18	18
3	-	-	-	-	-	-	-	-	-	-	-	-	-	-	-	-	-	5	1	19	19
-	-	-	-	-	-	-	-	-	-	-	-	-	-	-	-	-	-	-	-	20	20
31	3	1	5	9	1	3	2	2	3	2	4	3	2	1	-	2	1	5	324	-	20
2	-	-	-	-	-	-	-	-	-	-	-	-	-	-	-	-	-	-	7	-	121
33	3	1	5	9	1	3	2	2	3	2	4	3	2	1	-	2	1	5	331	-	122

QUEBEC

39	7	2	13	-	2	25	4	-	2	14	-	14	9	28	1	13	1	1	756	6	7	23
4	-	-	-	-	1	1	-	-	-	-	-	-	-	1	-	-	-	-	5	-	-	24
1	1	-	-	-	-	-	-	-	-	-	-	-	-	-	-	-	-	-	13	-	-	25
32	4	1	13	-	1	23	4	-	2	13	-	13	9	27	1	11	-	1	693	5	6	26
2	2	-	-	-	-	1	-	-	-	1	-	1	-	-	-	1	1	-	34	1	1	27
-	-	-	-	-	-	-	-	-	-	-	-	-	-	-	-	-	-	-	2	-	-	28
-	-	-	-	-	-	-	-	-	-	-	-	-	-	-	-	-	-	-	3	-	-	29
-	-	-	-	-	-	-	-	-	-	-	-	-	-	-	-	-	-	-	3	-	-	30
-	-	-	-	-	-	-	-	-	-	-	-	-	-	-	-	-	-	-	1	-	-	31
-	-	-	-	-	-	-	-	-	-	-	-	-	-	-	-	-	-	-	2	-	-	32
-	-	1	-	-	-	-	-	-	-	-	-	-	-	-	-	-	-	-	3	-	-	33
15	4	1	2	1	2	2	1	-	-	2	-	2	1	5	-	2	-	1	43	2	-	34
14	3	1	1	-	2	1	-	-	-	1	-	3	1	5	-	1	-	35	1	-	-	35
1	1	-	-	-	1	1	-	-	-	-	-	-	-	-	-	-	-	1	1	-	-	36
-	-	-	1	-	-	-	1	-	-	1	-	-	-	-	-	1	-	-	7	1	-	37
-	-	-	-	-	-	-	-	-	-	-	-	-	-	-	-	-	-	-	-	-	-	38
-	-	-	-	-	-	-	-	-	-	-	-	-	-	-	-	-	-	-	-	-	-	39
41	17	-	-	-	-	-	-	-	-	-	-	1	-	-	-	-	-	-	2	-	-	40
41	-	-	-	-	-	-	-	-	-	-	-	-	-	-	-	-	-	-	2	-	-	41
-	17	-	-	-	-	-	-	-	-	-	-	1	-	-	-	-	-	-	1	-	-	42

(1) Y compris l'Ukraine.

NOTE.—Voir page 98 pour liste complète des lieux de naissances du père. Les omissions dans cette page indiquent l'absence de naissances.

TABLE 38—Births (exclusive of stillbirths) classified according to birthplaces of parents, 1935—continued

No.	Birthplace of father — Lieu de naissance du père	Total	Birthplace of mother														
			Canada											British Isles — Iles Britanniques			
			Prince Edward Island	Nova Scotia	New Brunswick	Quebec	Ontario	Manitoba	Saskatchewan	Alberta	British Columbia	Prov. not specified Prov. non spécifiée	England Angleterre	Ireland—Irlande	Scotland—Ecosse	Wales Galles, pays de	Other—Autres
QUEBEC—concluded																	
1	Europe.....	1,847	-	7	8	477	19	1	-	-	-	1	16	39	3	9	1
2	Austria.....	41	-	-	-	6	-	-	-	-	-	-	12	-	-	-	-
3	Belgium.....	52	-	1	1	31	-	-	-	-	-	-	-	-	-	1	-
4	Denmark.....	24	-	-	-	6	1	-	-	-	-	-	-	1	-	1	-
5	Finland.....	25	-	-	-	1	-	-	-	-	-	-	-	-	1	-	-
6	France.....	67	-	-	-	46	-	-	-	-	-	-	-	1	1	1	-
7	Germany.....	46	-	1	-	8	2	-	-	-	-	-	-	1	1	4	-
8	Holland.....	12	-	-	-	5	-	-	-	-	-	-	-	5	-	-	-
9	Hungary.....	73	-	-	-	6	-	-	-	-	-	-	-	1	1	-	-
10	Italy.....	497	-	-	-	179	7	1	-	-	-	6	-	9	1	-	-
11	Norway.....	11	-	-	-	3	-	-	-	-	-	-	-	-	-	-	-
12	Poland.....	392	-	2	1	45	2	-	-	-	2	-	-	5	-	-	-
13	Roumania.....	122	-	1	1	32	1	-	-	-	1	-	-	5	-	1	-
14	Russia(1).....	326	-	2	-	71	5	-	-	-	2	-	-	5	-	-	-
15	Sweden.....	13	-	-	-	2	1	-	-	-	1	-	-	2	-	-	-
16	Other.....	236	-	-	5	36	-	-	-	-	1	-	-	4	-	1	-
17	Asia.....	79	-	1	1	22	1	-	-	-	1	-	-	1	-	-	-
18	China.....	20	-	1	1	10	1	-	-	-	-	-	-	-	-	-	-
19	Other.....	59	-	-	-	12	-	-	-	-	1	-	-	1	-	-	-
20	United States.....	985	-	8	10	786	26	3	-	3	-	3	13	6	8	1	-
21	Various.....	11	-	-	-	4	1	-	-	-	-	-	2	-	-	-	-
22	Not specified.....	59	-	-	-	1	-	-	-	-	-	-	-	-	-	-	-
23	Children born to married mothers— Enfants légitimes.....	72,761	8	110	331	67,106	1,096	43	20	15	16	105	741	181	392	7	-
24	Children born to unmarried mothers— Enfants illégitimes.....	2,506	1	3	36	1,623	29	-	2	-	-	2	7	1	2	-	-
25	Children born to all mothers— Légitimes et illégitimes.....	75,267	9	113	367	68,729	1,125	43	22	15	16	107	748	182	394	7	-
ONTARIO																	
26	Canada.....	43,668	22	709	162	2,590	31,649	437	316	154	73	53	2,247	275	829	59	15
27	Prince Edward Island.....	37	5	3	-	5	15	-	-	-	-	-	3	-	-	1	1
28	Nova Scotia.....	327	3	68	7	12	173	4	5	2	1	-	20	4	9	-	-
29	New Brunswick.....	237	1	6	57	28	102	4	1	1	1	-	13	2	6	-	-
30	Quebec.....	3,108	-	10	21	1,326	1,492	18	17	6	1	-	65	9	34	2	3
31	Ontario.....	39,087	13	116	74	1,185	32,409	320	258	132	61	10	2,074	252	762	55	11
32	Manitoba.....	426	-	3	2	14	222	77	12	5	3	-	32	4	11	-	-
33	Saskatchewan.....	200	-	2	-	7	125	7	20	4	-	-	12	1	7	1	-
34	Alberta.....	93	-	1	-	8	58	3	1	4	-	-	5	-	5	1	-
35	British Columbia.....	70	-	-	1	4	39	3	2	-	6	-	9	-	-	-	-
36	Province not specified.....	83	-	-	-	1	14	1	-	-	43	14	3	4	-	-	-
37	British Isles.....	9,494	5	46	26	158	4,328	89	39	21	17	41	2,401	570	1,359	83	11
38	England.....	5,942	4	35	16	107	2,927	63	31	17	6	28	1,935	125	399	36	8
39	Ireland.....	1,162	-	3	3	18	459	5	4	1	7	5	131	375	119	4	-
40	Scotland.....	2,124	1	5	7	32	815	18	1	3	4	8	282	66	815	9	1
41	Wales.....	231	-	3	-	1	103	3	3	-	-	-	47	4	25	32	1
42	Other.....	35	-	-	-	-	24	-	-	-	-	-	6	-	1	2	1
43	British Possessions.....	363	-	7	2	12	106	3	3	1	-	1	35	12	17	-	-
44	Newfoundland.....	150	-	4	1	4	50	1	2	-	-	-	14	6	7	-	-
45	Other.....	153	-	3	1	8	56	2	1	1	-	1	21	6	10	-	-

(1) Including the Ukraine.

NOTE.—See page 95 for full list of birthplaces of father. Omissions on this page indicate no births.

TABLEAU 38—Naissances (mort-nés exclus) classifiées selon le lieu de naissance des parents, 1935—suite

		Lieu de naissance de la mère																					
Newfoundland Terre-Neuve	Other—Autres	Europe															Asia—Asie		United States—Etats-Unis	Various—Divers	Not specified—Non spécifié	No.	
		Austria Autriche	Belgium Belgique	Denmark Danemark	Finland Finlande	France	Germany Allemagne	Holland— Hollande	Hungary Hongrie	Italy—Italie	Norway Norvège	Poland Pologne	Roumania Roumanie	Russia (1) Russie (1)	Sweden—Suède	Other—Autres	China—Chine	Japan—Japon					Other—Autres
3	-	29	15	16	30	15	28	1	66	188	5	336	76	238	2	172	-	-	1	40	4	-	1
1	-	16	13	-	-	1	2	-	-	-	-	1	-	7	1	-	-	-	1	1	-	-	2
-	-	-	-	-	-	-	-	-	-	-	-	-	-	-	-	-	-	-	-	-	-	-	3
-	-	1	-	14	-	-	-	-	-	-	-	-	-	-	-	-	-	-	-	-	-	-	4
-	-	3	1	-	23	12	-	-	-	-	-	-	-	-	-	-	-	-	-	-	-	-	5
-	-	1	-	-	-	-	-	-	-	-	-	-	-	-	-	-	-	-	-	-	-	-	6
-	-	1	1	-	-	-	20	1	-	-	-	-	-	4	-	-	-	-	-	3	-	-	7
-	-	1	-	-	-	-	2	-	59	-	-	-	-	1	-	-	-	-	-	1	-	-	8
-	-	2	-	-	-	-	-	-	-	-	-	-	-	-	-	-	-	-	-	-	-	-	9
-	-	4	-	-	-	-	2	-	185	-	-	-	-	1	-	-	-	-	-	10	-	-	10
-	-	1	1	-	2	-	-	-	5	-	-	-	-	-	-	-	-	-	-	11	-	-	11
-	-	-	-	-	-	-	-	-	-	-	277	-	-	36	-	-	-	-	-	12	-	-	12
-	-	-	-	-	-	-	-	-	-	-	15	-	-	15	-	-	-	-	-	4	-	-	13
-	-	-	-	-	-	-	-	-	-	-	34	-	-	16	-	-	-	-	-	3	-	-	13
-	-	1	1	-	1	1	-	-	2	2	-	8	3	8	-	-	-	-	6	1	-	-	14
-	-	-	-	-	-	-	-	-	-	-	-	-	-	-	2	-	-	-	156	5	-	-	15
-	-	-	-	-	-	-	-	-	-	-	-	1	-	-	-	-	-	-	-	42	3	-	17
-	-	-	-	-	-	-	-	-	-	-	-	-	-	-	-	-	6	-	-	6	1	-	17
-	-	-	-	-	-	-	-	-	-	-	-	1	-	-	-	-	-	42	-	42	3	-	18
1	2	-	-	-	-	-	-	-	-	-	-	-	-	-	1	-	-	-	-	104	-	-	19
1	-	-	-	-	-	2	-	-	-	-	-	1	-	3	-	-	-	-	-	-	2	-	20
-	-	-	-	-	-	-	-	-	-	-	-	-	-	-	-	-	-	-	-	-	-	-	21
-	-	-	-	-	-	-	-	-	-	-	-	-	-	-	-	-	-	-	-	-	-	-	22
100	30	32	30	17	34	41	33	1	68	204	6	356	67	274	3	188	7	-	45	949	14	68	23
2	1	2	1	-	-	1	-	-	2	-	-	3	-	-	-	-	-	-	-	17	-	771	24
102	31	34	31	17	34	45	33	1	70	204	6	358	67	274	3	188	7	-	45	966	14	639	25

ONTARIO

73	35	12	16	7	30	12	27	9	6	24	4	65	4	42	12	17	4	3	3	1,147	9	17	26
4	-	1	-	-	-	-	1	-	-	-	-	1	-	-	-	1	-	-	-	3	-	-	27
1	-	-	-	-	-	-	-	-	-	-	-	-	-	-	-	-	-	-	-	12	-	-	28
6	2	1	-	-	-	1	-	-	-	2	1	5	3	1	1	-	-	-	-	12	-	-	29
62	31	9	13	6	28	10	25	9	6	21	3	50	2	34	10	13	4	3	3	998	9	16	31
-	1	-	1	1	1	1	1	-	-	-	-	7	2	3	-	1	-	-	-	24	-	-	32
-	-	-	1	-	-	-	-	-	-	-	-	2	1	-	-	-	-	-	-	7	-	-	33
-	1	1	-	-	-	-	-	-	-	-	-	-	-	-	-	1	-	-	-	4	-	-	34
-	-	1	-	-	-	-	-	-	-	-	-	-	-	-	-	-	-	-	-	4	-	-	35
-	-	-	-	-	-	-	-	-	-	1	-	-	-	1	-	-	-	-	-	2	-	-	36
19	19	3	5	2	9	5	10	5	1	5	2	10	1	11	2	4	1	1	2	175	6	2	37
15	9	3	4	1	5	3	6	4	1	4	2	7	1	8	2	1	1	1	1	121	4	2	38
1	3	-	-	-	1	1	2	-	-	-	-	1	-	-	-	-	-	-	-	17	-	-	39
3	7	-	1	1	1	1	2	-	-	-	-	1	-	3	-	-	-	1	1	31	2	-	40
-	-	-	-	-	3	-	-	1	-	-	-	-	-	-	-	1	-	-	-	5	-	-	41
-	-	-	-	-	-	-	-	-	-	1	-	1	-	-	-	-	-	-	-	1	-	-	42
56	36	-	-	-	1	1	-	-	-	1	-	1	-	-	-	-	-	-	-	7	1	-	43
56	-	-	-	-	-	-	-	-	-	-	-	-	-	-	-	-	-	-	-	5	-	-	44
-	30	-	-	-	1	1	-	-	-	-	-	-	-	-	-	-	-	-	-	2	1	-	45

(1) Y compris l'Ukraine.

Note.—Voir page 98 pour liste complète des lieux de naissances du père. Les omissions dans cette page indiquent l'absence de naissances.

TABLE 38—Births (exclusive of stillbirths) classified according to birthplaces of parents, 1935—continued

No	Birthplace of father — Lieu de naissance du père	Total	Birthplace of mother														
			Canada										British Isles — Iles Britanniques				
			Prince Edward Island	Nova Scotia	New Brunswick	Quebec	Ontario	Manitoba	Saskatchewan	Alberta	British Columbia	Prov. not specified Prov. non spécifiée	England Angleterre	Ireland—Irlande	Scotland—Ecosse	Wales Galles, pays de Gallie	Other—Autres
ONTARIO—concluded																	
1	Europe.....	5,281	2	7	3	87	948	92	46	7	5	16	110	11	33	2	3
2	Austria.....	225	1	1	—	6	37	14	3	—	1	1	5	—	1	—	—
3	Belgium.....	157	—	—	—	1	24	1	1	—	—	1	6	—	1	—	—
4	Denmark.....	77	—	—	—	1	31	—	—	—	—	—	6	4	—	—	—
5	Finland.....	306	—	—	—	—	61	—	—	—	—	—	—	—	1	—	—
6	France.....	33	—	—	—	4	11	—	—	—	—	—	6	—	—	—	—
7	Germany.....	184	—	1	—	6	59	2	3	—	—	—	10	1	—	—	—
8	Holland.....	148	—	—	—	2	36	1	1	1	—	—	11	1	4	1	2
9	Hungary.....	311	—	1	—	—	24	4	9	—	1	—	1	1	—	—	1
10	Italy.....	934	2	—	1	17	258	1	1	1	2	4	18	3	9	1	—
11	Norway.....	57	—	1	—	—	21	2	3	1	1	1	2	—	3	—	—
12	Poland.....	1,198	—	1	—	12	142	30	9	1	—	5	11	—	2	—	—
13	Roumania.....	210	—	—	—	12	31	9	7	1	—	—	1	—	4	—	—
14	Russin(P).....	542	—	1	—	10	78	15	4	1	—	—	15	—	1	—	—
15	Sweden.....	147	—	—	2	3	56	8	1	—	1	—	8	—	3	—	—
16	Other.....	752	—	1	—	13	79	5	4	1	—	3	11	1	4	—	—
17	Asia.....	109	—	1	—	2	44	1	—	—	2	1	2	—	1	—	—
18	China.....	37	—	1	—	1	22	—	—	—	1	1	1	—	1	—	—
19	Japan.....	6	—	—	—	—	4	—	—	—	—	—	1	—	—	—	—
20	Other.....	66	—	—	—	1	15	1	—	—	1	—	—	—	—	—	—
21	United States.....	1,416	1	6	8	83	898	25	24	3	4	2	96	9	25	2	1
22	Various.....	25	—	1	—	1	13	1	—	1	—	—	2	—	—	—	—
23	Not specified.....	131	—	—	—	2	13	—	—	—	—	—	—	—	—	—	—
24	Children born to married mothers— Enfants légitimes.....	60,427	39	277	201	2,935	40,999	648	428	187	101	111	4,893	877	2,261	146	30
25	Children born to unmarried mothers— Enfants illégitimes.....	2,642	2	18	17	130	1,973	24	17	8	7	7	142	27	52	6	—
26	Children born to all mothers— Légitimes et illégitimes.....	63,069	37	295	218	3,065	42,972	672	445	195	108	121	5,035	904	2,316	152	30

MANITOBA

27	Canada.....	7,473	7	14	14	108	326	5,559	362	37	20	—	279	47	126	7	1
28	Prince Edward Island.....	22	4	—	—	1	3	8	2	1	—	—	1	1	—	—	—
29	Nova Scotia.....	51	—	3	—	2	3	27	3	3	—	—	2	2	—	—	—
30	New Brunswick.....	34	—	—	3	1	3	18	2	1	—	—	2	—	—	—	—
31	Quebec.....	197	—	1	2	24	9	119	6	6	—	—	9	3	3	—	—
32	Ontario.....	668	—	4	5	14	84	360	40	5	4	—	55	11	25	1	—
33	Manitoba.....	6,152	3	6	2	63	198	4,811	251	24	15	—	196	28	86	6	1
34	Saskatchewan.....	294	—	1	—	2	14	182	57	—	—	—	6	2	—	—	—
35	Alberta.....	31	—	—	—	1	2	20	1	2	—	—	2	—	1	—	—
36	British Columbia.....	21	—	—	—	—	—	11	—	—	1	—	6	—	—	—	—
37	Province not specified.....	3	—	—	—	—	—	3	—	—	—	—	—	—	—	—	—
38	British Isles.....	1,614	1	11	5	10	81	649	63	8	6	—	318	76	216	13	2
39	England.....	947	1	7	3	7	55	424	40	3	2	—	247	25	37	5	—
40	Ireland.....	163	—	1	1	—	6	61	6	2	—	—	20	36	14	—	—
41	Scotland.....	449	—	3	1	3	15	176	15	3	2	—	61	7	144	2	—
42	Wales.....	48	—	—	—	—	4	27	2	—	—	—	9	2	1	3	—
43	Other.....	7	—	—	—	—	1	1	—	—	—	—	1	—	—	1	2
44	British Possessions.....	19	—	—	—	—	—	7	1	—	—	—	7	1	—	—	—
45	Newfoundland.....	4	—	—	—	—	—	1	1	—	—	—	1	—	—	—	—
46	Other.....	15	—	—	—	—	—	6	—	—	—	—	6	1	—	—	—

(P) Including the Ukraine.

TABLEAU 38—Naissances (mort-nés exclus) classifiées selon le lieu de naissance des parents, 1935—suite

British Possessions Possessions britanniques		Lieu de naissance de la mère																Asia Asie	United States—Etats-Unis	Various—Divers	Not specified—Non spécifié	No.
		Europe																				
Newfoundland Terre-Neuve	Other—Autres	Austria Autriche	Belgium Belgique	Denmark Danemark	Finland Finlande	France	Germany Allemagne	Holland—Hollande	Hungary Hongrie	Italy—Italie	Norway Norvège	Poland Pologne	Roumania Roumanie	Russia(1) Russie(1)	Sweden—Suède	Other—Autres	China—Chine	Japan—Japon	Other—Autres			

ONTARIO—fin

1	2	163	117	27	263	12	100	75	268	580	17	1,019	125	387	41	569	-	-	4	132	5	1	1	
-	-	118	-	-	2	-	2	-	4	-	-	11	1	7	-	5	-	-	-	6	-	-	2	2
-	-	-	106	-	5	2	-	3	1	-	-	-	-	-	-	-	-	-	8	-	-	-	3	4
-	1	1	-	23	5	-	-	-	-	-	-	-	-	-	1	-	-	-	5	-	-	-	5	6
-	1	2	2	-	226	7	73	-	-	1	-	-	-	2	2	-	-	-	15	-	-	-	6	7
-	1	1	1	1	1	1	6	71	3	-	-	8	4	1	3	-	-	-	1	-	-	-	7	8
-	1	1	1	-	1	1	1	1	247	574	1	4	2	1	1	-	-	-	11	-	-	-	8	9
-	1	-	-	-	2	2	-	-	-	14	1	1	1	-	2	-	-	-	25	-	-	5	10	11
-	1	6	-	1	2	-	5	-	1	1	14	873	16	50	9	9	-	-	4	-	-	-	11	12
-	-	3	-	-	1	-	1	-	5	2	-	24	92	9	-	-	-	-	2	-	-	-	12	13
-	-	23	-	-	1	-	1	-	1	-	-	67	5	307	-	-	-	-	7	-	-	-	13	14
-	-	1	-	-	14	-	1	1	-	-	1	-	-	10	35	-	-	-	9	-	-	-	14	15
-	-	6	1	2	6	-	9	-	6	1	-	30	5	1	1	537	-	-	3	15	-	-	15	16
-	-	-	-	-	-	-	-	-	-	-	1	3	-	4	-	-	7	1	36	1	1	-	17	18
-	-	-	-	-	-	-	-	-	-	-	-	1	-	-	-	-	1	1	-	-	-	-	18	19
-	-	-	-	-	-	-	-	-	-	-	1	2	-	4	-	-	-	35	1	1	-	-	19	20
-	5	-	-	-	-	4	2	1	1	3	-	5	2	5	3	-	-	-	189	-	-	-	21	22
-	-	-	-	-	1	-	-	-	-	2	-	-	-	1	-	1	-	-	1	1	-	-	22	23
154	95	179	138	36	310	34	139	90	276	615	24	1,103	132	451	58	591	12	5	45	1,653	23	134	24	
2	4	3	2	-	12	1	5	4	6	8	1	31	7	10	2	8	-	-	1	41	1	33	25	
156	99	182	140	36	322	35	144	94	282	623	25	1,134	139	461	60	599	12	5	46	1,694	24	167	26	

MANITOBA

2	2	35	20	3	1	8	19	2	3	1	3	71	5	101	12	30	-	-	2	242	2	2	27
-	-	-	-	-	-	-	-	-	-	-	-	-	-	-	-	-	-	-	-	-	-	-	28
-	-	-	-	-	-	-	-	-	-	-	-	-	-	-	-	-	-	-	-	-	-	-	29
-	-	-	-	-	-	-	-	-	-	-	-	-	-	-	-	-	-	-	-	-	-	-	30
1	1	2	4	1	3	1	4	1	1	-	-	1	1	1	2	1	-	-	11	-	-	-	31
1	1	32	16	2	1	5	14	1	1	1	3	65	4	94	8	25	-	-	27	-	-	-	32
-	-	1	-	-	-	-	-	-	-	-	-	2	-	4	1	-	-	-	14	1	-	-	33
-	-	-	-	-	-	-	-	-	-	-	-	-	-	-	-	-	-	-	2	2	-	-	34
-	-	-	-	-	-	-	-	-	-	-	-	-	-	-	-	-	-	-	1	-	-	-	35
-	-	-	-	-	-	-	-	-	-	-	-	-	-	-	-	-	-	-	-	-	-	-	36
-	-	-	-	-	-	-	-	-	-	-	-	-	-	-	-	-	-	-	-	-	-	-	37
2	2	3	-	2	-	1	6	2	1	-	2	7	-	16	6	4	-	-	45	1	1	1	38
1	1	3	-	-	-	1	5	2	-	-	1	6	-	13	5	2	-	-	28	1	-	-	39
-	-	-	-	-	-	-	1	-	-	-	1	1	-	2	1	-	-	-	8	-	-	-	40
1	1	-	-	-	-	-	-	-	-	-	1	-	-	1	-	-	-	-	10	-	-	-	41
-	-	-	-	-	-	-	-	-	-	-	-	-	-	-	-	-	-	-	-	-	-	-	42
-	-	-	-	-	-	-	-	-	-	-	-	-	-	-	-	-	-	-	-	-	-	-	43
1	-	-	-	-	-	-	-	-	-	-	-	-	-	1	-	-	-	-	1	-	-	-	44
-	-	-	-	-	-	-	-	-	-	-	-	-	-	-	-	-	-	-	-	-	-	-	45
-	-	-	-	-	-	-	-	-	-	-	-	-	-	-	-	-	-	-	1	-	-	-	46

(1) Y compris l'Ukraine.

TABLE 38—Births (exclusive of stillbirths) classified according to birthplaces of parents, 1935—continued

No.	Birthplace of father — Lieu de naissance du père	Total	Birthplace of mother												
			Canada										British Isles — Iles Britanniques		
			Prince Edward Island	Nova Scotia	New Brunswick	Quebec	Ontario	Manitoba	Saskatchewan	Alberta	British Columbia	Prov. not specified Prov. non spécifiée	England Angleterre	Ireland—Irlande	Scotland—Ecosse

MANITOBA—concluded

1	Europe	3,207	-	2	-	12	15	1,096	71	7	1	1	22	2	12	2	
2	Austria	520	-	-	-	-	3	201	15	2	-	-	-	-	1	-	
3	Belgium	115	-	-	-	1	-	42	1	-	-	1	-	-	-	-	
4	Denmark	53	-	-	-	-	2	26	2	-	-	-	2	-	3	-	
5	Finland	7	-	-	-	-	1	1	-	-	-	-	-	-	-	-	
6	France	72	-	1	-	3	-	39	1	-	-	-	-	1	-	-	
7	Germany	103	-	-	-	-	1	37	1	-	-	-	3	1	1	-	
8	Holland	44	-	-	-	1	-	13	2	-	-	-	4	-	1	-	
9	Hungary	58	-	-	-	-	-	11	3	1	-	-	-	-	-	-	
10	Italy	35	-	1	-	-	-	13	-	1	-	-	-	-	-	-	
11	Norway	38	-	-	-	-	-	10	4	-	-	-	1	-	-	-	
12	Poland	1,047	-	-	-	1	3	370	18	2	-	-	2	2	-	-	
13	Roumania	66	-	-	-	-	-	20	6	1	-	-	1	-	-	-	
14	Russia(1)	803	-	-	-	3	-	194	15	-	1	-	2	4	-	-	
15	Sweden	85	-	-	-	-	2	42	2	-	-	-	2	1	1	-	
16	Other	161	-	-	-	3	3	77	1	-	-	-	1	1	-	-	
17	Asia	16	-	-	-	-	-	8	1	-	-	-	1	-	-	-	
18	China	7	-	-	-	-	-	6	-	-	-	-	-	-	-	-	
19	Japan	2	-	-	-	-	-	1	-	-	-	-	-	-	-	-	
20	Other	7	-	-	-	-	-	1	1	-	-	-	1	-	-	-	
21	United States	521	-	-	1	8	25	241	33	4	2	-	19	3	5	2	
22	Various	5	-	-	-	-	1	4	-	-	-	-	-	-	-	-	
23	Not specified	7	-	-	-	-	-	6	-	-	-	-	-	-	-	-	
24	Children born to married mothers — Enfants légitimes	12,862	8	27	20	138	448	7,610	531	56	29	1	666	123	359	24	3
25	Children born to un- married mothers—En- fants illégitimes	473	-	1	-	3	13	335	41	-	2	1	16	4	4	1	-
26	Children born to all mo- thers — Légitimes et illégitimes	13,335	8	28	20	141	461	7,945	572	56	31	2	682	127	363	25	3

SASKATCHEWAN

27	Canada	9,091	29	62	29	317	709	899	5,150	140	36	6	323	46	134	14	2
28	Prince Edward Island	87	9	2	2	-	14	6	18	-	3	-	6	1	3	-	-
29	Nova Scotia	120	1	17	2	2	16	13	35	1	1	-	10	-	6	-	-
30	New Brunswick	68	1	2	3	1	9	7	21	-	1	-	4	-	2	1	2
31	Quebec	593	-	4	5	205	37	44	159	10	1	1	8	2	5	1	-
32	Ontario	1,743	8	13	8	42	381	190	546	30	7	1	127	21	47	6	-
33	Manitoba	1,375	3	6	5	26	85	360	571	28	-	-	65	8	24	2	-
34	Saskatchewan	4,948	7	17	4	39	160	266	3,718	54	20	-	98	13	44	3	-
35	Alberta	112	-	1	-	2	6	3	63	17	1	-	2	1	2	1	-
36	British Columbia	33	-	-	-	-	-	4	17	-	2	-	2	-	1	-	-
37	Province not specified	12	-	-	-	-	1	-	2	-	-	4	1	-	-	-	-
38	British Isles	1,906	5	15	10	22	162	142	597	29	11	-	426	71	138	12	-
39	England	1,203	3	7	6	14	98	84	378	18	9	-	355	18	38	8	-
40	Ireland	199	1	1	1	3	16	14	55	6	1	-	20	46	5	-	-
41	Scotland	453	1	6	3	5	42	38	146	5	1	-	44	7	94	1	-
42	Wales	49	-	1	-	-	6	6	17	-	-	-	7	-	1	3	-
43	Other	2	-	-	-	-	-	1	1	-	-	-	-	-	-	-	-
44	British Possessions	28	-	1	-	-	3	-	10	-	-	-	5	-	1	-	-
45	Newfoundland	10	-	1	-	-	1	-	4	-	-	-	1	-	-	-	-
46	Other	18	-	-	-	-	2	-	6	-	-	-	4	-	1	-	-

(1) Including the Ukraine.

TABLE 38—Births (exclusive of stillbirths) classified according to birthplaces of parents, 1935—continued

No.	Birthplace of father — Lieu de naissance du père	Total	Birthplace of mother												
			Canada										British Isles — Iles Britanniques		
			Prince Edward Island	Nova Scotia	New Brunswick	Quebec	Ontario	Manitoba	Saskatchewan	Alberta	British Columbia	Prov. not specified Prov. non spécifiée	England Angleterre	Ireland—Irlande	Scotland—Ecosse

SASKATCHEWAN—concluded

1	Europe.....	5,366	4	3	1	20	53	247	1,594	40	9	32	8	16	2	-
2	Austria.....	902	-	-	-	2	4	44	334	3	-	3	1	-	-	-
3	Belgium.....	95	-	1	-	7	4	9	30	-	-	3	-	1	-	-
4	Denmark.....	127	1	-	-	1	3	8	42	2	-	6	2	5	-	-
5	Finland.....	12	-	-	-	-	3	-	5	1	-	-	-	-	-	-
6	France.....	89	-	-	5	1	5	25	-	-	-	-	1	1	-	-
7	Germany.....	389	-	1	-	1	4	12	110	2	-	1	1	1	-	-
8	Holland.....	45	-	-	-	1	4	4	6	1	-	4	-	2	1	-
9	Hungary.....	315	-	-	-	-	2	7	100	2	1	1	-	2	-	-
10	Italy.....	13	-	-	-	-	-	1	2	-	-	-	1	-	-	-
11	Norway.....	234	1	1	-	-	10	7	69	1	-	3	1	1	-	-
12	Poland.....	991	-	-	-	1	3	49	262	6	1	1	-	-	-	-
13	Roumania.....	286	-	-	-	2	1	9	85	5	-	2	-	-	-	-
14	Russia ⁽¹⁾	1,521	-	1	-	-	4	77	416	14	5	2	1	1	1	-
15	Sweden.....	178	1	-	-	-	8	8	52	3	1	3	1	2	-	-
16	Other.....	176	1	-	-	1	2	7	56	-	1	2	-	-	-	-
17	Asia.....	25	-	-	-	-	-	1	6	-	3	1	-	-	-	-
18	China.....	10	-	-	-	-	-	-	4	-	-	1	-	-	-	-
19	Japan.....	1	-	-	-	-	-	-	-	-	-	-	-	-	-	-
20	Other.....	14	-	-	-	-	-	1	2	-	-	-	-	-	-	-
21	United States.....	2,456	3	11	6	58	193	175	869	36	4	3	97	15	30	3
22	Various.....	24	-	-	-	-	1	1	9	-	-	-	-	2	1	-
23	Not specified.....	33	-	-	-	-	-	4	14	1	-	-	-	-	-	-
24	Children born to married mothers— Enfants légitimes.....	18,929	41	92	46	417	1,121	1,469	8,249	246	63	14	884	140	321	32
25	Children born to unmarried mothers— Enfants illégitimes.....	646	1	-	1	2	18	31	440	12	3	2	17	5	12	2
26	Children born to all mothers— Légitimes et illégitimes.....	19,569	42	92	47	419	1,139	1,500	8,689	258	66	16	901	145	333	34

ALBERTA

27	Canada.....	6,506	17	64	47	246	429	234	352	3,389	115	9	308	53	132	21
28	Prince Edward Island.....	62	4	2	1	1	1	5	-	13	-	-	11	1	6	-
29	Nova Scotia.....	144	1	13	3	1	21	4	2	43	4	-	15	-	4	-
30	New Brunswick.....	88	-	2	11	3	7	4	3	31	-	-	5	1	4	-
31	Quebec.....	447	1	4	9	159	21	10	12	134	2	-	13	4	5	3
32	Ontario.....	1,285	7	14	9	32	204	63	82	379	26	4	99	24	41	6
33	Manitoba.....	467	1	2	4	12	37	64	48	145	10	-	24	1	19	1
34	Saskatchewan.....	365	-	2	2	3	22	21	76	140	10	-	16	2	7	1
35	Alberta.....	3,520	3	22	8	34	117	61	119	2,446	52	4	116	19	43	7
36	British Columbia.....	122	-	3	-	1	9	1	9	56	11	-	9	1	3	3
37	Province not specified.....	6	-	-	-	-	-	1	1	2	-	1	-	-	-	-
38	British Isles.....	2,156	6	24	7	21	127	93	167	593	36	1	437	92	266	40
39	England.....	1,190	2	10	5	11	78	50	59	327	21	-	335	19	83	12
40	Ireland.....	256	3	3	-	2	17	8	12	64	6	-	25	62	18	3
41	Scotland.....	593	1	10	2	8	36	33	29	169	8	1	61	9	155	6
42	Wales.....	113	-	1	-	-	6	2	6	32	1	-	15	3	10	19
43	Other.....	4	-	-	-	-	-	-	1	1	-	-	1	-	-	1
44	British Possessions.....	50	-	3	1	-	3	2	2	29	-	-	3	1	1	-
45	Newfoundland.....	13	-	1	-	-	-	1	7	-	-	-	-	1	1	-
46	Other.....	37	-	2	1	-	3	1	2	22	-	-	3	-	-	-

(1) Including the Ukraine.

TABLEAU 38—Naissances (mort-nés exclus) classifiées selon le lieu de naissance des parents, 1935—suite

British Possessions — Possessions britanniques		Lieu de naissance de la mère																No.				
		Europe														Asie — Asie						
Newfoundland Terre-Neuve	Other—Autres	Austria Autriche	Belgium Belgique	Denmark Danemark	Finland Finlande	France	Germany Allemagne	Holland—Hollande	Hungary Hongrie	Italy—Italie	Norway Norvège	Poland Pologne	Roumania Roumanie	Russia (1) Russie (1)	Sweden—Suède	Other—Autres	China—Chine	Japan—Japon	Other—Autres	United States—Etats-Unis	Various—Divers	Not specified—Non spécifié

SASKATCHEWAN—fin

-	3	500	36	41	6	26	189	13	188	6	82	677	142	902	55	90	-	-	-	368	8	-	1	
-	-	427	-	-	-	-	7	-	7	-	-	14	6	33	-	1	-	-	-	14	1	-	2	
-	-	-	25	-	-	-	1	-	-	-	-	-	-	-	-	1	-	-	-	11	-	-	3	
-	-	-	1	35	-	-	-	-	-	-	1	1	-	2	1	1	-	-	-	14	-	-	4	
-	-	-	-	-	3	-	-	-	-	-	-	-	-	-	-	-	-	-	-	14	-	-	5	
-	-	1	5	-	2	26	141	2	1	-	-	1	1	1	-	-	-	-	13	1	-	6		
-	-	-	3	-	-	-	3	10	2	-	-	11	2	23	-	3	-	-	53	-	-	7		
-	-	-	8	-	-	-	4	-	1	-	1	-	-	-	-	-	-	-	6	-	-	8		
-	-	1	-	-	-	-	4	-	1	-	6	-	2	3	-	3	-	-	12	-	-	9		
-	-	2	1	-	1	-	1	-	-	-	73	1	-	-	7	1	-	-	1	53	-	10		
-	-	17	-	-	-	-	7	-	-	-	-	586	7	24	-	5	-	-	20	-	-	11		
-	-	6	1	-	-	-	2	-	5	-	-	21	110	14	-	1	-	-	22	-	-	12		
-	-	25	1	-	-	-	22	-	3	-	-	33	12	793	-	1	-	-	38	6	-	13		
-	-	-	-	2	1	-	-	-	1	-	6	-	2	2	47	-	-	-	100	-	-	14		
-	-	3	-	-	-	-	1	1	2	-	-	5	3	7	-	73	-	-	11	-	-	15		
-	-	-	-	-	-	-	-	-	-	-	-	-	-	-	-	-	-	-	38	-	-	16		
-	-	1	-	-	-	-	1	-	-	-	-	-	-	-	-	-	2	1	7	2	-	17		
-	-	-	-	-	-	-	-	-	-	-	-	-	-	-	-	-	2	1	-	-	-	18		
-	-	1	-	-	-	-	1	-	-	-	-	-	-	-	-	-	1	-	7	-	-	19		
-	-	-	-	-	-	-	-	-	-	-	-	-	-	-	-	-	-	7	2	-	-	20		
1	-	12	-	4	2	7	32	-	6	-	36	11	8	65	18	9	-	-	741	1	-	21		
-	-	-	-	-	-	-	1	-	1	-	-	1	-	6	-	-	-	-	2	2	-	22		
-	-	-	-	-	-	-	-	-	-	-	-	-	-	-	-	-	-	-	2	-	-	23		
3	10	563	49	48	9	49	263	18	211	8	132	749	165	1,145	163	111	2	1	7	1,113	17	16	24	
-	1	5	1	1	-	1	4	-	4	-	1	21	4	12	2	2	-	-	-	33	1	-	1	25
3	11	568	50	49	9	50	267	18	215	8	133	770	169	1,157	165	113	2	1	7	1,146	18	17	26	

ALBERTA

1	6	21	11	7	1	10	31	4	2	3	12	81	15	88	12	5	-	-	-	768	1	-	1	27
-	-	-	1	1	-	-	1	1	-	-	1	-	-	-	1	-	-	-	-	14	-	-	-	28
-	-	-	-	1	-	-	2	1	-	-	-	-	-	-	-	-	-	-	-	27	-	-	-	29
-	-	-	1	1	-	-	3	-	-	-	1	1	-	1	-	-	-	-	-	16	-	-	-	30
1	4	3	4	1	-	3	1	-	-	-	4	1	2	1	-	-	-	-	-	66	-	-	-	31
-	-	3	2	1	-	5	9	-	1	-	4	3	2	9	4	-	-	-	-	247	-	-	-	32
-	-	1	1	1	1	-	3	-	1	-	-	10	2	10	2	-	-	-	-	65	-	-	-	33
-	-	3	-	-	-	-	2	1	-	1	-	3	-	12	-	1	-	-	-	42	-	-	-	34
-	1	14	3	2	-	2	13	2	-	2	5	64	9	54	4	4	-	-	-	288	1	-	1	35
-	1	-	-	-	-	-	-	-	-	-	1	-	-	1	1	-	-	-	-	13	-	-	-	36
-	-	-	-	-	-	-	-	-	-	-	-	-	-	-	-	-	-	-	-	-	-	-	-	37
-	5	2	3	4	-	4	8	3	-	-	7	2	1	14	6	3	-	-	-	232	1	-	-	38
-	2	1	2	3	-	3	7	3	-	-	4	2	1	10	2	1	-	-	-	137	1	-	-	39
-	2	-	-	-	-	1	1	-	-	-	-	-	-	-	2	-	-	-	-	27	-	-	-	40
-	-	1	1	-	-	-	-	-	-	-	3	-	-	-	2	1	1	-	-	56	-	-	-	41
-	-	-	-	1	-	-	-	-	-	-	-	-	-	2	1	1	-	-	-	12	-	-	-	42
-	-	-	-	-	-	-	-	-	-	-	-	-	-	-	1	-	-	-	-	-	-	-	-	43
1	-	-	-	-	-	-	-	-	-	-	-	-	-	-	-	-	-	-	-	4	-	-	-	44
1	-	-	-	-	-	-	-	-	-	-	-	-	-	-	-	-	-	-	-	1	-	-	-	45
-	-	-	-	-	-	-	-	-	-	-	-	-	-	-	-	-	-	-	-	3	-	-	-	46

(1) Y compris l'Ukraine.
32541-8

TABLE 38—Births (exclusive of stillbirths) classified according to birthplaces of parents, 1935—continued

No.	Birthplace of father — Lieu de naissance du père	Total	Birthplace of mother											
			Canada									British Isles Iles Britanniques		
			Prince Edward Island	Nova Scotia	New Brunswick	Quebec	Ontario	Manitoba	Saskatchewan	Alberta	British Columbia	Prov. not specified	England Angleterre	Ireland—Irlande

ALBERTA—concluded

1	Europe	4,291	-	11	3	13	59	71	100	1,000	29	-	48	7	24	3	-
2	Austria	347	-	-	-	1	2	6	6	133	2	-	1	-	-	-	-
3	Belgium	34	-	1	-	1	2	-	-	10	-	-	2	-	-	-	-
4	Denmark	184	-	3	-	1	5	3	5	38	1	-	13	1	3	1	-
5	Finland	25	-	-	1	-	1	1	1	6	1	-	-	-	1	-	-
6	France	42	-	1	-	2	1	1	1	15	1	-	1	-	1	-	-
7	Germany	281	-	1	-	2	4	2	9	70	1	-	1	2	3	-	-
8	Holland	95	-	-	-	-	2	1	2	18	2	-	1	1	4	-	-
9	Hungary	107	-	-	1	-	-	1	7	9	1	-	-	-	1	-	-
10	Italy	71	-	-	-	-	3	3	-	12	4	-	4	1	-	-	-
11	Norway	188	-	1	-	-	6	3	8	46	3	-	3	1	1	1	-
12	Poland	1,279	-	1	-	1	7	7	24	291	2	-	3	-	-	-	-
13	Roumania	282	-	1	-	1	2	7	4	96	4	-	-	-	-	-	-
14	Russia ⁽¹⁾	783	-	-	-	1	6	19	21	159	-	-	-	-	3	1	-
15	Sweden	185	-	1	1	-	6	6	9	53	5	-	11	1	4	-	-
16	Other	328	-	1	-	3	1	2	3	44	3	-	4	-	2	-	-
17	Asia	49	-	1	-	-	-	2	-	11	5	-	-	-	1	-	-
18	China	22	-	1	-	-	-	1	-	7	4	-	-	-	1	-	-
19	Japan	18	-	-	-	-	-	-	-	2	1	-	-	-	-	-	-
20	Other	9	-	-	-	-	-	1	-	2	-	-	-	-	-	-	-
21	United States	2,501	4	18	4	42	142	84	124	797	30	-	128	14	46	9	-
22	Various	8	-	-	-	-	1	1	1	-	-	-	2	-	-	-	-
23	Not specified	8	-	-	-	-	-	1	-	3	-	-	-	-	-	-	-
24	Children born to married mothers — En- fants légitimes	15,569	27	121	62	322	772	487	686	5,922	215	10	926	167	470	73	1
25	Children born to un- married mothers — En- fants illégitimes	614	1	2	1	6	15	25	50	384	11	1	25	3	7	1	1
26	Children born to all mo- thers — Légitimes et illégitimes	16,183	28	123	63	328	787	512	736	6,206	226	11	951	170	477	74	2

BRITISH COLUMBIA

27	Canada	4,648	11	58	30	51	269	260	352	348	2,132	6	422	29	188	19	1
28	Prince Edward Island	47	3	-	2	-	3	1	7	3	16	-	7	-	1	-	-
29	Nova Scotia	117	-	10	2	1	9	10	7	10	32	-	62	2	7	-	-
30	New Brunswick	75	2	2	9	1	4	9	3	4	21	-	9	1	2	-	-
31	Quebec	113	1	5	1	9	7	6	9	11	36	-	9	-	6	1	-
32	Ontario	647	1	7	2	8	94	41	44	58	172	1	88	7	35	4	-
33	Manitoba	465	-	4	4	8	37	63	42	30	128	1	50	4	24	4	-
34	Saskatchewan	355	1	6	2	6	12	28	74	28	91	-	31	3	19	1	-
35	Alberta	382	1	1	1	5	20	16	42	76	131	-	30	2	9	4	1
36	British Columbia	2,428	2	17	7	13	74	85	121	127	1,501	2	181	10	83	9	-
37	Province not specified	19	-	-	-	-	-	1	3	1	4	2	5	-	2	-	-
38	British Isles	2,382	4	21	12	23	122	120	127	139	604	6	622	60	293	31	1
39	England	1,492	4	11	5	14	87	79	78	84	381	5	484	25	95	16	1
40	Ireland	177	-	4	1	2	11	12	14	11	39	-	33	26	10	3	-
41	Scotland	618	-	5	6	7	18	28	29	36	163	1	84	5	182	3	-
42	Wales	89	-	1	-	-	6	1	5	8	21	-	19	3	6	11	-
43	Other	6	-	-	-	-	-	1	1	-	-	-	2	1	-	-	-
44	British Possessions	143	-	2	1	-	5	9	7	7	20	-	11	1	7	-	1
45	Newfoundland	26	-	1	1	-	3	2	2	2	5	-	2	-	2	-	1
46	Other	117	-	1	-	-	2	7	5	5	15	-	9	1	5	-	-

(1) Including the Ukraine.

TABLE 38—Births (exclusive of stillbirths) classified according to birthplaces of parents, 1935—concluded

No.	Birthplace of father — Lieu de naissance du père	Total	Birthplace of mother														
			Canada									British Isles — Iles Britanniques					
			Prince Edward Island	Nova Scotia	New Brunswick	Quebec	Ontario	Manitoba	Saskatchewan	Alberta	British Columbia	Prov. not specified Prov. non spécifiée	England Angleterre	Ireland—Irlande	Scotland—Ecosse	Wales Galles, pays de	Other—Autres
BRITISH COLUMBIA—concluded																	
1	Europe.....	1,333	-	5	1	3	23	36	95	49	196	2	59	2	19	4	-
2	Austria.....	72	-	-	-	-	-	4	9	4	5	-	1	-	-	-	-
3	Belgium.....	11	-	-	-	-	-	-	1	4	5	10	1	-	-	-	-
4	Denmark.....	62	-	-	-	-	-	1	1	1	4	-	-	1	1	-	-
5	Finland.....	57	-	-	-	-	-	1	2	1	5	-	2	1	-	-	-
6	France.....	15	-	-	-	1	-	2	5	5	13	-	8	1	2	1	-
7	Germany.....	104	-	-	1	-	-	2	17	5	13	-	8	1	2	1	-
8	Holland.....	46	-	-	-	-	-	2	1	2	6	-	8	3	1	-	-
9	Hungary.....	25	-	-	-	-	-	3	3	1	1	-	1	-	-	-	-
10	Italy.....	150	-	1	-	1	3	1	1	1	38	1	7	3	2	-	-
11	Norway.....	166	-	-	-	-	5	3	7	2	40	-	11	2	2	-	-
12	Poland.....	108	-	2	-	-	1	6	6	4	4	-	2	1	-	-	-
13	Roumania.....	37	-	-	-	1	2	1	10	4	3	-	1	-	-	-	-
14	Russia ⁽¹⁾	158	-	-	-	-	5	5	12	9	3	-	4	3	1	-	-
15	Sweden.....	156	-	1	-	-	5	2	18	13	40	-	4	3	1	-	-
16	Other.....	166	-	-	-	-	1	2	6	6	15	-	6	2	2	-	-
17	Asia.....	587	-	-	-	-	2	-	1	-	137	-	1	-	1	-	-
18	China.....	88	-	-	-	-	-	-	1	-	38	-	1	-	-	-	-
19	Japan.....	492	-	-	-	-	1	-	-	-	97	-	-	-	-	-	-
20	Other.....	7	-	-	-	-	-	-	-	-	2	-	-	-	1	1	-
21	United States.....	578	-	7	5	11	36	24	46	53	165	4	59	3	24	5	-
22	Various.....	13	-	1	-	-	1	1	-	-	4	-	2	-	-	-	-
23	Not specified.....	8	-	-	1	-	-	-	-	1	2	-	-	-	-	-	-
24	Children born to married mothers — Enfants légitimes.....	9,693	15	94	59	88	449	459	628	597	3,268	19	1,176	100	532	60	3
25	Children born to unmarried mothers — Enfants illégitimes.....	326	-	2	2	1	8	12	30	39	154	-	23	2	11	1	-
26	Children born to all mothers — Légitimes et illégitimes.....	10,019	15	96	61	89	457	471	658	636	3,422	19	1,199	102	543	61	3

(1) Including the Ukraine.

TABLE 39—Legitimate births (exclusive of stillbirths) classified according to age and birthplace of mothers, 1935

CANADA⁽¹⁾

No.	Birthplace of mother — Lieu de naissance de la mère	Total	Age of mother														
			14	15	16	17	18	19	20	21	22	23	24	25	26	27	28
			1 Canada	170,436	10	105	447	1,349	3,172	5,279	7,082	8,840	9,701	10,412	10,257	10,281	9,956
2 Prince Edward Island.....	2,011	—	1	3	17	27	74	67	94	85	127	113	107	106	100	83	
3 Nova Scotia.....	10,251	3	14	50	146	284	411	513	610	642	686	604	583	547	545	526	
4 New Brunswick.....	9,440	1	7	30	88	183	329	307	484	462	554	551	526	513	526	485	
5 Quebec.....	71,571	4	23	74	236	631	1,110	1,750	2,344	3,068	3,544	3,711	4,137	4,273	4,159	4,482	
6 Ontario.....	44,973	1	45	171	466	1,101	1,722	2,203	2,539	2,648	2,774	2,707	2,670	2,546	2,514	2,461	
7 Manitoba.....	10,724	—	7	27	94	226	397	527	698	767	735	740	714	631	635	633	
8 Saskatchewan.....	10,563	—	4	50	139	353	578	773	1,049	1,007	1,019	938	806	646	659	550	
9 Alberta.....	6,940	1	2	22	112	237	453	579	681	706	598	583	469	447	370	341	
10 British Columbia.....	3,698	—	2	19	51	124	198	257	318	305	350	301	252	226	191	146	
11 Province not specified— Province non spécifiée.....	265	—	—	1	—	6	7	16	23	11	25	9	17	21	15	10	
12 British Isles—Îles Britan- niques	16,145	—	1	14	42	75	161	234	314	434	599	807	917	911	906	1,020	
13 England—Angleterre.....	9,623	—	—	9	23	51	88	142	169	249	355	445	512	526	514	603	
14 Ireland—Irlande.....	1,624	—	—	—	1	7	14	22	31	50	52	97	119	100	95	100	
15 Scotland—Écosse.....	4,501	—	1	5	7	15	48	58	102	118	173	244	265	262	273	292	
16 Wales—Galles, pays de.....	357	—	—	—	1	2	11	10	11	15	19	19	19	21	23	21	
17 Other—Autres.....	40	—	—	—	—	—	—	2	1	2	—	2	2	2	1	4	
18 British Possessions—Pos- sessions britanniques	1,133	—	—	1	1	14	13	23	32	52	45	52	56	74	57	73	
19 Newfoundland—Terre- Neuve.....	858	—	—	1	—	13	10	13	22	39	31	43	44	56	41	55	
20 Other—Autres.....	275	—	—	—	1	1	3	10	10	13	14	9	12	18	16	18	
21 Europe	15,698	—	5	10	18	38	106	171	275	476	599	725	883	924	953	1,020	
22 Austria—Autriche.....	1,379	—	—	—	1	1	2	6	9	22	35	48	50	74	64	74	
23 Belgium—Belgique.....	355	—	—	1	—	1	1	8	10	14	20	12	14	18	19	19	
24 Denmark—Danemark.....	256	—	—	—	—	3	4	1	7	3	8	8	14	13	22	19	
25 Finland—Finlande.....	448	—	1	—	—	1	4	4	7	16	15	25	34	34	26	31	
26 France.....	215	—	—	1	—	—	1	—	1	2	3	10	10	14	11	14	
27 Germany—Allemagne.....	820	—	—	1	1	1	13	10	18	30	36	43	52	62	55	58	
28 Holland—Hollande.....	224	—	—	—	—	2	2	3	3	3	12	4	7	13	13	11	
29 Hungary—Hongrie.....	774	—	2	3	6	5	13	14	21	24	25	43	36	40	43	57	
30 Italy—Italie.....	998	—	—	1	1	2	4	18	21	44	41	43	51	41	56	34	
31 Norway—Norvège.....	393	—	—	—	—	2	6	10	4	9	8	12	15	23	16	17	
32 Poland—Pologne.....	4,156	—	—	2	3	11	27	31	68	127	176	206	271	281	282	333	
33 Roumania—Roumanie.....	613	—	—	1	—	1	3	1	7	11	25	35	29	35	38	51	
34 Russia ⁽²⁾ —Russie ⁽²⁾	3,326	—	1	—	3	5	16	41	68	128	148	168	195	181	208	182	
35 Sweden—Suède.....	357	—	—	—	—	—	3	8	7	12	10	13	17	13	22	18	
36 Other—Autres.....	1,384	—	1	—	3	3	7	16	24	31	37	55	88	82	78	102	
37 Asia—Asie	657	—	—	—	—	—	3	4	14	16	28	25	38	29	40	43	
38 China—Chine.....	101	—	—	—	—	—	1	—	2	1	2	2	6	4	4	3	
39 Japan—Japon.....	433	—	—	—	—	—	2	2	9	9	18	20	28	21	29	32	
40 Other—Autres.....	123	—	—	—	—	—	—	2	3	6	8	3	4	4	7	8	
41 United States—États-Unis	8,716	—	3	5	39	88	141	188	274	347	388	467	508	469	527	548	
42 Various—Divers.....	83	—	—	—	—	1	—	—	5	4	2	9	3	6	2	8	
43 Not specified—Non spécifié.....	239	—	—	—	—	—	3	1	5	2	3	2	10	5	6	6	
44 Total	213,107	10	114	477	1,439	3,388	5,706	7,703	9,759	11,032	12,076	12,344	12,696	12,374	12,295	12,444	

(1) Exclusive of Yukon and the Northwest Territories, statistics for which are given in Appendix II. (2) Including the Ukraine.

TABLEAU 39—Naissances légitimes (mort-nés exclus) classifiées selon l'âge et le lieu de naissance des mères, 1935

CANADA(1)

Age de la mère																			50 and over — 50 et plus	Not stated — Non donné	No.		
29	30	31	32	33	34	35	36	37	38	39	40	41	42	43	44	45	46	47				48	49
8,611	8,194	6,802	6,856	6,834	5,522	5,794	4,668	4,247	4,185	3,501	2,833	1,929	1,849	1,219	816	496	239	133	60	35	23	47	1
93	96	73	77	68	87	84	75	65	63	66	42	37	34	15	5	15	5	2	2	2	-	1	2
500	405	391	366	323	298	311	227	232	269	210	166	98	123	71	45	27	10	12	-	1	2	-	3
464	450	335	383	345	341	343	247	232	271	206	195	123	142	85	61	41	19	12	5	2	1	1	4
3,943	3,950	3,286	3,444	3,173	2,821	3,040	2,518	2,335	2,257	1,859	1,560	1,088	1,035	670	480	271	141	71	34	19	15	9	5
2,247	2,078	1,837	1,732	1,479	1,383	1,431	1,147	1,027	991	890	641	450	399	276	171	108	47	22	16	8	4	21	6
570	467	381	399	300	307	295	237	201	191	147	121	79	75	60	23	19	8	4	-	2	-	7	7
373	352	234	203	139	119	121	93	78	82	56	47	16	26	20	10	6	5	6	3	1	1	1	8
257	250	143	157	119	75	94	56	34	38	28	29	20	19	8	5	4	1	1	-	-	-	1	9
148	134	110	90	79	80	70	56	37	22	37	23	16	15	11	15	4	3	3	-	-	-	-	5
16	12	12	5	9	11	5	4	6	1	2	3	2	1	3	1	1	-	-	-	-	-	1	11
1,048	1,018	831	897	784	844	807	606	590	555	434	369	276	279	170	92	64	25	21	2	4	1	3	12
600	588	497	536	460	501	488	374	390	359	283	248	185	179	103	64	38	10	16	1	1	1	2	13
129	104	70	80	80	90	91	55	51	50	31	32	19	21	18	8	3	-	-	1	1	1	1	14
293	304	244	266	220	234	214	166	136	136	113	82	63	70	45	19	22	5	4	2	-	-	-	15
21	20	16	13	20	17	14	11	7	10	5	6	9	8	3	1	1	1	2	-	-	-	-	16
5	2	4	2	4	2	-	-	-	-	2	1	-	1	1	-	-	-	-	-	-	-	-	17
68	68	42	58	51	57	43	30	51	49	32	36	25	15	11	4	4	2	-	-	-	-	-	18
50	41	31	45	47	44	37	21	43	35	26	20	23	11	9	3	3	1	-	-	-	-	-	19
18	27	11	13	4	13	6	9	8	14	6	10	2	4	2	1	1	1	-	-	-	-	-	20
908	1,083	770	911	776	767	786	686	526	578	499	391	221	248	151	122	81	29	14	14	3	6	15	21
70	104	65	84	71	71	84	80	58	94	39	60	28	35	11	12	14	3	2	5	1	1	1	22
24	21	23	16	17	21	17	18	21	13	7	4	8	1	2	3	1	-	-	-	-	-	-	23
19	14	12	19	14	13	12	10	7	8	5	7	3	7	1	2	-	-	-	-	-	-	-	24
31	25	18	24	25	29	16	20	14	20	12	7	5	1	-	1	1	1	-	-	-	-	-	25
14	18	11	8	10	8	14	11	9	16	8	7	5	1	1	2	2	-	2	1	-	-	-	26
62	49	40	42	37	53	31	20	23	18	18	9	9	7	10	6	1	3	-	2	-	-	-	27
13	15	19	16	10	11	13	6	14	4	9	3	5	5	5	3	-	-	-	-	-	-	-	28
30	56	45	55	34	43	45	22	24	26	20	18	6	8	3	4	3	-	-	-	-	-	-	29
34	74	51	52	55	40	61	52	37	41	32	24	17	19	20	17	6	2	2	-	-	1	-	30
26	12	25	21	25	27	18	26	8	16	16	7	11	17	3	8	4	1	-	-	-	-	-	31
249	301	196	255	207	195	180	162	105	135	93	80	35	53	28	25	20	7	2	3	2	2	-	32
33	46	23	29	27	25	32	28	22	24	19	22	18	13	6	5	3	1	-	-	-	-	-	33
184	204	130	172	137	155	162	157	135	119	92	102	51	64	52	27	23	5	3	2	-	2	-	34
20	25	21	23	22	19	19	17	12	8	10	18	5	5	2	2	-	4	1	-	-	-	-	35
99	119	91	95	85	57	82	57	37	36	28	23	15	12	7	5	3	2	1	-	-	-	-	36
47	32	32	37	41	28	41	23	29	24	24	18	12	14	2	4	1	3	1	-	1	-	-	37
6	3	4	4	6	9	5	6	9	3	7	5	3	3	1	1	-	-	-	-	-	-	-	38
30	22	22	23	20	15	28	14	18	17	9	10	8	9	1	3	1	3	1	-	-	-	-	39
11	7	6	10	6	4	8	3	2	4	8	3	1	2	-	-	-	-	-	1	-	-	-	40
509	433	442	439	394	386	416	299	251	282	229	163	148	112	79	57	48	21	11	-	-	-	-	5
2	4	5	5	6	5	3	5	2	3	1	1	1	-	-	-	-	-	-	-	-	-	-	42
3	7	3	3	7	2	2	2	4	1	2	4	-	2	-	2	-	-	-	-	-	-	-	152
11,196	10,839	8,927	9,206	8,093	7,611	7,992	6,311	5,700	5,677	4,632	3,809	2,612	2,539	1,632	1,097	694	319	180	76	43	30	225	44

(1) Ne comprend pas le Yukon et les Territoires du Nord-Ouest dont les statistiques sont données dans l'appendice II.
 (2) Y compris l'Ukraine.

TABLE 40—Order of birth of legitimate children born in 1935 (including stillborn children) by age of mother and by provinces

Age group of mother and order of birth of child — Groupes d'âges des mères et ordre de naissance des enfants	Canada (1)	P.E.I.	N.S.	N.B.	Que.	Ont.	Man.	Sask.	Alta.	B.C.
All ages—Tous âges	219,208	1,988	11,266	10,226	74,961	67,458	13,179	19,318	15,911	9,888
1st child—1er enfant	52,951	417	2,763	2,090	13,467	18,368	3,690	4,501	4,169	3,486
2nd " — 2ième "	41,027	365	2,095	1,590	10,501	14,034	2,801	3,751	3,479	2,402
3rd " — 3ième "	30,544	265	1,656	1,364	9,204	9,406	1,830	2,807	2,430	1,462
4th " — 4ième "	23,111	256	1,233	1,074	8,037	6,374	1,328	2,166	1,776	867
5th " — 5ième "	17,185	161	872	867	6,673	4,289	933	1,563	1,225	602
6th " — 6ième "	13,180	126	705	724	5,637	2,996	718	1,129	808	337
7th " — 7ième "	10,254	108	528	600	4,684	2,092	523	863	619	237
8th " — 8ième "	8,122	88	418	469	3,969	1,492	408	676	419	183
9th " — 9ième "	6,132	55	331	372	3,016	1,080	308	526	327	117
10th " — 10ième "	4,941	53	215	318	2,638	771	220	415	236	75
11th " — 11ième "	3,803	37	165	257	2,148	531	168	292	146	59
12th " — 12ième "	2,724	29	114	180	1,600	327	103	223	120	28
13th " — 13ième "	1,868	15	67	128	1,157	203	68	148	87	15
14th " — 14ième "	1,224	4	52	76	788	133	34	89	35	13
15th " — 15ième "	789	—	24	44	542	65	27	57	27	3
16th " — 16ième "	455	4	8	26	324	46	7	28	9	3
17th " — 17ième "	296	2	7	20	217	24	3	16	7	1
18th " — 18ième "	144	1	7	7	99	15	8	4	2	1
19th " — 19ième "	77	1	3	8	57	4	—	1	3	—
20th and over—20ième et plus	92	—	1	3	76	7	1	3	1	—
Not stated—Non donné	289	1	2	—	70	201	1	1	6	7
Under 15 years—Moins de 15 ans	10	—	2	1	4	1	—	—	2	—
1st child—1er enfant	10	—	2	1	4	1	—	—	2	—
15-19 years—15-19 ans	11,383	124	937	690	2,029	4,110	707	1,078	1,052	656
1st child—1er enfant	8,609	77	654	492	1,460	3,169	567	847	812	525
2nd " — 2ième "	2,314	41	218	153	450	805	123	196	211	117
3rd " — 3ième "	386	5	53	36	45	112	14	31	27	13
4th " — 4ième "	57	1	8	8	11	20	2	4	2	1
5th " — 5ième "	9	—	2	1	5	—	—	—	—	—
6th " — 6ième "	3	—	2	—	—	1	—	—	—	—
Not stated—Non donné	5	—	—	—	2	2	1	—	—	—
15 years—15 ans	118	1	15	8	23	56	6	3	3	3
1st child—1er enfant	112	1	13	7	22	55	6	3	2	3
2nd " — 2ième "	6	—	2	1	1	1	—	—	1	—
16 years—16 ans	487	4	57	34	73	194	25	44	32	24
1st child—1er enfant	448	4	48	32	67	179	24	42	30	22
2nd " — 2ième "	36	—	9	2	5	13	1	2	2	2
3rd " — 3ième "	3	—	—	—	1	2	—	—	—	—
17 years—17 ans	1,479	16	148	93	241	534	92	122	136	88
1st child—1er enfant	1,201	12	130	78	197	461	81	102	121	79
2nd " — 2ième "	186	4	17	12	43	64	8	19	13	6
3rd " — 3ième "	19	—	1	2	1	7	2	1	2	3
4th " — 4ième "	3	—	—	1	—	1	—	—	—	—
Not stated—Non donné	1	—	—	—	1	1	—	—	—	—
18 years—18 ans	3,482	29	394	204	621	1,282	207	341	299	195
1st child—1er enfant	2,709	17	224	149	453	1,009	174	281	238	164
2nd " — 2ième "	670	10	65	45	141	241	30	53	55	30
3rd " — 3ième "	87	2	13	8	23	25	3	6	6	1
4th " — 4ième "	12	—	1	1	2	7	—	1	—	—
5th " — 5ième "	4	—	1	1	2	—	—	—	—	—
19 years—19 ans	5,826	74	413	351	1,071	2,044	377	568	582	346
1st child—1er enfant	4,079	43	239	226	727	1,465	282	419	421	257
2nd " — 2ième "	1,416	27	125	93	260	486	84	122	140	79
3rd " — 3ième "	277	3	39	26	70	78	9	24	19	9
4th " — 4ième "	42	1	7	6	9	12	1	3	2	1
5th " — 5ième "	5	—	—	—	3	1	—	—	—	—
6th " — 6ième "	3	—	2	—	—	—	—	—	—	—
Not stated—Non donné	4	—	—	—	2	1	—	—	—	—
20-24 years—20-24 ans	54,131	505	3,274	2,602	14,685	16,566	3,674	5,406	4,554	2,865
1st child—1er enfant	23,885	208	1,277	948	6,203	7,619	1,779	2,273	2,045	1,533
2nd " — 2ième "	15,645	136	962	728	3,816	4,872	1,084	1,740	1,474	833
3rd " — 3ième "	8,608	80	587	518	2,485	2,519	521	866	692	334
4th " — 4ième "	3,967	53	294	263	1,348	1,056	200	401	241	111
5th " — 5ième "	1,411	12	108	111	540	360	70	93	77	40
6th " — 6ième "	410	6	31	26	183	97	15	24	18	10
7th " — 7ième "	114	3	10	6	62	20	4	6	3	—
8th " — 8ième "	40	1	3	2	27	—	1	3	1	2
9th " — 9ième "	12	—	—	—	5	4	—	—	2	—
10th " — 10ième "	5	—	—	—	5	—	—	—	—	—

(1) Exclusive of Yukon and the Northwest Territories.

TABLEAU 40—Ordre de priorité de naissance des enfants légitimes nés en 1935 (mort-nés compris), répartis selon l'âge de la mère et selon la province

Age group of mother and order of birth of child — Groupes d'âges des mères et ordre de naissance des enfants	Canada (¹)	P.E.I.	N.S.	N.B.	Que.	Ont.	Man.	Saak.	Alta.	B.C.
20-24 years—20-24 ans—fin										
11th child—11ième enfant.....	5	—	—	—	5	—	—	—	—	—
Not stated—Non donné.....	29	—	1	—	6	19	—	—	1	2
25-29 years—25-29 ans.....	62,397	503	2,971	2,691	22,067	17,718	3,716	5,382	4,457	2,897
1st child—1er enfant.....	13,790	83	570	436	3,959	4,927	920	1,025	916	954
2nd " — 2ième ".....	13,907	103	594	439	3,984	4,691	948	1,195	1,150	803
3rd " — 3ième ".....	11,565	90	584	493	3,889	3,210	688	1,125	954	526
4th " — 4ième ".....	9,182	99	467	431	3,591	2,212	533	857	706	286
5th " — 5ième ".....	6,413	48	327	388	2,831	1,320	293	620	405	181
6th " — 6ième ".....	3,960	43	229	255	1,913	769	189	310	174	78
7th " — 7ième ".....	1,988	16	108	140	1,029	331	82	142	98	42
8th " — 8ième ".....	945	9	62	69	505	150	37	66	32	15
9th " — 9ième ".....	375	3	17	26	210	52	16	28	16	7
10th " — 10ième ".....	144	—	5	7	85	26	4	12	4	1
11th " — 11ième ".....	45	2	5	3	29	2	—	1	1	2
12th " — 12ième ".....	20	—	1	2	14	1	—	—	1	1
13th " — 13ième ".....	11	1	1	2	4	2	—	1	—	—
14th " — 14ième ".....	5	—	1	—	3	1	—	—	—	—
15th " — 15ième ".....	3	—	—	—	3	—	—	—	—	—
16th " — 16ième ".....	1	—	—	—	1	—	—	—	—	—
Not stated—Non donné.....	37	—	—	—	12	24	—	—	—	1
30-34 years—30-34 ans.....	45,965	389	2,005	2,037	17,720	12,604	2,533	3,665	3,081	1,911
1st child—1er enfant.....	4,823	30	178	162	1,344	1,919	300	258	290	342
2nd " — 2ième ".....	8,497	58	210	204	1,633	2,562	450	451	447	452
3rd " — 3ième ".....	6,528	54	273	223	1,933	2,186	403	554	529	373
4th " — 4ième ".....	6,066	55	286	237	2,078	1,719	343	571	525	252
5th " — 5ième ".....	5,501	60	254	225	2,167	1,377	308	473	434	203
6th " — 6ième ".....	4,800	36	234	292	2,185	1,001	250	423	303	106
7th " — 7ième ".....	4,068	36	213	232	2,010	738	196	344	226	73
8th " — 8ième ".....	3,108	27	134	193	1,700	483	131	242	147	51
9th " — 9ième ".....	2,024	9	102	139	1,087	297	84	184	94	28
10th " — 10ième ".....	1,259	13	45	75	761	172	47	84	48	14
11th " — 11ième ".....	670	5	23	54	423	71	31	37	21	5
12th " — 12ième ".....	339	5	15	17	222	37	5	22	10	6
13th " — 13ième ".....	144	1	3	10	94	12	4	14	3	3
14th " — 14ième ".....	67	—	3	2	47	9	—	4	2	—
15th " — 15ième ".....	24	—	2	—	15	3	1	2	—	1
16th " — 16ième ".....	13	—	—	—	11	1	—	1	—	—
17th " — 17ième ".....	7	—	—	—	5	—	—	—	—	—
18th " — 18ième ".....	4	—	—	1	3	—	—	—	—	—
Not stated—Non donné.....	23	—	—	—	2	17	—	—	2	2
35-39 years—35-39 ans.....	31,359	316	1,427	1,139	12,710	8,098	1,726	2,585	1,914	1,114
1st child—1er enfant.....	1,501	13	65	42	405	608	94	53	81	110
2nd " — 2ième ".....	2,193	23	67	57	507	917	158	147	158	159
3rd " — 3ième ".....	2,813	20	131	76	705	1,102	160	253	101	175
4th " — 4ième ".....	2,994	42	137	106	818	1,035	290	265	227	164
5th " — 5ième ".....	2,963	28	143	109	920	907	200	288	237	133
6th " — 6ième ".....	3,028	31	152	143	1,077	820	190	276	246	93
7th " — 7ième ".....	3,008	35	154	162	1,254	689	171	266	198	79
8th " — 8ième ".....	2,875	34	146	137	1,320	595	169	232	164	78
9th " — 9ième ".....	2,650	27	135	150	1,296	488	136	232	135	53
10th " — 10ième ".....	2,295	25	111	150	1,225	339	105	191	120	29
11th " — 11ième ".....	1,929	17	77	113	1,159	256	68	146	69	24
12th " — 12ième ".....	1,289	14	50	89	786	144	40	105	53	8
13th " — 13ième ".....	817	5	27	54	563	77	18	52	16	5
14th " — 14ième ".....	455	—	17	24	306	57	9	32	8	2
15th " — 15ième ".....	267	—	7	13	192	23	7	16	8	1
16th " — 16ième ".....	131	1	3	8	89	21	1	6	2	—
17th " — 17ième ".....	4	—	2	3	44	4	—	5	—	—
18th " — 18ième ".....	29	—	1	—	23	3	—	2	—	—
19th " — 19ième ".....	19	—	—	2	13	2	—	—	—	—
20th and over—20ième et plus.....	5	—	—	1	4	—	—	—	—	—
Not stated—Non donné.....	19	—	—	—	4	13	—	—	1	1
40-44 years—40-44 ans.....	12,299	127	591	672	5,096	2,923	719	1,043	785	398
1st child—1er enfant.....	286	4	15	8	75	112	22	14	16	20
2nd " — 2ième ".....	428	4	12	17	98	175	34	20	34	34
3rd " — 3ième ".....	604	3	27	18	142	264	43	34	35	38
4th " — 4ième ".....	782	4	39	27	175	309	48	61	72	47
5th " — 5ième ".....	804	12	38	30	184	295	56	84	64	41
6th " — 6ième ".....	891	10	55	35	255	278	71	86	58	43
7th " — 7ième ".....	978	16	41	57	302	282	64	94	84	38
8th " — 8ième ".....	1,039	16	66	62	375	244	64	116	64	32
9th " — 9ième ".....	959	12	70	50	386	215	64	72	66	24
10th " — 10ième ".....	1,110	11	49	78	508	213	56	112	56	27
11th " — 11ième ".....	1,024	12	56	72	486	173	61	94	49	21

(1) Ne comprend pas le Yukon et les Territoires du Nord-Ouest.

TABLE 40—Order of birth of legitimate children born in 1935 (including stillborn children) by age of mother and by provinces—*concluded*TABLEAU 40—Ordre de priorité de naissance des enfants légitimes nés en 1935 (mort-nés compris), répartis selon l'âge de la mère et selon la province—*fin*

Age group of mother and order of birth of child — Groupes d'âges des mères et ordre de naissance des enfants	Canada	P.E.I.	N.S.	N.B.	Que.	Ont.	Man.	Sask.	Alta.	B.C.
40-44 years con.—40-44 ans—fin										
12th child—12ième enfant.....	934	7	37	65	521	120	44	84	46	10
13th " —13ième ".....	794	7	33	53	447	98	40	72	38	6
14th " —14ième ".....	594	1	28	38	378	56	22	41	20	10
15th " —15ième ".....	429	-	13	25	294	33	17	31	15	1
16th " —16ième ".....	253	1	4	16	184	17	0	16	6	3
17th " —17ième ".....	191	1	3	11	144	17	1	8	5	1
18th " —18ième ".....	87	1	4	4	55	12	6	2	2	1
19th " —19ième ".....	42	-	1	5	30	2	-	1	3	-
20th and over—20ième et plus...	64	-	-	1	55	6	-	1	1	1
Not stated—Non donné.....	6	-	-	-	2	2	-	-	1	1
45 years and over—45 ans et plus	1,436	26	58	94	606	282	80	140	101	49
1st child—1er enfant.....	20	-	2	1	7	5	2	1	1	1
2nd " —2ième ".....	29	-	2	1	12	5	3	-	3	3
3rd " —3ième ".....	36	1	1	-	15	11	-	4	1	3
4th " —4ième ".....	54	2	2	2	15	20	2	5	2	4
5th " —5ième ".....	73	1	-	3	24	25	4	7	6	3
6th " —6ième ".....	81	-	2	3	24	26	3	10	7	6
7th " —7ième ".....	96	2	2	3	27	31	6	10	10	5
8th " —8ième ".....	112	1	7	6	41	19	6	16	11	5
9th " —9ième ".....	110	4	6	7	32	26	8	9	14	4
10th " —10ième ".....	125	4	5	8	54	20	8	15	8	3
11th " —11ième ".....	130	1	4	15	46	29	8	14	6	7
12th " —12ième ".....	141	3	11	7	56	25	14	12	10	3
13th " —13ième ".....	101	1	3	9	49	13	6	9	10	1
14th " —14ième ".....	103	3	3	12	54	10	3	12	5	1
15th " —15ième ".....	66	-	2	6	38	6	2	8	4	-
16th " —16ième ".....	57	2	1	2	39	7	-	5	1	-
17th " —17ième ".....	39	-	2	5	24	3	2	1	2	-
18th " —18ième ".....	24	-	2	2	18	-	2	-	-	-
19th " —19ième ".....	16	1	-	1	14	-	-	-	-	-
20th and over—20ième et plus...	23	-	1	1	17	1	1	2	-	-
Age not stated—Age non donné.	249	3	1	-	52	156	4	9	15	8
1st child—1er enfant.....	21	2	-	-	4	8	-	-	6	1
2nd " —2ième ".....	14	-	-	-	1	7	1	2	2	1
3rd " —3ième ".....	4	-	-	-	-	2	1	-	1	-
4th " —4ième ".....	9	-	-	-	1	3	-	2	1	2
5th " —5ième ".....	11	-	-	-	2	4	2	-	2	1
6th " —6ième ".....	7	-	-	-	-	4	-	-	2	1
7th " —7ième ".....	2	-	-	-	-	1	-	1	-	-
8th " —8ième ".....	3	-	-	-	1	1	-	1	1	-
9th " —9ième ".....	2	-	-	-	-	-	-	1	-	1
10th " —10ième ".....	3	-	-	-	-	1	-	1	-	1
11th " —11ième ".....	-	-	-	-	-	-	-	-	-	-
12th " —12ième ".....	1	-	-	-	1	-	-	-	-	-
13th " —13ième ".....	1	-	-	-	-	1	-	-	-	-
Not stated—Non donné.....	170	1	1	-	42	124	-	1	1	-

INFANT MORTALITY



MORTALITE INFANTILE

THE UNIVERSITY OF CHICAGO

PHYSICS DEPARTMENT

TABLE 41—Deaths of children under one year (exclusive of stillbirths) in Canada by months, classified as rural and urban for each province, 1935

TABLEAU 41—Décès d'enfants de moins d'un an (mort-nés exclus) au Canada durant chaque mois, classifiés en ruraux et urbains, par province, 1935

Province	Total	Months—Mois											
		January Janvier	February Février	March Mars	April Avril	May Mai	June Juin	July Juillet	August Août	September Septembre	October Octobre	November Novembre	December Décembre
Canada	15,730	1,429	1,396	1,684	1,598	1,343	1,101	1,091	1,233	1,271	1,173	1,037	1,174
Rural—Ruraux	8,228	812	743	898	796	812	596	564	613	644	612	551	587
Urban—Urbains	7,502	617	653	786	802	731	505	527	620	627	561	486	587
Prince Edward Island	145	5	8	21	15	16	6	12	8	15	13	12	13
Rural—Ruraux	107	5	6	18	11	13	6	6	6	12	9	7	8
Urban—Urbains	38	1	2	3	4	3	—	6	2	3	4	5	5
Nova Scotia	838	80	81	77	74	104	60	53	73	63	61	56	57
Rural—Ruraux	369	44	38	35	33	52	26	30	27	27	24	29	24
Urban—Urbains	449	36	43	42	41	52	34	23	45	36	37	27	33
New Brunswick	866	77	69	92	68	85	46	59	106	81	78	51	54
Rural—Ruraux	638	51	50	68	43	59	39	45	80	65	63	37	38
Urban—Urbains	228	26	19	24	25	26	7	14	26	16	15	14	16
Quebec	6,839	550	580	741	753	688	478	443	599	616	519	449	523
Rural—Ruraux	3,496	283	286	350	360	355	251	228	294	324	275	225	265
Urban—Urbains	3,443	267	294	391	393	333	227	215	305	292	244	224	258
Ontario	3,515	299	301	378	371	344	250	273	245	288	242	235	289
Rural—Ruraux	1,258	120	106	158	130	129	95	86	75	90	77	94	98
Urban—Urbains	2,257	179	195	220	241	215	155	187	170	198	165	141	191
Manitoba	837	107	88	80	80	74	64	71	45	55	58	66	51
Rural—Ruraux	541	76	61	51	46	45	41	46	32	33	38	42	30
Urban—Urbains	296	31	25	29	34	29	23	25	13	22	20	24	21
Saskatchewan	1,194	126	109	148	124	109	93	97	72	71	86	73	86
Rural—Ruraux	941	104	90	122	100	81	78	75	64	50	62	58	67
Urban—Urbains	253	22	19	26	24	28	15	22	18	21	24	15	19
Alberta	936	132	107	103	86	83	74	54	52	57	66	63	59
Rural—Ruraux	629	97	79	70	61	59	46	36	32	30	40	40	39
Urban—Urbains	307	35	28	33	25	24	28	18	20	27	26	23	20
British Columbia	460	52	58	44	27	40	30	29	34	25	50	32	42
Rural—Ruraux	229	32	27	26	12	19	14	12	13	13	24	19	18
Urban—Urbains	231	20	28	18	15	21	16	17	21	12	26	13	24

(1) Exclusive of Yukon and the Northwest Territories, statistics for which are given in Appendix II—Ne comprend pas le Yukon et les Territoires du Nord-Ouest dont les statistiques sont données dans l'appendice II.

NOTE.—"Urban" includes cities and towns of 1,000 population and over. "Rural" the remaining parts. The classification of cities and towns is according to the Census of 1931—"Urbains" comprend les cités et villes ayant une population de 1,000 âmes et au-dessus, le reste est inclus avec "Ruraux". La classification des cités et villes est selon le recensement de 1931.

TABLE 42—Total deaths (exclusive of stillbirths) and deaths in institutions of children under one year of age, showing the number non-resident in the province, 1935

TABLEAU 42—Total des décès (mort-nés exclus) et décès dans les institutions, d'enfants de moins d'un an non domiciliés dans la province, 1935

Province	All deaths under one year Tous les décès au-dessous d'un an						In institutions Dans les institutions					
	Total			Non-resident in province Non domiciliés dans la province			Total			Non-resident in province Non domiciliés dans la province		
	Total	M.	F.	Total	M.	F.	Total	M.	F.	Total	M.	F.
	Canada (1)	15,730	9,069	6,661				4,780	2,723	1,977		
Prince Edward Island	145	85	60	—	—	—	12	7	5	—	—	—
Nova Scotia	838	486	352	1	—	1	161	109	72	—	—	—
New Brunswick	866	474	392	8	8	—	119	56	63	7	7	—
Quebec	6,839	4,029	2,810	6	3	3	1,517	951	666	4	2	2
Ontario	3,515	1,997	1,518	26	15	11	1,564	896	668	21	12	9
Manitoba	837	478	359	7	1	6	272	163	109	5	1	4
Saskatchewan	1,194	703	491	3	2	1	319	185	134	1	—	1
Alberta	936	560	376	8	5	3	366	213	153	5	4	1
British Columbia	460	257	203	4	3	1	250	143	107	4	3	1

(1) Exclusive of Yukon and the Northwest Territories, statistics for which are given in Appendix II—Ne comprend pas le Yukon et les Territoires du Nord-Ouest dont les statistiques sont données dans l'appendice II.

TABLE 43—Total deaths (exclusive of stillbirths) and deaths in institutions of children under one year of age classified according to residence of decedents in cities and towns of 5,000 population and over, 1935

No.	Cities and towns — Cités et villes	All deaths under one year — Tous les décès au-dessous d'un an												Deaths in — Décès dans		
		Total			Residents — Domiciliés			Non-resident in city or town where death occurred and — Non domiciliés dans la cité ou ville du décès et						Total		
								Resident in province — Domiciliés dans la province			Non-resident in province — Non domiciliés dans la province					
		Total	M.	F.	Total	M.	F.	Total	M.	F.	Total	M.	F.	Total	M.	F.
Prince Edward Island—																
<i>City—Cité—</i>																
1	Charlottetown.....	26	19	7	21	15	6	5	4	1	-	-	-	9	6	3
Nova Scotia—																
<i>Cities—Cités—</i>																
2	Halifax.....	105	60	45	85	44	41	20	16	4	-	-	-	64	42	22
3	Sydney.....	24	12	12	23	11	12	1	1	-	-	-	-	9	3	6
<i>Towns—Villes—</i>																
4	Amherst.....	14	9	5	12	8	4	2	1	1	-	-	-	6	4	2
5	Dartmouth.....	5	4	1	5	4	1	7	4	3	-	-	-	-	-	-
6	Glace Bay.....	86	50	35	78	46	32	7	4	3	-	-	-	32	21	11
7	New Glasgow.....	18	12	6	12	9	3	6	3	3	-	-	-	8	5	3
8	New Waterford.....	25	14	11	24	13	11	1	1	-	-	-	-	3	2	1
9	North Sydney.....	22	13	9	21	12	9	1	1	-	-	-	-	3	2	1
10	Springhill.....	14	6	8	14	6	8	-	-	-	-	-	-	6	3	3
11	Stellarton.....	8	4	4	8	4	4	-	-	-	-	-	-	-	-	-
12	Sydney Mines.....	12	8	4	12	8	4	-	-	-	-	-	-	-	-	-
13	Truro.....	13	8	5	12	7	5	1	1	-	-	-	-	1	1	-
14	Yarmouth.....	11	7	4	9	6	3	2	1	1	-	-	-	7	4	3
New Brunswick—																
<i>Cities—Cités—</i>																
15	Fredericton.....	14	7	7	8	4	4	6	3	3	-	-	-	8	4	4
16	Moncton.....	21	10	11	19	9	10	2	1	1	-	-	-	9	4	5
17	Saint John.....	72	35	37	63	31	32	9	4	5	-	-	-	61	26	35
<i>Towns—Villes—</i>																
18	Campbellton.....	35	18	17	17	7	10	13	6	7	5	5	-	24	13	11
19	Edmundston.....	29	14	15	29	14	15	-	-	-	-	-	-	-	-	-
Quebec—																
<i>Cities—Cités—</i>																
20	Cap de la Madeleine.....	21	9	12	21	9	12	-	-	-	-	-	-	-	-	-
21	Chicoutimi.....	45	32	13	42	29	13	3	3	-	-	-	-	3	3	-
22	Granby.....	32	20	12	32	20	12	-	-	-	-	-	-	-	-	-
23	Grand Mère.....	20	15	5	19	15	4	1	-	1	-	-	-	1	-	1
24	Hull.....	91	49	42	86	45	41	5	4	1	-	-	-	20	12	8
25	Joliette.....	24	10	14	24	10	14	-	-	-	-	-	-	1	-	1
26	Lachine.....	20	9	11	17	9	8	3	-	3	-	-	-	4	-	4
27	Lévis.....	15	9	6	10	6	4	5	3	2	-	-	-	7	5	2
28	Longueuil.....	6	2	4	6	2	4	-	-	-	-	-	-	-	-	-
29	Montreal.....	1,550	895	655	1,487	859	628	61	36	25	2	2	2	938	556	380
30	Outremont.....	5	4	1	5	4	1	-	-	-	-	-	-	-	-	-
31	Quebec.....	390	215	175	374	204	170	15	10	5	1	1	-	218	129	89
32	Rivière du Loup.....	10	6	4	10	6	4	-	-	-	-	-	-	-	-	-
33	St. Hyacinthe.....	35	21	14	34	21	13	1	-	1	-	-	-	3	1	2
34	St. Jean.....	18	10	8	18	10	8	-	-	-	-	-	-	1	-	1
35	St. Lambert.....	-	-	-	-	-	-	-	-	-	-	-	-	-	-	-
36	Shawinigan Falls.....	42	22	20	42	22	20	-	-	-	-	-	-	1	1	-
37	Sherbrooke.....	58	35	23	43	25	18	13	9	4	2	1	1	26	16	10
38	Sorel.....	36	20	16	36	20	16	-	-	-	-	-	-	-	-	-
39	Thetford Mines.....	32	16	16	32	16	16	-	-	-	-	-	-	-	-	-
40	Trois-Rivières.....	251	127	124	247	124	123	4	3	1	-	-	-	172	82	90
41	Valleyfield.....	31	19	12	30	18	12	1	1	-	-	-	-	1	1	-
42	Verdun.....	58	30	28	50	23	27	8	7	1	-	-	-	14	12	2
43	Westmount.....	30	21	9	4	2	2	26	19	7	-	-	-	29	20	9
<i>Towns—Villes—</i>																
44	Drummondville.....	45	26	19	44	26	18	1	-	1	-	-	-	1	-	1
45	Jonquière.....	33	21	12	33	21	12	-	-	-	-	-	-	-	-	-
46	La Tuque.....	18	12	6	18	12	6	-	-	-	-	-	-	-	-	-
47	Lauzon.....	13	11	2	13	11	2	-	-	-	-	-	-	-	-	-
48	Magog.....	23	12	11	22	12	10	1	-	1	-	-	-	-	-	-
49	Rimouski.....	23	13	10	23	13	10	-	-	-	-	-	-	-	-	-
50	St. Jérôme.....	33	16	17	33	16	17	-	-	-	-	-	-	-	-	-
51	St. Laurent.....	2	-	2	2	-	2	-	-	-	-	-	-	-	-	-
52	Victoriaville.....	14	9	5	13	8	5	1	1	-	-	-	-	-	-	-

NOTE.—The classification of cities and towns is according to the Census of 1931.

TABLEAU 43—Total des décès (mort-nés exclus) et décès dans les institutions des enfants de moins d'un an, classifiés selon le domicile, dans les cités et villes de 5,000 âmes et plus, 1935

institutions les institutions									Deaths elsewhere than in institutions Décès ailleurs que dans les institutions																		No.									
Residents Domiciliés									Non-resident in city or town where death occurred and Non domiciliés dans la cité ou ville du décès et									Residents Domiciliés										Non-resident in city or town where death occurred and Non domiciliés dans la cité ou ville du décès et								
									Resident in province Domiciliés dans la province			Non-resident in province Non domiciliés dans la province			Total			Resident Domiciliés			Non-resident in province Non domiciliés dans la province															
Total	M.	F.	Total	M.	F.	Total	M.	F.	Total	M.	F.	Total	M.	F.	Total	M.	F.	Total	M.	F.																
5	3	2	4	3	1	-	-	-	17	13	4	16	12	4	1	1	-	-	-	1																
44	26	18	20	16	4	-	-	-	41	18	23	41	18	23	-	-	-	-	-	2																
8	2	6	1	1	-	-	-	-	15	9	6	15	9	6	-	-	-	-	-	3																
5	3	2	1	1	-	-	-	-	8	5	3	7	5	2	1	-	1	-	-	4																
25	17	8	7	4	3	-	-	-	5	4	1	5	4	1	-	-	-	-	-	5																
2	2	-	6	3	3	-	-	-	53	29	24	53	29	24	-	-	-	-	-	6																
2	1	1	1	1	-	-	-	-	10	7	3	10	7	3	-	-	-	-	-	7																
2	1	1	1	1	-	-	-	-	22	12	10	22	12	10	-	-	-	-	-	8																
0	3	3	1	1	-	-	-	-	19	11	8	19	11	8	-	-	-	-	-	9																
-	-	-	-	-	-	-	-	-	8	3	5	8	3	5	-	-	-	-	-	10																
-	-	-	-	-	-	-	-	-	8	4	4	8	4	4	-	-	-	-	-	11																
-	-	-	-	-	-	-	-	-	12	8	4	12	8	4	-	-	-	-	-	12																
5	3	2	2	1	1	-	-	-	12	7	5	12	7	5	-	-	-	-	-	13																
-	-	-	-	-	-	-	-	-	4	3	1	4	3	1	-	-	-	-	-	14																
2	1	1	6	3	3	-	-	-	6	3	3	6	3	3	-	-	-	-	-	15																
7	3	4	2	1	1	-	-	-	12	6	6	12	6	6	-	-	-	-	-	16																
52	22	30	9	4	5	-	-	-	11	9	2	11	9	2	-	-	-	-	-	17																
6	2	4	13	6	7	5	5	-	11	5	6	11	5	6	-	-	-	-	-	18																
-	-	-	-	-	-	-	-	-	20	14	15	20	14	15	-	-	-	-	-	19																
-	-	-	-	-	-	-	-	-	21	9	12	21	9	12	-	-	-	-	-	20																
-	-	-	3	3	-	-	-	-	42	29	13	42	29	13	-	-	-	-	-	21																
-	-	-	-	-	-	-	-	-	32	20	12	32	20	12	-	-	-	-	-	22																
-	-	-	1	1	-	-	-	-	19	15	4	19	15	4	-	-	-	-	-	23																
19	11	8	1	1	-	-	-	-	71	37	34	67	34	33	4	3	1	-	-	24																
1	-	1	-	-	-	-	-	-	23	10	13	23	10	13	-	-	-	-	-	25																
1	-	1	3	3	-	-	-	-	16	9	7	16	9	7	-	-	-	-	-	26																
2	2	-	5	3	2	-	-	-	8	4	4	8	4	4	-	-	-	-	-	27																
-	-	-	-	-	-	-	-	-	6	2	4	6	2	4	-	-	-	-	-	28																
875	520	355	60	36	24	1	-	1	614	339	275	612	339	273	1	-	1	1	-	29																
-	-	-	-	-	-	-	-	-	5	4	1	5	4	1	-	-	-	-	-	30																
202	118	84	15	10	5	1	1	-	172	86	86	172	86	86	-	-	-	-	-	31																
2	1	1	1	-	1	-	-	-	10	6	4	10	6	4	-	-	-	-	-	32																
1	-	1	-	-	-	-	-	-	32	20	12	32	20	12	-	-	-	-	-	33																
-	-	-	-	-	-	-	-	-	17	10	7	17	10	7	-	-	-	-	-	34																
1	1	-	-	-	-	-	-	-	41	21	20	41	21	20	-	-	-	-	-	35																
13	6	7	11	9	2	2	1	1	32	19	13	30	19	11	2	-	2	-	-	36																
-	-	-	-	-	-	-	-	-	36	20	16	36	20	16	-	-	-	-	-	37																
-	-	-	-	-	-	-	-	-	32	16	16	32	16	16	-	-	-	-	-	38																
169	80	89	3	2	1	-	-	-	79	45	34	78	44	34	1	1	-	-	-	39																
1	1	-	-	-	-	-	-	-	30	18	12	29	17	12	1	1	-	-	-	40																
7	6	1	7	6	1	-	-	-	44	18	26	43	17	26	1	1	-	-	-	41																
3	1	2	28	19	7	-	-	-	1	1	-	1	1	-	-	-	-	-	-	42																
-	-	-	1	-	1	-	-	-	44	26	16	44	26	18	-	-	-	-	-	43																
-	-	-	-	-	-	-	-	-	33	21	12	33	21	12	-	-	-	-	-	44																
-	-	-	-	-	-	-	-	-	18	12	6	18	12	6	-	-	-	-	-	45																
-	-	-	-	-	-	-	-	-	13	11	2	13	11	2	-	-	-	-	-	46																
-	-	-	-	-	-	-	-	-	23	12	11	22	12	10	1	-	1	-	-	47																
-	-	-	-	-	-	-	-	-	23	13	10	23	13	10	-	-	-	-	-	48																
-	-	-	-	-	-	-	-	-	33	16	17	33	16	17	-	-	-	-	-	49																
-	-	-	-	-	-	-	-	-	2	-	2	2	-	2	-	-	-	-	-	50																
-	-	-	-	-	-	-	-	-	14	9	5	13	8	5	1	1	-	-	-	51																
-	-	-	-	-	-	-	-	-	-	-	-	-	-	-	-	-	-	-	-	52																

NOTE.—La classification des cités et villes est selon le recensement de 1931.

TABLEAU 43—Total des décès (mort-nés exclus) et décès dans les institutions des enfants de moins d'un an, classifiés selon le domicile, dans les cités et villes de 5,000 âmes et plus, 1935—suite

institutions les institutions									Deaths elsewhere than in institutions Décès ailleurs que dans les institutions									No.			
Residents Domiciliés			Non-resident in city or town where death occurred and Non domiciliés dans la cité ou ville du décès et						Total			Residents Domiciliés			Non-resident in city or town where death occurred and Non domiciliés dans la cité ou ville du décès et						
			Resident in province Domiciliés dans la province			Non-resident in province Non domiciliés dans la province									Resident in province Domiciliés dans la province				Non-resident in province Non domiciliés dans la province		
Total	M.	F.	Total	M.	F.	Total	M.	F.	Total	M.	F.	Total	M.	F.	Total	M.	F.				
12	10	2	10	6	4	-	-	-	3	3	-	3	3	-	-	-	-		1		
18	8	10	6	2	4	-	-	-	11	5	6	10	4	6	-	1	1	2			
12	7	5	16	11	5	-	-	-	7	4	3	7	4	3	-	-	-	3			
14	6	8	5	3	2	-	-	-	10	3	7	9	3	6	1	-	1	4			
8	4	4	3	1	2	-	-	-	5	2	3	4	1	3	-	-	-	5			
9	4	5	-	-	-	-	-	-	7	5	2	7	5	2	-	-	-	6			
82	44	38	16	3	13	-	-	-	37	19	18	37	19	18	-	-	-	7			
16	9	7	6	5	1	-	-	-	7	3	4	6	3	3	1	-	1	8			
19	14	5	7	3	4	-	-	-	8	5	3	8	5	3	-	-	-	9			
32	18	14	21	16	5	-	-	-	17	12	5	17	12	5	-	-	-	10			
8	7	1	5	3	2	-	-	-	7	4	3	7	4	3	-	-	-	11			
8	4	4	3	2	1	-	-	-	7	5	2	7	5	2	-	-	-	12			
8	4	4	2	1	1	-	-	-	12	6	6	12	6	6	-	-	-	13			
189	115	74	31	14	17	10	7	3	56	26	30	56	26	30	-	-	-	14			
3	1	2	3	1	2	-	-	-	5	4	1	5	4	1	-	-	-	15			
18	11	7	10	5	5	-	-	-	8	2	6	8	2	6	-	-	-	16			
5	3	2	4	3	1	-	-	-	4	3	1	4	3	1	-	-	-	17			
11	7	4	2	2	-	2	-	2	5	2	3	5	2	3	-	-	-	18			
9	3	6	2	-	2	-	-	-	7	3	4	6	3	3	1	-	1	19			
12	9	3	2	2	-	-	-	-	8	5	3	8	5	3	-	-	-	20			
8	5	3	-	-	-	-	-	-	12	9	3	12	9	3	-	-	-	21			
13	6	7	4	2	2	-	-	-	6	3	3	6	3	3	-	-	-	22			
18	11	7	15	10	5	-	-	-	22	16	6	22	16	6	-	-	-	23			
296	173	123	125	69	56	2	1	1	115	70	45	114	70	44	1	-	1	24			
6	6	-	4	2	2	-	-	-	3	3	-	3	3	-	-	-	-	25			
38	21	17	25	12	13	1	1	-	35	22	13	35	22	13	-	-	-	26			
4	2	2	3	3	-	-	-	-	3	3	-	3	3	-	-	-	-	27			
3	3	-	3	-	3	-	-	-	2	1	1	2	1	1	-	-	-	28			
3	2	1	-	-	-	-	-	-	1	-	1	1	-	1	-	-	-	29			
4	1	3	2	2	-	-	-	-	1	1	-	1	1	-	-	-	-	30			
1	-	1	1	1	-	-	-	-	3	1	2	2	-	2	1	1	-	31			
-	-	-	-	-	-	-	-	-	-	-	-	-	-	-	-	-	-	32			
8	4	4	7	4	3	2	1	1	15	10	5	13	9	4	2	1	1	33			
-	-	-	-	-	-	-	-	-	1	1	-	1	1	-	-	-	-	34			
-	-	-	-	-	-	-	-	-	15	8	7	15	8	7	-	-	-	35			
2	1	1	1	1	-	-	-	-	1	1	-	1	1	-	-	-	-	36			
-	-	-	-	-	-	-	-	-	6	2	4	6	2	4	-	-	-	37			
2	2	-	1	1	-	2	1	1	15	6	9	14	6	8	1	-	1	38			
2	2	-	5	2	3	-	-	-	5	3	2	5	3	2	-	-	-	39			
8	5	3	4	3	1	-	-	-	4	2	2	4	2	2	-	-	-	40			
2	2	-	5	2	3	-	-	-	4	2	2	4	2	2	-	-	-	41			
2	1	1	4	2	2	-	-	-	11	7	4	11	7	4	4	3	1	42			
1	1	-	1	1	-	-	-	-	-	-	-	-	-	-	-	-	-	43			
-	-	-	-	-	-	-	-	-	-	-	-	-	-	-	-	-	-	44			
6	3	3	3	1	2	-	-	-	6	3	3	6	3	3	-	-	-	45			
6	3	3	7	5	2	-	-	-	8	4	4	8	4	4	-	-	-	46			
-	-	-	-	-	-	-	-	-	9	7	2	9	7	2	-	-	-	47			
-	-	-	-	-	-	-	-	-	9	6	3	9	6	3	-	-	-	48			
3	3	3	5	4	1	-	-	-	4	3	1	4	3	1	-	-	-	49			
4	2	1	8	5	3	-	-	-	2	1	1	2	1	1	-	-	-	50			
-	-	-	-	-	-	-	-	-	5	2	3	4	1	3	1	1	-	51			
-	-	-	-	-	-	-	-	-	3	3	3	3	3	3	-	-	-	52			
15	7	8	4	2	2	-	-	-	34	21	13	33	20	13	1	1	-	53			
-	-	-	-	-	-	-	-	-	7	2	5	7	2	5	-	-	-	54			
1	-	1	-	-	-	-	-	-	3	-	3	3	-	3	-	-	-	55			
-	-	-	-	-	-	-	-	-	1	1	-	1	1	-	-	-	-	56			
10	5	5	3	2	1	-	-	-	2	1	1	2	1	1	-	-	-	57			
5	2	3	4	2	1	-	-	-	4	2	2	4	2	2	-	-	-	58			
6	3	3	34	24	10	1	-	1	5	4	1	5	4	1	-	-	-	59			
71	45	26	49	30	19	4	1	3	31	11	20	29	11	18	1	-	1	60			
-	-	-	-	-	-	-	-	-	1	1	-	1	1	-	-	-	-	61			
-	-	-	-	-	-	-	-	-	-	-	-	-	-	-	-	-	-	62			

TABLE 43—Total deaths (exclusive of stillbirths) and deaths in institutions of children under one year of age classified according to residence of decedents in cities and towns of 5,000 population and over, 1935—concluded

No.	Cities and towns — Cités et villes	All deaths under one year — Tous les décès au-dessous d'un an												Deaths in — Décès dans		
		Total			Residents — Domiciliés			Non-resident in city or town — where death occurred and — Non domiciliés dans la cité ou ville du décès et						Total		
								Resident — in province — Domiciliés dans la province			Non-resident — in province — Non domiciliés dans la province					
		Total	M.	F.	Total	M.	F.	Total	M.	F.	Total	M.	F.	Total	M.	F.
Saskatchewan—																
<i>Cities—Cités—</i>																
1	Moose Jaw	15	9	6	11	8	3	4	1	3	-	-	-	13	8	5
2	North Battleford	15	9	6	2	1	1	13	8	5	-	-	-	13	8	5
3	Prince Albert	33	20	13	13	5	8	20	15	5	-	-	-	29	17	12
4	Regina	59	34	25	40	26	14	19	8	11	-	-	-	51	29	22
5	Saskatoon	27	19	8	13	9	4	14	10	4	-	-	-	23	15	8
6	Swift Current	8	5	3	4	3	1	4	2	2	-	-	-	6	3	3
7	Weyburn	3	2	1	3	2	1	-	-	-	-	-	-	1	-	1
8	Yorkton	14	9	5	5	4	1	9	5	4	-	-	-	12	7	5
Alberta—																
<i>Cities—Cités—</i>																
9	Calgary	73	39	34	62	34	28	11	5	6	-	-	-	56	30	26
10	Edmonton	75	48	27	51	34	17	24	14	10	-	-	-	70	44	26
11	Lethbridge	30	16	14	12	7	5	18	9	9	-	-	-	27	15	12
12	Medicine Hat	19	8	11	5	2	3	12	5	7	2	1	1	14	6	8
British Columbia—																
<i>Cities—Cités—</i>																
13	Kamloops	12	7	5	7	3	4	5	4	1	-	-	-	11	6	5
14	Nanaimo	6	5	1	3	3	-	3	2	1	-	-	-	5	4	1
15	Nelson	6	2	4	5	2	3	1	-	1	-	-	-	6	2	4
16	New Westminster	26	16	10	13	7	6	12	8	4	1	1	-	25	16	9
17	North Vancouver	5	4	1	2	1	1	3	3	-	-	-	-	5	4	1
18	Prince Rupert	3	1	2	2	1	1	1	-	1	-	-	-	2	1	1
19	Trail	11	7	4	11	7	4	-	-	-	-	-	-	9	6	3
20	Vancouver	93	51	42	78	44	34	15	7	8	-	-	-	72	41	31
21	Victoria	19	11	8	11	4	7	7	6	1	1	1	-	16	9	7

TABLEAU 43—Total des décès (mort-nés exclus) et décès dans les institutions des enfants de moins d'un an, classifiés selon le domicile, dans les cités et villes de 5,000 âmes et plus, 1935—*fin*

institutions les institutions			Deaths elsewhere than in institutions Décès ailleurs que dans les institutions															No.			
Residents Domiciliés			Non-resident in city or town where death occurred and Non domiciliés dans la cité ou ville du décès et						Total			Residents Domiciliés			Non-resident in city or town where death occurred and Non domiciliés dans la cité ou ville du décès et						
			Resident in province Domiciliés dans la province			Non-resident in province Non domiciliés dans la province									Resident in province Domiciliés dans la province		Non-resident in province Non domiciliés dans la province				
Total	M.	F.	Total	M.	F.	Total	M.	F.	Total	M.	F.	Total	M.	F.	Total	M.	F.				
10	7	3	3	1	2	-	-	-	2	1	1	1	1	-	1	-	1		-	-	1
2	1	1	11	7	4	-	-	-	2	1	1	-	-	-	2	1	1	-	-	2	
11	4	7	18	13	5	-	-	-	4	3	1	2	1	1	2	2	-	-	-	3	
32	21	11	19	8	11	-	-	-	8	5	3	4	4	3	-	-	-	-	-	4	
10	6	4	13	9	4	-	-	-	4	4	-	3	3	-	1	1	-	-	-	5	
2	1	1	4	2	2	-	-	-	2	2	-	2	2	-	-	-	-	-	-	6	
1	-	1	-	-	-	-	-	-	2	2	-	2	2	-	-	-	-	-	-	7	
4	3	1	8	4	4	-	-	-	2	2	-	1	1	-	1	1	-	-	-	8	
45	25	20	11	5	6	-	-	-	17	9	8	17	9	8	-	-	-	-	-	9	
47	30	17	23	14	9	-	-	-	5	4	1	4	4	-	1	-	-	-	-	10	
9	6	3	18	9	9	-	-	-	3	1	2	3	1	2	-	-	-	-	-	11	
4	2	2	9	3	6	1	1	-	5	2	3	1	-	1	3	2	1	1	-	12	
6	2	4	5	4	1	-	-	-	1	1	-	1	1	-	-	-	-	-	-	13	
2	2	-	3	2	1	-	-	-	1	1	-	1	1	-	-	-	-	-	-	14	
5	2	3	1	-	1	-	-	-	-	-	-	-	-	-	-	-	-	-	-	15	
12	7	5	12	8	4	1	1	-	1	-	1	1	-	1	-	-	-	-	-	16	
2	1	1	3	3	-	-	-	-	-	-	-	-	-	-	-	-	-	-	-	17	
1	1	-	1	-	1	-	-	-	1	-	1	1	-	1	-	-	-	-	-	18	
19	6	3	-	-	-	-	-	-	2	1	1	2	1	1	-	-	-	-	-	19	
57	34	23	15	7	8	-	-	-	21	10	11	21	10	11	-	-	-	-	-	20	
8	2	6	7	6	1	1	1	-	3	2	1	3	2	1	-	-	-	-	-	21	

TABLE 44—Deaths of children under one year (exclusive of stillbirths) by age at death, 1935
 TABLEAU 44—Décès d'enfants de moins d'un an (mort-nés exclus) selon l'âge au moment du décès, 1935

Ages	Canada										
		P.E.I.	N.S.	N.B.	Que.	Ont.	Man.	Sask.	Alta.	B.C.	
All infants—Tous les enfants.....	Total	15,730	145	838	866	6,939	3,515	937	1,194	936	460
	M.	9,069	85	486	471	4,029	1,997	478	703	560	257
	F.	6,661	60	352	392	2,910	1,518	359	491	376	203
Under 1 day—Moins d'un jour.....	Total	2,697	19	138	120	850	874	171	214	201	101
	M.	1,559	12	80	74	499	477	100	130	129	58
	F.	1,138	7	58	55	351	397	71	84	72	43
1 day—1 jour.....	Total	875	12	53	51	304	274	43	56	47	35
	M.	523	8	23	23	188	166	24	36	31	24
	F.	352	4	30	28	116	108	19	20	16	11
2 days—2 jours.....	Total	694	5	34	32	277	194	38	48	43	23
	M.	393	1	21	17	159	107	23	31	22	12
	F.	301	4	13	15	118	87	15	17	21	11
3 days—3 jours.....	Total	516	9	40	30	198	120	29	40	31	19
	M.	322	8	25	19	119	74	17	28	20	12
	F.	194	1	15	11	79	46	12	12	11	7
4 days—4 jours.....	Total	317	2	24	16	115	84	13	22	28	13
	M.	178	1	11	9	67	51	5	14	13	7
	F.	139	1	13	7	48	33	8	8	15	6
5 days—5 jours.....	Total	272	3	8	23	113	66	19	18	17	5
	M.	168	2	4	15	68	44	11	9	12	3
	F.	104	1	4	8	45	22	8	9	5	2
6 days—6 jours.....	Total	195	1	13	4	92	55	6	12	13	9
	M.	112	—	11	2	54	24	3	7	5	6
	F.	83	1	2	2	28	31	3	5	8	3
Under 1 week—Moins d'une semaine.....	Total	5,697	51	310	285	1,939	1,667	319	410	380	206
	M.	3,255	38	175	159	1,154	943	183	255	238	122
	F.	2,311	19	135	126	785	724	136	155	142	83
1 week and under 2 weeks—1 semaine et moins de 2 semaines.....	Total	942	10	51	43	460	195	34	83	50	16
	M.	542	4	27	24	274	97	19	55	32	10
	F.	400	6	24	19	186	98	15	28	18	6
2 weeks and under 3 weeks—2 semaines et moins de 3 semaines.....	Total	628	6	23	25	294	140	32	67	38	13
	M.	365	2	12	15	152	89	18	45	25	7
	F.	263	4	11	10	132	51	14	22	13	6
3 weeks and under 1 month—3 semaines et moins de 1 mois.....	Total	611	5	30	26	283	120	34	53	46	14
	M.	366	4	20	18	176	61	23	31	24	9
	F.	245	1	10	8	107	59	11	22	22	5
Under 1 month—Moins d'un mois.....	Total	7,747	72	414	379	2,968	2,122	419	613	514	248
	M.	4,528	42	234	216	1,756	1,190	243	386	313	148
	F.	3,219	30	180	163	1,210	932	176	227	201	100
1 month and under 2 months—1 mois et moins de 2 mois.....	Total	1,599	15	95	95	801	279	80	128	77	29
	M.	907	10	51	55	468	165	42	64	49	13
	F.	692	5	44	40	333	124	38	64	28	16
2 months and under 3 months—2 mois et moins de 3 mois.....	Total	1,296	16	78	74	653	210	56	96	80	33
	M.	730	8	42	36	375	120	33	51	45	20
	F.	566	8	36	38	278	90	23	45	35	13
3 months and under 4 months—3 mois et moins de 4 mois.....	Total	974	8	69	55	463	171	51	77	53	27
	M.	564	7	46	31	256	104	23	42	36	19
	F.	410	1	23	24	207	67	28	35	17	8
4 months and under 5 months—4 mois et moins de 5 mois.....	Total	734	6	42	44	356	130	38	48	46	24
	M.	424	4	30	19	199	84	26	25	26	11
	F.	310	2	12	25	157	46	12	23	20	13
5 months and under 6 months—5 mois et moins de 6 mois.....	Total	674	10	34	44	341	115	38	49	29	14
	M.	407	4	21	29	198	76	23	29	20	7
	F.	267	6	13	15	143	39	15	20	9	7
6 months and under 7 months—6 mois et moins de 7 mois.....	Total	571	4	24	45	285	96	40	29	23	25
	M.	318	3	12	22	159	51	27	16	15	13
	F.	253	1	12	23	126	45	13	13	8	12
7 months and under 8 months—7 mois et moins de 8 mois.....	Total	526	3	23	26	260	104	27	41	29	13
	M.	304	1	14	12	160	58	12	26	16	5
	F.	222	2	9	14	100	46	15	15	13	8
8 months and under 9 months—8 mois et moins de 9 mois.....	Total	439	2	22	22	222	74	25	32	24	16
	M.	245	2	13	12	124	41	13	20	13	7
	F.	194	—	9	10	98	33	12	12	11	9
9 months and under 10 months—9 mois et moins de 10 mois.....	Total	452	2	19	33	235	80	23	29	17	14
	M.	243	1	12	15	130	41	13	19	6	6
	F.	209	1	7	18	105	39	10	10	11	8
10 months and under 11 months—10 mois et moins de 11 mois.....	Total	399	4	14	30	195	72	18	35	18	13
	M.	215	1	8	16	106	40	9	18	9	8
	F.	184	3	6	14	89	32	9	17	9	5
11 months and under 12 months—11 mois et moins de 12 mois.....	Total	319	3	4	19	162	62	22	17	26	4
	M.	184	2	3	11	98	37	14	7	12	—
	F.	135	1	1	8	64	25	8	10	14	4

(1) Exclusive of Yukon and the Northwest Territories, statistics for which are given in Appendix II.—Ne comprend pas le Yukon et les Territoires du Nord-Ouest dont les statistiques sont données dans l'appendice II.

TABLE 45—Deaths of children under one year of age (exclusive of stillbirths) classified according to racial origin of decedents, 1935

TABLEAU 45—Décès d'enfants dans leur première année d'existence (mort-nés exclus) classifiés selon l'origine raciale des décédés, 1935

Racial origin — Origine raciale	Canada (¹)	P.E.I.	N.S.	N.B.	Que.	Ont.	Man.	Sask.	Alta.	B.C.
All origins—Toutes origines	15,730	145	838	866	6,939	3,515	837	1,194	936	460
English—Anglaise.....	2,511	47	398	169	201	1,152	135	156	126	127
Irish—Irlandaise.....	1,083	29	90	64	105	553	51	84	79	28
Scottish—Ecossaïse.....	983	30	164	57	55	401	73	73	76	54
Welsh—Galloise.....	29	—	1	1	—	13	1	4	6	3
French—Française.....	8,030	39	96	551	6,367	713	104	105	50	5
Armenian—Arménienne.....	1	—	—	—	—	1	—	—	—	—
Austrian—Autrichienne.....	60	—	—	—	1	15	11	23	8	2
Belgian—Belge.....	42	—	3	—	2	16	10	7	1	3
Bulgarian—Bulgare.....	3	—	—	—	1	1	—	—	1	—
Chinese—Chinoise.....	13	—	1	1	—	6	—	—	1	4
Czech and Slovak—Tchèque et Slovaque.....	48	—	2	—	5	16	4	6	14	1
Danish—Danoïse.....	36	—	—	3	2	4	4	7	11	5
Dutch—Hollandaise.....	151	—	10	3	—	45	38	32	18	5
Finnish—Finlandaise.....	31	—	—	1	3	16	—	2	4	5
German—Allemande.....	636	—	31	1	6	158	65	223	131	21
Greek—Grecque.....	9	—	1	—	4	3	—	1	—	—
Hindu—Hindoue.....	3	—	—	—	—	—	—	—	—	3
Hungarian—Hongroïse.....	79	—	—	—	5	19	4	32	16	3
Icelandic—Islandaise.....	18	—	—	—	—	—	12	4	1	1
Indian—Indienne.....	(²)624	—	4	7	(³)32	(⁴)88	138	126	120	109
Italian—Italienne.....	110	—	1	2	30	57	4	3	4	9
Japanese—Japonaise.....	33	—	—	—	—	—	1	—	1	31
Jewish—Hébraïque.....	77	—	—	1	46	23	5	—	2	—
Negro—Nègre.....	51	—	26	1	4	16	—	2	1	1
Norwegian—Norvégienne.....	93	—	—	—	1	2	6	40	32	12
Polish—Polonaise.....	208	—	2	—	14	58	48	40	41	5
Roumanian—Roumaine.....	42	—	—	—	1	7	4	16	13	1
Russian—Russe.....	79	—	2	—	4	10	8	37	11	7
Serb and Croat—Serbe et Croate..	21	—	—	—	4	7	1	—	6	3
Swedish—Suédoïse.....	73	—	1	2	—	14	5	27	19	5
Swiss—Suisse.....	14	—	1	—	1	2	1	3	4	2
Syrian—Syrienne.....	12	—	1	2	4	1	1	2	1	—
Ukrainian(²)—Ukrainienne(²).....	419	—	1	—	10	31	101	138	136	2
Other—Autres.....	9	—	2	—	1	2	2	1	1	—
Not specified—Non spécifiée.....	99	—	—	—	30	65	—	—	1	3

(¹) Exclusive of Yukon and the Northwest Territories, statistics for which are given in Appendix II—
Ne comprend pas le Yukon et les Territoires du Nord-Ouest dont les statistiques sont données dans l'ap-
pendice II.

(²) Including "Galician" and "Bukovinian"—Y compris "Galicienne" et "Bukovine".

(³) Including 2 Eskimos—Y compris 2 Esquimaux.

(⁴) Including 1 Eskimo—Y compris un Esquimau.

(⁵) Including 3 Eskimos—Y compris 3 Esquimaux.

TABLE 46—Deaths of children under one year of age (exclusive of stillbirths) classified according to birthplaces of parents for Canada (1), 1935

No.	Birthplace of father — Lieu de naissance du père	Total fathers—Total des pères	Birthplace of mother														
			Canada										British Isles — Iles Britanniques				
			Prince Edward Island	Nova Scotia	New Brunswick	Quebec	Ontario	Manitoba	Saskatchewan	Alberta	British Columbia	Prov. not specified Prov. non spécifiée	England—Angleterre	Ireland—Irlande	Scotland—Ecosse	Wales Galles, pays de	Other—Autres
1	Canada	12,047	148	665	742	3,291	2,129	495	439	273	176	85	164	25	63	4	-
2	Prince Edward Island.....	150	130	7	2	3	-	1	3	-	-	-	1	1	1	-	-
3	Nova Scotia.....	722	5	621	13	4	13	-	3	3	-	-	14	1	5	-	-
4	New Brunswick.....	750	8	18	676	30	3	2	1	1	-	-	3	-	2	1	-
5	Quebec.....	6,428	3	6	46	6,113	138	10	9	5	2	2	15	6	6	1	-
6	Ontario.....	2,439	2	11	8	127	1,900	48	52	34	8	4	92	14	31	1	-
7	Manitoba.....	582	-	1	-	5	27	407	47	15	4	1	16	1	3	1	-
8	Saskatchewan.....	402	-	1	-	4	14	22	302	13	7	-	6	1	6	-	-
9	Alberta.....	259	-	-	-	3	10	3	14	103	8	2	6	-	2	-	-
10	British Columbia.....	194	-	-	-	8	2	5	7	144	-	-	5	-	6	-	-
11	Province not specified.....	113	-	-	-	2	7	-	3	2	1	76	6	1	2	-	-
12	British Isles	904	1	17	12	37	232	67	29	30	25	11	241	40	113	2	-
13	England.....	547	-	10	5	22	146	34	19	19	17	5	192	11	31	1	-
14	Ireland.....	107	1	2	3	30	7	2	4	2	3	14	25	6	-	-	-
15	Scotland.....	228	-	6	4	12	49	13	7	6	6	3	30	4	71	-	-
16	Wales.....	21	-	-	1	-	7	3	1	1	-	-	5	-	1	1	-
17	Other.....	1	-	-	-	-	-	-	-	-	-	-	-	-	1	-	-
18	British Possessions	80	-	21	1	7	8	1	-	-	-	-	6	1	2	-	-
19	Newfoundland.....	58	-	20	1	5	3	1	-	-	-	-	2	-	-	-	-
20	Other.....	22	-	1	-	2	5	-	-	-	-	-	4	1	2	-	-
21	Europe	1,269	-	7	8	30	51	84	105	49	9	21	7	1	11	1	-
22	Austria.....	187	-	-	-	2	6	24	34	9	1	2	-	-	-	-	-
23	Belgium.....	35	-	1	-	2	3	3	-	1	-	1	-	-	-	-	-
24	Denmark.....	22	-	-	2	1	2	1	2	1	-	1	2	1	3	-	-
25	Finland.....	21	-	-	1	1	4	-	-	-	-	-	-	-	1	-	-
26	France.....	12	-	3	-	2	-	1	-	-	-	-	-	-	1	-	-
27	Germany.....	54	-	-	-	6	4	4	4	3	-	2	1	-	1	-	-
28	Holland.....	21	-	-	-	4	1	2	-	-	-	1	-	-	-	-	-
29	Hungary.....	75	-	-	-	2	2	4	1	-	-	-	2	-	-	-	-
30	Italy.....	79	-	-	-	7	8	-	-	-	-	2	-	-	-	1	-
31	Norway.....	34	-	-	-	1	1	1	2	4	4	1	-	-	-	-	-
32	Poland.....	309	-	1	2	4	7	25	21	9	1	7	-	-	-	-	-
33	Roumania.....	59	-	-	-	2	2	3	2	8	-	-	1	-	-	-	-
34	Russia(?).....	235	-	-	2	7	2	12	28	5	2	3	-	-	2	-	-
35	Sweden.....	31	-	-	-	2	2	2	4	4	-	-	-	-	-	-	-
36	Other.....	104	-	2	1	3	3	4	3	2	1	1	1	-	-	-	-
37	Asia	57	-	1	-	-	5	1	1	1	7	-	2	-	-	-	-
38	China.....	14	-	-	-	-	5	-	-	1	2	-	2	-	-	-	-
39	Japan.....	32	-	-	-	-	-	-	-	-	4	-	-	-	-	-	-
40	Other.....	11	-	1	-	-	-	1	1	-	1	-	-	-	-	-	-
41	United States.....	457	2	11	20	61	57	17	51	45	7	10	19	6	7	-	-
42	Various.....	7	-	-	-	2	2	-	-	-	-	1	-	-	-	-	-
43	Not specified.....	909	4	45	23	183	135	29	55	24	4	9	12	3	9	-	-
44	Total mothers—Total des mères	15,730	155	767	811	6,611	2,619	684	680	422	228	137	451	76	205	7	-

(1) Exclusive of Yukon and the Northwest Territories, statistics for which are given in Appendix II.

(2) Including the Ukraine.

TABLEAU 46—Décès d'enfants dans leur première année d'existence (mort-nés exclus) classifiés selon le lieu de naissance des parents, pour le Canada (1), 1935

Lieu de naissance de la mère														United States—Etats-Unis	Various—Divers	Not specified—Non spécifié	No.				
British Possessions—Possessions britanniques	Europe												Asia—Asie								
Newfoundland Terre-Neuve	Other—Autres	Austria—Autriche	Belgium—Belgique	Denmark—Danemark	Finland—Finlande	France	Germany—Allemagne	Holland—Hollande	Hungary—Hongrie	Italy—Italie	Norway—Norvège	Poland—Pologne	Roumania—Roumanie	Russia(?)—Russie(?)	Sweden—Suède	Other—Autres	China—Chine	Japan—Japon	Other—Autres		
23	4	4	4		1	6	5	2	1	5	1	11	3	24	6	1					
18			1			1		1						1							
5	4	1	1		1	3	1		1	2		2	1	2	3			1			
		1	1			1						6		16	1	1					
		1	1					1				1	1	2	1	1					
		1	1									1	1	3	1						
													1	1	1						
2	1	1	1				2			1		1	1	3	2						
1	1						1							3		2					
			1											1			1				
25	6											1									
25	6											1									
1		103	23	7	18	3	28	9	66	57	8	233	34	166	15	72					
1		21	21				1					7	2	4							
				7																	
					14																
					1	3								2							
		2					19					4									
			1				1	8		61		2				2					
								1		56											
											8										
		2										204	3	10							
							1		3	1		3	24	5		1					
							4		2			8	4	141							
		6							2				1	1	12						
							1					5	1	3		69					
																	3	28			
																	28				
																		6			
				1	1		3	1		1	3	2		4	6	1				120	
4	2		1		1				1			6	1	1						9	
55	13	103	29	9	21	9	38	12	68	64	13	253	40	198	27	77	5	30	6	436	
																			1		365
																					44

(1) Ne comprend pas le Yukon et les Territoires du Nord-Ouest dont les statistiques sont données dans l'appendice II.

(2) Y compris l'Ukraine.

TABLE 47—Deaths of children (exclusive of stillbirths) from certain specified causes in first year of life by sex and calendar month of death, 1935—*continued*

Int. list No.	Causes of death — Causes de décès	Total under 1 year — Total moins de 1 an			Month of death					
		Total	M.	F.	January — Janvier		February — Février		March — Mars	
					M.	F.	M.	F.	M.	F.
NOVA SCOTIA—concluded										
24	Tuberculosis of the meninges and central nervous system—Tuberculose des méninges et du système nerveux central	2	2	—	—	—	—	—	—	—
25-32	Tuberculosis, other forms—Tuberculose, autres formes	—	—	—	—	—	—	—	—	—
34	Syphilis	18	11	7	1	—	—	1	1	2
36	Purulent infection, septicaemia—Infection purulente, septicémie	—	—	—	—	—	—	—	—	—
67	Diseases of the thymus gland—Maladies du thymus	4	3	1	—	—	—	—	—	—
79	Simple meningitis—Méningite simple	5	2	3	—	—	—	1	—	—
86	Convulsions	38	24	14	3	3	2	—	3	1
69	Diseases of the ear and mastoid process—Affections de l'oreille et du sinus mastoïdien	1	1	—	—	—	—	—	—	—
105n	Croup	3	3	—	—	—	—	—	—	2
106	Bronchitis—Bronchite	12	6	6	1	1	—	—	1	—
107	Bronchopneumonia—Broncho-pneumonie	70	42	28	6	2	3	2	5	5
108, 109	Pneumonia—Pneumonie	44	27	17	4	5	4	1	3	3
115	Diseases of the buccal cavity and annexa and of the pharynx and tonsils (including adenoid vegetations)—Maladies de la cavité buccale, de ses annexes, du pharynx et des amygdales (y compris végétations adénoïdes)	1	—	1	—	—	—	—	—	—
116-118	Diseases of the stomach—Maladies de l'estomac	6	2	4	—	1	—	1	—	—
119	Diarrhoea and enteritis—Diarrhée et entérite	66	44	22	3	1	1	—	3	—
122	Hernia, intestinal obstruction—Hernie, obstruction intestinale	3	1	2	1	—	—	—	—	—
130	Nephritis—Néphrite	3	2	1	—	—	—	—	—	—
157	Malformations—Vices de conformation	74	47	35	5	5	4	6	5	5
	(a) Congenital hydrocephalus—Hydrocéphalie congénitale	2	2	—	—	—	—	—	1	—
	(c) Congenital malformations of the heart—Vices de conformation intra-utérins du cœur	38	19	19	3	4	2	3	1	1
	(b, d, e) Others under this title—Autres sous ce titre	34	20	14	—	1	2	3	1	1
158	Congenital debility—Débilité congénitale	69	44	25	8	2	6	5	3	—
159	Premature birth—Naissance prématurée	189	108	81	10	4	7	15	9	4
160	Injury at birth—Conséquence de l'accouchement	50	25	25	4	1	2	—	2	—
161	Other diseases peculiar to early infancy (under 3 months)—Autres maladies spéciales au premier âge (au-dessous de 3 mois)	65	55	35	4	1	3	4	5	3
	(a-e) Specified diseases—Maladies spécifiées	54	26	28	3	1	3	3	3	3
	(f) No cause given, no doctor in attendance—Pas de cause donnée, absence de médecin	14	10	4	1	—	—	1	2	—
173-175	Homicide	—	—	—	—	—	—	—	—	—
176-198	Other external causes—Autres causes extérieures	7	4	3	1	—	1	—	—	2
	Other specified causes—Autres causes spécifiées	19	12	7	—	1	3	—	—	1
199, 200	Unspecified or ill-defined causes—Causes non spécifiées ou mal définies	11	8	3	—	—	1	—	2	—

NEW BRUNSWICK

All causes—Toutes causes		866	474	392	56	21	46	23	53	39
7	Measles—Rougeole	15	8	7	4	—	1	1	1	—
8	Scarlet fever—Scarlatine	1	—	1	—	—	—	—	—	—
9	Whooping-cough—Coqueluche	52	30	22	2	2	3	2	3	2
10	Diphtheria—Diphthérie	—	—	—	—	—	—	—	—	—
11	Influenza—Grippe	19	14	5	4	—	2	1	—	1
13	Dysentery—Dysenterie	2	1	1	—	—	—	—	—	—
15	Erysipelas—Erysipèle	2	2	—	1	—	1	—	—	—
16	Poliomyelitis and poliоencephalitis (acute)—Poliomyélite et poliоencephalite (aiguë)	—	—	—	—	—	—	—	—	—
18	Epidemic cerebrospinal meningitis—Méningite cérébrospinale épidémique	—	—	—	—	—	—	—	—	—
23	Tuberculosis of the respiratory system—Tuberculose de l'appareil respiratoire	2	1	1	—	—	—	—	—	—
24	Tuberculosis of the meninges and central nervous system—Tuberculose des méninges et du système nerveux central	2	—	2	—	—	—	1	—	—
25-32	Tuberculosis, other forms—Tuberculose, autres formes	—	—	—	—	—	—	—	—	—
34	Syphilis	—	—	—	—	—	—	—	—	—
36	Purulent infection, septicaemia—Infection purulente, septicémie	—	—	—	—	—	—	—	—	—
67	Diseases of the thymus gland—Maladies du thymus	5	—	5	—	—	—	—	—	1

TABLEAU 47—Décès d'enfants (mort-nés exclus) de certaines causes spécifiées, dans leur première année d'âge, par sexe et par mois, 1935—*suite*

Mois de décès																No. liste int.			
April	May	June	July	August	September	October	November	December											
Avril	Mai	Juin	Juillet	Août	Septembre	Octobre	Novembre	Décembre											
M. F.	M. F.	M. F.	M. F.	M. F.	M. F.	M. F.	M. F.	M. F.	M. F.	M. F.	M. F.	M. F.	M. F.	M. F.	M. F.				
-	-	-	-	-	-	-	-	-	-	-	-	-	-	-	2	-	-	-	24
-	-	-	-	-	-	-	-	-	-	-	-	-	-	-	-	-	-	-	25-32
-	-	1	2	3	-	1	1	1	1	-	-	-	-	-	-	-	2	-	34
-	-	-	-	-	-	-	-	-	-	-	-	-	-	-	-	-	-	-	36
1	-	-	1	-	-	1	-	-	1	-	-	-	-	-	-	-	-	-	67
2	1	2	-	2	-	2	2	1	3	2	1	1	-	2	2	2	1	-	79
-	-	-	-	-	-	-	-	-	-	-	-	-	-	-	-	-	-	-	86
-	-	-	-	-	-	-	-	-	-	-	-	-	-	-	-	-	-	-	89
1	-	1	1	-	1	-	-	-	-	-	-	-	-	-	-	-	1	-	105a
1	6	9	3	6	3	-	1	1	1	1	1	2	3	4	2	1	1	2	106
4	3	2	-	2	1	2	1	1	1	-	-	5	-	-	-	1	-	1	107
-	-	-	-	-	-	-	-	-	-	-	-	-	-	-	-	-	-	-	108, 109
-	-	-	-	-	-	-	-	-	-	-	-	-	-	-	-	-	-	-	115
-	1	1	-	1	1	-	-	-	-	-	-	1	-	-	-	-	-	-	116-118
-	-	-	-	3	3	6	2	9	4	6	5	8	3	2	1	2	2	-	119
-	1	-	-	-	-	-	1	-	-	-	-	-	1	-	-	-	-	-	122
2	6	3	2	6	1	2	1	6	2	5	4	4	-	3	2	2	3	-	130
-	-	-	-	-	-	-	-	-	-	-	-	-	-	-	1	-	-	-	157
-	-	-	-	-	-	-	-	-	-	-	-	-	-	-	1	-	-	-	157a
1	3	2	2	2	1	2	1	-	-	2	1	2	-	-	-	1	2	2	157c
1	2	1	-	3	-	-	-	5	2	3	3	2	-	2	1	-	-	1	157b,d,e
4	1	8	2	2	2	2	1	3	2	4	2	3	2	1	4	-	2	-	158
10	4	19	9	6	5	10	2	8	11	3	10	9	6	8	2	9	9	-	159
1	2	4	9	-	1	1	3	1	3	3	3	1	1	4	2	2	-	-	160
6	6	2	4	3	3	2	5	1	2	5	2	1	1	2	-	3	1	-	161
4	5	1	4	3	3	2	4	1	2	4	1	-	1	1	-	1	1	-	161a-e
1	1	1	-	-	-	-	1	-	-	1	1	1	-	1	-	2	-	-	161f
-	-	-	-	-	1	1	-	-	-	-	-	-	-	-	-	-	1	-	173-175
3	-	-	1	-	-	-	-	-	1	1	-	3	1	2	2	-	-	-	176-198
2	-	1	-	1	-	-	-	-	1	-	-	-	-	-	2	1	-	-	199, 200

NOUVEAU-BRUNSWICK

24	34	42	43	29	17	30	29	48	58	46	35	41	37	22	29	27	27	
-	-	1	1	-	-	-	-	-	-	-	-	-	-	1	-	-	5	7
-	1	4	4	4	-	3	5	5	2	-	-	1	1	3	2	-	1	8
3	1	2	1	2	-	-	-	-	-	1	-	-	-	-	1	-	-	9
-	-	-	-	-	-	-	-	1	1	-	-	-	-	-	-	-	-	10
-	-	-	-	-	-	-	-	-	-	-	-	-	-	-	-	-	-	11
-	-	-	-	-	-	-	-	-	-	-	-	-	-	-	-	-	-	13
-	-	-	-	-	-	-	-	-	-	-	-	-	-	-	-	-	-	15
-	-	-	-	-	-	-	-	-	-	-	-	-	-	-	-	-	-	16
-	-	-	-	-	-	-	-	-	-	-	-	-	-	-	-	-	-	18
-	-	1	1	-	-	-	-	-	-	-	-	-	-	-	-	-	-	23
-	-	-	-	-	-	-	-	-	-	-	-	-	1	-	-	-	-	24
-	-	-	-	-	-	-	-	-	-	-	-	-	-	-	-	-	-	25-32
-	-	-	-	-	-	-	-	-	-	-	-	-	-	-	-	-	-	34
-	-	-	-	-	-	-	-	-	-	-	-	-	-	-	-	-	-	36
-	-	-	-	-	-	-	-	-	-	-	-	1	-	-	2	-	1	67

TABLE 47—Deaths of children (exclusive of stillbirths) from certain specified causes in first year of life by sex and calendar month of death, 1935—*continued*

Int. list No.	Causes of death — Causes de décès	Total under 1 year — Total moins de 1 an			Month of death					
		Total	M.	F.	January — Janvier		February — Février		March — Mars	
					M.	F.	M.	F.	M.	F.
NEW BRUNSWICK—concluded										
79	Simple meningitis—Méningite simple	4	1	3	-	-	1	-	-	1
86	Convulsions	7	6	1	1	1	1	-	2	-
89	Diseases of the ear and mastoid process—Affections de l'oreille et du sinus mastoïdien	2	1	1	-	-	-	-	-	-
105a	Croup	2	1	1	-	-	1	-	-	-
106	Bronchitis—Bronchite	3	1	2	-	-	-	-	-	1
107	Bronchopneumonia—Broncho-pneumonie	29	17	12	-	-	1	2	3	1
108, 109	Pneumonia—Pneumonie	56	30	26	7	3	2	-	2	1
115	Diseases of the buccal cavity and annexa and of the pharynx and tonsils (including adenoid vegetations)—Maladies de la cavité buccale, de ses annexes, du pharynx et des amygdales (y compris végétations adénoïdes)	1	1	-	-	-	-	-	-	-
116-118	Diseases of the stomach—Maladies de l'estomac	2	1	1	-	1	-	-	1	-
119	Diarrhoea and enteritis—Diarrhée et entérite	114	53	61	-	1	1	-	-	2
122	Hernia, intestinal obstruction—Hernie, obstruction intestinale	2	2	-	-	-	2	-	-	-
130	Nephritis—Néphrite	1	-	1	-	-	-	-	-	-
157	Malformations—Vices de conformation	36	29	6	3	-	2	-	1	-
	(a) Congenital hydrocephalus—Hydrocéphalie congénitale	8	7	1	1	-	1	-	-	-
	(c) Congenital malformations of the heart—Vices de conformation intra-utérins du cœur	14	11	3	2	-	1	-	-	-
	(b, d, e) Others under this title—Autres sous ce titre	13	11	2	-	-	-	-	1	-
158	Congenital debility—Débilité congénitale	61	32	29	3	-	2	2	6	5
159	Premature birth—Naissance prématurée	148	72	76	8	4	9	5	9	8
160	Injury at birth—Conséquence de l'accouchement	43	28	15	6	1	2	2	3	2
161	Other diseases peculiar to early infancy (under 3 months)—Autres maladies spéciales au premier âge (au-dessous de 3 mois)	169	88	71	10	4	6	5	14	9
	(a-c) Specified diseases—Maladies spécifiées	29	16	13	2	-	1	-	2	4
	(f) No cause given, no doctor in attendance—Pas de cause donnée, absence de médecin	130	72	58	8	4	5	5	12	5
173-175	Homicide	-	-	-	-	-	-	-	-	-
176-198	Other external causes—Autres causes extérieures	7	5	2	-	-	1	-	1	-
	Other specified causes—Autres causes spécifiées	13	8	5	2	1	-	-	2	1
199, 200	Unspecified or ill-defined causes—Causes non spécifiées ou mal définies	77	42	35	5	3	8	2	5	4

QUEBEC

	All causes—Toutes causes	6,939	4,029	2,910	319	231	339	241	440	301
7	Measles—Rougeole	81	41	40	6	2	7	4	7	6
8	Scarlet fever—Scarlatine	8	4	4	3	-	-	-	-	3
9	Whooping-cough—Coqueluche	282	159	123	18	16	22	19	24	10
10	Diphtheria—Diphthérie	5	1	4	-	-	-	-	-	-
11	Influenza—Grippe	405	240	165	16	12	30	20	54	42
13	Dysentery—Dysenterie	48	24	24	-	-	-	-	-	-
15	Erysipelas—Erysipèle	16	5	11	-	1	1	2	-	1
16	Polioomyelitis and poliomyelitis (acute)—Polio-myélite et poliomyélite (aiguë)	2	2	-	-	-	-	-	1	-
18	Epidemic cerebrospinal meningitis—Méningite cérébro-spinale épidémique	13	7	6	-	-	1	-	1	1
23	Tuberculosis of the respiratory system—Tuberculose de l'appareil respiratoire	25	10	15	1	-	1	2	1	2
24	Tuberculosis of the meninges and central nervous system—Tuberculose des méninges et du système nerveux central	35	19	16	-	1	2	-	-	1
25-32	Tuberculosis, other forms—Tuberculose, autres formes	9	6	3	-	1	2	-	1	-
34	Syphilis	127	66	61	4	4	3	2	16	3
36	Purulent infection, septicaemia—Infection purulente, septicémie	11	7	4	-	1	2	-	1	1
67	Diseases of the thymus gland—Maladies du thymus	27	18	9	3	2	2	-	3	3
79	Simple meningitis—Méningite simple	88	59	29	2	4	4	1	3	6
80	Convulsions	44	22	22	3	-	-	1	1	2
89	Diseases of the ear and mastoid process—Affections de l'oreille et du sinus mastoïdien	76	38	38	3	2	4	8	4	3
105a	Croup	4	2	2	1	1	-	-	-	-
106	Bronchitis—Bronchite	26	16	10	3	-	3	1	2	2
107	Bronchopneumonia—Broncho-pneumonie	553	302	251	21	15	24	26	60	34
108, 109	Pneumonia—Pneumonie	173	92	81	14	12	7	3	13	9

TABLEAU 47—Décès d'enfants (mort-nés exclus) de certaines causes spécifiées, dans leur première année d'âge, par sexe et par mois, 1935—*suite*

Mois de décès												No. liste int.							
April — Avril		May — Mai		June — Juin		July — Juillet		August — Août		September — Septembre			October — Octobre		November — Novembre		December — Décembre		
M.	F.	M.	F.	M.	F.	M.	F.	M.	F.	M.	F.		M.	F.	M.	F.	M.	F.	
M.		F.		M.		F.		M.		F.			M.		F.		M.		F.
NOUVEAU-BRUNSWICK—fin																			
-	-	-	-	1	-	-	-	-	-	1	-	-	-	-	-	-	-	79	
1	-	-	-	-	-	-	-	-	-	-	1	-	-	-	-	-	-	86	
-	-	1	-	-	-	-	-	-	-	-	-	1	-	-	-	-	-	89	
-	-	-	1	-	-	-	-	-	-	-	-	-	-	-	-	-	-	105a	
-	-	-	-	1	-	-	-	-	-	-	-	-	-	-	-	-	1	106	
4	3	2	-	2	-	1	1	2	2	-	1	1	-	-	-	1	2	107	
5	4	4	1	2	1	2	6	-	2	2	-	1	2	1	2	2	3	108, 109	
-	-	-	-	-	-	-	-	-	-	-	-	-	-	-	-	-	-	115	
1	-	-	-	-	-	-	-	-	-	-	-	-	-	-	-	-	-	116-118	
1	1	3	2	-	-	3	2	15	29	22	16	6	4	2	4	-	-	119	
-	-	-	-	-	-	-	-	-	-	-	-	-	-	-	-	-	-	122	
2	1	2	-	4	-	4	-	2	-	1	2	2	-	2	1	4	2	130	
1	-	-	-	-	-	2	-	-	-	-	-	-	-	-	-	2	1	157	
-	1	2	-	2	-	1	-	-	-	-	-	1	-	1	1	1	1	157a	
1	-	-	-	2	-	1	-	2	-	1	2	1	-	1	-	1	-	157b, d, e	
2	5	1	1	3	3	4	-	3	1	1	2	3	0	2	1	2	3	158	
5	9	6	12	5	3	4	9	9	6	2	2	3	9	5	5	7	4	159	
1	2	2	3	1	1	4	-	1	-	2	1	4	2	-	1	2	-	160	
7	3	7	11	6	7	2	2	6	6	8	7	12	6	6	6	7	6	161	
2	1	1	2	-	1	1	1	1	-	1	1	4	2	1	1	-	-	161a-e	
5	2	6	9	5	6	1	1	4	5	7	6	8	6	4	4	7	5	161f	
-	-	-	-	-	-	-	-	-	-	-	-	-	-	-	-	-	-	173-175	
2	2	1	-	1	-	-	-	-	1	-	-	-	-	-	-	-	-	176-198	
-	2	4	2	-	1	2	4	4	6	4	3	8	3	1	4	1	1	199, 200	

QUEBEC

433	376	424	264	276	202	271	172	331	268	341	275	288	231	257	192	310	213	
9	8	5	7	2	4	1	2	-	2	-	-	1	-	1	3	2	2	7
-	-	-	-	-	-	-	1	-	-	-	-	-	-	-	-	1	-	8
19	10	10	9	10	4	5	9	14	13	11	11	10	5	5	7	11	10	9
46	27	38	27	9	7	8	-	-	1	3	9	6	9	14	7	16	4	11
8	9	-	-	-	-	2	3	6	3	3	4	5	4	-	1	-	-	13
1	2	-	1	-	-	-	1	-	2	1	-	-	1	1	-	1	-	15
-	-	-	-	1	-	-	-	-	-	-	-	-	-	-	-	-	-	16
-	1	1	-	-	-	1	-	-	1	1	2	1	1	1	-	-	-	18
3	3	1	2	-	1	1	1	-	1	2	1	-	1	-	-	-	1	23
1	2	4	3	5	3	1	1	-	4	2	-	3	-	-	1	1	-	24
1	-	-	-	-	-	1	1	-	-	1	1	-	-	-	-	-	-	25-32
6	1	3	6	4	7	7	6	5	9	6	7	4	5	8	5	-	6	34
-	-	1	-	-	1	1	-	-	1	-	-	-	-	1	-	1	-	38
3	-	1	-	1	-	1	-	1	-	2	2	1	-	1	-	-	1	67
10	2	8	2	4	1	4	1	5	4	5	2	8	2	4	3	2	1	79
3	3	2	1	1	4	3	2	3	3	1	2	1	1	2	-	2	3	86
5	3	3	4	2	3	1	5	-	-	5	2	2	3	5	3	4	2	89
-	-	1	-	-	-	-	-	-	-	-	-	-	1	-	-	-	-	105a
4	2	1	1	1	-	-	-	-	-	1	1	-	-	-	1	1	1	106
44	40	44	32	18	17	5	3	10	11	14	12	11	12	18	23	33	26	107
11	16	8	9	6	3	4	2	2	2	2	3	5	7	5	4	13	6	108, 109

TABLE 47—Deaths of children (exclusive of stillbirths) from certain specified causes in first year of life by sex and calendar month of death, 1935—*continued*

Int. list No.	Causes of death Causes de décès	Total under 1 year Total moins de 1 an			Month of death					
		Total	M.	F.	January Janvier		February Février		March Mars	
					M.	F.	M.	F.	M.	F.
QUEREC—concluded										
115	Diseases of the buccal cavity and annex and of the pharynx and tonsils (including adenoid vegetations)—Maladies de la cavité buccale, de ses annexes, du pharynx et des amygdales (y compris végétations adénoïdes).....	16	10	6	1	—	—	1	—	—
116-118	Diseases of the stomach—Maladies de l'estomac.....	39	27	12	4	—	4	—	1	2
119	Diarrhoea and enteritis—Diarrhée et entérite.....	1,273	742	531	27	40	39	30	45	28
122	Hernia, intestinal obstruction—Hernie, obstruction intestinale.....	24	18	6	4	1	1	—	1	—
130	Nephritis—Néphrite.....	7	5	2	1	—	—	—	—	—
157	Malformations—Vices de conformation.....	452	243	209	18	18	24	16	30	16
	(a) Congenital hydrocephalus—Hydrocéphalie congénitale.....	40	27	13	3	3	3	—	2	1
	(c) Congenital malformations of the heart—Vices de conformation intra-utérins du cœur.....	199	109	90	7	5	5	4	16	7
	(b, d, e) Others under this title—Autres sous ce titre.....	213	107	106	8	10	16	12	12	8
158	Congenital debility—Débilité congénitale.....	687	406	281	39	23	32	21	38	28
159	Premature birth—Naissance prématurée.....	1,174	690	484	65	43	68	49	70	54
160	Injury at birth—Conséquences de l'accouchement.....	351	220	131	23	9	19	10	21	13
161	Other diseases peculiar to early infancy (under 3 months)—Autres maladies spéciales au premier âge (au-dessous de 3 mois).....	512	312	200	24	14	25	16	24	20
	(a-e) Specified diseases—Maladies spécifiées.....	491	299	192	23	13	24	15	23	20
	(f) No cause given, no doctor in attendance—Pas de cause donnée, absence de médecin.....	21	13	8	1	1	1	—	1	—
173-175	Homicide.....	8	4	4	—	1	—	—	—	—
176-198	Other external causes—Autres causes extérieures.....	54	30	24	2	1	2	2	2	2
	Other specified causes—Autres causes spécifiées.....	248	162	86	12	4	10	8	15	6
199, 200	Unspecified or ill-defined causes—Causes non spécifiées ou mal définies.....	36	20	16	1	3	—	—	1	3

ONTARIO

	All causes—Toutes causes.....	3,515	1,997	1,518	177	122	183	118	219	159
7	Measles—Rougeole.....	27	18	9	—	—	—	—	1	1
8	Scarlet fever—Scarlatine.....	1	—	1	—	—	—	—	—	—
9	Whooping-cough—Coqueluche.....	95	46	49	1	2	4	9	9	2
10	Diphtheria—Diphthérie.....	1	—	1	—	—	—	—	—	—
11	Influenza—Grippe.....	88	56	32	4	3	9	6	18	8
13	Dysentery—Dysenterie.....	7	4	3	—	—	—	—	1	—
15	Erysipelas—Erysipèle.....	17	6	11	—	—	—	—	1	1
16	Poliomyelitis and poliioencephalitis (acute)—Poliomyélite et polioencéphalite (aiguë).....	—	—	—	—	—	—	—	—	—
18	Epidemic cerebrospinal meningitis—Méningite cérébro-spinale épidémique.....	5	1	4	—	—	—	—	1	—
23	Tuberculosis of the respiratory system—Tuberculose de l'appareil respiratoire.....	6	5	1	1	—	—	—	—	—
24	Tuberculosis of the meninges and central nervous system—Tuberculose des méninges et du système nerveux central.....	8	6	2	1	—	—	1	—	—
25-32	Tuberculosis, other forms—Tuberculose, autres formes.....	1	—	1	—	—	—	—	—	1
34	Syphilis.....	23	11	12	2	1	—	—	2	1
36	Purulent infection, septicaemia—Infection purulente, septicémie.....	—	—	—	—	—	—	—	—	—
67	Diseases of the thymus gland—Maladies du thymus.....	66	42	24	6	4	2	3	3	3
79	Simple meningitis—Méningite simple.....	18	13	5	2	1	3	—	1	1
86	Convulsions.....	29	16	13	5	2	—	1	2	3
89	Diseases of the ear and mastoid process—Affections de l'oreille et du sinus mastoïdien.....	23	12	11	3	1	—	—	2	1
105a	Group.....	—	—	—	—	—	—	—	—	—
106	Bronchitis—Bronchite.....	15	8	7	1	—	1	—	2	2
107	Bronchopneumonia—Broncho-pneumonie.....	272	160	112	25	5	14	9	21	12
108, 109	Pneumonia—Pneumonie.....	108	58	50	6	2	6	5	9	13
115	Diseases of the buccal cavity and annex and of the pharynx and tonsils (including adenoid vegetations)—Maladies de la cavité buccale, de ses annexes, du pharynx et des amygdales (y compris végétations adénoïdes).....	6	4	2	—	—	—	1	—	—
116-118	Diseases of the stomach—Maladies de l'estomac.....	25	14	11	1	2	1	1	2	1
119	Diarrhoea and enteritis—Diarrhée et entérite.....	281	167	114	6	8	6	7	5	7
122	Hernia, intestinal obstruction—Hernie, obstruction intestinale.....	16	14	2	3	—	2	—	4	—
130	Nephritis—Néphrite.....	4	3	1	—	—	1	—	—	—

TABLEAU 47—Décès d'enfants (mort-nés exclus) de certaines causes spécifiées, dans leur première année d'âge, par sexe et par mois, 1935—suite

Mois de décès										No. liste int.
April	May	June	July	August	September	October	November	December		
Avril	Mai	Juin	Juillet	Août	Septembre	Octobre	Novembre	Décembre		
M. F.	M. F.	M. F.	M. F.	M. F.	M. F.	M. F.	M. F.	M. F.	M. F.	

QUEBEC—fin

2	-	2	1	1	-	-	-	-	2	1	2	1	-	-	-	1	115
4	1	2	1	2	-	-	1	1	1	3	2	3	1	2	4	116-118	
45	35	73	28	34	28	63	25	131	109	139	93	67	64	38	31	20	119
3	-	1	2	1	2	1	-	-	-	1	-	4	1	-	1	-	122
20	1	-	-	-	-	-	2	-	-	1	1	1	-	1	-	-	130
	20	20	19	17	16	22	11	50	15	16	26	21	14	19	21	20	157
2	1	4	1	1	1	6	-	1	2	1	1	3	-	1	2	-	157a
14	10	7	9	8	8	9	4	4	9	9	10	12	6	11	6	7	157c
10	11	9	9	8	6	7	7	5	4	6	9	6	8	7	13	13	157b,d,e
41	24	35	20	41	30	31	25	26	15	23	19	28	22	34	21	38	33
70	58	79	44	47	39	56	33	52	25	33	36	46	36	44	28	60	39
21	13	22	16	18	12	12	13	20	12	20	11	17	7	11	10	16	6
22	17	34	21	35	11	25	14	29	22	31	19	25	23	17	11	20	13
20	17	33	18	33	11	28	14	26	21	30	19	24	20	17	11	18	13
2	-	1	3	-	-	-	-	3	1	1	-	1	3	-	-	2	-
2	1	-	-	-	-	1	-	1	1	-	1	-	-	-	-	-	-
1	2	1	3	2	1	6	4	2	3	1	-	6	2	3	2	2	2
15	13	23	6	12	4	4	5	11	6	10	14	8	5	18	7	24	8
4	2	1	-	2	-	2	2	-	2	4	1	1	1	3	-	1	2

ONTARIO

108	173	192	152	137	113	153	120	144	101	157	131	135	107	131	104	171	118
3	1	3	2	2	-	2	2	1	1	-	-	-	-	3	1	3	1
7	7	2	5	4	7	4	2	2	3	3	3	2	1	4	2	4	6
9	5	4	3	3	-	-	-	-	1	4	2	-	1	1	1	4	2
1	1	-	-	2	3	-	-	1	1	1	1	-	-	-	1	2	13
-	-	-	-	-	-	-	-	-	1	-	-	-	-	-	-	-	15
-	-	-	-	-	-	-	-	-	-	-	-	-	-	-	-	-	16
-	-	-	3	-	-	-	-	-	-	-	-	-	-	-	1	-	18
1	-	1	-	-	-	1	-	-	-	-	-	-	1	1	-	-	23
-	-	1	-	-	-	-	-	-	-	1	1	1	-	2	-	-	24
1	-	1	2	-	2	-	-	2	3	1	-	2	2	-	-	-	25-32
-	-	-	-	-	-	-	-	-	-	-	-	-	-	-	-	-	34
-	-	-	-	-	-	-	-	-	-	-	-	-	-	-	-	-	36
4	3	2	1	3	1	2	2	5	1	6	3	2	-	1	1	6	2
2	1	3	1	1	-	1	1	-	-	-	-	-	-	-	-	1	67
3	-	1	1	1	-	1	2	-	3	1	1	-	-	2	-	-	79
1	-	-	5	2	1	-	1	-	1	-	-	2	-	1	-	1	86
1	1	1	2	-	1	1	-	-	1	1	-	-	-	-	-	-	89
28	18	19	9	8	14	8	6	3	4	7	8	10	4	7	14	10	9
5	10	7	3	5	3	4	1	2	1	1	1	4	4	5	4	3	105a
1	1	1	-	-	-	-	-	-	-	-	-	-	-	-	-	-	106
1	1	2	1	4	1	-	-	2	-	-	-	-	2	-	1	2	1
5	6	13	11	12	4	17	15	33	22	34	16	17	8	6	2	13	8
1	-	1	-	-	-	1	1	-	-	1	-	1	-	-	-	-	1
1	-	1	-	-	-	-	-	-	-	-	-	-	-	1	-	-	1

TABLE 47—Deaths of children (exclusive of stillbirths) from certain specified causes in first year of life by sex and calendar month of death, 1935—*continued*

Int. list No.	Causes of death — Causes de décès	Total under 1 year — Total moins de 1 an		Month of death						
				January — Janvier		February — Février		March — Mars		
		Total	M. F.	M. F.	M. F.	M. F.	M. F.			
ONTARIO—concluded										
167	Malformations—Vices de conformation	416	203	212	10	12	19	16	22	23
	(a) Congenital hydrocephalus—Hydrocéphalie congénitale	59	24	35	—	2	2	1	1	3
	(c) Congenital malformations of the heart—Vices de conformation intra-utérins du cœur	157	96	61	5	2	9	8	14	7
	(b, d, e) Others under this title—Autres sous ce titre	199	83	116	5	8	8	7	7	13
168	Congenital debility—Débilité congénitale	172	107	65	14	8	13	2	17	4
159	Premature birth—Naissance prématurée	1,092	617	475	46	46	73	33	70	49
160	Injury at birth—Conséquence de l'accouchement	296	182	114	16	11	11	8	14	10
161	Other diseases peculiar to early infancy (under 3 months)—Autres maladies spéciales au premier âge (au-dessous de 3 mois)	241	132	109	17	13	10	10	6	14
	(a-e) Specified diseases—Maladies spécifiées	235	129	106	17	13	8	10	6	13
	(f) No cause given, no doctor in attendance—Pas de cause donnée, absence de médecin	6	3	3	—	—	2	—	—	1
173-175	Homicide	11	7	4	—	—	1	1	—	—
176-198	Other external causes—Autres causes extérieures	60	32	28	2	1	4	3	3	—
	Other specified causes—Autres causes spécifiées	79	49	30	4	—	3	2	3	1
199, 200	Unspecified or ill-defined causes—Causes non spécifiées ou mal définies	7	4	3	—	—	—	—	—	1

MANITOBA

	All causes—Toutes causes	837	478	359	64	43	51	35	47	33
7	Measles—Rougeole	18	12	6	—	1	2	1	3	1
8	Scarlet fever—Scarlatine	2	1	1	—	—	—	—	—	—
9	Whooping-cough—Coqueluche	26	16	10	—	1	2	1	3	—
10	Diphtheria—Diphthérie	—	—	—	—	—	—	—	—	—
11	Influenza—Grippe	17	7	10	2	2	—	—	—	2
13	Dysentery—Dysenterie	—	—	—	—	—	—	—	—	—
15	Erysipelas—Erysipèle	4	3	1	1	—	—	—	—	—
16	Poliomyelitis and poliomyelitis (acute)—Poliomyélite et poliomyélite (aiguë)	3	2	1	—	—	1	—	—	—
18	Epidemic cerebrospinal meningitis—Méningite cérébrospinale épidémique	2	2	—	—	—	2	—	—	—
23	Tuberculosis of the respiratory system—Tuberculose de l'appareil respiratoire	18	9	9	1	2	1	—	1	1
24	Tuberculosis of the meninges and central nervous system—Tuberculose des méninges et du système nerveux central	6	4	2	1	—	—	1	—	—
25-32	Tuberculosis, other forms—Tuberculose, autres formes	2	1	1	—	—	—	1	—	—
34	Syphilis	5	3	2	1	—	—	—	—	1
36	Purulent infection, septicemia—Infection purulente, septicémie	—	—	—	—	—	—	—	—	—
67	Diseases of the thymus gland—Maladies du thymus	14	8	6	1	—	—	1	—	1
79	Simple meningitis—Méningite simple	1	1	—	—	—	—	—	—	—
86	Convulsions	9	7	2	—	1	3	—	1	—
89	Diseases of the ear and mastoid process—Affections de l'oreille et du sinus mastoïdien	5	3	2	—	1	—	—	—	—
105a	Croup	—	—	—	—	—	—	—	—	—
106	Bronchitis—Branchite	3	1	2	—	—	—	—	—	—
107	Bronchopneumonia—Broncho-pneumonie	101	58	43	14	11	7	7	7	3
108, 109	Pneumonia—Pneumonie	39	25	14	9	1	6	2	1	—
115	Diseases of the buccal cavity and annexa and of the pharynx and tonsils (including adenoid vegetations)—Maladies de la cavité buccale, de ses annexes, du pharynx et des amygdales (y compris végétations adénoïdes)	2	1	1	—	—	—	—	—	—
116-118	Diseases of the stomach—Maladies de l'estomac	8	3	5	—	—	—	—	—	—
119	Diarrhoea and enteritis—Diarrhée et entérite	82	50	32	5	2	7	—	3	4
122	Hernia, intestinal obstruction—Hernie, obstruction intestinale	7	5	2	1	—	1	—	—	—
130	Nephritis—Néphrite	1	—	1	—	—	—	—	—	1
157	Malformations—Vices de conformation	70	50	40	3	3	3	6	3	6
	(a) Congenital hydrocephalus—Hydrocéphalie congénitale	9	3	6	—	—	—	—	1	2
	(c) Congenital malformations of the heart—Vices de conformation intra-utérins du cœur	27	14	13	3	—	2	3	—	1
	(b, d, e) Others under this title—Autres sous ce titre	34	13	21	—	3	1	3	2	2
158	Congenital debility—Débilité congénitale	47	25	22	6	6	1	2	3	2
159	Premature birth—Naissance prématurée	212	123	89	8	2	13	9	13	7
160	Injury at birth—Conséquence de l'accouchement	50	35	15	8	3	2	—	4	1

TABLEAU 47—Décès d'enfants (mort-nés exclus) de certaines causes spécifiées, dans leur première année d'âge, par sexe et par mois, 1935—suite

Mois de décès																		No. liste int.
April Avril		May Mai		June Juin		July Juillet		August Août		September Septembre		October Octobre		November Novembre		December Décembre		
M. F.	M. F.	M. F.	M. F.	M. F.	M. F.	M. F.	M. F.	M. F.	M. F.	M. F.	M. F.	M. F.	M. F.	M. F.	M. F.	M. F.		
ONTARIO—fin																		
28	21	14	10	12	17	17	18	17	11	19	26	15	17	17	16	21	20	157
3	5	1	-	3	3	3	2	3	-	2	7	1	3	5	3	-	6	157a
12	6	7	8	4	1	9	5	6	4	9	7	5	3	5	5	11	5	157c
7	10	6	8	5	13	5	11	8	7	8	12	7	11	7	7	10	9	157b,d,e
7	7	7	6	7	6	5	5	5	6	8	4	6	6	6	7	12	4	158
51	54	62	44	38	32	55	43	46	25	43	40	43	42	43	36	47	31	159
20	18	16	13	12	8	20	9	14	8	10	10	14	6	18	5	17	8	160
15	11	18	14	12	6	9	6	4	2	10	6	10	8	6	8	15	11	161
14	11	18	13	12	5	9	6	4	2	10	6	10	8	8	8	15	11	161 a-e
1	-	-	1	-	1	-	-	-	-	-	-	-	-	-	-	-	-	161f
1	1	-	-	1	2	1	-	-	-	1	-	-	-	-	-	1	-	173-175
3	3	3	3	1	1	2	4	2	-	2	3	5	4	2	2	3	4	178-198
6	3	9	7	6	3	3	2	3	5	1	3	3	-	4	3	4	1	
-	-	-	-	1	-	-	-	1	1	2	1	-	-	-	-	-	-	199,200

MANITOBA

52	28	45	29	39	25	36	35	24	21	30	25	28	30	32	34	30	21	
3	1	3	1	-	-	1	1	-	-	-	-	-	-	-	-	-	-	7
1	-	-	-	-	-	-	-	-	-	-	-	-	-	-	-	-	-	8
1	-	2	2	-	-	1	1	1	1	1	1	3	-	2	2	-	1	9
1	3	1	1	-	-	-	-	-	-	1	-	1	-	-	1	1	1	10
-	-	-	-	-	-	-	-	-	-	-	-	-	-	-	-	-	-	11
-	-	-	-	-	-	-	-	1	-	-	1	-	-	1	-	-	-	13
-	-	-	-	-	-	-	-	-	-	-	-	-	-	-	-	-	-	15
-	-	-	1	-	-	-	-	-	-	-	-	1	-	-	-	-	-	16
-	-	-	-	-	-	-	-	-	-	-	-	-	-	-	-	-	-	18
1	2	2	-	1	1	-	1	-	1	1	-	-	-	-	1	1	-	23
1	-	1	-	-	-	-	-	-	-	-	-	-	-	-	1	1	-	24
-	-	-	-	1	-	-	-	1	-	-	-	1	-	-	-	-	-	25-32
-	-	-	-	-	-	-	-	-	-	-	-	-	-	-	-	-	-	34
-	-	-	-	-	-	-	-	-	-	-	-	-	-	-	-	-	-	36
1	-	1	-	-	-	-	1	1	1	-	1	-	-	-	1	4	-	67
1	-	-	-	1	-	-	-	-	-	-	-	-	-	1	-	-	-	79
1	-	-	1	1	-	-	-	-	-	-	-	-	-	1	-	-	-	86
-	-	-	-	-	-	2	-	-	-	-	-	1	-	-	1	-	-	89
-	-	-	-	-	-	-	-	-	-	-	-	-	-	-	-	-	-	105a
8	1	3	3	5	3	1	4	-	1	-	5	3	-	4	6	1	2	106
2	2	2	2	1	2	3	-	-	2	-	1	-	-	-	2	1	-	107
-	-	-	-	-	-	-	-	-	-	-	-	-	-	-	-	-	-	108, 109
1	-	-	-	1	-	-	-	-	-	-	-	-	-	-	-	-	1	115
2	2	4	4	5	2	6	2	5	4	4	4	5	3	4	4	1	-	116-118
1	-	-	-	1	-	-	-	-	-	-	-	-	1	1	1	-	-	119
1	-	-	-	1	-	-	-	-	-	-	-	-	-	1	1	-	-	122
4	8	4	1	4	3	1	7	1	3	-	1	4	4	1	2	2	3	130
-	-	1	-	-	-	-	2	-	-	-	-	-	1	-	-	1	1	157
3	-	1	1	2	2	-	2	1	2	-	-	2	1	-	1	-	-	157a
1	2	2	-	2	1	1	3	-	1	-	1	2	2	1	1	1	2	157b,d,e
12	1	1	1	2	2	3	2	-	1	3	1	-	4	2	-	-	-	158
5	9	15	9	11	9	10	13	7	4	10	9	9	6	8	7	7	5	159
1	1	1	1	4	1	3	2	2	-	1	-	2	1	1	4	3	1	160

TABLE 47—Deaths of children (exclusive of stillbirths) from certain specified causes in first year of life by sex and calendar month of death, 1935—*continued*

Int. list No.	Causes of death — Causes de décès	Total under 1 year — Total moins de 1 an			Month of death					
		Total	M.	F.	January — Janvier		February — Février		March — Mars	
					M.	F.	M.	F.	M.	F.
MANITOBA—concluded										
161	Other diseases peculiar to early infancy (under 3 months)—Autres maladies spéciales au premier âge (au-dessous de 3 mois)	40	18	22	3	7	—	2	1	2
	(a-e) Specified diseases—Maladies spécifiées	39	17	22	3	7	—	2	1	2
	(f) No cause given, no doctor in attendance—Pas de cause donnée, absence de médecin	1	1	—	—	—	—	—	—	—
173-175	Homicide	—	—	—	—	—	—	—	—	—
176-198	Other external causes—Autres causes extérieures	14	8	6	—	—	—	1	1	1
	Other specified causes—Autres causes spécifiées	24	16	8	—	—	—	1	2	1
199, 200	Unspecified or ill-defined causes—Causes non spécifiées ou mal définies	5	1	4	—	—	—	—	1	—
SASKATCHEWAN										
	All causes—Toutes causes	1,194	703	491	78	48	63	46	91	57
7	Measles—Rougeole	13	5	8	1	1	1	—	—	3
8	Scarlet fever—Scarlatine	—	—	—	—	—	—	—	—	—
9	Whooping-cough—Coqueluche	65	30	35	3	7	3	3	4	3
10	Diphtheria—Diphthérie	2	1	1	—	—	—	—	—	—
11	Influenza—Grippe	45	32	13	5	2	2	1	7	1
13	Dysentery—Dysenterie	1	1	—	—	—	—	—	—	—
15	Erysipelas—Erysipèle	4	1	3	1	2	—	—	—	1
16	Poliomyelitis and poliomyelitis (acute)—Poliomyélite et poliomyélite (aiguë)	1	1	—	1	—	—	—	—	—
18	Epidemic cerebrospinal meningitis—Méningite cérébrospinale épidémique	3	1	2	—	—	—	—	—	—
23	Tuberculosis of the respiratory system—Tuberculose de l'appareil respiratoire	1	1	—	—	—	—	—	—	—
24	Tuberculosis of the meninges and central nervous system—Tuberculose des méninges et du système nerveux central	—	—	—	—	—	—	—	—	—
25-32	Tuberculosis, other forms—Tuberculose, autres formes	—	—	—	—	—	—	—	—	—
34	Syphilis	1	1	—	—	—	—	—	—	—
36	Purulent infection, septicaemia—Infection purulente, septicémie	—	—	—	—	—	—	—	—	—
67	Diseases of the thymus gland—Maladies du thymus	11	3	8	—	3	1	1	—	—
79	Simple meningitis—Méningite simple	5	1	4	—	—	—	1	—	1
86	Convulsions	30	19	11	1	—	4	3	1	2
89	Diseases of the ear and mastoid process—Affections de l'oreille et du sinus mastoïdien	3	2	1	—	—	—	—	1	—
105n	Croup	1	—	1	—	—	—	—	—	—
106	Bronchitis—Bronchite	10	9	1	1	—	2	1	1	—
107	Bronchopneumonia—Broncho-pneumonie	120	66	54	8	9	6	2	18	11
108, 109	Pneumonia—Pneumonie	93	50	43	10	6	5	5	3	3
115	Diseases of the buccal cavity and annexa and of the pharynx and tonsils (including adenoid vegetations)—Maladies de la cavité buccale, de ses annexes, du pharynx et des amygdales (y compris végétations adénoïdes)	3	3	—	—	—	1	—	—	—
116-118	Diseases of the stomach—Maladies de l'estomac	15	6	9	—	2	—	1	1	2
119	Diarrhoea and enteritis—Diarrhée et entérite	77	43	34	3	1	2	1	5	2
122	Hernia, intestinal obstruction—Hernie, obstruction intestinale	13	10	3	2	—	1	—	1	—
130	Nephritis—Néphrite	5	1	4	—	1	—	1	1	—
167	Malformations—Vices de conformation	83	56	28	3	1	6	6	6	5
	(a) Congenital hydrocephalus—Hydrocéphalie congénitale	7	4	3	—	—	—	1	—	1
	(c) Congenital malformations of the heart—Vices de conformation intra-utérins du cœur	41	33	8	2	—	3	2	4	3
	(b, d, e) Others under this title—Autres sous ce titre	35	18	17	1	1	3	3	2	1
158	Congenital debility—Débilité congénitale	83	46	37	7	—	4	1	5	3
159	Premature birth—Naissance prématurée	288	172	116	14	6	11	9	21	13
160	Injury at birth—Conséquence de l'accouchement	71	50	21	7	—	3	1	7	2
161	Other diseases peculiar to early infancy (under 3 months)—Autres maladies spéciales au premier âge (au-dessous de 3 mois)	73	45	28	4	3	7	5	5	5
	(a-e) Specified diseases—Maladies spécifiées	62	37	25	3	2	6	5	1	3
	(f) No cause given, no doctor in attendance—Pas de cause donnée, absence de médecin	11	8	3	1	1	1	—	2	2
173-175	Homicide	—	—	—	—	—	—	—	—	—
176-198	Other external causes—Autres causes extérieures	20	13	7	4	2	—	—	2	—
	Other specified causes—Autres causes spécifiées	43	27	16	3	2	3	4	3	—
199, 200	Unspecified or ill-defined causes—Causes non spécifiées ou mal définies	11	8	3	—	—	1	—	1	—

TABLEAU 47—Décès d'enfants (mort-nés exclus) de certaines causes spécifiées, dans leur première année d'âge, par sexe et par mois, 1935—*suite*

Mois de décès										No. liste int.								
April — Avril		May — Mai		June — Juin		July — Juillet		August — Août			September — Septembre		October — Octobre		November — Novembre		December — Décembre	
M.	F.	M.	F.	M.	F.	M.	F.	M.	F.		M.	F.	M.	F.	M.	F.	M.	F.
MANITOBA—fin																		
1	1	4	1	-	-	2	-	2	1	3	2	-	2	-	3	2	1	161
1	1	3	1	-	-	2	-	2	1	3	2	-	2	-	3	2	1	161 a-e
-	-	1	-	-	-	-	-	-	-	-	-	-	-	-	-	-	-	161f
-	-	-	-	-	-	-	-	-	-	-	-	-	-	-	-	-	-	173-175
3	1	2	1	2	1	3	-	1	1	1	1	1	1	1	3	1	2	176-198
-	1	-	-	-	-	-	-	-	-	-	-	-	1	-	-	-	-	2 199, 200
SASKATCHEWAN																		
64	60	68	41	53	38	57	40	38	34	35	36	48	38	49	24	57	29	
1	-	-	1	1	-	-	2	-	-	-	-	1	1	-	-	-	-	7
1	4	2	1	1	2	5	-	2	8	1	4	4	2	3	-	1	-	8
-	-	-	-	-	-	1	-	-	-	-	-	-	-	-	-	-	-	9
6	3	2	2	-	-	1	1	-	-	-	-	2	-	4	1	3	2	10
-	-	-	-	-	-	-	-	-	-	1	-	-	-	-	-	-	-	11
-	-	-	-	-	-	-	-	-	-	-	-	-	-	-	-	-	-	13
-	-	-	-	-	-	-	-	-	-	-	-	-	-	-	-	-	-	15
-	-	-	1	-	-	-	-	-	-	1	-	-	-	-	1	-	-	16
1	-	-	-	-	-	-	-	-	-	-	-	-	-	-	-	-	-	18
-	-	-	-	-	-	-	-	-	-	-	-	-	-	-	-	-	-	23
-	-	-	-	-	-	-	-	-	-	-	-	-	-	-	-	-	-	24
-	-	-	-	-	-	-	-	-	-	-	-	-	-	-	-	-	-	25-32
-	-	-	-	-	-	-	-	-	-	-	-	-	-	-	-	1	-	34
-	-	-	-	-	-	-	-	-	-	-	-	-	-	-	-	-	-	36
1	2	-	-	-	-	-	-	-	1	-	1	-	-	-	-	1	-	67
4	1	1	-	-	1	4	1	-	-	-	1	1	1	2	-	1	1	79
-	1	-	-	-	-	-	-	-	-	-	-	-	-	-	-	-	-	86
-	1	-	-	-	-	-	-	-	-	-	-	-	-	-	-	1	-	89
11	6	8	5	2	5	-	1	1	1	3	1	1	7	4	4	4	4	105a
5	6	4	6	3	3	7	1	2	-	1	4	3	2	4	4	3	3	106
-	-	-	-	-	-	1	-	-	-	-	-	1	-	-	-	-	-	107
-	1	1	1	1	-	1	1	1	1	1	1	3	3	1	2	-	-	108, 109
-	2	0	5	3	5	0	7	5	1	6	3	3	3	1	2	1	2	115
-	-	1	-	-	1	-	-	-	1	1	-	-	-	-	-	-	-	116-118
-	-	-	-	-	-	1	-	-	1	1	-	1	-	1	-	-	-	119
-	-	-	1	-	1	-	-	-	1	1	-	-	-	1	-	-	-	122
6	1	5	1	9	2	4	4	2	-	5	5	4	-	4	-	2	3	130
-	-	-	-	1	-	-	-	-	-	2	1	1	-	-	-	-	-	157
4	-	4	1	5	1	1	-	2	-	2	1	2	-	3	-	1	-	157a
1	1	1	-	3	1	3	4	-	-	1	3	1	-	1	-	1	3	157b, d, e
3	5	6	4	3	2	3	3	2	5	3	4	1	3	4	4	5	3	158
12	15	20	7	19	14	17	10	9	10	7	7	10	14	12	4	20	7	159
4	5	1	1	4	-	1	3	8	3	3	2	6	3	2	-	4	1	160
3	1	2	3	3	-	3	2	3	1	2	4	7	-	2	1	6	3	161
2	1	2	3	3	-	3	2	3	1	2	4	6	-	1	1	5	3	161a-e
1	-	-	-	-	-	-	-	-	-	-	-	-	-	1	-	-	-	161f
-	1	-	-	-	-	1	1	-	1	-	-	-	1	-	-	-	-	173-175
3	5	6	-	5	1	1	2	-	-	-	-	-	1	1	3	2	1	176-198
1	-	1	1	1	1	-	-	2	-	-	-	1	-	-	1	-	-	199, 200

TABLE 47—Deaths of children (exclusive of stillbirths) from certain specified causes in first year of life by sex and calendar month of death, 1935—*continued*

Int. list No.	Causes of death — Causes de décès	Total under 1 year — Total moins de 1 an			Month of death					
		Total	M.	F.	January — Janvier		February — Février		March — Mars	
					M.	F.	M.	F.	M.	F.
ALBERTA										
	All causes—Toutes causes	936	569	376	85	47	57	50	62	41
7	Measles—Rougeole	13	12	1	2	1	1	—	—	—
8	Scarlet fever—Scarlatine	2	2	—	2	—	—	—	—	—
9	Whooping-cough—Coqueluche	28	16	12	2	1	1	2	1	1
10	Diphtheria—Diphthérie	1	1	—	1	—	—	—	—	—
11	Influenza—Grippe	51	33	18	8	4	5	2	4	2
13	Dysentery—Dysenterie	2	1	1	—	—	—	—	—	—
15	Erysipelas—Erysipèle	7	3	4	1	1	—	—	—	—
16	Polio-myelitis and polio-encephalitis (acute)—Polio- myélite et polio-encéphalite (aiguë)	1	—	1	—	—	—	—	—	—
18	Epidemic cerebrospinal meningitis—Méningite cé- rebrospinale épidémique	1	1	—	—	—	—	—	—	—
23	Tuberculosis of the respiratory system—Tuber- culose de l'appareil respiratoire	7	3	4	1	—	—	2	1	—
24	Tuberculosis of the meninges and central nervous system—Tuberculose des méninges et du systè- me nerveux central	4	1	3	—	—	—	1	—	1
25-32	Tuberculosis, other forms—Tuberculose, autres formes	3	2	1	—	1	1	—	—	—
34	Syphilis	4	2	2	—	1	—	—	1	—
36	Purulent infection, septicaemia—Infection puru- lente, septicémie	—	—	—	—	—	—	—	—	—
67	Diseases of the thymus gland—Maladies du thy- mus	10	3	7	—	—	—	—	1	—
79	Simple meningitis—Méningite simple	4	1	3	—	—	—	—	1	1
86	Convulsions	18	7	11	3	3	—	4	—	—
89	Diseases of the ear and mastoid process—Affec- tions de l'oreille et du sinus mastoïdien	2	1	1	1	—	—	—	—	—
105a	Croup	—	—	—	—	—	—	—	—	—
106	Bronchitis—Bronchite	7	5	2	1	1	—	1	—	—
107	Bronchopneumonia—Broncho-pneumonie	102	62	40	11	12	16	7	18	4
108, 109	Pneumonia—Pneumonie	47	31	16	8	1	5	4	6	5
115	Diseases of the buccal cavity and annexa and of the pharynx and tonsils (including adenoid vegetations)—Maladies de la cavité buccale, de ses annexes, du pharynx et des amygdales (y compris végétations adénoïdes)	4	2	2	—	—	—	—	—	—
116-118	Diseases of the stomach—Maladies de l'estomac	6	5	1	1	—	—	—	1	—
119	Diarrhoea and enteritis—Diarrhée et entérite	57	32	25	3	1	4	1	5	3
122	Hernia, intestinal obstruction—Hernie, obstruc- tion intestinale	7	5	2	1	—	—	—	—	—
130	Nephritis—Néphrite	2	—	2	—	1	—	—	—	—
157	Malformations—Vices de conformation (a) Congenital hydrocephalus—Hydrocéphalie congénitale	71	44	27	4	1	2	2	2	3
	(c) Congenital malformations of the heart—Vices de conformation intra-utérins du cœur	33	20	13	1	1	1	1	—	3
	(b, d, e) Others under this title—Autres sous ce titre	29	19	10	3	—	1	1	1	—
158	Congenital debility—Débilité congénitale	37	22	15	4	1	5	1	3	3
159	Premature birth—Naissance prématurée	273	170	103	20	10	14	9	11	8
160	Injury at birth—Conséquence de l'accouchement	39	28	11	2	2	1	1	4	2
161	Other diseases peculiar to early infancy (under 3 months)—Autres maladies spéciales au premier âge (au-dessous de 3 mois)	73	36	37	3	3	1	7	5	6
	(a-e) Specified diseases—Maladies spécifiées	52	22	30	2	2	—	4	2	6
	(f) No cause given, no doctor in attendance—Pas de cause donnée, absence de médecin	21	14	7	1	1	1	3	1	—
173-175	Homicide	1	1	—	1	—	—	—	—	—
176-198	Other external causes—Autres causes extérieures	17	8	9	2	2	1	3	—	—
	Other specified causes—Autres causes spécifiées	28	17	11	2	—	—	3	—	1
199, 200	Unspecified or ill-defined causes—Causes non spé- cifiées ou mal définies	7	3	4	1	—	—	—	—	1

BRITISH COLUMBIA

	All causes—Toutes causes	460	257	203	26	26	27	28	22	22
7	Measles—Rougeole	3	2	1	—	—	—	—	—	1
8	Scarlet fever—Scarlatine	—	—	—	—	—	—	—	—	—
9	Whooping-cough—Coqueluche	7	3	4	—	—	—	1	—	—
10	Diphtheria—Diphthérie	—	—	—	—	—	—	—	—	—
11	Influenza—Grippe	19	11	8	2	4	3	1	3	1
13	Dysentery—Dysenterie	—	—	—	—	—	—	—	—	—
15	Erysipelas—Erysipèle	2	1	1	—	—	—	1	1	—

TABLE 47—Deaths of children (exclusive of stillbirths) from certain specified causes in first year of life by sex and calendar month of death, 1935—concluded

Int. list No.	Causes of death — Causes de décès	Total under 1 year — Total moins de 1 an			Month of death						
		Total	M.	F.	January — Janvier		February — Février		March — Mars		
					M.	F.	M.	F.	M.	F.	
BRITISH COLUMBIA—concluded											
16	Poliomyelitis and polioencephalitis (acute)—Poliomyélite et polioencéphalite (aiguë)	-	-	-	-	-	-	-	-	-	-
18	Epidemic cerebrospinal meningitis—Méningite cérébrospinale épidémique	1	1	-	1	-	-	-	-	-	-
23	Tuberculosis of the respiratory system—Tuberculose de l'appareil respiratoire	6	1	5	-	1	-	1	-	-	1
24	Tuberculosis of the meninges and central nervous system—Tuberculose des méninges et du système nerveux central	6	5	1	2	-	1	-	-	-	-
25-32	Tuberculosis, other forms—Tuberculose, autres formes	3	2	1	1	-	-	-	-	-	-
34	Syphilis	4	4	-	-	-	-	-	-	2	-
36	Purulent infection, septicaemia—Infection purulente, septicémie	-	-	-	-	-	-	-	-	-	-
67	Diseases of the thymus gland—Maladies du thymus	11	9	2	-	-	1	-	1	-	-
79	Simple meningitis—Méningite simple	2	2	-	-	-	-	-	-	-	-
86	Convulsions	7	2	5	-	-	-	-	-	-	1
89	Diseases of the ear and mastoid process—Affections de l'oreille et du sinus mastoïdien	7	4	3	-	-	-	-	-	-	1
105a	Croup	-	-	-	-	-	-	-	-	-	-
106	Bronchitis—Bronchite	7	5	2	-	-	2	-	-	-	-
107	Bronchopneumonia—Broncho-pneumonie	39	18	21	3	2	3	3	2	3	3
108, 109	Pneumonia—Pneumonie	22	9	13	3	4	-	3	-	-	2
115	Diseases of the buccal cavity and annexa and of the pharynx and tonsils (including adenoid vegetations)—Maladies de la cavité buccale, de ses annexes, du pharynx et des amygdales (y compris végétations adénoïdes)	-	-	-	-	-	-	-	-	-	-
116-118	Diseases of the stomach—Maladies de l'estomac	4	3	1	-	-	1	-	-	1	-
119	Diarrhoea and enteritis—Diarrhée et entérite	18	8	10	1	1	-	-	-	-	-
122	Hernia, intestinal obstruction—Hernie, obstruction intestinale	7	6	1	1	1	-	-	-	-	-
130	Nephritis—Néphrite	-	-	-	-	-	-	-	-	-	-
167	Malformations—Vices de conformation	46	25	20	3	1	2	1	2	2	2
	(a) Congenital hydrocephalus—Hydrocéphalie congénitale	4	3	1	-	-	-	-	-	-	-
	(c) Congenital malformations of the heart—Vices de conformation intra-utérins du cœur	20	14	6	2	1	2	-	2	1	1
	(b, d, e) Others under this title—Autres sous ce titre	21	8	13	1	-	-	1	-	-	1
158	Congenital debility—Débilité congénitale	18	9	9	1	1	2	-	-	-	3
159	Premature birth—Naissance prématurée	123	66	57	4	7	7	8	6	5	5
160	Injury at birth—Conséquence de l'accouchement	35	18	17	1	2	1	4	2	2	2
161	Other diseases peculiar to early infancy (under 3 months)—Autres maladies spéciales au premier âge (au-dessous de 3 ans)	38	26	12	2	2	4	5	2	-	-
	(a-c) Specified diseases—Maladies spécifiées	33	24	9	1	1	4	1	2	-	-
	(f) No cause given, no doctor in attendance—Pas de cause donnée, absence de médecin	5	2	3	1	1	-	2	-	-	-
173-175	Homicide	-	-	-	-	-	-	-	-	-	-
176-198	Other external causes—Autres causes extérieures	5	2	3	-	-	-	-	-	-	-
	Other specified causes—Autres causes spécifiées	15	10	5	1	-	-	2	-	-	-
199, 200	Unspecified or ill-defined causes—Causes non spécifiées ou mal définies	6	5	1	-	-	-	-	-	-	-

TABLEAU 47—Décès d'enfants (mort-nés exclus) de certaines causes spécifiées, dans leur première année d'âge, par sexe et par mois, 1935—fin

Mois de décès												No. liste int.
April	May	June	July	August	September	October	November	December				
Avril	Mai	Juin	Juillet	Août	Septembre	Octobre	Novembre	Décembre				
M. F.	M. F.	M. F.	M. F.	M. F.	M. F.	M. F.	M. F.	M. F.	M. F.			
COLOMBIE BRITANNIQUE—fin												
-	-	-	-	-	-	-	-	-	-	-	-	16
-	-	-	-	-	-	-	-	-	-	-	-	18
1	-	-	-	-	-	-	-	1	-	-	-	23
-	-	1	-	-	2	-	-	-	-	-	-	24
-	-	-	-	-	-	1	-	1	-	-	-	25-32
-	-	-	1	-	-	-	1	-	-	-	-	34
-	-	-	-	-	-	-	-	-	-	-	-	36
-	-	1	1	-	-	-	-	1	-	1	2	67
-	-	1	-	-	-	-	-	-	-	-	1	79
-	-	-	-	2	-	-	-	1	2	-	-	86
-	1	1	-	-	1	-	-	1	-	-	2	89
-	-	-	-	-	-	-	-	-	-	-	-	105a
-	-	-	1	-	1	-	-	-	-	-	-	106
-	-	2	3	5	-	2	1	4	2	2	1	107
1	-	1	-	-	-	1	-	1	1	1	1	108, 109
-	-	-	-	-	-	-	-	-	-	-	-	115
-	-	-	-	-	-	1	-	-	-	1	-	116-118
1	-	1	1	1	1	2	3	1	2	1	1	119
-	-	1	-	-	1	-	-	-	1	-	1	122
-	-	-	-	-	-	-	-	-	-	1	-	130
2	-	1	1	2	3	1	2	2	1	1	1	157
-	-	-	-	-	-	1	-	-	1	-	-	157a
-	-	-	-	-	-	-	-	-	1	-	-	157c
-	-	1	-	1	1	1	-	1	-	1	1	-
2	-	-	1	3	-	1	-	1	1	-	-	157b,d,e
2	1	2	1	1	1	-	-	1	1	-	-	188
5	5	3	5	4	6	3	6	5	4	4	8	159
1	-	1	-	-	4	1	1	1	4	4	1	160
2	1	2	1	1	4	-	1	-	4	1	-	161
-	-	-	-	-	3	-	1	-	4	-	-	161a-e
-	-	-	-	1	-	-	-	-	-	-	-	161f
-	-	-	-	-	-	-	-	-	-	-	-	173-175
-	-	-	-	1	-	1	-	-	-	-	1	176-198
1	-	3	1	1	-	-	1	-	1	1	2	-
-	1	-	-	-	-	1	-	1	-	-	-	199, 200

TABLE 48—Deaths of children (exclusive of stillbirths) from certain specified causes in first year of life, by sex and age at death, 1935

CANADA⁽¹⁾

Int. list No.	Causes of death — Causes de décès	Total under 1 year — Total moins de 1 an		Age at death											
				Under 1 day — Moins d'un jour		1 day and under 1 week — Un jour et moins d'une semaine		1 week and under 2 weeks — 1 semaine et moins de 2		2 weeks and under 3 weeks — 2 semaines et moins de 3		3 weeks and under 1 month — 3 semaines et moins de 1 mois			
				Total	M.	F.	M.	F.	M.	F.	M.	F.	M.	F.	
	All causes—Toutes causes	15,730	9,069	6,661	1,559	1,138	1,096	1,173	512	400	365	263	366	245	
7	Measles—Rougeole	181	104	77	—	—	—	—	5	—	1	2	1	1	
8	Scarlet fever—Scarlatine	15	8	7	—	—	—	—	1	—	—	—	—	—	
9	Whooping-cough—Coqueluche	599	318	281	—	—	—	1	—	3	6	1	12	10	
10	Diphtheria—Diphthérie	11	4	7	—	—	—	—	—	—	—	—	2	—	
11	Influenza—Grippe	676	412	264	—	1	7	5	13	4	15	12	14	3	
13	Dysentery—Dysenterie	60	31	29	—	—	—	—	1	1	1	—	—	—	
15	Erysipelas—Erysipèle	53	21	32	—	—	1	—	3	3	2	4	—	2	
16	Poliomyelitis and polioencephalitis (acute)—Poliomyélite et polioencéphalite (aiguë)	7	5	2	—	—	—	—	—	—	—	—	—	—	
18	Epidemic cerebrospinal meningitis—Meningite cérébrospinale épidémique	25	13	12	—	—	—	—	—	—	1	—	—	—	
23	Tuberculosis of the respiratory system—Tuberculose de l'appareil respiratoire	65	30	35	—	—	—	—	—	—	—	—	—	1	
24	Tuberculosis of the meninges and central nervous system—Tuberculose des méninges et du système nerveux central	64	38	26	—	—	—	—	—	—	—	—	—	—	
25-32	Tuberculosis, other forms—Tuberculose, autres formes	18	11	7	—	—	1	—	—	—	—	—	—	—	
34	Syphilis	182	98	84	5	5	10	7	7	6	4	2	6	5	
36	Purulent infection, septicaemia—Infection purulente, septicémie	11	7	4	—	—	—	—	—	—	—	—	—	—	
67	Diseases of the thymus gland—Maladies du thymus	149	86	63	3	9	21	14	5	7	6	2	4	3	
79	Simple meningitis—Meningite simple	127	80	47	—	—	3	2	6	—	1	—	3	2	
86	Convulsions	184	104	80	6	2	19	20	8	6	7	2	8	7	
89	Diseases of the ear and mastoid process—Maladies de l'oreille et du sinus mastoïdien	120	83	57	—	—	—	1	—	—	1	—	2	1	
105a	Croup	11	7	4	—	—	—	—	2	—	—	—	—	—	
106	Bronchitis—Bronchite	83	51	32	—	1	3	1	4	1	4	2	—	2	
107	Bronchopneumonia—Broncho-pneumonie	1,298	733	565	1	—	23	17	27	21	20	11	32	21	
108, 109	Pneumonia—Pneumonie	585	324	261	2	—	14	13	20	8	13	9	11	9	
115	Diseases of the buccal cavity and annexa and of the pharynx and tonsils (including adenoid vegetations)—Maladies de la cavité buccale, de ses annexes, du pharynx et des amygdales (▼ compris végétations adénoïdes)	33	21	12	—	—	—	—	—	—	1	1	—	—	
116-118	Diseases of the stomach—Maladies de l'estomac	106	62	44	1	—	3	1	5	3	2	2	3	2	
119	Diarrhoea and enteritis—Diarrhée et entérite	1,978	1,143	835	1	—	14	14	33	17	36	23	40	24	
122	Hernia, intestinal obstruction—Hernie, obstruction intestinale	80	62	18	—	—	1	—	1	1	1	—	—	—	
130	Nephritis—Néphrite	23	11	12	—	—	2	—	—	—	—	—	—	—	
157	Malformations—Vices de conformation	1,263	682	581	99	116	199	145	58	45	39	32	47	34	
	(a) Congenital hydrocephalus—Hydrocéphalie congénitale	139	76	63	13	11	9	5	3	4	6	2	1	1	
	(c) Congenital malformations of the heart—Vices de conformation intra-utérins du cœur	538	321	217	57	44	115	64	23	17	13	10	23	7	
	(b, d, e) Others under this title—Autres sous ce titre	586	285	301	29	60	75	74	32	24	20	20	23	26	
158	Congenital debility—Débilité congénitale	1,192	701	491	138	87	211	135	46	43	50	25	40	32	
159	Premature birth—Naissance prématurée	3,528	2,036	1,492	878	634	946	440	167	147	78	86	73	44	
160	Injury at birth—Conséquence de l'accouchement	936	587	349	265	158	255	149	34	15	12	10	3	2	
161	Other diseases peculiar to early infancy (under 3 months)—Autres maladies spéciales au premier âge (au-dessous de 3 mois)	1,224	705	519	180	111	227	180	79	60	45	25	44	32	
	(a-e) Specified diseases—Maladies spécifiées	1,005	574	431	96	90	192	160	68	53	39	20	36	26	
	(f) No cause given, no doctor in attendance—Pas de cause donnée, absence de médecin	219	131	88	34	21	35	20	11	7	6	5	8	6	
173-175	Homicide	20	12	8	10	7	1	—	—	1	—	—	1	—	
176-198	Other external causes—Autres causes extérieures	186	104	82	3	2	8	12	1	2	7	4	3	3	
	Other specified causes—Autres causes spécifiées	472	303	169	7	2	19	11	14	6	11	6	13	4	
199, 200	Unspecified or ill-defined causes—Causes non spécifiées ou mal définies	165	92	73	10	4	8	7	2	—	1	1	4	1	

(1) Exclusive of Yukon and the Northwest Territories, statistics for which are given in Appendix II.
NOTE.—For fuller list of causes of infant deaths, see Table 58.

TABLEAU 48—Décès d'enfants (mort-nés exclus) de certaines causes spécifiées, dans leur première année d'âge, par sexe et âge au décès, 1935
CANADA (1)

		Age au moment du décès																								No. liste int.
		1 month and under 2 months		2 months and under 3 months		3 months and under 4 months		4 months and under 5 months		5 months and under 6 months		6 months and under 7 months		7 months and under 8 months		8 months and under 9 months		9 months and under 10 months		10 months and under 11 months		11 months and under 12 months				
		1 mois et moins de 2		2 mois et moins de 3		3 mois et moins de 4		4 mois et moins de 5		5 mois et moins de 6		6 mois et moins de 7		7 mois et moins de 8		8 mois et moins de 9		9 mois et moins de 10		10 mois et moins de 11		11 mois et moins de 12				
M.	F.	M.	F.	M.	F.	M.	F.	M.	F.	M.	F.	M.	F.	M.	F.	M.	F.	M.	F.	M.	F.	M.	F.			
907	692	730	566	544	410	424	310	407	267	318	253	304	222	245	194	243	209	215	184	184	135					
8	5	6	6	4	3	6	3	3	8	9	9	12	9	16	6	12	7	11	10	10	8	8	7			
41	44	50	42	30	32	29	16	26	22	30	20	24	25	19	15	19	20	14	21	18	9	9	10			
61	44	50	28	39	24	38	23	35	14	29	22	31	19	27	18	14	18	20	16	19	13	11	11			
8	5	2	2	5	1	2	3	6	1	4	8	3	3	4	1	3	4	1	2	1	1	13	13			
		1	1	3	2	6	2	6	3	3	3	1	4	3	6	5	5	3	1	4	23					
1	1	2	3	2	6	2	6	3	3	3	3	1	4	3	6	5	5	3	1	4	23					
1	1	2	3	2	6	2	6	3	3	3	3	1	4	3	6	5	5	3	1	4	23					
1	1	2	3	2	6	2	6	3	3	3	3	1	4	3	6	5	5	3	1	4	23					
1	1	2	3	2	6	2	6	3	3	3	3	1	4	3	6	5	5	3	1	4	23					
1	1	2	3	2	6	2	6	3	3	3	3	1	4	3	6	5	5	3	1	4	23					
1	1	2	3	2	6	2	6	3	3	3	3	1	4	3	6	5	5	3	1	4	23					
1	1	2	3	2	6	2	6	3	3	3	3	1	4	3	6	5	5	3	1	4	23					
1	1	2	3	2	6	2	6	3	3	3	3	1	4	3	6	5	5	3	1	4	23					
1	1	2	3	2	6	2	6	3	3	3	3	1	4	3	6	5	5	3	1	4	23					
1	1	2	3	2	6	2	6	3	3	3	3	1	4	3	6	5	5	3	1	4	23					
1	1	2	3	2	6	2	6	3	3	3	3	1	4	3	6	5	5	3	1	4	23					
1	1	2	3	2	6	2	6	3	3	3	3	1	4	3	6	5	5	3	1	4	23					
1	1	2	3	2	6	2	6	3	3	3	3	1	4	3	6	5	5	3	1	4	23					
1	1	2	3	2	6	2	6	3	3	3	3	1	4	3	6	5	5	3	1	4	23					
1	1	2	3	2	6	2	6	3	3	3	3	1	4	3	6	5	5	3	1	4	23					
1	1	2	3	2	6	2	6	3	3	3	3	1	4	3	6	5	5	3	1	4	23					
1	1	2	3	2	6	2	6	3	3	3	3	1	4	3	6	5	5	3	1	4	23					
1	1	2	3	2	6	2	6	3	3	3	3	1	4	3	6	5	5	3	1	4	23					
1	1	2	3	2	6	2	6	3	3	3	3	1	4	3	6	5	5	3	1	4	23					
1	1	2	3	2	6	2	6	3	3	3	3	1	4	3	6	5	5	3	1	4	23					
1	1	2	3	2	6	2	6	3	3	3	3	1	4	3	6	5	5	3	1	4	23					
1	1	2	3	2	6	2	6	3	3	3	3	1	4	3	6	5	5	3	1	4	23					
1	1	2	3	2	6	2	6	3	3	3	3	1	4	3	6	5	5	3	1	4	23					
1	1	2	3	2	6	2	6	3	3	3	3	1	4	3	6	5	5	3	1	4	23					
1	1	2	3	2	6	2	6	3	3	3	3	1	4	3	6	5	5	3	1	4	23					
1	1	2	3	2	6	2	6	3	3	3	3	1	4	3	6	5	5	3	1	4	23					
1	1	2	3	2	6	2	6	3	3	3	3	1	4	3	6	5	5	3	1	4	23					
1	1	2	3	2	6	2	6	3	3	3	3	1	4	3	6	5	5	3	1	4	23					
1	1	2	3	2	6	2	6	3	3	3	3	1	4	3	6	5	5	3	1	4	23					
1	1	2	3	2	6	2	6	3	3	3	3	1	4	3	6	5	5	3	1	4	23					
1	1	2	3	2	6	2	6	3	3	3	3	1	4	3	6	5	5	3	1	4	23					
1	1	2	3	2	6	2	6	3	3	3	3	1	4	3	6	5	5	3	1	4	23					
1	1	2	3	2	6	2	6	3	3	3	3	1	4	3	6	5	5	3	1	4	23					
1	1	2	3	2	6	2	6	3	3	3	3	1	4	3	6	5	5	3	1	4	23					
1	1	2	3	2	6	2	6	3	3	3	3	1	4	3	6	5	5	3	1	4	23					
1	1	2	3	2	6	2	6	3	3	3	3	1	4	3	6	5	5	3	1	4	23					
1	1	2	3	2	6	2	6	3	3	3	3	1	4	3	6	5	5	3	1	4	23					
1	1	2	3	2	6	2	6	3	3	3	3	1	4	3	6	5	5	3	1	4	23					
1	1	2	3	2	6	2	6	3	3	3	3	1	4	3	6	5	5	3	1	4	23					
1	1	2	3	2	6	2	6	3	3	3	3	1	4	3	6	5	5	3	1	4	23					
1	1	2	3	2	6	2	6	3	3	3	3	1	4	3	6	5	5	3	1	4	23					
1	1	2	3	2	6	2	6	3	3	3	3	1	4	3	6	5	5	3	1	4	23					
1	1	2	3	2	6	2	6	3	3	3	3	1	4	3	6	5	5	3	1	4	23					
1	1	2	3	2	6	2	6	3	3	3	3	1	4	3	6	5	5	3	1	4	23					
1	1	2	3	2	6	2	6	3	3	3	3	1	4	3	6	5	5	3	1	4	23					
1	1	2	3	2	6	2	6	3	3	3	3	1	4	3	6	5	5	3	1	4	23					
1	1	2	3	2	6	2	6	3	3	3	3	1	4	3	6	5	5	3	1	4	23					
1	1	2	3	2	6	2	6	3	3	3	3	1	4	3	6	5	5	3	1	4	23					
1	1	2	3	2	6	2	6	3	3	3	3	1	4	3	6	5	5	3	1	4	23					
1	1	2	3	2	6	2	6	3	3	3	3	1	4	3	6	5	5	3	1	4	23					
1	1	2	3	2	6	2	6	3	3	3	3	1	4	3	6	5	5	3	1	4	23					
1	1	2	3	2	6	2	6	3	3	3	3	1	4	3	6	5	5	3	1	4	23					
1	1	2	3	2	6	2	6	3	3	3	3	1	4	3	6	5	5	3	1	4	23					
1	1	2	3	2	6	2	6	3	3	3	3	1	4	3	6	5	5	3	1	4	23					
1	1	2	3	2	6	2	6	3	3	3	3	1	4	3	6	5	5	3	1	4	23					
1	1	2	3	2	6	2	6	3	3	3	3	1	4	3	6	5	5	3	1	4	23					
1	1	2	3	2	6	2	6	3	3	3	3	1	4	3	6	5	5	3	1	4	23					
1	1	2	3	2	6	2	6	3	3	3	3	1	4	3	6	5	5	3	1	4	23					
1	1	2	3	2	6	2	6	3	3	3	3	1	4	3	6	5	5	3	1	4	23					

TABLEAU 48—Décès d'enfants (mort-nés exclus) de certaines causes spécifiées, dans leur première année d'âge, par sexe et âge au décès, 1935—*suite*

ILE DU PRINCE-EDOUARD

Age au moment du décès																								No. liste int.
1 month and under 2 months		2 months and under 3 months		3 months and under 4 months		4 months and under 5 months		5 months and under 6 months		6 months and under 7 months		7 months and under 8 months		8 months and under 9 months		9 months and under 10 months		10 months and under 11 months		11 months and under 12 months				
1 mois et moins de 2		2 mois et moins de 3		3 mois et moins de 4		4 mois et moins de 5		5 mois et moins de 6		6 mois et moins de 7		7 mois et moins de 8		8 mois et moins de 9		9 mois et moins de 10		10 mois et moins de 11		11 mois et moins de 12				
M.	F.	M.	F.	M.	F.	M.	F.	M.	F.	M.	F.	M.	F.	M.	F.	M.	F.	M.	F.	M.	F.			
10	5	8	8	7	1	4	2	4	6	3	1	1	2	2	-	1	1	1	3	2	1			
-	-	-	-	-	-	-	-	-	-	-	-	-	-	1	-	-	-	-	-	1	-	7		
-	-	-	-	-	-	-	-	-	-	-	-	-	-	-	-	-	-	-	-	-	-	8		
1	1	-	1	1	-	-	1	-	3	1	1	-	1	-	-	1	-	-	1	-	-	9		
-	-	-	-	-	-	-	-	-	-	-	-	-	-	-	-	-	-	-	-	-	-	10		
-	-	-	-	-	-	-	-	-	-	-	-	-	-	-	-	-	-	-	-	-	-	11		
-	-	-	-	-	-	-	-	-	-	-	-	-	-	-	-	-	-	-	-	-	-	13		
-	-	-	-	-	-	-	-	-	-	-	-	-	-	-	-	-	-	-	-	-	-	15		
-	-	-	-	-	-	-	-	-	-	-	-	-	-	-	-	-	-	-	-	-	-	16		
-	-	-	-	-	-	-	-	-	-	-	-	-	-	-	-	-	-	-	-	-	-	18		
-	-	-	-	-	-	-	-	-	-	-	-	-	-	-	-	-	-	-	-	-	-	23		
-	-	-	-	-	-	-	1	-	-	-	-	-	-	-	-	-	-	-	-	-	-	24		
-	-	-	-	-	-	-	-	-	-	-	-	-	-	-	-	-	-	-	-	-	-	25-32		
-	-	-	-	-	-	-	-	-	-	-	-	-	-	-	-	-	-	-	-	-	-	34		
-	-	-	-	-	-	-	-	-	-	-	-	-	-	-	-	-	-	-	-	-	-	36		
-	-	-	-	-	-	-	-	-	-	-	-	-	-	-	-	-	-	-	-	-	-	67		
-	-	-	-	1	-	-	-	-	-	-	-	-	-	-	-	-	-	-	-	-	1	79		
-	-	-	-	-	-	-	-	-	-	-	-	-	-	-	-	-	-	-	-	-	-	86		
-	-	-	-	-	-	-	-	-	-	-	-	-	1	-	-	-	-	-	-	-	-	89		
-	-	1	-	-	-	-	-	-	-	-	-	-	-	-	-	-	-	-	-	-	-	105a		
-	-	-	-	-	-	-	-	-	-	-	-	-	-	-	-	-	-	-	-	-	-	106		
1	1	2	-	3	-	1	-	2	1	-	-	-	-	-	-	-	-	-	1	-	-	107		
-	-	-	-	-	-	-	-	-	-	-	-	-	-	-	-	-	-	-	-	-	-	108, 109		
-	-	-	-	-	-	-	-	-	-	-	-	-	-	-	-	-	-	-	-	-	-	115		
-	-	-	-	-	-	-	-	-	-	-	-	-	-	-	-	-	-	1	-	-	-	116-118		
-	1	-	2	-	-	1	1	2	-	1	-	-	1	-	-	-	-	-	-	-	-	119		
1	-	-	-	-	-	-	-	-	-	-	-	-	-	-	-	-	-	-	-	-	-	122		
2	-	1	-	2	-	-	-	-	1	-	-	-	-	-	-	-	-	-	-	1	-	130		
-	-	-	-	-	-	-	-	-	-	-	-	-	-	-	-	-	-	-	-	-	-	157		
-	-	-	-	-	-	-	-	-	-	-	-	-	-	-	-	-	-	-	-	-	-	157a		
-	-	1	-	-	-	-	-	-	-	-	-	-	-	-	-	-	-	-	-	1	-	157c		
2	-	-	-	2	-	-	-	-	1	-	-	-	-	-	-	-	-	-	-	-	-	157b, d, o		
2	1	1	2	-	-	-	-	-	-	1	-	-	-	-	-	-	-	-	-	-	-	158		
-	1	1	1	-	-	-	-	-	-	-	-	-	-	-	-	-	-	-	-	-	-	159		
-	-	-	-	-	-	-	-	-	-	-	-	-	-	-	-	-	-	-	-	-	-	160		
1	-	2	-	-	-	-	-	-	-	-	-	-	-	-	-	-	-	-	-	-	-	161		
-	-	-	-	-	-	-	-	-	-	-	-	-	-	-	-	-	-	-	-	-	-	161 a-c		
1	-	2	-	-	-	-	-	-	-	-	-	-	-	-	-	-	-	-	-	-	-	161f		
-	-	-	-	-	-	-	-	-	-	-	-	-	-	-	-	-	-	-	-	-	-	173-175		
-	-	-	-	-	-	-	-	-	-	-	-	-	1	-	-	-	-	-	-	-	1	176-198		
1	-	-	1	-	-	1	-	-	-	-	-	-	-	-	-	-	-	-	-	-	-			
1	-	-	1	-	1	-	-	-	1	-	-	-	-	-	-	-	-	1	-	-	-	199, 200		

TABLE 48—Deaths of children (exclusive of stillbirths) from certain specified causes in first year of life, by sex and age at death, 1935—*continued*

NOVA SCOTIA

Int. list No.	Causes of death — Causes de décès	Total under 1 year — Total moins de 1 an		Age at death											
				Under 1 day — Moins d'un jour		1 day and under 1 week — Un jour et moins d'une semaine		1 week and under 2 weeks — 1 semaine et moins de 2		2 weeks and under 3 weeks — 2 semaines et moins de 3		3 weeks and under 1 month — 3 semaines et moins de 1 mois			
				Total	M.	F.	M.	F.	M.	F.	M.	F.	M.	F.	M.
	All causes—Toutes causes	838	496	352	86	58	95	77	27	24	12	11	26	16	
7	Measles—Rougeole	9	4	5	-	-	-	-	-	-	-	-	-	-	
8	Scarlet fever—Scarlatine	1	1	-	-	-	-	-	1	-	-	-	-	-	
9	Whooping-cough—Coqueluche	30	13	17	-	-	-	-	-	-	-	-	1	1	
10	Diphtheria—Diphthérie	2	1	1	-	-	-	-	-	-	-	-	-	-	
11	Influenza—Grippe	32	19	13	-	-	-	-	-	-	-	1	1	1	
13	Dysentery—Dysenterie	-	-	-	-	-	-	-	-	-	-	-	-	-	
15	Erysipelas—Erysipèle	1	-	1	-	-	-	-	-	-	-	-	-	-	
16	Poliomyelitis and poliоencephalitis (acute)—Poliomyélite et poliоencephalite (aigüe)	-	-	-	-	-	-	-	-	-	-	-	-	-	
18	Epidemic cerebrospinal meningitis—Meningite cérébrospinale épidémique	-	-	-	-	-	-	-	-	-	-	-	-	-	
23	Tuberculosis of the respiratory system—Tuberculose de l'appareil respiratoire	-	-	-	-	-	-	-	-	-	-	-	-	-	
24	Tuberculosis of the meninges and central nervous system—Tuberculose des méninges et du système nerveux central	2	2	-	-	-	-	-	-	-	-	-	-	-	
25-32	Tuberculosis, other forms—Tuberculose, autres formes	-	-	-	-	-	-	-	-	-	-	-	-	-	
34	Syphilis	18	11	7	2	-	2	-	1	1	-	-	-	-	
36	Purulent infection, septicaemia—Infection purulente, septicémie	-	-	-	-	-	-	-	-	-	-	-	-	-	
67	Diseases of the thymus gland—Maladies du thymus	4	3	1	-	-	1	1	-	-	-	-	1	-	
79	Simple meningitis—Meningite simple	5	2	3	-	-	-	-	-	-	-	-	-	-	
86	Convulsions	38	24	14	-	-	5	6	2	2	1	-	1	1	
89	Diseases of the ear and mastoid process—Maladies de l'oreille et du sinus mastoïdien	1	1	-	-	-	-	-	-	-	-	-	-	-	
105a	Croup	3	3	-	-	-	-	-	-	-	-	-	-	-	
106	Bronchitis—Bronchite	12	6	6	-	-	-	-	-	-	-	-	-	-	
107	Bronchopneumonia—Broncho-pneumonie	70	42	28	-	-	1	-	1	2	-	1	1	1	
108, 109	Pneumonia—Pneumonie	44	27	17	-	-	5	1	1	-	1	-	-	1	
115	Diseases of the buccal cavity and annexa and of the pharynx and tonsils (including adenoid vegetations)—Maladies de la cavité buccale, de ses annexes, du pharynx et des amygdales (y compris végétations adénoïdes)	1	-	1	-	-	-	-	-	-	-	-	-	-	
116-118	Diseases of the stomach—Maladies de l'estomac	6	2	4	-	-	-	-	-	1	-	-	-	-	
119	Diarrhoea and enteritis—Diarrhée et entérite	66	44	22	-	-	1	-	-	1	-	-	1	-	
122	Hernia, intestinal obstruction—Hernie, obstruction intestinale	3	1	2	-	-	-	-	-	-	-	-	-	-	
130	Nephritis—Néphrite	3	2	1	-	-	1	-	-	-	-	-	-	-	
167	Malformations—Vices de conformation	74	41	33	7	3	13	9	4	2	-	1	-	1	
	(a) Congenital hydrocephalus—Hydrocéphalie congénitale	2	2	-	-	-	1	-	-	-	-	-	-	-	
	(c) Congenital malformations of the heart—Vices de conformation intracrâniens du cœur	38	19	19	4	3	7	5	2	1	-	-	-	-	
	(b, d, e) Others under this title—Autres sous ce titre	34	20	14	3	-	5	4	2	1	-	1	-	1	
158	Congenital debility—Débilité congénitale	69	44	25	3	2	11	6	-	-	4	-	2	1	
159	Premature birth—Naissance prématurée	189	108	81	51	41	27	18	12	8	3	6	1	2	
160	Injury at birth—Conséquence de l'accouchement	50	25	25	11	7	12	17	1	1	1	-	-	-	
161	Other diseases peculiar to early infancy (under 3 months)—Autres maladies spéciales au premier âge (au-dessous de 3 mois)	68	36	32	4	6	15	16	4	5	1	1	6	1	
	(a-e) Specified diseases—Maladies spécifiées	54	26	28	4	5	13	15	4	5	1	-	2	1	
	(f) No cause given, no doctor in attendance—Pas de cause donnée, absence de médecin	14	10	4	-	-	2	1	-	-	-	1	4	-	
173-175	Homicide	-	-	-	-	-	-	-	-	-	-	-	-	-	
176-198	Other external causes—Autres causes extérieures	7	4	3	1	-	-	-	-	-	1	-	1	-	
	Other specified causes—Autres causes spécifiées	19	12	7	-	-	-	1	-	1	-	-	3	-	
199, 200	Unspecified or ill-defined causes—Causes non spécifiées ou mal définies	11	8	3	1	-	1	2	-	-	-	1	1	-	

TABLEAU 48—Décès d'enfants (mort-nés exclus) de certaines causes spécifiées, dans leur première année d'âge, par sexe et âge au décès, 1935—*suite*

NOUVELLE-ECOSSE

Age au moment du décès																						No. liste int.
1 month and under 2 months		2 months and under 3 months		3 months and under 4 months		4 months and under 5 months		5 months and under 6 months		6 months and under 7 months		7 months and under 8 months		8 months and under 9 months		9 months and under 10 months		10 months and under 11 months		11 months and under 12 months		
1 mois et moins de 2	2 mois et moins de 3	3 mois et moins de 4	4 mois et moins de 5	5 mois et moins de 6	6 mois et moins de 7	7 mois et moins de 8	8 mois et moins de 9	9 mois et moins de 10	10 mois et moins de 11	11 mois et moins de 12	M.	F.	M.	F.	M.	F.	M.	F.	M.	F.	M.	
51	44	42	36	46	23	30	12	21	13	12	12	14	9	13	9	12	7	8	6	3	1	
-	1	-	1	1	-	-	-	-	-	-	-	-	-	2	1	-	-	1	1	-	1	7
-	-	-	-	-	-	-	-	-	-	-	-	-	-	-	-	-	-	-	-	-	-	8
1	3	1	4	3	2	3	1	-	2	-	-	-	-	2	1	-	2	1	1	1	-	9
-	1	1	1	1	-	-	-	-	-	-	-	-	-	-	-	-	-	-	-	-	-	10
2	5	2	2	1	-	3	1	-	-	1	1	2	-	2	1	4	1	-	-	1	-	11
-	-	-	1	-	-	-	-	-	-	-	-	-	-	-	-	-	-	-	-	-	-	13
-	-	-	-	-	-	-	-	-	-	-	-	-	-	-	-	-	-	-	-	-	-	15
-	-	-	-	-	-	-	-	-	-	-	-	-	-	-	-	-	-	-	-	-	-	16
-	-	-	-	-	-	-	-	-	-	-	-	-	-	-	-	-	-	-	-	-	-	18
-	-	-	-	-	-	-	-	-	-	-	-	-	-	-	-	-	-	-	-	-	-	23
-	-	-	-	-	-	-	-	-	-	-	-	1	-	1	-	-	-	-	-	-	-	24
-	-	-	-	-	-	-	-	-	-	-	-	-	-	-	-	-	-	-	-	-	-	25-32
1	3	-	2	3	-	1	-	1	1	-	-	-	-	-	-	-	-	-	-	-	-	34
-	-	-	-	-	-	-	-	-	-	-	-	-	-	-	-	-	-	-	-	-	-	36
1	-	-	-	-	-	-	-	-	-	-	-	-	-	-	-	-	-	-	-	-	-	67
-	1	1	2	-	4	-	3	1	-	1	-	2	2	-	1	-	2	-	1	1	-	79
1	1	2	-	4	-	3	1	-	-	-	-	2	2	-	-	2	-	1	1	-	-	86
-	-	-	-	-	-	-	-	-	-	-	-	1	-	-	-	-	-	-	-	-	-	89
-	-	1	-	1	-	-	-	1	-	-	-	-	-	-	-	-	-	-	-	-	-	105a
-	1	2	1	2	-	1	2	1	-	1	-	1	-	-	-	-	-	-	-	1	-	106
10	8	3	3	6	4	3	1	6	1	1	1	3	2	3	3	2	-	1	1	1	-	107
1	3	2	2	3	3	1	2	3	1	3	2	2	1	-	-	1	1	3	-	1	-	108, 109
-	-	-	-	-	-	-	-	-	-	-	-	-	-	-	1	-	-	-	-	-	-	115
-	-	1	1	-	1	1	-	-	-	-	-	-	-	-	-	-	1	-	-	-	-	116-118
7	1	9	5	9	3	7	3	4	3	1	2	2	1	2	1	1	2	-	-	-	-	119
-	-	-	1	-	1	-	-	1	-	-	-	-	-	-	-	-	-	-	-	-	-	122
2	3	6	5	5	2	3	1	-	2	3	2	1	-	1	-	1	-	-	1	-	-	130
-	-	-	-	-	-	-	-	-	-	1	-	-	-	-	-	-	-	-	-	-	-	157
-	-	-	-	-	-	-	-	-	-	1	-	-	-	-	-	-	-	-	-	-	-	157a
-	2	4	3	-	1	2	1	-	1	-	-	-	1	-	1	-	-	-	-	-	-	157c
2	1	2	2	3	1	1	-	-	1	2	2	-	-	-	-	-	-	-	-	-	-	157b,d,e
11	6	5	4	2	5	2	-	2	1	1	-	1	-	-	-	-	-	-	-	-	-	158
7	3	4	1	2	1	1	-	-	-	-	-	-	-	-	1	-	-	-	-	-	-	159
-	-	-	-	-	-	-	-	-	-	-	-	-	-	-	-	-	-	-	-	-	-	160
5	5	1	1	-	-	-	-	-	-	-	-	-	-	-	-	-	-	-	-	-	-	161
1	2	1	-	-	-	-	-	-	-	-	-	-	-	-	-	-	-	-	-	-	-	161 a-e
4	1	-	1	-	-	-	-	-	-	-	-	-	-	-	-	-	-	-	-	-	-	161f
-	1	1	1	-	-	-	1	-	-	-	-	-	-	-	-	-	-	-	-	-	-	173-175
-	1	1	1	-	-	-	1	-	-	-	-	-	-	-	-	-	-	-	-	-	-	176-198
2	-	1	1	2	1	1	-	-	-	2	1	-	-	1	-	-	-	1	-	1	-	199, 200

TABLE 48—Deaths of children (exclusive of stillbirths) from certain specified causes in first year of life, by sex and age at death, 1935—*continued*

NEW BRUNSWICK

Int list No.	Causes of death — Causes de décès	Age at death													
		Total under 1 year — Total moins de 1 an			Under 1 day — Moins d'un jour		1 day and under 1 week — Un jour et moins d'une semaine		1 week and under 2 weeks — 1 semaine et moins de 2		2 weeks and under 3 weeks — 2 semaines et moins de 3		3 weeks and under 1 month — 3 semaines et moins de 1 mois		
		Total	M.	F.	M.	F.	M.	F.	M.	F.	M.	F.	M.	F.	
	All causes—Toutes causes	866	474	392	74	55	85	71	24	19	15	10	18	8	
7	Measles—Rougeole	15	8	7	-	-	-	-	-	-	-	-	-	-	
8	Scarlet fever—Scarlatine	1	-	1	-	-	-	-	-	-	-	-	-	-	
9	Whooping-cough—Coqueluche	52	30	22	-	-	-	-	-	-	1	-	1	1	
10	Diphtheria—Diphthérie	-	-	-	-	-	-	-	-	-	-	-	-	-	
11	Influenza—Grippe	19	14	5	-	-	-	-	-	-	-	-	2	-	
13	Dysentery—Dysenterie	2	1	1	-	-	-	-	-	-	-	-	-	-	
15	Erysipelas—Erysipèle	2	2	-	-	-	-	-	-	-	-	-	-	-	
16	Poliomyelitis and polioencephalitis (acute) —Poliomyélite et polioencéphalite (aiguë)	-	-	-	-	-	-	-	-	-	-	-	-	-	
18	Epidemic cerebrospinal meningitis—Meningite cérébrospinale épidémique	-	-	-	-	-	-	-	-	-	-	-	-	-	
23	Tuberculosis of the respiratory system—Tuberculose de l'appareil respiratoire	2	1	1	-	-	-	-	-	-	-	-	-	-	
24	Tuberculosis of the meninges and central nervous system—Tuberculose des méninges et du système nerveux central	2	-	2	-	-	-	-	-	-	-	-	-	-	
25-32	Tuberculosis, other forms—Tuberculose, autres formes	-	-	-	-	-	-	-	-	-	-	-	-	-	
34	Syphilis	-	-	-	-	-	-	-	-	-	-	-	-	-	
36	Purulent infection, septicaemia—Infection purulente, septicémie	-	-	-	-	-	-	-	-	-	-	-	-	-	
67	Diseases of the thymus gland—Maladies du thymus	5	-	5	-	-	1	-	-	-	-	-	-	-	
79	Simple meningitis—Meningite simple	4	1	3	-	-	-	-	-	-	-	-	-	1	
86	Convulsions	7	6	1	1	-	-	-	1	-	-	-	-	-	
89	Diseases of the ear and mastoid process—Maladies de l'oreille et du sinus mastoïdien	2	1	1	-	-	-	-	-	-	-	-	-	-	
105a	Croup	2	1	1	-	-	-	-	-	-	-	-	-	-	
106	Bronchitis—Bronchite	3	1	2	-	-	-	-	1	-	-	-	-	-	
107	Bronchopneumonia—Bronchio-pneumonie	29	17	12	-	-	-	1	-	1	-	1	1	1	
108, 109	Pneumonia—Pneumonie	56	30	26	-	-	1	1	2	-	1	1	2	1	
115	Diseases of the buccal cavity and annexa and of the pharynx and tonsils (including adenoid vegetations)—Maladies de la cavité buccale, de ses annexes, du pharynx et des amygdales (y compris végétations adénoïdes)	1	1	-	-	-	-	-	-	-	1	-	-	-	
116-118	Diseases of the stomach—Maladies de l'estomac	2	1	1	-	-	-	-	-	-	-	-	-	-	
119	Diarrhoea and enteritis—Diarrhée et entérite	114	53	61	-	-	1	-	3	1	1	2	2	-	
122	Hernia, intestinal obstruction—Hernie, obstruction intestinale	2	2	-	-	-	-	-	-	-	-	-	-	-	
130	Nephritis—Néphrite	1	-	1	-	-	-	-	-	-	-	-	-	-	
157	Malformations—Vices de conformation	35	29	6	3	1	8	-	-	-	2	-	3	-	
	(a) Congenital hydrocephalus—Hydrocéphalie congénitale	8	7	1	1	-	1	-	-	-	-	-	1	-	
	(c) Congenital malformations of the heart—Vices de conformation intra-utérins du cœur	14	11	3	1	1	4	-	-	-	2	-	1	-	
	(b, d, e) Others under this title—Autres sous ce titre	13	11	2	1	-	3	-	-	-	-	-	1	-	
158	Congenital debility—Débilité congénitale	61	32	29	3	2	11	12	2	1	1	-	1	-	
159	Premature birth—Naissance prématurée	148	72	76	39	33	20	26	7	8	1	3	-	2	
160	Injury at birth—Conséquence de l'accouchement	43	28	15	13	5	12	6	2	1	-	-	-	-	
161	Other diseases peculiar to early infancy (under 3 months)—Autres maladies spéciales au premier âge (au-dessous de 3 mois)	159	88	71	14	13	30	22	7	6	5	4	5	2	
	(a-e) Specified diseases—Maladies spécifiées	29	16	13	1	4	8	7	1	1	1	-	1	-	
	(f) No cause given, no doctor in attendance—Pas de cause donnée, absence de médecin	130	72	58	13	9	22	15	6	5	4	4	4	2	
173-175	Homicide	-	-	-	-	-	-	-	-	-	-	-	-	-	
176-198	Other external causes—Autres causes extérieures	7	5	2	-	-	1	-	-	-	-	-	-	-	
	Other specified causes—Autres causes spécifiées	13	8	5	-	-	-	-	1	1	-	-	-	-	
199, 200	Unspecified or ill-defined causes—Causes non spécifiées ou mal définies	77	42	35	1	1	1	2	-	-	-	-	1	-	

TABLEAU 48—Décès d'enfants (mort-nés exclus) de certaines causes spécifiées, dans leur première année d'âge, par sexe et âge au décès, 1935—*suite*

NOUVEAU-BRUNSWICK

Age au moment du décès																				No. liste int.		
1 month and under 2 months		2 months and under 3 months		3 months and under 4 months		4 months and under 5 months		5 months and under 6 months		6 months and under 7 months		7 months and under 8 months		8 months and under 9 months		9 months and under 10 months		10 months and under 11 months			11 months and under 12 months	
1 mois et moins de 2		2 mois et moins de 3		3 mois et moins de 4		4 mois et moins de 5		5 mois et moins de 6		6 mois et moins de 7		7 mois et moins de 8		8 mois et moins de 9		9 mois et moins de 10		10 mois et moins de 11			11 mois et moins de 12	
M.	F.	M.	F.	M.	F.	M.	F.	M.	F.	M.	F.	M.	F.	M.	F.	M.	F.	M.	F.		M.	F.
55	40	36	38	31	24	19	25	29	15	22	23	12	14	12	10	15	18	16	14	11	8	
-	-	1	2	-	-	-	-	-	1	1	-	1	1	3	-	-	1	-	-	2	2	7
4	3	9	2	1	3	2	3	3	-	4	3	1	3	-	-	2	2	1	2	1	-	8
2	2	1	-	1	-	1	-	1	1	1	1	1	1	2	-	1	-	1	-	1	-	9
-	-	-	-	-	-	-	-	1	-	1	-	1	-	-	1	-	-	-	-	-	-	10
-	-	-	-	-	-	-	-	-	-	-	-	-	-	-	-	-	-	-	-	-	-	11
-	-	-	-	-	-	-	-	-	-	-	-	-	-	-	-	-	-	-	-	-	-	13
-	-	-	-	-	-	-	-	-	-	-	-	-	-	-	-	-	-	-	-	-	-	15
-	-	-	-	-	-	-	-	-	-	-	-	-	-	-	-	-	-	-	-	-	-	16
-	-	-	-	-	-	-	-	-	-	-	-	-	-	-	-	-	-	-	-	-	-	18
-	-	-	-	-	-	-	-	1	-	-	-	-	-	-	-	-	-	-	-	-	1	23
-	-	-	-	-	-	-	-	-	-	1	-	-	-	-	-	-	-	-	1	-	-	24
-	-	-	-	-	-	-	-	-	-	-	-	-	-	-	-	-	-	-	-	-	-	25-32
-	-	-	-	-	-	-	-	-	-	-	-	-	-	-	-	-	-	-	-	-	-	34
-	-	-	-	-	-	-	-	-	-	-	-	-	-	-	-	-	-	-	-	-	-	36
-	1	-	-	-	-	-	3	-	-	-	-	-	-	-	-	-	-	-	-	-	-	67
1	-	1	-	1	-	1	-	-	-	1	1	-	1	-	-	-	-	-	1	-	-	79
-	-	-	-	-	-	-	-	-	-	-	-	-	-	-	-	-	-	-	-	-	-	86
-	-	-	-	-	-	1	-	-	-	-	-	-	1	-	-	-	-	-	-	-	-	89
-	1	1	1	-	1	-	-	-	-	-	-	-	-	-	-	-	-	-	-	-	-	105a
-	1	2	2	1	1	-	-	2	1	-	-	1	1	2	2	-	3	1	1	1	1	106
3	4	3	6	6	3	-	1	3	3	1	1	1	1	2	2	1	1	1	3	2	1	107
-	-	-	-	-	-	-	-	-	-	-	-	-	-	-	-	-	-	-	-	-	-	108, 109
-	-	-	-	-	-	-	-	-	-	-	-	-	-	-	-	-	-	-	-	-	-	115
-	-	1	-	-	-	-	1	-	-	-	-	-	-	-	-	-	-	-	-	-	-	116-118
6	7	1	3	7	8	3	8	9	5	5	7	2	2	3	3	2	10	7	2	1	3	119
-	-	-	-	-	1	-	-	-	-	-	-	1	-	-	-	-	-	-	-	-	-	122
8	-	1	3	1	1	-	-	1	-	-	-	-	-	-	-	1	1	-	1	-	-	130
1	-	-	-	1	1	-	-	1	-	-	-	-	-	-	-	-	1	-	-	-	-	157
2	-	-	2	-	-	-	-	-	-	-	-	-	-	-	-	-	-	-	-	-	-	157a
-	-	-	-	-	-	-	-	-	-	-	-	-	-	-	-	-	-	1	-	-	-	157c
5	-	1	1	-	-	-	-	-	-	-	-	-	-	-	-	1	-	-	-	-	-	157b,d,e
6	1	3	7	1	2	-	2	1	-	2	1	1	-	-	-	-	-	-	-	1	-	158
4	2	-	1	1	1	-	-	-	-	-	-	-	-	-	-	-	-	-	-	-	-	159
1	2	-	-	-	1	-	-	-	-	-	-	-	-	-	-	-	-	-	-	-	-	160
17	14	10	10	-	-	-	-	-	-	-	-	-	-	-	-	-	-	-	-	-	-	161
3	-	1	1	-	-	-	-	-	-	-	-	-	-	-	-	-	-	-	-	-	-	161 a-e
14	14	9	9	-	-	-	-	-	-	-	-	-	-	-	-	-	-	-	-	-	-	161f
-	-	-	-	-	-	-	-	-	-	-	-	-	-	-	-	-	-	-	-	-	-	173-175
1	-	1	1	-	-	1	-	1	-	-	-	-	-	-	-	-	-	-	-	1	-	176-198
2	1	-	-	-	-	-	-	1	-	1	2	1	-	-	-	1	1	-	-	1	-	
-	1	1	-	10	3	7	7	5	4	5	6	1	2	-	4	4	2	2	3	4	-	199, 200

TABLE 48—Deaths of children (exclusive of stillbirths) from certain specified causes in first year of life, by sex and age at death, 1935—*continued*

QUEBEC

Int. list No.	Causes of death — Causes de décès	Total under 1 year — Total moins de 1 an		Age at death											
				Under 1 day — Moins d'un jour		1 day and under 1 week — Un jour et moins d'une semaine		1 week and under 2 weeks — 1 semaine et moins de 2		2 weeks and under 3 weeks — 2 semaines et moins de 3		3 weeks and under 1 month — 3 semaines et moins de 1 mois			
				M.	F.	M.	F.	M.	F.	M.	F.	M.	F.	M.	F.
				Total	M.	F.	M.	F.	M.	F.	M.	F.	M.	F.	M.
	All causes—Toutes causes	6,939	4,029	2,910	499	351	655	434	274	186	152	132	176	107	
7	Measles—Rougeole	81	41	40	-	-	-	-	1	-	-	-	-	1	
8	Scarlet fever—Scarlatine	8	4	4	-	-	-	-	-	-	-	-	-	-	
9	Whooping-cough—Coqueluche	282	159	123	-	-	-	1	-	1	2	-	5	2	
10	Diphtheria—Diphtérie	5	1	4	-	-	-	-	-	-	-	-	1	-	
11	Influenza—Grippe	405	240	165	-	1	4	5	8	4	12	5	8	-	
13	Dysentery—Dysenterie	48	24	24	-	-	-	-	-	1	1	-	-	-	
15	Erysipelas—Erysipèle	16	5	11	-	-	-	-	1	1	-	3	-	1	
10	Poliomyelitis and polioencephalitis (acute)—Poliomyélite et polioencéphalite (aiguë)	2	2	-	-	-	-	-	-	-	-	-	-	-	
18	Epidemic cerebrospinal meningitis—Meningite cérébrospinale épidémique	13	7	6	-	-	-	-	-	-	1	-	-	-	
23	Tuberculosis of the respiratory system—Tuberculose de l'appareil respiratoire	25	10	15	-	-	-	-	-	-	-	-	-	1	
24	Tuberculosis of the meninges and central nervous system—Tuberculose des méninges et du système nerveux central	35	19	16	-	-	-	-	-	-	-	-	-	-	
25-32	Tuberculosis, other forms—Tuberculose, autres formes	9	6	3	-	-	1	-	-	-	-	-	-	-	
34	Syphilis	127	66	61	1	1	4	6	4	5	3	2	5	4	
36	Purulent infection, septicaemia—Infection purulente, septicémie	11	7	4	-	-	-	-	-	-	-	-	-	-	
67	Diseases of the thymus gland—Maladies du thymus	27	18	9	-	-	6	2	1	3	-	1	1	-	
79	Simple meningitis—Meningite simple	88	59	29	-	-	2	2	5	-	1	-	3	1	
86	Convulsions	44	22	22	2	-	3	5	1	3	-	1	-	1	
89	Diseases of the ear and mastoid process—Maladies de l'oreille et du sinus mastoïdien	76	38	38	-	-	-	1	-	-	1	-	2	1	
105a	Croup	4	2	2	-	-	-	-	2	-	-	-	-	-	
106	Bronchitis—Bronchite	26	16	10	-	-	1	1	2	-	2	2	-	1	
107	Bronchopneumonia—Broncho-pneumonie	553	302	251	-	-	12	5	14	9	5	4	12	7	
108, 109	Pneumonia—Pneumonie	173	92	81	1	-	5	6	8	6	2	2	2	-	
115	Diseases of the buccal cavity and annexa and of the pharynx and tonsils (including adenoid vegetations)—Maladies de la cavité buccale, de ses annexes, du pharynx et des amygdales (y compris végétations adénoïdes)	16	10	6	-	-	-	-	-	-	-	-	-	-	
116-118	Diseases of the stomach—Maladies de l'estomac	39	27	12	1	-	2	1	2	-	1	1	2	-	
119	Diarrhoea and enteritis—Diarrhée et enterite	1,273	742	531	-	-	9	11	20	9	19	12	25	14	
122	Hernia, intestinal obstruction—Hernie, obstruction intestinale	24	18	6	-	-	1	-	-	-	-	-	-	-	
130	Nephritis—Néphrite	7	5	2	-	-	-	-	-	-	-	-	-	-	
157	Malformations—Vices de conformation	462	243	209	36	43	63	40	25	18	12	18	19	13	
	(a) Congenital hydrocephalus—Hydrocéphalie congénitale	40	27	13	4	2	6	1	1	1	2	1	-	1	
	(c) Congenital malformations of the heart—Vices de conformation intracrâniens du cœur	199	109	90	20	19	32	25	7	8	2	5	8	3	
	(b, d, e) Others under this title—Autres sous ce titre	213	107	106	11	22	25	20	17	9	8	12	11	9	
158	Congenital debility—Débilité congénitale	987	406	281	87	50	136	80	32	31	27	19	25	19	
159	Premature birth—Naissance prématurée	1,174	690	484	202	153	239	148	83	65	35	38	38	19	
160	Injury at birth—Conséquence de l'accouchement	351	220	131	112	69	77	47	18	5	3	5	1	-	
161	Other diseases peculiar to early infancy (under 3 months)—Autres maladies spéciales au premier âge (au-dessous de 3 mois)	512	312	200	40	27	76	53	38	20	16	12	20	18	
	(a-e) Specified diseases—Maladies spécifiées	491	299	192	34	23	74	51	36	20	16	12	20	17	
	(f) No cause given, no doctor in attendance—Pas de cause donnée, absence de médecin	21	13	8	6	4	2	2	2	-	-	-	-	1	
173-175	Homicide	8	4	4	4	3	-	-	-	1	-	-	-	-	
178-198	Other external causes—Autres causes extérieures	54	30	24	-	2	3	5	-	2	2	3	-	1	
	Other specified causes—Autres causes spécifiées	248	162	86	7	-	10	7	8	2	6	3	5	3	
199, 200	Unspecified or ill-defined causes—Causes non spécifiées ou mal définies	36	20	16	7	2	1	2	1	-	1	-	2	-	

TABLEAU 48—Décès d'enfants (mort-nés exclus) de certaines causes spécifiées, dans leur première année d'âge, par sexe et âge au décès, 1935—*suite*

QUEBEC

Age au moment du décès																										No. liste int.
1 month and under 2 months		2 months and under 3 months		3 months and under 4 months		4 months and under 5 months		5 months and under 6 months		6 months and under 7 months		7 months and under 8 months		8 months and under 9 months		9 months and under 10 months		10 months and under 11 months		11 months and under 12 months						
M.	F.	M.	F.	M.	F.	M.	F.	M.	F.	M.	F.	M.	F.	M.	F.	M.	F.	M.	F.	M.	F.	M.	F.	M.	F.	
468	333	375	278	256	207	199	157	198	143	139	126	160	100	124	98	130	105	106	89	98	64					
2	2	3	1	1	2	1	2	2	3	-	7	5	7	7	4	7	3	10	5	2	3			7		
-	-	-	-	-	-	1	-	-	-	1	-	-	-	-	1	-	1	1	-	2	2	2			8	
14	18	21	19	13	13	12	8	14	12	17	9	20	8	10	8	11	10	8	9	12	5			9		
-	-	-	-	-	-	-	-	-	-	-	-	-	-	-	-	-	-	-	-	-	-	-			10	
37	27	29	14	22	16	25	10	16	10	17	15	18	11	15	10	6	15	11	10	12	12			11		
-	1	2	2	5	1	2	3	5	1	2	6	1	2	-	2	1	3	4	1	1	1			13		
1	1	-	1	-	2	-	-	-	1	-	1	1	1	-	-	-	-	-	-	-	-			15		
-	-	1	-	-	-	-	-	-	-	-	-	-	-	-	-	-	-	1	-	-	-			16		
-	1	-	-	2	1	-	-	-	1	1	1	-	-	1	1	1	-	-	1	1	-			18		
-	-	1	2	-	1	1	1	1	1	2	2	-	2	-	1	3	3	2	1	-	-			23		
-	-	1	2	1	-	2	1	2	4	3	2	2	1	1	1	4	3	1	1	2	1			24		
1	-	-	-	1	-	-	1	-	-	-	-	1	-	-	-	1	2	-	-	1	-			25-32		
18	16	13	15	6	6	2	3	1	1	2	1	-	1	2	-	3	-	1	-	1	-			34		
-	1	-	-	2	1	-	-	-	1	1	1	-	1	-	-	2	-	-	1	-	-			36		
1	-	4	1	-	-	1	-	1	2	-	-	2	-	-	-	1	-	-	-	-	-			87		
1	5	5	5	6	3	3	3	5	2	7	1	5	1	7	1	4	3	4	1	1	1			79		
1	1	1	-	1	2	-	1	1	2	2	1	2	-	2	2	4	1	2	2	-	-			86		
2	4	7	2	4	6	2	2	3	7	4	6	5	1	2	2	3	1	1	5	2	-			89		
-	1	-	-	-	-	-	-	-	-	-	-	-	-	-	-	-	-	-	-	-	-			105a		
4	3	2	-	1	-	-	-	1	1	1	-	1	-	1	-	1	-	1	-	-	-			106		
31	26	26	27	25	29	25	20	27	17	21	11	26	18	20	21	26	18	14	22	18	17			107		
9	8	11	9	5	9	6	8	6	3	6	3	6	7	6	3	7	9	2	3	10	5			108, 109		
2	-	1	1	1	-	1	3	1	1	1	1	1	-	1	-	-	-	-	-	1	-			115		
3	2	5	6	3	1	2	-	-	1	-	-	-	-	1	-	3	-	-	-	2	-			116-118		
110	76	105	74	108	79	80	66	74	53	55	41	38	28	28	24	25	19	28	18	18	7			119		
4	1	2	-	5	-	1	1	2	-	1	-	1	1	1	1	-	1	-	-	-	1			122		
1	-	-	-	2	-	-	-	-	1	-	-	-	-	1	-	-	1	-	-	-	-			130		
22	18	16	19	10	6	11	6	3	8	4	3	10	2	5	5	2	5	2	1	-	-			157		
3	2	2	1	-	-	2	2	1	-	2	1	-	1	1	-	1	-	1	-	1	-			157a		
6	8	9	9	6	3	7	3	2	1	1	1	5	-	2	2	-	2	1	-	-	-			157c		
13	8	5	9	4	3	2	1	-	7	1	1	5	1	2	3	1	-	2	1	-	-			157b,d,e		
43	31	20	16	8	15	4	5	10	4	3	4	4	1	3	2	3	1	1	2	-	1			158		
57	37	22	14	8	5	1	2	4	1	-	-	1	1	-	1	-	-	-	-	-	-			159		
6	-	3	2	-	-	-	-	-	-	1	-	-	-	-	-	-	-	-	-	-	-			160		
71	42	51	28	-	-	-	-	-	-	-	-	-	-	-	-	-	-	-	-	-	-			161		
69	41	50	28	-	-	-	-	-	-	-	-	-	-	-	-	-	-	-	-	-	-			161 a-e		
2	1	1	-	-	-	-	-	-	-	-	-	-	-	-	-	-	-	-	-	-	-			161f		
-	-	-	-	-	-	-	-	-	-	-	-	-	-	-	-	-	-	-	-	-	-			173-175		
3	4	2	2	2	1	1	1	2	-	1	1	2	1	3	-	4	-	2	-	3	1			176-198		
23	6	19	13	15	5	12	8	15	5	7	8	6	5	9	7	7	9	6	2	7	3			199, 200		
1	1	2	2	1	3	1	2	-	-	-	-	1	1	-	-	1	1	-	-	2	1					

TABLE 48—Deaths of children (exclusive of stillbirths) from certain specified causes in first year of life, by sex and age at death, 1935—*continued*

ONTARIO

Int. list No.	Causes of death Causes de décès	Total under 1 year Total moins de 1 an			Age at death									
					Under 1 day Moins d'un jour		1 day and under 1 week Un jour et moins d'une semaine		1 week and under 2 weeks 1 semaine et moins de 2		2 weeks and under 3 weeks 2 semaines et moins de 3		3 weeks and under 1 month 3 semaines et moins de 1 mois	
		Total	M.	F.	M.	F.	M.	F.	M.	F.	M.	F.	M.	F.
	All causes—Toutes causes	3,515	1,997	1,518	477	397	466	327	97	98	89	51	61	59
7	Measles—Rougeole	27	18	9	-	-	-	-	-	-	-	-	-	-
8	Scarlet fever—Scarlatine	1	-	1	-	-	-	-	-	-	-	-	-	-
9	Whooping cough—Coqueluche	95	46	49	-	-	-	-	-	-	1	-	-	5
10	Diphtheria—Diphthérie	1	-	1	-	-	-	-	-	-	-	-	-	-
11	Influenza—Grippe	88	56	32	-	-	-	-	3	-	1	2	1	1
13	Dysentery—Dysenterie	7	4	3	-	-	-	-	-	-	-	-	-	-
15	Erysipelas—Erysipèle	17	6	11	-	-	-	-	1	2	1	-	-	1
16	Poliomyelitis and polioencephalitis (acute)—Poliomyélite et polioencéphalite (aiguë)	-	-	-	-	-	-	-	-	-	-	-	-	-
18	Epidemic cerebrospinal meningitis—Meningite cérébrospinale épidémique	5	1	4	-	-	-	-	-	-	-	-	-	-
23	Tuberculosis of the respiratory system—Tuberculose de l'appareil respiratoire	6	5	1	-	-	-	-	-	-	-	-	-	-
24	Tuberculosis of the meninges and central nervous system—Tuberculose des méninges et du système nerveux central	8	6	2	-	-	-	-	-	-	-	-	-	-
25-32	Tuberculosis, other forms—Tuberculose, autres formes	1	-	1	-	-	-	-	-	-	-	-	-	-
34	Syphilis	23	11	12	-	3	3	1	2	-	-	-	1	1
36	Purulent infection, septicaemia—Infection purulente, septicoémie	-	-	-	-	-	-	-	-	-	-	-	-	-
67	Diseases of the thymus gland—Maladies du thymus	66	42	24	2	5	11	6	4	3	3	-	1	-
79	Simple meningitis—Meningite simple	18	13	5	-	-	-	-	1	-	-	-	-	-
86	Convulsions	29	16	13	1	2	6	5	3	-	-	-	-	1
89	Diseases of the ear and mastoid process—Maladies de l'oreille et du sinus mastoïdien	23	12	11	-	-	-	-	-	-	-	-	-	-
105a	Croup	15	8	7	-	1	-	-	1	-	-	-	-	1
106	Bronchitis—Bronchite	272	160	112	-	-	4	5	6	7	7	2	3	7
107	Bronchopneumonia—Broncho-pneumonie	108	58	50	1	-	2	3	3	1	-	4	1	2
108, 109	Pneumonia—Pneumonie	6	4	2	-	-	-	-	-	-	-	-	-	-
115	Diseases of the buccal cavity and annexa and of the pharynx and tonsils (including adenoid vegetations)—Maladies de la cavité buccale, de ses annexes, du pharynx et des amygdales (y compris végétations adénoïdes)	25	14	11	-	-	1	-	2	-	-	1	-	-
110-118	Diseases of the stomach—Maladies de l'estomac	281	167	114	-	-	2	1	4	3	9	3	3	7
119	Diarrhoea and enteritis—Diarrhée et entérite	16	14	2	-	-	-	-	-	-	1	-	-	-
122	Hernia, intestinal obstruction—Hernie, obstruction intestinale	4	3	1	-	-	1	-	-	-	-	-	-	-
130	Nephritis—Néphrite	415	203	212	26	49	60	57	16	16	15	11	17	12
157	Malformations—Vices de conformation	59	24	35	7	7	-	4	2	3	2	-	-	-
	(a) Congenital hydrocephalus—Hydrocéphalie congénitale	157	96	61	15	12	37	19	6	4	4	5	9	1
	(c) Congenital malformations of the heart—Vices de conformation intra-utérins du cœur	199	83	116	4	30	23	34	8	9	9	6	8	11
	(b, d, e) Others under this title—Autres sous ce titre	172	107	65	20	13	26	11	3	6	6	1	6	5
158	Congenital debility—Débilité congénitale	1,002	617	475	301	232	197	136	29	43	26	16	18	11
159	Premature birth—Naissance prématurée	296	182	114	82	50	90	52	4	5	2	3	1	-
160	Injury at birth—Conséquence de l'accouchement	241	132	109	37	36	54	45	13	12	11	5	7	4
161	Other diseases peculiar to early infancy (under 3 months)—Autres maladies spéciales au premier âge (au-dessous de 3 mois)	235	129	106	36	34	53	45	13	12	11	5	7	3
	(a-e) Specified diseases—Maladies spécifiées	6	3	3	1	2	1	-	-	-	-	-	-	1
	(f) No cause given, no doctor in attendance—Pas de cause donnée, absence de médecin	11	7	4	5	4	1	-	-	-	-	-	1	-
173-175	Homicide	60	32	28	2	-	3	4	1	-	2	1	-	1
176-198	Other external causes—Autres causes extérieures	79	49	30	-	1	4	1	1	-	4	2	1	-
199, 200	Unspecified or ill-defined causes—Causes non spécifiées ou mal définies	7	4	3	-	1	1	-	-	-	-	-	-	-

TABLEAU 48—Décès d'enfants (mort-nés exclus) de certaines causes spécifiées, dans leur première année d'âge, par sexe et âge au décès, 1935—*suite*

ONTARIO

Age au moment du décès																				No. liste int.		
1 month and under 2 months		2 months and under 3 months		3 months and under 4 months		4 months and under 5 months		5 months and under 6 months		6 months and under 7 months		7 months and under 8 months		8 months and under 9 months		9 months and under 10 months		10 months and under 11 months			11 months and under 12 months	
1 mois et moins de 2		2 mois et moins de 3		3 mois et moins de 4		4 mois et moins de 5		5 mois et moins de 6		6 mois et moins de 7		7 mois et moins de 8		8 mois et moins de 9		9 mois et moins de 10		10 mois et moins de 11			11 mois et moins de 12	
M.	F.	M.	F.	M.	F.	M.	F.	M.	F.	M.	F.	M.	F.	M.	F.	M.	F.	M.	F.		M.	F.
155	124	120	90	104	67	84	46	76	39	51	45	58	46	41	33	41	39	40	32	37	25	
1	1	-	-	1	-	2	1	-	-	5	2	3	1	3	1	1	2	-	-	2	1	7
8	12	7	7	1	5	8	2	4	1	3	3	2	6	4	2	2	3	3	2	3	1	8
9	5	8	2	5	2	4	3	8	2	2	2	5	5	4	2	1	1	4	4	1	1	9
2	2	1	3	-	-	1	2	-	-	1	2	-	1	1	-	-	-	-	-	1	-	10
-	-	-	-	-	-	-	-	-	-	-	-	-	-	-	-	-	-	-	-	-	-	11
-	-	1	1	-	1	-	-	-	-	-	-	-	-	1	-	-	-	-	-	-	1	12
-	-	-	-	-	-	2	-	1	-	1	-	1	-	1	-	-	-	-	-	-	-	13
1	-	-	-	-	-	1	-	-	-	1	-	-	1	1	-	-	-	1	-	1	1	15
-	-	-	-	-	-	-	-	-	-	-	-	-	-	-	-	-	-	-	-	-	-	16
-	-	1	1	-	1	-	-	-	-	-	-	-	-	1	-	-	-	-	-	-	1	18
-	-	-	-	-	-	-	-	2	-	1	-	1	-	1	-	-	-	-	-	-	-	23
1	-	-	-	-	-	1	-	-	-	1	-	-	1	1	-	-	-	1	-	1	1	24
-	-	-	-	-	-	-	-	-	-	-	-	-	-	-	-	-	1	-	-	-	-	25-32
1	4	1	1	1	1	1	1	-	-	-	-	-	-	-	-	1	-	-	-	-	-	34
-	-	-	-	-	-	-	-	-	-	-	-	-	-	-	-	-	-	-	-	-	-	36
3	1	5	3	4	5	3	-	2	-	1	1	2	-	-	-	-	-	-	-	1	-	67
2	2	-	1	1	-	2	-	1	1	2	-	-	-	1	-	2	1	1	1	-	-	79
-	1	-	1	1	-	2	1	1	-	-	-	-	-	-	-	2	2	1	1	1	-	86
2	2	-	1	-	2	-	-	1	-	1	2	1	1	1	2	-	1	2	-	4	-	89
2	2	-	-	1	1	-	-	-	-	-	-	-	-	2	1	-	-	-	1	1	1	105a
16	16	15	18	24	8	13	3	21	6	13	5	7	9	6	5	7	12	10	6	8	3	106
7	11	9	2	6	4	5	1	4	3	-	5	6	3	5	4	5	4	2	1	2	2	107
1	-	-	-	1	-	1	-	-	-	-	1	1	1	-	-	-	-	-	-	-	-	108, 109
2	3	3	1	1	1	1	2	-	1	-	-	-	-	-	-	3	1	1	-	-	1	115
22	13	27	9	14	17	15	14	16	9	10	10	17	6	7	6	9	4	7	6	5	6	116-118
-	-	-	-	3	-	5	-	-	1	2	-	1	-	-	-	1	-	-	1	1	-	122
1	-	-	-	1	-	-	-	-	-	-	-	-	-	1	-	-	-	-	-	-	-	130
25	12	10	19	12	2	10	6	1	7	2	7	3	7	2	4	3	3	3	3	3	3	137
3	2	3	5	1	-	4	3	-	2	-	1	1	2	-	-	-	2	1	2	-	2	157a
4	4	4	2	5	1	3	1	1	3	1	1	2	5	1	2	2	-	2	-	-	1	157c
16	6	3	0	6	1	3	2	-	2	1	5	-	-	1	2	1	1	-	1	-	-	157b,d,e
15	9	9	7	9	7	2	-	3	1	3	2	2	1	1	1	1	-	-	1	1	-	158
29	13	6	11	8	5	1	3	2	3	-	-	-	-	-	-	-	-	-	1	-	1	159
-	1	-	-	1	-	-	-	1	-	-	1	-	-	1	-	-	-	-	-	-	2	160
2	6	8	1	-	-	-	-	-	-	-	-	-	-	-	-	-	-	-	-	-	-	161
2	6	7	1	-	-	-	-	-	-	-	-	-	-	-	-	-	-	-	-	-	-	161 a-e
-	-	1	-	-	-	-	-	-	-	-	-	-	-	-	-	-	-	-	-	-	-	161f
-	-	-	-	-	-	-	-	-	-	-	-	-	-	-	-	-	-	-	-	-	-	173-175
2	3	6	8	2	1	2	4	5	-	1	1	2	1	-	2	3	-	1	2	-	-	176-198
4	5	4	1	6	3	2	3	4	4	3	1	4	1	3	1	1	4	3	3	5	-	
-	-	-	-	1	2	1	-	-	-	-	-	-	-	-	-	1	-	-	-	-	-	199, 20

TABLE 48—Deaths of children (exclusive of stillbirths) from certain specified causes in first year of life, by sex and age at death, 1935—*continued*

SASKATCHEWAN

Int. list No.	Causes of death — Causes de décès	Total under 1 year — Total moins de 1 an		Age at death											
				Under 1 day — Moins d'un jour		1 day and under 1 week — Un jour et moins d'une semaine		1 week and under 2 weeks — 1 semaine et moins de 2		2 weeks and under 3 weeks — 2 semaines et moins de 3		3 weeks and under 1 month — 3 semaines et moins de 1 mois			
				Total	M.	F.	M.	F.	M.	F.	M.	F.	M.	F.	M.
	All causes—Toutes causes	1,194	703	491	130	84	125	71	55	28	45	22	31	22	
7	Measles—Rougeole	13	5	8	-	-	-	-	-	-	-	-	2	-	
8	Scarlet fever—Scarlatine	-	-	-	-	-	-	-	-	-	-	-	-	-	
9	Whooping-cough—Coqueluche	65	30	35	-	-	-	-	-	2	2	1	1	-	
10	Diphtheria—Diphthérie	2	1	1	-	-	-	-	-	-	-	-	1	-	
11	Influenza—Grippe	45	32	13	-	-	-	-	1	-	1	2	-	-	
13	Dysentery—Dysenterie	1	1	-	-	-	-	-	1	-	-	-	-	-	
15	Erysipelas—Erysipèle	4	1	3	-	-	-	-	1	-	-	-	-	-	
16	Poliomyelitis and polioencephalitis (acute)—Poliomyélite et polioencéphalite (aiguë)	1	1	-	-	-	-	-	-	-	-	-	-	-	
18	Epidemic cerebrospinal meningitis—Meningite cérébrospinale épidémique	3	1	2	-	-	-	-	-	-	-	-	-	-	
23	Tuberculosis of the respiratory system—Tuberculose de l'appareil respiratoire	1	1	-	-	-	-	-	-	-	-	-	-	-	
24	Tuberculosis of the meninges and central nervous system—Tuberculose des méninges et du système nerveux central	-	-	-	-	-	-	-	-	-	-	-	-	-	
25-32	Tuberculosis, other forms—Tuberculose, autres formes	-	-	-	-	-	-	-	-	-	-	-	-	-	
34	Syphilis	1	1	-	-	-	-	-	-	-	-	-	-	-	
36	Purulent infection, septicaemia—Infection purulente, septicémie	-	-	-	-	-	-	-	-	-	-	-	-	-	
67	Diseases of the thymus gland—Maladies du thymus	11	3	8	-	-	-	2	-	1	2	-	-	1	
79	Simple meningitis—Meningite simple	5	1	4	-	-	-	-	-	-	-	-	-	-	
86	Convulsions	30	19	11	1	-	2	1	1	1	4	-	3	1	
89	Diseases of the ear and mastoid process—Maladies de l'oreille et du sinus mastoïdien	3	2	1	-	-	-	-	-	-	-	-	-	-	
105a	Croup	1	-	1	-	-	-	-	-	-	-	-	-	-	
100	Bronchitis—Bronchite	10	9	1	-	-	-	-	-	-	2	-	-	-	
107	Bronchopneumonia—Broncho-pneumonie	120	66	54	-	-	1	1	3	1	3	1	3	2	
108, 109	Pneumonia—Pneumonie	93	50	43	-	-	-	1	3	-	4	2	3	3	
115	Diseases of the buccal cavity and anæza and of the pharynx and tonsils (including adenoid vegetations)—Maladies de la cavité buccale, de ses annexes, du pharynx et des amygdales (y compris végétations adénoïdes)	3	3	-	-	-	-	-	-	-	-	-	-	-	
116-118	Diseases of the stomach—Maladies de l'estomac	15	6	9	-	-	-	-	-	1	1	-	1	-	
119	Diarrhoea and enteritis—Diarrhée et entérite	77	43	34	1	-	-	-	2	1	3	1	1	1	
122	Hernia, intestinal obstruction—Hernie, obstruction intestinale	13	10	3	-	-	-	-	-	1	-	-	-	-	
130	Nephritis—Néphrite	5	1	4	-	-	-	-	-	-	-	-	-	-	
157	Malformations—Vices de conformation	83	55	28	6	5	21	8	6	3	3	-	4	2	
	(a) Congenital hydrocephalus—Hydrocéphalie congénitale	7	4	3	-	1	1	-	-	-	-	-	-	-	
	(c) Congenital malformations of the heart—Vices de conformation intracrâniens du cœur	41	33	8	3	1	13	4	5	1	2	-	3	1	
	(b, d, e) Others under this title—Autres sous ce titre	35	18	17	3	3	7	4	1	2	1	-	1	1	
158	Congenital debility—Débilité congénitale	83	46	37	10	8	12	7	5	2	5	3	1	4	
159	Premature birth—Naissance prématurée	288	172	116	82	55	52	29	14	8	4	9	7	2	
160	Injury at birth—Conséquence de l'accouchement	71	50	21	20	8	19	9	7	2	3	1	-	-	
161	Other diseases peculiar to early infancy (under 3 months)—Autres maladies spéciales au premier âge (au-dessous de 3 mois)	73	45	28	10	8	12	11	0	4	6	-	3	4	
	(a-c) Specified diseases—Maladies spécifiées	62	37	25	6	7	12	11	7	4	5	-	3	3	
	(f) No cause given, no doctor in attendance—Pas de cause donnée, absence de médecin	11	8	3	4	1	-	-	2	-	1	-	-	1	
173-175	Homicide	-	-	-	-	-	-	-	-	-	-	-	-	-	
176-198	Other external causes—Autres causes extérieures	20	13	7	-	-	-	1	-	-	2	-	1	1	
	Other specified causes—Autres causes spécifiées	43	27	16	-	-	2	1	2	1	-	-	2	-	
199, 200	Unspecified or ill-defined causes—Causes non spécifiées ou mal définies	11	8	3	-	-	4	-	-	-	-	-	-	1	

TABLEAU 48—Décès d'enfants (mort-nés exclus) de certaines causes spécifiées, dans leur première année d'âge, par sexe et âge au décès, 1935—*suite*


SASKATCHEWAN

Age au moment du décès																		No. liste int.				
1 month and under 2 months		2 months and under 3 months		3 months and under 4 months		4 months and under 5 months		5 months and under 6 months		6 months and under 7 months		7 months and under 8 months		8 months and under 9 months		9 months and under 10 months			10 months and under 11 months		11 months and under 12 months	
M.	F.	M.	F.	M.	F.	M.	F.	M.	F.	M.	F.	M.	F.	M.	F.	M.	F.		M.	F.	M.	F.
64	64	51	45	42	35	25	23	29	20	16	13	26	13	20	12	19	10	18	17	7	10	
	2	1	1	1	1	1	1	1	2	1	1	1	1	1	1	1	1	1	1	1	1	7
	3	5	5	7	8	2	1	1	4	3	2	1	3	2	2	1	2	1	4	1	2	8
	4	1	5	2	5	2	3	2	4	1	3	1	1	1	1	2	1	1	3	1	10	
		1																				11
																						13
																						15
										1												16
		1						1														18
															1							23
																						24
																						25-32
	1																					34
																						36
																						67
		2																				79
	3		2	1	2	2	1	1	1	1	1	1	1	1	1	1	1	1	1	1	1	80
																						89
																						105a
	2	1			1	2				1							1					100
	8	14	10	10	6	8	8	2	5	3	2	2	4	2	2	2	6	5	6			107
	4	8	5	5	4	4	3	4	4	2	3	3	5	1	4	3	3	2	3	3	2	108, 109
			1																	2		115
	1	1		1		3	1	1		2			2									116-118
	8	7	7	8	5	1	2	4	5	2	1	2	3	1	1	2	2	3	1	1	2	119
			1		1		2		3	1	1			1	1				1			122
																						130
	5	4		1	2	2	2							1	1		1		1			137
	1	1					1	1					1									157a
	2				1	1	1					1		2								157c
	3	3		1	1	1	1							1			1		1			157b,d,e
	3	5	5	3	2	1	1	1	2					1		1		1				158
	9	8	2	2	2					1												159
	1	1																				160
	4	1	1																			161
	3		1																			161 a-e
	1	1																				161f
																						173-175
			3	2	1				1	1			3		1			1	1	1		176-198
	5		2		1	4	1	2	1	1	1	1	2	2	4	1	2	1	2	2		
	1	1	1	1	1												1					199, 200

TABLE 48—Deaths of children (exclusive of stillbirths) from certain specified causes in first year of life, by sex and age at death, 1935—*continued*

ALBERTA

Int. list No.	Causes of death — Causes de décès	Total under 1 year — Total moins de 1 an		Age at death											
				Under 1 day — Moins d'un jour		1 day and under 1 week — Un jour et moins d'une semaine		1 week and under 2 weeks — 1 semaine et moins de 2		2 weeks and under 3 weeks — 2 semaines et moins de 3		3 weeks and under 1 month — 3 semaines et moins de 1 mois			
				M.	F.	M.	F.	M.	F.	M.	F.	M.	F.	M.	F.
	All causes—Toutes causes	336	560	376	129	72	103	76	32	18	25	13	24	23	
7	Measles—Rougeole	13	12	1	—	—	—	—	3	—	1	—	—	—	
8	Scarlet fever—Scarlatine	2	2	—	—	—	—	—	—	—	—	—	—	—	
9	Whooping cough—Coqueluche	28	16	12	—	—	—	—	—	—	—	—	2	1	
10	Diphtheria—Diphthérie	1	1	—	—	—	—	—	—	—	—	—	—	—	
11	Influenza—Grippe	51	33	18	—	—	2	—	—	—	1	1	1	1	
13	Dysentery—Dysenterie	2	1	1	—	—	—	—	—	—	—	—	—	—	
15	Erysipelas—Erysipèle	7	3	4	—	—	—	—	—	—	—	—	—	—	
16	Poliomyelitis and polioencephalitis (acute) —Poliomyélite et polioencéphalite (aiguë)	1	—	1	—	—	—	—	—	—	—	—	—	—	
18	Epidemic cerebrospinal meningitis—Méningite cérébrospinale épidémique	1	1	—	—	—	—	—	—	—	—	—	—	—	
23	Tuberculosis of the respiratory system—Tuberculose de l'appareil respiratoire	7	3	4	—	—	—	—	—	—	—	—	—	—	
24	Tuberculosis of the meninges and central nervous system—Tuberculose des méninges et du système nerveux central	4	1	3	—	—	—	—	—	—	—	—	—	—	
25-32	Tuberculosis, other forms—Tuberculose, autres formes	3	2	1	—	—	—	—	—	—	—	—	—	—	
34	Syphilis	4	2	2	—	—	1	—	—	—	—	—	—	—	
36	Purulent infection, septicaemia—Infection purulente, septicémie	—	—	—	—	—	—	—	—	—	—	—	—	—	
67	Diseases of the thymus gland—Maladies du thymus	10	3	7	—	2	—	—	—	—	—	1	—	2	
79	Simple meningitis—Méningite simple	4	1	3	—	—	—	—	—	—	—	—	—	—	
80	Convulsions	18	7	11	1	—	1	2	—	—	—	—	1	2	
89	Diseases of the ear and mastoid process—Maladies de l'oreille et du sinus mastoïdien	2	1	1	—	—	—	—	—	—	—	—	—	—	
105a	Croup	—	—	—	—	—	—	—	—	—	—	—	—	—	
106	Bronchitis—Bronchite	7	5	2	—	—	2	—	—	—	—	—	—	—	
107	Bronchopneumonia—Broncho-pneumonie	102	62	40	1	—	2	3	1	—	1	1	6	3	
108, 109	Pneumonia—Pneumonie	47	31	16	—	—	1	—	3	1	5	—	2	2	
115	Diseases of the buccal cavity and annexa and of the pharynx and tonsils (including adenoid vegetations)—Maladies de la cavité buccale, de ses annexes, du pharynx et des amygdales (y compris végétations adénoïdes)	4	2	2	—	—	—	—	—	—	—	1	—	—	
116-118	Diseases of the stomach—Maladies de l'estomac	6	5	1	—	—	—	—	—	—	—	—	—	1	
119	Diarrhoea and enteritis—Diarrhée et entérite	57	32	25	—	—	1	—	1	1	2	2	2	1	
122	Hernia, intestinal obstruction—Hernie, obstruction intestinale	7	5	2	—	—	—	—	—	—	—	—	—	—	
130	Nephritis—Néphrite	2	—	2	—	—	—	—	—	—	—	—	—	—	
157	Malformations—Vices de conformation	71	44	27	7	6	14	9	4	3	1	—	2	1	
	(a) Congenital hydrocephalus—Hydrocéphalie congénitale	9	5	4	—	1	—	—	—	—	—	—	—	—	
	(c) Congenital malformations of the heart—Vices de conformation intra-utérins du cœur	33	20	13	4	3	9	6	1	1	1	—	1	—	
	(b, d, e) Others under this title—Autres sous ce titre	29	19	10	3	1	5	3	3	2	—	—	1	1	
154	Congenital debility—Débilité congénitale	37	22	15	4	5	4	4	2	—	3	—	2	1	
159	Premature birth—Naissance prématurée	273	170	103	92	41	47	37	13	9	6	5	3	5	
180	Injury at birth—Conséquence de l'accouchement	39	28	11	11	5	13	4	—	1	2	1	—	—	
161	Other diseases peculiar to early infancy (under 3 months)—Autres maladies spéciales au premier âge (au-dessous de 3 mois)	73	36	37	11	13	13	16	4	3	3	1	2	1	
	(a-e) Specified diseases—Maladies spécifiées	52	22	30	4	9	9	15	4	3	2	1	2	—	
	(f) No cause given, no doctor in attendance—Pas de cause donnée, absence de médecin	21	14	7	7	4	4	—	—	—	1	—	—	1	
173-175	Homicide	1	1	—	1	—	—	—	—	—	—	—	—	—	
176-198	Other external causes—Autres causes extérieures	17	8	9	—	—	—	1	—	—	—	—	—	—	
	Other specified causes—Autres causes spécifiées	28	17	11	—	1	2	—	—	—	—	—	1	1	
199, 200	Unspecified or ill-defined causes—Causes non spécifiées ou mal définies	7	3	4	1	—	—	1	—	—	—	—	—	—	



GENERAL MORTALITY



MORTALITE GENERALE

TABLE 49—Total deaths (exclusive of stillbirths) in Canada by months, classified as rural and urban for each province, 1935

TABLEAU 49—Total des décès (mort-nés exclus) au Canada durant chaque mois, classifiés en ruraux et urbains, par province, 1935

Province	Total	Months—Mois											
		January Janvier	February Février	March Mars	April Avril	May Mai	June Juin	July Juillet	August Août	September Septembre	October Octobre	November Novembre	December Décembre
Canada⁽¹⁾	105,567	9,501	9,171	10,153	9,630	9,648	8,210	8,036	7,934	7,851	8,207	8,129	9,097
Rural—Ruraux	45,632	4,172	3,916	4,318	4,206	4,139	3,584	3,499	3,512	3,363	3,494	3,364	3,835
Urban—Urbains	59,935	5,329	5,255	5,835	5,424	5,509	4,626	4,537	4,422	4,488	4,713	4,765	5,262
Prince Edward Island	975	72	81	88	101	90	70	72	67	83	83	79	89
Rural—Ruraux	645	49	60	64	70	54	48	39	45	58	50	54	54
Urban—Urbains	330	23	21	24	31	36	22	33	22	25	33	25	35
Nova Scotia	6,164	552	570	671	596	593	479	445	412	450	445	454	497
Rural—Ruraux	3,164	297	306	355	308	313	243	236	207	217	214	221	249
Urban—Urbains	3,000	255	264	316	290	280	236	209	205	233	231	233	248
New Brunswick	4,779	438	406	475	412	434	347	322	430	340	416	371	389
Rural—Ruraux	3,071	283	253	304	270	274	232	208	270	237	266	227	247
Urban—Urbains	1,708	155	153	171	142	160	115	114	160	103	149	144	142
Quebec	32,839	2,752	2,775	3,335	3,082	3,102	2,462	2,368	2,599	2,514	2,502	2,457	2,891
Rural—Ruraux	13,758	1,159	1,137	1,342	1,358	1,278	1,031	1,009	1,143	1,097	1,013	994	1,197
Urban—Urbains	19,081	1,593	1,638	1,993	1,724	1,824	1,431	1,359	1,456	1,417	1,489	1,463	1,694
Ontario	36,317	3,220	3,327	3,322	3,329	3,322	2,833	2,854	2,604	2,724	2,778	2,811	3,193
Rural—Ruraux	12,979	1,100	1,170	1,263	1,145	1,188	1,030	1,026	957	967	1,026	974	1,133
Urban—Urbains	23,338	2,120	2,157	2,059	2,184	2,134	1,803	1,828	1,647	1,757	1,752	1,837	2,060
Manitoba	5,781	584	448	507	495	473	489	495	415	431	486	446	510
Rural—Ruraux	2,657	276	218	266	234	207	224	235	207	190	211	172	217
Urban—Urbains	3,124	308	230	241	261	266	265	260	208	241	275	276	293
Saskatchewan	6,126	608	477	592	558	579	520	487	462	429	499	441	483
Rural—Ruraux	3,881	396	285	408	398	360	328	295	299	260	285	280	294
Urban—Urbains	2,245	212	182	184	190	219	192	192	163	169	201	161	189
Alberta	5,729	601	477	556	482	482	483	446	417	399	463	466	457
Rural—Ruraux	2,992	326	242	293	256	255	265	249	217	174	235	237	243
Urban—Urbains	2,737	275	235	263	226	227	218	197	200	225	226	229	214
British Columbia	6,857	674	610	607	575	573	527	547	528	490	536	602	588
Rural—Ruraux	2,485	286	235	223	199	210	183	202	197	163	181	205	201
Urban—Urbains	4,372	388	375	384	376	363	344	345	331	327	355	397	387

(1) Exclusive of Yukon and the Northwest Territories, statistics for which are given in Appendix II—Ne comprend pas le Yukon et les Territoires du Nord-Ouest dont les statistiques sont données dans l'appendice II.

Note.—"Urban" includes cities and towns of 1,000 population and over, "Rural" the remaining parts. The classification of cities and towns is according to the Census of 1931—"Urbains" comprend les cités et villes ayant une population de 1,000 âmes et au-dessus, le reste est inclus avec "Ruraux". La classification des cités et villes est selon le recensement de 1931.

TABLE 50—Total deaths (exclusive of stillbirths) and deaths in institutions showing the number non-resident in the province, 1935

TABLEAU 50—Total des décès (mort-nés exclus) et décès dans les institutions de non domiciliés dans la province, 1935

Province	All deaths Tous les décès						In institutions Dans les institutions					
	Total			Non-resident in province Non domiciliés dans la province			Total			Non-resident in province Non domiciliés dans la province		
	Total	M.	F.	Total	M.	F.	Total	M.	F.	Total	M.	F.
	Canada⁽¹⁾	105,567	57,206	48,361				35,378	20,371	15,007		
Prince Edward Island	975	531	444	4	3	1	156	105	51	4	3	1
Nova Scotia	6,164	3,267	2,897	43	34	9	1,395	793	602	23	18	5
New Brunswick	4,779	2,559	2,220	93	63	30	1,071	602	469	60	42	18
Quebec	32,839	17,160	15,679	197	116	82	9,186	4,995	4,191	111	70	41
Ontario	36,317	19,281	17,036	369	223	146	12,783	7,226	5,557	219	131	88
Manitoba	5,781	3,246	2,535	111	56	55	2,386	1,408	978	93	50	43
Saskatchewan	6,126	3,614	2,512	37	24	13	2,290	1,391	899	19	11	8
Alberta	5,729	3,407	2,322	92	57	35	2,672	1,619	1,053	61	37	24
British Columbia	6,857	4,141	2,716	91	61	30	3,439	2,232	1,207	52	35	17

(1) Exclusive of Yukon and the Northwest Territories, statistics for which are given in Appendix II—Ne comprend pas le Yukon et les Territoires du Nord-Ouest dont les statistiques sont données dans l'appendice II.

TABLE 51—Total deaths (exclusive of stillbirths) and deaths in institutions, classified according to residence of decedents in cities and towns of 5,000 population and over, 1935

No.	Cities and towns — Cités et villes	All deaths—Tous les décès												Deaths in Décès dans		
		Total									Non-resident in city or town where death occurred and Non domiciliés dans la cité ou ville du décès et			Total		
		Total			Residents — Domiciliés			Resident in province — Domiciliés dans la province			Non-resident in province — Non domiciliés dans la province			Total		
		Total	M.	F.	Total	M.	F.	Total	M.	F.	Total	M.	F.	Total	M.	F.
Prince Edward Island—																
<i>City—Cité—</i>																
1	Charlottetown.....	248	137	111	165	79	86	80	56	24	3	2	1	123	83	40
Nova Scotia—																
<i>Cities—Cités—</i>																
2	Halifax.....	874	459	415	708	352	356	153	96	57	13	11	2	462	270	192
3	Sydney.....	233	123	110	200	100	100	32	23	9	1	—	1	97	47	50
<i>Towns—Villes—</i>																
4	Amherst.....	95	53	42	79	42	37	10	6	4	6	5	1	26	14	12
5	Dartmouth.....	89	34	35	68	33	35	1	1	—	—	—	—	—	—	—
6	Glace Bay.....	269	141	128	232	120	112	37	21	16	—	—	—	113	63	50
7	New Glasgow.....	125	68	57	70	35	35	54	32	22	1	1	—	65	37	28
8	New Waterford.....	84	46	38	78	42	36	6	4	2	—	—	—	16	6	10
9	North Sydney.....	83	46	37	71	38	33	10	6	4	2	2	—	15	9	6
10	Springhill.....	73	40	33	69	36	33	4	4	—	—	—	—	22	13	9
11	Stellarton.....	43	24	19	41	22	19	2	2	—	—	—	—	—	—	—
12	Sydney Mines.....	101	54	47	90	46	44	11	8	3	—	—	—	31	21	10
13	Truro.....	108	54	54	75	37	38	33	17	16	—	—	—	42	20	22
14	Yarmouth.....	104	53	51	66	33	33	38	20	18	—	—	—	62	32	30
New Brunswick—																
<i>Cities—Cités—</i>																
15	Fredericton.....	173	96	77	115	55	60	55	39	16	3	2	1	83	55	28
16	Moncton.....	247	120	127	174	81	93	67	35	32	6	4	2	128	63	65
17	Saint John.....	586	308	278	502	263	239	76	39	37	8	6	2	329	178	153
<i>Towns—Villes—</i>																
18	Campbellton.....	145	78	67	69	35	34	47	23	24	29	20	9	96	50	46
19	Edmundston.....	64	33	31	59	30	29	3	2	1	2	1	1	1	—	1
Quebec—																
<i>Cities—Cités—</i>																
20	Cap de la Madeleine.....	70	27	43	69	27	42	1	—	1	—	—	—	—	—	—
21	Chicoutimi.....	240	128	114	158	90	68	82	36	46	—	—	—	111	50	61
22	Granby.....	121	67	54	117	64	53	3	2	1	1	1	—	3	3	—
23	Grand Mère.....	74	43	31	70	41	29	4	2	2	—	—	—	8	4	4
24	Hull.....	363	193	170	320	165	155	39	26	13	4	2	2	120	68	52
25	Joliette.....	166	79	87	114	50	64	52	29	23	—	—	—	60	30	30
26	Lachine.....	193	90	103	152	65	87	41	25	16	—	—	—	55	29	26
27	Lévis.....	209	103	106	106	46	60	102	56	46	1	1	—	149	75	74
28	Longueuil.....	63	30	33	60	29	31	3	1	2	—	—	—	8	1	7
29	Montreal.....	9,577	5,064	4,513	8,592	4,490	4,102	887	511	376	98	63	35	4,901	2,758	2,143
30	Outremont.....	178	74	104	172	72	100	5	1	4	1	1	—	—	—	—
31	Quebec.....	1,862	916	946	1,589	763	826	260	144	116	13	9	4	941	488	453
32	Rivière du Loup.....	153	72	81	98	40	58	55	32	23	—	—	—	56	31	25
33	St. Hyacinthe.....	292	141	151	203	96	107	85	43	42	4	2	2	117	60	57
34	St. Jean.....	139	78	61	103	56	47	36	22	14	—	—	—	55	29	26
35	St. Lambert.....	25	12	13	24	12	12	1	—	1	—	—	—	1	—	1
36	Shawinigan Falls.....	158	78	80	144	74	70	14	4	10	—	—	—	43	21	22
37	Sherbrooke.....	483	266	217	318	170	148	156	91	65	9	5	4	280	163	117
38	Sorel.....	161	94	67	159	92	67	2	2	—	—	—	—	10	7	3
39	Thetford Mines.....	157	71	86	137	63	74	17	7	10	3	1	2	49	26	23
40	Trois-Rivières.....	616	303	313	536	261	275	79	41	38	1	1	—	317	152	165
41	Valleyfield.....	145	83	62	136	78	58	9	6	4	—	—	—	22	13	9
42	Verdun.....	518	248	270	333	150	183	182	97	85	3	1	2	245	130	115
43	Westmount.....	243	83	160	168	62	104	73	21	52	4	—	4	81	21	60
<i>Towns—Villes—</i>																
44	Drummondville.....	127	60	67	112	55	57	15	5	10	—	—	—	22	10	12
45	Jonquière.....	103	49	54	99	48	51	4	1	3	—	—	—	—	—	—
46	La Tuque.....	72	40	32	66	35	31	5	4	1	1	1	—	12	9	3
47	Lauzon.....	55	31	24	54	30	24	—	—	—	1	1	—	—	—	—
48	Magog.....	87	44	43	86	44	42	1	—	1	—	—	—	5	2	3
49	Rimouski.....	122	57	65	89	43	46	31	13	18	2	1	1	57	18	39
50	St. Jérôme.....	100	50	50	98	49	49	2	1	1	—	—	—	1	—	1
51	St. Laurent.....	37	16	21	32	12	20	5	4	1	—	—	—	3	2	1
52	Victoriaville.....	79	43	36	76	42	34	3	1	2	—	—	—	2	1	1

NOTE.—The classification of cities and towns is according to the Census of 1931.

TABLEAU 51—Total des décès (mort-nés exclus) et décès dans les institutions, classifiés selon le domicile des défunts, dans les cités et villes de 5,000 âmes et plus, 1935

institutions les institutions									Deaths elsewhere than in institutions Décès ailleurs que dans les institutions																		No									
Residents Domiciliés									Non-resident in city or town where death occurred and Non domiciliés dans la cité ou ville du décès et									Residents Domiciliés										Non-resident in city or town where death occurred and Non domiciliés dans la cité ou ville du décès et								
									Resident in province Domiciliés dans la province			Non-resident in province Non domiciliés dans la province			Total			Resident in province Domiciliés dans la province			Non-resident in province Non domiciliés dans la province			Total				Resident in province Domiciliés dans la province			Non-resident in province Non domiciliés dans la province					
Total	M.	F.	Total	M.	F.	Total	M.	F.	Total	M.	F.	Total	M.	F.	Total	M.	F.	Total	M.	F.	Total	M.	F.	Total	M.	F.										
48	30	18	72	51	21	3	2	1	125	54	71	117	49	68	8	5	3	-	-	-	-	-	-	-	1											
303	167	136	149	84	55	10	9	1	412	189	223	405	185	220	4	2	2	-	3	2	-	1	2	3												
68	28	40	28	19	9	1	-	1	136	76	60	132	72	60	4	4	-	-	-	-	-	-	-	-												
12	4	8	9	6	3	5	4	1	69	39	30	67	38	29	1	-	1	1	1	1	-	4	5													
77	42	35	36	21	15	-	-	-	156	78	78	155	78	77	1	1	1	-	-	-	-	-	6	7												
13	7	6	52	30	22	-	-	-	60	31	29	57	28	29	2	2	-	1	1	-	-	7	8													
11	3	8	5	3	2	-	-	-	68	40	28	67	39	28	1	1	-	-	-	-	-	8	9													
5	3	2	9	5	4	1	1	-	68	37	31	66	35	31	1	1	-	1	1	-	-	9	10													
18	9	9	4	4	4	-	-	-	51	27	24	51	27	24	-	-	-	-	-	-	-	-	10	11												
-	-	-	-	-	-	-	-	-	43	24	19	41	22	19	2	2	-	-	-	-	-	-	11	12												
20	13	7	11	8	3	-	-	-	70	33	37	70	33	37	-	-	-	-	-	-	-	-	12	13												
13	5	8	29	15	14	-	-	-	66	34	32	62	32	30	4	2	2	-	-	-	-	-	13	14												
24	12	12	38	20	18	-	-	-	42	21	21	42	21	21	-	-	-	-	-	-	-	-	-	-												
24	20	14	48	34	14	1	1	-	90	41	49	81	35	46	7	5	2	2	1	1	15	16	17													
63	28	35	63	34	29	2	1	1	119	57	62	111	53	58	4	1	3	4	3	1	16	17	18													
264	137	117	70	36	34	5	3	2	257	132	125	248	126	122	6	3	3	3	3	-	-	-	-													
23	10	13	46	22	24	27	18	9	49	28	21	46	25	21	1	1	-	2	2	-	18	19	20													
1	-	1	-	-	-	-	-	-	63	33	30	68	30	28	3	2	1	2	1	1	19	20	21													
-	-	-	-	-	-	-	-	-	70	27	43	69	27	42	1	-	1	-	-	-	-	20	21													
31	15	16	80	35	45	-	-	-	129	76	53	127	75	52	2	1	1	-	-	-	-	21	22													
6	3	3	-	-	-	-	-	-	118	64	54	114	61	53	3	2	1	1	1	-	-	22	23													
3	3	3	2	1	1	-	-	-	66	39	27	64	38	26	2	1	1	-	-	-	-	23	24													
87	48	39	31	19	12	2	1	1	243	125	118	233	117	116	8	7	1	2	1	1	24	25														
14	4	10	46	26	20	-	-	-	106	49	57	100	46	54	6	3	3	-	-	-	-	25	26													
20	6	14	35	23	12	-	-	-	138	61	77	132	59	73	6	2	4	-	-	-	-	26	27													
46	18	28	102	56	46	1	1	-	60	28	32	60	28	32	-	-	-	-	-	-	-	27	28													
8	1	7	-	-	-	-	-	-	55	29	26	52	28	24	3	1	2	-	-	-	-	28	29													
4,013	2,234	1,779	817	473	344	71	51	20	4,676	2,306	2,370	4,579	2,256	2,323	70	38	32	27	12	16	29	30	31													
-	-	-	-	-	-	-	-	-	178	74	104	172	72	100	5	1	4	1	1	-	30	31	32													
693	351	342	239	131	108	9	6	3	921	428	493	896	412	484	21	13	8	4	3	1	31	32	33													
16	6	10	40	25	15	-	-	-	97	41	56	82	34	48	15	7	8	-	-	-	-	32	33													
42	21	21	73	38	35	2	1	1	175	81	94	161	75	86	12	5	7	2	1	1	33	34	35													
24	11	13	31	18	13	-	-	-	84	49	35	79	45	34	5	4	1	-	-	-	-	34	35													
-	-	-	1	-	1	-	-	-	24	12	12	24	12	12	-	-	-	-	-	-	-	35	36													
31	18	13	12	3	9	-	-	-	115	57	58	113	56	57	2	1	1	-	-	-	-	36	37													
130	75	55	144	84	60	6	4	2	203	103	100	188	95	93	12	7	5	3	1	1	37	38	39													
10	7	3	-	-	-	-	-	-	151	87	64	149	85	64	2	2	-	-	-	-	-	38	39													
33	18	15	15	7	8	1	1	-	108	45	63	104	45	59	2	-	2	2	-	-	-	39	40													
248	118	130	69	34	35	-	-	-	299	151	148	288	143	145	10	7	3	1	1	1	40	41	42													
17	11	6	5	2	3	-	-	-	123	70	53	119	67	52	4	3	1	-	-	-	-	41	42													
65	36	29	178	94	84	2	-	2	273	118	155	268	114	154	4	3	1	1	1	-	42	43	44													
10	1	9	70	20	50	1	-	1	162	62	100	156	61	95	3	1	2	3	-	-	-	43	44													
15	8	7	7	2	5	-	-	-	105	50	55	97	47	50	8	3	5	-	-	-	-	44	45													
-	-	-	-	-	-	-	-	-	103	49	54	99	48	51	4	1	3	-	-	-	-	45	46													
8	6	2	3	2	1	1	1	-	60	31	29	58	29	29	2	2	-	-	-	-	-	46	47													
-	-	-	-	-	-	-	-	-	55	31	24	54	30	24	-	-	-	1	1	-	-	47	48													
5	2	3	-	-	-	-	-	-	82	42	40	81	42	39	1	-	1	-	-	-	-	48	49													
30	7	23	26	10	16	1	1	-	65	39	26	59	36	23	5	3	2	1	-	-	49	50	51													
1	-	1	-	-	-	-	-	-	99	50	49	97	49	48	2	1	1	-	-	-	-	50	51													
1	1	-	2	1	1	-	-	-	34	14	20	31	11	20	3	3	-	-	-	-	-	51	52													
2	1	1	-	-	-	-	-	-	77	42	35	74	41	33	3	1	2	-	-	-	-	52	53													

Note—La classification des cités et villes est selon le recensement de 1931.

TABLE 51—Total deaths (exclusive of stillbirths) and deaths in institutions, classified according to residence of decedents in cities and towns of 5,000 population and over, 1935—*continued*

No.	Cities and towns — Cités et villes	All deaths—Tous les décès												Deaths in — Décès dans		
		Total			Residents — Domiciliés			Non-resident in city or town — where death occurred and — Non domiciliés dans la cité ou ville du décès et						Total		
								Resident in — province — Domiciliés dans la province			Non-resident — in province — Non domiciliés dans la province					
		Total	M.	F.	Total	M.	F.	Total	M.	F.	Total	M.	F.	Total	M.	F.
Ontario—																
<i>Cities—Cités—</i>																
1	Belleville.....	245	134	111	139	71	68	104	62	42	2	1	1	150	92	58
2	Brantford.....	354	172	182	303	146	157	50	26	24	1	-	1	160	78	82
3	Chatham.....	336	179	157	204	101	103	130	78	52	2	-	2	213	128	85
4	Fort William.....	216	128	88	107	94	73	46	31	15	3	3	-	87	51	36
5	Galt.....	197	104	93	153	77	76	43	26	17	1	1	-	112	63	49
6	Guelph.....	226	110	116	175	77	98	49	32	17	2	1	1	112	63	49
7	Hamilton.....	1,547	761	786	1,406	681	725	139	80	59	2	-	2	778	415	363
8	Kingston.....	532	268	264	346	161	185	177	101	76	9	-	6	344	189	155
9	Kitchener.....	366	170	196	282	139	143	84	31	53	-	-	3	185	89	96
10	London.....	1,049	528	521	769	361	408	273	162	111	7	5	2	613	331	282
11	Niagara Falls.....	187	99	88	148	76	72	34	20	14	5	3	2	94	51	43
12	North Bay.....	172	104	68	129	74	55	40	27	13	3	3	-	96	62	34
13	Oshawa.....	176	95	81	147	80	67	25	15	13	1	-	1	78	47	31
14	Ottawa.....	1,822	930	892	1,542	773	769	212	117	95	68	40	28	1,106	606	499
15	Owen Sound.....	187	98	91	140	72	68	44	22	22	3	2	1	74	39	35
16	Peterborough.....	323	160	163	248	122	126	74	38	36	1	-	1	138	83	85
17	Port Arthur.....	189	121	68	140	87	53	47	32	15	2	2	2	125	81	44
18	St. Catharines.....	301	154	147	246	129	117	50	23	27	5	2	3	144	71	73
19	St. Thomas.....	251	123	128	203	91	112	47	31	16	1	1	-	113	64	49
20	Sarnia.....	201	104	97	168	87	81	29	17	12	4	-	4	92	52	40
21	Sault Ste. Marie.....	229	128	101	202	110	92	26	17	9	1	1	-	116	70	46
22	Stratford.....	221	104	117	182	76	106	34	27	7	5	1	4	94	54	40
23	Sudbury.....	241	147	94	156	91	65	81	53	28	4	3	1	133	87	46
24	Toronto.....	6,605	3,419	3,186	5,698	2,910	2,788	876	487	389	31	22	9	3,420	1,908	1,512
25	Welland.....	135	69	66	100	53	47	34	16	18	1	-	1	76	42	34
26	Windsor.....	853	478	375	622	335	287	212	131	81	19	12	7	462	277	185
27	Woodstock.....	178	97	81	122	63	59	55	33	22	1	1	-	94	55	39
<i>Towns—Villes—</i>																
28	Barrie.....	131	71	60	101	55	46	30	16	14	-	-	-	56	34	22
29	Brampton.....	62	33	29	40	21	19	22	12	10	-	-	-	25	13	12
30	Brockville.....	151	72	79	109	49	60	35	21	14	7	2	5	87	41	46
31	Cobourg.....	97	35	62	72	21	51	24	14	10	1	-	1	40	14	26
32	Collingwood.....	80	46	34	62	33	29	18	13	5	-	-	-	28	20	8
33	Cornwall.....	239	120	119	150	75	75	83	43	40	6	2	4	152	79	73
34	Dundas.....	67	36	31	65	35	30	1	-	1	1	1	-	18	7	11
35	Eastview.....	44	21	23	43	21	22	1	-	1	-	-	-	-	-	-
36	Fort Erie.....	64	36	28	50	30	20	13	6	8	1	1	-	27	15	12
37	Fort Francis.....	48	24	24	39	17	22	5	4	1	4	3	1	8	5	3
38	Hawkesbury.....	68	36	32	54	27	27	9	5	4	5	4	1	25	12	13
39	Ingersoll.....	76	45	31	56	32	24	20	13	7	-	-	-	26	16	10
40	Kenora.....	72	45	27	54	32	22	16	12	4	2	1	1	47	31	16
41	Lindsay.....	134	64	70	100	45	55	34	19	16	-	-	-	50	28	22
42	Midland.....	98	56	42	73	40	33	24	15	9	1	1	-	34	18	16
43	Mimico.....	41	21	20	32	16	16	9	5	4	-	-	-	8	5	3
44	New Toronto.....	197	99	98	29	16	13	167	83	84	1	-	1	169	84	85
45	Orillia.....	145	72	73	102	52	50	43	20	23	-	-	-	73	37	36
46	Pembroke.....	143	81	62	90	47	43	44	28	16	9	6	3	90	51	39
47	Port Colborne.....	29	18	11	29	18	11	-	-	-	-	-	-	-	-	-
48	Preston.....	48	29	19	42	25	17	2	1	1	4	3	1	3	1	2
49	Renfrew.....	81	45	36	55	29	26	24	14	10	2	2	-	36	20	16
50	Simcoe.....	114	56	58	65	25	40	47	30	17	2	1	1	58	34	24
51	Smiths Falls.....	95	49	46	79	38	41	16	11	5	-	-	-	25	13	12
52	Thorold.....	42	20	22	36	18	18	6	2	4	-	-	-	6	3	3
53	Timmins.....	182	120	62	150	98	52	32	22	10	-	-	-	85	63	32
54	Trenton.....	63	34	29	62	33	29	1	1	-	-	-	-	-	-	-
55	Waterloo.....	42	17	25	41	17	24	1	-	1	-	-	-	-	-	-
56	Whitby.....	149	81	68	55	29	26	94	52	42	-	-	-	116	69	47
Manitoba—																
<i>Cities—Cités—</i>																
57	Brandon.....	234	141	93	116	65	51	108	70	38	10	6	4	171	109	62
58	Portage la Prairie.....	115	73	42	54	31	23	60	41	19	1	1	-	83	56	27
59	St. Boniface.....	473	274	199	137	77	60	328	193	135	8	4	4	421	241	180
60	Winnipeg.....	1,832	1,006	826	1,388	758	630	379	217	162	65	31	24	1,128	683	475
<i>Town—Ville—</i>																
61	Transcona.....	18	13	5	16	12	4	2	1	1	-	-	-	-	-	-

TABLEAU 51—Total des décès (mort-nés exclus) et décès dans les institutions, classifiés selon le domicile des défunts, dans les cités et villes de 5,000 âmes et plus, 1935—*suite*

institutions les institutions			Deaths elsewhere than in institutions Décès ailleurs que dans les institutions															No.			
Residents Domiciliés			Non-resident in city or town where death occurred and Non domiciliés dans la cité ou ville du décès et						Total			Residents Domiciliés			Non-resident in city or town where death occurred and Non domiciliés dans la cité ou ville du décès et						
			Resident in province			Non-resident in province									Resident in province				Non-resident in province		
Total	M.	F.	Total	M.	F.	Total	M.	F.	Total	M.	F.	Total	M.	F.	Total	M.	F.		Total	M.	F.
48	32	16	100	59	41	2	1	1	95	42	53	91	39	52	4	3	1	-	-	-	1
114	54	60	45	24	21	1	-	1	194	94	100	189	92	97	5	2	3	-	-	-	2
89	53	36	123	75	48	1	-	1	123	51	72	115	48	67	7	3	4	1	-	-	3
98	58	40	44	30	14	1	1	-	73	39	34	69	36	33	2	1	1	2	2	-	4
50	27	23	36	23	13	1	1	-	110	53	57	103	50	53	7	3	4	-	-	-	5
65	32	33	45	30	15	2	1	1	114	47	67	110	45	65	4	2	2	-	-	-	6
650	344	306	126	71	55	2	-	2	769	346	423	756	337	419	13	9	4	-	-	-	7
173	90	83	162	93	69	9	6	3	188	79	109	173	71	102	15	8	7	-	-	-	8
106	59	47	79	30	49	-	-	-	181	81	100	176	80	96	5	1	4	-	-	-	9
344	170	174	263	157	106	6	4	2	436	197	239	425	191	234	10	5	5	1	1	-	10
59	30	29	30	18	12	5	3	2	93	48	45	89	46	43	4	2	2	-	-	-	11
56	33	23	37	26	11	3	3	-	76	42	34	73	41	32	3	1	2	-	-	-	12
53	35	18	24	12	12	1	-	1	98	48	50	94	45	49	4	3	1	-	-	-	13
849	463	386	193	106	87	63	37	26	717	324	393	693	310	383	19	11	8	5	3	2	14
36	20	16	36	18	18	2	1	1	113	57	56	104	52	52	8	4	4	1	1	-	15
101	48	53	67	35	32	-	-	-	155	77	78	147	74	73	7	3	4	1	-	-	16
86	55	31	38	25	13	1	1	-	64	40	24	54	32	22	9	7	2	1	1	-	17
92	46	46	47	23	24	5	2	3	157	83	74	154	83	71	3	-	3	-	-	-	18
72	36	36	40	27	13	1	1	-	138	59	79	131	55	76	7	4	3	-	-	-	19
61	35	26	28	17	11	3	-	3	109	52	57	107	52	55	1	1	1	-	-	-	20
84	55	39	21	14	7	1	1	-	113	58	55	108	55	53	5	3	2	-	-	-	21
60	30	30	31	24	7	3	-	3	127	50	77	122	46	76	3	3	-	2	1	-	22
59	37	22	70	47	23	4	3	1	108	60	48	97	54	43	11	6	5	-	-	-	23
2,582	1,435	1,147	818	460	358	20	13	7	3,185	1,511	1,674	3,116	1,475	1,641	58	27	31	11	9	2	24
42	26	16	34	16	18	-	-	-	50	27	32	58	27	31	-	-	-	1	-	-	25
246	143	103	203	127	76	13	7	6	391	201	190	376	192	184	9	4	5	6	5	1	26
41	22	19	52	32	20	1	1	-	84	42	42	81	41	40	3	1	2	-	-	-	27
28	18	10	28	16	12	-	-	-	75	37	38	73	37	36	2	-	2	-	-	-	28
9	5	4	16	8	8	-	-	-	37	20	17	31	16	15	6	4	2	-	-	-	29
47	19	28	34	21	13	6	1	5	64	31	33	62	30	32	1	1	1	1	1	-	30
21	4	17	19	10	9	-	-	-	57	21	36	51	17	34	5	4	1	1	-	-	31
12	8	4	16	12	4	-	-	-	52	26	26	50	25	25	2	1	1	-	-	-	32
71	38	33	76	39	37	5	2	3	87	41	46	79	37	42	7	4	3	1	-	-	33
17	7	10	1	-	1	-	-	-	49	29	20	48	28	20	-	-	-	1	1	-	34
16	10	6	10	4	6	1	1	-	44	21	23	43	21	22	1	-	1	-	-	-	35
4	3	1	2	1	1	2	1	1	37	21	16	34	20	14	3	1	2	-	-	-	36
13	4	9	7	4	3	5	4	1	40	19	21	35	14	21	3	3	-	2	2	-	37
10	6	4	16	10	6	-	-	-	43	24	19	41	23	18	2	1	1	-	-	-	38
32	21	11	14	10	4	1	-	1	50	29	21	46	26	20	4	3	1	-	-	-	39
18	9	9	32	19	13	-	-	-	25	14	11	22	11	11	2	2	-	1	1	-	40
16	8	8	17	9	8	1	1	-	84	36	48	82	36	46	2	-	2	-	-	-	41
2	1	1	6	4	2	-	-	-	64	38	26	57	32	25	7	6	1	-	-	-	42
7	5	2	161	79	82	1	-	1	33	16	17	30	15	15	3	1	2	-	-	-	43
32	10	13	41	18	23	-	-	-	28	15	13	22	11	11	6	4	2	-	-	-	44
38	17	21	44	28	16	8	6	2	72	35	37	70	33	37	2	2	-	-	-	-	45
-	-	-	-	-	-	-	-	-	53	30	23	52	30	22	-	-	-	1	-	-	46
-	-	-	-	-	-	-	-	-	29	18	11	29	18	11	-	-	-	-	-	-	47
-	-	-	1	-	1	2	1	1	45	28	17	42	25	17	1	1	-	2	2	-	48
12	4	8	22	14	8	2	2	-	45	25	20	43	25	18	2	-	2	-	-	-	49
13	6	7	43	27	16	2	1	1	56	22	34	62	19	33	4	3	1	-	-	-	50
13	5	8	12	8	4	-	-	-	70	36	34	66	33	33	4	3	1	-	-	-	51
4	2	2	2	1	1	-	-	-	36	17	19	32	16	16	4	1	3	-	-	-	52
69	46	23	26	17	9	-	-	-	87	57	30	81	52	29	6	5	1	-	-	-	53
-	-	-	-	-	-	-	-	-	63	34	29	62	33	29	1	1	-	-	-	-	54
-	-	-	-	-	-	-	-	-	42	17	25	41	17	24	1	-	1	-	-	-	55
22	17	5	94	52	42	-	-	-	33	12	21	33	12	21	-	-	-	-	-	-	56
56	35	21	105	68	37	10	6	4	63	32	31	60	30	30	3	2	1	-	-	-	57
22	14	8	60	41	19	1	1	-	32	17	15	32	17	15	-	-	-	-	-	-	58
90	47	43	323	190	133	8	4	4	82	33	19	47	30	17	5	3	2	-	-	-	59
717	424	293	352	199	153	59	30	29	704	353	351	671	334	337	27	18	9	6	1	5	60
-	-	-	-	-	-	-	-	-	18	13	5	16	12	4	2	1	1	-	-	-	61

TABLE 51—Total deaths (exclusive of stillbirths) and deaths in institutions, classified according to residence of decedents in cities and towns of 5,000 population and over, 1935—concluded

No.	Cities and towns Cités et villes	All deaths—Tous les décès											Deaths in — Décès dans			
		Total			Residents — Domiciliés			Non-resident in city or town where death occurred and — Non domiciliés dans la cité ou ville du décès et						Total		
								Resident in province — Domiciliés dans la province			Non-resident in province — Non domiciliés dans la province					
		Total	M.	F.	Total	M.	F.	Total	M.	F.	Total	M.	F.	Total	M.	F.
Saskatchewan—																
<i>Cities—Cités—</i>																
1	Moose Jaw	173	112	61	118	76	42	52	33	19	3	3	—	110	71	39
2	North Battleford	86	55	31	26	16	10	60	39	21	—	—	—	68	45	23
3	Prince Albert	187	125	62	84	49	35	102	75	27	1	1	—	155	105	50
4	Regina	511	300	211	306	175	131	201	123	78	4	2	2	392	234	158
5	Saskatoon	467	269	198	233	126	107	230	141	89	4	2	2	357	211	146
6	Swift Current	66	43	23	33	21	12	33	22	11	—	—	—	45	31	14
7	Weyburn	130	85	45	26	17	9	104	68	36	—	—	—	113	72	41
8	Yorkton	102	53	49	42	21	21	59	32	27	1	—	1	74	38	36
Alberta—																
<i>Cities—Cités—</i>																
9	Calgary	774	420	354	634	342	292	128	71	57	12	7	5	447	265	182
10	Edmonton	948	573	375	610	347	263	321	216	105	17	10	7	731	453	278
11	Lethbridge	192	109	83	89	51	38	100	57	43	3	1	2	154	90	64
12	Medicine Hat	130	79	51	76	49	27	50	27	23	4	3	1	80	46	34
British Columbia—																
<i>Cities—Cités—</i>																
13	Kamloops	137	107	30	81	66	15	52	39	13	4	2	2	124	98	26
14	Nanaimo	92	54	38	63	35	28	29	19	10	—	—	—	57	36	21
15	Nelson	97	59	38	65	34	31	32	25	7	—	—	—	64	40	24
16	New Westminster	304	178	126	142	75	67	157	100	57	5	3	2	230	140	90
17	North Vancouver	106	59	47	79	42	37	27	17	10	—	—	—	66	43	23
18	Prince Rupert	43	33	10	32	24	8	11	9	2	—	—	—	25	21	4
19	Trail	51	32	19	36	22	14	15	10	5	—	—	—	30	19	11
20	Vancouver	2,466	1,461	1,005	2,180	1,291	889	245	144	101	41	26	15	1,323	874	449
21	Victoria	608	333	275	425	219	206	173	107	66	10	7	3	411	235	176

TABLEAU 51—Total des décès (mort-nés exclus) et décès dans les institutions, classifiés selon le domicile des défunts, dans les cités et villes de 5,000 Ames et plus, 1935—*fin*

institutions les institutions									Deaths elsewhere than in institutions Décès ailleurs que dans les institutions																		No.
Residents Domiciliés									Non-resident in city or town where death occurred and Non domiciliés dans la cité ou ville du décès et									Non-resident in city or town where death occurred and Non domiciliés dans la cité ou ville du décès et									
									Resident in province Domiciliés dans la province			Non-resident in province Non domiciliés dans la province			Total			Residents Domiciliés			Resident in province Domiciliés dans la province			Non-resident in province Non domiciliés dans la province			
Total	M.	F.	Total	M.	F.	Total	M.	F.	Total	M.	F.	Total	M.	F.	Total	M.	F.	Total	M.	F.							
60	38	22	49	32	17	1	1	-	63	41	22	58	38	20	3	1	2	2	2	-	1						
15	11	4	53	34	19	-	-	-	18	10	8	11	5	6	7	5	2	-	-	-	2						
56	32	24	98	72	26	1	1	-	32	20	12	28	17	11	4	3	1	-	-	-	3						
201	119	82	189	114	75	2	1	1	119	66	53	105	56	49	12	9	3	2	1	1	4						
136	77	59	219	134	85	2	-	2	110	58	52	97	49	48	11	7	4	2	2	-	5						
14	10	4	31	21	10	-	-	-	21	12	9	19	11	8	2	1	1	-	-	-	6						
10	5	5	103	67	36	-	-	-	17	13	4	16	12	4	1	1	-	-	-	-	7						
17	8	9	67	30	27	-	-	-	28	15	13	25	13	12	2	2	-	1	-	-	8						
323	193	130	117	68	49	7	4	3	327	155	172	311	149	162	11	3	8	5	3	2	9						
410	236	174	306	208	98	15	9	6	217	120	97	200	111	89	15	8	7	2	1	1	10						
53	34	19	98	55	43	3	1	2	38	19	19	36	17	19	2	2	-	-	-	-	11						
35	23	12	44	22	22	1	1	-	50	33	17	41	26	15	6	5	1	3	2	1	12						
72	60	12	50	37	13	2	1	1	13	9	4	9	6	3	2	2	-	2	1	1	13						
29	18	11	28	18	10	-	-	-	35	18	17	34	17	17	1	1	-	-	-	-	14						
39	21	18	25	19	6	-	-	-	33	19	14	26	13	13	7	6	1	-	-	-	15						
75	43	32	151	95	56	4	2	2	74	38	36	67	32	35	6	5	1	1	1	-	16						
44	28	16	22	15	7	-	-	-	40	16	24	35	14	21	5	2	3	-	-	-	17						
16	14	2	9	7	2	-	-	-	18	12	6	16	10	6	2	2	-	-	-	-	18						
19	13	6	11	6	5	-	-	-	21	13	8	17	9	8	4	4	-	-	-	-	19						
1,084	731	353	213	126	87	26	17	9	1,143	587	556	1,096	560	536	32	18	14	15	9	6	20						
247	132	115	158	99	59	6	4	2	197	98	99	178	87	91	15	8	7	4	3	1	21						

TABLE 52—Deaths (exclusive of stillbirths) by single years of age and by age-groups, 1935

No.	Ages	Canada (1)			Prince Edward Island			Nova Scotia			New Brunswick		
		Total	M.	F.	Total	M.	F.	Total	M.	F.	Total	M.	F.
1	All ages—Tous Ages	105,567	57,206	48,361	975	531	444	6,164	3,267	2,897	4,779	2,559	2,220
2	Under 1 year ⁽²⁾ —Moins de 1 an ⁽²⁾	15,730	9,069	6,661	145	85	60	838	486	252	866	474	392
3	1 year—1 an	2,210	1,172	1,038	22	12	10	92	46	46	139	74	65
4	2 years—2 ans	1,013	533	480	9	7	2	38	24	14	43	21	22
5	3 "—3 "	727	408	319	2	1	1	3	25	14	47	25	22
6	4 "—4 "	553	296	257	6	3	3	25	9	16	39	22	17
7	Total under 5 years—Moins de 5 ans	20,233	11,478	8,755	184	108	76	1,032	590	442	1,134	616	518
8	5 years—5 ans	457	250	207	1	—	1	23	13	10	30	14	16
9	6 "—6 "	389	197	192	2	2	—	14	7	7	19	9	10
10	7 "—7 "	351	208	143	3	3	—	19	7	12	12	6	6
11	8 "—8 "	335	182	153	3	1	2	15	11	4	11	6	5
12	9 "—9 "	310	174	136	4	2	2	18	9	9	20	14	6
13	Total 5-9 years—ans	1,842	1,011	831	13	8	5	89	47	42	92	49	43
14	10 years—10 ans	305	168	137	2	1	1	18	9	9	18	9	9
15	11 "—11 "	310	165	145	—	—	—	21	10	11	13	3	10
16	12 "—12 "	299	169	130	1	—	1	15	6	9	19	12	7
17	13 "—13 "	317	177	140	6	2	4	18	7	11	18	12	6
18	14 "—14 "	369	197	172	4	3	1	18	9	9	26	13	13
19	Total 10-14 years—ans	1,600	876	724	13	6	7	90	41	49	94	49	45
20	15 years—15 ans	363	192	171	2	2	—	19	10	9	18	13	5
21	16 "—16 "	383	202	181	3	1	2	31	15	16	23	15	8
22	17 "—17 "	404	232	172	4	3	1	20	13	7	16	6	10
23	18 "—18 "	436	229	207	4	3	1	37	19	18	20	12	8
24	19 "—19 "	490	272	218	2	—	2	26	12	14	21	15	6
25	Total 15-19 years—ans	2,076	1,127	949	15	9	6	133	69	64	98	61	37
26	20 years—20 ans	528	286	242	4	3	1	38	20	18	27	16	11
27	21 "—21 "	531	254	277	5	1	4	33	12	21	20	7	13
28	22 "—22 "	548	270	278	3	1	2	41	21	20	29	16	13
29	23 "—23 "	528	248	280	4	1	3	47	31	16	25	11	14
30	24 "—24 "	489	231	258	4	3	1	33	15	18	22	11	11
31	Total 20-24 years—ans	2,624	1,289	1,335	20	9	11	192	99	93	123	61	62
32	25 years—25 ans	529	256	273	5	2	3	40	18	22	14	6	8
33	26 "—26 "	551	283	268	8	5	3	32	17	15	17	7	10
34	27 "—27 "	509	238	271	2	—	2	31	18	13	19	5	14
35	28 "—28 "	504	243	261	2	—	2	28	15	13	21	10	11
36	29 "—29 "	541	246	295	4	2	2	35	17	18	19	10	9
37	Total 25-29 years—ans	2,634	1,266	1,368	21	9	12	166	85	81	90	38	52
38	30 years—30 ans	530	265	265	1	1	—	34	17	17	26	12	14
39	31 "—31 "	464	221	243	1	1	—	28	12	16	17	8	9
40	32 "—32 "	534	275	259	1	—	1	31	12	19	25	15	10
41	33 "—33 "	497	259	238	3	—	3	18	7	11	20	9	11
42	34 "—34 "	527	263	264	7	2	5	25	13	12	21	16	5
43	Total 30-34 years—ans	2,552	1,283	1,269	13	4	9	136	61	75	109	60	49
44	35 years—35 ans	614	327	287	5	4	1	41	25	16	23	13	10
45	36 "—36 "	534	256	278	4	3	1	38	22	16	17	8	9
46	37 "—37 "	516	240	276	5	2	3	26	10	16	18	8	10
47	38 "—38 "	661	319	342	3	1	2	46	21	25	22	9	13
48	39 "—39 "	611	288	323	4	4	—	25	11	14	17	5	12
49	Total 35-39 years—ans	2,936	1,430	1,506	21	14	7	176	89	87	97	43	54
50	40 years—40 ans	638	350	288	4	3	1	33	15	18	17	10	7
51	41 "—41 "	570	291	279	4	1	3	25	13	12	28	19	9
52	42 "—42 "	741	395	346	1	1	—	44	20	24	23	12	11
53	43 "—43 "	698	365	333	6	3	3	28	12	16	22	8	14
54	44 "—44 "	678	374	304	4	3	1	26	20	6	27	13	14
55	Total 40-44 years—ans	3,325	1,775	1,550	19	11	8	156	80	76	117	62	55
56	45 years—45 ans	764	446	318	4	2	2	30	13	17	24	8	16
57	46 "—46 "	733	402	331	5	4	1	29	16	13	29	16	13
58	47 "—47 "	822	458	364	6	3	3	35	19	16	28	16	12
59	48 "—48 "	883	474	409	6	3	3	40	23	17	32	18	14
60	49 "—49 "	938	547	391	6	5	1	44	24	20	20	11	9
61	Total 45-49 years—ans	4,140	2,327	1,813	27	17	10	178	95	83	133	69	64
62	50 years—50 ans	1,050	638	412	3	2	1	60	36	24	33	16	17
63	51 "—51 "	914	536	378	5	2	3	34	24	10	28	17	11
64	52 "—52 "	1,112	639	473	11	9	2	64	43	21	38	22	16
65	53 "—53 "	1,027	606	421	4	4	—	51	32	19	35	24	11
66	54 "—54 "	1,090	622	468	7	5	2	47	34	13	44	20	24
67	Total 50-54 years—ans	5,193	3,041	2,152	30	22	8	256	169	87	178	99	79

(1) Exclusive of Yukon and the Northwest Territories, statistics for which are given in Appendix II.

(2) For age periods under 1 year, see Table 44, page 132.

TABLEAU 52—Décès (mort-nés exclus) par âge individuel et par groupe d'âges, 1935

Quebec			Ontario			Manitoba			Saskatchewan			Alberta			British Columbia			
Total	M.	F.	Total	M.	F.	Total	M.	F.	Total	M.	F.	Total	M.	F.	Total	M.	F.	
32,839	17,160	15,679	36,317	19,281	17,036	5,781	3,246	2,535	6,126	3,614	2,512	5,729	3,407	2,322	6,857	4,141	2,716	1
6,339	4,023	2,316	3,515	1,997	1,518	837	478	359	1,194	703	491	326	560	376	460	257	203	2
1,078	571	507	399	223	176	122	64	58	137	74	63	139	68	71	82	40	42	3
499	260	239	197	96	101	45	20	25	73	40	33	61	35	26	48	30	18	4
318	173	145	150	96	54	32	20	12	56	27	29	50	25	25	33	16	17	5
237	117	120	110	72	38	34	14	20	36	24	12	35	20	15	31	15	16	6
9,071	5,150	3,921	4,371	2,484	1,887	1,070	596	474	1,496	868	628	1,221	708	513	654	358	296	7
195	102	93	102	57	45	34	22	12	26	18	8	27	18	9	19	6	13	8
162	82	80	95	54	41	18	9	7	27	12	15	34	14	20	20	8	12	9
146	90	56	86	49	37	19	13	6	28	16	12	15	9	6	23	15	8	10
137	77	60	73	42	31	29	13	16	21	12	9	27	13	14	19	7	12	11
108	53	55	78	46	32	19	11	8	20	12	8	26	18	8	17	9	8	12
746	404	342	434	248	186	117	68	49	122	70	52	129	72	57	96	45	53	13
114	62	52	77	48	29	18	11	7	18	10	6	21	9	12	19	9	10	14
128	75	53	78	43	35	14	9	5	20	11	9	21	9	12	15	5	10	15
119	67	52	75	48	27	17	9	8	18	8	10	21	10	11	14	9	5	16
109	58	51	76	50	26	16	9	7	30	13	17	17	9	8	27	17	10	17
138	69	69	87	50	37	19	12	7	29	15	14	22	11	11	26	15	11	18
686	331	355	393	239	154	84	50	34	115	57	58	102	48	54	101	55	46	19
146	72	74	78	41	35	18	13	5	31	20	11	30	11	19	23	10	13	20
136	68	67	99	55	44	22	10	12	22	13	9	19	8	11	29	17	12	21
153	88	75	83	52	31	30	18	12	31	19	12	28	17	11	29	16	13	22
151	75	76	116	63	53	25	12	13	28	13	15	27	13	14	28	10	9	23
104	85	79	145	85	60	39	22	17	32	20	12	29	15	14	32	19	14	24
758	388	371	519	296	223	134	75	59	144	85	59	133	64	69	141	80	61	25
189	86	103	138	85	53	30	27	12	31	16	15	30	15	15	32	18	14	26
199	93	106	131	72	59	26	12	14	38	19	19	37	17	20	42	21	21	27
182	89	93	129	66	73	34	18	16	38	21	17	45	28	20	44	20	24	28
205	94	111	118	62	66	32	12	20	38	18	20	34	15	19	25	14	11	29
177	76	101	124	60	64	39	16	23	28	12	16	29	17	12	33	21	12	30
952	438	514	640	325	315	176	85	85	173	86	87	178	92	96	176	94	92	31
201	90	111	140	75	65	30	20	19	33	18	15	19	9	10	38	18	20	32
190	84	106	156	86	70	38	17	21	41	20	21	29	16	13	40	31	9	33
173	78	95	154	72	82	34	9	15	36	18	16	31	15	16	39	23	16	34
182	83	99	123	66	67	29	14	15	39	20	19	38	21	17	42	24	18	38
206	90	116	162	69	93	38	15	23	28	15	13	25	12	13	24	16	8	36
952	425	527	735	358	377	168	75	93	177	91	86	142	73	69	183	112	71	37
180	84	96	160	85	75	33	13	20	29	11	18	35	22	13	32	20	12	38
184	85	99	151	65	86	22	12	10	25	13	12	17	11	6	19	14	5	39
178	82	96	169	91	78	29	11	18	21	14	7	34	23	11	46	27	19	40
175	80	95	149	73	76	27	17	10	30	20	10	33	23	10	42	30	12	41
190	81	109	162	89	73	22	10	12	39	19	20	29	15	14	32	18	14	42
907	412	495	701	403	398	133	63	70	144	77	67	148	94	54	171	109	62	43
196	90	106	182	96	86	25	13	12	35	20	15	50	34	16	57	32	25	44
199	83	116	172	80	86	32	17	15	18	5	13	27	14	13	27	18	9	45
150	67	83	187	83	104	29	16	13	32	13	19	33	19	14	36	22	14	46
212	93	119	199	100	99	41	18	23	36	22	14	48	22	26	54	33	21	47
201	91	110	203	95	108	36	21	15	49	25	24	39	19	20	37	17	20	48
958	424	534	943	460	483	163	85	78	170	85	85	197	108	89	211	122	89	49
193	94	99	224	125	99	37	20	17	50	30	20	37	26	11	43	27	16	50
189	86	103	194	106	88	33	14	19	32	15	17	37	20	17	28	17	11	51
230	122	108	261	139	122	32	16	16	49	28	21	45	25	20	56	32	24	52
218	96	122	244	136	108	44	23	21	35	21	14	51	30	21	50	36	14	53
199	104	95	253	137	116	40	24	16	36	17	19	46	29	17	47	27	20	54
1,029	502	527	1,176	643	533	186	97	89	202	111	91	216	130	86	224	139	85	55
189	113	76	273	168	105	51	28	23	57	33	24	51	30	21	85	51	34	56
193	86	107	263	143	120	44	31	13	48	29	19	49	33	16	73	44	29	57
212	114	98	287	152	135	53	32	21	56	32	24	64	42	22	81	48	33	58
227	109	118	323	183	140	59	24	35	55	27	31	64	35	29	74	62	23	59
254	132	122	311	183	128	70	47	23	67	42	25	71	39	32	95	64	31	60
1,075	554	521	1,457	829	628	277	162	115	296	163	133	299	179	136	408	259	149	61
246	147	99	384	216	168	70	45	25	74	56	18	70	43	27	110	77	33	62
234	132	102	343	193	150	58	37	21	59	36	23	61	33	28	92	62	30	63
267	144	123	411	221	190	69	38	30	73	50	23	79	51	29	101	61	40	64
246	149	97	377	200	177	74	43	31	70	40	30	70	47	23	100	67	33	65
289	151	138	396	228	168	58	35	23	69	42	27	77	48	29	103	69	44	66
1,282	723	559	1,911	1,058	853	328	198	139	345	224	121	357	222	135	506	326	186	67

(1) Ne comprend pas le Yukon et les Territoires du Nord-Ouest dont les statistiques sont données dans l'

TABLE 52—Deaths (exclusive of stillbirths) by single years of age and by age-groups, 1935—concluded

No.	Ages	Canada			Prince Edward Island			Nova Scotia			New Brunswick		
		Total	M.	F.	Total	M.	F.	Total	M.	F.	Total	M.	F.
1	55 years—55 ans.....	1,111	638	473	6	2	4	39	24	15	30	11	19
2	56 " 56 ".....	1,181	660	521	11	7	4	52	30	22	34	21	13
3	57 " 57 ".....	1,201	734	467	6	4	2	64	35	26	44	22	22
4	58 " 58 ".....	1,317	784	533	10	7	3	68	34	34	46	23	23
5	59 " 59 ".....	1,289	720	569	4	2	2	70	36	34	42	26	16
6	Total 55-59 years—ans.....	6,099	3,536	2,563	37	22	15	293	162	131	196	103	93
7	60 years—60 ans.....	1,417	817	600	16	11	5	62	36	26	54	33	21
8	61 " 61 ".....	1,230	710	520	3	3	—	67	38	29	60	39	21
9	62 " 62 ".....	1,432	833	599	11	6	5	77	48	29	59	31	28
10	63 " 63 ".....	1,503	897	606	8	5	3	78	46	32	62	42	20
11	64 " 64 ".....	1,586	925	661	4	3	1	84	54	30	68	35	33
12	Total 60-64 years—ans.....	7,168	4,182	2,986	42	28	14	368	222	146	303	180	123
13	65 years—65 ans.....	1,729	1,011	718	23	12	11	93	58	35	77	42	35
14	66 " 66 ".....	1,529	839	690	9	5	4	72	37	35	66	40	26
15	67 " 67 ".....	1,678	921	757	15	2	13	78	40	38	85	49	36
16	68 " 68 ".....	1,787	974	813	12	8	4	95	60	35	79	42	37
17	69 " 69 ".....	1,812	1,002	810	15	8	7	91	46	45	85	46	39
18	Total 65-69 years—ans.....	8,535	4,747	3,788	74	35	39	429	241	188	392	219	173
19	70 years—70 ans.....	1,996	1,130	866	16	8	8	113	64	49	83	46	37
20	71 " 71 ".....	1,718	934	784	12	7	5	97	47	50	71	37	34
21	72 " 72 ".....	2,097	1,142	955	17	10	7	127	69	58	108	62	46
22	73 " 73 ".....	2,058	1,133	925	26	16	10	114	59	55	82	55	27
23	74 " 74 ".....	2,229	1,200	1,029	29	17	12	141	77	64	105	60	45
24	Total 70-74 years—ans.....	10,098	5,539	4,559	100	58	42	592	316	276	449	260	189
25	75 years—75 ans.....	2,212	1,173	1,039	23	11	12	122	63	59	98	53	45
26	76 " 76 ".....	2,048	1,067	981	15	3	12	125	71	54	83	48	35
27	77 " 77 ".....	2,018	1,096	922	18	11	7	117	60	57	81	39	42
28	78 " 78 ".....	2,010	1,069	941	22	12	10	128	68	60	69	37	32
29	79 " 79 ".....	1,852	963	889	18	9	9	115	62	53	84	39	45
30	Total 75-79 years—ans.....	10,140	5,368	4,772	96	46	50	667	324	283	415	216	199
31	80 years—80 ans.....	1,888	944	904	23	12	11	132	65	67	100	55	45
32	81 " 81 ".....	1,466	771	695	20	13	7	192	50	52	76	43	33
33	82 " 82 ".....	1,580	760	820	21	12	9	115	43	72	68	36	32
34	83 " 83 ".....	1,427	721	706	28	16	12	105	52	53	72	30	42
35	84 " 84 ".....	1,383	645	718	26	13	13	140	68	72	61	27	34
36	Total 80-84 years—ans.....	7,744	3,901	3,843	118	66	52	594	278	316	377	191	186
37	85 years—85 ans.....	1,255	630	625	17	11	6	111	61	50	51	30	21
38	86 " 86 ".....	995	493	502	15	6	9	96	51	45	55	28	27
39	87 " 87 ".....	905	410	495	20	12	8	75	27	48	57	29	28
40	88 " 88 ".....	734	328	406	18	6	12	74	25	49	40	17	23
41	89 " 89 ".....	580	265	315	13	6	7	57	21	36	35	20	15
42	Total 85-89 years—ans.....	4,469	2,126	2,343	83	41	42	413	185	228	228	124	114
43	90 years—90 ans.....	476	204	272	14	5	9	39	17	22	35	17	18
44	91 " 91 ".....	397	165	232	11	6	5	44	20	24	27	8	19
45	92 " 92 ".....	335	146	189	9	2	7	34	17	17	27	13	14
46	93 " 93 ".....	229	94	135	3	2	1	25	10	15	12	6	6
47	94 " 94 ".....	204	79	125	3	—	3	29	13	16	14	4	10
48	Total 90-94 years—ans.....	1,641	688	953	40	15	25	171	77	94	115	48	67
49	95 years—95 ans.....	148	52	96	4	1	3	21	9	12	9	2	7
50	96 " 96 ".....	104	45	59	1	1	—	23	10	13	5	1	4
51	97 " 97 ".....	74	33	41	3	1	2	16	6	10	5	3	2
52	98 " 98 ".....	60	22	38	1	—	1	11	3	8	7	3	4
53	99 " 99 ".....	30	12	18	—	—	—	5	3	2	1	—	—
54	Total 95-99 years—ans.....	416	164	252	9	3	6	76	31	45	27	10	17
55	100 years and over—100 ans et plus.....	65	23	42	—	—	—	16	6	10	2	1	1
56	Not stated—Non donné.....	37	29	8	—	—	—	1	—	1	—	—	—

TABLE 52—Décès (mort-nés exclus) par âge individuel et par groupe d'âges, 1935—fin

Quebec			Ontario			Manitoba			Saskatchewan			Alberta			British Columbia			No.
Total	M.	F.	Total	M.	F.	Total	M.	F.	Total	M.	F.	Total	M.	F.	Total	M.	F.	
285	156	129	420	233	187	80	44	36	79	54	25	69	47	22	103	67	36	1
311	155	156	430	235	195	58	35	23	82	46	36	80	57	23	123	74	49	2
314	178	136	441	267	174	65	38	27	73	50	23	85	58	27	109	79	30	3
359	215	144	489	277	212	83	55	28	93	63	30	90	52	28	89	58	31	4
351	168	183	511	287	224	67	41	26	64	42	22	71	44	27	109	74	35	5
1,630	872	748	2,391	1,290	992	353	213	140	391	255	136	385	256	127	533	352	181	6
378	202	176	508	280	228	98	59	39	88	61	27	67	38	29	146	97	49	7
344	196	148	459	251	208	60	34	26	56	36	20	80	54	26	101	59	42	8
370	209	161	560	310	250	75	45	30	77	49	28	77	51	26	126	84	42	9
387	206	181	584	345	239	76	49	27	91	58	33	92	61	31	125	85	40	10
435	251	184	596	323	273	104	63	41	76	50	26	89	60	29	130	86	44	11
1,914	1,064	850	2,767	1,509	1,198	413	250	163	388	254	134	405	264	141	628	411	217	12
420	234	186	665	370	295	100	63	37	95	63	32	103	64	39	153	105	48	13
387	199	188	629	338	291	93	53	40	83	47	36	72	43	29	118	77	41	14
436	224	212	678	364	314	106	59	47	95	58	37	67	47	20	118	76	40	15
454	230	224	739	400	339	92	45	47	96	58	40	84	52	32	136	81	55	16
485	252	233	713	381	332	104	68	36	96	60	36	86	56	30	137	85	52	17
2,182	1,139	1,043	3,424	1,853	1,571	495	298	267	465	284	151	412	262	150	662	426	236	18
534	293	241	799	439	360	112	70	42	100	66	34	102	58	44	137	86	51	19
467	235	232	700	385	315	93	53	40	73	44	29	95	54	41	110	72	38	20
525	273	252	868	463	405	119	66	53	90	49	41	82	48	34	161	102	59	21
492	242	250	888	478	410	117	67	50	96	58	38	98	64	34	145	94	51	22
515	262	253	979	512	467	104	66	38	95	53	42	100	55	45	161	98	63	23
2,533	1,305	1,228	4,231	2,277	1,957	545	322	223	454	270	184	477	270	198	714	452	262	24
511	258	253	966	495	471	102	64	38	122	73	49	112	61	51	156	95	61	25
493	250	233	912	439	473	98	50	48	97	56	41	90	66	24	145	84	61	26
567	302	265	830	447	383	105	62	43	92	55	37	82	50	32	126	70	56	27
523	251	272	847	438	409	108	63	45	102	64	38	91	58	33	120	78	42	28
458	221	237	814	430	384	94	48	46	97	57	40	68	42	26	104	55	49	29
2,542	1,282	1,260	4,369	2,249	2,120	567	287	220	510	305	265	443	277	166	651	382	269	30
503	250	253	797	403	394	81	46	35	72	47	25	74	43	31	106	63	43	31
365	175	190	649	342	307	66	37	29	65	36	29	41	27	14	82	48	34	32
436	207	229	659	316	343	69	32	37	60	36	24	67	37	30	85	41	44	33
370	190	180	581	281	300	73	40	33	69	47	22	49	26	23	80	39	41	34
381	190	191	549	239	310	56	33	23	42	25	17	50	31	19	78	39	39	35
2,655	1,012	1,043	3,235	1,581	1,654	345	188	157	368	191	117	281	164	117	431	230	201	36
338	161	177	517	242	275	57	31	26	47	26	21	32	21	11	85	47	38	37
243	111	132	393	184	209	54	31	23	45	29	16	38	26	12	56	27	29	38
245	105	140	362	159	203	28	14	14	29	17	12	35	17	18	54	30	24	39
186	90	96	293	122	171	29	19	10	28	16	12	28	15	13	38	18	20	40
128	45	83	264	128	136	35	20	15	14	7	7	17	9	8	17	9	8	41
1,140	512	628	1,829	835	994	263	115	88	163	95	68	150	88	62	250	131	119	42
114	55	59	197	73	124	23	10	13	20	14	6	10	4	6	24	9	15	43
88	39	49	173	72	101	17	4	13	11	9	2	14	3	11	12	4	8	44
89	42	47	128	47	81	9	3	6	10	5	5	10	5	5	19	12	7	45
62	24	38	97	38	59	8	2	6	7	4	3	4	2	2	11	6	5	46
52	21	31	80	31	49	7	3	3	4	5	-	5	2	-	12	5	7	47
465	181	224	675	261	414	64	22	42	53	32	21	40	16	24	78	36	42	48
41	12	29	53	21	32	5	1	4	4	1	3	5	4	1	6	1	5	49
17	8	9	40	15	25	6	3	3	6	3	3	3	3	-	3	1	2	50
17	10	7	26	11	14	3	1	-	-	-	-	1	1	-	2	1	2	51
10	3	7	21	7	14	4	2	2	3	2	-	2	-	2	3	1	2	52
9	4	5	13	3	10	1	1	1	-	-	-	1	1	-	-	-	-	53
94	37	57	152	57	95	19	7	12	13	6	7	12	8	4	14	5	9	54
12	4	8	20	8	12	6	-	6	1	1	-	2	1	1	6	2	4	55
1	1	-	11	9	2	1	-	1	6	4	2	-	-	-	17	15	2	56

TABLE 53—Deaths (exclusive of stillbirths) classified according to racial origin of decedents, by provinces, 1935

No.	Racial origin — Origine raciale	Canada (1)			Prince Edward Island			Nova Scotia			New Brunswick		
		Total	M.	F.	Total	M.	F.	Total	M.	F.	Total	M.	F.
1	All origins—Toutes origines.....	105,567	57,206	48,361	975	531	444	6,164	3,267	2,897	4,779	2,559	2,220
2	English—Anglaise.....	26,149	14,131	12,018	294	171	123	2,689	1,421	1,268	1,429	768	661
3	Irish—Irlandaise.....	14,040	7,457	6,583	171	87	84	644	347	297	788	427	361
4	Scottish—Écossaise.....	13,696	7,252	6,354	356	184	172	1,687	866	821	651	350	301
5	Welsh—Galloise.....	421	248	173	2	2	-	13	10	3	26	16	10
6	French—Française.....	33,686	17,711	15,975	147	84	63	587	322	265	1,707	894	813
7	German—Allemande.....	3,933	2,171	1,762	-	-	-	220	119	101	16	4	12
8	Armenian—Arménienne.....	16	12	4	-	-	-	-	-	-	-	-	-
9	Austrian—Autrichienne.....	412	267	145	-	-	-	2	1	1	1	1	-
10	Belgian—Belge.....	196	114	82	-	-	-	9	4	5	2	2	-
11	Bulgarian—Bulgare.....	16	14	2	-	-	-	-	-	-	2	1	1
12	Chinese—Chinoise.....	385	350	35	1	1	-	6	4	2	2	2	-
13	Czech and Slovak—Tchèque et Slovaque.....	192	122	70	-	-	-	5	2	3	-	-	-
14	Danish—Danoise.....	196	131	65	-	-	-	3	3	-	15	9	6
15	Dutch—Hollandaise.....	1,137	613	524	1	-	1	61	43	18	35	22	13
16	Finnish—Finlandaise.....	352	248	104	-	-	-	2	2	-	2	2	-
17	Greek—Grecque.....	88	62	26	-	-	-	4	4	-	1	1	-
18	Hindu—Hindoue.....	16	11	5	-	-	-	-	-	-	-	-	-
19	Hungarian—Hongroise.....	269	171	98	-	-	-	5	2	3	-	-	-
20	Icelandic—Islandaise.....	179	92	87	-	-	-	-	-	-	-	-	-
21	Indian—Indienne.....	(4) 2,441	1,228	1,213	-	-	-	21	9	12	33	17	16
22	Italian—Italienne.....	602	361	241	1	1	-	9	5	4	3	1	2
23	Japanese—Japonaise.....	156	92	64	-	-	-	-	-	-	-	-	-
24	Jewish—Hébraïque.....	1,020	536	484	-	-	-	8	4	4	10	7	3
25	Negro—Nègre.....	347	194	153	-	-	-	135	66	69	25	13	12
26	Norwegian—Norvégienne.....	649	400	249	-	-	-	1	1	-	5	5	-
27	Polish—Polonaise.....	959	601	358	-	-	-	12	6	6	-	-	-
28	Roumanian—Roumaine.....	162	112	50	-	-	-	2	2	-	-	-	-
29	Russian—Russe.....	549	362	187	-	-	-	6	3	3	2	2	-
30	Serb and Croat—Serbe et Croate.....	127	98	29	-	-	-	-	-	-	1	1	-
31	Swedish—Suédoise.....	672	449	223	-	-	-	4	4	-	5	3	2
32	Swiss—Suisse.....	110	68	42	-	-	-	7	4	3	-	-	-
33	Syrian—Syrienne.....	94	62	32	-	-	-	8	5	3	9	6	3
34	Ukrainian(5)—Ukrainienne(5).....	1,546	929	617	-	-	-	3	1	2	-	-	-
35	Other—Autres.....	82	55	27	-	-	-	6	3	3	1	-	1
36	Not specified—Non spécifiée.....	762	482	280	2	1	1	5	4	1	8	5	3

(1) Exclusive of Yukon and the Northwest Territories, statistics for which are given in Appendix II.

(2) Including "Galician" and "Bukovinian."

(3) Including 2 male and 6 female Eskimos.

(4) Including 1 female Eskimo.

(5) Including 2 male and 7 female Eskimos.

TABLEAU 53—Décès (mort-nés exclus) classifiés selon l'origine raciale des décédés, par province, 1935

Quebec			Ontario			Manitoba			Saskatchewan			Alberta			British Columbia			No.
Total	M.	F.	Total	M.	F.	Total	M.	F.	Total	M.	F.	Total	M.	F.	Total	M.	F.	
32,839	17,160	15,679	36,317	19,281	17,036	5,781	3,246	2,535	6,126	3,614	2,512	5,729	3,407	2,322	6,857	4,141	2,716	1
2,193	1,203	990	13,169	6,946	6,223	1,339	745	594	1,228	712	516	1,309	735	574	2,499	1,430	1,069	2
1,468	734	734	8,128	4,105	3,963	675	376	299	689	425	264	678	415	263	799	481	318	3
946	471	475	6,114	3,120	2,994	894	503	391	770	457	313	835	510	325	1,353	791	562	4
3	-	3	175	103	72	25	18	7	34	21	13	60	34	26	83	44	39	5
26,799	13,920	12,879	3,169	1,726	1,443	470	258	212	350	218	141	298	182	116	150	107	43	6
72	46	24	1,693	890	813	333	189	153	898	521	377	551	317	234	150	102	48	7
5	2	3	9	8	1	1	1	-	1	1	-	-	-	-	-	-	-	8
20	17	3	82	50	32	90	60	30	106	61	45	86	58	28	25	19	6	9
36	25	11	51	30	21	42	24	18	26	14	12	17	9	8	13	6	7	10
2	2	-	8	8	-	-	-	-	1	1	-	1	-	1	2	2	-	11
32	30	2	70	66	4	14	14	-	18	18	-	23	18	5	219	197	22	12
30	21	9	46	31	15	23	13	10	25	14	11	47	31	16	16	10	6	13
8	3	5	35	23	12	20	13	7	30	17	13	50	40	10	35	23	12	14
17	11	6	620	322	298	130	69	61	133	74	59	91	49	42	49	23	26	15
24	11	13	203	141	62	12	8	4	20	17	3	23	15	8	66	52	14	16
34	21	13	30	20	10	3	2	1	2	1	1	4	4	-	10	9	1	17
-	-	-	-	-	-	-	-	-	2	1	1	-	-	-	14	10	4	18
17	13	4	89	62	27	11	8	3	94	52	42	44	28	16	9	6	3	19
-	-	-	3	-	3	131	68	63	29	15	14	8	6	2	8	3	5	20
(*) 157	75	82	(*) 443	249	194	451	228	223	373	188	185	423	206	217	540	256	284	21
193	114	79	289	173	116	11	4	7	5	3	2	23	19	4	68	41	27	22
2	2	-	1	1	-	1	1	-	-	-	-	6	4	2	146	84	62	23
432	217	215	392	210	182	128	67	61	18	9	9	22	15	7	10	7	3	24
21	14	7	119	73	46	11	9	2	7	2	5	13	7	6	16	10	6	25
11	9	2	38	25	13	38	18	20	247	138	109	195	120	75	114	84	30	26
67	36	31	299	188	111	233	149	84	136	78	58	170	112	58	42	32	10	27
24	16	8	43	35	8	14	6	8	39	29	10	36	23	13	4	1	3	28
47	33	14	103	76	27	67	34	33	183	123	60	89	55	34	52	36	16	29
11	7	4	57	47	10	3	2	1	8	6	2	15	8	7	32	27	5	30
16	10	6	101	67	34	64	40	24	158	101	57	162	101	61	162	123	39	31
10	6	4	37	21	16	7	4	3	14	9	5	20	13	7	15	11	4	32
35	24	11	27	16	11	4	4	-	3	3	-	3	3	-	5	1	4	33
43	23	20	187	127	60	492	287	205	427	250	177	375	228	147	19	13	6	34
16	10	6	22	16	6	9	7	2	2	2	-	16	12	4	10	5	5	35
48	32	16	465	256	209	35	26	9	41	33	8	36	30	6	122	95	27	36

(1) Ne comprend pas le Yukon et les Territoires du Nord-Ouest dont les statistiques sont données dans l'appendice II.

(2) Y compris "Galicienne" et "Bukovine."

(3) Comprend 2 Esquimaux et 6 Esquimaudes.

(4) Y compris une Esquimaude.

(5) Y compris 2 Esquimaux et 7 Esquimaudes.

TABLE 54—Deaths (exclusive of stillbirths) classified according to birthplace of decedents, by provinces, cities and towns of 10,000 population and over, 1935

No.	Provinces, cities and towns — Provinces, cités et villes	Total deaths by sex Total des décès par sexe	Birthplace of decedents															
			Canada											British Isles — Iles Britanniques				
			Prince Edward Island	Nova Scotia	New Brunswick	Quebec	Ontario	Manitoba	Saskatchewan	Alberta	British Columbia	Prov. not specified Prov. non spécifiée	England Angleterre	Ireland—Irlande	Scotland—Ecosse	Wales Galles, pays de	(Other—Autres)	
1	Canada (1).....	Total	1,141	6,062	4,659	31,749	29,133	2,376	2,395	1,928	1,496	220	7,948	1,719	3,146	222	42	
2		M.	627	3,220	2,470	16,653	15,422	1,276	1,346	1,066	776	121	4,459	929	1,696	128	24	
3		F.	514	2,842	2,189	15,096	13,711	1,100	1,049	862	720	99	3,489	790	1,450	94	18	
4	Prince Edward Island	Total	975	905	16	10	2	3	-	-	-	-	9	1	9	1	-	
5		M.	531	494	9	3	1	-	-	-	-	-	6	1	5	1	-	
6		F.	444	411	7	7	2	-	-	-	-	-	3	-	4	-	-	
7	Nova Scotia.....	Total	6,164	48,546	100	17	7	1	2	1	2	-	128	19	59	6	3	
8		M.	3,267	24,878	49	8	5	1	1	-	2	-	87	10	30	5	1	
9		F.	2,897	24,268	51	9	2	1	1	1	-	-	41	9	29	1	2	
10	New Brunswick.....	Total	4,779	49	100	4,172	155	10	-	1	-	-	66	26	30	3	2	
11		M.	2,559	30	49	2,208	84	7	-	1	-	-	36	18	19	1	2	
12		F.	2,220	19	51	1,964	71	3	-	-	-	-	30	8	11	2	-	
13	Quebec.....	Total	32,839	16	60	96	29,402	507	10	6	6	2	39	656	191	298	5	9
14		M.	17,160	8	27	41	16,349	233	5	4	4	-	21	388	81	158	3	7
15		F.	15,679	8	33	55	14,053	274	5	2	2	2	18	268	110	140	2	2
16	Ontario.....	Total	36,317	20	135	81	1,488	25,031	38	37	15	7	151	3,932	933	1,334	78	17
17		M.	19,281	8	66	41	785	13,031	18	22	12	5	81	2,170	504	656	37	8
18		F.	17,036	12	69	40	703	12,000	20	15	3	2	70	1,762	429	678	41	9
19	Manitoba.....	Total	5,781	14	41	16	173	939	2,045	41	9	3	4	655	147	311	19	1
20		M.	3,246	10	25	8	100	549	1,099	23	2	-	3	367	71	167	14	-
21		F.	2,535	4	16	8	73	390	946	18	7	3	1	288	76	144	5	1
22	Saskatchewan.....	Total	6,126	18	27	24	169	908	143	2,201	17	7	9	501	80	241	18	1
23		M.	3,614	10	20	14	107	542	85	1,234	9	3	5	293	50	149	12	1
24		F.	2,612	8	7	10	62	366	58	967	8	4	4	208	30	92	6	-
25	Alberta.....	Total	5,729	24	62	47	181	751	56	54	1,828	20	4	547	92	297	31	3
26		M.	3,407	11	35	31	120	467	28	29	1,008	10	2	287	65	180	20	3
27		F.	2,322	13	27	16	61	284	28	25	820	10	2	260	37	117	11	-
28	British Columbia.....	Total	6,857	47	158	113	162	977	83	53	52	1,455	13	1,454	230	567	61	6
29		M.	4,141	32	111	75	100	587	41	32	31	756	9	825	139	332	35	2
30		F.	2,716	15	47	38	62	390	42	21	21	699	4	629	91	235	26	4
31	Cities and towns of	Total	45,293	316	1,443	936	14,246	12,916	737	332	467	468	156	4,777	1,071	1,935	127	19
32	19,000 and over—Cités M.		24,063	174	739	480	7,338	6,630	393	193	246	228	89	2,649	555	1,013	68	9
33	et villes de 10,000 et F. plus.		21,230	142	704	456	6,908	6,286	344	139	221	240	67	2,128	516	922	59	10
34	Belleville, Ont.....	Total	245	-	-	-	-	204	-	2	2	-	16	6	4	-	1	
35		M.	134	-	-	-	-	110	-	1	2	-	10	5	3	-	-	
36		F.	111	-	-	-	-	94	-	1	-	-	6	1	1	-	-	
37	Brandon, Man.....	Total	234	-	-	-	5	69	48	4	2	-	43	12	15	-	1	
38		M.	141	-	-	-	5	43	24	2	-	-	34	4	9	-	-	
39		F.	93	-	-	-	-	26	24	2	2	-	9	8	6	-	1	
40	Brantford, Ont.....	Total	354	-	1	1	4	235	-	1	1	1	65	11	15	1	-	
41		M.	172	-	-	-	2	115	-	1	-	1	30	7	8	1	-	
42		F.	182	-	1	1	2	120	-	-	1	-	35	4	7	-	-	
43	Calgary, Alta.....	Total	774	8	14	14	17	141	14	7	150	4	139	16	76	8	-	
44		M.	420	3	5	9	11	74	6	3	76	2	66	9	48	5	-	
45		F.	354	5	9	5	6	67	8	4	74	2	73	7	28	3	-	
46	Charlottetown, P.E.I.	Total	248	218	8	4	2	1	-	-	-	-	5	1	2	1	-	
47		M.	137	119	3	3	-	-	-	-	-	-	2	1	2	1	-	
48		F.	111	99	5	1	2	1	-	-	-	-	3	-	-	-	-	

(1) Exclusive of Yukon and the Northwest Territories, statistics for which are given in Appendix II.

(2) Including the Ukraine.

TABLEAU 54—Décès (mort-nés exclus) classifiés selon le lieu de naissance des décédés, par province, cité et ville de 10,000 âmes et plus, 1935

British Possessions — Possessions britanniques		Lieu de naissance des décédés																				No.		
		Europe																		Asia — Asie				
Newfoundland	Terre-Neuve	Other—Autres	Austria—Autriche	Belgium—Belgique	Denmark—Danemark	Finland—Finlande	France	Germany—Allemagne	Holland—Hollande	Hungary—Hongrie	Italy—Italie	Norway—Norvège	Poland—Pologne	Roumania—Roumanie	Russia(?)	Russia(?)	Sweden—Suède	Other—Autres	China—Chine	Japan—Japon	Other—Autres	United States—Etats-Unis	Various—Divers	Not specified—Non spécifié
353	195	699	117	109	274	197	583	73	177	351	345	1,190	271	1,304	446	528	338	84	77	3,171	23	426	1	
164	116	446	76	73	196	112	341	46	107	218	232	748	174	749	310	354	331	58	54	1,745	13	330	2	
189	79	253	41	36	78	85	242	27	70	133	113	442	97	555	136	174	7	26	23	4,126	10	96	3	
5	1	-	-	-	-	-	-	-	-	-	1	-	-	-	-	-	-	-	1	-	-	6	5	
2	1	-	-	-	-	-	-	-	-	-	1	-	-	-	-	-	-	-	-	-	-	3	5	
3	-	-	-	-	-	-	-	-	-	-	-	-	-	-	-	-	-	-	-	-	3	-	4	
149	20	4	1	1	6	3	2	2	2	2	1	11	2	7	2	6	3	-	5	63	1	13	7	
69	10	3	2	1	5	2	2	1	1	1	1	5	2	4	2	3	3	-	4	35	-	9	8	
80	10	1	2	-	1	1	1	2	2	1	1	6	-	3	3	1	1	-	1	28	1	4	9	
8	-	1	1	8	1	2	2	3	-	-	1	4	3	1	5	3	2	-	-	-	1	109	-	
1	-	1	1	4	1	1	1	3	-	-	1	4	2	1	4	2	2	-	-	-	1	66	-	
7	-	-	4	-	1	1	1	-	-	-	-	-	1	-	1	1	-	-	-	-	1	43	-	
72	21	53	27	5	21	77	20	2	11	109	5	93	83	223	13	75	28	2	32	519	2	43	13	
30	10	34	19	2	10	42	13	2	10	63	4	49	47	118	8	47	28	2	18	245	-	2	14	
42	11	19	8	3	11	35	7	-	1	46	1	44	36	105	5	28	-	-	14	274	-	15	15	
69	64	96	27	23	159	24	275	23	60	168	24	307	59	293	56	137	62	1	27	905	4	157	16	
34	39	59	17	15	110	11	149	12	44	102	17	201	43	195	39	104	62	-	18	448	-	2	17	
35	25	37	10	8	40	13	126	11	16	66	7	106	16	98	17	33	-	-	6	457	2	45	18	
3	11	174	23	9	10	39	47	9	10	4	28	357	22	254	50	126	14	-	3	121	4	39	19	
3	7	111	17	5	7	22	24	5	3	11	226	10	128	33	70	14	-	-	-	3	74	2	28	
6	4	63	6	4	3	17	23	4	5	1	17	131	12	126	17	56	-	-	-	47	2	11	21	
2	6	232	14	13	10	22	93	9	66	2	111	159	40	329	91	51	18	-	3	455	-	34	22	
1	2	144	8	11	9	13	57	5	29	1	71	86	27	196	59	28	18	-	3	283	-	29	23	
1	4	88	6	2	1	9	36	4	37	1	40	73	13	133	32	23	-	-	-	172	2	5	24	
9	12	116	13	24	18	15	93	20	23	15	98	223	59	152	106	61	19	4	3	602	1	46	25	
6	8	77	8	18	14	11	57	13	15	12	63	151	42	77	68	47	18	3	3	370	1	41	26	
3	6	39	5	6	4	4	36	7	8	3	35	72	17	75	38	14	1	1	-	232	-	5	27	
30	60	23	8	26	54	12	50	5	5	49	74	37	5	41	125	70	191	77	3	391	9	81	28	
18	41	17	4	17	44	7	38	4	3	34	61	28	2	27	99	51	185	52	2	221	6	73	29	
12	19	6	4	9	10	5	12	1	2	35	13	9	3	34	20	19	6	25	1	170	3	8	30	
222	129	264	56	38	138	98	227	34	92	257	78	560	155	702	132	258	248	47	57	1,369	13	173	31	
97	72	167	38	22	93	56	128	21	52	154	53	347	97	397	91	164	242	27	40	700	9	138	32	
125	57	97	18	16	45	48	99	13	40	163	25	213	58	305	41	94	6	20	17	669	4	35	33	
-	-	-	-	-	-	-	2	-	-	2	-	-	-	-	-	-	1	-	-	-	-	4	-	
-	-	-	-	-	-	-	1	-	-	1	-	-	-	-	-	-	-	-	-	-	-	-	-	
-	-	-	-	-	-	-	-	-	-	-	-	-	-	-	-	-	-	-	-	-	-	-	-	
-	-	6	-	-	-	-	-	-	1	-	-	1	13	-	-	2	3	-	-	1	5	-	3	
-	-	4	-	-	-	-	-	-	1	-	-	1	8	-	-	1	1	-	-	1	2	-	3	
-	-	2	-	-	-	-	-	-	1	-	-	1	5	-	-	1	1	2	-	1	3	-	2	
-	2	-	-	-	-	-	1	1	2	-	-	6	-	1	-	-	-	-	-	2	3	-	40	
-	1	-	-	-	-	-	1	1	1	-	-	2	-	4	-	1	-	-	-	-	-	-	41	
-	1	-	-	-	-	-	-	1	1	-	-	4	-	1	-	-	-	-	-	-	3	-	42	
5	4	4	1	3	-	2	6	4	4	2	5	9	4	26	6	4	4	8	-	-	-	62	-	
3	3	3	-	2	-	1	2	3	3	1	3	6	3	14	4	2	7	-	-	-	36	-	7	
2	1	1	1	-	1	4	1	1	1	1	2	3	1	12	2	2	1	-	-	-	26	-	45	
1	1	-	-	-	-	-	-	-	-	-	-	-	-	-	-	-	-	1	-	-	-	2	-	
1	1	-	-	-	-	-	-	-	-	-	-	-	-	-	-	-	-	1	-	-	-	2	-	
-	-	-	-	-	-	-	-	-	-	-	-	-	-	-	-	-	-	1	-	-	-	2	-	

(1) Ne comprend pas le Yukon et les Territoires du Nord-Ouest dont les statistiques sont données dans l'appendice II.
 (2) Y compris l'Ukraine.

TABLE 54—Deaths (exclusive of stillbirths) classified according to birthplace of decedents, by provinces, cities and towns of 10,000 population and over, 1935—*continued*

No.	Provinces, cities and towns — Provinces, cités et villes	Total deaths by sex Total des décès par sexe	Birthplace of decedents													
			Canada										British Isles Iles Britanniques			
			Prince Edward Island	Nova Scotia	New Brunswick	Quebec	Ontario	Manitoba	Saskatchewan	Alberta	British Columbia	Prov. not specified Prov. non spécifiée	England Angleterre	Ireland—Irlande	Scotland—Ecosse	Wales Galles, pays de
1	Chatham, Ont. Total	336	-	1	-	6	267	1	-	1	-	-	27	3	-	-
2	M.	179	-	-	-	4	140	-	-	-	-	-	14	1	3	-
3	F.	157	-	1	-	2	127	1	-	1	-	-	13	2	3	-
4	Chicoutimi, Que. Total	240	-	-	1	237	1	-	-	-	-	-	-	-	-	-
5	M.	128	-	-	-	125	1	-	-	-	-	-	-	-	-	-
6	F.	114	-	-	1	112	-	-	-	-	-	-	-	-	-	-
7	Cornwall, Ont. Total	239	-	1	-	29	173	-	1	-	-	1	9	3	5	-
8	M.	120	-	-	-	12	90	-	1	-	-	1	7	2	1	-
9	F.	119	-	1	-	17	83	-	-	-	-	-	2	1	4	-
10	Edmonton, Alta. Total	948	5	17	12	40	171	12	5	193	5	2	126	30	59	6
11	M.	573	2	10	8	23	104	6	4	106	1	1	73	16	39	4
12	F.	375	3	7	4	17	67	6	1	87	4	1	53	14	20	2
13	Fort William, Ont. Total	216	1	2	-	9	105	1	1	-	1	2	19	4	18	1
14	M.	128	-	1	-	6	54	-	1	-	-	2	15	3	12	1
15	F.	88	1	1	-	3	51	-	1	-	1	-	4	1	6	-
16	Galt, Ont. Total	197	-	-	-	1	125	-	-	-	-	1	35	5	18	-
17	M.	104	-	-	-	-	66	-	-	-	-	-	15	4	9	-
18	F.	93	-	-	-	-	59	-	-	-	-	1	20	1	9	-
19	Glace Bay, N.S. Total	269	-	236	3	-	1	-	-	-	2	-	7	-	2	-
20	M.	141	-	124	1	-	1	-	-	-	2	-	6	-	1	-
21	F.	128	-	112	2	-	-	-	-	-	-	-	1	-	1	-
22	Granby, Que. Total	121	-	-	-	111	-	-	2	1	-	-	1	-	-	-
23	M.	67	-	-	-	63	-	-	-	-	-	-	-	-	-	-
24	F.	54	-	-	-	48	-	-	2	1	-	-	1	-	-	-
25	Guelph, Ont. Total	226	-	1	-	4	174	-	-	-	-	-	30	2	11	-
26	M.	110	-	1	-	2	78	-	-	-	-	-	19	1	6	-
27	F.	116	-	-	-	2	96	-	-	-	-	-	11	1	5	-
28	Halifax, N.S. Total	874	7	686	16	9	1	-	-	-	-	-	44	3	14	2
29	M.	459	6	340	10	4	1	-	-	-	-	-	31	3	8	2
30	F.	415	1	346	6	5	-	-	-	-	-	-	13	-	6	-
31	Hamilton, Ont. Total	1,547	-	6	1	15	859	2	1	-	1	10	314	35	122	10
32	M.	761	-	2	-	5	404	1	-	-	-	4	165	19	54	5
33	F.	786	-	4	1	10	455	1	1	-	1	6	149	16	68	5
34	Hull, Que. Total	363	-	-	1	326	27	-	-	-	-	1	2	-	-	-
35	M.	193	-	-	-	175	13	-	-	-	-	1	-	-	-	-
36	F.	170	-	-	1	151	14	-	-	-	-	-	2	-	-	-
37	Joliette, Que. Total	166	-	-	-	163	-	-	-	-	-	-	1	-	-	-
38	M.	79	-	-	-	76	-	-	-	-	-	-	1	-	-	-
39	F.	87	-	-	-	87	-	-	-	-	-	-	-	-	-	-
40	Kingston, Ont. Total	532	-	3	1	7	408	-	-	-	-	1	53	17	12	1
41	M.	268	-	-	1	2	197	-	-	-	-	-	34	6	8	1
42	F.	264	-	3	-	5	211	-	-	-	-	1	19	11	4	1
43	Kitchener, Ont. Total	366	-	1	-	4	263	-	-	-	-	-	18	2	6	-
44	M.	170	-	-	-	2	126	-	-	-	-	-	7	2	2	-
45	F.	196	-	1	-	2	137	-	-	-	-	-	11	3	4	-
46	Lachine, Que. Total	193	-	1	-	130	16	-	-	-	-	1	12	6	8	-
47	M.	90	-	-	-	55	7	-	-	-	-	-	5	4	5	-
48	F.	103	-	1	-	74	9	-	-	-	-	1	7	2	3	-
49	Lethbridge, Alta. Total	192	1	1	2	6	28	-	1	52	2	-	23	3	18	1
50	M.	109	1	-	2	5	17	-	-	31	1	-	11	1	11	-
51	F.	83	-	1	-	1	11	-	1	21	1	-	12	2	7	1

(1) Including the Ukraine

TABLE 54—Deaths (exclusive of stillbirths) classified according to birthplace of decedents, by provinces, cities and towns of 10,000 population and over, 1935—*continued*

No.	Provinces, cities and towns — Provinces, cités et villes	Total deaths by sex — Total des décès par sexe	Birthplace of decedents														
			Canada									British Isles — Iles Britanniques					
			Prince Edward Island	Nova Scotia	New Brunswick	Quebec	Ontario	Manitoba	Saskatchewan	Alberta	British Columbia	Prov. not specified Prov. non spécifiée	England Angleterre	Ireland—Irlande	Scotland—Ecosse	Wales Galles, pays de	Other—Autres
1	Lévis, Que..... Total	209	1	1	1	206	-	-	-	-	-	-	-	-	-	-	-
2	M.	103	-	-	1	101	-	-	-	-	-	-	-	-	-	-	-
3	F.	106	-	1	-	105	-	-	-	-	-	-	-	-	-	-	-
4	London, Ont..... Total	1,049	-	1	3	14	762	-	-	1	-	-	3	149	25	36	2
5	M.	528	-	-	2	5	386	-	-	-	-	-	2	75	14	16	1
6	F.	521	-	1	1	9	376	-	-	1	-	-	1	74	11	20	1
7	Medicine Hat, Alta... Total	130	-	1	2	4	21	1	2	33	2	-	16	1	9	-	-
8	M.	79	-	-	2	4	15	1	13	1	-	-	8	-	5	-	-
9	F.	51	-	-	-	-	6	-	2	20	1	-	8	1	4	-	-
10	Moncton, N.B..... Total	247	7	18	201	3	1	-	-	-	-	-	5	1	1	-	-
11	M.	120	4	10	94	2	1	-	-	-	-	-	2	-	-	-	-
12	F.	127	3	8	107	1	-	-	-	-	-	-	3	1	1	-	-
13	Montreal, Que..... Total	9,577	7	40	46	7,482	268	8	2	-	-	22	416	126	196	3	4
14	M.	5,064	4	21	23	3,943	117	4	-	-	-	15	258	54	100	2	4
15	F.	4,513	3	19	23	3,539	151	4	2	-	-	7	158	72	96	1	-
16	Moose Jaw, Sask.... Total	173	-	2	1	8	41	2	37	-	-	-	29	6	13	-	-
17	M.	112	-	2	-	6	29	1	23	-	-	-	18	3	7	-	-
18	F.	61	-	-	1	2	12	1	14	-	-	-	11	3	6	-	-
19	New Westminster, B.C. Total	304	-	5	5	9	52	5	1	6	-	-	51	7	27	2	-
20	M.	178	-	4	5	4	31	1	-	3	31	-	30	3	16	-	-
21	F.	126	-	1	-	5	21	4	1	3	30	-	21	4	11	2	-
22	Niagara Falls, Ont... Total	187	-	-	-	4	112	-	1	-	-	-	28	3	9	1	-
23	M.	99	-	-	-	2	61	-	1	-	-	-	14	1	6	-	-
24	F.	88	-	-	-	2	51	-	-	-	-	-	14	2	3	1	-
25	North Bay, Ont..... Total	172	-	-	1	29	103	-	-	1	-	-	13	4	8	-	-
26	M.	104	-	-	1	21	59	-	-	-	-	-	9	1	3	-	-
27	F.	68	-	-	-	8	44	-	-	-	-	-	4	3	5	-	-
28	Oshawa, Ont..... Total	176	-	-	1	1	125	-	-	-	-	-	1	19	2	8	-
29	M.	95	-	-	1	1	62	-	-	-	-	-	1	11	7	-	-
30	F.	81	-	-	-	-	63	-	-	-	-	-	8	2	1	-	-
31	Ottawa, Ont..... Total	1,822	2	10	7	405	1,082	1	-	-	-	20	104	43	41	4	2
32	M.	930	1	5	1	196	545	-	-	-	-	14	57	19	25	1	1
33	F.	892	1	4	6	209	537	1	-	-	-	6	47	24	16	3	1
34	Outremont, Que..... Total	178	1	-	1	126	4	-	-	-	-	1	7	3	5	-	1
35	M.	74	1	-	-	55	1	-	-	-	-	-	3	-	1	-	1
36	F.	104	-	-	1	71	3	-	-	-	-	-	4	3	4	-	-
37	Owen Sound, Ont..... Total	187	-	1	1	2	153	-	-	-	-	-	15	4	9	1	-
38	M.	96	-	-	1	1	80	-	-	-	-	-	8	3	2	-	-
39	F.	91	-	1	1	1	73	-	-	-	-	-	7	1	7	-	-
40	Peterborough, Ont.... Total	323	-	-	1	7	252	-	-	-	-	-	38	7	6	-	-
41	M.	160	-	-	-	4	122	-	-	-	-	-	18	3	4	-	-
42	F.	163	-	-	1	3	130	-	-	-	-	-	20	4	2	-	-
43	Port Arthur, Ont..... Total	189	1	2	1	9	76	4	-	-	-	-	25	5	12	-	-
44	M.	121	1	1	1	7	50	3	-	-	-	-	12	4	6	-	-
45	F.	68	-	1	-	2	26	1	-	-	-	-	13	1	6	-	-
46	Quebec, Que..... Total	1,862	1	1	6	1,802	13	-	-	1	-	-	12	3	1	-	-
47	M.	916	-	-	4	878	7	-	-	-	-	-	9	1	1	-	-
48	F.	946	-	1	2	924	6	-	-	-	-	-	3	2	-	-	-

(1) Including the Ukraine.

TABLE 54—Deaths (exclusive of stillbirths) classified according to birthplace of decedents, by provinces, cities and towns of 10,000 population and over, 1935—continued

No.	Provinces, cities and towns — Provinces, cités et villes	Total deaths by sex Total des décès par sexe	Birthplace of decedents															
			Canada									British Isles — Iles Britanniques						
			Prince Edward Island	Nova Scotia	New Brunswick	Quebec	Ontario	Manitoba	Saskatchewan	Alberta	British Columbia	Prov. not specified Prov. non spécifiées	England Angleterre	Ireland—Irlande	Scotland—Ecosse	Wales Galles, pays de	Other—Autres	
1	Regina, Sask.....	Total	511	-	2	1	11	107	12	126	-	-	-	49	19	34	7	-
2		M.	300	-	1	1	4	63	8	71	-	-	-	28	11	24	4	-
3		F.	211	-	1	-	7	44	4	55	-	-	-	21	8	10	3	-
4	St. Boniface, Man.....	Total	473	1	5	2	44	52	140	1	1	-	-	58	13	23	2	-
5		M.	274	-	2	2	23	31	80	-	1	-	-	33	8	10	2	-
6		F.	199	1	3	-	21	21	60	1	-	-	-	25	5	13	-	-
7	St. Catharines, Ont.....	Total	301	-	3	-	4	175	-	-	1	-	1	50	15	15	2	-
8		M.	154	-	2	-	2	95	-	-	-	-	1	23	6	8	-	-
9		F.	147	-	1	-	2	80	-	-	1	-	-	27	9	7	2	-
10	St. Hyacinthe, Que.....	Total	292	-	-	-	279	-	-	-	-	-	-	1	-	-	-	-
11		M.	141	-	-	-	134	-	-	-	-	-	-	1	-	-	-	-
12		F.	151	-	-	-	145	-	-	-	-	-	-	-	-	-	-	-
13	St. Jean, Que.....	Total	139	-	-	-	130	1	-	-	-	-	-	1	1	1	1	-
14		M.	78	-	-	-	72	-	-	-	-	-	-	1	1	-	1	-
15		F.	61	-	-	-	58	1	-	-	-	-	-	-	-	1	-	-
16	St. Thomas, Ont.....	Total	251	-	1	1	-	186	-	-	-	-	1	35	5	7	2	-
17		M.	123	-	-	-	-	93	-	-	-	-	-	22	5	5	-	-
18		F.	128	-	1	1	-	93	-	-	-	-	1	13	5	2	2	-
19	Saint John, N.B.....	Total	586	10	27	484	6	4	-	-	-	-	-	21	7	9	1	-
20		M.	308	4	14	246	3	4	-	-	-	-	-	14	6	5	1	-
21		F.	278	6	13	238	3	-	-	-	-	-	-	7	1	4	-	-
22	Sarnia, Ont.....	Total	201	-	-	-	2	156	-	-	-	-	-	20	2	9	-	-
23		M.	104	-	-	-	1	88	-	-	-	-	-	9	-	4	-	-
24		F.	97	-	-	-	1	68	-	-	-	-	-	11	2	5	-	-
25	Saskatoon, Sask.....	Total	467	3	2	4	15	84	18	98	3	1	1	72	9	27	-	-
26		M.	269	2	2	3	10	46	9	57	-	-	1	39	5	11	-	-
27		F.	198	1	-	1	5	38	9	41	3	1	-	33	4	16	-	-
28	Sault Ste. Marie, Ont.	Total	229	-	3	-	16	131	-	-	-	-	-	22	2	5	4	-
29		M.	128	-	1	-	9	76	-	-	-	-	-	12	1	2	4	-
30		F.	101	-	2	-	7	55	-	-	-	-	-	10	1	3	-	-
31	Shawinigan Falls, Que.	Total	158	-	-	-	151	1	1	-	-	-	-	1	-	-	-	-
32		M.	78	-	-	-	73	-	1	-	-	-	-	1	-	-	-	-
33		F.	80	-	-	-	78	1	-	-	-	-	-	-	-	-	-	-
34	Sherbrooke, Que.....	Total	483	-	-	1	450	2	-	-	-	-	-	13	2	2	-	-
35		M.	266	-	-	-	242	1	-	-	-	-	-	10	-	2	-	-
36		F.	217	-	-	1	208	1	-	-	-	-	-	3	2	-	-	-
37	Sorel, Que.....	Total	161	-	-	-	160	-	-	-	-	-	-	-	-	-	-	-
38		M.	94	-	-	-	93	-	-	-	-	-	-	-	-	-	-	-
39		F.	67	-	-	-	67	-	-	-	-	-	-	-	-	-	-	-
40	Stratford, Ont.....	Total	221	-	-	-	2	160	2	-	-	-	-	30	6	10	1	-
41		M.	104	-	-	-	1	73	-	-	-	-	-	16	2	5	-	-
42		F.	117	-	-	-	1	87	2	-	-	-	-	14	4	5	1	-
43	Sudbury, Ont.....	Total	241	-	5	-	40	134	-	-	-	-	-	11	1	2	1	-
44		M.	147	-	4	-	28	74	-	-	-	-	-	5	1	-	1	-
45		F.	94	-	1	-	12	60	-	-	-	-	-	6	-	2	-	-
46	Sydney, N.S.....	Total	233	3	177	4	1	-	-	-	-	-	-	6	1	2	-	-
47		M.	123	2	94	1	1	-	-	-	-	-	-	5	1	1	-	-
48		F.	110	1	83	3	-	-	-	-	-	-	-	1	-	1	-	-

(1) Including the Ukraine.

TABLE 54—Deaths (exclusive of stillbirths) classified according to birthplace of decedents, by provinces, cities and towns of 10,000 population and over, 1935—concluded

No.	Provinces, cities and towns — Provinces, cités et villes	Total deaths by sex Total des décès par sexe	Birthplace of decedents															
			Canada									British Isles Iles Britanniques						
			Prince Edward Island	Nova Scotia	New Brunswick	Quebec	Ontario	Manitoba	Saskatchewan	Alberta	British Columbia	Prov. not specified Prov. non spécifiée	England Angleterre	Ireland—Irlande	Scotland—Ecosse	Wales Galles, pays de	Other—Autres	
1	Thetford Mines, Que. Total	157	1	-	-	151	1	-	-	-	-	-	-	-	-	-	-	-
2	M.	71	-	-	-	68	1	-	-	-	-	-	-	-	-	-	-	-
3	F.	86	1	-	-	83	-	-	-	-	-	-	-	-	-	-	-	-
4	Timmins, Ont. Total	182	-	3	-	34	96	1	1	-	-	-	5	1	1	3	-	-
5	M.	120	-	3	-	20	61	-	-	-	-	-	5	1	1	1	-	-
6	F.	62	-	-	-	14	35	1	1	-	-	-	-	-	-	2	-	-
7	Toronto, Ont. Total	6,605	7	35	27	123	3,583	4	3	1	1	78	1,204	335	430	19	6	-
8	M.	3,419	3	17	15	63	1,787	3	1	1	1	39	665	178	194	8	2	-
9	F.	3,186	4	18	12	60	1,796	1	2	-	-	39	539	157	236	11	4	-
10	Trois-Rivières, Que. Total	616	-	1	1	597	2	-	-	-	-	-	2	-	2	-	-	-
11	M.	303	-	-	-	296	-	-	-	-	-	-	1	-	1	-	-	-
12	F.	313	-	1	1	301	2	-	-	-	-	-	1	-	1	-	-	-
13	Valleyfield, Que. Total	145	-	-	-	137	-	-	-	-	-	-	1	2	-	-	-	-
14	M.	83	-	-	-	77	-	-	-	-	-	-	-	2	-	-	-	-
15	F.	62	-	-	-	60	-	-	-	-	-	-	1	-	-	-	-	-
16	Vancouver, B.C. Total	2,466	22	65	50	69	417	42	15	15	294	4	559	109	270	23	-	-
17	M.	1,461	14	43	32	38	231	22	9	10	147	3	316	67	158	11	-	-
18	F.	1,005	8	22	18	31	186	20	6	5	147	1	243	42	112	12	-	-
19	Verdun, Que. Total	518	1	3	5	347	12	-	-	1	-	2	42	15	31	-	1	-
20	M.	248	-	-	-	168	8	-	-	-	-	2	20	5	15	-	-	-
21	F.	270	1	3	5	179	4	-	-	1	-	-	22	10	16	-	1	-
22	Victoria, B.C. Total	608	2	16	7	8	84	6	4	1	92	-	205	29	46	9	2	-
23	M.	333	-	7	5	5	47	4	3	-	41	-	111	18	24	6	-	-
24	F.	275	2	9	2	3	37	2	1	1	51	-	94	11	22	3	2	-
25	Welland, Ont. Total	135	-	1	-	3	84	-	-	-	-	-	16	3	3	-	-	-
26	M.	69	-	-	-	-	39	-	-	-	-	-	8	2	3	-	-	-
27	F.	66	-	1	-	3	45	-	-	-	-	-	8	1	-	-	-	-
28	Westmount, Que. Total	243	-	4	3	131	24	1	-	-	-	1	28	8	14	-	-	-
29	M.	83	-	1	-	44	11	-	-	-	-	-	11	2	6	-	-	-
30	F.	160	-	3	3	87	13	1	-	-	-	1	17	6	8	-	-	-
31	Windsor, Ont. Total	853	-	5	2	32	551	1	2	-	-	-	86	13	30	-	-	-
32	M.	478	-	1	1	16	305	-	2	-	-	-	55	7	17	-	-	-
33	F.	375	-	4	1	16	246	1	-	-	-	-	31	6	13	-	-	-
34	Winnipeg, Man. Total	1,832	6	24	8	43	301	409	12	1	-	2	294	72	165	8	-	-
35	M.	1,006	5	16	4	26	159	218	9	-	-	2	145	36	86	4	-	-
36	F.	826	1	8	4	17	142	191	3	1	1	-	149	36	79	4	-	-
37	Woodstock, Ont. Total	178	-	-	1	1	134	-	1	-	-	-	28	2	6	-	-	-
38	M.	97	-	-	-	-	74	-	1	-	-	-	16	1	3	-	-	-
39	F.	81	-	-	1	1	60	-	-	-	-	-	12	1	3	-	-	-

(1) Including the Ukraine.

TABLEAU 54—Décès (mort-nés exclus) classifiés selon le lieu de naissance des décédés, par province, cité et ville de 10,000 âmes et plus, 1935—*fin*

		Lieu de naissance des décédés																							
British Possessions — Possessions britanniques		Europe																Asia — Asie							
Newfoundland	Terre-Neuve	Other—Autres	Austria—Autriche	Belgium Belgique	Denmark Danemark	Finland—Finlande	France	Germany Allemagne	Holland Hollande	Hungary Hongrie	Italy—Italie	Norway Norvège	Poland Pologne	Roumania Roumanie	Russia ⁽¹⁾ Russie ⁽¹⁾	Sweden—Suède	Other—Autres	China—Chine	Japan—Japon	Other—Autres	United States—Etats-Unis	Various—Divers	Not specified—Non spécifié	No.	
1	1	-	-	-	-	-	-	-	-	-	-	-	-	-	-	-	-	-	-	-	3	1	-	1	
-	-	-	-	-	-	-	-	-	-	-	-	-	-	-	-	-	-	-	-	-	-	1	-	-	2
-	-	-	-	-	-	-	-	-	-	-	-	-	-	-	-	-	-	-	-	-	-	2	-	-	3
-	-	-	-	-	-	2	-	-	-	-	9	-	2	3	2	1	4	4	-	-	3	-	-	4	
-	-	-	-	-	3	3	-	-	-	-	8	-	2	2	1	1	3	4	-	-	1	-	-	5	
31	28	36	5	3	16	9	16	4	9	43	27	127	17	141	5	26	23	-	6	173	2	27	7		
16	15	19	2	1	8	2	7	7	9	2	27	78	8	90	4	19	23	-	6	88	1	19	8		
15	13	17	3	2	8	7	8	2	2	4	16	49	9	51	1	7	-	-	-	85	1	8	9		
-	-	-	1	-	-	-	4	-	-	-	-	-	-	-	-	-	1	1	-	1	3	-	10		
-	-	-	1	-	-	-	3	-	-	-	-	-	-	-	-	-	1	1	-	1	3	-	11		
-	-	-	-	-	-	-	2	-	-	-	-	-	-	-	-	-	-	-	-	-	3	-	12		
-	-	-	-	-	-	-	2	-	-	-	-	-	-	-	1	-	-	-	-	-	1	-	13		
-	-	-	-	-	-	-	2	-	-	-	-	-	-	-	1	-	-	-	-	-	1	-	14		
-	-	-	-	-	-	-	1	-	-	-	-	-	-	-	1	-	-	-	-	-	-	-	15		
12	27	2	1	7	14	3	14	4	-	14	20	13	-	14	38	23	96	35	2	145	3	25	16		
8	18	2	1	6	10	1	12	3	-	11	17	9	-	11	30	15	91	19	1	70	2	23	17		
4	9	-	-	1	4	2	2	1	-	3	3	4	-	3	8	8	5	16	1	75	1	2	18		
12	2	1	-	2	-	-	-	-	-	1	1	2	5	6	1	3	1	-	1	19	-	1	19		
6	1	1	-	1	-	-	-	-	-	1	1	-	2	4	4	1	-	-	1	6	-	1	20		
6	1	-	-	1	-	-	-	-	-	-	-	2	4	1	-	3	-	-	1	13	-	-	21		
5	6	-	-	4	1	1	4	1	-	-	1	1	-	1	-	1	20	2	1	36	2	1	22		
3	1	-	-	2	-	1	3	1	-	-	-	1	-	-	-	1	29	-	1	20	1	-	23		
2	5	-	-	2	1	-	3	-	-	1	1	-	-	-	-	-	-	2	-	16	1	-	24		
-	-	-	2	-	-	-	-	-	-	4	5	1	1	1	1	-	1	1	-	7	-	-	25		
-	-	-	1	-	-	-	-	-	-	3	3	1	1	-	-	-	1	1	-	4	-	-	26		
-	-	-	1	-	-	-	-	-	-	3	2	-	-	-	-	-	-	-	-	3	-	-	27		
-	-	-	-	-	-	1	-	1	-	-	1	-	6	-	8	-	1	-	1	9	-	-	28		
-	-	-	-	-	-	1	-	1	-	-	1	-	6	-	2	-	1	-	-	5	-	-	29		
-	-	-	-	-	-	1	-	-	-	-	1	-	6	-	6	-	1	-	1	4	-	-	30		
1	4	6	2	2	3	6	6	1	5	7	7	16	6	11	-	11	-	-	4	46	-	-	31		
-	3	3	-	-	2	3	3	1	4	5	4	10	6	4	-	5	-	-	2	25	-	-	32		
1	1	3	-	-	2	1	3	-	1	2	-	6	1	7	-	6	-	-	2	21	-	-	33		
8	8	41	2	3	3	4	12	3	5	3	7	127	11	116	15	45	9	-	2	46	2	14	34		
3	5	27	1	2	2	7	2	2	3	2	2	82	5	63	9	24	9	-	2	29	2	13	35		
5	3	14	-	2	1	2	5	1	2	1	5	45	6	53	6	21	-	-	17	-	1	1	36		
-	-	-	2	-	-	-	-	-	-	-	-	-	-	-	-	-	-	-	-	2	-	-	137		
-	-	-	1	-	-	-	-	-	-	-	-	-	-	-	-	-	-	-	-	1	-	-	138		
-	-	-	1	-	-	-	-	-	-	-	-	-	-	-	-	-	-	-	-	1	-	-	139		

(1) Y compris l'Ukraine.

TABLE 55—Deaths (exclusive of stillbirths) classified according to birthplaces of parents of decedents for Canada (1), 1935

No.	Birthplace of father — Lieu de naissance du père	Birthplace of mother															
		Canada											British Isles — Iles Britanniques				
		Total fathers Total des pères	Prince Edward Island	Nova Scotia	New Brunswick	Quebec	Ontario	Manitoba	Saskatchewan	Alberta	British Columbia	Prov. not specified Prov. non spécifiée	England Angleterre	Ireland—Irlande	Scotland—Ecosse	Wales, Galles, pays de	Other—Autres
1	Canada	57,781	852	4,563	3,359	29,430	11,881	1,054	731	561	565	844	784	645	446	23	4
2	Prince Edward Island.....	943	771	28	20	9	11	3	—	—	—	—	11	15	12	—	—
3	Nova Scotia.....	5,030	33	4,392	84	21	64	1	2	3	4	6	43	28	50	—	—
4	New Brunswick.....	3,625	29	80	3,135	82	33	2	2	—	—	—	32	47	29	—	—
5	Quebec.....	30,232	9	20	97	28,837	531	38	18	11	5	25	86	94	46	—	—
6	Ontario.....	13,866	7	32	19	432	11,092	84	75	45	16	56	511	409	263	12	2
7	Manitoba.....	1,186	—	3	—	13	57	869	79	22	4	3	28	1	6	1	—
8	Saskatchewan.....	690	1	1	2	5	21	41	524	19	7	—	11	1	6	—	—
9	Alberta.....	554	1	1	—	5	13	9	18	446	9	4	14	—	2	1	—
10	British Columbia.....	608	—	2	—	3	12	4	7	10	516	—	10	1	5	—	—
11	Province not specified.....	1,047	1	4	2	23	47	3	3	2	2	750	38	49	27	2	—
12	British Isles	29,181	84	329	250	517	2,646	116	44	40	55	339	11,986	6,091	6,106	270	41
13	England.....	13,424	33	99	63	192	1,009	66	27	24	36	125	10,454	431	336	50	3
14	Ireland.....	7,855	18	70	123	182	978	13	4	5	6	127	290	5,384	265	9	1
15	Scotland.....	7,498	32	153	61	138	629	34	11	7	11	85	287	261	5,496	10	1
16	Wales.....	349	—	6	3	—	28	3	2	—	—	2	53	12	8	201	—
17	Other.....	55	1	1	—	5	2	—	—	—	—	—	2	3	1	—	36
18	British Possessions	602	5	52	6	21	32	5	2	—	2	5	26	18	9	1	—
19	Newfoundland.....	407	4	43	5	14	10	3	1	—	—	—	8	8	5	—	—
20	Other.....	195	1	9	1	7	22	2	1	—	2	5	18	10	4	1	—
21	Europe	10,575	1	14	18	126	216	140	137	67	13	49	67	23	37	3	—
22	Austria.....	1,094	—	—	—	2	8	39	41	12	1	7	1	—	—	—	—
23	Belgium.....	187	—	1	—	6	4	5	1	—	—	3	1	—	3	—	—
24	Denmark.....	171	—	—	4	1	3	3	1	2	—	1	4	1	5	—	—
25	Finland.....	329	—	—	1	1	5	—	—	—	—	—	1	—	1	—	—
26	France.....	396	1	3	2	43	22	5	1	1	—	2	8	11	6	1	—
27	Germany.....	1,560	—	2	1	7	113	6	7	4	1	13	20	8	9	1	—
28	Holland.....	149	—	2	—	—	11	1	2	—	—	1	9	3	3	—	—
29	Hungary.....	294	—	—	1	—	2	3	7	2	—	—	—	—	—	—	—
30	Italy.....	564	—	1	2	35	14	1	—	1	2	2	6	1	3	1	—
31	Norway.....	538	—	2	2	1	4	2	2	6	4	2	1	1	1	—	—
32	Poland.....	1,738	—	2	2	8	10	35	28	11	1	8	1	—	1	—	—
33	Roumania.....	363	—	—	—	2	2	3	4	9	—	1	3	—	—	—	—
34	Russia(?).....	1,862	—	—	2	10	4	28	34	12	2	6	3	—	2	—	—
35	Sweden.....	576	—	—	—	2	5	2	4	4	1	1	2	3	—	—	—
36	Other.....	754	—	1	1	8	9	7	5	2	1	2	7	5	3	—	—
37	Asia	654	—	5	1	1	6	1	1	1	14	1	2	1	—	—	—
38	China.....	379	—	2	—	—	6	—	—	—	1	4	1	—	—	—	—
39	Japan.....	155	—	—	—	—	—	—	—	—	7	—	—	—	—	—	—
40	Other.....	120	—	3	1	1	—	1	1	—	3	—	—	1	—	—	—
41	United States.....	2,962	6	50	68	259	410	40	66	60	25	40	105	83	40	1	—
42	Various.....	29	—	—	—	2	3	—	2	—	1	1	1	—	2	—	—
43	Not specified.....	3,783	13	103	73	219	246	52	69	32	14	18	26	22	20	—	—
44	Total mothers—Total des mères.....	105,567	961	5,116	3,775	30,575	15,440	1,485	1,052	761	689	1,297	12,097	6,893	6,660	298	45

(1) Exclusive of Yukon and the Northwest Territories, statistics for which are given in Appendix II.

(2) Including the Ukraine.

TABLE 56—Causes of death for each sex, by provinces, 1935

Int. list No.	No. liste int.	Causes of death Causes de décès	Canada (1)	Prince Edward Island	Nova Scotia	New Brunswick	Quebec	Ontario	Manitoba	Saskatchewan	Alberta	British Columbia
		DEATHS—ALL CAUSES—DECES— Total	105,567	975	6,161	4,779	32,839	36,317	5,741	6,126	5,729	6,857
		TOUTES CAUSES, M.	57,206	531	3,267	2,559	17,160	19,281	3,216	3,611	3,167	4,141
		F.	48,361	444	2,897	2,220	15,679	17,036	2,525	2,512	2,322	2,716
		CLASS 1—INFECTIOUS AND PAR- Total	13,717	131	917	677	5,965	3,069	769	695	718	836
		ASITIC DISEASES—CLASSE 1— M.	7,070	72	448	368	2,907	1,635	389	372	389	490
		MALADIES INFECTIEUSES ET F. PARASITAIRES, F.	6,647	59	469	309	2,998	1,434	380	323	329	346
1		Typhoid fever—Fièvre typhoïde..... M.	149	2	4	10	83	24	7	7	7	5
		F.	109	-	3	7	70	15	5	5	2	2
2		Paratyphoid fever—Fièvre paratyphoïde... M.	6	-	1	-	1	-	-	1	2	1
		F.	9	-	-	-	7	-	-	1	-	-
5		Undulant fever—Fièvre ondulante..... M.	5	-	-	-	2	2	-	2	-	-
		F.	5	-	-	-	-	3	-	2	-	-
6		Small-pox—Variole..... M.	3	-	-	-	-	-	-	1	-	-
		F.	1	-	-	-	-	-	-	1	-	-
7		Measles—Rougeole..... M.	243	2	9	15	112	49	21	16	16	3
		F.	247	2	15	17	121	40	18	18	11	5
8		Scarlet fever—Scarlatine..... M.	138	2	9	4	77	32	1	8	4	1
		F.	104	2	-	4	61	25	5	2	4	1
9		Whooping-cough—Coqueluche..... M.	441	9	19	48	214	65	22	40	21	3
		F.	451	17	29	40	185	79	23	50	22	6
10		Diphtheria—Diphthérie..... M.	127	-	5	13	67	14	9	8	6	5
		F.	137	-	6	6	84	19	9	8	2	3
11		Influenza—Grippe..... M.	1,724	13	110	71	715	472	49	109	104	81
		F.	1,668	10	132	47	731	486	55	59	80	58
		(a) Sole cause—Cause unique..... M.	212	4	24	22	80	31	5	23	9	14
		F.	228	3	40	7	84	43	11	13	10	8
		(b) With bronchitis—Avec bronchite..... M.	64	1	4	3	28	16	1	5	2	4
		F.	82	1	5	4	39	28	3	1	-	1
		(c) With pneumonia—Avec pneumonie... M.	806	2	42	24	349	225	20	41	63	40
		F.	719	3	44	23	329	210	16	18	44	32
		(d) With other diseases of the respiratory M. system—Avec autres affections de l'appareil respiratoire.	150	1	5	3	96	31	2	5	1	6
		F.	139	1	2	2	101	22	4	2	2	3
		(e) With intestinal complications—Avec M. complications intestinales.	84	-	7	4	35	22	1	7	4	4
		F.	99	-	5	2	41	24	4	6	5	3
		(f) With other causes—Avec autres causes M.	408	5	28	15	127	147	20	28	25	13
		F.	410	2	27	9	137	159	17	19	29	11
13		Dysentery—Dysenterie..... M.	91	-	3	2	59	15	-	4	2	6
		F.	84	-	2	6	47	14	4	6	4	1
15		Erysipelas—Erysipèle..... M.	106	2	6	7	23	39	12	6	9	2
		F.	102	1	4	4	31	35	5	9	8	5
16		Poliomyelitis and polioencephalitis (acute) M. —Poliomyélite et polioencéphalite (aigüe) F.	37	1	1	1	8	10	7	4	6	-
17		Lethargic or epidemic encephalitis—Encé- M. phalite léthargique ou épidémique. F.	27	1	1	-	6	4	3	1	2	1
		F.	33	-	-	-	2	15	6	5	2	3
18		Epidemic cerebrospinal meningitis—Ménin- M. gite cérébrospinale épidémique. F.	21	-	-	1	4	9	2	1	3	1
		F.	68	4	6	4	22	15	4	5	4	4
22		Tetanus—Tétanos..... M.	44	-	3	2	17	9	3	5	3	2
		F.	29	-	4	4	4	13	-	1	1	2
		F.	14	-	1	1	1	9	-	1	-	1
23		Tuberculosis—Tuberculose..... M.	3,306	36	236	175	1,320	708	204	130	175	322
32		F.	3,291	24	252	160	1,493	595	228	142	154	243
23		Tuberculosis of the respiratory system— M. Tuberculose de l'appareil respiratoire. F.	2,745	28	199	147	1,082	599	162	114	138	276
24		Tuberculosis of the meninges and central M. nervous system—Tuberculose des mé- F. ninges et du système nerveux central.	2,721	21	217	135	1,214	498	194	114	128	200
		F.	218	1	12	14	93	40	16	7	13	22
		F.	237	2	19	16	116	40	13	8	9	14
25		Tuberculosis of the intestines and perito- M. neum—Tuberculose des intestins et du F. péritoine.	95	2	9	6	42	18	8	1	4	5
		F.	155	1	6	3	86	25	7	8	6	13
26		Tuberculosis of the vertebral column— M. Tuberculose de la colonne vertébrale. F.	47	2	4	2	15	12	5	1	2	4
		F.	37	-	2	2	13	8	2	5	2	3
27		Tuberculosis of the bones and joints (vertebral M. column excepted)—Tuberculose des os et F. des articulations (excepté colonne vertébrale).	37	2	1	1	20	5	4	-	8	1
		F.	15	-	1	2	10	1	-	-	-	1
		(a) Of the bones—Des os..... M.	19	2	1	-	12	-	2	-	1	1
		F.	10	-	-	-	8	1	-	-	-	1
		(b) Of the joints—Des articulations... M.	18	-	-	1	8	5	2	-	2	-
		F.	5	-	1	2	2	-	-	-	-	-
28		Tuberculosis of the skin and sub-cutaneous M. cellular tissue—Tuberculose de la peau F. et du tissu cellulaire sous-cutané.	77	-	1	1	3	1	-	-	1	1
		F.	3	-	-	-	1	-	-	-	1	1

(1) Exclusive of Yukon and the Northwest Territories, statistics for which are given in Appendix II.

TABLEAU 56—Causes de décès pour chaque sexe, par province, 1935

Int. list No. — No. liste int.	Causes of death — Causes de décès	Canada (1)	Prince Edward Island	Nova Scotia	New Brunswick	Quebec	Ontario	Manitoba	Saskatchewan	Alberta	British Columbia
CLASS I—con.—CLASSE I—fin											
29	Tuberculosis of the lymphatic system M. (bronchial, mesenteric and retroperitoneal glands excepted)—Tuberculose du système lymphatique (sauf ganglions trachéo-bronchiques, mésentériques et rétro-péritonéaux). F.	8 9	- -	- -	- -	4 3	3 1	- 2	- 1	- 1	1 1
30	Tuberculosis of the genito-urinary system M. —Tuberculose de l'appareil génito-urinaire. F.	64 35	- -	4 -	3 2	28 18	14 4	4 5	3 1	6 2	2 3
31	Tuberculosis of other organs—Tuberculose d'autres organes. M. F.	5 3	- -	- -	- -	1 2	- 1	- -	2 -	1 -	1 -
32	Disseminated tuberculosis—Tuberculose disséminée. M. F.	80 76	1 -	6 7	1 -	39 39	16 17	5 5	2 5	7 6	10 7
	(a) Acute—Aiguë..... M. F.	46 50	1 -	3 4	1 -	16 12	11 16	3 5	- 4	4 4	7 5
	(b) Chronic—Chronique..... M. F.	5 7	- -	1 2	- -	2 4	1 -	- -	- 1	- 1	1 1
	(c) Not specified—Non spécifiée..... M. F.	29 19	- -	2 3	- -	14 14	4 1	2 -	2 -	3 -	2 1
34	Syphilis..... M. F.	377 185	- -	25 11	11 8	135 91	103 44	33 10	12 5	18 7	40 9
35	Gonococcus infection and other venereal diseases—Gonococcie et autres maladies vénériennes. M. F.	11 14	- -	- 1	- -	6 6	2 6	2 -	1 -	2 1	- -
36	Purulent infection, septicaemia (non-puerperal)—Infection purulente, septicémie (non puerpérale). M. F.	104 74	1 2	6 5	3 1	29 22	41 27	5 4	8 2	5 6	6 5
38	Malaria—Fièvre et cachexie paludéennes. M. F.	3 -	- -	1 -	- -	2 -	- -	- -	- -	- -	- -
39	Other diseases due to protozoal parasites—Autres maladies dues à des protozoaires parasites. M. F.	2 2	- -	- -	- -	2 -	1 -	- -	- -	- -	1 -
40	Ankylostomiasis—Ankylostomiasis. M. F.	- 1	- -	- -	- -	- -	- 1	- -	- -	- -	- -
41	Hydatid cysts—Kyste hydatique. M. F.	1 3	- -	- -	- -	1 -	1 -	1 -	- -	- -	- -
	(a) Of the liver—Du foie..... M. F.	1 2	- -	- -	- -	- 1	- 1	1 -	- -	- -	- -
42	Other diseases caused by helminths—Autres maladies dues à des helminthes. M. F.	2 5	- -	- -	- -	2 3	- 1	- -	- -	- -	1 -
43	Mycoses..... M. F.	14 7	- -	1 1	1 1	3 1	4 2	2 2	1 1	3 -	1 -
44	Other infectious or parasitic diseases—Autres maladies infectieuses ou parasitaires. M. F.	50 43	- -	2 4	2 -	21 14	11 10	8 4	4 4	2 3	2 2
	(a) Chicken-pox—Varicelle..... M. F.	19 8	- -	- -	- -	14 5	3 3	2 -	- -	- -	- -
	(b) German measles—Rubéole..... M. F.	7 2	- -	2 2	- -	1 -	1 -	3 -	- -	- -	- -
	(c) Others under this title—Autres maladies sous cette rubrique. M. F.	24 33	- -	- 2	- 2	6 9	7 7	3 4	4 4	2 3	2 2
	CLASS II—CANCER AND OTHER TUMOURS—CLASSE II—CANCER M. ET AUTRES TUMEURS. F.	11,967 5,757 6,216	84 40 44	645 396 339	493 238 255	3,071 1,476 1,595	4,551 2,070 2,481	837 423 414	675 362 313	675 354 321	936 489 448
45	Cancer and other malignant tumours—Cancer et autres tumeurs malignes. M. F.	5,450 5,706	39 40	298 319	229 237	1,379 1,469	1,952 2,262	465 381	351 286	336 286	461 432
45	Cancer of the buccal cavity and pharynx—Cancer de la cavité buccale et du pharynx. M. F.	411 94	1 -	23 9	17 8	154 23	132 35	21 7	22 4	17 2	24 6
46	Cancer of the digestive tract and peritoneum—Cancer du tube digestif et du péritoine. M. F.	3,231 2,628	27 18	179 169	155 107	818 729	1,119 1,064	840 467	213 144	211 129	269 164
	(a) Of the oesophagus—De l'oesophage. M. F.	142 69	2 -	5 1	4 1	43 11	40 39	14 5	6 1	9 3	19 8
	(b) Of the stomach and duodenum—De l'estomac et du duodénum. M. F.	1,692 953	11 12	100 66	96 49	412 295	558 310	127 74	130 54	129 42	119 30
	(c) Of the rectum—Du rectum..... M. F.	285 236	6 1	10 14	10 5	51 53	125 105	19 10	16 8	18 9	26 22
	(d) Of the liver and biliary ducts—Du foie et des voies biliaires. M. F.	344 447	1 1	23 15	13 13	107 140	108 151	39 31	19 37	22 29	16 18
	(e) Of the pancreas—Du pancréas..... M. F.	114 19	2 -	7 2	3 -	39 16	48 55	12 11	11 9	6 6	10 2
	(f) Of the peritoneum—Du péritoine..... M. F.	27 19	- -	2 -	- -	4 4	7 11	3 -	- 2	1 2	6 6
	(g) Of other organs—D'autres organes. M. F.	613 782	5 4	32 52	29 29	162 210	233 333	36 36	31 33	26 38	59 47

(1) Ne comprend pas le Yukon et les Territoires du Nord-Ouest dont les statistiques sont données dans l'appendice II.

TABLE 56—Causes of death for each sex, by provinces, 1935—continued

Int. list No.—No. liste int.	Causes of death — Causes de décès	Canada	Prince Edward Island	Nova Scotia	New Brunswick	Quebec	Ontario	Manitoba	Saskatchewan	Alberta	British Columbia
	CLASS II—con.—CLASSE II—suite										
47	<i>Cancer of the respiratory organs—Cancer des organes respiratoires.</i> M. F.	310 186	— 1	13 10	10 6	74 37	112 44	35 10	15 10	16 8	35 16
	(a) Of the larynx—Du larynx..... M. F.	61 16	— —	— 1	2 2	21 2	23 3	— —	— 2	2 3	7 1
	(b) Of the lung—Du poumon..... M. F.	185 87	— 1	11 8	2 4	38 12	66 32	21 8	12 6	9 4	26 13
	(c) Of the mediastinum—Du médiastin M. F.	39 14	— —	2 1	6 —	7 5	8 5	1 —	1 2	3 1	2 —
	(d) Of other organs of the respiratory system—Des autres organes de l'appareil respiratoire. M. F.	34 9	— —	— —	— —	8 2	15 2	7 2	2 1	2 —	— 2
48	<i>Cancer of the uterus—Cancer de l'utérus....</i> M. F.	914 502	8 6	56 38	55 22	248 182	353 226	60 29	31 23	50 29	73 37
	(b) Of the cervix uteri—Du cervix utéri F.	322	2	18	13	66	127	31	8	21	36
49	<i>Cancer of other female genital organs—Cancer d'autres organes génitaux de la femme.</i> M. F.	259	4	12	8	43	118	19	6	12	37
50	<i>Cancer of the breast—Cancer des seins....</i> M. F.	15 981	— 7	— 30	— 35	5 264	6 418	2 62	1 49	— 47	1 68
51	<i>Cancer of the male genito-urinary organs—Cancer des organes génito-urinaires de l'homme.</i> M. F.	876	9	49	32	176	369	67	57	49	67
	(a) Of the bladder—De la vessie..... M.	246	2	17	8	53	98	18	22	11	17
	(b) Of the kidney—Du rein..... M.	94	1	2	3	25	27	10	10	8	8
	(c) Of the prostate gland—De la prostate. M.	478	5	28	19	87	219	36	25	25	34
	(d) Of the testicles and annexa—Des testicules et annexes. M.	28	1	2	—	4	13	—	—	3	5
	(e) Of other male genito-urinary organs—D'autres organes génito-urinaires de l'homme. M.	29	—	—	2	7	12	3	—	2	3
52	<i>Cancer of the skin—Cancer de la peau....</i> M. F.	135 81	— —	13 8	4 1	38 14	51 36	6 8	5 3	6 7	12 4
53	<i>Cancer of other or unspecified organs—Cancer d'autres organes ou d'organes non spécifiés.</i> M. F.	473 623	2 2	21 28	11 37	114 127	163 254	34 48	38 33	37 31	53 63
	(a) Of the eye and orbit—De l'œil et de l'orbite. M. F.	21 13	1 —	— —	— —	6 5	10 4	— —	1 —	— 1	3 3
	(b) Of the circulatory system—De l'appareil circulatoire. M. F.	2 4	— —	— —	— —	— 3	1 1	1 —	— —	— —	— —
	(c) Of the glandular system—Du système glandulaire. M. F.	91 78	— 1	5 5	1 —	27 12	27 33	7 5	8 3	6 5	10 12
	(d) Of the female urinary organs—Des organes urinaires de la femme. M. F.	196 1	1 —	9 —	11 —	41 —	87 —	12 5	5 10	20 12	
	(e) Of the bones and joints—Des os et des articulations. M. F.	64 68	1 —	1 —	— 4	17 14	32 26	10 10	10 8	3 3	10 3
	(f) Of the brain—Du cerveau..... M. F.	112 80	— —	2 3	4 4	24 12	30 37	10 10	11 4	15 2	16 8
	(g) Of the spine and spinal cord—De la colonne vertébrale ou de la moelle épinière. M. F.	27 25	— —	1 1	— 2	7 6	13 8	— 2	1 2	2 2	3 2
	(h) Of the neck—Du cou..... M. F.	27 9	— —	2 2	2 —	6 4	9 3	3 —	— —	1 —	4 —
	(i) Of the abdomen—De l'abdomen. M. F.	40 92	— —	7 6	4 8	7 18	13 30	— 6	2 6	6 8	1 10
	(j) Of other specified organs—D'autres organes spécifiés. M. F.	42 34	— —	1 2	— 4	13 9	17 11	3 3	2 2	2 —	4 3
	(k) Multiple cancer—Cancer multiple... M. F.	19 21	— —	1 —	— 2	7 2	8 13	— —	1 3	1 —	1 1
	(m) Of unspecified or unknown location—De localisation non spécifiée ou inconnue. M. F.	8 3	— —	1 —	— —	— 1	3 1	— —	2 —	1 —	1 1
54	<i>Non-malignant tumours—Tumeurs non malignes.</i> M. F.	253 464	1 3	6 19	7 18	79 116	105 200	13 32	5 29	14 31	25 16
	(a) Of the ovary—De l'ovaire..... M. F.	103	—	3	4	39	38	7	3	6	3
	(b) Of the uterus—De l'utérus..... M. F.	177	1	11	8	47	66	12	10	12	10
	(c) Of other female genital organs—D'autres organes génitaux de la femme. M. F.	3	—	—	—	1	1	1	—	—	—
	(d) Of the brain—Du cerveau..... M. F.	58 66	1 2	3 2	— 4	8 9	28 31	4 4	4 6	7 7	3 1
	(e) Of the thyroid gland—De la glande thyroïde. M. F.	13 78	— —	— 3	— 1	2 9	5 45	— 5	— 7	2 6	2 2
	(f) Of the prostate gland—De la prostate. M. F.	116	—	1	2	54	39	5	—	—	15
	(g) Of other or unspecified sites—D'autres organes ou d'organes non spécifiés. M. F.	66 37	— —	2 —	5 —	15 11	31 19	2 3	1 3	5 —	5 —
55	<i>Tumours, nature not specified—Tumeurs, nature non spécifiée.</i> M. F.	64 40	— —	— 1	— —	— 10	18 19	15 1	6 —	4 —	— —
	(a) Of the ovary—De l'ovaire..... M. F.	1	—	—	—	—	—	—	—	—	—
	(b) Of the uterus—De l'utérus..... M. F.	1	—	—	—	—	1	—	—	—	—

TABLEAU 56—Causes de décès pour chaque sexe, par province, 1935—suite

Int. list No.— No. liste int.	Causes of death — Causes de décès	Canada	Prince Edward Island	Nova Scotia	New Brunswick	Quebec	Ontario	Manitoba	Saskatchewan	Alberta	British Columbia
CLASS II—con.—CLASSE II—fin											
55	(c) Of other female genital organs—D'autres organes génitaux de la femme. F.	—	—	—	—	—	—	—	—	—	—
	(d) Of the brain—Du cerveau. M.	33	—	2	—	14	5	2	5	3	2
	F.	17	—	—	—	7	6	—	2	2	—
	(e) Of the thyroid gland—De la glande thyroïde. M.	—	—	—	—	—	—	—	—	—	—
	F.	—	—	—	—	—	—	—	—	—	—
	(f) Of the prostate gland—De la prostate. M.	1	—	—	—	—	1	—	—	—	—
	(g) Of other or unspecified sites—D'autres organes ou d'organes non spécifiés. M.	20	—	—	2	4	9	3	1	1	—
	F.	21	1	1	—	3	11	1	2	2	—
CLASS III—RHEUMATIC DISEASES, DISEASES OF NUTRITION AND OF THE ENDOCRINE GLANDS AND OTHER GENERAL DISEASES—CLASSE III—MALADIES RHUMATISMALES, MALADIES DE LA NUTRITION, DES GLANDES ENDOCRINES ET AUTRES MALADIES GÉNÉRALES.		2,775	23	145	88	851	1,850	126	166	160	166
		1,123	10	53	34	346	412	51	67	68	82
		1,652	13	92	54	505	638	75	99	92	84
56	Acute rheumatic fever—Rhumatisme articulaire aigu fébrile. M.	186	1	7	5	60	72	5	7	20	6
	F.	200	1	9	3	76	69	12	6	15	9
57	Chronic rheumatism, osteo-arthritis—Rhumatisme chronique, ostéoarthritis. M.	59	2	9	4	18	12	2	7	2	3
	F.	93	1	19	5	23	26	—	9	5	5
58	Gout—Goutte. M.	3	—	—	—	2	1	—	—	—	—
	F.	1	—	—	—	1	—	—	—	—	—
59	Diabetes mellitus—Diabète sucré. M.	574	5	25	20	182	207	24	37	28	46
	F.	885	4	52	33	302	317	38	47	43	49
60	Scurvy—Scorbut. M.	4	—	—	—	3	—	—	—	—	1
	F.	6	—	—	—	3	1	—	—	—	1
61	Beriberi—Béribéri. M.	2	—	—	—	1	—	—	—	—	1
	F.	1	—	1	—	—	—	—	—	—	—
62	Pellagra—Pellagre. M.	—	—	—	—	—	—	—	—	—	—
	F.	3	—	—	—	1	2	—	—	—	—
63	Rickets—Rachitisme. M.	30	—	4	—	16	7	1	—	1	—
	F.	21	—	—	—	16	1	—	3	1	—
64	Osteomalacia—Ostéomalacie. M.	2	—	—	—	—	2	—	—	—	—
	F.	3	—	—	—	2	—	—	—	1	—
65	Diseases of the pituitary gland—Affections du corps pituitaire. M.	5	—	—	—	3	—	—	—	—	1
	F.	1	—	—	—	—	1	—	—	—	—
66	Diseases of the thyroid and parathyroid glands—Maladies de la glande thyroïde et des glandes parathyroïdes. M.	89	—	7	7	18	44	7	4	7	6
	F.	290	5	7	7	56	156	12	19	16	14
	(a) Simple goitre—Goitre simple. M.	11	—	—	1	2	6	1	1	—	—
	F.	46	1	2	1	12	24	1	2	2	1
	(b) Exophthalmic goitre—Goitre exophthalmique. M.	55	—	1	1	10	26	5	2	6	4
	F.	212	2	4	5	39	116	10	16	9	11
	(c) Myxoedema, cretinism—Myxoédème, crétinisme. M.	4	—	—	—	1	3	—	—	—	—
	F.	10	—	1	—	5	5	—	—	2	1
	(d) Tetany—Tétanie. M.	17	—	—	1	5	7	1	1	1	1
	F.	8	—	—	—	3	3	—	1	1	—
	(e) Others under this title—Autres maladies sous cette rubrique. M.	2	—	—	—	2	2	—	—	—	—
	F.	14	—	—	—	2	8	1	—	2	1
67	Diseases of the thymus gland—Maladies du thymus. M.	98	—	3	—	20	47	8	4	4	12
	F.	74	1	1	5	10	29	6	10	9	3
68	Diseases of the adrenals (Addison's disease)—Maladies des glandes ou capsules surrénales (maladie d'Addison). M.	17	—	3	2	3	3	—	2	2	2
	F.	19	2	1	—	3	11	1	1	—	—
69	Other general diseases—Autres maladies générales. M.	64	2	1	—	20	17	1	5	3	6
	F.	55	1	2	1	12	25	0	4	1	3
	(a) Fatty or amyloid degeneration—Dégénérescence graisseuse ou amyloïde. M.	24	—	1	—	9	5	—	4	1	4
	F.	23	—	—	1	4	10	4	3	1	—
	(b) Steatosis—Stéatose. M.	—	—	—	—	—	—	—	—	—	—
	F.	—	—	—	—	—	—	—	—	—	—
	(c) Others under this title—Autres maladies sous cette rubrique. M.	30	2	—	—	11	12	1	1	2	1
	F.	32	1	2	—	8	15	2	1	—	3
CLASS IV—DISEASES OF THE BLOOD AND BLOOD-FORMING ORGANS—CLASSE IV—MALADIES DU SANG ET DES ORGANES HÉMATOPOÏTIQUES.		1,124	13	44	35	220	533	64	73	55	85
		599	10	19	19	122	260	37	41	31	60
		525	3	25	16	98	273	27	34	24	25
70	Haemorrhagic conditions—Hémorragies. M.	27	1	2	—	9	12	—	1	1	1
	F.	30	—	2	—	7	12	—	3	3	1
	(a) Simple purpura—Purpuras primitifs. M.	17	—	1	—	6	7	—	1	1	1
	F.	26	—	2	—	5	12	2	3	1	1
	(b) Haemophilia—Hémophilie. M.	10	1	1	—	3	5	—	—	—	—
	F.	4	—	—	—	2	—	—	—	2	—

TABLE 56—Causes of death for each sex, by provinces, 1935—continued

Int. list No. — No. liste int.	Causes of death — Causes de décès	Canada	Prince Edward Island	Nova Scotia	New Brunswick	Quebec	Ontario	Manitoba	Saskatchewan	Alberta	British Columbia
CLASS IV—con.—CLASSE IV—fin											
71	Anaemia—Anémie..... M.	308	6	10	13	59	145	15	19	13	28
	F.	342	2	15	12	63	197	18	14	9	12
	(a) Pernicious anaemia—Anémie perni- cieuse progressive. F.	274	6	9	13	45	135	12	15	11	28
	(b) Others under this title—Autres mala- dies sous cette rubrique. F.	296	2	13	11	48	175	15	12	8	12
	F.	46	-	2	1	15	22	3	2	1	-
72	Leukaemia and aleukaemia—Leucémies et M. alécémies. F.	236	2	6	5	48	91	21	19	17	27
	M.	126	1	6	4	22	60	6	16	11	10
	(a) Leukaemia—Leucémie..... M.	162	1	3	2	34	62	17	12	10	21
	F.	98	-	4	3	18	43	5	10	10	5
	(b) Aleukaemia (Hodgkin's disease)—M. Alécémie (maladie de Hodgkin). F.	74	1	3	3	14	29	4	7	7	6
	F.	28	1	2	1	4	7	1	6	1	6
73	Diseases of the spleen—Maladies de la rate. M.	21	1	1	-	4	10	1	2	-	1
	F.	17	-	2	-	3	8	1	1	-	2
74	Other diseases of the blood and blood- forming organs—Autres maladies du sang et des organes hématopœtiques. M.	7	-	-	1	2	2	-	-	-	2
	F.	10	-	-	-	3	6	-	-	-	1
CLASS V—CHRONIC POISONINGS Total AND INTOXICATIONS—CLASSE V M. —EMPOISONNEMENTS CHRONI- QUES ET INTOXICATIONS.		188	1	16	9	54	67	7	5	11	18
	M.	167	1	15	6	48	60	6	5	11	15
	F.	21	-	1	3	6	7	1	-	-	3
75	Alcoholism—Alcoolisme..... M.	144	1	13	5	41	52	5	3	11	13
	F.	15	-	2	5	6	1	-	-	-	1
	(a) Delirium tremens..... M.	8	1	1	-	1	3	-	-	-	2
	F.	3	-	-	-	2	-	-	-	-	-
	(b) Other alcoholic intoxications—Autres M. intoxications alcooliques. F.	136	-	12	5	40	49	5	3	11	11
	F.	12	-	2	4	4	1	-	-	-	1
76	Chronic poisoning, by other organic substances—M. Empoisonnements chroniques par autres F. substances organiques. F.	16	-	2	1	6	4	1	1	-	2
	M.	6	-	1	1	1	1	-	-	-	-
	(a) Chronic morphinism—Morphinisme M. chronique. F.	3	-	-	-	-	1	-	-	-	1
	(b) Chronic cocainism—Cocainisme chro- nique. F.	2	-	1	-	1	-	-	-	-	-
	(c) Occupational—Professionnels..... M. F.	1	-	-	1	-	-	-	1	-	-
	(d) Other organic poisoning—Autres em- poisonnements organiques. F.	10	-	1	1	5	2	1	-	-	-
	M.	2	-	-	-	-	-	-	-	-	2
77	Chronic poisoning by mineral substances—Em- poisonnements chroniques par substances F. minérales. F.	7	-	1	-	1	4	-	1	-	1
	M.	1	-	-	-	-	-	-	-	-	-
	(a) Lead (including occupational)—Plomb (y compris professionnels). F.	7	-	-	-	1	4	-	1	-	1
	M.	1	-	1	-	-	-	-	-	-	-
CLASS VI—DISEASES OF THE Total NERVOUS SYSTEM AND OF THE M. ORGANS OF SPECIAL SENSE—F. CLASSE VI—MALADIES DU SY- STEME NERVEUX ET DES ORGA- NES DES SENS.		5,388	73	437	283	1,425	1,877	269	336	259	429
	M.	2,828	35	232	145	750	928	152	191	139	256
	F.	2,560	38	205	138	675	949	117	145	120	173
78	Encephalitis (non-epidemic)—Encéphalite M. (non épidémique). F.	71	1	3	3	12	21	11	6	9	5
	M.	57	-	1	3	17	17	2	4	8	5
79	Simple meningitis—Méningite simple..... M.	185	3	10	3	114	36	4	7	4	4
	F.	132	1	8	7	75	22	1	7	8	3
80	Progressive locomotor ataxia (tabes dorsa- lis)—Ataxie locomotrice progressive. F.	56	-	1	1	19	16	3	1	3	12
	M.	18	-	-	1	8	4	2	-	1	2
81	Other diseases of the spinal cord—Autres M. affections de la moelle épinière. F.	129	1	10	5	27	51	5	9	7	14
	M.	96	1	5	2	19	44	5	4	6	10
82	Cerebral haemorrhage, cerebral embolism and M. thrombosis—Hémorragie cérébrale, em- bolie et thrombose cérébrales. F.	1,213	21	118	80	232	471	61	70	62	88
	M.	1,307	26	126	95	282	554	47	66	51	60
	(a) Cerebral haemorrhage—Hémorragie M. cérébrale. F.	911	17	99	59	114	372	50	60	55	85
	(b) Cerebral embolism and thrombosis—M. Embolie et thrombose cérébrales. F.	940	19	102	67	133	436	37	57	37	52
	(c) Softening of the brain—Ramollisse- ment du cerveau. F.	81	2	9	4	10	41	6	1	4	4
	(d) Hemiplegia and other paralysis, cause not specified—Hémiplégie et autres pa- ralysies sans cause spécifique. F.	99	1	2	8	13	58	8	4	2	3
	M.	33	-	1	1	23	6	-	1	-	1
	(d) Hemiplegia and other paralysis, cause not specified—Hémiplégie et autres pa- ralysies sans cause spécifique. F.	41	-	2	4	26	8	-	-	1	-
	M.	188	2	9	16	85	52	5	8	3	8
	(d) Hemiplegia and other paralysis, cause not specified—Hémiplégie et autres pa- ralysies sans cause spécifique. F.	227	6	20	16	110	52	2	5	11	5
83	General paralysis of the insane—Paralysie M. générale des aliénés. F.	168	-	8	8	65	50	9	7	7	14
	M.	60	-	5	2	23	19	4	1	1	5
84	Dementia praecox and other psychoses—Dé- mence précoce et autres psychoses. F.	197	4	6	2	26	61	15	23	8	53
	M.	204	-	9	4	31	67	20	20	6	48

TABLEAU 56—Causes de décès pour chaque sexe, par province, 1935—suite

Int. list No.—No. liste int.	Causes of death — Causes de décès	Canada	Prince Edward Island	Nova Scotia	New Brunswick	Quebec	Ontario	Manitoba	Saskatchewan	Alberta	British Columbia
CLASS VI—con.—CLASSE VI—fin											
84	(a) Dementia praecox—Démence précoce M. F.	114 105	1 2	1 2	2 1	7 12	38 34	14 14	13 14	5 3	33 26
	(b) Other psychoses—Autres psychoses M. F.	83 99	3 7	5 7	— 3	18 19	23 33	1 6	10 6	3 3	20 22
85	Epilepsy—Epilepsie M. F.	190 138	— 4	14 6	9 9	77 52	38 38	10 11	17 13	7 7	12 4
86	Convulsions (under 5 years of age)—Convulsions (chez les enfants de moins de 5 ans) M. F.	131 103	1 1	25 14	6 2	36 33	18 18	8 3	25 13	7 6	5 6
87	Other diseases of the nervous system—Autres maladies du système nerveux M. F.	226 228	2 6	22 26	16 5	51 49	84 90	10 12	9 16	13 12	19 14
	(a) Chorea—Chorée M. F.	5 10	— 2	1 2	— 2	1 3	1 1	— 1	1 3	— —	— 1
	(b) Neuralgia and neuritis—Néuralgie et névrite M. F.	14 79	1 —	1 4	— 3	5 16	3 39	— 4	1 1	— 2	2 10
	(c) Paralysis agitans—Paralysie agitante M. F.	90 62	2 —	8 7	— 4	17 12	38 21	7 5	8 4	5 5	5 4
	(d) Sclerosis (other than of the spinal cord)—Sclérose (autre que de la corde épinière) M. F.	45 74	2 1	4 10	1 2	11 14	12 29	2 3	2 3	5 2	1 6
	(e) Others under this title—Autres maladies sous cette rubrique M. F.	69 12	— —	10 2	2 1	24 2	29 5	3 —	2 1	2 —	6 1
88	Diseases of the organs of vision—Maladies des organes de la vision M. F.	11 250	— 2	— 13	2 11	2 80	5 77	2 16	— 16	— 6	— 19
89	Diseases of the ear and mastoid process—Affections de l'oreille et du sinus mastoïdien M. F.	209 110	2 —	13 7	11 5	80 46	77 31	16 8	16 7	6 8	19 18
	(a) Otitis—Otite M. F.	89 140	— —	2 6	3 6	45 44	25 47	3 11	1 9	4 1	6 16
	(b) Diseases of the mastoid process—Maladies du sinus mastoïdien M. F.	117 24,740	— 209	4 1,320	3 875	39 5,478	46 11,295	5 1,332	6 1,201	4 1,243	10 1,287
CLASS VII—DISEASES OF THE Total CIRCULATORY SYSTEM—CLASSE M. VII—MALADIES DE L'APPAREIL F. CIRCULATOIRE.		13,383 11,357	119 90	706 620	476 399	2,785 2,693	5,978 5,317	755 577	720 481	721 472	1,079 768
90	Diseases of the heart—Affections du M. cœur M. F.	9,005 7,064	86 62	433 365	313 242	1,920 1,805	3,905 3,148	495 349	532 327	532 293	788 470
90	Pericarditis—Péricardite M. F.	20 20	— —	1 2	— 2	4 3	7 8	1 1	4 3	3 1	— —
91	Acute endocarditis—Endocardite aiguë M. F.	149 124	— 2	10 4	8 8	36 25	69 69	5 7	11 11	6 6	11 8
	(a) Endocarditis, specified as acute—Endocardite, spécifiée comme aiguë M. F.	125 91	— 2	10 2	6 4	31 23	47 36	4 5	10 8	6 5	11 6
	(b) Endocarditis, unspecified (under 45 years of age)—Endocardite, non spécifiée (moins de 45 ans) M. F.	24 33	— —	2 2	2 4	5 2	12 17	1 2	1 3	1 1	— 2
92	Chronic endocarditis, valvular diseases—Endocardite chronique, y compris les affections valvulaires M. F.	1,599 1,598	8 12	125 110	79 75	433 489	520 541	105 113	106 87	93 70	190 97
	(a) Endocarditis, specified as chronic, and other valvular diseases—Endocardite, spécifiée comme chronique, et autres maladies valvulaires M. F.	1,432 1,449	7 12	113 101	61 60	414 471	432 461	93 108	101 85	91 63	118 88
	(b) Endocarditis, unspecified (45 years and over)—Endocardite, non spécifiée (45 ans et plus) M. F.	167 143	1 —	12 9	18 13	19 18	88 80	10 5	5 2	2 7	12 9
93	Diseases of the myocardium—Maladies du M. myocarde M. F.	2,634 2,609	12 26	81 92	81 85	468 522	1,204 1,367	119 98	197 117	192 125	253 193
	(a) Acute myocarditis—Myocardite aiguë M. F.	151 110	9 3	9 5	7 3	14 19	92 77	2 3	16 3	5 4	4 2
	(b) Myocarditis, unspecified (under 45 years of age)—Myocardite, non spécifiée (moins de 45 ans) M. F.	43 35	— —	1 4	— 3	12 3	14 23	1 2	1 —	1 —	5 1
	(c) Chronic myocarditis and myocardial degeneration—Myocardite chronique et dégénérescence du myocarde M. F.	1,754 1,704	25 17	43 45	40 46	371 394	753 874	70 65	154 98	138 94	154 131
	(d) Myocarditis, unspecified (45 years and over)—Myocardite, non spécifiée (45 ans et plus) M. F.	656 691	8 6	31 41	28 32	71 106	345 383	43 22	27 16	43 26	90 59
94	Diseases of the coronary arteries and angina pectoris—Maladies des artères coronaires et angine de poitrine M. F.	3,578 1,755	87 13	123 71	111 47	538 284	1,840 848	219 93	161 69	201 61	358 149
	(a) Diseases of the coronary arteries—Maladies des artères coronaires M. F.	210 104	2 —	5 —	4 3	9 12	88 40	24 7	8 8	22 5	48 29
	(b) Embolism and thrombosis of the coronary arteries—Embolie et thrombose coronaires M. F.	2,326 1,166	18 8	68 68	83 29	124 107	1,399 745	146 58	109 46	145 39	234 86
	(c) Angina pectoris—Angine de poitrine M. F.	1,042 466	7 5	50 23	24 15	405 165	353 163	49 25	44 15	34 17	76 34

TABLEAU 56—Causes de décès pour chaque sexe, par province, 1935—suite

Int. list No.— No. liste inf.	Causes of death — Causes de décès	Canada	Prince Edward Island	Nova Scotia	New Brunswick	Quebec	Ontario	Manitoba	Saskatchewan	Alberta	British Columbia
CLASS VIII—con.—CLASSE VIII—fin											
114	(a) Chronic interstitial pneumonia including occupational diseases of the respiratory system—Pneumonie interstitielle chronique, y compris les maladies professionnelles de l'appareil respiratoire.	17 4	—	1	—	4	7 4	—	—	1	4
	(b) Gangrene of the lung—Gangrène du poumon.	9 4	—	1	—	7	1	—	—	—	—
	(c) Others under this title—Autres maladies sous cette rubrique.	83 55	1	5 2	2	19 23	25 11	4 2	11	11 7	6 4
	CLASS IX—DISEASES OF THE TOTAL DIGESTIVE SYSTEM—CLASSE IX M.—MALADIES DE L'APPAREIL DIGESTIF.	8,713 4,972 3,741	71 37 34	267 159	352 164	3,638 1,600	12,281 51,279 41,002	455 176	602 231	528 315 213	419 257 162
115	Diseases of the buccal cavity and annexa, and of the pharynx and tonsils (including adenoid vegetations)—Maladies de la cavité buccale, de ses annexes, du pharynx et des amygdales (y compris végétations adénoïdes).	238 210	1 1	18 13	8 11	69 62	88 71	18 8	18 12	15 18	7 14
	(a) Diseases of the buccal cavity and annexa—Maladies de la cavité buccale et de ses annexes.	74 51	1 1	7 6	2 4	13 9	31 22	10 2	4 1	5 3	1 3
	(b) Diseases of the tonsils—Maladies des amygdales.	87 76	—	6 5	2 3	27 26	29 18	5 3	7 3	7 0	4 6
	(c) Others under this title—Autres maladies sous cette rubrique.	78 83	—	5 2	4	26 24	28 31	3 3	7 8	3 6	2 5
116	Diseases of the oesophagus—Maladies de l'œsophage.	13 12	1 —	— 1	— —	4 1	7 9	— —	— —	1 —	— 1
117	Ulcer of the stomach or duodenum—Ulcère de l'estomac ou du duodénum.	544 146	4 —	26 6	13 1	134 41	174 48	34 11	55 10	46 14	58 15
	(a) Ulcer of the stomach—Ulcère de l'estomac.	324 101	3 —	15 3	10 1	94 33	82 31	22 7	38 7	27 10	33 9
	(b) Ulcer of the duodenum—Ulcère du duodénum.	220 45	1 —	11 3	3 —	40 8	92 17	12 4	17 3	19 4	25 6
118	Other diseases of the stomach—Autres maladies de l'estomac.	287 226	3 3	12 12	6 3	188 151	36 30	7 9	12 16	13 3	10 3
119	Diarrhoea and enteritis (under 2 years of age)—Diarrhée et entérite (au-dessous de 2 ans).	1,284 962	5 7	49 26	66 7	833 616	181 129	58 37	45 35	36 28	11 12
120	Diarrhoea and enteritis (2 years and over)—Diarrhée et entérite (2 ans et plus).	253 268	2 5	15 11	9 12	110 128	63 63	10 14	16 9	12 12	9 14
	(a) Diarrhoea and enteritis—Diarrhée et entérite.	211 230	2 4	13 9	8 11	102 121	46 50	9 10	14 8	9 8	8 9
	(b) Ulceration of the intestines—Ulcération intestinale.	42 38	— 1	— 2	— 1	12 7	17 13	1 4	2 1	3 4	1 5
121	Appendicitis—Appendicite	925 566	10 9	35 33	43 24	286 198	258 133	44 26	99 63	100 59	50 21
122	Hernia, intestinal obstruction—Hernie, obstruction intestinale.	687 434	8 1	29 20	21 19	175 118	230 179	67 22	60 27	49 29	52 19
	(a) Hernia—Hernie	347 163	1 —	14 7	11 9	88 54	123 64	33 9	22 5	24 9	31 6
	(b) Intestinal obstruction—Obstruction intestinale.	340 271	7 1	15 13	10 10	87 64	113 115	24 13	38 22	25 20	21 13
123	Other diseases of the intestines—Autres maladies de l'intestin.	94 71	— —	3 4	2 3	23 27	33 24	8 3	11 3	7 2	7 5
124	Cirrhosis of the liver—Cirrhose du foie	261 165	1 1	12 —	3 —	108 79	108 46	71 9	15 8	14 4	21 8
	(a) Specified as alcoholic—Spécifiée comme alcoolique.	22 3	— —	2 —	1 —	11 2	4 —	— 1	— —	1 —	2 —
	(b) Not specified as alcoholic—Non spécifiée comme alcoolique.	239 152	1 —	10 —	3 3	97 74	67 46	15 8	13 8	9 4	19 8
125	Other diseases of the liver—Autres maladies du foie.	65 80	— —	2 4	3 4	24 35	20 24	5 3	5 5	1 2	4 6
	(a) Yellow atrophy of the liver—Atrophie jaune du foie.	5 16	— —	— —	— 1	— 9	1 4	2 —	— 1	— 1	— —
	(b) Others under this title—Autres maladies sous cette rubrique.	60 64	1 —	2 4	3 3	23 26	19 20	3 3	5 2	— 1	4 5
126	Biliary calculi—Calculs biliaires	93 255	— 1	2 19	3 3	25 55	33 109	8 17	7 23	7 13	8 15
127	Other diseases of the gall-bladder and biliary passages—Autres maladies de la vésicule et des voies biliaires.	154 280	1 3	4 6	1 9	37 70	56 110	10 13	21 22	14 23	14 24
128	Diseases of the pancreas—Maladies du pancréas.	28 22	— —	— 1	1 1	4 7	12 7	2 2	3 —	1 —	5 3
129	Peritonitis, cause not specified—Péritonite sans cause indiquée.	45 54	— 3	3 3	3 1	12 15	11 20	3 2	5 3	3 4	5 3

TABLEAU 56—Causes de décès pour chaque sexe, par province, 1935—suite

Int. list No. — No liste int	Causes of death — Causes de décès	Canada	Prince Edward Island	Nova Scotia	New Brunswick	Quebec	Ontario	Manitoba	Saskatchewan	Alberta	British Columbia
CLASS XI—con.—CLASSE XI—fin											
146	Puerperal albuminuria and eclampsia—Al. F. bunituric et éclampsie puerpérales.....	213	-	12	17	86	60	8	12	10	8
147	Other toxæmias of pregnancy—Autres formes de toxémie de la grossesse.	51	-	3	5	19	14	3	2	4	1
148	Puerperal phlegmasia alba dolens, embolism F. or sudden death (not specified as septic)—Phlegmatia alba dolens, embolie ou mort subite puerpérale (non spécifiée comme septique).	86	3	2	5	13	37	5	9	6	8
	(a) Phlegmasia alba dolens and thrombosis—Phlegmatia alba dolens et thrombose.	17	-	1	1	5	5	-	4	-	1
	(b) Embolism—Embolie..... F.	47	2	1	3	6	24	3	2	4	2
	(c) Sudden death—Mort subite..... F.	22	1	-	1	2	8	2	3	2	3
149	Other accidents of childbirth—Autres accidents F. de l'accouchement.	124	1	9	2	41	45	4	11	7	4
	(a) Caesarean operation—Opération césarienne.	21	-	1	-	3	12	-	1	4	-
	(b) Other surgical operations and instrumental delivery—Autres opérations chirurgicales ou emploi d'instruments.	14	-	2	-	2	7	-	2	1	-
	(c) Dystocia—Dystocie..... F.	43	-	3	2	18	13	2	3	1	1
	(d) Rupture of uterus in parturition—Rupture de l'utérus (accouchement).	9	-	-	-	1	7	-	-	-	1
	(e) Others under this title—Autres malades sous cette rubrique.	37	1	3	-	17	6	2	5	1	2
150	Other or unspecified conditions of the puerperal state—Autres maladies définies ou conditions non spécifiées de l'état puerpéral.	10	-	1	1	2	2	1	-	-	3
	(a) Puerperal diseases of the breast—Maladies puerpérales de la mamelle.	1	-	1	-	-	-	-	-	-	-
	(b) Others under this title—Autres malades sous cette rubrique.	9	-	-	1	2	2	1	-	-	3
CLASS XII—DISEASES OF THE SKIN AND CELLULAR TISSUE—M. CLASSE XII—MALADIES DE LA PEAU ET DU TISSU CELLULAIRE		277	2	13	4	102	81	18	17	27	13
151	Carbuncle—Furoncle..... M. F.	46	1	1	-	20	13	5	-	4	2
152	Cellulitis, acute abscess—Phlegmon, abcès chaud. M. F.	26	1	1	-	5	10	3	2	3	1
153	Other diseases of the skin and annexa and of the cellular tissue—Autres maladies de la peau, de ses annexes et du tissu cellulaire.	87	-	5	-	35	27	3	6	8	3
	(a) Of the skin and annexa—M.	45	-	1	1	20	10	1	4	2	6
	(b) Of the cellular tissue—M.	38	-	2	2	12	12	1	3	5	1
	(c) Others under this title—M. F.	35	-	3	1	10	9	5	2	5	-
CLASS XIII—DISEASES OF THE BONES AND ORGANS OF LOCOMOTION—CLASSE XIII—MALADIES DES OS ET DES ORGANES DE LA LOCOMOTION		197	2	14	15	45	79	16	19	11	14
154	Osteomyelitis—Ostéomyélite..... M. F.	127	1	8	10	30	46	11	9	6	6
155	Other diseases of the bones (tuberculosis excepted)—Autres maladies des os (excepté tuberculose).	70	1	6	5	15	24	5	1	5	8
156	Diseases of the joints and other organs of locomotion—Maladies des articulations et des autres organes de la locomotion.	19	-	1	1	2	6	1	-	1	1
	(a) Of the joints (tuberculosis and rheumatism excepted)—Articulations (excepté tuberculose et rhumatisme).	18	1	1	1	4	8	1	2	-	-
	(b) Of other organs of locomotion—Autres organes de la locomotion. M. F.	7	-	-	1	1	4	-	-	-	1
	(c) Others under this title—M. F.	12	-	-	2	2	2	2	-	3	1
	(d) Others under this title—M. F.	6	-	1	-	1	2	1	-	1	-
CLASS XIV—CONGENITAL MALFORMATIONS—CLASSE XIV—MALADIES DE CONFORMATION CONGÉNITAUX.		1,423	20	85	42	487	468	81	104	81	54
157	Congenital malformations (stillbirths excluded)—Vices de conformation congénitaux (mort-nés non compris).	758	13	50	32	253	232	35	66	47	30
	(a) Congenital hydrocephalus—Hydrocéphalie congénitale. M. F.	665	7	35	11	234	236	40	38	34	24
	(b) Spina bifida and meningocele—Spina bifida et méningocele. M. F.	88	1	5	8	28	27	5	0	5	3
	(c) Others under this title—M. F.	76	-	-	2	19	36	6	5	5	3
	(d) Others under this title—M. F.	77	1	5	4	31	26	2	3	4	1
	(e) Others under this title—M. F.	147	1	8	2	43	70	6	8	4	5

TABLE 56—Causes of death for each sex, by provinces, 1935—continued

Int list No. — No. liste int.	Causes of death — Causes de décès	Canada	Prince Edward Island	Nova Scotia	New Brunswick	Quebec	Ontario	Manitoba	Saskatchewan	Alberta	British Columbia
CLASS XIV—con.—CLASSE XIV—fin											
157	(c) Congenital malformations of the heart M. —Malformations congénitales du cœur. F.	357 260	6 5	23 21	11 5	113 100	110 76	17 18	40 11	21 17	16 7
	(d) Monstrosities—Monstruosités..... M. F.	8 18	— —	— —	— —	2 3	1 11	2 2	1 1	— —	1 1
	(e) Others under this title—Autres mala- dies sous cette rubrique. M. F.	228 164	5 1	17 6	8 2	79 69	68 43	9 14	16 13	17 8	9 8
CLASS XV—DISEASES OF EARLY Total		6,880	68	376	411	2,724	1,801	349	515	422	214
INFANCY — CLASSE XV — MALA- M.		4,029	41	213	220	1,628	1,039	201	313	256	119
DIES DU PREMIER AGE. F.		2,851	27	163	191	1,096	763	148	202	166	95
158	Congenital debility—Débilité congénitale. M. F.	701 491	10 8	44 25	32 29	406 281	107 65	25 22	46 37	22 15	9 9
159	Premature birth—Naissance prématurée. M. F.	2,036 1,492	18 11	108 81	72 76	690 484	617 475	123 89	172 116	170 103	66 57
160	Injury at birth—Conséquence de l'accouchement M. F.	587 349	1 —	25 25	28 16	280 131	182 114	35 15	59 21	28 11	18 17
	(a) With mention of caesarean operation—M. Avec mention d'opération césarienne. F.	5 8	— —	— —	— 1	3 3	2 —	— —	— 1	— —	— 2
	(b) Without mention of caesarean opera- tion—Sans mention d'opération céa- sarienne. F.	582 341	— —	25 25	28 14	217 130	180 111	35 15	50 20	28 11	18 15
161	Other diseases peculiar to early infancy (under M. 3 months)—Autres maladies spéciales au F. premier âge (au-dessous de 3 mois).	705 519	12 8	39 32	88 71	512 300	132 109	18 22	45 38	36 37	26 12
	(a) Atelectasis—Atélectasie..... M. F.	85 49	1 1	5 4	1 4	12 2	49 24	5 2	5 4	4 7	3 1
	(b) Icterus of the new-born—Ictère des M. nouveau-nés. F.	104 82	2 2	2 2	2 4	46 2	18 3	3 —	4 —	3 —	2 —
	(c) Sclerema and oedema—Sclérome et M. œdème. F.	6 7	— 1	— 1	— —	— 1	— 3	— —	— 1	— —	— —
	(d) Athrepsia—Athrepsie..... M. F.	140 79	— —	1 1	3 1	129 73	6 4	— —	— —	— —	1 —
	(e) Others, including lack of care—Autres, M. y compris manque de soins. F.	239 214	1 2	16 20	6 6	94 70	57 57	8 17	23 16	15 20	19 6
	(f) No cause given, no doctor in attend- ance—Pas de cause donnée, absence de M. médecin. F.	131 88	8 2	10 4	72 58	13 8	3 —	1 3	8 3	14 7	2 3
CLASS XVI—SENILITY—CLASSE Total		1,932	40	301	247	422	473	97	129	72	151
XVI—SENILITE. M.		886	22	129	112	182	265	40	76	42	78
F.		1,046	18	172	135	240	208	57	53	30	73
162	Senility—Sénilité..... M. F.	882 1,046	22 18	129 172	112 135	182 240	473 268	97 57	129 53	72 30	151 73
	(a) With senile dementia (70 years and M. over)—Avec démence sénile (70 ans et F. au-dessus). F.	175 178	2 1	7 10	5 9	20 31	60 80	10 7	19 9	7 4	45 27
	(b) Without senile dementia (70 years and M. over)—Sans démence sénile (70 ans et F. au-dessus). F.	705 857	20 17	122 162	106 125	160 205	144 187	30 48	57 42	34 26	32 45
	(c) Premature senility (55 years but under M. 70 years)—Sénilité prématurée (55 ans F. mais au-dessous de 70 ans). F.	6 11	— —	— —	1 1	2 4	1 1	— 2	— 2	— —	1 1
CLASS XVII—VIOLENT OR ACCI- Total		6,898	39	352	254	1,585	2,672	393	444	477	682
DENTAL DEATHS — CLASSE XVII — M.		5,061	29	274	181	1,193	1,813	305	343	377	519
MORTS VIOLENTES OU ACCIDEN- F.		1,834	10	78	73	392	859	88	101	100	133
163	Suicides..... M. F.	713 192	3 2	26 3	11 4	111 29	280 87	51 9	81 18	74 10	76 30
163	Suicide by solid or liquid poisons or by M. absorption of corrosive substances—F. Suicide par ingestion de poisons solides ou liquides ou par absorption de sub- stances corrosives. F.	106 60	1 —	5 —	1 1	20 8	45 28	7 4	11 8	11 3	5 8
164	Suicide by poisonous gas—Suicide par gaz M. toxiques. F.	48 19	— —	— 1	— —	7 1	28 13	2 —	3 —	1 —	7 4
165	Suicide by hanging or strangulation—M. Suicide par pendaison ou strangulation. F.	176 29	1 —	6 —	4 —	36 8	73 9	11 —	21 4	11 4	13 3
166	Suicide by drowning—Suicide par sub- mersion. F.	64 46	— 1	2 1	2 2	14 10	22 21	6 —	2 —	6 1	10 7
167	Suicide by firearms—Suicide par armes à M. feu. F.	219 15	— —	12 —	3 —	23 —	59 4	17 3	37 3	40 2	27 3
168	Suicide by cutting or piercing instruments M. —Suicide par instruments tranchants ou F. piquants. F.	58 10	— —	1 1	1 1	4 1	4 3	7 2	5 —	3 —	13 2

TABLEAU 56—Causes de décès pour chaque sexe, par province, 1935—suite

Int list No	Causes of death — Causes de décès	Canada	Prince Edward Island	Nova Scotia	New Brunswick	Quebec	Ontario	Manitoba	Saskatchewan	Alberta	British Columbia
CLASS XVII-con.—CLASSE XVII-fin											
169	Suicide by jumping from high places—M. Suicide par précipitation d'un lieu élevé. F.	25 10	— —	— —	— —	3 7	20 —	— —	— —	1 —	1 2
170	Suicide by crushing—Suicide par écrasement. F.	8	—	—	—	2	4	1	—	—	—
171	Suicide by other means—Autres suicides. F.	9	—	—	—	2	5	—	—	1	—
172	Suicide by other means—Autres suicides. F.	2	—	—	—	1	1	—	—	—	1
173	Homicides M.	98	—	4	1	18	29	7	13	18	8
175	Homicide by firearms—Homicide au moyen d'armes à feu. F.	55	—	2	—	10	24	5	3	7	4
173	Homicide by firearms—Homicide au moyen d'armes à feu. F.	39	—	4	1	4	4	2	9	10	5
174	Homicide by cutting or piercing instruments—Homicide par instruments tranchants ou piquants. F.	18	—	—	—	4	7	1	1	3	2
174	Homicide by cutting or piercing instruments—Homicide par instruments tranchants ou piquants. F.	15	—	—	—	1	7	2	2	2	1
175	Homicide by other means—Autres homicides. F.	4	—	—	—	1	2	1	—	—	—
175	Homicide by other means—Autres homicides. F.	44	—	—	—	13	18	3	2	6	2
175	Homicide by other means—Autres homicides. F.	33	—	2	—	5	15	3	2	4	2
176	Other violent deaths—Autres morts violentes. M.	4,253	26	244	169	1,064	1,504	247	249	285	465
176	Attack by venomous animals—Attaques d'animaux venimeux. F.	1,587	8	73	69	353	745	74	80	83	99
177	Food poisoning—Empoisonnements par aliments. F.	4	—	—	—	1	1	—	1	—	1
177	Food poisoning—Empoisonnements par aliments. F.	5	—	—	—	—	2	1	1	1	—
177	Food poisoning—Empoisonnements par aliments. F.	9	—	—	—	2	3	—	1	1	2
178	Accidental absorption of toxic gases—Absorption accidentelle de gaz toxiques. F.	3	—	—	—	3	—	—	—	—	—
178	Accidental absorption of toxic gases—Absorption accidentelle de gaz toxiques. F.	85	—	4	1	16	31	—	8	10	15
179	Other acute accidental poisonings (except by gas)—Autres empoisonnements accidentels aigus (excepté par gaz). F.	19	—	1	—	3	8	1	2	1	3
179	Other acute accidental poisonings (except by gas)—Autres empoisonnements accidentels aigus (excepté par gaz). F.	66	1	1	3	24	23	2	9	2	1
180	Conflagration—Suites d'incendie..... M.	33	—	2	3	12	12	1	1	2	—
180	Conflagration—Suites d'incendie..... M.	102	—	7	5	32	36	3	9	3	7
181	Accidental burns (conflagration excepted)—Brûlures accidentelles (autres que par incendie). F.	63	—	—	3	19	24	1	7	3	6
181	Accidental burns (conflagration excepted)—Brûlures accidentelles (autres que par incendie). F.	182	1	12	3	62	44	12	12	27	9
181	Accidental burns (conflagration excepted)—Brûlures accidentelles (autres que par incendie). F.	182	2	6	8	46	65	13	18	18	6
182	Accidental mechanical suffocation—Suffocation mécanique accidentelle. F.	109	1	7	3	20	44	9	12	8	5
183	Accidental drowning—Submersion accidentelle. F.	59	—	3	1	15	22	6	3	6	3
183	Accidental drowning—Submersion accidentelle. F.	801	6	53	38	255	229	55	31	35	99
184	Accidental injury by firearms—Traumatisme accidentel par armes à feu. F.	109	1	7	9	27	40	8	6	3	8
184	Accidental injury by firearms—Traumatisme accidentel par armes à feu. F.	115	—	6	4	25	34	14	13	9	10
185	Accidental injury by cutting or piercing instruments—Traumatisme accidentel par instruments tranchants ou piquants. F.	16	—	1	—	4	2	3	1	3	2
185	Accidental injury by cutting or piercing instruments—Traumatisme accidentel par instruments tranchants ou piquants. F.	58	—	3	3	15	18	1	8	4	6
186	Accidental injury by fall, crushing or landslide—Traumatisme accidentel par chute, écrasement ou éboulement. F.	4	—	—	—	3	1	—	—	—	—
186	Accidental injury by fall, crushing or landslide—Traumatisme accidentel par chute, écrasement ou éboulement. F.	2,217	12	116	82	496	901	113	97	136	265
186	Accidental injury by fall, crushing or landslide—Traumatisme accidentel par chute, écrasement ou éboulement. F.	959	3	43	42	189	523	32	25	38	64
187	Cataclysm—Cataclysme..... M.	5	—	—	—	—	1	1	3	—	—
188	Injuries by animals—Violences par les animaux. F.	101	—	5	7	21	21	9	16	16	6
189	Hunger or thirst—Faim ou soif..... M.	11	—	1	—	2	3	1	2	2	—
189	Hunger or thirst—Faim ou soif..... M.	5	—	—	—	2	—	2	—	1	—
190	Excessive cold—Froid excessif..... M.	5	—	—	—	4	1	—	—	—	—
190	Excessive cold—Froid excessif..... M.	71	1	10	4	11	19	4	10	5	7
191	Excessive heat—Chaleur excessive..... M.	12	—	—	—	1	4	2	5	—	—
191	Excessive heat—Chaleur excessive..... M.	46	—	2	4	13	17	5	—	1	2
192	Lightning—Foudre..... M.	24	—	—	1	9	10	—	2	—	1
192	Lightning—Foudre..... M.	28	—	—	2	10	9	—	2	—	—
193	Accidents due to electric currents—Accidents dus à des courants électriques. F.	1	—	—	—	1	—	—	—	—	—
193	Accidents due to electric currents—Accidents dus à des courants électriques. F.	47	—	—	3	14	16	4	3	2	5
194	Other accidents—Autres accidents..... M.	2	—	—	—	1	1	—	—	—	—
194	Other accidents—Autres accidents..... M.	168	4	15	7	59	46	7	9	16	19
194	Other accidents—Autres accidents..... M.	75	2	9	2	14	26	4	6	6	6
194	(a) Foreign body—Corps étrangers..... M.	22	1	1	1	10	5	—	2	2	—
194	(a) Foreign body—Corps étrangers..... M.	12	—	1	—	2	2	1	—	3	—
194	(b) Others under this title—Autres sous cette rubrique. F.	140	3	14	6	29	41	7	14	19	14
195	Violent deaths of which the nature (accident, suicide, homicide) is unknown—Mort violente dont la nature (accident, suicide, homicide) est inconnue. F.	63	2	8	2	12	24	3	5	3	4
195	Violent deaths of which the nature (accident, suicide, homicide) is unknown—Mort violente dont la nature (accident, suicide, homicide) est inconnue. F.	26	—	2	—	—	8	—	3	2	6
198	Capital punishment—Exécution capitale.. M.	3	—	—	—	—	2	1	—	—	—
198	Capital punishment—Exécution capitale.. M.	14	—	1	—	6	3	1	—	3	—
198	Capital punishment—Exécution capitale.. F.	2	—	—	—	1	1	—	—	—	—
CLASS XVIII — ILL-DEFINED CAUSES OF DEATH — CLASSE XVIII—CAUSES MAL DÉFINIES. F.		762	8	56	191	270	91	13	49	46	38
CLASS XVIII — ILL-DEFINED CAUSES OF DEATH — CLASSE XVIII—CAUSES MAL DÉFINIES. F.		462	2	38	102	162	63	7	33	29	26
CLASS XVIII — ILL-DEFINED CAUSES OF DEATH — CLASSE XVIII—CAUSES MAL DÉFINIES. F.		300	6	18	89	108	28	6	16	17	12
199	Sudden death—Mort subite..... M.	245	—	20	27	117	43	2	14	11	12
200	Cause of death not specified or ill-defined—Cause de décès non spécifiée ou mal définie. F.	122	1	5	21	63	12	2	9	6	3
200	Cause of death not specified or ill-defined—Cause de décès non spécifiée ou mal définie. F.	216	2	18	75	45	20	5	19	18	14
200	Cause of death not specified or ill-defined—Cause de décès non spécifiée ou mal définie. F.	178	5	13	68	45	16	4	7	11	9

TABLE 56—Causes of death for each sex, by provinces, 1935—concluded

Int. list No.— No. liste int.	Causes of death — Causes de décès	Canada	Prince Edward Island	Nova Scotia	New Brunswick	Quebec	Ontario	Manitoba	Saskatchewan	Alberta	British Columbia
SPECIAL CLASSES OF ACCIDENTAL DEATHS—CLASSES SPECIALES DE MORTS ACCIDENTELLES											
(Included also under the numbers of the International List above—Compris aussi sous les numéros de la liste internationale ci-dessus)											
	A—ACCIDENTS IN MINES AND M. QUARRIES—ACCIDENTS DANS LES MINES ET CARRIERES.	140	-	26	2	13	35	3	2	36	23
178	Accidental absorption of toxic gases—Ab-M. sorption accidentelle de gaz toxiques.	12	-	3	-	1	4	-	-	2	2
181	Accidental burns (conflagration excepted)—M. Brûlures accidentelles (autres que par l'incendie).	19	-	2	-	1	-	-	-	16	-
182	Accidental mechanical suffocation—Suffo-M. cation mécanique accidentelle.	5	-	1	-	1	2	-	-	-	1
183	Accidental drowning—Submersion acciden-M. telle.	1	-	-	-	-	-	-	-	-	1
186	Accidental injury by fall, crushing or land-M. slide—Traumatisme accidentel par chute, écrasement ou éboulement.	85	-	17	2	9	24	3	1	15	14
193	Accidents due to electric currents—Acci-M. dents dus à des courants électriques.	1	-	-	-	-	-	-	1	-	-
194	Other accidents—Autres accidents..... M.	17	-	3	-	1	5	-	-	3	5
	B—ACCIDENTS CAUSED BY MA-M. CHINES—ACCIDENTS CAUSES F. PAR DES MACHINES.	152	2	4	8	34	40	10	20	71	13
181	Accidental burns (conflagration excepted)—M. Brûlures accidentelles (autres que par l'incendie).	1	-	-	-	-	-	-	1	-	-
182	Accidental mechanical suffocation—Suffo-M. cation mécanique accidentelle.	3	-	1	-	-	1	-	1	-	-
185	Accidental injury by cutting or piercing M. instruments—Traumatisme accidentel F. par instruments tranchants ou piquants.	25	-	-	1	9	4	-	6	2	3
186	Accidental injury by fall, crushing or land-M. slide—Traumatisme accidentel par chute, écrasement ou éboulement.	105	2	1	5	18	34	10	10	17	8
193	Accidents due to electric currents—Accidents M. dus à des courants électriques.	2	-	-	1	-	-	-	-	-	1
194	Other accidents—Autres accidents..... M.	16	-	2	1	7	1	-	2	2	1
	F.	2	-	-	-	2	-	-	-	-	-
	C—RAILWAY ACCIDENTS—ACCI-M. DENTS PAR CHEMINS DE FER.	201	-	16	10	36	78	11	17	10	23
178	Accidental absorption of toxic gases—Ab-M. sorption accidentelle de gaz toxiques.	6	-	-	-	2	3	-	1	-	-
180	Conflagration—Suites d'incendie..... M.	1	-	1	-	-	-	-	-	-	-
181	Accidental burns (conflagration excepted)—M. Brûlures accidentelles (autres que par l'incendie).	1	-	-	-	-	1	-	-	-	-
183	Accidental drowning—Submersion acciden-M. telle.	1	-	-	-	-	1	-	-	-	-
186	Accidental injury by fall, crushing or land-M. slide—Traumatisme accidentel par chute, écrasement ou éboulement.	192	-	15	10	34	73	11	16	10	23
	F.	11	-	-	1	4	5	1	-	-	-
	D—STREET-CAR ACCIDENTS—AC-M. CIDENTS PAR TRAMWAYS.	27	1	2	-	8	9	-	-	-	7
	F.	10	-	1	-	4	3	1	-	-	1
186	Accidental injury by fall, crushing or land-M. slide—Traumatisme accidentel par chute, écrasement ou éboulement.	26	1	2	-	7	9	-	-	-	7
194	Other accidents—Autres accidents..... M.	10	-	1	-	4	3	1	-	-	1
	F.	1	-	-	-	1	-	-	-	-	-
	E—AUTOMOBILE AND MOTORCY-M. CLE ACCIDENTS—ACCIDENTS F. PAR AUTOMOBILES ET MOTOCY-CLETES.	944	1	42	29	219	433	43	32	33	82
	F.	280	1	15	11	65	138	10	8	12	20
178	Accidental absorption of toxic gases—Ab-M. sorption accidentelle de gaz toxiques.	15	-	-	-	5	6	-	1	2	1
	F.	2	-	-	-	1	-	-	1	-	-

TABLE 57—Causes of death for each sex by conjugal condition, nativity and month of death, in Canada (1), 1935

Int. list No.	Causes of death — Causes de décès	Total	Conjugal condition—Etat civil											
			Single—Célibataire					Married—Marié						
			Un- der 15 years	15 to 24 years	25 to 44 years	45 to 64 years	65 years and over	Age not stated	15 to 24 years	25 to 44 years	45 to 64 years	65 years and over	Age not stated	
			Moins de 15 ans	15 à 24 ans	25 à 44 ans	45 à 64 ans	65 ans et plus	Age non donné	15 à 24 ans	25 à 44 ans	45 à 64 ans	65 ans et plus	Age non donné	
	DEATHS—ALL CAUSES— DÉCÈS—TOUTES CAUSES	Total	105,567	23,675	3,391	3,694	3,513	5,108	19	705	7,445	16,150	18,125	13
		M.	57,206	13,365	2,346	2,412	2,339	2,691	18	108	3,157	9,192	12,081	9
		F.	48,361	10,310	1,045	1,282	1,174	2,417	1	597	4,288	6,958	6,044	4
	CLASS I—INFECTIOUS AND PARASITIC DISEASES—M. CLASSE I—MALADIES IN- FECTIEUSES ET PARASI- TAIRES.	Total	13,717	1,683	1,541	1,215	381	280	1	248	1,747	1,487	839	2
		M.	7,070	2,464	686	707	274	151	1	34	726	961	534	2
		F.	6,647	2,219	855	508	107	129	-	214	1,021	526	305	-
1	Typhoid fever—Fièvre typhoïde	M.	149	23	35	21	3	-	-	-	30	27	4	-
		F.	109	21	31	7	2	-	-	1	29	9	3	-
2	Paratyphoid fever—Fièvre paratyphoïde	M.	6	-	1	-	-	-	-	1	3	-	-	-
		F.	9	5	1	-	-	-	-	-	-	2	-	-
5	Undulant fever—Fièvre ondulante	M.	5	-	-	1	-	-	-	-	1	2	1	-
		F.	5	-	-	1	-	-	-	-	1	2	-	-
6	Small-pox—Variole	M.	3	-	-	-	-	-	-	-	-	3	-	-
		F.	1	1	-	-	-	-	-	-	-	-	-	-
7	Measles—Rougeole	M.	243	235	1	2	1	-	-	-	1	2	1	-
		F.	247	235	5	-	-	-	-	1	4	1	-	-
8	Scarlet fever—Scarlatine	M.	138	121	9	1	1	1	-	-	2	3	-	-
		F.	104	85	6	2	-	-	-	2	8	1	-	-
9	Whooping-cough—Coqueluche	M.	441	440	-	-	-	-	-	-	-	-	1	-
		F.	451	448	-	-	-	-	-	-	1	1	1	-
10	Diphtheria—Diphthérie	M.	127	122	1	1	1	-	-	-	2	-	-	-
		F.	137	127	3	1	-	-	-	-	5	1	-	-
11	Influenza—Grippe	M.	1,724	708	72	50	34	70	-	-	79	198	286	1
		F.	1,668	508	54	24	27	78	-	18	133	144	206	-
	(a) Sole cause—Cause unique	M.	212	128	2	1	3	19	-	-	1	6	21	-
		F.	228	85	4	3	-	14	-	2	3	10	26	-
	(b) With bronchitis—Avec bronchite	M.	64	16	3	1	3	3	-	-	-	8	11	-
		F.	82	17	1	1	1	8	-	-	3	5	13	-
	(c) With pneumonia—Avec pneumonie	M.	806	350	26	25	13	25	-	-	57	102	122	1
		F.	719	253	26	12	15	25	-	5	73	58	87	-
	(d) With other diseases of the respiratory system—Avec autres affections de l'appareil respiratoire	M.	150	49	7	7	2	5	-	-	5	19	30	-
		F.	139	27	4	1	5	8	-	1	15	11	20	-
	(e) With intestinal complications—Avec complications intestinales	M.	84	57	1	-	2	3	-	-	1	2	12	-
		F.	90	51	-	1	3	4	-	-	7	5	3	-
	(f) With other causes—Avec autres causes	M.	408	108	33	10	11	15	-	1	15	61	90	-
		F.	410	76	19	6	3	19	-	10	32	55	57	-
13	Dysentery—Dysenterie	M.	91	68	1	1	2	4	-	-	3	2	4	-
		F.	84	57	-	-	1	2	-	1	4	4	6	-
15	Erysipelas—Erysipèle	M.	106	30	1	2	7	7	-	-	12	21	16	-
		F.	102	36	6	2	3	4	-	2	11	10	7	-
16	Poliomyelitis and polioencephalitis (acute)—Poliomyélite et polioencéphalite (aiguë)	M.	37	23	7	2	-	-	-	1	2	1	1	-
		F.	27	17	6	1	-	-	-	-	1	-	1	-
17	Lethargic or epidemic encephalitis—Encephalite léthargique ou épidémique	M.	33	3	2	8	2	1	-	-	1	12	2	-
		F.	21	3	4	2	-	-	-	-	3	6	2	-
18	Epidemic cerebrospinal meningitis—Meningite cérébrospinale épidémique	M.	68	43	4	7	-	-	-	-	8	2	2	-
		F.	44	32	6	-	-	-	-	-	4	1	-	-
22	Tetanus—Tétanos	M.	29	16	1	3	1	2	-	-	3	-	3	-
		F.	14	6	-	1	-	-	-	-	3	3	1	-
23-32	Tuberculosis—Tuberculose	Total	3,306	454	532	569	173	47	1	29	522	569	186	-
		M.	3,291	503	721	454	71	40	-	179	773	290	68	-
		F.	2,745	224	440	503	155	43	-	24	467	514	171	-
23	Tuberculosis of the respiratory system—Tuberculose de l'appareil respiratoire	M.	2,721	258	622	412	62	35	-	160	682	259	55	-
		F.	2,218	188	388	386	61	33	-	133	514	214	44	-
24	Tuberculosis of the meninges and central nervous system—Tuberculose des méninges et du système nerveux central	M.	218	155	35	7	1	1	-	2	9	4	2	-
		F.	237	108	38	6	1	-	-	3	13	4	-	-
25	Tuberculosis of the intestines and peritoneum—Tuberculose des intestins et du péritoine	M.	95	25	19	11	1	2	1	2	13	13	6	-
		F.	155	33	38	15	2	2	-	8	39	13	2	-

(1) Exclusive of Yukon and the Northwest Territories, statistics for which are given in Appendix II. Note.—Included in "Widowed" are 144 "Divorced".

TABLEAU 57—Causes de décès de chaque sexe selon l'état civil, le lieu de naissance et le mois de décès, au Canada (1), 1935

Widowed — En veuvage	Nativity—Lieu de naissance					Months—Mois												No. liste int.	
	Not stated Non donné	Canada	Foreign — Pays étrangers			Not stated Non donné	January—Janvier	February—Février	March—Mars	April—Avril	May—Mai	June—Jun	July—Juillet	August—Août	September—Septembre	October—Octobre	November—Novembre		December—Décembre
			British — Britanniques	United States — Etats-Unis	Other — Autres														
23,155	4,811,159	13,625	3,471	7,186	126	9,501	9,171	10,153	9,630	9,618	8,210	8,036	7,934	7,851	8,207	8,129	9,097		
9,195	3,42,977	7,516	1,745	4,638	330	5,124	4,969	5,456	5,087	5,230	4,484	4,483	4,357	4,272	4,420	4,519	4,915		
13,960	1,38,182	6,109	1,426	2,548	96	4,377	4,212	4,697	4,543	4,418	3,726	3,553	3,677	3,579	3,787	3,610	4,182		
1,290	11,657	556	321	751	32	1,211	1,146	1,754	1,419	1,342	998	886	875	880	850	942	1,084		
530	5,784	585	152	531	18	613	772	924	771	657	542	456	433	441	416	503	542		
760	5,873	371	169	270	14	598	674	830	678	685	456	430	442	439	434	439	542		
6	131	6	1	11	—	13	4	6	11	10	7	7	19	24	19	17	12	1	
6	99	5	2	3	—	6	10	5	16	1	10	12	16	12	9	7	—	2	
1	3	—	1	2	—	—	1	—	—	—	—	—	1	2	2	—	—	—	
1	8	1	—	—	—	1	—	1	2	1	—	1	1	1	—	1	—	—	
1	3	—	1	1	—	—	—	—	—	3	—	—	—	—	—	—	1	5	
1	3	1	—	1	—	—	—	—	1	1	—	2	—	—	—	—	—	—	
—	—	2	—	1	—	—	—	—	—	—	—	—	—	—	1	—	2	6	
—	1	—	—	—	—	27	32	38	31	29	22	8	3	4	11	14	24	7	
—	243	3	1	—	—	22	17	40	38	36	18	13	8	9	4	19	23	—	
—	133	—	4	1	—	27	13	16	12	11	9	4	6	7	11	16	6	8	
—	96	2	4	2	—	10	11	14	9	12	7	4	7	3	8	8	11	—	
—	436	—	2	1	2	40	48	68	43	34	34	29	39	29	27	25	25	9	
—	449	1	1	—	—	51	58	45	43	45	20	29	44	31	24	28	33	—	
—	123	3	—	1	—	14	8	11	5	6	8	11	3	9	16	15	21	10	
—	128	—	5	4	—	12	8	4	14	8	9	8	8	7	18	22	19	—	
226	1,480	161	37	55	1	152	305	388	267	160	68	59	27	53	69	81	115	11	
475	1,436	136	45	49	2	148	496	362	284	174	68	50	20	58	78	86	130	—	
31	193	12	3	4	—	21	32	48	35	30	9	8	4	5	7	9	15	11a	
81	208	13	1	6	—	26	33	49	43	22	10	—	4	10	6	10	15	—	
19	55	5	3	1	—	4	13	22	12	1	4	1	—	1	2	2	2	11b	
33	70	8	4	—	—	5	15	18	9	10	4	3	—	3	7	4	4	—	
85	685	68	18	34	1	86	157	169	127	70	30	11	7	24	29	44	52	11c	
165	622	56	15	25	1	58	139	167	90	75	25	10	5	15	30	41	64	—	
26	128	14	5	3	—	8	22	32	27	16	6	3	3	5	4	8	16	11d	
47	128	8	1	2	—	13	29	27	21	11	8	1	—	5	6	7	11	—	
6	79	4	1	—	—	5	11	16	7	7	3	3	5	5	7	5	10	11e	
16	82	1	4	2	1	6	11	25	11	6	2	1	4	5	8	7	4	—	
58	340	48	7	13	—	28	70	101	59	36	16	13	8	13	13	23	28	11f	
133	326	50	20	14	—	40	69	76	50	50	19	15	7	14	21	17	32	—	
6	87	2	2	—	—	2	4	5	14	1	2	11	21	15	10	4	2	13	
9	78	3	1	2	—	—	—	1	21	5	4	8	17	13	10	5	—	—	
10	78	9	9	—	2	11	9	13	14	9	9	5	6	6	6	11	6	15	
21	85	7	5	8	—	13	9	10	6	15	6	6	10	4	8	4	11	—	
—	34	—	1	2	—	2	4	4	—	4	6	2	5	5	3	2	—	16	
1	27	—	—	—	—	1	—	2	2	2	1	4	2	9	1	2	1	—	
2	18	8	1	6	—	4	4	3	3	2	3	—	4	4	2	2	2	17	
1	16	2	1	2	—	2	2	5	2	2	2	1	—	2	1	—	2	—	
2	65	2	1	—	—	5	7	9	5	2	4	9	2	10	6	6	3	18	
1	40	1	—	3	—	4	6	2	4	9	3	2	4	3	1	3	3	—	
—	28	—	—	1	—	2	2	1	1	5	4	2	3	2	2	4	—	22	
—	13	1	—	—	—	2	2	1	1	3	1	3	—	1	—	—	—	—	
224	2,525	325	78	366	12	269	298	312	317	333	323	281	239	223	193	234	280	23-33	
192	2,846	174	91	135	11	287	335	310	283	310	296	283	275	262	240	224	276	—	
204	2,037	293	72	335	8	228	255	264	274	277	258	233	195	177	149	199	236	23	
176	2,369	143	75	124	10	230	190	260	241	265	220	233	234	216	207	188	237	—	
2	208	3	2	3	2	17	17	16	25	26	25	18	17	16	15	14	12	24	
4	226	3	6	2	—	17	24	23	14	27	31	20	21	15	12	20	13	—	
2	84	6	2	2	1	11	6	9	5	10	7	11	8	9	10	6	3	25	
3	138	10	4	3	—	19	9	11	7	21	19	16	9	15	12	7	10	—	

(1) Ne comprend pas le Yukon et les Territoires du Nord-Ouest dont les statistiques sont données dans l'appendice II. N.B.—Avec les veufs, figurent 144 "divorcés".

TABLE 57—Causes of death for each sex by conjugal condition, nativity and month of death, in Canada, 1935—*continued*

Int. list No.	Causes of death — Causes de décès	Total	Conjugal condition—Etat civil										
			Single—Célibataire					Married—Marié					
			Un- der 15 years — Moins de 15 ans	15 to 24 years — à 24 ans	25 to 44 years — à 44 ans	45 to 64 years — à 64 ans	65 years and over — 65 ans et plus	Age not stated — Age non donné	15 to 24 years — à 24 ans	25 to 44 years — à 44 ans	45 to 64 years — à 64 ans	65 years and over — 65 ans et plus	Age not stated — Age non donné
CLASS I—con.—CLASSE I—fin													
26	Tuberculosis of the vertebral column—Tuberculose de la colonne vertébrale.	47 37	9 6	5 4	16 4	1 1	1 2	— —	— —	4 9	7 3	2 4	— —
27	Tuberculosis of the bones and joints (vertebral column excepted)—Tuberculose des os et des articulations (excepté colonne vertébrale).	37 18	9 4	7 3	2 1	7 1	— —	— —	— 1	4 4	5 1	1 —	— —
	(a) Of the bones—Des os..... M. F.	19 10	5 4	3 1	2 1	4 1	— —	— —	— —	3 3	1 —	— —	— —
	(b) Of the joints—Des articulations. M. F.	18 5	4 —	4 2	— —	3 —	— —	— —	1 1	1 1	4 1	1 —	— —
28	Tuberculosis of the skin and subcutaneous cellular tissue—Tuberculose de la peau et du tissu cellulaire sous-cutané.	7 3	— 1	1 —	2 1	— —	— —	— —	— 1	— —	— —	2 —	1 —
29	Tuberculosis of the lymphatic system (bronchial, mesenteric and retroperitoneal glands excepted)—Tuberculose du système lymphatique (sauf ganglions trachéo-bronchiques, mésentériques et rétro-péritonéaux).	8 9	4 4	1 1	1 1	— —	1 —	— —	— —	1 1	1 —	— —	— —
30	Tuberculosis of the genito-urinary system—Tuberculose de l'appareil génito-urinaire.	44 35	1 —	8 2	14 6	5 2	— —	— —	— 1	17 12	12 7	2 3	— —
31	Tuberculosis of other organs—Tuberculose d'autres organes.	5 3	— —	2 —	— 1	1 —	— —	— —	— —	— —	1 1	— —	— —
32	Disseminated tuberculosis—Tuberculose disséminée.	80 76	27 29	14 13	13 7	2 1	— —	— —	1 6	7 12	10 2	1 4	— —
	(a) Acute—Aiguë..... M. F.	46 50	22 26	7 7	6 4	— —	— —	— —	— 4	4 6	5 1	— —	— —
	(b) Chronic—Chronique..... M. F.	5 7	1 1	2 2	1 —	— —	— —	— —	1 —	— —	— —	— —	— —
	(c) Not specified—Non spécifiée. M. F.	29 19	4 2	5 4	7 2	1 —	— —	— —	— 2	2 —	5 —	1 —	— —
34	Syphilis..... M. F.	377 185	109 87	6 7	26 5	41 1	14 —	— —	1 5	39 22	86 29	12 4	1 —
35	Gonococcus infection and other venereal diseases—Gonococcie et autres maladies vénériennes.	11 14	6 4	— 3	— 1	2 —	— —	— —	— 1	2 4	— —	— —	— —
36	Purulent infection, septicaemia (non puerperal)—Infection purulente, septicémie (non puerpérale).	104 74	24 12	11 4	8 3	3 2	5 4	— —	— 2	11 13	22 13	10 6	— —
38	Malaria—Fièvre et cachexie paludéennes.	3	—	1	—	1	—	—	—	—	1	—	—
39	Other diseases due to protozoal parasites—Autres maladies dues à des protozoaires parasites.	2 2	— 1	— —	— —	— —	— —	— —	— —	— —	2 —	— —	— —
40	Ankylostomiasis—Ankylostomiases.	M. F.	— 1	— —	— —	— —	— —	— —	— —	— —	— —	— —	— —
41	Hydatid cysts—Kyste hydatique..... M. F.	1 2	— —	— —	— —	1 —	— —	— —	— —	— —	— —	— —	— —
	(a) Of the liver—Du foie..... M. F.	1 2	— —	— —	— —	1 —	— —	— —	— —	— —	— —	— —	— —
42	Other diseases caused by helminths—Autres maladies dues à des helminthes.	2 5	2 4	— —	— 1	— —	— —	— —	— —	— —	— —	— —	— —
43	Mycoses..... M. F.	14 7	2 1	1 —	3 1	— 1	— —	— —	— —	— 1	5 —	1 —	— —
44	Other infectious or parasitic diseases—Autres maladies infectieuses ou parasitaires.	50 43	35 26	— 1	2 2	1 —	— —	— —	1 2	4 —	2 7	4 —	— —
	(a) Chicken-pox—Varicelle..... M. F.	19 8	17 8	— —	— —	— —	— —	— —	— —	2 —	— —	— —	— —
	(b) German measles—Rubéole... M. F.	7 2	5 —	— —	— —	— —	— —	— —	— —	1 —	— —	1 —	— —
	(c) Others under this title—Autres maladies sous cette rubrique. M. F.	24 33	13 15	— 1	2 2	1 —	— —	— —	1 2	1 —	2 7	3 —	— —

TABLEAU 57—Causes de décès de chaque sexe selon l'état civil, le lieu de naissance et le mois de décès, au Canada, 1935—suite

Widowed	Nativity—Lieu de naissance						Months—Mois												No. liste int.
	En veuvage Not stated Non donné	Canada	Foreign Pays étrangers			Not stated Non donné	January—Janvier	February—Février	March—Mars	April—Avril	May—Mai	June—Juin	July—Juillet	August—Août	September Septembre	October Octobre	November Novembre	December Décembre	
			British Britanniques	United States Etats-Unis	Other Autres														
2	-	34	6	1	6	-	2	7	3	3	3	6	2	4	2	6	3	6	26
4	-	31	3	2	1	-	6	-	6	2	3	5	3	2	4	3	1	2	2
2	-	32	3	-	1	-	3	2	3	3	3	2	1	4	2	2	2	7	27
-	-	14	1	-	-	-	2	2	2	1	1	-	-	1	-	2	2	5	27
1	-	16	2	-	1	-	1	1	2	3	-	-	3	1	1	1	1	5	27a
-	-	10	-	-	-	-	2	1	1	1	1	-	-	-	-	2	1	1	27b
1	-	16	1	-	-	-	2	1	1	1	3	2	2	3	1	1	1	2	27b
-	-	4	1	-	-	-	-	1	-	-	-	-	-	1	-	-	-	2	28
1	-	6	1	-	-	-	-	-	-	-	-	2	-	1	1	2	-	-	28
-	-	2	1	-	-	-	1	-	-	-	-	-	1	-	-	-	-	1	28
-	-	7	-	-	1	-	-	-	1	1	-	-	1	2	2	1	-	-	29
1	-	6	2	1	-	-	1	-	-	2	1	1	1	1	-	2	-	-	29
5	-	47	6	1	10	-	1	5	5	2	8	7	6	7	5	4	7	7	30
2	-	23	5	2	4	1	2	4	3	1	6	1	4	5	3	3	1	2	30
1	-	4	-	-	-	-	-	-	-	-	-	-	-	-	-	-	-	-	31
-	-	3	-	-	1	-	-	1	-	1	-	-	4	-	-	-	1	-	31
5	-	66	7	-	7	-	7	6	10	4	6	12	5	4	7	5	5	8	32
2	-	62	6	-	1	-	1	6	5	5	14	6	9	6	7	2	2	8	32
1	-	40	2	-	4	-	6	5	7	3	1	6	3	1	3	4	1	6	32a
2	-	46	4	-	-	-	5	5	3	11	4	5	2	2	5	2	2	4	32b
-	-	5	-	-	-	-	-	1	1	1	1	1	-	-	-	-	-	2	32b
4	-	21	5	-	3	-	1	-	2	1	4	5	1	3	4	1	4	3	32c
-	-	16	2	1	-	-	2	-	1	3	2	3	3	1	1	1	-	2	32c
42	-	249	58	9	62	1	36	20	40	25	25	26	32	40	37	37	36	23	34
25	-	154	17	8	5	1	18	8	14	12	21	16	14	19	15	20	12	16	34
-	-	9	-	1	1	-	1	-	1	-	-	2	1	-	1	1	6	-	35
1	-	12	-	1	1	-	3	2	-	1	-	2	2	1	2	1	-	-	35
10	-	83	13	2	6	-	3	9	7	14	8	9	6	9	9	8	13	9	36
15	-	59	7	2	6	-	12	6	10	5	2	7	6	11	3	4	4	4	36
-	-	2	1	-	-	-	-	-	1	-	-	-	1	-	-	1	-	-	38
-	-	1	1	-	-	-	-	-	-	-	1	-	-	-	-	-	-	-	39
1	-	2	-	-	-	-	-	-	-	-	-	1	1	-	-	-	-	-	39
-	-	-	-	-	-	-	-	-	-	-	-	-	-	-	-	-	-	-	40
1	-	1	-	-	-	-	-	-	-	-	-	-	1	-	-	-	-	-	40
-	-	-	-	-	1	-	-	-	-	-	-	-	1	-	-	-	-	-	41
-	-	-	-	-	-	-	-	1	-	1	-	-	-	-	-	-	-	-	41a
-	-	-	-	-	1	-	-	-	-	-	-	-	1	-	-	-	-	-	41a
-	-	2	-	-	-	-	1	-	-	-	-	-	1	-	-	-	-	-	42
-	-	4	-	-	1	-	-	-	-	-	-	-	1	1	1	2	-	-	42
1	-	10	1	1	2	-	-	2	-	1	1	1	3	2	1	-	3	-	43
2	-	6	1	-	-	-	-	-	-	1	-	1	1	-	2	1	2	-	43
1	-	42	5	2	2	-	4	2	2	6	15	7	2	2	1	-	1	10	44
6	-	33	7	2	1	-	6	3	2	4	5	3	1	2	5	-	10	6	44
-	-	18	1	-	-	-	3	1	-	1	3	4	-	-	-	-	-	7	44a
-	-	8	-	-	-	-	1	2	1	1	1	1	-	-	-	-	1	-	44b
-	-	7	-	-	-	-	-	-	-	1	3	1	-	-	-	-	-	-	44b
-	-	2	-	-	-	-	-	-	-	-	-	2	-	-	-	-	-	-	44b
1	-	17	4	1	2	-	1	1	1	2	9	1	2	2	1	-	1	3	44c
6	-	23	7	2	1	-	5	1	1	1	3	3	1	2	3	-	9	5	44c

TABLE 57—Causes of death for each sex by conjugal condition, nativity and month of death, in Canada, 1935—continued

Int. list No.	Causes of death — Causes de décès	Total	Conjugal condition—Etat civil										
			Single—Célibataire					Married—Marié					Age not stated — Age non donné
			Under 15 years — Moins de 15 ans	15 to 24 years — à 24 ans	25 to 44 years — à 44 ans	45 to 64 years — à 64 ans	65 years and over — 65 ans et plus	Age not stated — Age non donné	15 to 24 years — à 24 ans	25 to 44 years — à 44 ans	45 to 64 years — à 64 ans	65 years and over — 65 ans et plus	
	CLASS II—CANCER AND OTHER TUMOURS—CLASSE M. II—CANCER ET AUTRES TUMEURS.	11,967	141	114	222	676	681	1	15	874	3,500	2,802	-
		5,757	73	62	99	330	322	1	3	249	1,658	1,455	-
		6,210	68	52	123	340	359	-	12	625	1,842	947	-
45-53	Cancer and other malignant tumours—Cancer et autres tumeurs malignes.	5,450	48	52	88	318	313	1	2	232	1,598	1,759	-
		5,706	53	34	93	309	343	-	9	517	1,689	905	-
45	Cancer of the buccal cavity and pharynx—Cancer de la cavité buccale et du pharynx.	411	-	1	5	29	32	-	-	10	101	130	-
		94	2	-	1	-	11	-	-	6	19	13	-
46	Cancer of the digestive tract and peritoneum—Cancer du tube digestif et du péritoine.	3,291	8	10	38	102	180	1	1	141	1,004	1,074	-
		2,628	5	6	27	124	167	-	3	144	675	537	-
	(a) Of the oesophagus—De l'œsophage.	142	-	-	-	12	13	-	-	3	30	45	-
		69	-	-	-	2	5	-	-	-	27	9	-
	(b) Of the stomach and duodenum—De l'estomac et du duodenum.	1,682	-	1	19	85	106	1	-	55	518	588	-
		953	-	-	4	44	52	-	-	36	215	217	-
	(c) Of the rectum—Du rectum.	285	1	3	5	18	9	-	-	10	100	87	-
		236	2	2	6	12	16	-	-	23	64	38	-
	(d) Of the liver and biliary ducts—Du foie et des voies biliaires.	344	2	-	7	24	13	-	1	19	97	116	-
		447	2	-	2	21	23	-	-	19	131	97	-
	(e) Of the pancreas—Du pancréas.	146	-	-	1	12	9	-	-	14	57	34	-
		114	-	-	1	4	6	-	-	7	39	24	-
	(f) Of the peritoneum—Du péritoine.	19	1	2	-	-	1	-	-	3	7	4	-
		27	1	1	1	3	1	-	-	3	8	3	-
	(g) Of other organs—D'autres organes.	613	1	4	6	41	29	-	-	37	180	200	-
		782	1	3	13	38	64	-	3	56	191	149	-
47	Cancer of the respiratory organs—Cancer des organes respiratoires.	310	2	4	9	23	12	-	-	22	137	66	-
		126	1	2	4	6	8	-	-	12	45	14	-
	(a) Of the larynx—Du larynx.	61	-	-	2	2	5	-	-	2	19	14	-
		16	-	-	-	1	1	-	-	1	5	2	-
	(b) Of the lung—Du poumon.	185	-	3	4	10	6	-	-	16	88	31	-
		87	-	-	2	5	6	-	-	8	29	11	-
	(c) Of the mediastinum—Du médiastin.	30	2	1	1	2	-	-	-	1	14	6	-
		14	1	2	1	-	-	-	-	1	6	1	-
	(d) Of other organs of the respiratory system—Des autres organes de l'appareil respiratoire.	34	-	-	2	3	1	-	-	3	16	5	-
		9	-	-	1	-	1	-	-	2	5	-	-
48	Cancer of the uterus—Cancer de l'utérus.	914	-	1	12	41	23	-	-	179	325	104	-
	(a) Of the uterus—De l'utérus.	592	-	1	8	35	19	-	-	102	190	80	-
	(b) Of the cervix uteri—Du cervix utéri.	322	-	-	4	6	4	-	-	77	135	24	-
49	Cancer of other female genital organs—Cancer d'autres organes génitaux de la femme.	259	3	6	6	29	14	-	1	28	86	33	-
50	Cancer of the breast—Cancer des seins.	15	1	-	-	1	1	-	-	1	7	2	-
		981	-	1	29	81	71	-	-	92	349	108	-
51	Cancer of the male genito-urinary organs—Cancer des organes génito-urinaires de l'homme.	875	11	3	15	39	52	-	-	17	179	356	-
	(a) Of the bladder—De la vessie.	240	2	1	3	15	12	-	-	6	56	97	-
	(b) Of the kidney—Du rein.	94	6	-	4	8	6	-	-	3	37	23	-
	(c) Of the prostate gland—De la prostate.	478	1	-	-	13	32	-	-	2	70	230	-
	(d) Of the testicles and annexes—Des testicules et annexes.	28	2	2	7	-	-	-	-	6	7	1	-
	(e) Of other male genito-urinary organs—D'autres organes génito-urinaires de l'homme.	29	-	-	1	3	2	-	-	-	9	5	-
52	Cancer of the skin—Cancer de la peau.	135	-	2	-	8	19	-	-	4	13	44	-
		81	1	-	-	3	11	-	-	1	12	14	-
53	Cancer of other or unspecified organs—Cancer d'autres organes ou d'organes non spécifiés.	478	29	32	21	26	17	-	1	37	157	97	-
		625	41	18	14	25	38	-	5	56	178	82	-
	(a) Of the eye and orbit—De l'œil et de l'orbite.	21	2	-	-	-	3	-	-	-	6	6	-
		13	1	1	1	1	2	-	-	2	1	3	-
	(b) Of the circulatory system—De l'appareil circulatoire.	2	-	1	-	-	-	-	-	1	-	-	-
		4	-	-	-	-	-	-	-	-	1	-	-
	(c) Of the glandular system—Du système glandulaire.	91	1	4	6	8	3	-	-	7	30	19	-
		78	1	2	2	5	5	-	-	9	25	11	-

TABLEAU 57—Causes de décès de chaque sexe selon l'état civil, le lieu de naissance et le mois de décès, au Canada, 1935—*suite*

Widowed — En veuvage Not stated Non donné	Nativity—Lieu de naissance					Months—Mois												No. liste int.	
	Canada	British — Britanniques	Foreign Pays étrangers		Not stated — Non donné	January—Janvier	February—Février	March—Mars	April—Avril	May—Mai	June—Juin	July—Juillet	August—Août	September Septembre	October Octobre	November Novembre	December Décembre		
			United States—Etats-Unis	Other—Autres															
3,916	1	7,296	2,541	475	1,115	37	954	913	1,009	991	1,057	1,018	1,027	1,024	991	968	983	999	
1,101	1	3,611	1,262	200	657	24	438	425	508	481	527	488	492	518	479	430	496	472	
1,842	-	4,182	1,282	275	458	13	516	488	501	510	530	560	535	506	512	538	487	527	
1,038	1	3,379	1,220	187	641	23	417	405	488	457	490	467	462	498	446	401	468	448	15-53
1,754	-	3,833	1,193	250	420	10	483	451	461	461	482	513	487	463	477	502	450	475	
103	-	304	64	11	29	3	40	35	40	33	34	37	29	45	27	27	35	29	45
42	-	71	18	1	4	-	7	7	6	5	9	11	6	5	11	8	10	9	
584	1	1,950	736	124	408	13	260	242	288	282	297	277	258	283	264	235	209	270	46
940	-	1,798	493	108	230	5	295	216	190	209	215	270	239	222	214	227	199	212	
33	-	81	40	5	16	-	13	15	16	8	9	8	14	15	13	10	11	10	46a
26	-	39	18	3	9	-	8	5	3	9	7	6	5	7	5	5	2	7	
309	-	1,005	371	55	246	6	153	119	153	149	158	149	128	133	139	128	136	137	46b
385	-	639	175	39	98	2	77	75	80	81	76	116	77	64	80	74	69	84	
51	1	162	84	14	23	2	19	22	25	22	23	21	23	29	20	29	27	25	46c
73	-	157	50	13	10	-	16	20	11	18	23	17	24	23	20	27	22	15	
65	-	230	52	13	49	-	28	29	25	33	36	26	32	34	31	19	22	29	46d
152	-	298	74	22	51	2	40	31	33	45	35	44	36	39	41	38	27	38	
19	-	75	36	8	24	3	9	11	18	14	13	9	12	19	7	9	8	17	46e
33	-	70	27	6	11	-	6	7	11	8	8	11	12	16	9	9	8	9	
1	-	13	3	2	1	-	1	-	2	2	1	6	-	1	1	1	1	4	46f
7	-	17	5	2	3	-	2	1	1	2	2	2	4	3	2	1	2	1	
106	-	384	150	27	49	3	37	46	49	54	57	58	49	52	53	39	65	54	46g
264	-	572	138	23	48	1	76	77	51	46	64	70	71	70	57	73	69	58	
45	-	131	104	10	62	5	21	23	29	26	29	28	22	29	36	19	25	23	47
34	-	78	30	6	11	1	10	11	7	10	16	10	13	7	10	15	11	6	
17	-	33	17	2	9	-	5	3	6	2	8	7	7	4	7	4	5	3	47a
6	-	7	6	-	3	-	2	2	-	1	2	-	2	1	-	4	-	2	
21	-	68	68	6	41	2	13	12	15	19	14	16	14	19	24	12	14	13	47b
26	-	57	18	4	7	1	7	8	4	8	10	7	7	5	7	11	11	2	
3	-	17	8	1	4	-	-	5	4	1	5	1	1	-	2	2	4	5	47c
2	-	9	3	1	1	-	-	1	3	-	3	1	3	1	1	1	1	1	
4	-	13	11	1	8	1	3	3	4	4	2	4	-	6	3	1	2	2	47d
-	-	5	3	1	-	-	1	-	-	1	1	2	1	-	2	-	-	1	
229	-	594	218	46	60	2	76	71	93	69	77	69	79	67	86	81	68	76	48
157	-	404	124	24	38	2	52	49	59	39	58	43	48	44	57	45	45	53	48a
72	-	190	88	22	22	-	24	22	34	30	19	26	31	23	29	36	23	25	48b
63	-	165	67	11	16	-	26	13	18	23	28	17	21	17	16	29	22	30	49
2	-	11	3	-	1	-	3	-	1	1	3	-	-	-	1	3	1	50	
250	-	646	242	48	43	2	88	72	82	80	80	84	84	82	81	88	80	80	
203	-	577	191	26	80	1	64	64	81	69	76	68	86	80	67	71	77	72	51
54	-	156	60	10	20	-	18	23	18	21	22	18	25	15	21	24	23	18	51a
7	-	57	19	1	17	-	10	7	8	5	7	5	9	11	10	7	8	7	51b
130	-	324	99	14	41	-	33	29	51	39	37	43	49	47	32	36	41	41	51c
3	-	20	5	1	2	-	1	2	2	1	3	1	1	5	2	2	3	5	51d
9	-	20	8	-	-	1	2	3	2	3	7	1	2	2	2	2	2	1	51e
45	-	99	25	2	9	-	3	7	6	11	12	15	17	14	12	11	15	12	52
39	-	54	19	1	7	-	2	12	10	10	4	8	3	9	11	1	5	6	
50	-	307	97	14	62	3	26	34	43	35	39	42	50	47	38	40	44	35	53
167	-	433	112	29	49	-	50	49	55	55	53	45	52	54	48	53	55	54	
4	-	18	2	1	-	-	6	1	-	-	5	2	2	1	1	-	2	1	53a
1	-	10	1	-	2	-	-	1	-	-	1	2	-	1	2	2	2	2	53b
3	-	1	-	-	-	-	-	-	-	-	-	1	-	-	1	-	-	-	
13	-	61	17	1	11	1	5	9	10	5	8	5	16	9	4	5	8	7	53c
18	-	59	11	3	5	-	8	4	6	3	8	5	10	9	4	8	9	4	

TABLEAU 57—Causes de décès de chaque sexe selon l'état civil, le lieu de naissance et le mois de décès, au Canada, 1935—suite

Widowed En veuvage Not stated Non donné	Nativity—Lieu de naissance				Months—Mois												No. liste int.		
	Canada	Foreign Pays étrangers			Not stated Non donné	January—Janvier	February—Février	March—Mars	April—Avril	May—Mai	June—Juin	July—Juillet	August—Août	September—Septembre	October—Octobre	November—Novembre		December—Décembre	
		British Britanniques	United States Etats-Unis	Other Autres															
59	-	132	39	8	17	-	16	18	16	19	18	14	14	12	14	19	18	18	53d
12	-	55	14	3	11	1	1	5	10	6	5	8	11	8	6	6	6	12	53e
22	-	43	10	7	8	-	4	4	7	7	9	9	4	8	4	5	6	6	53f
7	-	72	22	7	11	-	5	6	8	12	12	9	14	8	8	12	5	5	53g
4	-	54	18	3	5	-	6	6	6	6	7	7	9	9	8	8	2	2	53g
1	-	14	8	1	4	-	1	1	1	1	1	1	2	2	2	2	4	2	53g
4	-	13	6	2	4	-	3	2	2	3	3	3	2	2	3	1	2	1	53g
5	-	14	11	-	1	1	3	1	1	3	4	3	2	3	3	3	2	2	53h
4	-	9	-	-	-	-	-	2	2	1	1	2	1	1	2	1	1	1	53h
4	-	26	9	-	5	-	4	1	2	3	2	2	5	7	4	5	5	4	53i
29	-	66	18	3	5	5	5	7	10	11	1	5	13	11	5	5	8	8	53j
10	-	29	9	1	3	-	1	6	6	6	1	1	4	4	2	2	5	5	53j
10	-	24	7	1	2	-	3	2	6	2	4	4	-	3	2	2	3	3	53k
4	-	12	4	-	3	-	1	1	1	2	1	2	2	1	4	4	1	1	53k
9	-	17	2	-	1	-	5	2	1	-	3	2	1	3	3	-	3	3	53m
2	-	5	-	-	3	-	-	1	1	-	-	1	1	3	-	-	-	-	53m
2	-	2	-	-	1	-	-	1	1	-	-	-	-	-	-	-	-	-	53m
59	-	191	36	11	14	1	17	17	18	22	32	18	24	16	20	24	21	18	54
72	-	322	72	23	37	3	30	32	32	43	44	44	47	38	30	32	35	30	54a
12	-	79	15	2	6	1	8	9	4	16	8	8	10	13	6	4	6	7	54a
19	-	121	29	8	18	-	9	16	18	17	14	13	20	12	12	13	16	17	54b
-	-	1	1	-	-	-	1	-	1	-	-	-	-	-	-	-	1	1	54c
6	-	42	7	5	4	-	4	6	5	6	8	4	1	3	6	5	4	6	54d
8	-	44	14	4	3	1	6	3	6	4	9	4	9	2	3	6	4	10	54d
3	-	6	5	1	1	-	-	3	1	1	-	-	1	2	3	2	1	-	54e
22	-	56	10	6	6	-	1	4	8	5	7	10	4	9	4	6	11	11	54f
41	-	90	16	3	6	1	8	6	11	10	14	8	15	5	12	11	9	7	54f
9	-	53	8	2	3	-	5	2	2	5	10	6	7	6	5	6	7	5	54g
11	-	21	10	2	4	-	5	2	2	1	6	5	4	2	5	3	4	4	54g
7	-	44	6	2	2	-	4	3	2	5	5	5	6	4	7	2	2	2	54g
10	-	27	10	2	1	-	3	5	5	1	6	2	1	5	6	4	7	6	54g
1	-	1	1	-	-	-	-	-	-	-	-	-	-	-	-	-	-	-	55a
1	-	-	-	-	-	-	-	-	-	-	-	-	-	-	-	-	-	-	55b
-	-	-	-	-	-	-	-	-	-	-	-	-	-	-	-	-	-	-	55c
3	-	28	1	2	2	-	4	2	1	3	4	2	3	3	5	1	1	4	55d
2	-	12	3	2	-	-	2	1	-	3	3	-	-	1	3	2	2	-	55e
-	-	-	-	-	-	-	-	-	-	-	-	-	-	-	-	-	-	-	55e
-	-	1	-	-	-	-	-	-	-	-	-	-	1	-	-	-	-	-	55f
4	-	15	5	-	-	-	-	1	1	2	1	1	2	1	2	1	6	2	55g
12	-	14	0	-	1	-	1	4	1	3	1	1	1	4	2	1	-	2	55g
619	-	2,084	345	112	231	3	243	218	229	261	244	211	225	222	190	227	223	262	56
159	-	840	125	57	98	2	90	94	89	102	101	85	91	99	68	92	94	118	57
460	-	1,244	220	55	133	-	173	124	140	159	143	126	134	123	122	135	129	144	58
9	-	147	18	10	11	-	8	13	13	13	21	19	13	18	9	19	23	17	56
28	-	157	23	3	17	-	15	16	13	11	19	12	20	19	16	18	18	23	57
17	-	48	3	2	6	-	8	6	5	5	2	4	5	4	6	4	5	5	57
34	-	67	14	6	6	-	15	7	9	6	6	6	11	6	3	7	9	8	57
-	-	1	1	1	-	-	1	-	-	-	1	-	-	1	-	-	-	-	58
1	-	1	-	-	-	-	-	-	-	-	-	-	-	-	1	-	-	-	58

TABLE 57—Causes of death for each sex by conjugal condition, nativity and month of death, in Canada, 1935—continued

Int. list No.	Causes of death — Causes de décès	Total	Conjugal condition—Etat civil										
			Single—Célibataire					Married—Marié					
			Un-der 15 years — Moins de 15 ans	15 to 24 years — 15 à 24 ans	25 to 44 years — 25 à 44 ans	45 to 64 years — 45 à 64 ans	65 years and over — 65 ans et plus	Age not stated — Age non donné	15 to 24 years — 15 à 24 ans	25 to 44 years — 25 à 44 ans	45 to 64 years — 45 à 64 ans	65 years and over — 65 ans et plus	Age not stated — Age non donné
CLASS III—con.—CLASSE III—fin													
59	Diabetes mellitus—Diabète sucré. M.	574	19	22	14	28	33	—	—	23	134	182	—
	F.	885	20	14	19	16	22	—	2	31	252	182	—
60	Scurvy—Scorbut. M.	4	3	—	—	—	—	—	—	—	—	—	—
	F.	6	2	1	—	—	—	—	—	2	1	—	—
61	Beriberi—Béribéri. M.	2	—	—	—	1	—	—	—	—	—	1	—
	F.	1	1	—	—	—	—	—	—	—	—	—	—
62	Pellagra—Pellagre. M.	—	—	—	—	—	—	—	—	—	—	—	—
	F.	3	—	1	—	—	—	—	—	1	—	1	—
63	Rickets—Rachitisme. M.	30	27	—	—	1	—	—	—	—	1	1	—
	F.	21	19	—	1	—	—	—	—	—	—	—	—
64	Osteomalacia—Ostéomalacie. M.	2	—	—	—	—	—	—	—	—	—	2	—
	F.	3	1	—	—	—	—	—	—	—	—	2	—
65	Diseases of the pituitary gland—M.	5	—	1	—	2	—	—	—	—	1	1	—
	Affections du corps pituitaire. F.	1	—	—	—	—	—	—	—	—	1	—	—
66	Diseases of the thyroid and parathyroid glands—M.	89	80	11	4	4	5	—	—	7	27	8	—
	Maladies de la glande thyroïde et des glandes parathyroïdes. F.	290	12	5	7	13	11	—	8	53	95	36	—
	(a) Simple goitre—Goitre simple. M.	11	—	1	—	—	—	—	—	—	6	3	—
	F.	46	1	1	1	2	6	—	—	2	20	4	—
	(b) Exophthalmic goitre—Goitre exophtalmique. M.	55	2	8	4	3	5	—	—	6	21	4	—
	F.	212	—	4	5	8	5	—	7	49	68	30	—
	(c) Myxoedema, cretinism—Myxoœdème, crétinisme. M.	4	2	—	—	1	—	—	—	—	—	1	—
	F.	10	4	—	—	—	—	—	—	1	—	1	—
	(d) Tetany—Tétanie. M.	17	16	—	—	—	—	—	—	1	—	—	—
	F.	8	7	—	1	—	—	—	—	—	—	—	—
	(e) Others under this title—Autres maladies sous cette rubrique. M.	2	—	2	—	—	—	—	—	—	—	—	—
	F.	14	—	—	—	1	—	—	1	1	7	1	—
67	Diseases of the thymus gland—M.	98	95	1	1	—	—	—	—	—	—	1	—
	Maladies du thymus. F.	74	73	—	—	1	—	—	—	—	—	—	—
68	Diseases of the adrenals (Addison's M.	17	—	2	6	1	—	—	—	3	1	2	—
	disease)—Maladies des glandes ou F. capsules surrénales (maladie d'Addison). F.	19	1	—	3	1	—	—	1	6	4	—	—
69	Other general diseases—Autres mala-	54	12	1	3	5	—	—	—	2	11	9	—
	dies générales. M.	55	10	3	1	1	—	—	—	4	11	7	—
	(a) Fatty or amyloid degeneration M.	24	2	—	1	3	1	—	—	—	10	7	—
	—Dégénérescence graisseuse ou F. amyloïde. F.	23	1	—	—	1	—	—	—	4	6	3	—
	(b) Steatosis—Stéatose. M.	—	—	—	—	—	—	—	—	—	—	—	—
	F.	—	—	—	—	—	—	—	—	—	—	—	—
	(c) Others under this title—Autres maladies sous cette rubrique. M.	30	10	1	2	—	4	—	—	2	1	2	—
	F.	32	9	3	1	—	1	—	—	—	5	4	—
CLASS IV—DISEASES OF THE BLOOD AND BLOOD-FORMING ORGANS—CLASSE IV—MALADIES DU SANG ET DES ORGANES HÉMATOPOÏÉTIQUES.		1,124	156	54	50	41	56	—	6	111	229	217	—
		599	102	30	37	23	22	—	2	54	127	133	—
		325	54	24	13	18	34	—	4	57	102	84	—
70	Haemorrhagic conditions—Hémorra-	27	11	3	2	—	2	—	—	2	6	1	—
	gies. M.	30	10	2	1	—	1	—	—	2	3	—	—
	(a) Simple purpura—Purpuras pri-	17	5	1	2	—	1	—	—	3	5	1	—
	mitifs. M.	26	7	1	1	2	1	—	2	3	3	—	—
	F.	10	6	2	—	—	1	—	—	—	1	—	—
	(b) Haemophilia—Hémophilie. M.	4	3	1	—	—	—	—	—	—	—	—	—
	F.	308	98	6	12	14	17	—	—	10	60	102	—
	(a) Pernicious anaemia—Anémie M.	542	22	4	4	14	32	—	1	25	66	73	—
	perniciosa progressive. F.	274	19	5	10	14	15	—	—	10	60	96	—
	(b) Others under this title—Autres M.	296	7	4	4	12	26	—	1	21	63	70	—
	maladies sous cette rubrique. F.	34	19	1	2	—	2	—	—	—	—	6	—
	(c) Leukaemia—Leucémie. M.	46	15	—	—	2	6	—	—	4	3	2	—
	F.	236	47	21	20	8	3	—	2	33	55	28	—
	(a) Leukaemia—Leucémie. M.	126	20	17	5	1	1	—	1	21	28	10	—
	(b) Aleukaemia (Hodgkin's disease)—M.	162	41	13	10	6	2	—	1	19	35	23	—
	Aleucémie (maladie de Hodgkin). F.	98	18	11	4	1	1	—	—	14	22	9	—
	(c) Aleukaemia (Hodgkin's disease)—M.	74	6	8	10	2	1	—	1	14	20	5	—
	Aleucémie (maladie de Hodgkin). F.	28	2	6	1	—	—	—	1	7	6	1	—
73	Diseases of the spleen—Maladies de M.	21	5	—	2	—	—	—	—	8	4	1	—
	la rate. F.	17	2	1	2	—	—	—	—	4	3	1	—
74	Other diseases of the blood and M.	7	1	—	1	1	—	—	—	1	2	1	—
	blood-forming organs—Autres ma- F.	10	—	—	1	1	—	—	—	4	2	—	—

TABLEAU 57—Causes de décès de chaque sexe selon l'état civil, le lieu de naissance et le mois de décès, au Canada, 1935—*suite*

Widowed En veuvage	Nativity—Lieu de naissance					Months—Mois												No. liste int.
	Not stated Non donné	Canada	Foreign — Pays étrangers		Not stated — Non donné	January—Janvier	February— Février	March—Mars	April—Avril	May—Mai	June—Jun	July—Juillet	August—Août	September Septembre	October Octobre	November Novembre	December Décembre	
			British — Bri- tanni- ques	United States — Etats- Unis														
119		395	85	33	61	47	54	45	46	47	46	49	51	30	50	50	59	
327		623	147	35	80	99	65	75	85	77	74	71	67	57	66	69	80	
1		4				2		1			2						2	
		1	1		1							1						
		3										1						
		30				1	2	2	2	4	1	1	1	2	6	4	6	
		21				2	3	4	3	2	1	2	1	2			1	
		1									1	1			1			
		2	1						1		1						1	
		2		1	2				1		1	1		1			1	
		1						1										
3		59	11	6	11	7	7	10	11	8	7	9	7	7	4	4	8	
50		233	23	11	23	24	21	22	34	30	24	23	18	28	25	24	17	
1		6	2	2	1	2	1	1	2		2	2	2	1				
9		41	2		3	2	5	3	6	3	10	4	1	1	1	3	1	
2		30	9	4	10	3	6	6	5	6	3	5	5	4	3	3	6	
36		167	17	11	17	22	11	17	26	22	11	19	14	18	18	19	15	
		4							1	1	1	1					1	
2		8	2					1	1	2	2	2			1			
		17				2		3	2	1	1	2	1	2	1	1	1	
		8					2			1	2		2		1			
		2					3	1		1	1		1		3		1	
3		9	2		3			1	1	1	1	3	3	3	3	4	10	
		96	2			13	7	8	12	7	4	6	7	10	4	4	7	
		74				11	6	10	9	5	2	3	4	8	3	6	7	
2		13	1	2	1			2	4	2	2	3	2	1	2	2	1	
3		15	2		2	1		2	2	2	1	1	2	1	6	1	1	
8		44	3	2	4	5	4	3	9	8	3	6	5	2	2	4	3	
17		40	10		5	4	6	3	8	2	3	5	6	7	6	2	7	
		17	2	1	4	1	2	4	5	1	3	2	1	1	3	1	3	
8		14	5		4	3	3	1	3		1	3	3	1	3	1	4	
8		27	1	1	1	4	4	1	5	3	2	3	3	1	1	1	2	
9		26	5		1	1	3	2	5	2	2	2	2	6	3	1	3	
201		820	187	23	85	93	100	104	115	115	106	73	89	69	81	90	89	
69		426	98	15	57	55	57	45	61	52	64	37	46	42	45	47	48	
135		394	89	13	28	35	43	59	54	63	42	36	43	27	36	43	41	
		20	3	1	5	1	4	3	1	3	2	2	5		2	3	1	
6		24	4		2	2	2	6	2	4	2	2	2	2	2	3	2	
		12	3		2		3	1	1	3	1	1	4		1	2		
8		20	4		2	2	2	4	2	3	1	2	2	1	2	3	2	
		8		1	1	1	1	2		1	1	1	1		1	1	1	
		4								1								
49		236	48	5	18	31	32	22	32	24	40	20	25	23	14	20	25	
101		282	63	7	9	19	23	40	34	35	32	24	30	22	24	24	30	
45		203	47	5	18	1	29	27	22	30	23	34	19	21	18	14	16	
88		223	57	6	9	1	16	26	36	30	28	28	20	23	20	23	20	
4		33	1			2	5		2	1	6	1	4	5		4	4	
13		39	6	1		3	2	4	4	7	4	4	7	2	1	4	4	
19		151	42	8	33	21	19	19	24	24	19	11	16	17	27	21	18	
22		89	17	4	16	14	20	7	12	22	7	10	10	5	8	15	8	
12		106	31	6	18	1	14	14	12	16	15	14	6	13	12	19	14	
18		70	13	2	13	1	12	8	6	6	18	5	6	9	3	6	12	
7		45	11	2	15	7	5	7	8	9	5	5	3	5	8	7	5	
4		19	4	2	3	2	2	1	6	4	2	4	1		2	3	1	
1		14	4	1	2	2	1	1	2	1	2	4		1	2	2	3	
4		11	4	1	1	3		4	3	2	1		1		1	1		
		5							2		1			1		1	1	
2		8	1					3	3								1	

TABLE 57—Causes of death for each sex by conjugal condition, nativity and month of death, in Canada, 1935—continued

Int. list No.	Causes of death — Causes de décès	Total	Conjugal condition—Etat civil										
			Single—Célibataire					Married—Marié					
			Un- der 15 years — Moins de 15 ans	15 to 24 years — 15 à 24 ans	25 to 44 years — 25 à 44 ans	45 to 64 years — 45 à 64 ans	65 years and over — 65 ans et plus	Age not stated — Age non donné	15 to 24 years — 15 à 24 ans	25 to 44 years — 25 à 44 ans	45 to 64 years — 45 à 64 ans	65 years and over — 65 ans et plus	Age not stated — Age non donné
	CLASS V—CHRONIC POISONINGS AND INTOXICATIONS—CLASSE V—EMPOISONNEMENTS CHRONIQUES ET INTOXICATIONS.	188	—	4	15	25	10	—	1	35	50	21	—
		167	—	3	15	24	10	—	1	28	45	19	—
		21	—	1	—	1	—	—	—	7	5	2	—
75	Alcoholism—Alcoolisme..... M.	144	—	3	18	22	8	—	1	24	40	14	—
	F.	15	—	—	—	1	—	—	—	7	4	1	—
	(a) Delirium tremens..... M.	8	—	—	—	1	2	—	—	1	1	1	—
	F.	3	—	—	—	—	—	—	—	—	1	—	—
	(b) Other alcoholic intoxications M.	136	—	3	18	21	6	—	1	23	39	13	—
	—Autres intoxications alcooliques. F.	12	—	—	—	1	—	—	—	7	3	1	—
76	Chronic poisoning, by other organic substances—Empoisonnements chroniques par autres substances organiques.	16	—	—	2	1	2	—	—	2	3	3	—
	F.	5	—	—	—	—	—	—	—	—	1	1	—
	(a) Chronic morphinism—Morphinisme chronique. M.	3	—	—	—	—	1	—	—	1	—	—	—
	F.	2	—	—	—	—	—	—	—	—	—	—	—
	(b) Chronic cocaineism—Cocainisme chronique. M.	2	—	—	—	—	1	—	—	—	—	1	—
	F.	1	—	—	—	—	—	—	—	—	—	1	—
	(c) Occupational—Professionnels. M.	1	—	—	—	—	—	—	—	—	—	1	—
	F.	—	—	—	—	—	—	—	—	—	—	—	—
	(d) Other organic poisoning—Autres empoisonnements organiques. M.	10	—	—	2	1	—	—	—	1	3	1	—
	F.	2	—	—	—	—	—	—	—	—	1	—	—
77	Chronic poisoning by mineral substances—Empoisonnements chroniques par substances minérales.	7	—	—	—	1	—	—	—	2	2	2	—
	F.	1	—	1	—	—	—	—	—	—	—	—	—
	(a) Lead (including occupational)—Plomb (y compris professionnels). M.	7	—	—	—	1	—	—	—	2	2	2	—
	F.	1	—	1	—	—	—	—	—	—	—	—	—
	CLASS VI—DISEASES OF THE NERVOUS SYSTEM AND OF THE ORGANS OF SPECIAL SENSE—CLASSE VI—MALADIES DU SYSTEME NERVEUX ET DES ORGANES DES SENS.	5,388	938	207	280	245	302	1	7	277	822	1,073	—
	M.	2,828	523	123	184	154	141	1	—	143	440	674	—
	F.	2,560	415	84	96	91	161	—	7	134	382	399	—
78	Encephalitis (non-epidemic)—Encephalite (non épidémique). M.	71	26	7	7	5	1	—	—	6	12	5	—
	F.	57	20	8	2	—	1	—	—	7	11	2	—
79	Simple meningitis—Méningite simple. M.	185	144	13	4	—	—	—	—	9	9	4	—
	F.	132	104	8	1	1	—	—	2	5	4	1	—
80	Progressive locomotor ataxia (tabes dorsalis)—Ataxie locomotrice progressive. M.	56	—	1	3	11	2	—	—	1	24	8	—
	F.	18	—	1	—	—	2	—	—	—	5	1	—
81	Other diseases of the spinal cord—Autres affections de la moelle épinière. M.	129	5	7	6	10	2	—	—	8	39	32	—
	F.	96	3	—	6	10	7	—	—	7	27	14	—
82	Cerebral haemorrhage, cerebral embolism and thrombosis—Hémorragie cérébrale, embolie et thrombose cérébrales. M.	1,215	3	4	80	35	103	—	—	25	211	491	—
	F.	1,307	4	4	9	36	112	—	—	27	202	301	—
	(a) Cerebral haemorrhage—Hémorragie cérébrale. M.	911	1	3	14	30	87	—	—	20	167	359	—
	F.	940	3	3	8	29	83	—	—	19	154	203	—
	(b) Cerebral embolism and thrombosis—Embolie et thrombose cérébrales. M.	81	2	1	3	3	3	—	—	2	17	26	—
	F.	99	—	1	—	2	11	—	—	5	16	22	—
	(c) Softening of the brain—Ramollissement du cerveau. M.	33	—	—	1	1	3	—	—	1	3	13	—
	F.	41	—	—	—	1	4	—	—	2	7	7	—
	(d) Hemiplegia and other paralysis, cause not specified—Hémiplégie et autres paralysies sans cause spécifiée. M.	188	—	—	2	1	10	—	—	2	24	93	—
	F.	227	1	—	1	4	14	—	—	1	25	69	—
83	General paralysis of the insane—Paralyse générale des aliénés. M.	168	—	—	21	23	2	—	—	30	49	20	—
	F.	60	—	—	5	1	3	—	—	10	16	7	—
84	Dementia praecox and other psychoses—Démence précoce et autres psychoses. M.	197	—	13	51	37	13	1	—	15	54	17	—
	F.	204	1	12	35	18	9	—	1	35	60	19	—
	(a) Dementia praecox—Démence précoce. M.	114	—	10	40	30	9	1	—	10	6	3	—
	F.	105	—	10	21	11	3	—	1	22	21	5	—
	(b) Other psychoses—Autres psychoses. M.	83	—	3	11	7	4	—	—	5	28	14	—
	F.	99	1	2	14	7	6	—	—	13	29	14	—

TABLEAU 57—Causes de décès de chaque sexe selon l'état civil, le lieu de naissance et le mois de décès, au Canada, 1935—*suite*

Widowed	Nativity—Lieu de naissance							Months—Mois												No. liste int.
	En veuvage	Not stated	Non donné	Canada	Foreign — Pays étrangers		Not stated — Non donné	January—Janvier	February—Février	March—Mars	April—Avril	May—Mai	June—Juin	July—Juillet	August—Août	September	October	November	December	
					British — Britanniques	United States — Etats-Unis														
27	-	-	134	21	7	21	5	13	12	16	14	13	19	15	14	23	15	24	10	
22	-	-	121	17	5	20	4	12	10	15	12	13	16	13	14	19	12	22	9	
5	-	-	13	4	2	1	1	1	2	1	2	-	3	2	-	4	3	2	1	
19	-	-	102	16	3	19	3	10	9	14	11	10	15	12	11	17	11	19	7	75
8	-	-	9	4	1	-	1	-	1	-	1	-	3	1	-	4	2	2	1	75a
2	-	-	-	3	-	-	-	-	-	-	-	-	-	-	-	-	-	-	-	
17	-	-	94	16	3	19	4	7	9	14	10	8	13	12	11	17	11	17	7	75b
-	-	-	9	1	1	-	1	-	1	-	1	-	2	1	-	4	1	1	1	
3	-	-	12	1	2	1	-	1	1	1	1	1	2	1	3	1	-	2	2	76
3	-	-	3	-	1	1	-	-	1	1	1	-	-	1	-	-	1	-	-	
1	-	-	2	-	1	-	-	-	-	-	-	1	-	-	1	1	-	-	-	76a
2	-	-	2	-	-	-	-	1	1	-	-	-	-	-	-	-	-	-	1	76b
-	-	-	1	-	-	-	-	-	-	-	-	-	-	-	-	-	-	-	-	
-	-	-	-	1	-	-	-	-	-	-	-	-	-	-	-	-	-	1	-	76c
2	-	-	8	-	1	1	-	-	1	1	1	-	2	1	2	-	1	1	1	76d
1	-	-	1	-	1	-	-	-	1	-	-	-	-	1	-	-	-	-	-	
-	-	-	7	-	-	-	-	1	-	-	-	-	2	-	-	1	1	-	-	77
-	-	-	7	-	-	-	-	1	-	-	-	2	1	-	-	1	1	-	-	77a
-	-	-	1	-	-	-	-	1	-	-	-	-	-	-	-	-	-	-	-	
1,236	-	-	4,141	713	172	348	14	550	532	498	473	511	450	431	386	328	391	367	471	
445	-	-	2,110	357	101	219	11	311	273	253	248	257	239	239	173	173	225	204	233	
791	-	-	2,001	356	71	129	3	239	259	245	225	254	211	192	213	155	166	163	238	
2	-	-	52	7	3	9	-	12	8	8	4	6	3	5	5	11	1	1	7	78
6	-	-	43	9	2	3	-	4	8	5	7	4	6	4	8	3	4	2	2	
2	-	-	176	6	-	3	-	14	16	13	22	22	11	10	12	17	15	11	79	
5	-	-	127	2	1	1	1	14	12	14	9	12	11	11	13	4	8	13	11	
6	-	-	32	14	3	7	-	8	7	7	2	5	4	3	4	3	-	8	5	80
9	-	-	11	3	2	2	-	1	1	2	-	3	4	1	1	2	2	1	-	
20	-	-	97	21	5	6	-	16	9	12	14	8	12	7	7	10	17	6	11	81
22	-	-	65	25	3	3	-	11	8	8	6	7	8	6	7	6	10	8	11	
321	-	-	883	188	56	99	7	143	124	111	94	114	104	105	68	75	100	82	99	82
612	-	-	1,004	195	54	73	7	128	157	138	116	122	99	88	108	77	83	82	129	
230	-	-	620	154	49	82	6	100	99	83	73	89	84	79	51	58	64	64	67	82a
438	-	-	697	159	22	61	1	87	104	96	82	90	63	58	89	59	61	59	92	
24	-	-	58	12	4	7	-	9	8	6	6	9	3	5	3	3	11	9	9	82b
42	-	-	75	15	4	5	-	11	8	11	10	11	9	11	-	6	6	6	10	
11	-	-	28	4	1	-	-	6	3	5	3	1	2	2	1	-	6	1	3	82c
20	-	-	39	1	-	1	-	6	3	-	3	4	5	3	1	2	1	5	8	
56	-	-	157	18	2	10	1	28	14	17	12	15	15	19	13	14	19	8	14	82d
112	-	-	193	20	8	6	-	24	22	31	21	17	22	16	18	10	15	12	19	
23	-	-	108	19	7	33	1	13	12	11	16	16	15	13	13	13	14	10	22	83
18	-	-	40	9	7	4	-	8	10	9	3	4	6	4	1	7	3	2	3	
16	-	-	109	39	5	43	1	25	30	14	21	12	17	15	11	7	17	14	14	84
24	-	-	124	49	12	19	-	22	18	12	15	20	17	19	27	15	8	11	22	
5	-	-	56	27	2	29	-	9	12	8	14	10	12	10	8	4	9	11	7	84a
11	-	-	96	20	7	12	-	7	10	5	5	10	9	10	15	6	4	7	17	
11	-	-	53	12	3	14	1	16	18	6	7	2	5	5	3	3	8	3	7	84b
13	-	-	58	29	5	7	-	15	8	7	10	10	8	9	12	7	4	4	5	

TABLE 57—Causes of death for each sex by conjugal condition, nativity and month of death, in Canada, 1935—continued

Int. list No.	Causes of death — Causes de décès	Total	Conjugal condition—Etat civil											
			Single—Célibataire					Married—Marié						
			Un- der 15 years — Moins de 15 ans	15 to 24 years — à 24 ans	25 to 44 years — à 44 ans	45 to 64 years — à 64 ans	65 years and over — 65 ans et plus	Age not stated	15 to 24 years — à 24 ans	25 to 44 years — à 44 ans	45 to 64 years — à 64 ans	65 years and over — 65 ans et plus	Age not stated	
CLASS VI—con.—CLASSE VI—fin														
85	Epilepsy—Epilepsie M.	190	42	40	48	17	6	-	-	13	5	8	-	
	F.	138	25	25	24	11	6	-	2	18	11	4	-	
86	Convulsions (under 5 years of age)—M.	131	131	-	-	-	-	-	-	-	-	-	-	
	F.	103	-	-	-	-	-	-	-	-	-	-	-	
87	Other diseases of the nervous system—M.	228	29	13	11	11	12	-	-	11	30	71	-	
	F.	228	20	11	10	11	16	-	-	13	34	40	-	
	(a) Chorea—Chorée M.	5	3	1	-	1	-	-	-	-	-	-	-	
	F.	10	5	2	-	-	-	-	-	1	1	-	-	
	(b) Neuralgia and neuritis—Né- vralgie et névrite M.	6	-	-	-	-	1	-	-	-	2	2	-	
	F.	14	1	-	1	-	-	-	-	2	5	3	-	
	(c) Paralysis agitans—Paralysie agitante M.	79	-	-	-	6	4	-	-	-	15	39	-	
	F.	90	-	-	1	4	11	-	-	-	8	26	-	
	(d) Sclerosis (other than of the spinal cord)—Sclérose (autre que de la corde épinière) M.	62	-	2	3	3	6	-	-	6	8	19	-	
	F.	45	-	-	4	3	2	-	-	6	11	4	-	
	(e) Others under this title—Autres maladies sous cette rubrique M.	74	26	10	8	1	1	-	-	5	5	11	-	
	F.	69	14	9	4	4	3	-	-	4	9	7	-	
88	Diseases of the organs of vision—Ma- ladies des organes de la vision M.	12	4	-	-	2	-	-	-	-	2	2	-	
	F.	11	-	-	-	-	-	-	-	-	2	1	-	
89	Diseases of the ear and mastoid process— Affections de l'oreille et du sinus mastoiïdien M.	250	139	25	13	3	-	-	-	25	25	16	-	
	F.	206	135	15	4	3	3	-	2	12	22	3	-	
	(a) Otitis—Oïte M.	110	66	8	5	-	-	-	-	9	13	8	-	
	F.	89	63	4	1	2	2	-	-	2	12	2	-	
	(b) Diseases of the mastoid pro- cess—Maladies du sinus mastoiï- dien M.	140	73	17	8	3	-	-	-	16	12	8	-	
	F.	117	72	11	3	1	1	-	2	10	10	3	-	
CLASS VII—DISEASES OF THE CIRCULATORY SYS- TEM—CLASSE VII—MALADIES DE L'APPAREIL CIR- CULATOIRE.			21,740	204	327	342	874	1,933	3	35	766	4,358	7,023	6
Total			13,383	108	118	223	607	1,038	3	7	375	3,741	4,761	5
Males			11,357	96	109	119	267	915	-	28	390	1,617	3,322	1
90-95	Diseases of the heart—Affections M. du cœur M.	9,065	94	109	199	454	648	3	6	328	2,125	2,962	4	
	F.	7,064	84	104	111	174	536	-	24	322	1,653	1,377	1	
90	Pericarditis—Péricardite M.	20	8	1	1	-	-	-	-	-	-	5	-	
	F.	20	3	1	-	-	-	-	-	1	5	3	-	
91	Acute endocarditis—Endocardite aiguë M.	149	25	22	24	3	4	-	1	25	29	15	-	
	F.	124	19	17	15	2	3	-	5	33	11	6	-	
	(a) Endocarditis, specified as M. acute—Endocardite, spécifiée comme aiguë M.	125	21	16	17	3	4	-	1	18	23	15	-	
	F.	91	13	15	4	2	3	-	2	23	11	6	-	
	(b) Endocarditis, unspecified M. (under 45 years of age)—Endo- cardite, non spécifiée (moins de 45 ans) M.	24	4	6	7	-	-	-	-	7	-	-	-	
	F.	33	6	2	11	-	-	-	3	10	-	-	-	
92	Chronic endocarditis, valvular di- eases—Endocardite chronique, F. y compris les affections valv- ulaires M.	1,599	51	50	58	64	120	1	2	82	332	512	-	
	F.	1,599	30	56	57	43	114	-	10	121	249	269	-	
	(a) Endocarditis, specified as M. chronic, and other valvular F. diseases—Endocardite, spéci- fiée comme chronique, et au- tres maladies valvulaires M.	1,432	31	50	58	58	100	1	2	82	295	448	-	
	F.	1,449	30	56	57	37	99	-	10	121	216	242	-	
	(b) Endocarditis, unspecified M. (45 years and over)—Endo- cardite, non spécifiée (45 ans et plus) M.	167	-	-	-	6	20	-	-	-	37	64	-	
	F.	143	-	-	-	6	15	-	-	-	33	27	-	
93	Diseases of the myocardium—Malad- ies du myocarde M.	2,634	14	14	55	144	261	2	2	64	414	921	2	
	F.	2,609	17	12	17	59	243	-	3	74	299	493	1	
	(a) Acute myocarditis—Myo- cardite aiguë M.	151	4	2	7	4	14	1	1	7	28	41	-	
	F.	119	7	2	2	7	6	-	-	7	12	18	-	
	(b) Myocarditis, unspecified M. (under 45 years of age)—Myo- cardite, non spécifiée (moins de 45 ans) M.	43	5	2	12	-	-	-	1	23	-	-	-	
	F.	35	3	5	7	-	-	-	2	17	-	-	-	
	(c) Chronic myocarditis and M. myocardial degeneration—F. Myocardite chronique et dé- générescence du myocarde M.	1,754	5	10	36	98	168	1	-	34	267	637	1	
	F.	1,704	7	5	8	38	157	-	1	50	222	348	1	
	(d) Myocarditis, unspecified M. (45 years and over)—Myo- cardite, non spécifiée (45 ans et plus) M.	686	-	-	-	42	79	-	-	-	119	243	1	
	F.	691	-	-	-	14	80	-	-	-	65	127	-	

TABLEAU 57—Causes de décès de chaque sexe selon l'état civil, le lieu de naissance et le mois de décès, au Canada, 1935—*suite*

Widowed	Nativity—Lieu de naissance			Months—Mois												No. liste int.		
	En veuvage Not stated Non donné	Canada	Foreign Pays étrangers		Not stated Non donné	January—Janvier	February—Février	March—Mars	April—Avril	May—Mai	June—Juin	July—Juillet	August—Août	September Septembre	October Octobre		November Novembre	December Décembre
			British Britanniques	United States Etats-Unis														
11	-	163	13	9	5	-	14	12	19	11	24	19	19	17	14	15	12	85
12	-	123	7	4	4	-	10	14	9	13	10	16	10	7	8	9	8	15
-	-	131	-	-	-	-	22	13	13	19	10	9	11	5	7	5	10	7
-	-	103	-	-	-	-	12	11	11	7	7	9	9	11	8	6	4	8
38	-	176	32	10	7	1	24	22	20	19	19	19	14	21	10	22	19	17
73	-	174	37	4	12	1	16	25	18	21	22	18	17	23	15	18	20	15
-	-	5	-	-	-	-	2	2	-	-	-	-	-	-	-	-	-	1
1	-	9	-	-	1	-	1	-	1	-	-	-	2	-	2	-	-	-
1	-	5	1	-	-	-	2	1	-	1	-	1	1	-	-	-	-	-
2	-	10	2	1	-	1	1	2	1	2	2	2	1	1	-	-	4	-
15	-	56	16	4	2	1	8	5	5	9	9	6	7	10	2	8	5	5
40	-	63	19	1	7	-	7	7	10	9	7	11	8	9	6	6	6	4
15	-	45	11	1	5	-	8	6	4	3	1	9	1	3	4	7	9	7
15	-	37	4	2	2	-	3	8	3	3	8	3	1	2	3	5	5	1
7	-	65	4	5	-	-	4	8	11	7	8	3	5	8	4	7	5	4
15	-	55	12	-	2	-	4	8	3	6	5	3	6	10	4	5	5	10
2	-	9	3	-	-	-	1	-	-	1	-	3	2	2	-	1	1	2
5	-	8	2	-	1	-	1	-	-	3	1	-	-	1	2	1	1	1
4	-	24	15	5	7	1	19	20	25	25	21	12	34	10	11	18	23	32
6	-	179	18	2	7	-	12	15	19	25	25	17	22	7	11	13	11	21
1	-	98	8	2	2	-	8	6	9	17	8	6	13	4	2	11	11	15
3	-	82	4	1	2	-	7	7	8	9	15	8	9	1	3	7	7	8
1	-	126	7	1	3	1	11	14	16	8	13	6	21	6	9	12	17	17
4	-	97	14	1	5	-	5	8	11	16	18	9	13	6	8	6	4	13
8,948	1	17,190	4,529	932	2,009	89	2,327	2,124	2,236	2,201	2,248	1,879	1,773	1,732	1,815	2,074	2,044	2,287
3,453	1	9,091	2,460	538	1,225	71	1,271	1,151	1,229	1,177	1,236	1,050	959	906	977	1,079	1,114	1,234
5,493	-	8,089	2,060	396	784	18	1,056	973	1,007	1,021	1,012	829	814	826	838	995	930	1,053
2,072	1	6,016	1,676	366	894	53	872	782	833	798	824	707	627	598	658	729	742	835
3,258	1	5,007	1,291	240	516	10	731	624	648	647	647	491	462	501	514	630	552	614
4	-	17	1	1	1	-	1	1	3	2	1	2	1	-	2	2	4	1
14	-	5	-	-	1	-	1	2	1	5	-	1	2	2	2	1	2	1
7	-	114	16	6	12	1	10	15	11	9	23	13	9	10	14	15	8	12
13	-	94	15	5	10	-	14	10	13	10	12	6	10	9	11	10	14	5
7	-	92	16	6	11	-	8	14	10	8	19	10	8	9	12	9	6	12
12	-	69	9	4	9	-	12	8	11	9	9	4	8	4	5	6	10	5
-	-	22	-	-	1	1	2	1	1	1	4	3	1	1	2	8	2	-
1	-	25	6	1	1	-	2	2	2	1	3	2	2	5	6	4	4	-
347	-	1,142	233	87	148	9	101	132	137	141	163	120	131	88	113	142	103	148
643	-	1,154	258	53	120	1	175	128	150	164	148	120	104	107	106	130	124	138
307	-	1,023	209	55	136	9	142	142	128	127	142	111	114	80	103	123	91	129
581	-	1,054	225	47	122	1	169	120	141	154	133	105	91	93	95	112	109	127
40	-	119	24	12	12	-	19	10	9	14	21	9	17	8	10	12	19	22b
62	-	100	33	6	4	-	6	8	9	10	13	15	13	14	11	18	15	11
741	-	1,694	508	101	305	26	274	252	269	239	230	181	170	191	175	214	207	232
1,391	-	1,794	540	80	190	5	272	269	254	243	264	171	153	173	187	198	198	227
42	-	107	24	6	12	2	30	23	16	10	5	10	8	10	9	12	5	13
58	-	93	16	4	6	-	21	25	18	4	6	7	4	8	10	8	4	4
-	-	28	5	2	7	1	4	4	2	4	4	4	5	5	2	3	2	4
1	-	29	3	1	2	-	1	1	1	3	4	6	1	3	2	2	8	3
497	-	1,127	337	68	207	15	200	181	174	170	160	125	105	122	110	131	128	148
927	-	1,186	379	50	144	5	196	199	178	172	179	112	92	117	109	123	127	160
202	-	432	142	25	79	8	40	44	77	55	61	42	32	54	54	68	72	67
405	-	486	142	25	38	-	54	44	57	64	75	46	56	45	66	65	59	60

TABLEAU 57—Causes de décès de chaque sexe selon l'état civil, le lieu de naissance et le mois de décès, au Canada, 1935—suite

Widowed — En veuvage	Nativity—Lieu de naissance						Months—Mois												No. list int.	
	Not stated Non donné	Canada	British — Britanniques		Foreign — étrangers		Not stated Non donné	January—Janvier	February—Février	March—Mars	April—Avril	May—Mai	June—Juin	July—Juillet	August—Août	September — Septembre	October — Octobre	November — Novembre		December — Décembre
			United States — États-Unis	Other — Autres																
686	1	2,246	814	165	338	15	304	290	316	319	323	304	246	235	278	279	327	357	94	
766	-	1,148	379	78	128	2	164	130	136	158	139	136	121	139	130	189	132	175		
41	-	104	60	11	33	2	22	23	16	15	9	17	28	19	10	14	9	28	94a	
55	-	53	30	5	16	-	9	7	11	7	4	8	7	13	6	12	6	14		
435	1	1,363	571	122	260	10	173	178	215	209	216	196	148	154	191	189	218	239	94b	
509	-	758	266	51	89	2	110	87	98	99	99	95	77	87	89	120	90	115		
209	-	779	183	32	45	3	109	89	85	95	98	91	70	62	77	76	100	90	94c	
201	-	337	83	22	23	-	45	36	27	32	36	33	37	39	41	57	38	46		
288	-	803	104	28	90	2	122	72	97	88	84	87	70	74	76	77	93	85	96	
440	-	803	94	24	61	2	105	85	94	87	86	80	72	71	72	102	82	98		
69	-	142	21	4	24	-	23	11	14	20	17	13	15	19	10	10	21	18	95a	
87	-	165	18	1	13	-	19	7	26	12	17	15	16	15	18	19	26	9		
219	-	861	83	22	66	2	99	61	83	68	67	74	55	55	66	67	72	67	95b	
353	-	638	76	23	46	2	86	78	68	75	69	45	56	54	83	56	59	59		
6	-	57	32	7	11	-	14	8	10	11	8	6	5	8	4	12	11	10	96	
18	-	33	7	4	3	-	2	2	1	6	3	3	4	4	4	5	7	6		
1,190	-	2,432	618	134	235	15	314	289	318	295	330	274	245	243	250	277	284	315	97	
1,809	-	2,300	583	115	183	7	240	254	273	287	269	249	204	236	237	271	279	329		
60	-	111	15	1	9	-	11	17	14	13	13	8	19	7	6	4	14	10	98	
39	-	76	5	-	3	-	9	5	9	8	7	7	9	6	8	3	8	5		
12	-	38	9	-	13	-	7	5	7	2	10	6	5	3	4	6	5	2	99	
27	-	50	3	-	3	-	7	2	2	4	3	6	7	9	5	4	5	2		
8	-	35	12	-	3	-	6	4	2	2	4	5	4	6	2	7	5	100		
15	-	30	13	-	4	-	4	3	5	5	2	4	4	1	3	5	7	4		
-	-	15	1	-	1	-	-	-	4	-	1	2	-	1	6	2	1	-	101	
4	-	12	1	2	2	-	-	2	1	1	4	-	3	1	1	1	1	2		
103	-	380	97	26	54	3	44	45	41	56	46	41	52	39	46	42	52	56	102	
321	-	585	157	35	70	1	63	79	68	64	77	66	61	68	66	76	70	90		
4	-	7	-	-	1	-	1	1	-	-	-	-	1	2	1	-	-	1	103	
2	-	6	-	-	-	-	-	2	-	2	-	-	-	-	-	-	1	1		
1,887	1	7,443	1,035	210	526	42	1,095	942	1,113	1,085	933	612	421	327	467	638	745	918		
1,714	1	3,999	573	135	357	32	615	565	613	564	511	346	214	173	238	363	419	505		
1,173	-	3,484	462	75	169	10	480	437	500	521	422	266	177	154	229	275	326	413		
1	-	46	4	4	4	-	5	3	6	5	2	2	6	7	3	11	5	104		
4	-	27	1	2	-	-	1	2	2	7	7	4	4	-	4	1	2	1		
3	-	45	1	1	2	-	9	6	7	3	3	1	2	1	2	7	5	3	105	
-	-	32	-	-	-	-	3	4	4	3	2	2	2	2	3	6	3	2		
-	-	13	-	-	-	-	2	2	-	-	1	-	-	-	-	1	2	1	105a	
-	-	8	-	-	-	-	1	-	1	2	1	-	-	-	-	3	-	-		
3	-	32	1	1	2	-	7	4	3	3	2	1	2	1	2	6	3	2	105b	
-	-	24	-	-	-	-	2	4	3	1	1	-	2	-	3	3	3	2		
54	-	155	19	3	10	1	21	18	21	31	19	12	6	9	8	11	10	22	106	
87	-	146	20	2	7	-	26	19	21	23	23	8	6	8	8	9	11	8		
11	-	93	4	3	1	-	16	10	10	19	11	7	4	2	3	4	6	11	106a	
35	-	77	9	1	3	-	13	11	11	15	16	3	1	5	3	4	4	4		
15	-	54	10	1	5	-	5	6	7	8	8	5	1	2	4	7	3	9	106b	
32	-	49	7	1	4	-	8	8	5	8	8	5	4	2	4	2	5	2		
8	-	8	5	2	2	-	-	2	4	4	-	-	1	1	1	2	2	106c		
14	-	20	4	-	-	-	5	-	5	-	4	-	-	1	1	3	2	-		
248	-	1,509	198	36	95	9	211	185	259	229	191	121	77	70	107	141	146	170		
439	-	1,424	176	26	69	4	182	173	224	228	162	120	58	71	90	110	123	149		
247	-	1,539	196	36	94	9	209	182	253	225	186	118	75	70	106	138	145	167	107a	
434	-	1,388	175	26	69	4	188	170	218	223	156	117	56	71	88	108	119	148		
1	-	30	2	-	1	-	2	3	6	4	5	3	2	-	1	3	1	3	107b	
5	-	36	1	-	-	-	4	2	2	6	5	3	2	-	2	2	4	1		

TABLE 57—Causes of death for each sex by conjugal condition, nativity and month of death, in Canada, 1935—continued

Int. list No.	Causes of death — Causes de décès	Total	Conjugal condition—Etat civil										
			Single—Célibataire					Married—Marié					
			Un- der 15 years — Moins de 15 ans	15 to 24 years — 15 à 24 ans	25 to 44 years — 25 à 44 ans	45 to 64 years — 45 à 64 ans	65 years and over — 65 ans et plus	Age not stated	15 to 24 years — 15 à 24 ans	25 to 44 years — 25 à 44 ans	45 to 64 years — 45 à 64 ans	65 years and over — 65 ans et plus	Age not stated
CLASS VIII—con.—CLASSE VIII—fin													
108	Lobar pneumonia—Pneumonie lobaire.	M. 1,461	255	63	74	71	62	-	6	142	312	258	-
	F.	1,104	227	38	21	32	38	-	13	136	151	133	-
109	Pneumonia, unspecified—Pneumonie non spécifiée.	M. 664	321	19	11	18	23	-	2	22	57	110	-
	F.	576	259	9	7	8	21	-	2	27	38	61	-
110	Pleurisy—Pleurésie	M. 192	61	19	12	5	7	-	1	25	33	19	-
	F.	126	53	12	3	5	2	-	2	14	9	9	-
111	Congestion and haemorrhagic infarct of the lung, etc.—Congestion et infarctus hémorragique du poumon, etc.	M. 189	58	6	-	3	14	-	-	4	17	41	-
	F.	202	35	-	5	4	19	-	2	3	8	31	-
	(a) Pulmonary embolism and thrombosis—Embolie et thrombose pulmonaires.	M. 8	-	1	-	1	-	-	-	-	4	-	-
	F.	6	-	-	-	1	1	-	-	-	2	-	-
	(b) Others under this title—Autres maladies sous cette rubrique	M. 181	53	4	-	2	14	-	-	4	13	41	-
	F.	196	35	-	5	3	18	-	2	3	6	31	-
112	Asthma—Asthme	M. 265	5	2	5	17	26	-	3	6	64	84	-
	F.	190	5	5	8	7	5	-	1	19	41	35	-
113	Pulmonary emphysema—Emphyseme pulmonaire.	M. 14	5	-	-	-	-	-	-	-	1	3	-
	F.	3	-	-	-	-	-	-	-	-	2	1	-
114	Other diseases of the respiratory system (tuberculosis excepted)—Autres maladies de l'appareil respiratoire (excepté tuberculose).	M. 109	22	7	6	8	2	-	-	10	32	15	-
	F.	63	6	6	7	3	2	-	1	10	9	5	-
	(a) Chronic interstitial pneumonia including occupational diseases of the respiratory system—Pneumonie interstitielle chronique, y compris les maladies professionnelles de l'appareil respiratoire.	M. 17	2	1	-	2	1	-	-	2	6	2	-
	F.	4	-	-	-	1	-	-	-	-	1	-	-
	(b) Gangrene of the lung—Gangrène du poumon.	M. 9	2	1	-	-	-	-	-	1	2	2	-
	F.	4	-	-	-	1	-	-	-	1	1	1	-
	(c) Others under this title—Autres maladies sous cette rubrique.	M. 83	18	5	6	6	1	-	-	7	24	11	-
	F.	55	6	6	7	1	2	-	1	9	7	4	-
CLASS IX—DISEASES OF TOTAL THE DIGESTIVE SYSTEM—CLASSE IX—MALADIES DE L'APPAREIL DIGESTIF													
	M.	8,713	3,564	385	300	258	212	1	45	678	1,324	861	1
	F.	4,972	2,023	239	209	194	118	1	17	351	808	547	-
	Total	3,741	1,541	146	91	65	94	-	23	327	516	314	1
115	Diseases of the buccal cavity and annexa, and of the pharynx and tonsils (including alveolar vegetations)—Maladies de la cavité buccale, de ses annexes, du pharynx et des amygdales (y compris végétations adénoïdes).	M. 239	91	13	15	9	3	-	4	32	32	28	-
	F.	210	81	23	7	2	5	-	4	32	27	13	1
	(a) Diseases of the buccal cavity and annexa—Maladies de la cavité buccale et de ses annexes.	M. 74	9	3	2	5	1	-	1	6	18	22	-
	F.	51	6	8	3	-	3	-	-	12	9	3	-
	(b) Diseases of the tonsils—Maladies des amygdales.	M. 87	44	4	7	2	1	-	-	16	8	3	-
	F.	78	44	6	3	-	-	-	1	10	5	3	1
	(c) Others under this title—Autres maladies sous cette rubrique.	M. 78	38	6	6	2	1	-	-	10	6	3	-
	F.	63	31	9	1	2	2	-	3	10	13	7	-
116	Diseases of the oesophagus—Maladies de l'oesophage.	M. 13	4	-	-	2	1	-	-	-	1	2	-
	F.	12	4	1	-	-	-	-	1	-	1	3	-
117	Ulcer of the stomach or duodenum—Ulçère de l'estomac ou du duodenum.	M. 544	3	13	44	40	18	-	2	79	215	78	-
	F.	146	6	6	4	8	7	-	1	21	37	19	-
	(a) Ulcer of the stomach—Ulçère de l'estomac.	M. 324	1	9	23	29	11	-	2	45	114	54	-
	F.	101	2	3	3	5	6	-	1	14	26	14	-
	(b) Ulcer of the duodenum—Ulçère du duodenum.	M. 220	2	4	21	11	7	-	-	34	101	24	-
	F.	45	4	2	1	3	1	-	-	7	11	5	-
118	Other diseases of the stomach—Autres maladies de l'estomac.	M. 287	80	3	9	13	9	-	-	15	58	55	-
	F.	226	67	5	5	4	17	-	-	11	31	31	-
119	Diarrhoea and enteritis (under 2 years of age)—Diarrhée et entérite (au-dessous de 2 ans).	M. 1,284	1,284	-	-	-	-	-	-	-	-	-	-
	F.	962	962	-	-	-	-	-	-	-	-	-	-
120	Diarrhoea and enteritis (2 years and over)—Diarrhée et entérite (2 ans et plus).	M. 253	94	6	9	7	11	-	1	13	39	33	-
	F.	268	86	8	12	4	13	-	1	13	28	34	-
	(a) Diarrhoea and enteritis—Diarrhée et entérite.	M. 211	91	3	4	6	8	-	1	9	23	27	-
	F.	230	84	6	9	3	12	-	1	5	20	28	-
	(b) Ulceration of the intestine—Ulcération intestinale.	M. 42	3	2	5	1	3	-	-	4	16	6	-
	F.	38	2	2	3	1	1	-	-	8	8	6	-

TABLEAU 57—Causes de décès de chaque sexe selon l'état civil, le lieu de naissance et le mois de décès, au Canada, 1935—*suite*

Widowed — En veuvage	Not stated Non donné	Nativity—Lieu de naissance				Months—Mois												No. liste int.	
		Canada	British — Britanniques	Foreign — Pays étrangers		Not stated Non donné	January—Janvier	February—Février	March—Mars	April—Avril	May—Mai	June—Juin	July—Juillet	August—Août	September — Septembre	October — Octobre	November — Novembre		December — Décembre
				United States — Etats-Unis	Other — Autres														
217	1	1,066	198	58	128	11	203	153	154	146	155	106	55	34	52	108	139	156	108
315		880	145	26	49	4	134	124	125	119	106	69	47	30	47	71	103	129	129
81		584	38	16	22	4	88	63	87	77	60	38	38	28	21	39	58	67	109
144		517	29	9	20	1	58	50	72	80	59	38	29	14	33	36	44	63	
10		150	23	4	14	1	18	14	21	23	23	17	13	11	9	12	10	21	110
17		108	13	2	3		16	11	12	17	12	8	6	5	4	8	12	15	
52		158	17	4	12		19	16	19	17	24	12	18	8	11	13	13	19	111
95		162	32	1	6	1	18	23	18	24	19	12	8	9	15	14	16	26	
2		5	1	1	1		1		2		1	1	1					1	111a
2		4	2				1	1			1			1		1			
50		151	16	3	11		18	16	17	17	23	11	17	7	11	13	13	18	111b
93		158	30	1	6		17	22	18	24	18	12	8	9	14	13	15	26	
56		145	61	5	49	5	30	32	24	21	23	21	19	9	17	23	18	28	112
64		138	40	6	8		25	25	16	19	18	5	11	10	18	17	9	17	
5		11	1		2		1	1	1	3	1		2	1	1		2	1	113
7		1	1		1			1		1			1						
14		72	13	4	19	1	10	14	14	9	10	12	7		7	6	7	13	114
1		51	5	1	6		7	6	6	5	9	2	5	7	7	3	3	3	
1		9	6		2		3	1	3		3				2	1	2	2	114a
2		3	1				1	1			2								
1		8	1				1	2	3		1								114b
4							1				1				1				
5		55	6	4	17	1	6	11	8	9	6	12	7		5	5	5	9	114c
12		44	4	1	6		5	5	6	5	6	2	4		6	3	3	3	
1,052		7,078	874	230	505	26	644	601	697	665	730	630	712	849	931	741	661	704	
465		3,958	533	134	328	19	346	356	388	378	424	358	417	526	567	414	392	412	
618		3,120	341	96	177	7	208	245	309	287	312	272	235	469	364	327	269	394	
15		188	24	8	19		16	11	16	20	31	22	14	20	22	25	25	20	115
15		170	17	10	12	1	18	17	16	11	17	21	14	15	12	22	16	31	
7		56	10		8		6	2	4	5	7	7	10	5	7	8	7	6	115a
7		39	5	1	5	1	3	3	3		2	5	5	6	5	4	3	10	
2		69	5	4	9		5	4	6	8	8	8	6	8	8	8	10	8	115b
3		68	3	3	2		9	7	7	7	8	5	4	2	4	8	7	7	
6		63	9	4	2		5	5	6	7	16	7	6	1	5	6	8	6	115c
5		63	9	6	5		6	7	6	4	7	11	3	7	3	10	5	14	
3		13					2	1		2	3	1		3				1	116
2		8	2	1	1		1	1	2	2	3	1		2	1		1		
52		322	129	23	65	5	31	37	42	45	58	45	42	49	44	51	53	53	117
38		103	24	8	10	1	8	13	12	14	19	6	9	11	10	7	18	19	
36		200	68	15	38	3	15	23	24	26	33	31	24	24	27	34	31	32	117a
27		72	17	5	6	1	5	9	7	11	12	4	7	8	7	11	13	11	
16		122	61	8	27	2	16	14	18	19	25	14	18	19	17	17	22	21	117b
11		31	7	3	4		3	4	5	3	2	2	2	3	3	7	7	6	
47		253	21	4	9		19	24	33	25	22	31	23	21	27	21	16	25	118
55		214	6	1	4	1	28	17	25	12	20	16	20	16	20	15	21	21	
		1,281		1	1	1	53	72	73	70	114	67	124	224	245	117	63	62	119
		959		1		2	61	40	51	58	60	54	71	203	167	102	54	41	
41		217	14	7	15		20	19	13	15	15	16	17	35	45	16	24	18	120
69		286	51	6	5		24	17	12	17	14	14	19	48	38	23	18	19	
39		185	13	6	7		14	17	9	14	15	13	14	34	36	11	22	12	120a
62		202	20	5	3		15	16	9	14	13	12	24	41	38	16	16	16	
2		32	1	1	8		6	2	4	1		3	3	1	9	5	2	6	120b
7		24	11	1	2		9	1	3	3	1	2	5	2		7	2	3	

TABLE 57—Causes of death for each sex by conjugal condition, nativity and month of death, in Canada, 1935—continued

Int. list No.	Causes of death — Causes de décès	Total	Conjugal condition—Etat civil										
			Single—Célibataire					Married—Marié					
			Under 15 years	15 to 24 years	25 to 44 years	45 to 64 years	65 years and over	Age not stated	15 to 24 years	25 to 44 years	45 to 64 years	65 years and over	Age not stated
			Moins de 15 ans	15 à 24 ans	25 à 44 ans	45 à 64 ans	65 ans et plus	Age non donné	15 à 24 ans	25 à 44 ans	45 à 64 ans	65 ans et plus	Age non donné
CLASS IX—con.—CLASSE IX—fin													
121	Appendicitis—Appendicite M.	925	290	165	75	30	9	—	12	121	148	37	—
	F.	566	245	82	20	12	1	—	15	91	59	14	—
122	Hernia, intestinal obstruction—Hernie, obstruction intestinale. F.	687	114	18	27	43	32	—	—	28	134	163	—
	(a) Hernia—Hernie. M.	347	29	3	11	22	24	—	—	13	69	94	—
	F.	163	3	1	7	3	8	—	—	15	45	31	—
	(b) Intestinal obstruction—Obstruction intestinale. F.	340	85	15	16	21	8	—	—	15	65	69	—
123	Other diseases of the intestines—Autres maladies de l'intestin. F.	94	22	4	3	4	1	—	—	6	9	20	—
124	Cirrhosis of the liver—Cirrhose du foie. M.	261	4	5	12	33	20	1	—	17	63	52	—
	F.	155	7	1	2	4	16	—	—	21	35	50	—
	(a) Specified as alcoholic—Spécifiée comme alcoolique. F.	22	—	—	—	2	6	—	—	—	7	4	—
	(b) Not specified as alcoholic—Non spécifiée comme alcoolique. F.	239	4	5	10	27	20	1	—	17	56	48	—
125	Other diseases of the liver—Autres maladies du foie. F.	80	6	2	5	—	3	—	—	1	9	8	—
	(a) Yellow atrophy of the liver—Atrophie jaune du foie. F.	16	3	1	3	—	—	—	—	4	3	—	—
	(b) Others under this title—Autres maladies sous cette rubrique. F.	60	11	5	3	3	2	—	—	6	15	10	—
126	Biliary calculi—Calculs biliaires. M.	93	1	1	3	2	6	—	—	8	33	22	—
	F.	255	—	1	8	11	5	—	—	1	35	93	—
127	Other diseases of the gall-bladder and biliary passages—Autres maladies de la vésicule et des voies biliaires. F.	154	2	1	7	4	4	—	—	1	18	46	—
	M.	280	3	2	9	7	9	—	—	2	23	73	—
128	Diseases of the pancreas—Maladies du pancréas. F.	22	—	1	1	—	1	—	—	1	4	7	—
129	Peritonitis, cause not specified—Péritonite sans cause indiquée. F.	45	22	5	1	1	—	—	—	2	8	2	—
	M.	54	30	3	—	—	—	—	—	7	6	1	—
CLASS X—DISEASES OF THE GENITO-URINARY SYSTEM—CLASSE X—MADAMES LADIES DE L'APPAREIL URINAIRE ET DE L'APPAREIL GENITAL.													
Total		8,197	181	129	182	296	539	—	27	485	1,444	2,319	—
M.		4,714	98	51	106	199	328	—	4	180	767	1,689	—
F.		3,483	83	78	76	97	211	—	23	305	677	630	—
130	Acute nephritis (including unspecified, under 10 years of age)—Néphrite aiguë (y compris non spécifiée au-dessous de 10 ans). F.	162	48	10	9	7	10	—	—	15	24	25	—
	M.	155	47	12	5	2	3	—	3	11	22	13	—
131	Chronic nephritis—Néphrite chronique. F.	2,445	24	30	67	126	161	—	3	103	474	813	—
	M.	2,339	15	36	46	70	161	—	6	136	459	473	—
132	Nephritis, unspecified (10 years and over)—Néphrite non spécifiée (10 ans et plus). F.	578	2	3	11	21	43	—	—	25	106	195	—
	M.	497	2	7	5	14	38	—	—	28	84	100	—
133	Other diseases of the kidneys and ureters—Autres maladies des reins et des urètres. F.	171	11	4	10	15	9	—	—	16	33	43	—
	M.	175	14	6	4	5	5	—	2	22	40	25	—
134	Calculi of the urinary passages—Calculs des voies urinaires. F.	85	1	1	2	6	4	—	—	7	25	20	—
	M.	43	—	1	—	3	—	—	—	9	18	4	—
135	Diseases of the bladder (tumours excepted)—Maladies de la vessie (excepté tumeurs). F.	112	2	1	2	1	14	—	—	5	16	33	—
	M.	41	3	1	—	1	3	—	—	2	1	7	—
136	Diseases of the urethra, urinary abscess, etc.—Maladies de l'urètre, abcès urinaire, etc. F.	53	3	—	2	1	3	—	—	4	14	14	—
	M.	6	—	—	—	—	—	—	—	1	1	1	—
	(a) Stricture of the urethra—Rétrécissement de l'urètre. F.	31	—	—	2	1	1	—	—	3	9	8	—
	(b) Others under this title—Autres maladies sous cette rubrique. F.	1	—	—	—	—	—	—	—	—	—	1	—
	M.	22	3	—	—	—	2	—	—	1	5	6	—
	F.	4	—	—	—	—	—	—	—	1	1	—	—
137	Diseases of the prostate—Maladies de la prostate. M.	1,089	—	—	2	18	84	—	—	1	4	74	545
138	Diseases of the male genital organs (not specified as venereal)—Maladies des organes génitaux de l'homme (non désignées comme vénériennes). M.	19	7	2	1	4	—	—	—	1	1	1	—

TABLEAU 57—Causes de décès de chaque sexe selon l'état civil, le lieu de naissance et le mois de décès, au Canada, 1935—*suite*

Widowed	Nativity—Lieu de naissance					Months—Mois												No. liste int.				
	En veuvage	Not stated	Non donné	Foreign			January—Janvier	February—Février	March—Mars	April—Avril	May—Mai	June—Juin	July—Juillet	August—Août	September	September	October		November	November	December	December
				Canada	British — Britanniques	United States — Etats-Unis																
38			723	96	35	68	3	76	75	86	88	65	69	94	61	82	77	76	86	121		
27			481	41	19	25		54	48	47	55	48	49	44	41	35	54	42	49			
128			464	25	75	75	5	73	51	66	55	51	38	55	52	55	58	58	77	122		
131			303	67	24	39	1	44	34	41	34	41	42	32	35	27	39	24	31			
82			216	70	11	48	2	35	24	36	27	29	20	29	24	25	25	31	42	122a		
50			107	30	7	18	1	18	7	16	14	19	16	9	15	11	19	10	8			
46			248	50	14	27	1	38	27	30	28	22	18	26	28	30	33	25	35	122b		
81			196	37	17	21	2	25	27	25	20	22	26	23	30	16	20	14	23			
25			67	21	1	3	2	9	8	5	12	8	8	5	9	5	6	13	6	123		
21			63	7		1		4	4	11	13	7	1	2	7	5	8	4	5			
54			177	58	12	52	2	21	18	19	13	21	22	10	28	22	23	52	32	124		
45			124	21	3	7		11	16	15	15	15	14	10	14	11	9	15	10			
3			11	4	3	3	1	3	3		2	1	2		3		2	1	1	124a		
1			1			1					1											
51			166	34	9	29	1	18	15	19	11	20	20	10	25	21	19	30	31	124b		
44			123	20	3	6		11	16	15	15	14	14	10	14	11	9	14	9			
8			54	7	1	3		3	3	8	7	9	6	7	1	3	6	5	5	125		
51			65	10	4	1			4	8	8	8	7	10	7	5	4	8	11			
3			4	1						1		1		1			2			125a		
2			13	3						1	2	3	3	2					3			
5			50	6	1	3		3	5	7	7	8	6	6	1	3	4	5	5	125b		
29			52	7	4	1			4	7	6	5	4	8	7	5	4	6	8			
17			56	24	5	8		5	11	8	6	9	7	9	8	3	7	12	8	126		
92			189	44	11	31		15	14	27	20	24	19	30	16	20	15	27	28			
30			92	27	9	24	2	13	16	10	17	11	17	17	11	12	7	9	14	127		
110			179	61	6	33	1	22	17	33	25	32	21	20	31	20	19	15	25			
3			13	8	1	6		3	3	1			8	1	4	1	1	4	2	128		
5			14	6		2		2	1	4	1	3	1		2	3	2	3	3			
4			38	4	2		1	2	5	8	3	7	1	1	6	3	2	4	3	129		
7			42	4	2	6		0	2	5	2	3	6	4	8	2	3	12	1			
2,595			6,261	1,078	295	540	23	695	671	726	756	743	653	648	633	654	636	673	699			
1,297			3,490	669	165	371	19	494	392	401	406	451	339	377	372	367	398	405	462			
1,303			2,771	409	130	169	4	291	279	325	350	292	314	271	281	287	228	268	297			
14			132	11	4	14	1	18	16	15	21	13	9	11	11	9	11	19	9	130		
37			141	7	3	4		18	12	20	15	18	9	13	13	12	6	6	13			
644			1,852	296	82	206	9	216	215	218	211	237	160	193	194	177	191	214	219	131		
937			1,878	256	89	114	2	216	191	217	242	200	200	174	182	191	146	176	204			
172			452	72	18	33	3	32	38	55	54	61	41	44	43	53	54	45	58	132		
219			403	55	20	17	2	32	38	52	55	33	58	42	39	34	31	44	39			
30			112	35	8	14	2	20	13	13	19	12	21	13	6	14	13	15	12	133		
52			129	32	5	9		10	14	8	18	11	19	14	16	19	15	20	11			
19			52	21	2	10		6	4	6	5	13	5	8	8	10	5	9	6	134		
8			27	10	2	4		1	1	1	3	6	5	3	5	8	4	3	4			
38			79	25	2	6		8	13	8	13	10	10	8	10	8	8	10	6	135		
23			31	8	1	1		3	2	5	2	4	1	2	6	6	6	1	3			
18			37	9	1	5	1	4	9	4	3	4	4	4	4	4	6	4	4	136		
2			1	3		1			1									1	1			
7			22	4	1	3	1	4	3	3	3	1	4	3	2	2	3	1	2	136a		
5			15	5		2			6	1		3		1	2	2	3	2	1	136b		
2			1	2		1				1			2									
361			757	199	47	83	3	99	83	82	78	96	87	95	94	90	111	86	88	137		
2			17	1	1			1	1		2	5	2	1	2		3			138		

TABLE 57—Causes of death for each sex by conjugal condition, nativity and month of death, in Canada, 1935—continued

Int. list No.	Causes of death Causes de décès	Total	Conjugal condition—Etat civil										
			Single—Célibataire					Married—Marié					
			Un- der 15 years — Moins de 15 ans	15 to 24 years — 15 à 24 ans	25 to 44 years — 25 à 44 ans	45 to 64 years — 45 à 64 ans	65 years and over — 65 ans et plus	Age not stated — Age non donné	15 to 24 years — 15 à 24 ans	25 to 44 years — 25 à 44 ans	45 to 64 years — 45 à 64 ans	65 years and over — 65 ans et plus	Age not stated — Age non donné
CLASS X—con.—CLASSE X—fin													
139	<i>Diseases of the female genital organs F. (not specified as venereal)—Maladies des organes génitaux de la femme (non désignées comme vénériennes).</i>	228	2	15	16	2	1	-	12	96	52	7	-
	(a) Of the ovary, Fallopian tube F. and parametrium—De l'ovaire, de la trompe et du paramètre.	112	-	12	14	-	-	-	9	48	21	1	-
	(b) Of the uterus—De l'utérus . . . F.	108	2	3	2	1	1	-	3	47	30	5	-
	(c) Of the breast—De la mamelle. F.	2	-	-	-	-	-	-	1	1	-	-	-
	(d) Others under this title—Autres maladies sous cette rubrique.	6	-	-	-	1	-	-	-	-	-	1	-
CLASS XI—DISEASES OF Total PREGNANCY, CHILDBIRTH AND THE PUERPERAL STATE—CLASSE XI—MALADIES DE LA GROSSESSE, ACCOUCHEMENT, ETAT PUERPERAL.		1,993	1	35	26	1	-	-	212	792	16	-	1
140	<i>Abortion with septic conditions—Avortement, avec conditions septiques.</i>	128	-	10	11	-	-	-	13	89	2	-	-
	(a) Abortion—Avortement F.	93	-	8	7	-	-	-	9	66	2	-	-
	(b) Self-induced abortion—Avortement provoqué par soi-même. F.	35	-	2	4	-	-	-	4	23	-	-	-
141	<i>Abortion without mention of septic conditions (haemorrhage included)—Avortement sans mention de conditions septiques (hémorragies comprises).</i>	42	-	6	2	-	-	-	8	25	1	-	-
	(a) Abortion—Avortement F.	34	-	4	-	-	-	-	7	22	1	-	-
	(b) Self-induced abortion—Avortement provoqué par soi-même. F.	8	-	2	2	-	-	-	1	3	-	-	-
142	<i>Ectopic gestation—Gestation ectopique F.</i>	35	-	2	1	-	-	-	6	24	-	-	-
	(a) With septic conditions—Avec conditions septiques. F.	5	-	-	-	-	-	-	5	-	-	-	-
	(b) Without mention of septic conditions—Sans mention de conditions septiques. F.	28	-	2	1	-	-	-	6	19	-	-	-
143	<i>Other accidents of pregnancy (haemorrhage excluded)—Autres accidents de la grossesse (non compris les hémorragies).</i>	8	-	1	-	-	-	-	1	5	1	-	-
144	<i>Puerperal haemorrhage—Hémorragies puerpérales.</i>	139	-	3	2	-	-	-	21	110	3	-	-
	(a) Placenta praevia F.	62	-	2	2	-	-	-	4	52	2	-	-
	(b) Other haemorrhages—Autres hémorragies. F.	77	-	1	-	-	-	-	17	58	1	-	-
145	<i>Puerperal septicæmia (not specified as due to abortion)—Septicémie et infections puerpérales (non spécifiées comme suite d'avortement).</i>	259	-	6	4	-	-	-	68	180	-	-	-
	(a) Puerperal septicæmia and pyæmia—Septicémie et pyémie puerpérales. F.	258	-	6	4	-	-	-	67	180	-	-	-
	(b) Puerperal tetanus—Tétanos puerpéral. F.	1	-	-	-	-	-	-	1	-	-	-	-
146	<i>Puerperal albuminuria and eclampsia—Albuminurie et éclampsie puerpérales.</i>	213	1	6	3	1	-	-	46	152	4	-	-
147	<i>Other toxæmias of pregnancy—Autres formes de toxémie de la grossesse.</i>	51	-	-	-	-	-	-	13	36	1	-	-
148	<i>Puerperal phlegmasia alba dolens, embolism or sudden death (not specified as septic)—Phlegmatia alba dolens, embolie ou mort subite puerpérale (non spécifiée comme septique).</i>	86	-	-	2	-	-	-	18	66	-	-	-

TABLEAU 57—Causes de décès de chaque sexe selon l'état civil, le lieu de naissance et le mois de décès, au Canada, 1935—*suite*

Widowed	Nativity—Lieu de naissance						Months—Mois												No. liste int.			
	En veuvage Not stated Non donné	Canada	British — Britanniques	Foreign — Pays étrangers		Not stated — Non donné	January—Janvier	February—Février	March—Mars	April—Avril	May—Mai	June—Juin	July—Juillet	August—Août	September	Septembre	October	November		Novembre	December	Décembre
				United States — Etats-Unis	Other — Autres																	
25	-	161	38	10	19	-	12	21	21	15	20	20	23	20	17	20	17	17	22	139		
7	-	80	15	5	12	-	6	14	9	6	10	12	8	11	7	10	9	10	10	139a		
14	-	76	20	5	7	-	6	7	12	9	7	7	15	8	10	9	8	10	10	139b		
4	-	4	2	-	-	-	-	-	-	2	1	-	1	-	-	1	-	-	1	139c		
8	-	872	86	45	89	1	168	94	116	101	100	107	76	91	70	84	72	74				
5	-	90	14	10	14	-	16	13	7	16	13	10	9	7	5	10	14	8	140			
1	-	67	10	8	8	-	12	11	5	10	12	9	6	4	2	7	10	5	140a			
2	-	23	4	2	6	-	4	2	2	6	1	1	3	3	3	3	4	3	140b			
-	-	37	1	-	4	-	5	5	6	3	1	4	4	3	4	2	2	2	141			
-	-	31	-	-	3	-	5	5	5	-	1	3	3	3	3	2	1	3	141a			
-	-	6	1	-	1	-	-	-	1	3	-	1	1	-	1	-	1	-	141b			
-	-	22	5	2	4	-	4	-	4	1	-	4	3	5	6	3	3	-	142			
-	-	2	1	1	1	-	2	-	1	-	-	2	-	-	1	-	-	-	142a			
-	-	20	4	1	3	-	2	-	4	1	-	2	3	5	5	3	3	-	142b			
-	-	7	1	-	-	-	-	-	1	2	1	2	-	-	1	1	-	-	143			
-	-	112	11	6	10	-	17	9	15	13	9	12	11	15	9	12	7	10	144			
-	-	52	6	1	3	-	5	2	8	4	3	7	9	4	3	5	3	3	144a			
-	-	60	5	5	7	-	12	7	7	9	6	5	2	6	5	9	2	7	144b			
1	-	217	18	7	17	-	27	23	20	28	23	26	19	19	12	17	20	20	145			
1	-	216	18	7	17	-	26	23	26	28	23	25	19	19	12	17	20	20	145a			
-	-	1	-	-	-	-	1	-	-	-	-	-	-	-	-	-	-	-	145b			
-	-	177	16	12	8	-	16	24	28	22	17	23	10	17	17	17	12	10	146			
1	-	44	5	-	2	-	3	5	6	3	8	2	8	6	1	5	2	2	147			
-	-	62	6	6	11	1	7	9	9	8	12	10	3	11	6	6	2	4	148			

TABLE 57—Causes of death for each sex by conjugal condition, nativity and month of death, in Canada, 1935—continued

Int. list No.	Causes of death — Causes de décès	Total	Conjugal condition—Etat civil										
			Single—Célibataire					Married—Marié					
			Un- der 15 years — Moins de 15 ans	15 to 24 years à 24 ans	25 to 44 years à 44 ans	45 to 64 years à 64 ans	65 years and over 65 ans et plus	Age not stated Age non donné	15 to 24 years à 24 ans	25 to 44 years à 44 ans	45 to 64 years à 64 ans	65 years and over 65 ans et plus	Age not stated Age non donné
CLASS XI—con.—CLASSE XI—fin													
148	(a) Phlegmasia alba dolens and F. thrombosis—Phlegmatia alba dolens et thrombose.	17	-	-	1	-	-	5	11	-	-	-	
	(b) Embolism—Embolie..... F.	47	-	-	-	-	-	8	39	-	-	-	
	(c) Sudden death—Mort subite... F.	22	-	-	1	-	-	5	16	-	-	-	
149	Other accidents of childbirth—Autres F. accidents de l'accouchement.	184	-	1	1	-	-	18	98	4	-	-	
	(a) Caesarean operation—Opération F. césarienne.	21	-	-	-	-	-	1	20	-	-	-	
	(b) Other surgical operations and F. instrumental delivery—Autres opérations chirurgicales ou emploi d'instruments.	14	-	-	1	-	-	3	10	-	-	-	
	(c) Dystocia—Dystocie..... F.	43	-	-	-	-	-	7	33	1	-	-	
	(d) Rupture of uterus in parturition—Rupture de l'utérus (accouchement).	9	-	-	-	-	-	-	7	2	-	-	
	(e) Others under this title—Autres maladies sous cette rubrique.	37	-	1	-	-	-	7	28	1	-	-	
150	Other or unspecified conditions of the F. puerperal state—Autres maladies définies ou conditions non spécifiées de l'état puerpéral.	10	-	-	-	-	-	1	7	-	-	1	
	(a) Puerperal diseases of the F. breast—Maladies puerpérales de la mamelle.	1	-	-	-	-	-	1	-	-	-	-	
	(b) Others under this title—Autres maladies sous cette rubrique.	9	-	-	-	-	-	-	7	-	-	1	
CLASS XII—DISEASES OF THE SKIN AND CELLULAR TISSUE—CLASSE XII—MALADIES DE LA PEAU ET DU TISSU CELLULAIRE.		277	84	17	12	8	7	-	2	35	42	26	-
		171	56	9	9	4	4	-	1	18	31	17	-
		106	28	8	3	4	3	-	1	17	11	9	-
151	Carbuncle—Furoncle..... M.	46	7	3	2	1	1	-	1	2	13	6	-
	F.	26	6	4	-	1	-	-	1	4	5	1	-
152	Cellulitis, acute abscess—Phlegmon, M. abcès chaud.	87	30	6	7	3	2	-	-	14	16	4	-
	F.	45	14	2	2	2	1	-	-	10	4	3	-
153	Other diseases of the skin and annona M. and of the cellular tissue—Autres F. maladies de la peau, de ses annexes et du tissu cellulaire.	38	19	-	-	-	1	-	-	2	2	7	-
	F.	35	8	2	1	1	2	-	-	3	2	5	-
CLASS XIII—DISEASES OF THE BONES AND ORGANS M. OF LOCOMOTION—CLASSE F. XIII—MALADIES DES OS ET DES ORGANES DE LA LOCOMOTION.		197	55	31	5	5	11	-	1	12	29	22	-
		127	35	25	3	5	3	-	-	9	22	14	-
		70	23	6	2	-	8	-	1	3	7	8	-
154	Osteomyelitis—Ostéomyélite..... M.	79	24	19	3	2	2	-	-	6	10	5	-
	F.	37	21	3	2	-	1	-	1	1	2	3	-
155	Other diseases of the bones (tuberculosis excepted)—Autres maladies F. des os (excepté tuberculose).	18	3	2	-	1	-	-	-	1	7	2	-
	F.	20	-	-	-	-	6	-	-	-	2	4	-
156	Diseases of the joints and other organs M. of locomotion—Maladies des articulations et des autres organes de la locomotion.	30	8	4	-	2	1	-	-	2	5	7	-
	F.	15	2	3	-	-	1	-	-	2	3	1	-
	(a) Of the joints (tuberculosis and M. rheumatism excepted)—Articulations (excepté tuberculose et rhumatisme).	18	6	1	-	1	1	-	-	2	3	3	-
	F.	7	1	1	-	-	-	-	-	1	2	1	-
	(b) Of other organs of locomotion M.—Autres organes de la locomotion.	12	2	3	-	1	-	-	-	-	2	4	-
	F.	6	1	2	-	-	1	-	-	1	1	-	-

TABLEAU 57—Causes de décès de chaque sexe selon l'état civil, le lieu de naissance et le mois de décès, au Canada, 1935—suite

Widowed En veuvage	Not stated Non donné	Nativity—Lieu de naissance					Months—Mois												No. liste int.
		Canada	British — Britanniques	Foreign — Pays étrangers		Not stated — Non donné	January—Janvier	February—Février	March—Mars	April—Avril	May—Mai	June—Jun	July—Juillet	August—Août	September — Septembre	October — Octobre	November — Novembre	December — Décembre	
				United States — Etats- Unis	Other — Autres														
-	-	12	1	2	2	-	-	1	3	3	1	2	2	2	1	1	-	1	148a
-	-	35	5	2	4	1	4	6	2	5	8	6	1	7	2	4	1	1	148b
-	-	15	-	2	5	-	3	2	4	-	3	2	-	2	1	1	1	2	148c
-	-	86	9	9	17	-	13	5	15	5	14	14	7	8	11	9	8	15	149
-	-	12	5	-	4	-	1	1	2	-	2	2	3	3	3	1	-	3	149a
-	-	11	-	-	3	-	-	1	1	1	2	1	-	1	2	-	2	3	149b
-	-	36	2	1	4	-	3	1	7	1	6	6	2	1	1	7	3	5	149c
-	-	6	1	-	2	-	3	1	1	-	1	-	-	2	-	-	-	1	149d
-	-	31	1	1	4	-	6	1	4	3	3	5	2	3	3	1	3	3	149e
-	-	8	-	-	2	-	-	1	-	1	1	2	-	-	-	2	1	2	150
-	-	1	-	-	-	-	-	-	-	-	-	-	-	-	-	1	-	-	150a
-	-	7	-	-	2	-	-	1	-	1	1	2	-	-	-	1	1	2	150b
44	-	227	25	9	16	-	30	23	25	25	24	23	17	21	25	21	18	25	151
22	-	145	14	4	8	-	21	12	15	17	18	15	13	14	14	10	6	16	152
22	-	82	11	6	8	-	9	11	10	8	6	8	4	7	11	11	12	9	153
10	-	37	7	1	1	-	3	4	5	3	3	5	2	6	6	1	2	6	154
4	-	22	3	1	1	-	2	3	2	2	2	1	1	2	1	5	5	3	155
5	-	74	5	3	5	-	15	5	7	10	11	5	5	6	7	5	1	10	156
7	-	36	5	1	3	-	5	5	3	4	5	4	2	1	5	3	5	3	157
7	-	34	2	-	2	-	3	3	3	4	4	5	6	2	1	4	3	-	158
11	-	24	4	3	4	-	2	3	5	2	1	3	2	4	5	3	2	3	159
23	-	152	24	6	13	2	15	16	16	11	15	10	13	19	18	23	25	16	160
11	-	100	12	3	11	1	8	13	10	10	10	8	4	11	10	18	14	11	161
12	-	53	12	2	2	1	7	2	6	1	5	2	9	8	8	5	11	5	162
8	-	59	8	3	8	1	6	8	7	7	5	6	4	3	7	11	7	8	163
3	-	29	6	1	-	1	2	3	3	1	2	2	6	4	4	3	5	2	164
2	-	16	2	-	-	-	1	1	2	1	1	1	1	4	1	3	3	1	165
8	-	15	4	-	1	-	4	-	-	-	2	-	2	3	2	1	4	2	166
1	-	26	2	-	3	-	1	4	1	2	4	2	1	4	2	4	4	2	167
1	-	9	2	1	1	-	1	-	3	-	1	-	1	1	1	2	2	1	168
1	-	15	1	-	2	-	1	1	1	2	2	2	-	2	2	3	-	-	169a
1	-	5	1	1	-	-	-	-	2	-	-	-	1	1	2	1	-	-	169b
-	-	10	1	-	1	-	-	3	-	-	-	-	-	2	-	1	4	-	170a
-	-	4	1	-	1	-	1	-	1	-	1	-	-	-	-	2	2	1	170b

TABLEAU 57—Causes de décès de chaque sexe selon l'état civil, le lieu de naissance et le mois de décès, au Canada, 1935—*suite*

Widowed En veuvage Not stated Non donné	Nativity—Lieu de naissance					Months—Mois												No. liste int.
	Canada	Foreign Pays étrangers		Not stated Non donné	January—Janvier	February—Février	March—Mars	April—Avril	May—Mai	June—Juin	July—Juillet	August—Août	September Septembre	October Octobre	November Novembre	December Décembre		
		British Britanniques	United States Etats-Unis														Other Autres	
1	1,413	5	1	3	104	123	140	139	109	115	109	101	137	112	102	132		
1	753	2	1	1	52	67	76	73	61	62	61	56	66	66	53	64		
	660	3	-	1	51	56	64	66	48	53	48	45	71	46	49	68		
1	753	2	1	2	53	67	78	73	61	69	61	58	68	68	53	64	157	
	660	3	-	1	51	56	64	66	48	53	48	45	71	46	49	68		
	88	-	-	-	4	6	7	8	8	6	12	9	8	8	7	5	157a	
	76	-	-	-	7	3	8	7	2	6	5	5	13	5	5	10		
	77	-	-	-	4	8	10	6	3	7	6	7	5	7	6	8	157b	
	146	-	-	-	13	15	15	15	8	14	16	8	19	9	8	7		
	354	-	1	2	27	28	42	41	30	29	31	18	31	31	23	26	157c	
	257	2	-	1	18	23	28	27	25	16	15	21	24	18	19	26		
	8	-	-	-	1	1	1	1	1	-	-	-	-	1	-	2	157d	
	18	-	-	-	3	1	-	-	3	2	4	1	-	1	1	2		
	226	2	-	-	17	24	16	17	19	20	12	22	22	19	17	23	157e	
	163	1	-	-	10	14	13	17	10	15	8	10	15	13	16	23		
	6,874	1	1	-	633	616	697	651	697	531	549	478	482	540	437	549		
	4,027	-	-	-	392	367	406	360	417	210	325	284	262	297	271	328		
	2,847	1	1	-	241	249	291	291	286	221	224	194	220	243	186	211		
	701	-	-	-	82	66	78	64	65	59	49	39	43	46	50	60	158	
	491	-	-	-	41	35	48	44	38	48	39	33	34	47	37	47		
	2,034	-	-	-	176	203	212	180	225	150	175	149	114	135	149	168	159	
	1,489	1	-	2	124	137	149	162	140	117	122	98	116	126	94	107		
	587	-	-	-	67	44	57	53	50	40	48	50	40	58	38	51	160	
	349	-	-	-	29	36	38	41	40	25	33	27	28	24	25	17		
	5	-	-	-	-	1	-	1	1	1	1	3	-	-	-	-	180a	
	8	-	-	-	-	-	-	1	1	-	1	2	1	-	1	-		
	582	-	-	-	67	41	57	53	50	39	47	47	40	52	38	51	160b	
	341	-	-	-	29	25	32	40	41	25	32	25	27	24	24	17		
	705	-	-	-	67	57	59	63	77	61	53	46	65	64	34	69	161	
	518	-	1	-	47	51	62	44	60	51	50	38	49	46	30	40		
	85	-	-	-	5	5	6	9	11	11	6	11	5	6	3	7	161a	
	49	-	-	-	3	2	9	5	5	3	3	1	7	5	2	4		
	104	-	-	-	6	6	7	9	15	13	12	3	9	11	6	7	161b	
	82	-	-	-	10	9	11	5	10	4	6	5	4	6	3	9		
	6	-	-	-	-	-	1	1	1	1	-	-	-	-	-	1	161c	
	7	-	-	-	1	-	1	1	-	-	1	-	2	-	-	1		
	140	-	-	-	11	16	8	9	15	16	13	14	16	10	7	5	161d	
	79	-	-	-	8	3	7	8	3	7	7	9	6	9	6	6		
	239	-	-	-	32	20	18	19	22	15	19	10	23	25	12	24	161e	
	213	-	1	-	17	26	26	20	27	10	11	15	16	16	15	15		
	131	-	-	-	13	10	19	16	13	5	3	8	11	12	5	15	161f	
	88	-	-	-	8	11	8	5	15	7	2	6	7	10	4	5		
1,165	1,455	266	50	148	183	199	195	173	162	139	165	117	140	159	141	159		
423	637	139	28	83	78	98	90	72	78	65	72	58	71	66	65	73		
742	818	134	22	65	105	101	105	101	84	74	93	59	69	83	76	86		
423	637	130	28	85	78	98	90	72	78	65	72	58	71	68	65	73	162	
742	818	136	22	65	106	101	105	101	84	74	93	59	69	83	76	86		
66	95	51	9	17	16	20	9	14	16	14	15	15	15	20	10	11	162a	
111	119	43	7	9	15	13	18	17	16	11	16	12	13	16	13	18		
356	539	79	19	63	61	78	78	58	62	51	57	43	55	46	54	62	162b	
627	690	93	15	54	90	86	86	82	68	62	74	47	55	76	63	68		
1	3	-	-	3	-	-	-	-	-	-	-	-	1	-	1	-	162c	
4	9	-	-	2	-	2	1	2	-	1	3	-	1	-	-	-		

TABLE 57—Causes of death for each sex by conjugal condition, nativity and month of death, in Canada, 1935—continued

Int. list No.	Causes of death — Causes de décès	Total	Conjugal condition—Etat civil										
			Single—Célibataire					Married—Marié					
			Un- der 15 years — Moins de 15 ans	15 to 24 years — 15 à 24 ans	25 to 44 years — 25 à 44 ans	45 to 64 years — 45 à 64 ans	65 years and over — 65 ans et plus	Age not stated — Age non donné	15 to 24 years — 15 à 24 ans	25 to 44 years — 25 à 44 ans	45 to 64 years — 45 à 64 ans	65 years and over — 65 ans et plus	Age not stated — Age non donné
	CLASS XVII—VIOLENT OR ACCIDENTAL DEATHS—M. CLASSE XVII—MORTS VIOLENTES OU ACCIDENTELLES.	6,898	1,292	848	709	329	242	10	57	840	1,081	537	2
		5,064	854	721	645	282	137	9	27	675	918	372	2
		1,834	438	127	64	47	105	1	30	165	163	164	-
163-171	Suicides—M. F.	713 192	1 1	49 19	158 25	75 12	16 3	- -	2 5	108 53	204 47	60 5	1 -
163	Suicide by solid or liquid poisons M. or by absorption of corrosive F. substances—Suicide par infection de poisons solides ou liquides ou par absorption de substances corrosives.	106 60	- 1	4 5	21 15	10 4	2 -	- -	- 3	19 14	33 11	11 -	- -
164	Suicide by poisonous gas—Suicide par gaz toxiques.	48 19	- -	1 1	14 -	4 2	- 1	- -	- 1	10 6	12 3	3 -	- -
165	Suicide by hanging or strangulation—Suicide par pendaison ou strangulation.	176 29	1 -	18 1	31 2	25 1	2 2	- -	1 -	21 9	51 11	15 -	- -
166	Suicide by drowning—Suicide par submersion.	64 46	- -	2 5	8 5	5 2	4 -	- -	- -	7 13	20 13	13 2	- -
167	Suicide by firearms—Suicide par armes à feu.	219 15	- -	22 6	64 2	18 1	8 -	- -	1 1	34 4	54 1	10 1	- -
168	Suicide by cutting or piercing instruments—Suicide par instruments tranchants ou piquants.	58 10	- -	12 -	7 -	7 -	- -	- -	- -	8 6	24 2	5 1	1 -
169	Suicide by jumping from high places—Suicide par précipitation d'un lieu élevé.	25 10	- -	2 1	3 1	3 2	- -	- -	- -	5 -	7 5	3 1	- -
170	Suicide by crushing—Suicide par écrasement.	8 1	- -	- -	1 -	1 -	- -	- -	- -	4 1	1 -	- -	- -
171	Suicide by other means—Autres suicides.	9 2	- -	- -	4 -	2 -	- -	- -	- -	- -	2 2	- -	- -
173-175	Homicides—M. F.	98 55	15 14	15 11	12 3	8 1	1 1	- -	- 9	16 15	18 -	5 1	1 -
173	Homicide by firearms—Homicide au moyen d'armes à feu.	39 18	1 -	12 4	6 1	2 -	- -	- -	- 4	10 8	3 -	1 1	- -
174	Homicide by cutting or piercing instruments—Homicide par instruments tranchants ou piquants.	15 4	- -	1 1	3 -	3 1	1 -	- -	- -	3 2	4 -	- -	- -
175	Homicide by other means—Autres homicides.	44 33	14 14	2 6	3 2	3 -	- 1	- -	- 5	3 5	11 -	4 -	1 -
176-195	Other violent deaths—Autres morts violentes.	4,253 1,587	838 423	657 97	475 36	199 34	120 101	9 1	25 16	651 97	696 116	308 158	- -
176	Attack by venomous animals—Attaques d'animaux venimeux.	4 5	1 3	- -	- -	- -	- -	- -	- -	2 1	- -	- -	- -
177	Food poisoning—Empoisonnement par aliments.	9 3	4 1	- -	- -	1 1	- -	- -	- -	1 1	2 1	1 -	- -
178	Accidental absorption of toxic gases—Absorption accidentelle de gaz toxiques.	85 19	7 2	7 4	17 -	3 -	3 1	- -	- 1	15 3	20 4	7 2	- -
179	Other acute accidental poisonings (except by gas)—Autres empoisonnements accidentels aigus (excepté par gaz).	66 33	27 15	4 1	2 3	2 -	2 -	- -	1 2	9 5	11 5	3 1	- -
180	Conflagration—Suites d'incendie.	102 63	46 34	7 10	9 3	8 1	5 1	- -	- -	7 4	7 3	6 -	- -
181	Accidental burns (conflagration excepted)—Brûlures accidentelles (autres que par l'incendie).	182 182	96 100	12 6	12 5	2 2	4 2	- -	1 2	24 15	20 15	1 13	- -
182	Accidental mechanical suffocation—Suffocation mécanique accidentelle.	109 59	73 54	4 -	1 2	4 -	2 2	1 -	- -	4 -	10 -	3 -	- -
183	Accidental drowning—Submersion accidentelle.	801 106	217 51	239 31	109 4	39 3	11 1	2 -	5 -	83 7	66 3	8 3	- -
184	Accidental injury by firearms—Traumatisme accidentel par armes à feu.	116 16	28 8	39 3	6 1	3 -	1 -	- -	- -	1 -	18 1	2 -	- -

TABLEAU 57—Causes de décès de chaque sexe selon l'état civil, le lieu de naissance et le mois de décès, au Canada, 1935—*suite*

Widowed En veuvage	Nativity—Lieu de naissance						Months—Mois												No. liste int.
	Not stated Non donné	Canada	British Britanniques	Foreign Pays étrangers		Not stated Non donné	January—Janvier	February—Février	March—Mars	April—Avril	May—Mai	June—Juin	July—Juillet	August—Août	September Septembre	October Octobre	November Novembre	December Décembre	
				United States Etats-Unis	Other Autres														
950	1	4,867	905	256	747	123	504	478	503	437	538	633	837	742	562	594	510	560	
421		3,475	648	190	643	108	363	327	352	310	390	469	642	555	434	447	386	399	
529	1	1,392	257	66	104	15	141	151	151	127	158	164	195	187	128	147	124	161	
39	-	363	139	31	151	29	53	62	69	54	60	59	61	62	55	59	53	66	163-
22	-	116	47	13	11	5	11	10	21	10	17	25	17	19	6	18	12	17	171
6	-	63	17	4	20	2	11	8	10	7	7	8	7	12	6	10	6	14	163
7	-	37	16	4	2	1	3	3	7	4	6	10	6	6	4	5	2	4	
4	-	27	10	3	6	2	8	3	4	6	4	3	3	4	3	5	-	5	164
5	-	10	8	1	-	-	1	5	2	1	1	-	1	3	1	-	-	1	
11	-	93	30	4	41	8	14	18	16	12	15	15	11	15	13	15	18	165	
3	-	17	6	-	5	1	2	3	1	3	6	3	2	-	-	1	2	5	
5	-	31	18	11	4	4	1	2	2	5	7	9	10	2	7	4	3	166	
6	-	29	10	4	11	2	1	3	4	5	5	6	2	1	7	7	3		
8	-	110	36	16	50	7	13	20	26	16	18	20	16	16	19	16	19	167	
-	-	11	1	3	-	-	4	4	4	2	2	-	3	6	-	3	1	2	
1	-	20	18	3	15	2	4	8	2	4	4	5	5	-	3	3	6	168	
1	-	7	-	3	3	-	1	1	2	2	2	1	1	-	1	1	1	1	
2	-	13	8	1	1	2	1	2	6	2	-	-	-	2	3	-	5	169	
-	-	3	5	1	-	1	2	1	1	-	2	-	-	2	-	1	-	1	
1	-	3	1	-	2	2	1	1	2	1	-	-	1	-	2	-	-	170	
1	-	1	-	-	-	-	-	-	-	4	-	-	1	1	-	-	1	171	
-	-	1	1	-	-	-	-	1	-	-	-	-	-	1	-	-	-	-	
7	-	54	14	3	20	7	6	4	8	7	7	11	13	9	9	9	6	4	173-
-	-	37	4	1	9	4	4	3	5	5	5	9	7	4	1	5	3	4	175
4	-	20	7	1	11	-	1	1	2	5	5	2	4	4	4	2	4	2	173
-	-	14	1	-	3	-	1	2	1	3	3	1	-	-	3	3	2	3	
-	-	8	2	-	4	1	1	1	4	1	1	2	2	1	1	1	1	174	
-	-	1	1	-	2	-	-	-	-	-	-	2	-	-	-	-	-	-	
3	-	26	5	2	5	6	4	2	2	9	1	6	9	3	4	1	1	2	175
-	-	22	2	1	4	4	4	2	3	5	3	5	4	3	1	1	1	1	
375	-	3,954	495	156	472	72	304	261	275	244	313	399	568	484	370	379	327	329	198
507	1	1,239	206	52	84	6	126	129	125	112	136	130	171	164	121	124	109	140	
1	-	4	-	-	-	-	-	-	-	-	-	-	3	1	-	-	-	-	176-
1	-	3	2	-	-	-	-	-	-	-	-	1	1	3	-	-	-	-	177
-	-	6	2	-	1	-	1	-	-	1	3	1	-	2	1	-	-	-	177
6	-	3	-	-	-	-	-	1	-	-	1	-	-	-	-	-	-	1	
2	-	49	16	7	9	4	16	8	8	7	3	4	6	1	2	7	6	17	178
2	-	12	5	1	1	-	8	2	2	1	2	-	-	2	2	2	2	2	
5	-	51	5	4	3	3	6	5	8	2	6	5	8	7	6	3	4	6	179
1	-	28	4	1	-	-	2	3	1	2	2	1	1	6	3	4	4	4	
7	-	82	9	3	7	1	14	6	4	16	10	8	5	8	3	7	11	10	180
7	-	57	3	-	3	-	16	4	4	6	7	1	5	7	1	2	4	6	
10	-	130	14	4	25	3	26	19	14	11	8	13	11	11	14	10	13	33	181
22	-	157	10	7	8	-	22	15	15	18	19	14	16	11	15	19	9	9	
7	-	93	8	-	6	2	8	13	11	3	11	12	7	6	7	15	11	5	182
1	-	58	1	-	-	-	3	0	5	5	8	4	4	4	4	5	3	5	
22	-	649	57	30	42	23	15	19	19	30	81	131	228	150	39	33	34	22	183
4	1	86	10	8	2	3	-	2	2	6	6	22	30	29	4	3	3	3	
3	-	93	11	3	8	-	9	6	7	3	8	7	6	8	10	18	19	14	184
1	-	13	-	1	2	-	1	1	-	1	2	2	-	2	2	2	2	1	

TABLE 57—Causes of death for each sex by conjugal condition, nativity and month of death, in Canada, 1935—concluded

Int. list No.	Causes of death — Causes de décès	Total	Conjugal condition—Etat civil										
			Single—Célibataire					Married—Marié					
			Un- der 15 years — Moins de 15 ans	15 to 24 years — à 24 ans	25 to 44 years — à 44 ans	45 to 64 years — à 64 ans	65 years and over — 65 ans et plus	Age not stated — Age non donné	15 to 24 years — à 24 ans	25 to 44 years — à 44 ans	45 to 64 years — à 64 ans	65 years and over — 65 ans et plus	Age not stated — Age non donné
CLASS XVII—con.—CLASSE XVII													
-fin													
185	Accidental injury by cutting or M. piercing instruments—Trauma- F. tisme accidentel par instruments tranchants ou piquants.	58 4	7 -	10 1	4 -	1 -	- -	- -	14 2	16 -	4 1	- -	
186	Accidental injury by fall, crushing M. or landslide—Traumatisme ac- F. cidentel par chute, écrasement ou éboulement.	2 217 959	258 118	275 38	250 17	122 20	74 86	1 -	12 10	303 51	442 74	225 127	- -
187	Cataclysm—Cataclysme..... M. F.	5 -	1 -	- -	2 -	- -	- -	- -	- -	1 -	- -	1 -	- -
188	Injuries by animals—Violences par M. les animaux..... F.	101 11	16 2	19 1	9 -	2 -	2 -	- -	1 -	9 1	22 3	14 -	- -
189	Hunger or thirst—Faim ou soif..... M. F.	5 5	3 5	- -	1 -	- -	- -	- -	- -	- -	- -	- -	- -
190	Excessive cold—Froid excessif..... M. F.	71 12	3 2	5 -	10 1	2 4	7 1	1 -	- -	8 1	12 2	8 5	- -
191	Excessive heat—Chaleur excessive M. F.	46 24	10 12	- 1	1 -	1 2	5 1	- -	- -	4 2	13 5	5 1	- -
192	Lightning—Foudre..... M. F.	28 1	3 1	7 -	9 -	- -	- -	- -	- -	5 -	2 -	2 -	- -
193	Accidents due to electric currents M. —Accidents dus à des courants F. électriques.	47 2	6 1	9 -	6 -	- -	- -	- -	1 -	12 -	9 1	1 -	- -
184	Other accidents—Autres accidents..... M. F.	162 75	30 13	13 -	19 -	7 1	4 6	- -	2 1	29 8	21 5	17 9	- -
	(a) Foreign body—Corps étranger..... M. F.	22 12	14 10	- -	1 -	- -	- -	- -	1 -	1 -	3 -	3 -	- -
	(b) Others under this title—Autres sous cette rubrique..... M. F.	140 63	16 3	13 -	18 -	7 1	4 5	- -	2 1	28 1	16 3	14 9	- -
195	Violent deaths of which the nature M. (accident, suicide, homicide) is F. unknown—Mort violente dont la nature (accident, suicide, homicide) est inconnue.	26 3	2 1	3 1	5 -	2 -	- -	4 -	1 -	2 1	7 -	- -	- -
198	Capital punishment—Exécution M. capitale..... F.	14 2	- -	4 -	3 -	- -	- -	- -	- -	1 -	2 1	- -	- -
CLASS XVIII—ILL-DEFIN- Total		762	288	16	20	27	42	1	1	28	110	99	1
ED CAUSES OF DEATH— M.		462	150	11	16	21	31	1	1	19	77	74	-
CLASSE XVIII—CAUSES MAL F.		300	138	5	4	6	11	-	1	9	33	25	1
199	Sudden death—Mort subite..... M. F.	246 122	18 14	7 4	6 2	17 4	22 8	1 -	- -	9 5	51 19	58 19	- -
200	Cause of death not specified or ill- M. defined—Cause de décès non spéci- F. fée ou mal définie.	219 178	132 124	4 1	10 2	4 2	9 3	- -	- 1	10 4	26 14	16 8	- 1

SPECIAL CLASSES OF ACCIDENTAL DEATHS

(Included also under the numbers of the International List above)

A.	Accidents in mines and quarries—M. Accidents dans les mines et car- F.rières.	140	1	11	33	3	1	-	3	54	24	4	-
B.	Accidents caused by machines—Ac- M. cidents causés par machines. F.	152 4	8 2	24 -	11 1	3 -	3 -	- -	2 -	41 -	39 -	10 -	- -
C.	Railway accidents—Accidents par M. chemins de fer. F.	201 11	12 1	38 2	29 1	15 1	5 1	1 -	1 -	23 1	58 1	4 -	- -
D.	Street-car accidents—Accidents par M. tramways. F.	27 10	4 1	- -	1 -	2 -	3 2	- -	- -	3 -	7 2	4 -	- -
E.	Automobile and motorcycle acci- M. dents—Accidents par automobiles F. et motocyclettes.	944 280	150 73	147 37	121 13	43 10	17 7	- -	4 9	128 35	194 40	68 20	- -
F.	Other land transportation—Autres M. transports par terre. F.	150 24	31 14	21 3	12 1	15 -	5 -	- -	- -	8 1	32 2	16 3	- -
G.	Water transportation—Transports M. par eau. F.	196 12	26 2	59 6	38 2	6 -	- -	- -	1 -	31 2	24 -	3 -	- -
H.	Air transportation—Transports aé- M. riens. F.	13 1	- -	5 -	2 -	- -	- -	- -	- -	3 -	3 -	- -	- -

TABLEAU 57—Causes de décès de chaque sexe selon l'état civil, le lieu de naissance et le mois de décès, au Canada, 1935—fin

Widowed En veuvage	Not stated Non donné	Nativity—Lieu de naissance					Months—Mois												No. liste int.
		Canada	British— Britanniques	Foreign Pays étrangers		Not stated Non donné	January— Janvier	February— Février	March— Mars	April— Avril	May— Mai	June— Juin	July— Juillet	August— Août	September Septembre	October Octobre	November Novembre	December Décembre	
				United States Etats-Unis	Other Autres														
2	-	40	5	5	8	-	8	1	4	5	5	3	7	3	6	5	6	5	185
4	-	4	-	-	-	-	-	1	-	-	-	1	-	1	-	-	1	-	-
255	-	1,509	314	81	290	23	153	157	158	139	141	166	212	218	234	255	196	188	186
418	-	711	152	33	60	3	63	84	85	67	80	76	90	85	83	77	76	93	-
-	-	3	-	1	1	-	-	-	-	-	-	-	3	2	-	-	-	-	187
7	-	72	5	4	20	-	4	7	8	5	8	13	13	10	14	6	10	3	188
4	-	6	2	-	3	-	-	-	1	-	1	1	1	2	3	1	1	-	189
1	-	5	-	-	-	-	1	1	1	1	1	1	-	-	1	-	-	-	189
5	-	5	-	-	-	-	-	1	1	-	-	1	-	-	-	2	2	-	190
15	-	51	7	3	7	3	28	5	11	5	3	1	-	-	4	-	4	8	190
10	-	1	1	1	1	-	3	1	3	1	2	-	-	-	-	-	-	2	191
7	-	34	7	2	3	-	-	-	-	-	-	1	25	19	1	-	-	-	191
5	-	20	3	-	1	-	-	-	-	-	-	2	17	6	1	-	-	-	192
1	-	22	3	-	3	-	-	-	-	-	-	1	11	13	1	-	-	-	192
1	-	1	-	-	-	-	-	-	-	-	-	2	1	1	-	-	-	-	192
3	-	37	7	-	3	-	2	1	1	1	6	4	10	12	5	3	2	2	193
2	-	2	-	-	-	-	-	-	-	-	-	-	-	1	-	-	-	-	193
20	-	106	21	5	27	4	15	12	19	15	15	18	9	11	16	16	10	15	194
40	-	60	12	1	2	-	8	10	7	5	5	5	5	8	1	9	2	10	194a
-	-	19	1	1	1	-	3	-	1	2	3	4	-	4	2	2	-	2	194a
-	-	11	-	-	1	-	-	4	1	1	1	2	2	-	-	-	-	-	194b
20	-	86	20	4	26	4	10	12	18	11	10	14	9	10	12	13	10	11	194b
40	-	49	12	1	1	-	8	6	6	4	4	3	5	8	1	7	1	10	195
-	-	8	3	6	-	6	1	-	-	2	4	3	6	1	4	2	-	3	195
-	-	3	-	-	-	-	-	-	-	-	2	-	-	-	-	1	-	-	195
4	-	9	1	1	3	-	-	2	3	1	3	4	-	1	-	-	-	-	198
1	-	-	1	1	1	-	-	1	1	-	-	-	-	-	-	-	-	1	198
129	-	654	40	22	39	7	79	63	79	80	61	46	59	54	69	63	52	57	199
62	-	377	31	19	28	7	54	40	42	42	37	28	41	25	44	42	28	39	199
67	-	277	9	3	11	-	25	23	37	38	24	18	18	25	25	21	24	18	199
57	-	188	24	16	14	4	38	22	20	20	20	14	26	13	16	18	19	20	199
47	-	107	7	2	6	-	60	12	16	14	9	8	4	7	12	7	12	11	199
6	-	189	7	3	14	3	16	18	22	22	17	14	15	12	28	24	9	19	200
20	-	170	2	1	5	-	15	11	21	24	15	10	14	13	13	14	12	7	200

CLASSES SPECIALES DE MORTS ACCIDENTELLES

(Compris aussi sous les numéros de la liste internationale ci-dessus)

6	-	53	23	2	58	4	13	15	10	15	4	13	12	8	6	13	7	24	A.	
11	-	92	18	10	32	-	10	9	6	9	14	12	18	13	16	19	19	7	B.	
15	-	129	23	7	27	15	5	19	17	17	16	23	18	17	20	22	12	15	C.	
2	-	8	-	-	3	-	-	1	1	1	2	1	2	1	2	1	2	2	15	C.
3	-	17	6	-	4	-	-	1	5	2	4	1	2	3	1	2	2	4	D.	
5	-	7	2	-	1	-	-	-	-	-	4	1	1	1	1	1	1	1	D.	
72	-	675	128	46	95	-	49	44	48	49	68	65	90	99	120	117	112	83	E.	
36	-	220	29	17	13	1	6	15	17	11	19	29	35	36	36	24	36	23	E.	
10	-	105	16	6	23	-	11	6	10	11	10	19	19	22	8	16	5	13	F.	
1	-	21	-	-	3	-	-	-	5	1	1	1	1	4	5	1	2	2	13	F.
8	-	144	22	10	18	2	4	4	2	7	26	40	27	27	22	15	10	2	G.	
-	-	8	2	1	1	-	-	-	-	1	-	1	5	5	-	-	-	-	G.	
-	-	8	2	2	1	-	1	1	-	-	-	2	1	1	4	-	-	1	H.	
1	-	1	-	-	-	-	-	-	-	-	-	-	1	-	-	-	-	-	H.	

TABLE 58—Causes of death by sex and age, in Canada⁽¹⁾, 1935

Int. list No.	Causes of death Causes de décès	Total	Ages								
			Under 1 year	1 year	2 years	3 years	4 years	5 to 9 years	10 to 14 years	15 to 19 years	20 to 24 years
			Moins de 1 an	1 an	2 ans	3 ans	4 ans	5 à 9 ans	10 à 14 ans	15 à 19 ans	20 à 24 ans
DEATHS—ALL CAUSES—DECES—Total		105,567	15,238	2,210	1,913	727	533	1,842	1,600	2,076	2,624
M.		57,296	9,069	1,172	533	408	296	1,011	876	1,127	1,289
F.		48,361	6,661	1,038	490	319	257	831	724	949	1,335
CLASS I—INFECTIOUS AND PARASITIC DISEASES—CLASSE I—M. MALADIES INFECTIEUSES ET F. PARASITAIRES.		13,717	2,024	769	345	271	207	599	468	762	1,032
M.		7,070	1,135	404	167	143	112	291	212	313	407
F.		6,647	889	365	178	128	95	308	256	449	625
1	Typhoid fever—Fièvre typhoïde	M. 149	1	—	1	1	3	5	12	15	20
	F.	109	1	—	—	—	—	4	15	21	11
2	Paratyphoid fever—Fièvre paratyphoïde	M. 6	—	—	—	—	—	—	—	—	1
	F.	9	2	—	—	—	—	2	1	1	—
5	Undulant fever—Fièvre ondulante	M. 5	—	—	—	—	—	—	—	—	—
	F.	5	—	—	—	—	—	—	—	—	—
6	Small-pox—Variole	M. 3	—	—	—	—	—	—	—	—	—
	F.	1	—	—	1	—	—	—	—	—	—
7	Measles—Rougeole	M. 243	104	66	22	11	3	18	11	1	—
	F.	247	77	67	19	13	9	35	15	4	2
8	Scarlet fever—Scarlatine	M. 138	8	16	17	21	17	31	11	7	2
	F.	104	7	12	18	18	5	18	7	5	3
9	Whooping-cough—Coqueluche	M. 441	318	93	9	8	6	5	1	—	—
	F.	451	281	103	24	16	9	11	4	—	—
10	Diphtheria—Diphthérie	M. 127	4	16	14	21	13	47	7	1	—
	F.	137	7	7	9	16	15	52	21	3	—
11	Influenza—Grippe	M. 1,724	412	114	51	28	19	53	31	34	39
	F.	1,698	264	88	45	25	24	45	23	32	50
	(a) Sole cause—Cause unique	M. 212	91	15	6	1	3	6	4	—	2
	F.	228	58	13	5	4	1	3	1	2	4
	(b) With bronchitis—Avec bronchite	M. 64	10	3	1	1	—	—	1	1	2
	F.	82	8	3	1	1	3	—	—	—	—
	(c) With pneumonia—Avec pneumonie	M. 806	209	68	21	7	8	21	16	12	14
	F.	719	131	45	31	12	8	18	8	13	18
	(d) With other diseases of the respiratory M. 150	28	3	3	7	3	2	3	2	3	5
	system—Avec autres affections de F. 139	13	3	2	4	2	1	2	2	2	3
	(e) With intestinal complications—Avec M. 84	29	8	6	4	2	0	2	1	—	—
	complications intestinales. F. 90	27	5	4	2	8	3	2	—	—	—
	(f) With other causes—Avec autres cau- M. 408	45	17	12	8	3	18	5	18	16	16
	ses. F. 410	27	14	2	2	4	17	10	14	15	
13	Dysentery—Dysenterie	M. 91	31	12	8	3	7	5	2	1	—
	F.	84	29	11	6	2	1	7	1	—	1
15	Erysipelas—Erysipèle	M. 106	21	4	—	—	3	2	—	—	1
	F.	102	32	2	—	—	1	1	—	2	6
16	Poliomyelitis and poliomyelitis (acute) M. 37	5	2	2	2	4	4	4	2	6	6
	—Poliomyélite et poliomyélite (aiguë) F. 27	2	3	2	—	—	3	7	4	2	2
17	Lethargic or epidemic encephalitis—Encé- M. 33	—	—	—	—	1	—	1	2	—	—
	phalite léthargique ou épidémique. F. 21	—	—	—	—	1	—	1	2	2	2
18	Epidemic cerebrospinal meningitis—Mé- M. 68	13	9	3	4	1	9	4	2	2	4
	ningite cérébrospinale épidémique. F. 44	12	5	2	1	1	6	5	2	—	—
22	Tetanus—Tétanos	M. 29	6	—	1	—	—	1	8	1	—
	F.	14	2	—	1	—	—	2	1	—	—
23-32	Tuberculosis—Tuberculose	M. 3,396	79	58	35	38	34	99	111	241	329
	F.	3,291	68	63	48	33	29	113	149	366	536
23	Tuberculosis of the respiratory system— M. 2,745	30	27	17	14	13	54	69	187	277	277
	Tuberculose de l'appareil respiratoire. F. 2,721	35	23	21	12	11	54	102	306	478	
24	Tuberculosis of the meninges and central M. 218	38	25	12	16	12	29	23	23	14	14
	nervous system—Tuberculose des mé- F. 237	26	29	20	17	13	37	26	24	17	
25	Tuberculosis of the intestines and peri- M. 95	7	1	1	2	5	4	5	13	8	8
	toneum—Tuberculose des intestins et F. 155	3	4	5	1	1	9	11	23	23	
26	Tuberculosis of the vertebral column— M. 47	1	—	—	—	—	—	5	2	2	3
	Tuberculose de la colonne vertébrale F. 37	—	—	—	—	—	—	3	3	2	—
27	Tuberculosis of the bones and joints (verte- M. 37	—	—	—	—	—	—	—	5	4	2
	bral column, excepted)—Tuberculose F. 15	—	—	2	1	—	—	1	—	2	2
	des os et des articulations (excepté M. 19	—	—	—	2	1	1	1	1	1	2
	colonne vertébrale). F. 10	—	—	—	—	—	—	—	—	—	—
	(a) Of bones—Des os	M. 18	—	—	—	—	—	—	—	—	—
	F. 10	—	—	—	2	1	1	—	—	—	—
	(b) Of joints—Des articulations	M. 18	—	—	—	—	—	—	2	3	1
	F. 5	—	—	—	—	—	—	—	—	1	2
28	Tuberculosis of the skin and sub-cuta- M. 7	—	—	—	—	—	—	—	—	—	—
	neous cellular tissue—Tuberculose de la F. 3	—	1	—	—	—	—	—	—	—	—
	peau et du tissu cellulaire sous-cutané.										

(1) Exclusive of Yukon and the Northwest Territories, statistics for which are given in Appendix II.

TABLEAU 58—Causes de décès selon le sexe et l'âge, au Canada⁽¹⁾, 1935

Ages																	Not stated	No. listed int.
25 to 29 years	30 to 34 years	35 to 39 years	40 to 44 years	45 to 49 years	50 to 54 years	55 to 59 years	60 to 64 years	65 to 69 years	70 to 74 years	75 to 79 years	80 to 84 years	85 to 89 years	90 to 94 years	95 to 99 years	100 years and over	Non don- nés		
25 à 29 ans	30 à 34 ans	35 à 39 ans	40 à 44 ans	45 à 49 ans	50 à 54 ans	55 à 59 ans	60 à 64 ans	65 à 69 ans	70 à 74 ans	75 à 79 ans	80 à 84 ans	85 à 89 ans	90 à 94 ans	95 à 99 ans	100 ans et plus			
2,634	2,552	2,936	3,325	4,110	5,193	6,099	7,168	8,535	10,094	10,110	7,744	4,469	1,611	416	65	37		
1,266	1,283	1,430	1,775	2,327	3,041	3,536	4,182	4,747	5,549	5,368	3,901	2,126	688	164	23	29		
1,368	1,269	1,506	1,550	1,813	2,152	2,563	2,986	3,788	4,559	4,772	3,843	2,343	953	252	42	8		
920	782	705	665	546	612	524	457	478	478	428	317	217	84	23	1	3		
296	368	354	383	334	415	349	284	271	250	215	138	92	34	14	-	2		
534	414	354	282	212	197	176	173	207	228	213	179	125	50	9	1	-		
15	18	12	9	6	14	5	5	4	2	1	-	-	-	-	-	1		
13	9	11	3	4	4	2	1	5	3	-	1	-	-	-	-	2		
-	-	-	1	1	1	1	-	-	-	-	-	-	-	-	-	3		
-	1	-	-	-	2	1	-	-	1	-	-	-	-	-	-	6		
-	-	-	-	-	1	1	-	-	-	-	-	-	-	-	-	7		
2	-	-	-	-	-	-	-	-	-	-	-	-	-	-	-	8		
2	1	-	-	-	-	-	-	-	-	-	1	-	-	-	-	9		
2	-	-	-	-	-	-	-	-	-	-	-	-	-	-	-	10		
3	-	-	-	-	-	-	-	-	-	-	-	-	-	-	-	11		
3	-	-	-	-	-	-	-	-	-	-	-	-	-	-	-	11a		
3	-	-	-	-	-	-	-	-	-	-	-	-	-	-	-	11b		
1	-	-	-	-	-	-	-	-	-	-	-	-	-	-	-	11c		
15	19	17	34	31	33	34	23	38	48	51	40	29	11	6	-	11d		
14	27	28	19	28	14	21	24	41	58	61	48	44	7	1	-	11e		
2	3	4	4	6	8	5	6	9	12	11	12	11	2	1	-	11f		
3	3	7	3	4	2	8	6	10	18	10	15	13	4	1	-	11g		
-	-	-	1	2	1	2	1	3	4	7	5	2	-	-	-	11h		
3	2	1	2	2	1	3	3	1	5	7	9	9	-	-	-	11i		
7	2	9	13	14	20	17	22	28	36	33	30	25	8	2	-	11j		
12	8	10	13	16	16	14	22	30	31	56	40	23	12	2	-	11k		
2	-	1	1	1	3	3	3	-	4	4	2	2	-	-	-	11l		
2	1	4	4	5	10	2	6	12	9	5	6	1	-	1	-	11m		
4	3	3	4	3	3	7	4	7	9	5	3	1	2	-	-	11n		
2	1	-	-	-	1	-	-	-	1	-	-	-	-	-	-	11o		
3	2	1	1	3	4	7	4	1	2	-	1	-	-	-	-	11p		
3	2	-	-	1	1	3	2	2	-	-	1	-	-	-	-	11q		
5	5	6	1	-	1	-	1	1	-	1	-	-	-	-	-	11r		
2	-	2	1	-	-	1	-	1	1	-	-	-	-	-	-	11s		
1	1	1	2	1	1	1	1	1	1	1	-	-	-	-	-	11t		
1	-	2	-	-	-	-	-	-	-	-	-	-	-	-	-	11u		
312	295	258	265	224	258	212	155	138	95	57	16	6	1	-	-	23-32		
454	340	263	212	127	127	91	86	69	66	36	15	5	1	-	-	23		
280	262	226	237	203	231	194	137	128	87	51	15	5	1	-	-	24		
399	318	239	177	110	115	83	76	59	58	25	14	5	1	-	-	25		
4	6	4	3	1	2	3	-	2	1	-	-	-	-	-	-	26		
6	4	3	6	3	3	2	1	-	-	-	-	-	-	-	-	27		
4	7	9	4	4	3	3	4	2	6	2	-	-	-	-	-	27a		
21	7	9	17	4	5	2	5	1	4	1	-	-	-	-	-	27b		
5	7	3	5	2	3	2	1	2	1	2	-	-	-	-	-	28		
7	-	2	5	3	1	-	1	4	2	2	-	-	-	-	-	29		
-	1	1	4	1	5	-	4	-	-	1	-	1	-	-	-	30		
1	1	-	-	-	-	-	-	-	-	-	-	-	-	-	-	31		
1	1	-	3	-	1	1	3	-	-	1	-	-	-	-	-	32		
1	-	-	2	1	-	1	1	-	-	-	-	-	-	-	-	33		
1	-	-	1	1	4	2	1	-	-	-	-	1	-	-	-	34		
1	-	-	-	1	-	1	-	1	-	-	-	-	-	-	-	35		
2	-	-	-	-	-	-	-	-	-	-	-	-	-	-	-	36		

(1) Ne comprend pas le Yukon et les Territoires du Nord-Ouest dont les statistiques sont données dans l'appendice II.

TABLE 58—Causes of death by sex and age, in Canada, 1935—continued

Int. list No.	Causes of death — Causes de décès	Total	Ages										
			Under 1 year	1 year	2 years	3 years	4 years	5 to 9 years	10 to 14 years	15 to 19 years	20 to 24 years		
			Moins de 1 an	1 an	2 ans	3 ans	4 ans	5 à 9 ans	10 à 14 ans	15 à 19 ans	20 à 24 ans		
CLASS I—con.—CLASSE I—fin													
29	Tuberculosis of the lymphatic system M. (bronchial, mesenteric and retroperitoneal glands excepted)—Tuberculose du système lymphatique (sauf ganglions trachéo-bronchiques, mésentériques et rétro-péritonéaux).	89	-	-	1	-	-	-	2	-	3	-	1
30	Tuberculosis of the genito-urinary system M.—Tuberculose de l'appareil génito-urinaire.	64	-	-	-	-	-	-	-	1	2	2	6
31	Tuberculosis of other organs—Tuberculose d'autres organes.	35	-	-	-	-	-	-	-	-	1	1	2
32	Disseminated tuberculosis—Tuberculose disséminée.	5	-	-	-	-	-	-	-	-	2	-	-
	(a) Acute—Aiguë.....	3	3	6	4	2	5	6	6	7	8	7	8
	(b) Chronic—Chronique.....	2	4	4	2	4	8	7	8	8	11	4	4
	(c) Not specified—Non spécifiée.....	1	3	4	1	2	5	4	3	4	3	4	4
		50	4	4	-	1	3	8	6	5	6	6	6
		5	-	1	-	-	-	-	-	1	2	1	2
		7	-	-	-	1	-	-	-	1	1	1	1
		29	-	1	-	1	1	-	1	3	2	3	2
		19	-	-	-	-	1	-	-	2	4	4	4
34	Syphilis.....	377	98	6	3	-	-	1	1	1	1	6	6
35	Gonococcus infection and other venereal diseases—Gonococcie et autres maladies vénériennes.	185	84	2	-	-	-	-	-	1	1	1	11
36	Purulent infection, septicaemia (non-puer-peral)—Infection purulente, septicémie (non puerpérale).	11	6	-	-	-	-	-	-	-	-	-	-
36	Purulent infection, septicaemia (non-puer-peral)—Infection purulente, septicémie (non puerpérale).	14	4	-	-	-	-	-	-	-	2	-	2
38	Malaria—Fièvre et cachexie paludéennes.....	104	7	4	-	2	1	8	2	4	7	7	7
39	Other diseases due to protozoal parasites—Autres maladies dues à des protozoaires parasites.	74	4	-	-	-	1	4	3	3	3	3	3
40	Ankylostomiasis—Ankylostomiases.....	3	-	-	-	-	-	-	-	-	-	-	1
41	Hydatid cysts—Kyste hydatique.....	2	-	-	-	-	-	-	-	-	-	-	-
	(a) Of the liver—Du foie.....	1	-	-	-	-	-	-	-	-	-	-	-
42	Other diseases caused by helminths—Autres maladies dues à des helminthes.	2	-	1	-	1	-	-	-	-	-	-	-
43	Mycoses.....	5	-	1	2	-	-	1	-	-	-	-	-
44	Other infectious or parasitic diseases—Autres maladies infectieuses ou parasitaires.	14	1	-	-	-	-	-	1	-	-	-	1
	(a) Chicken-pox—Varicelle.....	7	1	-	-	-	-	-	-	-	-	-	-
	(b) German measles—Rubéole.....	45	12	4	1	3	-	3	2	1	-	1	2
	(c) Others under this title—Autres maladies sous cette rubrique.	19	15	1	-	1	-	-	-	-	-	-	-
		8	3	1	1	-	-	2	1	-	-	-	-
		7	2	-	-	-	-	-	3	1	-	-	-
		2	-	-	-	1	-	-	1	-	-	-	-
		24	4	2	1	1	1	2	2	-	-	1	1
		33	9	3	2	2	-	1	-	1	-	1	2
CLASS II—CANCER AND OTHER TUMOURS—CLASSE II—CAN-CER ET AUTRES TUMEURS.		11,967	7	18	10	13	14	40	39	55	75	75	75
		5,757	5	6	6	5	8	21	22	29	37	37	37
		6,210	2	12	4	8	6	19	17	26	38	38	38
45-53	Cancer and other malignant tumours—M. Cancer et autres tumeurs malignes. F.	5,450	3	1	5	4	4	17	14	24	31	31	31
45	Cancer of the buccal cavity and pharynx—Cancer de la cavité buccale et du pharynx.	411	-	-	-	-	-	-	-	-	-	-	1
46	Cancer of the digestive tract and peritoneum—Cancer du tube digestif et du péritoine.	94	-	1	-	-	-	1	-	-	-	-	-
	(a) Of the oesophagus—De l'œsophage.	3,231	-	-	-	1	1	2	1	4	8	8	8
	(b) Of the stomach and duodenum—De l'estomac et du duodénum.	2,626	-	-	-	1	-	3	1	5	6	6	6
	(c) Of the rectum—Du rectum.	142	-	-	-	-	-	-	-	-	-	-	-
	(d) Of the liver and biliary ducts—Du foie et des voies biliaires.	69	-	-	-	-	-	-	-	-	-	-	-
	(e) Of the pancreas—Du pancréas.	1,682	-	-	-	-	-	-	-	-	-	-	2
	(f) Of the peritoneum—Du péritoine.	953	-	-	-	-	-	-	-	-	-	-	-
	(g) Of other organs—D'autres organes.	285	-	-	-	-	-	1	-	2	1	1	1
		236	-	-	-	1	-	-	1	1	1	1	1
		344	-	-	-	1	1	-	-	-	-	-	-
		447	-	-	-	-	-	2	-	-	-	-	-
		146	-	-	-	-	-	-	-	-	-	-	-
		114	-	-	-	-	-	-	-	-	-	-	-
		19	-	-	-	-	-	1	-	-	1	1	1
		27	-	-	-	-	-	-	-	1	1	1	1
		613	-	-	-	-	-	-	1	-	1	3	3
		782	-	-	-	-	-	1	-	1	5	5	5

TABLEAU 58—Causes de décès selon le sexe et l'âge, au Canada, 1935—suite

Ages															Not stat- ed Non don- nés	No. liste int.	
25 to 29 years — 25 à 29 ans	30 to 34 years — 30 à 34 ans	35 to 39 years — 35 à 39 ans	40 to 44 years — 40 à 44 ans	45 to 49 years — 45 à 49 ans	50 to 54 years — 50 à 54 ans	55 to 59 years — 55 à 59 ans	60 to 64 years — 60 à 64 ans	65 to 69 years — 65 à 69 ans	70 to 74 years — 70 à 74 ans	75 to 79 years — 75 à 79 ans	80 to 84 years — 80 à 84 ans	85 to 89 years — 85 à 89 ans	90 to 94 years — 90 à 94 ans	95 to 99 years — 95 à 99 ans			100 years and over — 100 ans et plus
-	1	-	1	1	-	-	-	-	-	-	-	-	-	-	-	-	29
-	-	2	-	-	-	-	-	2	-	-	-	-	-	-	-	-	30
7	8	10	8	5	9	5	-	3	-	-	-	-	-	-	-	-	31
7	4	4	4	7	-	1	2	1	1	1	-	-	-	-	-	-	32
1	-	-	-	-	-	1	1	-	-	-	1	-	-	-	-	-	32a
11	3	5	2	6	3	1	6	1	-	1	-	-	-	-	-	-	32b
9	6	4	1	1	1	1	1	2	1	1	1	-	-	-	-	-	32c
6	1	3	-	-	-	-	-	1	-	-	-	-	-	-	-	-	34
7	2	1	1	-	1	-	-	-	-	1	-	-	-	-	-	-	35
-	-	-	1	-	-	-	-	-	-	-	1	-	-	-	-	-	36
5	2	2	1	5	3	-	1	1	-	1	-	-	-	-	-	-	38
2	4	2	2	-	-	1	-	1	1	-	-	-	-	-	-	-	39
8	7	27	29	22	48	41	37	17	14	7	3	-	-	-	-	1	40
8	1	11	9	13	9	13	6	7	3	4	1	1	-	-	-	-	41
-	1	3	-	2	-	-	1	-	-	1	-	-	-	-	-	-	42
1	1	-	-	-	-	-	-	-	-	-	-	-	-	-	-	-	43
2	3	7	8	6	5	7	10	6	6	7	1	1	-	-	-	-	44
4	4	3	6	5	3	2	7	9	6	6	4	2	-	1	-	-	44a
-	-	-	-	-	1	1	-	-	-	-	-	-	-	-	-	-	44b
-	-	-	-	-	-	2	-	-	-	-	-	-	-	-	-	-	44c
-	-	-	-	-	-	-	1	-	-	-	-	-	-	-	-	-	45-53
-	-	-	-	-	-	1	1	-	-	-	-	-	-	-	-	-	45
-	-	-	-	-	-	-	-	-	1	-	-	-	-	-	-	-	46
-	-	-	-	-	-	-	-	-	-	-	-	-	-	-	-	-	46a
-	-	-	-	-	-	-	-	-	-	-	-	-	-	-	-	-	46b
2	1	2	-	1	2	-	2	2	-	-	-	-	-	-	-	-	46c
9	2	-	2	1	1	-	-	2	-	1	1	-	-	-	-	-	46d
1	2	-	1	1	1	1	5	2	1	-	2	1	-	1	-	-	46e
-	1	-	1	-	-	-	-	-	1	-	-	-	-	-	-	-	46f
-	1	-	-	-	-	-	-	-	-	-	-	-	-	-	-	-	46g
2	-	-	1	1	1	1	1	1	-	1	2	-	-	-	-	-	47
1	-	-	1	-	1	5	2	1	-	-	2	1	-	1	-	-	48
118	177	351	494	860	1,088	1,339	1,513	1,674	1,670	1,318	727	292	61	12	1	1	49
48	51	115	139	314	455	625	801	876	911	723	386	136	30	7	-	1	50
70	126	236	355	546	623	714	712	798	759	595	341	156	31	5	1	-	51
40	47	107	130	300	430	607	779	837	861	690	361	126	26	5	-	1	52
58	103	190	293	469	579	670	673	758	738	573	326	146	28	5	1	-	53
2	3	4	6	20	26	43	61	67	50	65	41	15	4	3	-	-	54
-	1	4	3	1	9	5	10	15	10	17	6	10	1	-	-	-	55
17	24	63	78	182	257	392	494	516	543	390	194	56	8	-	-	-	56
16	30	43	87	132	219	289	398	416	422	362	184	69	17	-	-	-	57
1	-	-	2	2	12	21	24	23	29	15	12	1	-	-	-	-	58
-	-	-	-	4	7	11	9	12	8	10	6	2	-	-	-	-	59
3	6	32	35	92	120	192	261	290	305	198	110	30	5	-	-	-	60
1	6	14	22	47	67	102	98	176	170	143	68	33	6	-	-	-	61
2	2	4	8	21	29	31	49	48	38	32	10	7	-	-	-	-	62
4	6	6	14	13	23	29	29	34	23	29	17	4	1	-	-	-	63
9	3	5	9	19	28	48	41	47	55	45	26	6	-	-	-	-	64
5	5	3	9	28	32	51	71	62	74	64	29	8	4	-	-	-	65
-	2	3	10	10	14	23	27	22	15	16	2	-	2	-	-	-	66
-	1	3	4	4	12	13	23	18	19	13	4	-	-	-	-	-	67
-	1	1	2	2	2	1	3	2	1	1	1	-	-	-	-	-	68
-	-	2	2	2	5	4	4	4	3	-	-	-	-	-	-	-	69
1	10	19	13	36	52	76	89	84	100	83	33	11	1	-	-	-	70
6	12	15	36	34	73	79	94	110	125	103	60	22	6	-	-	-	71

TABLE 58—Causes of death by sex and age, in Canada, 1935—continued

Int. list No.	Causes of death — Causes de décès	Total	Ages									
			Under 1 year	1 year	2 years	3 years	4 years	5 to 9 years	10 to 14 years	15 to 19 years	20 to 24 years	
			Moins de 1 an	1 an	2 ans	3 ans	4 ans	5 à 9 ans	10 à 14 ans	15 à 19 ans	20 à 24 ans	
CLASS II—con.—CLASSE II—suite												
47	Cancer of the respiratory organs—Cancer des organes respiratoires. F.	310	-	-	-	-	-	-	-	2	-	4
	(a) Of the larynx—Du larynx. M.	136	-	-	-	-	-	-	-	1	-	2
	(b) Of the lung—Du poumon. M.	61	-	-	-	-	-	-	-	-	-	-
	(c) Of the mediastinum—Du médiastin. M.	185	-	-	-	-	-	-	-	-	-	3
	(d) Of other organs of the respiratory system—Des autres organes de l'appareil respiratoire. M.	87	-	-	-	-	-	-	-	-	-	-
	(e) Of the cervix uteri—Du col de l'utérus. F.	30	-	-	-	-	-	-	2	-	-	1
	(f) Of other female genital organs—D'autres organes génitaux de la femme. F.	14	-	-	-	-	-	-	1	-	-	2
	(g) Of the prostate gland—De la prostate. M.	34	-	-	-	-	-	-	-	-	-	-
	(h) Of other unspecified sites—D'autres sites non spécifiés. F.	9	-	-	-	-	-	-	-	-	-	-
48	Cancer of the uterus—Cancer de l'utérus. F.	914	-	-	-	-	-	-	-	-	-	1
	(a) Of the uterus—De l'utérus. F.	592	-	-	-	-	-	-	-	-	-	1
	(b) Of the cervix uteri—Du col de l'utérus. F.	322	-	-	-	-	-	-	-	-	-	-
49	Cancer of other female genital organs—D'autres organes génitaux de la femme. F.	259	-	-	-	-	1	-	2	5	-	2
50	Cancer of the breast—Cancer des seins. M.	15	-	-	1	-	-	-	-	-	-	-
51	Cancer of the male genito-urinary organs—Cancer des organes génito-urinaires de l'homme. M.	981	-	-	-	-	-	-	-	-	1	-
	(a) Of the bladder—De la vessie. M.	875	1	1	4	-	2	3	-	-	1	2
	(b) Of the kidney—Du rein. M.	246	-	1	-	-	-	-	-	-	-	1
	(c) Of the prostate gland—De la prostate. M.	94	-	-	2	-	1	3	-	-	-	-
	(d) Of the testicles and annexes—Des testicules et annexes. M.	478	-	-	1	-	-	-	-	-	-	-
	(e) Of other male genito-urinary organs—D'autres organes génito-urinaires de l'homme. M.	28	-	-	1	-	1	-	-	1	-	1
	(f) Of the skin—De la peau. M.	29	-	-	-	-	-	-	-	-	-	-
52	Cancer of the skin—Cancer de la peau. M.	135	-	-	-	-	-	-	-	-	-	2
53	Cancer of other or unspecified organs—Cancer d'autres organes ou d'organes non spécifiés. F.	81	-	1	-	-	-	-	-	-	-	-
	(a) Of the eye and orbit—De l'œil et de l'orbite. F.	475	2	-	-	3	1	12	11	19	14	14
	(b) Of the circulatory system—De l'appareil circulatoire. F.	623	2	8	5	5	5	9	11	10	13	13
	(c) Of the glandular system—Du système glandulaire. F.	21	-	-	-	1	-	1	-	-	-	-
	(d) Of the female urinary organs—Des organes urinaires de la femme. F.	13	-	-	-	1	-	-	-	1	-	-
	(e) Of the bones and joints—Des os et des articulations. F.	2	-	-	-	-	-	-	-	-	-	1
	(f) Of the brain—Du cerveau. M.	4	-	-	-	-	-	-	-	-	-	1
	(g) Of the spine and spinal cord—De la colonne vertébrale ou de la moelle épinière. F.	78	-	-	-	-	-	-	1	2	2	2
	(h) Of the neck—Du cou. M.	196	2	5	2	3	1	1	1	-	-	3
	(i) Of the abdomen—De l'abdomen. M.	84	-	-	-	-	-	3	3	8	4	4
	(j) Of the prostate gland—De la prostate. F.	68	-	-	-	-	-	1	3	4	1	1
	(k) Of the brain—Du cerveau. M.	112	2	-	-	2	1	5	7	6	5	5
	(l) Of the spine and spinal cord—De la colonne vertébrale ou de la moelle épinière. F.	80	-	3	-	-	2	6	4	3	4	4
	(m) Of the neck—Du cou. M.	27	-	-	-	1	-	1	-	-	-	-
	(n) Of the abdomen—De l'abdomen. F.	25	-	-	-	-	-	-	1	-	-	-
	(o) Of the abdomen—De l'abdomen. M.	27	-	-	-	-	-	-	-	-	-	-
	(p) Of the abdomen—De l'abdomen. F.	9	-	-	-	-	-	-	-	-	-	1
	(q) Of other specified organs—D'autres organes spécifiés. F.	40	-	-	-	-	-	-	-	-	-	2
	(r) Of other specified organs—D'autres organes spécifiés. F.	92	-	-	-	-	-	1	-	-	-	2
	(s) Multiple cancer—Cancer multiple. F.	42	-	-	-	-	-	1	-	3	-	1
	(t) Of unspecified or unknown location—De localisation non spécifiée ou inconnue. F.	34	-	-	1	-	-	-	1	-	-	1
	(u) Of unspecified or unknown location—De localisation non spécifiée ou inconnue. M.	19	-	-	-	-	-	1	-	-	-	1
	(v) Of unspecified or unknown location—De localisation non spécifiée ou inconnue. F.	21	-	-	-	-	-	-	-	-	-	1
	(w) Of unspecified or unknown location—De localisation non spécifiée ou inconnue. M.	8	-	-	-	-	-	-	-	-	-	1
	(x) Of unspecified or unknown location—De localisation non spécifiée ou inconnue. F.	3	-	-	-	-	-	-	-	-	-	-
64	Non-malignant tumours—Tumeurs non malignes. M.	253	2	4	-	1	2	3	6	2	5	5
	(a) Of the ovary—De l'ovaire. F.	464	-	2	-	1	2	5	1	5	12	12
	(b) Of the uterus—De l'utérus. F.	103	-	-	-	-	-	1	-	-	1	5
	(c) Of other female genital organs—D'autres organes génitaux de la femme. F.	177	-	-	-	-	-	-	-	-	-	2
	(d) Of the brain—Du cerveau. M.	3	-	-	-	-	-	-	-	-	-	-
	(e) Of the thyroid gland—De la glande thyroïde. M.	58	1	1	-	1	2	3	3	1	2	2
	(f) Of the thyroid gland—De la glande thyroïde. F.	66	-	2	-	1	2	3	1	4	3	3
	(g) Of the prostate gland—De la prostate. M.	13	-	-	-	-	-	-	-	-	-	2
	(h) Of other or unspecified sites—D'autres sites non spécifiés. M.	78	-	-	-	-	-	-	-	-	-	-
	(i) Of other or unspecified sites—D'autres sites non spécifiés. F.	116	-	-	-	-	-	-	-	-	-	-
	(j) Of other or unspecified sites—D'autres sites non spécifiés. M.	66	1	3	-	-	-	-	3	1	3	3
	(k) Of other or unspecified sites—D'autres sites non spécifiés. F.	37	-	-	-	-	-	1	-	-	-	-

TABLEAU 58—Causes de décès selon le sexe et l'âge, au Canada, 1935—suite

Ages														100 years and over 100 ans et plus	Not stated Non données	No. liste int.
25 to 29 years 25 à 29 ans	30 to 34 years 30 à 34 ans	35 to 39 years 35 à 39 ans	40 to 44 years 40 à 44 ans	45 to 49 years 45 à 49 ans	50 to 54 years 50 à 54 ans	55 to 59 years 55 à 59 ans	60 to 64 years 60 à 64 ans	65 to 69 years 65 à 69 ans	70 to 74 years 70 à 74 ans	75 to 79 years 75 à 79 ans	80 to 84 years 80 à 84 ans	85 to 89 years 85 à 89 ans	90 to 94 years 90 à 94 ans			
3	2	9	17	29	52	42	51	33	33	23	9	1	-	-	-	47
8	5	6	8	11	14	20	19	16	17	6	3	-	-	-	-	47a
1	1	-	3	2	10	5	8	12	7	9	4	-	-	-	-	47b
-	-	1	1	3	1	2	2	2	2	1	2	-	-	-	-	47c
3	-	6	11	22	33	26	28	16	22	11	3	1	-	-	-	47d
-	3	4	4	5	11	13	16	12	13	5	1	-	-	-	-	-
1	-	-	1	2	5	5	5	4	1	2	1	-	-	-	-	-
2	-	-	-	2	2	1	2	1	2	-	-	-	-	-	-	-
-	-	3	2	3	4	6	10	1	1	3	1	1	-	-	-	-
-	-	2	1	1	1	3	-	-	1	-	-	-	-	-	-	-
19	31	61	94	123	116	108	104	95	85	46	23	8	1	-	-	48
10	17	37	52	62	65	80	75	74	63	32	17	7	-	-	-	48a
9	14	24	42	61	51	28	29	21	22	13	6	1	1	-	-	48b
4	4	11	17	34	34	30	31	30	23	15	15	1	-	-	-	49
1	-	-	-	2	3	1	2	1	1	1	1	1	-	-	-	50
10	16	42	59	117	127	140	109	103	104	69	49	29	4	2	-	51
6	5	9	12	31	43	68	104	148	172	145	83	31	4	-	-	-
1	-	2	6	15	18	23	26	42	42	36	21	9	2	-	-	51a
1	1	2	4	7	10	11	22	17	9	4	1	-	-	-	-	51b
1	-	1	1	5	11	26	51	88	117	97	57	21	2	-	-	51c
4	4	3	2	4	1	1	2	-	1	-	1	1	-	-	-	51d
-	-	1	-	-	3	7	3	1	3	8	3	-	-	-	-	51e
-	1	2	1	3	2	5	12	20	20	25	16	16	8	2	-	52
-	-	1	1	1	1	5	4	9	15	11	12	10	2	2	1	-
11	19	20	16	33	47	56	55	52	42	41	17	7	2	-	-	53
7	18	22	26	50	55	72	68	74	62	48	34	19	3	1	-	-
-	-	-	-	1	1	1	3	2	3	4	4	-	-	-	-	53a
1	-	1	1	-	-	-	2	-	2	-	2	1	-	-	-	53b
1	-	-	-	1	-	1	-	-	-	-	-	-	-	-	-	53c
3	5	2	3	5	9	12	13	11	11	8	3	1	-	-	-	53d
1	3	4	3	5	8	9	13	10	7	5	4	2	1	-	-	-
1	2	5	2	17	19	26	14	28	22	22	13	7	-	-	-	-
2	3	2	2	-	4	10	9	11	6	9	2	3	-	-	-	53e
2	-	2	4	8	4	8	11	7	4	5	5	-	1	-	-	-
3	2	9	4	16	26	11	8	3	1	1	1	-	-	-	-	53f
2	5	3	6	11	7	8	6	6	1	1	-	1	-	-	-	-
2	1	3	3	3	3	4	3	3	3	3	1	-	-	-	-	53g
-	2	-	2	1	2	1	4	4	6	1	-	-	-	-	-	-
-	-	-	-	1	-	2	6	7	4	3	3	1	-	-	-	53h
-	1	1	-	-	1	1	2	1	-	1	1	-	1	-	-	53i
1	-	2	5	4	2	6	7	5	6	5	1	1	-	-	-	-
1	1	-	1	11	10	15	12	10	7	6	3	5	-	1	-	53j
-	1	-	3	1	7	3	6	1	10	3	2	3	2	-	-	-
-	4	1	1	3	6	1	4	3	-	2	3	2	1	-	-	53k
-	-	1	2	3	1	2	1	3	4	-	-	1	1	-	-	-
-	-	2	2	2	1	1	-	2	6	1	1	1	-	-	-	53m
-	1	-	-	-	-	-	-	1	1	-	-	-	-	-	-	-
7	4	3	6	9	20	12	16	35	44	31	24	10	4	1	-	54
11	23	44	62	75	49	40	37	37	18	17	12	9	2	-	-	-
6	8	10	10	12	5	10	12	9	2	5	3	4	-	-	-	54a
1	9	25	34	42	24	9	7	8	6	3	3	3	1	-	-	54b
-	-	1	1	1	1	-	-	-	-	-	-	-	-	-	-	54c
3	3	1	2	7	6	5	5	3	6	1	2	-	-	-	-	54d
3	3	6	5	11	8	5	4	3	3	1	1	-	-	-	-	-
-	-	-	-	6	6	2	-	2	3	-	-	-	-	-	-	54e
1	-	2	1	7	8	14	10	11	7	4	4	1	-	-	-	-
-	1	-	2	2	1	2	8	19	30	26	17	10	3	1	-	54f
4	1	2	2	7	7	3	8	11	5	4	5	5	-	-	-	54g
-	2	1	6	2	3	2	4	6	2	4	2	1	-	-	-	54g

TABLE 58—Causes of death by sex and age, in Canada, 1935—continued

Int. list No.	Causes of death — Causes de décès	Total	Ages								
			Un- der 1 year	1 year	2 years	3 years	4 years	5 to 9 years	10 to 14 years	15 to 19 years	20 to 24 years
			Moins de 1 an	1 an	2 ans	3 ans	4 ans	5 à 9 ans	10 à 14 ans	15 à 19 ans	20 à 24 ans
CLASS II—con.—CLASSE II—fin											
55	Tumours, nature not specified—Tumeurs, M. nature non spécifiée. F.	54 40	—	1	1	—	2	1	2	3	1
	(a) Of the ovary—De l'ovaire. F.	1	—	—	—	—	—	—	—	2	—
	(b) Of the uterus—De l'utérus. F.	1	—	—	—	—	—	—	—	—	—
	(c) Of other female genital organs— D'autres organes génitaux de la femme. F.	—	—	—	—	—	—	—	—	—	—
	(d) Of the brain—Du cerveau. M.	33	—	1	1	—	1	1	2	2	1
	F.	17	—	—	—	—	—	1	1	2	1
	(e) Of the thyroid gland—De la glande M. thyroïde. F.	—	—	—	—	—	—	—	—	—	—
	(f) Of the prostate gland—De la prostate. M.	1	—	—	—	—	—	—	—	—	—
	(g) Of other or unspecified sites—D'au- tres organes ou d'organes non spécifiés. F.	20 21	—	—	1	1	—	—	—	1	—
			—	—	—	—	—	—	—	—	1
CLASS III—RHEUMATIC DISEASES, DISEASES OF NUTRITION AND OF THE ENDOCRINE GLANDS AND OTHER GENERAL DISEASES—CLASSE III—MALADIES RHUMATISMALES, MALADIES DE LA NUTRITION, DES GLANDES ENDOCRINES ET AUTRES MALADIES GÉNÉRALES.		2,775	193	46	21	19	10	62	87	75	62
		1,123	110	24	12	10	6	31	31	40	32
		1,652	83	16	9	9	4	31	56	35	30
56	Acute rheumatic fever—Rhumatisme arti- culaire aigu fébrile. M.	186	1	1	1	4	4	21	16	20	13
	F.	200	1	2	1	1	2	23	37	19	11
57	Chronic rheumatism, osteo-arthritis— Rhumatisme chronique, ostéoarthritis. M.	59	—	—	—	—	—	—	—	1	—
	F.	93	—	—	—	—	—	—	2	—	—
58	Gout—Goutte. M.	3	—	—	—	—	—	—	—	—	—
	F.	1	—	—	—	—	—	—	—	—	—
59	Diabetes mellitus—Diabète sucré. M.	574	—	1	1	1	1	5	10	10	12
	F.	885	1	1	—	1	—	4	13	9	7
60	Scurvy—Scorbut. M.	4	2	1	—	—	—	—	—	—	—
	F.	6	1	—	—	1	—	—	—	1	—
61	Beriberi—Béribéri. M.	2	—	—	—	—	—	—	—	—	—
	F.	1	1	—	—	—	—	—	—	—	—
62	Pellagra—Pellagre. M.	—	—	—	—	—	—	—	—	—	—
	F.	3	—	—	—	—	—	—	—	1	—
63	Rickets—Rachitisme. M.	30	9	7	7	3	—	—	1	—	—
	F.	21	6	5	3	2	—	1	2	—	—
64	Osteomalacia—Ostéomalacie. M.	2	—	—	—	—	—	—	—	—	—
	F.	3	—	—	—	—	—	1	—	—	—
65	Diseases of the pituitary gland—Affections du corps pituitaire. M.	5	—	—	—	—	—	—	—	1	—
	F.	1	—	—	—	—	—	—	—	—	—
66	Diseases of the thyroid and parathyroid glands —Maladies de la glande thyroïde et des glandes parathyroïdes. M.	89	10	7	1	—	—	2	—	5	6
	F.	290	9	2	—	—	1	—	—	3	10
	(a) Simple goitre—Goitre simple. M.	11	—	—	—	—	—	—	—	1	—
	F.	46	1	—	—	—	—	—	—	1	—
	(b) Exophthalmic goitre—Goitre exoph- thalmique. M.	55	—	1	—	—	—	1	—	2	5
	F.	212	—	—	—	—	—	—	—	3	9
	(c) Myxoedema, cretinism—Myxoédème, cretinisme. M.	4	2	—	—	—	—	—	—	—	—
	F.	10	2	1	—	—	—	—	—	—	—
	(d) Tetany—Tétanie. M.	17	8	6	1	—	—	1	—	—	—
	F.	8	6	1	—	—	—	—	—	—	—
	(e) Others under this title—Autres ma- ladies sous cette rubrique. M.	2	—	—	—	—	—	—	—	1	—
	F.	14	—	—	—	—	—	—	—	—	1
67	Diseases of the thymus gland—Maladies du thymus. M.	98	86	5	1	—	—	1	2	1	—
	F.	74	63	6	2	—	—	—	1	—	—
68	Diseases of the adrenals (Addison's dis- ease)—Maladies des glandes ou capsules surrénales (maladie d'Addison). F.	17 19	—	—	—	—	—	—	—	1	1
69	Other general diseases—Autres maladies gé- nérales. M.	54	2	2	1	2	1	2	2	1	—
	F.	55	1	—	3	4	—	2	—	2	1
	(a) Fatty or amyloid degeneration— Dégénérescence graisseuse ou amyloïde. M.	24	—	—	—	1	—	—	1	—	—
	F.	23	1	—	—	—	—	—	—	—	—
	(b) Steatosis—Stéatose. M.	—	—	—	—	—	—	—	—	—	—
	F.	—	—	—	—	—	—	—	—	—	—
	(c) Others under this title—Autres ma- ladies sous cette rubrique. M.	30	2	2	1	1	1	2	1	1	—
	F.	32	—	—	3	4	—	2	—	2	1

TABLE 58—Causes of death by sex and age, in Canada, 1935—continued

Int. list No.	Causes of death Causes de décès	Total	Ages								
			Under 1 year	1 year	2 years	3 years	4 years	5 to 9 years	10 to 14 years	15 to 19 years	20 to 24 years
			Moins de 1 an	1 an	2 ans	3 ans	4 ans	5 à 9 ans	10 à 14 ans	15 à 19 ans	20 à 24 ans
CLASS IV—DISEASES OF THE BLOOD AND BLOOD-FORMING ORGANS—CLASSE IV—MALADIES DU SANG ET DES ORGANES HEMATOPOIETIQUES.		1,124	32	22	8	12	11	37	34	30	30
		599	23	11	5	9	7	21	26	15	17
		525	9	11	3	3	4	16	8	15	13
70	Haemorrhagic conditions—Hémorragies..... M.	27	1	3	1	1	—	2	3	3	—
	F.	30	1	1	—	1	—	6	1	2	2
	(a) Simple purpura—Purpuras primitifs. M.	17	—	2	1	1	—	—	1	1	—
	F.	26	1	1	—	1	—	3	1	1	2
	(b) Haemophilia—Hémophilie..... M.	10	1	1	—	—	—	2	2	2	—
	F.	4	—	—	—	—	—	3	—	1	—
71	Anaemia—Anémie..... M.	308	17	7	1	2	3	5	5	2	4
	F.	342	6	7	2	1	2	3	4	2	5
	(a) Pernicious anaemia—Anémie pernici- M.	274	5	2	—	2	3	2	5	1	4
	cious progressive. F.	296	3	—	—	—	—	1	3	2	3
	(b) Others under this title—Autres mala- M.	34	12	5	1	—	1	—	1	—	—
	dies sous cette rubrique. F.	46	3	7	2	—	1	1	1	—	—
72	Leukaemia and aleukaemia—Leucémies et M.	236	4	1	2	6	4	15	15	10	13
	aleucémies. F.	126	2	2	1	2	5	7	3	10	8
	(a) Leukaemia—Leucémie..... M.	162	3	—	2	5	4	13	14	6	8
	F.	98	2	2	1	2	3	6	2	6	5
	(b) Aleukaemia (Hodgkin's disease)—M.	74	1	1	—	1	—	2	1	4	5
	Aleucémie (maladie de Hodgkin). F.	28	—	—	—	—	—	1	1	4	3
73	Diseases of the spleen—Maladies de la rate. M.	21	1	—	1	—	—	1	2	—	—
	F.	17	—	1	—	—	—	1	—	1	—
74	Other diseases of the blood and blood- M.	7	—	—	—	—	—	—	1	—	—
	forming organs—Autres maladies du sang F.	10	—	—	—	—	—	—	—	—	—
	et des organes hématopoïétiques.										
CLASS V—CHRONIC POISON- Total		188	—	—	—	—	—	—	—	—	5
INGS AND INTOXICATIONS—M.		167	—	—	—	—	—	—	—	—	4
CLASSE V — EMPOISONNE- F.		21	—	—	—	—	—	—	—	—	1
MENTS CHRONIQUES ET IN- TOXICATIONS.											
75	Alcoholism—Alcoolisme..... M.	144	—	—	—	—	—	—	—	—	4
	F.	15	—	—	—	—	—	—	—	—	—
	(a) Delirium tremens..... M.	8	—	—	—	—	—	—	—	—	—
	F.	3	—	—	—	—	—	—	—	—	—
	(b) Other alcoholic intoxications—Autres M.	136	—	—	—	—	—	—	—	—	4
	intoxications alcooliques. F.	12	—	—	—	—	—	—	—	—	—
76	Chronic poisoning, by other organic substances M.	16	—	—	—	—	—	—	—	—	—
	—Empoisonnements chroniques par au- F.	5	—	—	—	—	—	—	—	—	—
	tres substances organiques.										
	(a) Chronic morphinism—Morphinisme M.	3	—	—	—	—	—	—	—	—	—
	chronique. F.	2	—	—	—	—	—	—	—	—	—
	(b) Chronic cocaineism—Cocainisme M.	2	—	—	—	—	—	—	—	—	—
	chronique. F.	1	—	—	—	—	—	—	—	—	—
	(c) Occupational—Professionnels..... M.	1	—	—	—	—	—	—	—	—	—
	F.	—	—	—	—	—	—	—	—	—	—
	(d) Other organic poisoning—Autres em- M.	10	—	—	—	—	—	—	—	—	—
	poisonnements organiques. F.	2	—	—	—	—	—	—	—	—	—
77	Chronic poisoning by mineral substances—M.	7	—	—	—	—	—	—	—	—	—
	Empoisonnements chroniques par sub- F.	1	—	—	—	—	—	—	—	—	1
	stances minérales.										
	(a) Lead (including occupational)—M.	7	—	—	—	—	—	—	—	—	—
	Plomb (y compris professionnels). F.	1	—	—	—	—	—	—	—	—	1
CLASS VI—DISEASES OF THE Total		5,288	464	121	62	28	27	134	102	121	93
NERVOUS SYSTEM AND OF M.		2,828	264	66	37	18	13	76	49	72	51
THE ORGANS OF SPECIAL F.		2,560	200	55	25	10	14	58	53	49	42
SENSE—CLASSE VI—MALADIES DU SYSTEME NERVEUX ET DES ORGANES DES SENS.											
78	Encephalitis (non-epidemic)—Encéphalite M.	71	5	4	4	1	1	6	5	6	1
	(non épidémique). F.	57	7	2	4	—	—	4	3	5	3
79	Simple meningitis—Méningite simple..... M.	185	80	19	15	7	5	10	8	9	4
	F.	132	47	17	8	4	6	14	8	5	5
80	Progressive locomotor ataxia (tabes dorsa- M.	50	—	—	—	—	—	—	—	1	—
	lis)—Ataxie locomotrice progressive. F.	18	—	—	—	—	—	—	—	1	—
81	Other diseases of the spinal cord—Autres M.	129	—	—	1	—	—	1	3	4	3
	affections de la moelle épinière. F.	96	1	—	—	—	—	—	2	—	—

TABLEAU 58—Causes de décès selon le sexe et l'âge, au Canada, 1935—suite

Ages																Not stated	No. list int.
25 to 29 years	30 to 34 years	35 to 39 years	40 to 44 years	45 to 49 years	50 to 54 years	55 to 59 years	60 to 64 years	65 to 69 years	70 to 74 years	75 to 79 years	80 to 84 years	85 to 89 years	90 to 94 years	95 to 99 years	100 years and over		
25 à 29 ans	30 à 34 ans	35 à 39 ans	40 à 44 ans	45 à 49 ans	50 à 54 ans	55 à 59 ans	60 à 64 ans	65 à 69 ans	70 à 74 ans	75 à 79 ans	80 à 84 ans	85 à 89 ans	90 à 94 ans	95 à 99 ans	100 ans et plus		
37	40	32	54	44	76	78	116	132	112	163	61	17	5	1	-	-	
24	25	21	21	17	37	44	44	62	61	56	27	8	3	-	-	-	
13	15	11	33	27	39	34	52	69	51	53	34	9	2	1	-	-	
2	1	1	-	3	-	2	1	-	-	1	2	-	-	-	-	-	
5	-	-	-	1	2	-	1	1	-	2	1	-	-	-	-	-	
2	1	1	-	2	-	2	2	-	1	-	2	-	-	-	-	-	
5	-	-	-	1	-	-	-	-	-	2	1	-	-	-	-	-	
-	-	-	-	1	-	-	-	-	-	1	-	-	-	-	-	-	
9	3	6	5	6	15	25	35	40	37	43	22	8	2	-	-	-	
1	6	6	16	18	23	25	36	46	46	59	32	9	1	1	-	-	
8	3	5	4	5	15	25	35	39	45	39	19	7	1	-	-	-	
-	4	6	15	17	22	21	34	54	43	37	26	5	-	-	-	-	
1	-	-	1	-	-	-	-	1	2	4	3	1	1	-	-	-	
1	2	-	1	1	1	4	2	2	3	2	6	4	1	1	-	-	
16	18	13	12	9	18	16	26	25	12	6	3	-	-	1	-	-	
6	6	4	11	7	14	7	8	11	3	16	-	-	-	-	-	-	
7	8	7	7	3	15	11	17	18	10	1	2	-	-	1	-	-	
4	5	3	6	6	13	4	8	11	2	7	-	-	-	-	-	-	
3	10	6	5	6	3	5	9	5	2	4	1	-	-	-	-	-	
2	1	1	5	1	1	3	1	1	1	3	-	-	-	-	-	-	
2	3	2	3	-	2	1	1	-	1	1	-	-	-	-	-	-	
1	1	-	5	-	1	1	3	1	-	2	1	-	-	-	-	-	
1	-	-	1	-	2	-	1	1	1	-	-	-	-	-	-	-	
1	2	1	1	1	-	1	-	-	-	-	-	-	-	-	-	-	
6	5	17	23	32	21	14	20	17	14	9	4	1	-	-	-	-	
5	5	12	21	31	18	13	17	17	14	7	3	-	-	-	-	-	
1	-	5	2	1	3	1	3	-	-	2	1	1	-	-	-	-	
5	6	8	18	28	16	16	17	15	9	6	3	-	-	-	-	-	
1	-	4	2	1	3	1	3	-	-	1	1	-	-	-	-	-	
1	-	-	-	-	1	1	1	1	1	2	-	-	-	-	-	-	
4	5	9	18	27	16	9	16	14	6	3	3	-	-	-	-	-	
1	-	4	2	-	3	-	1	-	-	-	1	-	-	-	-	-	
-	-	2	2	1	1	3	-	2	4	1	-	-	-	-	-	-	
-	-	1	1	1	-	-	-	-	2	2	-	1	-	-	-	-	
-	-	-	-	-	-	-	-	-	-	-	-	-	-	-	-	-	
-	-	1	-	-	1	-	-	-	-	1	-	-	-	-	-	-	
-	-	-	-	-	-	-	-	-	-	1	-	-	-	-	-	-	
-	-	-	-	-	-	-	-	-	1	-	-	-	-	-	-	-	
-	-	-	-	-	-	-	-	-	-	1	-	-	-	-	-	-	
-	-	-	-	-	-	-	-	-	-	-	-	-	-	-	-	-	
-	-	1	1	2	1	-	-	-	1	1	-	-	-	-	-	-	
-	-	-	-	-	-	-	-	-	-	-	-	-	-	-	-	-	
127	128	140	174	224	263	322	408	469	577	650	434	217	81	29	1	1	
75	77	81	101	129	146	166	215	247	289	301	219	97	32	6	-	1	
52	51	59	73	95	117	156	193	222	288	349	215	120	49	14	1	-	
4	5	2	2	6	5	4	3	2	3	-	2	-	-	-	-	-	
1	3	4	1	2	3	3	6	1	1	1	1	2	-	-	-	-	
6	-	3	4	2	2	4	2	-	2	2	1	-	-	-	-	-	
1	2	1	2	1	1	2	1	3	-	2	1	-	-	-	-	-	
-	-	3	1	8	10	12	6	3	6	4	2	-	-	-	-	-	
-	-	-	1	2	1	1	3	5	2	2	1	-	-	-	-	-	
2	4	4	4	10	9	15	20	16	14	12	6	-	1	-	-	-	
2	2	4	5	5	10	13	11	13	10	5	10	2	-	-	-	-	

TABLEAU 58—Causes de décès selon le sexe et l'âge, au Canada, 1935—*suite*

Ages																No. listed int.	
25 to 29 years — 25 à 29 ans	30 to 34 years — 30 à 34 ans	35 to 39 years — 35 à 39 ans	40 to 44 years — 40 à 44 ans	45 to 49 years — 45 à 49 ans	50 to 54 years — 50 à 54 ans	55 to 59 years — 55 à 59 ans	60 to 64 years — 60 à 64 ans	65 to 69 years — 65 à 69 ans	70 to 74 years — 70 à 74 ans	75 to 79 years — 75 à 79 ans	80 to 84 years — 80 à 84 ans	85 to 89 years — 85 à 89 ans	90 to 94 years — 90 à 94 ans	95 to 99 years — 95 à 99 ans	100 years and over — 100 ans et plus		Not stated — Non don- nés
7	8	11	20	31	52	72	119	157	199	231	183	84	27	6	-	-	82
3	5	7	22	32	58	81	116	130	181	219	179	99	42	14	1	-	82a
6	5	9	15	25	44	60	89	119	150	178	126	56	22	3	-	-	82b
2	5	5	10	25	46	60	90	95	102	205	115	71	29	7	1	-	82c
1	1	-	3	4	4	6	8	12	14	12	5	6	2	-	-	-	82d
-	-	1	4	2	4	7	8	10	19	17	17	5	3	1	-	-	83
-	-	1	1	-	-	2	2	2	5	7	7	5	1	-	-	-	84
-	-	1	1	1	-	2	1	6	4	5	5	5	2	3	-	-	84a
-	2	1	1	2	4	4	4	20	24	30	34	17	2	2	-	-	84b
1	-	-	1	4	6	13	20	21	45	52	42	18	8	3	-	-	85
2	10	18	25	31	15	25	12	16	6	5	1	2	-	-	-	-	86
-	5	7	5	7	6	2	8	6	4	2	5	2	1	-	-	-	87
16	15	17	18	18	23	15	19	17	9	6	6	2	1	-	-	-	87a
18	11	15	20	21	19	28	14	25	9	4	-	-	-	-	-	-	87b
15	10	11	15	11	13	6	9	6	4	2	1	-	-	-	-	-	87c
3	9	11	16	11	6	17	5	5	5	2	-	-	-	-	-	-	87d
3	5	6	3	7	10	9	10	11	5	4	4	2	1	-	-	-	88
11	2	4	10	10	13	11	9	20	4	2	-	-	-	-	-	-	89
24	16	12	9	8	6	4	5	5	9	4	5	1	-	-	-	-	89a
16	12	9	6	7	4	7	7	3	2	6	2	3	2	-	-	-	89b
-	-	-	-	-	-	-	-	-	-	-	-	-	-	-	-	-	90
5	4	6	8	8	11	10	20	25	36	27	13	8	3	1	-	-	91
6	7	6	6	7	9	14	22	28	26	37	16	11	3	-	-	-	91a
-	-	-	-	-	-	-	-	-	-	-	-	-	-	-	-	-	91b
-	-	-	-	-	-	-	-	-	-	-	-	-	-	-	-	-	91c
-	-	-	-	-	-	-	-	-	-	-	-	-	-	-	-	-	91d
-	1	-	-	-	-	-	-	-	-	-	-	-	-	-	-	-	91e
-	1	-	-	-	-	-	-	-	-	-	-	-	-	-	-	-	91f
-	1	-	-	-	-	-	-	-	-	-	-	-	-	-	-	-	91g
3	1	1	1	1	2	3	3	3	15	18	24	11	3	2	-	-	91h
3	3	3	4	1	2	3	4	5	8	6	2	2	1	1	-	-	91i
2	3	4	4	1	3	2	1	3	3	5	3	2	2	-	-	-	91j
3	2	1	2	4	2	6	4	2	4	8	3	4	-	-	-	-	91k
-	-	-	-	-	-	-	-	-	-	-	-	-	-	-	-	-	91l
-	-	-	-	-	-	-	-	-	-	-	-	-	-	-	-	-	91m
7	16	6	10	7	12	5	5	3	2	6	-	-	-	-	-	-	91n
5	4	6	1	10	6	6	4	6	4	9	-	-	-	-	-	-	91o
6	8	3	3	6	3	3	2	3	2	3	-	-	-	-	-	-	91p
-	-	2	1	2	3	5	4	3	3	-	-	-	-	-	-	-	91q
7	7	3	7	4	6	2	3	3	2	6	-	-	-	-	-	-	91r
5	4	4	-	8	3	1	-	2	1	3	-	-	-	-	-	-	91s
168	187	334	465	817	1,217	1,736	2,383	3,018	3,968	4,263	3,212	1,845	638	140	22	11	92
77	103	170	268	507	738	1,071	1,387	1,715	2,187	2,180	1,556	850	259	64	9	9	92a
91	84	154	197	316	479	645	916	1,303	1,781	2,023	1,656	995	379	76	13	2	92b
74	89	152	229	435	605	825	975	1,185	1,408	1,311	885	462	122	29	2	8	93
88	75	127	158	216	321	425	576	814	1,077	1,214	942	561	203	46	7	2	94
-	-	-	2	-	-	-	2	-	3	1	1	2	-	-	-	-	95
-	1	-	2	1	-	3	2	1	3	2	1	-	-	-	-	-	96
16	11	11	13	8	7	7	5	7	7	4	2	5	-	-	-	-	97
16	5	19	9	2	4	4	4	6	5	6	6	1	-	-	-	-	98
14	6	7	10	8	7	7	5	7	7	4	2	3	-	-	-	-	99
9	5	9	4	2	4	4	4	6	5	2	6	1	-	-	-	-	100
2	5	4	3	-	-	-	-	-	-	-	-	-	-	-	-	-	101
7	-	10	5	-	-	-	-	-	-	-	-	-	-	-	-	-	102
22	26	42	53	76	86	104	124	155	198	238	148	59	16	-	1	1	103
48	38	51	46	55	63	83	104	146	196	224	177	89	27	6	-	-	104
-	-	-	-	5	7	14	19	26	36	28	21	8	-	-	-	-	105
-	-	-	-	8	9	12	14	14	27	27	20	7	3	-	-	-	106

TABLE 58—Causes of death by sex and age, in Canada, 1935—continued

Int. list No.	Causes of death Causes de décès	Total	Ages								
			Under 1 year	1 year	2 years	3 years	4 years	5 to 9 years	10 to 14 years	15 to 19 years	20 to 24 years
			Moins de 1 an	1 an	2 ans	3 ans	4 ans	5 à 9 ans	10 à 14 ans	15 à 19 ans	20 à 24 ans
CLASS VII—con.—CLASSE VII—fin											
93	Diseases of the myocardium—Maladies du M. myocarde. M. F.	2,634 2,609	-	4	-	3	2	4	1	8	8
	(a) Acute myocarditis—Myocardite M. aiguë. F.	151	-	1	-	-	-	3	-	1	2
	(b) Myocarditis, unspecified (under 45 M. years of age)—Myocardite, non spéc. F. citée (moins de 45 ans). F.	119 43 35	-	-	1	2	1	-	4	-	2
	(c) Chronic myocarditis and myo- M. cardial degeneration—Myocardite F. chronique et dégénérescence du myo- carde. F.	1,754 1,764	-	-	-	2	1	1	1	4	6
	(d) Myocarditis, unspecified (45 years M. and over)—Myocardite, non spéci- F. fiée (45 ans et plus). F.	686 691	-	-	-	-	-	-	-	-	-
94	Diseases of the coronary arteries and angina M. pectoris—Maladies des artères coro- F. naires et angine de poitrine. F.	3,578 1,736	-	-	1	-	-	1	-	2	3
	(a) Diseases of the coronary arteries— M. Maladies des artères coronaires. F.	210	-	-	-	-	-	-	-	1	-
	(b) Embolism and thrombosis of the M. coronary arteries—Embolie et throm- F. bose coronaires. F.	2,326 1,160	-	-	-	-	-	1	-	-	2
	(c) Angina pectoris—Angine de poitrine M. F.	1,042 465	-	-	-	-	-	-	-	1	1
95	Other diseases of the heart—Autres maladies M. du cœur. F.	1,026 984	-	3	1	2	1	3	5	10	8
	(a) Functional diseases of the heart— M. Maladies fonctionnelles du cœur. F.	191	-	2	-	1	-	7	6	8	10
	(b) Other and unspecified—Autres et M. non spécifiées. F.	834 785	-	1	1	1	1	3	4	9	8
96	Aneurysm (except of the heart)—Anévris- M. me (excepté anévrisme du cœur). F.	107 47	-	-	-	-	-	-	-	6	1
97	Arteriosclerosis (of coronary arteries ex- M. cepted)—Artériosclérose (excepté mala- F. dies des artères coronaires). F.	3,434 3,188	-	-	-	-	-	-	-	-	-
98	Gangrene—Gangrène..... M. F.	136 84	-	-	-	-	-	1	-	-	-
99	Other diseases of the arteries—Autres ma- M. ladies des artères. F.	62 56	-	-	-	-	-	2	-	1	2
100	Diseases of the veins (varices, haemorr- M. hoids, phlebitis, etc.)—Maladies des F. veines (varices, hémorroïdes, phlébite, etc.). F.	54 47	-	-	-	-	-	-	-	2	1
101	Diseases of the lymphatic system (lym- M. phangitis, etc.)—Maladies du système F. lymphatique (lymphangite, etc.). F.	17 17	4	2	-	2	-	3	1	1	-
102	Idiopathic abnormalities of blood pressure M. —Anomalies idiopathiques de la pression F. sanguine. F.	560 848	-	-	-	-	-	-	-	1	1
103	Other diseases of the circulatory system— M. Autres maladies de l'appareil circulatoire F.	8 6	1	-	1	-	-	-	-	1	-
CLASS VIII—DISEASES OF THE Total		9,296	2,127	568	211	111	70	166	130	124	146
RESPIRATORY SYSTEM — M.		5,096	1,212	305	113	66	36	85	69	78	81
CLASSE VIII — MALADIES DE F.		4,200	915	263	98	45	34	81	61	46	65
L'APPAREIL RESPIRATOIRE.											
104	Diseases of the nasal fossae and annexa— M. Maladies des fosses nasales et annexes. F.	58 30	15 8	2 5	3	-	1	4	5	4	2
105	Diseases of the larynx—Maladies du larynx... M. F.	49 39	19 12	5 5	4 3	3	2	4	1	2	2
	(a) Croup..... M. F.	13 8	7 4	3 1	2	1	-	-	-	-	-
	(b) Other diseases of the larynx—Autres M. maladies du larynx. F.	36 24	12 8	2 4	4 3	1	6	4	1	1	2
106	Bronchitis—Bronchite..... M. F.	188 175	51 32	8 9	6	5	2	2	2	3	2
	(a) Acute—Aiguë..... M. F.	101 90	49 31	7 5	4	-	3	2	1	-	1
	(b) Chronic—Chronique..... M. F.	61 17	- 1	3 1	-	-	-	-	-	1	-
	(c) Unspecified—Non spécifiée..... M. F.	17 24	- 1	- 1	-	-	-	-	-	-	-

TABLEAU 58—Causes de décès selon le sexe et l'âge, au Canada, 1935—suite

Ages																Not stat- ed — Non don- nés	No. liste int.
25 to 29 years	30 to 34 years	35 to 39 years	40 to 44 years	45 to 49 years	50 to 54 years	55 to 59 years	60 to 64 years	65 to 69 years	70 to 74 years	75 to 79 years	80 to 84 years	85 to 89 years	90 to 94 years	95 to 99 years	100 years and over		
25 à 29 ans	30 à 34 ans	35 à 39 ans	40 à 44 ans	45 à 49 ans	50 à 54 ans	55 à 59 ans	60 à 64 ans	65 à 69 ans	70 à 74 ans	75 à 79 ans	80 à 84 ans	85 à 89 ans	90 à 94 ans	95 à 99 ans	100 ans et plus		
15	19	56	51	81	125	179	245	316	400	456	580	226	69	22	-	4	93
12	10	23	51	58	99	130	170	254	388	506	437	388	122	28	5	1	93a
5	-	3	6	4	11	8	12	22	20	19	15	12	5	1	-	-	93b
4	2	2	2	9	7	3	4	12	17	22	13	9	3	1	-	-	93c
3	5	9	18	-	-	-	-	-	-	-	-	-	-	-	-	-	93d
0	1	6	12	-	-	-	-	-	-	-	-	-	-	-	-	-	94
7	14	24	27	53	79	118	167	222	271	304	246	143	46	16	-	2	94a
2	7	14	37	35	73	84	138	179	266	347	269	194	82	18	4	2	94b
-	-	-	-	24	35	53	66	72	109	113	119	71	18	5	-	1	94c
-	-	-	-	14	19	43	28	63	105	137	150	85	37	9	1	-	94d
10	24	42	89	225	330	448	498	560	590	441	201	90	16	5	-	5	95
3	6	19	28	57	98	146	215	278	317	293	157	86	22	3	-	-	95a
-	-	2	6	10	20	27	24	32	32	35	16	5	-	-	-	-	95b
-	1	1	-	5	7	6	10	13	17	22	8	10	3	-	-	-	95c
6	14	26	54	151	230	290	315	376	396	258	131	62	11	2	-	1	95d
3	2	14	22	36	68	107	142	177	226	190	103	53	15	3	-	-	96
-	10	14	29	64	80	131	159	152	162	148	54	23	5	3	-	2	96a
-	3	4	6	16	23	33	63	88	74	81	46	23	4	-	-	-	96b
11	9	21	40	60	78	82	121	174	163	132	74	18	2	1	-	-	96c
9	15	16	22	35	48	47	67	115	141	160	149	90	27	9	-	-	96d
3	1	3	5	8	5	15	13	15	36	35	31	14	1	1	-	-	97
2	2	5	12	11	6	14	24	34	32	22	21	7	2	1	-	-	97a
8	8	18	16	32	45	58	89	106	138	128	101	60	17	1	1	-	97b
7	13	16	17	23	37	41	53	91	107	128	127	69	20	7	2	-	97c
-	2	3	5	15	17	9	22	16	9	6	-	1	-	-	-	-	97d
-	1	2	1	5	3	4	5	6	4	10	2	2	-	-	-	-	98
-	1	2	14	23	64	156	287	407	632	751	585	343	130	32	7	-	98a
-	4	6	16	26	68	128	210	339	512	674	615	390	166	28	6	-	98b
1	1	-	-	-	1	8	6	14	14	25	40	19	4	2	-	-	98c
-	2	2	1	5	5	5	8	6	7	6	7	3	-	-	-	-	98d
2	1	1	2	6	-	6	8	5	10	7	3	1	-	-	-	-	98e
3	3	4	5	4	8	9	2	2	5	5	-	3	1	-	-	-	98f
-	-	1	1	2	6	5	8	6	5	5	1	2	-	-	-	-	98g
-	-	-	-	-	-	-	-	-	-	-	-	-	-	-	-	-	98h
-	-	1	-	-	1	-	-	-	1	-	-	-	1	-	-	-	98i
-	-	-	-	2	2	1	-	1	2	-	-	-	-	-	-	-	98j
-	3	5	14	25	37	59	86	85	111	76	38	17	1	1	-	-	98k
-	3	14	18	56	71	99	107	123	163	94	70	25	4	-	-	-	98l
-	2	1	-	-	-	-	1	-	-	-	1	2	-	-	-	-	98m
-	-	-	-	-	-	1	-	-	-	-	1	-	1	-	-	-	98n
133	167	223	253	291	342	385	478	566	709	753	670	436	184	43	9	1	99
60	90	121	145	183	220	243	297	328	385	373	322	193	73	15	2	1	99a
73	77	102	188	108	122	142	181	238	324	380	348	243	111	28	7	-	99b
-	-	-	-	-	-	-	-	-	-	-	-	-	-	-	-	-	99c
3	4	6	-	1	3	3	1	-	-	1	-	-	-	-	-	-	99d
3	-	1	-	1	1	-	-	1	1	2	-	-	1	-	-	-	99e
2	-	-	3	-	-	-	2	-	-	1	-	-	-	-	-	-	99f
-	-	-	1	-	-	-	-	-	-	-	-	-	-	-	-	-	99g
-	-	-	-	-	-	-	-	-	-	-	-	-	-	-	-	-	99h
-	-	-	-	-	-	-	-	-	-	-	-	-	-	-	-	-	99i
2	-	-	3	-	-	-	2	-	-	1	-	-	-	-	-	-	99j
1	1	-	1	1	5	6	10	8	12	17	27	17	6	2	-	1	99k
1	-	-	5	1	4	6	10	18	18	18	23	24	12	4	2	-	99l
-	-	-	1	1	2	4	4	4	5	5	6	7	2	2	-	-	99m
1	-	-	2	-	1	2	3	2	4	3	9	14	5	2	-	-	99n
1	1	-	-	1	2	4	5	6	6	8	18	8	2	2	-	1	99o
-	-	-	1	-	-	1	2	8	11	12	11	5	2	2	-	-	99p
-	-	-	-	-	-	-	1	1	2	4	4	2	2	2	-	-	99q
-	-	-	-	-	-	1	1	-	3	3	3	5	5	-	1	-	99r

TABLE 58—Causes of death by sex and age, in Canada, 1935—continued

Int. list No.	Causes of death — Causes de décès	Total	Ages								
			Under 1 year	1 year	2 years	3 years	4 years	5 to 9 years	10 to 14 years	15 to 19 years	20 to 24 years
			Moins de 1 an	1 an	2 ans	3 ans	4 ans	5 à 9 ans	10 à 14 ans	15 à 19 ans	20 à 24 ans
CLASS VIII—con.—CLASSE VIII—fin											
107	Broncho-pneumonia—Broncho-pneumonie... M.	1,907	733	163	50	25	13	22	18	9	15
	F.	1,639	563	137	44	20	9	22	20	5	8
	(a) Bronchopneumonia—Broncho-pneumonie. F.	1,874	716	157	47	25	12	22	18	9	15
	(b) Capillary bronchitis—Bronchite capillaire. F.	1,682	542	132	42	20	8	28	20	3	8
108	Lobar pneumonia—Pneumonie lobaire... M.	37	17	6	3	—	1	—	—	—	—
	F.	1,461	108	52	21	14	7	26	27	40	29
109	Pneumonia, unspecified—Pneumonie, non spécifiée. M.	1,104	107	41	25	8	5	24	17	22	29
	F.	664	216	49	15	15	3	11	12	10	11
110	Pleurisy—Pleurésie... M.	576	154	44	15	11	8	14	13	3	8
	F.	192	18	9	9	4	5	13	3	8	12
111	Congestion and haemorrhagic infarct of the lung, etc.—Congestion et infarctus hémorragique du poumon, etc. M.	126	9	13	7	4	5	9	6	8	6
	F.	189	35	12	1	2	1	2	—	1	4
	(a) Pulmonary embolism and thrombosis—Embolie et thrombose pulmonaires. M.	208	23	6	1	—	—	2	3	—	2
	(b) Others under this title—Autres maladies sous cette rubrique. M.	8	—	—	—	—	—	—	—	—	1
112	Asthma—Asthme... M.	6	—	—	—	—	—	—	—	—	—
	F.	181	35	12	1	2	1	2	—	1	3
113	Pulmonary emphysema—Emphysème pulmonaire. M.	196	23	6	1	—	—	2	3	—	2
	F.	265	1	2	1	1	—	—	—	1	1
114	Other diseases of the respiratory system (tuberculosis excepted)—Autres maladies de l'appareil respiratoire (excepté tuberculose). M.	190	—	3	—	1	—	—	1	—	6
	(a) Chronic interstitial pneumonia including occupational diseases of the respiratory system—Pneumonie interstitielle chronique, y compris les maladies professionnelles de l'appareil respiratoire. M.	14	5	—	—	—	—	—	—	—	—
	(b) Gangrene of the lung—Gangrène du poumon. M.	3	—	—	—	—	—	—	—	—	—
	(c) Others under this title—Autres maladies sous cette rubrique. M.	109	11	3	3	2	1	1	1	4	3
	F.	63	5	—	—	—	—	—	1	4	3
CLASS IX—DISEASES OF THE DIGESTIVE SYSTEM—CLASSE IX M.—MALADIES DE L'APPAREIL DIGESTIF.		8,713	2,244	360	159	109	88	321	283	224	206
		4,972	1,323	188	84	65	38	165	160	136	120
		3,741	921	172	75	44	50	156	123	88	86
115	Diseases of the buccal cavity and annexa, and of the pharynx and tonsils (including adenoid vegetations)—Maladies de la cavité buccale, de ses annexes, du pharynx et des amygdales (y compris végétations adénoïdes). M.	239	21	15	8	9	5	19	14	6	8
	F.	210	12	15	7	10	3	23	11	13	14
	(a) Diseases of the buccal cavity and annexa—Maladies de la cavité buccale et de ses annexes. M.	74	1	3	—	—	—	4	1	1	3
	(b) Diseases of the tonsils—Maladies des amygdales. M.	51	—	2	—	1	—	3	—	4	4
	(c) Others under this title—Autres maladies sous cette rubrique. M.	87	0	4	5	7	5	10	7	3	1
116	Diseases of the oesophagus—Maladies de l'oesophage. M.	76	4	8	3	8	1	11	9	4	3
	F.	78	14	8	3	2	—	5	6	2	4
117	Ulcer of the stomach or duodenum—Ulcère de l'estomac ou du duodénum. M.	83	8	5	4	1	2	9	2	5	7
	(a) Ulcer of the stomach—Ulcère de l'estomac. M.	13	1	—	2	1	—	—	—	—	—
	(b) Ulcer of the duodenum—Ulcère du duodénum. M.	12	—	—	2	—	1	—	—	—	2
	(c) Others under this title—Autres maladies de l'estomac. M.	544	—	—	—	—	—	3	—	5	12
118	Other diseases of the stomach—Autres maladies de l'estomac. M.	146	2	1	—	—	—	2	1	3	3
	F.	287	61	8	4	2	—	1	4	2	1
119	Diarrhoea and enteritis (under 2 years of age)—Diarrhée et entérite (au-dessous de 2 ans). M.	226	42	7	6	5	4	3	—	3	2
	F.	1,284	1,143	141	—	—	—	—	—	—	—
120	Diarrhoea and enteritis (2 years and over)—Diarrhée et entérite (2 ans et plus). M.	962	835	127	—	—	—	—	—	—	—
	(a) Diarrhoea and enteritis—Diarrhée et entérite. M.	253	—	—	38	20	8	17	11	3	3
	(b) Ulceration of the intestines—Ulcération intestinale. M.	268	—	—	39	22	12	10	6	4	6
	(c) Others under this title—Autres maladies sous cette rubrique. M.	211	—	—	38	20	8	16	9	2	2
	(d) Others under this title—Autres maladies sous cette rubrique. F.	230	—	—	36	22	12	9	5	3	4
	(e) Others under this title—Autres maladies sous cette rubrique. F.	42	—	—	—	—	—	1	2	1	1
	(f) Others under this title—Autres maladies sous cette rubrique. F.	38	—	—	—	—	—	1	1	1	1

TABLEAU 58—Causes de décès selon le sexe et l'âge, au Canada, 1935—*suite*

Ages																Not stated — Non don- nés	No. liste int.
25 to 29 years — 25 à 29 ans	30 to 34 years — à 34 ans	35 to 39 years — à 39 ans	40 to 44 years — à 44 ans	45 to 49 years — à 49 ans	50 to 54 years — à 54 ans	55 to 59 years — à 59 ans	60 to 64 years — à 64 ans	65 to 69 years — à 69 ans	70 to 74 years — à 74 ans	75 to 79 years — à 79 ans	80 to 84 years — à 84 ans	85 to 89 years — à 89 ans	90 to 94 years — à 94 ans	95 to 99 years — à 99 ans	100 years and over — 100 ans et plus		
11	13	21	23	32	49	45	81	85	124	134	126	73	34	6	1	-	107
14	17	23	29	31	29	29	67	70	111	148	141	100	39	13	4	-	107a
11	13	21	23	32	49	45	80	84	124	133	124	74	33	6	1	-	107b
14	17	23	29	31	29	29	67	70	110	147	139	99	38	13	4	-	108
32	47	65	80	92	96	125	116	140	114	100	78	37	13	1	1	-	108
29	40	53	42	40	51	69	62	92	99	109	73	43	20	4	-	-	109
1	12	11	9	11	19	16	35	27	57	46	40	33	4	1	-	-	110
7	8	9	10	16	15	13	11	21	44	49	56	29	16	1	1	-	110
4	10	6	16	11	10	11	0	9	5	10	6	4	1	-	-	-	111
1	3	8	3	5	4	3	4	9	3	4	3	5	-	1	-	-	111a
4	-	4	-	6	3	5	9	11	14	17	24	22	12	3	-	-	111b
3	2	2	1	4	5	2	4	9	20	25	30	35	19	4	-	-	111c
-	-	-	-	1	1	2	1	-	1	1	-	-	-	-	-	-	111d
-	-	-	-	-	1	2	2	-	-	-	-	1	-	-	-	-	111e
1	-	4	-	5	2	3	8	11	13	16	24	22	12	3	-	-	111f
3	2	2	1	4	4	2	2	9	18	25	30	34	19	4	-	-	112
2	-	4	5	16	24	26	28	43	47	40	19	3	1	-	-	-	113
6	3	4	14	9	14	15	21	24	24	20	18	5	1	1	-	-	113
-	-	-	-	-	1	1	-	1	4	-	-	1	2	-	-	-	114
1	9	4	8	13	12	6	9	4	8	7	2	1	-	2	-	-	114a
0	4	2	5	2	1	6	6	2	4	5	3	1	3	-	-	-	114b
-	-	-	1	-	3	3	2	-	3	-	-	1	-	-	-	-	114c
-	-	-	-	-	-	1	1	-	-	1	1	-	-	-	-	-	114d
-	-	-	1	1	-	-	-	-	-	2	1	-	-	-	-	-	114e
1	3	3	6	12	8	3	7	4	5	5	1	-	-	2	-	-	114f
6	3	2	5	2	1	4	4	2	3	4	2	1	3	-	-	-	114g
206	218	244	312	388	435	477	490	497	496	393	312	172	56	10	1	2	115
115	124	144	186	234	283	295	288	278	268	215	154	82	21	5	-	1	115a
91	94	129	126	154	152	182	192	219	228	178	158	90	35	5	1	1	115b
15	11	11	10	10	12	16	7	11	14	11	4	2	-	-	-	-	115c
11	8	9	12	8	12	5	6	10	10	4	3	3	-	-	-	-	115d
3	1	3	1	4	6	9	6	6	10	9	2	1	-	-	-	-	115e
3	3	3	6	1	4	2	2	4	5	2	1	1	-	-	-	-	115f
6	7	6	4	4	5	3	-	1	-	-	1	-	-	-	-	-	115g
3	5	2	3	2	2	1	2	2	2	-	1	-	-	-	-	-	115h
6	3	2	5	2	1	4	1	3	3	2	2	1	-	-	-	-	116
5	-	4	3	6	6	2	2	4	3	2	1	2	-	-	-	-	117
-	-	-	-	2	2	-	-	2	3	-	1	-	-	-	-	-	117a
19	24	30	51	59	81	71	59	45	41	26	16	6	-	-	-	-	117b
3	6	7	9	13	10	11	17	17	15	16	5	4	1	-	-	-	117c
8	14	18	29	26	53	45	27	27	24	21	14	3	-	-	-	-	117d
2	5	5	5	8	9	7	11	13	12	12	3	3	-	-	-	-	117e
11	10	12	22	33	28	26	32	16	17	5	2	2	-	-	-	-	117f
1	1	2	4	5	1	4	6	4	3	4	2	1	1	1	-	-	118
3	3	8	10	15	19	20	24	25	20	21	15	14	6	1	-	-	119
1	2	7	6	8	6	-	-	-	-	-	-	-	-	-	-	-	120
-	-	-	-	-	-	-	-	-	-	-	-	-	-	-	-	-	120a
3	5	5	9	10	13	12	15	15	18	20	12	11	4	1	-	-	120b
9	4	5	8	10	7	7	14	19	19	23	27	14	7	-	-	-	120c
2	2	3	6	5	6	10	10	12	14	18	11	11	4	1	-	-	120d
6	3	2	4	4	5	4	7	11	14	16	22	24	7	-	-	-	120e
1	3	2	3	4	4	7	2	5	3	4	2	1	-	-	-	-	120f
3	1	3	4	5	3	-	3	5	3	1	3	-	-	-	-	-	120g

TABLE 58—Causes of death by sex and age, in Canada, 1935—continued

Int. list No.	Causes of death — Causes de décès	Total	Ages								
			Under 1 year	1 year	2 years	3 years	4 years	5 to 9 years	10 to 14 years	15 to 19 years	20 to 24 years
			Moins de 1 an	1 an	2 ans	3 ans	4 ans	5 à 9 ans	10 à 14 ans	15 à 19 ans	20 à 24 ans
CLASS XV-con.—CLASSE XV-fin											
161	(c) Sclerema and oedema—Sclérome et M. œdème. F.	6	6	—	—	—	—	—	—	—	—
	(d) Athrepsia—Athrepsie..... M.	7	7	—	—	—	—	—	—	—	—
	F.	140	140	—	—	—	—	—	—	—	—
	(e) Others, including lack of care—Autres, y compris manque de soins. F.	79	79	—	—	—	—	—	—	—	—
	(f) No cause given, no doctor in attendance—Pas de cause donnée, absence de médecin. F.	239	239	—	—	—	—	—	—	—	—
		214	214	—	—	—	—	—	—	—	—
		131	131	—	—	—	—	—	—	—	—
		88	88	—	—	—	—	—	—	—	—
	CLASS XVI—SENILITY—CLASSE XVI—SÉNILITE.	1,932	—	—	—	—	—	—	—	—	—
	M.	886	—	—	—	—	—	—	—	—	—
	F.	1,046	—	—	—	—	—	—	—	—	—
162	Senility—Sénilité..... M.	886	—	—	—	—	—	—	—	—	—
	F.	1,046	—	—	—	—	—	—	—	—	—
	(a) With senile dementia (70 years and over)—Avec démence sénile (70 ans et au-dessus). F.	175	—	—	—	—	—	—	—	—	—
	(b) Without senile dementia (70 years and over)—Sans démence sénile (70 ans et au-dessus). F.	178	—	—	—	—	—	—	—	—	—
	(c) Premature senility (55 years but under 70 years)—Sénilité prématurée (55 ans mais au-dessous de 70 ans). F.	705	—	—	—	—	—	—	—	—	—
		857	—	—	—	—	—	—	—	—	—
		6	—	—	—	—	—	—	—	—	—
		11	—	—	—	—	—	—	—	—	—
	CLASS XVII—VIOLENT OR AC-CIDENTAL DEATHS—CLASSE XVII—MORTS VIOLENTES OU ACCIDENTELLES.	6,898	206	159	126	111	86	321	283	486	493
	M.	5,064	116	97	74	62	53	231	221	333	416
	F.	1,834	90	62	52	49	33	90	62	75	82
163	171 Suicides..... M.	713	—	—	—	—	—	—	1	14	37
	F.	192	—	—	—	—	—	—	1	7	17
163	Suicide by solid or liquid poisons or by absorption of corrosive substances—Suicide par ingestion de poisons solides ou liquides ou par absorption de substances corrosives. F.	106	—	—	—	—	—	—	—	2	2
		60	—	—	—	—	—	—	1	2	6
164	Suicide by poisonous gas—Suicide par gaz toxiques. M.	48	—	—	—	—	—	—	—	—	1
	F.	19	—	—	—	—	—	—	—	—	2
165	Suicide by hanging or strangulation—Suicide par pendaison ou strangulation. F.	176	—	—	—	—	—	—	1	5	14
166	Suicide by drowning—Suicide par submersion. M.	29	—	—	—	—	—	—	—	—	1
	F.	64	—	—	—	—	—	—	—	—	1
167	Suicides by firearms—Suicide par armes à feu. M.	46	—	—	—	—	—	—	—	—	5
	F.	219	—	—	—	—	—	—	—	—	6
168	Suicide by cutting or piercing instruments—Suicide par instruments tranchants ou piquants. F.	15	—	—	—	—	—	—	—	—	4
		58	—	—	—	—	—	—	—	—	4
169	Suicide by jumping from high places—Suicide par précipitation d'un lieu élevé. M.	10	—	—	—	—	—	—	—	—	—
	F.	25	—	—	—	—	—	—	—	—	2
170	Suicide by crushing—Suicide par écrasement. M.	10	—	—	—	—	—	—	—	1	—
	F.	8	—	—	—	—	—	—	—	—	—
171	Suicide by other means—Autres suicides. M.	1	—	—	—	—	—	—	—	—	—
	F.	9	—	—	—	—	—	—	—	—	—
173	175 Homicides..... M.	2	—	—	—	—	—	—	—	—	—
	F.	98	12	—	—	—	2	1	—	8	7
173	Homicide by firearms—Homicide au moyen d'armes à feu. F.	55	8	—	1	—	—	3	2	5	15
	F.	39	—	—	—	—	—	1	—	7	5
174	Homicide by cutting or piercing instruments—Homicide par instruments tranchants ou piquants. F.	18	—	—	—	—	—	—	—	3	5
		15	—	—	—	—	—	—	—	1	—
175	Homicide by other means—Autres homicides. M.	4	—	—	—	—	—	—	—	—	1
	F.	44	12	—	—	—	2	—	—	—	2
		33	8	—	1	—	—	3	2	2	9
176	198 Other violent deaths—Autres morts violentes. M.	4,253	104	97	74	62	51	230	220	311	372
	F.	1,587	82	62	51	49	33	87	59	63	50
176	Attack by venomous animals—Attâques d'animaux venimeux. F.	4	—	—	—	—	—	—	1	—	—
	F.	5	1	—	—	—	—	1	—	—	—
177	Food poisoning—Empoisonnement par aliments. M.	9	1	—	2	—	—	1	—	—	—
	F.	3	—	1	—	—	—	—	—	—	—
178	Accidental absorption of toxic gases—Absorption accidentelle de gaz toxiques. M.	85	—	—	2	1	—	1	1	2	5
	F.	19	—	—	—	1	—	1	—	3	2

TABLEAU 58—Causes de décès selon le sexe et l'âge, au Canada, 1935—suite

Ages																	No. list- ed	No. list- ed
25 to 29 years	30 to 34 years	35 to 39 years	40 to 44 years	45 to 49 years	50 to 54 years	55 to 59 years	60 to 64 years	65 to 69 years	70 to 74 years	75 to 79 years	80 to 84 years	85 to 89 years	90 to 94 years	95 to 99 years	100 years and over	Not stat- ed		
25 à 29 ans	30 à 34 ans	35 à 39 ans	40 à 44 ans	45 à 49 ans	50 à 54 ans	55 à 59 ans	60 à 64 ans	65 à 69 ans	70 à 74 ans	75 à 79 ans	80 à 84 ans	85 à 89 ans	90 à 94 ans	95 à 99 ans	100 ans et plus	Non don- nés	No. list- ed	
-	-	-	-	-	-	-	-	-	-	-	-	-	-	-	-	-	161c	
-	-	-	-	-	-	-	-	-	-	-	-	-	-	-	-	-	161d	
-	-	-	-	-	-	-	-	-	-	-	-	-	-	-	-	-	161e	
-	-	-	-	-	-	-	-	-	-	-	-	-	-	-	-	-	161f	
-	-	-	-	-	-	1	2	14	181	309	553	468	274	163	26	1		
-	-	-	-	-	-	1	1	5	88	162	260	219	186	34	11	-		
-	-	-	-	-	-	1	1	9	93	147	293	219	168	69	15	-		
-	-	-	-	-	-	-	1	5	88	162	260	219	106	34	11	-	162	
-	-	-	-	-	-	1	1	9	93	147	293	249	168	69	15	-	162a	
-	-	-	-	-	-	-	-	-	39	59	48	22	6	1	-	-		
-	-	-	-	-	-	-	-	-	40	43	54	28	11	2	-	-		
-	-	-	-	-	-	-	-	-	49	103	212	197	100	33	11	-	162b	
-	-	-	-	-	-	-	-	-	53	104	239	221	157	87	15	-	162c	
-	-	-	-	-	-	-	1	5	-	-	-	-	-	-	-	-		
-	-	-	-	-	-	1	1	9	-	-	-	-	-	-	-	-		
442	389	344	392	416	449	397	312	293	310	316	291	206	80	28	1	14		
377	344	305	324	357	340	327	253	200	197	160	118	71	27	9	-	12		
65	43	59	68	59	69	70	59	93	113	156	173	135	53	19	1	2		
63	72	69	66	74	91	85	42	41	29	10	8	5	-	-	-	1	163-	
29	14	18	21	24	21	12	10	11	3	3	-	2	-	-	-	-	171	
9	11	15	6	12	15	14	4	8	7	1	-	-	-	-	-	-	163	
13	4	5	9	4	5	3	5	-	1	1	-	1	-	-	-	-		
8	4	5	8	2	6	9	2	2	-	1	-	-	-	-	-	-	164	
4	-	3	2	2	5	1	-	2	-	-	-	-	-	-	-	-		
12	13	13	15	22	24	22	12	12	6	2	2	1	-	-	-	-	165	
3	3	2	4	4	4	1	4	3	1	-	-	-	-	-	-	-		
2	10	-	3	6	7	8	4	6	5	6	5	-	-	-	-	-	166	
4	4	6	4	9	8	5	-	3	1	1	1	1	-	-	-	-		
29	25	28	19	21	22	20	10	11	9	1	1	2	-	-	-	-	167	
4	2	-	-	1	-	-	-	1	1	-	-	-	-	-	-	-		
2	4	6	8	7	9	8	8	2	1	1	-	1	-	-	-	-	168	
-	1	2	3	-	2	-	-	-	-	-	-	-	-	-	-	-		
-	2	2	4	3	4	1	2	-	-	4	-	1	-	-	-	-	169	
-	-	-	1	3	1	2	1	-	-	1	-	-	-	-	-	-		
1	1	1	2	1	1	1	-	-	-	-	-	-	-	-	-	-	170	
-	-	-	1	-	-	-	-	-	-	-	-	-	-	-	-	-		
-	2	1	1	-	3	2	-	-	-	-	-	-	-	-	-	-	171	
-	-	-	1	1	1	-	-	-	-	-	-	-	-	-	-	-		
8	5	9	7	10	5	9	6	4	3	1	-	-	-	-	-	-	173-	
5	6	7	2	-	-	-	1	2	-	-	-	-	-	-	-	-	175	
1	1	6	4	4	-	2	1	2	1	-	-	-	-	-	-	-	173	
2	4	2	2	-	-	-	-	1	-	-	-	-	-	-	-	-		
1	1	2	1	4	1	2	-	-	1	-	-	-	-	-	-	-	174	
-	-	2	-	-	-	-	1	-	-	-	-	-	-	-	-	-		
1	3	1	2	2	4	5	5	2	1	1	-	-	-	-	-	-	175	
2	2	8	-	-	-	-	-	1	-	-	-	-	-	-	-	-		
306	267	227	251	273	284	233	205	155	166	143	110	66	27	9	10	176-		
34	25	34	45	35	48	58	48	80	110	153	173	133	53	19	2	198		
-	-	1	-	-	-	-	-	-	1	-	-	-	-	-	-	-	176	
-	-	-	-	-	-	1	-	-	-	-	-	1	-	-	-	-	177	
-	-	-	-	-	1	-	-	-	-	-	-	-	-	-	-	-		
11	12	6	3	5	6	8	5	4	4	5	2	-	-	-	-	-	178	
-	1	2	1	-	2	2	-	1	1	1	1	-	-	-	-	-		

TABLE 59—Causes of death (Intermediate List) by sex and age, in each province, 1935⁽¹⁾

PRINCE EDWARD ISLAND

Int. list No.	Causes of death — Causes de décès	Total	Ages								
			Under 1 year	1 year	2 years	3 years	4 years	5 to 9 years	10 to 14 years	15 to 19 years	20 to 24 years
			Moins de 1 an	1 an	2 ans	3 ans	4 ans	5 à 9 ans	10 à 14 ans	15 à 19 ans	20 à 24 ans
DEATHS—ALL CAUSES—DECES— Total		975	145	22	9	2	6	13	13	15	20
M.		531	85	12	7	1	3	8	6	9	9
F.		444	60	10	2	1	3	5	7	6	11
CLASS I—INFECTIOUS AND PARASITIC DISEASES—CLASSE I— M. MALADIES INFECTIEUSES ET F. PARASITAIRES.		131	17	11	2	—	2	6	4	9	13
M.		73	8	4	1	—	1	3	2	6	6
F.		58	9	7	1	—	1	3	2	3	7
1	Typhoid and paratyphoid fever—Fièvre typhoïde et paratyphoïde.	M. 2	—	—	—	—	—	—	—	—	1
4	Measles—Rougeole.	M. 2	2	—	—	—	—	—	—	—	—
5	Scarlet fever—Scarlatine.	M. 2	—	—	—	—	—	1	—	1	—
6	Whooping-cough—Coqueluche.	M. 9	5	3	—	—	—	1	—	1	—
8	Influenza—Grippe.	M. 13	—	6	1	—	—	1	—	—	—
11	Tuberculosis of the respiratory system—Tuberculose de l'appareil respiratoire.	M. 28	—	—	1	—	—	—	—	3	4
12	Other forms of tuberculosis—Toutes autres tuberculoses.	M. 21	—	1	—	—	—	—	1	1	6
14	Purulent infection, septicaemia (non-puerperal)—Infection purulente, septicémie (non puerpérale).	M. 8	1	—	—	—	1	—	—	1	1
17	Other infectious and parasitic diseases—Autres maladies infectieuses et parasitaires.	M. 3	—	—	—	—	—	1	—	—	1
		F. 2	—	—	—	—	—	—	—	—	—
CLASS II—CANCER AND OTHER TUMOURS—CLASSE II— CANCER ET AUTRES TUMEURS.		84	—	—	—	—	—	—	—	—	—
18	Cancer and other malignant tumours—Cancer et autres tumeurs malignes.	M. 39	—	—	—	—	—	—	—	—	—
19	Tumours, non-malignant, or of which the nature is not specified—Tumeurs non malignes ou dont le caractère malin n'est pas spécifié.	M. 40	—	—	—	—	—	—	—	—	—
		F. 1	—	—	—	—	—	—	—	—	—
		F. 4	—	—	—	—	—	—	—	—	—
CLASS III—RHEUMATIC DISEASES, DISEASES OF NUTRITION AND OF ENDOCRINE GLANDS, AND OTHER GENERAL DISEASES—CLASSE III— MALADIES RHUMATISMALES, MALADIES DE LA NUTRITION, DES GLANDES ENDOCRINES ET AUTRES MALADIES GENERALES.		23	1	—	1	—	—	—	2	1	2
20	Acute rheumatic fever—Rhumatisme articulaire aigu fébrile.	M. 1	—	—	—	—	—	—	1	—	—
21	Chronic rheumatism and gout—Rhumatisme chronique et goutte.	M. 1	—	—	—	—	—	—	—	—	—
22	Diabetes mellitus—Diabète sucré.	M. 5	—	—	—	—	—	—	—	—	1
24	Diseases of the thyroid and parathyroid glands—Maladies de la glande thyroïde et des glandes parathyroïdes.	M. 3	—	—	—	—	—	—	—	—	1
25	Other general diseases—Autres maladies générales.	M. 2	—	—	1	—	—	—	—	—	—
		F. 4	1	—	—	—	—	—	—	1	—

(1) See Appendix III for relation between Intermediate and Detailed International Lists.

TABLE 59—Causes of death (Intermediate List) by sex and age, in each province
1935⁽¹⁾—continued

PRINCE EDWARD ISLAND—continued

Int. list No.	Causes of death — Causes de décès	Total	Ages										
			Un-der 1 year	1 year	2 years	3 years	4 years	5 to 9 years	10 to 14 years	15 to 19 years	20 to 24 years		
			Moins de 1 an	1 an	2 ans	3 ans	4 ans	5 à 9 ans	10 à 14 ans	15 à 19 ans	20 à 24 ans		
	CLASS IV—DISEASES OF THE BLOOD AND BLOOD-FORMING ORGANS—CLASSE IV—MALADIES DU SANG ET DES ORGANES HEMATOPOIETIQUES.	13	-	-	-	1	-	-	-	-	-	-	-
		10	-	-	-	1	-	-	-	-	-	-	-
		3	-	-	-	-	-	-	-	-	-	-	-
26	Anæmia—Anémie..... M.	6	-	-	-	1	-	-	-	-	-	-	-
	F.	2	-	-	-	-	-	-	-	-	-	-	-
27	Leukaemias, aleukaemias and other diseases of the blood and blood-forming organs—Leucémies, aleucémies et autres maladies du sang et des organes hématopoïétiques.	4	-	-	-	-	-	-	-	-	-	-	-
	F.	1	-	-	-	-	-	-	-	-	-	-	-
	CLASS V—CHRONIC POISONS AND INTOXICATIONS—CLASSE V—EMPOISONNEMENTS CHRONIQUES ET INTOXICATIONS.	1	-	-	-	-	-	-	-	-	-	-	-
		1	-	-	-	-	-	-	-	-	-	-	-
28	Alcoholism (acute or chronic)—Alcoolisme (aigu ou chronique).	1	-	-	-	-	-	-	-	-	-	-	-
	M.	-	-	-	-	-	-	-	-	-	-	-	-
	F.	-	-	-	-	-	-	-	-	-	-	-	-
	CLASS VI—DISEASES OF THE NERVOUS SYSTEM AND OF THE ORGANS OF SPECIAL SENSE—CLASSE VI—MALADIES DU SYSTEME NERVEUX ET DES ORGANES DES SENS.	73	4	1	1	-	1	-	-	-	-	-	-
		35	2	1	1	-	1	-	-	-	-	-	-
		38	2	-	-	-	-	-	-	-	-	-	-
30	Simple meningitis—Meningite simple..... M.	3	-	1	-	-	-	1	-	-	-	-	-
	F.	1	-	-	-	-	-	-	-	-	-	-	-
32	Cerebral hæmorrhage, cerebral embolism and thrombosis—Hémorragie cérébrale, embolie et thrombose cérébrales.	21	-	-	-	-	-	-	-	-	-	-	-
	F.	26	-	-	-	-	-	-	-	-	-	-	-
34	Dementia præcox and other psychoses—Démence précoce et autres psychoses.	4	-	-	-	-	-	-	-	-	-	-	-
	M.	-	-	-	-	-	-	-	-	-	-	-	-
	F.	-	-	-	-	-	-	-	-	-	-	-	-
35	Epilepsy—Epilepsie..... M.	4	-	-	-	-	-	-	-	-	-	-	-
	F.	4	1	-	-	-	-	-	-	-	-	-	-
36	Other diseases of the nervous system—Autres maladies du système nerveux.	5	1	-	1	-	-	-	-	-	-	-	-
	M.	7	1	-	-	-	-	-	-	-	-	-	-
	F.	7	1	-	-	-	-	-	-	-	-	-	-
37	Diseases of the eye, ear and their annexes—Maladies de l'œil, de l'oreille et de leurs annexes.	2	1	-	-	-	-	-	-	-	-	-	-
	M.	-	-	-	-	-	-	-	-	-	-	-	-
	F.	-	-	-	-	-	-	-	-	-	-	-	-
	CLASS VII—DISEASES OF THE CIRCULATORY SYSTEM—CLASSE VII—MALADIES DE L'APPAREIL RESPIRATOIRE.	209	-	-	-	-	-	-	-	-	-	1	-
		119	-	-	-	-	-	-	-	-	-	1	-
		90	-	-	-	-	-	-	-	-	-	-	-
39	Acute endocarditis—Endocardite aiguë.... M.	-	-	-	-	-	-	-	-	-	-	-	-
	F.	2	-	-	-	-	-	-	-	-	-	-	-
40	Chronic endocarditis, valvular diseases—Endocardite chronique, affections valvulaires.	8	-	-	-	-	-	-	-	-	-	-	-
	M.	12	-	-	-	-	-	-	-	-	-	-	-
	F.	-	-	-	-	-	-	-	-	-	-	-	-
41	Diseases of the myocardium—Maladies du myocarde.	42	-	-	-	-	-	-	-	-	-	-	-
	M.	26	-	-	-	-	-	-	-	-	-	-	-
	F.	26	-	-	-	-	-	-	-	-	-	-	-
42	Diseases of the coronary arteries and angina pectoris—Maladies des artères coronaires et angine de poitrine.	27	-	-	-	-	-	-	-	-	-	-	-
	M.	13	-	-	-	-	-	-	-	-	-	-	-
	F.	-	-	-	-	-	-	-	-	-	-	-	-
43	Other diseases of the heart—Autres maladies du cœur.	9	-	-	-	-	-	-	-	-	-	-	-
	M.	9	-	-	-	-	-	-	-	-	-	-	-
	F.	9	-	-	-	-	-	-	-	-	-	-	-
45	Arteriosclerosis and gangrene—Artériosclérose et gangrène.	27	-	-	-	-	-	-	-	-	-	-	-
	M.	22	-	-	-	-	-	-	-	-	-	-	-
	F.	22	-	-	-	-	-	-	-	-	-	-	-
46	Other diseases of the circulatory system—Autres maladies de l'appareil circulatoire.	6	-	-	-	-	-	-	-	-	-	1	-
	M.	6	-	-	-	-	-	-	-	-	-	-	-
	F.	6	-	-	-	-	-	-	-	-	-	-	-

(1) See Appendix III for relation between Intermediate and Detailed International Lists.

TABLEAU 59—Causes de décès (Liste intermédiaire) selon le sexe et l'âge, dans chaque province, 1935⁽¹⁾—suite

ILE DU PRINCE-EDOUARD—suite

Ages																Not stated — Non don- nés	No. liste int.
25 to 29 years	30 to 34 years	35 to 39 years	40 to 44 years	45 to 49 years	50 to 54 years	55 to 59 years	60 to 64 years	65 to 69 years	70 to 74 years	75 to 79 years	80 to 84 years	85 to 89 years	90 to 94 years	95 to 99 years	100 years and over		
25 à 29 ans	30 à 34 ans	35 à 39 ans	40 à 44 ans	45 à 49 ans	50 à 54 ans	55 à 59 ans	60 à 64 ans	65 à 69 ans	70 à 74 ans	75 à 79 ans	80 à 84 ans	85 à 89 ans	90 à 94 ans	95 à 99 ans	100 ans et plus		
1	-	-	1	1	1	1	1	-	2	3	1	-	-	-	-	-	-
1	-	-	1	1	1	1	1	-	1	1	1	-	-	-	-	-	-
-	-	-	-	-	-	-	-	-	1	2	-	-	-	-	-	-	-
1	-	-	-	-	-	1	-	-	1	1	1	-	-	-	-	-	26
-	-	-	1	1	1	-	1	-	1	1	-	-	-	-	-	-	27
-	-	-	-	-	-	-	-	-	-	1	-	-	-	-	-	-	-
-	-	-	-	-	-	-	-	1	-	-	-	-	-	-	-	-	-
-	-	-	-	-	-	-	-	-	1	-	-	-	-	-	-	-	28
3	1	-	-	3	2	1	4	10	9	10	9	6	6	2	-	-	-
1	1	-	-	1	2	1	3	4	5	3	6	1	2	1	-	-	-
2	1	-	-	2	-	-	1	6	4	7	3	5	4	1	-	-	-
-	-	-	-	-	1	-	-	-	-	-	-	-	-	-	-	-	30
-	-	-	-	1	-	1	1	1	2	4	6	1	2	1	-	-	32
-	-	-	1	-	-	-	1	4	3	7	2	4	3	1	-	-	-
1	-	-	-	-	-	-	2	-	1	-	-	-	-	-	-	-	34
1	-	-	-	1	-	-	-	-	-	-	-	1	-	-	-	-	35
1	-	-	-	-	-	-	-	2	-	1	-	-	-	-	-	-	36
-	1	-	-	-	1	-	-	1	1	-	1	-	1	-	-	-	37
-	-	-	-	-	1	-	-	-	-	-	-	-	-	-	-	-	-
2	-	-	2	5	3	8	10	22	34	33	45	30	10	4	-	-	-
1	-	-	1	3	2	6	6	16	18	14	26	19	5	1	-	-	-
1	-	-	1	2	1	2	4	6	16	19	19	11	5	3	-	-	-
-	-	-	-	-	-	-	-	-	-	-	-	-	-	-	-	-	39
1	-	-	-	-	-	-	-	-	-	-	-	1	-	-	-	-	40
1	-	-	-	-	-	1	1	1	2	3	3	2	2	1	-	-	-
-	-	-	-	1	1	1	1	3	5	8	12	10	1	-	-	-	41
-	-	-	-	2	2	3	2	3	3	3	7	4	2	1	-	-	-
-	-	-	1	3	1	3	2	5	6	1	3	2	-	-	-	-	42
-	-	-	1	1	1	-	-	-	3	5	1	-	1	-	-	-	-
-	-	-	-	-	-	1	-	2	-	2	1	2	1	-	-	-	43
-	-	-	-	-	-	-	1	-	-	4	3	1	-	-	-	-	45
-	-	-	-	-	-	-	1	4	5	1	9	4	3	-	-	-	-
-	-	-	1	-	-	-	-	2	5	4	3	3	2	-	-	-	46
-	-	-	-	-	-	-	1	1	1	-	-	1	-	-	-	-	-
-	-	-	-	-	-	-	-	1	2	-	2	-	-	-	-	-	-

(1) Voir appendice III pour relation entre les listes internationales intermédiaire et détaillée.

TABLE 59—Causes of death (Intermediate List) by sex and age, in each province, 1935⁽¹⁾—continued

PRINCE EDWARD ISLAND—continued

Int. list No.	Causes of death — Causes de décès	Total	Ages								
			Un- der 1 year	1 year	2 years	3 years	4 years	5 to 9 years	10 to 14 years	15 to 19 years	20 to 24 years
			Moins de 1 an	1 an	2 ans	3 ans	4 ans	5 à 9 ans	10 à 14 ans	15 à 19 ans	20 à 24 ans
	CLASS VIII—DISEASES OF THE Total	195	17	5	1	1	1	1	2	—	3
	RESPIRATORY SYSTEM—M.	68	12	5	1	—	—	1	1	—	1
	CLASSE VIII—MALADIES DE F.	45	5	—	—	1	1	—	1	—	2
	L'APPAREIL RESPIRATOIRE.										
47	Bronchitis—Bronchite..... M.	4	—	—	—	—	—	—	—	—	—
	F.	—	—	—	—	—	—	—	—	—	—
48	Pneumonias—Pneumonies..... M.	46	10	5	1	—	—	—	—	—	—
	F.	40	5	—	—	1	1	—	1	—	2
49	Pleurisy—Pleurésie..... M.	4	—	—	—	—	—	—	1	—	1
	F.	2	—	—	—	—	—	—	—	—	—
50	Other diseases of the respiratory system M. (tuberculosis excepted)—Autres mala- dies de l'appareil respiratoire (excepté tuberculeuse). F.	6 3	2	—	—	—	—	1	—	—	—
	CLASS IX—DISEASES OF THE Total	71	13	2	4	—	2	1	4	2	—
	DIGESTIVE SYSTEM—CLASSE M.	37	7	1	3	—	1	—	1	1	—
	IX—MALADIES DE L'APPAREIL F.	34	6	1	1	—	1	1	3	1	—
	DIGESTIF.										
51	Ulcer of the stomach or duodenum—Ulcère M. de l'estomac ou du duodénum. F.	4 —	—	—	—	—	—	—	—	—	—
52	Diarrhoea and enteritis (under 2 years of M. age)—Diarrhée et entérite (au-dessous F. de 2 ans). F.	5 7	4 6	1 1	—	—	—	—	—	—	—
53	Diarrhoea and enteritis (2 years and over) M. —Diarrhée et entérite (2 ans et plus). F.	2 5	—	—	1	—	—	—	—	—	—
54	Appendicitis—Appendicite..... M.	10	—	—	1	—	1	—	—	1	—
	F.	9	—	—	—	—	—	1	2	—	—
55	Hernia, intestinal obstruction—Hernie, M. obstruction intestinale. F.	8 1	1	—	—	—	—	—	1	—	—
56	Cirrhosis of the liver—Cirrhose du foie.... M.	1	—	—	—	—	—	—	—	—	—
	F.	1	—	—	—	—	—	—	—	—	—
57	Other diseases of the liver and biliary M. passages, including biliary calculi—Au- tres maladies du foie et des voies bi- liaires, y compris calculs biliaires. F.	2 4	1	—	—	—	—	—	—	—	—
58	Other diseases of the digestive system—M. Autres maladies de l'appareil digestif. F.	5 7	1	—	1	—	—	—	1	1	—
	CLASS X—DISEASES OF THE Total	78	—	—	—	—	—	—	—	1	1
	GENITO-URINARY SYSTEM—M.	38	—	—	—	—	—	—	—	—	1
	CLASSE X—MALADIES DE L'AP- PAREIL URINAIRE ET DE L'AP- PAREIL GENITAL.	40	—	—	—	—	—	—	—	1	—
59	Nephritis—Néphrites..... M.	28	—	—	—	—	—	—	—	—	1
	F.	36	—	—	—	—	—	—	—	—	—
60	Other diseases of the kidneys and ureters—M. Autres maladies des reins et des urètres. F.	1	—	—	—	—	—	—	—	—	—
61	Calculi of the urinary passages—Calculs M. des voies urinaires. F.	1	—	—	—	—	—	—	—	1	—
62	Diseases of the bladder (tumours excepted) M. —Maladies de la vessie (excepté tu- meurs). F.	4 —	—	—	—	—	—	—	—	—	—
63	Diseases of the urethra, urinary abscess, M. etc.—Maladies de l'urètre, abcès urinaire, F. etc.	1 —	—	—	—	—	—	—	—	—	—
64	Diseases of the prostate—Maladies de la M. prostate. F.	5 —	—	—	—	—	—	—	—	—	—
65	Diseases of the genital organs, not specified M. as venereal—Maladies des organes géni- taux, non désignées comme vénériennes. F.	2 —	—	—	—	—	—	—	—	—	—
	CLASS XI—DISEASES OF PREG- Total	8	—	—	—	—	—	—	—	—	1
	NANCY, CHILDBIRTH AND THE PUERPERAL STATE— CLASSE XI—MALADIES DE LA GROSSESSE, ACCOUCHEMENT, ETAT PUERPERAL.										
67	Puerperal haemorrhage—Hémorragie puer- F. pérale.	2	—	—	—	—	—	—	—	—	—
68	Puerperal septicæmia—Septicémie et in- F. fections puerpérales.	2	—	—	—	—	—	—	—	—	1
70	Other puerperal causes—Autres causes puer- F. pérales.	4	—	—	—	—	—	—	—	—	—

(1) See Appendix III for relation between Intermediate and Detailed International Lists.

TABLEAU 59—Causes de décès (Liste intermédiaire) selon le sexe et l'âge, dans chaque province, 1935⁽¹⁾—suite

ILE DU PRINCE-EDOUARD—suite

Ages																	No. liste int.
25 to 29 years — 25 à 29 ans	30 to 34 years — à 34 ans	35 to 39 years — à 39 ans	40 to 44 years — à 44 ans	45 to 49 years — à 49 ans	50 to 54 years — à 54 ans	55 to 59 years — à 59 ans	60 to 64 years — à 64 ans	65 to 69 years — à 69 ans	70 to 74 years — à 74 ans	75 to 79 years — à 79 ans	80 to 84 years — à 84 ans	85 to 89 years — à 89 ans	90 to 94 years — à 94 ans	95 to 99 years — à 99 ans	100 years and over — 100 ans et plus	Not stated — Non donnés	
2	1	2	-	2	4	2	5	5	8	7	18	11	6	1	-	-	
1	-	2	-	-	2	1	5	2	5	5	9	5	2	-	-	-	
1	1	-	-	2	2	2	-	3	3	2	9	6	4	1	-	-	
1	-	-	-	-	-	-	-	-	1	-	2	-	-	-	-	47	
-	-	2	-	-	2	1	5	2	2	3	7	4	2	-	-	48	
1	1	-	-	2	2	1	-	3	3	2	6	4	4	1	-	49	
-	-	-	-	-	-	-	-	-	1	1	-	1	-	-	-	-	
-	-	-	-	-	-	-	-	-	1	1	1	1	-	-	-	50	
-	-	-	-	-	-	-	-	-	-	-	2	1	-	-	-	-	
1	-	3	3	4	2	5	6	3	2	7	4	1	2	-	-	-	
1	-	2	1	3	1	3	5	1	1	4	2	-	-	-	-	-	
-	-	1	2	1	1	2	1	2	1	3	2	1	2	-	-	-	
-	-	1	-	-	-	1	1	-	1	-	-	-	-	-	-	51	
-	-	-	-	-	-	-	-	-	-	-	-	-	-	-	-	52	
-	-	-	-	-	-	-	-	-	-	1	-	-	-	-	-	53	
-	-	1	1	1	1	1	2	-	1	2	-	-	1	-	-	54	
1	-	1	2	1	-	1	-	1	-	-	2	2	-	-	-	55	
-	-	-	-	-	-	-	-	-	-	-	-	-	-	-	-	56	
-	-	-	-	-	-	-	-	-	-	-	1	-	-	-	-	57	
-	-	-	-	-	-	1	1	1	-	-	1	-	-	-	-	-	
-	-	-	-	1	-	-	-	-	1	-	1	-	-	-	-	58	
-	-	2	2	1	2	5	4	7	14	15	15	8	1	-	-	-	
-	-	1	2	1	2	4	1	3	8	5	8	3	1	-	-	-	
-	-	1	-	-	-	1	3	4	6	10	7	5	-	-	-	-	
-	-	1	-	1	2	2	-	3	6	2	7	2	1	-	-	59	
-	-	1	1	-	2	1	3	4	6	9	6	5	-	-	-	60	
-	-	-	-	-	-	-	-	-	-	1	-	-	-	-	-	61	
-	-	-	-	-	-	1	-	-	-	2	1	-	-	-	-	62	
-	-	-	-	-	-	1	-	-	-	-	-	-	-	-	-	63	
-	-	-	-	-	-	-	1	-	-	-	-	-	-	-	-	64	
-	-	-	1	-	-	-	-	-	2	1	-	1	-	-	-	65	
2	2	2	1	-	-	-	-	-	-	-	-	-	-	-	-	-	
-	1	-	1	-	-	-	-	-	-	-	-	-	-	-	-	67	
1	-	-	-	-	-	-	-	-	-	-	-	-	-	-	-	68	
1	1	2	-	-	-	-	-	-	-	-	-	-	-	-	-	70	

(1) Voir appendice III pour relation entre les listes internationales intermédiaire et détaillée.

TABLE 59—Causes of death (Intermediate List) by sex and age, in each province, 1935⁽¹⁾—continued

PRINCE EDWARD ISLAND—concluded

Int. list No.	Causes of death Causes de décès	Total	Ages									
			Un- der 1 year	1 year	2 years	3 years	4 years	5 to 9 years	10 to 14 years	15 to 19 years	20 to 24 years	
			Moins de 1 an	1 an	2 ans	3 ans	4 ans	5 à 9 ans	10 à 14 ans	15 à 19 ans	20 à 24 ans	
	CLASS XII—DISEASES OF THE Total	2	-	-	-	-	-	-	-	-	-	-
	SKIN AND CELLULAR TISSUE—M.	1	-	-	-	-	-	-	-	-	-	-
	CLASSE XII—MALADIES DE LA F.	1	-	-	-	-	-	-	-	-	-	-
	PEAU ET DU TISSU CELLULAIRE.											
71	Diseases of the skin and cellular tissue—M.	1	-	-	-	-	-	-	-	-	-	-
	Maladies de la peau et du tissu cellulaire. F.	1	-	-	-	-	-	-	-	-	-	-
	CLASS XIII—DISEASES OF THE Total	2	-	-	-	-	-	-	-	-	-	-
	BONES AND ORGANS OF LOCO-M.	1	-	-	-	-	-	-	-	-	-	-
	MOTION—CLASSE XIII—MALA-	1	-	-	-	-	-	-	-	-	-	-
	DIES DES OS ET DES ORGANES											
	DE LA LOCOMOTION.											
72	Diseases of the bones and organs of loco-M.	1	-	-	-	-	-	-	-	-	-	-
	motion (tuberculosis and rheumatism F. excepted)—Maladies des os et des organes de la locomotion (excepté tuberculose et rhumatisme).	1	-	-	-	-	-	-	-	-	-	-
	CLASS XIV—CONGENITAL MAL- Total	20	18	1	-	-	-	-	1	-	-	-
	FORMATIONS—CLASSE XIV—M.	13	12	-	-	-	-	-	1	-	-	-
	VICES DE CONFORMATION F.	7	6	1	-	-	-	-	-	-	-	-
	CONGENITAUX.											
73	Congenital malformations (stillbirths not M.	13	12	-	-	-	-	-	1	-	-	-
	included)—Vices de conformation congé- F.	7	6	1	-	-	-	-	-	-	-	-
	ntaux (mort-nés non compris).											
	CLASS XV—DISEASES OF EARLY Total	68	68	-	-	-	-	-	-	-	-	-
	INFANCY—CLASSE XV—MALA-	41	41	-	-	-	-	-	-	-	-	-
	DIES DU PREMIER AGE.	27	27	-	-	-	-	-	-	-	-	-
	F.											
74	Congenital debility—Débilité congénitale. M.	10	10	-	-	-	-	-	-	-	-	-
	F.	8	8	-	-	-	-	-	-	-	-	-
75	Premature birth (stillbirths not included) M.	18	18	-	-	-	-	-	-	-	-	-
	—Naissance prématurées (mort-nés non F.	11	11	-	-	-	-	-	-	-	-	-
	compris).											
76	Injury at birth (stillbirths not included)—M.	1	1	-	-	-	-	-	-	-	-	-
	Conséquences de l'accouchement (mort- F.	-	-	-	-	-	-	-	-	-	-	-
	nés non compris).											
77	Other diseases peculiar to early infancy—M.	12	12	-	-	-	-	-	-	-	-	-
	Autres maladies spéciales au premier âge. F.	8	8	-	-	-	-	-	-	-	-	-
	CLASS XVI—SENILITY—CLASSE Total	40	-	-	-	-	-	-	-	-	-	-
	XVI—SENILITE.	22	-	-	-	-	-	-	-	-	-	-
	F.	18	-	-	-	-	-	-	-	-	-	-
78	Senility—Sénilité..... M.	22	-	-	-	-	-	-	-	-	-	-
	F.	18	-	-	-	-	-	-	-	-	-	-
	CLASS XVII—VIOLENT OR ACCI- Total	39	2	2	-	-	-	-	4	1	1	-
	DENTAL DEATHS—CLASSE M.	29	2	1	-	-	-	-	3	1	1	-
	XVII—MORTS VIOLENTES OU F.	10	-	1	-	-	-	-	1	-	-	-
	ACCIDENTELLES.											
79	Suicide..... M.	3	-	-	-	-	-	-	-	-	1	-
	F.	2	-	-	-	-	-	-	-	-	-	-
81	Accidents..... M.	26	2	1	-	-	-	-	3	1	-	-
	F.	8	-	1	-	-	-	-	1	-	-	-
	CLASS XVIII—ILL-DEFINED Total	8	5	-	-	-	-	-	-	-	-	-
	CAUSES OF DEATH—CLASSE M.	2	1	-	-	-	-	-	-	-	-	-
	XVIII—CAUSES MAL DÉFINIES. F.	6	4	-	-	-	-	-	-	-	-	-
85	Cause of death not specified or ill-defined—M.	2	1	-	-	-	-	-	-	-	-	-
	Cause de décès non spécifiée ou mal définie. F.	6	4	-	-	-	-	-	-	-	-	-

SPECIAL CLASSES OF ACCIDENTAL DEATHS

(Included also under No. 81 of the Intermediate International List above)

B.	Accidents caused by machines—Accidents M.	2	-	-	-	-	-	-	-	-	-	-
	causés par des machines. F.	-	-	-	-	-	-	-	-	-	-	-
D.	Street-car accidents—Accidents par tram- M.	1	-	-	-	-	-	-	-	-	-	-
	ways. F.	-	-	-	-	-	-	-	-	-	-	-
E.	Automobile and motorcycle accidents—M.	1	-	-	-	-	-	-	1	-	-	-
	Accidents par automobiles et motocy- F.	1	-	-	-	-	-	-	-	-	-	-
	clettes. M.	1	-	-	-	-	-	-	-	-	-	-
F.	Other land transportation—Autres trans- M.	1	-	-	-	-	-	-	-	-	-	-
	ports par terre. F.	-	-	-	-	-	-	-	-	-	-	-
G.	Water transportation—Transports par eau. M.	2	-	-	-	-	-	-	1	1	-	-
	F.	-	-	-	-	-	-	-	-	-	-	-

(1) See Appendix III for relation between Intermediate and Detailed International Lists.

TABLE 59—Causes of death (Intermediate List) by sex and age, in each province, 1935⁽¹⁾—continued

NOVA SCOTIA

Int. list No.	Causes of death — Causes de décès	Total	Ages									
			Under 1 year	1 year	2 years	3 years	4 years	5 to 9 years	10 to 14 years	15 to 19 years	20 to 24 years	
			Moins de 1 an	1 an	2 ans	3 ans	4 ans	5 à 9 ans	10 à 14 ans	15 à 19 ans	20 à 24 ans	
DEATHS—ALL CAUSES—DÉCÈS—Total		6,164	838	92	38	39	25	89	90	133	192	
M.		3,267	486	46	24	25	9	47	41	69	99	
F.		2,897	352	46	14	14	16	42	49	64	93	
CLASS I—INFECTIOUS AND PARASITIC DISEASES—CLASSE I—M. MALADIES INFECTIEUSES ET PARASITAIRES.		917	97	32	14	14	4	32	29	60	97	
M.		448	52	12	4	9	2	15	9	26	43	
F.		469	45	20	10	5	2	17	20	34	54	
1	Typhoid and paratyphoid fever—Fièvre typhoïde et paratyphoïde.	M. 5 F. 3	—	—	—	—	—	—	1	1	—	
4	Measles—Rougeole.	M. 9 F. 15	4	2	—	—	—	—	—	—	—	
5	Scarlet fever—Scarlatine.	M. 9 F. —	1	—	—	3	—	3	1	—	—	
6	Whooping-cough—Coqueluche.	M. 19 F. 29	13	2	1	1	—	1	1	—	—	
7	Diphtheria—Diphthérie.	M. 5 F. 6	1	—	—	—	—	2	1	1	—	
8	Influenza—Grippe.	M. 110 F. 132	19	1	—	—	—	3	1	1	5	
9	Dysentery—Dysenterie.	M. 3 F. 2	—	—	—	—	—	—	—	—	—	
11	Tuberculosis of the respiratory system—Tuberculose de l'appareil respiratoire.	M. 199 F. 217	—	1	3	—	1	—	3	1	20	
12	Other forms of tuberculosis—Toutes autres tuberculoses.	M. 37 F. 35	2	1	—	2	2	5	6	2	45	
13	Syphilis.	M. 25 F. 11	—	6	3	—	1	2	1	7	6	
14	Purulent infection, septicaemia (non-puerperal)—Infection purulente, septicémie (non puerpérale).	M. 6 F. 5	—	—	—	—	—	—	—	—	—	
15	Malaria—Fièvre et cachexie paludéennes.	M. 1 F. —	—	—	—	—	—	—	—	—	1	
17	Other infectious and parasitic diseases—Autres maladies infectieuses et parasitaires.	M. 20 F. 14	1	2	1	—	—	1	3	1	1	
CLASS II—CANCER AND OTHER TUMOURS—CLASSE II—CANCER ET AUTRES TUMEURS.		645	1	2	1	—	—	1	1	1	1	
M.		306	—	1	1	—	—	—	1	1	1	
F.		339	1	1	—	—	—	1	—	—	—	
18	Cancer and other malignant tumours—Cancer et autres tumeurs malignes.	M. 298 F. 319	—	—	1	—	—	—	—	1	—	
19	Tumours, non-malignant, or of which the nature is not specified—Tumeurs non malignes ou dont le caractère malin n'est pas spécifié.	M. 8 F. 20	—	1	—	—	—	—	1	—	1	
CLASS III—RHEUMATIC DISEASES, DISEASES OF NUTRITION AND OF ENDOCRINE GLANDS, AND OTHER GENERAL DISEASES—CLASSE III—MALADIES RHUMATISMALES, MALADIES DE LA NUTRITION, DES GLANDES ENDOCRINES ET AUTRES MALADIES GÉNÉRALES.		145	6	1	—	1	—	5	7	2	4	
M.		53	4	1	—	1	—	4	2	—	2	
F.		92	2	—	—	—	—	1	5	2	2	
20	Acute rheumatic fever—Rhumatisme articulaire aigu fébrile.	M. 7 F. 9	—	—	—	—	—	3	1	—	1	
21	Chronic rheumatism and gout—Rhumatisme chronique et goutte.	M. 9 F. 19	—	—	—	—	—	1	4	2	1	
22	Diabetes mellitus—Diabète sucré.	M. 25 F. 52	—	—	—	—	—	1	1	—	—	
23	Nutritional diseases—Avitaminoses.	M. 4 F. 1	1	1	—	1	—	—	1	—	—	
24	Diseases of the thyroid and parathyroid glands—Maladies de la glande thyroïde et des glandes parathyroïdes.	M. 1 F. 7	—	—	—	—	—	—	—	—	—	
25	Other general diseases—Autres maladies générales.	M. 7 F. 4	3	—	—	—	—	—	—	—	1	

(1) See Appendix III for relation between Intermediate and Detailed International Lists.

TABLEAU 59—Causes de décès (Liste intermédiaire) selon le sexe et l'âge, dans chaque province, 1935⁽¹⁾—*suite*

NOUVELLE-ECOSSE

Ages																Not stated — Non donnés	No. liste int.
25 to 29 years	30 to 34 years	35 to 39 years	40 to 44 years	45 to 49 years	50 to 54 years	55 to 59 years	60 to 64 years	65 to 69 years	70 to 74 years	75 to 79 years	80 to 84 years	85 to 89 years	90 to 94 years	95 to 99 years	100 years and over		
25 à 29 ans	30 à 34 ans	35 à 39 ans	40 à 44 ans	45 à 49 ans	50 à 54 ans	55 à 59 ans	60 à 64 ans	65 à 69 ans	70 à 74 ans	75 à 79 ans	80 à 84 ans	85 à 89 ans	90 à 94 ans	95 à 99 ans	100 ans et plus		
166	136	176	156	178	256	293	368	429	592	607	594	413	171	76	16	1	
85	61	89	80	95	169	162	222	241	316	324	278	185	77	31	6	—	
81	75	87	76	83	87	131	146	188	276	283	316	228	94	45	16	1	
78	63	58	40	29	35	31	34	24	39	30	26	28	10	5	1	—	
34	24	32	23	16	24	27	23	13	20	15	8	11	3	3	—	—	
44	39	26	17	13	11	7	15	11	19	15	18	17	7	2	1	—	
—	—	1	—	—	—	1	—	—	1	—	—	—	—	—	—	1	
—	1	—	—	—	—	—	—	—	1	—	—	—	—	—	—	4	
1	1	—	—	—	—	—	—	—	—	—	—	—	—	—	—	5	
1	—	—	—	—	—	—	—	—	—	—	—	—	—	—	—	6	
—	—	—	—	—	—	—	—	—	—	—	—	—	—	—	—	7	
—	—	—	—	—	—	—	—	—	—	—	—	—	—	—	—	8	
4	3	1	4	3	6	4	7	6	7	12	6	10	2	3	—	—	
1	5	3	1	6	4	3	7	5	13	13	15	16	7	1	1	—	
—	—	—	—	—	—	1	—	—	1	—	—	—	1	—	—	9	
24	16	25	14	10	15	16	9	6	5	1	2	1	—	—	—	11	
39	29	21	13	7	6	3	6	2	5	1	2	1	—	—	—	12	
2	3	2	3	2	1	1	1	2	2	1	—	—	—	—	—	13	
1	1	1	2	—	2	—	—	1	—	—	—	—	—	—	—	14	
2	2	2	—	—	—	—	—	—	—	—	—	—	—	—	—	15	
1	1	—	—	—	—	—	—	—	—	—	—	—	—	—	—	16	
—	—	—	—	—	—	—	—	—	—	—	—	—	—	—	—	17	
1	—	1	—	1	—	—	—	—	—	—	—	—	—	—	—	—	
1	—	—	—	—	—	—	—	—	—	—	—	—	—	—	—	—	
6	5	18	19	34	44	63	87	95	92	80	60	22	10	2	—	—	
3	4	4	2	10	25	25	44	46	59	36	28	10	4	1	—	—	
3	1	14	17	24	19	38	43	49	33	44	32	12	6	1	—	—	
—	—	—	—	—	—	—	—	—	—	—	—	—	—	—	—	—	
2	4	4	2	10	24	24	43	45	59	36	28	10	4	1	—	18	
3	1	14	14	21	19	35	41	48	30	43	31	10	6	1	—	19	
1	—	—	3	3	—	3	2	1	3	1	1	2	—	—	—	—	
—	—	—	—	—	—	—	—	—	—	—	—	—	—	—	—	—	
3	2	2	2	10	7	10	10	14	30	15	11	2	1	—	—	—	
—	2	1	—	3	2	2	4	6	11	5	3	—	—	—	—	—	
3	—	1	2	7	5	8	6	8	19	10	8	2	1	—	—	—	
—	—	—	—	—	—	—	—	—	—	—	—	—	—	—	—	—	
—	—	—	—	—	—	—	—	1	1	—	—	—	—	—	—	20	
—	—	—	—	—	—	—	—	—	1	—	—	—	—	—	—	—	
—	—	1	—	—	—	—	—	—	3	3	1	—	—	—	—	21	
—	—	—	—	—	—	—	—	—	7	3	6	1	—	—	—	—	
—	1	—	—	1	2	2	1	5	7	2	—	—	—	—	—	22	
2	—	—	1	5	3	6	5	8	9	7	3	1	—	—	—	23	
—	—	—	—	1	—	—	—	—	—	—	—	—	—	—	—	—	
—	—	—	—	1	—	—	—	—	—	—	—	—	—	—	—	24	
1	—	—	—	1	2	1	—	—	2	—	—	—	—	—	—	—	
—	1	—	—	—	—	—	—	—	—	—	—	—	—	—	—	25	
—	—	1	—	—	—	—	—	—	—	—	—	—	1	—	—	—	

(1) Voir appendice III pour relation entre les listes internationales intermédiaire et détaillée.

TABLE 59—Causes of death (Intermediate List) by sex and age, in each province, 1935⁽¹⁾—continued

NOVA SCOTIA—continued

Int. list No	Causes of death Causes de décès	Total	Ages									
			Under 1 year	1 year	2 years	3 years	4 years	5 to 9 years	10 to 14 years	15 to 19 years	20 to 24 years	
			Moins de 1 an	1 an	2 ans	3 ans	4 ans	5 à 9 ans	10 à 14 ans	15 à 19 ans	20 à 24 ans	
CLASS IV—DISEASES OF THE BLOOD AND BLOOD-FORMING ORGANS—CLASSE IV—MALADIES DU SANG ET DES ORGANES HEMATOPOIETIQUES.		44	3	1	-	-	-	1	2	-	4	-
		19	3	-	-	-	-	-	-	-	2	-
		25	-	1	-	-	-	1	2	-	2	-
26	Anaemia—Anémie..... M.	10	1	-	-	-	-	-	-	-	-	-
	F.	15	-	1	-	-	-	-	-	-	1	-
27	Leukaemias, aleukaemias and other diseases of the blood and blood-forming organs—Leucémies, aleucémies et autres maladies du sang et des organes hématopoiétiques.	9	2	-	-	-	-	-	-	-	2	-
	F.	10	-	-	-	-	1	2	-	-	1	-
CLASS V—CHRONIC POISONS AND INTOXICATIONS—CLASSE V—EMPOISONNEMENTS CHRONIQUES ET INTOXICATIONS.		16	-	-	-	-	-	-	-	-	-	2
		15	-	-	-	-	-	-	-	-	-	1
		1	-	-	-	-	-	-	-	-	-	1
28	Alcoholism (acute or chronic)—Alcoolisme (aigu ou chronique)..... M.	13	-	-	-	-	-	-	-	-	-	1
	F.	-	-	-	-	-	-	-	-	-	-	-
29	Other chronic poisonings—Autres empoisonnements chroniques..... M.	2	-	-	-	-	-	-	-	-	-	-
	F.	1	-	-	-	-	-	-	-	-	-	1
CLASS VI—DISEASES OF THE NERVOUS SYSTEM AND OF THE SPECIAL SENSES—CLASSE VI—MALADIES DU SYSTEME NERVEUX ET DES ORGANES DES SENS.		437	46	5	4	3	2	8	7	7	7	6
		232	27	5	3	1	1	5	1	5	4	4
		205	19	-	1	2	1	3	6	2	2	2
30	Simple meningitis—Méningite simple..... M.	10	2	1	1	1	-	1	-	-	1	-
	F.	8	3	-	-	2	1	1	1	-	-	-
31	Progressive locomotor ataxia—Ataxie locomotrice progressive..... M.	1	-	-	-	-	-	-	-	-	-	-
	F.	1	-	-	-	-	-	-	-	-	-	-
32	Cerebral haemorrhage, cerebral embolism and thrombosis—Hémorragie cérébrale, F. embolie et thrombose cérébrales.	118	-	2	-	-	-	-	-	-	-	1
	M.	126	-	-	-	-	-	-	-	-	-	1
33	General paralysis of the insane—Paralyse générale des aliénés..... M.	8	-	-	-	-	-	-	-	-	-	-
	F.	5	-	-	-	-	-	-	-	-	-	-
34	Dementia praecox and other psychoses—Démence précoce et autres psychoses..... M.	6	-	-	-	-	-	-	-	-	-	-
	F.	9	-	-	-	-	-	-	-	-	-	-
35	Epilepsy—Épilepsie..... M.	14	-	-	1	-	-	1	-	-	1	-
	F.	6	-	-	-	-	-	-	3	-	-	-
36	Other diseases of the nervous system—Autres maladies du système nerveux..... M.	60	24	1	-	-	1	1	-	1	1	2
	F.	45	16	-	-	-	-	2	-	1	1	1
37	Diseases of the eye, ear and their annexes—Maladies de l'œil, de l'oreille et de leurs annexes..... M.	15	1	1	1	-	-	2	1	2	1	-
	F.	6	-	-	1	-	-	-	2	1	-	-
CLASS VII—DISEASES OF THE CIRCULATORY SYSTEM—CLASSE VII—MALADIES DE L'APPAREIL CIRCULATOIRE.		1,320	1	-	-	1	1	1	1	4	4	6
		700	1	-	-	1	-	-	-	4	2	2
		620	-	-	-	-	1	1	1	-	-	4
38	Pericarditis—Péricardite..... M.	1	-	-	-	-	-	-	-	-	-	-
	F.	2	-	-	-	-	-	-	-	-	-	-
39	Acute endocarditis—Endocardite aiguë..... M.	10	-	-	-	1	-	-	-	2	1	-
	F.	4	-	-	-	-	1	-	1	-	-	-
40	Chronic endocarditis, valvular diseases—Endocardite chronique, affections valvulaires..... M.	125	-	-	-	-	-	-	-	-	-	-
	F.	110	-	-	-	-	-	-	-	-	-	3
41	Diseases of the myocardium—Maladies du myocarde..... M.	81	-	-	-	-	-	-	-	-	-	1
	F.	92	-	-	-	-	-	-	-	-	-	-
42	Diseases of the coronary arteries and angina pectoris—Maladies des artères coronaires et angine de poitrine..... M.	123	-	-	-	-	-	-	-	-	-	-
	F.	71	-	-	-	-	-	-	-	-	-	-
43	Other diseases of the heart—Autres maladies du cœur..... M.	93	-	-	-	-	-	-	-	2	-	-
	F.	89	-	-	-	-	-	-	-	-	-	1
44	Aneurysm (except of the heart)—Anévrisme (excepté anévrisme du cœur)..... M.	5	-	-	-	-	-	-	-	-	-	-
	F.	-	-	-	-	-	-	-	-	-	-	-

(1) See Appendix III for relation between Intermediate and Detailed International Lists.

TABLE 59—Causes of death (Intermediate List) by sex and age, in each province, 1935⁽¹⁾—continued

NOVA SCOTIA—continued

Int. list No.	Causes of death — Causes de décès	Total	Ages									
			Un- der 1 year	1 year	2 years	3 years	4 years	5 to 9 years	10 to 14 years	15 to 19 years	20 to 24 years	
			Moins de 1 an	1 an	2 ans	3 ans	4 ans	5 à 9 ans	10 à 14 ans	15 à 19 ans	20 à 24 ans	
CLASS VII—con.—CLASSE VII—fin												
45	Arteriosclerosis and gangrene—Artério- sclérose et gangrène. M.	215	-	-	-	-	-	-	-	-	-	
	F.	203	-	-	-	-	-	1	-	-	-	
46	Other diseases of the circulatory system—M.	47	1	-	-	-	-	-	-	-	-	
	F.	49	-	-	-	-	-	-	-	-	-	
	CLASS VIII—DISEASES OF THE RESPIRATORY SYSTEM—M.	Total	542	131	23	8	3	6	7	4	6	6
	CLASSE VIII—MALADIES DE L'APPAREIL RESPIRATOIRE. F.	283	79	10	8	1	2	5	1	4	3	3
		259	52	13	-	2	4	2	3	2	3	3
47	Bronchitis—Bronchite..... M.	16	6	-	1	-	-	-	-	-	-	-
	F.	19	6	2	-	-	-	-	-	-	-	-
48	Pneumonia—Pneumonies..... M.	226	69	10	6	1	2	4	1	3	1	1
	F.	210	45	8	-	2	3	1	2	2	2	2
49	Pleurisy—Pleurésie..... M.	4	-	-	-	-	-	1	-	-	1	1
	F.	6	-	-	-	-	-	-	1	-	-	1
50	Other diseases of the respiratory system (tuberculosis excepted)—Autres mala- dies de l'appareil respiratoire (excepté tuberculose). M.	37	4	-	1	-	-	-	-	-	1	1
	F.	24	1	3	-	-	1	-	-	-	-	-
	CLASS IX—DISEASES OF THE DIGESTIVE SYSTEM—CLASSE M.	Total	367	77	10	5	7	3	14	19	14	17
	IX—MALADIES DE L'APPAREIL F.	208	48	6	3	6	1	3	4	10	7	11
	DIGESTIF.	159	29	4	2	1	3	10	9	7	7	6
51	Ulcer of the stomach or duodenum—Ul- cère de l'estomac ou du duodénum. M.	26	-	-	-	-	-	-	-	-	-	1
	F.	6	-	-	-	-	-	-	-	-	-	1
52	Diarrhoea and enteritis (under 2 years of age)—Diarrhée et entérite (au-dessous F. de 2 ans). M.	49	44	5	-	-	-	-	-	-	-	-
	F.	26	22	4	-	-	-	-	-	-	-	-
53	Diarrhoea and enteritis (2 years and over) —Diarrhée et entérite (2 ans et plus). M.	13	-	-	2	2	-	-	2	-	-	-
	F.	11	-	-	1	1	2	1	-	-	-	-
54	Appendicitis—Appendicite..... M.	35	-	-	-	3	-	2	6	5	5	5
	F.	33	-	-	-	-	1	5	8	5	3	3
55	Hernia, intestinal obstruction—Hernie, obstruction intestinale. M.	29	1	1	-	-	-	-	-	-	1	3
	F.	20	2	-	-	-	-	-	-	-	-	-
56	Cirrhosis of the liver—Cirrhose du foie... M.	12	-	-	-	-	-	-	-	-	-	-
	F.	-	-	-	-	-	-	-	-	-	-	-
57	Other diseases of the liver and biliary passages, including biliary calculi—Au- tres maladies du foie et des voies bilia- ires, y compris calculs biliaires. M.	8	1	-	-	-	-	-	-	-	-	-
	F.	29	-	-	-	-	-	1	-	-	-	1
58	Other diseases of the digestive system—M.	36	2	-	1	1	-	2	2	1	2	2
	F.	34	5	-	1	-	-	3	1	2	1	1
	CLASS X—DISEASES OF THE GE-Total NITO-URINARY SYSTEM—M.	472	4	-	1	-	-	4	-	4	6	6
	CLASSE X—MALADIES DE L'AP- F.	283	3	-	-	-	-	2	-	-	2	2
	PAREIL URINAIRE ET DE L'AP- PAREIL GENITAL.	189	1	-	1	-	-	2	-	4	4	4
59	Nephritis—Néphrites..... M.	173	2	-	-	-	-	2	-	-	-	1
	F.	157	1	-	1	-	-	1	-	2	-	1
60	Other diseases of the kidneys and ureters—M.	21	1	-	-	-	-	-	-	-	-	-
	F.	13	-	-	-	-	-	1	-	1	-	-
61	Calculi of the urinary passages—Calculs des M.	5	-	-	-	-	-	-	-	-	-	-
	F.	4	-	-	-	-	-	-	-	-	-	-
62	Diseases of the bladder (tumours excepted) M.	9	-	-	-	-	-	-	-	-	-	1
	F.	5	-	-	-	-	-	-	-	-	-	1
63	Diseases of the urethra, urinary abscess, M. etc.—Maladies de l'urètre, abcès urinaire, F. etc. M.	5	-	-	-	-	-	-	-	-	-	-
	F.	-	-	-	-	-	-	-	-	-	-	-
64	Diseases of the prostate—Maladies de la M. prostate. M.	69	-	-	-	-	-	-	-	-	-	-
65	Diseases of the genital organs, not specified M. as venereal—Maladies des organes géni- F. taux, non désignées comme vénériennes. M.	1	-	-	-	-	-	-	-	-	-	-
	F.	10	-	-	-	-	-	-	-	1	-	2

(1) See Appendix III for relation between Intermediate and Detailed International Lists.

TABLEAU 59—Causes de décès (Liste intermédiaire) selon le sexe et l'âge, dans chaque province, 1935⁽¹⁾—suite

NOUVELLE-ÉCOSSE—suite

Ages																	No. liste int.
25 to 29 years	30 to 34 years	35 to 39 years	40 to 44 years	45 to 49 years	50 to 54 years	55 to 59 years	60 to 64 years	65 to 69 years	70 to 74 years	75 to 79 years	80 to 84 years	85 to 89 years	90 to 94 years	95 to 99 years	100 years and over	Not stated	
25 à 29 ans	30 à 34 ans	35 à 39 ans	40 à 44 ans	45 à 49 ans	50 à 54 ans	55 à 59 ans	60 à 64 ans	65 à 69 ans	70 à 74 ans	75 à 79 ans	80 à 84 ans	85 à 89 ans	90 à 94 ans	95 à 99 ans	100 ans et plus	Non donnés	
-	-	1	2	1	8	6	13	17	40	42	37	29	13	5	1	-	45
-	1	-	-	-	7	7	7	18	34	41	41	30	12	3	1	-	46
-	-	2	1	6	3	2	10	5	5	6	5	1	-	-	-	-	-
-	-	1	-	2	3	1	9	1	10	8	7	6	1	-	-	-	-
6	7	10	16	13	17	20	25	24	45	56	17	43	11	7	1	-	-
6	2	6	7	11	10	7	20	14	19	28	20	17	5	4	-	-	-
-	5	4	9	2	7	13	5	10	26	28	27	26	6	3	1	-	-
-	-	-	-	-	-	-	2	-	-	3	2	1	-	1	-	-	47
-	-	-	-	-	-	1	-	-	4	1	2	2	1	-	-	-	48
5	4	4	8	9	8	7	14	13	14	19	15	10	5	2	-	-	49
-	1	-	-	-	-	-	4	9	19	21	22	22	5	3	1	-	-
-	-	-	1	2	-	-	1	-	-	-	-	1	-	-	-	-	50
1	-	-	1	1	-	2	-	3	1	4	6	3	6	1	-	-	-
-	-	-	-	-	-	-	-	-	3	6	3	1	-	-	-	-	-
14	11	9	9	11	21	18	17	18	27	16	11	15	3	1	-	-	-
7	6	5	5	6	15	11	11	9	11	12	6	8	-	1	-	-	-
7	5	4	4	5	6	7	6	9	16	4	5	7	3	-	-	-	-
1	1	2	3	1	6	4	1	1	1	3	1	-	-	-	-	-	51
-	-	-	-	1	-	1	-	-	2	-	-	-	-	-	-	-	52
-	-	-	-	-	1	1	-	1	-	1	1	1	-	1	-	-	53
2	1	1	1	2	1	1	1	1	1	-	1	2	-	-	-	-	54
2	1	2	1	1	1	1	-	4	-	-	-	2	-	-	-	-	55
-	1	1	1	-	4	3	3	3	6	2	1	3	-	-	-	-	56
1	2	-	-	-	1	1	1	2	4	2	1	2	-	-	-	-	57
1	1	-	-	-	-	1	1	1	-	1	-	-	1	-	-	-	-
1	1	1	1	3	-	2	2	6	6	1	1	1	1	-	-	-	-
2	1	2	1	2	3	4	-	-	2	4	1	3	-	-	-	-	58
4	2	-	1	-	2	1	1	1	3	1	3	-	2	-	-	-	-
4	5	14	9	17	17	30	41	47	54	81	68	44	16	5	1	-	-
4	2	5	3	2	10	13	25	35	34	59	48	31	12	2	-	-	-
-	3	9	6	15	7	17	16	12	20	31	20	13	4	3	1	-	-
2	1	3	2	2	6	10	17	24	20	36	31	9	4	1	-	-	59
-	2	3	4	13	6	13	14	11	19	31	1	12	3	2	1	-	60
-	1	1	-	1	2	1	3	2	1	1	3	4	2	-	-	-	-
1	-	2	-	1	1	1	2	-	-	1	2	-	1	-	-	-	61
-	-	1	-	-	-	2	-	-	-	1	-	-	-	-	-	-	62
-	-	-	-	-	-	1	-	-	1	-	1	5	-	-	-	-	63
1	1	-	-	-	1	-	-	-	-	1	-	-	-	-	-	-	64
-	-	-	-	-	1	1	5	7	11	11	13	13	6	1	-	-	65
-	-	2	2	1	-	-	-	-	-	-	-	1	-	-	-	-	-

(1) Voir appendice III pour relation entre les listes internationales intermédiaire et détaillée.

TABLE 59—Causes of death (Intermediate List) by sex and age, in each province, 1935⁽¹⁾—continued

NOVA SCOTIA—continued

Int. list No.	Causes of death — Causes de décès	Total	Ages								
			Un- der 1 year	1 year	2 years	3 years	4 years	5 to 9 years	10 to 14 years	15 to 19 years	20 to 24 years
			Moins de 1 an	1 an	2 ans	3 ans	4 ans	5 à 9 ans	10 à 14 ans	15 à 19 ans	20 à 24 ans
	CLASS XI—DISEASES OF PREG-NANCY, CHILDBIRTH AND THE PUERPERAL STATE — CLASSE XI—MALADIES DE LA GROSSESSE, ACCOUCHEMENT, ETAT PUERPERAL.	62	-	-	-	-	-	-	-	5	16
66	Accidents of pregnancy—Accidents de la F. grossesse.	6	-	-	-	-	-	-	-	1	2
67	Puerperal hæmorrhage—Hémorragie puerpérale.	13	-	-	-	-	-	-	-	-	1
68	Puerperal septicaemia—Septicémie et infections puerpérales.	16	-	-	-	-	-	-	-	3	3
69	Toxaemias of pregnancy: albuminuria, F. eclampsia, etc.—Toxémies de la grossesse: albuminurie, éclampsie, etc.	15	-	-	-	-	-	-	-	1	5
70	Other puerperal causes—Autres causes F. puerpérales.	12	-	-	-	-	-	-	-	-	5
	CLASS XII—DISEASES OF THE SKIN AND CELLULAR TISSUE—M. CLASSE XII—MALADIES DE LA PEAU ET DU TISSU CELLULAIRE.	13	3	-	-	-	-	1	-	-	-
		8	3	-	-	-	-	1	-	-	-
		5	-	-	-	-	-	-	-	-	-
71	Diseases of the skin and cellular tissue—M. Maladies de la peau et du tissu cellulaire. F.	8	3	-	-	-	-	1	-	-	-
		5	-	-	-	-	-	-	-	-	-
	CLASS XIII—DISEASES OF THE BONES AND ORGANS OF LOCOMOTION—CLASSE XIII—MALADIES DES OS ET DES ORGANES DE LA LOCOMOTION.	14	1	-	1	-	-	-	2	1	-
		8	-	-	1	-	-	-	1	1	-
		6	1	-	-	-	-	-	1	-	-
72	Diseases of the bones and organs of locomotion (tuberculosis and rheumatism F. excepted)—Maladies des os et des organes de la locomotion (excepté tuberculose et rhumatisme).	8	-	-	1	-	-	-	1	1	-
		6	1	-	-	-	-	-	1	-	-
	CLASS XIV—CONGENITAL MALFORMATIONS—CLASSE XIV—M. VICES DE CONFORMATION F. CONGENITAUX.	85	74	5	-	-	2	2	1	1	-
		59	41	4	-	-	1	2	1	1	-
		35	33	1	-	-	1	-	-	-	-
73	Congenital malformations (stillbirths not included)—Vices de conformation congénitaux (mort-nés non compris).	50	41	4	-	-	1	2	1	1	-
		35	33	1	-	-	1	-	-	-	-
	CLASS XV—DISEASES OF EARLY INFANCY—CLASSE XV—MALADIES DU PREMIER AGE.	376	376	-	-	-	-	-	-	-	-
		213	213	-	-	-	-	-	-	-	-
		163	163	-	-	-	-	-	-	-	-
74	Congenital debility—Débilité congénitale. M. F.	44	44	-	-	-	-	-	-	-	-
		25	25	-	-	-	-	-	-	-	-
75	Premature birth (stillbirths not included)—M. — Naissance prématurée (mort-nés non compris).	108	108	-	-	-	-	-	-	-	-
		81	81	-	-	-	-	-	-	-	-
76	Injury at birth (stillbirths not included)—M. Conséquences de l'accouchement (mort-nés non compris).	25	25	-	-	-	-	-	-	-	-
		25	25	-	-	-	-	-	-	-	-
77	Other diseases peculiar to early infancy—M. Autres maladies spéciales au premier âge.	36	36	-	-	-	-	-	-	-	-
		32	32	-	-	-	-	-	-	-	-
	CLASS XVI—SENILITY—CLASSE XVI—SENILITE.	361	-	-	-	-	-	-	-	-	-
		129	-	-	-	-	-	-	-	-	-
		172	-	-	-	-	-	-	-	-	-
78	Senility—Sénilité. M. F.	129	-	-	-	-	-	-	-	-	-
		172	-	-	-	-	-	-	-	-	-

(1) See Appendix III for relation between Intermediate and Detailed International Lists.

TABLEAU 59—Causes de décès (Liste intermédiaire) selon le sexe et l'âge, dans chaque province, 1935⁽¹⁾—suite

NOUVELLE-ECOSSE—suite

Ages																No. listé int.	
25 to 29 years	30 to 34 years	35 to 39 years	40 to 44 years	45 to 49 years	50 to 54 years	55 to 59 years	60 to 64 years	65 to 69 years	70 to 74 years	75 to 79 years	80 to 84 years	85 to 89 years	90 to 94 years	95 to 99 years	100 years and over		Not stated
25 à 29 ans	30 à 34 ans	35 à 39 ans	40 à 44 ans	45 à 49 ans	50 à 54 ans	55 à 59 ans	60 à 64 ans	65 à 69 ans	70 à 74 ans	75 à 79 ans	80 à 84 ans	85 à 89 ans	90 à 94 ans	95 à 99 ans	100 ans et plus	Non donnés	
11	11	13	6	-	-	-	-	-	-	-	-	-	-	-	-	-	-
1	-	1	1	-	-	-	-	-	-	-	-	-	-	-	-	-	66
3	3	3	3	-	-	-	-	-	-	-	-	-	-	-	-	-	67
4	3	3	-	-	-	-	-	-	-	-	-	-	-	-	-	-	68
2	2	4	1	-	-	-	-	-	-	-	-	-	-	-	-	-	69
1	3	2	1	-	-	-	-	-	-	-	-	-	-	-	-	-	70
-	-	1	3	-	-	2	1	-	-	-	1	-	1	-	-	-	-
-	-	1	1	-	-	-	1	-	-	-	-	-	1	-	-	-	-
-	-	-	2	-	-	2	-	-	-	-	1	-	-	-	-	-	-
-	-	1	1	-	-	-	1	-	-	-	-	-	1	-	-	-	71
-	-	1	1	-	-	-	2	-	3	-	1	-	-	-	-	-	-
-	-	1	1	-	1	-	1	-	3	-	1	-	-	-	-	-	-
-	-	-	-	-	-	-	1	-	3	-	1	-	-	-	-	-	72
-	-	1	1	-	1	-	1	-	-	-	-	-	-	-	-	-	-
-	-	-	-	-	-	-	-	-	-	-	-	-	-	-	-	-	-
-	-	-	-	-	-	-	-	-	-	-	-	-	-	-	-	-	-
-	-	-	-	-	-	-	-	-	-	-	-	-	-	-	-	-	-
-	-	-	-	-	-	-	-	-	-	-	-	-	-	-	-	-	-
-	-	-	-	-	-	-	-	-	-	-	-	-	-	-	-	-	-
-	-	-	-	-	-	-	-	-	-	-	-	-	-	-	-	-	-
-	-	-	-	-	-	-	-	-	-	-	-	-	-	-	-	-	-
-	-	-	-	-	-	-	-	-	-	-	-	-	-	-	-	-	-
-	-	-	-	-	-	-	-	-	-	-	-	-	-	-	-	-	-
-	-	-	-	-	-	-	-	-	16	31	65	88	57	34	9	1	73
-	-	-	-	-	-	-	-	-	5	17	20	44	26	12	5	-	74
-	-	-	-	-	-	-	-	-	11	14	45	44	31	22	4	1	75
-	-	-	-	-	-	-	-	-	-	-	-	-	-	-	-	-	-
-	-	-	-	-	-	-	-	-	5	17	20	44	26	12	5	-	76
-	-	-	-	-	-	-	-	-	11	14	45	44	31	22	4	1	77
-	-	-	-	-	-	-	-	-	-	-	-	-	-	-	-	-	-
-	-	-	-	-	-	-	-	-	-	-	-	-	-	-	-	-	-
-	-	-	-	-	-	-	-	-	-	-	-	-	-	-	-	-	-
-	-	-	-	-	-	-	-	-	-	-	-	-	-	-	-	-	-
-	-	-	-	-	-	-	-	-	5	17	20	44	26	12	5	-	78
-	-	-	-	-	-	-	-	-	11	14	45	44	31	22	4	1	79

(1) Voir appendice III pour relation entre les listes internationales intermédiaire et détaillées.

TABLE 59—Causes of death (Intermediate List) by sex and age, in each province, 1935⁽¹⁾—continued

NOVA SCOTIA—concluded

Int. list No.	Causes of death — Causes de décès	Total	Ages									
			Under 1 year	1 year	2 years	3 years	4 years	5 to 9 years	10 to 14 years	15 to 19 years	20 to 24 years	
			Moins de 1 an	1 an	2 ans	3 ans	4 ans	5 à 9 ans	10 à 14 ans	15 à 19 ans	20 à 24 ans	
	CLASS XVII—VIOLENT OR ACCIDENTAL DEATHS — CLASSE M. XVII—MORTS VIOLENTES OU F. ACCIDENTELLES.	352	7	10	4	10	5	11	19	24	29	
		274	4	6	4	6	2	8	15	18	28	
		78	3	4	-	4	3	3	4	6	1	
79	Suicide..... M.	26	-	-	-	-	-	-	-	1	2	
	F.	3	-	-	-	-	-	-	-	-	-	
80	Homicide..... M.	4	-	-	-	-	-	-	-	-	1	
	F.	2	-	-	-	-	-	-	-	-	-	
81	Accident..... M.	241	4	6	4	6	2	8	15	16	24	
	F.	73	3	4	-	4	3	3	4	5	1	
82	Violent deaths of which the nature (suicide, homicide, accident) is unknown—Morts violentes dont la nature (suicide, homicide, accident) est inconnue.	2	-	-	-	-	-	-	-	1	1	
84	Legal execution—Exécution capitale..... M.	1	-	-	-	-	-	-	-	-	-	
	F.	-	-	-	-	-	-	-	-	-	-	
	CLASS XVIII—ILL-DEFINED CAUSES OF DEATH—CLASSE XVIII M.—CAUSES MAL DÉFINIES.	56	11	3	-	-	1	1	-	-	2	
		38	8	1	-	-	1	1	-	-	2	
		18	3	2	-	-	-	-	-	-	-	
85	Cause of death not specified or ill-defined—Cause de décès non spécifiée ou mal définie. M.	38	8	1	-	-	1	1	-	-	2	
	F.	18	3	2	-	-	-	-	-	-	-	

SPECIAL CLASSES OF ACCIDENTAL DEATHS

(Included also under No. 81 of the Intermediate International List above)

A.	Accidents in mines and quarries—Accidents dans les mines et carrières. M.	26	-	-	-	-	-	-	-	-	1
	F.	4	-	-	-	-	-	-	-	-	-
B.	Accidents caused by machines—Accidents causés par des machines. M.	1	-	-	-	-	1	-	-	-	-
	F.	16	-	-	-	-	-	-	-	1	3
C.	Railway accidents—Accidents par chemins de fer. M.	2	-	-	-	-	-	-	-	-	-
	F.	1	-	-	-	-	-	-	-	-	-
D.	Street-car accidents—Accidents par tramways. M.	42	-	-	-	4	1	3	1	3	5
	F.	15	-	1	-	1	1	-	3	1	1
E.	Automobile and motorcycle accidents—Accidents par automobiles et motocyclettes. M.	6	-	-	-	-	-	-	-	-	-
	F.	1	-	-	-	-	-	-	-	1	-
F.	Other land transportation—Autres transports par terre. M.	17	-	1	-	-	-	-	-	2	6
	F.	-	-	-	-	-	-	-	-	-	-

NEW BRUNSWICK

	DEATHS—ALL CAUSES—DÉCÈS—TOUTES CAUSES.	4,779	866	139	43	47	39	92	94	98	123
	M.	2,559	474	74	21	25	22	49	49	61	61
	F.	2,220	392	65	22	22	17	43	45	37	62
	CLASS I—INFECTIOUS AND PARASITIC DISEASES—CLASSE I M.—MALADIES INFECTIEUSES ET PARASITAIRES.	677	95	41	9	14	18	36	26	29	56
		368	56	29	6	8	10	16	10	14	23
		309	39	12	3	6	8	20	16	15	33
1	Typhoid and paratyphoid fever—Fièvre typhoïde et paratyphoïde. M.	10	-	-	-	-	-	-	1	1	1
	F.	8	-	-	-	-	-	-	1	3	1
4	Measles—Rougeole. M.	15	8	4	1	1	1	-	-	-	-
	F.	17	7	2	-	1	1	5	1	-	-
5	Scarlet fever—Scarlatine. M.	4	-	2	-	-	-	2	-	-	-
	F.	4	1	-	-	-	1	1	-	-	1
6	Whooping-cough—Coqueluche. M.	48	30	16	1	1	-	-	-	-	-
	F.	40	22	7	2	3	2	2	-	-	-
7	Diphtheria—Diphthérie. M.	13	-	1	1	2	5	4	-	-	-
	F.	6	-	-	-	-	2	2	2	-	-
8	Influenza—Grippe. M.	71	14	4	1	-	3	3	1	1	1
	F.	47	5	-	-	1	-	4	2	-	1
9	Dysentery—Dysenterie. M.	2	1	-	-	-	-	1	-	-	-
	F.	6	1	-	-	-	-	1	-	-	-

(1) See Appendix III for relation between Intermediate and Detailed International Lists.

TABLEAU 59—Causes de décès (Liste intermédiaire) selon le sexe et l'âge, dans chaque province, 1935⁽¹⁾—suite

NOUVELLE-ECOSSE—fin

Ages																No. liste int.
25 to 29 years	30 to 34 years	35 to 39 years	40 to 44 years	45 to 49 years	50 to 54 years	55 to 59 years	60 to 64 years	65 to 69 years	70 to 74 years	75 to 79 years	80 to 84 years	85 to 89 years	90 to 94 years	95 to 99 years	100 years and over	
25 à 29 ans	30 à 34 ans	35 à 39 ans	40 à 44 ans	45 à 49 ans	50 à 54 ans	55 à 59 ans	60 à 64 ans	65 à 69 ans	70 à 74 ans	75 à 79 ans	80 à 84 ans	85 à 89 ans	90 à 94 ans	95 à 99 ans	100 ans et plus	
26	16	16	23	19	25	13	13	17	18	14	16	11	3	2	1	-
25	14	15	21	16	25	12	9	12	13	7	9	3	-	2	-	-
1	2	1	2	3	-	1	4	5	5	7	7	8	3	-	1	-
4	1	2	2	2	2	2	1	2	2	-	1	1	-	-	-	79
2	-	-	-	-	-	-	-	1	-	-	-	-	-	-	-	80
19	13	13	19	13	23	9	8	9	11	7	8	2	-	2	-	81
1	2	1	2	2	-	1	4	2	5	7	7	8	3	-	1	82
-	-	-	-	-	-	-	-	-	-	-	-	-	-	-	-	-
-	-	-	-	1	-	-	-	-	-	-	-	-	-	-	-	84
2	-	2	2	1	3	1	5	5	5	4	5	2	-	-	-	-
1	-	2	2	-	2	1	5	3	3	1	4	1	-	-	-	-
1	-	1	1	1	1	-	-	2	2	3	1	1	-	-	-	-
1	-	2	2	-	2	1	5	3	3	1	4	1	-	-	-	85
1	-	1	-	1	1	-	-	2	2	3	1	1	-	-	-	-

CLASSES SPECIALES DE MORTS ACCIDENTELLES

(Compris aussi sous le No. 81 de la liste internationale intermédiaire ci-dessus)

4	3	3	6	1	4	-	-	3	1	-	-	-	-	-	-	A.
1	-	-	-	-	1	-	-	-	2	-	-	-	-	-	-	B.
2	-	1	1	2	4	1	-	-	1	-	-	-	-	-	-	C.
-	1	1	-	-	-	-	-	-	-	-	-	-	-	-	-	D.
-	4	3	4	1	1	-	1	3	1	1	2	1	-	-	-	E.
1	1	-	1	1	-	-	1	-	-	1	1	-	-	-	-	F.
-	-	1	1	-	-	1	1	1	-	1	-	-	-	-	-	G.
1	1	1	1	1	2	1	-	-	-	-	-	-	-	-	-	-
-	-	-	-	-	-	-	-	-	-	-	-	-	-	-	-	-

NOUVEAU-BRUNSWICK

90	109	97	117	133	178	196	303	392	449	415	377	238	115	27	2	-
38	60	43	62	69	99	103	180	219	260	216	191	134	48	10	1	-
52	49	54	55	64	79	93	123	173	189	199	186	114	67	17	1	-
36	46	24	31	32	33	19	22	38	22	18	16	11	3	2	-	-
15	28	8	20	21	20	10	13	20	9	13	10	6	2	1	-	-
21	18	16	11	11	13	9	9	18	13	5	6	5	1	1	-	-
1	2	-	1	-	2	-	1	-	-	-	-	-	-	-	-	1
-	1	-	-	-	-	-	-	2	-	-	-	-	-	-	-	4
-	-	-	-	-	-	-	-	-	-	-	-	-	-	-	-	5
-	-	-	-	-	-	-	-	-	-	-	-	-	-	-	-	6
-	-	-	-	-	-	1	-	-	1	-	-	-	-	-	-	7
-	-	-	-	-	-	-	-	-	-	-	-	-	-	-	-	-
-	-	-	1	2	3	-	2	4	5	9	5	2	1	-	-	8
2	2	1	2	1	-	-	1	6	4	3	6	4	1	1	-	-
1	-	-	-	-	1	-	-	-	1	-	-	-	-	-	-	9

(1) Voir appendice III pour relation entre les listes internationales intermédiaire et détaillée.
32541-19

TABLE 59—Causes of death (Intermediate List) by sex and age, in each province, 1935⁽¹⁾—continued

NEW BRUNSWICK—continued

Int. list No.	Causes of death Causes de décès	Total	Ages								
			Under 1 year	1 year	2 years	3 years	4 years	5 to 9 years	10 to 14 years	15 to 19 years	20 to 24 years
			Moins de 1 an	1 an	2 ans	3 ans	4 ans	5 à 9 ans	10 à 14 ans	15 à 19 ans	20 à 24 ans
CLASS I—con.—CLASSE I—fin											
11	Tuberculosis of the respiratory system—M.	147	1	—	—	1	—	2	2	11	16
	Tuberculose de l'appareil respiratoire. F.	135	1	—	1	—	1	1	4	10	25
12	Other forms of tuberculosis—Toutes autres M.	28	—	—	1	—	—	4	5	1	4
	tuberculoses. F.	25	2	3	—	1	1	3	4	1	3
13	Syphilis..... M.	11	—	1	1	—	—	—	—	—	—
	F.	8	—	—	—	—	—	—	—	—	—
14	Purulent infection, septicaemia (non-puer-peral)—Infection purulente, septicémie F.	3	—	—	—	—	—	—	—	—	1
	(non puerpérale). F.	1	—	—	—	—	—	—	—	—	—
17	Other infectious and parasitic diseases—M.	16	2	1	—	3	1	—	1	—	—
	Autres maladies infectieuses et parasitaires. F.	12	—	—	—	—	—	1	2	1	2
CLASS II—CANCER AND OTHER TUMOURS—CLASSE II—CAN-CER ET AUTRES TUMEURS. F.		493	—	—	—	—	1	2	2	3	2
	Total	238	—	—	—	—	—	—	2	—	1
	F.	255	—	—	—	—	1	2	—	3	1
18	Cancer and other malignant tumours—Can-cer et autres tumeurs malignes. M.	226	—	—	—	—	—	—	2	—	1
	F.	237	—	—	—	—	—	2	—	3	—
19	Tumours, non-malignant, or of which the M. nature is not specified—Tumeurs non malignes ou dont le caractère malin n'est pas spécifié. F.	9	—	—	—	—	—	—	—	—	—
	F.	18	—	—	—	—	1	—	—	—	1
CLASS III—RHEUMATIC DISEASES, DISEASES OF NUTRITION AND OF ENDOCRINE GLANDS AND OTHER GENERAL DISEASES—CLASSE III—MALADIES RHUMATISMALES, MALADIES DE LA NUTRITION, DES GLANDES ENDOCRINES ET AUTRES MALADIES GÉNÉRALES.		88	6	—	—	—	—	—	—	2	4
	Total	34	1	—	—	—	—	—	1	3	1
	F.	54	5	—	—	—	—	—	1	1	1
20	Acute rheumatic fever—Rhumatisme articulaire aigu fébrile. M.	5	—	—	—	—	—	—	—	2	—
	F.	3	—	—	—	—	—	—	—	—	—
21	Chronic rheumatism and gout—Rhumatisme chronique et goutte. M.	4	—	—	—	—	—	—	—	—	—
	F.	5	—	—	—	—	—	—	1	—	—
22	Diabetes mellitus—Diabète sucré. M.	20	—	—	—	—	—	—	1	—	1
	F.	33	—	—	—	—	—	—	—	—	1
24	Diseases of the thyroid and parathyroid glands—Maladies de la glande thyroïde et des glandes parathyroïdes. M.	3	1	—	—	—	—	—	—	1	—
	F.	7	—	—	—	—	—	—	—	—	—
25	Other general diseases—Autres maladies générales. M.	2	—	—	—	—	—	—	—	—	—
	F.	6	5	—	—	—	—	—	—	—	—
CLASS IV—DISEASES OF THE BLOOD AND BLOOD-FORMING ORGANS—CLASSE IV—MALADIES DU SANG ET DES ORGANES HÉMATOPOÏTIQUES.		35	—	1	—	—	—	—	2	2	1
	Total	15	—	—	—	—	—	—	2	2	—
	F.	16	—	1	—	—	—	—	—	—	1
26	Anaemia—Anémie. M.	13	—	—	—	—	—	—	1	1	—
	F.	12	—	1	—	—	—	—	—	—	—
27	Leukaemia, aleukaemias and other diseases of the blood and blood-forming organs—Leucémies, aleucémies et autres maladies du sang et des organes hématopoïtiques. M.	6	—	—	—	—	—	—	1	1	—
	F.	4	—	—	—	—	—	—	—	—	1
CLASS V—CHRONIC POISONINGS AND INTOXICATIONS—CLASSE V—EMPOISONNEMENTS CHRONIQUES ET INTOXICATIONS.		9	—	—	—	—	—	—	—	—	—
	Total	6	—	—	—	—	—	—	—	—	—
	F.	3	—	—	—	—	—	—	—	—	—
28	Alcoholism (acute or chronic)—Alcoolisme (aigu ou chronique). M.	5	—	—	—	—	—	—	—	—	—
	F.	2	—	—	—	—	—	—	—	—	—
29	Other chronic poisonings—Autres empoisonnements chroniques. M.	1	—	—	—	—	—	—	—	—	—
	F.	1	—	—	—	—	—	—	—	—	—

(1) See Appendix III for relation between Intermediate and Detailed International Lists.

TABLEAU 59—Causes de décès (Liste intermédiaire) selon le sexe et l'âge, dans chaque province, 1935⁽¹⁾—suite

NOUVEAU-BRUNSWICK—suite

Ages																No listo int.
25 to 29 years	30 to 34 years	35 to 39 years	40 to 44 years	45 to 49 years	50 to 54 years	55 to 59 years	60 to 64 years	65 to 69 years	70 to 74 years	75 to 79 years	80 to 84 years	85 to 89 years	90 to 94 years	95 to 99 years	100 years and over	
25 à 29 ans	30 à 34 ans	35 à 39 ans	40 à 44 ans	45 à 49 ans	50 à 54 ans	55 à 59 ans	60 à 64 ans	65 à 69 ans	70 à 74 ans	75 à 79 ans	80 à 84 ans	85 à 89 ans	90 à 94 ans	95 à 99 ans	100 ans et plus	
12	21	3	16	15	13	6	8	13	3	3	-	1	-	-	-	11
17	15	13	6	8	10	4	6	5	7	1	-	-	-	-	-	12
2	4	2	-	2	-	2	-	1	-	-	-	-	-	-	-	13
1	-	-	1	-	-	2	1	1	-	1	-	-	-	-	-	14
-	1	1	2	1	2	1	1	1	-	-	-	1	-	-	-	14
-	-	-	-	1	-	-	-	-	-	-	-	-	-	-	-	14
-	-	2	1	1	-	1	-	1	-	1	1	-	-	-	-	17
-	-	1	-	1	-	1	1	2	-	-	-	-	-	-	-	17
1	7	12	22	23	41	47	63	90	74	49	39	12	2	1	-	18
-	3	6	5	6	14	20	34	48	45	27	19	7	1	-	-	18
1	4	6	17	17	27	27	29	42	29	22	20	5	1	1	-	18
-	3	5	5	6	14	20	34	43	45	26	17	7	1	-	-	18
1	3	4	14	12	26	25	20	42	28	22	20	4	1	1	-	19
-	-	1	3	5	1	2	-	5	-	1	-	1	-	-	-	19
-	1	2	3	5	1	2	-	-	1	-	-	1	-	-	-	19
3	4	2	3	3	2	7	8	14	9	13	3	1	2	-	-	20
1	3	-	2	2	-	2	3	5	4	4	1	-	1	-	-	20
2	1	2	1	1	2	5	5	9	5	9	2	1	1	-	-	20
-	-	-	-	1	-	-	-	1	-	-	-	-	1	-	-	20
1	1	-	-	1	-	1	-	-	-	-	-	-	-	-	-	21
-	1	-	-	-	-	-	1	1	2	-	-	-	-	-	-	21
-	1	-	1	1	1	3	3	4	4	2	1	-	1	-	-	22
-	-	1	-	1	-	1	4	8	5	4	1	-	-	-	-	22
-	-	-	1	-	-	-	-	-	-	8	-	1	-	-	-	24
1	1	1	1	-	1	-	-	-	-	1	-	-	-	-	-	24
-	-	-	-	-	-	-	-	-	-	-	-	-	-	-	-	25
1	1	-	-	-	-	1	-	-	-	-	-	-	-	-	-	25
1	-	3	3	-	2	2	6	2	5	4	-	-	-	-	-	25
1	-	1	1	-	1	3	5	2	3	1	-	-	-	-	-	25
-	-	2	2	-	1	3	1	-	2	3	1	-	-	-	-	25
-	-	-	1	-	-	-	-	-	-	-	-	-	-	-	-	26
-	-	2	1	-	1	3	5	1	3	1	-	-	-	-	-	26
1	-	1	-	-	-	-	-	-	2	2	-	-	-	-	-	27
-	-	-	1	-	-	-	1	-	-	-	-	-	-	-	-	27
-	1	1	1	2	1	1	1	-	-	1	-	-	-	-	-	27
-	1	-	1	2	-	1	1	-	-	-	-	-	-	-	-	27
-	-	1	-	-	1	-	-	-	-	-	-	-	-	-	-	28
-	-	-	1	1	-	1	1	-	-	-	-	-	-	-	-	28
-	-	-	-	-	-	-	-	-	-	-	-	-	-	-	-	29
-	-	-	-	1	-	-	-	-	-	1	-	-	-	-	-	29

(1) Voir appendice III pour relation entre les listes internationales intermédiaire et détaillée.

TABLE 59—Causes of death (Intermediate List) by sex and age, in each province, 1935⁽¹⁾—continued

NEW BRUNSWICK—continued

Int. list No.	Causes of death — Causes de décès	Total	Ages									
			Under 1 year	1 year	2 years	3 years	4 years	5 to 9 years	10 to 14 years	15 to 19 years	20 to 24 years	
			Moins de 1 an	1 an	2 ans	3 ans	4 ans	5 à 9 ans	10 à 14 ans	15 à 19 ans	20 à 24 ans	
	CLASS VI—DISEASES OF THE NERVOUS SYSTEM AND OF THE ORGANS OF SPECIAL SENSE—CLASSE VI—MALADIES DU SYSTEME NERVEUX ET DES ORGANES DES SENS.	Total	243	15	3	3	1	—	6	4	12	6
			145	10	1	1	—	—	4	1	7	5
			138	5	2	2	1	—	2	3	5	1
30	Simple meningitis—Méningite simple.... M.	3	1	1	—	—	—	—	—	—	—	—
	F.	7	3	—	2	1	—	—	—	—	—	—
31	Progressive locomotor ataxia—Ataxie locomotrice progressive. M.	1	—	—	—	—	—	—	—	—	—	—
	F.	1	—	—	—	—	—	—	—	—	—	—
32	Cerebral hæmorrhage, cerebral embolism M. and thrombosis—Hémorragie cérébrale, F. embolie et thrombose cérébrales.	80	—	—	—	—	—	—	—	—	1	—
	F.	95	—	—	—	—	—	—	—	—	—	—
33	General paralysis of the insane—Paralytic générale des aliénés. M.	8	—	—	—	—	—	—	—	—	—	—
	F.	2	—	—	—	—	—	—	—	—	—	—
34	Dementia præcox and other psychoses—M. Démence précoce et autres psychoses. F.	4	—	—	—	—	—	—	—	—	—	—
35	Epilepsy—Epilepsie..... M.	9	—	—	—	—	—	—	1	—	2	2
	F.	9	—	—	—	—	—	—	—	2	2	1
36	Other diseases of the nervous system—M. Autres maladies du système nerveux. F.	30	8	—	1	—	—	—	1	1	2	—
	F.	12	1	2	—	—	—	—	—	1	1	—
37	Diseases of the eye, ear and their annexa—M. Maladies de l'œil, de l'oreille et de leurs annexes. F.	12	1	—	—	—	—	—	2	—	2	3
	F.	8	1	—	—	—	—	—	2	—	2	—
	CLASS VII—DISEASES OF THE CIRCULATORY SYSTEM—CLASSE VII—MALADIES DE L'APPAREIL CIRCULATOIRE.	Total	875	1	—	—	1	—	1	4	5	4
			478	—	—	—	—	—	—	3	1	4
			399	1	—	—	1	—	1	1	4	—
38	Pericarditis—Péricardite..... M.	—	—	—	—	—	—	—	—	—	—	—
	F.	2	—	—	—	—	—	—	—	—	1	—
39	Acute endocarditis—Endocardite aiguë.... M.	8	—	—	—	—	—	—	—	1	—	2
	F.	8	—	—	—	1	—	—	—	1	—	—
40	Chronic endocarditis, valvular diseases—M. Endocardite chronique, affections valvulaires. F.	79	—	—	—	—	—	—	—	2	1	1
	F.	73	—	—	—	—	—	—	1	—	2	—
41	Diseases of the myocardium—Maladies du M. myocarde. F.	81	—	—	—	—	—	—	—	—	—	—
	F.	85	—	—	—	—	—	—	—	—	—	—
42	Diseases of the coronary arteries and angina pectoris—Maladies des artères M. coronaires et angine de poitrine. F.	111	—	—	—	—	—	—	—	—	—	—
	F.	47	—	—	—	—	—	—	—	—	—	—
43	Other diseases of the heart—Autres mala- M. dies du cœur. F.	34	—	—	—	—	—	—	—	—	—	—
	F.	27	—	—	—	—	—	—	—	—	—	—
44	Aneurysm (except of the heart)—Anévrisme M. (excepté anévrisme du cœur). F.	4	—	—	—	—	—	—	—	—	—	—
	F.	3	—	—	—	—	—	—	—	—	—	—
45	Arteriosclerosis and gangrene—Artério- M. sclérose et gangrène. F.	132	—	—	—	—	—	—	—	—	—	—
	F.	127	—	—	—	—	—	—	—	—	—	—
40	Other diseases of the circulatory system—M. Autres maladies de l'appareil circula- F. toire.	27	—	—	—	—	—	—	—	—	—	1
	F.	27	1	—	—	—	—	—	—	—	—	—
	CLASS VIII—DISEASES OF THE RESPIRATORY SYSTEM—CLASSE VIII—MALADIES DE L'APPAREIL RESPIRATOIRE.	Total	490	83	28	10	12	3	10	11	11	6
			269	52	14	5	6	2	5	5	10	3
			230	41	14	5	6	1	5	6	1	3
47	Bronchitis—Bronchite..... M.	10	1	—	1	—	—	—	—	—	1	—
	F.	11	2	—	—	—	—	—	—	—	—	—
48	Pneumonias—Pneumonies..... M.	217	47	14	4	5	2	4	5	9	2	
	F.	201	38	14	5	5	1	4	6	1	2	
49	Pleurisy—Pleurésie..... M.	8	1	—	—	—	—	—	1	—	—	1
	F.	3	—	—	—	—	—	—	—	—	—	—
50	Other diseases of the respiratory system M. (tuberculosis excepted)—Autres maladies F. de l'appareil respiratoire (excepté tuberculose).	25	3	—	—	1	—	—	—	—	—	—
	F.	15	1	—	—	1	—	—	1	—	—	1

(1) See Appendix III for relation between Intermediate and Detailed International Lists.

TABLEAU 59—Causes de décès (Liste intermédiaire) selon le sexe et l'âge, dans chaque province, 1935⁽¹⁾—suite

NOUVEAU-BRUNSWICK—suite

Ages																Not stat- ed — Non don- nés	No. liste int.
25 to 29 years — 25 à 29 ans	30 to 34 years — 30 à 34 ans	35 to 39 years — 35 à 39 ans	40 to 44 years — 40 à 44 ans	45 to 49 years — 45 à 49 ans	50 to 54 years — 50 à 54 ans	55 to 59 years — 55 à 59 ans	60 to 64 years — 60 à 64 ans	65 to 69 years — 65 à 69 ans	70 to 74 years — 70 à 74 ans	75 to 79 years — 75 à 79 ans	80 to 84 years — 80 à 84 ans	85 to 89 years — 85 à 89 ans	90 to 94 years — 90 à 94 ans	95 to 99 years — 95 à 99 ans	100 years and over — 100 ans et plus		
4	8	5	5	12	12	14	25	31	35	42	24	13	3	-	-	-	-
3	5	3	5	5	4	8	15	14	16	19	13	5	1	-	-	-	-
1	3	2	-	7	8	6	10	17	19	23	11	8	2	-	-	-	-
-	-	-	1	-	-	-	-	-	-	-	-	-	-	-	-	-	30
-	-	-	-	1	-	-	-	-	-	-	-	-	-	-	-	-	31
-	-	-	-	-	-	-	1	-	-	-	-	-	-	-	-	-	32
1	-	-	-	-	2	6	9	11	13	19	12	5	1	-	-	-	33
-	-	1	-	3	7	5	7	15	18	19	11	8	1	-	-	-	34
-	1	2	1	2	1	-	-	1	-	-	-	-	-	-	-	-	35
-	1	-	-	-	-	-	-	-	1	-	-	-	1	-	-	-	36
-	-	1	1	-	1	-	-	1	-	1	-	-	-	-	-	-	37
1	2	1	-	2	-	-	-	-	-	-	-	-	-	-	-	-	-
1	1	-	-	1	1	2	4	1	3	-	1	-	-	-	-	-	-
-	1	-	-	1	-	-	1	-	-	2	-	-	-	-	-	-	-
-	-	-	-	-	-	-	-	-	1	1	-	-	-	-	-	-	-
3	6	11	12	20	24	58	90	109	166	132	111	74	36	7	-	-	-
-	4	7	3	11	18	36	51	64	98	68	54	39	13	4	-	-	-
3	2	4	9	9	6	22	39	45	68	66	57	35	23	3	-	-	-
-	-	-	-	-	-	-	-	-	-	-	-	-	-	-	-	-	38
-	2	-	-	-	1	2	-	-	1	-	-	-	-	-	-	-	39
1	-	1	-	-	-	-	-	2	1	-	-	-	-	-	-	-	40
1	1	2	3	2	1	8	5	4	16	14	14	7	1	-	-	-	41
-	1	1	-	2	1	7	9	8	15	13	14	8	2	-	-	-	42
-	-	-	4	1	1	3	8	12	18	13	11	8	4	1	-	-	-
-	-	1	2	7	8	13	17	21	22	11	3	5	1	-	-	-	-
-	-	1	1	3	3	5	6	5	6	10	6	2	2	-	-	-	-
-	-	1	-	1	2	2	3	4	9	5	3	4	-	-	-	-	43
-	1	-	-	1	1	2	4	3	7	2	2	3	1	-	-	-	44
-	-	-	1	-	-	-	1	-	1	1	-	-	-	-	-	-	45
-	-	-	-	-	3	4	16	19	29	18	18	13	8	4	-	-	-
-	-	-	-	-	1	4	8	18	17	24	24	16	13	2	-	-	46
-	-	-	-	-	1	3	2	5	6	4	2	2	1	-	-	-	-
-	-	-	1	2	1	-	7	1	8	3	3	-	-	-	-	-	-
6	14	8	5	15	13	11	36	32	40	45	36	25	15	4	1	-	-
3	6	2	3	8	8	6	20	20	23	22	17	13	5	2	1	-	-
2	8	6	2	7	5	5	16	12	17	23	19	13	10	2	-	-	-
-	1	-	-	-	1	-	-	-	-	1	3	-	1	-	-	-	47
-	-	1	-	-	-	1	-	-	-	-	2	-	3	1	-	-	-
3	4	1	2	7	5	6	16	18	22	16	12	9	2	1	1	-	48
2	6	5	2	7	3	4	16	11	16	19	17	10	6	1	-	-	-
-	1	-	-	-	2	-	-	1	-	-	-	1	-	-	-	-	49
-	1	-	-	-	1	-	-	-	-	1	-	-	-	-	-	-	-
1	1	1	1	1	-	-	4	1	1	5	2	2	2	1	-	-	50

(1) Voir appendice III pour relation entre les listes internationales intermédiaire et détaillée.

TABLE 59—Causes of death (Intermediate List) by sex and age, in each province, 1935⁽¹⁾—continued

NEW BRUNSWICK—continued

Int. list No.	Causes of death — Causes de décès	Total	Ages									
			Un- der 1 year	1 year	2 years	3 years	4 years	5 to 9 years	10 to 14 years	15 to 19 years	20 to 24 years	
			Moins de 1 an	1 an	2 ans	3 ans	4 ans	5 à 9 ans	10 à 14 ans	15 à 19 ans	20 à 24 ans	
CLASS IX—DISEASES OF THE DIGESTIVE SYSTEM—CLASSE M. IX—MALADIES DE L'APPAREIL F. DIGESTIF.		352	121	24	4	6	3	18	15	10	7	
		188	59	13	4	3	2	12	5	7	3	
		164	62	11		3	1	6	10	3	4	
51	Ulcer of the stomach or duodenum—Ulçère de l'estomac ou du duodénum. M. F.	13	—	—	—	—	—	—	—	—	—	
52	Diarrhoea and enteritis (under 2 years of M. age)—Diarrhée et entérite (au-dessous F. de 2 ans).	66	53	13	—	—	—	—	—	—	—	
		70	61	9	—	—	—	—	—	—	—	
53	Diarrhoea and enteritis (2 years and over) M. F.	9	—	—	2	1	—	1	—	—	—	
		12	—	—	—	1	—	—	1	—	—	
54	Appendicitis—Appendicite. M. F.	43	—	—	1	1	1	7	5	5	3	
		24	—	1	—	—	—	4	7	1	3	
55	Hernia, intestinal obstruction—Hernie, M. obstruction intestinale. F.	21	2	—	—	—	—	—	—	1	—	
		19	—	—	—	—	—	—	1	—	—	
56	Cirrhosis of the liver—Cirrhose du foie. M. F.	9	—	—	—	—	—	—	—	1	—	
		3	—	—	—	—	—	—	—	—	—	
57	Other diseases of the liver and biliary passages, including biliary calculi—Autres maladies du foie et des voies biliaires, y compris calculs biliaires. M. F.	7	—	—	—	—	—	1	—	—	—	
		16	—	1	—	—	—	—	—	—	—	
58	Other diseases of the digestive system—M. Autres maladies de l'appareil digestif. F.	20	4	—	1	1	1	3	—	—	—	
		19	1	—	—	2	1	2	1	2	1	
CLASS X—DISEASES OF THE GENITO-URINARY SYSTEM—CLASSE X—MALADIES DE L'APPAREIL URINAIRE ET DE L'APPAREIL GÉNITAL.		264	4	—	—	—	1	4	4	1	3	
		166	—	—	—	—	—	3	—	—	—	
		98	4	—	—	—	1	1	4	1	3	
59	Nephritis—Néphrite. M. F.	95	—	—	—	—	—	2	—	—	—	
		84	1	—	—	—	1	1	4	1	3	
60	Other diseases of the kidneys and ureters—M. Autres maladies des reins et des urètres. F.	3	—	—	—	—	—	—	—	—	—	
		5	2	—	—	—	—	—	—	—	—	
61	Calculi of the urinary passages—Calculs des voies urinaires. M. F.	3	—	—	—	—	—	1	—	—	—	
		1	—	—	—	—	—	—	—	—	—	
62	Diseases of the bladder (tumours excepted) M. F.	4	—	—	—	—	—	—	—	—	—	
		5	1	—	—	—	—	—	—	—	—	
63	Diseases of the urethra, urinary abscess, etc.—Maladies de l'urètre, abcès urinaire, etc. M. F.	3	—	—	—	—	—	—	—	—	—	
		—	—	—	—	—	—	—	—	—	—	
64	Diseases of the prostate—Maladies de la M. prostate. F.	57	—	—	—	—	—	—	—	—	—	
		1	—	—	—	—	—	—	—	—	—	
65	Diseases of the genital organs, not specified as venereal—Maladies des organes génitaux, non désignées comme vénériennes. M. F.	3	—	—	—	—	—	—	—	—	—	
		3	—	—	—	—	—	—	—	—	—	
CLASS XI—DISEASES OF PREGNANCY, CHILDBIRTH AND THE PUERPERAL STATE—CLASSE XI—MALADIES DE LA GROSSESSE, ACCOUCHEMENT, ETAT PUERPERAL.		48	—	—	—	—	—	—	—	2	8	
66	Accidents of pregnancy—Accidents de la grossesse. F.	2	—	—	—	—	—	—	—	1	—	
67	Puerperal hæmorrhage—Hémorragie puerpérale. F.	5	—	—	—	—	—	—	—	—	—	
68	Puerperal septicaemia—Septicémie et infections puerpérales. M. F.	11	—	—	—	—	—	—	—	—	1	
69	Toxæmia of pregnancy: albuminuria, eclampsia, etc.—Toxémie de la grossesse: albuminurie, éclampsie, etc. M. F.	22	—	—	—	—	—	—	—	—	4	
70	Other puerperal causes—Autres causes puerpérales. M. F.	8	—	—	—	—	—	—	—	1	3	
		—	—	—	—	—	—	—	—	—	—	
CLASS XII—DISEASES OF THE SKIN AND CELLULAR TISSUE—CLASSE XII—MALADIES DE LA PEAU ET DU TISSU CELLULAIRE.		4	—	—	—	—	—	—	—	—	—	
		2	—	—	—	—	—	—	—	—	—	
		2	—	—	—	—	—	—	—	—	—	
71	Diseases of the skin and cellular tissue—M. Maladies de la peau et du tissu cellulaire. F.	2	—	—	—	—	—	—	—	—	—	
		2	—	—	—	—	—	—	—	—	—	

(1) See Appendix III for relation between Intermediate and Detailed International Lists.

TABLE 59—Causes of death (Intermediate List) by sex and age, in each province, 1935⁽¹⁾—continued

NEW BRUNSWICK—continued

Int. list No.	Causes of death — Causes de décès	Total	Ages									
			Un- der 1 year	1 year	2 years	3 years	4 years	5 to 9 years	10 to 14 years	15 to 19 years	20 to 24 years	
			Moins de 1 an	1 an	2 ans	3 ans	4 ans	5 à 9 ans	10 à 14 ans	15 à 19 ans	20 à 24 ans	
	CLASS XIII—DISEASES OF THE BONES AND ORGANS OF LOCOMOTION—CLASSE XIII—MALADIES DES OS ET DES ORGANES DE LA LOCOMOTION.	15	1	1	1	-	-	-	1	2	1	-
		10	-	-	-	-	-	1	2	1	-	-
		5	1	1	1	-	-	-	-	-	-	-
72	Diseases of the bones and organs of locomotion (tuberculosis and rheumatism F. excepted)—Maladies des os et des organes de la locomotion (excepté tuberculose et rhumatisme).	10	-	-	-	-	-	-	1	2	1	-
		5	1	1	1	-	-	-	-	-	-	-
	CLASS XIV—CONGENITAL MALFORMATIONS—CLASSE XIV—MALADIES DE CONFORMATION F. CONGÉNITAUX.	43	35	3	-	-	-	1	1	1	-	1
		32	29	-	-	-	-	-	1	1	-	-
		11	6	3	-	-	-	1	-	-	-	1
73	Congenital malformations (stillbirths not included)—Vices de conformation congénitaux (mort-nés non compris).	32	29	-	-	-	-	-	1	1	-	-
		11	6	3	-	-	-	1	-	-	-	1
	CLASS XV—DISEASES OF EARLY INFANCY—CLASSE XV—MALADIES DU PREMIER ÂGE. F.	411	411	-	-	-	-	-	-	-	-	-
		220	220	-	-	-	-	-	-	-	-	-
		191	191	-	-	-	-	-	-	-	-	-
74	Congenital debility—Débilité congénitale M. F.	32	32	-	-	-	-	-	-	-	-	-
		29	29	-	-	-	-	-	-	-	-	-
75	Premature birth (stillbirths not included) M. F.	72	72	-	-	-	-	-	-	-	-	-
		76	76	-	-	-	-	-	-	-	-	-
76	Injury at birth (stillbirths not included)—M. F.	28	28	-	-	-	-	-	-	-	-	-
		15	15	-	-	-	-	-	-	-	-	-
77	Other diseases peculiar to early infancy—M. F.	88	88	-	-	-	-	-	-	-	-	-
		71	71	-	-	-	-	-	-	-	-	-
	CLASS XVI—SENILITY—CLASSE XVI—SÉNILITE.	247	-	-	-	-	-	-	-	-	-	-
		112	-	-	-	-	-	-	-	-	-	-
		135	-	-	-	-	-	-	-	-	-	-
78	Senility—Sénilité..... M. F.	112	-	-	-	-	-	-	-	-	-	-
		135	-	-	-	-	-	-	-	-	-	-
	CLASS XVII—VIOLENT OR ACCIDENTAL DEATHS—CLASSE XVII—MORTS VIOLENTES OU ACCIDENTELLES.	254	7	6	5	4	8	9	19	17	27	27
		181	5	2	-	2	6	5	15	16	21	21
		73	2	4	5	2	2	4	4	1	6	6
79	Suicide..... M. F.	11	-	-	-	-	-	-	-	-	-	-
		4	-	-	-	-	-	-	-	-	-	1
80	Homicide..... M. F.	1	-	-	-	-	-	-	-	-	-	1
		-	-	-	-	-	-	-	-	-	-	-
81	Accident..... M. F.	169	5	2	-	2	6	5	15	16	20	20
		69	2	4	5	2	2	4	4	1	5	5
	CLASS XVIII—ILL-DEFINED CAUSES OF DEATH—CLASSE XVIII—CAUSES MAL DÉFINIES. F.	191	77	32	11	9	4	4	2	1	-	-
		102	42	15	5	6	2	2	2	-	-	-
		89	35	17	6	3	2	2	-	1	-	-
85	Cause of death not specified or ill-defined M. F.	102	42	15	5	6	2	2	2	-	-	-
		80	35	17	6	3	2	2	-	1	-	-

⁽¹⁾See Appendix III for relation between Intermediate and Detailed International Lists.

TABLEAU 59—Causes de décès (Liste intermédiaire) selon le sexe et l'âge, dans chaque province, 1935⁽¹⁾—suite

NOUVEAU-BRUNSWICK—suite

Ages																No. listed int.
25 to 29 years	30 to 34 years	35 to 39 years	40 to 44 years	45 to 49 years	50 to 54 years	55 to 59 years	60 to 64 years	65 to 69 years	70 to 74 years	75 to 79 years	80 to 84 years	85 to 89 years	90 to 94 years	95 to 99 years	100 years and over	
25 à 29 ans	30 à 34 ans	35 à 39 ans	40 à 44 ans	45 à 49 ans	50 à 54 ans	55 à 59 ans	60 à 64 ans	65 à 69 ans	70 à 74 ans	75 à 79 ans	80 à 84 ans	85 à 89 ans	90 à 94 ans	95 à 99 ans	100 ans et plus	
1	-	-	-	1	-	-	3	1	1	-	-	1	-	-	-	-
1	-	-	-	1	-	-	3	1	1	-	-	1	-	-	-	-
-	-	-	-	1	-	-	3	1	1	-	-	1	-	-	-	72
1	-	-	-	-	-	-	-	-	-	-	-	-	-	-	-	-
1	-	-	-	-	-	-	-	-	-	-	-	-	-	-	-	-
-	-	-	-	-	-	-	-	-	-	-	-	-	-	-	-	73
-	-	-	-	-	-	-	-	-	-	-	-	-	-	-	-	-
-	-	-	-	-	-	-	-	-	-	-	-	-	-	-	-	74
-	-	-	-	-	-	-	-	-	-	-	-	-	-	-	-	75
-	-	-	-	-	-	-	-	-	-	-	-	-	-	-	-	76
-	-	-	-	-	-	-	-	-	-	-	-	-	-	-	-	77
-	-	-	-	-	-	-	-	2	24	33	23	60	43	11	1	-
-	-	-	-	-	-	-	-	1	11	15	34	27	18	3	-	-
-	-	-	-	-	-	-	-	1	10	18	39	33	25	8	1	-
-	-	-	-	-	-	-	-	1	14	15	34	27	18	3	-	78
-	-	-	-	-	-	-	-	1	10	18	39	33	25	8	1	-
11	9	11	9	9	15	12	9	7	10	15	14	14	5	2	-	-
11	6	10	9	9	12	10	7	5	7	7	6	6	4	-	-	-
-	3	1	-	-	3	2	2	2	3	8	8	8	1	2	-	-
-	-	2	-	-	2	2	1	1	1	-	1	1	-	-	-	79
-	-	1	-	-	1	1	-	-	-	-	-	-	-	-	-	80
-	-	-	-	-	-	-	-	-	-	-	-	-	-	-	-	-
11	6	8	9	9	10	8	6	4	6	7	5	5	4	-	-	81
-	3	-	-	-	2	1	2	2	3	8	8	8	1	2	-	-
-	-	2	-	1	4	1	9	8	6	8	7	4	1	-	-	-
-	-	2	-	1	2	1	5	4	4	3	6	2	1	-	-	-
-	-	-	-	1	2	-	4	4	2	5	1	2	-	-	-	-
-	-	2	-	-	2	-	5	4	4	3	6	2	-	-	-	85
-	-	-	-	1	2	1	4	4	2	5	1	2	1	-	-	-

(1) Voir appendice III pour relation entre les listes internationales intermédiaire et détaillée.

TABLEAU 59—Causes de décès (Liste intermédiaire) selon le sexe et l'âge, dans chaque province, 1935⁽¹⁾—suite

NOUVEAU-BRUNSWICK—fin

Ages															100 years and over	Not stated	No. list int.
25 to 29 years	30 to 34 years	35 to 39 years	40 to 44 years	45 to 49 years	50 to 54 years	55 to 59 years	60 to 64 years	65 to 69 years	70 to 74 years	75 to 79 years	80 to 84 years	85 to 89 years	90 to 94 years	95 to 99 years			
25 à 29 ans	30 à 34 ans	35 à 39 ans	40 à 44 ans	45 à 49 ans	50 à 54 ans	55 à 59 ans	60 à 64 ans	65 à 69 ans	70 à 74 ans	75 à 79 ans	80 à 84 ans	85 à 89 ans	90 à 94 ans	95 à 99 ans	100 ans et plus	Non don- nés	

CLASSES SPECIALES DE MORTS ACCIDENTELLES

(Compris aussi sous le No. 81 de la liste internationale intermédiaire ci-dessus)

-	1	-	-	-	-	-	-	-	-	-	-	-	-	-	-	-	A
-	1	-	1	-	-	1	2	-	1	-	-	-	-	-	-	-	B.
-	-	-	-	1	3	1	1	-	-	-	-	-	-	-	-	-	C.
3	1	1	-	2	2	2	1	2	-	-	1	-	-	-	-	-	E.
-	2	-	-	-	-	-	1	1	-	-	-	-	-	-	-	-	F.
-	-	-	-	-	1	-	-	2	-	-	-	-	-	-	-	-	F.
1	1	3	2	1	1	2	-	-	-	-	-	-	-	-	-	-	G.
-	-	-	-	-	-	-	-	-	-	-	-	-	-	-	-	-	

QUEBEC

952	907	958	1,029	1,075	1,292	1,629	1,914	2,182	2,533	2,542	2,055	1,140	405	94	12	1	
425	412	424	502	554	723	872	1,064	1,139	1,305	1,292	1,012	512	181	37	4	1	
527	495	534	527	521	559	748	850	1,043	1,228	1,260	1,043	628	224	57	8	-	
429	340	310	253	195	176	183	145	155	149	130	123	75	31	6	-	-	
164	153	144	135	101	115	107	92	85	78	60	51	23	15	3	-	-	
256	187	166	118	84	61	76	53	70	71	70	72	52	16	3	-	-	
6	9	10	6	3	4	2	2	2	1	1	-	-	-	-	-	-	1
10	3	8	3	5	4	1	1	1	2	-	1	-	-	-	-	-	4
-	-	-	-	1	-	-	-	-	-	-	1	-	-	-	-	-	5
2	-	-	-	-	2	-	-	-	-	-	-	-	-	-	-	-	6
-	-	1	-	-	-	-	-	-	-	-	-	-	-	-	-	-	7
-	-	-	-	-	-	-	-	-	-	-	-	-	-	-	-	-	8
6	8	11	17	11	17	20	18	22	32	29	40	22	13	3	-	-	8
9	17	18	12	18	11	26	18	37	43	56	57	40	14	3	-	-	9
1	-	1	-	-	-	-	1	-	-	2	2	1	-	-	-	-	9
131	114	96	83	74	67	67	52	49	36	21	6	1	1	-	-	-	11
199	148	118	81	51	35	35	28	18	19	9	7	1	1	-	-	-	12
13	15	12	15	5	10	7	6	5	3	4	-	-	-	-	-	-	12
31	12	11	15	6	6	3	5	5	2	1	1	-	-	-	-	-	13
2	1	8	9	6	13	8	6	4	4	3	2	-	-	-	-	-	13
2	4	3	2	2	2	7	-	4	2	1	-	-	-	-	-	-	14
1	-	2	1	-	1	2	3	1	1	-	-	-	-	-	-	-	14
3	2	3	1	1	1	1	1	2	1	1	-	-	-	-	-	-	14
-	-	-	-	-	1	1	-	-	-	-	-	-	-	-	-	-	15
-	-	-	-	-	-	-	-	-	-	-	-	-	-	-	-	-	16
-	-	-	-	-	-	-	2	-	-	-	-	-	-	-	-	-	16
2	6	4	3	2	-	-	4	2	1	1	1	-	-	-	-	-	17
2	4	3	3	-	1	3	-	2	4	2	3	1	1	-	-	-	17
36	50	99	145	213	249	363	376	439	431	336	169	71	11	2	-	-	18
13	8	29	44	69	115	164	209	229	239	189	82	35	7	2	-	-	18
23	42	79	101	144	134	199	167	211	192	147	87	36	4	-	-	-	18
12	8	26	42	67	111	159	200	216	223	174	72	30	7	1	-	-	18
18	36	52	86	135	124	185	158	196	188	143	83	34	4	-	-	-	18
1	-	3	2	2	4	5	9	12	16	15	10	5	-	1	-	-	19
5	6	18	15	9	10	14	9	15	4	4	4	2	-	-	-	-	19

(1) Voir appendice III pour relation entre les listes internationales intermédiaire et détaillée.

TABLEAU 59—Causes de décès (Liste intermédiaire) selon le sexe et l'âge, dans chaque province, 1935⁽¹⁾—suite

QUEBEC—suite

Ages																100 years and over	Not stated	No. listed int.
25 to 29 years	30 to 34 years	35 to 39 years	40 to 44 years	45 to 49 years	50 to 54 years	55 to 59 years	60 to 64 years	65 to 69 years	70 to 74 years	75 to 79 years	80 to 84 years	85 to 89 years	90 to 94 years	95 to 99 years	100 ans et plus			
17	25	22	29	37	55	66	91	103	99	67	29	15	6	-	-	-	-	
8	8	16	10	19	13	19	35	41	40	29	13	6	2	-	-	-	-	
9	17	12	18	27	42	47	56	62	58	38	16	9	4	-	-	-	-	
3	2	7	2	3	1	2	1	1	1	2	1	-	-	-	-	-	20	
3	4	4	2	2	5	2	1	2	3	3	1	1	2	-	-	-	21	
-	-	-	-	-	-	-	-	-	-	-	-	-	-	-	-	-	-	
2	4	3	6	5	7	11	30	32	33	22	8	4	2	-	-	-	22	
3	3	4	8	15	26	37	48	51	46	28	12	6	1	-	-	-	23	
1	2	-	-	1	-	2	-	1	-	-	1	-	-	-	-	-	-	
-	-	-	2	-	2	-	-	2	1	1	-	-	-	-	-	-	24	
2	7	1	7	5	10	4	4	5	5	2	-	-	-	-	-	-	-	
3	2	-	1	2	3	3	1	2	3	-	1	-	-	-	-	-	25	
-	1	-	1	3	-	-	-	2	3	-	-	1	-	-	-	-	-	
10	9	10	13	9	12	9	19	24	9	13	8	1	1	-	-	-	-	
9	5	5	6	2	8	8	11	10	5	3	1	1	1	-	-	-	-	
1	4	5	7	7	5	4	4	14	4	8	7	1	-	-	-	-	-	
3	2	3	1	3	3	1	4	7	4	4	-	-	1	-	-	-	26	
-	2	2	4	5	4	4	6	9	3	6	6	-	-	-	-	-	-	
6	3	2	1	1	2	2	2	3	1	1	1	1	-	-	-	-	27	
1	2	4	3	2	1	2	2	5	1	2	1	1	-	-	-	-	-	
2	1	4	7	8	5	6	2	6	2	3	3	-	-	-	-	-	-	
3	1	4	6	8	4	5	1	6	3	4	2	-	-	-	-	-	-	
-	-	-	1	-	1	1	-	-	-	1	2	-	-	-	-	-	-	
3	1	3	5	7	3	4	2	6	1	3	2	-	-	-	-	-	28	
-	-	-	1	1	1	1	1	-	-	-	1	-	-	-	-	-	-	
-	-	-	-	1	1	1	-	-	2	1	-	-	-	-	-	-	29	
41	42	40	46	47	56	59	69	85	122	131	114	57	21	7	1	-	-	
24	26	23	28	28	39	24	36	45	66	54	57	30	8	2	-	-	-	
17	16	17	18	19	26	35	33	39	56	77	57	27	13	5	1	-	-	
4	-	-	2	1	-	2	1	-	-	-	-	-	-	-	-	-	30	
1	2	-	-	-	-	-	-	1	-	-	-	-	-	-	-	-	-	
-	-	2	-	2	4	2	3	2	3	2	1	-	-	-	-	-	31	
2	2	-	3	4	5	7	14	30	43	41	46	27	4	2	-	-	32	
1	1	-	4	6	15	19	19	25	44	63	48	19	10	5	-	-	-	
2	7	6	10	11	9	3	6	6	3	2	-	-	-	-	-	-	33	
-	3	3	1	1	2	2	4	2	1	2	2	-	-	-	-	-	-	
1	2	3	3	2	2	4	2	1	1	-	-	1	-	-	-	-	34	
6	8	3	6	1	1	3	3	2	1	2	-	-	-	-	-	-	-	
10	8	2	2	2	2	1	-	1	6	2	3	-	-	-	-	-	35	
5	1	4	1	3	3	6	5	8	2	2	1	2	2	-	-	-	-	
3	3	4	4	3	6	6	8	8	9	7	7	6	4	-	-	-	36	
2	4	2	4	3	4	4	6	6	7	4	6	6	1	-	-	-	-	
1	1	2	4	3	2	2	2	-	1	3	-	-	-	-	-	-	37	

(1) Voir appendice III pour relation entre les listes internationales intermédiaire et détaillée.

TABLE 59—Causes of death (Intermediate List) by sex and age, in each province
1935⁽¹⁾—continued

QUEBEC—continued

Int. list No.	Causes of death — Causes de décès	Total	Ages									
			Under 1 year	1 year	2 years	3 years	4 years	5 to 9 years	10 to 14 years	15 to 19 years	20 to 24 years	
			Moins de 1 an	1 an	2 ans	3 ans	4 ans	5 à 9 ans	10 à 14 ans	15 à 19 ans	20 à 24 ans	
CLASS VII—DISEASES OF THE CIRCULATORY SYSTEM—CLASSE VII—MALADIES DE L'APPAREIL CIRCULATOIRE.		Total	5,478	6	9	4	7	7	24	32	43	50
	M.	2,785	3	7	1	4	5	9	15	24	22	22
	F.	2,693	3	2	3	3	2	15	17	19	28	28
38	Pericarditis—Péricardite	M. 4 F. 3	—	—	—	—	—	1	—	—	—	1
39	Acute endocarditis—Endocardite aiguë	M. 36 F. 25	—	2	—	1	2	1	2	1	3	4
40	Chronic endocarditis, valvular diseases—Endocardite chronique, affections valvulaires.	M. 433 F. 486	—	1	—	—	1	5	6	13	8	17
41	Diseases of the myocardium—Maladies du myocarde.	M. 468 F. 529	—	1	—	1	1	—	1	3	2	2
42	Diseases of the coronary arteries and angina pectoris—Maladies des artères coronaires et angine de poitrine.	M. 538 F. 284	—	—	1	—	—	1	—	1	2	3
43	Other diseases of the heart—Autres maladies du cœur.	M. 441 F. 482	—	3	1	1	—	2	5	5	4	6
44	Aneurysm (except of the heart)—Anévrisme (excepté anévrisme du cœur).	M. 25 F. 11	—	—	—	—	—	—	—	—	—	—
45	Arteriosclerosis and gangrene—Artériosclérose et gangrène.	M. 668 F. 654	—	—	—	—	—	—	1	—	—	—
46	Other diseases of the circulatory system—Autres maladies de l'appareil circulatoire.	M. 172 F. 223	3	—	—	1	—	—	—	1	1	1
CLASS VIII—DISEASES OF THE RESPIRATORY SYSTEM—CLASSE VIII—MALADIES DE L'APPAREIL RESPIRATOIRE.		Total	2,983	850	258	106	54	31	71	47	37	40
	M.	1,511	477	139	55	25	19	32	19	22	26	26
	F.	1,392	382	128	51	19	12	39	28	15	14	14
47	Bronchitis—Bronchite	M. 66 F. 56	16	6	2	—	2	—	1	—	—	1
48	Pneumonia—Pneumonie	M. 1,136 F. 1,081	394	104	43	28	10	20	16	14	17	17
49	Pleurisy—Pleurésie	M. 86 F. 57	13	3	5	4	3	6	2	4	2	2
50	Other diseases of the respiratory system (tuberculosis excepted)—Autres maladies de l'appareil respiratoire (excepté tuberculose).	M. 223 F. 198	54	17	5	3	4	6	2	3	3	6
CLASS IX—DISEASES OF THE DIGESTIVE SYSTEM—CLASSE IX—MALADIES DE L'APPAREIL DIGESTIF.		Total	3,638	1,367	221	88	47	41	134	120	85	69
	M.	2,038	807	115	42	25	13	72	78	55	40	40
	F.	1,600	560	106	46	22	28	62	42	30	29	29
51	Ulcer of the stomach or duodenum—Ulère de l'estomac ou du duodénum.	M. 134 F. 41	—	—	—	—	—	2	—	2	4	1
52	Diarrhoea and enteritis (under 2 years of M. age)—Diarrhée et entérite (au-dessous de 2 ans.)	M. 833 F. 616	742	91	—	—	—	—	—	—	—	—
53	Diarrhoea and enteritis (2 years and over)—Diarrhée et entérite (2 ans et plus).	M. 119 F. 128	—	—	23	8	6	10	6	2	1	3
54	Appendicitis—Appendicite	M. 286 F. 198	1	4	3	4	5	43	58	43	20	20
55	Hernia, intestinal obstruction—Hernie, obstruction intestinale.	M. 175 F. 118	2	4	3	1	1	5	3	2	2	4
56	Cirrhosis of the liver—Cirrhose du foie	M. 108 F. 79	2	—	—	—	—	1	—	—	—	1
57	Other diseases of the liver and biliary passages, including biliary calculi—Autres maladies du foie et des voies biliaires, y compris calculs biliaires.	M. 86 F. 160	1	1	2	1	—	1	1	1	1	4
58	Other diseases of the digestive system—Autres maladies de l'appareil digestif.	M. 297 F. 263	43	15	11	7	1	10	9	5	2	2

(1) See Appendix III for relation between Intermediate and Detailed International Lists.

TABLEAU 59—Causes de décès (Liste intermédiaire) selon le sexe et l'âge, dans chaque province, 1935⁽¹⁾—suite

QUEBEC—suite

Ages																	Not stated Non données	No. liste int.
25 to 29 years 25 à 29 ans	30 to 34 years à 34 ans	35 to 39 years à 39 ans	40 to 44 years à 44 ans	45 to 49 years à 49 ans	50 to 54 years à 54 ans	55 to 59 years à 59 ans	60 to 64 years à 64 ans	65 to 69 years à 69 ans	70 to 74 years à 74 ans	75 to 79 years à 79 ans	80 to 84 years à 84 ans	85 to 89 years à 89 ans	90 to 94 years à 94 ans	95 to 99 years à 99 ans	100 years and over 100 ans et plus			
54	62	92	117	183	244	369	517	626	821	890	715	440	132	31	3	-		
25	31	49	66	105	136	210	285	322	424	437	349	187	51	17	1	-		
29	31	43	51	78	108	159	232	304	397	453	366	253	81	11	2	-		
-	-	-	-	-	-	-	1	-	-	-	-	1	-	-	-	38		
5	3	1	4	1	1	1	1	3	1	1	1	1	-	-	-	39		
2	1	2	2	-	2	2	2	-	2	1	2	1	-	-	-	40		
5	11	12	15	22	26	27	28	51	63	65	50	18	5	-	1	41		
17	16	19	19	14	26	27	36	45	71	67	48	33	8	1	-	42		
4	4	15	14	18	20	38	52	54	63	71	58	34	7	7	-	43		
-	4	4	8	22	17	31	32	51	75	94	82	68	22	3	-	44		
4	5	7	19	29	45	64	86	79	84	68	30	12	1	1	-	45		
-	2	3	4	8	18	26	45	37	52	47	21	14	4	-	-	46		
6	3	7	6	21	17	29	31	55	73	67	60	36	8	1	-	47		
9	6	7	12	20	21	35	64	63	77	70	38	12	4	2	-	48		
-	-	2	2	6	4	2	1	3	2	3	-	-	-	-	-	49		
-	-	1	1	1	-	1	-	3	1	2	-	1	-	-	-	50		
1	3	4	2	3	12	33	61	56	106	142	137	78	20	8	-	51		
-	4	5	2	8	11	16	24	21	32	21	13	7	1	-	-	52		
1	-	4	6	10	12	23	35	33	37	30	21	4	3	-	-	53		
38	59	52	72	76	78	115	121	132	179	171	174	95	36	9	2	47		
14	24	26	36	42	44	77	72	63	78	88	81	36	12	2	1	48		
24	26	26	36	34	34	38	49	69	101	83	93	59	24	2	1	49		
-	-	-	1	1	-	1	7	3	3	4	10	5	2	1	-	50		
1	-	-	3	3	-	1	4	5	2	4	10	3	4	2	-	51		
8	18	21	24	29	33	56	54	42	55	61	57	25	6	1	-	52		
13	20	19	27	27	29	29	38	46	81	61	66	38	12	4	1	53		
3	4	2	6	1	3	6	3	2	2	7	2	1	-	-	-	54		
1	1	4	1	3	1	2	1	3	2	-	-	-	-	-	-	55		
3	2	3	5	11	8	14	8	16	18	16	12	5	4	1	-	56		
9	5	3	5	4	4	6	6	15	16	18	17	18	8	1	-	57		
63	69	76	94	105	129	149	155	148	139	125	119	64	19	5	1	58		
43	38	38	47	64	85	88	87	82	67	59	57	29	11	2	-	59		
29	31	38	47	45	44	61	68	66	72	66	62	35	8	2	1	60		
7	4	8	11	13	22	20	11	13	7	6	3	1	-	-	-	61		
1	-	2	3	2	4	5	4	5	5	3	2	1	-	-	-	62		
-	-	-	-	-	-	-	-	-	-	-	-	-	-	-	-	63		
-	2	2	4	4	5	5	8	8	6	5	8	5	1	-	-	64		
1	1	2	4	6	4	5	4	5	6	13	11	5	2	-	-	65		
19	13	10	11	6	8	13	10	1	1	2	1	1	-	-	-	66		
12	10	6	5	6	5	6	8	3	2	1	1	1	-	-	-	67		
-	3	2	6	9	6	9	14	9	17	21	21	10	3	2	-	68		
2	3	7	8	4	8	8	13	15	13	9	6	3	-	-	-	69		
1	3	4	4	9	16	14	14	22	7	2	6	1	-	-	-	70		
2	5	4	8	4	2	6	9	10	11	6	3	4	-	-	-	71		
4	6	4	3	5	8	9	5	10	11	7	4	1	-	-	-	72		
6	10	8	8	12	10	19	12	17	16	13	13	5	3	-	1	73		
9	7	8	8	14	20	18	25	19	18	16	14	10	7	1	-	74		
5	2	9	11	11	11	12	18	11	19	21	26	16	3	2	-	75		

(1) Voir appendice III pour relation entre les listes internationales intermédiaire et détaillée.

TABLE 59—Causes of death (Intermediate List) by sex and age, in each province, 1935⁽¹⁾—continued

QUEBEC—continued

Int. list No.	Causes of death — Causes de décès	Total	Ages									
			Under 1 year	1 year	2 years	3 years	4 years	5 to 9 years	10 to 14 years	15 to 19 years	20 to 24 years	
			Moins de 1 an	1 an	2 ans	3 ans	4 ans	5 à 9 ans	10 à 14 ans	15 à 19 ans	20 à 24 ans	
	CLASS X—DISEASES OF THE GENITO-URINARY SYSTEM—M.	3,251	17	9	7	6	4	17	16	27	37	
	CLASSE X—MALADIES DE L'APPAREIL URINAIRE ET DE L'APPAREIL GÉNITAL.	1,662	13	2	7	3	2	8	8	9	17	
		1,592	4	7	-	3	2	9	8	18	20	
59	Nephritis—Néphrites M.	1,304	5	2	6	3	2	7	7	8	14	
	F.	1,439	2	5	-	3	2	9	6	11	15	
60	Other diseases of the kidneys and ureters—M.	38	1	-	-	-	-	-	-	-	2	
	Autres maladies des reins et des urètres. F.	47	2	2	-	-	-	-	1	-	1	
61	Calculi of the urinary passages—Calculs des M.	17	-	-	-	-	-	-	-	-	-	
	voies urinaires. F.	10	-	-	-	-	-	-	-	-	-	
62	Diseases of the bladder (tumours excepted) M.	19	1	-	-	-	-	-	1	-	-	
	—Maladies de la vessie (excepté tumeurs) F.	6	-	-	-	-	-	-	-	-	-	
63	Diseases of the urethra, urinary abscess, M.	19	1	-	1	-	-	1	-	-	-	
	etc.—Maladies de l'urètre, abcès urinaire, F.	3	-	-	-	-	-	-	-	-	-	
64	Diseases of the prostate—Maladies de la M.	258	-	-	-	-	-	-	-	1	-	
	prostate. F.	7	5	-	-	-	-	-	-	-	1	
65	Diseases of the genital organs, not specified M.	87	-	-	-	-	-	-	1	7	4	
	as venereal—Maladies des organes géni- F.											
	taux, non désignées comme vénériennes.											
	CLASS XI—DISEASES OF PREG-NANCY, CHILD BIRTH AND THE PUERPERAL STATE—CLASSE XI—MALADIES DE LA GROSSESSE, ACCOUCHEMENT, ETAT PUERPERAL.	465	-	-	-	-	-	-	-	11	65	
66	Accidents of pregnancy—Accidents de la F.	22	-	-	-	-	-	-	-	-	3	
	grossesse. F.	60	-	-	-	-	-	-	-	2	8	
67	Puerperal haemorrhage—Hémorragie puer- F.	162	-	-	-	-	-	-	-	6	24	
	pérale. F.	105	-	-	-	-	-	-	-	3	24	
68	Puerperal septicaemia—Septicémie et in- F.	56	-	-	-	-	-	-	-	-	6	
	fections puerpérales. F.											
69	Toxaemia of pregnancy; albuminuria, F.											
	eclampsia, etc.—Toxémies de la grossesse; F.											
	albuminurie, éclampsie, etc. F.											
70	Other puerperal causes—Autres causes puer- F.										6	
	pérales. F.											
	CLASS XII—DISEASES OF THE SKIN AND CELLULAR TISSUE M.	192	30	3	1	-	-	3	2	4	-	
	CLASSE XII—MALADIES DE LA PEAU ET DU TISSU CELLULAIRE.	67	22	3	1	-	-	1	-	1	-	
		35	8	-	-	-	-	2	2	3	-	
71	Diseases of the skin and cellular tissue—M.	67	22	3	1	-	-	1	-	1	-	
	Maladies de la peau et du tissu cellulaire. F.	35	8	-	-	-	-	2	2	3	-	
	CLASS XIII—DISEASES OF THE BONES AND ORGANS OF LOCO-MOTION—CLASSE XIII—MALADIES DES OS ET DES ORGANES DE LA LOCOMOTION.	45	2	2	-	2	-	4	4	4	3	
		30	2	2	-	-	-	2	1	3	3	
		15	-	-	-	2	-	2	3	1	-	
72	Diseases of the bones and organs of loco-M.	30	2	2	-	-	-	2	1	3	3	
	motion (tuberculosis and rheumatism F. excepted)—Maladies des os et des organes de la locomotion (excepté tuberculose et rhumatisme). F.	15	-	-	-	2	-	2	3	1	-	
	CLASS XIV—CONGENITAL MAL- FORMATIONS—CLASSE XIV—VICES DE CONFORMATION F.	487	452	11	9	-	2	5	2	1	3	
	CONGENITAUX.	253	243	4	2	-	1	-	2	-	-	
		234	209	7	7	-	1	5	-	1	3	
73	Congenital malformations (stillbirths not M.	253	243	4	2	-	1	-	2	-	-	
	included)—Vices de conformation con- F.	234	209	7	7	-	1	5	-	1	3	
	génitiaux (mort-nés non compris).											

(1) See Appendix III for relation between Intermediate and Detailed International Lists.

TABLEAU 59—Causes de décès (Liste intermédiaire) selon le sexe et l'âge, dans chaque province, 1935⁽¹⁾—suite

QUEBEC—suite

Ages																	No. liste int.
25 to 29 years	30 to 34 years	35 to 39 years	40 to 44 years	45 to 49 years	50 to 54 years	55 to 59 years	60 to 64 years	65 to 69 years	70 to 74 years	75 to 79 years	80 to 84 years	85 to 89 years	90 to 94 years	95 to 99 years	100 years and over	Not stated	
25 à 29 ans	30 à 34 ans	35 à 39 ans	40 à 44 ans	45 à 49 ans	50 à 54 ans	55 à 59 ans	60 à 64 ans	65 à 69 ans	70 à 74 ans	75 à 79 ans	80 à 84 ans	85 à 89 ans	90 à 94 ans	95 à 99 ans	100 ans et plus	Non donnes	
55	52	75	111	117	168	200	307	365	476	516	401	186	71	11	-	-	
21	18	26	48	49	80	98	135	191	245	283	223	119	44	1	-	-	
34	34	49	63	68	88	110	152	174	231	233	178	70	27	19	-	-	
18	18	22	40	41	75	86	136	151	183	210	157	79	36	-	-	59	
19	22	36	48	53	76	99	141	167	220	227	174	68	27	10	-	60	
2	3	3	2	3	6	1	2	0	4	5	6	2	-	-	-	61	
2	-	3	2	3	-	2	2	3	3	1	1	2	-	-	-	62	
-	-	-	-	2	2	3	1	1	1	-	-	-	-	-	-	63	
-	1	-	1	-	1	3	2	1	3	3	2	-	-	-	-	64	
-	1	-	-	-	-	-	-	1	2	-	1	1	-	-	-	65	
1	-	1	1	2	1	-	1	3	1	1	2	2	-	-	-	66	
-	-	-	-	1	-	-	-	-	1	1	-	-	-	-	-	67	
-	1	-	1	1	3	6	11	31	54	63	56	24	6	1	-	68	
-	-	-	-	-	-	-	-	-	-	-	-	1	-	-	-	69	
13	11	16	13	9	5	7	4	1	2	-	-	-	-	-	-	70	
33	91	92	47	6	-	-	-	-	-	-	-	-	-	-	-	71	
5	3	9	2	-	-	-	-	-	-	-	-	-	-	-	-	72	
9	13	14	14	-	-	-	-	-	-	-	-	-	-	-	-	73	
37	43	36	16	-	-	-	-	-	-	-	-	-	-	-	-	74	
29	13	22	10	4	-	-	-	-	-	-	-	-	-	-	-	75	
13	10	11	5	2	-	-	-	-	-	-	-	-	-	-	-	76	
3	5	2	3	6	3	4	7	7	5	6	4	3	-	1	-	77	
2	3	-	3	5	2	3	7	5	4	1	2	2	-	-	-	78	
1	2	2	-	1	1	1	-	2	1	5	2	1	-	1	-	79	
2	3	-	3	5	2	3	7	5	4	1	2	2	-	-	-	80	
1	2	2	-	1	1	1	-	2	1	5	2	1	-	-	-	81	
-	1	-	-	2	1	1	5	3	2	4	3	2	-	-	-	82	
-	1	-	-	2	1	1	4	2	1	2	3	-	-	-	-	83	
-	-	-	-	-	-	-	1	1	1	2	-	2	-	-	-	84	
-	1	-	-	2	1	1	4	2	1	2	3	-	-	-	-	85	
-	-	-	-	-	-	-	1	1	1	2	-	2	-	-	-	86	
-	-	-	1	1	-	-	-	-	-	-	-	-	-	-	-	87	
-	-	-	1	-	-	-	-	-	-	-	-	-	-	-	-	88	
-	-	-	-	1	-	-	-	-	-	-	-	-	-	-	-	89	
-	-	-	-	1	-	-	-	-	-	-	-	-	-	-	-	90	

(1) Voir appendice III pour relation entre les listes internationales intermédiaire et détaillée.

TABLE 59—Causes of death (Intermediate List) by sex and age, in each province, 1935⁽¹⁾—continued

QUEBEC—concluded

Int. list No.	Causes of death — Causes de décès	Total	Ages																	
			Under 1 year	1 year	2 years	3 years	4 years	5 to 9 years	10 to 14 years	15 to 19 years	20 to 24 years									
			Moins de 1 an	1 an	2 ans	3 ans	4 ans	5 à 9 ans	10 à 14 ans	15 à 19 ans	20 à 24 ans									
	CLASS XV—DISEASES OF EARLY INFANCY—CLASSE XV—MALADIES DU PREMIER AGE.	Total	2,724	2,724																
		M.	1,628	1,628																
		F.	1,096	1,096																
74	Congenital debility—Débilité congénitale. M.	406	406																	
	F.	281	281																	
75	Premature birth (stillbirths not included) M.	690	690																	
	—Naissance prématurée (mort-nés non compris). F.	484	484																	
76	Injury at birth (stillbirths not included)—M.	220	220																	
	Conséquences de l'accouchement (mort-nés non compris). F.	131	131																	
77	Other diseases peculiar to early infancy—M.	312	312																	
	Autres maladies spéciales au premier âge. F.	200	200																	
	CLASS XVI—SENILITY—CLASSE XVI—SÉNILITE.	Total	422																	
		M.	182																	
		F.	240																	
78	Senility—Sénilité. M.	182																		
	F.	240																		
	CLASS XVII—VIOLENT OR ACCIDENTAL DEATHS—CLASSE XVII—MORTS VIOLENTES OU ACCIDENTELLES.	Total	1,585	62	50	43	40	19	117	91	118	122								
		M.	1,193	34	34	25	21	9	84	77	98	106								
		F.	392	28	16	18	19	10	33	14	20	16								
79	Suicide. M.	111																		
	F.	29																		
80	Homicide. M.	18																		
	F.	10																		
81	Accident. M.	1,058	30	34	25	21	9	84	77	93	100									
	F.	352	24	16	18	19	10	33	14	18	12									
84	Legal execution—Exécution capitale. M.	6																		
	F.	1																		
	CLASS XVIII—ILL-DEFINED CAUSES OF DEATH—CLASSE XVIII M.—CAUSES MAL DÉFINIES.	Total	276	36	17	2	1	1	6	5	3	4								
		M.	162	20	7	1		1	3	1	3	2								
		F.	109	16	10	1	1		3	4		2								
85	Cause of death not specified or ill-defined—M.	162	20	7	1		1	3	1	3	2									
	Cause de décès non spécifiée ou mal définie. F.	108	16	10	1	1		3	4		2									

SPECIAL CLASSES OF ACCIDENTAL DEATHS

(Included also under No. 81 of the Intermediate International List above)

A.	Accidents in mines and quarries—Accidents dans les mines et carrières. M.	13																			3
	F.																				
B.	Accidents caused by machines—Accidents causés par des machines. M.	34		1					1	1	4										4
	F.	2							1												
C.	Railway accidents—Accidents par chemins de fer. M.	36			1				1	2											4
	F.	4																			
D.	Street-car accidents—Accidents par tramways. M.	8								1											
	F.	4																			
E.	Automobile and motorcycle accidents—Accidents par automobiles et motocyclettes. M.	249	2	1	2	3	4	34	9	17	20										
	F.	65	1	3		6	3	11	3	3	4										
F.	Other land transportation—Autres transports par terre. M.	23							2	2	2										
	F.	7			2					1	1										
G.	Water transportation—Transports par eau. M.	33				1				2	4	6									
	F.	2									1	1									
H.	Air transportation—Transports aériens. M.	2																			
	F.																				

⁽¹⁾ See Appendix III for relation between Intermediate and Detailed International Lists.

TABLEAU 59—Causes de décès (Liste intermédiaire) selon le sexe et l'âge, dans chaque province, 1935⁽¹⁾—suite

QUEBEC—fin

Ages																No. liste int.	
25 to 29 years — 25 à 29 ans	30 to 34 years — à 34 ans	35 to 39 years — à 39 ans	40 to 44 years — à 44 ans	45 to 49 years — à 49 ans	50 to 54 years — à 54 ans	55 to 59 years — à 59 ans	60 to 64 years — à 64 ans	65 to 69 years — à 69 ans	70 to 74 years — à 74 ans	75 to 79 years — à 79 ans	80 to 84 years — à 84 ans	85 to 89 years — à 89 ans	90 to 94 years — à 94 ans	95 to 99 years — à 99 ans	100 years and over — 100 ans et plus		Not stated — Non don- nés
-	-	-	-	-	-	-	-	-	-	-	-	-	-	-	-	-	-
-	-	-	-	-	-	-	-	-	-	-	-	-	-	-	-	-	-
-	-	-	-	-	-	-	-	-	-	-	-	-	-	-	-	-	74
-	-	-	-	-	-	-	-	-	-	-	-	-	-	-	-	-	75
-	-	-	-	-	-	-	-	-	-	-	-	-	-	-	-	-	76
-	-	-	-	-	-	-	-	-	-	-	-	-	-	-	-	-	77
-	-	-	-	-	-	-	-	-	-	-	-	-	-	-	-	-	-
-	-	-	-	-	-	-	-	2	4	27	67	138	193	57	19	6	-
-	-	-	-	-	-	-	1	1	13	25	65	43	26	6	2	-	
-	-	-	-	-	-	-	1	3	14	42	73	60	31	13	3	-	
-	-	-	-	-	-	-	-	1	1	13	25	65	43	26	6	2	78
-	-	-	-	-	-	-	-	1	3	14	42	73	60	31	13	3	-
108	103	82	85	73	91	73	62	64	51	59	35	25	15	3	-	1	
98	92	68	67	67	82	61	46	42	31	24	16	6	3	1	-	1	
10	11	14	18	6	11	12	16	22	20	26	19	19	12	2	-	-	
13	11	12	13	8	18	14	2	4	6	3	1	-	-	-	-	79	
2	1	6	5	2	3	-	3	1	1	1	-	-	-	-	-	-	
1	1	1	1	1	1	1	3	1	-	1	-	-	-	-	-	80	
1	2	1	-	-	-	-	1	-	-	-	-	-	-	-	-	-	
83	79	55	52	58	63	46	41	37	25	20	16	6	3	1	-	1	
7	8	7	13	3	8	12	12	21	20	25	19	19	12	2	-	-	
1	1	1	1	-	-	-	-	-	-	-	-	-	-	-	-	84	
-	-	-	-	1	-	-	-	-	-	-	-	-	-	-	-	-	
5	7	2	6	7	12	14	35	21	29	32	20	9	5	-	-	-	
4	4	2	5	5	8	9	22	15	11	23	10	6	1	-	-	-	
1	3	-	1	2	4	5	13	6	9	9	10	4	4	-	-	-	
4	4	2	5	5	8	9	22	15	11	23	10	5	1	-	-	85	
1	3	-	1	2	4	5	13	6	9	9	10	4	4	-	-	-	

CLASSES SPECIALES DE MORTS ACCIDENTELLES

(Compris aussi sous le No. 81 de la liste internationale intermédiaire ci-dessus)

5	4	1	-	-	-	-	-	-	-	-	-	-	-	-	-	-	A.
3	5	2	1	4	2	2	1	3	-	-	-	-	-	-	-	-	B.
4	1	3	2	2	6	3	3	2	1	-	1	-	-	-	-	-	C.
-	-	-	1	-	-	-	2	1	-	3	-	-	-	-	-	-	D.
27	21	11	9	20	18	12	13	6	14	2	2	2	-	-	-	-	E.
2	2	2	3	-	2	5	3	4	4	-	-	-	-	-	-	-	-
1	1	-	2	2	2	2	2	-	-	1	1	1	-	-	-	-	F.
1	-	-	-	-	-	-	1	-	-	-	-	-	-	-	-	-	G.
4	5	2	2	4	1	1	1	-	-	-	-	-	-	-	-	-	-
-	1	-	-	-	-	-	-	-	-	-	-	-	-	-	-	-	11.
-	-	1	-	-	-	-	-	-	-	-	-	-	-	-	-	-	-

(1) Voir appendice III pour relation entre les listes internationales intermédiaire et détaillée.
32541-20}

TABLE 59—Causes of death (Intermediate List) by sex and age, in each province, 1935⁽¹⁾—continued

ONTARIO

Int. list No.	Causes of death — Causes de décès	Total	Ages								
			Under 1 year	1 year	2 years	3 years	4 years	5 to 9 years	10 to 14 years	15 to 19 years	20 to 24 years
			Moins de 1 an	1 an	2 ans	3 ans	4 ans	5 à 9 ans	10 à 14 ans	15 à 19 ans	20 à 24 ans
DEATHS—ALL CAUSES—DECES—Total		36,317	3,515	399	197	150	110	434	393	519	640
TOUTES CAUSES.		M. 19,281	1,997	223	96	96	72	248	239	296	325
		F. 17,036	1,518	176	101	54	38	186	154	223	315
CLASS I—INFECTIOUS AND PARASITIC DISEASES—CLASSE I—MALADIES INFECTIEUSES ET PARASITAIRES.		3,069	288	113	56	46	26	101	76	137	166
		M. 1,635	157	61	20	32	17	46	48	60	57
		F. 1,434	131	52	36	14	9	55	28	77	109
1	Typhoid and paratyphoid fever—Fièvre typhoïde et paratyphoïde.	M. 24 F. 15	—	—	—	—	—	—	3	1	4
4	Measles—Rougeole.	M. 49 F. 40	18 9	7 12	3 3	5 3	— 2	6 6	4 2	1 2	—
5	Scarlet fever—Scarlatine.	M. 32 F. 25	— 1	5 3	2 5	5 1	5 —	7 4	3 2	3 3	—
6	Whooping-cough—Coqueluche.	M. 65 F. 79	46 49	15 19	— 3	3 3	— 1	1 3	— —	— —	—
7	Diphtheria—Diphthérie.	M. 14 F. 19	— 1	2 2	3 4	2 —	1 —	3 5	1 1	— 1	—
8	Influenza—Grippe.	M. 472 F. 486	56 32	14 7	7 10	5 2	5 2	3 8	8 3	16 9	3 12
9	Dysentery—Dysenterie.	M. 13 F. 14	4 3	2 1	— 1	2 —	— —	— 1	— —	— —	—
11	Tuberculosis of the respiratory system—Tuberculose de l'appareil respiratoire.	M. 599 F. 498	5 1	5 2	5 1	2 —	1 —	7 6	11 13	24 44	40 81
12	Other forms of tuberculosis—Toutes autres tuberculoses.	M. 108 F. 97	6 3	5 5	2 9	6 5	2 2	9 13	9 3	11 9	6 6
13	Syphilis.	M. 103 F. 44	11 12	— —	— —	— —	— —	— —	— —	1 1	2 4
14	Purulent infection, septicaemia (non-puerperal)—Infection purulente, septicémie (non puerpérale).	M. 41 F. 27	— —	2 —	— —	1 —	— 1	4 2	2 1	1 2	— 2
16	Diseases due to other protozoal parasites or helminths—Maladies dues à des protozoaires ou à des helminthes.	M. 1 F. 3	— —	— —	— —	— —	— —	— —	— —	— —	—
17	Other infectious and parasitic diseases—Autres maladies infectieuses et parasitaires.	M. 111 F. 87	11 19	4 1	3 —	1 —	3 1	6 6	7 1	2 5	2 4
CLASS II—CANCER AND OTHER TUMOURS—CLASSE II—CANCER ET AUTRES TUMEURS.		4,551	1	6	3	2	5	16	12	18	23
		M. 2,070	1	2	1	1	4	7	5	9	13
		F. 2,481	—	4	2	1	1	9	7	9	10
18	Cancer and other malignant tumours—Cancer et autres tumeurs malignes.	M. 1,952 F. 2,262	1 —	— 3	1 1	— —	— —	2 4	6 6	3 5	11 6
19	Tumours, non-malignant, or of which the nature is not specified—Tumeurs non malignes ou dont le caractère malin n'est pas spécifié.	M. 118 F. 219	— —	2 1	— 1	1 1	2 —	1 5	2 1	2 4	2 4
CLASS III—RHEUMATIC DISEASES, DISEASES OF NUTRITION, AND OF ENDOCRINE GLANDS, AND OTHER GENERAL DISEASES—CLASSE III—MALADIES RHUMATISMALES, MALADIES DE LA NUTRITION, DES GLANDES ENDOCRINES ET AUTRES MALADIES GENERALES.		1,650	79	11	6	7	2	13	25	39	23
		M. 412	49	6	4	3	2	5	10	18	19
		F. 638	30	5	2	4	—	8	15	12	13
20	Acute rheumatic fever—Rhumatisme articulaire aigu fébrile.	M. 72 F. 69	— —	— —	1 —	3 —	— —	1 6	5 9	10 7	5 5
21	Chronic rheumatism and gout—Rhumatisme chronique et goutte.	M. 13 F. 26	— —	— —	— —	— —	— —	— —	— —	— —	—
22	Diabetes mellitus—Diabète sucré.	M. 207 F. 317	— 1	— 3	1 1	— 2	— —	1 —	2 5	5 2	3 1
23	Nutritional diseases—Avitaminoses.	M. 9 F. 4	— —	— —	— 1	— 1	— —	— —	— —	— 1	—
24	Diseases of the thyroid and parathyroid glands—Maladies de la glande thyroïde et des glandes parathyroïdes.	M. 44 F. 156	4 5	3 1	— —	— —	— —	— —	— —	— 2	2 0
25	Other general diseases—Autres maladies générales.	M. 67 F. 66	42 24	2 4	— 1	— 3	— —	1 2	3 1	— —	— 1

(1) See Appendix III for relation between Intermediate and Detailed International Lists.

TABLEAU 59—Causes de décès (Liste intermédiaire) selon le sexe et l'âge, dans chaque province, 1935⁽¹⁾—suite

ONTARIO

Ages																	No. listé int.
25 to 29 years	30 to 34 years	35 to 39 years	40 to 44 years	45 to 49 years	50 to 54 years	55 to 59 years	60 to 64 years	65 to 69 years	70 to 74 years	75 to 79 years	80 to 84 years	85 to 89 years	90 to 94 years	95 to 99 years	100 years and over	Not stated — Non donnés	
25 à 29 ans	30 à 34 ans	35 à 39 ans	40 à 44 ans	45 à 49 ans	50 à 54 ans	55 à 59 ans	60 à 64 ans	65 à 69 ans	70 à 74 ans	75 à 79 ans	80 à 84 ans	85 à 89 ans	90 à 94 ans	95 à 99 ans	100 ans et plus		
735	791	943	1,176	1,457	1,911	2,291	2,707	3,424	4,234	4,369	3,235	1,829	675	152	79	11	
358	403	460	643	829	1,058	1,299	1,509	1,853	2,277	2,219	1,581	835	261	57	8	9	
377	388	453	533	628	853	992	1,198	1,571	1,957	2,120	1,654	994	414	95	12	2	
190	169	166	194	147	185	159	136	158	158	169	109	73	36	9	-	2	
84	82	88	126	95	122	114	79	92	81	75	46	34	11	6	-	2	
106	87	78	68	52	63	45	57	66	77	94	63	39	25	3	-	-	
5	2	-	1	1	3	2	1	1	-	-	-	-	-	-	-	1	
1	4	2	-	-	-	-	-	1	1	-	-	-	-	-	-	-	
2	-	1	-	1	-	1	-	-	-	-	-	-	-	-	-	4	
-	-	1	-	-	-	-	-	-	-	-	-	-	-	-	-	-	
-	-	1	-	-	-	-	-	-	-	-	-	-	-	-	-	5	
2	2	3	-	-	-	-	-	-	-	-	-	-	-	-	-	6	
-	1	-	-	-	-	-	-	-	-	-	-	-	-	-	-	-	
-	1	-	1	-	-	-	-	-	-	-	-	-	-	-	-	7	
1	1	1	1	-	-	1	-	-	-	-	-	-	-	-	-	-	
13	7	14	18	27	24	31	16	32	44	44	36	32	11	5	-	8	
13	13	15	17	16	16	13	29	34	50	72	54	34	24	2	-	9	
-	-	-	-	-	-	1	2	-	2	2	-	-	-	-	-	-	
-	-	-	1	1	-	-	-	1	3	1	1	1	-	-	-	-	
45	53	55	77	46	60	56	33	35	21	18	4	1	-	-	-	11	
67	57	42	41	22	34	19	18	19	13	12	3	3	-	-	-	-	
8	8	5	8	4	7	3	4	3	1	-	-	-	-	-	-	12	
11	6	5	2	5	5	2	1	1	3	2	-	1	-	-	-	-	
3	1	9	8	10	14	15	16	6	4	3	-	-	-	-	-	13	
4	-	3	1	4	3	4	4	1	1	2	1	-	-	-	-	-	
1	3	3	5	2	3	1	1	4	2	5	1	-	-	-	-	14	
1	-	-	2	1	1	-	4	5	2	2	1	-	-	-	-	-	
-	-	-	-	-	1	-	-	-	-	-	-	-	-	-	-	16	
-	1	-	-	-	1	-	-	1	-	-	-	-	-	-	-	-	
7	7	1	8	4	9	4	6	10	7	3	5	-	-	1	-	17	
6	3	6	3	4	3	0	1	3	5	3	4	1	1	1	-	-	
39	83	120	178	303	412	481	564	615	646	643	327	128	23	3	-	-	
11	25	44	40	109	157	209	278	304	314	290	185	52	8	1	-	-	
28	58	76	138	194	255	272	286	311	332	253	142	76	15	2	-	-	
8	22	41	39	103	145	201	269	294	293	275	175	48	7	1	-	-	
22	45	64	109	163	229	257	268	294	323	242	135	71	12	2	-	-	
3	3	3	1	6	12	8	9	10	21	15	10	4	1	-	-	19	
6	13	12	29	31	26	15	18	17	9	11	7	5	3	-	-	-	
20	23	27	32	45	76	98	108	140	128	92	39	25	1	-	-	-	
7	9	5	15	16	26	30	33	36	57	46	14	11	-	-	-	-	
13	14	22	17	29	50	68	75	104	71	46	25	14	1	-	-	-	
4	4	2	3	4	9	2	5	4	3	5	-	2	-	-	-	20	
7	6	5	4	1	6	2	2	3	1	2	3	-	-	-	-	-	
-	-	1	-	-	1	-	2	4	1	3	1	-	-	-	-	-	
-	-	2	-	2	2	1	4	6	4	4	1	-	-	-	-	-	
3	2	2	4	5	9	21	22	24	49	34	11	8	-	-	-	22	
-	2	6	7	13	19	42	44	64	46	33	20	10	1	-	-	-	
-	-	-	-	2	-	-	1	-	-	-	-	-	-	-	-	-	
-	-	-	-	-	-	-	-	1	-	-	-	-	-	-	-	-	
-	3	-	4	5	7	5	2	3	2	-	-	-	-	-	-	24	
5	5	6	5	11	18	19	22	25	16	6	1	3	-	-	-	-	
-	-	-	4	-	-	2	1	1	2	4	2	1	-	-	-	-	
-	1	3	1	2	5	4	3	7	2	1	-	1	-	-	-	-	

(1) Voir appendice III pour relation entre les listes internationales intermédiaire et détaillée.

TABLE 59—Causes of death (Intermediate List) by sex and age, in each province, 1935⁽¹⁾—continued

ONTARIO—continued

Int. list No.	Causes of death — Causes de décès	Total	Ages									
			Under 1 year	1 year	2 years	3 years	4 years	5 to 9 years	10 to 14 years	15 to 19 years	20 to 24 years	
			Moins de 1 an	1 an	2 ans	3 ans	4 ans	5 à 9 ans	10 à 14 ans	15 à 19 ans	20 à 24 ans	
	CLASS IV—DISEASES OF THE BLOOD AND BLOOD-FORMING ORGANS—CLASSE IV—MALADIES DU SANG ET DES ORGANES HEMATOPOIETIQUES.	Total	533	8	7	2	3	3	11	12	10	10
			269	6	1	1	2	3	5	9	5	8
			273	2	6	1	1	-	6	3	5	2
26	Anaemia—Anémie..... M.	145	3	-	1	1	-	-	-	-	1	1
	F.	197	-	4	-	-	-	-	1	-	-	-
27	Leukaemia, aleukaemia and other diseases of the blood and blood-forming organs—Leucémies, aleucémies et autres maladies du sang et des organes hématopoiétiques.	115	3	1	-	1	3	5	9	4	7	7
	F.	76	2	2	1	1	-	5	2	5	2	2
	CLASS V—CHRONIC POISONINGS AND INTOXICATIONS—CLASSE V—EMPOISONNEMENTS CHRONIQUES ET INTOXICATIONS.	Total	67	-	-	-	-	-	-	-	-	1
			69	-	-	-	-	-	-	-	-	1
			7	-	-	-	-	-	-	-	-	-
28	Alcoholism (acute or chronic)—Alcoolisme (aigu ou chronique). M.	52	-	-	-	-	-	-	-	-	-	1
	F.	6	-	-	-	-	-	-	-	-	-	-
29	Other chronic poisonings—Autres empoisonnements chroniques. M.	8	-	-	-	-	-	-	-	-	-	-
	F.	1	-	-	-	-	-	-	-	-	-	-
	CLASS VI—DISEASES OF THE NERVOUS SYSTEM AND OF THE ORGANS OF SPECIAL SENSE—CLASSE VI—MALADIES DU SYSTEME NERVEUX ET DES ORGANES DES SENS.	Total	1,877	76	26	13	5	7	40	35	27	22
			928	46	14	6	4	4	21	16	17	12
			949	30	12	7	1	3	19	19	10	10
30	Simple meningitis—Méningite simple..... M.	36	13	4	2	1	-	2	2	3	2	2
	F.	22	5	5	1	-	-	2	2	2	1	1
31	Progressive locomotor ataxia—Ataxie locomotrice progressive. M.	16	-	-	-	-	-	-	-	-	-	-
	F.	4	-	-	-	-	-	-	-	-	-	-
32	Cerebral haemorrhage, cerebral embolism and thrombosis—Hémorragie cérébrale, embolie et thrombose cérébrales. M.	471	-	-	-	-	-	-	1	-	1	-
	F.	554	-	-	-	-	-	-	2	1	-	-
33	General paralysis of the insane—Paralyse générale des aliénés. M.	50	-	-	-	-	-	-	-	-	-	-
	F.	19	-	-	-	-	-	-	-	-	-	-
34	Dementia praecox and other psychoses—Démence précoce et autres psychoses. M.	61	-	-	-	-	-	-	-	-	-	4
	F.	67	-	-	-	-	-	-	1	2	1	4
35	Epilepsy—Épilepsie..... M.	38	-	1	-	-	-	-	2	1	4	2
	F.	38	-	-	-	-	-	-	-	1	1	4
36	Other diseases of the nervous system—Autres maladies du système nerveux. M.	174	21	5	1	1	1	6	6	5	2	2
	F.	169	14	1	3	1	1	4	3	1	2	1
37	Diseases of the eye, ear and their annexes—Maladies de l'œil, de l'oreille et de leurs annexes. M.	82	12	4	3	2	3	11	6	5	1	1
	F.	76	11	6	3	-	2	13	10	3	2	2
	CLASS VII—DISEASES OF THE CIRCULATORY SYSTEM—CLASSE VII—MALADIES DE L'APPAREIL CIRCULATOIRE.	Total	11,295	1	8	2	6	2	20	21	31	41
			5,978	-	5	1	4	1	17	9	14	17
			5,317	1	3	1	2	1	3	12	17	24
38	Pericarditis—Péricardite..... M.	7	-	1	1	1	-	2	-	-	-	-
	F.	8	-	1	-	-	-	-	-	-	-	-
39	Acute endocarditis—Endocardite aiguë.... M.	59	-	-	-	1	-	5	3	2	5	5
	F.	53	-	1	-	-	1	-	2	3	8	8
40	Chronic endocarditis, valvular diseases—Endocardite chronique, affections valvulaires. M.	520	-	-	-	1	-	4	6	5	6	6
	F.	541	-	-	-	1	-	4	7	7	4	4
41	Diseases of the myocardium—Maladies du myocarde. M.	1,204	-	2	-	1	-	3	-	4	4	4
	F.	1,357	-	-	1	-	-	2	4	1	7	7
42	Diseases of the coronary arteries and angina pectoris—Maladies des artères coronaires et angine de poitrine. M.	1,840	-	-	-	-	-	-	-	1	1	1
	F.	948	-	-	-	-	-	-	-	-	-	2

⁽¹⁾ See Appendix III for relation between Intermediate and Detailed International Lists.

TABLEAU 59—Causes de décès (Liste intermédiaire) selon le sexe et l'âge, dans chaque province, 1935⁽¹⁾—suite

ONTARIO—suite

Ages																	Not stated — Non donés	No. liste int.
25 to 29 years — 25 à 29 ans	30 to 34 years — à 34 ans	35 to 39 years — à 39 ans	40 to 44 years — à 44 ans	45 to 49 years — à 49 ans	50 to 54 years — à 54 ans	55 to 59 years — à 59 ans	60 to 64 years — à 64 ans	65 to 69 years — à 69 ans	70 to 74 years — à 74 ans	75 to 79 years — à 79 ans	80 to 84 years — à 84 ans	85 to 89 years — à 89 ans	90 to 94 years — à 94 ans	95 to 99 years — à 99 ans	100 years and over — 100 ans et plus			
8	15	12	23	18	33	38	56	68	79	66	36	11	3	1	-	-	-	-
4	8	11	9	5	11	25	28	27	42	29	15	5	1	-	-	-	-	-
4	7	1	14	13	22	13	28	41	37	37	21	6	2	1	-	-	-	-
1	-	1	2	1	3	18	17	17	33	26	13	5	1	-	-	-	-	26
-	3	1	5	10	14	12	22	33	34	29	20	6	1	1	-	-	-	-
3	8	10	7	4	8	7	11	10	9	3	2	-	-	-	-	-	-	27
4	4	-	9	3	8	1	6	8	3	8	1	-	1	-	-	-	-	-
1	1	5	11	15	8	3	8	5	6	1	1	1	-	-	-	-	-	-
1	1	3	10	15	7	3	6	5	6	1	1	1	-	-	-	-	-	-
-	-	2	1	-	1	-	2	-	-	-	-	1	-	-	-	-	-	-
1	1	2	9	14	7	1	6	4	5	-	1	-	-	-	-	-	-	28
-	-	2	1	-	1	-	2	-	-	-	-	-	-	-	-	-	-	-
-	-	1	1	1	-	2	-	1	1	1	-	1	-	-	-	-	-	29
-	-	-	-	-	-	-	-	-	-	-	-	1	-	-	-	-	-	-
37	43	54	61	70	98	126	161	183	252	271	145	88	31	6	-	-	-	-
21	23	36	44	61	61	81	92	81	116	119	62	28	9	1	-	-	-	-
16	20	24	31	26	37	65	80	91	136	152	83	50	22	5	-	-	-	-
-	-	2	1	1	1	2	-	-	-	-	-	-	-	-	-	-	-	30
-	-	-	-	-	-	1	1	-	-	-	-	-	-	-	-	-	-	-
-	-	-	-	-	-	1	4	-	1	2	1	-	-	-	-	-	-	31
1	3	7	8	13	31	31	53	59	64	84	55	30	9	1	-	-	-	32
1	3	4	10	8	17	40	57	51	108	119	67	40	21	5	-	-	-	-
-	2	7	7	8	3	6	4	7	3	2	-	1	-	-	-	-	-	33
-	1	4	4	2	2	2	2	2	1	-	1	2	-	-	-	-	-	-
8	6	4	5	5	5	6	7	4	4	3	-	-	-	-	-	-	-	34
6	3	5	14	8	5	9	10	10	4	1	-	-	-	-	-	-	-	-
9	7	2	4	1	2	1	3	-	-	3	-	1	-	-	-	-	-	35
6	4	1	5	9	9	3	4	13	18	23	6	8	-	-	-	-	-	36
2	4	7	4	2	10	11	13	21	21	22	13	8	1	-	-	-	-	-
2	5	3	2	1	6	2	4	3	1	5	1	-	-	-	-	-	-	37
2	3	3	-	6	1	1	2	3	1	5	-	-	-	-	-	-	-	-
58	65	126	211	341	502	749	992	1,368	1,894	2,061	1,562	837	322	57	14	4	-	-
23	35	69	124	221	295	443	569	758	1,032	1,067	728	378	131	26	7	4	-	-
35	30	57	87	120	207	306	422	610	862	994	834	459	191	31	7	-	-	-
-	-	-	-	-	-	-	-	-	1	-	1	-	-	-	-	-	-	38
-	-	-	1	-	-	1	2	-	-	-	-	-	-	-	-	-	-	-
3	4	7	5	6	3	3	1	3	4	4	-	-	-	-	-	-	-	39
8	4	8	4	1	3	1	-	3	2	1	3	1	-	-	-	-	-	-
6	4	14	21	26	30	34	48	58	81	96	52	18	9	-	-	-	-	40
16	14	13	15	21	18	28	43	65	80	95	74	29	13	1	-	-	-	-
8	4	12	20	34	60	60	91	137	204	212	189	112	43	11	-	-	-	3
9	3	12	24	21	53	66	88	123	200	274	245	144	66	12	2	-	-	-
2	14	21	50	116	157	226	245	280	308	245	115	46	9	4	-	-	-	-
-	1	9	18	24	48	90	118	157	175	156	95	43	12	-	-	-	-	-

(1) Voir appendice III pour relation entre les listes internationales intermédiaire et détaillée.

TABLE 59—Causes of death (Intermediate List) by sex and age, in each province, 1935⁽¹⁾—continued

ONTARIO—continued

Int. list No.	Causes of death — Causes de décès	Total	Ages										
			Under 1 year	1 year	2 years	3 years	4 years	5 to 9 years	10 to 14 years	15 to 19 years	20 to 24 years		
			Moins de 1 an	1 an	2 ans	3 ans	4 ans	5 à 9 ans	10 à 14 ans	15 à 19 ans	20 à 24 ans		
CLASS VII—con.—CLASSE VII—fin													
43	Other diseases of the heart—Autres mala- dies du cœur. M. F.	275 241	— —	— 1	— —	— —	— —	1 —	— —	— 1	— 3	— —	— 1
44	Aneurysm (except of the heart)—Anévris- me (excepté anévrisme du cœur). M. F.	30 18	— —	— —	— —	— —	— —	— —	— —	— —	— —	— —	— —
45	Arteriosclerosis and gangrene—Artério- sclérose et gangrène. M. F.	1,792 1,718	— —	— —	— —	— —	— —	— —	— —	— —	— —	— —	— —
46	Other diseases of the circulatory system— Autres maladies de l'appareil circula- toire. M. F.	251 433	— 1	2 —	— —	— 1	— —	— —	2 1	— —	— —	1 2	1 2
CLASS VIII—DISEASES OF THE Total RESPIRATORY SYSTEM—M. CLASSE VIII—MALADIES DE F. L'APPAREIL RESPIRATOIRE.		3,004	409	122	41	19	14	36	36	42	43		
		1,636	233	77	22	8	8	20	21	26	25		
		1,368	176	45	19	11	6	16	15	16	18		
47	Bronchitis—Bronchite..... M. F.	45 56	8 7	— 1	2 1	— —	— —	— —	— —	1 —	— 2	— —	— —
48	Pneumonia—Pneumonies..... M. F.	1,321 1,096	218 162	67 40	14 17	5 7	5 5	16 13	16 13	21 11	19 15		
49	Pleurisy—Pleurésie..... M. F.	53 35	1 —	6 1	4 1	— 3	2 1	2 2	1 2	2 2	2 2		
50	Other diseases of the respiratory system M. (tuberculosis excepted)—Autres mala- dies de l'appareil respiratoire (excepté tuberculeuse). M. F.	217 181	6 7	4 3	2 —	3 1	1 —	2 1	3 —	3 1	4 1		
CLASS IX—DISEASES OF THE Total DIGESTIVE SYSTEM—CLASSE M. IX—MALADIES DE L'APPAREIL F. DIGESTIF.		2,281	337	49	25	24	17	67	54	50	46		
		1,279	206	24	14	19	10	35	30	28	26		
		1,002	131	25	11	5	7	32	24	22	20		
51	Ulcer of the stomach or duodenum—Ulcère M. de l'estomac ou du duodénum. F.	174 49	— 2	— —	— —	— —	— —	— —	— 1	— —	1 —	2 1	
52	Diarrhoea and enteritis (under 2 years of M. age)—Diarrhée et entérite (au-dessous F. de 2 ans). M. F.	181 129	167 114	14 15	— —	— —	— —	— —	— —	— —	— —	— —	
53	Diarrhoea and enteritis (2 years and over) M. —Diarrhée et entérite (2 ans et plus). F.	63 63	— —	— 2	4 2	5 3	— —	3 3	3 1	1 1	— —	— —	
54	Appendicitis—Appendicite..... M. F.	258 133	3 —	1 2	6 3	6 —	6 2	21 17	19 15	19 14	17 7		
55	Hernia, intestinal obstruction—Hernie, M. obstruction intestinale. F.	236 179	14 2	4 —	1 1	5 —	1 —	2 1	2 2	3 3	2 1	2 1	
56	Cirrhosis of the liver—Cirrhose du foie.... M. F.	71 46	— —	— —	— —	— —	— —	— 1	— 2	— —	— —	1 —	1 —
57	Other diseases of the liver and biliary M. passages, including biliary calculi—Au- tres maladies du foie et des voies biliai- res, y compris calculs biliaires. M. F.	109 243	— —	— 1	— —	— —	— —	— 1	— —	— —	— —	— —	1 1
58	Other diseases of the digestive system—M. Autres maladies de l'appareil digestif. F.	187 161	22 13	5 8	3 4	3 2	3 5	8 10	7 3	2 3	3 10		
CLASS X—DISEASES OF THE Total GENITO-URINARY SYSTEM—M. CLASSE X—MALADIES DE L'AP- PAREIL URINAIRE ET DE L'AP- PAREIL GENITAL.		2,621	12	2	—	4	1	9	12	14	27		
		1,574	9	1	—	2	1	7	10	3	8		
		1,047	3	1	—	2	—	2	2	11	19		
59	Nephritis—Néphrites..... M. F.	982 866	3 1	1 —	— —	2 2	— —	7 2	9 —	3 10	6 11		
60	Other diseases of the kidneys and ureters— Autres maladies des reins et des uréters. M. F.	59 72	5 1	— —	— —	— —	1 —	— —	1 2	— 1	— 2	1 —	1 —
61	Calculi of the urinary passages—Calculs des M. voies urinaires. F.	42 21	— —	— —	— —	— —	— —	— —	— —	— —	— —	— —	1 —
62	Diseases of the bladder (tumours excepted) F. —Maladies de la vessie (excepté tumeurs) M.	51 14	— —	— —	— —	— —	— —	— —	— —	— —	— —	— —	— —
63	Diseases of the urethra, urinary abscess, M. etc.—Maladies de l'urètre, abcès urinaire, F. etc.	13 —	— —	— —	— —	— —	— —	— —	— —	— —	— —	— —	— —

(1) See Appendix III for relation between Intermediate and Detailed International Lists.

TABLEAU 59—Causes de décès (Liste intermédiaire) selon le sexe et l'âge, dans chaque province, 1935⁽¹⁾—suite

ONTARIO—suite

Ages																Not stated Non don- nés	No. liste int.
25 to 29 years — 25 à 29 ans	30 to 34 years — à 34 ans	35 to 39 years — à 39 ans	40 to 44 years — à 44 ans	45 to 49 years — à 49 ans	50 to 54 years — à 54 ans	55 to 59 years — à 59 ans	60 to 64 years — à 64 ans	65 to 69 years — à 69 ans	70 to 74 years — à 74 ans	75 to 79 years — à 79 ans	80 to 84 years — à 84 ans	85 to 89 years — à 89 ans	90 to 94 years — à 94 ans	95 to 99 years — à 99 ans	100 years and over — 100 ans et plus		
3	3	7	11	12	11	15	20	31	48	49	40	16	5	—	1	—	43
—	4	4	4	6	11	12	16	25	44	42	39	19	6	3	—	—	44
—	1	1	—	—	2	2	5	8	6	—	—	—	—	—	—	—	45
—	—	1	—	—	—	1	3	—	2	6	1	1	—	—	—	—	46
—	1	2	11	14	27	60	106	173	283	376	344	209	93	15	5	—	—
2	4	8	10	31	47	47	47	64	75	44	32	14	1	—	—	—	—
51	62	82	100	112	123	138	183	238	281	317	267	186	82	17	2	—	—
28	39	40	58	71	82	85	104	143	161	142	124	80	34	5	—	—	—
23	24	42	42	41	41	53	79	95	120	175	143	106	48	12	2	—	—
—	—	—	—	—	1	3	—	2	4	6	8	8	2	—	—	—	47
—	—	—	—	—	—	—	2	7	9	6	13	4	1	—	—	—	48
23	35	31	48	56	60	66	89	108	133	107	94	61	24	5	—	—	49
18	21	39	29	33	28	41	55	76	96	148	114	73	35	6	—	—	50
1	3	2	9	2	2	1	2	3	1	1	4	1	—	—	—	—	—
1	—	1	1	3	1	1	2	4	—	2	2	3	—	1	—	—	—
4	3	7	12	19	15	13	30	23	28	18	10	8	—	—	—	—	—
4	—	2	6	12	12	11	20	13	17	16	21	17	9	4	—	—	—
66	74	96	105	121	137	157	159	177	192	143	112	56	21	2	—	—	—
33	40	55	63	68	77	98	92	95	104	78	51	25	7	1	—	—	—
27	34	41	42	53	60	59	67	82	88	65	61	31	14	1	—	—	—
6	11	10	13	16	23	17	23	17	19	8	6	2	—	—	—	—	51
2	2	—	2	4	3	5	4	7	5	6	2	1	1	—	—	—	52
—	—	—	—	—	—	—	—	—	—	—	—	—	—	—	—	—	—
1	1	2	4	3	4	3	5	3	4	9	2	3	3	—	—	—	53
5	3	2	1	1	1	1	3	3	8	4	10	7	3	—	—	—	54
15	16	24	11	18	12	20	11	17	14	1	1	—	—	—	—	—	55
6	6	14	7	6	7	6	6	5	2	3	2	3	—	—	—	—	56
2	5	3	10	14	12	20	23	18	27	32	23	12	3	—	—	—	57
4	6	9	13	10	14	7	14	15	25	15	22	10	4	1	—	—	—
1	1	1	7	3	13	8	8	15	5	5	2	—	—	—	—	—	—
—	1	2	1	5	5	3	5	4	6	7	2	—	1	—	—	—	—
1	1	6	8	8	4	11	14	10	19	10	7	4	1	—	—	—	—
8	6	6	8	20	23	26	29	33	27	23	16	8	4	—	—	—	—
7	5	9	10	5	9	19	8	15	16	13	10	4	—	—	—	—	58
2	6	8	9	7	7	11	6	15	15	7	6	3	1	—	—	—	—
35	42	55	67	114	159	164	188	314	395	444	315	184	50	13	1	—	—
14	18	19	33	59	88	99	113	200	251	281	215	126	26	5	1	—	—
21	24	36	34	64	71	65	75	114	144	163	100	64	24	6	—	—	—
13	13	15	26	40	71	71	78	132	151	159	101	61	14	5	1	—	59
11	11	19	21	49	60	50	61	100	130	147	92	59	21	8	—	—	60
1	3	3	3	3	5	10	3	3	3	11	3	—	—	—	—	—	61
—	1	4	6	3	2	7	6	9	9	12	3	3	1	—	—	—	62
—	1	1	1	4	6	3	6	3	5	4	4	3	—	—	—	—	63
—	2	3	1	4	4	—	5	1	—	2	1	—	—	—	—	—	—
—	1	—	1	1	—	3	4	6	8	10	6	10	2	—	—	—	—
—	—	1	—	—	1	—	—	2	3	2	2	1	—	—	—	—	—
—	—	—	—	—	1	—	2	3	2	—	—	—	—	—	—	—	—
—	—	—	—	—	—	—	—	—	—	—	—	—	—	—	—	—	—

(1) Voir appendice III pour relation entre les listes internationales intermédiaire et détaillée.

TABLE 59—Causes of death (Intermediate List) by sex and age, in each province, 1935⁽¹⁾—continued

ONTARIO—continued

Int. list No.	Causes of death — Causes de décès	Total	Ages									
			Under 1 year	1 year	2 years	3 years	4 years	5 to 9 years	10 to 14 years	15 to 19 years	20 to 24 years	
			Moins de 1 an	1 an	2 ans	3 ans	4 ans	5 à 9 ans	10 à 14 ans	15 à 19 ans	20 à 24 ans	
CLASS X-con.—CLASSE X-fin												
64	Diseases of the prostate—Maladies de la M. prostate.	423	-	-	-	-	-	-	-	-	-	
65	Diseases of the genital organs, not specified M. as venereal—Maladies des organes génitaux, non désignées comme vénériennes.	4 74	1 1	-	-	-	-	-	-	-	6	
CLASS XI—DISEASES OF PREGNANCY, CHILDBIRTH AND THE PUERPERAL STATE — CLASSE XI—MALADIES DE LA GROSSESSE, ACCOUCHEMENT, ETAT PUERPERAL.												
66	Accidents of pregnancy—Accidents de la F. grossesse.	28	-	-	-	-	-	-	-	1	4	
67	Puerperal hæmorrhage—Hémorragie puerpérale.	34	-	-	-	-	-	-	-	-	6	
68	Puerperal septicæmia—Septicémie et infections puerpérales.	93	-	-	-	-	-	-	-	7	19	
69	Toxæmia of pregnancy: albuminuria, eclampsia, etc.—Toxémies de la grossesse: albuminurie, éclampsie, etc.	74	-	-	-	-	-	-	1	4	10	
70	Other puerperal causes—Autres causes puerpérales.	84	-	-	-	-	-	-	-	1	14	
CLASS XII—DISEASES OF THE SKIN AND CELLULAR TISSUE—M. CLASSE XII—MALADIES DE LA PEAU ET DU TISSU CELLULAIRE.												
Total 81												
M. 52												
F. 29												
71	Diseases of the skin and cellular tissue—M. Maladies de la peau et du tissu cellulaire.	52 29	4 3	1 -	- 1	- -	- -	1 -	2 1	- -	1 -	4 4
CLASS XIII—DISEASES OF THE BONES AND ORGANS OF LOCOMOTION — CLASSE XIII—MALADIES DES OS ET DES ORGANES DE LA LOCOMOTION.												
Total 70												
M. 46												
F. 24												
72	Diseases of the bones and organs of locomotion (tuberculosis and rheumatism excepted)—Maladies des os et des organes de la locomotion (excepté tuberculose et rhumatisme).	46 24	2 1	1 -	1 1	1 -	1 -	1 -	3 -	7 2	9 2	2 1
CLASS XIV—CONGENITAL MALFORMATIONS—CLASSE XIV—VICES DE CONFORMATION F. CONGENTAUX.												
Total 468												
M. 232												
F. 236												
73	Congenital malformations (stillbirths not included)—Vices de conformation congénitaux (mort-nés non compris).	232 236	203 212	6 8	6 5	2 -	1 3	4 1	3 1	2 1	1 2	
CLASS XV—DISEASES OF EARLY INFANCY—CLASSE XV—MALADIES DU PREMIER AGE.												
Total 1,801												
M. 1,038												
F. 763												
74	Congenital debility—Débilité congénitale	107	107	-	-	-	-	-	-	-	-	
75	Premature birth (stillbirths not included)—Naissance prématurée (mort-nés non compris).	617 475	65 475	-	-	-	-	-	-	-	-	

(1) See Appendix III for relation between Intermediate and Detailed International Lists.

TABLE 59—Causes of death (Intermediate List) by sex and age, in each province, 1935⁽¹⁾—continued

ONTARIO—concluded

Int. list No.	Causes of death — Causes de décès	Total	Ages									
			Under 1 year	1 year	2 years	3 years	4 years	5 to 9 years	10 to 14 years	15 to 19 years	20 to 24 years	
			Moins de 1 an	1 an	2 ans	3 ans	4 ans	5 à 9 ans	10 à 14 ans	15 à 19 ans	20 à 24 ans	
CLASS XV—con.—CLASSE XV—fin												
76	Injury at birth (stillbirths not included)—M.	182	182	-	-	-	-	-	-	-	-	-
	Conséquences de l'accouchement (mort-nés non compris). F.	114	114	-	-	-	-	-	-	-	-	-
77	Other diseases peculiar to early infancy—M.	132	132	-	-	-	-	-	-	-	-	-
	Autres maladies spéciales au premier âge. F.	109	109	-	-	-	-	-	-	-	-	-
CLASS XVI—SENILITY—CLASSE Total XVI—SENILITE.		473	-	-	-	-	-	-	-	-	-	-
	M.	285	-	-	-	-	-	-	-	-	-	-
	F.	288	-	-	-	-	-	-	-	-	-	-
78	Senility—Sénilité..... M.	205	-	-	-	-	-	-	-	-	-	-
	F.	268	-	-	-	-	-	-	-	-	-	-
CLASS XVII—VIOLENT OR ACCIDENTAL DEATHS—CLASSE Total XVII—MORTS VIOLENTES OU F. ACCIDENTELLES.		2,672	71	37	34	30	27	108	94	129	171	
	M.	1,813	39	23	19	17	19	76	70	103	141	
	F.	859	32	14	15	13	8	32	24	26	30	
79	Suicide..... M.	280	-	-	-	-	-	-	1	3	14	
	F.	87	-	-	-	-	-	-	-	2	4	
80	Homicide..... M.	29	7	-	-	-	1	-	-	1	-	
	F.	24	4	-	1	-	-	2	-	2	6	
81	Accident..... M.	1,493	31	23	19	17	18	76	69	99	126	
	F.	745	27	14	14	13	8	30	24	22	20	
82	Violent deaths of which the nature (suicide, M. homicide, accident) is unknown—Morts F. violentes dont la nature (suicide, homicide, accident) est inconnue.	8	1	-	-	-	-	-	-	-	-	
	F.	2	1	-	-	-	-	-	-	-	-	
84	Legal execution—Exécution capitale..... M.	3	-	-	-	-	-	-	-	-	1	
	F.	1	-	-	-	-	-	-	-	-	-	
CLASS XVIII—ILL-DEFINED CAUSES OF DEATH—CLASSE Total XVIII—CAUSES MAL DEFINIES. F.		91	7	2	1	1	-	2	1	3	-	
	M.	63	4	1	1	1	-	2	1	1	-	
	F.	28	3	1	-	-	-	2	-	2	-	
85	Cause of death not specified or ill-defined—M.	63	4	1	1	1	-	-	1	1	-	
	Cause de décès non spécifiée ou mal définie. F.	28	3	1	-	-	-	2	-	2	-	

SPECIAL CLASSES OF ACCIDENTAL DEATHS

(Included also under No. 81 of the Intermediate International List above)

A.	Accidents in mines and quarries—Accidents dans les mines et carrières. M.	35	-	-	-	-	-	-	-	-	4
	F.	-	-	-	-	-	-	-	-	-	-
B.	Accidents caused by machines—Accidents causés par des machines. M.	40	-	-	-	-	-	-	1	2	5
	F.	1	-	-	-	-	-	-	-	-	-
C.	Railway accidents—Accidents par chemins de fer. M.	78	-	-	-	-	-	3	2	5	10
	F.	5	-	-	-	-	-	-	1	-	1
D.	Street-car accidents—Accidents par tramways. M.	9	-	-	-	2	-	-	-	-	-
	F.	3	-	-	-	1	-	-	-	-	-
E.	Automobile and motorcycle accidents—Accidents par automobiles et motocyclettes. M.	433	1	3	2	4	9	25	14	34	42
	F.	138	-	1	5	5	1	11	4	11	12
F.	Other land transportation—Autres transports par terre. M.	39	-	-	-	2	-	3	3	1	3
	F.	4	-	-	-	-	-	2	-	-	-
G.	Water transportation—Transports par eau. M.	79	-	-	-	-	1	6	5	13	13
	F.	8	-	1	-	-	-	-	1	2	2
H.	Air transportation—Transports aériens. M.	3	-	-	-	-	-	-	-	-	3
	F.	-	-	-	-	-	-	-	-	-	-

(1) See Appendix III for relation between Intermediate and Detailed International Lists.

TABLEAU 59—Causes de décès (Liste intermédiaire) selon le sexe et l'âge, dans chaque province, 1935⁽¹⁾—*suite*

ONTARIO—fin

Ages																Not stated	No. liste int.	
25 to 29 years	30 to 34 years	35 to 39 years	40 to 44 years	45 to 49 years	50 to 54 years	55 to 59 years	60 to 64 years	65 to 69 years	70 to 74 years	75 to 79 years	80 to 84 years	85 to 89 years	90 to 94 years	95 to 99 years	100 years and over			100 ans et plus
-	-	-	-	-	-	-	-	-	-	-	-	-	-	-	-	-	-	76
-	-	-	-	-	-	-	-	-	-	-	-	-	-	-	-	-	-	77
-	-	-	-	-	-	1	-	1	46	72	144	118	63	25	3	-	-	78
-	-	-	-	-	-	1	-	-	20	37	70	53	17	7	-	-	-	78
-	-	-	-	-	-	1	-	-	26	35	74	65	46	18	3	-	-	78
154	139	117	163	157	167	158	134	128	142	175	167	115	42	18	-	-	4	79
125	118	96	129	129	125	118	109	76	84	98	62	36	17	5	-	-	3	79
29	12	27	34	28	42	40	25	52	58	95	105	79	25	13	-	-	1	79
21	32	22	24	33	34	33	24	17	7	10	2	3	-	-	-	-	-	80
12	7	6	9	12	14	0	6	5	2	1	-	1	-	-	-	-	-	80
2	2	3	2	2	3	2	1	-	2	-	-	-	-	-	-	-	1	80
2	2	3	1	-	-	-	-	1	-	-	-	-	-	-	-	-	-	80
101	83	64	103	94	85	82	83	59	75	70	60	33	17	5	-	-	1	81
15	3	17	24	16	27	34	19	46	56	94	105	78	25	13	-	-	1	81
1	1	1	-	-	1	1	-	-	-	-	-	-	-	-	-	-	-	82
-	-	1	-	-	-	-	-	-	-	-	-	-	-	-	-	-	-	82
-	-	-	-	-	2	-	-	-	-	-	-	-	-	-	-	-	-	84
-	-	-	-	-	1	-	-	-	-	-	-	-	-	-	-	-	-	84
1	3	2	2	5	4	12	6	15	8	7	7	1	-	-	-	-	1	85
-	2	1	2	4	4	9	6	13	6	1	5	1	-	-	-	-	-	85
1	1	1	-	1	-	3	-	2	2	6	2	-	-	-	-	-	-	85
-	2	1	2	4	4	9	6	13	6	1	5	1	-	-	-	-	-	85
1	1	1	-	1	-	3	-	2	2	6	2	-	-	-	-	-	-	85

CLASSES SPECIALES DE MORTS ACCIDENTELLES

(Compris aussi sous le No. 81 de la liste internationale intermédiaire ci-dessus)

0	11	3	5	3	1	1	-	-	-	1	-	-	-	-	-	-	-	A.
3	6	1	2	3	2	6	3	4	1	1	-	-	-	-	-	-	-	B.
5	5	3	7	10	7	6	8	1	1	1	4	-	-	-	-	-	-	C.
1	-	-	-	1	-	1	-	3	-	-	-	1	1	-	-	-	-	D.
-	-	-	1	-	1	-	-	-	1	-	1	-	-	-	-	-	-	D.
34	24	26	40	31	37	31	24	16	13	15	4	3	-	-	-	-	-	E.
5	2	5	12	6	14	12	4	6	11	6	2	2	1	-	-	-	-	E.
2	1	1	1	3	4	2	5	4	2	1	-	-	1	-	-	-	-	F.
-	-	-	-	-	-	2	-	-	-	-	-	-	-	-	-	-	-	F.
13	8	5	5	2	6	1	-	-	-	1	-	-	-	-	-	-	-	G.
1	-	-	-	1	-	-	-	-	-	-	-	-	-	-	-	-	-	G.
-	-	-	-	-	-	-	-	-	-	-	-	-	-	-	-	-	-	H.
-	-	-	-	-	-	-	-	-	-	-	-	-	-	-	-	-	-	H.

(1) Voir appendice III pour relation entre les listes internationales intermédiaire et détaillée.

TABLE 59—Causes of death (Intermediate List) by sex and age, in each province, 1935⁽¹⁾—continued

MANITOBA

Int. list No.	Causes of death — Causes de décès	Total	Ages									
			Under 1 year	1 year	2 years	3 years	4 years	5 to 9 years	10 to 14 years	15 to 19 years	20 to 24 years	
			Moins de 1 an	1 an	2 ans	3 ans	4 ans	5 à 9 ans	10 à 14 ans	15 à 19 ans	20 à 24 ans	
DEATHS—ALL CAUSES—DECES—Total		5,781	837	122	45	32	34	117	84	134	170	
TOUTES CAUSES. M.		3,246	478	64	20	20	14	68	50	75	85	
F.		2,535	359	58	25	12	20	49	34	59	85	
CLASS I—INFECTIOUS AND PARASITIC DISEASES—CLASSE I—M. MALADIES INFECTIEUSES ET PARASITAIRES.		769	104	51	16	14	16	47	25	48	53	
M.		389	61	27	7	5	8	24	12	17	24	
F.		380	43	24	9	9	8	23	13	31	29	
1	Typhoid and paratyphoid fever—Fièvre typhoïde et paratyphoïde. M.	7	—	—	—	—	—	—	1	—	1	
	F.	5	—	1	—	—	—	—	—	1	—	
4	Measles—Rougeole. M.	21	12	5	1	—	—	3	—	—	—	
	F.	18	6	4	—	—	—	3	1	1	2	
5	Scarlet fever—Scarlatine. M.	1	1	—	—	—	—	—	—	—	—	
	F.	5	1	—	—	1	—	1	—	1	—	
6	Whooping-cough—Coqueluche. M.	22	16	6	—	—	—	—	—	—	—	
	F.	23	10	6	3	2	1	1	—	—	—	
7	Diphtheria—Diphtérie. M.	9	—	1	1	—	1	3	1	1	—	
	F.	9	—	—	—	1	1	3	2	—	—	
8	Influenza—Grippe. M.	49	7	5	3	—	1	1	—	1	3	
	F.	55	10	6	1	—	2	1	—	—	1	
9	Dysentery—Dysenterie. M.	—	—	—	—	—	—	—	—	—	—	
	F.	4	—	—	—	—	1	1	—	—	—	
11	Tuberculosis of the respiratory system—Tuberculose de l'appareil respiratoire. M.	162	9	4	1	2	3	9	9	10	14	
	F.	194	9	4	5	4	1	10	7	23	22	
12	Other forms of tuberculosis—Toutes autres tuberculoses. M.	42	5	3	1	3	2	6	1	4	2	
	F.	34	3	2	—	—	2	3	1	4	2	
13	Syphilis. M.	33	3	—	—	—	—	—	—	—	2	
	F.	10	2	—	—	—	—	—	—	—	1	
14	Purulent infection, septicaemia (non-puer-peral)—Infection purulente, septicémie (non puerpérale). M.	5	—	—	—	—	—	1	—	—	—	
	F.	4	—	—	—	—	—	—	—	—	—	
16	Diseases due to other protozoal parasites or helminths—Maladies dues à des protozoaires ou à des helminthes. M.	1	—	—	—	—	—	—	—	—	—	
	F.	—	—	—	—	—	—	—	—	—	—	
17	Other infectious and parasitic diseases—Autres maladies infectieuses et parasitaires. M.	37	8	3	—	—	1	1	—	1	2	
	F.	19	2	2	—	1	—	—	2	1	1	
CLASS II—CANCER AND OTHER TUMOURS—CLASSE II—CANCER ET AUTRES TUMEURS.		837	1	4	—	1	—	4	3	7	10	
M.		423	1	—	—	—	—	3	2	4	7	
F.		414	—	4	—	1	—	1	1	3	3	
18	Cancer and other malignant tumours—Cancer et autres tumeurs malignes. M.	405	1	—	—	—	—	3	1	4	7	
	F.	381	—	4	—	1	—	1	1	3	3	
19	Tumours, non-malignant, or of which the nature is not specified—Tumeurs non malignes ou dont le caractère malin n'est pas spécifié. M.	18	—	—	—	—	—	—	1	—	—	
	F.	33	—	—	—	—	—	—	—	—	—	
CLASS III—RHEUMATIC DISEASES, DISEASES OF NUTRITION AND OF ENDOCRINE GLANDS AND OTHER GENERAL DISEASES—CLASSE III—MALADIES RHUMATISMALES, MALADIES DE LA NUTRITION, DES GLANDES ENDOCRINES ET AUTRES MALADIES GENERALES.		126	16	1	1	—	—	—	2	3	4	
M.		51	10	1	—	—	—	—	1	1	1	
F.		75	6	—	1	—	—	—	1	2	3	
20	Acute rheumatic fever—Rhumatisme articulaire aigu fébrile. M.	8	—	—	—	—	—	—	1	—	—	
	F.	12	—	—	—	—	—	—	1	2	2	
21	Chronic rheumatism and gout—Rhumatisme chronique et goutte. M.	2	—	—	—	—	—	—	—	—	—	
	F.	—	—	—	—	—	—	—	—	—	—	
22	Diabetes mellitus—Diabète sucré. M.	24	—	—	—	—	—	—	—	1	1	
	F.	38	—	—	—	—	—	—	—	—	—	
23	Nutritional diseases—Avitaminoses. M.	1	1	—	—	—	—	—	—	—	—	
	F.	—	—	—	—	—	—	—	—	—	—	
24	Diseases of the thyroid and parathyroid glands—Maladies de la glande thyroïde et des glandes parathyroïdes. M.	7	—	1	—	—	—	—	—	—	—	
	F.	12	—	—	—	—	—	—	—	—	1	
25	Other general diseases—Autres maladies générales. M.	9	9	—	—	—	—	—	—	—	—	
	F.	13	6	—	1	—	—	—	—	—	—	

(1) See Appendix III for relation between Intermediate and Detailed International Lists.

TABLE 59—Causes of death (Intermediate List) by sex and age, in each province, 1935⁽¹⁾—continued

MANITOBA—continued

Int. list No.	Causes of death — Causes de décès	Total	Ages									
			Under 1 year	1 year	2 years	3 years	4 years	5 to 9 years	10 to 14 years	15 to 19 years	20 to 24 years	
			Moins de 1 an	1 an	2 ans	3 ans	4 ans	5 à 9 ans	10 à 14 ans	15 à 19 ans	20 à 24 ans	
	CLASS IV—DISEASES OF THE BLOOD AND BLOOD-FORMING ORGANS—CLASSE IV—MALADIES DU SANG ET DES ORGANES HEMATOPOIETIQUES.	64	3	1	1	1	1	4	4	2	3	
		37	2	1	1	1	3	4	1	1	1	
		27	1	—	—	—	1	1	—	1	2	
26	Anaemia—Anémie..... M. F.	15 18	1 —	1 —	— —	— —	— —	— —	— —	1 —	— —	
27	Leukaemias, leukaemias and other diseases of the blood and blood-forming organs—Leucémies, leucémies et autres maladies du sang et des organes hématopoiétiques.	22 9	1 —	— —	1 —	1 —	— —	1 1	— 1	3 —	1 1	
	CLASS V—CHRONIC POISONINGS AND INTOXICATIONS—CLASSE V—EMPOISONNEMENTS CHRONIQUES ET INTOXICATIONS.	7	—	—	—	—	—	—	—	—	—	
		6	—	—	—	—	—	—	—	—	—	
		1	—	—	—	—	—	—	—	—	—	
28	Alcoholism (acute or chronic)—Alcoolisme (aigu ou chronique). M. F.	5 1	— —	— —	— —	— —	— —	— —	— —	— —	— —	
29	Other chronic poisonings—Autres empoisonnements chroniques. M. F.	1 —	— —	— —	— —	— —	— —	— —	— —	— —	— —	
	CLASS VI—DISEASES OF THE NERVOUS SYSTEM AND OF THE ORGANS OF SPECIAL SENSE—CLASSE VI—MALADIES DU SYSTEME NERVEUX ET DES ORGANES DES SENS.	208	18	4	—	2	2	6	2	12	9	
		152	13	2	—	1	—	5	2	5	4	
		117	5	2	—	1	2	1	—	7	5	
30	Simple meningitis—Meningite simple. M. F.	4 1	1 —	— —	— —	— —	— —	1 —	— —	— —	— —	
31	Progressive locomotor ataxia—Ataxie locomotrice progressive. M. F.	3 2	— —	— —	— —	— —	— —	— —	— —	— —	— —	
32	Cerebral haemorrhage, cerebral embolism and thrombosis—Hémorragie cérébrale, embolie et thrombose cérébrales. M. F.	61 47	— —	— —	— —	— —	— —	— —	— —	— —	— 1	
33	General paralysis of the insane—Paralytie générale des aliénés. M. F.	9 4	— —	— —	— —	— —	— —	— —	— —	— —	— —	
34	Dementia praecox and other psychoses—Démence précoce et autres psychoses. M. F.	15 20	— —	— —	— —	— —	— —	— —	— —	1 2	1 1	
35	Epilepsy—Epilepsie..... M. F.	10 11	1 1	— —	— —	1 —	— —	1 —	1 —	2 2	1 2	
36	Other diseases of the nervous system—Autres maladies du système nerveux. M. F.	34 22	8 2	1 1	— —	— —	— —	1 —	1 —	1 2	2 1	
37	Diseases of the eye, ear and their annexa—Maladies de l'œil, de l'oreille et de leurs annexes. M. F.	16 10	3 2	1 1	— —	— 1	— 1	2 —	— 1	1 —	— —	
	CLASS VII—DISEASES OF THE CIRCULATORY SYSTEM—CLASSE VII—MALADIES DE L'APPAREIL CIRCULATOIRE.	1,332	—	—	—	—	—	3	3	8	17	
		755	—	—	—	—	—	1	—	3	8	
		577	—	—	—	—	—	2	3	5	9	
38	Pericarditis—Péricardite..... M. F.	1 1	— —	— —	— —	— —	— —	— —	— —	— —	— —	
39	Acute endocarditis—Endocardite aiguë... M. F.	5 7	— —	— —	— —	— —	— —	— —	— 1	— —	— 3	
40	Chronic endocarditis, valvular diseases—Endocardite chronique, affections valvulaires. M. F.	105 113	— —	— —	— —	— —	— —	1 1	— 1	2 3	6 3	
41	Diseases of the myocardium—Maladies du myocarde. M. F.	116 92	— —	— —	— —	— —	— —	— 1	— 1	— —	— —	
42	Diseases of the coronary arteries and angina pectoris—Maladies des artères coronaires et angine de poitrine. M. F.	219 93	— —	— —	— —	— —	— —	— —	— —	— —	— 2	
43	Other diseases of the heart—Autres maladies du cœur. M. F.	49 43	— —	— —	— —	— —	— —	— —	— —	1 1	2 1	
44	Aneurysm (except of the heart)—Anévrisme (excepté anévrisme du cœur). M. F.	7 1	— —	— —	— —	— —	— —	— —	— —	— —	— —	
45	Arteriosclerosis and gangrene—Artériosclérose et gangrène. M. F.	205 167	— —	— —	— —	— —	— —	— —	— —	— —	— —	
46	Other diseases of the circulatory system—Autres maladies de l'appareil circulatoire. M. F.	48 60	— —	— —	— —	— —	— —	— —	— —	— —	— —	

(1) See Appendix III for relation between Intermediate and Detailed International Lists.

TABLEAU 59—Causes de décès (Liste intermédiaire) selon le sexe et l'âge, dans chaque province, 1935⁽¹⁾—*suite*

MANITOBA—*suite*

Ages																	Not stat- ed — Non don- nés	No. liste int.
25 to 29 years — 25 à 29 ans	30 to 34 years — 30 à 34 ans	35 to 39 years — 35 à 39 ans	40 to 44 years — 40 à 44 ans	45 to 49 years — 45 à 49 ans	50 to 54 years — 50 à 54 ans	55 to 59 years — 55 à 59 ans	60 to 64 years — 60 à 64 ans	65 to 69 years — 65 à 69 ans	70 to 74 years — 70 à 74 ans	75 to 79 years — 75 à 79 ans	80 to 84 years — 80 à 84 ans	85 to 89 years — 85 à 89 ans	90 to 94 years — 90 à 94 ans	95 to 99 years — 95 à 99 ans	100 years and over — 100 ans et plus			
5	3	-	5	1	3	4	8	6	-	3	4	2	-	-	-	-		
2	2	-	-	-	3	1	7	3	-	2	1	2	-	-	-	-		
3	1	-	5	1	-	3	1	3	-	1	3	-	-	-	-	-		
-	-	-	-	-	3	-	2	2	-	2	1	2	-	-	-	-		
-	1	-	4	-	-	3	1	3	-	1	3	-	-	-	-	-		
2	2	-	-	-	-	1	-	1	-	-	-	-	-	-	-	-		
3	-	-	1	1	-	-	-	-	-	-	-	-	-	-	-	-		
1	-	1	2	1	1	1	-	-	-	-	-	-	-	-	-	-		
1	-	1	2	1	1	1	-	-	-	-	-	-	-	-	-	-		
-	-	1	1	1	1	1	-	-	-	-	-	-	-	-	-	-		
1	-	-	1	-	-	-	-	-	-	-	-	-	-	-	-	-		
-	-	-	1	-	-	-	-	-	-	-	-	-	-	-	-	-		
15	7	8	14	19	18	16	20	19	20	30	13	10	5	-	-	-		
9	4	7	10	10	7	9	11	10	12	16	7	5	3	-	-	-		
6	3	1	4	9	11	7	9	9	8	14	6	5	2	-	-	-		
-	-	1	-	-	-	-	-	-	-	1	-	-	-	-	-	-		
-	-	-	-	-	1	1	-	-	-	-	-	-	-	-	-	-		
-	-	-	-	-	-	1	-	1	-	-	-	-	-	-	-	-		
2	1	-	5	3	2	4	8	5	7	12	4	5	3	-	-	-		
1	1	-	3	2	4	4	4	3	4	11	6	5	2	-	-	-		
-	-	2	1	3	1	2	-	-	-	-	-	-	-	-	-	-		
-	-	3	1	1	1	1	-	-	2	-	-	-	-	-	-	-		
2	2	3	1	1	2	1	-	-	1	-	1	-	-	-	-	-		
1	1	-	-	4	2	4	1	1	-	-	-	-	-	-	-	-		
3	1	-	-	1	-	1	-	-	-	1	-	-	-	-	-	-		
2	1	1	-	3	-	1	1	3	4	2	2	-	-	-	-	-		
1	1	-	3	-	1	2	4	3	2	2	-	-	-	-	-	-		
-	-	-	-	1	1	-	-	2	-	1	-	-	-	-	-	-		
6	10	16	26	46	90	165	130	199	199	288	151	83	23	6	2	1		
4	5	4	18	27	56	70	83	120	119	107	76	47	6	1	-	-		
2	5	12	8	19	34	35	47	79	80	101	75	36	17	5	2	1		
-	-	-	-	-	-	-	-	-	1	-	-	-	-	-	-	-		
1	1	-	1	-	-	-	-	1	1	-	1	-	-	-	-	-		
-	-	2	1	-	-	-	-	-	-	-	-	-	-	-	-	-		
3	4	2	6	6	4	3	9	15	9	17	14	5	-	-	-	-		
2	3	7	1	4	8	9	8	7	15	13	20	8	-	-	-	-		
-	1	-	1	4	8	10	13	16	12	19	13	17	2	-	-	-		
-	-	-	3	3	4	5	6	7	11	19	11	8	7	2	2	1		
-	-	2	7	12	33	30	32	33	38	17	12	3	-	-	-	-		
-	-	2	4	4	3	5	10	18	19	16	8	5	-	-	-	-		
-	-	-	2	-	2	6	4	5	11	5	5	4	1	1	-	-		
-	1	-	-	2	7	1	3	5	6	8	3	2	3	-	-	-		
-	-	-	-	1	1	-	2	-	-	1	-	-	-	-	-	-		
-	-	-	-	1	1	-	-	-	-	-	-	-	-	-	-	-		
-	-	-	-	1	5	17	12	42	35	43	29	18	3	-	-	-		
-	-	-	1	2	5	6	14	29	19	38	31	12	7	3	-	-		
-	-	-	4	4	3	4	11	6	12	5	2	-	-	-	-	-		
-	-	1	1	3	7	9	6	13	10	7	2	1	-	-	-	-		

(1) Voir appendice III pour relation entre les listes internationales intermédiaire et détaillée.

TABLE 59—Causes of death (Intermediate List) by sex and age, in each province, 1935⁽¹⁾—continued

MANITOBA—continued

Int. list No.	Causes of death — Causes de décès	Total	Ages									
			Un- der 1 year	1 year	2 years	3 years	4 years	5 to 9 years	10 to 14 years	15 to 19 years	20 to 24 years	
			Moins de 1 an	1 an	2 ans	3 ans	4 ans	5 à 9 ans	10 à 14 ans	15 à 19 ans	20 à 24 ans	
CLASS VIII—DISEASES OF THE Total RESPIRATORY SYSTEM — M. CLASSE VIII — MALADIES DE F. L'APPAREIL RESPIRATOIRE.		565	149	36	12	3	5	7	11	6	8	
		327	89	18	4	3	2	5	8	5	5	
		238	60	18	8	-	3	2	3	1	3	
47	Bronchitis—Bronchite..... M.	9	1	1	-	-	1	-	-	-	-	
		10	2	3	-	-	-	-	-	-	-	
48	Pneumonias—Pneumonies..... M.	275	83	17	3	3	1	3	7	2	4	
		203	57	15	6	-	2	2	2	1	2	
49	Pleurisy—Pleurésie..... M.	8	2	-	-	-	-	1	-	1	-	
		4	-	-	2	-	-	-	1	-	-	
50	Other diseases of the respiratory system M. (tuberculosis excepted)—Autres maladies M. de l'appareil respiratoire (excepté tuber- culose). F.	35 21	3 1	- -	1 -	- -	- -	1 -	1 -	2 -	1 1	
CLASS IX—DISEASES OF THE Total DIGESTIVE SYSTEM—CLASSE M. IX—MALADIES DE L'APPAREIL F. DIGESTIF.		455	102	17	3	3	5	13	10	13	15	
		279	62	11	1	2	2	7	5	12	6	
		176	40	6	2	1	3	6	5	1	9	
51	Ulcer of the stomach or duodenum—Ulcère M. de l'estomac ou du duodénum. F.	34 11	- -	- -	- -	- -	- -	- -	- -	- -	1 -	
52	Diarrhoea and enteritis (under 2 years of M. age)—Diarrhée et entérite (au-dessous F. de 2 ans). F.	58 37	50 32	8 5	- -	- -	- -	- -	- -	- -	- -	
53	Diarrhoea and enteritis (2 years and over) M. —Diarrhée et entérite (2 ans et plus). F.	10 14	- -	- -	1 1	- -	2 -	1 -	- -	- -	1 2	
54	Appendicitis—Appendicite..... M.	44	1	1	-	-	1	5	2	7	2	
		26	-	1	-	-	-	6	3	1	5	
55	Hernia, intestinal obstruction—Hernie, M. obstruction intestinale. F.	57 22	5 2	1 -	1 -	- -	1 -	1 -	1 -	2 -	- -	
56	Cirrhosis of the liver—Cirrhose du foie... M.	15	-	-	-	-	-	-	1	-	-	
		9	-	-	-	-	-	-	-	-	-	
57	Other diseases of the liver and biliary M. passages, including biliary calculi—Au- tres maladies du foie et des voies bili- aires, y compris calculs biliaires. F.	23 33	- -	- -	- -	- -	- -	- -	- -	- -	1 1	
58	Other diseases of the digestive system—M. Autres maladies de l'appareil digestif. F.	38 24	6 6	1 -	- 1	1 1	1 -	- -	1 -	3 -	1 1	
CLASS X—DISEASES OF THE GE- Total NITO-URINARY SYSTEM — M. CLASSE X — MALADIES DE F. L'APPAREIL URINAIRE ET DE L'APPAREIL GENITAL.		334	3	-	-	-	-	2	4	5	3	
		219	-	-	-	-	-	1	2	3	-	
		115	3	-	-	-	-	1	2	2	3	
59	Nephritis—Néphrites..... M.	132	-	-	-	-	-	1	1	3	-	
		86	1	-	-	-	-	1	2	2	-	
60	Other diseases of the kidneys and ureters—M. Autres maladies des reins et des urètres. F.	11 12	- 1	- -	- -	- -	- -	- -	1 -	- -	- 1	
61	Calculi of the urinary passages—Calculs M. des voies urinaires. F.	5 2	- -	- -	- -	- -	- -	- -	- -	- -	- -	
62	Diseases of the bladder (tumours excepted) M. —Maladies de la vessie (excepté tumeurs) F.	8 2	- 1	- -	- -	- -	- -	- -	- -	- -	- -	
63	Diseases of the urethra, urinary abscess, M. etc.—Maladies de l'urètre, abcès urinaire, F. etc.	4 2	- -	- -	- -	- -	- -	- -	- -	- -	- -	
64	Diseases of the prostate—Maladies de la M. prostate. F.	59	-	-	-	-	-	-	-	-	-	
65	Diseases of the genital organs, not specified M. as venereal—Maladies des organes géni- taux, non désignées comme vénériennes. F.	11	-	-	-	-	-	-	-	-	2	
CLASS XI—DISEASES OF PREG- Total NANCY, CHILDBIRTH AND THE PUERPERAL STATE — CLASSE XI — MALADIES DE LA GROS- SESSE, ACCOUCHEMENT, ETAT PUERPERAL.		56	-	-	-	-	-	-	-	1	13	
66	Accidents of pregnancy—Accidents de la F. grossesse. F.	5	-	-	-	-	-	-	-	-	1	
67	Puerperal haemorrhage—Hémorragie puer- pérale. F.	3	-	-	-	-	-	-	-	-	1	

(1) See Appendix III for relation between Intermediate and Detailed International Lists.

TABLEAU 59—Causes de décès (Liste intermédiaire) selon le sexe et l'âge, dans chaque province, 1935⁽¹⁾—suite

MANITOBA—suite

Ages																	No. liste int.
25 to 29 years	30 to 34 years	35 to 39 years	40 to 44 years	45 to 49 years	50 to 54 years	55 to 59 years	60 to 64 years	65 to 69 years	70 to 74 years	75 to 79 years	80 to 84 years	85 to 89 years	90 to 94 years	95 to 99 years	100 years and over	Not stated — Non données	
25 à 29 ans	30 à 34 ans	35 à 39 ans	40 à 44 ans	45 à 49 ans	50 à 54 ans	55 à 59 ans	60 à 64 ans	65 à 69 ans	70 à 74 ans	75 à 79 ans	80 à 84 ans	85 à 89 ans	90 à 94 ans	95 à 99 ans	100 ans et plus		
3	7	12	11	17	19	27	26	43	38	59	38	25	8	2	2	-	
-	2	7	7	14	15	16	15	31	18	27	18	13	3	1	-	-	
3	4	5	4	3	4	11	11	12	20	23	20	12	5	1	2	-	
-	-	-	-	-	-	-	1	1	-	1	1	1	-	-	-	-	
-	-	-	-	-	-	1	-	-	-	-	-	-	-	-	-	-	
-	2	7	6	9	11	14	12	25	14	24	14	11	3	-	-	-	
2	4	4	3	3	3	7	11	11	16	19	18	9	3	1	2	-	
-	1	-	-	1	-	-	-	1	-	1	-	-	-	-	-	-	
-	-	1	-	-	4	4	1	4	4	1	3	1	-	1	-	-	
1	-	-	1	-	1	3	-	1	4	3	1	2	2	-	-	-	
-	-	-	-	-	-	-	-	-	-	-	-	-	-	-	-	-	
11	8	13	16	32	27	32	28	30	31	18	15	12	1	-	-	-	
6	3	10	10	21	15	22	16	19	21	13	8	7	-	-	-	-	
5	5	3	6	11	12	10	12	11	10	5	7	5	1	-	-	-	
-	-	-	-	-	-	-	-	-	-	-	-	-	-	-	-	-	
1	-	2	5	4	6	3	4	3	1	2	1	1	-	-	-	-	
-	2	1	3	2	-	-	-	-	1	2	-	-	-	-	-	-	
-	-	-	-	-	-	-	-	-	-	-	-	-	-	-	-	-	
-	-	-	-	-	-	-	-	-	-	-	-	-	-	-	-	-	
-	-	-	1	1	-	1	-	-	3	-	-	-	-	-	-	-	
-	-	-	-	-	-	-	-	-	-	-	-	-	-	-	-	-	
3	1	2	3	8	1	3	2	3	1	1	1	2	-	-	-	-	
2	1	-	1	1	1	2	-	1	-	-	-	-	-	-	-	-	
1	2	2	2	2	4	7	7	7	6	3	2	2	-	-	-	-	
-	-	-	-	1	1	1	1	1	2	2	2	1	1	-	-	-	
-	-	-	-	2	2	1	3	3	1	3	-	1	-	-	-	-	
-	-	-	1	1	-	-	1	1	-	2	2	-	-	-	-	-	
1	-	1	1	2	7	5	6	2	5	2	2	2	-	-	-	-	
-	-	-	-	4	7	3	3	3	4	-	-	-	-	-	-	-	
-	-	-	-	-	-	-	-	-	-	-	-	-	-	-	-	-	
1	-	2	1	2	2	2	2	3	4	3	1	1	-	-	-	-	
-	1	-	-	2	2	3	-	2	2	1	-	2	-	-	-	-	
9	4	6	18	20	17	13	26	40	55	53	38	13	3	2	-	-	
5	-	4	10	16	10	8	19	23	35	42	34	11	1	1	-	-	
4	4	2	8	10	7	5	7	17	20	11	4	2	2	1	-	-	
-	-	-	-	-	-	-	-	-	-	-	-	-	-	-	-	-	
4	-	2	0	7	9	4	10	17	24	21	14	5	-	1	-	-	
1	1	-	6	8	5	4	6	16	15	9	4	2	2	1	-	-	
-	-	1	3	1	1	1	1	-	1	1	1	-	-	-	-	-	
-	-	-	1	2	-	-	1	-	4	1	-	-	-	-	-	-	
-	-	1	-	-	-	-	-	-	1	2	1	-	-	-	-	-	
-	-	-	-	-	1	-	-	1	-	2	3	1	1	-	-	-	
-	-	-	-	-	-	-	-	-	1	-	-	-	-	-	-	-	
-	-	-	-	-	-	1	-	-	1	-	-	2	-	-	-	-	
-	1	-	-	-	-	-	-	-	-	1	-	-	-	-	-	-	
-	-	-	1	-	-	2	8	6	8	10	15	3	-	-	-	-	
-	-	-	-	-	-	-	-	-	-	-	-	-	-	-	-	-	
3	2	2	1	-	1	-	-	-	-	-	-	-	-	-	-	-	
18	11	9	3	1	-	-	-	-	-	-	-	-	-	-	-	-	
-	-	-	-	-	-	-	-	-	-	-	-	-	-	-	-	-	
3	-	-	-	1	-	-	-	-	-	-	-	-	-	-	-	-	
-	1	1	-	-	-	-	-	-	-	-	-	-	-	-	-	-	

(1) Voir appendice III pour relation entre les listes internationales intermédiaire et détaillée.
32541—21½

TABLE 59—Causes of death (Intermediate List) by sex and age, in each province, 1935⁽¹⁾—continued

MANITOBA—continued

Int. list No.	Causes of death — Causes de décès	Total	Ages									
			Under 1 year	1 year	2 years	3 years	4 years	5 to 9 years	10 to 14 years	15 to 19 years	20 to 24 years	
			Moins de 1 an	1 an	2 ans	3 ans	4 ans	5 à 9 ans	10 à 14 ans	15 à 19 ans	20 à 24 ans	
CLASS XI—con.—CLASSE XI—fin												
68	Puerperal septicaemia—Septicémie et infections puerpérales.	27	—	—	—	—	—	—	—	—	1	6
69	Toxaemias of pregnancy: albuminuria, F. eclampsia, etc.—Toxémies de la grossesse: albuminurie, éclampsie, etc.	11	—	—	—	—	—	—	—	—	—	3
70	Other puerperal causes—Autres causes puerpérales.	10	—	—	—	—	—	—	—	—	—	2
CLASS XII—DISEASES OF THE SKIN AND CELLULAR TISSUE—M. CLASSE XII—MALADIES DE LA PEAU ET DU TISSU CELLULAIRE.												
Total												
		18	3	—	—	—	—	—	1	1	1	—
71	Diseases of the skin and cellular tissue—M. Maladies de la peau et du tissu cellulaire. F.	9	—	—	—	—	—	—	—	1	1	—
		9	3	—	—	—	—	—	1	—	—	—
CLASS XIII—DISEASES OF THE BONES AND ORGANS OF LOCOMOTION—CLASSE XIII—MALADIES DES OS ET DES ORGANES DE LA LOCOMOTION.												
Total												
		16	—	—	—	—	—	—	2	2	4	3
72	Diseases of the bones and organs of locomotion (tuberculosis and rheumatism F. excepted)—Maladies des os et des organes de la locomotion (excepté tuberculose et rhumatisme).	11	—	—	—	—	—	—	1	1	4	1
		5	—	—	—	—	—	—	1	1	—	2
CLASS XIV—CONGENITAL MALFORMATIONS—CLASSE XIV—VICES DE CONFORMATION CONGÉNITAUX.												
Total												
		81	76	3	1	1	—	—	1	1	1	2
73	Congenital malformations (stillbirths not included)—Vices de conformation congénitaux (mort-nés non compris).	35	30	1	—	1	—	—	—	—	—	2
		46	46	2	1	—	—	—	1	1	1	—
CLASS XV—DISEASES OF EARLY INFANCY—CLASSE XV—MALADIES DU PREMIER ÂGE.												
Total												
		349	349	—	—	—	—	—	—	—	—	—
74	Congenital debility—Débilité congénitale. M. F.	25	25	—	—	—	—	—	—	—	—	—
		22	22	—	—	—	—	—	—	—	—	—
75	Premature birth (stillbirths not included)—Naissance prématurée (mort-nés non compris).	123	123	—	—	—	—	—	—	—	—	—
		89	89	—	—	—	—	—	—	—	—	—
76	Injury at birth (stillbirths not included)—Conséquences de l'accouchement (mort-nés non compris).	35	35	—	—	—	—	—	—	—	—	—
		15	15	—	—	—	—	—	—	—	—	—
77	Other diseases peculiar to early infancy—Autres maladies spéciales au premier âge. M. F.	18	18	—	—	—	—	—	—	—	—	—
		22	22	—	—	—	—	—	—	—	—	—
CLASS XVI—SENILITY—CLASSE XVI—SÉNILITE.												
Total												
		97	—	—	—	—	—	—	—	—	—	—
		40	—	—	—	—	—	—	—	—	—	—
		57	—	—	—	—	—	—	—	—	—	—
78	Senility—Sénilité..... M. F.	40	—	—	—	—	—	—	—	—	—	—
		57	—	—	—	—	—	—	—	—	—	—

(1) See Appendix III for relation between Intermediate and Detailed International Lists.

TABLE 59—Causes of death (Intermediate List) by sex and age, in each province, 1935⁽¹⁾—continued

MANITOBA—concluded

Int. list No.	Causes of death — Causes de décès	Total	Ages									
			Under 1 year	1 year	2 years	3 years	4 years	5 to 9 years	10 to 14 years	15 to 19 years	20 to 24 years	
			Moins de 1 an	1 an	2 ans	3 ans	4 ans	5 à 9 ans	10 à 14 ans	15 à 19 ans	20 à 24 ans	
	CLASS XVII—VIOLENT OR ACCIDENTAL DEATHS — CLASSE M. XVII—MORTS VIOLENTES OU F. ACCIDENTELLES.	393	14	5	11	7	5	26	16	23	30	
		305	8	3	7	7	2	17	12	19	26	
		88	6	2	4	-	3	9	4	4	4	
79	Suicide..... M.	51	-	-	-	-	-	-	-	-	8	
	F.	9	-	-	-	-	-	-	-	1	-	
80	Homicide..... M.	7	-	-	-	-	-	-	-	1	1	
	F.	5	-	-	-	-	-	-	-	1	2	
81	Accident..... M.	241	8	3	7	7	2	17	12	18	15	
	F.	73	6	2	4	-	3	9	4	2	1	
82	Violent deaths of which the nature (suicide, homicide, accident) is unknown—Morts violentes dont la nature (suicide, homicide, accident) est inconnue. M.	5	-	-	-	-	-	-	-	-	2	
	F.	1	-	-	-	-	-	-	-	-	1	
84	Legal execution—Exécution capitale..... M.	1	-	-	-	-	-	-	-	-	-	
	F.	-	-	-	-	-	-	-	-	-	-	
	CLASS XVIII—ILL-DEFINED CAUSES OF DEATH — CLASSE M. XVIII—CAUSES MAL DÉFINIES. F.	13	5	-	-	-	-	1	-	-	-	
		7	1	-	-	-	-	1	-	-	-	
		6	4	-	-	-	-	-	-	-	-	
85	Cause of death not specified or ill-defined M.	7	1	-	-	-	-	1	-	-	-	
	F.	6	4	-	-	-	-	-	-	-	-	

SPECIAL CLASSES OF ACCIDENTAL DEATHS

(Included also under No. 81 of the Intermediate International List above)

A.	Accidents in mines and quarries—Accidents dans les mines et carrières. M.	3	-	-	-	-	-	1	-	-	-
	F.	-	-	-	-	-	-	-	-	-	-
B.	Accidents caused by machines—Accidents causés par des machines. M.	10	-	-	-	-	-	-	1	1	1
	F.	-	-	-	-	-	-	-	-	-	-
C.	Railway accidents—Accidents par chemins de fer. M.	11	-	-	-	-	-	-	-	-	-
	F.	1	-	-	-	-	-	-	-	-	-
D.	Street-car accidents—Accidents par tramways. M.	-	-	-	-	-	-	-	-	-	-
	F.	1	-	-	-	-	-	-	-	-	-
E.	Automobile and motorcycle accidents—Accidents par automobiles et motocyclettes. M.	43	1	-	-	1	1	3	1	1	3
	F.	10	-	-	-	-	-	-	1	1	-
F.	Other land transportation—Autres transports par terre. M.	11	-	-	-	1	-	2	-	-	-
	F.	1	-	-	-	-	-	1	-	-	-
G.	Water transportation—Transports par eau. M.	6	-	-	-	-	-	-	1	-	1
	F.	-	-	-	-	-	-	-	-	-	-
H.	Air transportation—Transports aériens. M.	1	-	-	-	-	-	-	-	-	-
	F.	-	-	-	-	-	-	-	-	-	-

SASKATCHEWAN

	DEATHS—ALL CAUSES—DECES—TOUTES CAUSES. Total	6,126	1,194	137	73	56	36	122	115	144	173
	M.	3,614	703	74	40	27	24	70	57	85	86
	F.	2,512	491	63	33	29	12	52	58	59	87
	CLASS I—INFECTIOUS AND PARASITIC DISEASES—CLASSE I—MALADIES INFECTIEUSES ET PARASITAIRES. Total	695	142	48	21	22	11	33	27	37	45
	M.	372	77	25	12	9	7	26	10	18	20
	F.	323	65	23	9	13	4	13	17	19	25
1	Typhoid and paratyphoid fever—Fièvre typhoïde et paratyphoïde. M.	8	-	-	-	-	-	-	-	-	3
	F.	6	-	-	-	-	-	-	2	1	-
3	Small-pox—Variole..... M.	1	-	-	-	-	-	-	-	-	-
	F.	1	-	-	1	-	-	-	-	-	-
4	Measles—Rougeole..... M.	16	5	5	1	-	-	2	2	-	-
	F.	18	8	4	1	2	-	2	1	-	-
5	Scarlet fever—Scarlatine..... M.	8	-	2	2	1	-	2	-	-	1
	F.	2	-	1	-	1	-	-	-	-	-
6	Whooping-cough—Coqueluche..... M.	40	30	6	2	-	2	-	-	-	-
	F.	50	35	7	2	2	1	2	1	-	-

(1) See Appendix III for relation between Intermediate and Detailed International Lists.

TABLE 59—Causes of death (Intermediate List) by sex and age, in each province, 1935⁽¹⁾—continued

SASKATCHEWAN—continued

Int. list No.	Causes of death — Causes de décès	Total	Ages								
			Under 1 year	1 year	2 years	3 years	4 years	5 to 9 years	10 to 14 years	15 to 19 years	20 to 24 years
			Moins de 1 an	1 an	2 ans	3 ans	4 ans	5 à 9 ans	10 à 14 ans	15 à 19 ans	20 à 24 ans
CLASS I—con.—CLASSE I—fin											
7	Diphtheria—Diphthérie..... M.	8	1	-	-	1	-	4	1	-	-
	F.	8	1	-	-	2	-	3	1	1	-
8	Influenza—Grippe..... M.	109	32	6	3	2	3	5	2	4	-
	F.	59	13	3	3	4	1	2	1	2	1
9	Dysentery—Dysenterie..... M.	4	1	1	1	1	-	-	-	-	-
	F.	6	-	2	1	-	-	1	-	-	-
11	Tuberculosis of the respiratory system— Tuberculose de l'appareil respiratoire. M.	114	1	2	3	2	-	3	3	10	15
	F.	114	-	1	-	1	-	-	10	12	17
12	Other forms of tuberculosis—Toutes autres tuberculoses. M.	16	-	2	-	1	2	1	-	3	-
	F.	28	-	3	1	1	1	3	-	1	4
13	Syphilis..... M.	12	1	-	1	-	-	1	-	-	-
	F.	5	-	-	-	-	-	-	1	-	-
14	Purulent infection, septicaemia (non- puerperal)—Infection purulente, septicémie (non puerpérale). M.	8	-	-	-	-	-	-	-	1	1
	F.	2	-	-	-	-	-	-	-	-	-
17	Other infectious and parasitic diseases— Autres maladies infectieuses et parasi- taires. M.	28	6	1	-	1	-	2	2	-	-
	F.	24	8	2	-	-	1	-	-	2	3
CLASS II—CANCER AND OTHER TUMOURS—CLASSE II—CAN- CER ET AUTRES TUMEURS. Total		675	1	-	2	1	1	3	2	5	5
M.		362	1	-	1	-	1	1	-	5	1
F.		313	-	-	1	1	-	2	2	-	4
18	Cancer and other malignant tumours— Cancer et autres tumeurs malignes. M.	351	1	-	-	-	-	1	-	4	1
	F.	290	-	-	1	1	-	2	2	-	2
19	Tumours, non-malignant, or of which the nature is not specified—Tumeurs non ma- lignes ou dont le caractère malin n'est pas spécifié. M.	11	-	-	1	-	1	-	-	1	-
	F.	33	-	-	-	-	-	-	-	-	2
CLASS III—RHEUMATIC DISEA- SES, DISEASES OF NUTRITION AND OF ENDOCRINE GLANDS, AND OTHER GENERAL DISEA- SES—CLASSE III—MALADIES RHUMATISMALES, MALADIES DE LA NUTRITION, DES GLAN- DES ENDOCRINES ET AUTRES MALADIES GENERALES. Total		166	17	2	2	2	1	4	2	6	5
M.		67	4	1	1	1	1	1	-	6	2
F.		99	13	1	1	1	-	3	2	-	3
20	Acute rheumatic fever—Rhumatisme arti- culaire aigu fébrile. M.	7	-	-	-	-	1	1	-	2	-
	F.	6	-	-	-	-	-	3	-	-	1
21	Chronic rheumatism and gout—Rhuma- tisme chronique et goutte. M.	7	-	-	-	-	-	-	-	-	-
	F.	9	-	-	-	-	-	-	-	-	-
22	Diabetes mellitus—Diabète sucré..... M.	37	-	-	-	-	-	-	-	2	2
	F.	47	-	-	-	-	-	-	2	-	1
23	Nutritional diseases—Avitaminoses..... M.	1	-	1	-	-	-	-	-	-	-
	F.	3	3	-	-	-	-	-	-	-	-
24	Diseases of the thyroid and parathyroid glands—Maladies de la glande thyroïde et des glandes parathyroïdes. M.	4	1	-	-	-	-	-	-	1	-
	F.	19	1	-	-	-	-	-	-	-	1
25	Other general diseases—Autres maladies générales. M.	11	3	-	1	1	-	-	-	1	-
	F.	15	9	1	1	1	-	-	-	-	-
CLASS IV—DISEASES OF THE BLOOD AND BLOOD-FORMING ORGANS—CLASSE IV—MALA- DIES DU SANG ET DES ORGANE- S HEMATOPOIETIQUES. Total		75	1	2	2	1	1	4	2	3	1
M.		41	1	2	1	-	-	2	1	-	-
F.		34	-	-	1	1	1	2	1	3	1
26	Anaemia—Anémie..... M.	19	1	1	-	-	-	-	-	-	-
	F.	14	-	-	1	-	-	-	-	-	-
27	Leukaemias, aleukaemias and other disea- ses of the blood and blood-forming or- gans—Leucémies, aleucémies et autres maladies du sang et des organes hématopoi- étiques. M.	22	-	1	1	-	-	2	1	-	-
	F.	20	-	-	-	1	1	2	1	3	1

⁽¹⁾ See Appendix III for relation between Intermediate and Detailed International Lists.

TABLEAU 59—Causes de décès (Liste intermédiaire) selon le sexe et l'âge, dans chaque province, 1935⁽¹⁾—suite

SASKATCHEWAN—suite

Ages																	No. liste int.
25 to 29 years	30 to 34 years	35 to 39 years	40 to 44 years	45 to 49 years	50 to 54 years	55 to 59 years	60 to 64 years	65 to 69 years	70 to 74 years	75 to 79 years	80 to 84 years	85 to 89 years	90 to 94 years	95 to 99 years	100 years and over	Not stated	
25 à 29 ans	30 à 34 ans	35 à 39 ans	40 à 44 ans	45 à 49 ans	50 à 54 ans	55 à 59 ans	60 à 64 ans	65 à 69 ans	70 à 74 ans	75 à 79 ans	80 à 84 ans	85 à 89 ans	90 à 94 ans	95 à 99 ans	100 ans et plus	Non don- nés	
-	-	-	-	-	1	-	-	-	-	-	-	-	-	-	-	-	7
1	2	-	2	3	5	3	5	6	6	9	4	5	1	-	-	-	8
5	1	3	-	3	2	2	-	1	4	3	4	1	-	-	-	-	9
1	-	-	-	-	-	-	-	-	-	-	-	-	1	-	-	-	11
13	10	6	9	8	6	11	7	1	4	-	-	-	-	-	-	-	12
13	15	9	7	4	14	3	4	3	-	-	1	-	-	-	-	-	13
3	-	-	1	-	-	1	-	-	-	1	1	-	-	-	-	-	14
1	1	3	4	2	1	-	1	-	-	1	-	-	-	-	-	-	17
1	-	2	2	-	-	2	-	1	-	1	-	-	-	-	-	-	-
-	-	-	1	2	-	1	1	-	-	-	-	1	-	-	-	-	-
-	-	-	-	-	-	1	-	-	1	-	-	-	-	-	-	-	-
2	2	2	-	1	2	2	-	2	1	1	1	-	-	-	-	-	17
-	-	-	1	1	2	1	-	1	2	-	-	-	-	-	-	-	-
8	8	20	34	66	59	89	86	99	78	73	23	11	-	1	-	-	18
5	3	8	13	31	31	51	45	57	44	46	11	6	-	1	-	-	19
3	5	12	21	35	28	38	41	42	34	27	12	5	-	-	-	-	-
4	3	8	12	29	30	51	44	56	44	46	10	6	-	1	-	-	18
3	4	11	16	27	25	35	38	40	33	25	10	5	-	-	-	-	19
1	-	-	1	2	1	-	1	1	-	1	1	-	-	-	-	-	-
-	1	1	5	8	3	3	3	2	1	2	2	-	-	-	-	-	-
3	7	4	9	10	7	14	14	22	17	8	7	2	1	-	-	-	20
-	2	1	4	5	2	5	7	6	7	6	3	1	1	-	-	-	21
3	5	3	5	5	5	9	7	16	10	2	4	1	-	-	-	-	22
-	-	-	2	-	-	1	-	-	-	-	-	-	-	-	-	-	23
-	1	-	1	1	-	-	-	-	2	1	-	-	-	-	-	-	24
-	-	-	1	1	-	-	-	-	2	1	-	-	-	-	-	-	25
-	-	-	1	1	-	-	-	-	2	-	-	-	-	-	-	-	26
-	1	1	1	1	1	3	1	3	1	2	2	-	-	-	-	-	27
1	2	-	-	2	2	1	1	3	1	-	-	-	-	1	-	-	-
1	-	-	-	3	2	2	1	2	2	1	-	-	-	-	-	-	-
2	-	1	2	1	1	2	1	-	-	1	-	-	-	-	-	-	-
3	3	2	3	3	3	3	2	3	1	-	-	-	-	-	-	-	-
1	3	1	1	4	3	5	2	5	3	3	2	-	-	1	-	-	-
3	-	2	3	3	3	3	2	3	1	1	-	-	-	-	-	-	-
-	1	1	1	1	1	3	1	3	1	2	2	-	-	-	-	-	26
1	2	-	-	2	2	1	1	3	1	-	-	-	-	-	-	-	27
2	-	1	2	1	1	2	1	-	-	1	-	-	-	-	-	-	-

(1) Voir appendice III pour relation entre les listes internationales intermédiaire et détaillée.

TABLE 59—Causes of death (Intermediate List) by sex and age, in each province, 1935⁽¹⁾—continued

SASKATCHEWAN—continued

Int. list No.	Causes of death — Causes de décès	Total	Ages										
			Under 1 year	1 year	2 years	3 years	4 years	5 to 9 years	10 to 14 years	15 to 19 years	20 to 24 years		
			Moins de 1 an	1 an	2 ans	3 ans	4 ans	5 à 9 ans	10 à 14 ans	15 à 19 ans	20 à 24 ans		
CLASS V—CHRONIC POISONINGS AND INTOXICATIONS—M. CLASSE V—EMPOISONNEMENTS CHRONIQUES ET INTOXICATIONS.		5	-	-	-	-	-	-	-	-	-	-	-
28	Alcoholism (acute or chronic)—Alcoolisme (aigu ou chronique). M. F.	3	-	-	-	-	-	-	-	-	-	-	-
29	Other chronic poisonings—Autres empoisonnements chroniques. M. F.	2	-	-	-	-	-	-	-	-	-	-	-
CLASS VI—DISEASES OF THE NERVOUS SYSTEM AND OF THE ORGANS OF SPECIAL SENSE—CLASSE VI—MALADIES DU SYSTEME NERVEUX ET DES ORGANES DES SENS.		336	43	7	4	1	2	8	9	10	8	8	4
		191	21	5	3	-	2	6	5	8	4	4	4
		145	19	2	1	1	-	2	4	2	4	4	4
30	Simple meningitis—Méningite simple. M. F.	7	1	-	1	-	-	1	1	2	-	-	-
31	Progressive locomotor ataxia—Ataxie locomotrice progressive. M. F.	1	-	-	-	1	-	-	-	1	-	-	-
32	Cerebral haemorrhage, cerebral embolism and thrombosis—Hémorragie cérébrale, embolie et thrombose cérébrales. M. F.	70	-	-	-	-	-	-	-	-	-	-	1
33	General paralysis of the insane—Paralysie générale des aliénés. M. F.	1	-	-	-	-	-	-	-	-	-	-	-
34	Dementia praecox and other psychoses—Démence précoce et autres psychoses. M. F.	23	-	-	-	-	-	-	-	1	-	-	-
35	Epilepsy—Épilepsie. M. F.	17	-	-	1	-	-	-	3	4	-	-	-
36	Other diseases of the nervous system—Autres maladies du système nerveux. M. F.	49	21	5	1	-	-	1	1	1	-	2	1
37	Diseases of the eye, ear and their annexes—Maladies de l'œil, de l'oreille et de leurs annexes. M. F.	17	2	-	-	-	2	4	1	1	1	1	1
CLASS VII—DISEASES OF THE CIRCULATORY SYSTEM—CLASSE VII—MALADIES DE L'APPAREIL CIRCULATOIRE.		1,201	1	2	-	3	1	8	7	10	10	5	5
		728	1	1	-	2	1	6	4	3	3	5	5
		481	-	1	-	1	-	2	3	7	7	5	5
38	Pericarditis—Péricardite. M. F.	4	-	-	-	-	-	2	-	-	-	-	-
39	Acute endocarditis—Endocardite aiguë. M. F.	11	-	1	-	-	-	-	2	1	-	-	-
40	Chronic endocarditis, valvular diseases—Endocardite chronique, affections valvulaires. M. F.	106	-	-	-	-	-	1	2	2	-	2	3
41	Diseases of the myocardium—Maladies du myocarde. M. F.	197	-	-	-	-	1	1	-	-	-	-	-
42	Diseases of the coronary arteries and angina pectoris—Maladies des artères coronaires et angine de poitrine. M. F.	161	-	-	-	-	-	-	-	-	-	-	-
43	Other diseases of the heart—Autres maladies du cœur. M. F.	53	-	-	-	1	-	-	-	-	-	-	1
44	Aneurysm (except of the heart)—Anévrisme (excepté anévrisme du cœur). M. F.	7	-	-	-	-	-	-	-	-	-	-	1
45	Arteriosclerosis and gangrene—Artériosclérose et gangrène. M. F.	130	-	-	-	-	-	1	-	-	-	-	-
46	Other diseases of the circulatory system—Autres maladies de l'appareil circulatoire. M. F.	51	1	-	-	1	-	1	-	-	1	1	1
CLASS VIII—DISEASES OF THE RESPIRATORY SYSTEM—CLASSE VIII—MALADIES DE L'APPAREIL RESPIRATOIRE.		637	235	36	13	8	8	9	6	11	15	5	10
		381	134	18	4	7	1	4	5	8	5	5	10
		256	101	18	9	1	5	4	1	3	10	5	10
47	Bronchitis—Bronchite. M. F.	16	9	-	-	-	-	-	-	-	-	-	1
48	Pneumonias—Pneumonies. M. F.	310	116	18	4	7	1	3	5	7	3	3	8

(1) See Appendix III for relation between Intermediate and Detailed International Lists.

TABLEAU 59—Causes de décès (Liste intermédiaire) selon le sexe et l'âge, dans chaque province, 1935⁽¹⁾—suite

SASKATCHEWAN—suite

Ages																Not stat- ed — Non don- nés	No. liste int.
25 to 29 years — 25 à 29 ans	30 to 34 years — 30 à 34 ans	35 to 39 years — 35 à 39 ans	40 to 44 years — 40 à 44 ans	45 to 49 years — 45 à 49 ans	50 to 54 years — 50 à 54 ans	55 to 59 years — 55 à 59 ans	60 to 64 years — 60 à 64 ans	65 to 69 years — 65 à 69 ans	70 to 74 years — 70 à 74 ans	75 to 79 years — 75 à 79 ans	80 to 84 years — 80 à 84 ans	85 to 89 years — 85 à 89 ans	90 to 94 years — 90 à 94 ans	95 to 99 years — 95 à 99 ans	100 years and over — 100 ans et plus		
-	-	-	-	1	1	-	1	1	1	-	-	-	-	-	-	-	-
-	-	-	-	1	1	-	1	1	1	-	-	-	-	-	-	-	-
-	-	-	-	-	-	-	-	-	-	-	-	-	-	-	-	-	-
-	-	-	-	1	-	-	1	1	-	-	-	-	-	-	-	-	28
-	-	-	-	-	-	-	-	-	1	-	-	-	-	-	-	-	29
-	-	-	-	-	-	-	-	-	-	-	-	-	-	-	-	-	-
9	8	8	10	14	16	22	26	28	30	44	17	10	2	-	-	-	-
6	5	6	5	6	8	13	16	21	14	21	10	2	1	-	-	-	-
3	3	2	5	8	8	9	10	7	16	23	7	8	1	-	-	-	-
-	-	-	-	-	-	-	-	-	1	-	-	-	-	-	-	-	-
-	-	-	-	-	-	-	-	-	-	-	-	-	-	-	-	-	-
-	-	-	1	-	-	-	-	-	-	-	-	-	-	-	-	-	-
1	1	-	-	1	-	4	8	12	10	19	10	2	1	-	-	-	-
-	-	-	2	3	5	6	5	4	14	16	4	7	-	-	-	-	-
-	-	-	1	1	-	2	2	-	-	1	-	-	-	-	-	-	-
2	2	1	1	3	3	2	2	5	1	-	-	-	-	-	-	-	-
2	2	1	2	2	1	3	3	1	-	1	-	-	-	-	-	-	-
1	1	1	2	1	-	-	2	1	-	-	-	-	-	-	-	-	-
1	1	1	1	1	-	-	-	-	-	-	-	-	-	-	-	-	-
1	1	3	-	1	3	4	2	2	2	6	2	-	-	-	-	-	-
-	-	-	-	3	1	-	2	2	1	1	2	1	-	-	-	-	-
1	-	1	-	-	1	1	-	-	1	-	-	-	-	-	-	-	-
-	-	-	-	-	-	-	-	-	1	-	-	-	-	-	-	-	-
14	10	21	25	61	91	104	123	164	174	186	101	57	20	5	-	-	3
6	7	9	14	36	63	67	81	103	100	96	62	32	13	3	-	-	2
8	3	12	11	25	28	37	39	61	74	90	39	25	7	2	-	-	1
-	-	-	1	-	-	-	-	-	-	1	-	-	-	-	-	-	-
2	-	-	1	1	1	1	1	-	-	-	-	-	-	-	-	-	-
3	-	1	-	1	-	-	-	1	-	-	-	-	-	-	-	-	-
3	2	2	2	6	6	12	13	12	16	13	5	6	2	-	-	-	-
4	2	4	6	6	3	5	4	9	11	17	4	1	1	-	-	-	-
1	4	3	2	10	19	11	19	30	30	29	21	9	5	2	-	-	-
-	1	1	2	3	4	3	9	16	21	32	9	12	1	1	-	-	1
1	-	2	2	13	25	27	20	32	15	17	5	1	1	-	-	-	1
-	-	1	2	5	8	7	6	10	9	11	4	2	2	1	-	-	-
-	-	2	2	1	3	3	7	6	8	7	6	6	-	-	-	-	-
-	1	2	1	2	2	5	3	4	5	7	6	2	-	-	-	-	-
-	-	-	1	2	1	1	-	-	-	-	-	-	-	-	-	-	-
-	-	-	-	2	1	1	-	-	-	-	-	-	-	-	-	-	-
-	-	-	-	3	4	7	12	20	24	23	23	7	5	1	-	-	-
-	-	1	1	1	3	6	11	13	17	18	12	8	3	-	-	-	-
-	1	-	3	1	4	5	12	3	7	6	3	2	-	-	-	-	-
-	-	2	-	5	8	9	5	8	10	5	3	-	-	-	-	-	-
8	9	13	15	16	30	21	20	32	31	43	33	21	5	2	-	-	-
3	5	8	10	12	18	15	18	19	22	25	20	15	4	1	-	-	-
5	4	5	5	4	12	6	2	13	9	18	13	6	1	1	-	-	-
-	-	-	-	-	-	1	-	1	1	1	-	1	1	-	-	-	-
-	-	-	-	-	-	-	-	-	-	2	1	3	-	-	-	-	-
2	3	7	9	10	17	11	11	13	13	20	16	11	3	-	-	-	-
5	4	4	4	4	12	6	2	11	7	16	5	3	1	1	-	-	-

(1) Voir appendice III pour relation entre les listes internationales intermédiaire et détaillée.

TABLE 59—Causes of death (Intermediate List) by sex and age, in each province, 1935⁽¹⁾—continued

SASKATCHEWAN—continued

Int. list No.	Causes of death — Causes de décès	Total	Ages									
			Under 1 year	1 year	2 years	3 years	4 years	5 to 9 years	10 to 14 years	15 to 19 years	20 to 24 years	
			Moins de 1 an	1 an	2 ans	3 ans	4 ans	5 à 9 ans	10 à 14 ans	15 à 19 ans	20 à 24 ans	
CLASS VIII—con.—CLASSE VIII—fin												
49	Pleurisy—Pleurésie..... M.	9	1	-	-	-	-	-	-	-	-	1
	F.	7	-	3	-	-	-	1	1	-	-	-
50	Other diseases of the respiratory system M. (tuberculosis excepted)—Autres mala- dies de l'appareil respiratoire (excepté tuberculose). F.	46 20	8 3	- 3	- -	- -	- -	- -	1 -	- -	1 2	- 2
CLASS IX—DISEASES OF THE DIGESTIVE SYSTEM—CLASSE M. IX—MALADIES DE L'APPAREIL F. DIGESTIF.												
	Total	602	113	10	16	9	5	35	32	20	22	
	M.	371	65	6	11	5	4	17	16	9	16	
	F.	231	48	4	5	4	1	18	16	11	6	
51	Ulcer of the stomach or duodenum—Ulcare M. de l'estomac ou du duodénum. F.	55 10	- -	- -	- -	- -	- -	- -	- -	- -	- -	1 -
52	Diarrhoea and enteritis (under 2 years of M. age)—Diarrhée et entérite (au-dessous F. de 2 ans). F.	45 37	43 34	2 3	- -	- -	- -	- -	- -	- -	- -	- -
53	Diarrhoea and enteritis (2 years and over) M.—Diarrhée et entérite (2 ans et plus). F.	16 9	- -	- -	5 2	1 2	1 -	2 1	- 1	- -	- -	- -
54	Appendicitis—Appendicite..... M. F.	99 63	1 -	- -	4 4	4 2	3 1	13 13	13 11	4 8	9 2	2 -
55	Hernia, intestinal obstruction—Hernie, M. obstruction intestinale. F.	60 27	10 3	1 -	- 1	- -	- -	1 1	- -	- 1	- 1	2 2
56	Cirrhosis of the liver—Cirrhose du foie.... M. F.	14 8	- -	- -	- -	- -	- -	- -	- 1	- -	1 -	- -
57	Other diseases of the liver and biliary passages, including biliary calculi—Autres F. maladies du foie et des voies biliaires, y compris calculs biliaires. M.	33 48	1 2	- -	- -	- -	- -	- -	- 1	- -	- -	2 2
58	Other diseases of the digestive system—M. Autres maladies de l'appareil digestif. F.	49 29	10 9	3 1	2 -	- -	- -	2 3	2 2	4 2	2 1	1 2
CLASS X—DISEASES OF THE GENITO-URINARY SYSTEM—CLASSE X—MALADIES DE L'APPAREIL URINAIRE ET DE L'APPAREIL GENITAL.												
	Total	386	6	-	-	1	3	4	4	1	6	
	M.	255	2	-	-	1	3	1	3	1	4	
	F.	131	4	-	-	-	-	3	1	-	2	
59	Nephritis—Néphrite..... M. F.	157 111	1 4	- -	- -	1 -	3 -	1 3	3 1	- -	- -	3 -
60	Other diseases of the kidneys and ureters M.—Autres maladies des reins et des uré- tères. F.	14 5	- -	- -	- -	- -	- -	- -	- -	- -	1 -	- -
61	Calculi of the urinary passages—Calculs M. des voies urinaires. F.	1 1	- -	- -	- -	- -	- -	- -	- -	- -	- -	- -
62	Diseases of the bladder (tumours excepted) M.—Maladies de la vessie (excepté tumeurs) F.	5 1	- -	- -	- -	- -	- -	- -	- -	- -	- -	- -
63	Diseases of the urethra, urinary abscess, M. etc.—Maladies de l'urètre, abcès urinaire, F. etc.	1 -	- -	- -	- -	- -	- -	- -	- -	- -	- -	- -
64	Diseases of the prostate—Maladies de la M. prostate. F.	73 -	- -	- -	- -	- -	- -	- -	- -	- -	- -	- -
65	Diseases of the genital organs, not specified M. as venereal—Maladies des organes géni- taux, non désignées comme vénériennes. F.	4 13	1 -	- -	- -	- -	- -	- -	- -	- -	- -	1 2
CLASS XI—DISEASES OF PREGNANCY, CHILDBIRTH AND THE PUERPERAL STATE—CLASSE XI—MALADIES DE LA GROSSESSE, ACCOUCHEMENT, ETAT PUERPERAL.												
66	Accidents of pregnancy—Accidents de la F. grossesse.	8	-	-	-	-	-	-	-	2	4	
67	Puerperal haemorrhage—Hémorragie puer- F. pérurale.	8	-	-	-	-	-	-	-	-	3	
68	Puerperal septicaemia—Septicémie et in- F. fections puerpérales.	30	-	-	-	-	-	-	-	1	6	
69	Toxaemia of pregnancy: albuminuria, F. eclampsia, etc.—Toxémies de la gros- sesse: albuminurie, éclampsie, etc.	14	-	-	-	-	-	-	-	1	4	
70	Other puerperal causes—Autres causes F. puerpérales.	20	-	-	-	-	-	-	-	1	2	

(1) See Appendix III for relation between Intermediate and Detailed International Lists

TABLEAU 59—Causes de décès (Liste intermédiaire) selon le sexe et l'âge, dans chaque province, 1935⁽¹⁾—suite

SASKATCHEWAN—suite

Ages														100 years and over	Not stated	No. list. int.	
25 to 29 years	30 to 34 years	35 to 39 years	40 to 44 years	45 to 49 years	50 to 54 years	55 to 59 years	60 to 64 years	65 to 69 years	70 to 74 years	75 to 79 years	80 to 84 years	85 to 89 years	90 to 94 years				95 to 99 years
-	1	1	-	2	-	2	-	-	-	-	-	-	1	-	-	-	49
1	1	-	1	-	1	1	7	5	8	4	4	2	-	1	-	-	50
-	-	-	1	-	-	-	-	1	1	-	7	-	-	-	-	-	-
21	21	18	25	31	41	37	30	40	23	31	14	5	3	-	-	-	1
10	13	10	16	19	33	25	23	25	12	21	11	3	1	-	-	-	1
11	8	8	9	12	8	12	7	15	11	10	3	2	1	-	-	-	1
1	4	3	4	9	5	10	6	3	1	6	-	2	-	-	-	-	51
-	1	-	-	1	-	-	-	4	-	-	1	-	-	-	-	-	52
-	-	-	-	-	-	-	-	-	-	-	-	-	-	-	-	-	-
2	-	-	-	1	1	-	-	1	2	-	-	-	-	-	-	-	53
1	-	-	-	-	-	-	1	1	1	1	-	-	-	-	-	-	-
2	4	3	8	2	13	6	6	3	1	-	-	-	-	-	-	-	54
6	4	2	3	1	2	4	2	1	1	1	-	-	-	-	-	-	-
3	2	2	1	3	4	4	7	5	3	7	5	-	-	-	-	-	55
2	-	1	2	-	1	1	1	2	2	3	1	-	-	-	-	-	-
-	-	-	-	1	1	1	1	4	-	4	-	-	1	-	-	-	56
1	1	1	2	1	1	1	-	2	3	3	-	-	-	-	-	-	57
2	1	3	3	7	2	4	5	5	4	6	1	-	1	-	-	-	-
1	2	1	1	1	3	2	1	3	3	2	3	-	1	-	-	-	58
-	2	1	1	2	1	1	-	-	1	-	-	1	-	-	-	1	-
6	9	6	15	17	29	29	40	38	48	55	48	16	4	1	-	-	-
5	5	1	7	9	23	16	24	24	37	42	32	12	3	-	-	-	-
1	4	5	8	8	6	13	16	14	11	13	16	4	1	1	-	-	-
2	4	1	4	7	17	14	18	18	17	19	13	9	2	-	-	-	59
-	2	4	5	5	4	11	15	14	10	13	16	3	-	1	-	-	-
1	1	-	2	-	2	1	-	1	-	2	3	-	-	-	-	-	60
1	-	-	1	-	1	1	-	-	-	-	-	-	1	-	-	-	-
-	-	-	1	-	-	-	-	-	-	-	-	-	-	-	-	-	61
-	-	-	-	1	-	-	-	-	-	-	-	-	-	-	-	-	-
-	-	-	-	-	1	-	1	1	1	-	1	-	-	-	-	-	62
-	-	-	-	-	-	-	1	-	-	-	-	-	1	-	-	-	63
-	-	-	-	-	-	-	-	-	-	-	-	-	-	-	-	-	-
1	-	-	-	2	3	2	2	5	18	21	15	3	1	-	-	-	64
1	-	-	-	-	-	-	1	-	-	-	-	-	-	-	-	-	65
-	2	1	2	2	1	1	1	-	1	-	-	-	-	-	-	-	-
20	16	14	5	2	-	-	-	-	-	-	-	-	-	-	-	-	-
-	1	1	-	-	-	-	-	-	-	-	-	-	-	-	-	-	66
1	2	1	1	1	-	-	-	-	-	-	-	-	-	-	-	-	67
7	7	7	1	1	-	-	-	-	-	-	-	-	-	-	-	-	68
5	1	1	2	-	-	-	-	-	-	-	-	-	-	-	-	-	69
7	5	4	1	-	-	-	-	-	-	-	-	-	-	-	-	-	70

(1) Voir appendice III pour relation entre les listes internationales intermédiaire et détaillée.

TABLE 59—Causes of death (Intermediate List) by sex and age, in each province, 1935⁽¹⁾—continued

SASKATCHEWAN—continued

Int. list No.	Causes of death — Causes de décès	Total	Ages									
			Under 1 year	1 year	2 years	3 years	4 years	5 to 9 years	10 to 14 years	15 to 19 years	20 to 24 years	
			Moins de 1 an	1 an	2 ans	3 ans	4 ans	5 à 9 ans	10 à 14 ans	15 à 19 ans	20 à 24 ans	
	CLASS XII—DISEASES OF THE Total SKIN AND CELLULAR TISSUE. M. —CLASSE XII—MALADIES DE F. LA PEAU ET DU TISSU CELLULAIRE.	17	5	1	—	—	—	—	—	2	1	—
		9	4	1	—	—	—	—	—	1	1	—
		8	1	—	—	—	—	—	—	1	—	—
71	Diseases of the skin and cellular tissue—M. Maladies de la peau et du tissu cellulaire. F.	9	4	1	—	—	—	—	—	1	1	—
		8	1	—	—	—	—	—	—	1	—	—
	CLASS XIII—DISEASES OF THE Total BONES AND ORGANS OF LOCOMOTION. M. —CLASSE XIII—MALADIES DES OS ET DES ORGANES DE LA LOCOMOTION.	10	1	—	1	—	—	—	2	—	1	—
		9	1	—	1	—	—	—	2	—	—	—
		1	—	—	—	—	—	—	—	—	1	—
72	Diseases of the bones and organs of loco-M. motion (tuberculosis and rheumatism F. excepted)—Maladies des os et des organes de la locomotion (excepté tuberculose et rhumatisme).	9	1	—	1	—	—	—	2	—	—	—
		1	—	—	—	—	—	—	—	—	1	—
	CLASS XIV—CONGENITAL MAL- Total FORMATIONS—CLASSE XIV—M. VICES DE CONFORMATION F. CONGENTAUX.	104	83	5	3	1	—	—	2	4	3	2
		66	55	4	1	—	—	—	1	2	2	1
		38	28	1	2	1	—	—	1	2	1	1
73	Congenital malformations (stillbirths not M. included)—Vices de conformation congénitaux (mort-nés non compris).	66	55	4	1	—	—	—	1	2	2	1
		38	28	1	2	1	—	—	1	2	1	1
	CLASS XV—DISEASES OF EARLY Total INFANCY—CLASSE XV—M. M. LADIES DU PREMIER AGE. F.	515	515	—	—	—	—	—	—	—	—	—
		313	313	—	—	—	—	—	—	—	—	—
		202	202	—	—	—	—	—	—	—	—	—
74	Congenital debility—Débilité congénitale. M. F.	46	46	—	—	—	—	—	—	—	—	—
		37	37	—	—	—	—	—	—	—	—	—
75	Premature birth (stillbirths not included) M. —Naissance prématurée (mort-nés non F. compris).	172	172	—	—	—	—	—	—	—	—	—
		116	116	—	—	—	—	—	—	—	—	—
76	Injury at birth (stillbirths not included)—M. Conséquences de l'accouchement (mort-nés non compris).	50	50	—	—	—	—	—	—	—	—	—
		21	21	—	—	—	—	—	—	—	—	—
77	Other diseases peculiar to early infancy—M. Autres maladies spéciales au premier âge. F.	45	45	—	—	—	—	—	—	—	—	—
		28	28	—	—	—	—	—	—	—	—	—
	CLASS XVI—SENILITY—CLASSE Total XVI—SENILITE. M. F.	129	—	—	—	—	—	—	—	—	—	—
		76	—	—	—	—	—	—	—	—	—	—
		53	—	—	—	—	—	—	—	—	—	—
7	Senility—Sénilité..... M. F.	76	—	—	—	—	—	—	—	—	—	—
		53	—	—	—	—	—	—	—	—	—	—
	CLASS XVII—VIOLENT OR ACCIDENTAL DEATHS—CLASSE M. XVII—MORTS VIOLENTES OU F. ACCIDENTELLES.	444	29	22	8	6	5	10	16	31	35	
		343	13	10	4	2	4	9	8	24	27	
		101	7	12	4	4	1	1	8	7	8	
79	Suicide..... M. F.	81	—	—	—	—	—	—	—	2	4	
		18	—	—	—	—	—	—	—	1	2	
80	Homicide..... M. F.	13	—	—	—	—	—	—	—	—	1	
		3	—	—	—	—	—	—	—	—	1	
81	Accident..... M. F.	246	13	10	4	2	4	9	7	22	22	
		80	7	12	4	4	1	1	6	6	5	
82	Violent deaths of which the nature (suicide, M. homicide, accident) is unknown—Morts F. violentes dont la nature (suicide, homicide, accident) est inconnue.	—	—	—	—	—	—	—	1	—	—	
		—	—	—	—	—	—	—	—	—	—	
	CLASS XVIII—ILL-DEFINED Total CAUSES OF DEATH—CLASSE M. XVIII—CAUSES MAL DEFINIES. F.	49	11	2	1	1	—	1	—	—	1	
		33	8	1	1	—	—	—	2	—	1	
		16	3	1	—	1	—	1	—	—	—	
85	Cause of death not specified or ill-defined—M. Cause de décès non spécifiée ou mal définie.	33	8	1	1	—	—	—	2	—	1	
		16	3	1	—	1	—	1	—	—	—	

(1) See Appendix III for relation between Intermediate and Detailed International Lists.

TABLE 59—Causes of death (Intermediate List) by sex and age, in each province, 1935⁽¹⁾—continued

SASKATCHEWAN—concluded

Int. list No.	Causes of death — Causes de décès	Total	Ages								
			Under 1 year	1 year	2 years	3 years	4 years	5 to 9 years	10 to 14 years	15 to 19 years	20 to 24 years
			Moins de 1 an	1 an	2 ans	3 ans	4 ans	5 à 9 ans	10 à 14 ans	15 à 19 ans	20 à 24 ans

SPECIAL CLASSES OF ACCIDENTAL DEATHS

(Included also under No. 81 of the Intermediate International List above)

A.	Accidents in mines and quarries—Accidents dans les mines et carrières.	M.	2	-	-	-	-	-	-	-	-	-	-
		F.	-	-	-	-	-	-	-	-	-	-	-
B.	Accidents caused by machines—Accidents causés par des machines.	M.	20	-	-	-	-	-	-	1	-	1	1
		F.	-	-	-	-	-	-	-	-	-	-	-
C.	Railway accidents—Accidents par chemins de fer.	M.	17	-	-	-	-	-	-	-	-	3	3
		F.	-	-	-	-	-	-	-	-	-	-	-
E.	Automobile and motorcycle accidents—Accidents par automobiles et motocyclettes.	M.	32	-	-	-	-	-	-	1	-	4	1
		F.	8	-	1	-	-	-	1	1	-	-	2
F.	Other land transportation—Autres transports par terre.	M.	14	-	-	-	-	-	2	-	-	2	-
		F.	4	-	1	-	2	-	-	-	-	-	-
G.	Water transportation—Transports par eau.	M.	3	-	-	-	-	-	-	-	-	-	1
		F.	-	-	-	-	-	-	-	-	-	-	-
H.	Air transportation—Transports aériens.	M.	3	-	-	-	-	-	-	-	-	-	1
		F.	-	-	-	-	-	-	-	-	-	-	-

ALBERTA

DEATHS—ALL CAUSES—DECES—Total		5,729	936	139	61	50	35	129	102	133	178
TOUTES CAUSES.		3,407	560	68	35	25	20	72	48	64	92
	F.	2,322	376	71	26	25	15	57	54	69	86
CLASS I—INFECTIOUS AND PARASITIC DISEASES—CLASSE I—MALADIES INFECTIEUSES ET PARASITAIRES.		718	126	48	17	17	10	39	36	43	57
	M.	389	78	24	10	10	6	16	20	17	25
	F.	329	48	24	7	7	4	23	16	26	32
1	Typhoid and paratyphoid fever—Fièvre typhoïde et paratyphoïde.	M.	9	-	-	-	-	1	-	1	1
		F.	2	-	-	-	-	-	-	-	2
4	Measles—Rougeole.	M.	18	12	1	1	1	-	1	-	-
		F.	11	1	5	2	-	1	2	-	-
5	Scarlet fever—Scarlatine.	M.	4	2	-	-	-	-	2	-	-
		F.	4	-	-	-	1	-	1	-	1
6	Whooping-cough—Coqueluche.	M.	21	16	2	-	2	-	-	-	-
		F.	22	12	8	1	-	1	-	-	-
7	Diphtheria—Diphthérie.	M.	6	1	1	1	2	1	-	-	-
		F.	2	-	-	-	1	1	-	-	-
8	Influenza—Grippe.	M.	104	33	8	4	1	-	2	3	4
		F.	90	18	2	1	1	4	-	-	6
9	Dysentery—Dysenterie.	M.	2	1	-	1	-	-	-	-	-
		F.	4	1	-	1	-	-	-	-	1
11	Tuberculosis of the respiratory system—Tuberculose de l'appareil respiratoire.	M.	133	3	7	1	1	3	8	10	7
		F.	128	4	2	2	2	7	8	20	18
12	Other forms of tuberculosis—Toutes autres tuberculoses.	M.	37	3	4	1	1	2	1	3	5
		F.	26	4	3	-	2	6	2	1	-
13	Syphilis.	M.	18	2	-	-	-	-	-	-	1
		F.	7	2	-	-	-	-	-	-	2
14	Purulent infection, septicaemia (non-puerperal)—Infection purulente, septicémie (non puerpérale).	M.	5	-	-	-	1	-	1	-	-
		F.	6	-	-	-	-	1	1	1	-
17	Other infectious and parasitic diseases—Autres maladies infectieuses et parasitaires.	M.	29	5	1	1	1	1	2	1	4
		F.	27	6	4	-	1	-	2	2	2
CLASS II—CANCER AND OTHER TUMOURS—CLASSE II—CANCER ET AUTRES TUMEURS.		675	-	-	-	1	2	3	1	2	4
	M.	354	-	-	-	-	1	2	-	1	1
	F.	321	-	-	-	1	1	1	1	1	3
18	Cancer and other malignant tumours—Cancer et autres tumeurs malignes.	M.	336	-	-	-	-	1	2	-	1
		F.	286	-	-	-	1	1	1	1	2
19	Tumours, non-malignant, or of which the nature is not specified—Tumeurs non malignes ou dont le caractère malin n'est pas spécifié.	M.	18	-	-	-	-	-	-	-	1
		F.	35	-	-	-	-	-	-	1	1

(1) See Appendix III for relation between Intermediate and Detailed International Lists.

TABLE 59—Causes of death (Intermediate List) by sex and age, in each province, 1935⁽¹⁾—continued

ALBERTA—continued

Int. list No.	Causes of death — Causes de décès	Total	Ages								
			Under 1 year	1 year	2 years	3 years	4 years	5 to 9 years	10 to 14 years	15 to 19 years	20 to 24 years
			Moins de 1 an	1 an	2 ans	3 ans	4 ans	5 à 9 ans	10 à 14 ans	15 à 19 ans	20 à 24 ans
CLASS III—RHEUMATIC DIS-EASES, DISEASES OF NUTRITION AND OF ENDOCRINE GLANDS, AND OTHER GENERAL DISEASES—CLASSE III—MALADIES RHUMATISMALES, MALADIES DE LA NUTRITION, DES GLANDES ENDOCRINES ET AUTRES MALADIES GENERALES.		109	13	2	2	-	1	7	9	3	4
		64	4	1	1	-	-	5	1	2	3
		92	9	1	1	-	1	2	8	1	1
20	Acute rheumatic fever—Rhumatisme articulaire aigu fébrile. M.	20	-	-	-	-	-	1	1	2	2
	F.	15	-	-	-	-	-	1	6	-	1
21	Chronic rheumatism and gout—Rhumatisme chronique et goutte. M.	2	-	-	-	-	-	-	-	-	-
	F.	5	-	-	-	-	-	-	-	-	-
22	Diabetes mellitus—Diabète sucré. M.	28	-	-	-	-	-	2	-	-	1
	F.	43	-	-	-	-	-	1	1	1	-
23	Nutritional diseases—Avitaminoses. M.	1	1	-	-	-	-	-	-	-	-
	F.	2	1	-	1	-	-	-	-	-	-
24	Diseases of the thyroid and parathyroid glands—Maladies de la glande thyroïde et des glandes parathyroïdes. M.	7	-	-	1	-	-	-	-	-	-
	F.	16	1	-	-	-	1	-	-	-	-
25	Other general diseases—Autres maladies générales. M.	10	3	1	-	-	-	2	-	-	-
	F.	10	7	1	-	-	-	-	1	-	-
CLASS IV—DISEASES OF THE BLOOD AND BLOOD-FORMING ORGANS—CLASSE IV—MALADIES DU SANG ET DES ORGANES HEMATOPOIETIQUES.		55	-	1	1	1	-	2	3	-	4
		31	-	1	1	-	-	2	2	-	3
		24	-	-	-	1	-	2	1	-	1
26	Anaemia—Anémie. M.	13	-	1	-	-	-	-	-	-	1
	F.	9	-	-	-	-	-	-	1	-	-
27	Leukaemias, aleukaemias and other diseases of the blood and blood-forming organs—Leucémies, aleucémies et autres maladies du sang et des organes hématopoïétiques. M.	18	-	-	1	-	-	-	2	-	2
	F.	15	-	-	-	1	-	2	-	-	1
CLASS V—CHRONIC POISONS AND INTOXICATIONS—CLASSE V—EMPOISONNEMENTS CHRONIQUES ET INTOXICATIONS.		11	-	-	-	-	-	-	-	-	1
		11	-	-	-	-	-	-	-	-	1
28	Alcoholism (acute or chronic)—Alcoolisme (aigu ou chronique). M.	11	-	-	-	-	-	-	-	-	1
	F.	-	-	-	-	-	-	-	-	-	-
CLASS VI—DISEASES OF THE NERVOUS SYSTEM AND OF THE ORGANS OF SPECIAL SENSE—CLASSE VI—MALADIES DU SYSTEME NERVEUX ET DES ORGANES DES SENS.		259	25	7	1	4	-	5	4	6	6
		139	9	2	-	3	-	3	1	2	3
		120	16	5	1	1	-	2	3	4	3
30	Simple meningitis—Méningite simple. M.	4	1	-	-	2	-	-	-	-	-
	F.	8	3	2	1	-	-	-	-	-	-
31	Progressive locomotor ataxia—Ataxie locomotrice progressive. M.	3	-	-	-	-	-	-	-	-	-
	F.	1	-	-	-	-	-	-	-	-	-
32	Cerebral haemorrhage, cerebral embolism and thrombosis—Hémorragie cérébrale, embolie et thrombose cérébrales. M.	62	-	-	-	-	-	-	-	-	-
	F.	51	-	-	-	-	-	-	-	-	-
33	General paralysis of the insane—Paralysie générale des aliénés. M.	7	-	-	-	-	-	-	-	-	-
	F.	1	-	-	-	-	-	-	-	-	-
34	Dementia praecox and other psychoses—Démence précoce et autres psychoses. M.	8	-	-	-	-	-	-	-	-	1
	F.	5	-	-	-	-	-	-	-	-	-
35	Epilepsy—Épilepsie. M.	13	-	1	-	1	-	-	-	1	1
	F.	7	-	1	-	-	-	-	1	1	1
36	Other diseases of the nervous system—Autres maladies du système nerveux. M.	36	7	1	-	-	-	2	1	1	-
	F.	39	12	2	-	1	-	1	1	2	2
37	Diseases of the eye, ear and their annexes—Maladies de l'œil, de l'oreille et de leurs annexes. M.	6	1	-	-	-	-	1	-	-	-
	F.	8	1	-	-	-	-	1	1	-	-

(1) See Appendix III for relation between Intermediate and Detailed International Lists.

TABLEAU 59—Causes de décès (Liste intermédiaire) selon le sexe et l'âge, dans chaque province, 1935⁽¹⁾—suite

ALBERTA—suite

Ages																No liste int.
25 to 29 years	30 to 34 years	35 to 39 years	40 to 44 years	45 to 49 years	50 to 54 years	55 to 59 years	60 to 64 years	65 to 69 years	70 to 74 years	75 to 79 years	80 to 84 years	85 to 89 years	90 to 94 years	95 to 99 years	100 years and over	
25 à 29 ans	30 à 34 ans	35 à 39 ans	40 à 44 ans	45 à 49 ans	50 à 54 ans	55 à 59 ans	60 à 64 ans	65 à 69 ans	70 à 74 ans	75 à 79 ans	80 à 84 ans	85 à 89 ans	90 à 94 ans	95 à 99 ans	100 ans et plus	Non données
0	0	5	8	8	18	16	12	11	15	10	4	-	-	-	-	-
5	3	3	2	4	8	5	6	6	3	3	3	-	-	-	-	-
1	2	2	5	4	10	11	6	5	12	7	1	-	-	-	-	-
4	3	1	1	-	2	1	1	1	-	-	-	-	-	-	-	20
-	2	-	1	1	1	1	-	-	1	-	-	-	-	-	-	21
-	-	-	-	-	-	-	-	-	-	1	-	-	-	-	-	22
1	-	1	1	1	1	2	4	4	2	3	3	-	-	-	-	23
1	1	1	1	1	5	7	4	4	8	6	1	-	-	-	-	24
-	-	-	-	-	1	1	1	-	-	-	-	-	-	-	-	25
-	-	1	3	1	2	2	2	1	2	-	-	-	-	-	-	26
-	-	-	-	1	2	-	-	1	-	-	-	-	-	-	-	27
-	-	-	-	1	1	-	-	-	-	-	-	-	-	-	-	28
2	4	3	-	4	7	3	7	8	-	4	-	1	-	-	-	29
1	2	2	-	3	5	2	3	7	-	4	-	1	-	-	-	30
1	2	1	-	2	5	1	4	1	-	-	-	-	-	-	-	31
-	-	-	-	-	2	1	2	3	-	3	-	-	-	-	-	32
-	-	1	-	1	1	1	1	1	-	1	-	-	-	-	-	33
-	-	-	-	-	2	1	2	4	-	1	-	-	-	-	-	34
-	1	-	1	-	2	1	1	1	2	-	1	-	-	-	-	35
-	1	-	-	1	1	1	1	1	-	-	-	-	-	-	-	36
1	2	1	2	4	1	2	7	1	1	1	2	-	-	-	-	37
1	1	-	2	1	1	2	6	2	1	-	-	-	-	-	-	38
1	2	-	-	1	1	-	1	1	-	1	-	-	-	-	-	39

(1) Voir appendice III pour relation entre les listes internationales intermédiaire et détaillée.
32541—22}

TABLE 59—Causes of death (Intermediate List) by sex and age, in each province, 1935⁽¹⁾—continued

ALBERTA—continued

Int. list No.	Causes of death Causes de décès	Total	Ages											
			Under 1 year	1 year	2 years	3 years	4 years	5 to 9 years	10 to 14 years	15 to 19 years	20 to 24 years			
			Moins de 1 an	1 an	2 ans	3 ans	4 ans	5 à 9 ans	10 à 14 ans	15 à 19 ans	20 à 24 ans			
CLASS VII—DISEASES OF THE Total CIRCULATORY SYSTEM — M.		1,243												
CLASSE VII—MALADIES DE F. L'APPAREIL CIRCULATOIRE.		472												
38	Pericarditis—Péricardite..... M.	3												
	F.	1												
39	Acute endocarditis—Endocardite aiguë... M.	9							2	1	1			
	F.	6						1						
40	Chronic endocarditis, valvular diseases—M.	93									1	1	2	
	Endocardite chronique, affections valvulaires. F.	70										5	3	
41	Diseases of the myocardium—Maladies du M.	192		1		1								1
	myocarde. F.	125						1		1				
42	Diseases of the coronary arteries and angina pectoris—Maladies des artères coronaires et angine de poitrine. M.	201												
	F.	61												
43	Other diseases of the heart—Autres maladies du cœur. M.	35												
	F.	30							1					
44	Aneurysm (except of the heart)—Anévrisme (excepté anévrisme du cœur). M.	9												
	F.	5												
45	Arteriosclerosis and gangrene—Artériosclérose et gangrène. M.	181												
	F.	121												
46	Other diseases of the circulatory system—M.	48										1		
	Autres maladies de l'appareil circulatoire. F.	53							1					
CLASS VIII—DISEASES OF THE Total RESPIRATORY SYSTEM — M.		533	162	43	16	7	2	15	10	6	13			
CLASSE VIII—MALADIES DE F. L'APPAREIL RESPIRATOIRE.		337	102	25	11	3	1	8	7	1	7			
47	Bronchitis—Bronchite..... M.	12	5	1				2						
	F.	6	2											
48	Pneumonia—Pneumonies..... M.	274	93	21	9	3	1	5	5	1	4			
	F.	170	56	18	4	4	1	7	2	3	3			
49	Pleurisy—Pleurésie..... M.	11						1	1		1			
	F.	4												
50	Other diseases of the respiratory system (tuberculosis excepted)—Autres maladies de l'appareil respiratoire (excepté tuberculose). M.	40	4	3	2				1		2			
	F.	30	2		1				1	1	2			
CLASS IX—DISEASES OF THE Total DIGESTIVE SYSTEM — CLASSE M.		528	81	16	8	10	7	30	23	23	21			
IX—MALADIES DE L'APPAREIL F. DIGESTIF.		315	48	7	4	4	4	16	9	13	14			
51	Ulcer of the stomach or duodenum—Ulère de l'estomac ou du duodénum. M.	14						1			2			
	F.	14								3				
52	Diarrhoea and enteritis (under 2 years of age)—Diarrhée et entérite (au-dessous de 2 ans). M.	36	32	4										
	F.	28	25	3										
53	Diarrhoea and enteritis (2 years and over)—Diarrhée et entérite (2 ans et plus). M.	12			1	1							1	
	F.	12			3			1	2					
54	Appendicitis—Appendicite..... M.	100	2	1	3	2	4	10	8	11	11			
	F.	59	2	1	1	3	3	10	11	4	5			
55	Hernia, intestinal obstruction—Hernie, obstruction intestinale. M.	49	5					3		1				
	F.	29	2	1							1			
56	Cirrhosis of the liver—Cirrhose du foie. M.	10												
	F.	4												
57	Other diseases of the liver and biliary passages, including biliary calculi—Autres maladies du foie et des voies biliaires, y compris calculs biliaires. M.	22												
	F.	38												
58	Other diseases of the digestive system—M.	40	9	2		1		2	1	1				
	Autres maladies de l'appareil digestif. F.	29	4	4		3		3	1	2	1			

⁽¹⁾ See Appendix III for relation between Intermediate and Detailed International Lists.

TABLEAU 59—Causes de décès (Liste intermédiaire) selon le sexe et l'âge, dans chaque province, 1935⁽¹⁾—suite

ALBERTA—suite

Ages																100 years and over — 100 ans et plus	Not stated — Non donnes	No. liste int.
25 to 29 years — 25 à 29 ans	30 to 34 years — 30 à 34 ans	35 to 39 years — 35 à 39 ans	40 to 44 years — 40 à 44 ans	45 to 49 years — 45 à 49 ans	50 to 54 years — 50 à 54 ans	55 to 59 years — 55 à 59 ans	60 to 64 years — 60 à 64 ans	65 to 69 years — 65 à 69 ans	70 to 74 years — 70 à 74 ans	75 to 79 years — 75 à 79 ans	80 to 84 years — 80 à 84 ans	85 to 89 years — 85 à 89 ans	90 to 94 years — 90 à 94 ans	95 to 99 years — 95 à 99 ans				
9	11	15	29	62	87	114	129	167	189	188	131	65	14	7	-	-	-	
5	8	9	15	38	52	83	100	106	116	117	71	36	4	5	-	-	-	
4	3	6	14	24	35	31	29	61	79	71	60	29	10	2	-	-	-	
-	-	-	1	-	-	-	1	-	1	-	-	-	-	-	-	-	38	
1	1	1	1	1	-	-	-	-	1	-	-	-	-	-	-	-	39	
-	-	2	1	6	11	7	17	9	12	14	5	4	-	-	-	-	40	
2	-	3	-	6	7	3	4	12	8	13	4	-	1	-	-	-	-	
1	1	1	7	6	11	24	16	30	27	31	20	10	2	2	-	-	41	
1	1	1	4	4	9	4	10	17	18	19	14	11	5	2	-	-	-	
-	2	4	4	18	19	29	30	28	23	27	11	6	-	-	-	-	42	
1	-	-	1	5	6	5	4	12	15	6	4	2	-	-	-	-	-	
2	2	-	-	2	2	3	4	1	8	7	4	-	-	-	-	-	43	
-	1	1	1	1	1	2	-	4	4	3	7	2	2	-	-	-	-	
-	1	-	1	1	-	-	2	3	1	-	-	-	-	-	-	-	44	
-	1	-	-	3	4	13	23	24	32	34	29	14	2	3	-	-	45	
-	-	1	-	4	7	8	8	8	23	25	25	11	1	-	-	-	-	
1	1	-	1	1	5	7	7	11	5	4	2	2	-	-	-	-	46	
-	-	-	2	4	4	8	3	7	11	4	5	3	1	-	-	-	-	
12	8	21	16	26	19	22	29	19	31	28	26	16	7	-	-	-	-	
6	3	12	10	17	13	17	19	12	18	15	18	10	2	-	-	-	-	
6	5	9	6	9	6	5	10	7	13	13	8	6	5	-	-	-	-	
-	-	-	-	-	-	-	-	-	1	1	1	1	-	-	-	-	47	
5	3	7	7	12	11	14	15	10	13	11	14	9	1	-	-	-	48	
3	5	6	5	6	5	5	7	5	8	9	6	5	3	-	-	-	49	
1	-	1	1	2	2	1	-	1	-	-	-	-	-	-	-	-	-	
1	-	1	2	3	-	2	4	1	4	4	3	-	1	-	-	-	50	
2	-	2	1	3	1	-	3	2	2	3	1	1	2	-	-	-	-	
13	18	21	29	39	28	34	34	22	30	21	11	7	3	-	-	-	-	
9	10	9	22	24	23	22	18	9	23	16	8	3	-	-	-	-	-	
4	8	12	7	15	5	12	16	13	7	5	4	4	3	-	-	-	-	
-	2	-	9	6	10	5	2	1	7	-	1	-	-	-	-	-	51	
-	1	-	-	1	-	-	4	-	-	-	-	-	-	-	-	-	52	
-	-	-	-	-	-	-	-	-	-	-	-	-	-	-	-	-	-	
-	1	-	-	1	1	1	-	-	2	3	-	-	-	-	-	-	53	
9	4	5	6	6	2	6	2	1	1	-	-	-	1	-	-	-	54	
2	4	1	2	4	2	1	3	3	4	5	3	2	-	-	-	-	55	
1	1	4	-	2	-	4	5	4	3	1	1	1	-	-	-	-	56	
-	-	-	1	2	1	-	1	2	1	3	-	-	-	-	-	-	-	
-	1	1	1	5	2	2	4	1	2	2	2	1	-	-	-	-	57	
-	1	2	2	8	4	6	4	3	3	2	2	1	-	-	-	-	-	
-	1	2	3	2	2	4	2	2	3	1	1	2	-	-	-	-	58	
1	2	2	1	1	-	-	1	-	-	-	-	2	1	-	-	-	-	

(1) Voir appendice III pour relation entre les listes internationales intermédiaire et détaillée.

TABLE 59—Causes of death (Intermediate List) by sex and age, in each province, 1935⁽¹⁾—continued

ALBERTA—continued

Int. list No.	Causes of death — Causes de décès	Total	Ages									
			Under 1 year	1 year	2 years	3 years	4 years	5 to 9 years	10 to 14 years	15 to 19 years	20 to 24 years	
			Moins de 1 an	1 an	2 ans	3 ans	4 ans	5 à 9 ans	10 à 14 ans	15 à 19 ans	20 à 24 ans	
	CLASS X—DISEASES OF THE GENITO-URINARY SYSTEM—M.	Total	322	2	1	1	—	1	—	3	7	4
	CLASSE X—MALADIES DE L'APPAREIL URINAIRE ET DE L'APPAREIL GENITAL.	M.	218	—	—	—	—	1	—	—	3	1
		F.	104	2	1	1	—	—	—	3	4	3
59	Nephritis—Néphrites.....	M.	116	—	—	—	—	—	—	—	3	1
		F.	78	2	1	1	—	—	—	2	4	1
60	Other diseases of the kidneys and ureters—Autres maladies des reins et des urètres.	M.	13	—	—	—	—	1	—	—	—	—
		F.	10	—	—	—	—	—	—	1	—	1
61	Calculi of the urinary passages—Calculs des voies urinaires.	M.	3	—	—	—	—	—	—	—	—	—
		F.	2	—	—	—	—	—	—	—	—	—
62	Diseases of the bladder (tumours excepted)—Maladies de la vessie (excepté tumeurs).	M.	2	—	—	—	—	—	—	—	—	—
		F.	1	—	—	—	—	—	—	—	—	—
63	Diseases of the urethra, urinary abscess, etc.—Maladies de l'urètre, abcès urinaires, etc.	M.	6	—	—	—	—	—	—	—	—	—
		F.	—	—	—	—	—	—	—	—	—	—
64	Diseases of the prostate—Maladies de la prostate.	M.	77	—	—	—	—	—	—	—	—	—
65	Diseases of the genital organs, not specified as venereal—Maladies des organes génitaux, non désignées comme vénériennes.	M.	1	—	—	—	—	—	—	—	—	—
		F.	13	—	—	—	—	—	—	—	—	1
	CLASS XI—DISEASES OF PREGNANCY, CHILDBIRTH AND THE PUERPERAL STATE—M.	Total	69	—	—	—	—	—	—	—	6	18
	CLASSE XI—MALADIES DE LA GROSSESSE, ACCOUCHEMENT, ETAT PUERPERAL.											
66	Accidents of pregnancy—Accidents de la grossesse.	F.	7	—	—	—	—	—	—	—	1	2
67	Puerperal haemorrhage—Hémorragie puerpérale.	F.	7	—	—	—	—	—	—	—	1	—
68	Puerperal septicaemia—Septicémie et infections puerpérales.	F.	28	—	—	—	—	—	—	—	3	12
69	Toxaemias of pregnancy: albuminuria, eclampsia, etc.—Toxémies de la grossesse: albuminurie, éclampsie, etc.	F.	14	—	—	—	—	—	—	—	1	4
70	Other puerperal causes—Autres causes puerpérales.	F.	13	—	—	—	—	—	—	—	—	—
	CLASS XII—DISEASES OF THE SKIN AND CELLULAR TISSUE—M.	Total	27	8	1	1	1	—	—	—	3	—
	CLASSE XII—MALADIES DE LA PEAU ET DU TISSU CELLULAIRE.											
		M.	17	7	—	1	—	—	—	—	1	—
		F.	10	1	1	—	1	—	—	—	2	—
71	Diseases of the skin and cellular tissue—Maladies de la peau et du tissu cellulaire.	M.	17	7	—	1	—	—	—	—	1	—
		F.	10	1	1	—	1	—	—	—	2	—
	CLASS XIII—DISEASES OF THE BONES AND ORGANS OF LOCOMOTION—M.	Total	11	1	—	—	—	—	—	1	—	—
	CLASSE XIII—MALADIES DES OS ET DES ORGANES DE LA LOCOMOTION.											
		M.	6	—	—	—	—	—	—	—	—	—
		F.	5	1	—	—	—	—	—	1	—	—
72	Diseases of the bones and organs of locomotion (tuberculosis and rheumatism excepted)—Maladies des os et des organes de la locomotion (excepté tuberculose et rhumatisme).	M.	6	—	—	—	—	—	—	—	—	—
		F.	5	1	—	—	—	—	—	1	—	—
	CLASS XIV—CONGENITAL MALFORMATIONS—M.	Total	81	71	4	1	2	—	2	—	—	—
	CLASSE XIV—VICES DE CONFORMATION CONGENITAUX.											
		M.	47	44	—	1	—	—	1	—	—	—
		F.	34	27	4	—	2	—	1	—	—	—
73	Congenital malformations (stillbirths not included)—Vices de conformation congénitaux (mort-nés non compris).	M.	47	44	—	1	—	—	1	—	—	—
		F.	34	27	4	—	2	—	1	—	—	—

(1) See Appendix III for relation between Intermediate and Detailed International Lists.

TABLEAU 59—Causes de décès (Liste intermédiaire) selon le sexe et l'âge, dans chaque province, 1935⁽¹⁾—suite

ALBERTA—suite

Ages																100 years and over	Not stated	No. liste int.
25 to 29 years	30 to 34 years	35 to 39 years	40 to 44 years	45 to 49 years	50 to 54 years	55 to 59 years	60 to 64 years	65 to 69 years	70 to 74 years	75 to 79 years	80 to 84 years	85 to 89 years	90 to 94 years	95 to 99 years	100 ans et plus			
5	8	11	13	12	27	27	27	34	43	50	27	14	3	-	-	-	-	
1	4	4	7	3	19	15	19	27	33	43	19	13	4	-	-	-	-	
4	4	7	6	7	8	12	8	7	10	7	8	1	1	-	-	-	-	
1	2	3	6	4	13	12	10	14	14	20	8	4	1	-	-	-	59	
3	1	-	4	4	8	9	7	6	10	6	7	1	1	-	-	-	60	
-	2	-	-	1	1	1	1	1	2	1	1	-	1	-	-	-	61	
-	2	2	-	1	-	1	-	1	-	-	1	-	-	-	-	-	62	
-	-	-	1	-	-	1	-	1	-	-	1	-	-	-	-	-	63	
-	-	-	-	-	1	-	4	-	-	-	1	-	-	-	-	-	64	
-	-	-	1	-	3	2	4	10	16	22	8	9	2	-	-	-	65	
1	1	5	1	2	-	1	1	-	-	-	-	-	-	-	-	-	-	
18	7	11	7	3	-	-	-	-	-	-	-	-	-	-	-	-	-	
3	-	-	1	-	-	-	-	-	-	-	-	-	-	-	-	-	66	
1	1	3	-	1	-	-	-	-	-	-	-	-	-	-	-	-	67	
5	3	4	-	1	-	-	-	-	-	-	-	-	-	-	-	-	68	
3	1	2	3	-	-	-	-	-	-	-	-	-	-	-	-	-	69	
6	2	2	3	-	-	-	-	-	-	-	-	-	-	-	-	-	70	
2	3	2	-	1	2	2	1	-	-	-	-	-	-	-	-	-	-	
1	2	1	-	-	2	1	1	-	-	-	-	-	-	-	-	-	-	
1	1	1	-	1	-	1	-	1	-	-	-	-	-	-	-	-	71	
-	1	1	1	1	-	2	1	-	1	-	-	1	-	-	-	-	-	
-	1	-	1	1	-	2	1	-	1	-	-	1	-	-	-	-	-	
-	-	1	1	1	-	2	1	-	1	-	-	-	1	-	-	-	72	
-	1	-	-	-	-	-	-	-	-	-	-	-	-	-	-	-	-	
-	1	-	-	-	-	-	-	-	-	-	-	-	-	-	-	-	-	
-	1	-	-	-	-	-	-	-	-	-	-	-	-	-	-	-	73	

(1) Voir appendice III pour relation entre les listes internationales intermédiaire et détaillée.

TABLE 59—Causes of death (Intermediate List) by sex and age, in each province, 1935⁽¹⁾—continued

ALBERTA—concluded

Int. list No.	Causes of death — Causes de décès	Total	Ages										
			Under 1 year	1 year	2 years	3 years	4 years	5 to 9 years	10 to 14 years	15 to 19 years	20 to 24 years		
			Moins de 1 an	1 an	2 ans	3 ans	4 ans	5 à 9 ans	10 à 14 ans	15 à 19 ans	20 à 24 ans		
CLASS XV—DISEASES OF EARLY INFANCY—CLASSE XV—MALADIES DU PREMIER AGE.		422	422	-	-	-	-	-	-	-	-	-	-
	M.	256	256	-	-	-	-	-	-	-	-	-	-
	F.	166	166	-	-	-	-	-	-	-	-	-	-
74	Congenital debility—Débilité congénitale. M.	22	22	-	-	-	-	-	-	-	-	-	-
	F.	15	15	-	-	-	-	-	-	-	-	-	-
75	Premature birth (stillbirths not included) M.	170	170	-	-	-	-	-	-	-	-	-	-
	F.	103	103	-	-	-	-	-	-	-	-	-	-
76	Injury at birth (stillbirths not included)—M.	28	28	-	-	-	-	-	-	-	-	-	-
	F.	11	11	-	-	-	-	-	-	-	-	-	-
77	Other diseases peculiar to early infancy—M.	36	36	-	-	-	-	-	-	-	-	-	-
	F.	37	37	-	-	-	-	-	-	-	-	-	-
CLASS XVI—SENILITY—CLASSE XVI—SÉNILITÉ.		72	-	-	-	-	-	-	-	-	-	-	-
	M.	42	-	-	-	-	-	-	-	-	-	-	-
	F.	30	-	-	-	-	-	-	-	-	-	-	-
78	Senility—Sénilité. M.	42	-	-	-	-	-	-	-	-	-	-	-
	F.	30	-	-	-	-	-	-	-	-	-	-	-
CLASS XVII—VIOLENT OR ACCIDENTAL DEATHS—CLASSE XVII—MORTS VIOLENTES OU F. ACCIDENTELLES.		477	18	13	12	5	10	21	8	27	40		
	M.	377	9	7	6	3	7	19	6	21	31		
	F.	100	9	6	6	2	3	2	2	6	9		
79	Suicide. M.	74	-	-	-	-	-	-	-	3	3		
	F.	10	-	-	-	-	-	-	1	1	1		
80	Homicide. M.	18	1	-	-	-	1	-	-	3	-		
	F.	7	-	-	-	-	-	-	-	-	4		
81	Accident. M.	280	8	7	6	3	6	18	6	15	26		
	F.	83	9	6	6	2	3	2	1	5	4		
82	Violent deaths of which the nature (suicide, homicide, accident) is unknown—M.	2	-	-	-	-	-	-	-	-	-		
	F.	-	-	-	-	-	-	-	-	-	-		
84	Legal execution—Exécution capitale. M.	3	-	-	-	-	-	-	-	-	1		
	F.	-	-	-	-	-	-	-	-	-	-		
CLASS XVIII—ILL-DEFINED CAUSES OF DEATH—CLASSE XVIII—CAUSES MAL DÉFINIES.		46	7	2	1	1	-	1	1	-	-		
	M.	29	3	-	-	1	-	-	-	-	-		
	F.	17	4	2	1	-	-	1	1	-	-		
85	Cause of death not specified or ill-defined—M.	29	3	-	-	1	-	-	-	-	-		
	F.	17	4	2	1	-	-	1	1	-	-		

SPECIAL CLASSES OF ACCIDENTAL DEATHS

(Included also under No. 81 of the Intermediate International List above)

A.	Accidents in mines and quarries—Accidents dans les mines et carrières. M.	36	-	-	-	-	-	-	-	-	3
	F.	-	-	-	-	-	-	-	-	-	-
B.	Accidents caused by machines—Accidents causés par des machines. M.	21	-	-	-	-	-	1	-	1	3
	F.	-	-	-	-	-	-	-	-	-	-
C.	Railway accidents—Accidents par chemins de fer. M.	10	-	-	-	-	-	-	-	-	1
	F.	-	-	-	-	-	-	-	-	-	-
E.	Automobile and motorcycle accidents—Accidents par automobiles et motocyclettes. M.	33	1	-	-	-	2	2	-	2	4
	F.	12	-	-	-	-	1	1	-	3	3
F.	Other land transportation—Autres transports par terre. M.	40	-	2	-	-	1	4	1	5	4
	F.	4	-	-	-	-	2	1	-	-	-
G.	Water transportation—Transports par eau. M.	9	-	-	-	-	-	1	2	1	1
	F.	1	-	-	-	-	-	-	-	-	-

(1) See Appendix III for relation between Intermediate and Detailed International Lists.

TABEAU 59—Causes de décès (Liste intermédiaire) selon le sexe et l'âge, dans chaque province, 1935⁽¹⁾—suite

ALBERTA—6a

Ages															100 years and over 100 ans et plus	Not statod Non donés	No. liste int.
25 to 29 years 25 à 29 ans	30 to 34 years à 34 ans	35 to 39 years à 39 ans	40 to 44 years à 44 ans	45 to 49 years à 49 ans	50 to 54 years à 54 ans	55 to 59 years à 59 ans	60 to 64 years à 64 ans	65 to 69 years à 69 ans	70 to 74 years à 74 ans	75 to 79 years à 79 ans	80 to 84 years à 84 ans	85 to 89 years à 89 ans	90 to 94 years à 94 ans	95 to 99 years à 99 ans			
-	-	-	-	-	-	-	-	-	-	-	-	-	-	-	-	-	-
-	-	-	-	-	-	-	-	-	-	-	-	-	-	-	-	-	-
-	-	-	-	-	-	-	-	-	-	-	-	-	-	-	-	-	74
-	-	-	-	-	-	-	-	-	-	-	-	-	-	-	-	-	75
-	-	-	-	-	-	-	-	-	-	-	-	-	-	-	-	-	76
-	-	-	-	-	-	-	-	-	-	-	-	-	-	-	-	-	77
-	-	-	-	-	-	-	-	-	-	-	-	-	-	-	-	-	-
-	-	-	-	-	-	-	-	-	1	18	14	17	17	1	2	2	-
-	-	-	-	-	-	-	-	-	1	10	12	8	8	-	2	1	-
-	-	-	-	-	-	-	-	-	-	8	2	9	9	1	-	1	-
-	-	-	-	-	-	-	-	-	1	10	12	8	8	-	2	1	78
-	-	-	-	-	-	-	-	-	-	8	2	9	9	1	-	1	-
25	45	45	35	25	31	28	19	22	17	9	11	6	5	-	-	-	-
4	41	39	30	22	29	26	17	18	18	7	4	3	1	-	-	-	-
4	4	6	5	3	2	2	2	4	7	2	7	3	4	-	-	-	-
3	17	9	8	8	8	8	3	4	-	-	-	-	-	-	-	-	79
1	-	2	2	1	-	-	1	-	-	-	-	-	-	-	-	-	-
1	-	3	1	3	-	2	-	-	1	-	-	-	-	-	-	-	80
-	2	-	1	-	-	-	-	-	-	-	-	-	-	-	-	-	-
17	22	26	20	11	21	16	14	14	9	7	4	3	1	-	-	-	81
3	2	4	2	2	2	2	1	4	7	2	7	3	4	-	-	-	82
-	-	1	-	-	-	-	-	-	-	-	-	-	-	-	-	-	-
-	1	-	1	-	-	-	-	-	-	-	-	-	-	-	-	-	84
-	-	-	-	-	-	-	-	-	-	-	-	-	-	-	-	-	-
1	1	-	2	5	1	5	2	9	4	1	1	1	-	-	-	-	-
-	-	-	2	4	-	3	1	9	3	1	1	1	-	-	-	-	-
1	1	-	1	1	1	2	1	-	1	-	-	-	-	-	-	-	-
-	-	-	2	4	-	3	1	9	3	1	1	1	-	-	-	-	85
1	1	-	-	1	1	2	1	-	1	-	-	-	-	-	-	-	-

CLASSES SPECIALES DE MORTS ACCIDENTELLES

(Compris aussi sous le No. 81 de la liste internationale intermédiaire ci-dessus)

2	6	9	4	5	2	2	3	-	-	-	-	-	-	-	-	-	A.
3	2	1	2	1	2	2	2	1	-	-	-	-	-	-	-	-	B.
1	1	1	-	-	3	1	-	1	-	-	1	-	-	-	-	-	C.
2	1	4	1	1	2	3	2	3	-	3	-	-	-	-	-	-	E.
2	-	1	-	-	1	-	1	-	-	-	-	-	-	-	-	-	-
2	-	2	2	1	3	2	3	2	4	1	1	-	-	-	-	-	F.
1	1	1	1	-	-	-	-	1	-	-	-	-	-	-	-	-	G.
-	1	-	-	-	-	-	-	-	-	-	-	-	-	-	-	-	-

(1) Voir appendice III pour relation entre les listes internationales intermédiaire et détaillée.

TABLE 59—Causes of death (Intermediate List) by sex and age, in each province, 1935⁽¹⁾—continued

BRITISH COLUMBIA

Int. list No.	Causes of death — Causes de décès	Total	Ages									
			Under 1 year	1 year	2 years	3 years	4 years	5 to 9 years	10 to 14 years	15 to 19 years	20 to 24 years	
			Moins de 1 an	1 an	2 ans	3 ans	4 ans	5 à 9 ans	10 à 14 ans	15 à 19 ans	20 à 24 ans	
	DEATHS—ALL CAUSES—DECES—Total	6,857	460	82	48	33	31	98	101	141	176	
	TOUTES CAUSES. M.	4,141	257	40	30	16	15	45	55	80	94	
	F.	2,716	203	42	18	17	16	53	46	61	82	
	CLASS I—INFECTIOUS AND PARASITIC DISEASES—CLASSE I—MALADIES INFECTIEUSES ET PARASITAIRES.	836	52	21	16	12	13	41	51	53	65	
	ASSETIC DISEASES—CLASSE I—M.	490	31	6	8	4	7	16	21	22	26	
	MALADIES INFECTIEUSES ET PARASITAIRES. F.	346	21	15	8	8	6	25	30	31	39	
1	Typhoid and paratyphoid fever—Fièvre typhoïde et paratyphoïde. M.	6	—	—	—	—	—	—	—	—	—	
	F.	2	—	—	—	—	—	—	—	—	—	
3	Small-pox—Variolo. M.	2	—	—	—	—	—	—	—	—	—	
	F.	—	—	—	—	—	—	—	—	—	—	
4	Measles—Rougeole. M.	3	2	—	—	—	—	—	—	—	—	
	F.	5	1	—	1	2	—	1	—	—	—	
5	Scarlet fever—Scarlatine. M.	1	—	—	—	—	—	—	—	—	—	
	F.	1	—	—	—	—	—	—	—	—	—	
6	Whooping-cough—Coqueluche. M.	3	3	—	—	—	—	—	—	—	—	
	F.	6	4	2	—	—	—	—	—	—	—	
7	Diphtheria—Diphthérie. M.	6	—	1	—	1	1	1	1	—	—	
	F.	5	—	—	—	—	—	2	3	—	—	
8	Influenza—Grippe. M.	81	11	1	2	—	—	—	—	—	2	
	F.	58	8	7	2	2	1	2	1	3	—	
9	Dysentery—Dysenterie. M.	6	—	—	—	—	1	2	—	—	—	
	F.	1	—	—	—	—	—	—	—	—	—	
11	Tuberculosis of the respiratory system—Tuberculose de l'appareil respiratoire. M.	276	1	—	4	—	2	4	13	18	19	
	F.	200	5	2	2	2	2	13	19	21	37	
12	Other forms of tuberculosis—Toutes autres tuberculoses. M.	46	7	3	2	3	3	5	4	3	3	
	F.	43	2	4	1	2	3	2	6	7	1	
13	Syphilis. M.	40	4	—	—	—	—	—	—	—	—	
	F.	9	—	—	—	—	—	—	—	—	1	
14	Purulent infection, septicaemia (non-puer-peral)—Infection purulente, septicémie (non puerpérale). M.	6	—	—	—	—	—	—	—	—	2	
	F.	5	—	—	—	—	—	—	1	—	—	
16	Diseases due to other protozoal parasites or helminths—Maladies dues à des protozoaires ou à des helminthes. M.	1	—	—	—	—	—	—	—	—	—	
	F.	1	—	—	1	—	—	—	—	—	—	
17	Other infectious and parasitic diseases—Autres maladies infectieuses et parasitaires. M.	14	3	1	—	—	—	1	1	1	—	
	F.	12	1	—	1	—	—	4	—	—	—	
	CLASS II—CANCER AND OTHER TUMOURS—CLASSE II—CANCER ET AUTRES TUMEURS.	936	1	1	—	2	—	2	5	7	5	
	M.	488	1	—	—	1	—	2	4	3	2	
	F.	448	—	1	—	1	—	—	1	4	3	
18	Cancer and other malignant tumours—Cancer et autres tumeurs malignes. M.	461	—	—	—	1	—	1	3	3	1	
	F.	432	—	1	—	1	—	—	1	4	2	
19	Tumours, non-malignant or of which the nature is not specified—Tumeurs non malignes ou dont le caractère malin n'est pas spécifié. M.	27	1	—	—	—	—	1	1	—	1	
	F.	16	—	—	—	—	—	—	—	—	—	
	CLASS III—RHEUMATIC DISEASES, DISEASES OF NUTRITION AND OF ENDOCRINE GLANDS, AND OTHER GENERAL DISEASES—CLASSE III—MALADIES RHUMATISMALES, MALADIES DE LA NUTRITION, DES GLANDES ENDOCRINES ET AUTRES MALADIES GÉNÉRALES.	166	13	3	—	—	2	3	1	3	2	
	M.	82	10	3	—	—	—	1	—	1	2	
	F.	84	3	—	—	—	2	2	1	2	—	
20	Acute rheumatic fever—Rhumatisme articulaire aigu fébrile. M.	6	—	—	—	—	—	1	—	1	1	
	F.	9	—	—	—	—	1	2	1	—	—	
21	Chronic rheumatism and gout—Rhumatisme chronique et goutte. M.	3	—	—	—	—	—	—	—	—	—	
	F.	5	—	—	—	—	—	—	—	—	—	
22	Diabetes mellitus—Diabète sucré. M.	46	—	—	—	—	—	—	—	—	—	
	F.	48	—	—	—	—	—	—	—	2	—	
23	Nutritional diseases—Avitaminoses. M.	2	—	1	—	—	—	—	—	—	—	
	F.	1	—	—	—	—	—	—	—	—	—	
24	Diseases of the thyroid and parathyroid glands—Maladies de la glande thyroïde et des glandes parathyroïdes. M.	5	—	1	—	—	—	—	—	—	1	
	F.	14	1	—	—	—	—	—	—	—	—	
25	Other general diseases—Autres maladies générales. M.	20	10	1	—	—	—	—	—	—	—	
	F.	6	2	—	—	—	1	—	—	—	—	

(1) See Appendix III for relation between Intermediate and Detailed International Lists.

TABLEAU 59—Causes de décès (Liste intermédiaire) selon le sexe et l'âge, dans chaque province, 1935⁽¹⁾—*suite*

COLOMBIE BRITANNIQUE

Ages																100 years and over	Not stated	No. liste int.
25 to 29 years	30 to 34 years	35 to 39 years	40 to 44 years	45 to 49 years	50 to 54 years	55 to 59 years	60 to 64 years	65 to 69 years	70 to 74 years	75 to 79 years	80 to 84 years	85 to 89 years	90 to 94 years	95 to 99 years	100 ans et plus			
183	171	211	224	498	506	533	638	662	714	651	431	259	78	14	6	17		
112	109	122	139	259	326	352	411	426	452	382	239	131	36	5	2	15		
71	62	89	85	149	180	181	217	236	262	269	291	119	42	9	4	2		
51	52	49	48	64	64	37	47	36	31	27	9	5	-	-	-	1		
22	28	26	26	47	54	28	35	27	24	22	6	3	-	-	-	1		
29	24	14	22	17	10	9	12	9	7	5	3	2	-	-	-	-		
-	1	1	1	-	1	-	1	1	-	-	-	-	-	-	-	-	1	
-	-	-	-	-	-	-	-	-	-	-	-	-	-	-	-	-	3	
-	-	-	-	-	-	-	-	-	-	-	-	-	-	-	-	-	4	
-	-	-	-	-	1	-	-	-	-	-	-	-	-	-	-	-	5	
-	-	-	-	-	-	-	-	-	-	-	-	-	-	-	-	-	6	
-	-	-	-	-	-	-	-	-	-	-	-	-	-	-	-	-	7	
-	3	2	3	8	3	-	5	6	10	15	5	2	-	-	-	-	8	
-	2	2	3	4	2	1	1	5	4	3	3	2	-	-	-	-	9	
-	-	-	-	-	-	1	-	-	-	1	-	-	-	-	-	-	11	
18	23	17	20	32	40	19	17	15	6	6	1	1	-	-	-	-	12	
24	21	11	12	8	5	5	7	3	1	-	-	-	-	-	-	-	13	
2	1	2	3	1	1	1	2	-	1	-	-	-	-	-	-	-	14	
5	1	-	5	2	6	6	1	4	5	1	-	-	-	-	-	-	15	
-	-	3	1	4	1	-	1	-	-	-	-	-	-	-	-	-	16	
-	-	1	1	1	-	-	-	1	1	1	-	-	-	-	-	-	17	
-	-	-	-	1	-	-	-	-	-	-	-	-	-	-	-	-	18	
2	-	-	-	2	-	1	1	-	1	-	-	-	-	-	-	-	19	
-	-	-	1	-	1	2	1	1	-	-	-	-	-	-	-	-	20	
9	11	22	31	81	113	109	136	133	116	89	42	23	5	1	-	1		
5	3	6	14	31	44	57	82	83	66	47	29	12	4	-	-	1		
4	8	16	17	50	69	52	54	59	33	27	11	1	1	-	-	-		
5	3	6	11	29	42	56	82	77	61	45	20	12	2	-	-	-		
4	7	15	15	45	67	52	53	48	50	32	22	11	1	1	-	-		
-	-	-	3	2	2	1	-	6	5	2	-	-	-	-	-	-		
-	1	1	2	5	2	-	1	2	-	1	-	-	-	-	-	-		
4	1	6	9	8	11	17	21	11	29	23	6	2	-	-	-	-		
3	1	2	1	4	5	9	12	5	9	12	1	1	-	-	-	-		
1	-	4	8	4	6	8	9	6	11	11	5	1	-	-	-	-		
-	-	-	-	-	2	1	-	-	-	-	-	-	-	-	-	-	20	
-	-	1	1	-	-	1	-	1	-	1	-	-	-	-	-	-	21	
-	-	-	-	-	1	-	1	-	1	3	-	-	-	-	-	-	22	
2	-	2	-	4	2	6	10	3	6	9	1	1	-	-	-	-	23	
-	-	-	5	3	3	6	6	4	9	6	4	1	-	-	-	-	24	
-	-	1	-	-	-	-	-	-	-	-	-	-	-	-	-	-	25	
1	-	2	2	1	2	-	3	1	-	1	-	-	-	-	-	-		
1	1	-	1	-	-	2	-	1	2	1	-	-	-	-	-	-		

(1) Voir appendice III pour relation entre les listes internationales intermédiaire et détaillée.

TABLE 59—Causes of death (Intermediate List) by sex and age, in each province, 1935⁽¹⁾—continued

BRITISH COLUMBIA—continued

Int. list No.	Causes of death — Causes de décès	Total	Ages								
			Under 1 year — Moins de 1 an	1 year — 1 an	2 years — 2 ans	3 years — 3 ans	4 years — 4 ans	5 to 9 years — 5 à 9 ans	10 to 14 years — 10 à 14 ans	15 to 19 years — 15 à 19 ans	20 to 24 years — 20 à 24 ans
	CLASS IV—DISEASES OF THE BLOOD AND BLOOD-FORMING ORGANS—CLASSE IV—MALADIES DU SANG ET DES ORGANES HEMATOPOIETIQUES.	85	-	1	-	2	1	2	1	2	2
		66	-	-	-	2	1	1	1	1	1
		25	-	1	-	-	-	1	-	1	1
26	Anaemia—Anémie M.	26	-	-	-	-	-	-	1	-	-
	F.	12	-	-	-	-	-	-	-	-	-
27	Leukaemias, aleukaemias and other diseases of the blood and blood-forming organs—Leucémies, aleucémies et autres maladies du sang et des organes hématopoiétiques.	32	-	1	-	2	1	1	-	1	1
		13	-	-	-	-	-	1	-	1	1
	CLASS V—CHRONIC POISONS AND INTOXICATIONS—CLASSE V—EMPOISONNEMENTS CHRONIQUES ET INTOXICATIONS.	18	-	-	-	-	-	-	-	-	-
		15	-	-	-	-	-	-	-	-	-
		3	-	-	-	-	-	-	-	-	-
28	Alcoholism (acute or chronic)—Alcoolisme (aigu ou chronique). M.	13	-	-	-	-	-	-	-	-	-
	F.	1	-	-	-	-	-	-	-	-	-
29	Other chronic poisonings—Autres empoisonnements chroniques. M.	2	-	-	-	-	-	-	-	-	-
	F.	2	-	-	-	-	-	-	-	-	-
	CLASS VI—DISEASES OF THE NERVOUS SYSTEM AND OF THE ORGANS OF SPECIAL SENSE—CLASSE VI—MALADIES DU SYSTEME NERVEUX ET DES ORGANES DES SENS.	429	17	7	6	1	1	9	6	9	8
		264	8	5	5	1	-	5	3	7	6
		175	9	2	1	-	1	4	3	2	2
30	Simple meningitis—Méningite simple M.	4	2	-	-	-	-	-	-	-	-
	F.	3	-	-	-	-	-	2	-	-	-
31	Progressive locomotor ataxia—Ataxie locomotrice progressive. M.	12	-	-	-	-	-	-	-	1	-
	F.	2	-	-	-	-	-	-	-	-	-
32	Cerebral haemorrhage, cerebral embolism and thrombosis—Hémorragie cérébrale, embolie et thrombose cérébrales. M.	98	-	-	-	-	-	1	-	-	-
	F.	60	-	-	-	-	-	-	-	-	-
33	General paralysis of the insane—Paralysie générale des aliénés. M.	14	-	-	-	-	-	-	-	-	-
	F.	5	-	-	-	-	-	-	-	-	-
34	Dementia praecox and other psychoses—Démence précoce et autres psychoses. M.	53	-	-	-	-	-	-	-	2	2
	F.	48	-	-	-	-	-	-	-	1	1
35	Epilepsy—Epilepsie. M.	12	-	-	1	-	-	2	1	1	1
	F.	4	-	-	-	-	-	-	2	-	-
36	Other diseases of the nervous system—Autres maladies du système nerveux. M.	43	2	2	3	-	-	1	2	1	2
	F.	35	6	-	1	-	1	-	-	1	-
37	Diseases of the eye, ear and their annexes—Maladies de l'œil, de l'oreille et de leurs annexes. M.	20	4	3	1	1	-	2	-	2	1
	F.	16	3	2	-	-	-	1	1	-	1
	CLASS VII—DISEASES OF THE CIRCULATORY SYSTEM—CLASSE VII—MALADIES DE L'APPAREIL RESPIRATOIRE.	1,787	-	-	1	-	-	-	3	7	10
		1,079	-	-	-	-	-	-	4	4	7
		708	-	-	1	-	-	-	3	3	3
39	Acute endocarditis—Endocardite aiguë. M.	11	-	-	-	-	-	-	-	-	4
	F.	8	-	-	-	-	-	-	1	1	-
40	Chronic endocarditis, valvular diseases—Endocardite chronique, affections valvulaires. M.	130	-	-	-	-	-	-	1	1	2
	F.	97	-	-	-	-	-	-	1	2	2
41	Diseases of the myocardium—Maladies du myocarde. M.	253	-	-	-	-	-	-	-	1	-
	F.	193	-	-	-	-	-	-	1	-	-
42	Diseases of the coronary arteries and angina pectoris—Maladies des artères coronaires et angine de poitrine. M.	358	-	-	-	-	-	-	-	-	-
	F.	149	-	-	-	-	-	-	-	-	-
43	Other diseases of the heart—Autres maladies du cœur. M.	36	-	-	-	-	-	-	-	1	1
	F.	23	-	-	-	-	-	-	-	-	1
44	Aneurysm (except of the heart)—Anévrisme (excepté anévrisme du cœur). M.	20	-	-	-	-	-	-	-	-	-
	F.	6	-	-	-	-	-	-	-	-	-
45	Arteriosclerosis and gangrene—Artériosclérose et gangrène. M.	220	-	-	-	-	-	-	-	-	-
	F.	167	-	-	-	-	-	-	-	-	-
46	Other diseases of the circulatory system—Autres maladies de l'appareil circulatoire. M.	51	-	-	-	-	-	-	-	1	-
	F.	65	-	-	1	-	-	-	-	-	-

(1) See Appendix III for relation between Intermediate and Detailed International Lists.

TABLEAU 59—Causes de décès (Liste intermédiaire) selon le sexe et l'âge, dans chaque province, 1935⁽¹⁾—suite

COLOMBIE BRITANNIQUE—suite

Ages																	Not stat- ed Non don- nées	No. liste int.
25 to 29 years — 25 à 29 ans	30 to 34 years — 30 à 34 ans	35 to 39 years — 35 à 39 ans	40 to 44 years — 40 à 44 ans	45 to 49 years — 45 à 49 ans	50 to 54 years — 50 à 54 ans	55 to 59 years — 55 à 59 ans	60 to 64 years — 60 à 64 ans	65 to 69 years — 65 à 69 ans	70 to 74 years — 70 à 74 ans	75 to 79 years — 75 à 79 ans	80 to 84 years — 80 à 84 ans	85 to 89 years — 85 à 89 ans	90 to 94 years — 90 à 94 ans	95 to 99 years — 95 à 99 ans	100 years and over — 100 ans et plus			
2	3	1	4	3	10	8	9	13	9	5	6	1	-	-	-	-	-	
2	8	1	3	3	8	4	5	9	5	4	5	1	-	-	-	-	-	
-	-	-	1	-	2	4	4	4	4	1	1	-	-	-	-	-	-	
1	-	-	-	1	3	1	2	7	4	4	3	1	-	-	-	-	26	
1	3	1	3	2	5	3	3	4	3	-	1	-	-	-	-	-	27	
-	-	-	-	-	2	3	2	-	1	1	-	-	-	-	-	-	-	
1	1	5	-	2	2	2	2	1	-	2	-	-	-	-	-	-	-	
1	1	3	-	1	2	2	2	1	-	2	-	-	-	-	-	-	-	
-	-	2	-	1	-	-	-	-	-	-	-	-	-	-	-	-	-	
1	1	2	-	1	2	2	2	1	-	1	-	-	-	-	-	-	28	
-	-	1	-	-	-	-	-	-	-	-	-	-	-	-	-	-	-	
-	-	1	-	1	-	-	-	-	-	1	-	-	-	-	-	-	29	
-	-	-	-	-	-	-	-	-	-	-	-	-	-	-	-	-	-	
10	11	11	18	33	36	36	43	48	35	38	31	8	-	-	-	-	-	
6	8	5	10	17	18	22	24	26	25	25	22	3	3	5	1	-	1	
4	3	6	8	16	18	14	19	22	10	13	9	5	2	-	-	-	-	
1	-	-	-	-	-	-	1	-	-	-	-	-	-	-	-	-	30	
-	-	-	-	2	-	4	2	1	1	-	-	-	-	-	-	-	31	
-	-	-	-	1	-	-	-	1	10	16	16	3	2	1	-	-	32	
-	-	-	2	4	6	8	9	15	5	10	6	5	2	-	-	-	-	
-	-	-	3	4	6	6	-	1	-	-	-	-	-	-	-	-	33	
-	-	-	2	2	8	1	1	2	-	-	-	-	-	-	-	-	-	
3	4	3	4	6	8	1	6	5	1	3	3	-	-	-	-	-	34	
2	2	4	3	5	9	4	5	7	4	1	-	-	1	-	-	-	-	
-	1	1	-	-	-	-	-	1	1	-	1	-	-	-	-	-	35	
1	1	1	1	1	3	3	4	3	5	6	1	-	-	-	-	-	36	
1	1	1	1	2	3	4	4	3	1	2	3	-	-	-	-	-	-	
1	2	-	-	1	1	-	1	-	1	-	-	-	-	-	-	-	37	
1	-	1	-	1	1	2	-	2	-	-	-	-	-	-	-	-	-	
14	12	23	27	70	107	161	220	233	284	279	182	117	29	5	-	-	3	
8	10	11	19	45	71	109	146	151	174	155	93	57	14	2	-	-	3	
6	2	12	8	25	36	52	74	82	110	124	89	60	15	3	-	-	-	
2	1	-	1	1	-	-	2	-	-	-	-	-	-	-	-	-	39	
1	4	4	-	-	-	-	1	-	-	-	-	-	-	-	-	-	-	
2	2	4	6	10	8	14	14	15	20	19	9	4	-	-	-	-	40	
4	3	3	2	7	6	10	13	8	12	15	8	3	-	1	-	-	-	
1	3	2	5	7	12	22	39	32	33	38	36	17	4	-	-	-	1	
1	2	2	1	3	9	11	15	21	27	37	35	20	7	1	-	-	-	
3	3	4	4	21	30	48	51	59	67	40	13	10	3	-	-	-	2	
-	-	1	-	6	10	7	22	26	25	31	9	11	-	1	-	-	-	
-	1	1	-	1	3	4	5	6	3	5	4	1	-	-	-	-	-	
-	-	1	2	1	-	2	1	2	2	2	2	6	1	-	-	-	-	
-	-	-	-	1	7	1	6	2	1	1	-	1	-	-	-	-	-	
-	-	-	-	1	1	1	1	2	-	1	-	-	-	-	-	-	-	
-	-	-	2	2	5	14	25	31	42	43	26	21	7	2	-	-	-	
-	-	-	2	3	7	12	12	13	32	29	31	19	7	-	-	-	-	
-	-	-	1	2	6	6	4	6	8	9	5	3	-	-	-	-	-	
-	-	1	1	5	3	9	9	10	12	9	4	1	-	-	-	-	-	

(1) Voir appendice III pour relation entre les listes internationales intermédiaire et détaillée.

TABLE 59—Causes of death (Intermediate List) by sex and age, in each province, 1935⁽¹⁾—continued

BRITISH COLUMBIA—continued

Int. list No.	Causes of death — Causes de décès	Total	Ages								
			Under 1 year	1 year	2 years	3 years	4 years	5 to 9 years	10 to 14 years	15 to 19 years	20 to 24 years
			Moins de 1 an	1 an	2 ans	3 ans	4 ans	5 à 9 ans	10 à 14 ans	15 à 19 ans	20 à 24 ans
CLASS VIII—DISEASES OF THE RESPIRATORY SYSTEM—CLASSE VIII—MALADIES DE L'APPAREIL RESPIRATOIRE.		497	72	17	4	4	2	11	3	5	13
		301	34	8	3	3	1	5	2	2	6
		196	38	9	1	1	1	6	1	3	7
47	Bronchitis—Bronchite..... M.	10	5	—	—	—	—	—	—	—	—
	F.	9	2	—	—	—	—	—	—	—	—
48	Pneumonias—Pneumonies..... M.	227	27	8	2	2	1	4	2	2	5
	F.	151	34	9	1	1	—	5	1	1	5
49	Pleurisy—Pleurésie..... M.	9	—	—	—	—	—	1	—	—	—
	F.	8	1	—	—	—	—	—	—	1	1
50	Other diseases of the respiratory system (tuberculosis excepted)—Autres maladies de l'appareil respiratoire (excepté tuberculose)..... M.	55	2	—	1	1	—	—	—	—	1
	F.	28	1	—	—	—	1	1	—	1	1
CLASS IX—DISEASES OF THE DIGESTIVE SYSTEM—CLASSE IX—MALADIES DE L'APPAREIL DIGESTIF.		419	33	11	6	3	5	9	6	8	9
		257	21	5	2	1	2	2	6	4	4
		162	12	6	4	2	3	7	—	4	5
51	Ulcer of the stomach or duodenum—Ulçère de l'estomac ou du duodénum..... M.	58	—	—	—	—	—	—	—	—	1
	F.	15	—	—	—	—	—	—	—	—	—
52	Diarrhoea and enteritis (under 2 years of age)—Diarrhée et entérite (au-dessous de 2 ans)..... M.	11	8	3	—	—	—	—	—	—	—
	F.	12	10	2	—	—	—	—	—	—	—
53	Diarrhoea and enteritis (2 years and over)—Diarrhée et entérite (2 ans et plus)..... M.	9	—	—	—	1	1	—	—	—	—
	F.	14	—	—	1	1	1	—	—	1	—
54	Appendicitis—Appendicite..... M.	50	—	—	2	1	2	4	4	3	3
	F.	21	—	—	—	—	—	—	—	3	—
55	Hernia, intestinal obstruction—Hernie, obstruction intestinale..... M.	52	6	2	1	—	1	1	1	—	—
	F.	19	1	1	—	—	—	—	—	—	1
56	Cirrhosis of the liver—Cirrhose du foie..... M.	21	—	—	—	—	—	—	—	—	—
	F.	8	—	—	—	—	—	—	—	—	—
57	Other diseases of the liver and biliary passages, including biliary calculi—Autres maladies du foie et des voies biliaires, y compris calculs biliaires..... M.	22	1	—	—	—	—	—	—	—	—
	F.	44	—	—	—	—	—	—	—	—	—
58	Other diseases of the digestive system—Autres maladies de l'appareil digestif..... M.	34	6	—	1	—	—	1	1	1	—
	F.	29	1	3	1	—	—	3	—	—	4
CLASS X—DISEASES OF THE GENITO-URINARY SYSTEM—CLASSE X—MALADIES DE L'APPAREIL URINAIRE ET DE L'APPAREIL GENITAL.		466	—	—	2	—	—	4	2	4	5
		299	—	—	1	—	—	2	1	1	2
		167	—	—	1	—	—	2	2	3	3
59	Nephritis—Néphrites..... M.	198	—	—	1	—	—	2	—	1	2
	F.	134	—	—	1	—	—	1	1	1	2
60	Other diseases of the kidneys and ureters—Autres maladies des reins et des urètres..... M.	12	—	—	—	—	—	—	—	—	—
	F.	10	—	—	—	—	—	1	—	—	1
61	Calculi of the urinary passages—Calculs des voies urinaires..... M.	9	—	—	—	—	—	—	—	—	—
	F.	1	—	—	—	—	—	—	—	—	—
62	Diseases of the bladder (tumours excepted)—Maladies de la vessie (excepté tumeurs)..... M.	10	—	—	—	—	—	—	—	—	—
	F.	7	—	—	—	—	—	—	1	—	—
63	Diseases of the urethra, urinary abscess, etc.—Maladies de l'urètre, abcès urinaire, etc..... M.	1	—	—	—	—	—	—	—	—	—
	F.	—	—	—	—	—	—	—	—	—	—
64	Diseases of the prostate—Maladies de la prostate..... M.	68	—	—	—	—	—	—	—	—	—
65	Diseases of the genital organs, not specified as venereal—Maladies des organes génitaux, non désignées comme vénériennes..... M.	1	—	—	—	—	—	—	—	—	—
	F.	15	—	—	—	—	—	—	—	2	—
CLASS XI—DISEASES OF PREGNANCY, CHILD BIRTH AND THE PUERPERAL STATE—CLASSE XI—MALADIES DE LA GROSSESSE, ACCOUCHEMENT, ETAT PUERPERAL.		52	—	—	—	—	—	—	—	3	10
66	Accidents of pregnancy—Accidents de la grossesse..... M.	5	—	—	—	—	—	—	—	—	2
	F.	—	—	—	—	—	—	—	—	—	—
67	Puerperal haemorrhage—Hémorragie puerpérale..... M.	7	—	—	—	—	—	—	—	2	1
	F.	—	—	—	—	—	—	—	—	—	—

(1) See Appendix III for relation between Intermediate and Detailed International Lists.

TABLEAU 59—Causes de décès (Liste intermédiaire) selon le sexe et l'âge, dans chaque province, 1935⁽¹⁾—suite

COLOMBIE BRITANNIQUE—suite

Ages														Not stated — Non don- nés	No. liste int.		
25 to 29 years — 25 à 29 ans	30 to 34 years — 30 à 34 ans	35 to 39 years — 35 à 39 ans	40 to 44 years — 40 à 44 ans	45 to 49 years — 45 à 49 ans	50 to 54 years — 50 à 54 ans	55 to 59 years — 55 à 59 ans	60 to 64 years — 60 à 64 ans	65 to 69 years — 65 à 69 ans	70 to 74 years — 70 à 74 ans	75 to 79 years — 75 à 79 ans	80 to 84 years — 80 à 84 ans	85 to 89 years — 85 à 89 ans	90 to 94 years — 90 à 94 ans			95 to 99 years — 95 à 99 ans	100 years and over — 100 ans et plus
2	8	23	18	14	33	29	33	41	56	36	31	14	14	1	1	1	
4	8	18	14	8	28	19	24	24	41	21	15	5	6			1	
2		5	4	6	11	10	9	17	15	15	16	9	8	1	1		
					1			1	2							1	47
					1			2	2			1					
3	5	16	10	3	17	11	16	21	29	19	14	5	6				
1		4	3	4	6	8	7	11	8	11	16	8	6				
2				2	1	1		1					1				
1			1		1			1		1							
	3	2	4	3	9	7	8	1	10	2	1						
		1		2	3	2	2	3	6	3				2			
14	12	21	17	36	33	35	37	39	36	23	10	10	3	2			1
9	10	13	12	28	21	21	24	26	23	8	7	5	2				1
5	2	8	5	8	12	14	13	13	13	15	3	5	1	2			
3	1	4	3	9	4	11	9	5	4	1	3						51
			1	2	2		4		2	3		1					
		1			1	1		2				2					
2			1	1				2	3	1							
2	7	5	5	9	5	1	1	1	2	2							
	1	2		2	1	2	1	1									
2	1	1	1	4	1	3	7	8	5	1	2	2	2				
		3	1	2	3	1		3		2		1					
		1		1	6	2		4	5	1							
				1	1	1	2	1	2	1							
1			1	2	1	2	6	1	5	2							
		1	2	1	2	9	3	4	6	8	3	3		2			
1	1	1	2	3	3	1	1	5	2	1	2	1					
3	1	2			3	1	2	1	3				1				
3	9	7	19	31	29	34	41	62	58	69	47	24	3	2		1	
3	4	3	14	19	10	25	22	39	39	44	34	26	1	1			
	5	4	5	12	10	9	19	23	19	26	13	8	2	1	1		
3	3	3	12	19	15	16	15	23	22	23	22	14	1	1			59
	3	3	3	5	10	6	17	21	18	22	11	6	1	1		1	
					1	3		3	2	1	1	1					60
	1			2		1	1	1		1	1						
	1				1	2	1	2	1	1							61
						1											
			2							3	2	1					82
										2	1	2	1				
																	63
					2	4	5	8	14	16	9	10					64
	1	1	2	5		1	1	1	1								65
12	10	13	2	1													1
1	1	1															66
1		2	1														67

(1) Voir appendice III pour relation entre les listes internationales intermédiaire et détaillée.

TABLE 59—Causes of death (Intermediate List) by sex and age, in each province, 1935⁽¹⁾—continued

BRITISH COLUMBIA—continued

Int. list No.	Causes of death --- Causes de décès	Total	Ages									
			Under 1 year	1 year	2 years	3 years	4 years	5 to 9 years	10 to 14 years	15 to 19 years	20 to 24 years	
			Moins de 1 an	1 an	2 ans	3 ans	4 ans	5 à 9 ans	10 à 14 ans	15 à 19 ans	20 à 24 ans	
CLASS XI—con.—CLASSE XI—fin												
68	Puerperal septicaemia—Septicémie et infections puerpérales.	18	-	-	-	-	-	-	-	-	-	4
69	Toxaemias of pregnancy: albuminuria, F. eclampsia, etc.—Toxémies de la grossesse: albuminurie, éclampsie, etc.	9	-	-	-	-	-	-	-	-	1	-
70	Other puerperal causes—Autres causes puerpérales.	13	-	-	-	-	-	-	-	-	-	3
CLASS XII—DISEASES OF THE SKIN AND CELLULAR TISSUE M.—CLASSE XII—MALADIES DE LA PEAU ET DU TISSU CELLULAIRE.		13	2	1	-	-	-	-	1	-	1	-
		6	1	-	-	-	-	-	1	-	1	-
		7	1	1	-	-	-	-	-	-	-	-
71	Diseases of the skin and cellular tissue—M. Maladies de la peau et du tissu cellulaire. F.	6	1	-	-	-	-	-	1	-	1	-
		7	1	1	-	-	-	-	-	-	-	-
CLASS XIII—DISEASES OF THE BONES AND ORGANS OF LOCOMOTION—CLASSE XIII—MALADIES DES OS ET DES ORGANES DE LA LOCOMOTION.		14	-	-	1	-	-	-	-	3	1	-
		6	-	-	-	-	-	-	-	1	1	-
		8	-	-	1	-	-	-	-	2	-	-
72	Diseases of the bones and organs of locomotion (tuberculosis and rheumatism F. excepted)—Maladies des os et des organes de la locomotion (excepté tuberculose et rhumatisme).	6	-	-	-	-	-	-	-	1	1	-
		8	-	-	1	-	-	-	-	2	-	-
CLASS XIV—CONGENITAL MALFORMATIONS—CLASSE XIV—VICIES DE CONFORMATION F. CONGENITAUX.		54	45	5	2	-	-	-	1	-	-	-
		30	25	2	2	-	-	-	-	-	-	-
		24	20	3	-	-	-	-	1	-	-	-
73	Congenital malformations (stillbirths not included)—Vicies de conformation congénitiaux (mort-nés non compris).	30	25	2	2	-	-	-	-	-	-	-
		24	20	3	-	-	-	-	1	-	-	-
CLASS XV—DISEASES OF EARLY INFANCY—CLASSE XV—MALADIES DU PREMIER AGE.		214	214	-	-	-	-	-	-	-	-	-
		119	119	-	-	-	-	-	-	-	-	-
		95	95	-	-	-	-	-	-	-	-	-
74	Congenital debility—Débilité congénitale. M. F.	9	9	-	-	-	-	-	-	-	-	-
		9	9	-	-	-	-	-	-	-	-	-
75	Premature birth (stillbirths not included)—Naissance prématurée (mort-nés non compris).	66	66	-	-	-	-	-	-	-	-	-
		57	57	-	-	-	-	-	-	-	-	-
76	Injury at birth (stillbirths not included)—M. Conséquences de l'accouchement (mort-nés non compris).	18	18	-	-	-	-	-	-	-	-	-
		17	17	-	-	-	-	-	-	-	-	-
77	Other diseases peculiar to early infancy—M. Autres maladies spéciales au premier âge. F.	26	26	-	-	-	-	-	-	-	-	-
		12	12	-	-	-	-	-	-	-	-	-
CLASS XVI—SENILITY—CLASSE XVI—SENILITE.		151	-	-	-	-	-	-	-	-	-	-
		78	-	-	-	-	-	-	-	-	-	-
		73	-	-	-	-	-	-	-	-	-	-
78	Senility—Sénilité..... M.	78	-	-	-	-	-	-	-	-	-	-
		73	-	-	-	-	-	-	-	-	-	-

(1) See Appendix III for relation between Intermediate and Detailed International Lists.

TABLE 59—Causes of death (Intermediate List) by sex and age, in each province 1935⁽¹⁾—concluded

BRITISH COLUMBIA—concluded

Int. list No.	Causes of death — Causes de décès	Total	Ages									
			Under 1 year	1 year	2 years	3 years	4 years	5 to 9 years	10 to 14 years	15 to 19 years	20 to 24 years	
			Moins de 1 an	1 an	2 ans	3 ans	4 ans	5 à 9 ans	10 à 14 ans	15 à 19 ans	20 à 24 ans	
CLASS XVII—VIOLENT OR ACCIDENTAL DEATHS—CLASSE XVII—MORTS VIOLENTES OU F. ACCIDENTELLES.		682	5	14	9	9	7	15	19	38	44	
		549	2	11	9	4	4	10	17	33	36	
		133	3	3	-	5	3	5	2	5	8	
79	Suicide..... M.	76	-	-	-	-	-	-	-	1	3	
	F.	30	-	-	-	-	-	-	-	1	5	
80	Homicide..... M.	8	-	-	-	-	-	-	-	1	1	
	F.	4	-	-	-	-	-	1	-	-	2	
81	Accident..... M.	459	2	11	9	4	4	10	17	31	32	
	F.	99	3	3	-	5	3	4	2	4	1	
82	Violent deaths of which the nature (suicide, homicide, accident) is unknown—Morts violentes dont la nature (suicide, homicide, accident) est inconnue.	6	-	-	-	-	-	-	-	-	-	
CLASS XVIII—ILL-DEFINED CAUSES OF DEATH—CLASSE XVIII M.—CAUSES MAL DEFINIES.		38	6	1	1	-	-	-	1	-	3	
		26	5	-	-	-	-	-	-	-	2	
		12	1	1	1	-	-	-	1	-	1	
85	Cause of death not specified or ill-defined—M.	26	5	-	-	-	-	-	-	-	2	
	F.	12	1	1	1	-	-	-	1	-	1	

SPECIAL CLASSES OF ACCIDENTAL DEATHS

(Included also under No. 81 of the Intermediate International List above)

A.	Accidents in mines and quarries—Accidents dans les mines et carrières.	M.	23	-	-	-	-	-	-	-	-	2
		F.	-	-	-	-	-	-	-	-	-	-
B.	Accidents caused by machines—Accidents causés par des machines.	M.	13	-	-	-	-	-	-	-	1	1
		F.	-	-	-	-	-	-	-	-	-	-
C.	Railway accidents—Accidents par chemins de fer.	M.	23	-	-	-	-	-	1	3	4	
		F.	-	-	-	-	-	-	-	-	-	
D.	Street-car accidents—Accidents par tramways.	M.	7	-	-	-	-	-	1	-	-	
		F.	1	-	-	-	-	-	-	-	-	
E.	Automobile and motorcycle accidents—Accidents par automobiles et motocyclettes.	M.	82	-	2	1	2	-	4	3	4	
		F.	20	-	-	1	2	-	-	1	1	
F.	Other land transportation—Autres transports par terre.	M.	9	-	-	-	-	1	2	1	-	
		F.	1	-	-	-	-	-	-	-	-	
G.	Water transportation—Transports par eau.	M.	29	-	-	-	-	1	2	6	-	
		F.	1	-	-	-	-	-	-	-	-	
H.	Air transportation—Transports aériens.	M.	4	-	-	-	-	-	-	-	-	1
		F.	1	-	-	-	-	-	-	-	-	-

(1) See Appendix III for relation between Intermediate and Detailed International Lists.

TABLEAU 59—Causes de décès (Liste intermédiaire) selon le sexe et l'âge, dans chaque province, 1935⁽¹⁾—fin

COLOMBIE BRITANNIQUE—fin

Ages																Not stated	No list int.
25 to 29 years	30 to 34 years	35 to 39 years	40 to 44 years	45 to 49 years	50 to 54 years	55 to 59 years	60 to 64 years	65 to 69 years	70 to 74 years	75 to 79 years	80 to 84 years	85 to 89 years	90 to 94 years	95 to 99 years	100 years and over		
25 à 29 ans	30 à 34 ans	35 à 39 ans	40 à 44 ans	45 à 49 ans	50 à 54 ans	55 à 59 ans	60 à 64 ans	65 à 69 ans	70 à 74 ans	75 à 79 ans	80 à 84 ans	85 à 89 ans	90 à 94 ans	95 à 99 ans	100 ans et plus		
55	39	37	30	60	60	61	36	33	35	27	23	16	3	-	-	7	
48	33	33	25	52	51	53	32	28	26	15	9	8	1	-	-	6	
7	6	4	5	8	6	8	4	5	9	12	14	8	2	-	-	1	
7	4	7	4	6	9	10	7	9	6	1	2	-	-	-	-	79	
4	1	2	4	5	2	3	-	3	-	-	-	-	-	-	-	-	
-	-	1	-	2	-	2	1	-	-	-	-	-	-	-	-	80	
-	-	1	-	-	-	-	-	-	-	-	-	-	-	-	-	-	
41	29	24	21	44	44	40	24	19	20	14	7	6	1	-	-	3	
3	5	1	1	3	4	5	4	2	9	12	14	8	2	-	-	1	
-	-	1	-	-	1	1	-	-	-	-	-	-	-	-	-	3	
-	-	-	-	-	-	-	-	-	-	-	-	-	-	-	-	82	
-	-	1	1	2	1	4	2	7	4	1	1	1	-	-	-	1	
-	-	1	1	2	1	3	2	5	2	1	-	-	-	-	-	1	
-	-	-	-	-	-	1	-	2	2	-	1	1	-	-	-	-	
-	-	1	1	2	1	3	2	5	2	1	-	-	-	-	-	1	
-	-	-	-	-	-	1	-	2	2	-	1	1	-	-	-	85	

CLASSES SPECIALES DE MORTS ACCIDENTELLES

(Compris aussi sous le No. 81 de la liste internationale intermédiaire ci-dessus)

4	2	4	3	1	2	4	1	-	-	-	-	-	-	-	-	-	A.
3	3	-	2	-	-	-	-	2	1	-	-	-	-	-	-	-	B.
2	-	4	-	2	3	1	1	-	1	-	-	-	-	-	-	1	C.
-	-	-	-	2	-	1	-	-	1	1	-	1	-	-	-	-	D.
9	5	2	4	11	10	9	4	5	4	1	1	1	-	-	-	-	E.
1	1	1	-	1	1	-	1	1	1	4	2	1	-	-	-	-	-
-	-	-	-	1	1	-	3	-	-	-	-	-	-	-	-	-	F.
2	2	1	1	2	2	4	2	-	2	1	-	-	-	-	-	1	G.
-	-	-	-	-	1	-	-	-	-	-	-	-	-	-	-	-	-
-	-	-	-	1	1	-	1	-	-	-	-	-	-	-	-	-	H.

(1) Voir appendice III pour relation entre les listes internationales intermédiaire et détaillée.

TABLE 60—Causes of death (Intermediate List) by sex, in cities of 40,000 and over, 1935⁽¹⁾

Int. list No.	Causes of death	Total	Calgary	Edmonton	Halifax	Hamilton	London	Montreal	Ottawa	Quebec	Regina	Saint John	Saskatoon	Toronto	Vancouver	Verdun	Windsor	Winnipeg
No. liste int.	Causes de décès																	
	DEATHS — ALL CAUSES — Total	32,291	774	948	874	1,547	1,949	9,577	1,822	1,862	511	586	467	6,695	2,466	518	853	1,832
	DECES—TOUTES CAUSES. M.	17,140	420	573	459	761	528	5,064	930	916	300	308	269	3,119	1,461	248	478	1,006
	F.	15,151	354	375	415	786	521	4,513	892	946	211	278	198	3,576	1,005	270	375	826
	CLASS I—INFECTIOUS AND PARASITIC DISEASES — M.	3,446	55	97	145	80	70	1,352	177	379	37	42	52	392	267	54	89	158
	CLASSE I—MALADIES INFECTUEUSES ET PARASITAIRES. F.	1,972	31	67	79	41	34	729	89	182	18	21	25	210	174	28	60	84
		1,574	24	30	66	39	36	623	88	197	19	21	27	182	93	26	29	74
1	Typhoid and paratyphoid fever—M.	33	1	2	—	—	—	16	2	2	—	1	2	2	—	1	—	2
	Fièvre typhoïde et paratyphoïde. F.	29	—	1	—	—	—	15	1	—	—	—	1	—	—	1	—	—
3	Small pox—Variole..... M.	1	—	—	—	—	—	—	—	—	—	—	—	—	—	—	—	—
	F.	—	—	—	—	—	—	—	—	—	—	—	—	—	—	—	—	—
4	Measles—Rougeole..... M.	58	1	2	1	4	1	30	3	7	—	—	—	5	—	1	2	1
	F.	55	—	1	—	7	—	22	1	5	2	—	1	12	2	1	1	—
5	Scarlet fever—Scarlatine..... M.	67	—	1	3	—	2	32	5	9	—	—	3	9	—	3	—	—
	F.	49	—	1	—	2	—	28	1	5	—	—	1	9	—	1	—	—
6	Whooping-cough—Coqueluche..... M.	86	1	—	1	1	—	52	5	2	3	—	1	13	—	—	5	2
	F.	63	—	—	3	1	1	35	1	—	1	—	1	14	2	—	3	1
7	Diphtheria—Diphthérie..... M.	47	—	2	1	—	—	10	3	18	—	1	—	4	3	1	2	2
	F.	51	—	—	—	—	—	16	2	20	—	—	—	5	2	1	1	4
8	Influenza—Grippe..... M.	324	15	11	9	11	12	112	15	44	—	—	2	34	31	6	14	8
	F.	354	9	8	16	11	16	119	20	57	2	3	1	50	16	7	8	11
9	Dysentery—Dysenterie..... M.	7	—	—	—	—	—	1	2	1	—	—	—	1	—	—	—	—
	F.	11	—	—	—	—	—	3	—	—	1	—	—	1	—	—	—	—
11	Tuberculosis of the respiratory system—Tuberculose de l'appareil respiratoire. M.	731	4	22	33	9	6	323	35	56	7	13	8	61	97	12	15	30
	F.	577	3	12	27	9	10	262	32	57	5	8	16	41	49	10	9	27
12	Other forms of tuberculosis—Tou-tées autres tuberculoses. M.	154	—	11	7	3	2	49	8	17	—	1	5	18	11	2	8	12
	F.	176	3	1	13	3	1	63	11	27	3	1	4	18	11	1	1	15
13	Syphilis..... M.	202	3	6	15	6	3	75	7	15	2	3	1	25	20	2	6	13
	F.	77	1	4	3	2	2	33	8	6	—	3	1	5	5	—	2	2
14	Purulent infection, septicaemia (non-puerperal)—Infection purulente, septicémie (non puerpérale). M.	39	1	3	—	2	—	9	2	3	2	—	—	9	4	—	2	2
	F.	21	—	—	—	1	—	7	1	2	—	1	—	4	1	—	1	3
15	Malaria—Fièvre et cachexie palu-déennes. M.	3	—	—	1	—	—	—	—	—	—	—	—	—	—	—	—	—
	F.	—	—	—	—	—	—	—	—	—	—	—	—	—	—	—	—	—
16	Diseases due to other protozoal parasites or helminths—Maladies dues à des protozoaires ou à des helminthes. M.	2	—	—	—	—	—	—	—	—	—	—	—	1	—	—	—	1
	F.	5	—	—	—	—	—	3	—	—	—	—	—	1	—	—	—	—
17	Other infectious and parasitic diseases—Autres maladies infectieuses et parasitaires. M.	118	5	7	8	4	6	19	3	7	4	2	3	29	4	1	5	11
	F.	105	8	2	4	2	4	17	10	11	5	3	3	22	3	4	4	7
	CLASS II—CANCER AND OTHER TUMOURS—CLASSE II—CANCER ET AUTRES TUMEURS.	4,867	126	175	110	238	152	1,231	219	202	97	93	93	1,189	435	56	116	364
	M.	2,342	56	85	54	93	58	693	103	91	49	41	49	561	234	24	54	177
	F.	2,525	70	90	56	145	94	628	116	111	48	52	44	599	201	32	62	187
18	Cancer and other malignant tumours—Cancer et autres tumeurs malignes. M.	2,187	55	91	52	88	52	556	98	84	46	38	45	520	217	23	52	170
	F.	2,291	64	68	53	136	83	573	105	96	42	47	35	545	195	28	54	167
19	Tumours, non-malignant, or of M. which the nature is not specified—Tumeurs non malignes ou dont le caractère malin n'est pas spécifié. M.	155	1	4	2	5	6	47	5	7	3	3	4	41	17	1	2	7
	F.	234	6	12	3	9	11	53	11	15	6	5	9	54	6	4	8	20
	CLASS III—RHEUMATIC DISEASES, DISEASES OF NUTRITION AND OF ENDOCRINE GLANDS, AND OTHER GENERAL DISEASES—CLASSE III—MALADIES RHUMATISMALES, MALADIES DE LA NUTRITION, DES GLANDES ENDOCRINES ET AUTRES MALADIES GENERALES.	976	26	29	23	57	32	266	67	63	11	17	17	300	75	24	27	42
	M.	383	19	14	5	24	11	101	28	24	5	7	5	76	44	7	8	14
	F.	593	16	15	18	33	21	165	39	39	6	10	12	124	31	17	19	28
20	Acute rheumatic fever—Rhumatisme articulaire aigu fébrile. M.	72	3	5	4	4	1	20	2	1	1	1	—	20	3	2	2	3
	F.	86	2	2	3	6	4	20	3	10	—	1	—	21	3	3	4	4
21	Chronic rheumatism and gout—M. Rhumatisme chronique et goutte. M.	7	—	1	—	1	—	2	—	2	—	—	—	—	—	—	—	1
	F.	18	—	1	—	—	1	1	5	2	1	1	1	2	2	1	—	—
22	Diabetes mellitus—Diabète sucré. M.	204	5	6	1	11	9	60	12	10	4	5	2	39	28	4	3	5
	F.	341	10	9	12	23	13	119	20	16	3	4	7	55	18	10	10	12

(1) See Appendix III for relation between Intermediate and Detailed International Lists.

TABLEAU 60—Causes de décès (Liste intermédiaire) selon le sexe dans les cités de 40,000 et plus, 1935⁽¹⁾

Int. list No.—No. liste int.	Causes of death—Causes de décès	Total	Calgary	Edmonton	Halifax	Hamilton	London	Montreal	Ottawa	Quebec	Regina	Saint John	Saskatoon	Toronto	Vancouver	Verdun	Windsor	Winnipeg
CLASS III—con—CLASSE III—fin																		
23	Nutritional diseases—Avitaminoses M. F.	5	-	-	-	-	-	3	-	-	-	-	-	-	2	-	-	-
24	Diseases of the thyroid and para-thyroid glands—Maladies de la glande thyroïde et des glandes parathyroïdes.	33	1	1	-	5	3	5	5	1	-	1	1	9	2	1	-	3
25	Other general diseases—Autres maladies générales.	62	1	1	-	3	1	11	9	11	-	2	2	8	9	1	3	2
		46	2	-	1	1	-	8	1	4	2	3	2	12	3	1	1	5
	CLASS IV—DISEASES OF Total THE BLOOD AND BLOOD-FORMING ORGANS—CLASSE IV—MALADIES DU SANG ET DES ORGANES HEMATOPOIETIQUES.	386	11	18	5	13	13	84	27	9	11	5	8	107	36	3	9	27
		295	6	12	1	6	6	48	13	6	6	2	5	51	26	2	5	13
		128	5	6	4	7	7	36	14	3	5	3	3	56	10	1	4	14
26	Anaemia—Anémie M. F.	71	2	5	-	3	1	16	8	1	2	1	2	14	8	1	2	5
27	Leukaemias, aleukaemias and other diseases of the blood and blood-forming organs—Leucémies, aleucémies et autres maladies du sang et des organes hématopoïétiques.	137	4	7	1	3	5	32	5	5	4	1	3	37	18	1	3	8
		75	4	4	2	1	2	21	4	-	3	1	2	18	6	1	2	4
	CLASS V—CHRONIC POISONINGS AND INTOXICATIONS—CLASSE V—EMPOISONNEMENTS CHRONIQUES ET INTOXICATIONS.	66	1	1	2	6	4	12	3	1	-	4	-	17	6	2	1	6
		58	1	1	2	5	4	11	3	1	-	4	-	14	5	1	1	5
		8	-	-	-	1	-	1	-	-	-	-	-	3	1	1	-	1
28	Alcoholism (acute or chronic)—Alcoolisme (aigu ou chronique) M. F.	48	1	1	1	5	3	7	2	1	-	3	-	14	4	1	1	4
29	Other chronic poisonings—Autres empoisonnements chroniques M. F.	10	-	-	1	-	1	4	1	-	-	1	-	3	1	1	-	1
		-	-	-	-	-	-	-	-	-	-	-	-	-	-	-	-	-
	CLASS VI—DISEASES OF Total THE NERVOUS SYSTEM AND OF THE ORGANS OF SPECIAL SENSE—CLASSE VI—MALADIES DU SYSTEME NERVEUX ET DES ORGANES DES SENS.	1,414	32	38	30	87	60	322	87	63	21	28	24	354	98	60	29	81
		732	15	25	19	38	20	168	49	29	10	17	12	172	56	35	18	44
		682	17	13	11	49	40	154	38	34	11	11	7	182	42	25	11	37
30	Simple meningitis—Méningite simple M. F.	49	-	-	-	4	-	21	5	2	-	2	1	9	2	-	-	3
31	Progressive locomotor ataxia—Ataxie locomotrice progressive M. F.	23	-	-	1	-	-	8	2	5	1	-	1	5	-	-	-	-
32	Cerebral haemorrhage, cerebral embolism and thrombosis—Hémorragie cérébrale, embolie et thrombose cérébrales.	262	8	9	6	19	5	37	20	10	1	8	6	82	23	2	10	16
		305	9	7	5	28	13	48	14	13	4	4	1	110	21	4	5	19
33	General paralysis of the insane—Paralyse générale des aliés M. F.	47	-	2	-	2	7	14	-	-	-	-	-	5	-	15	-	2
34	Dementia praecox and other psychoses—Démence précoce et autres psychoses M. F.	16	-	1	-	-	3	6	1	-	-	-	-	3	-	1	-	1
		30	-	2	1	-	4	2	2	-	-	-	-	6	1	12	-	2
		40	-	1	2	7	4	1	1	-	-	1	7	-	15	-	-	2
35	Epilepsy—Epilepsie M. F.	32	-	-	2	2	1	10	2	2	1	-	-	7	1	2	1	1
		21	-	-	-	1	1	6	4	2	-	-	-	3	-	-	1	3
36	Other diseases of the nervous system—Autres maladies du système nerveux M. F.	149	5	10	6	5	2	26	9	9	3	4	6	37	12	2	3	10
		136	5	3	1	10	9	29	8	8	5	1	3	28	14	4	3	5
37	Diseases of the eye, ear and their annexa—Maladies de l'œil, de l'oreille et de leurs annexes M. F.	132	1	1	4	6	-	47	9	6	5	3	4	22	11	1	4	8
		132	3	3	2	8	7	48	8	6	1	5	1	25	7	1	1	6
	CLASS VII—DISEASES OF Total THE CIRCULATORY SYSTEM—CLASSE VII—MALADIES DE L'APPAREIL CIRCULATOIRE.	7,783	294	199	194	472	315	1,753	458	277	92	168	88	2,635	744	93	203	475
		4,016	113	118	88	237	170	879	228	129	57	88	50	1,033	419	37	117	253
		3,777	91	81	106	235	145	874	230	148	35	80	38	1,025	325	56	86	222
38	Pericarditis—Péricardite M. F.	9	1	-	-	1	-	2	-	1	1	-	1	2	-	-	-	-
39	Acute endocarditis—Endocardite aiguë M. F.	65	-	3	5	4	-	16	3	2	-	4	2	16	6	-	2	2
		47	3	-	1	2	3	10	1	2	3	1	-	12	3	-	4	2
40	Chronic endocarditis, valvular diseases—Endocardite chronique, affections valvulaires M. F.	408	11	14	11	10	15	143	15	20	6	8	3	55	64	2	9	22
		458	8	8	6	18	4	169	18	31	6	8	7	87	43	7	6	32

(1) Voir appendice III pour relation entre les listes internationales intermédiaire et détaillée.

TABLE 60—Causes of death (Intermediate List) by sex, in cities of 40,000 and over, 1935⁽¹⁾—continued

Int. list No.— No. liste int.	Causes of death — Causes de décès	Total	Calgary	Edmonton	Halifax	Hamilton	London	Montreal	Ottawa	Quebec	Regina	Saint John	Saskatoon	Toronto	Vancouver	Verdun	Windsor	Winnipeg
CLASS VII—con.—CLASSE VII—fin																		
41	Diseases of the myocardium—M. M. Ladies du myocarde. F.	760	26	17	8	56	41	184	52	15	15	13	15	198	57	13	19	31
42	Diseases of the coronary arteries M. and angina pectoris—Maladies des artères coronaires et angine de poitrine. F.	1,363	37	43	17	86	50	190	65	26	20	32	16	441	181	7	48	104
43	Other diseases of the heart—Autres maladies du cœur. M.	217	2	5	3	7	16	88	17	25	3	1	1	21	7	2	7	12
44	Aneurysm (except of the heart)— Anévrisme (excepté anévrisme du cœur). F.	45	2	2	2	2	1	9	1	1	1	1	1	7	10	1	1	3
45	Arteriosclerosis and gangrene—Ar- tériosclérose et gangrène. M.	897	30	20	36	64	42	176	61	29	6	23	4	238	74	11	24	59
46	Other diseases of the circulatory system—Autres maladies de l'ap- pareil circulatoire. F.	1,074	30	16	54	79	48	203	79	23	4	33	5	318	80	11	26	65
		252	4	14	6	7	5	71	14	10	6	5	6	55	20	2	7	20
		361	8	12	7	21	12	86	19	16	8	6	9	94	26	4	7	26
CLASS VIII—DISEASES OF Total THE RESPIRATORY SYS- M. TEM—CLASSE VIII—MALA- F. DIES DE L'APPAREIL RES- PIRATOIRE.																		
		2,842	72	71	89	130	79	913	167	193	45	60	26	585	139	62	64	147
		1,510	44	41	48	72	35	483	82	104	27	30	17	323	75	31	45	83
		1,302	28	30	41	58	44	430	85	89	18	30	9	262	64	31	19	64
47	Bronchitis—Bronchite M. F.	32	2	1	1	1	1	12	3	3	1	1	1	7	1	1	1	2
48	Pneumonia—Pneumonies M. F.	29	1	1	2	1	1	7	1	1	1	1	1	9	2	2	1	2
49	Pleurisy—Pleurésie M. F.	1,043	24	22	35	45	37	355	70	70	21	26	14	255	48	29	41	65
50	Other diseases of the respiratory system (tuberculosis excepted)— Autres maladies de l'appareil res- piratoire (excepté tuberculose). F.	86	1	5	1	4	—	30	2	13	2	2	1	17	4	1	1	2
		59	1	2	2	2	1	21	4	10	1	1	1	6	4	2	1	1
		190	6	3	4	8	2	50	7	18	4	2	2	44	22	1	3	14
		171	3	5	4	9	5	47	10	14	—	3	1	42	13	3	3	9
CLASS IX—DISEASES OF Total THE DIGESTIVE SYSTEM— M. CLASSE IX—MALADIES DE F. L'APPAREIL DIGESTIF.																		
		2,843	70	105	60	123	69	992	189	193	66	46	56	431	163	40	74	166
		1,642	33	66	39	72	43	570	196	103	38	30	33	240	97	18	48	106
		1,201	37	39	21	51	26	422	83	90	28	16	23	191	66	22	26	60
51	Ulcer of the stomach or duodenum— Ulcère de l'estomac ou du duodé- num. F.	225	6	12	7	9	5	56	5	7	12	5	7	42	25	4	8	15
52	Diarrhoea and enteritis (under 2 M. years of age)—Diarrhée et enté- rite (au-dessous de 2 ans). F.	322	3	1	4	4	5	181	35	37	—	1	1	29	1	5	5	10
53	Diarrhoea and enteritis (2 years and M. over)—Diarrhée et entérite (2 ans F. et plus). F.	240	4	—	3	5	2	137	29	28	—	3	—	11	3	10	—	5
54	Appendicitis—Appendicite M. F.	59	2	4	2	5	—	16	7	3	—	1	—	9	4	—	3	3
		57	1	3	—	4	1	14	2	5	1	1	1	10	8	1	1	4
55	Hernia, intestinal obstruction— Hernie, obstruction intestinale. F.	312	8	22	5	12	6	103	21	20	7	12	8	44	16	2	16	11
56	Cirrhosis of the liver—Cirrhose du foie. F.	200	7	16	4	6	4	70	13	14	8	3	5	22	10	1	4	13
57	Other diseases of the liver and M. biliary passages, including biliary calculi—Autres maladies du foie et des voies biliaires, y compris calculs biliaires. F.	256	8	9	6	11	18	56	13	17	8	3	5	45	16	2	8	31
58	Other diseases of the digestive sys- tem—Autres maladies de l'appa- reil digestif. F.	165	5	5	3	8	8	52	15	9	2	6	4	28	5	2	8	5
		119	1	3	5	5	4	47	6	5	1	2	—	16	11	1	1	11
		73	1	1	—	6	3	32	2	3	4	1	—	12	4	2	—	2
		137	4	4	2	12	2	38	7	3	5	3	7	19	13	1	3	14
		222	9	6	3	14	5	48	16	10	10	—	8	49	16	5	7	16
59	Nephritis—Néphrites M. F.	212	1	11	8	14	3	73	12	11	5	3	5	36	11	3	5	11
		185	6	4	7	7	—	55	6	19	2	1	2	45	12	1	6	12
CLASS X—DISEASES OF Total THE GENITO-URINARY M. SYSTEM—CLASSE X—MA- F. LADIES DE L'APPAREIL URINAIRE ET DE L'APPA- REIL GENITAL.																		
		2,939	52	75	70	126	112	1,251	124	181	47	35	33	384	203	50	83	113
		1,667	35	60	40	60	69	656	69	85	39	22	23	240	138	21	41	78
		1,272	17	15	30	66	52	595	55	96	8	13	10	144	65	29	42	35
59	Nephritis—Néphrites M. F.	1,115	20	31	23	32	27	530	40	62	22	9	11	125	90	19	33	41
60	Other diseases of the kidneys and M. ureters—Autres maladies des F. reins et des urètres. F.	1,041	10	8	22	49	39	532	45	82	6	10	7	95	49	26	34	24
		78	3	3	2	3	5	14	2	3	3	1	2	18	6	—	1	9
		73	2	1	2	7	6	15	4	4	—	—	—	18	5	—	4	5
61	Calculi of the urinary passages— Calculs des voies urinaires. M. F.	44	—	—	2	4	3	10	3	—	1	2	—	7	7	—	1	4
		25	—	1	1	2	2	5	2	2	—	—	—	5	1	—	3	1

(1) See Appendix III for relation between Intermediate and Detailed International Lists.

TABLEAU 60—Causes de décès (Liste intermédiaire) selon le sexe dans les cités de 40,000 et plus, 1935⁽¹⁾—suite

Int. list No.	Causes of death	Total	Calgary	Edmonton	Halifax	Hamilton	London	Montreal	Ottawa	Quebec	Regina	Saint John	Saskatoon	Toronto	Vancouver	Verdun	Windsor	Winnipeg	
No. liste int.	Causes de décès																		
CLASS X—con.—CLASSE X—fin																			
62	Diseases of the bladder (tumours M. excepted)—Maladies de la vessie F. (excepté tumeurs).	33 12	-	1	-	2	-	3	1	3	1	-	1	12 2	7 3	-	-	2	
63	Diseases of the urethra, urinary M. abscess, etc.—Maladies de l'urètre, abcès urinaires, etc.	34 4	2	3	3	-	1	9 3	1	2	1	2	-	4	-	-	3	3 1	
64	Diseases of the prostate—Maladies M. de la prostate.	357	10	22	10	18	24	87	22	15	9	8	8	73	27	2	3	19	
65	Diseases of the genital organs, not M. specified as venereal—Maladies F. des organes génitaux, non désignées comme vénériennes.	9 117	-	5	4	1	-	3 39	-	2	-	1	3	1	1	7	3	1	4
CLASS XI—DISEASES OF Total PREGNANCY, CHILD-BIRTH AND THE PUERPERAL STATE—CLASSE XI—MALADIES DE LA GROSSESSE, ACCOUCHEMENT, ETAT PUERPERAL.																			
66	Accidents of pregnancy—Accidents F. de la grossesse.	30	3	2	-	1	-	7	-	-	3	-	-	7	3	-	1	3	
67	Puerperal hemorrhage—Hémor. F. rugie puerpérale.	32	-	-	3	2	-	12	3	4	-	-	-	7	-	-	-	1	
68	Puerperal septicaemia—Septicémie F. et infections puerpérales.	133	1	7	2	5	2	43	4	11	1	4	1	28	8	3	3	10	
69	Toxaemias of pregnancy: albumin. F. uria, eclampsia, etc.—Toxémies de la grossesse: albuminurie, éclamptie, etc.	76	-	4	7	4	1	23	3	8	4	1	-	10	2	3	4	2	
70	Other puerperal causes—Autres causes puerpérales.	56	3	2	1	2	5	13	8	2	1	-	1	13	1	-	3	1	
CLASS XII—DISEASES OF Total THE SKIN AND CELLULAR M. TISSUE—CLASSE XII—MALADIES DE LA PEAU ET DU TISSU CELLULAIRE.																			
71	Diseases of the skin and cellular M. tissue—Maladies de la peau et du tissu cellulaire.	79 45	4 1	5 5	3 2	3	2	31 13	5 1	7 3	2	-	2	7 8	3 4	2	-	3 2	
CLASS XIII—DISEASES OF Total THE BONES AND ORGANS M. OF LOCOMOTION—CLASSE F. XIII—MALADIES DES OS ET DES ORGANES DE LA LOCOMOTION.																			
72	Diseases of the bones and organs of M. locomotion (tuberculosis and rhuematism excepted)—Maladies des os et des organes de la locomotion (excepté tuberculose et rhumatisme.)	61 29	1 1	2 2	2 1	1	1	14 5	2 2	3	1	2	2	20 5	4 5	1	1	4 3	
CLASS XIV—CONGENITAL Total MALFORMATIONS—CLAS. M. SE XIV—VICES DE CON-F. FORMATION CONGÉNITAUX.																			
73	Congenital malformations (still-births not included)—Vices de conformation congénitaux (mort-nés non compris).	251 243	5 8	5 10	13 9	11 13	7 6	84 74	18 17	13 14	5 5	10 3	3	38 49	13 5	5 4	8 10	13 15	
CLASS XV—DISEASES OF Total EARLY INFANCY—CLASSE M. XV—MALADIES DU PRE-F. MIER AGE.																			
74	Congenital debility—Débilité con-M. génitale.	1,512 821 641	35 19 16	38 25 13	44 27 17	67 35 32	38 26 12	524 300 224	125 69 56	123 63 60	26 15 11	35 16 19	10 6 4	256 161 95	45 24 21	19 12 7	59 32 27	69 41 27	

(1) Voir appendice III pour relation entre les listes internationales intermédiaire et détaillée.

TABLE 60—Causes of death (Intermediate List) by sex, in cities of 40,000 and over, 1935⁽¹⁾—concluded

TABLEAU 60—Causes de décès (Liste intermédiaire) selon le sexe dans les cités de 40,000 et plus, 1935⁽¹⁾—fin

Int. list No. — No. liste int.	Causes of death — Causes de décès	Total	Calgary	Edmonton	Halifax	Hamilton	London	Montreal	Ottawa	Quebec	Regina	Saint John	Saskatoon	Toronto	Vancouver	Verdun	Windsor	Winnipeg
CLASS XV—con.—CLASSE XV—fin																		
75	Premature birth (stillbirths not included)—Naissance prématurée (mort-nés non compris).	489 387	16 12	17 10	16 9	26 22	16 10	141 115	48 43	25 31	8 3	9 14	5 2	96 63	12 14	6 5	20 16	28 18
76	Injury at birth (stillbirths not included)—Conséquences de l'accouchement (mort-nés non compris).	141 103	2 —	2 1	2 2	6 5	3 —	49 42	5 3	7 9	3 5	6 4	1 —	27 17	8 —	2 —	10 6	8 5
77	Other diseases peculiar to early infancy—Autres maladies spéciales F. au premier âge.	144 97	1 3	5 1	4 4	2 5	3 1	61 44	12 6	16 8	3 3	1 1	— 1	26 20	3 2	1 2	2 4	2 4
CLASS XVI—SENILITY—Total																		
CLASSE XVI—SENILITE. M. F.																		
M. F.																		
78	Senility—Sénilité	96 143	5 3	9 4	9 6	10 8	10 5	52 34	16 7	28 19	— —	5 2	6 2	49 33	11 6	15 7	2 2	12 8
CLASS XVII—VIOLENT OR ACCIDENTAL DEATHS—M. F.																		
CLASSE XVII—MORTS VIOLENTES OU ACCIDENTELLES.																		
M. F.																		
79	Suicide	244 67	13 2	10 2	4 1	12 3	7 2	49 5	4 2	4 1	8 2	3 —	5 1	72 25	26 14	3 —	8 4	16 3
80	Homicide	20 33	3 —	— 1	— 2	1 3	— 2	10 6	1 —	2 —	1 —	— —	— 1	3 7	2 —	— 1	— 3	2 4
81	Accident	995 489	29 11	22 14	30 11	44 29	36 19	281 114	45 37	57 14	19 6	12 13	21 11	179 130	112 36	12 4	32 17	64 23
82	Violent deaths of which the nature (suicide, homicide, accident) is unknown—Morts violentes dont la nature (suicide, homicide, accident) est inconnue.	8 —	— —	— —	— —	— —	1 —	— —	— —	— —	— —	— —	— —	— —	4 —	— —	— —	— —
84	Legal execution—Exécution capitale.	5 1	— —	— —	1 —	— —	— —	3 1	— —	— —	1 —	— —	— —	— —	— —	— —	— —	— —
CLASS XVIII—ILL-DEFINED CAUSES OF DEATH—M. F.																		
CLASSE XVIII—CAUSES F. MAL DÉFINIES.																		
M. F.																		
85	Cause of death not specified or ill-defined—Cause de décès non spécifiée ou mal définie.	44 21	— —	— —	1 —	1 2	2 —	37 11	9 6	— 3	— 3	— —	— —	4 1	— —	1 —	— —	2 1

SPECIAL CLASSES OF ACCIDENTAL DEATHS—CLASSES SPECIALES DE MORTS ACCIDENTELLES

(Included also under No. 81 of the Intermediate International List above—Compris aussi sous le No. 81 de la liste internationale intermédiaire ci-dessus).

A.	Accidents in mines and quarries—Accidents dans les mines et carrières.	6	1	1	—	—	—	—	—	—	—	—	—	1	2	—	—	—
B.	Accidents caused by machines—Accidents causés par des machines.	39	4	3	1	3	3	8	1	1	1	—	1	3	4	1	1	4
C.	Railway accidents—Accidents par chemins de fer.	37	—	1	2	—	1	12	1	3	1	1	1	4	2	—	1	5
D.	Street-car accidents—Accidents par tramways.	17	—	—	1	1	—	3	—	—	—	—	—	2	4	—	—	1
E.	Automobile and motorcycle accidents—Accidents par automobiles et motocyclettes.	308	9	5	11	10	10	88	17	15	3	3	1	56	33	5	20	22
F.	Other land transportation—Autres transports par terre.	27	2	1	—	3	1	6	1	2	—	—	2	5	2	—	—	2
G.	Water transportation—Transports par eau.	25	—	—	1	2	—	5	1	—	1	3	—	—	10	2	—	—
H.	Air transportation—Transports aériens.	3	—	—	—	—	—	—	—	—	2	—	—	—	1	—	—	—

(1) See Appendix III for relation between Intermediate and Detailed International Lists—Voir appendice III pour relation entre les listes internationales intermédiaire et détaillée.

MARRIAGES



MARIAGES

TABLE 61—Marriages in Canada by months, 1935

TABLEAU 61—Mariages au Canada par mois, 1935

Province	Total	Months—Mois											
		January Janvier	February Février	March Mars	April Avril	May Mai	June Juin	July Juillet	August Août	September Septembre	October Octobre	November Novembre	December Décembre
Canada (1)	76,903	3,829	4,076	3,934	4,738	4,893	9,865	7,263	7,385	7,946	8,943	8,021	5,760
Prince Edward Island	516	29	24	20	11	22	49	57	51	63	68	90	32
Nova Scotia	3,946	212	232	219	209	222	436	387	351	449	419	517	293
New Brunswick	3,200	135	131	168	170	183	340	329	361	414	366	360	243
Quebec	19,967	905	967	747	1,157	1,446	2,866	2,375	2,197	2,273	2,296	1,316	1,422
Ontario	26,843	1,345	1,381	1,530	1,822	1,806	3,735	2,121	2,773	3,040	2,801	2,650	1,839
Manitoba	5,341	276	296	274	293	335	633	454	435	508	817	682	338
Saskatchewan	6,036	287	324	297	326	249	584	541	370	292	1,120	1,087	559
Alberta	6,010	342	407	392	391	319	660	552	540	391	588	835	593
British Columbia	5,034	298	314	287	359	311	562	447	507	516	508	484	441

(1) Exclusive of Yukon and the Northwest Territories, statistics for which are given in Appendix II—Ne comprend pas le Yukon et les Territoires du Nord-Ouest dont les statistiques sont données dans l'appendice II.

TABLE 62—Marriages—Conjugal condition of contracting parties, by provinces, 1935

TABLEAU 62—Mariages—Etat civil des conjoints dans chaque province, 1935

Province	Total marriages Total des mariages	Marriages between—Mariages entre								Per cent of bride-grooms who were Pourcentage des époux qui étaient			Per cent of brides who were Pourcentage des épouses qui étaient			
		Bachelors and Célibataires et		Widowers and Veufs et		Divorced men and Divorcés et		Bachelors Célibataires	Widowers Veufs	Divorced Divorcés	Bachelors Célibataires	Widowers Veufs	Divorced Divorcés	Bachelors Célibataires	Widowers Veufs	Divorced Divorcés
		Spinsters Célibataires	Widowed women Veuves	Spinsters Célibataires	Widowed women Veuves	Spinsters Célibataires	Widowed women Veuves									
Canada (1)	76,802	69,456	1,281	486	2,967	1,773	116	629	91	94	92.6	6.3	1.1	95.0	4.1	0.9
Prince Edward Island	516	466	10	2	25	10	-	2	1	-	92.6	6.8	0.6	95.5	4.1	0.4
Nova Scotia	3,946	3,556	84	19	164	73	3	39	4	4	92.7	6.1	1.2	95.3	4.1	0.7
New Brunswick	3,200	2,875	64	10	120	86	6	28	2	-	92.4	6.6	0.9	94.5	4.8	0.8
Quebec	19,967	18,026	333	34	963	547	8	37	13	6	92.1	7.6	0.3	95.3	4.5	0.2
Ontario	26,843	24,566	320	100	960	582	36	227	26	26	93.1	5.9	1.0	95.9	3.5	0.6
Manitoba	5,341	4,775	98	58	190	125	16	62	8	9	92.3	6.2	1.5	94.1	4.3	1.6
Saskatchewan	6,036	5,574	87	30	182	113	6	40	2	2	94.3	5.0	0.7	96.0	3.3	0.6
Alberta	6,010	5,353	146	84	156	115	20	84	10	12	92.9	5.3	1.8	93.6	4.5	1.9
British Columbia	5,034	4,265	139	140	177	122	21	110	25	35	90.3	6.4	3.4	90.4	5.7	3.9

(1) Exclusive of Yukon and the Northwest Territories, statistics for which are given in Appendix II—Ne comprend pas le Yukon et les Territoires du Nord-Ouest dont les statistiques sont données dans l'appendice II.

TABLE 63—Marriages reported in rural and urban parts of counties or census divisions, 1935

Counties or divisions Comtés ou divisions	Total	Rural Ruraux	Urban Urbains	Counties or divisions Comtés ou divisions	Total	Rural Ruraux	Urban Urbains
Canada (Total)	76,893	27,124	49,769	Quebec con.—fin			
Prince Edward Island	516	279	237	Matane	169	169	—
Kings	84	75	9	Matapedia	201	201	—
Prince	181	116	65	Mégantic	215	143	72
Queens	251	58	163	Missisquoi	120	71	49
Nova Scotia	3,916	1,495	2,451	Montcalm	92	92	—
Annapolis	119	102	17	Montmagny	108	74	34
Antigonish	66	33	33	Montmorency	88	88	—
Cape Breton	726	104	622	Montreal and Jesus Is-	7,940	74	7,866
Colchester	219	67	152	lands—Isles	7,871	21	7,850
Cumberland	304	76	228	Montreal Island—Isle	69	53	16
Digby	124	105	19	Jesus Island—Isle	53	53	—
Guysborough	77	65	12	Napierville	17	17	—
Halifax	873	198	675	New Quebec	178	142	34
Hants	175	103	72	Nicolet	160	130	30
Inverness	108	80	28	Papineau	98	98	—
Kings	217	105	112	Pontiac	190	181	9
Lunenburg	231	133	98	Portneuf	1,097	168	929
Pictou	209	62	207	Quebec	115	66	49
Queens	110	64	46	Richelieu	151	97	54
Richmond	46	46	—	Richmond	234	178	56
Shelburne	55	65	20	Rimouski	170	116	54
Victoria	28	24	—	Rivière du Loup	90	69	21
Yarmouth	169	59	110	Rouville	216	67	149
New Brunswick	3,200	1,511	1,389	St. Hyacinthe	155	49	106
Albert	46	46	—	St. Jean	478	115	363
Carleton	242	196	46	St. Maurice	113	113	—
Charlotte	149	51	98	Saguenay	199	75	114
Gloucester	295	246	49	Shefford	290	12	278
Kent	155	155	—	Sherbrooke	34	34	—
Kings	111	85	26	Soulanges	172	62	110
Madawaska	205	146	59	Stanstead	289	122	167
Northumberland	238	192	76	Témiscamingue	147	147	—
Queens	80	80	—	Témiscouata	255	112	143
Restigouche	226	130	96	Terrebonne	66	55	11
Saint John	527	80	447	Vaudreuil	94	79	15
Sunbury	112	54	19	Verchères	122	122	—
Victoria	469	93	282	Wolfe	88	88	—
Westmorland	291	100	191	Yamaska			
York				Ontario	26,843	6,884	19,959
Quebec	19,367	7,689	12,278	Addington	33	33	—
Abitibi	218	202	16	Algoma	344	65	279
Argenteuil	113	73	40	Brant	415	69	346
Arthabaska	169	119	50	Bruce	252	148	104
Beaufort	111	93	18	Carleton	1,338	159	1,179
Beauce	279	249	30	Cochran	502	182	320
Bessières	153	20	133	Dufferin	92	67	25
Bellechasse	137	137	—	Dundas	100	100	—
Berthier	133	116	17	Durham	178	94	84
Bonaventure	215	215	—	Elgin	294	124	170
Brome	59	59	—	Essex	1,311	155	1,156
Chambly	112	29	83	Frontenac	334	78	256
Champlain	168	96	62	Glenora	101	68	33
Charlevoix	135	135	—	Greenville	120	76	44
Châteauguay	57	51	6	Grey	365	154	211
Chicoutimi	340	126	214	Haldimand	126	94	32
Compton	111	89	22	Haliburton	42	42	—
Deux Montagnes	74	74	—	Halton	152	59	93
Dorchester	150	150	—	Hastings	527	270	257
Drummond	225	106	125	Huron	270	188	82
Frontenac	196	172	24	Kenora	171	24	147
Gaspé East—Est	180	180	—	Kent	492	145	347
Gaspé West—Ouest	67	67	—	Lambton	370	177	193
Gatineau	162	134	28	Lanark	214	55	159
Hull	300	45	255	Leeds	236	93	143
Huntingdon	87	64	23	Lennox	74	24	50
Iberville	58	30	28	Lincoln	369	97	272
Îles de la Madeleine	47	47	—	Manitowlin	107	90	17
Joliette	173	100	73	Middlesex	970	181	789
Kamouraska	143	143	—	Muskoka	159	44	115
Labelle	154	154	—	Nipissing	355	103	252
Lac St. Jean East—Est	136	97	39	Norfolk	182	108	74
Lac St. Jean West—Ouest	236	208	28	Northumberland	201	129	72
Laprairie	68	51	17	Ontario	421	124	297
L'Assomption	92	64	28	Oxford	373	155	218
Lavolette	203	95	108	Perry Sound	203	135	68
Lévis	143	79	64	Peel	195	149	46
L'Islet	119	119	—	Perth	315	118	197
Lothière	153	153	—	Peterborough	332	87	245
Maskinongé	109	75	34	Prescott	180	104	76
				Prince Edward	99	58	41
				Rainy River	94	21	73
				Renfrew	394	181	213

TABLEAU 63—Mariages constatés dans les parties rurales et urbaines des comtés ou divisions de recensement, 1935

Counties or divisions — Comtés ou divisions	Total	Rural — Ruraux	Urban — Urbains	Counties or divisions — Comtés ou divisions	Total	Rural — Ruraux	Urban — Urbains
Ontario—con.—fin				Saskatchewan—con.—fin			
Russell.....	102	91	11	Division No. 14.....	416	295	121
Simcoe.....	541	183	358	Division No. 15.....	685	445	240
Stormont.....	283	58	225	Division No. 16.....	380	280	100
Sudbury.....	598	198	400	Division No. 17.....	174	174	-
Thunder Bay.....	491	48	443	Division No. 18.....	38	38	-
Timiskaming.....	399	284	115	Alberta			
Victoria.....	159	71	88	Division No. 1.....	6,010	2,176	3,834
Waterloo.....	676	93	583	Division No. 2.....	252	44	208
Welland.....	642	171	471	Division No. 3.....	545	96	459
Wellington.....	424	154	270	Division No. 4.....	76	64	12
Wentworth.....	1,511	128	1,383	Division No. 5.....	119	81	38
York.....	7,615	778	6,837	Division No. 6.....	80	52	28
Manitoba				Division No. 7.....	1,398	193	1,205
Division No. 1.....	124	124	-	Division No. 8.....	230	193	37
Division No. 2.....	245	221	24	Division No. 9.....	493	133	360
Division No. 3.....	111	97	14	Division No. 10.....	100	100	-
Division No. 4.....	58	58	-	Division No. 11.....	414	326	88
Division No. 5.....	161	122	39	Division No. 12.....	1,501	174	1,327
Division No. 6.....	3,026	165	2,861	Division No. 13.....	61	32	29
Division No. 7.....	291	71	220	Division No. 14.....	208	208	-
Division No. 8.....	89	49	39	Division No. 15.....	206	206	-
Division No. 9.....	196	161	35	Division No. 16.....	107	107	-
Division No. 10.....	93	63	30	Division No. 17.....	173	130	43
Division No. 11.....	150	124	25	British Columbia(?)			
Division No. 12.....	87	87	-	Division No. 1.....	5,034	1,419	3,615
Division No. 13.....	208	115	93	Division No. 2.....	120	50	70
Division No. 14.....	143	143	-	Division No. 3.....	284	66	218
Division No. 15.....	90	90	-	Division No. 4.....	297	175	122
Division No. 16.....	270	225	45	Division No. 5.....	2,964	435	2,529
Saskatchewan				Division No. 5A.....	755	254	501
Division No. 1.....	204	167	37	Division No. 5B.....	39	39	-
Division No. 2.....	171	111	60	Division No. 6A.....	145	64	81
Division No. 3.....	213	164	49	Division No. 6B.....	38	38	-
Division No. 4.....	145	90	55	Division No. 7.....	69	59	10
Division No. 5.....	306	244	62	Division No. 8A.....	101	66	35
Division No. 6.....	795	215	580	Division No. 8B.....	60	60	-
Division No. 7.....	383	135	248	Division No. 9A.....	7	7	-
Division No. 8.....	254	147	107	Division No. 9B.....	-	-	-
Division No. 9.....	456	247	209	Division No. 9C.....	103	50	53
Division No. 10.....	265	237	28	Division No. 9D.....	4	4	-
Division No. 11.....	740	193	547	Division No. 10A.....	-	-	-
Division No. 12.....	223	129	94	Division No. 10B.....	2	2	-
Division No. 13.....	188	145	43	Division No. 10C.....	50	50	-

(1) Exclusive of Yukon and the Northwest Territories, statistics for which are given in Appendix II—Ne comprend pas le Yukon et les Territoires du Nord-Ouest dont les statistiques sont données dans l'appendice II.

(2) Divisions in British Columbia are census divisions and the correspondence of their subdivisions with those in Census publications is as follows—Les divisions en Colombie Britannique sont des divisions de recensement et leurs subdivisions correspondent comme suit aux subdivisions figurant dans les publications du recensement: 5A=5a, b, c, d; 5B=5e, f; 6A=6a, b, c; 6B=6d, e, f; 8A=8a, b, c, d; 8B=8, e, f, g; 9A=9a; 9B=9b; 9C=9c, d, e; 9D=9f; 10A=10a; 10B=10b; 10C=10c, d.

NOTE.—"Urban" includes cities and towns of 1,000 population and over, "Rural" the remaining parts. The classification of cities and towns is according to the Census of 1931. For the number of marriages in each city or town of 1,000 population and over, see Table 28, pages 43-48.—"Urbains" comprend les cités et villes ayant une population de 1,000 âmes et au-dessus, le reste est inclus avec "Ruraux". La classification des cités et villes est selon le recensement de 1931. Pour le nombre des mariages de chaque cité ou ville de 1,000 âmes et plus, voir tableau 28, pages 43-48.

TABLE 64—Marriages—Ages of bridegrooms and brides, 1935

No.	Age of bridegroom — Age de l'époux	Total grooms — Total des époux	Age of bride															
			Un- der 16 — Moins de 16	16	17	18	19	20	21	22	23	24	25	26	27	28	29	
CANADA (1)																		
1	Under 18—Moins de 18	101	7	14	23	22	12	7	3	5	2	4	—	1	1	—	—	
2	18	404	10	33	58	132	74	43	18	14	11	4	2	2	1	—	—	
3	19	1,073	21	73	136	241	227	145	92	58	28	27	11	5	2	2	1	
4	20	2,096	27	80	221	404	376	383	234	157	83	59	25	14	15	6	4	
5	21	4,728	37	161	348	798	768	738	811	407	274	140	86	59	32	29	15	
6	22	5,604	28	133	311	695	815	866	970	643	465	260	172	100	46	35	18	
7	23	6,270	16	116	289	641	728	831	1,027	804	671	426	262	160	103	67	30	
8	24	6,571	30	101	200	554	700	773	944	889	750	643	390	221	140	82	46	
9	25	6,423	26	78	184	426	531	660	879	793	741	604	547	352	224	136	83	
10	26	6,066	17	54	142	330	449	560	685	667	656	653	605	451	277	207	101	
11	27	5,592	13	51	140	278	351	419	614	539	576	584	540	454	383	243	159	
12	28	4,865	13	47	82	229	269	330	436	475	464	479	420	412	361	328	184	
13	29	4,076	6	31	73	145	232	275	329	380	387	391	314	324	298	250	230	
14	30	3,415	5	26	47	102	153	189	273	299	246	337	282	306	244	246	186	
15	31	2,622	4	17	33	79	110	144	209	201	211	204	213	226	189	187	136	
16	32	2,332	2	20	21	83	82	112	174	176	177	177	196	171	178	143	133	
17	33	1,752	5	6	15	40	69	74	116	113	136	140	125	122	123	117	103	
18	34	1,612	2	8	17	46	49	67	89	111	128	119	113	96	125	96	81	
19	35	1,417	6	8	13	21	43	60	86	76	90	90	103	91	86	96	78	
20	36	965	1	3	5	26	23	41	47	48	38	60	63	65	51	56	47	
21	37	877	—	6	5	11	21	27	42	37	40	53	67	56	67	64	41	
22	38	776	—	1	6	5	20	25	36	24	34	35	45	46	56	64	41	
23	39	701	—	—	3	9	16	16	26	41	34	24	35	38	34	37	55	
24	40	595	—	2	4	12	12	26	22	22	30	20	25	29	20	28	30	
25	41	421	—	2	2	2	4	10	15	15	19	19	22	14	17	15	13	
26	42	462	—	1	2	8	6	4	20	20	9	18	18	21	25	15	18	
27	43	376	—	—	2	4	1	8	8	11	10	15	14	15	14	26	21	
28	44	315	—	—	2	3	2	7	4	8	9	11	10	10	7	13	11	
29	45	353	—	—	2	2	3	4	6	9	13	5	12	9	15	10	17	
30	46	310	—	—	—	2	1	2	7	5	9	8	5	11	15	13	6	
31	47	291	—	—	—	4	2	3	5	10	3	9	7	8	8	6	9	
32	48	274	—	—	—	1	—	2	2	6	3	10	3	7	9	9	9	
33	49	264	—	—	—	2	3	1	3	1	2	6	7	6	6	4	16	
34	50-54	959	1	—	2	1	5	6	6	10	15	13	10	11	17	20	16	
35	55-59	751	—	1	1	1	2	4	1	6	7	4	4	8	9	13	9	
36	60-64	469	—	—	—	1	1	1	1	2	1	1	—	—	—	2	2	
37	65-69	355	—	—	—	1	—	—	1	1	—	2	—	—	—	1	—	
38	70-74	203	—	—	—	—	—	—	—	—	—	—	1	—	—	—	—	
39	75-79	84	—	—	—	—	—	—	—	—	1	—	—	—	—	—	—	
40	80 and over—80 et plus	22	—	—	—	—	—	—	—	—	1	—	—	—	—	—	2	
41	Not stated—Non donné	51	—	—	1	—	1	—	—	1	—	—	—	—	—	1	—	
Total brides—Total des épouses		76,893		281	1,074	2,388	5,361	6,161	6,944	8,242	7,084	6,374	5,654	4,755	3,921	3,205	2,670	1,901

(1) Exclusive of Yukon and the Northwest Territories, statistics for which are given in Appendix II.

PRINCE EDWARD ISLAND

No.	Age of bridegroom — Age de l'époux	Total grooms — Total des époux	Un- der 16 — Moins de 16	16	17	18	19	20	21	22	23	24	25	26	27	28	29
1	Under 18—Moins de 18	1	—	—	1	—	—	—	—	—	—	—	—	—	—	—	—
2	18	5	—	—	—	2	—	1	—	—	—	—	—	—	—	—	—
3	19	12	—	1	3	2	4	1	1	1	—	—	—	—	—	—	—
4	20	13	—	—	3	4	1	1	2	1	—	—	—	—	—	—	—
5	21	39	—	—	2	6	5	6	4	2	4	2	3	2	—	—	—
6	22	34	—	3	1	4	7	4	9	2	3	1	—	—	—	—	—
7	23	39	—	—	4	7	4	7	6	3	1	2	3	1	1	—	1
8	24	36	—	—	1	5	3	4	7	5	5	4	—	—	—	—	1
9	25	46	—	2	5	1	2	5	8	6	5	3	6	3	—	—	1
10	26	39	—	—	1	1	4	4	3	4	4	1	1	2	5	3	1
11	27	33	—	—	1	3	6	2	5	1	3	3	—	3	1	1	2
12	28	20	—	1	—	—	—	—	1	1	1	3	1	2	4	3	—
13	29	22	—	—	1	1	2	3	2	2	2	2	—	1	1	1	3
14	30	21	—	—	—	1	2	1	2	2	2	3	1	3	1	—	2
15	31	13	—	—	1	1	—	1	1	1	1	3	1	—	—	—	—
16	32	21	—	—	—	2	—	1	2	1	3	—	1	1	3	2	—
17	33	9	—	—	—	—	1	1	2	1	—	—	—	—	2	—	2
18	34	19	—	—	1	2	—	—	—	2	2	1	—	2	2	—	2
19	35	10	—	—	—	—	—	1	1	—	2	1	2	1	—	—	—
20	36	7	—	—	—	—	—	—	—	—	—	—	2	—	—	—	—
21	37	5	—	—	—	—	—	1	—	—	—	—	—	—	—	—	1
22	38	12	—	—	—	—	—	—	2	—	—	—	—	1	—	—	—
23	39	6	—	—	—	—	—	—	1	—	—	—	—	1	—	—	1
24	40	3	—	—	—	—	—	—	—	—	—	—	1	—	—	—	—
25	41	1	—	—	—	—	—	—	—	—	—	—	—	—	—	—	—
26	42	6	—	—	—	—	1	—	—	1	—	—	1	—	—	—	—
27	43	4	—	—	—	—	—	—	—	—	—	—	—	—	—	—	—
28	44	1	—	—	—	—	—	—	—	—	—	—	—	—	—	—	—
29	45	4	—	—	—	—	—	—	—	—	—	—	1	—	1	—	—
30	46	3	—	—	—	—	—	—	—	—	—	—	—	—	—	—	—
31	47	2	—	—	—	—	—	—	—	—	—	—	—	—	—	—	—
32	48	1	—	—	—	—	—	—	—	—	—	—	—	—	—	—	—
33	49	5	—	—	—	—	—	—	—	—	1	—	—	—	—	—	1
34	50-54	8	—	1	—	—	—	—	—	—	—	—	—	—	—	—	—
35	55-59	6	—	—	—	—	—	—	—	—	—	—	—	—	—	—	—
36	60-64	4	—	—	—	—	—	—	—	—	—	—	—	—	—	—	—
37	65-69	2	—	—	—	—	—	—	—	—	—	—	—	—	—	—	—
38	70-74	1	—	—													

TABLE 64—Marriages—Ages of bridegrooms and brides, 1935—continued

No	Age of bridegroom — Age de l'époux	Total grooms — Total des époux	Age of bride																
			Un- der 16 — Moins de 16	16	17	18	19	20	21	22	23	24	25	26	27	28	29		
NOVA SCOTIA																			
1	Under 18—Moins de 18	11	-	1	5	2	2	-	-	-	-	-	-	-	-	-	-	-	
2	18	35	-	1	5	10	9	4	2	1	3	-	-	-	-	-	-	-	
3	19	93	1	6	19	19	18	10	11	3	2	3	-	-	1	-	-	-	
4	20	122	2	4	21	21	23	19	17	7	6	1	-	-	-	-	-	1	
5	21	319	2	22	29	45	44	33	77	24	16	12	5	1	5	1	-	-	
6	22	335	1	8	29	42	44	43	84	31	25	10	9	3	2	-	-	-	
7	23	358	1	14	18	44	51	31	65	43	29	26	9	5	9	6	-	-	
8	24	321	-	6	10	35	35	31	61	30	37	27	24	9	5	3	4	4	
9	25	289	2	6	6	24	25	33	44	33	32	30	14	11	11	4	4	4	
10	26	265	3	5	7	21	19	25	35	35	33	25	19	11	9	5	6	6	
11	27	257	-	7	8	9	16	23	30	29	28	26	24	15	15	12	6	6	
12	28	219	-	1	4	13	8	10	25	25	26	20	18	16	12	16	7	7	
13	29	198	-	3	8	14	18	18	23	21	16	21	8	16	13	9	12	12	
14	30	150	-	1	4	3	7	11	11	12	5	15	15	16	10	10	12	11	
15	31	105	-	1	5	2	7	9	9	15	11	8	8	12	5	6	1	1	
16	32	118	-	2	4	4	5	10	9	7	14	8	8	6	8	9	5	5	
17	33	84	-	2	1	3	2	8	4	9	6	5	4	6	3	5	5	5	
18	34	78	-	1	1	5	6	3	5	7	8	4	1	4	5	8	5	2	
19	35	72	1	1	2	3	3	3	9	5	4	5	5	3	6	2	1	1	
20	36	55	-	-	-	-	1	4	1	2	2	3	5	1	2	6	1	3	
21	37	46	-	-	-	-	-	1	1	1	2	1	6	3	4	2	3	4	
22	38	49	-	-	-	-	1	1	3	2	4	3	2	2	5	3	4	4	
23	39	40	-	-	-	1	1	1	1	-	2	3	2	3	2	4	4	4	
24	40	34	-	-	1	2	1	1	1	1	1	1	2	1	3	4	3	3	
25	41	28	-	2	1	-	-	1	2	1	-	1	1	1	4	2	2	2	
26	42	21	-	-	-	1	-	-	3	1	-	-	1	2	1	1	1	1	
27	43	14	-	-	-	-	-	1	-	-	1	-	1	1	1	-	-	3	
28	44	18	-	-	-	-	-	-	-	-	-	1	-	-	-	2	-	-	
29	45	17	-	-	-	-	-	-	1	2	1	-	-	1	-	-	-	1	
30	46	22	-	-	-	-	-	1	1	-	1	1	1	1	-	-	-	-	
31	47	12	-	-	-	-	-	-	-	-	2	1	1	1	-	-	-	-	
32	48	15	-	-	-	-	-	-	1	1	-	1	1	2	1	-	-	-	
33	49	14	-	-	-	-	-	-	-	-	-	-	1	1	1	1	1	1	
34	50-54	56	-	-	-	-	2	1	-	1	1	3	2	1	1	1	1	1	
35	55-59	39	-	1	-	-	-	-	-	2	2	-	1	-	1	1	-	-	
36	60-64	16	-	-	-	-	-	-	-	-	-	-	-	-	-	-	-	-	
37	65-69	13	-	-	-	-	-	-	1	-	-	-	-	-	-	-	-	-	
38	70-74	4	-	-	-	-	-	-	-	-	-	-	-	-	-	-	-	-	
39	75-79	5	-	-	-	-	-	-	-	1	-	-	-	-	-	-	-	-	
40	80 and over—80 et plus	1	-	-	-	-	-	-	-	-	-	-	-	-	-	-	-	-	
41	Not stated—Non donné	-	-	-	-	-	-	-	-	-	-	-	-	-	-	-	-	-	
Total brides—Total des épouses		3,346	13	88	180	315	340	328	540	347	321	266	193	149	143	124	124	94	
NEW BRUNSWICK																			
1	Under 18—Moins de 18	5	-	1	-	2	1	-	-	-	-	1	-	-	-	-	-	-	
2	18	30	-	3	9	5	5	2	1	1	-	3	-	-	-	-	-	-	
3	19	80	1	4	10	25	14	11	13	9	4	3	1	-	-	-	2	-	
4	20	124	1	3	19	28	24	14	35	21	7	6	8	1	-	-	-	-	
5	21	239	3	11	21	37	45	33	35	21	7	11	11	8	2	3	-	-	
6	22	270	2	10	25	35	33	45	41	25	24	8	6	6	6	6	6	6	
7	23	284	3	8	20	33	41	29	35	36	19	20	18	7	4	2	4	4	
8	24	286	2	11	19	25	39	39	35	39	28	14	12	11	8	4	4	7	
9	25	255	1	3	9	29	31	25	29	27	21	24	17	13	19	9	7	7	
10	26	236	-	3	6	20	22	21	26	28	23	17	17	17	19	9	3	8	
11	27	220	-	1	7	18	18	14	35	20	24	22	13	7	20	7	7	8	
12	28	176	-	3	3	8	21	13	17	18	10	11	20	12	10	10	6	6	
13	29	155	-	2	3	7	9	13	8	13	15	13	15	11	11	9	9	9	
14	30	129	-	-	7	8	10	13	13	8	15	8	6	6	11	13	3	3	
15	31	92	-	2	7	6	8	6	6	11	4	4	6	9	3	7	4	4	
16	32	84	1	2	1	3	6	7	9	9	5	9	5	1	7	1	4	4	
17	33	59	1	1	5	4	2	2	6	7	5	4	2	3	3	3	4	4	
18	34	56	-	-	3	3	6	4	2	3	4	6	3	3	4	3	4	4	
19	35	49	-	-	2	2	1	5	3	4	5	3	3	3	1	1	2	2	
20	36	18	-	-	2	1	1	1	1	1	3	3	3	1	1	4	-	-	
21	37	43	-	-	-	2	3	2	1	4	2	3	3	2	1	4	-	7	
22	38	25	-	-	1	-	1	1	1	1	1	1	1	3	3	-	-	3	
23	39	27	-	-	-	1	2	1	5	1	1	1	1	1	1	1	1	3	
24	40	29	-	-	-	-	2	1	2	3	-	1	2	2	1	1	3	2	
25	41	12	-	-	-	-	-	-	1	1	1	1	1	-	-	-	-	-	
26	42	15	-	1	-	2	-	-	1	1	1	1	1	1	1	-	-	-	
27	43	14	-	-	1	-	-	-	2	1	1	1	-	1	-	1	1	-	
28	44	11	-	-	2	-	-	-	-	1	1	2	1	-	-	1	1	-	
29	45	20	-	1	-	-	-	1	-	1	-	1	1	-	-	2	-	-	
30	46	11	-	-	-	-	-	-	-	1	-	-	-	-	-	-	-	-	
31	47	7	-	-	-	-	-	1	-	-	-	-	1	1	1	-	-	-	
32	48	10	-	-	-	-	-	-	-	-	-	-	1	1	-	-	-	-	
33	49	9	-	-	-	-	-	-	-	-	-	-	2	-	-	-	-	-	
34	50-54	34	-	-	-	1	-	1	1	1	1	1	-	-	-	3	-	-	
35	55-59	32	-	-	-	-	-	-	-	-	-	1	-	-	-	-	-	-	
36	60-64	23	-	-	-	-	-	-	-	-	-	-	-	-	-	-	-	-	
37	65-69	18	-	-	-	-	-	-	-	-	-	-	-	-	-	-	-	-	
38	70-74	8	-	-	-	-	-	-	-	-	-	-	-	-	-	-	-	-	
39	75-79	4	-	-	-	-	-	-	-	-	-	-	-	-	-	-	-	-	
40	80 and over—80 et plus	1	-	-	-	-	-	-	-	-	-	-	-	-	-	-	-	-	
41	Not stated—Non donné	-	-	-	-	-	-	-	-	-	-	-	-	-	-	-	-	-	
Total brides—Total des épouses		3,290	15	67	154	306	339	305	325	297	229	298	169	128	120	100	73	73	

TABLE 64—Marriages—Ages of bridegrooms and brides, 1935—continued

No.	Age of bridegroom — Age de l'époux	Total grooms — Total des époux	Age of bride																
			Under 16 — Moins de 16	16	17	18	19	20	21	22	23	24	25	26	27	28	29		
QUEBEC																			
1	Under 18—Moins de 18.	19	3	4	2	2	2	1	—	4	—	—	—	—	—	—	—	—	—
2	18	62	1	5	6	19	10	10	1	1	2	—	—	—	—	—	—	—	—
3	19	220	7	11	23	37	42	27	26	17	7	11	5	2	—	—	—	—	—
4	20	493	7	22	39	72	71	99	58	52	22	23	11	5	3	4	—	—	—
5	21	850	7	18	75	102	106	149	156	86	78	33	24	17	11	10	5	—	—
6	22	1,328	11	31	67	125	162	213	217	175	115	83	47	31	16	12	8	—	—
7	23	1,626	4	26	55	113	143	252	249	214	204	125	82	48	42	16	11	—	—
8	24	1,747	8	19	49	105	143	211	241	256	217	200	103	63	47	31	17	—	—
9	25	1,817	7	15	34	89	111	195	227	242	236	181	174	106	71	48	25	—	—
10	26	1,717	7	10	30	58	109	156	182	180	189	194	192	132	84	79	38	—	—
11	27	1,596	5	12	32	39	74	107	149	158	162	191	179	160	116	85	44	—	—
12	28	1,358	2	11	18	43	51	94	108	110	136	154	125	142	97	97	67	—	—
13	29	1,093	1	7	22	21	32	67	67	111	99	118	90	95	69	88	67	—	—
14	30	966	4	7	15	13	22	35	51	83	67	110	91	94	74	73	58	—	—
15	31	687	—	6	3	16	24	33	44	38	65	57	50	53	55	61	48	—	—
16	32	610	—	4	2	10	16	21	32	42	47	49	61	49	46	41	32	—	—
17	33	484	1	—	—	1	12	21	20	26	35	38	26	36	43	37	32	—	—
18	34	415	1	—	—	1	3	8	13	20	29	26	30	29	38	24	21	—	—
19	35	330	—	1	—	—	2	6	7	17	17	16	23	19	18	21	20	—	—
20	36	248	—	—	—	—	3	2	12	9	10	10	12	14	16	11	14	—	—
21	37	228	—	—	—	—	1	4	8	9	8	13	16	18	13	15	11	—	—
22	38	191	—	—	—	—	1	3	6	6	5	4	6	13	11	18	17	—	—
23	39	162	—	—	—	—	2	5	4	9	11	2	6	7	6	5	9	—	—
24	40	164	1	1	—	—	2	3	3	3	5	6	6	5	6	11	11	—	—
25	41	97	—	—	—	—	—	—	—	—	4	2	4	5	2	5	4	—	—
26	42	123	—	—	—	—	—	—	3	5	4	5	4	4	6	6	7	—	—
27	43	78	—	—	—	—	1	1	1	1	—	2	2	3	3	2	7	—	—
28	44	92	—	—	—	—	—	1	2	1	1	2	2	3	2	5	2	—	—
29	45	97	—	—	—	—	—	—	—	1	1	1	—	4	3	4	4	—	—
30	46	67	—	—	—	—	—	—	—	—	1	3	2	3	3	4	4	—	—
31	47	69	—	—	—	—	2	—	—	2	3	—	1	2	—	1	4	—	—
32	48	65	—	—	—	—	—	—	1	—	3	—	—	1	3	1	2	—	—
33	49	50	—	—	—	—	1	1	—	—	—	—	—	1	1	—	—	—	—
34	50-54	245	—	—	—	—	—	1	—	—	3	2	1	1	3	5	5	—	—
35	55-59	171	—	—	—	—	—	—	3	—	—	1	1	2	2	1	4	2	—
36	60-64	139	—	—	—	—	—	—	—	—	—	—	—	—	—	—	—	—	—
37	65-69	97	—	—	—	—	—	—	—	—	—	—	—	—	—	—	—	—	—
38	70-74	61	—	—	—	—	—	—	—	—	—	—	—	—	—	—	—	—	—
39	75-79	22	—	—	—	—	—	—	—	—	—	—	—	—	—	—	—	—	—
40	80 and over—80 et plus.	5	—	—	—	—	—	—	—	—	—	—	—	—	—	—	—	—	—
41	Not stated—Non donné	48	—	—	—	—	—	—	—	—	—	—	—	—	—	—	—	—	—
	Total brides—Total des épouses	19,967	79	211	483	892	1,166	1,752	1,910	1,908	1,773	1,691	1,390	1,169	931	821	588		
ONTARIO																			
1	Under 18—Moins de 18.	49	4	5	10	14	6	3	2	2	2	—	—	—	—	—	—	—	—
2	18	200	6	16	31	67	38	17	7	10	4	2	1	—	—	—	—	—	—
3	19	430	8	28	53	106	101	68	20	21	10	4	3	1	—	—	—	—	—
4	20	878	14	35	94	187	181	159	88	53	30	15	9	5	6	1	1	—	—
5	21	2,006	18	65	125	418	368	320	302	144	109	53	34	19	8	9	9	—	—
6	22	2,636	9	45	94	303	330	309	310	232	173	83	62	33	19	10	8	—	—
7	23	2,245	5	32	101	279	261	315	368	282	219	144	90	66	30	22	7	—	—
8	24	2,283	9	27	61	201	251	267	315	312	250	242	144	76	47	27	12	—	—
9	25	2,143	11	25	54	151	188	216	272	255	239	208	195	124	74	44	30	—	—
10	26	1,890	5	12	35	91	119	179	205	219	223	222	228	166	105	74	35	—	—
11	27	1,854	5	15	34	96	117	124	175	155	193	202	191	163	151	75	68	—	—
12	28	1,500	5	10	17	64	94	96	118	143	158	159	151	137	130	124	62	—	—
13	29	1,407	2	7	19	57	81	74	109	115	134	133	112	120	122	93	75	—	—
14	30	1,151	—	9	8	35	47	71	78	91	78	104	94	118	90	87	53	—	—
15	31	901	2	7	11	21	33	38	56	57	69	60	81	96	66	66	50	—	—
16	32	756	1	2	4	27	20	29	40	53	49	60	64	71	56	52	49	—	—
17	33	670	1	3	3	10	17	21	35	32	42	49	41	34	42	45	36	—	—
18	34	525	1	4	2	11	12	18	23	30	32	38	36	27	48	29	30	—	—
19	35	470	2	3	5	3	11	28	20	20	22	22	36	34	29	39	23	—	—
20	36	311	1	1	—	7	7	6	16	6	12	16	19	27	17	20	15	—	—
21	37	269	—	1	—	3	7	4	3	13	5	7	15	15	17	23	25	—	—
22	38	272	—	—	—	4	3	5	5	9	6	9	13	10	18	12	28	—	—
23	39	260	—	—	—	1	2	3	5	9	11	13	9	8	19	11	13	—	—
24	40	194	—	—	—	2	3	5	13	10	7	9	6	11	8	6	7	—	—
25	41	141	—	—	—	—	—	—	3	6	2	8	9	9	4	3	4	—	—
26	42	135	—	—	—	—	3	2	1	5	2	3	1	7	5	5	7	—	—
27	43	144	—	—	—	—	2	—	1	4	3	2	5	6	6	6	7	—	—
28	44	97	—	—	—	—	—	1	1	1	1	2	2	1	5	1	5	—	—
29	45	118	—	—	—	—	—	1	1	2	4	2	4	3	1	2	2	—	—
30	46	109	—	—	—	—	—	—	1	1	1	1	1	3	3	3	3	—	—
31	47	104	—	—	—	—	2	1	1	1	2	1	4	2	2	2	3	—	—
32	48	90	—	—	—	—	—	—	—	—	—	1	3	—	1	1	4	—	—
33																			

TABLE 64—Marriages—Ages of bridegrooms and brides, 1935—concluded

No.	Age of bridegroom — Age de l'époux	Total grooms — Total des époux	Age of bride																
			Un- der 16 — Moins de 16	16	17	18	19	20	21	22	23	24	25	26	27	28	29		
ALBERTA																			
1	Under 18—Moins de 18.	7	-	1	2	3	-	1	-	-	-	-	-	-	-	-	-	-	
2	18	17	1	1	2	8	3	1	1	-	-	-	-	-	-	-	-	-	
3	19	63	-	6	3	18	13	7	8	5	3	-	-	-	-	-	-	-	
4	20	127	-	2	12	32	19	23	22	9	2	1	1	2	-	-	-	1	
5	21	339	3	16	30	45	45	48	79	33	25	5	5	2	-	-	-	-	
6	22	457	1	15	25	56	76	63	85	49	43	19	10	8	2	-	-	1	
7	23	453	2	14	24	50	58	51	85	49	48	28	19	10	2	-	-	4	
8	24	500	3	14	21	54	67	43	101	63	44	32	21	15	10	3	3	3	
9	25	474	1	14	25	45	50	45	87	60	40	28	29	21	15	9	2	4	
10	26	513	1	13	16	51	54	47	64	64	50	42	30	34	19	10	4	2	
11	27	423	-	6	19	30	44	35	72	45	33	30	30	22	18	13	7	7	
12	28	417	1	7	18	32	33	34	57	48	32	35	21	23	30	11	11	11	
13	29	331	1	8	6	15	31	32	45	35	31	23	19	20	25	11	11	8	
14	30	297	-	5	7	13	28	21	47	34	17	25	17	19	12	18	8	5	
15	31	218	1	1	6	12	20	16	32	26	7	15	15	14	14	9	6	5	
16	32	186	-	4	5	4	11	16	19	17	17	15	14	11	14	11	5	5	
17	33	140	-	1	3	4	10	6	18	10	11	11	11	17	8	5	5	5	
18	34	129	-	5	3	6	6	6	10	10	14	13	10	9	6	10	4	4	
19	35	124	-	1	1	7	4	7	10	8	16	12	6	7	7	11	1	2	
20	36	89	-	1	2	5	5	4	7	6	4	10	3	5	3	3	2	1	
21	37	76	-	3	-	1	4	5	6	4	7	5	6	6	5	5	3	3	
22	38	55	-	-	-	-	4	4	4	2	2	5	2	3	2	5	3	1	
23	39	52	-	-	2	2	2	2	1	2	3	-	6	6	2	5	1	1	
24	40	55	-	-	1	-	1	1	4	2	2	3	1	2	6	2	6	6	
25	41	44	-	-	-	1	1	3	3	1	5	2	2	3	4	1	1	2	
26	42	40	-	-	-	1	2	1	1	1	3	1	1	2	3	4	-	1	
27	43	25	-	-	-	-	-	2	1	1	2	-	2	2	2	1	2	2	
28	44	24	-	-	-	1	-	2	1	2	-	1	2	2	1	1	1	1	
29	45	26	-	-	-	-	1	1	1	1	1	2	2	3	1	3	1	3	
30	46	34	-	-	-	-	-	1	3	2	3	2	-	1	2	4	-	-	
31	47	24	-	-	-	1	-	2	2	-	1	2	-	-	-	-	-	2	
32	48	28	-	-	-	-	-	-	1	1	1	1	-	-	2	1	1	1	
33	49	18	-	-	-	-	-	-	-	-	1	1	1	1	3	2	-	5	
34	50-54	85	-	-	-	-	-	-	-	-	1	1	1	1	1	1	1	-	
35	55-59	50	-	-	-	-	-	-	-	-	-	1	-	-	-	-	-	-	
36	60-64	41	-	-	-	-	-	-	-	-	-	-	1	-	-	-	-	-	
37	65-69	14	-	-	-	-	-	-	-	-	-	-	-	-	-	-	-	-	
38	70-74	6	-	-	-	-	-	-	-	-	-	-	-	-	-	-	-	-	
39	75-79	1	-	-	-	-	-	-	-	-	-	-	-	-	-	-	-	-	
40	80 and over—80 et plus.	1	-	-	-	-	-	-	-	-	-	-	-	-	-	-	-	-	
41	Not stated—Non donné	-	-	-	-	-	-	-	-	-	-	-	-	-	-	-	-	-	
	Total brides—Total des épouses	6,010	15	133	233	493	592	526	876	593	463	374	289	264	223	162	162		
BRITISH COLUMBIA																			
1	Under 18—Moins de 18.	3	-	1	1	1	-	-	-	-	-	-	-	-	-	-	-	-	
2	18	13	1	1	3	2	3	1	-	-	2	-	-	-	-	-	-	-	
3	19	53	1	2	10	12	10	18	7	8	5	3	-	-	-	-	-	-	
4	20	84	2	3	9	15	13	18	47	32	10	8	2	2	1	3	1	1	
5	21	254	2	8	19	40	42	35	65	41	29	23	8	3	1	2	2	1	
6	22	338	-	2	26	37	42	56	65	41	29	27	17	7	3	5	1	1	
7	23	372	-	2	17	30	46	38	65	60	49	27	17	7	3	5	1	1	
8	24	404	2	6	4	26	31	54	56	64	55	40	28	13	13	6	2	5	
9	25	415	1	3	10	23	36	33	58	64	55	36	41	22	22	9	2	4	
10	26	384	-	2	12	20	27	33	47	41	48	54	37	24	14	6	9	9	
11	27	372	1	3	8	18	18	26	43	38	48	42	38	28	20	16	14	14	
12	28	327	-	4	7	15	14	17	34	29	34	30	27	34	28	23	8	8	
13	29	283	-	1	9	5	12	16	25	25	22	34	24	20	26	17	26	26	
14	30	235	1	-	2	6	9	11	24	19	15	18	19	14	14	15	5	5	
15	31	177	-	2	3	5	5	9	15	19	13	10	14	9	14	10	3	3	
16	32	159	-	1	1	6	5	20	13	20	10	11	11	11	5	8	6	6	
17	33	115	-	1	-	3	5	7	14	7	10	11	11	8	7	6	6	6	
18	34	129	-	3	2	3	1	7	9	13	13	7	9	8	6	7	6	6	
19	35	109	-	-	1	1	1	2	9	5	8	9	13	6	5	2	2	5	
20	36	78	-	-	-	5	1	4	4	7	5	2	4	4	4	3	5	7	
21	37	61	-	-	1	-	2	1	2	2	2	1	4	4	3	1	1	1	
22	38	46	-	1	-	-	1	2	2	2	2	5	1	4	3	2	2	6	
23	39	56	-	-	-	-	1	1	3	1	1	-	1	4	3	2	2	2	
24	40	47	-	1	-	1	1	1	1	1	2	2	1	5	1	-	2	2	
25	41	35	-	-	-	1	1	-	1	1	2	1	2	1	2	2	2	-	
26	42	47	1	1	-	-	-	2	2	1	1	1	1	1	1	3	3	3	
27	43	38	-	-	-	-	-	-	1	1	1	1	1	3	1	1	1	1	
28	44	31	-	-	-	-	-	1	-	-	1	1	2	1	1	1	1	1	
29	45	29	-	-	-	-	-	-	1	4	-	-	-	1	1	1	1	1	
30	46	21	-	-	-	-	-	1	1	1	-	1	-	2	1	1	1	1	
31	47	24	-	-	-	-	-	-	-	-	-	1	-	1	-	1	1	1	
32	48	22	-	-	-	-	-	1	-	-	-	1	-	1	-	1	1	1	
33	49	19	-	-	-	-	-	-	-	-	-	1	-	1	-	1	1	1	
34	50-54	92	-	-	-	-	-	-	-	2	-	-	-	1	2	2	1	1	
35	55-59	70	-	-	-	-	-	-	-	-	-	-	-	3	1	2	2	2	
36	60-64	43	-	-	-	1	-	-	-	-	-	-	-	-	-	1	1	1	
37	65-69	39	-	-	-	-	-	-	-	-	-	-	-	-	-	-	-	-	
38	70-74	14	-	-	-	-	-	-	-	-	-	-	-	-	-	-	-	-	
39	75-79	4	-	-	-	-	-	-	-	-	-	-	-	-	-	-	-	-	
40	80 and over—80 et plus.	2	-	-	-	-	-	-	-	-	-	-	-	-	-	-	-	-	
41	Not stated—Non donné	-	-	-	-	-	-	-	-	-	-	-	-	-	-	-	-	-	
	Total brides—Total des épouses	5,034	12	45	144														

TABLEAU 65—Mariages—Lieu de naissance des mariés, 1935

		Lieu de naissance de l'épouse																				No.	
British Possessions — Possessions britanniques		Europe																	Asia — Asie				
Newfoundland Terre-Neuve	Other—Autres	Austria—Autriche	Belgium—Belgique	Denmark—Danemark	Finland—Finlande	France	Germany—Allemagne	Holland—Hollande	Hungary—Hongrie	Italy—Italie	Norway—Norvège	Poland—Pologne	Roumania—Roumanie	Russia(?)—Russie(?)	Sweden—Suède	Other—Autres	China—Chine	Japan—Japon	Other—Autres	United States	Etats-Unis	Various—Divers	Not specified Non spécifié
159	53	31	24	15	39	24	40	14	12	35	19	136	33	158	35	27	2	2	4	1,401	7	28	1
2	1	-	-	-	-	2	2	-	-	-	-	-	-	1	-	-	-	-	-	18	-	-	2
82	2	-	-	-	-	-	8	-	-	-	-	-	-	1	-	-	-	-	-	70	-	-	3
6	2	-	-	-	-	-	2	-	-	-	-	-	-	1	-	-	-	-	-	92	-	-	4
17	3	3	5	1	3	11	6	1	1	9	1	14	3	32	3	3	-	-	-	255	1	15	5
34	10	7	6	3	30	5	11	9	6	22	4	39	14	24	10	1	-	-	1	452	5	1	0
1	2	1	1	1	2	1	5	3	4	1	1	42	4	36	5	-	-	-	-	125	-	-	7
1	1	1	1	1	1	1	10	1	1	1	1	24	6	42	5	-	-	-	-	161	-	-	8
1	1	1	1	1	1	1	5	1	1	1	1	14	4	13	2	-	-	-	-	151	1	1	9
1	1	1	1	1	1	1	1	1	1	3	6	2	2	6	1	1	3	-	-	68	-	1	10
1	1	1	1	1	1	1	1	1	1	1	1	1	2	2	1	1	1	2	-	3	-	1	11
25	25	7	3	6	6	6	9	9	2	4	6	18	3	26	0	11	3	-	1	296	1	3	12
21	19	6	1	10	10	4	6	6	8	5	4	11	3	15	4	1	-	-	1	178	-	1	13
5	1	1	1	4	4	1	1	1	1	1	1	11	1	1	1	1	1	-	-	20	-	-	14
7	8	1	1	2	2	1	2	1	1	1	2	2	1	8	2	2	2	-	-	86	1	2	15
1	1	1	1	1	1	1	1	1	1	1	1	1	1	2	1	1	1	-	-	12	-	-	16
1	1	1	1	1	1	1	1	1	1	1	1	1	1	1	1	1	1	-	-	12	-	-	17
53	14	2	1	1	1	1	1	1	1	1	1	2	1	2	2	2	1	-	-	14	-	-	18
52	14	2	1	1	1	1	1	1	1	1	1	1	1	1	1	1	1	-	-	2	-	-	19
1	1	1	1	1	1	1	1	1	1	1	1	1	1	2	1	1	1	-	-	12	-	-	20
2	3	104	36	30	210	26	95	23	126	98	65	791	88	532	37	246	1	-	3	293	2	3	21
1	1	64	27	1	1	1	5	1	5	1	1	18	1	15	6	6	-	-	7	7	-	-	22
1	1	1	3	28	5	4	1	1	1	1	1	2	1	1	1	1	1	-	5	5	-	-	23
1	1	1	1	105	12	12	1	1	1	1	2	1	1	1	2	1	1	-	11	26	-	-	24
1	1	3	4	5	5	5	64	1	1	1	1	21	4	18	8	1	1	-	6	6	1	1	26
1	1	1	1	1	1	1	1	1	1	1	1	1	1	1	1	1	1	-	25	6	-	-	28
1	1	1	1	1	1	1	1	1	1	1	1	1	1	1	1	1	1	-	16	6	-	-	29
1	1	1	1	1	1	1	1	1	1	1	1	1	1	1	1	1	1	-	13	13	1	1	30
1	1	1	1	1	1	1	1	1	1	1	1	1	1	1	1	1	1	-	33	33	-	-	31
1	1	1	1	1	1	1	1	1	1	1	1	1	1	1	1	1	1	-	36	36	-	-	32
1	1	1	1	1	1	1	1	1	1	1	1	1	1	1	1	1	1	-	9	9	-	-	33
1	1	1	1	1	1	1	1	1	1	1	1	1	1	1	1	1	1	-	29	29	1	1	34
1	1	1	1	1	1	1	1	1	1	1	1	1	1	1	1	1	1	-	22	22	-	-	35
1	1	1	1	1	1	1	1	1	1	1	1	1	1	1	1	1	1	-	39	39	-	-	36
1	1	1	1	1	1	1	1	1	1	1	1	1	1	1	1	1	1	-	8	8	-	-	37
1	1	1	1	1	1	1	1	1	1	1	1	1	1	1	1	1	1	-	4	4	-	-	38
1	1	1	1	1	1	1	1	1	1	1	1	1	1	1	1	1	1	-	1	1	-	-	39
1	1	1	1	1	1	1	1	1	1	1	1	1	1	1	1	1	1	-	12	3	-	-	40
13	8	4	5	5	8	1	11	3	3	3	9	19	4	30	11	13	-	-	2	525	-	-	41
1	1	1	1	1	1	1	1	1	1	1	1	1	1	1	1	1	1	-	3	3	-	-	42
1	1	1	1	1	1	1	1	1	1	1	1	1	1	1	1	1	1	-	42	42	-	-	43
253	104	148	69	57	268	57	156	50	143	141	100	967	128	753	90	300	11	22	22	2,530	19	76	

(1) Ne comprend pas le Yukon et les Territoires du Nord-Ouest dont les statistiques sont données dans l'appendice II.
 (2) Y compris l'Ukraine.

ILE DU PRINCE-EDOUARD

1	44
1	45
1	46
1	47
1	48
1	49
1	50
1	51

TABLE 65—Marriages—Birthplace of bridegrooms and brides, 1935—continued

No.	Birthplace of bridegroom Lieu de naissance de l'époux	Birthplace of bride														
		Total grooms Total des époux	Canada									British Isles Iles Britanniques				
			Prince Edward Island	Nova Scotia	New Brunswick	Quebec	Ontario	Manitoba	Saskatchewan	Alberta	British Columbia	Province not specified Province non spécifiée	England—Angleterre	Ireland—Irlande	Scotland—Ecosse	Wales—Pays de Galles
PRINCE EDWARD ISLAND—concluded																
1	British Isles.....	4	4	-	-	-	-	-	-	-	-	-	-	-	-	-
2	England.....	3	3	-	-	-	-	-	-	-	-	-	-	-	-	-
3	Ireland.....	1	1	-	-	-	-	-	-	-	-	-	-	-	-	-
4	British Possessions.....	1	1	-	-	-	-	-	-	-	-	-	-	-	-	-
5	Newfoundland.....	1	1	-	-	-	-	-	-	-	-	-	-	-	-	-
6	Europe.....	1	1	-	-	-	-	-	-	-	-	-	-	-	-	-
7	Denmark.....	1	1	-	-	-	-	-	-	-	-	-	-	-	-	-
8	United States.....	21	16	4	-	-	-	-	-	-	-	-	-	-	-	-
	Total brides—Total des épouses.....	516	483	9	2	2	1	-	2	1	-	-	4	-	2	-
NOVA SCOTIA																
9	Canada	3,487	22	3,123	77	22	14	2	9	4	3	1	40	4	12	2
10	Prince Edward Island.....	31	3	23	-	-	-	-	-	-	-	-	1	1	-	-
11	Nova Scotia.....	3,269	18	2,965	53	15	10	2	8	4	2	1	38	3	8	2
12	New Brunswick.....	95	-	63	23	-	-	-	-	-	-	-	-	-	3	-
13	Quebec.....	15	-	13	-	3	-	-	-	-	-	-	-	-	1	-
14	Ontario.....	43	1	32	1	2	4	-	-	1	-	-	1	-	-	-
15	Manitoba.....	9	-	8	-	-	-	1	-	-	-	-	-	-	-	-
16	Saskatchewan.....	5	-	5	-	-	-	-	-	-	-	-	-	-	-	-
17	Alberta.....	10	-	9	-	-	-	-	-	-	-	-	-	-	-	-
18	British Columbia.....	6	-	5	-	-	-	-	-	-	-	-	-	-	-	-
19	British Isles	147	-	104	7	2	4	-	2	-	-	-	2	1	3	-
20	England.....	94	-	71	4	1	3	-	1	-	-	-	5	-	-	-
21	Ireland.....	11	-	6	-	-	-	-	-	-	-	-	-	-	1	-
22	Scotland.....	35	-	24	2	1	1	-	1	-	-	-	2	1	1	-
23	Wales.....	6	-	3	1	-	-	-	-	-	-	-	-	-	1	-
24	Other.....	1	-	-	-	-	-	-	-	-	-	-	-	-	-	-
25	British Possessions	115	2	64	1	1	1	-	1	1	-	-	-	-	-	-
26	Newfoundland.....	105	2	61	1	1	1	-	-	1	-	-	-	-	-	-
27	Other.....	10	-	7	-	-	-	-	-	-	-	-	-	-	-	-
28	Europe	96	-	61	2	3	2	-	-	-	-	-	1	-	1	-
29	Austria.....	4	-	2	-	-	-	-	-	-	-	-	-	-	-	-
30	Belgium.....	5	-	4	-	-	-	-	-	-	-	-	1	-	-	-
31	Denmark.....	11	-	8	1	-	-	-	-	-	-	-	-	-	-	-
32	Finland.....	1	-	-	-	-	-	-	-	-	-	-	-	-	-	-
33	France.....	6	-	6	-	-	-	-	-	-	-	-	-	-	-	-
34	Germany.....	14	-	8	1	1	-	-	-	-	-	-	-	-	-	-
35	Hungary.....	6	-	3	-	-	-	-	-	-	-	-	-	-	-	-
36	Italy.....	8	-	6	-	-	-	-	-	-	-	-	-	-	-	-
37	Norway.....	2	-	2	-	-	-	-	-	-	-	-	-	-	-	-
38	Poland.....	10	-	8	-	1	1	-	-	-	-	-	-	-	-	-
39	Roumania.....	4	-	3	-	-	-	-	-	-	-	-	-	-	1	-
40	Russia(1).....	9	-	5	-	1	1	-	-	-	-	-	-	-	-	-
41	Sweden.....	1	-	1	-	-	-	-	-	-	-	-	-	-	-	-
42	Other.....	9	-	5	-	-	-	-	-	-	-	-	-	-	-	-
43	Asia	1	-	1	-	-	-	-	-	-	-	-	-	-	-	-
44	China.....	1	-	1	-	-	-	-	-	-	-	-	-	-	-	-
45	United States.....	91	1	79	1	-	-	-	-	-	-	-	1	-	1	-
46	Various.....	1	-	1	-	-	-	-	-	-	-	-	-	-	-	-
47	Not specified.....	14	-	6	1	-	-	-	-	-	-	-	-	-	-	-
	Total brides—Total des épouses.....	3,946	25	3,443	80	28	21	2	9	7	4	1	49	5	17	2

(1) Including the Ukraine.
NOTE.—See page 376 for full list of birthplaces of bridegroom. Omissions on this page indicate no marriages.

TABLE 65—Marriages—Birthplace of bridegrooms and brides, 1935—continued

No.	Birthplace of bridegroom — Lieu de naissance de l'époux	Birthplace of bride													
		Canada											British Isles — Iles Britanniques		
		Total grooms — Total des époux	Prince Edward Island	Nova Scotia	New Brunswick	Quebec	Ontario	Manitoba	Saskatchewan	Alberta	British Columbia	Province not specified Province non spécifiée	England—Angleterre	Ireland—Irlande	Scotland—Ecosse
NEW BRUNSWICK															
1	Canada	2,866	14	99	2,512	86	11	1	2	3	4	26	3	16	3
2	Prince Edward Island	26	6	1	14	1	1	—	—	1	—	—	—	—	—
3	Nova Scotia	128	—	24	92	2	2	—	—	—	—	3	—	1	—
4	New Brunswick	2,552	7	71	2,302	47	3	1	2	1	4	20	3	13	3
5	Quebec	113	1	2	74	30	1	—	—	—	—	2	—	—	—
6	Ontario	26	—	1	17	—	4	—	—	—	—	—	—	1	—
7	Manitoba	—	—	—	1	—	—	—	—	—	—	—	—	—	—
8	Saskatchewan	6	—	—	5	—	—	—	—	1	—	—	—	—	—
9	Alberta	3	—	—	3	—	—	—	—	—	—	—	—	—	—
10	British Columbia	4	—	—	4	—	—	—	—	—	—	—	—	—	—
11	British Isles	77	—	4	62	—	1	—	—	—	—	5	—	1	—
12	England	53	—	4	41	—	—	—	—	—	—	4	—	1	—
13	Ireland	5	—	—	4	—	1	—	—	—	—	—	—	—	—
14	Scotland	18	—	—	16	—	—	—	—	—	—	1	—	—	—
15	Wales	1	—	—	1	—	—	—	—	—	—	—	—	—	—
16	British Possessions	2	—	4	10	1	—	—	—	—	—	1	—	1	—
17	Newfoundland	15	—	—	6	1	—	—	—	—	—	1	—	1	—
18	Other	5	—	—	4	—	—	—	—	—	—	—	—	—	—
19	Europe	31	—	2	17	—	—	—	—	1	—	—	—	1	—
20	Belgium	1	—	—	—	—	—	—	—	—	—	—	—	—	—
21	Denmark	5	—	1	2	—	—	—	—	1	—	—	—	—	—
22	Finland	1	—	—	1	—	—	—	—	—	—	—	—	—	—
23	France	2	—	—	2	—	—	—	—	—	—	—	—	—	—
24	Germany	5	—	1	2	—	—	—	—	—	—	—	—	—	—
25	Holland	1	—	—	—	—	—	—	—	—	—	—	—	—	—
26	Hungary	4	—	—	3	—	—	—	—	—	—	—	—	—	—
27	Italy	2	—	—	2	—	—	—	—	—	—	—	—	—	—
28	Norway	1	—	—	—	—	—	—	—	—	—	—	—	1	—
29	Poland	5	—	—	1	—	—	—	—	—	—	—	—	—	—
30	Russia ⁽¹⁾	2	—	—	2	—	—	—	—	—	—	—	—	—	—
31	Sweden	1	—	—	1	—	—	—	—	—	—	—	—	—	—
32	Other	1	—	—	1	—	—	—	—	—	—	—	—	—	—
33	Asia	3	—	—	3	—	—	—	—	—	—	—	—	—	—
34	China	1	—	—	1	—	—	—	—	—	—	—	—	—	—
35	Other	2	—	—	2	—	—	—	—	—	—	—	—	—	—
36	United States	206	3	4	123	2	—	—	—	1	—	3	—	—	—
37	Various	2	—	—	1	—	—	—	—	—	—	—	—	—	—
38	Not specified	1	—	—	1	—	—	—	—	—	—	—	—	—	—
	Total brides—Total des épouses	3,200	17	113	2,720	83	12	1	2	5	4	35	3	19	3

QUEBEC

20	Canada	17,737	7	58	111	16,453	393	29	8	10	6	52	149	18	75	—	1
40	Prince Edward Island	7	1	—	—	2	1	—	—	—	—	—	1	—	—	—	—
41	Nova Scotia	94	1	22	7	38	6	2	1	—	—	—	6	1	5	—	—
42	New Brunswick	123	1	4	26	72	6	—	—	—	1	—	2	—	3	—	—
43	Quebec	16,872	1	23	72	15,984	251	17	5	7	1	9	114	15	68	—	—
44	Ontario	524	1	5	6	322	125	7	1	2	4	3	18	2	6	—	1
45	Manitoba	19	—	1	—	8	4	—	—	—	—	—	—	—	—	—	—
46	Saskatchewan	14	—	—	—	7	1	—	—	—	—	—	1	—	1	—	—
47	Alberta	10	—	—	—	7	1	—	—	—	—	—	—	—	—	—	—
48	British Columbia	14	2	1	—	6	2	—	—	1	—	—	1	—	—	—	—
49	Province not specified	60	—	1	—	6	1	—	—	—	—	40	4	—	2	—	—
50	British Isles	750	3	8	12	325	42	4	2	5	1	15	135	34	114	3	1
51	England	436	—	5	7	201	30	2	1	5	1	11	102	8	36	2	—
52	Ireland	88	3	—	2	25	5	1	—	—	—	2	8	20	15	—	1
53	Scotland	211	—	2	2	90	7	—	1	—	—	2	25	6	60	1	—
54	Wales	7	—	—	1	4	—	—	—	—	—	—	1	—	—	—	—
55	Other	8	—	1	—	5	1	—	—	—	—	—	1	—	—	—	—

(1) Including the Ukraine.

Note.—See page 376 for full list of birthplaces of bridegroom. Omissions on this page indicate no marriages.

TABLEAU 65—Mariages—Lieu de naissance des mariés, 1935—*suite*

British Possessions — Possessions britanniques		Lieu de naissance de l'épouse															No.							
		Europe													Asia — Asie									
Newfoundland Terre-Neuve	Other—Autres	Austria—Autriche	Belgium—Belgique	Denmark—Danemark	Finland—Finlande	France	Germany—Allemagne	Holland—Hollande	Hungary—Hongrie	Italy—Italie	Norway—Norvège	Poland—Pologne	Roumania—Roumanie	Russia(1)—Russie(1)	Sweden—Suède	Other—Autres	China—Chine	Japan—Japon	Other—Autres	United States	Etats-Unis	Various—Divers	Not specified Non spécifié	
NOUVEAU-BRUNSWICK																								
6	1				1																		1	
1																							2	
4	1																						3	
1																							4	
																							5	
																							6	
																							7	
																							8	
																							9	
																							10	
																				1			11	
																				1			12	
																							13	
																							14	
																							15	
1	1																						16	
1																							17	
																							18	
																							19	
																							20	
																							21	
																							22	
																							23	
																							24	
																							25	
																							26	
																							27	
																							28	
																							29	
																							30	
																							31	
																							32	
																							33	
																							34	
																							35	
																							36	
																							37	
																							38	
7	2	1	1	2		1	1	1	1			2			1	1				1	152			
QUEBEC																								
19	4	4	4	1	4	6	6	1	3	9	1	12	5	34		4						231	1	14
1																						2		40
																						4		41
																						5		42
15	1	2	4	1	3	6	6	1	1	9	1	9	2	30		3						206	1	14
3	1	2			1				2			1	1	1								10		44
																								45
																								46
																								47
																								48
																								49
																								50
5	4	2		2	2	2	1		1	1				1	1	2						20		51
13	2	1			1		1		1													11		52
1																								53
	2	1			1																			54
																								55

(1) Y compris l'Ukraine.
 Note.— Voir page 376 pour liste complète des lieux de naissance de l'époux. Les omissions dans cette page indiquent l'absence de mariages.

TABLE 65—Marriages—Birthplace of bridegrooms and brides, 1935—continued

No.	Birthplace of bridegroom — Lieu de naissance de l'époux	Birthplace of bride															
		Total grooms Total des époux	Canada										British Isles — Iles Britanniques				
			Prince Edward Island	Nova Scotia	New Brunswick	Quebec	Ontario	Manitoba	Saskatchewan	Alberta	British Columbia	Province not specified Province non spécifiée	England—Angleterre	Ireland—Irlande	Scotland—Ecosse	Wales—Pays de Galles—Autres	Other—Autres
QUEBEC—concluded																	
1	British Possessions.....	62	-	4	4	25	6	1	-	-	-	-	1	4	3	1	-
2	Newfoundland.....	30	-	1	2	14	4	1	-	-	-	-	-	1	2	-	-
3	Other.....	32	-	3	2	11	2	-	-	-	-	-	1	3	-	1	-
4	Europe.....	853	-	4	3	300	29	5	-	-	-	-	9	21	3	10	-
5	Austria.....	23	-	-	1	7	1	-	-	-	-	-	1	1	-	-	-
6	Belgium.....	19	-	-	-	11	-	-	-	-	-	-	1	1	1	1	-
7	Denmark.....	4	-	-	-	4	-	-	-	-	-	-	-	-	-	-	-
8	Finland.....	30	-	-	-	2	-	-	-	-	-	-	-	-	-	-	-
9	France.....	30	-	-	-	26	-	-	-	-	-	-	-	1	-	-	-
10	Germany.....	37	-	-	-	9	-	3	-	-	-	-	-	4	2	1	-
11	Holland.....	5	-	-	-	1	-	-	-	-	-	-	-	-	-	-	-
12	Hungary.....	28	-	-	-	4	2	-	-	-	-	-	-	-	-	-	-
13	Italy.....	102	-	-	-	73	4	4	-	-	-	-	-	3	-	1	-
14	Norway.....	18	-	1	-	5	3	3	-	-	-	-	1	1	1	2	-
15	Poland.....	199	-	2	-	45	55	3	-	-	-	-	4	-	-	1	-
16	Roumania.....	52	-	-	-	16	2	2	-	-	-	-	2	2	-	1	-
17	Russia(1).....	197	-	1	-	65	4	1	-	-	-	-	1	1	-	-	-
18	Sweden.....	7	-	-	1	1	1	1	-	-	-	-	1	-	-	-	-
19	Other.....	98	-	-	1	31	5	-	-	-	-	-	1	2	-	3	-
20	Asia.....	30	-	-	1	10	1	-	-	-	-	-	1	1	1	-	-
21	China.....	7	-	-	-	4	1	-	-	-	-	-	-	-	-	-	-
22	Other.....	13	-	-	1	6	-	-	-	-	-	-	-	1	-	-	-
23	United States.....	504	-	2	3	367	23	3	2	1	2	3	15	2	5	1	-
24	Various.....	3	-	-	-	2	-	-	-	-	-	-	-	-	-	-	-
25	Not specified.....	38	-	-	-	5	1	-	-	-	-	-	-	-	-	-	-
	Total brides—Total des épouses.....	19,967	19	76	134	17,487	501	42	12	16	9	80	324	60	295	4	2
ONTARIO																	
26	Canada.....	20,550	5	85	45	567	17,446	195	202	69	38	21	795	125	335	20	2
27	Prince Edward Island.....	14	1	1	-	8	8	-	-	-	-	-	1	-	1	1	1
28	Nova Scotia.....	128	-	9	2	5	85	3	4	1	-	-	6	2	6	-	-
29	New Brunswick.....	75	-	2	4	8	43	3	3	-	-	-	4	1	3	-	-
30	Quebec.....	749	-	2	2	187	492	4	4	-	3	1	20	3	5	-	-
31	Ontario.....	19,052	4	65	36	351	16,478	160	159	60	31	3	740	115	309	18	1
32	Manitoba.....	229	-	3	1	7	141	16	12	1	2	-	15	4	5	-	-
33	Saskatchewan.....	137	-	1	-	4	92	4	19	2	-	-	5	-	4	1	-
34	Alberta.....	85	-	1	-	3	59	3	1	3	1	-	2	-	1	-	-
35	British Columbia.....	52	-	1	-	1	40	2	-	1	1	-	1	-	-	1	-
36	Province not specified.....	29	-	-	-	1	8	-	-	-	-	17	1	-	1	-	-
37	British Isles.....	3,632	-	15	10	77	2,262	47	26	14	7	17	572	121	364	21	-
38	England.....	2,312	-	12	6	52	1,498	30	16	9	4	12	413	35	129	6	-
39	Ireland.....	410	-	1	1	12	231	8	1	1	1	2	42	56	40	1	-
40	Scotland.....	884	-	2	3	13	495	9	7	3	2	2	102	28	189	5	-
41	Wales.....	67	-	-	-	-	34	-	2	1	-	1	13	2	3	9	-
42	Other.....	9	-	-	-	-	4	-	-	-	-	-	2	-	3	-	-
43	British Possessions.....	103	-	1	1	-	51	2	3	1	2	-	12	2	7	-	-
44	Newfoundland.....	56	-	1	-	-	28	1	1	1	-	-	10	1	3	-	-
45	Other.....	47	-	-	1	-	23	1	2	-	2	-	2	1	4	-	-
46	Europe.....	1,733	-	7	-	38	524	47	26	1	3	2	43	1	15	-	-
47	Austria.....	78	-	-	-	1	26	7	2	-	-	-	1	-	2	-	-
48	Belgium.....	40	-	-	-	-	14	-	1	-	-	-	2	-	1	-	-
49	Denmark.....	39	-	-	-	-	19	-	-	-	-	-	4	1	1	-	-
50	Finland.....	146	-	1	-	1	29	-	1	-	-	-	-	-	1	-	-
51	France.....	12	-	1	-	1	6	-	-	-	-	-	1	-	-	-	-
52	Germany.....	93	-	-	-	1	45	-	2	-	-	-	8	-	-	-	-
53	Holland.....	37	-	-	-	3	19	-	-	-	-	-	2	-	-	-	-
54	Hungary.....	73	-	-	-	1	14	-	5	-	-	-	-	-	1	-	-

(1) Including the Ukraine.
 Note.—See page 376 for full list of birthplaces of bridegroom. Omissions on this page indicate no marriages.

TABLE 65—Marriages—Birthplace of bridegrooms and brides, 1935—continued

No.	Birthplace of bridegroom — Lieu de naissance de l'époux	Total grooms — Total des époux	Birthplace of bride														
			Canada										British Isles Iles Britanniques				
			Prince Edward Island	Nova Scotia	New Brunswick	Quebec	Ontario	Manitoba	Saskatchewan	Alberta	British Columbia	Province not specified — Province non spécifiée	England—Angleterre	Ireland—Irlande	Scotland—Ecosse	Wales—Galles, pays de — Other—Autres	
ONTARIO—concluded																	
1	Italy.....	168	-	1	-	8	87	1	1	1	1	1	2	-	2	-	-
2	Norway.....	17	-	-	-	7	7	-	1	1	-	-	2	-	-	-	-
3	Poland.....	517	-	2	-	9	130	22	6	-	1	-	8	-	1	-	-
4	Roumania.....	67	-	-	-	3	18	3	1	-	-	-	1	-	-	-	-
5	Russin(1).....	165	-	1	-	6	45	9	1	-	-	-	4	-	2	-	-
6	Sweden.....	36	-	-	-	1	14	3	-	-	-	-	2	-	-	-	-
7	Other.....	245	-	1	-	3	51	2	5	-	1	-	6	-	3	-	-
8	Asia	33	1	-	-	1	17	-	1	-	-	-	2	-	-	-	-
9	China.....	11	-	-	-	-	8	-	1	-	-	-	-	-	-	-	-
10	Japan.....	3	-	-	-	-	1	-	-	-	-	-	1	-	-	-	-
11	Other.....	19	1	-	-	1	8	-	-	-	-	-	1	-	-	-	-
12	United States.....	732	-	4	3	17	491	13	5	4	4	4	35	7	21	1	-
13	Various.....	6	-	-	-	-	5	-	-	-	-	-	-	-	1	-	-
14	Not specified.....	4	-	-	-	-	1	-	-	-	-	-	-	-	-	-	-
	Total brides—Total des épouses	26,843	6	112	59	700	29,797	304	263	89	54	44	1,459	256	743	42	2
MANITOBA																	
15	Canada	2,636	3	6	6	29	132	2,818	222	19	16	-	199	26	63	4	-
16	Prince Edward Island.....	10	1	-	-	-	-	6	1	-	-	-	2	-	-	-	-
17	Nova Scotia.....	24	-	-	-	-	3	12	3	1	-	-	2	2	1	-	-
18	New Brunswick.....	16	-	-	1	1	2	10	-	-	-	-	1	-	-	-	-
19	Quebec.....	70	1	-	-	2	3	46	4	-	-	-	2	-	5	-	-
20	Ontario.....	275	-	1	2	2	30	172	15	1	-	-	12	5	11	1	-
21	Manitoba.....	2,997	1	4	3	23	84	2,411	157	16	16	-	82	17	42	3	-
22	Saskatchewan.....	14	-	1	-	1	8	137	39	1	-	-	7	2	4	-	-
23	Alberta.....	21	-	-	-	-	1	15	2	-	-	-	-	-	-	-	-
24	British Columbia.....	12	-	-	-	-	1	9	1	-	-	-	1	-	-	-	-
25	British Isles	679	-	4	2	3	41	389	40	10	3	-	87	14	50	3	-
26	England.....	383	-	2	1	3	26	213	27	6	2	-	63	6	16	1	-
27	Ireland.....	84	-	1	-	-	2	56	1	-	1	-	7	5	6	-	-
28	Scotland.....	197	-	2	-	-	13	107	11	4	-	-	17	3	27	2	-
29	Wales.....	15	-	-	-	-	-	13	1	-	-	-	-	-	1	-	-
30	British Possessions	9	-	-	-	-	2	4	0	-	-	-	1	-	-	-	-
31	Newfoundland.....	2	-	-	-	-	-	1	-	-	-	-	1	-	-	-	-
32	Other.....	7	-	-	-	-	2	3	-	-	-	-	-	-	-	-	-
33	Europe	819	1	2	-	2	11	370	32	2	1	1	15	-	3	1	-
34	Austria.....	56	-	-	-	-	-	25	3	-	-	-	1	-	-	-	-
35	Belgium.....	20	-	-	-	-	3	9	-	-	-	-	1	-	-	-	-
36	Denmark.....	25	-	-	-	-	1	13	4	-	-	-	-	-	2	1	-
37	Finland.....	4	-	-	-	-	-	1	1	-	-	-	-	-	-	-	-
38	France.....	14	-	-	-	1	1	10	-	-	-	-	2	-	1	-	-
39	Germany.....	37	-	-	-	-	1	10	4	-	-	-	1	-	-	-	-
40	Holland.....	11	-	-	-	-	-	6	-	-	-	-	1	-	-	-	-
41	Hungary.....	20	-	-	-	-	-	8	1	-	-	-	1	-	-	-	-
42	Italy.....	13	-	-	-	-	-	7	-	-	-	-	1	-	-	-	-
43	Norway.....	26	-	-	-	-	1	11	1	-	-	-	1	-	-	-	-
44	Poland.....	295	-	1	-	-	1	149	7	-	-	-	-	-	-	-	-
45	Roumania.....	30	-	-	-	-	1	17	1	-	-	-	-	-	-	-	-
46	Russin(1).....	185	1	1	-	-	1	61	4	1	-	-	3	-	-	-	-
47	Sweden.....	35	-	-	-	1	-	15	3	-	-	-	2	-	-	-	-
48	Other.....	48	-	-	-	-	1	22	3	-	-	-	2	-	-	-	-

(1) Including the Ukraine.

NOTE.—See page 376 for full list of birthplaces of bridegroom. Omissions on this page indicate no marriages

TABLEAU 65—Mariages—Lieu de naissance des mariés, 1935—suite

		Lieu de naissance de l'épouse																No.								
		Europe												Asia—Asie												
Newfoundland Terre-Neuve	Other—Autres	Europe												Asia—Asie												
		British Possessions britanniques	Austria—Autriche	Belgium—Belgique	Denmark—Danemark	Finland—Finlande	France	Germany—Allemagne	Holland—Hollande	Hungary—Hongrie	Italy—Italie	Norway—Norvège	Poland—Pologne	Roumania—Roumanie	Russia (1)—Russie (1)	Sweden—Suède	Other—Autres	China—Chine	Japan—Japon	Other—Autres	United States	Etat-Union	Various—Divers	Not specified Non spécifié		
						</																				

TABLE 65—Marriages—Birthplace of bridegrooms and brides, 1935—continued

No.	Birthplace of bridegroom — Lieu de naissance de l'époux	Total grooms — Total des époux	Birthplace of bride													
			Canada										British Isles — Iles Britanniques			
			Prince Edward Island	Nova Scotia	New Brunswick	Quebec	Ontario	Manitoba	Saskatchewan	Alberta	British Columbia	Province not specified Province non spécifiée	England—Angleterre	Ireland—Irlande	Scotland—Ecosse	Wales—Galles, pays de Other—Autres
MANITOBA—concluded																
1	Asia	13	-	-	-	-	1	5	-	-	1	-	-	-	-	
2	China	6	-	-	-	-	1	4	-	-	-	-	-	-	-	
3	Japan	2	-	-	-	-	-	-	-	-	-	-	-	-	-	
4	Other	5	-	-	-	-	-	1	-	-	1	-	-	-	-	
5	United States	184	-	1	-	-	12	96	15	5	1	-	6	3	2	
6	Various	1	-	-	-	-	-	1	-	-	-	-	-	-	1	
	Total brides—Total des épouses.	5,341	4	13	8	34	199	3,683	399	36	22	1	218	43	118	9
SASKATCHEWAN																
7	Canada	3,874	3	10	4	48	172	256	2,824	59	16	1	86	16	39	3
8	Prince Edward Island	12	-	-	-	-	3	-	5	-	-	-	2	-	-	-
9	Nova Scotia	27	-	-	-	-	3	2	18	-	1	-	-	-	-	-
10	New Brunswick	17	-	-	-	-	3	2	7	-	-	-	2	-	-	-
11	Quebec	111	-	1	-	15	2	9	63	-	-	-	2	-	3	-
12	Ontario	486	1	4	1	2	51	43	248	13	2	-	2	5	16	1
13	Manitoba	410	-	1	1	7	21	62	246	6	-	-	9	1	3	-
14	Saskatchewan	2,744	2	3	1	24	83	125	2,194	31	11	-	44	10	18	2
15	Alberta	5	-	1	1	-	5	6	31	5	-	-	2	-	-	-
16	British Columbia	17	-	-	-	-	1	-	11	1	1	-	-	-	-	-
17	Province not specified	2	-	-	-	-	-	-	1	-	-	1	-	-	-	-
18	British Isles	624	2	6	2	4	44	4	336	10	5	-	70	6	33	1
19	England	385	-	5	1	-	30	2	208	8	2	-	50	2	15	1
20	Ireland	56	1	-	1	-	5	5	35	1	1	-	2	2	3	-
21	Scotland	166	1	1	-	4	8	15	86	1	2	-	17	2	14	-
22	Wales	17	-	-	-	-	1	2	10	-	-	-	1	-	1	-
23	British Possessions	7	-	-	-	-	1	-	3	1	-	-	-	-	-	-
24	Newfoundland	3	-	-	-	-	-	-	3	-	-	-	-	-	-	-
25	Other	4	-	-	-	-	1	-	-	1	-	-	-	-	-	-
26	Europe	931	-	-	-	8	11	40	530	5	2	1	4	2	5	-
27	Austria	88	-	-	-	-	1	4	60	-	-	-	-	-	1	-
28	Belgium	12	-	-	-	2	-	-	8	-	-	-	-	-	-	-
29	Denmark	37	-	-	-	-	2	2	20	1	-	-	-	1	-	-
30	Finland	2	-	-	-	-	-	-	2	-	-	-	-	-	-	-
31	France	21	-	-	-	-	1	1	11	-	-	-	-	-	1	-
32	Germany	98	-	-	-	1	2	5	52	1	1	1	1	-	1	-
33	Holland	7	-	-	-	-	2	-	3	-	-	-	-	-	-	-
34	Hungary	56	-	-	-	1	1	-	28	-	-	-	-	-	-	-
35	Italy	1	-	-	-	-	-	-	1	-	-	-	-	-	-	-
36	Norway	65	-	-	-	1	-	1	30	-	-	-	1	-	1	-
37	Poland	162	-	-	-	-	1	6	101	-	-	-	-	-	-	-
38	Roumania	46	-	-	-	-	-	2	34	1	-	-	-	-	-	-
39	Russia ⁽¹⁾	233	-	-	-	2	1	18	115	2	1	-	-	-	-	-
40	Sweden	59	-	-	-	1	-	-	31	-	-	-	2	1	-	-
41	Other	52	-	-	-	-	-	1	28	-	-	-	-	-	1	-
42	Asia	9	-	-	-	-	-	-	6	-	-	-	1	-	-	-
43	China	3	-	-	-	-	-	-	2	-	-	-	1	-	-	-
44	Other	6	-	-	-	-	-	-	4	-	-	-	-	-	-	-
45	United States	587	1	5	-	8	28	33	343	13	1	-	18	2	10	-
46	Various	4	-	-	-	-	-	-	3	-	-	-	-	-	-	-
47	Not specified	1	-	-	-	-	-	-	1	-	-	-	-	-	-	-
	Total brides—Total des épouses.	6,036	6	21	6	68	256	378	4,049	88	24	2	179	26	87	4

(1) Including the Ukraine.

Note.—See page 376 for full list of birthplaces of bridegroom. Omissions on this page indicate no marriages.

TABLEAU 65—Mariages—Lieu de naissance des mariés, 1935—suite

British Possessions — Possessions britan- niques		Lieu de naissance de l'épouse																No.					
		Europe														Asia — Asie							
Newfoundland Terre-Neuve	Other—Autres	Austria—Autriche	Belgium—Belgique	Denmark—Danemark	Finland—Finlande	France	Germany—Allemagne	Holland—Hollande	Hungary—Hongrie	Italy—Italie	Norway—Norvège	Poland—Pologne	Roumania—Roumanie	Russia(1)—Russie(1)	Sweden—Suède	Other—Autres	China—Chine	Japan—Japon	Other—Autres	United States	Etats-Unis	Various—Divers	Not specified Non spécifié
MANITOBA—fin																							
-	-	2	-	-	-	-	-	-	-	-	-	-	-	2	-	-	-	-	-	1	1	-	1
-	-	1	-	-	-	-	-	-	-	-	-	-	-	-	-	-	-	-	-	-	1	-	-
-	-	1	-	-	-	-	-	-	-	-	-	-	-	2	-	-	-	-	-	-	-	-	-
-	-	2	1	-	-	-	-	-	-	-	-	3	1	6	1	1	-	-	-	-	27	-	-
-	3	38	12	6	4	3	19	5	11	3	12	176	9	162	19	25	-	-	1	136	-	-	
SASKATCHEWAN																							
-	4	5	6	1	1	5	15	1	5	-	4	12	7	41	8	4	-	-	-	213	-	-	7
-	-	-	-	-	-	-	-	-	-	-	-	-	-	-	-	-	-	-	-	1	-	-	8
-	-	-	-	-	-	-	-	-	-	-	-	-	-	-	-	-	-	-	-	2	-	-	9
-	-	-	1	-	-	4	-	-	-	-	-	-	-	-	-	-	-	-	-	3	-	-	10
-	2	-	2	-	-	-	5	1	-	1	-	1	2	1	4	-	-	-	-	11	-	-	11
-	-	-	5	3	1	-	1	8	1	1	-	1	2	7	-	-	-	-	-	51	-	-	12
-	2	-	3	-	-	-	1	1	4	3	15	5	33	4	4	-	-	-	-	32	-	-	13
-	-	-	-	-	1	-	1	1	-	-	-	-	-	-	-	-	-	-	-	109	-	-	14
-	-	-	-	-	-	-	-	-	-	-	-	-	-	-	-	-	-	-	-	2	-	-	15
-	-	-	-	-	-	-	-	-	-	-	-	-	-	-	-	-	-	-	-	2	-	-	16
-	-	-	-	-	-	-	-	-	-	-	-	-	-	-	-	-	-	-	-	-	-	-	17
1	2	1	-	-	-	-	2	1	-	2	2	1	2	1	2	-	-	-	-	39	-	-	18
1	2	1	-	-	-	-	1	1	-	1	1	1	1	1	1	-	-	-	-	24	-	-	19
-	-	-	-	-	-	-	1	-	-	-	1	-	-	-	-	-	-	-	-	2	-	-	20
-	-	-	-	-	-	-	-	-	-	-	-	-	-	-	-	-	-	-	-	11	-	-	21
-	-	-	-	-	-	-	-	-	-	-	-	-	-	-	-	-	-	-	-	2	-	-	22
-	-	-	-	-	-	-	-	-	-	-	-	-	-	-	1	-	-	-	-	-	1	-	23
-	-	-	-	-	-	-	-	-	-	-	-	-	-	-	1	-	-	-	-	-	1	-	24
-	-	-	-	-	-	-	-	-	-	-	-	-	-	-	-	-	-	-	-	-	-	-	25
-	-	15	2	4	-	9	21	2	23	1	7	51	13	92	7	11	-	-	1	62	1	-	26
-	11	-	-	-	-	1	2	-	-	-	2	2	-	3	-	-	-	-	-	3	-	-	27
-	-	1	-	-	-	-	1	-	-	-	-	-	-	-	-	-	-	-	-	1	-	-	28
-	-	-	1	4	-	-	1	-	-	-	1	-	-	-	-	-	-	-	-	5	-	-	29
-	-	-	-	-	-	-	-	-	-	-	-	-	-	-	-	-	-	-	-	-	-	-	30
-	-	-	-	-	-	-	5	-	-	-	-	-	-	-	-	-	-	-	-	2	-	-	31
-	1	-	-	-	-	11	2	2	2	20	-	2	-	7	1	-	-	-	5	8	-	-	32
-	1	-	-	-	-	2	-	-	-	-	-	-	-	-	-	-	-	-	-	-	-	-	33
-	-	-	-	-	-	-	2	-	2	-	-	-	-	-	-	-	-	-	-	-	-	-	34
-	-	-	-	-	-	-	-	-	20	-	-	-	-	1	2	-	-	-	-	-	-	-	35
-	-	-	-	-	-	-	-	-	-	-	5	-	-	1	1	1	-	-	-	16	-	-	36
-	-	-	-	-	-	1	2	-	-	-	-	34	3	4	-	2	-	-	7	1	-	-	37
-	-	-	-	-	-	-	-	-	-	-	-	1	6	1	-	-	-	-	-	1	-	-	38
-	-	1	-	-	-	3	-	-	-	-	-	8	2	71	-	-	-	-	-	8	1	-	39
-	-	-	-	-	-	-	-	-	1	1	-	3	1	3	7	-	-	-	-	7	-	-	40
-	-	-	-	-	-	2	-	-	-	-	-	1	-	-	-	-	-	-	1	3	-	-	41
-	-	-	-	-	-	-	-	-	-	-	-	1	-	-	-	-	-	-	-	-	-	-	42
-	-	-	-	-	-	-	-	-	-	-	1	-	-	-	-	-	-	-	1	-	-	-	43
-	-	-	-	-	-	-	-	-	-	-	1	-	-	-	-	-	-	-	1	-	-	-	44
1	-	-	-	2	-	-	5	2	2	-	2	-	-	12	3	1	-	-	-	93	-	-	45
-	-	-	-	-	-	-	-	-	-	-	-	-	-	-	-	-	-	-	-	1	-	-	46
-	-	-	-	-	-	-	-	-	-	-	-	-	-	-	-	-	-	-	-	-	-	-	47
2	6	21	8	7	1	14	43	6	39	1	15	73	21	148	18	16	-	-	2	409	1	-	

(1) Y compris l'Ukraine.

NOTE.—Voir page 376 pour liste complète des lieux de naissance de l'époux. Les omissions dans cette page indiquent l'absence de mariages.

TABLE 65—Marriages—Birthplace of bridegrooms and brides, 1935—continued

No.	Birthplace of bridegroom — Lieu de naissance de l'époux	Birthplace of bride															
		Total grooms — Total des époux	Canada										British Isles — Iles Britanniques				
			Prince Edward Island	Nova Scotia	New Brunswick	Quebec	Ontario	Manitoba	Saskatchewan	Alberta	British Columbia	Province not specified	Province non spécifiée	England—Angleterre	Ireland—Irlande	Scotland—Ecosse	Wales—Galles, pays de
ALBERTA																	
1	Canada.....	3,387	4	22	8	45	150	123	296	2,092	68	1	125	25	66	14	-
2	Prince Edward Island.....	17	-	-	-	-	-	1	3	6	-	-	2	-	1	1	-
3	Nova Scotia.....	70	-	1	-	1	5	8	5	31	2	-	7	1	2	-	-
4	New Brunswick.....	37	-	-	1	1	5	1	6	13	1	-	1	-	-	-	-
5	Quebec.....	101	-	-	-	19	3	5	5	49	-	-	4	1	-	1	-
6	Ontario.....	433	1	5	2	4	48	22	37	191	7	-	23	10	19	1	-
7	Manitoba.....	220	2	6	-	4	14	20	28	104	3	-	7	2	3	2	-
8	Saskatchewan.....	310	1	-	-	3	13	12	64	156	4	-	5	1	8	2	-
9	Alberta.....	2,084	-	10	3	13	56	48	139	1,488	41	1	67	10	30	4	-
10	British Columbia.....	114	-	-	-	-	6	8	9	54	10	-	9	-	3	3	-
11	Province not specified.....	1	-	-	-	-	-	-	-	-	-	-	-	-	-	-	-
12	British Isles.....	897	4	9	3	6	45	35	57	380	25	-	120	19	63	9	-
13	England.....	507	2	2	2	5	27	20	33	213	14	-	84	7	26	7	-
14	Ireland.....	83	-	-	-	1	3	4	7	38	2	-	7	2	6	1	-
15	Scotland.....	263	1	7	1	-	12	10	13	109	8	-	24	5	31	-	-
16	Wales.....	44	1	-	-	-	3	1	4	20	1	-	5	-	-	1	-
17	British Possessions.....	20	-	3	-	-	1	-	-	14	-	-	2	-	-	-	-
18	Newfoundland.....	8	-	1	-	-	1	-	-	8	-	-	-	-	-	-	-
19	Other.....	8	-	1	-	-	-	-	-	6	-	-	-	-	-	-	-
20	Europe.....	920	1	4	1	5	20	19	53	414	14	-	17	2	7	2	-
21	Austria.....	32	-	-	-	-	-	2	2	16	-	-	1	-	-	-	-
22	Belgium.....	11	-	-	-	-	-	-	-	8	-	-	-	-	-	-	-
23	Denmark.....	82	1	-	-	1	7	1	6	35	2	-	3	1	-	-	-
24	Finland.....	8	-	-	-	-	-	-	1	4	-	-	-	-	-	-	-
25	France.....	13	-	-	-	1	-	-	1	9	-	-	-	-	-	-	-
26	Germany.....	85	-	1	-	1	3	3	10	30	-	-	2	-	1	-	-
27	Holland.....	30	-	-	-	-	2	1	2	13	-	-	1	-	-	-	-
28	Hungary.....	29	-	-	-	-	-	-	2	11	-	-	-	-	-	-	-
29	Italy.....	14	-	-	-	1	1	-	5	3	-	-	-	-	-	-	-
30	Norway.....	62	-	-	1	1	3	-	5	25	-	-	-	-	-	1	-
31	Poland.....	220	-	-	-	-	-	3	7	113	1	-	-	-	1	-	-
32	Roumania.....	55	-	-	-	-	3	1	3	27	-	-	-	-	2	-	-
33	Russia (1).....	131	-	-	-	-	1	1	3	62	-	-	-	1	-	-	-
34	Sweden.....	99	-	1	-	-	2	4	6	36	-	-	3	-	-	1	-
35	Other.....	79	-	2	-	-	1	1	8	22	3	-	2	-	3	-	-
36	Asia.....	9	-	-	-	1	-	1	-	4	-	-	-	-	-	-	-
37	China.....	6	-	-	-	-	-	-	-	4	-	-	-	-	-	-	-
38	Other.....	3	-	-	-	1	-	1	-	-	-	-	-	-	-	-	-
39	United States.....	774	-	5	1	6	33	30	65	393	11	-	37	7	11	1	1
40	Various.....	2	-	-	-	-	-	-	-	1	-	-	-	-	-	-	-
41	Not specified.....	1	-	-	-	-	-	-	1	-	-	-	-	-	-	-	-
	Total brides—Total des épouses.....	6,010	9	42	13	63	249	208	472	3,298	118	1	301	53	147	26	1
BRITISH COLUMBIA																	
42	Canada.....	2,891	3	23	10	22	145	171	262	259	1,395	4	252	25	93	15	-
43	Prince Edward Island.....	23	1	-	-	-	1	1	2	-	10	-	5	1	-	-	-
44	Nova Scotia.....	73	-	1	-	1	3	4	4	7	28	-	9	1	5	-	-
45	New Brunswick.....	36	-	1	-	-	4	3	1	7	9	-	5	1	-	-	-
46	Quebec.....	69	-	-	-	4	5	6	10	28	-	-	8	-	1	-	-
47	Ontario.....	322	-	5	3	4	32	26	27	24	114	1	37	4	13	-	-
48	Manitoba.....	265	-	1	3	-	19	21	33	29	105	-	22	1	6	4	-
49	Saskatchewan.....	255	-	4	-	3	12	19	45	24	89	-	27	-	8	-	-
50	Alberta.....	285	1	-	1	2	15	14	43	49	107	-	22	4	9	3	-
51	British Columbia.....	1,534	1	11	3	8	54	76	101	108	905	-	117	13	52	8	-
52	Province not specified.....	9	-	-	-	-	-	1	-	1	2	3	-	-	-	-	-

(1) Including the Ukraine.

NOTE.—See page 376 for full list of birthplaces of bridegroom. Omissions on this page indicate no marriages.

TABLEAU 65—Mariages—Lieu de naissance des mariés, 1935—suite

		Lieu de naissance de l'épouse																						
British Possessions — Possessions britanniques		Europe															Asia — Asie							
Newfoundland Terre-Neuve	Other—Autres	Austria—Autriche	Belgium—Belgique	Denmark—Danemark	Finland—Finlande	France	Germany—Allemagne	Holland—Hollande	Hungary—Hongrie	Italy—Italie	Norway—Norvège	Poland—Pologne	Roumania—Roumanie	Russia(1)—Russie(1)	Sweden—Suède	Other—Autres	China—Chine	Japan—Japon	Other—Autres	United States	Estate—Urbis	Various—Divers	Not specified Non spécifié	No.
2							6																	1
	6																							2
																								3
																								4
																								5
																								6
																								7
																								8
																								9
																								10
																								11
																								12
																								13
																								14
																								15
																								16
																								17
																								18
																								19
																								20
																								21
																								22
																								23
																								24
																								25
																								26
																								27
																								28
																								29
																								30
																								31
																								32
																								33
																								34
																								35
																								36
																								37
																								38
																								39
																								40
																								41
5	9	13	6	18	5	9	23	11	18	8	24	128	22	107	11	35								557

COLOMBIE BRITANNIQUE																									
7	13	2		3	3	1	3	1	1	3	7	8		19	19	2	1	3	2	139			3	42	
																									43
																									44
																									45
																									46
																									47
																									48
																									49
																									50
																									51
																									52

(1) Y compris l'Ukraine.

NOTE.—Voir page 376 pour liste complète des lieux de naissance de l'époux. Les omissions dans cette page indiquent l'absence de mariages.

TABLE 65—Marriages—Birthplace of bridegrooms and brides, 1935—concluded

No.	Birthplace of bridegroom — Lieu de naissance de l'époux	Birthplace of bride															
		Canada											British Isles — Iles Britanniques				
		Total groomsmen — Total des époux	Prince Edward Island	Nova Scotia	New Brunswick	Quebec	Ontario	Manitoba	Saskatchewan	Alberta	British Columbia	Province not specified — Provinces non spécifiée	England—Angleterre	Ireland—Irlande	Scotland—Ecosse	Wales— Galles. pays de	Other—Autres
BRITISH COLUMBIA—concluded																	
1	British Isles	1,212	1	12	6	16	67	81	74	75	418	1	232	29	101	13	-
2	England.....	761	1	9	4	9	49	47	51	40	264	1	162	15	45	8	-
3	Ireland.....	81	-	1	-	3	6	6	9	9	22	-	7	8	6	-	-
4	Scotland.....	334	-	2	-	3	10	25	12	22	122	-	54	7	50	1	-
5	Wales.....	35	-	-	-	1	2	3	2	3	9	-	9	-	-	4	-
6	Other.....	2	-	-	-	-	-	-	-	1	1	-	-	-	-	-	-
7	British Possessions	57	-	2	1	1	3	4	2	3	29	-	9	1	2	1	-
8	Newfoundland.....	13	-	1	1	-	2	1	1	1	2	-	-	1	1	-	-
9	Other.....	44	-	1	-	1	1	3	1	2	18	-	9	-	1	1	-
10	Europe	494	-	3	4	4	11	16	39	28	135	1	27	2	5	1	-
11	Austria.....	23	-	-	-	-	1	1	3	2	6	-	-	-	-	-	-
12	Belgium.....	8	-	-	-	-	-	-	1	1	4	-	2	-	-	-	-
13	Denmark.....	28	-	1	-	1	-	2	2	2	6	-	4	-	2	1	-
14	Finland.....	61	-	1	-	-	-	1	3	1	10	-	-	-	-	-	-
15	France.....	9	-	-	-	2	-	-	-	-	3	-	1	-	1	-	-
16	Germany.....	47	-	-	1	-	1	3	6	1	9	-	5	1	-	-	-
17	Holland.....	18	-	-	1	-	2	-	1	-	11	-	1	-	-	-	-
18	Hungary.....	6	-	-	-	-	-	-	1	1	3	-	1	-	-	-	-
19	Italy.....	48	-	-	-	-	-	2	1	3	20	-	4	-	-	-	-
20	Norway.....	63	-	-	-	-	1	2	4	3	22	1	2	-	-	-	-
21	Poland.....	28	-	-	-	-	-	2	4	6	2	-	1	-	-	-	-
22	Roumania.....	5	-	-	-	-	-	1	1	1	1	-	-	-	-	-	-
23	Russia ⁽¹⁾	41	-	-	-	-	1	1	2	2	4	-	1	-	-	-	-
24	Sweden.....	67	-	1	-	-	1	3	8	4	23	-	2	1	1	-	-
25	Other.....	52	-	-	2	1	4	-	2	2	14	-	3	-	1	-	-
26	Asia	73	-	-	-	-	-	-	1	-	41	2	1	-	-	-	-
27	China.....	15	-	-	-	-	-	-	-	-	7	-	-	-	-	-	-
28	Japan.....	56	-	-	-	-	-	-	-	-	34	2	-	-	-	-	-
29	Other.....	2	-	-	-	-	-	-	1	-	-	-	1	-	-	-	-
30	United States.....	297	-	3	-	3	20	24	22	25	109	-	20	3	7	1	-
31	Various.....	9	-	-	-	-	-	1	-	-	4	-	2	-	-	-	-
	Total brides—Total des épouses	5,634	4	43	21	46	246	297	400	390	2,122	8	543	61	208	31	-

(1) Including the Ukraine.

NOTE.—See page 376 for full list of birthplaces of bridegroom. Omissions on this page indicate no marriages.

TABLE 66—Marriages—Denominations of contracting parties, 1935

No.	Denomination of groom — Religion de l'époux	Total grooms — Total des époux	Denomination of bride																
			Adventists	Adventistes	Anglicans	Baptists	Baptistes	Brethren	Frères	Christians	Chrétiens	Christian Science	Scientistes	Church of Christ	Eglise du Christ	Congregationalists	Congrégationalistes	Disciples	Evangelicals
CANADA (1)																			
1	Adventists	115	77	6	13	-	-	-	-	-	-	-	-	-	-	-	-	-	-
2	Anglicans	11,442	12	6,101	562	9	7	7	37	17	-	-	-	-	-	-	7	12	-
3	Baptists	3,822	6	505	1,976	-	-	-	5	7	-	-	-	-	-	-	6	13	-
4	Brethren	99	-	5	2	-	66	-	-	-	-	-	-	-	-	-	-	-	-
5	Christians	122	-	9	9	-	-	-	69	-	-	-	-	-	-	-	-	1	-
6	Christian Science	99	-	19	6	-	-	1	-	32	-	-	-	-	-	-	-	1	-
7	Church of Christ	80	-	3	9	-	-	-	-	-	-	-	32	-	-	-	-	-	-
8	Congregationalists	-	-	-	-	-	-	-	-	-	-	-	-	-	-	-	-	-	-
9	Disciples	46	-	1	6	-	-	-	-	-	-	-	-	-	-	-	19	-	-
10	Evangelicals	155	-	3	6	-	-	-	-	-	-	-	-	-	-	-	1	69	-
11	Friends	11	-	6	-	-	-	-	-	-	-	-	-	-	-	-	-	1	-
12	Greek Catholics	1,144	2	15	4	-	-	-	-	-	-	-	-	-	-	-	-	-	-
13	Greek Orthodox	862	2	30	12	-	-	-	-	-	-	-	-	-	-	-	-	1	-
14	Holiness Movement	32	-	2	-	-	-	-	-	-	-	-	-	-	-	-	-	-	-
15	Jews	1,517	-	9	1	-	-	1	-	-	-	-	-	-	-	-	-	-	-
16	Lutherans	3,137	5	271	89	1	4	2	3	-	-	-	-	-	-	-	3	32	-
17	Mennonites	665	-	2	6	-	-	-	-	-	-	-	-	-	-	-	-	5	-
18	Mormons	179	1	11	5	-	-	-	-	-	-	-	-	-	-	-	-	2	-
19	Pentecostal	261	1	11	16	-	-	-	-	-	-	-	-	-	-	-	1	-	-
20	Presbyterians	6,265	4	1,207	283	5	11	8	7	-	-	-	-	-	-	-	1	15	-
21	Protestants	1,646	3	70	29	-	1	-	1	-	-	-	-	-	-	-	-	-	-
22	Roman Catholics	28,828	4	686	140	1	4	6	3	-	-	-	-	-	-	-	1	9	-
23	Salvation Army	214	1	17	4	-	-	-	-	-	-	-	-	-	-	-	-	-	-
24	Unitarians	35	-	8	3	-	-	-	-	-	-	-	-	-	-	-	-	-	-
25	United Brethren	19	-	1	-	-	-	-	-	-	-	-	-	-	-	-	-	1	-
26	United Church	15,168	17	2,033	703	10	14	27	20	-	-	-	-	-	-	-	12	25	-
27	Oriental religions—(Buddhists, Confucians, Mohammedans, Shintos, Sikhs, Hindus)	71	-	1	-	-	-	-	-	-	-	-	-	-	-	-	-	-	-
28	No religion	187	1	16	9	-	-	1	1	-	-	-	-	-	-	-	-	-	-
29	Other sects	634	-	54	27	1	-	1	-	-	-	-	-	-	-	-	2	5	-
30	Not stated	37	-	3	4	-	-	-	-	-	-	-	-	-	-	-	-	-	-
Total brides—Total des épouses		76,893	136	11,105	3,924	102	122	119	94	-	54	192	-	-	-	-	-	-	-
PRINCE EDWARD ISLAND																			
31	Adventists	-	-	-	-	-	-	-	-	-	-	-	-	-	-	-	-	-	-
32	Anglicans	34	-	12	2	-	-	-	-	-	-	-	-	-	-	-	-	-	-
33	Baptists	36	-	1	15	-	1	-	-	-	-	-	-	-	-	-	-	-	-
34	Brethren	-	-	-	-	-	-	-	-	-	-	-	-	-	-	-	-	-	-
35	Christians	8	-	1	-	-	-	5	-	-	-	-	-	-	-	-	-	-	-
36	Christian Science	-	-	-	-	-	-	-	-	-	-	-	-	-	-	-	-	-	-
37	Church of Christ	1	-	-	-	-	-	-	-	-	-	-	-	-	-	-	-	-	-
38	Congregationalists	-	-	-	-	-	-	-	-	-	-	-	-	-	-	-	-	-	-
39	Disciples	-	-	-	-	-	-	-	-	-	-	-	-	-	-	-	-	-	-
40	Evangelicals	-	-	-	-	-	-	-	-	-	-	-	-	-	-	-	-	-	-
41	Friends	-	-	-	-	-	-	-	-	-	-	-	-	-	-	-	-	-	-
42	Greek Catholics	-	-	-	-	-	-	-	-	-	-	-	-	-	-	-	-	-	-
43	Greek Orthodox	-	-	-	-	-	-	-	-	-	-	-	-	-	-	-	-	-	-
44	Holiness Movement	-	-	-	-	-	-	-	-	-	-	-	-	-	-	-	-	-	-
45	Jews	-	-	-	-	-	-	-	-	-	-	-	-	-	-	-	-	-	-
46	Lutherans	-	-	-	-	-	-	-	-	-	-	-	-	-	-	-	-	-	-
47	Mennonites	-	-	-	-	-	-	-	-	-	-	-	-	-	-	-	-	-	-
48	Mormons	-	-	-	-	-	-	-	-	-	-	-	-	-	-	-	-	-	-
49	Pentecostal	1	-	-	-	-	-	-	-	-	-	-	-	-	-	-	-	-	-
50	Presbyterians	89	-	3	5	-	1	-	-	-	-	-	-	-	-	-	-	-	-
51	Protestants	5	-	1	-	-	-	-	-	-	-	-	-	-	-	-	-	-	-
52	Roman Catholics	202	-	1	1	-	-	-	-	-	-	-	-	-	-	-	-	-	-
53	Salvation Army	-	-	-	-	-	-	-	-	-	-	-	-	-	-	-	-	-	-
54	Unitarians	2	-	1	1	-	-	-	-	-	-	-	-	-	-	-	-	-	-
55	United Brethren	-	-	-	-	-	-	-	-	-	-	-	-	-	-	-	-	-	-
56	United Church	136	-	14	7	-	2	-	-	-	-	-	-	-	-	-	-	-	-
57	Oriental religions—(Buddhists, Confucians, Mohammedans, Shintos, Sikhs, Hindus)	-	-	-	-	-	-	-	-	-	-	-	-	-	-	-	-	-	-
58	No religion	1	-	-	-	-	-	-	-	-	-	-	-	-	-	-	-	-	-
59	Other sects	3	-	-	-	-	-	-	-	-	-	-	-	-	-	-	-	-	-
60	Not stated	1	-	-	-	-	-	-	-	-	-	-	-	-	-	-	-	-	-
Total brides—Total des épouses		516	-	34	31	-	9	-	-	-	-	-	-	-	-	-	-	-	-

(1) Exclusive of Yukon and the Northwest Territories, statistics for which are given in Appendix II.

TABLE 66—Marriages—Denominations of contracting parties, 1935—*continued*

No.	Denomination of groom — Religion de l'époux	Total grooms — Total des époux	Denomination of bride													
			Adventists	Anglicans	Baptists	Brethren	Christians	Christian Science	Church of Christ	Eglise du Christ	Congregationalists	Disciples	Evangelicals	Evangeliques		
NOVA SCOTIA																
1	Adventists	10	3	—	6	—	—	—	—	—	—	—	—	—	—	—
2	Anglicans	750	—	398	80	—	—	—	—	—	—	—	—	—	—	—
3	Baptists	708	2	83	428	—	—	—	—	—	—	—	—	—	—	—
4	Brethren	1	—	—	—	—	—	—	—	—	—	—	—	—	—	—
5	Christians	5	—	2	1	—	—	—	—	—	—	—	—	—	—	—
6	Christian Science	1	—	—	—	—	—	—	—	—	—	—	—	—	—	—
7	Church of Christ	6	—	—	1	—	—	—	—	—	—	—	—	—	—	—
8	Congregationalists	—	—	—	—	—	—	—	—	—	—	—	—	—	—	—
9	Disciples	6	—	—	2	—	—	—	—	—	—	—	—	—	—	—
10	Evangelicals	—	—	—	—	—	—	—	—	—	—	—	—	—	—	—
11	Friends	—	—	—	—	—	—	—	—	—	—	—	—	—	—	—
12	Greek Catholics	5	—	—	—	—	—	—	—	—	—	—	—	—	—	—
13	Greek Orthodox	4	—	—	—	—	—	—	—	—	—	—	—	—	—	—
14	Holiness Movement	—	—	—	—	—	—	—	—	—	—	—	—	—	—	—
15	Jews	8	—	—	—	—	—	—	—	—	—	—	—	—	—	—
16	Lutherans	76	—	13	12	—	—	—	—	—	—	—	—	—	—	—
17	Mennonites	—	—	—	—	—	—	—	—	—	—	—	—	—	—	—
18	Mormons	—	—	—	—	—	—	—	—	—	—	—	—	—	—	—
19	Pentecostal	4	—	1	—	—	—	—	—	—	—	—	—	—	—	—
20	Presbyterians	330	—	49	15	—	—	—	—	—	—	—	—	—	—	—
21	Protestants	3	—	—	—	—	—	—	—	—	—	—	—	—	—	—
22	Roman Catholics	1,138	1	48	22	—	—	—	—	—	—	—	—	—	—	—
23	Salvation Army	22	—	1	1	—	—	—	—	—	—	—	—	—	—	—
24	Unitarians	1	—	—	1	—	—	—	—	—	—	—	—	—	—	—
25	United Brethren	—	—	—	—	—	—	—	—	—	—	—	—	—	—	—
26	United Church	838	2	134	92	—	—	—	—	—	—	—	—	—	—	—
27	Oriental religions (Buddhists, Confucians, Mohammedans, Shintos, Sikhs, Hindus)	—	—	—	—	—	—	—	—	—	—	—	—	—	—	—
28	No religion	4	—	—	2	—	—	—	—	—	—	—	—	—	—	—
29	Other sects	24	—	2	2	—	—	—	—	—	—	—	—	—	—	—
30	Not stated	2	—	—	1	—	—	—	—	—	—	—	—	—	—	—
	Total brides—Total des épouses	3,946	8	731	666	1	11	3	4	—	4	—	—	—	—	—
NEW BRUNSWICK																
31	Adventists	13	6	1	4	—	—	—	—	—	—	—	—	—	—	—
32	Anglicans	380	2	169	84	—	—	—	—	—	—	—	—	—	—	—
33	Baptists	730	2	72	483	—	—	—	—	—	—	—	—	—	—	—
34	Brethren	3	—	—	—	—	—	—	—	—	—	—	—	—	—	—
35	Christians	8	—	2	—	—	—	—	—	—	—	—	—	—	—	—
36	Christian Science	6	—	—	3	—	—	—	—	—	—	—	—	—	—	—
37	Church of Christ	—	—	—	—	—	—	—	—	—	—	—	—	—	—	—
38	Congregationalists	—	—	—	—	—	—	—	—	—	—	—	—	—	—	—
39	Disciples	4	—	—	1	—	—	—	—	—	—	—	—	—	—	—
40	Evangelicals	—	—	—	—	—	—	—	—	—	—	—	—	—	—	—
41	Friends	—	—	—	—	—	—	—	—	—	—	—	—	—	—	—
42	Greek Catholics	1	—	—	—	—	—	—	—	—	—	—	—	—	—	—
43	Greek Orthodox	1	—	—	1	—	—	—	—	—	—	—	—	—	—	—
44	Holiness Movement	—	—	—	—	—	—	—	—	—	—	—	—	—	—	—
45	Jews	8	—	—	—	—	—	—	—	—	—	—	—	—	—	—
46	Lutherans	8	—	2	—	—	—	—	—	—	—	—	—	—	—	—
47	Mennonites	—	—	—	—	—	—	—	—	—	—	—	—	—	—	—
48	Mormons	—	—	—	—	—	—	—	—	—	—	—	—	—	—	—
49	Pentecostal	29	—	—	6	—	—	—	—	—	—	—	—	—	—	—
50	Presbyterians	141	—	26	33	—	—	—	—	—	—	—	—	—	—	—
51	Protestants	12	—	1	—	—	—	—	—	—	—	—	—	—	—	—
52	Roman Catholics	1,337	1	12	25	—	—	—	—	—	—	—	—	—	—	—
53	Salvation Army	2	—	—	—	—	—	—	—	—	—	—	—	—	—	—
54	Unitarians	1	—	1	—	—	—	—	—	—	—	—	—	—	—	—
55	United Brethren	—	—	—	—	—	—	—	—	—	—	—	—	—	—	—
56	United Church	497	2	66	131	—	—	—	—	—	—	—	—	—	—	—
57	Oriental religions (Buddhists, Confucians, Mohammedans, Shintos, Sikhs, Hindus)	—	—	—	—	—	—	—	—	—	—	—	—	—	—	—
58	No religion	7	—	—	—	—	—	—	—	—	—	—	—	—	—	—
59	Other sects	12	—	—	3	—	—	—	—	—	—	—	—	—	—	—
60	Not stated	—	—	—	—	—	—	—	—	—	—	—	—	—	—	—
	Total brides—Total des épouses	3,200	13	352	774	4	8	2	6	—	5	—	—	—	—	—

TABLE 66—Marriages—Denominations of contracting parties, 1935—continued

No.	Denomination of groom — Religion de l'époux	Total grooms — Total des époux	Denomination of bride																
			Adventists	Adventistes	Anglicans	Baptists	Baptistes	Brethren	Frères	Christians	Chrétiens	Christian Science	Scientistes	Church of Christ	Eglise du Christ	Congregationalists	Congrégationalistes	Disciples	Evangelicals
QUEBEC																			
1	Adventists	2	-	1	1	-	-	-	-	-	-	-	-	-	-	-	-	-	-
2	Anglicans	970	-	593	17	-	-	-	-	-	-	12	-	-	-	-	-	-	-
3	Baptists	94	-	23	36	-	-	-	-	-	-	-	-	-	-	-	-	-	-
4	Brethren	4	-	-	-	-	4	-	-	-	-	-	-	-	-	-	-	-	-
5	Christians	2	-	-	-	1	-	-	1	-	-	-	-	-	-	-	-	-	-
6	Christian Science	5	-	1	-	-	-	-	-	-	3	-	-	-	-	-	-	-	-
7	Church of Christ	-	-	-	-	-	-	-	-	-	-	-	-	-	-	-	-	-	-
8	Congregationalists	-	-	-	-	-	-	-	-	-	-	-	-	-	-	-	-	-	-
9	Disciples	-	-	-	-	-	-	-	-	-	-	-	-	-	-	-	-	-	-
10	Evangelicals	1	-	1	-	-	-	-	-	-	-	-	-	-	-	-	-	-	-
11	Friends	-	-	-	-	-	-	-	-	-	-	-	-	-	-	-	-	-	-
12	Greek Catholics	48	-	1	-	-	-	-	-	-	-	-	-	-	-	-	-	-	-
13	Greek Orthodox	75	-	2	-	-	-	-	-	-	-	-	-	-	-	-	-	-	-
14	Holiness Movement	1	-	-	-	-	-	-	-	-	-	-	-	-	-	-	-	-	-
15	Jews	612	-	2	-	-	-	-	-	-	-	-	-	-	-	-	-	-	-
16	Lutherans	113	-	11	-	-	-	-	-	-	-	-	-	-	-	-	-	-	-
17	Mennonites	-	-	-	-	-	-	-	-	-	-	-	-	-	-	-	-	-	-
18	Mormons	-	-	-	-	-	-	-	-	-	-	-	-	-	-	-	-	-	-
19	Pentecostals	9	-	2	-	-	-	-	-	-	-	-	-	-	-	-	-	-	-
20	Presbyterians	378	1	95	4	-	-	-	-	-	-	-	-	-	-	-	-	-	-
21	Protestants	204	-	7	-	-	-	-	-	-	-	-	-	-	-	-	-	-	-
22	Roman Catholics	16,755	-	116	6	-	-	-	-	-	-	-	-	-	-	-	-	-	-
23	Salvation Army	2	-	1	-	-	-	-	-	-	-	-	-	-	-	-	-	-	-
24	Unitarians	3	-	1	-	-	-	-	-	-	-	-	-	-	-	-	-	-	-
25	United Brethren	-	-	-	-	-	-	-	-	-	-	-	-	-	-	-	-	-	-
26	United Church	666	-	126	15	2	-	-	-	1	-	-	-	-	-	-	-	-	-
27	Oriental religions—(Buddhists, Confucians, Mohammedans, Shintos, Sikhs, Hindus)	-	-	-	-	-	-	-	-	-	-	-	-	-	-	-	-	-	-
28	No religion	2	-	-	-	-	-	-	-	-	-	-	-	-	-	-	-	-	-
29	Other sects	9	-	1	1	-	-	-	-	-	-	-	-	-	-	-	-	-	-
30	Not stated	5	-	-	-	-	-	-	-	-	-	-	-	-	-	-	-	-	-
	Total brides—Total des épouses	19,567	1	984	81	6	1	6	-	-	-	-	-	-	-	-	-	-	-
ONTARIO																			
31	Adventists	11	7	-	-	-	-	-	-	-	-	-	-	-	-	-	-	-	-
32	Anglicans	5,542	2	3,023	270	6	1	16	-	-	-	-	-	-	-	-	-	4	8
33	Baptists	1,530	1	227	748	4	-	3	4	-	-	-	-	-	-	-	-	4	9
34	Brethren	65	-	4	1	46	1	-	-	-	-	-	-	-	-	-	-	-	-
35	Christians	46	-	2	4	-	-	28	-	-	-	-	-	-	-	-	-	-	-
36	Christian Science	44	-	12	2	-	-	-	-	13	-	-	-	-	-	-	-	-	1
37	Church of Christ	40	-	1	5	-	-	-	-	-	20	-	-	-	-	-	-	1	-
38	Congregationalists	-	-	-	-	-	-	-	-	-	-	-	-	-	-	-	-	-	-
39	Disciples	34	-	1	3	-	-	-	-	-	-	-	-	-	-	-	-	12	-
40	Evangelicals	102	-	4	5	-	-	-	-	-	-	-	-	-	-	-	-	1	41
41	Friends	9	-	2	-	-	-	-	-	-	-	-	-	-	-	-	-	-	1
42	Greek Catholics	183	-	3	1	-	-	-	-	-	-	-	-	-	-	-	-	-	-
43	Greek Orthodox	192	-	13	5	-	-	-	-	-	-	-	-	-	-	-	-	-	-
44	Holiness Movement	22	-	2	-	-	-	-	-	-	-	-	-	-	-	-	-	-	-
45	Jews	658	-	4	-	-	-	1	-	-	-	-	-	-	-	-	-	-	-
46	Lutherans	829	-	60	31	-	-	-	-	-	-	-	-	-	-	-	-	3	18
47	Mennonites	122	-	1	2	-	-	-	-	-	-	-	-	-	-	-	-	4	2
48	Mormons	59	-	7	4	-	-	-	-	-	-	-	-	-	-	-	-	-	2
49	Pentecostals	88	-	5	3	-	-	-	-	-	-	-	-	-	-	-	-	-	-
50	Presbyterians	3,273	-	620	151	5	3	4	-	-	-	-	-	-	-	-	-	-	12
51	Protestants	506	-	9	5	-	-	-	-	-	-	-	-	-	-	-	-	-	-
52	Roman Catholics	5,585	1	293	63	1	2	1	1	-	-	-	-	-	-	-	-	1	6
53	Salvation Army	111	-	11	2	-	-	-	-	-	-	-	-	-	-	-	-	-	-
54	Unitarians	10	-	3	-	-	-	-	-	-	-	-	-	-	-	-	-	-	-
55	United Brethren	6	-	-	-	-	-	-	-	-	-	-	-	-	-	-	-	-	-
56	United Church	7,433	5	964	314	5	4	10	10	-	-	-	-	-	-	-	-	10	17
57	Oriental religions—(Buddhists, Confucians, Mohammedans, Shintos, Sikhs, Hindus)	-	-	-	-	-	-	-	-	-	-	-	-	-	-	-	-	-	-
58	No religion	2	-	1	-	-	-	-	-	-	-	-	-	-	-	-	-	-	-
59	Other sects	16	-	3	-	-	-	-	-	-	-	-	-	-	-	-	-	-	-
60	Not stated	298	-	34	15	1	-	-	-	-	-	-	-	-	-	-	-	2	5
	Total brides—Total des épouses	26,843	16	5,312	1,633	68	49	47	43	-	-	-	-	-	-	-	-	38	124

TABLEAU 66—Mariages—Religion des conjoints, 1935—*suite*

		Religion de l'épouse																												No.								
		Friends—Amis	Greek Catholics	Grecs catholiques	Greek Orthodox	Grecs orthodoxes	Holiness Movement Mouvement vers la sainteté	Jews—Israélites	Lutherans Luthériens	Mennonites	Mormons	Pentecostal	Pentecostaires	Presbyterians	Presbytériens	Protestants	Roman Catholics	Catholiques romains	Salvation Army	Armée du salut	Unitarians	Unitariens	United Brethren	Frères unis	United Church	Eglise unie	Oriental religions	Religions orientales	No religion	Aucune religion	Other sects Autres sectes	Not stated	Non donné	No.				
		-	-	-	-	-	-	-	-	-	-	-	-	-	-	-	-	-	-	-	-	-	-	-	-	-	-	-	-	-	-	-	-	-	1			
		-	12	-	-	5	-	-	42	1	-	-	-	-	-	-	-	71	-	-	-	-	-	-	-	-	-	-	-	-	-	-	-	-	2			
		-	-	-	-	-	-	-	4	-	-	-	-	-	-	-	-	7	-	-	-	-	-	-	-	-	-	-	-	-	-	-	-	-	3			
		-	-	-	-	-	-	-	1	-	-	-	-	-	-	-	-	1	-	-	-	-	-	-	-	-	-	-	-	-	-	-	-	-	4			
		-	-	-	-	-	-	-	-	-	-	-	-	-	-	-	-	-	-	-	-	-	-	-	-	-	-	-	-	-	-	-	-	-	-	5		
		-	-	-	-	-	-	-	-	-	-	-	-	-	-	-	-	-	-	-	-	-	-	-	-	-	-	-	-	-	-	-	-	-	-	6		
		-	-	-	-	-	-	-	-	-	-	-	-	-	-	-	-	-	-	-	-	-	-	-	-	-	-	-	-	-	-	-	-	-	-	7		
		-	-	-	-	-	-	-	-	-	-	-	-	-	-	-	-	-	-	-	-	-	-	-	-	-	-	-	-	-	-	-	-	-	-	8		
		-	-	-	-	-	-	-	-	-	-	-	-	-	-	-	-	-	-	-	-	-	-	-	-	-	-	-	-	-	-	-	-	-	-	9		
		-	-	-	-	-	-	-	-	-	-	-	-	-	-	-	-	-	-	-	-	-	-	-	-	-	-	-	-	-	-	-	-	-	-	10		
		-	326	-	-	-	-	1	-	-	-	-	-	-	-	-	-	-	-	-	-	-	-	-	-	-	-	-	-	-	-	-	-	-	-	11		
		-	16	-	-	-	-	-	8	-	-	-	-	-	-	-	-	-	-	-	-	-	-	-	-	-	-	-	-	-	-	-	-	-	-	12		
		-	-	-	-	-	-	-	1	-	-	-	-	-	-	-	-	-	-	-	-	-	-	-	-	-	-	-	-	-	-	-	-	-	-	-	13	
		-	-	-	-	-	-	-	165	-	-	-	-	-	-	-	-	-	-	-	-	-	-	-	-	-	-	-	-	-	-	-	-	-	-	-	14	
		-	11	-	-	-	-	1	237	-	-	-	-	-	-	-	-	-	-	-	-	-	-	-	-	-	-	-	-	-	-	-	-	-	-	-	15	
		-	-	-	-	-	-	-	4	-	-	-	-	-	-	-	-	-	-	-	-	-	-	-	-	-	-	-	-	-	-	-	-	-	-	-	16	
		-	-	-	-	-	-	-	1	-	-	-	-	-	-	-	-	-	-	-	-	-	-	-	-	-	-	-	-	-	-	-	-	-	-	-	17	
		-	-	-	-	-	-	-	24	-	-	-	-	-	-	-	-	-	-	-	-	-	-	-	-	-	-	-	-	-	-	-	-	-	-	-	18	
		-	9	-	-	-	-	-	6	-	-	-	-	-	-	-	-	-	-	-	-	-	-	-	-	-	-	-	-	-	-	-	-	-	-	-	19	
		-	4	-	-	-	-	-	2	-	-	-	-	-	-	-	-	-	-	-	-	-	-	-	-	-	-	-	-	-	-	-	-	-	-	-	20	
		-	75	-	-	-	-	-	33	-	-	-	-	-	-	-	-	-	-	-	-	-	-	-	-	-	-	-	-	-	-	-	-	-	-	-	21	
		-	-	-	-	-	-	-	9	-	-	-	-	-	-	-	-	-	-	-	-	-	-	-	-	-	-	-	-	-	-	-	-	-	-	-	22	
		-	-	-	-	-	-	-	32	-	-	-	-	-	-	-	-	-	-	-	-	-	-	-	-	-	-	-	-	-	-	-	-	-	-	-	23	
		-	12	-	-	-	-	-	1	-	-	-	-	-	-	-	-	-	-	-	-	-	-	-	-	-	-	-	-	-	-	-	-	-	-	-	24	
		-	-	-	-	-	-	-	1	-	-	-	-	-	-	-	-	-	-	-	-	-	-	-	-	-	-	-	-	-	-	-	-	-	-	-	25	
		-	-	-	-	-	-	-	1	-	-	-	-	-	-	-	-	-	-	-	-	-	-	-	-	-	-	-	-	-	-	-	-	-	-	-	26	
		-	-	-	-	-	-	-	1	-	-	-	-	-	-	-	-	-	-	-	-	-	-	-	-	-	-	-	-	-	-	-	-	-	-	-	27	
		-	6	-	-	-	-	-	2	-	-	-	-	-	-	-	-	-	-	-	-	-	-	-	-	-	-	-	-	-	-	-	-	-	-	-	28	
		-	-	-	-	-	-	-	1	-	-	-	-	-	-	-	-	-	-	-	-	-	-	-	-	-	-	-	-	-	-	-	-	-	-	-	29	
		-	-	-	-	-	-	-	2	-	-	-	-	-	-	-	-	-	-	-	-	-	-	-	-	-	-	-	-	-	-	-	-	-	-	-	30	
		-	482	-	-	-	-	-	403	-	-	-	-	-	-	-	-	-	-	-	-	-	-	-	-	-	-	-	-	-	-	-	-	-	-	-	31	
		-	112	-	-	-	-	-	248	-	-	-	-	-	-	-	-	-	-	-	-	-	-	-	-	-	-	-	-	-	-	-	-	-	-	-	32	
		-	-	-	-	-	-	-	2	-	-	-	-	-	-	-	-	-	-	-	-	-	-	-	-	-	-	-	-	-	-	-	-	-	-	-	33	
		-	-	-	-	-	-	-	46	-	-	-	-	-	-	-	-	-	-	-	-	-	-	-	-	-	-	-	-	-	-	-	-	-	-	-	34	
		-	-	-	-	-	-	-	316	-	-	-	-	-	-	-	-	-	-	-	-	-	-	-	-	-	-	-	-	-	-	-	-	-	-	-	-	35
		-	-	-	-	-	-	-	152	-	-	-	-	-	-	-	-	-	-	-	-	-	-	-	-	-	-	-	-	-	-	-	-	-	-	-	-	36
		-	-	-	-	-	-	-	1,005	-	-	-	-	-	-	-	-	-	-	-	-	-	-	-	-	-	-	-	-	-	-	-	-	-	-	-	-	37
		-	-	-	-	-	-	-	13	-	-	-	-	-	-	-	-	-	-	-	-	-	-	-	-	-	-	-	-	-	-	-	-	-	-	-	-	38
		-	-	-	-	-	-	-	4	-	-	-	-	-	-	-	-	-	-	-	-	-	-	-	-	-	-	-	-	-	-	-	-	-	-	-	-	39
		-	-	-	-	-	-	-	1,328	-	-	-	-	-	-	-	-	-	-	-	-	-	-	-	-	-	-	-	-	-	-	-	-	-	-	-	-	40
		-	-	-	-	-	-	-	3	-	-	-	-	-	-	-	-	-	-	-	-	-	-	-	-	-	-	-	-	-	-	-	-	-	-	-	-	41
		-	-	-	-	-	-	-	49	-	-	-	-	-	-	-	-	-	-	-	-	-	-	-	-	-	-	-	-	-	-	-	-	-	-	-	-	42
		-	-	-	-	-	-	-	27	-	-	-	-	-	-	-	-	-	-	-	-	-	-	-	-	-	-	-	-	-	-	-	-	-	-	-	-	43
		-	-	-	-	-	-	-	28	-	-	-	-	-	-	-	-	-	-	-	-	-	-	-	-	-	-	-	-	-	-	-	-	-	-	-	-	44
		-	-	-	-	-	-	-	29	-	-	-	-	-	-	-	-	-	-	-	-	-	-	-	-	-	-	-	-	-	-	-	-	-	-	-	-	45
		-	-	-	-	-	-	-	30	-	-	-	-	-	-	-	-	-	-	-	-	-	-	-	-	-	-	-	-	-	-	-	-	-	-	-	-	46
		-	-	-	-	-	-	-	31	-	-	-	-	-	-	-	-	-	-	-	-	-	-	-	-	-	-	-	-	-	-	-	-	-	-	-	-	47
		-	-	-	-	-	-	-	32	-	-	-	-	-	-	-	-	-	-	-	-	-	-	-	-	-	-	-	-	-	-	-	-	-	-	-	-	48
		-	-	-	-	-	-	-	33	-	-	-	-	-	-	-	-	-	-	-	-	-	-	-	-	-	-	-	-	-	-	-	-	-	-	-	-	49
		-	-	-	-	-	-	-	34	-	-	-	-	-	-	-	-	-	-	-	-	-	-	-	-	-	-	-	-	-	-	-	-	-	-	-	-	50
		-	-	-	-	-	-	-	35	-	-	-	-	-	-	-	-	-	-	-	-	-	-	-	-	-	-	-	-	-	-	-	-	-	-	-	-	51
		-	-	-	-	-	-	-	36	-	-	-	-	-	-	-	-	-	-	-	-	-	-	-	-	-	-	-	-	-	-	-	-	-	-	-	-	52
		-	-	-	-	-	-	-	37	-	-	-	-	-	-	-	-	-	-	-	-	-	-	-	-	-	-	-	-	-	-	-	-	-	-	-	-	53
		-	-	-	-	-	-	-	38	-	-	-	-	-	-	-	-	-	-	-	-	-	-	-	-	-	-	-	-	-	-	-	-	-	-	-	-	54
		-	-	-	-	-	-	-	39	-	-	-	-	-	-	-	-	-	-	-	-	-	-	-	-	-	-	-	-	-	-	-	-	-	-	-	-	55
		-	-	-	-	-	-	-	40	-	-	-	-	-	-	-	-	-	-	-	-	-	-	-	-	-	-	-	-	-	-	-	-	-	-	-	-	56
		-	-	-	-	-	-	-	41	-	-	-	-	-	-	-	-	-	-	-	-	-	-	-	-	-	-	-	-	-	-	-	-	-	-	-	-	57
		-	-	-	-	-	-	-	42	-	-	-	-	-	-	-	-	-	-	-	-	-	-	-	-	-	-	-	-	-	-	-	-	-	-	-	-	58
		-	-	-	-	-	-	-	43	-	-	-	-	-	-	-	-	-	-	-	-	-	-	-	-	-	-	-	-	-	-	-	-	-	-	-	-	59
		-	-</																																			

TABLE 67—Marriages—Literacy of bridegrooms and brides in Canada⁽¹⁾ classified by birthplace, 1935TABLEAU 67—Mariages—Instruction des mariés au Canada⁽¹⁾ selon le lieu de naissance, 1935

Birthplace Lieu de naissance	Bridegrooms Epoux			Brides Epouses		
	Total	Illiterate Illettrés	Per cent illiterate Pour cent d'illettrés	Total	Illiterate Illettrées	Per cent illiterate Pour cent d'illettrées
Total	76,893	873	1.1	76,893	435	0.6
Canada	58,911	769	1.3	65,147	344	0.5
Prince Edward Island.....	606	8	1.3	564	1	0.2
Nova Scotia.....	3,821	83	2.2	3,872	15	0.4
New Brunswick.....	2,959	195	6.6	3,061	59	1.9
Quebec.....	18,107	254	1.4	18,511	84	0.5
Ontario.....	21,157	60	0.3	22,282	25	0.1
Manitoba.....	4,151	53	1.3	4,915	43	0.9
Saskatchewan.....	3,086	37	1.0	5,518	29	0.5
Alberta.....	2,550	47	1.8	3,930	50	1.3
British Columbia.....	1,773	32	1.8	2,357	37	1.6
Province not specified—Province non spécifiée.....	101	—	—	137	1	0.7
British Isles—Îles Britanniques	8,073	4	(²)	5,291	1	(²)
England—Angleterre.....	4,934	2	(²)	3,112	1	(²)
Ireland—Irlande.....	819	2	0.2	507	—	—
Scotland—Écosse.....	2,108	—	—	1,546	—	—
Wales—Galles, pays de.....	192	—	—	121	—	—
Other—Autres.....	20	—	—	5	—	—
British Possessions—Possessions britanniques	394	3	0.8	357	2	0.6
Newfoundland—Terre-Neuve.....	237	3	1.3	253	2	0.8
Other—Autres.....	157	—	—	104	—	—
Europe	5,871	79	1.3	3,427	77	2.2
Austria—Autriche.....	304	3	1.0	148	9	6.1
Belgium—Belgique.....	116	2	1.7	69	1	1.4
Denmark—Danemark.....	236	—	—	57	—	—
Finland—Finlande.....	243	3	1.2	268	2	0.7
France.....	107	2	1.9	57	1	1.8
Germany—Allemagne.....	416	1	0.2	156	2	1.3
Holland—Hollande.....	109	—	—	50	—	—
Hungary—Hongrie.....	222	3	1.4	143	4	2.8
Italy—Italie.....	356	4	1.1	141	2	1.4
Norway—Norvège.....	254	—	—	100	—	—
Poland—Pologne.....	1,430	30	2.1	967	30	3.1
Roumania—Roumanie.....	259	7	2.7	128	8	6.3
Russia (²)—Russie (²).....	963	20	2.1	753	8	1.1
Sweden—Suède.....	266	—	—	90	—	—
Other—Autres.....	584	4	0.7	300	10	3.3
Asia—Asie	161	1	0.6	55	1	1.8
China—Chine.....	50	—	—	11	—	—
Japan—Japon.....	61	—	—	22	1	4.5
Other—Autres.....	50	1	2.0	22	—	—
United States—États-Unis.....	3,396	17	0.5	2,530	10	0.4
Various—Divers.....	28	—	—	10	—	—
Not specified—Non spécifié.....	59	—	—	76	—	—

(1) Exclusive of Yukon and the Northwest Territories, statistics for which are given in Appendix II—Ne comprend pas le Yukon et les Territoires du Nord-Ouest dont les statistiques sont données dans l'appendice II.

(2) Including the Ukraine—Y compris l'Ukraine.

(3) Less than one-tenth of one per cent—Moins d'un dixième d'un pour cent.

APPENDIX I
BIRTHS AND DEATHS AMONGST THE INDIAN POPULATION

APPENDICE I
NAISSANCES ET DECES DE LA POPULATION INDIENNE

APPENDIX I

BIRTHS AND DEATHS AMONGST THE INDIAN POPULATION

The totals of births, deaths and marriages presented in the general tables of the present report include returns for Indians, resembling in this respect the corresponding tables of previous reports. The births and deaths of Indians in Canada form only an inconsiderable portion of the whole but this is not so true of certain provinces considered individually. Moreover, in particular aspects of Vital Statistics, e.g., deaths from tuberculosis, the figures for Indians assume an importance beyond the numerical proportion of this class in the population. In the present volume, therefore, as in several previous, it has been thought well to supplement the general tables with an appendix containing the salient features of births and deaths of Indians. Not only will these tabulations enable a special study of the vital statistics of the Indian population, but they will also place the reader in a position to eliminate from the general tables the influence of Indian births or deaths.

Indian marriages cannot be separately tabulated since the racial origin of bride and groom is not given on the marriage certificate.

The term "Indian" as used in these tables includes half-breeds, whenever the statement of racial origin on the birth or death certificate allows their recognition.

The statistics for Indians cannot be considered as having the same degree of completeness as those for the white population. With regard to the accuracy of particular phases of the statistics, such as ages, it is probable that in many cases the knowledge of the informants is vague. As to reported causes of death, a large proportion of these are from others than physicians.

APPENDICE I

NAISSANCES ET DECES DE LA POPULATION INDIENNE

Les totaux des naissances, décès et mariages dans les tableaux d'ensemble du présent rapport comprennent ceux des Indiens, comme dans les tableaux correspondants des rapports antérieurs. Les naissances et décès d'Indiens au Canada ne forment qu'une portion minime du total, mais il n'en est pas ainsi quand chaque province est considérée séparément. De plus, sous certains aspects des statistiques vitales, comme dans les décès causés par la tuberculose, les chiffres des Indiens prennent une importance dépassant leur proportion numérique de la population. Dans le présent volume, il a été jugé opportun, comme dans les derniers rapports, d'ajouter aux tableaux d'ensemble de ce volume un appendice contenant les données principales sur les naissances et les décès d'Indiens. Non seulement ces tableaux permettent de faire une étude spéciale des statistiques vitales de la population indienne, mais ils mettent aussi le lecteur en état de les éliminer des tableaux d'ensemble, pour l'influence que peuvent y avoir les naissances et décès d'Indiens.

Il est impossible de computer séparément les mariages d'Indiens, parce que l'origine raciale de l'époux et de l'épouse, n'est pas donnée sur le certificat de mariage.

Le terme "Indien", dans ces tableaux, comprend aussi les métis dans chaque cas où l'entrée de l'origine raciale dans le certificat de naissance ou de décès permet cette classification.

Les statistiques des Indiens ne peuvent pas être considérées comme aussi complètes que celles de la population blanche. Pour ce qui est de l'exactitude de certaines phases particulières des statistiques, comme les âges, il est probable que, dans plusieurs cas, la connaissance de ceux fournissant l'information était plutôt vague. Pour ce qui est des causes de décès, telles que données, il faut aussi se rappeler qu'une forte proportion de ces causes sont données par des personnes autres que des médecins.

TABLE A—Births of Indians (exclusive of stillbirths) by months and provinces, 1935

TABLEAU A—Naissances d'Indiens (mort-nés exclus) par mois et provinces, 1935

Province	Total	Months—Mois											
		January Janvier	February Février	March Mars	April Avril	May Mai	June Juin	July Juillet	August Août	September Septembre	October Octobre	November Novembre	December Décembre
Canada⁽¹⁾	4,235	390	416	454	376	341	316	359	314	334	300	309	326
Prince Edward Island.....	12	1	1	1	2	-	1	-	3	-	-	2	1
Nova Scotia.....	53	4	7	6	3	6	1	5	4	4	5	3	5
New Brunswick.....	59	7	6	8	9	7	4	5	3	2	2	3	5
Quebec.....	285	24	28	29	35	21	30	28	13	26	13	15	23
Ontario.....	883	76	74	108	94	88	75	86	65	71	48	47	51
Manitoba.....	750	96	80	97	56	43	51	65	58	58	53	55	38
Saskatchewan.....	662	40	65	64	49	50	49	55	56	51	63	58	53
Alberta.....	783	63	90	73	64	67	52	54	50	65	63	66	70
British Columbia.....	748	70	67	68	64	59	53	61	56	57	53	60	80

(1) Exclusive of Yukon and the Northwest Territories—Ne comprend pas le Yukon et les Territoires du Nord-Ouest.

TABLE B—Births of Indians (exclusive of stillbirths) classified as legitimate or illegitimate, by provinces, 1935

TABLEAU B—Naissances d'Indiens (mort-nés exclus) réparties en légitimes et illégitimes, par provinces, 1935

Province	Total births Total des naissances			Legitimate Légitimes			Illegitimate Illégitimes		
	Total	M.	F.	Total	M.	F.	Total	M.	F.
Canada⁽¹⁾	4,235	2,132	2,103	3,822	1,920	1,902	413	212	201
Prince Edward Island.....	12	10	2	12	10	2	-	-	-
Nova Scotia.....	53	25	28	50	23	27	3	2	1
New Brunswick.....	59	37	22	52	32	20	7	5	2
Quebec.....	285	149	136	268	140	128	17	9	8
Ontario.....	883	448	435	779	389	390	104	59	45
Manitoba.....	750	370	380	684	345	339	66	25	41
Saskatchewan.....	662	337	325	602	305	297	60	32	28
Alberta.....	783	380	403	672	326	346	111	54	57
British Columbia.....	748	376	372	703	350	353	45	26	19

(1) Exclusive of Yukon and the Northwest Territories—Ne comprend pas le Yukon et les Territoires du Nord-Ouest.

TABLE D—Stillbirths for Indians by age of mother and legitimacy of child, 1935

TABLEAU D—Indiens mort-nés selon l'âge de la mère et distinction entre naissances légitimes et illégitimes, 1935

Age of mother — Age de la mère	Canada			All mothers—Toutes mères								
	Married mothers — Mères mariées	Un-married mothers — Mères non mariées	All mothers — Toutes mères	P.E.I.	N.S.	N.B.	Que.	Ont.	Man.	Sask.	Alta.	B.C.
Under 15 years—Moins de 15 ans.....	-	1	1	-	-	-	1	-	-	-	-	-
15-19 years—ans.....	7	2	9	-	-	1	2	4	1	-	1	-
20-24 " ".....	19	5	24	-	-	-	-	5	7	2	6	4
25-29 " ".....	14	4	18	-	2	-	3	3	2	3	3	2
30-34 " ".....	15	-	15	-	-	-	2	8	-	1	1	3
35-39 " ".....	8	-	8	-	-	-	-	4	-	1	2	1
40-44 " ".....	8	1	9	-	-	-	-	2	-	1	4	2
45 years and over—45 ans et plus.....	2	1	3	-	-	-	1	2	-	-	-	-
Not stated—Non donné.....	2	-	2	-	-	-	-	1	-	-	1	-
Total.....	75	14	89	-	2	1	9	29	10	8	18	12

TABLE E—Deaths of Indian children under one year (exclusive of stillbirths) by months and provinces, 1935

TABLEAU E—Décès d'enfants indiens dans leur première année (mort-nés exclus) par mois et provinces, 1935

Province	Total	Months—Mois											
		January — Janvier	February — Février	March — Mars	April — Avril	May — Mai	June — Juin	July — Juillet	August — Août	September — Septembre	October — Octobre	November — Novembre	December — Décembre
Canada⁽¹⁾.....	621	80	83	71	66	46	34	37	46	42	39	41	36
Prince Edward Island.....	-	-	-	-	-	-	-	-	-	-	-	-	-
Nova Scotia.....	4	-	-	-	-	1	-	-	1	1	1	-	-
New Brunswick.....	7	-	1	-	3	1	-	-	2	-	-	-	-
Quebec.....	30	6	3	4	4	-	-	1	4	-	2	2	4
Ontario.....	87	8	10	9	8	5	7	6	10	10	4	7	3
Manitoba.....	138	19	22	16	16	16	6	8	7	8	6	9	5
Saskatchewan.....	126	12	8	17	15	6	10	15	11	9	9	6	8
Alberta.....	120	19	20	17	15	8	6	2	6	6	6	8	7
British Columbia.....	109	16	19	8	5	9	5	5	5	8	11	9	9

(1) Exclusive of Yukon and the Northwest Territories—Ne comprend pas le Yukon et les Territoires du Nord-Ouest.

TABLE F—Deaths of Indian children under one year (exclusive of stillbirths) by age at death, 1935

TABLEAU F—Décès d'enfants indiens dans leur première année (mort-nés exclus) par âge au décès, 1935

Ages	Canada ⁽¹⁾	P.E.I.	N.S.	N.B.	Que.	Ont.	Man.	Sask.	Alta.	B.C.	
All infants—Tous les enfants.....	Total	621	-	4	7	38	87	138	126	120	109
	M.	358	-	2	7	18	56	81	70	67	58
	F.	262	-	2	-	12	31	57	56	53	51
Under 1 day—Moins d'un jour.....	Total	93	-	-	-	2	12	12	10	12	15
	M.	37	-	-	-	2	7	6	6	6	10
	F.	26	-	-	-	-	5	6	4	6	5
1 day—1 jour.....	Total	14	-	1	-	1	4	3	2	-	3
	M.	8	-	-	-	1	2	2	1	-	2
	F.	6	-	1	-	-	2	1	1	-	1
2 days—2 jours.....	Total	29	-	-	-	1	4	7	9	4	4
	M.	14	-	-	-	-	2	4	4	1	3
	F.	15	-	-	-	1	2	3	5	3	1
3 days—3 jours.....	Total	16	-	1	-	1	2	3	4	3	2
	M.	10	-	1	-	-	1	2	3	3	-
	F.	6	-	-	-	1	1	1	1	-	2
4 days—4 jours.....	Total	12	-	-	-	-	2	3	3	3	1
	M.	6	-	-	-	-	1	-	2	2	1
	F.	6	-	-	-	-	1	3	1	1	-
5 days—5 jours.....	Total	10	-	-	-	1	2	4	2	1	-
	M.	3	-	-	-	-	1	-	2	-	-
	F.	7	-	-	-	1	1	4	-	1	-
6 days—6 jours.....	Total	5	-	-	-	-	2	-	1	1	1
	M.	5	-	-	-	-	2	-	1	1	1
	F.	-	-	-	-	-	-	-	-	-	-
Under 1 week—Moins d'une semaine.....	Total	148	-	2	-	6	28	39	31	24	22
	M.	85	-	1	-	3	16	14	19	13	17
	F.	66	-	1	-	3	12	18	12	11	9
1 week and under 2 weeks—1 semaine et moins de 2 semaines.....	Total	30	-	-	1	2	4	4	6	7	6
	M.	23	-	-	1	1	4	4	5	5	3
	F.	7	-	-	-	1	-	-	1	2	3
2 weeks and under 3 weeks—2 semaines et moins de 3 semaines.....	Total	20	-	-	-	1	-	4	8	4	3
	M.	14	-	-	-	1	-	2	6	4	1
	F.	6	-	-	-	-	-	2	2	-	2
3 weeks and under 1 month—3 semaines et moins de 1 mois.....	Total	24	-	-	-	-	5	4	10	2	3
	M.	13	-	-	-	-	2	3	6	-	2
	F.	11	-	-	-	-	3	1	4	2	1
Under 1 month—Moins d'un mois.....	Total	225	-	2	1	9	37	44	55	37	38
	M.	155	-	1	1	5	22	23	36	22	23
	F.	90	-	1	-	4	15	21	19	15	15
1 month and under 2 months—1 mois et moins de 2 mois.....	Total	51	-	-	2	-	8	12	9	14	6
	M.	30	-	-	2	-	3	9	4	9	3
	F.	21	-	-	-	-	5	3	5	5	3
2 months and under 3 months—2 mois et moins de 3 mois.....	Total	55	-	-	-	2	10	8	12	14	9
	M.	30	-	-	-	1	7	5	5	7	5
	F.	25	-	-	-	1	3	3	7	7	4
3 months and under 4 months—3 mois et moins de 4 mois.....	Total	36	-	-	-	2	7	5	6	9	7
	M.	18	-	-	-	2	4	2	1	3	6
	F.	18	-	-	-	-	3	3	5	6	1
4 months and under 5 months—4 mois et moins de 5 mois.....	Total	47	-	-	1	4	8	8	7	10	9
	M.	30	-	-	1	2	6	7	3	7	4
	F.	17	-	-	-	2	2	1	4	3	5
5 months and under 6 months—5 mois et moins de 6 mois.....	Total	37	-	-	1	4	5	9	8	4	6
	M.	25	-	-	1	3	5	7	6	1	2
	F.	12	-	-	-	1	-	2	2	3	4
6 months and under 7 months—6 mois et moins de 7 mois.....	Total	33	-	-	2	1	2	9	5	3	11
	M.	23	-	-	2	-	2	7	5	3	4
	F.	10	-	-	-	1	-	2	-	-	7
7 months and under 8 months—7 mois et moins de 8 mois.....	Total	35	-	-	-	-	3	16	6	7	3
	M.	12	-	-	-	-	1	5	3	3	-
	F.	23	-	-	-	-	2	11	3	4	3
8 months and under 9 months—8 mois et moins de 9 mois.....	Total	30	-	-	-	3	2	9	4	4	8
	M.	16	-	-	-	1	2	5	3	2	3
	F.	14	-	-	-	2	-	4	1	2	5
9 months and under 10 months—9 mois et moins de 10 mois.....	Total	26	-	2	-	2	1	7	2	5	7
	M.	14	-	1	-	2	1	5	-	1	4
	F.	12	-	1	-	-	-	2	2	4	3
10 months and under 11 months—10 mois et moins de 11 mois.....	Total	25	-	-	-	2	4	4	6	5	4
	M.	15	-	-	-	1	3	2	1	4	4
	F.	10	-	-	-	1	1	2	5	1	-
11 months and under 12 months—11 mois et moins de 12 mois.....	Total	23	-	-	-	1	-	7	6	8	1
	M.	13	-	-	-	1	-	4	3	5	-
	F.	10	-	-	-	-	-	3	3	3	1

(1) Exclusive of Yukon and the Northwest Territories—Ne comprend pas le Yukon et les Territoires du Nord-Ouest.

TABLE G—Deaths of Indian children (exclusive of stillbirths) from certain specified causes in first year of life, for each sex by provinces, 1935

Int. list No.	Causes of death — Causes de décès	Canada ⁽¹⁾			P.E.I.			N.S.		
		Total	M.	F.	Total	M.	F.	Total	M.	F.
	All causes—Toutes causes	621	359	262	-	-	-	4	2	2
7	Measles—Rougeole.....	22	15	7	-	-	-	-	-	-
8	Scarlet fever—Scarlatine.....	-	-	-	-	-	-	-	-	-
9	Whooping-cough—Coqueluche.....	30	14	16	-	-	-	2	1	1
10	Diphtheria—Diphthérie.....	-	-	-	-	-	-	-	-	-
11	Influenza—Grippe.....	34	17	17	-	-	-	-	-	-
13	Dysentery—Dysenterie.....	2	2	-	-	-	-	-	-	-
15	Erysipelas—Erysipèle.....	3	1	2	-	-	-	-	-	-
16	Poliomyelitis and polioencephalitis (acute)—Poliomyélite et polioencéphalite (aiguë).....	2	2	-	-	-	-	-	-	-
18	Epidemic cerebrospinal meningitis—Meningite cérébrospinale épidémique.....	-	-	-	-	-	-	-	-	-
23	Tuberculosis of the respiratory system—Tuberculose de l'appareil respiratoire.....	28	13	15	-	-	-	-	-	-
24	Tuberculosis of the meninges and central nervous system—Tuberculose des méninges et du système nerveux central.....	4	3	1	-	-	-	-	-	-
25-32	Tuberculosis, other forms—Tuberculose, autres formes.....	2	2	-	-	-	-	-	-	-
34	Syphilis.....	9	7	2	-	-	-	-	-	-
36	Purulent infection, septicaemia—Infection purulente, septicémie.....	-	-	-	-	-	-	-	-	-
67	Diseases of the thymus gland—Maladies du thymus.....	1	1	-	-	-	-	-	-	-
79	Simple meningitis—Meningite simple.....	5	1	4	-	-	-	-	-	-
86	Convulsions.....	15	10	5	-	-	-	-	-	-
89	Diseases of the ear and mastoid process—Maladies de l'oreille et du sinus mastoïdien.....	2	2	-	-	-	-	-	-	-
105a	Croup.....	-	-	-	-	-	-	-	-	-
106	Bronchitis—Bronchite.....	13	9	4	-	-	-	-	-	-
107	Bronchopneumonitis—Broncho-pneumonie.....	66	40	26	-	-	-	-	-	-
108, 109	Pneumonia—Pneumonie.....	76	39	37	-	-	-	-	-	-
115	Diseases of the buccal cavity and annexa and of the pharynx and tonsils (including adenoid vegetations)—Maladies de la cavité buccale, de ses annexes, du pharynx et des amygdales (y compris végétations adénoïdes).....	-	-	-	-	-	-	-	-	-
116-118	Diseases of the stomach—Maladies de l'estomac.....	9	6	3	-	-	-	-	-	-
119	Diarrhoea and enteritis—Diarrhée et entérite.....	40	25	15	-	-	-	-	-	-
122	Hernia, intestinal obstruction—Hernie, obstruction intestinale.....	2	1	1	-	-	-	-	-	-
130	Nephritis—Néphrite.....	1	1	-	-	-	-	-	-	-
157	Malformations—Vices de conformation.....	16	9	7	-	-	-	1	1	-
	(a) Congenital hydrocephalus—Hydrocéphalie congénitale.....	-	-	-	-	-	-	-	-	-
	(c) Congenital malformations of the heart—Vices de conformation intra-utérins du cœur.....	9	5	4	-	-	-	-	-	-
	(b, d, e) Others under this title—Autres sous ce titre.....	7	4	3	-	-	-	1	1	-
158	Congenital debility—Débilité congénitale.....	74	37	37	-	-	-	1	-	1
159	Premature birth—Naissance prématurée.....	50	33	17	-	-	-	-	-	-
160	Injury at birth—Conséquence de l'accouchement.....	12	6	6	-	-	-	-	-	-
161	Other diseases peculiar to early infancy (under 3 months)—Autres maladies spéciales au premier âge (au-dessous de 3 mois).....	54	29	25	-	-	-	-	-	-
	(a-e) Specified diseases—Maladies spécifiées.....	29	14	15	-	-	-	-	-	-
	(f) No cause given, no doctor in attendance—Pas de cause donnée, absence de médecin.....	25	15	10	-	-	-	-	-	-
173-175	Homicide.....	-	-	-	-	-	-	-	-	-
176-198	Other external causes—Autres causes extérieures.....	14	9	5	-	-	-	-	-	-
	Other specified causes—Autres causes spécifiées.....	21	16	5	-	-	-	-	-	-
199, 200	Unspecified or ill-defined causes—Causes non spécifiées ou mal définies.....	14	9	5	-	-	-	-	-	-

(1) Exclusive of Yukon and the Northwest Territories.

TABLEAU G—Décès d'enfants indiens dans leur première année d'existence (mort-nés exclus)
par sexe et par certaines causes spécifiées, dans chaque province, 1935

N.B.			Que.			Ont.			Man.			Sask.			Alta.			B.C.			No. liste int.
Total	M.	F.	Total	M.	F.	Total	M.	F.	Total	M.	F.	Total	M.	F.	Total	M.	F.	Total	M.	F.	
7	7	-	30	18	12	87	56	31	138	81	57	126	70	56	120	67	53	109	58	51	7
-	-	-	1	-	1	1	1	-	9	6	3	4	2	2	7	6	1	-	-	-	8
-	-	-	-	-	-	4	1	3	9	7	2	9	2	7	5	3	2	1	-	1	9
-	-	-	-	-	-	4	3	1	3	1	2	10	6	4	11	5	0	0	2	4	10
-	-	-	1	1	-	1	-	1	1	1	-	-	-	-	1	1	-	1	-	1	11
-	-	-	-	-	-	1	-	1	1	1	-	-	-	-	-	-	-	1	-	1	13
-	-	-	-	-	-	-	-	-	1	1	-	1	1	-	-	-	-	-	-	-	15
-	-	-	-	-	-	-	-	-	-	-	-	-	-	-	-	-	-	-	-	-	16
-	-	-	-	-	-	-	-	-	-	-	-	-	-	-	-	-	-	-	-	-	18
-	-	-	1	-	1	2	2	-	13	8	5	-	-	-	6	2	4	6	1	5	23
-	-	-	-	-	-	1	1	-	-	-	-	-	-	-	1	-	1	2	2	-	24
-	-	-	-	-	-	-	-	-	-	-	-	-	-	-	1	1	-	1	1	-	25-32
-	-	-	-	-	-	4	3	1	2	1	1	-	-	-	1	1	-	2	2	-	34
-	-	-	-	-	-	-	-	-	1	1	-	-	-	-	-	-	-	-	-	-	36
-	-	-	-	-	-	1	-	1	-	-	-	2	-	2	2	1	1	-	-	-	67
-	-	-	-	-	-	3	2	1	5	5	-	3	2	1	2	-	2	2	1	1	79
-	-	-	-	-	-	-	-	-	-	-	-	-	-	-	1	1	-	1	1	-	86
-	-	-	-	-	-	-	-	-	-	-	-	-	-	-	1	1	-	1	1	-	89
-	-	-	2	2	-	2	1	1	2	1	1	1	1	-	2	1	1	4	3	1	105a
1	1	-	2	2	-	9	6	3	17	9	8	11	8	3	11	6	5	15	8	7	106
-	-	-	3	3	-	5	4	1	10	5	5	30	15	15	20	10	10	8	2	6	107
-	-	-	-	-	-	-	-	-	-	-	-	-	-	-	-	-	-	-	-	-	108, 109
-	-	-	-	-	-	-	-	-	-	-	-	-	-	-	-	-	-	-	-	-	115
-	-	-	-	-	-	3	3	-	2	1	1	1	-	1	-	-	-	3	2	1	116-118
3	3	-	6	3	3	8	5	3	9	6	3	5	3	2	7	4	3	2	1	1	119
-	-	-	-	-	-	-	-	-	1	-	1	-	-	-	1	1	-	-	-	-	122
-	-	-	1	1	-	-	-	-	-	-	-	-	-	-	-	-	-	-	-	-	130
-	-	-	-	-	-	4	2	2	3	1	2	4	3	1	2	1	1	2	1	1	157
-	-	-	-	-	-	-	-	-	-	-	-	-	-	-	-	-	-	-	-	-	157a
-	-	-	-	-	-	3	1	2	1	1	-	2	1	1	2	1	1	1	1	-	157c
-	-	-	-	-	-	1	1	-	2	-	2	2	2	-	-	-	-	1	-	1	157b,d,e
-	-	-	6	2	4	9	6	3	17	8	9	17	10	7	11	5	6	13	6	7	158
-	-	-	1	1	-	11	8	3	10	6	4	6	4	2	6	3	3	16	11	6	159
-	-	-	1	-	1	2	2	-	5	4	1	2	-	2	1	-	1	1	-	1	160
1	1	-	3	2	1	7	2	5	9	3	6	13	10	3	13	8	6	8	3	5	161
1	1	-	1	1	-	6	2	4	8	2	6	6	5	1	3	1	2	4	2	2	161a-c
-	-	-	2	1	1	1	-	1	1	1	-	7	5	2	10	7	3	4	1	3	161f
-	-	-	-	-	-	-	-	-	-	-	-	-	-	-	-	-	-	-	-	-	173-175
1	1	-	-	-	-	1	1	-	-	-	-	6	2	4	4	4	-	2	1	1	176-198
1	1	-	-	-	-	3	2	1	7	5	2	1	1	-	2	2	-	7	5	2	
-	-	-	2	1	1	2	1	1	2	1	1	-	-	-	2	1	1	6	5	1	199, 200

(1) Ne comprend pas le Yukon et les Territoires du Nord-Ouest.

TABLE H—Total deaths of Indians (exclusive of stillbirths) by months and provinces, 1935

TABLEAU H—Total des décès d'Indiens (mort-nés exclus) par mois et provinces, 1935

Province	Total	Months—Mois											
		January Janvier	February Février	March Mars	April Avril	May Mai	June Juin	July Juillet	August Août	September Septembre	October Octobre	November Novembre	December Décembre
Canada ⁽¹⁾	2,432	253	225	262	252	206	198	210	162	166	162	171	165
Prince Edward Island.....	-	-	-	-	-	-	-	-	-	-	-	-	-
Nova Scotia.....	21	1	3	-	3	2	4	1	1	3	2	-	1
New Brunswick.....	33	1	1	2	4	3	4	2	5	4	4	3	-
Quebec.....	149	17	8	17	26	13	10	16	10	6	6	7	13
Ontario.....	442	36	35	52	57	47	35	32	24	32	24	33	35
Manitoba.....	451	47	51	52	41	42	36	44	26	31	26	32	23
Saskatchewan.....	373	35	32	40	43	31	26	35	37	27	29	16	22
Alberta.....	423	50	43	47	34	35	47	32	22	21	34	33	25
British Columbia.....	540	66	52	52	44	33	36	48	37	42	37	47	46

(1) Exclusive of Yukon and the Northwest Territories—Ne comprend pas le Yukon et les Territoires du Nord-Ouest.

TABLE I—Deaths of Indians (exclusive of stillbirths) by age at death, 1935

TABLEAU I—Décès d'Indiens (mort-nés exclus) selon l'âge au moment du décès, 1935

Ages	Canada (1)	P.E.I.	N.S.	N.B.	Que.	Ont.	Man.	Sask.	Alta.	B.C.
All ages—Tous âges..... Total	2,432	-	21	33	149	442	451	373	423	540
M.....	1,236	-	9	17	73	249	228	188	206	256
F.....	1,206	-	12	16	76	193	223	185	217	284
Under 1 year ⁽²⁾ —Moins d'un an ⁽²⁾ Total	621	-	4	7	30	87	138	126	120	109
M.....	359	-	2	7	18	56	81	70	67	58
F.....	262	-	2	-	12	31	57	56	53	51
1 year—ans..... Total	161	-	1	4	5	13	41	32	39	26
M.....	78	-	-	2	1	9	23	15	18	10
F.....	83	-	1	2	4	4	18	17	21	16
2 years—ans..... Total	83	-	-	-	5	5	16	21	18	18
M.....	43	-	-	-	3	2	5	10	11	12
F.....	40	-	-	-	2	3	11	11	7	6
3 years—ans..... Total	54	-	-	1	3	7	12	12	14	5
M.....	24	-	-	-	-	6	6	5	7	-
F.....	30	-	-	1	3	1	6	7	7	5
4 years—ans..... Total	46	-	-	-	1	4	13	5	9	14
M.....	23	-	-	-	-	2	6	3	6	6
F.....	23	-	-	-	1	2	7	2	3	8
Under 5 years—Moins de 5 ans..... Total	965	-	5	12	44	116	220	196	200	172
M.....	527	-	2	9	22	75	121	103	109	86
F.....	438	-	3	3	22	41	99	93	91	86
5-9 years—ans..... Total	122	-	-	1	7	11	30	12	28	33
M.....	56	-	-	-	4	5	16	5	13	13
F.....	66	-	-	1	3	6	14	7	15	20
10-14 years—ans..... Total	116	-	2	3	2	11	14	16	24	44
M.....	52	-	-	-	2	5	8	7	12	18
F.....	64	-	2	3	-	6	6	9	12	26

TABLE I—Deaths of Indians (exclusive of stillbirths) by age at death, 1935—concluded
 TABLEAU I—Décès d'Indiens (mort-nés exclus) selon l'âge au moment du décès, 1935—fin

Agee	Canada (1)	P.E.I.	N.S.	N.B.	Que.	Ont.	Man.	Sask.	Alta.	B.C.	
15-19 years—ans.....	Total	147	-	2	4	11	31	22	17	27	33
	M.	56	-	1	2	2	15	8	7	5	16
	F.	91	-	1	2	9	16	14	10	22	17
20-24 years—ans.....	Total	141	-	2	2	9	26	30	19	24	29
	M.	61	-	1	-	3	15	14	7	9	12
	F.	80	-	1	2	6	11	16	12	15	17
25-29 years—ans.....	Total	103	-	-	-	11	24	20	6	22	18
	M.	44	-	-	-	6	12	9	2	10	5
	F.	59	-	-	-	5	12	11	4	12	13
30-34 years—ans.....	Total	60	-	-	1	6	13	12	8	7	13
	M.	21	-	-	-	5	6	3	1	2	4
	F.	39	-	-	1	1	7	9	7	5	9
35-39 years—ans.....	Total	55	-	1	-	4	6	9	9	11	15
	M.	29	-	1	-	2	2	5	7	5	7
	F.	26	-	-	-	2	4	4	2	6	8
40-44 years—ans.....	Total	46	-	-	-	4	12	4	5	4	17
	M.	19	-	-	-	2	4	1	2	2	8
	F.	27	-	-	-	2	8	3	3	2	9
45-49 years—ans.....	Total	47	-	-	-	4	14	4	6	5	14
	M.	24	-	-	-	1	7	3	3	3	7
	F.	23	-	-	-	3	7	1	3	2	7
50-54 years—ans.....	Total	61	-	-	1	3	17	11	9	9	11
	M.	30	-	-	-	1	7	5	5	5	7
	F.	31	-	-	1	2	10	6	4	4	4
55-59 years—ans.....	Total	55	-	3	-	3	17	9	9	9	5
	M.	31	-	1	-	2	9	2	9	6	2
	F.	24	-	2	-	1	8	7	-	3	3
60-64 years—ans.....	Total	62	-	1	3	10	18	11	6	8	25
	M.	51	-	-	2	5	11	6	6	6	15
	F.	31	-	1	1	5	7	5	-	2	10
65-69 years—ans.....	Total	77	-	1	2	5	36	5	3	8	17
	M.	40	-	1	-	2	19	3	-	4	9
	F.	37	-	-	2	3	17	2	3	4	8
70-74 years—ans.....	Total	88	-	-	-	5	26	15	8	9	25
	M.	46	-	-	-	2	12	8	6	3	16
	F.	42	-	-	-	3	14	7	2	6	9
75-79 years—ans.....	Total	86	-	2	2	10	18	11	16	9	18
	M.	52	-	1	1	5	13	6	10	5	11
	F.	34	-	1	1	5	5	5	6	4	7
80-84 years—ans.....	Total	79	-	1	-	4	18	12	9	8	27
	M.	39	-	-	-	4	14	6	2	4	9
	F.	40	-	1	-	-	4	6	7	4	18
85-89 years—ans.....	Total	49	-	1	1	5	15	5	7	5	10
	M.	25	-	1	1	2	10	2	3	1	5
	F.	24	-	-	-	3	5	3	4	4	5
90-94 years—ans.....	Total	16	-	-	1	-	5	-	5	1	4
	M.	8	-	-	-	-	4	-	2	-	2
	F.	8	-	-	1	-	1	-	3	1	2
95-99 years—ans.....	Total	21	-	-	-	2	4	4	4	4	3
	M.	9	-	-	-	1	2	2	1	2	1
	F.	12	-	-	-	1	2	2	3	2	2
100 years and over—ans et plus.....	Total	11	-	-	-	-	2	2	1	1	5
	M.	4	-	-	-	-	1	-	1	-	2
	F.	7	-	-	-	-	1	2	-	1	3
Age not stated—Age non donné.....	Total	5	-	-	-	-	2	1	-	-	3
	M.	2	-	-	-	-	1	-	-	-	1
	F.	3	-	-	-	-	1	1	-	-	1

(1) Exclusive of Yukon and the Northwest Territories—Ne comprend pas le Yukon et les Territoires du Nord-Ouest.
 (2) For age periods under 1 year, see Table F, page 409—Pour moins d'un an, voir tableau F, page 409.

TABLE J—Causes of death (Intermediate List)⁽¹⁾ for Indians, by sex in each province, 1935

Int. list No.	Causes of death	Canada	P.E.I.	N.S.	N.B.	Que.	Ont.	Man.	Sask.	Alta.	B.C.
No. liste int.	Causes de décès	(2)									
	DEATHS — ALL CAUSES — Total	2,432		21	33	149	442	451	373	423	540
	DECES — TOUTES CAUSES. M.	1,226		9	17	73	249	228	188	206	256
	F.	1,206		12	16	76	193	223	185	217	284
	CLASS I — INFECTIOUS AND Total	884		7	17	45	138	236	131	204	288
	PARASITIC DISEASES — CLAS- M.	455		3	6	18	78	113	59	89	89
	SE I — MALADIES INFECTIEU- F.	531		4	11	27	60	123	72	115	119
	SSES ET PARASITAIRES.										
1	Typhoid and paratyphoid fever— M.	7			1	1	1			1	3
	Fièvre typhoïde et paratyphoïde. F.	3									2
4	Measles— Rougeole..... M.	26					3	12	3	7	1
	F.	19			2	2	1	6	2	5	1
6	Whooping-cough—Coqueluche..... M.	24		1		1	2	9	7	4	
	F.	40		2		1	4	12	13	7	1
7	Diphtheria—Diphtérie..... M.	3					1	1			1
	F.	1				1					
8	Influenza—Grippe..... M.	54			1	2	9	8	15	9	10
	F.	45					5	8	11	10	11
9	Dysentery—Dysenterie..... M.	4				1				2	1
	F.	5						1		3	
11	Tuberculosis of the respiratory system M.	259		2	3	13	47	61	30	54	49
	— Tuberculose de l'appareil respira- F.	348		2	6	20	40	83	36	77	84
	toire.										
12	Other forms of tuberculosis—Toutes au- M.	48			1		5	11	2	10	19
	tres tuberculoses. F.	49				3	2	8	8	11	14
13	Syphilis..... M.	19					7	5	1	2	4
	F.	11					4	3		1	3
14	Purulent infection, septicaemia (non-M. M.	2					1	1			
	puerperal)— Infection purulente, septi- F.	1					1				
	cémie (non puerpérale).										
17	Other infectious and parasitic diseases— M.	9					2	5	1		1
	Autres maladies infectieuses et parasi- F.	9					3	2		1	3
	taires.										
	CLASS II — CANCER AND Total	64		2		7	20	7	9	6	13
	OTHER TUMOURS — CLASSE II M.	24		1		2	9	2	3	2	5
	— CANCER ET AUTRES TU- F.	40		1		5	11	5	6	4	8
	MEURS.										
18	Cancer and other malignant tumours— M.	21				2	7	2	3	2	5
	Cancer et autres tumeurs malignes. F.	37		1		5	11	5	4	3	8
19	Tumours, non-malignant, or of which M.	3		1			2				
	the nature is not specified—Tumeurs F.	3							2	1	
	non malignes ou dont le caractère malin n'est pas spécifié.										
	CLASS III — RHEUMATIC DIS- Total	21					6	3	3	3	6
	EASES, DISEASES OF NUTRI- M.	16					1	2	3	2	2
	TION AND OF ENDOCRINE F.	11					5	1		1	4
	GLANDS, AND OTHER GEN- F.										
	ERAL DISEASES — CLASSE III M.										
	MALADIES RHUMATISMALES, MALADIES DE LA NUTRITION, DES GLANDES ENDOCRINES ET AUTRES MALADIES GENE- RALES.										
20	Acute rheumatic fever—Rhumatisme M.	2						1	1		
	articulaire aigu fébrile. F.	4						1			3
21	Chronic rheumatism and gout—Rhu- M.	3					1		2		
	matisme chronique et goutte. F.	1								1	
22	Diabetes mellitus—Diabète sucré..... M.	1								1	
	F.	4					3				1
24	Diseases of the thyroid and parathyroid M.	1								1	
	glands—Maladies de la glande thy- F.	1					1				
	roïde et des glandes parathyroïdes.										
25	Other general diseases—Autres maladies M.	3						1			2
	générales. F.	1					1				
	CLASS IV — DISEASES OF THE Total	2					1		1		
	BLOOD AND BLOOD-FORM- M.										
	ING ORGANS — CLASSE IV F.	2					1		1		
	MALADIES DU SANG ET DES ORGANES HEMATOPOIETI- QUES.										
27	Leukaemia, aleukaemia and other M.										
	diseases of the blood and blood- F.	2					1		1		
	forming organs—Leucémies, aleucé- mies et autres maladies du sang et des organes hématopoïétiques.										

(1) See Appendix III for relation between Intermediate and Detailed International Lists.

(2) Exclusive of Yukon and the Northwest Territories.

TABLEAU J—Causes de décès (Liste intermédiaire)⁽¹⁾ pour Indiens, par sexe dans chaque province, 1935

Int. list No. — No liste int.	Causes of death — Causes de décès	Canada (2)	P.E.I.	N.S.	N.B.	Que.	Ont.	Man.	Sask.	Alta.	B.C.
	CLASS VI—DISEASES OF THE Total NERVOUS SYSTEM AND OF M. THE ORGANS OF SPECIAL F. SENSE — CLASSE VI — MALADIES DU SYSTEME NERVEUX ET DES ORGANES DES SENS.	107	-	1	-	4	18	18	16	20	30
		60	-	-	-	3	8	12	7	10	20
		47	-	1	-	1	10	6	9	10	10
30	Simple meningitis—Meningite simple. M. F.	3 10	- -	- -	- -	- -	- 2	- 1	1 4	2 1	- 2
31	Progressive locomotor ataxia—Ataxie locomotrice progressive. F.	2	-	-	-	-	-	-	-	-	2
32	Cerebral haemorrhage, cerebral embolism and thrombosis—Hémorragie cérébrale, embolie et thrombose cérébrales. M. F.	18 17	- -	- -	- -	- 1	- 6	2 2	- 1	4 3	8 4
33	General paralysis of the insane—Paralytic générale des aliénés. F.	1	-	-	-	-	-	-	-	1	1
34	Dementia praecox and other psychoses.—Démence précoce et autres psychoses. M. F.	2 2	- -	- -	- -	- -	- -	1 1	1 -	- -	- 1
35	Epilepsy—Epilepsie. M. F.	5 4	- -	- 1	- -	- -	- -	2 1	- 1	1 1	2 -
36	Other diseases of the nervous system—Autres maladies du système nerveux. F.	25	-	-	-	3	2	7	5	2	6
37	Diseases of the eye, ear and their annexes.—Maladies de l'œil, de l'oreille et de leurs annexes. M. F.	12 4 1	- - -	- - -	- - -	- -	2 -	1 -	3 -	4 1	2 1 1
	CLASS VII—DISEASES OF THE Total CIRCULATORY SYSTEM — M. CLASSE VII—MALADIES DE F. L'APPAREIL CIRCULATOIRE.	145	-	2	4	11	55	19	13	16	25
		83	-	2	1	7	28	11	9	9	16
		62	-	-	3	4	27	8	4	7	9
39	Acute endocarditis—Endocardite aiguë. M. F.	- 1	- -	- -	- -	- -	- -	- -	- -	- 1	- -
40	Chronic endocarditis, valvular diseases.—Endocardite chronique, affections valvulaires. M. F.	13 14	- -	1 -	1 2	- -	2 5	3 2	2 1	2 2	4 2
41	Diseases of the myocardium—Maladies du myocarde. M. F.	27 25	- -	- -	- -	2 2	15 12	- 4	5 1	1 2	4 4
42	Diseases of the coronary arteries and angina pectoris—Maladies des artères coronaires et angine de poitrine. M. F.	8 2	- -	1 -	- -	1 -	2 1	2 1	4 -	1 -	1 -
43	Other diseases of the heart—Autres maladies du cœur. M. F.	11 4	- -	- -	- -	2 2	1 1	1 -	1 -	3 -	3 1
44	Aneurysm (except of the heart)—Anévrisme (excepté anévrisme du cœur). M. F.	- 1	- -	- -	- -	- -	- -	- -	- -	- -	- 1
45	Arteriosclerosis and gangrene—Artériosclérose et gangrène. M. F.	22 12	- -	- -	- 1	2 -	8 7	4 1	1 1	4 1	3 1
46	Other diseases of the circulatory system—Autres maladies de l'appareil circulaire. M. F.	2 3	- -	- -	- -	- -	- 1	1 -	- 1	- 1	1 -
	CLASS VIII — DISEASES OF THE Total THE RESPIRATORY SYSTEM — M. CLASSE VIII — MALADIES DE F. L'APPAREIL RESPIRATOIRE.	406	-	4	1	29	63	67	96	79	77
		215	-	-	1	16	42	32	45	44	35
		191	-	4	-	13	21	35	41	35	42
47	Bronchitis—Bronchite. M. F.	19 18	- -	- -	- -	7 8	2 2	3 4	1 -	2 -	4 2
48	Pneumonias—Pneumonies. M. F.	184 160	- -	- 4	1 -	9 5	39 10	26 30	43 40	38 32	28 33
49	Pleurisy—Pleurésie. M. F.	- 3	- -	- -	- -	- -	- 1	- -	- -	- -	- 2
50	Other diseases of the respiratory system (tuberculosis excepted)—Autres maladies de l'appareil respiratoire (excepté tuberculose). M. F.	12 10	- -	- -	- -	- -	1 2	3 1	1 1	4 1	5 5

(1) Voir appendice III pour relation entre les listes internationales intermédiaire et détaillée.

(2) Ne comprend pas le Yukon et les Territoires du Nord-Ouest.

TABLE J—Causes of death (Intermediate List)⁽¹⁾ for Indians, by sex in each province, 1935—concluded

Int. list No. — No. liste int.	Causes of death — Causes de décès	Canada	P.E.I.	N.S.	N.B.	Que.	Ont.	Man.	Sask.	Alta.	B.C.
	CLASS IX—DISEASES OF THE DIGESTIVE SYSTEM—CLASSE M. IX—MALADIES DE L'APPAREIL DIGESTIF.	133	—	—	7	13	22	21	21	23	26
		74	—	—	6	8	13	13	11	10	13
		59	—	—	1	5	9	8	10	13	13
51	Ulcer of the stomach or duodenum—M. F. — Ulcère de l'estomac ou du duodénum.	4	—	—	—	1	—	—	—	—	3
52	Diarrhoea and enteritis (under 2 years of age)—Diarrhée et entérite (au-dessous de 2 ans).	31	—	—	5	4	6	7	3	5	1
		21	—	—	1	4	4	3	3	5	1
53	Diarrhoea and enteritis (2 years and over)—Diarrhée et entérite (2 ans et plus).	7	—	—	—	1	1	1	2	2	—
		5	—	—	—	—	—	1	—	3	1
54	Appendicitis—Appendicite.	10	—	—	—	1	—	2	3	1	3
		5	—	—	—	1	—	—	3	—	1
55	Hernia, intestinal obstruction—Hernie, obstruction intestinale.	5	—	—	—	—	1	1	1	1	1
		3	—	—	—	—	1	2	—	—	—
57	Other diseases of the liver and biliary passages, including biliary calculi—Autres maladies du foie et des voies biliaires, y compris calculs biliaires.	3	—	—	—	1	—	—	—	—	2
		8	—	—	—	—	1	1	2	1	3
58	Other diseases of the digestive system—Autres maladies de l'appareil digestif.	14	—	—	1	—	5	2	2	1	3
		13	—	—	—	—	2	1	1	3	6
	CLASS X—DISEASES OF THE GENITO-URINARY SYSTEM—CLASSE X—MALADIES DE L'APPAREIL URINAIRE ET DE L'APPAREIL GENITAL.	56	—	2	—	7	25	6	6	2	8
		32	—	1	—	2	17	5	4	1	2
		24	—	1	—	5	8	1	2	1	6
59	Nephritis—Néphrites.	21	—	—	—	—	13	4	2	—	—
		17	—	—	—	5	5	1	2	1	3
60	Other diseases of the kidneys and ureters—Autres maladies des reins et des urètres.	1	—	—	—	—	—	—	1	—	—
		2	—	1	—	—	—	—	—	—	1
62	Diseases of the bladder (tumours excepted)—Maladies de la vessie (excepté tumeurs).	2	—	1	—	—	1	—	—	—	—
		1	—	—	—	—	—	—	—	—	1
63	Diseases of the urethra, urinary abscess, etc.—Maladies de l'urètre, abcès urinaux, etc.	1	—	—	—	—	—	—	—	1	—
		—	—	—	—	—	—	—	—	—	—
64	Diseases of the prostate—Maladies de la prostate.	6	—	—	—	—	3	1	—	—	2
65	Diseases of the genital organs, not specified as venereal—Maladies des organes génitaux, non désignées comme vénériennes.	1	—	—	—	—	—	—	1	—	—
		4	—	—	—	—	3	—	—	—	1
	CLASS XI—DISEASES OF PREGNANCY, CHILDBIRTH AND THE PUERPERAL STATE—CLASSE XI—MALADIES DE LA GROSSESSE, ACCOUCHEMENT, ETAT PUERPERAL.	31	—	—	1	1	9	3	5	5	7
66	Accidents of pregnancy—Accidents de la grossesse.	1	—	—	—	—	1	—	—	—	—
67	Puerperal haemorrhage—Hémorragie puerpérale.	5	—	—	—	—	1	—	1	1	2
68	Puerperal septicaemia—Septicémie et infections puerpérales.	7	—	—	—	—	3	1	—	3	—
69	Toxæmia of pregnancy: albuminuria, eclampsia, etc.—Toxémies de la grossesse: albuminurie, éclampsie, etc.	7	—	—	1	1	2	—	1	1	1
70	Other puerperal causes—Autres causes puerpérales.	11	—	—	—	—	2	2	3	—	4
	CLASS XII—DISEASES OF THE SKIN AND CELLULAR TISSUE—CLASSE XII—MALADIES DE LA PEAU ET DU TISSU CELLULAIRE.	9	—	—	—	—	3	—	—	2	4
		6	—	—	—	—	2	—	—	2	2
		3	—	—	—	—	1	—	—	—	2
71	Diseases of the skin and cellular tissue—Maladies de la peau et du tissu cellulaire.	6	—	—	—	—	2	—	—	2	2
		3	—	—	—	—	1	—	—	—	2

(1) See Appendix III for relation between Intermediate and Detailed International Lists.

TABLEAU J.—Causes de décès (Liste intermédiaire)⁽¹⁾ pour Indiens, par sexe dans chaque province, 1935—*fin*

Int. list No.	Causes of death	Canada	P.E.I.	N.S.	N.B.	Que.	Ont.	Man.	Sask.	Alta.	B.C.
No. liste int.	Causes de décès										
	CLASS XIII — DISEASES OF THE BONES AND ORGANS OF LOCOMOTION — CLASSE XIII F. — MALADIES DES OS ET DES ORGANES DE LA LOCOMOTION.	2	—	—	—	—	1	1	—	—	—
		2	—	—	—	—	1	1	—	—	—
72	Diseases of the bones and organs of M. locomotion (tuberculosis and rheumatism excepted)—Maladies des os et des organes de la locomotion (excepté tuberculose et rhumatisme).	2	—	—	—	—	1	1	—	—	—
		—	—	—	—	—	—	—	—	—	—
	CLASS XIV — CONGENITAL MALFORMATIONS — CLASSE M. XIV — VICES DE CONFORMATION CONGÉNITAUX.	17	—	1	—	—	4	3	4	2	3
		16	—	1	—	—	2	1	3	1	2
		7	—	—	—	—	2	2	1	1	1
73	Congenital malformations (stillbirths M. not included)—Vices de conformation F. congénitaux (mort-nés non compris).	10	—	1	—	—	2	1	3	1	2
		7	—	—	—	—	2	2	1	1	1
	CLASS XV — DISEASES OF EARLY INFANCY — CLASSE XV — M. MALADIES DU PREMIER AGE. F.	190	—	1	1	11	29	41	38	31	34
		165	—	—	1	5	18	21	24	16	20
		85	—	1	—	6	11	20	14	15	18
74	Congenital debility—Débilité congénitale. F.	37	—	—	—	2	6	8	10	5	6
		37	—	1	—	4	3	9	7	6	7
75	Premature birth (stillbirths not included)—Naissance prématurée (mort-nés non compris).	33	—	—	—	1	8	6	4	3	11
		17	—	—	—	—	3	4	2	3	5
76	Injury at birth (stillbirths not included) M.—Conséquences de l'accouchement F. (mort-nés non compris).	6	—	—	—	—	2	4	—	—	—
		6	—	—	—	1	—	1	2	1	1
77	Other diseases peculiar to early infancy M.—Autres maladies spéciales au premier âge. F.	29	—	—	1	2	2	3	10	8	3
		25	—	—	—	1	5	6	3	5	5
	CLASS XVI — SENILITY — CLASSE XVI — SENILITE. M. F.	87	—	—	—	4	6	10	18	6	43
		33	—	—	—	1	3	4	8	2	15
		54	—	—	—	3	3	6	10	4	28
78	Senility—Sénilité. M. F.	33	—	—	—	1	3	4	8	2	15
		54	—	—	—	3	3	6	10	4	28
	CLASS XVII — VIOLENT OR ACCIDENTAL DEATHS — CLASSE M. SE XVII — MORTS VIOLENTES F. OU ACCIDENTELLES.	107	—	1	2	4	27	14	16	15	28
		77	—	1	2	1	20	10	8	14	21
		30	—	—	—	3	7	4	8	1	7
79	Suicide. M. F.	5	—	1	—	—	3	—	1	—	—
		4	—	—	—	—	—	—	—	—	2
80	Homicide. M. F.	4	—	—	—	—	1	1	—	1	1
		1	—	—	—	—	—	1	—	—	—
81	Accident. M. F.	69	—	—	2	1	16	9	7	13	20
		25	—	—	—	3	7	3	6	1	5
	CLASS XVIII — III-DEFINED CAUSES OF DEATH — CLASSE M. XVIII — CAUSES MAL DÉFINIES. F.	69	—	—	—	13	15	2	6	9	24
		40	—	—	—	10	7	1	4	4	14
		29	—	—	—	3	8	1	2	5	10
85	Cause of death not specified or ill-defined—Cause de décès non spécifiée ou F. mal définie.	40	—	—	—	10	7	1	4	4	14
		29	—	—	—	3	8	1	2	5	10

SPECIAL CLASSES OF ACCIDENTAL DEATHS—CLASSES SPECIALES DE MORTS ACCIDENTELLES

(Included also under No. 81 of the Intermediate International List above—Compris aussi sous le No. 81 de la liste internationale intermédiaire ci-dessus)

C.	Railway accidents—Accidents par chemins de fer. M. F.	4	—	—	—	—	2	1	—	—	1
D.	Street-car accidents—Accidents par tramways. M. F.	1	—	—	—	—	1	—	—	—	—
E.	Automobile and motorcycle accidents—Accidents par automobiles et motocyclettes. M. F.	3	—	—	—	—	3	—	—	—	1
F.	Other land transportation—Autres transports par terre. M. F.	5	—	—	1	—	—	1	—	2	1
G.	Water transportation—Transports par eau. M. F.	6	—	—	—	—	1	—	—	1	4

⁽¹⁾ Voir appendice III pour relation entre les listes internationales intermédiaire et détaillée.

TABLE K—Causes of death (Intermediate List) (1) for Indians, by sex and age, Canada (2), 1935

Int. list No.	Causes of death — Causes de décès	Total	Ages									
			Under 1 year	1 year	2 years	3 years	4 years	5 to 9 years	10 to 14 years	15 to 19 years	20 to 24 years	
			Moins de 1 an	1 an	2 ans	3 ans	4 ans	5 à 9 ans	10 à 14 ans	15 à 19 ans	20 à 24 ans	
DEATHS—ALL CAUSES—DECES—Total			2,432	621	161	83	54	46	122	116	147	141
TOUTES CAUSES. M.			1,226	359	78	43	24	23	56	52	56	61
F.			1,206	262	83	40	30	23	66	64	91	80
CLASS I—INFECTIOUS AND PARASITIC DISEASES—CLASSE I—M. MALADIES INFECTIEUSES ET PARASITAIRES.			986	138	82	43	31	28	87	93	114	95
ASITIC DISEASES—CLASSE I—M.			455	78	38	22	10	20	42	39	40	39
PARASITAIRES. F.			531	60	44	21	21	8	45	54	74	56
1	Typhoid and paratyphoid fever—Fièvre typhoïde et paratyphoïde.	M.	7	-	-	-	-	-	2	-	-	1
		F.	3	-	-	-	-	-	-	3	-	-
4	Measles—Rougeole.	M.	26	15	5	1	2	-	1	1	-	-
		F.	10	7	3	-	2	-	2	2	-	1
6	Whooping-cough—Coqueluche.	M.	24	14	0	2	1	-	1	-	-	-
		F.	40	16	15	4	2	1	2	-	-	-
7	Diphtheria—Diphtérie.	M.	3	-	1	1	-	-	1	-	-	-
		F.	1	-	-	-	-	-	-	-	-	-
8	Influenza—Grippe.	M.	54	17	6	7	-	2	4	2	1	1
		F.	45	17	7	2	3	1	2	-	-	-
9	Dysentery—Dysenterie.	M.	4	2	-	1	-	1	-	-	-	-
		F.	5	-	1	1	-	-	2	-	-	1
11	Tuberculosis of the respiratory system—Tuberculose de l'appareil respiratoire.	M.	259	13	15	7	6	9	23	30	34	33
		F.	348	15	8	9	9	4	27	43	67	47
12	Other forms of tuberculosis—Toutes autres tuberculoses.	M.	48	5	3	3	1	7	9	6	4	2
		F.	49	1	8	4	5	2	6	5	5	3
13	Syphilis.	M.	19	7	-	-	-	-	-	-	1	2
		F.	11	2	-	-	-	-	-	-	-	3
14	Purulent infection, septicaemia (non-puer-peral)—Infection purulente, septicémie (non puerpérale).	M.	2	-	-	-	-	-	-	-	-	-
		F.	1	-	-	-	-	-	-	-	-	-
17	Other infectious and parasitic diseases—Autres maladies infectieuses et parasitaires.	M.	9	5	-	-	-	1	1	-	-	-
		F.	9	2	2	-	-	-	1	1	-	1
CLASS II—CANCER AND OTHER TUMOURS—CLASSE II—CANCER ET AUTRES TUMEURS.			64	-	-	-	-	-	-	-	-	3
Total			24	-	-	-	-	-	-	-	-	3
F.			40	-	-	-	-	-	-	-	-	-
18	Cancer and other malignant tumours—Cancer et autres tumeurs malignes.	M.	21	-	-	-	-	-	-	-	-	2
		F.	37	-	-	-	-	-	-	-	-	-
19	Tumours, non-malignant, or of which the nature is not specified—Tumeurs non malignes ou dont le caractère malin n'est pas spécifié.	M.	3	-	-	-	-	-	-	-	-	1
		F.	3	-	-	-	-	-	-	-	-	-
CLASS III—RHEUMATIC DISEASES, DISEASES OF NUTRITION AND OF ENDOCRINE GLANDS. F. AND OTHER GENERAL DISEASES—CLASSE III—MALADIES RHUMATISMALES, MALADIES DE LA NUTRITION, DES GLANDES ENDOCRINES ET AUTRES MALADIES GENERALES.			21	1	1	1	1	1	2	1	1	-
Total			10	1	1	1	-	1	1	1	1	-
F.			11	-	-	-	1	1	-	-	-	-
20	Acute rheumatic fever—Rhumatisme articulaire aigu fébrile.	M.	2	-	-	-	-	-	-	1	1	-
		F.	4	-	-	-	-	1	1	-	-	-
21	Chronic rheumatism and gout—Rhumatisme chronique et goutte.	M.	3	-	-	-	-	-	-	-	-	-
		F.	1	-	-	-	-	-	-	-	-	-
22	Diabetes mellitus—Diabète sucré.	M.	1	-	-	-	-	-	1	-	-	-
		F.	4	-	-	-	-	-	-	-	-	-
24	Diseases of the thyroid and parathyroid glands—Maladies de la glande thyroïde et des glandes parathyroïdes.	M.	1	-	-	1	-	-	-	-	-	-
		F.	1	-	-	-	-	-	-	-	-	-
25	Other general diseases—Autres maladies générales.	M.	3	1	1	-	-	-	-	-	-	-
		F.	1	-	-	-	1	-	-	-	-	-
CLASS IV—DISEASES OF THE BLOOD AND BLOOD-FORMING ORGANS—CLASSE IV—MALADIES DU SANG ET DES ORGANES HEMATOPOIETIQUES.			2	1	-	-	-	-	-	-	-	1
Total			-	-	-	-	-	-	-	-	-	1
F.			2	1	-	-	-	-	-	-	-	1
27	Leukaemia, anaemia and other diseases of the blood and blood-forming organs—Leucémies, alevémies et autres maladies du sang et des organes hématopoïétiques.	M.	-	-	-	-	-	-	-	-	-	-
		F.	2	1	-	-	-	-	-	-	-	1

(1) See Appendix III for relation between Intermediate and Detailed International Lists.

(2) Exclusive of Yukon and the Northwest Territories.

TABLE K—Causes of death (Intermediate List) (1) for Indians, by sex and age, Canada, 1935—continued

Int. list No.	Causes of death Causes de décès	Total	Ages									
			Under 1 year	1 year	2 years	3 years	4 years	5 to 9 years	10 to 14 years	15 to 19 years	20 to 24 years	
			Moins de 1 an	1 an	2 ans	3 ans	4 ans	5 à 9 ans	10 à 14 ans	15 à 19 ans	20 à 24 ans	
CLASS VI—DISEASES OF THE NERVOUS SYSTEM AND OF THE ORGANS OF SPECIAL SENSE—CLASSE VI—MALADIES DU SYSTEME NERVEUX ET DES ORGANES DES SENS.		107	23	7	5	3	3	8	1	6	2	
	Total	107	23	7	5	3	3	8	1	6	2	
	M.	60	13	4	4	2	—	4	—	3	—	
	F.	47	10	3	1	1	3	4	1	3	2	
30	Simple meningitis—Meningite simple	3	1	—	1	1	—	—	—	—	—	
	F.	10	4	—	—	1	1	3	—	1	—	
31	Progressive locomotor ataxia—Ataxie locomotrice progressive.	2	—	—	—	—	—	—	—	1	—	
	F.	—	—	—	—	—	—	—	—	—	—	
32	Cerebral haemorrhage, cerebral embolism and thrombosis—Hémorragie cérébrale, F. embolie et thrombose cérébrales.	18	—	—	—	—	—	—	1	—	—	
	F.	17	—	—	—	—	—	—	—	—	—	
33	General paralysis of the insane—Paralysie générale des aliénés.	1	—	—	—	—	—	—	—	—	—	
	F.	1	—	—	—	—	—	—	—	—	—	
34	Dementia praecox and other psychoses—Démence précoce et autres psychoses.	2	—	—	—	—	—	—	—	—	—	
	F.	2	—	—	—	—	—	—	—	—	—	
35	Epilepsy—Épilepsie	5	—	—	—	1	—	1	—	1	—	
	F.	4	1	—	—	—	—	—	—	1	—	
36	Other diseases of the nervous system—Autres maladies du système nerveux.	25	10	4	3	—	—	3	—	—	—	
	F.	12	5	2	1	—	2	—	—	1	—	
37	Diseases of the eye, ear and their annexes—Maladies de l'œil, de l'oreille et de leurs annexes.	4	2	1	—	—	—	—	—	1	—	
	F.	1	—	1	—	—	—	—	—	—	—	
CLASS VII—DISEASES OF THE CIRCULATORY SYSTEM—CLASSE VII—MALADIES DE L'APPAREIL CIRCULATOIRE.		145	—	—	—	1	1	1	1	1	4	
	Total	145	—	—	—	1	1	1	1	1	4	
	M.	83	—	—	—	1	—	—	—	1	1	
	F.	62	—	—	—	—	1	1	1	—	3	
39	Acute endocarditis—Endocardite aiguë	—	—	—	—	—	—	—	—	—	—	
	F.	1	—	—	—	—	—	—	—	—	1	
40	Chronic endocarditis, valvular diseases—Endocardite chronique, affections valvulaires.	13	—	—	—	—	—	—	—	1	1	
	F.	14	—	—	—	—	—	1	1	—	—	
41	Diseases of the myocardium—Maladies du myocarde.	27	—	—	—	—	—	—	—	—	—	
	F.	25	—	—	—	—	1	—	—	—	1	
42	Diseases of the coronary arteries and angina pectoris—Maladies des artères coronaires et angine de poitrine.	8	—	—	—	—	—	—	—	—	1	
	F.	2	—	—	—	—	—	—	—	—	—	
43	Other diseases of the heart—Autres maladies du cœur.	11	—	—	—	1	—	—	—	—	—	
	F.	4	—	—	—	—	—	—	—	—	—	
44	Aneurysm (except of the heart)—Anévrisme (excepté anévrisme du cœur).	—	—	—	—	—	—	—	—	—	—	
	F.	1	—	—	—	—	—	—	—	—	—	
45	Arteriosclerosis and gangrene—Artériosclérose et gangrène.	22	—	—	—	—	—	—	—	—	—	
	F.	12	—	—	—	—	—	—	—	—	—	
46	Other diseases of the circulatory system—Autres maladies de l'appareil circulatoire.	2	—	—	—	—	—	—	—	—	—	
	F.	3	—	—	—	—	—	—	—	—	—	
CLASS VIII—DISEASES OF THE RESPIRATORY SYSTEM—CLASSE VIII—MALADIES DE L'APPAREIL RESPIRATOIRE.		406	163	45	19	11	7	12	4	3	12	
	Total	406	163	45	19	11	7	12	4	3	12	
	M.	215	94	22	8	7	2	4	3	—	8	
	F.	191	69	23	11	4	5	8	1	3	4	
47	Bronchitis—Bronchite	10	9	1	—	—	1	1	—	—	1	
	F.	18	4	1	—	—	1	—	—	1	—	
48	Pneumonias—Pneumonies	184	79	20	7	7	1	3	3	—	6	
	F.	160	63	22	11	4	3	8	—	1	3	
49	Pleurisy—Pleurésie	—	—	—	—	—	—	—	—	—	—	
	F.	3	1	—	—	—	—	—	—	—	—	
50	Other diseases of the respiratory system (tuberculosis excepted)—Autres maladies de l'appareil respiratoire (excepté tuberculose).	12	6	1	1	—	—	—	—	1	1	
	F.	10	1	—	—	—	1	—	1	—	1	
CLASS IX—DISEASES OF THE DIGESTIVE SYSTEM—CLASSE IX—MALADIES DE L'APPAREIL DIGESTIF.		133	55	15	9	2	2	2	4	3	4	
	Total	133	55	15	9	2	2	2	4	3	4	
	M.	74	36	6	4	2	—	1	3	1	1	
	F.	59	19	9	5	—	2	1	1	2	3	
51	Ulcer of the stomach or duodenum—Ulère de l'estomac ou du duodénum.	4	—	—	—	—	—	—	—	—	—	
	F.	4	—	—	—	—	—	—	—	—	—	

(4) See Appendix III for relation between Intermediate and Detailed International Lists.

TABLEAU K—Causes de décès (Liste intermédiaire) ⁽¹⁾ pour Indiens, selon le sexe et l'âge, Canada, 1935—*suite*

Ages																No. liste int.	
25 to 29 years — 25 à 29 ans	30 to 34 years — 30 à 34 ans	35 to 39 years — 35 à 39 ans	40 to 44 years — 40 à 44 ans	45 to 49 years — 45 à 49 ans	50 to 54 years — 50 à 54 ans	55 to 59 years — 55 à 59 ans	60 to 64 years — 60 à 64 ans	65 to 69 years — 65 à 69 ans	70 to 74 years — 70 à 74 ans	75 to 79 years — 75 à 79 ans	80 to 84 years — 80 à 84 ans	85 to 89 years — 85 à 89 ans	90 to 94 years — 90 à 94 ans	95 to 99 years — 95 à 99 ans	100 years and over — 100 ans et plus		Not stated — Non donés
1	-	2	3	1	1	1	10	4	5	0	7	3	-	2	-	-	-
1	-	2	-	1	-	1	7	3	4	6	4	1	-	-	-	-	-
-	-	-	3	-	1	-	3	1	1	3	3	2	-	2	-	-	-
-	-	-	-	-	-	-	-	-	-	-	-	-	-	-	-	-	30
-	-	-	-	-	-	-	-	-	-	-	1	-	-	-	-	-	31
-	-	-	2	1	1	1	6	1	2	4	2	1	-	-	-	-	32
-	-	-	-	-	-	-	2	1	1	2	3	2	-	2	-	-	-
-	-	-	1	-	-	-	-	1	-	-	-	-	-	-	-	-	33
1	-	-	-	-	-	-	-	1	-	-	-	-	-	-	-	-	34
-	-	-	-	-	-	-	1	-	-	-	-	-	-	-	-	-	35
-	-	2	-	-	-	-	-	-	1	-	1	-	-	-	-	-	36
-	-	-	-	-	-	-	-	-	-	1	-	-	-	-	-	-	37
3	3	4	3	3	8	10	9	21	14	24	15	10	4	2	2	1	-
2	1	3	2	1	3	7	6	11	5	19	9	7	2	1	1	-	-
1	2	1	1	2	5	3	3	10	9	5	6	3	2	1	1	1	-
-	-	-	-	-	-	-	-	-	-	-	-	-	-	-	-	-	39
1	1	1	-	1	-	1	-	1	-	3	-	2	-	-	-	-	40
-	1	-	-	-	-	1	-	3	2	1	3	-	1	-	-	-	-
1	1	2	-	-	2	-	4	2	4	4	6	5	2	-	-	-	41
-	-	1	-	-	3	2	-	3	4	3	1	1	-	1	1	1	-
-	-	-	-	-	1	1	-	1	2	2	1	-	-	-	-	-	42
1	-	-	-	-	-	-	-	-	1	-	-	-	-	-	-	-	-
-	-	-	-	-	2	1	1	3	1	2	-	-	-	-	-	-	43
-	-	-	-	-	1	-	1	1	-	-	1	-	-	-	-	-	44
-	-	-	1	-	-	2	1	4	2	8	2	-	-	1	1	-	45
-	-	-	1	-	1	1	1	3	2	1	1	1	1	-	-	-	46
-	-	-	-	2	-	-	-	-	-	-	-	1	-	-	-	-	-
6	3	5	8	7	8	9	13	12	23	13	9	7	4	2	1	-	47
2	3	3	4	4	6	4	5	7	13	6	6	3	3	1	-	-	-
4	-	2	4	6	2	5	8	5	10	7	3	4	1	1	1	-	-
-	-	-	1	-	-	-	2	-	2	-	-	-	-	1	-	-	-
-	-	-	2	-	-	1	3	1	-	1	-	-	-	1	-	-	-
2	3	2	3	1	6	4	3	7	9	6	6	3	3	-	-	-	48
2	-	2	2	6	1	4	5	4	7	5	3	3	1	-	-	-	-
1	-	-	-	-	-	-	-	-	-	-	-	-	-	-	-	-	49
1	-	1	-	-	-	-	-	-	2	-	-	-	-	-	-	-	50
-	-	-	-	-	1	-	-	-	3	1	-	-	-	-	-	-	-
2	5	-	1	5	2	4	3	5	1	2	2	2	1	2	-	-	-
1	2	-	1	3	1	3	2	4	1	-	1	-	1	-	-	-	-
1	3	-	-	2	1	1	1	1	-	2	1	2	-	2	-	-	-
-	-	-	-	1	-	-	1	-	-	-	1	-	-	-	-	-	51

(1) Voir appendice III pour relation entre les listes internationales intermédiaire et détaillées.

TABLE K—Causes of death (Intermediate List) (1) for Indians, by sex and age, Canada, 1935—continued

Int. list No.	Causes of death — Causes de décès	Total	Ages								
			Under 1 year	1 year	2 years	3 years	4 years	5 to 9 years	10 to 14 years	15 to 19 years	20 to 24 years
			Moins de 1 an	1 an	2 ans	3 ans	4 ans	5 à 9 ans	10 à 14 ans	15 à 19 ans	20 à 24 ans
CLASS IX—con.—CLASSE IX—fin											
52	Diarrhoea and enteritis (under 2 years of M. age)—Diarrhée et entérite (au-dessous F. de 2 ans).	31	25	6	-	-	-	-	-	-	-
		21	15	6	-	-	-	-	-	-	-
53	Diarrhoea and enteritis (2 years and over) M.—Diarrhée et entérite (2 ans et plus). F.	7	-	-	3	1	-	-	-	-	1
54	Appendicitis—Appendicite. M. F.	10	-	-	-	-	1	1	2	1	-
55	Hernia, intestinal obstruction—Hernie, M. obstruction intestinale. F.	5	1	-	1	1	-	1	-	1	1
57	Other diseases of the liver and biliary passages, including biliary calculi—Autres F. maladies du foie et des voies biliaires, y compris calculs biliaires.	3	1	-	-	-	-	-	-	-	-
		8	-	-	-	-	-	-	-	-	1
58	Other diseases of the digestive system—M. Autres maladies de l'appareil digestif. F.	14	9	-	-	-	-	-	1	-	-
		13	3	3	2	-	-	-	-	1	1
CLASS X—DISEASES OF THE GENITO-URINARY SYSTEM—M. CLASSE X—MALADIES DE L'APPAREIL URINAIRE ET DE L'APPAREIL GENITAL.		Total	56	1	-	-	-	2	1	1	3
		32	1	-	-	-	-	1	-	-	2
		24	-	-	-	-	-	1	1	1	1
59	Nephritis—Néphrites. M. F.	21	1	-	-	-	-	1	-	-	2
60	Other diseases of the kidneys and ureters—M. Autres maladies des reins et des urètres. F.	1	-	-	-	-	-	-	-	-	-
62	Diseases of the bladder (tumours excepted) M.—Maladies de la vessie (excepté tumeurs) F.	2	-	-	-	-	-	-	-	1	-
63	Diseases of the urethra, urinary abscess, etc.—Maladies de l'urètre, abcès urinaire, etc. F.	1	-	-	-	-	-	-	1	-	-
64	Diseases of the prostate—Maladies de la M. prostate.	6	-	-	-	-	-	-	-	-	-
65	Diseases of the genital organs, not specified M. as venereal—Maladies des organes génitaux, non désignées comme vénériennes. F.	4	-	-	-	-	-	-	-	-	1
CLASS XI—DISEASES OF PREGNANCY, CHILDBIRTH AND THE PUERPERAL STATE—CLASSE XI—MALADIES DE LA GROSSESSE, ACCOUCHEMENT, ETAT PUERPERAL.		Total	31	-	-	-	-	-	-	6	8
66	Accidents of pregnancy—Accidents de la F. grossesse.	1	-	-	-	-	-	-	-	-	-
67	Puerperal haemorrhage—Hémorragie puerpérale. F.	5	-	-	-	-	-	-	-	-	2
68	Puerperal septicaemia—Septicémie et infections puerpérales. F.	7	-	-	-	-	-	-	-	2	3
69	Toxaemias of pregnancy: albuminuria, eclampsia, etc.—Toxémies de la grossesse: albuminurie, éclamptie, etc. F.	7	-	-	-	-	-	-	-	3	-
70	Other puerperal causes—Autres causes F. puerpérales.	11	-	-	-	-	-	-	-	1	3
CLASS XII—DISEASES OF THE SKIN AND CELLULAR TISSUE—M. CLASSE XII—MALADIES DE LA PEAU ET DU TISSU CELLULAIRE.		Total	9	5	1	-	-	-	1	-	-
		6	4	-	-	-	-	-	-	-	-
		3	1	1	-	-	-	1	-	-	-
71	Diseases of the skin and cellular tissue—M. Maladies de la peau et du tissu cellulaire. F.	6	4	-	-	-	-	-	-	-	-
		3	1	1	-	-	-	1	-	-	-
CLASS XIII—DISEASES OF THE BONES AND ORGANS OF LOCOMOTION—CLASSE XIII—MALADIES DES OS ET DES ORGANES DE LA LOCOMOTION.		Total	2	-	-	-	-	-	-	1	-
		2	-	-	-	-	-	-	-	1	-
72	Diseases of the bones and organs of locomotion (tuberculosis and rheumatism excepted)—Maladies des os et des organes de la locomotion (excepté tuberculose et rhumatisme). F.	2	-	-	-	-	-	-	-	1	-

(1) See Appendix III for relation between Intermediate and Detailed International Lists.

TABLEAU K—Causes de décès (Liste intermédiaire) ⁽¹⁾ pour Indiens, selon le sexe et l'âge, Canada, 1935—suite

Ages															No. liste int.			
25 to 29 years	30 to 34 years	35 to 39 years	40 to 44 years	45 to 49 years	50 to 54 years	55 to 59 years	60 to 64 years	65 to 69 years	70 to 74 years	75 to 79 years	80 to 84 years	85 to 89 years	90 to 94 years	95 to 99 years		100 years and over	Not stated — Non donés	
25 à 29 ans	30 à 34 ans	35 à 39 ans	40 à 44 ans	45 à 49 ans	50 à 54 ans	55 à 59 ans	60 à 64 ans	65 à 69 ans	70 à 74 ans	75 à 79 ans	80 à 84 ans	85 à 89 ans	90 à 94 ans	95 à 99 ans	100 ans et plus			
-	-	-	-	-	-	-	-	-	-	-	-	-	-	-	-	-	52	
-	-	-	-	-	-	-	-	-	-	-	-	-	-	-	-	-	53	
-	-	-	-	-	-	-	-	-	1	-	-	-	1	-	-	-	54	
1	1	-	1	2	-	1	-	-	-	-	-	-	-	-	-	-	55	
-	-	-	-	1	-	1	-	1	-	-	-	-	-	-	-	-	57	
-	1	-	-	1	-	-	1	-	-	1	-	1	-	2	-	-	58	
-	1	-	-	-	1	1	-	1	1	-	-	1	-	-	-	-		
-	2	2	2	2	4	-	6	5	6	7	3	4	1	4	-	-		
1	1	2	2	1	1	-	6	5	4	4	1	3	-	2	-	-		
-	-	-	-	-	3	-	-	-	2	3	2	1	1	-	-	-	59	
-	1	-	2	-	3	-	-	-	2	3	2	1	-	2	-	-	60	
-	-	-	-	-	-	-	-	-	-	1	-	-	1	-	-	-	62	
-	-	-	-	-	-	-	-	1	-	-	-	-	-	-	-	-	63	
-	-	-	-	-	-	-	1	2	1	1	-	1	-	-	-	-	64	
-	-	1	-	1	-	-	1	-	-	-	-	-	1	-	-	-	65	
8	4	1	3	-	-	-	-	-	-	-	-	-	-	-	-	-	1	
-	1	-	-	-	-	-	-	-	-	-	-	-	-	-	-	-	66	
-	-	1	2	-	-	-	-	-	-	-	-	-	-	-	-	-	67	
2	-	-	-	-	-	-	-	-	-	-	-	-	-	-	-	-	68	
2	1	-	1	-	-	-	-	-	-	-	-	-	-	-	-	-	69	
4	2	-	-	-	-	-	-	-	-	-	-	-	-	-	-	-	1	70
-	-	-	-	1	-	-	-	-	-	-	1	-	-	-	-	-	-	
-	-	-	-	1	-	-	-	-	-	-	-	-	-	-	-	-	-	
-	-	-	-	-	1	-	-	-	-	-	-	1	-	-	-	-	-	71
-	-	-	-	-	-	1	-	-	-	-	-	-	-	-	-	-	-	
-	-	-	-	-	-	-	-	-	-	-	-	-	-	-	-	-	-	
-	-	-	-	-	-	1	-	-	-	-	-	-	-	-	-	-	-	72

(1) Voir appendice III pour relation entre les listes internationales intermédiaire et détaillée.

TABLE K—Causes of death (Intermediate List) ⁽¹⁾ for Indians, by sex and age, Canada, 1935—concluded

Int. list No.	Causes of death — Causes de décès	Total	Ages									
			Un- der 1 year	1 year	2 years	3 years	4 years	5 to 9 years	10 to 14 years	15 to 19 years	20 to 24 years	
			Moins de 1 an	1 an	2 ans	3 ans	4 ans	5 à 9 ans	10 à 14 ans	15 à 19 ans	20 à 24 ans	
	CLASS XIV—CONGENITAL MAL- FORMATIONS — CLASSE XIV — M. VICES DE CONFORMATION F. CONGÉNITAUX.	17	16	—	1	—	—	—	—	—	—	—
		10	9	—	1	—	—	—	—	—	—	—
		7	7	—	—	—	—	—	—	—	—	—
73	Congenital malformations (stillbirths not M. included)—Vices de conformation con- F. génitaux (mort-nés non compris).	10	9	—	1	—	—	—	—	—	—	—
		7	7	—	—	—	—	—	—	—	—	—
	CLASS XV—DISEASES OF EARLY INFANCY — CLASSE XV — MA- M. LADIES DU PREMIER AGE. F.	190	190	—	—	—	—	—	—	—	—	—
		105	105	—	—	—	—	—	—	—	—	—
		85	85	—	—	—	—	—	—	—	—	—
74	Congenital debility—Débilité congénitale. M.	37	37	—	—	—	—	—	—	—	—	—
	F.	37	37	—	—	—	—	—	—	—	—	—
75	Premature birth (stillbirths not included) M. —Naissance prématurée (mort-nés non F. compris).	33	33	—	—	—	—	—	—	—	—	—
		17	17	—	—	—	—	—	—	—	—	—
76	Injury at birth (stillbirths not included)— M. Conséquences de l'accouchement (mort- F. nés non compris).	6	6	—	—	—	—	—	—	—	—	—
		6	6	—	—	—	—	—	—	—	—	—
77	Other diseases peculiar to early infancy— M. Autres maladies spéciales au premier âge F.	29	29	—	—	—	—	—	—	—	—	—
		25	25	—	—	—	—	—	—	—	—	—
	CLASS XVI—SENILITY—CLASSE XVI—SÉNILITE.	87	—	—	—	—	—	—	—	—	—	—
	M.	33	—	—	—	—	—	—	—	—	—	—
	F.	54	—	—	—	—	—	—	—	—	—	—
78	Senility—Sénilité..... M.	33	—	—	—	—	—	—	—	—	—	—
	F.	54	—	—	—	—	—	—	—	—	—	—
	CLASS XVII—VIOLENT OR ACCI- DENTAL DEATHS — CLASSE M. XVII—MORTS VIOLENTES OU F. ACCIDENTELLES.	107	14	6	3	3	4	4	7	9	6	
		77	9	5	2	1	1	2	4	8	5	
		30	5	1	1	2	3	2	3	1	1	
79	Suicide..... M.	5	—	—	—	—	—	—	—	2	1	
	F.	4	—	—	—	—	—	—	—	1	1	
80	Homicide..... M.	4	—	—	—	—	—	—	—	—	—	
	F.	1	—	—	—	—	—	—	—	—	—	
81	Accident..... M.	66	9	5	2	1	1	2	4	6	4	
	F.	25	5	1	1	2	3	2	3	—	—	
	CLASS XVIII — ILL-DEFINED CAUSES OF DEATH — CLASSE M. XVIII—CAUSES MAL DÉFINIES. F.	69	14	4	2	2	—	3	4	2	3	
		40	9	2	1	—	—	1	2	1	2	
		29	5	2	1	1	—	2	2	1	1	
85	Cause of death not specified or ill-defined— M. Cause de décès non spécifiée ou mal F. définie.	40	9	2	1	1	—	1	2	1	2	
		29	5	2	1	1	—	2	2	1	1	

SPECIAL CLASSES OF ACCIDENTAL DEATHS

(Included also under No. 81 of the Intermediate International List above)

C.	Railway accidents—Accidents par che- M. mins de fer. F.	4	—	—	—	—	—	—	—	1	—
D.	Street-car accidents—Accidents par tram- M. ways. F.	1	—	—	—	—	—	—	—	—	—
E.	Automobile and motorcycle accidents— M. Accidents par automobiles et motocy- F. clettes.	3	—	—	—	—	—	—	—	—	—
F.	Other land transportation—Autres trans- M. ports par terre. F.	5	1	—	—	—	—	—	—	—	1
G.	Water transportation—Transports par eau, M. F.	0	—	—	—	—	—	—	2	—	—

⁽¹⁾ See Appendix III for relation between Intermediate and Detailed International Lists.

TABLEAU K—Causes de décès (Liste intermédiaire) ⁽¹⁾ pour Indiens, selon le sexe et l'âge, Canada, 1935—*fin*

Ages															No. liste int.		
25 to 29 years — 25 à 29 ans	30 to 34 years — à 34 ans	35 to 39 years — à 39 ans	40 to 44 years — à 44 ans	45 to 49 years — à 49 ans	50 to 54 years — à 54 ans	55 to 59 years — à 59 ans	60 to 64 years — à 64 ans	65 to 69 years — à 69 ans	70 to 74 years — à 74 ans	75 to 79 years — à 79 ans	80 to 84 years — à 84 ans	85 to 89 years — à 89 ans	90 to 94 years — à 94 ans	95 to 99 years — à 99 ans		100 years and over — 100 ans et plus	Not stated — Non don- nés
-	-	-	-	-	-	-	-	-	-	-	-	-	-	-	-	-	-
-	-	-	-	-	-	-	-	-	-	-	-	-	-	-	-	-	-
-	-	-	-	-	-	-	-	-	-	-	-	-	-	-	-	-	73
-	-	-	-	-	-	-	-	-	-	-	-	-	-	-	-	-	-
-	-	-	-	-	-	-	-	-	-	-	-	-	-	-	-	-	74
-	-	-	-	-	-	-	-	-	-	-	-	-	-	-	-	-	75
-	-	-	-	-	-	-	-	-	-	-	-	-	-	-	-	-	76
-	-	-	-	-	-	-	-	-	-	-	-	-	-	-	-	-	77
-	-	-	-	-	-	-	-	2	9	11	29	15	6	7	8	-	
-	-	-	-	-	-	-	-	2	3	5	10	6	2	4	3	-	
-	-	-	-	-	-	-	-	2	6	6	19	9	4	3	5	-	
-	-	-	-	-	-	-	-	-	3	5	10	6	2	4	3	-	
-	-	-	-	-	-	-	-	2	6	6	19	9	4	3	5	-	
9	3	6	3	7	6	4	2	1	3	3	1	1	-	2	-	-	
9	2	4	2	5	4	4	2	1	2	2	1	1	-	1	-	-	
-	1	2	1	2	2	-	-	-	1	1	-	-	-	1	-	-	
-	-	-	-	-	-	2	-	-	-	-	-	-	-	-	-	-	
1	-	1	-	2	-	-	-	-	-	1	-	-	-	-	-	-	
-	-	1	-	-	-	-	-	-	-	-	-	-	-	-	-	-	
8	2	3	2	3	4	2	2	1	2	2	1	1	-	1	-	-	
-	1	1	1	1	2	-	-	-	1	-	-	-	-	1	-	-	
3	6	1	1	4	2	3	4	6	2	1	1	-	-	-	-	1	
2	4	1	1	3	3	1	2	3	1	1	-	-	-	-	-	1	
1	2	-	-	1	-	2	2	3	1	-	1	-	-	-	-	-	
2	4	1	1	3	2	1	2	3	1	1	-	-	-	-	-	-	
1	2	-	-	1	-	2	2	3	1	-	1	-	-	-	-	1	

CLASSES SPECIALES DE MORTS ACCIDENTELLES

(Compris aussi sous le no. 81 de la liste internationale intermédiaire ci-dessus)

1	1	-	-	1	-	-	-	-	-	-	-	-	-	-	-	-	C.
-	-	-	-	-	1	-	-	-	-	-	-	-	-	-	-	-	D.
1	-	1	-	-	-	1	-	-	-	-	1	-	-	-	-	-	E.
1	-	-	-	1	1	-	-	-	-	-	-	-	-	-	-	-	F.
-	1	-	-	-	-	1	-	-	1	1	-	-	-	-	-	-	G.
-	-	-	-	-	-	-	-	-	-	-	-	-	-	-	-	-	-

(¹) Voir appendice III pour relation entre les listes internationales intermédiaire et détaillées.

APPENDIX II
VITAL STATISTICS OF YUKON AND THE NORTHWEST
TERRITORIES

APPENDICE II
STATISTIQUES VITALES DU YUKON ET DES TERRITOIRES
DU NORD-OUEST

APPENDIX II

VITAL STATISTICS OF YUKON AND THE NORTHWEST TERRITORIES

The births, deaths and marriages reported for Yukon Territory and the Northwest Territories of Canada for the year 1935 are listed in the following tables. The statistics of these territories are presented separately from those of the provinces because the figures are not regarded as complete. Moreover, the population of the territories is so small that the omission of their births, deaths and marriages makes no material difference to the total for Canada. The inclusion of the territories with the remainder of Canada in the more detailed tables would also increase out of all proportion to the importance of the territories, the number of cases for which information under a given rubric was not available.

APPENDICE II

STATISTIQUES VITALES DU YUKON ET DES TERRITOIRES DU NORD-OUEST

Les naissances, décès et mariages constatés au Yukon et dans les Territoires du Nord-Ouest en 1935 sont énumérés dans les tableaux suivants. Les statistiques de ces territoires sont séparés de celles des provinces parce que les données sont incomplètes. De plus, la population des territoires est tellement infime que l'omission de leurs naissances, décès et mariages n'affecterait guère le total du Canada. L'inclusion de ces territoires avec les autres provinces du Canada dans les tableaux détaillés aurait comme conséquence, d'augmenter hors de toute proportion à leur importance le nombre de cas non donnés sous une rubrique spécifique.

TABLE A—Births, deaths and marriages in Yukon Territory by months, 1935
 TABLEAU A—Naissances, décès et mariages dans le Territoire du Yukon par mois, 1935

Months — Mois	Live births — Naissances vivantes			Deaths — Décès				Marriages — Mariages
	Total	Whites	Indians	Total	Whites	Indians	Eskimos	
		Blancs	Indiens		Blancs	Indiens	Esquimaux	
January—Janvier.....	3	3	—	3	3	—	—	2
February—Février.....	5	2	3	8	5	3	—	1
March—Mars.....	0	3	3	4	4	—	—	3
April—Avril.....	5	3	2	7	1	6	—	2
May—Mai.....	5	3	2	5	3	2	—	—
June—Juin.....	4	2	2	7	2	5	—	—
July—Juillet.....	4	2	2	5	3	2	—	4
August—Août.....	8	0	2	2	1	1	—	6
September—Septembre.....	6	2	4	7	5	2	—	1
October—Octobre.....	2	—	2	12	6	6	—	4
November—Novembre.....	5	3	2	5	—	5	—	1
December—Décembre.....	5	3	2	4	3	1	—	3
Total.....	58	32	26	69	36	33	—	27

TABLE B—Births, deaths and marriages in the Northwest Territories by months, 1935
 TABLEAU B—Naissances, décès et mariages dans les Territoires du Nord-Ouest par mois, 1935

Months — Mois	Live births — Naissances vivantes				Stillbirths — Mort-nés				Deaths — Décès				Marriages — Mariages
	Total	Whites	Indians	Eskimos	Total	Whites	Indians	Eskimos	Total	Whites	Indians	Eskimos	
		Blancs	Indiens	Esquimaux		Blancs	Indiens	Esquimaux		Blancs	Indiens	Esquimaux	
January—Janvier.....	31	1	10	20	—	—	—	—	11	2	1	8	4
February—Février.....	25	1	9	15	—	—	—	—	14	—	3	11	4
March—Mars.....	20	1	4	15	—	—	—	—	12	2	3	7	7
April—Avril.....	22	—	3	19	—	—	—	—	11	1	4	6	14
May—Mai.....	20	5	5	10	—	—	—	—	12	—	4	8	6
June—Juin.....	16	4	4	8	—	—	—	—	7	—	3	4	5
July—Juillet.....	14	1	5	8	—	—	—	—	10	1	4	5	9
August—Août.....	7	1	—	6	—	—	—	—	19	3	4	12	4
September—Septembre.....	18	2	4	12	—	—	—	—	25	1	9	15	—
October—Octobre.....	17	4	4	9	1	1	—	—	17	1	5	11	—
November—Novembre.....	22	3	7	12	—	—	—	—	13	—	8	5	5
December—Décembre.....	16	—	4	12	—	—	—	—	22	1	10	11	5
Not stated—Non donné.....	3	—	3	—	—	—	—	—	2	—	—	2	—
Total.....	231	23	62	146	1	1	—	—	175	12	58	165	63

TABLE C—Deaths in Yukon Territory by sex and age-groups, 1935
 TABLEAU C—Décès dans le Territoire du Yukon par sexe et groupes d'âges, 1935

Age-groups — Groupes d'âges	All races — Toutes races		Whites — Blancs		Indians — Indiens		Eskimos — Esquimaux	
	M.	F.	M.	F.	M.	F.	M.	F.
Under 1 year—Moins de 1 an.....	4	2	1	1	3	1	—	—
1-4 years—ans.....	4	—	1	—	3	—	—	—
5-9 ".....	3	—	—	—	3	2	—	—
10-14 ".....	3	1	1	—	2	1	—	—
15-19 ".....	2	2	—	—	2	2	—	—
20-29 ".....	1	1	—	—	1	1	—	—
30-39 ".....	—	1	—	—	—	—	—	—
40-49 ".....	3	3	2	—	1	2	—	—
50-59 ".....	5	2	5	—	2	—	—	—
60-69 ".....	10	1	8	—	2	—	—	—
70-79 ".....	12	3	11	—	1	3	—	—
80 years and over—80 ans et plus.....	2	2	1	—	1	2	—	—
Not stated—Non donné.....	—	—	—	—	—	—	—	—
Total.....	49	29	38	6	19	14	—	—

TABLE D—Deaths in the Northwest Territories by sex and age-groups, 1935
TABLEAU D—Décès dans les Territoires du Nord-Ouest, par sexe et groupes d'âges, 1935

Age-groups — Groupes d'âges	All races — Toutes races		Whites — Blancs		Indians — Indiens		Eskimos — Esquimaux	
	M.	F.	M.	F.	M.	F.	M.	F.
	Under 1 year—Moins de 1 an.....	13	10	—	—	6	4	7
1-4 years—1 à 4 ans.....	9	4	—	—	5	3	4	1
5-9 " ".....	9	10	—	—	4	5	5	5
10-14 " ".....	10	7	—	—	2	4	8	3
15-19 " ".....	7	4	—	1	3	1	4	2
20-24 " ".....	7	14	—	1	2	4	5	9
25-29 " ".....	4	6	—	—	—	1	4	5
30-34 " ".....	11	8	2	—	—	4	9	4
35-39 " ".....	7	2	2	—	2	—	3	2
40-44 " ".....	8	7	2	1	2	1	4	5
45-49 " ".....	5	7	1	1	1	3	3	3
50-54 " ".....	1	2	1	—	—	1	—	1
55-59 " ".....	2	1	—	—	—	—	2	1
60-64 " ".....	1	—	—	—	—	—	—	—
65-69 " ".....	1	—	—	—	—	—	—	—
70-74 " ".....	1	—	—	—	—	—	—	—
75-79 " ".....	1	—	—	—	—	—	—	—
80 years and over—80 ans et plus.....	1	—	—	—	—	—	—	—
Not stated—Non donné.....	2	—	—	—	—	—	—	—
Total	93	82	8	4	27	31	58	47

TABLE E—Causes of death in Yukon and the Northwest Territories, 1935
TABLEAU E—Décès suivant les causes dans le Yukon et les Territoires du Nord-Ouest, 1935

Int. List No. — No. liste int.	Causes of death — Causes de décès	Yukon				Northwest Territories — Territoires du Nord-Ouest			
		All races	Whites	Indians	Eskimos	All races	Whites	Indians	Eskimos
		Toutes races	Blancs	Indiens	Esquimaux	Toutes races	Blancs	Indiens	Esquimaux
1, 2	Typhoid fever—Fièvre typhoïde.....	—	—	—	—	—	—	—	—
7	Measles—Rougeole.....	—	—	—	—	11	—	7	4
8	Scarlet fever—Scarlatine.....	—	—	—	—	—	—	—	—
9	Whooping-cough—Coqueluche.....	—	—	—	—	—	—	—	—
10	Diphtheria—Diphthérie.....	—	—	—	—	—	—	—	—
11	Influenza—Grippe.....	4	2	2	—	4	—	3	1
23	Tuberculosis, respiratory system—Tuberculose, appareil respiratoire.....	20	2	18	—	37	1	18	18
24-32	Tuberculosis, other organs—Tuberculose, autres organes.....	2	—	2	—	8	1	4	3
45-53	Cancer.....	4	4	—	—	1	1	—	—
59	Diabetes mellitus—Diabète sucré.....	—	—	—	—	1	1	—	—
71	Anaemia—Anémie.....	—	—	—	—	—	—	—	—
79	Simple meningitis—Méningite simple.....	—	—	—	—	—	—	—	—
82 a, b, c	Cerebral haemorrhage, apoplexy—Hémorragie cérébrale, apoplexie.....	1	1	—	—	2	1	—	1
82d	Paralysis without specified cause—Paralyse sans cause spécifiée.....	—	—	—	—	—	—	—	—
86	Infantile convulsions (under 5 years)—Convulsions des enfants (au-dessous de 5 ans).....	—	—	—	—	—	—	—	—
90-95	Diseases of the heart—Affections du cœur.....	8	8	—	—	3	1	—	2
96, 97, 102	Diseases of the arteries—Affections des artères.....	7	7	—	—	—	—	—	—
106	Bronchitis—Bronchite.....	—	—	—	—	1	—	—	1
107-109	Pneumonia—Pneumonie.....	3	2	1	—	4	2	2	—
119, 120	Diarrhoea and enteritis—Diarrhée et entérite.....	1	1	—	—	—	—	—	—
121	Appendicitis—Appendicite.....	—	—	—	—	—	—	—	—
122	Hernia, intestinal obstruction—Hernie, obstruction intestinale.....	—	—	—	—	3	—	—	3
130-132	Nephritis—Néphrite.....	1	1	—	—	—	—	—	—
137	Diseases of the prostate—Affections de la prostate.....	—	—	—	—	—	—	—	—
140-150	Puerperal causes—Causes puerpérales.....	—	—	—	—	1	1	—	—
157	Congenital malformations—Vices de conformation congénitaux.....	1	1	—	—	—	—	—	—
158-161	Diseases of early infancy—Maladies du premier âge.....	2	—	2	—	8	—	3	5
162	Senility (old age)—Sénilité (vieillesse).....	2	—	2	—	7	—	3	4
163-171	Suicides.....	—	—	—	—	1	—	—	1
173-175	Homicides.....	—	—	—	—	—	—	—	—
176-198	Other violent deaths—Autres morts violentes.....	3	—	3	—	10	—	3	7
	Other specified causes—Autres causes spécifiées.....	8	6	2	—	13	2	2	9
199, 200	Unspecified or ill-defined causes—Causes non spécifiées ou mal définies.....	2	1	1	—	60	1	13	46
	Total (exclusive of stillbirths—Mort-nés exclus).....	69	36	33	—	175	12	58	105
	Stillbirths—Mort-nés.....	—	—	—	—	1	1	—	—
	Total	69	36	33	—	176	13	58	105

APPENDIX III

RELATION BETWEEN INTERMEDIATE AND DETAILED INTERNATIONAL LISTS

APPENDICE III

RELATION ENTRE LES LISTES INTERNATIONALES INTERMEDIAIRE ET DETAILLEE

APPENDIX III

THE HISTORY OF THE UNITED STATES OF AMERICA
FROM 1789 TO 1861

APPENDIX III

THE HISTORY OF THE UNITED STATES OF AMERICA
FROM 1789 TO 1861

NUMBERS OF THE DETAILED INTERNATIONAL LIST OF CAUSES OF DEATH WHICH CORRESPOND TO EACH TITLE OF THE INTERMEDIATE INTERNATIONAL LIST AS USED IN TABLES 59,60, J AND K OF THIS VOLUME
 NUMEROS DE LA LISTE INTERNATIONALE DETAILLEE DES CAUSES DE DECES CORRESPONDANT A CHAQUE DESCRIPTION DE LA LISTE INTERNATIONALE INTERMEDIAIRE EMPLOYEE DANS LES TABLEAUX 59, 60, J ET K DU PRESENT VOLUME

No. of Intermediate List — No. de la liste intermédiaire	Title—Description	Corresponding numbers in the Detailed List — Numéros correspondants dans la liste détaillée
CLASS I—INFECTIOUS AND PARASITIC DISEASES—CLASSE I—MALADIES INFECTIEUSES ET PARASITAIRES.		
1	Typhoid and paratyphoid fever—Fièvre typhoïde et paratyphoïde	1, 2
2	Exanthematic typhus—Typhus exanthématique	3
3	Small-pox—Variole	6
4	Measles—Rougeole	7
5	Scarlet fever—Scarlatine	8
6	Whooping-cough—Coqueluche	9
7	Diphtheria—Diphthérie	10
8	Influenza—Grippe	11
9	Dysentery—Dysenterie	13
10	Plague—Peste	14
11	Tuberculosis of the respiratory system—Tuberculose de l'appareil respiratoire	23
12	Other forms of tuberculosis—Toutes autres tuberculoses	24-32
13	Syphilis	34
14	Purulent infection, septicaemia (non-puerperal)—Infection purulente, septicémie (non puerpérale)	36
15	Malaria—Fièvre et cachexie paludéennes	38
16	Diseases due to other protozoal parasites or helminths—Maladies dues à des protozoaires ou à des helminthes	39-42
17	Other infectious and parasitic diseases—Autres maladies infectieuses et parasitaires	4, 5, 12, 15-22, 33, 35, 37, 43, 44
CLASS II—CANCER AND OTHER TUMOURS—CLASSE II—CANCER ET AUTRES TUMEURS.		
18	Cancer and other malignant tumours—Cancer et autres tumeurs malignes	45-53
19	Tumours, non-malignant, or of which the nature is not specified—Tumeurs non malignes ou dont le caractère malin n'est pas spécifié	54, 55
CLASS III—RHEUMATIC DISEASES, DISEASES OF NUTRITION AND OF ENDOCRINE GLANDS, AND OTHER GENERAL DISEASES—CLASSE III—MALADIES RHUMATISMALES, MALADIES DE LA NUTRITION, DES GLANDES ENDOCRINES ET AUTRES MALADIES GENERALES.		
20	Acute rheumatic fever—Rhumatisme articulaire aigu fébrile	56
21	Chronic rheumatism and gout—Rhumatisme chronique et goutte	57, 58
22	Diabetes mellitus—Diabète sucré	59
23	Nutritional diseases—Avitaminoses	60-64
24	Diseases of the thyroid and parathyroid glands—Maladies de la glande thyroïde et des glandes parathyroïdes	66
25	Other general diseases—Autres maladies générales	65, 67-69
CLASS IV—DISEASES OF THE BLOOD AND BLOOD-FORMING ORGANS—CLASSE IV—MALADIES DU SANG ET DES ORGANES HEMATOPOIETIQUES.		
26	Anaemia—Anémie	71
27	Leukaemia, leukaemias and other diseases of the blood and blood-forming organs—Leucémies, leucémiées et autres maladies du sang et des organes hématopoïétiques	70, 72-74
CLASS V—CHRONIC POISONINGS AND INTOXICATIONS—CLASSE V—EMPOISONNEMENTS CHRONIQUES ET INTOXICATIONS.		
28	Alcoholism (acute or chronic)—Alcoolisme (aigu ou chronique)	75
29	Other chronic poisonings—Autres empoisonnements chroniques	76, 77
CLASS VI—DISEASES OF THE NERVOUS SYSTEM AND OF THE ORGANS OF SPECIAL SENSE—CLASSE VI—MALADIES DU SYSTEME NERVEUX ET DES ORGANES DES SENS.		
30	Simple meningitis—Meningite simple	79
31	Progressive locomotor ataxia—Ataxie locomotrice progressive	80
32	Cerebral haemorrhage, cerebral embolism and thrombosis—Hémorragie cérébrale, embolie et thrombose cérébrales	82
33	General paralysis of the insane—Paralysie générale des aliénés	83
34	Dementia praecox and other psychoses—Démence précoce et autres psychoses	84
35	Epilepsy—Epilepsie	85
36	Other diseases of the nervous system—Autres maladies du système nerveux	78, 81, 86, 87
37	Diseases of the eye, ear and their annexa—Maladies de l'œil, de l'oreille et de leurs annexes	88, 89

NUMBERS OF THE DETAILED INTERNATIONAL LIST OF CAUSES OF DEATH WHICH CORRESPOND TO EACH TITLE OF THE INTERMEDIATE INTERNATIONAL LIST AS USED IN TABLES 59, 60, J AND K OF THIS VOLUME—*con.*

No. of Intermediate List — No. de la liste intermédiaire	Title—Description	Corresponding numbers in the Detailed List — Numéros correspondants dans la liste détaillée
CLASS VII—DISEASES OF THE CIRCULATORY SYSTEM—CLASSE VII—MALADIES DE L'APPAREIL CIRCULATOIRE.		
38	Pericarditis—Péricardite	90
39	Acute endocarditis—Endocardite aiguë	91
40	Chronic endocarditis, valvular diseases—Endocardite chronique, affections valvulaires	92
41	Diseases of the myocardium—Maladies du myocarde	93
42	Diseases of the coronary arteries and angina pectoris—Maladies des artères coronaires et angine de poitrine	94
43	Other diseases of the heart—Autres maladies du cœur	95
44	Aneurysm (except of the heart)—Anévrysme (excepté anévrysme du cœur)	96
45	Arteriosclerosis and gangrene—Artériosclérose et gangrène	97, 98
46	Other diseases of the circulatory system—Autres maladies de l'appareil circulatoire	99-103
CLASS VIII—DISEASES OF THE RESPIRATORY SYSTEM—CLASSE VIII—MALADIES DE L'APPAREIL RESPIRATOIRE.		
47	Bronchitis—Bronchite	106
48	Pneumonia—Pneumonie	107-109
49	Pleurisy—Pleurésie	110
50	Other diseases of the respiratory system (tuberculosis excepted)—Autres maladies de l'appareil respiratoire (excepté tuberculose)	104, 105, 111-114
CLASS IX—DISEASES OF THE DIGESTIVE SYSTEM—CLASSE IX—MALADIES DE L'APPAREIL DIGESTIF.		
51	Ulcer of the stomach or duodenum—Ulère de l'estomac ou du duodénum	117
52	Diarrhoea and enteritis (under 2 years of age)—Diarrhée et entérite (au-dessous de 2 ans)	119
53	Diarrhoea and enteritis (2 years and over)—Diarrhée et entérite (2 ans et plus)	120
54	Appendicitis—Appendicite	121
55	Hernia, intestinal obstruction—Hernie, obstruction intestinale	122
56	Cirrhosis of the liver—Cirrhose du foie	124
57	Other diseases of the liver and biliary passages, including biliary calculi—Autres maladies du foie et des voies biliaires, y compris calculs biliaires	125-127
58	Other diseases of the digestive system—Autres maladies de l'appareil digestif	115, 116, 118, 123, 128, 129
CLASS X—DISEASES OF THE GENITO-URINARY SYSTEM—CLASSE X—MALADIES DE L'APPAREIL URINAIRE ET DE L'APPAREIL GENITAL.		
59	Nephritis—Néphrite	130-132
60	Other diseases of the kidneys and ureters—Autres maladies des reins et des urètres	133
61	Calculi of the urinary passages—Calculs des voies urinaires	134
62	Diseases of the bladder (tumours excepted)—Maladies de la vessie (excepté tumeurs)	135
63	Diseases of the urethra, urinary abscess, etc.—Maladies de l'urètre, abcès urinaire, etc.	136
64	Diseases of the prostate—Maladies de la prostate	137
65	Diseases of the genital organs, not specified as venereal—Maladies des organes génitaux, non désignées comme vénériennes	138, 139
CLASS XI—DISEASES OF PREGNANCY, CHILDBIRTH AND THE PUERPERAL STATE—CLASSE XI—MALADIES DE LA GROSSESSE, ACCOUCHEMENT, ETAT PUERPERAL.		
66	Accidents of pregnancy—Accidents de la grossesse	141-143
67	Puerperal hemorrhage—Hémorragie puerpérale	144
68	Puerperal septicæmia—Septicémie et infections puerpérales	140, 145
69	Toxæmia of pregnancy; albuminuria, eclampsia, etc.—Toxémie de la grossesse; albuminurie, éclampsie, etc.	146, 147
70	Other puerperal causes—Autres causes puerpérales	148-150
CLASS XII—DISEASES OF THE SKIN AND CELLULAR TISSUE—CLASSE XII—MALADIES DE LA PEAU ET DU TISSU CELLULAIRE.		
71	Diseases of the skin and cellular tissue—Maladies de la peau et du tissu cellulaire	151-153
CLASS XIII—DISEASES OF THE BONES AND ORGANS OF LOCOMOTION—CLASSE XIII—MALADIES DES OS ET DES ORGANES DE LA LOCOMOTION.		
72	Diseases of the bones and organs of locomotion (tuberculosis and rheumatism excepted)—Maladies des os et des organes de la locomotion (excepté tuberculose et rhumatisme)	154-156

NUMEROS DE LA LISTE INTERNATIONALE DETAILLEE DES CAUSES DE DECES
CORRESPONDANT A CHAQUE DESCRIPTION DE LA LISTE INTERNATIONALE
INTERMEDIAIRE EMPLOYEE DANS LES TABLEAUX 59, 60, J ET K DU
PRESENT VOLUME—*fin*

No. of Intermediate List — No. de la liste intermédiaire	Title—Description	Corresponding numbers in the Detailed List — Numéros correspondants dans la liste détaillée
	CLASS XIV—CONGENITAL MALFORMATIONS—CLASSE XIV—VICES DE CONFORMATION CONGENITAUX.	
73	Congenital malformations (stillbirths not included)—Vices de conformation congénitaux (mort-nés non compris).....	157
	CLASS XV—DISEASES OF EARLY INFANCY—CLASSE XV—MALADIES DU PREMIER AGE.	
74	Congenital debility—Débilité congénitale.....	158
75	Premature birth (stillbirths not included)—Naissance prématurée (mort-nés non compris).....	159
76	Injury at birth (stillbirths not included)—Conséquences de l'accouchement (mort-nés non compris).....	160
77	Other diseases peculiar to early infancy—Autres maladies spéciales au premier âge.....	161
	CLASS XVI—SENILITY—CLASSE XVI—SENILITE.	
78	Senility—Sénilité.....	162
	CLASS XVII—VIOLENT OR ACCIDENTAL DEATHS—CLASSE XVII—MORTS VIOLENTES OU ACCIDENTELLES.	
79	Suicide.....	163-171
80	Homicide.....	172-175
81	Accident.....	176-194
82	Violent deaths of which the nature (suicide, homicide, accident) is unknown—Morts violentes dont la nature (suicide, homicide, accident) est inconnue.....	105
83	Wounds of war (execution of civilians by belligerent armies included)—Blessures de guerre (y compris exécution de civils par des armées belligérantes).....	196, 197
84	Legal execution—Exécution capitale.....	198
	CLASS XVIII—ILL-DEFINED CAUSES OF DEATH—CLASSE XVIII—CAUSES MAL DEFINIES.	
85	Cause of death not specified or ill-defined—Cause de décès non spécifiée ou mal définie..	199, 200

APPENDIX IV

**NUMBER OF CASES OF CERTAIN NOTIFIABLE DISEASES
REPORTED IN THE PROVINCES OF CANADA
DURING EACH MONTH OF 1935**

APPENDICE IV

**NOMBRE DE CAS DE CERTAINES MALADIES DECLARABLES
CONSTATES DANS LES PROVINCES CANADIENNES,
CHAQUE MOIS DE 1935**

Number of cases of certain notifiable diseases in the provinces of Canada, during each month of 1935

Nombre de cas de certaines maladies déclarables constatés dans les provinces canadiennes, chaque mois de 1935

Diseases—Maladies	Canada (1)	P.E.I.	N.S.	N.B.	Que.	Ont.	Man.	Sask.	Alta.	B.C.
Typhoid and paratyphoid fever—Flèvre typhoïde et paratyphoïde	1,914	48	36	128	1,075	368	81	69	29	76
January—Janvier	84	—	3	1	59	6	13	—	2	—
February—Février	86	—	—	2	46	13	3	1	—	1
March—Mars	73	—	3	1	50	5	2	5	—	7
April—Avril	91	—	—	1	76	10	2	—	—	2
May—Mai	107	—	1	3	79	13	2	4	3	2
June—Juin	115	—	4	1	59	26	2	4	5	14
July—Juillet	175	—	1	7	124	19	4	6	2	12
August—Août	290	17	—	14	149	51	14	20	4	11
September—Septembre	361	21	14	38	125	120	13	13	4	13
October—Octobre	281	8	7	40	137	51	13	10	7	8
November—Novembre	196	1	3	13	126	33	9	6	2	3
December—Décembre	85	1	—	7	48	21	4	—	—	3
Small-pox—Variole	34	—	—	—	—	7	—	12	2	13
January—Janvier	—	—	—	—	—	—	—	—	—	—
February—Février	2	—	—	—	—	2	—	—	—	—
March—Mars	1	—	—	—	—	—	—	1	—	—
April—Avril	7	—	—	—	—	2	—	5	—	—
May—Mai	2	—	—	—	—	1	—	1	—	—
June—Juin	1	—	—	—	—	—	—	—	—	1
July—Juillet	2	—	—	—	—	2	—	—	—	—
August—Août	2	—	—	—	—	—	—	—	1	1
September—Septembre	8	—	—	—	—	—	—	3	—	5
October—Octobre	1	—	—	—	—	—	—	—	—	1
November—Novembre	5	—	—	—	—	—	—	2	—	(2) 2
December—Décembre	3	—	—	—	—	—	—	—	—	(3) 3
Measles—Rougeole	82,928	37	1,934	2,352	16,455	44,958	5,178	6,175	1,908	3,924
January—Janvier	7,413	—	421	243	1,076	1,541	1,556	1,856	38	82
February—Février	9,198	—	358	14	1,951	4,016	1,049	1,632	25	163
March—Mars	14,500	—	545	135	2,742	8,873	643	893	259	210
April—Avril	12,421	—	162	256	2,908	8,046	517	252	41	240
May—Mai	10,298	—	178	87	2,813	6,063	385	257	267	248
June—Juin	10,787	—	57	120	1,748	6,867	301	165	777	752
July—Juillet	4,576	—	19	38	500	2,857	180	364	165	453
August—Août	895	—	3	33	117	530	48	46	19	99
September—Septembre	1,265	3	35	444	219	329	7	50	34	144
October—Octobre	2,034	6	4	169	471	765	13	222	49	335
November—Novembre	4,453	16	16	586	610	2,225	55	261	84	600
December—Décembre	5,288	12	136	234	700	2,847	424	177	150	608
Scarlet fever—Scarlatine	17,682	29	584	212	6,165	7,245	1,195	533	589	1,190
January—Janvier	1,630	2	29	36	670	588	89	55	50	111
February—Février	1,451	5	42	16	463	630	80	59	46	90
March—Mars	1,629	—	52	27	625	622	79	69	34	121
April—Avril	1,515	—	57	29	584	583	61	33	56	113
May—Mai	1,248	—	49	6	516	461	48	25	32	111
June—Juin	1,617	2	81	12	534	718	84	25	20	135
July—Juillet	777	1	53	20	274	313	31	30	14	38
August—Août	505	7	28	5	176	161	47	12	19	50
September—Septembre	904	2	33	6	408	261	80	16	35	63
October—Octobre	1,590	10	53	13	587	511	213	51	57	96
November—Novembre	2,584	—	49	27	691	1,312	175	86	107	146
December—Décembre	2,232	—	67	18	557	1,085	205	72	114	116
Whooping-cough—Coqueluche	18,164	13	410	458	4,052	7,663	1,565	2,196	315	1,552
January—Janvier	1,593	—	7	256	624	435	83	78	8	102
February—Février	1,665	3	17	5	405	724	129	88	19	275
March—Mars	1,787	—	4	43	449	687	128	241	13	222
April—Avril	1,516	—	1	19	313	615	158	224	44	172
May—Mai	1,466	—	6	3	231	528	192	215	12	279
June—Juin	1,550	—	16	7	170	693	136	232	70	226
July—Juillet	1,354	—	37	13	247	580	128	258	4	87
August—Août	1,459	—	28	5	320	727	75	225	24	55
September—Septembre	1,306	6	33	17	341	533	102	210	35	29
October—Octobre	1,123	1	56	12	281	394	199	121	18	41
November—Novembre	1,891	—	78	72	389	980	79	181	62	50
December—Décembre	1,424	3	127	6	282	767	96	123	6	14

(1) Exclusive of Yukon and the Northwest Territories—Ne comprend pas le Yukon et les Territoires du Nord-Ouest.

(2) One case contracted at sea on ship from Korean port—Un cas contracté en mer à bord d'un vaisseau venant d'un port Coréen.


(3) Two cases contracted on ship from Orient—Deux cas contractés sur un bateau venant de l'Orient.

Number of cases of certain notifiable diseases in the provinces of Canada during each month of 1935—*continued*

Nombre de cas de certaines maladies déclarables constatés dans les provinces canadiennes, chaque mois de 1935—*fin*

Diseases—Maladies	Canada	P.E.I.	N.S.	N.B.	Que.	Ont.	Man.	Sask.	Alta.	B.C.
Diphtheria—Diphtérie	1,995	4	130	112	946	361	276	117	24	25
January—Janvier	190	2	17	3	80	42	36	12	4	—
February—Février	154	—	15	1	74	21	29	9	—	2
March—Mars	100	—	4	3	27	28	23	12	2	1
April—Avril	129	—	12	2	53	15	26	10	2	3
May—Mai	104	—	8	3	60	15	7	5	—	6
June—Juin	166	—	12	3	74	37	29	7	1	3
July—Juillet	133	—	14	2	65	27	15	9	1	—
August—Août	134	—	3	11	68	20	23	8	1	—
September—Septembre	130	—	13	9	53	30	10	7	3	2
October—Octobre	251	—	13	22	145	29	25	11	2	1
November—Novembre	205	2	9	27	138	45	24	11	7	2
December—Décembre	227	—	10	26	109	49	20	10	3	2
Poliomyelitis and polioencephalitis (acute)—Polio-myélite et polio-encéphalite (aiguë)	361	2	2	3	30	198	23	21	152	20
January—Janvier	9	—	—	—	1	4	—	1	1	2
February—Février	4	—	—	—	1	2	1	—	—	—
March—Mars	7	—	—	—	4	2	—	1	—	—
April—Avril	6	—	—	—	3	1	—	2	—	—
May—Mai	2	—	—	—	1	1	—	—	—	—
June—Juin	12	—	—	—	5	2	1	1	2	1
July—Juillet	15	—	—	—	5	4	—	—	5	1
August—Août	86	—	—	—	2	26	3	—	21	5
September—Septembre	153	1	2	2	2	40	11	5	33	7
October—Octobre	62	—	—	—	2	13	6	6	32	3
November—Novembre	25	1	—	1	3	9	—	5	5	1
December—Décembre	6	—	—	—	1	1	1	—	3	—
Lethargic or epidemic encephalitis—Encephalite léthargique ou épidémique	21	—	1	1	4	6	4	1	3	1
January—Janvier	1	—	—	—	—	—	—	—	1	—
February—Février	3	—	—	—	—	1	1	—	1	—
March—Mars	2	—	—	—	1	1	—	—	—	—
April—Avril	2	—	1	—	—	—	—	—	—	—
May—Mai	1	—	—	—	—	—	1	—	—	—
June—Juin	1	—	—	—	—	1	—	—	—	—
July—Juillet	2	—	—	1	1	—	—	—	—	—
August—Août	2	—	—	—	—	1	—	—	—	1
September—Septembre	2	—	—	—	2	—	—	—	—	—
October—Octobre	2	—	—	—	—	—	1	1	—	—
November—Novembre	2	—	—	—	—	2	—	—	—	—
December—Décembre	1	—	—	—	—	—	1	—	—	—
Cerebrospinal meningitis—Meningite cérébrospinale	103	—	6	8	34	32	8	3	2	8
January—Janvier	11	—	3	—	1	4	—	—	—	3
February—Février	10	—	1	1	2	2	4	—	—	—
March—Mars	12	—	1	—	4	4	—	—	—	3
April—Avril	9	—	—	2	2	4	1	—	—	—
May—Mai	8	—	2	—	4	2	—	—	—	—
June—Juin	8	—	—	—	4	3	—	1	—	—
July—Juillet	6	—	—	—	4	1	1	—	—	—
August—Août	5	—	—	—	4	—	—	1	—	—
September—Septembre	7	—	1	—	2	2	—	—	1	1
October—Octobre	8	—	—	3	1	1	1	1	1	—
November—Novembre	11	—	—	(1)	2	3	6	—	—	—
December—Décembre	8	—	—	—	3	3	1	—	—	1
Tuberculosis—Tuberculose	8,675	111	670	512	3,044	2,416	525	545	118	728
January—Janvier	566	2	47	25	202	167	23	48	5	47
February—Février	642	7	54	22	265	165	37	20	10	62
March—Mars	777	10	32	32	311	244	28	31	11	78
April—Avril	688	6	23	47	273	183	61	25	12	58
May—Mai	858	6	95	46	309	185	54	83	13	67
June—Juin	924	15	61	65	291	244	72	98	5	78
July—Juillet	712	12	72	48	270	170	64	23	8	46
August—Août	799	22	55	57	232	262	45	26	23	77
September—Septembre	680	8	40	27	247	232	39	22	13	52
October—Octobre	716	12	80	61	242	199	47	19	5	51
November—Novembre	720	6	86	56	222	200	36	24	9	81
December—Décembre	585	5	31	26	171	165	29	126	4	31

(1) Including one resident of Quebec—Comprend un résident de Québec.



STATISTICS CANADA LIBRARY
BIBLIOTHÈQUE STATISTIQUE CANADA



1010529436

BUREAU DE LA STATISTIQUE

STATISTIQUES VITALES

1935

Quinzième Rapport Annuel

Publié par ordre de
l'Honorable W. D. EULER, M.P.,
MINISTRE DU COMMERCE



OTTAWA
J.-O. PATENAUDE, O.S.I.
IMPRIMEUR DE SA TRÈS EXCELLENTE MAJESTÉ LE ROI
1937

Prix, \$1.00