

84-202
1938
c. 1

Canada
DOMINION BUREAU OF STATISTICS

VITAL STATISTICS 1938

Eighteenth Annual Report

Published by Authority of
The Honourable JAMES A. MacKINNON, M.P.,
MINISTER OF TRADE AND COMMERCE



OTTAWA
EDMOND CLOUTIER
PRINTER TO THE KING'S MOST EXCELLENT MAJESTY
1940

Price, 50 cents.

**LIBRARY OF
THE DEPARTMENT OF
CITIZENSHIP AND IMMIGRATION
CANADA**



CANADA

CALL No.

LOCATION

312

021

1938

ACC. No.

Canada
DOMINION BUREAU OF STATISTICS

VITAL STATISTICS

1938

Eighteenth Annual Report

Published by Authority of
The Honourable JAMES A. MacKINNON, M.P.,
MINISTER OF TRADE AND COMMERCE



OTTAWA
EDMOND CLOUTIER
PRINTER TO THE KING'S MOST EXCELLENT MAJESTY
1940

PREFACE

The present is the Eighteenth Annual Report on Vital Statistics to be issued by the Dominion Bureau of Statistics on data obtained under arrangement with Provincial Registration Departments. It is the thirteenth report covering all provinces.

The First, Second and Third Annual Reports contain a full account of the origin and purpose of the agreement between the Dominion and the provinces for the production of vital statistics, together with a sketch of the earlier development of these statistics in Canada. Registration of births, deaths and marriages is carried out by the provincial authorities, each province having passed an act making registration compulsory and prescribing that certain items of information be obtained on a uniform basis. Transcripts of the certificates are forwarded to the Dominion Bureau of Statistics and from these the Annual Reports for Canada are compiled. For the year 1938, in addition to the preparation of tables for the present volume, the Bureau of Statistics issued quarterly reports and a preliminary annual report, and supplied to all provinces the compilations required for their respective reports.

As in past years, the statistics of births, deaths and marriages among the Indian population of the provinces are included in the present report. They are also given separately in Appendix I. A summary of the vital statistics of Yukon and the Northwest Territories forms Appendix II. Appendix III shows the relationship between the Intermediate International List of Causes of Death used in certain tables and the Detailed International List used in others. Appendix IV lists by provinces the number of deaths from all causes and from certain important causes according to the presence or absence of medical attendance. Appendix V presents the number of cases of certain notifiable diseases reported in the provinces of Canada during each month of 1938.

The present volume is issued without text, in this manner resembling previous Annual Reports commencing with the Ninth. In order, however, that the most essential figures for rates and comparisons in time shall be available to the reader, twenty-six tables containing such figures have been included in the report. They comprise the first section, under the title "Comparative and Analytical Tables".

R. H. COATS,
Dominion Statistician.

DOMINION BUREAU OF STATISTICS, JANUARY, 1940.

TABLE OF CONTENTS

	PAGE
Preface.....	3
Comparative and Analytical Tables—	
TABLE 1—Population by provinces, 1921-38.....	15
TABLE 2—Excess of births over deaths, by provinces for each sex, 1921-38.....	15
TABLE 3—Births (exclusive of stillbirths), birth rates per 1,000 population and ratio of male to female births, 1921-38.....	17
TABLE 4—Illegitimate births (exclusive of stillbirths) classified according to age of mother, by provinces, 1938.....	18
TABLE 5—Number of illegitimate births and per cent of total live births by provinces, 1921-38.....	19
TABLE 6—Number of stillbirths and per cent of total births by provinces, 1921-38...	20
TABLE 7—Stillbirths by age of mother and legitimacy of child, 1938.....	20
TABLE 8—Infant deaths (under one year of age) and ratio to live births, by sex in each province, 1921-38.....	21
TABLE 9—Infant deaths (under one year of age) from certain specified causes, by provinces, 1938.....	23
TABLE 10—Infant mortality rates from certain specified causes, by provinces, 1938....	23
TABLE 11—Infant mortality in Canada from certain specified causes, 1936-38.....	24
TABLE 12—Infant mortality in cities and towns of 10,000 and over, in Canada, 1921-38	25
TABLE 13—Neo-natal mortality (under one month of age) in Canada, by provinces, 1921-38.....	26
TABLE 14—Neo-natal deaths (under one month of age) from certain specified causes, by provinces, 1938.....	26
TABLE 15—Neo-natal mortality rates from certain specified causes, by provinces, 1938	27
TABLE 16—Neo-natal mortality in Canada from certain specified causes, 1936-38.....	27
TABLE 17—Maternal mortality by provinces, 1921-38.....	28
TABLE 18—Mortality from puerperal septicaemia, by provinces, 1921-38.....	28
TABLE 19—Maternal mortality in cities of 40,000 and over, in Canada, 1921-38.....	29
TABLE 20—Deaths of women not classified to pregnancy or child-bearing, but returned as associated therewith, 1938.....	30
TABLE 21—Total deaths (exclusive of stillbirths) and death rates per 1,000 population by provinces, 1921-38.....	31
TABLE 22—Standardized or adjusted death rates per 1,000 population by provinces, 1921-38.....	31
TABLE 23—Deaths from certain specified causes by provinces, 1938.....	32
TABLE 24—Death rates per 100,000 population from certain specified causes by provinces, 1938.....	33
TABLE 25—Deaths and death rates in Canada from certain specified causes, 1936-38..	35
TABLE 26—Number of marriages and marriage rates per 1,000 population, by provinces, 1921-38.....	36
General Summary by Local Units—	
TABLE 27—General summary of births, deaths and marriages in Canada by provinces and counties or census divisions, 1938.....	39
TABLE 28—General summary of births, deaths and marriages in cities, towns and villages of 1,000 population and over, 1938.....	43
Births—	
TABLE 29—Births (exclusive of stillbirths) by months, classified as rural and urban for each province, 1938.....	53
TABLE 30—Total live births and live births in institutions showing the number of mothers non-resident in the province, 1938.....	54
TABLE 31—Total stillbirths and stillbirths in institutions showing the number of mothers non-resident in the province, 1938.....	54
TABLE 32—Plural births classified to show number of children born alive and stillborn by sex, for each province, 1938.....	55
TABLE 33—Births (exclusive of stillbirths) to resident and non-resident mothers and births in institutions, in cities and towns of 5,000 population and over, 1938.....	56
TABLE 34—Births (exclusive of stillbirths) classified as legitimate or illegitimate, for provinces, cities and towns of 5,000 population and over, 1938.....	62
TABLE 35—Births (exclusive of stillbirths) classified according to ages of parents, 1938.....	64
TABLE 36—Births (exclusive of stillbirths) classified according to racial origins of parents, 1938.....	84
TABLE 37—Legitimate births (exclusive of stillbirths) classified according to age and racial origin of mothers, 1938.....	98

	PAGE
TABLE 38—Births (exclusive of stillbirths) classified according to birthplaces of parents, 1938.....	100
TABLE 39—Legitimate births (exclusive of stillbirths) classified according to age and birthplace of mothers, 1938.....	120
TABLE 40—Order of birth of legitimate children born in 1938 (including stillborn children), by age of mother and by provinces.....	122
Infant Mortality—	
TABLE 41—Deaths of children under one year (exclusive of stillbirths) in Canada by months, classified as rural and urban for each province, 1938.....	127
TABLE 42—Total deaths (exclusive of stillbirths) and deaths in institutions of children under one year of age, showing the number non-resident in the province, 1938.....	127
TABLE 43—Total deaths (exclusive of stillbirths) and deaths in institutions, of children under one year of age, classified according to residence of decedents in cities and towns of 5,000 population and over, 1938.....	128
TABLE 44—Deaths of children under one year (exclusive of stillbirths) by age at death, 1938.....	134
TABLE 45—Deaths of children under one year of age (exclusive of stillbirths) classified according to racial origin of decedents, 1938.....	135
TABLE 46—Deaths of children under one year of age (exclusive of stillbirths) classified according to birthplaces of parents for Canada, 1938.....	136
TABLE 47—Deaths of children (exclusive of stillbirths) from certain specified causes in first year of life by sex and calendar month of death, 1938.....	138
TABLE 48—Deaths of children (exclusive of stillbirths) from certain specified causes in first year of life, by sex and age at death, 1938.....	156
General Mortality—	
TABLE 49—Total deaths (exclusive of stillbirths) in Canada by months, classified as rural and urban for each province, 1938.....	179
TABLE 50—Total deaths (exclusive of stillbirths) and deaths in institutions showing the number non-resident in the province, 1938.....	179
TABLE 51—Total deaths (exclusive of stillbirths) and deaths in institutions, classified according to residence of decedents in cities and towns of 5,000 population and over, 1938.....	180
TABLE 52—Deaths (exclusive of stillbirths) by single years of age and by age-groups, 1938.....	186
TABLE 53—Deaths (exclusive of stillbirths) classified according to racial origin of decedents, by provinces, 1938.....	190
TABLE 54—Deaths (exclusive of stillbirths) classified according to birthplace of decedents, by provinces and for cities and towns of 10,000 population and over, 1938.....	192
TABLE 55—Deaths (exclusive of stillbirths) classified according to birthplaces of parents of decedents for Canada, 1938.....	202
Causes of Death—	
TABLE 56—Causes of death for each sex, by provinces, 1938 ⁽¹⁾	204
TABLE 57—Causes of death for each sex, by conjugal condition, nativity and month of death, in Canada, 1938 ⁽¹⁾	218
TABLE 58—Causes of death by sex and age, in Canada, 1938 ⁽¹⁾	248
TABLE 59—Causes of death (Intermediate List) by sex and age, in each province, 1938 ⁽¹⁾	276
TABLE 60—Causes of death (Intermediate List) by sex in cities of 40,000 and over, 1938 ⁽¹⁾	364
Marriages—	
TABLE 61—Marriages in Canada by months, 1938.....	371
TABLE 62—Marriages—Conjugal condition of contracting parties, by provinces, 1938.....	371
TABLE 63—Marriages reported in rural and urban parts of counties or census divisions, 1938.....	372
TABLE 64—Marriages—Ages of bridegrooms and brides, 1938.....	374
TABLE 65—Marriages—Birthplace of bridegrooms and brides, 1938.....	384
TABLE 66—Marriages—Denominations of contracting parties, 1938.....	400
TABLE 67—Marriages—Literacy of bridegrooms and brides in Canada, classified by birthplace, 1938.....	410

(1) In accordance with the plan of the Commission revising the International List in 1929, a supplementary classification of certain accidental deaths will be found at the end of each table of Causes of Death (In Table 59 at the end of each province).

APPENDICES

	PAGE
Appendix I—Births and Deaths amongst the Indian Population	412
TABLE A—Births of Indians (exclusive of stillbirths) by months and provinces, 1938.....	413
TABLE B—Births of Indians (exclusive of stillbirths) classified as legitimate or illegitimate, by provinces, 1938.....	413
TABLE C—Births of Indians (exclusive of stillbirths) classified according to ages of parents, Canada, 1938.....	414
TABLE D—Stillbirths for Indians by age of mother and legitimacy of child, 1938.....	416
TABLE E—Deaths of Indian children under one year (exclusive of stillbirths) by months and provinces, 1938.....	416
TABLE F—Deaths of Indian children under one year (exclusive of stillbirths) by age at death, 1938.....	417
TABLE G—Deaths of Indian children (exclusive of stillbirths) from certain specified causes in first year of life, for each sex by provinces, 1938.....	418
TABLE H—Total deaths of Indians (exclusive of stillbirths) by months and provinces, 1938.....	420
TABLE I—Deaths of Indians (exclusive of stillbirths) by age at death, 1938.....	420
TABLE J—Causes of death (Intermediate List) for Indians by sex in each province, 1938 ⁽¹⁾	422
TABLE K—Causes of death (Intermediate List) for Indians by sex and age, Canada, 1938 ⁽¹⁾	426
Appendix II—Vital Statistics of Yukon and the Northwest Territories	438
TABLE A—Births, deaths and marriages in Yukon Territory by months, 1938.....	439
TABLE B—Births, deaths and marriages in the Northwest Territories by months, 1938.....	439
TABLE C—Deaths in Yukon Territory by sex and age-groups, 1938.....	439
TABLE D—Deaths in the Northwest Territories by sex and age-groups, 1938.....	440
TABLE E—Causes of death in Yukon and the Northwest Territories, 1938.....	440
Appendix III—Relation between Intermediate and Detailed International Lists	441
Appendix IV—Deaths classified according to whether decedent had medical attendance or not, 1938	447
Appendix V—Number of cases of certain notifiable diseases reported in the provinces of Canada during each month of 1938	451

⁽¹⁾ See note 1, page 5.

Canada

BUREAU FEDERAL DE LA STATISTIQUE

STATISTIQUES VITALES

1938

Dix-huitième Rapport Annuel

Publié par ordre de
L'Honorable JAMES A. MacKINNON, M.P.
MINISTRE DU COMMERCE



OTTAWA
EDMOND CLOUTIER
IMPRIMEUR DE SA TRÈS EXCELLENTE MAJESTÉ LE ROI
1940

PREFACE

Le présent rapport annuel sur les Statistiques Vitales du Canada est le dix-huitième de la série que publie le Bureau Fédéral de la Statistique sur des données obtenues en vertu d'ententes avec les départements provinciaux. C'est le treizième rapport couvrant toutes les provinces du Canada.

Le premier, le deuxième et le troisième rapports annuels donnent un aperçu complet de l'origine et du but de cette entente entre le Dominion et les provinces pour la compilation des statistiques vitales et décrivent des progrès de ces statistiques au Canada. L'enregistrement des naissances, décès et mariages est fait par des autorités provinciales, chaque province ayant décrété l'enregistrement obligatoire suivant des formules tendant à établir certaines informations sur des bases uniformes. Des copies de ces actes sont envoyées au Bureau Fédéral de la Statistique et leur compilation sert de base au rapport annuel. En 1938, le Bureau Fédéral de la Statistique, outre la préparation de ces tableaux, a publié des bulletins trimestriels et un rapport annuel préliminaire. Il a de plus fourni à toutes les provinces les compilations dont elles avaient besoin pour leurs rapports respectifs.

Comme par le passé, on a fait entrer dans ce rapport les naissances, décès et mariages de la population indienne des provinces. Ils sont aussi donnés séparément dans l'appendice I. Un résumé des statistiques vitales du Yukon et des Territoires du Nord-Ouest forme l'appendice II. L'appendice III montre la relation entre la liste internationale intermédiaire des causes de décès suivie dans certains tableaux et la liste internationale détaillée suivie dans d'autres. L'appendice IV donne par province le nombre de décès par toutes causes et par certaines causes importantes, avec ou sans l'assistance médicale. L'appendice V représente le nombre de cas de certaines maladies déclarables constatés dans les provinces canadiennes, chaque mois de 1938.

Le présent volume ne contient pas de texte, étant ainsi similaire aux rapports annuels antérieurs, commençant avec le neuvième rapport. Cependant, pour que le lecteur ait toujours les chiffres les plus essentiels des taux et des comparaisons de temps, ces chiffres ont été incorporés en vingt-six tableaux formant la première section et appelés "Tableaux comparatifs et analytiques".

La traduction a été faite par la Branche de Traduction du Bureau: Omer Chaput, chef.

R. H. COATS,
Statisticien du Dominion.

BUREAU FEDERAL DE LA STATISTIQUE, janvier 1940.

TABLE DES MATIERES

PAGE
9

Préface.....	9
Tableaux comparatifs et analytiques—	
TABLEAU 1—Population par province, 1921-38.....	15
TABLEAU 2—Excédent des naissances sur les décès, par province, pour chaque sexe, 1921-38.....	15
TABLEAU 3—Naissances (mort-nés exclus), taux de natalité par 1,000 âmes et taux de la masculinité, 1921-38.....	17
TABLEAU 4—Naissances illégitimes (mort-nés exclus) classifiées selon l'âge de la mère, par province, 1938.....	18
TABLEAU 5—Naissances illégitimes et leur proportion par rapport aux naissances vivantes, par province, 1921-38.....	19
TABLEAU 6—Mort-nés et leur proportion par rapport au total des naissances, par province, 1921-38.....	20
TABLEAU 7—Mort-nés selon l'âge de la mère et distinction entre les légitimes et les illégitimes, 1938.....	20
TABLEAU 8—Décès d'enfants (de moins d'un an) et proportion par rapport aux naissances vivantes, par sexe et par province, 1921-38.....	21
TABLEAU 9—Décès d'enfants (de moins d'un an) dus à certaines causes spécifiées, par province, 1938.....	23
TABLEAU 10—Taux de la mortalité infantile due à certaines causes spécifiées, par province, 1938.....	23
TABLEAU 11—Mortalité infantile au Canada due à certaines causes spécifiées, 1936-38.....	24
TABLEAU 12—Mortalité infantile dans les cités et villes de 10,000 âmes et plus, Canada, 1921-38.....	25
TABLEAU 13—Mortalité des nouveau-nés (au-dessous d'un mois) au Canada, par province, 1921-38.....	26
TABLEAU 14—Décès de nouveau-nés (au-dessous d'un mois) par certaines causes spécifiées par province, 1938.....	26
TABLEAU 15—Taux de mortalité des nouveau-nés par certaines causes spécifiées, par province, 1938.....	27
TABLEAU 16—Mortalité des nouveau-nés au Canada, par certaines causes spécifiées, 1936-38.....	27
TABLEAU 17—Mortalité puerpérale par province, 1921-38.....	28
TABLEAU 18—Mortalité par la septicémie puerpérale, par province, 1921-38.....	28
TABLEAU 19—Mortalité puerpérale dans les cités de 40,000 et plus, Canada, 1921-38.....	29
TABLEAU 20—Décès non attribués directement à la grossesse ni à l'accouchement, mais qui y sont associés, 1938.....	30
TABLEAU 21—Nombre absolu de décès et taux (mort-nés exclus) par 1,000 âmes et par province, 1921-38.....	31
TABLEAU 22—Taux standardisés ou ajustés de mortalité par 1,000 âmes, par province, 1921-38.....	31
TABLEAU 23—Mortalité par certaines causes spécifiées dans chaque province, 1938.....	32
TABLEAU 24—Taux de mortalité par 100,000 âmes par certaines causes spécifiées dans chaque province, 1938.....	33
TABLEAU 25—Décès et taux des décès au Canada dus à certaines causes spécifiées, 1936-38.....	35
TABLEAU 26—Nombre absolu de mariages et taux de nuptialité par 1,000 âmes par province, 1921-38.....	36
Résumé général par localités—	
TABLEAU 27—Résumé général des naissances, décès et mariages au Canada par province et comté ou division de recensement, 1938.....	39
TABLEAU 28—Résumé général des naissances, décès et mariages dans les cités, villes et villages de 1,000 âmes et plus, 1938.....	43
Naissances—	
TABLEAU 29—Naissances (mort-nés exclus) dans chaque mois, classifiées en rurales et urbaines, par province, 1938.....	53
TABLEAU 30—Total des naissances vivantes et naissances vivantes dans les institutions, montrant le nombre de mères non domiciliées dans la province, 1938.....	54
TABLEAU 31—Total des mort-nés et mort-nés dans les institutions, montrant le nombre de mères non domiciliées dans la province, 1938.....	54
TABLEAU 32—Naissances multiples classifiées selon les enfants vivants et les mort-nés, par sexe dans chaque province, 1938.....	55
TABLEAU 33—Naissances (mort-nés exclus) classifiées selon le domicile des mères et naissances dans les institutions, dans les cités et villes de 5,000 âmes et plus, 1938.....	56

	PAGE
TABLEAU 34—Naissances (mort-nés exclus) classifiées comme légitimes ou illégitimes, par province, cité et ville de 5,000 âmes et plus, 1938.....	62
TABLEAU 35—Naissances (mort-nés exclus) classifiées selon l'âge des parents, 1938....	64
TABLEAU 36—Naissances (mort-nés exclus) classifiées selon l'origine raciale des parents, 1938.....	84
TABLEAU 37—Naissances légitimes (mort-nés exclus) classifiées selon l'âge et l'origine raciale des mères, 1938.....	98
TABLEAU 38—Naissances (mort-nés exclus) classifiées selon le lieu de naissance des parents, 1938.....	100
TABLEAU 39—Naissances légitimes (mort-nés exclus) classifiées selon l'âge et le lieu de naissance des mères, 1938.....	120
TABLEAU 40—Ordre de priorité de naissance des enfants légitimes nés en 1938 (mort-nés compris), répartis selon l'âge de la mère et selon la province...	122
Mortalité infantile—	
TABLEAU 41—Décès d'enfants de moins d'un an (mort-nés exclus) au Canada durant chaque mois, classifiés en ruraux et urbains, par province, 1938.....	127
TABLEAU 42—Total des décès (mort-nés exclus) et décès dans les institutions d'enfants de moins d'un an non domiciliés dans la province, 1938.....	127
TABLEAU 43—Total des décès (mort-nés exclus) et décès dans les institutions, des enfants de moins d'un an, classifiés selon le domicile, dans les cités et villes de 5,000 âmes et plus, 1938.....	128
TABLEAU 44—Décès d'enfants de moins d'un an (mort-nés exclus) selon l'âge au moment du décès, 1938.....	134
TABLEAU 45—Décès d'enfants dans leur première année d'existence (mort-nés exclus) classifiés selon l'origine raciale des décédés, 1938.....	135
TABLEAU 46—Décès d'enfants dans leur première année d'existence (mort-nés exclus) classifiés selon le lieu de naissance des parents, pour le Canada, 1938.....	136
TABLEAU 47—Décès d'enfants (mort-nés exclus) de certaines causes spécifiées, dans leur première année d'âge, par sexe et par mois, 1938.....	138
TABLEAU 48—Décès d'enfants (mort-nés exclus) de certaines causes spécifiées, dans leur première année d'âge, par sexe et âge au décès, 1938.....	156
Mortalité générale—	
TABLEAU 49—Total des décès (mort-nés exclus) au Canada durant chaque mois, classifiés en ruraux et urbains, par province, 1938.....	179
TABLEAU 50—Total des décès (mort-nés exclus) et décès dans les institutions de non-domiciliés dans la province, 1938.....	179
TABLEAU 51—Total des décès (mort-nés exclus) et décès dans les institutions, classifiés selon le domicile des défunts, dans les cités et villes de 5,000 âmes et plus, 1938.....	180
TABLEAU 52—Décès (mort-nés exclus) par âge individuel et par groupe d'âge, 1938....	186
TABLEAU 53—Décès (mort-nés exclus) classifiés selon l'origine raciale des décédés, par province, 1938.....	190
TABLEAU 54—Décès (mort-nés exclus) classifiés selon le lieu de naissance des décédés, par province, et cité et ville de 10,000 âmes et plus, 1938.....	192
TABLEAU 55—Décès (mort-nés exclus), classifiés selon le lieu de naissance des parents des décédés, pour le Canada, 1938.....	202
Mortalité générale par causes de décès—	
TABLEAU 56—Causes de décès pour chaque sexe, par province, 1938 (1).....	204
TABLEAU 57—Causes de décès de chaque sexe, selon l'état civil, le lieu de naissance et le mois de décès, au Canada, 1938 (1).....	218
TABLEAU 58—Causes de décès selon le sexe et l'âge, au Canada, 1938 (1).....	248
TABLEAU 59—Causes de décès (liste intermédiaire), selon le sexe et l'âge dans chaque province, 1938 (1).....	276
TABLEAU 60—Causes de décès (liste intermédiaire) selon le sexe dans les cités de 40,000 et plus, 1938 (1).....	364
Mariages—	
TABLEAU 61—Mariages au Canada, par mois, 1938.....	371
TABLEAU 62—Mariages—Etat civil des conjoints dans chaque province, 1938.....	371
TABLEAU 63—Mariages constatés dans les parties rurales et urbaines des comtés ou divisions de recensement, 1938.....	372
TABLEAU 64—Mariages—Âges des mariés, 1938.....	374
TABLEAU 65—Mariages—Lieu de naissance des mariés, 1938.....	384
TABLEAU 66—Mariages—Religion des conjoints, 1938.....	400
TABLEAU 67—Mariages—Instruction des mariés au Canada, selon le lieu de naissance, 1938.....	410

(1) En conformité avec le plan de la commission de révision de la liste internationale en 1929, une classification supplémentaire de certaines morts accidentelles paraît à la fin de chaque tableau des causes de décès (et dans le tableau 59 à la fin de chaque province).

APPENDICES

	PAGE
Appendice I—Naissances et décès de la population indienne	412
TABLEAU A—Naissances d'Indiens (mort-nés exclus) par mois et province, 1938.....	413
TABLEAU B—Naissances d'Indiens (mort-nés exclus) réparties en légitimes et illégitimes, par province, 1938.....	413
TABLEAU C—Naissances d'Indiens (mort-nés exclus) classifiées selon l'âge des parents, Canada, 1938.....	414
TABLEAU D—Indiens mort-nés, selon l'âge de la mère, et distinction entre naissances légitimes et illégitimes, 1938.....	416
TABLEAU E—Décès d'enfants indiens dans leur première année (mort-nés exclus) par mois et province, 1938.....	416
TABLEAU F—Décès d'enfants indiens dans leur première année (mort-nés exclus) par âge au décès, 1938.....	417
TABLEAU G—Décès d'enfants indiens dans leur première année d'existence (mort-nés exclus) par sexe et par certaines causes spécifiées, dans chaque province, 1938.....	418
TABLEAU H—Total des décès d'Indiens (mort-nés exclus) par mois et province, 1938.....	420
TABLEAU I—Décès d'Indiens (mort-nés exclus) selon l'âge au moment du décès, 1938.....	420
TABLEAU J—Causes de décès (liste intermédiaire) pour Indiens, par sexe dans chaque province 1938 ⁽¹⁾	422
TABLEAU K—Causes de décès (liste intermédiaire) pour Indiens selon le sexe et l'âge, Canada 1938 ⁽¹⁾	426
Appendice II—Statistiques vitales du Yukon et des Territoires du Nord-Ouest	438
TABLEAU A—Naissances, décès et mariages dans le Territoire du Yukon par mois, 1938.....	439
TABLEAU B—Naissances, décès et mariages dans les Territoires du Nord-Ouest par mois, 1938.....	439
TABLEAU C—Décès dans le Territoire du Yukon par sexe et groupe d'âge, 1938.....	439
TABLEAU D—Décès dans les Territoires du Nord-Ouest par sexe et groupe d'âge, 1938.....	440
TABLEAU E—Décès suivant les causes dans le Yukon et les Territoires du Nord-Ouest, 1938.....	440
Appendice III—Relation entre les listes internationales intermédiaire et détaillée	441
Appendice IV—Décès classifiés selon que le décédé a reçu des soins médicaux ou non, par province, 1938	447
Appendice V—Nombre de cas de certaines maladies déclarables constatés dans les provinces canadiennes, chaque mois de 1938	451

⁽¹⁾ Voir la note 1, page 11.

COMPARATIVE AND ANALYTICAL TABLES



TABLEAUX COMPARATIFS ET ANALYTIQUES

TABLE 1—Population by provinces, 1921-38
TABLEAU 1—Population par province, 1921-38

Year — Année	Canada (1)	P.E.I.	N.S.	N.B.	Que.	Ont.	Man.	Sask.	Alta.	B.C.	Regis- tration Area as of 1921 (2) — Terri- toire d'enregis- trement de 1921 (2)
Av.—Moy.—											
1921-25	9,018,770	87,323	518,967	389,975	2,452,040	3,019,332	620,424	780,302	594,491	555,916	6,566,730
1926-30	9,819,000	88,000	515,000	401,000	2,714,000	3,270,000	664,000	862,000	658,000	641,000	7,103,000
1931-35	10,650,568	88,808	521,169	419,044	2,966,851	3,554,537	708,228	929,857	747,921	714,053	7,683,717
1921	8,775,853	88,615	523,837	387,876	2,361,199	2,933,662	610,118	757,510	588,454	524,582	6,414,654
1931	10,362,833	88,038	512,846	408,219	2,874,255	3,431,883	700,139	921,785	731,605	694,263	7,188,578
1932	10,492,000	89,000	519,000	413,000	2,910,000	3,475,000	709,000	933,000	740,000	704,000	7,582,000
1933	10,667,000	89,000	522,000	420,000	2,970,000	3,564,000	710,000	932,000	748,000	712,000	7,697,000
1934	10,810,000	89,000	525,000	425,000	3,018,000	3,629,000	711,000	932,000	756,000	725,000	7,792,000
1935	10,921,000	89,000	527,000	429,000	3,062,000	3,673,000	711,000	931,000	764,000	735,000	7,859,000
1936	11,014,000	92,000	537,000	435,000	3,096,000	3,689,000	711,000	931,000	773,000	750,000	7,918,000
1937	11,106,000	93,000	542,000	440,000	3,135,000	3,711,000	717,000	939,000	778,000	751,000	7,971,000
1938	11,195,000	94,000	548,000	445,000	3,172,000	3,731,000	720,000	941,000	783,000	761,000	8,023,000

(1) Yukon and the Northwest Territories, with a population of 13,953 in 1931 are not included. Tables of births, deaths and marriages for these Territories are however given in Appendix II—Le Yukon et les Territoires du Nord-Ouest, dont la population s'élevait à 13,953 en 1931, sont exclus de ce tableau. Les tableaux des naissances, des décès et des mariages pour ces territoires sont donnés dans l'appendice II.

(2) Comprising all provinces, except Quebec.—Comprenant toutes les provinces excepté le Québec.

(3) Vital Statistics of Kent Co., New Brunswick, were not collected until May 1, 1921. Therefore in computing rates for that year, one-third of the population of this county has been excluded, reducing the figure for New Brunswick to 379,904 and that of the Registration Area to 6,406,682—Les statistiques du comté de Kent, Nouveau-Brunswick, n'existent que depuis le 1er mai 1921. On a donc dû exclure pour cette année-là un tiers de la population de ce comté, réduisant ainsi la population du Nouveau-Brunswick à 379,904 et celle du territoire d'enregistrement à 6,406,682.

Note.—Populations for 1921 and 1931 and those of Manitoba, Saskatchewan and Alberta for 1926 and 1936 are census figures. Remaining figures are estimates to the nearest thousand—Les populations de 1921 et 1931 et celles de 1926 et 1936 pour le Manitoba, la Saskatchewan et l'Alberta sont celles des recensements; les chiffres des autres années sont estimatifs à un millier près.

TABLE 2—Excess of births over deaths, by provinces for each sex, 1921-38
TABLEAU 2—Excédent des naissances sur les décès, par province, pour chaque sexe, 1921-38

Province	Male Sexe masculin			Female Sexe féminin			Both sexes Deux sexes		Rates of natural increase per 1,000 population — Taux de l'accroissement naturel par 1,000 âmes
	Births (2) Nais- sances (2)	Deaths (2) Décès (2)	Natural increase Accrois- sement naturel	Births (2) Nais- sances (2)	Deaths (2) Décès (2)	Natural increase Accrois- sement naturel	Natural increase Accrois- sement naturel		
	Canada (1)—								
Average—Moyenne..... 1926-30	131,552	58,351	63,201	114,968	50,573	64,395	127,596	13.0	
Average—Moyenne..... 1931-35	117,142	55,967	61,175	111,210	47,635	63,575	124,759	11.7	
1931	113,323	55,224	58,099	107,980	46,358	61,622	119,721	11.1	
1935	113,293	57,206	56,087	108,158	48,361	59,797	115,884	10.6	
1936	113,289	57,728	55,561	107,082	49,322	57,760	113,321	10.3	
1937	113,113	62,109	51,031	107,092	51,715	55,377	106,411	9.6	
1938	117,862	58,817	59,045	111,584	48,000	63,584	122,629	11.0	
Prince Edward Island—									
Average—Moyenne..... 1921-25	993	552	441	973	533	440	881	10.1	
Average—Moyenne..... 1926-30	898	501	397	836	468	368	765	8.7	
Average—Moyenne..... 1931-35	1,012	525	487	949	475	474	961	10.8	
1934	988	517	471	955	516	439	910	10.2	
1935	1,013	531	482	997	444	553	1,035	11.6	
1936	1,044	534	510	933	490	443	953	10.4	
1937	1,108	604	504	985	542	443	947	10.2	
1938	1,032	551	481	942	479	463	944	10.0	
Nova Scotia—									
Average—Moyenne..... 1921-25	6,275	3,401	2,874	5,844	3,118	2,726	5,600	10.8	
Average—Moyenne..... 1926-30	5,853	3,361	2,292	5,363	3,001	2,362	4,654	9.0	
Average—Moyenne..... 1931-35	5,906	3,186	2,720	5,580	2,887	2,693	5,413	10.3	
1934	5,878	3,179	2,699	5,529	2,849	2,680	5,379	10.2	
1935	5,980	3,267	2,713	5,637	2,897	2,740	5,453	10.3	
1936	6,127	3,157	2,970	5,681	2,740	2,941	5,911	11.0	
1937	6,071	3,244	2,827	5,501	2,830	2,662	5,489	10.2	
1938	6,278	3,264	3,014	5,963	2,823	3,140	6,154	11.2	

TABLE 2—Excess of births over deaths, by provinces for each sex, 1921-38—concluded
 TABLEAU 2—Excédent des naissances sur les décès, par province, pour chaque sexe, 1921-38—fin

Province	Male — Sexe masculin			Female — Sexe féminin			Both sexes — Deux sexes	
	Births ⁽¹⁾ — Naissances ⁽¹⁾	Deaths ⁽²⁾ — Décès ⁽²⁾	Natural increase — Accroissement naturel	Births ⁽¹⁾ — Naissances ⁽¹⁾	Deaths ⁽²⁾ — Décès ⁽²⁾	Natural increase — Accroissement naturel	Natural increase — Accroissement naturel	Rate of natural increase per 1,000 population
								Taux de l'accroissement naturel par 1,000 âmes
New Brunswick—								
Average—Moyenne..... 1921-25	5,708	2,683	3,025	5,372	2,410	2,962	5,987	15.3
Average—Moyenne..... 1926-30	5,292	2,627	2,665	5,035	2,392	2,643	5,308	13.3
Average—Moyenne..... 1931-35	5,344	2,509	2,835	5,096	2,201	2,895	5,730	13.7
1934	5,149	2,517	2,632	5,015	2,148	2,867	5,499	12.9
1935	5,257	2,559	2,698	5,131	2,220	2,911	5,609	13.1
1936	5,368	2,568	2,800	5,145	2,235	2,910	5,710	13.2
1937	5,452	2,385	2,567	5,128	2,248	2,580	5,147	11.7
1938	5,810	2,628	3,182	5,637	2,270	3,367	6,549	14.7
Quebec—								
Average—Moyenne..... 1926-30	42,644	19,031	23,613	40,127	17,614	22,513	46,126	17.0
Average—Moyenne..... 1931-35	40,466	17,152	23,314	38,423	15,644	22,779	40,093	15.5
1934	39,123	16,802	22,321	37,309	15,127	22,182	44,503	14.7
1935	38,444	17,160	21,284	36,823	15,679	21,144	42,428	13.9
1936	38,578	16,456	22,122	36,707	15,397	21,310	43,432	14.0
1937	38,985	18,694	20,291	36,650	16,762	19,888	40,179	12.8
1938	40,336	17,376	22,960	37,809	15,233	22,576	45,536	14.3
Ontario—								
Average—Moyenne..... 1921-25	36,725	17,795	18,930	34,729	16,457	18,272	37,202	12.4
Average—Moyenne..... 1926-30	35,268	19,318	15,950	33,435	17,332	16,103	32,053	9.8
Average—Moyenne..... 1931-35	33,324	18,967	14,357	31,676	16,815	14,861	29,218	8.2
1934	31,850	18,731	13,119	30,384	16,388	13,996	27,115	7.4
1935	32,367	19,281	13,086	30,702	17,036	13,666	26,752	7.3
1936	32,124	19,916	12,208	30,327	17,655	12,672	24,880	6.7
1937	31,655	20,690	10,965	29,990	17,785	12,205	23,170	6.2
1938	33,605	19,814	13,791	31,959	17,076	14,883	28,674	7.7
Manitoba—								
Average—Moyenne..... 1921-25	8,443	2,920	5,523	8,147	2,428	5,719	11,242	18.2
Average—Moyenne..... 1926-30	7,399	3,075	4,324	6,992	2,432	4,560	8,884	13.4
Average—Moyenne..... 1931-35	7,005	3,067	3,938	6,685	2,346	4,339	8,277	11.7
1934	6,842	2,920	3,922	6,468	2,249	4,219	8,141	11.4
1935	6,770	3,246	3,524	6,565	2,535	4,030	7,554	10.7
1936	6,670	3,438	3,232	6,185	2,781	3,404	6,636	9.4
1937	6,594	3,441	3,153	6,294	2,629	3,665	6,818	9.5
1938	6,910	3,327	3,583	6,568	2,566	4,002	7,585	10.5
Saskatchewan—								
Average—Moyenne..... 1921-25	11,119	3,267	7,852	10,461	2,592	7,869	15,721	20.2
Average—Moyenne..... 1926-30	10,979	3,547	7,432	10,319	2,709	7,610	15,042	17.4
Average—Moyenne..... 1931-35	10,444	3,463	6,981	9,881	2,574	7,307	14,288	15.4
1934	10,175	3,423	6,752	9,589	2,501	7,088	13,840	14.8
1935	10,063	3,614	6,449	9,506	2,512	6,994	13,443	14.4
1936	9,839	3,616	6,223	9,286	2,698	6,588	12,811	13.7
1937	9,526	4,037	5,489	9,114	2,890	6,224	11,713	12.5
1938	9,381	3,673	5,708	8,849	2,406	6,443	12,151	12.9
Alberta—								
Average—Moyenne..... 1921-25	7,887	2,825	5,062	7,574	2,128	5,446	10,508	17.7
Average—Moyenne..... 1926-30	8,153	3,172	4,981	7,771	2,358	5,413	10,394	15.8
Average—Moyenne..... 1931-35	8,505	3,213	5,292	8,051	2,234	5,817	11,109	14.8
1934	8,246	3,149	5,097	7,990	2,188	5,802	10,899	14.4
1935	8,309	3,407	4,902	7,874	2,322	5,552	10,454	13.7
1936	8,081	3,610	4,471	7,705	2,537	5,168	9,639	12.4
1937	8,027	3,661	4,366	7,878	2,600	5,276	9,642	12.4
1938	8,125	3,481	4,644	7,766	2,390	5,376	10,022	12.8
British Columbia—								
Average—Moyenne..... 1921-25	5,310	2,970	2,340	4,946	1,842	3,104	5,444	9.7
Average—Moyenne..... 1926-30	5,266	3,719	1,547	5,090	2,267	2,823	4,370	6.9
Average—Moyenne..... 1931-35	5,136	3,885	1,251	4,869	2,459	2,410	3,661	5.1
1934	5,072	3,986	1,086	4,741	2,392	2,349	3,435	4.7
1935	5,090	4,141	949	4,923	2,716	2,207	3,156	4.3
1936	5,458	4,433	1,025	5,113	2,789	2,324	3,349	4.5
1937	5,725	4,853	872	5,554	3,120	2,434	3,306	4.4
1938	6,385	4,703	1,682	6,091	2,757	3,334	5,016	6.6
Registration area as of 1921— Territoire d'enregistrement de 1921—								
Average—Moyenne..... 1921-25	82,460	36,413	46,047	78,046	31,506	46,538	92,585	14.1
Average—Moyenne..... 1926-30	76,908	39,320	39,588	74,841	32,959	41,882	81,476	11.4
Average—Moyenne..... 1931-35	76,676	38,815	37,861	72,787	31,991	40,796	78,657	10.3
1931	74,290	38,422	35,778	70,671	31,231	39,440	75,218	9.7
1935	74,849	40,046	34,803	71,335	32,682	38,653	73,456	9.3
1936	74,711	41,272	33,439	70,375	33,925	36,450	69,889	8.8
1937	74,158	43,415	30,743	70,442	34,953	35,489	66,232	8.3
1938	77,526	41,441	36,085	73,775	32,767	41,008	77,093	9.7

(1) See note 1, table 1—Voir la note 1, au bas du tableau 1.

(2) Exclusive of stillbirths—Sans compter les mort-nés.

TABLE 3—Births (exclusive of stillbirths), birth rates per 1,000 population and ratio of male to female births, 1921-38

TABLEAU 3—Naissances (mort-nés exclus), taux de natalité par 1,000 âmes et taux de la masculinité, 1921-38

Province		Live births — Naissances vivantes	Rate per 1,000 population — Taux par 1,000 âmes	Male births — Garçons	Female births — Filles	Male births to 1,000 female births — Garçons par 1,000 filles
Canada⁽¹⁾						
Average—Moyenne.....	1926-30	236,520	24.1	121,552	114,968	1,057
Average—Moyenne.....	1931-35	228,352	21.4	117,142	111,210	1,053
	1934	221,303	20.5	113,323	107,980	1,049
	1935	221,451	20.3	113,293	108,158	1,047
	1936	220,371	20.0	112,289	107,082	1,054
	1937	220,235	19.8	112,143	107,092	1,057
	1938	229,446	20.5	117,862	111,584	1,056
Prince Edward Island—						
Average—Moyenne.....	1921-25	1,966	22.6	993	973	1,021
Average—Moyenne.....	1926-30	1,734	19.7	898	836	1,074
Average—Moyenne.....	1931-35	1,961	22.1	1,012	949	1,067
	1934	1,943	21.8	958	955	1,035
	1935	2,010	22.6	1,013	997	1,016
	1936	1,977	21.5	1,044	933	1,119
	1937	2,093	22.5	1,108	985	1,125
	1938	1,974	21.0	1,032	942	1,096
Nova Scotia—						
Average—Moyenne.....	1921-25	12,119	23.4	6,275	5,844	1,074
Average—Moyenne.....	1926-30	11,016	21.4	5,853	5,363	1,054
Average—Moyenne.....	1931-35	11,486	22.0	5,906	5,580	1,058
	1934	11,407	21.7	5,878	5,529	1,063
	1935	11,617	22.0	5,980	5,637	1,061
	1936	11,808	22.0	6,127	5,681	1,079
	1937	11,572	21.4	6,071	5,501	1,104
	1938	12,241	22.3	6,278	5,963	1,053
New Brunswick—						
Average—Moyenne.....	1921-25	11,080	28.4	5,708	5,372	1,063
Average—Moyenne.....	1926-30	10,327	25.8	5,292	5,035	1,051
Average—Moyenne.....	1931-35	10,440	24.9	5,344	5,096	1,049
	1934	10,164	23.9	5,149	5,015	1,027
	1935	10,388	24.2	5,357	5,131	1,025
	1936	10,513	24.2	5,368	5,145	1,043
	1937	10,580	24.0	5,452	5,128	1,063
	1938	11,447	25.7	6,810	5,637	1,031
Quebec—						
Average—Moyenne.....	1926-30	82,771	30.5	42,644	40,127	1,063
Average—Moyenne.....	1931-35	78,889	26.6	40,466	38,423	1,053
	1934	76,432	25.3	39,123	37,309	1,049
	1935	75,267	24.6	38,444	36,823	1,044
	1936	75,285	24.3	38,578	36,707	1,051
	1937	75,635	24.1	38,985	36,650	1,064
	1938	78,145	24.6	40,336	37,809	1,067
Ontario—						
Average—Moyenne.....	1921-25	71,454	23.7	36,725	34,729	1,057
Average—Moyenne.....	1926-30	68,703	21.0	35,268	33,435	1,055
Average—Moyenne.....	1931-35	65,000	18.3	33,324	31,676	1,052
	1934	62,234	17.1	31,850	30,384	1,048
	1935	63,069	17.2	32,367	30,702	1,054
	1936	62,451	16.9	32,124	30,327	1,059
	1937	61,645	16.6	31,655	29,990	1,056
	1938	65,564	17.6	33,605	31,959	1,052
Manitoba—						
Average—Moyenne.....	1921-25	16,590	26.8	8,443	8,147	1,036
Average—Moyenne.....	1926-30	14,391	21.7	7,399	6,992	1,058
Average—Moyenne.....	1931-35	13,690	19.3	7,005	6,685	1,048
	1934	13,310	18.7	6,842	6,468	1,058
	1935	13,335	18.8	6,770	6,565	1,031
	1936	12,855	18.1	6,670	6,185	1,078
	1937	12,888	18.0	6,594	6,294	1,048
	1938	13,478	18.7	6,910	6,568	1,052

TABLE 3—Births (exclusive of stillbirths), birth rates per 1,000 population and ratio of male to female births, 1921-38—concluded

TABLEAU 3—Naissances (mort-nés exclus), taux de natalité par 1,000 âmes et taux de la masculinité, 1921-38—fin

Province		Live births	Rate per 1,000 population	Male births	Female births	Male births to 1,000 female births
		Naissances vivantes	Taux par 1,000 âmes	Garçons	Filles	Garçons par 1,000 filles
Saskatchewan—						
Average—Moyenne	1921-25	21,580	27.7	11,119	10,461	1,063
Average—Moyenne	1926-30	21,298	24.7	10,979	10,319	1,064
Average—Moyenne	1931-35	20,325	21.9	10,444	9,881	1,057
	1934	19,764	21.2	10,175	9,589	1,061
	1935	19,569	21.0	10,063	9,506	1,059
	1936	19,125	20.5	9,839	9,286	1,060
	1937	18,640	19.9	9,526	9,114	1,045
	1938	18,230	19.4	9,381	8,849	1,060
Alberta—						
Average—Moyenne	1921-25	15,461	26.0	7,887	7,574	1,041
Average—Moyenne	1926-30	15,924	24.2	8,153	7,771	1,049
Average—Moyenne	1931-35	16,556	22.1	8,505	8,051	1,056
	1934	16,236	21.5	8,246	7,990	1,032
	1935	16,183	21.2	8,309	7,874	1,055
	1936	15,786	20.4	8,081	7,705	1,049
	1937	15,903	20.4	8,027	7,876	1,019
	1938	15,891	20.3	8,125	7,766	1,046
British Columbia—						
Average—Moyenne	1921-25	10,256	18.4	5,310	4,946	1,074
Average—Moyenne	1926-30	10,356	16.2	5,268	5,090	1,035
Average—Moyenne	1931-35	10,005	14.0	5,136	4,869	1,055
	1934	9,813	13.5	5,072	4,741	1,070
	1935	10,013	13.6	5,090	4,923	1,034
	1936	10,371	14.1	5,458	5,113	1,067
	1937	11,279	15.0	5,725	5,554	1,031
	1938	12,476	16.4	6,385	6,091	1,048
Registration Area as of 1921—Territoire d'enregistrement de 1921—						
Average—Moyenne	1921-25	160,506	24.4	82,460	78,046	1,057
Average—Moyenne	1926-30	153,749	21.6	78,908	74,841	1,051
Average—Moyenne	1931-35	149,463	19.5	76,676	72,787	1,053
	1934	144,871	18.6	74,200	70,671	1,058
	1935	146,184	18.6	74,849	71,335	1,049
	1936	145,086	18.3	74,711	70,375	1,062
	1937	144,600	18.1	74,158	70,442	1,053
	1938	151,301	18.9	77,526	73,775	1,051

(1) See note 1, table 1—Voir la note 1, au bas du tableau 1.

TABLE 4—Illegitimate births (exclusive of stillbirths) classified according to age of mother, by provinces, 1938

TABLEAU 4—Naissances illégitimes (mort-nés exclus) classifiées selon l'âge de la mère, par province, 1938

Age of mother — Âge de la mère	Canada (1)	P.E.I.	N.S.	N.B.	Que.	Ont.	Man.	Sask.	Alta.	B.C.
Under 15 years—Moins de 15 ans	36	—	4	2	12	22	1	5	8	2
15-19 years—ans	2,607	30	310	134	483	971	182	185	199	143
20-24 " "	3,233	40	305	179	619	1,172	206	242	292	178
25-29 " "	1,294	9	89	67	248	483	87	117	100	94
30-34 " "	533	4	52	33	61	213	32	49	39	50
35-39 " "	297	4	15	16	25	131	14	29	36	27
40-44 " "	101	1	7	3	9	45	6	10	8	12
45 years and over—45 ans et plus	12	—	—	1	2	3	5	—	—	1
Not stated—Non donné	1,095	—	—	—	1,066	21	—	4	1	3
Total illegitimate births— Total des naissances illégitimes	9,228	88	782	435	2,525	3,061	503	641	683	510

(1) See note 1, table 1—Voir la note 1, au bas du tableau 1.

TABLE 5—Number of illegitimate births and per cent of total live births, by provinces, 1921-38

TABLEAU 5—Naissances illégitimes et leur proportion par rapport aux naissances vivantes, par province, 1921-38

Item	Canada (1)	P.E.I.	N.S.	N.B.	Que.	Ont.	Man.	Sask.	Alta.	B.C.	Regis- tration Area as of 1921 (2)	Terri- toire d'enregis- trement de 1921 (2)
Number of illegitimate births—Nom- bre de naissances illégitimes.												
Average—Moyenne..... 1921-25	(4)	46	457	245	(5)	1,658	407	291	321	152	3,577	
Average—Moyenne..... 1926-30	7,158	42	558	299	2,334	2,196	501	489	479	240	4,861	
Average—Moyenne..... 1931-35	8,332	74	652	373	2,431	2,707	501	651	613	330	5,901	
1934	8,076	84	659	367	2,335	2,500	512	678	589	346	5,735	
1935	8,314	83	663	403	2,506	2,642	473	640	614	320	5,838	
1936	8,634	68	723	405	2,409	2,788	493	703	607	377	6,161	
1937	8,574	63	693	381	2,451	2,796	478	651	626	435	6,123	
1938	9,228	88	782	435	2,525	3,061	503	641	683	510	6,784	
Per cent of total live births—Pourcen- tage du total des naissances vivan- tes.												
Average—Moyenne..... 1921-25	(4)	2.3	3.8	2.2	(5)	2.3	2.5	1.3	2.1	1.5	2.23	
Average—Moyenne..... 1926-30	3.01	2.4	5.1	2.9	2.8	3.2	3.5	2.3	3.0	2.3	3.12	
Average—Moyenne..... 1931-35	3.63	3.8	5.7	3.6	3.1	4.2	3.7	3.2	3.7	3.3	3.95	
1934	3.63	4.3	5.8	3.6	3.1	4.0	3.8	3.4	3.6	3.5	3.96	
1935	3.77	4.1	5.7	3.9	3.3	4.2	3.5	3.3	3.8	3.2	3.99	
1936	3.92	3.4	6.1	3.9	3.3	4.5	3.8	3.7	3.8	3.6	4.25	
1937	3.88	3.0	6.0	3.6	3.2	4.5	3.7	3.5	3.9	3.9	4.23	
1938	4.07	4.5	6.4	3.8	3.2	4.7	3.7	3.5	4.3	4.1	4.43	
Male illegitimate births—Garçons illé- gitimes.												
Average—Moyenne..... 1921-25	(4)	24	230	126	(5)	870	211	143	164	75	1,843	
Average—Moyenne..... 1926-30	3,669	23	265	154	1,206	1,114	260	257	247	123	2,463	
Average—Moyenne..... 1931-35	4,393	36	339	195	1,208	1,387	255	332	319	174	3,037	
1934	4,132	47	340	191	1,231	1,272	243	333	296	179	2,991	
1935	4,311	37	341	218	1,298	1,308	237	329	314	169	3,013	
1936	4,192	36	394	198	1,302	1,440	248	375	304	189	3,190	
1937	4,398	27	372	218	1,259	1,424	242	320	311	225	3,139	
1938	4,799	37	402	230	1,330	1,583	270	334	366	247	3,469	
Female illegitimate births—Filles illé- gitimes.												
Average—Moyenne..... 1921-25	(4)	22	227	119	(5)	787	196	148	158	77	1,744	
Average—Moyenne..... 1926-30	3,469	19	273	145	1,129	1,082	241	232	232	117	2,311	
Average—Moyenne..... 1931-35	4,927	38	313	178	1,163	1,320	246	318	295	156	2,864	
1934	3,934	37	319	176	1,104	1,229	269	345	293	167	2,834	
1935	4,033	46	322	185	1,208	1,274	236	311	300	151	2,825	
1936	4,111	32	329	207	1,167	1,342	245	328	303	188	2,971	
1937	4,176	36	321	163	1,192	1,372	236	331	315	210	2,984	
1938	4,429	51	380	205	1,195	1,478	233	307	317	263	3,234	
Male illegitimate births to 1,000 female illegitimate births—Garçons illé- gitimes par 1,000 filles illégitimes.												
Average—Moyenne..... 1921-25	(4)	1,191	1,015	1,087	(5)	1,110	1,081	974	1,042	962	1,061	
Average—Moyenne..... 1926-30	1,069	1,252	1,057	1,070	1,069	1,030	1,082	1,108	1,077	1,094	1,055	
Average—Moyenne..... 1931-35	1,069	859	1,083	1,105	1,091	1,051	1,048	1,046	1,083	1,127	1,061	
1934	1,019	1,270	1,066	1,085	1,115	1,036	903	965	1,010	1,072	1,024	
1935	1,069	804	1,059	1,178	1,075	1,074	1,004	1,058	1,047	1,119	1,067	
1936	1,083	1,125	1,198	957	1,116	1,077	1,012	1,143	1,003	1,005	1,023	
1937	1,053	750	1,159	1,337	1,056	1,038	1,025	967	987	1,071	1,052	
1938	1,081	725	1,058	1,122	1,113	1,071	1,159	1,088	1,155	939	1,073	

(1) See note 1, table 1—Voir la note 1, au bas du tableau 1.

(2) See note 2, table 1—Voir la note 2, au bas du tableau 1.

(3) Not included in Registration Area—Non compris dans le territoire d'enregistrement.

(4) See note 3—Voir la note 3.

TABLE 6—Number of stillbirths and per cent of total births by provinces, 1921-38

TABLEAU 6—Mort-nés et leur proportion par rapport au total des naissances, par province, 1921-38

Item	Canada ⁽¹⁾			All mothers—Toutes mères										
	Married mothers	Unmarried mothers	All mothers	P.E.I.	N.S.	N.B.	Que.	Ont.	Man.	Sask.	Alta.	B.C.	Regis-tration Area as of 1921 ⁽²⁾	
	Mères mariées	Mères non mariées	Toutes mères											Terri-toire d'enre-gistrement de 1921 ⁽²⁾
Number of stillbirths— Nombre de mort-nés.														
Av.—Moy..... 1921-25	(4) 7,102	(4) 356	(4) 7,458	57	457	288	(5) 3,093	546	601	418	295		5,744	
Av.—Moy..... 1926-30	6,550	381	6,931	43	365	283	2,212	2,761	470	551	467	297	5,247	
Av.—Moy..... 1931-35	6,098	354	6,452	67	401	302	2,337	2,284	383	488	421	247	4,593	
(b) 1934	6,101	348	6,449	67	350	284	2,232	2,091	369	465	363	231	4,230	
(b) 1935	6,017	333	6,350	67	342	266	2,317	2,140	331	405	363	218	4,132	
(b) 1936	5,944	331	6,275	70	292	237	2,366	2,034	323	431	376	222	3,965	
(b) 1937	6,076	350	6,426	63	294	273	2,312	1,988	345	398	365	247	3,963	
(b) 1938				61	356	314	2,356	2,015	347	370	351	256	4,070	
Per cent of total births— —Pourcentage du total des naissances.														
Av.—Moy..... 1921-25	(4) 2.8	(4) 3.6	(4) 2.5	2.8	3.6	2.5	(5) 2.6	4.1	3.2	2.7	2.6	2.8	3.5	
Av.—Moy..... 1926-30	3.0	4.7	3.1	2.4	3.2	2.7	2.6	3.9	3.2	2.5	2.8	2.8	3.4	
Av.—Moy..... 1931-35	2.9	4.4	2.9	3.3	3.4	2.8	2.9	3.4	2.7	2.3	2.5	2.4	3.0	
1934	2.8	4.2	2.8	3.3	3.0	2.7	2.8	3.3	2.7	2.3	2.2	2.3	2.8	
1935	2.8	4.0	2.8	3.2	2.9	2.5	3.0	3.3	2.4	2.0	2.2	2.1	2.7	
1936	2.8	3.7	2.8	3.4	2.4	2.2	3.0	3.2	2.5	2.2	2.3	2.1	2.7	
1937	2.7	3.7	2.8	2.9	2.5	2.5	3.0	3.1	2.6	2.1	2.2	2.1	2.7	
1938	2.7	3.7	2.7	3.0	2.8	2.7	2.9	3.0	2.5	2.0	2.2	2.0	2.6	

(1) See note 1, table 1—Voir la note 1, au bas du tableau 1. (2) See note 2, table 1—Voir la note 2, au bas du tableau 1. (3) Not included in Registration Area—Non compris dans le territoire d'enregistrement. (4) See note 3—Voir la note 3. (5) Minimum period of gestation (where stated) was 6 months up to and including 1931 and 6½ months in 1932 and the following years—La période minima de grossesse (quand spécifiée) était de six mois jusqu'à 1931 inclusivement, et 6½ mois pour 1932 et les années suivantes.

TABLE 7—Stillbirths by age of mother and legitimacy of child, 1938

TABLEAU 7—Mort-nés selon l'âge de la mère et distinction entre les légitimes et les illégitimes, 1938

Age of mother — Age de la mère	Canada ⁽¹⁾			All mothers—Toutes mères									
	Married mothers	Unmarried mothers	All mothers	P.E.I.	N.S.	N.B.	Que.	Ont.	Man.	Sask.	Alta.	B.C.	
	Mères mariées	Mères non mariées	Toutes mères										
Under 15 years—Moins de 15 ans.....	—	3	3	—	—	1	—	2	—	—	—	—	—
15-19 years—ans.....	268	94	362	3	31	27	85	147	18	19	15	17	
20-24 " ".....	1,200	106	1,306	18	83	62	424	433	81	71	81	55	
25-29 " ".....	1,567	39	1,606	18	88	72	616	481	90	84	87	70	
30-34 " ".....	1,295	27	1,322	10	63	65	479	424	68	83	65	65	
35-39 " ".....	1,097	20	1,117	7	60	57	433	333	56	64	73	34	
40-44 " ".....	544	11	555	4	27	25	237	154	25	43	24	13	
45 years and over—45 ans et plus.....	83	2	85	3	2	2	35	25	8	5	4	1	
Not stated—Non donné.....	22	48	70	—	2	—	47	16	1	1	2	1	
Total.....	6,076	350	6,426	61	356	314	2,356	2,015	347	370	351	256	

(1) See note 1, table 1—Voir la note 1, au bas du tableau 1.

TABLE 8—Infant deaths (under one year of age) and ratio to live births, by sex in each province, 1921-38

TABLEAU 8—Décès d'enfants (de moins d'un an) et proportion par rapport aux naissances vivantes, par sexe et par province, 1921-38

Province	Deaths under one year — Décès au-dessous d'un an						
	Both sexes — Deux sexes		Male—Garçons		Female—Filles		
	Number — Nombre absolu	Rate per 1,000 live births — Taux par 1,000 naissances vivantes	Number — Nombre absolu	Rate per 1,000 live births — Taux par 1,000 naissances vivantes	Number — Nombre absolu	Rate per 1,000 live births — Taux par 1,000 naissances vivantes	
Canada⁽¹⁾—							
Average—Moyenne.....	1926-30	22,060	83	12,545	103	9,515	88
Average—Moyenne.....	1931-35	17,104	75	9,814	84	7,290	66
	1934	15,870	72	9,124	81	6,746	62
	1935	15,739	71	9,069	80	6,669	62
	1936	14,574	66	8,281	73	6,293	59
	1937	16,693	76	9,508	84	7,185	67
	1938	14,517	63	8,311	71	6,206	56
Prince Edward Island—							
Average—Moyenne.....	1921-25	151	77	85	86	66	67
Average—Moyenne.....	1926-30	122	71	71	79	51	62
Average—Moyenne.....	1931-35	131	67	74	73	57	60
	1934	130	67	69	70	61	64
	1935	145	72	85	84	60	60
	1936	137	69	79	76	58	62
	1937	152	73	92	83	60	61
	1938	114	68	75	73	39	41
Nova Scotia—							
Average—Moyenne.....	1921-25	1,139	94	653	104	486	83
Average—Moyenne.....	1926-30	934	85	532	94	402	75
Average—Moyenne.....	1931-35	840	73	480	81	360	65
	1934	807	71	455	77	352	64
	1935	838	72	486	81	352	62
	1936	781	66	446	73	335	59
	1937	812	70	466	77	346	63
	1938	754	62	414	66	340	57
New Brunswick—							
Average—Moyenne.....	1921-25	1,165	105	668	117	497	92
Average—Moyenne.....	1926-30	1,039	101	580	110	459	91
Average—Moyenne.....	1931-35	857	82	490	92	367	72
	1934	878	86	506	98	372	74
	1935	866	83	474	90	392	76
	1936	806	77	453	84	353	69
	1937	1,072	101	601	110	471	92
	1938	859	75	476	82	383	68
Quebec—							
Average—Moyenne.....	1926-30	10,518	127	6,003	141	4,515	113
Average—Moyenne.....	1931-35	7,756	98	4,461	110	3,295	86
	1934	7,388	97	4,278	109	3,110	83
	1935	6,939	92	4,029	105	2,910	79
	1936	6,220	83	3,575	93	2,645	72
	1937	7,590	100	4,334	111	3,246	89
	1938	6,486	83	3,761	93	2,725	72
Ontario—							
Average—Moyenne.....	1921-25	5,916	83	3,380	92	2,536	73
Average—Moyenne.....	1926-30	5,091	74	2,880	82	2,211	66
Average—Moyenne.....	1931-35	3,962	61	2,252	68	1,710	54
	1934	3,523	57	1,989	62	1,534	50
	1935	3,515	56	1,997	62	1,518	49
	1936	3,416	55	1,915	60	1,501	49
	1937	3,382	55	1,902	60	1,480	40
	1938	3,245	49	1,850	55	1,395	44

TABLE 8—Infant deaths (under one year of age) and ratio to live births, by sex in each province, 1921-38—concluded

TABLEAU 8—Décès d'enfants (de moins d'un an) et proportion par rapport aux naissances vivantes, par sexe et par province, 1921-38—fin

Province	Deaths under one year — Décès au-dessous d'un an						
	Both sexes — Deux sexes		Male—Garçons		Female—Filles		
	Number	Rate per 1,000 live births	Number	Rate per 1,000 live births	Number	Rate per 1,000 live births	
	Nombre absolu	Taux par 1,000 naissances vivantes	Nombre absolu	Taux par 1,000 naissances vivantes	Nombre absolu	Taux par 1,000 naissances vivantes	
Manitoba—							
Average—Moyenne.....	1921-25	1,394	84	781	92	613	75
Average—Moyenne.....	1926-30	1,031	72	583	79	448	64
Average—Moyenne.....	1931-35	835	61	483	69	352	53
	1934	734	55	425	62	309	48
	1935	837	63	478	71	359	55
	1936	779	61	436	65	343	55
	1937	826	64	443	67	383	61
	1938	750	56	418	60	332	51
Saskatchewan—							
Average—Moyenne.....	1921-25	1,789	83	1,023	92	766	72
Average—Moyenne.....	1926-30	1,559	73	892	81	667	65
Average—Moyenne.....	1931-35	1,261	62	727	70	534	54
	1934	1,093	55	635	62	458	48
	1935	1,194	61	703	70	491	52
	1936	1,030	54	592	60	438	47
	1937	1,245	67	749	79	496	54
	1938	941	52	541	58	400	45
Alberta—							
Average—Moyenne.....	1921-25	1,327	86	758	96	569	75
Average—Moyenne.....	1926-30	1,195	75	681	84	514	67
Average—Moyenne.....	1931-35	998	60	582	68	416	52
	1934	891	55	507	61	384	48
	1935	936	58	560	67	376	48
	1936	940	60	530	66	410	53
	1937	994	63	559	70	435	55
	1938	812	51	451	56	361	46
British Columbia—							
Average—Moyenne.....	1921-25	621	61	355	67	266	54
Average—Moyenne.....	1926-30	571	55	323	61	248	49
Average—Moyenne.....	1931-35	464	46	265	52	199	41
	1934	426	43	260	51	166	35
	1935	460	46	257	50	203	41
	1936	465	44	255	47	210	41
	1937	630	56	362	63	268	48
	1938	556	45	325	51	231	38
Registration Area as of 1931—Territoire d'enregistrement de 1931—							
Average—Moyenne.....	1921-25	13,502	84	7,793	83	5,799	74
Average—Moyenne.....	1926-30	11,542	75	6,542	83	5,000	67
Average—Moyenne.....	1931-35	9,348	63	5,333	76	3,995	55
	1934	8,482	59	4,846	65	3,636	51
	1935	8,791	60	5,049	67	3,751	53
	1936	8,354	58	4,796	63	3,648	52
	1937	9,113	63	5,174	70	3,939	56
	1938	8,031	53	4,539	59	3,481	47

(1) See note 1, table 1—Voir la note 1, au bas du tableau 1.

TABLE 9—Infant deaths (under one year of age) from certain specified causes, by provinces, 1938
 TABLEAU 9—Décès d'enfants (de moins d'un an) dus à certaines causes spécifiées, par province, 1938

Int. list No. No. liste int.	Causes of death Causes de décès	Canada	P.E.I.	N.S.	N.B.	Que.	Ont.	Man.	Sask.	Alta.	B.C.
		(1)									
7	Measles—Rougeole	91	-	7	3	56	4	-	7	12	2
8	Scarlet fever—Scarlatine	13	-	-	1	7	1	1	3	-	-
9	Whooping-cough—Coqueluche	334	-	5	14	190	60	20	11	14	20
10	Diphtheria—Diphthérie	20	-	2	-	15	-	1	1	1	-
11	Influenza—Grippe	519	1	28	11	330	65	24	28	28	4
15	Erysipelas—Erysipèle	17	-	-	1	3	5	3	2	3	-
18	Epidemic cerebrospinal meningitis—Méningite cérébrospinale épidémique	21	-	1	1	9	5	3	-	1	1
23-32	Tuberculosis—Tuberculose	144	1	7	6	55	17	12	11	16	19
34	Syphilis	103	1	12	1	64	17	4	1	1	2
79	Simple meningitis—Méningite simple	115	1	6	4	71	14	3	8	5	3
86	Convulsions	140	3	32	10	35	26	9	12	11	2
106	Bronchitis—Bronchite	67	1	11	4	16	13	6	10	3	3
107-109	Pneumonia—Pneumonie	1,843	24	103	116	772	379	103	125	141	80
116-118	Diseases of the stomach—Affections de l'estomac	78	-	7	2	32	9	11	12	5	-
119	Diarrhoea and enteritis—Diarrhée et entérite	1,751	10	53	76	979	285	121	120	78	29
157	Congenital malformations—Vices de conformation congénitux	1,298	8	72	41	449	446	67	76	79	60
158	Congenital debility—Débilité congénitale	1,143	6	43	80	781	111	24	44	31	23
159	Premature birth—Naissance prématurée	3,300	17	173	161	1,108	1,010	201	248	220	162
160	Injury at birth—Conséquence de l'accouchement	989	4	64	46	400	289	45	75	39	37
161	Other diseases peculiar to early infancy—Autres affections spéciales au premier âge	1,151	17	64	172	495	215	30	65	61	37
173-175	Homicides	23	-	-	1	10	6	1	3	1	1
176-198	Other violent deaths—Autres morts violentes	168	1	7	9	44	58	12	14	13	10
	Other specified causes—Autres causes spécifiées	1,023	8	38	30	540	202	46	59	46	54
199, 200	Unspecified or ill-defined causes—Causes non spécifiées ou mal définies	151	11	19	69	25	8	3	6	3	7
	All causes—Toutes causes	14,517	114	754	859	6,486	3,245	750	941	812	558

(1) See note 1, table 1—Voir la note 1, au bas du tableau 1.

TABLE 10—Infant mortality rates from certain specified causes, by provinces, 1938
 TABLEAU 10—Taux de la mortalité infantile due à certaines causes spécifiées, par province, 1938

Int. list No. No. liste int.	Causes of death Causes de décès	Deaths under one year per 100,000 live births Décès au-dessous d'un an par 100,000 naissances vivantes									
		Canada(1)	P.E.I.	N.S.	N.B.	Que.	Ont.	Man.	Sask.	Alta.	B.C.
7	Measles—Rougeole	40	-	57	26	72	6	-	38	76	16
8	Scarlet fever—Scarlatine	6	-	-	9	9	2	7	16	-	-
9	Whooping-cough—Coqueluche	146	-	41	122	243	92	148	60	88	160
10	Diphtheria—Diphthérie	9	-	16	-	19	-	7	5	6	-
11	Influenza—Grippe	226	51	229	96	422	99	178	154	176	32
15	Erysipelas—Erysipèle	7	-	-	9	4	8	22	11	19	-
18	Epidemic cerebrospinal meningitis—Méningite cérébrospinale épidémique	9	-	8	9	12	8	22	-	6	8
23-32	Tuberculosis—Tuberculose	63	51	57	52	70	26	89	60	101	152
34	Syphilis	45	51	98	9	82	26	30	5	6	16
79	Simple meningitis—Méningite simple	50	51	49	35	91	21	22	44	31	24
86	Convulsions	61	152	261	87	45	40	67	66	69	16
106	Bronchitis—Bronchite	29	51	90	35	20	20	45	55	19	24
107-109	Pneumonia—Pneumonie	803	1,216	841	1,013	988	578	764	686	887	641
116-118	Diseases of the stomach—Affections de l'estomac	34	-	57	17	41	14	82	66	31	-
119	Diarrhoea and enteritis—Diarrhée et entérite	763	607	433	664	1,253	435	898	658	491	232
157	Congenital malformations—Vices de conformation congénitux	566	405	588	358	575	680	497	417	497	481
158	Congenital debility—Débilité congénitale	498	304	351	699	999	169	178	241	195	184
159	Premature birth—Naissance prématurée	1,438	861	1,413	1,406	1,418	1,540	1,491	1,360	1,384	1,298
160	Injury at birth—Conséquence de l'accouchement	435	203	523	402	512	441	334	411	245	297
161	Other diseases peculiar to early infancy—Autres affections spéciales au premier âge	504	861	523	1,503	633	328	223	357	384	297
173-175	Homicides	10	-	-	9	13	9	7	16	6	8
176-198	Other violent deaths—Autres morts violentes	73	51	57	79	56	88	89	77	82	80
	Other specified causes—Autres causes spécifiées	446	405	310	262	691	308	341	324	289	433
199, 200	Unspecified or ill-defined causes—Causes non spécifiées ou mal définies	66	557	155	603	32	12	22	33	19	56
	All causes—Toutes causes	6,327	5,775	6,169	7,504	8,300	4,949	5,565	5,162	5,110	4,457

(1) See note 1, table 1—Voir la note 1, au bas du tableau 1.

TABLE 11—Infant mortality in Canada⁽¹⁾ from certain specified causes, 1936-38
 TABLEAU 11—Mortalité infantile au Canada⁽¹⁾ due à certaines causes spécifiées, 1936-38

Int. list No. — No. liste int.	Causes of death — Causes de décès	Deaths under one year — Décès au-dessous d'un an			Rate per 100,000 live births — Taux par 100,000 naissances vivantes		
		1936	1937	1938	1936	1937	1938
7	Measles—Rougeole.....	115	268	91	52	122	40
8	Scarlet fever—Scarlatine.....	11	11	13	5	5	6
9	Whooping-cough—Coqueluche.....	392	485	334	178	220	146
10	Diphtheria—Diphtérie.....	11	24	20	5	11	9
11	Influenza—Grippe.....	576	939	519	261	426	226
15	Erysipelas—Erysipèle.....	69	22	17	31	10	7
18	Epidemic cerebrospinal meningitis—Méningite cérébrospinale épidémique.....	15	24	21	7	11	9
23-32	Tuberculosis—Tuberculose.....	158	149	144	72	68	63
34	Syphilis.....	207	202	103	94	92	45
79	Simple meningitis—Méningite simple.....	129	130	115	59	59	50
86	Convulsions.....	162	139	140	74	63	61
106	Bronchitis—Bronchite.....	76	66	67	34	30	29
107-109	Pneumonia—Pneumonie.....	1,750	1,914	1,843	794	809	803
116-118	Diseases of the stomach—Affections de l'esto- mac.....	110	95	78	50	43	34
119	Diarrhoea and enteritis—Diarrhée et entérite.	1,634	2,865	1,751	741	1,301	763
157	Congenital malformations—Vices de conforma- tion congénitaux.....	1,259	1,306	1,298	571	593	566
158	Congenital debility—Débilité congénitale.....	1,165	1,116	1,143	529	507	498
159	Premature birth—Naissance prématurée.....	3,466	3,458	3,300	1,573	1,570	1,438
160	Injury at birth—Conséquence de l'accouche- ment.....	861	861	999	391	391	435
161	Other diseases peculiar to early infancy—Au- tres affections spéciales au premier âge.....	1,113	1,209	1,156	505	549	504
173-175	Homicides.....	19	27	23	9	12	10
176-198	Other violent deaths—Autres morts violentes..	159	185	168	72	84	73
	Other specified causes—Autres causes spécifiées	936	961	1,023	425	436	446
199,200	Unspecified or ill-defined causes—Causes non spécifiées ou mal définies.....	181	237	151	82	108	66
	All causes—Toutes causes.....	14,574	16,633	14,517	6,613	7,590	6,327

(1) See note 1, table 1—Voir la note 1, au bas du tableau 1.

TABLE 12—Infant mortality in cities and towns of 10,000 and over, in Canada, 1921-38

TABLEAU 12—Mortalité infantile dans les cités et villes de 10,000 âmes et plus, Canada, 1921-38

Cities and towns Cités et villes	Deaths under one year Décès au-dessous d'un an								Rate per 1,000 live births Taux par 1,000 naissances vivantes							
	Average—Moyenne								Average—Moyenne							
	1921-1925	1926-1930	1931-1935	1934	1935	1936	1937	1938	1921-1925	1926-1930	1931-1935	1934	1935	1936	1937	1938
Belleville, Ont.	34	27	20	17	25	31	18	24	99	72	53	46	66	72	47	49
Brandon, Man.	34	26	18	12	15	20	8	24	75	67	59	44	57	80	30	95
Brantford, Ont.	49	52	34	26	35	31	31	33	67	76	54	45	58	47	51	57
Calgary, Alta.	134	113	74	66	73	86	67	49	75	63	44	41	46	53	41	30
Charlottetown, P.E.I.	41	30	20	26	26	30	38	18	136	105	72	73	74	74	95	45
Chatham, Ont.	32	38	33	26	35	28	29	59	84	78	51	66	48	43	77	77
Chicoutimi, Que.	(1)	72	57	56	45	43	54	53	(1)	129	112	115	89	85	105	94
Cornwall, Ont.	30	48	38	53	32	50	52	29	84	102	79	122	53	89	90	47
Edmonton, Alta.	177	140	109	101	75	94	121	113	88	66	49	47	33	41	46	40
Fort William, Ont.	66	46	32	20	29	27	14	21	91	73	57	42	55	56	28	39
Galt, Ont.	21	16	15	16	16	10	7	14	67	57	51	55	58	37	24	44
Glace Bay, N.S.	71	85	69	65	85	89	93	68	165	127	98	91	109	111	113	72
Granby, Que.	(1)	29	28	29	32	30	17	20	(1)	96	79	83	104	100	54	63
Guelph, Ont.	34	23	20	17	16	11	13	12	81	59	57	52	47	37	44	36
Halifax, N.S.	191	127	119	118	105	104	110	109	118	87	73	73	63	59	67	63
Hamilton, Ont.	253	200	167	148	135	115	106	112	80	66	56	54	49	42	38	37
Hull, Que.	(1)	132	102	70	91	76	102	80	(1)	132	117	82	112	92	125	98
Joliette, Que.	(1)	52	35	39	24	30	29	24	(1)	149	106	137	72	104	104	83
Kingston, Ont.	50	59	38	37	29	46	34	50	86	99	58	61	42	68	47	66
Kitchener, Ont.	45	43	35	36	34	34	34	46	73	58	47	50	45	46	46	58
Lachine, Que.	(1)	49	29	24	20	22	29	20	(1)	111	73	65	57	62	75	46
Lethbridge, Alta.	35	33	34	23	30	25	27	41	91	76	64	60	52	43	46	66
Lévis, Que.	(1)	37	25	19	15	18	23	23	(1)	120	96	79	65	85	95	102
London, Ont.	103	91	77	64	70	77	54	72	73	66	56	48	49	55	37	45
Moncton, N.B.	51	40	24	19	21	23	40	30	87	76	49	40	46	47	81	59
Montreal, Que.	(1)	2,735	1,862	1,635	1,550	1,410	1,535	1,290	(1)	135	98	89	87	81	87	73
Moose Jaw, Sask.	57	39	24	15	15	23	27	10	91	62	52	35	35	51	57	32
New Westminster, B.C.	22	27	24	25	26	30	27	29	52	51	43	46	47	47	36	36
Niagara Falls, Ont.	32	31	21	22	20	9	14	17	73	66	50	54	46	23	34	40
North Bay, Ont.	34	35	23	24	18	28	27	28	78	85	59	65	46	71	70	67
Oshawa, Ont.	45	53	29	34	22	31	31	29	97	83	55	67	42	59	58	50
Ottawa, Ont.	386	327	257	200	286	267	255	191	123	110	87	71	94	88	85	61
Outremont, Que.	(1)	8	5	6	5	3	2	1	(1)	65	53	73	60	44	40	18
Owen Sound, Ont.	26	15	16	15	11	12	17	17	80	46	50	46	34	37	52	47
Peterborough, Ont.	44	39	35	23	30	45	27	31	80	67	61	42	63	72	43	44
Port Arthur, Ont.	42	45	24	28	13	21	20	40	82	83	47	59	25	39	35	62
Prince Albert, Sask.	29	34	27	25	33	22	30	29	103	102	68	57	70	51	61	57
Quebec, Que.	(1)	727	538	497	390	389	557	474	(1)	166	130	124	101	101	142	122
Regina, Sask.	94	92	81	54	59	61	71	55	87	67	48	44	50	53	52	41
St. Boniface, Man.	69	59	46	31	46	36	39	49	115	70	43	30	42	32	35	37
St. Catharines, Ont.	51	40	27	28	20	34	19	33	80	67	46	46	36	59	33	51
St. Hyacinthe, Que.	(1)	55	42	30	35	29	38	31	(1)	166	119	91	98	77	93	76
St. Jean, Que.	(1)	26	19	16	18	23	15	19	(1)	79	64	54	65	75	51	64
St. Thomas, Ont.	22	20	16	17	18	17	10	18	61	60	54	53	61	58	34	44
Saint John, N.B.	150	113	91	80	72	84	75	80	120	99	76	66	62	69	62	62
Sarnia, Ont.	31	32	22	21	22	22	22	21	77	74	53	53	52	51	53	43
Saskatoon, Sask.	74	86	48	47	27	34	52	33	84	81	50	55	31	38	60	37
Sault Ste. Marie, Ont.	55	42	25	27	20	40	40	37	83	69	44	55	38	72	77	59
Shawinigan Falls, Que.	(1)	103	53	35	42	45	46	37	(1)	157	93	66	82	85	95	73
Sherbrooke, Que.	(1)	77	61	60	58	45	58	57	(1)	97	81	82	78	57	73	68
Sorel, Que.	(1)	56	36	29	36	30	29	32	(1)	187	136	117	153	125	128	136
Stratford, Ont.	26	21	19	13	23	9	18	14	62	55	56	41	66	26	49	33
Sudbury, Ont.	42	54	66	45	55	73	80	74	111	108	83	59	63	75	69	56
Sydney, N.S.	69	40	26	29	24	18	18	17	137	77	44	49	41	30	31	29
Theftord Mines, Que.	(1)	52	32	31	32	24	38	26	(1)	113	91	85	109	82	113	73
Timmins, Ont.	40	60	57	60	53	55	74	57	113	123	101	102	84	80	91	65
Toronto, Ont.	992	914	673	517	538	527	472	500	78	75	59	49	51	51	47	48
Trois-Rivières, Que.	(1)	228	237	343	251	272	320	205	(1)	171	200	287	222	243	297	177
Valleyfield, Que.	(1)	40	31	28	31	20	17	27	(1)	120	87	76	87	58	50	83
Vancouver(1), B.C.	204	173	117	80	93	113	123	134	56	46	35	25	29	33	33	33
Verdun, Que.	(1)	91	68	57	58	48	50	58	(1)	86	67	62	68	54	60	69
Victoria, B.C.	45	33	23	22	19	19	27	24	54	40	33	31	27	27	36	29
Welland, Ont.	21	20	19	17	13	18	15	18	83	60	66	67	42	58	48	49
Westmount, Que.	(1)	11	33	37	30	29	25	31	(1)	102	105	119	112	139	102	125
Windsor, Ont.	203	203	106	89	99	93	103	79	93	73	52	47	49	44	51	36
Winnipeg, Man.	415	277	170	156	155	140	153	139	77	61	43	42	42	39	42	37
Woodstock, Ont.	15	14	12	10	10	8	14	14	69	58	51	47	45	34	51	49

(1) Not included in Registration Area—Non compris dans le territoire d'enregistrement.

(2) Including Point Gray and South Vancouver in all years—Comprend Point Gray et Vancouver Sud pour toutes les années.

NOTE—The classification of cities and towns is according to the Census of 1936 in the Prairie Provinces and according to the Census of 1931 in the other provinces.—La classification des cités et villes est selon le recensement de 1936 dans les provinces de Prairies et selon le recensement de 1931 dans les autres provinces.

TABLE 13—Neo-natal mortality (under one month of age) in Canada by provinces, 1921-38
TABLEAU 13—Mortalité des nouveau-nés (au-dessous d'un mois) au Canada, par province, 1921-38

Item	Canada (1)	P.E.I.	N.S.	N.B.	Que.	Ont.	Man.	Sask.	Alta.	B.C.	Regis- tration Area as of 1921(2) — Terri- toire d'enre- gistre- ment de 1921(2)
Deaths of children under one month (exclusive of stillbirths)—Décès d'enfants au-dessous d'un mois (mort-nés exclus).—											
Average—Moyenne..... 1921-25	(4) 10,531	67	521	503	(5) 4,466	3,137	680	932	682	349	6,868
Average—Moyenne..... 1926-30	8,507	65	433	402	3,442	2,237	436	692	546	254	5,065
Average—Moyenne..... 1931-35	7,777	71	436	384	3,215	1,953	381	627	489	221	4,562
1934	7,747	72	414	379	2,966	2,122	419	613	514	248	4,781
1935	7,382	74	366	412	2,988	1,935	381	543	466	225	4,465
1936	7,327	72	357	470	2,964	1,931	371	592	492	278	4,563
1937	7,268	48	363	430	2,970	1,887	369	484	425	292	4,298
1938											
Rate per 1,000 live births—Taux par 1,000 naissances vivantes.—											
Average—Moyenne..... 1921-25	(4) 45	34	43	45	(5) 54	44	41	43	44	34	43
Average—Moyenne..... 1926-30	37	30	38	45	54	41	37	40	40	30	39
Average—Moyenne..... 1931-35	37	33	38	39	44	34	32	34	33	25	34
1934	35	37	38	38	42	31	29	32	30	23	31
1935	35	36	36	36	39	34	31	31	32	25	33
1936	34	37	31	39	40	31	30	28	30	21	30
1937	34	34	31	44	39	31	29	32	31	25	32
1938	32	24	30	38	38	29	27	27	27	23	28

(1) See note 1, table 1—Voir la note 1, au bas du tableau 1. (2) See note 2, table 1—Voir la note 2, au bas du tableau 1.
(3) Not included in Registration Area—Non compris dans le territoire d'enregistrement. (4) See note 3—Voir la note 3.

TABLE 14—Neo-natal deaths (under one month of age) from certain specified causes, by
provinces, 1938
TABLEAU 14—Décès de nouveau-nés (au-dessous d'un mois) par certaines causes spécifiées,
par province, 1938

Int. list No.	Causes of death	Canada (1)	P.E.I.	N.S.	N.B.	Que.	Ont.	Man.	Sask.	Alta.	B.C.
No. liste int.	Causes de décès										
7	Measles—Rougeole.....	3	-	-	-	3	-	-	-	-	-
8	Scarlet fever—Scarlatine.....	1	-	-	-	-	-	-	-	1	-
9	Whooping-cough—Coqueluche.....	18	-	-	-	12	2	3	-	-	1
10	Diphtheria—Diphtérie.....	-	-	-	-	-	-	-	-	-	-
11	Influenza—Grippe.....	50	1	4	1	29	7	2	3	2	1
15	Erysipelas—Erysipèle.....	5	-	-	-	1	1	-	1	2	-
18	Epidemic cerebrospinal meningitis—Méningite cérébrospinale épidémique.....	1	-	-	-	-	1	-	-	-	-
23-32	Tuberculosis—Tuberculose.....	7	-	-	-	3	1	-	1	2	-
34	Syphilis.....	32	-	3	-	15	11	-	-	1	1
79	Simple meningitis—Méningite simple.....	18	1	-	-	11	3	-	1	2	-
86	Convulsions.....	43	1	9	5	13	9	1	3	2	-
106	Bronchitis—Bronchite.....	8	-	2	-	3	-	2	1	-	-
107-109	Pneumonia—Pneumonie.....	219	2	11	13	102	39	10	15	21	6
116-118	Diseases of the stomach—Affections de l'estomac.....	19	-	-	-	7	3	4	4	1	-
119	Diarrhoea and enteritis—Diarrhée et entérite.....	161	1	-	7	81	27	18	16	9	2
157	Congenital malformations—Vices de conformation congénitaux.....	805	7	41	27	271	275	43	43	58	37
158	Congenital debility—Débilité congénitale.....	808	2	19	53	596	65	16	27	15	12
159	Premature birth—Naissance prématurée.....	2,879	16	155	148	969	927	189	226	199	150
160	Injury at birth—Conséquence de l'accouchement.....	952	4	57	46	389	271	43	69	38	35
161	Other diseases peculiar to early infancy—Autres affections spéciales au premier âge.....	690	11	51	121	337	197	26	57	56	34
173-175	Homicides.....	20	-	-	-	10	5	1	3	-	1
176-198	Other violent deaths—Autres morts violentes.....	22	-	2	2	6	1	4	1	3	3
	Other specified causes—Autres causes spécifiées.....	181	-	5	4	103	38	6	6	10	9
199-200	Unspecified or ill-defined causes—Causes non spéci- fiées ou mal définies.....	26	2	4	3	9	4	-	3	-	1
	All causes—Toutes causes.....	7,268	48	363	430	2,970	1,887	369	484	425	292

(1) See note 1, table 1—Voir la note 1, au bas du tableau 1.

TABLE 15—Neo-natal mortality rates from certain specified causes, by provinces, 1938
TABLEAU 15—Taux de mortalité des nouveau-nés par certaines causes spécifiées, par province, 1938

Int. list No. No. liste int	Causes of death Causes de décès	Deaths under one month per 100,000 live births Décès au-dessous d'un mois par 100,000 naissances vivantes									
		Canada	P.E.I.	N.S.	N.B.	Que.	Ont.	Man.	Sask.	Alta.	B.C.
		(1)									
7	Measles—Rougeole	1	-	-	-	4	-	-	-	-	-
8	Scarlet fever—Scarlatine	(2)	-	-	-	-	-	-	5	-	-
9	Whooping-cough—Coqueluche	8	-	-	-	15	3	22	-	0	-
10	Diphtheria—Diphthérie	-	-	-	-	-	-	-	-	-	-
11	Influenza—Grippe	22	51	33	9	37	11	15	16	13	8
15	Erysipelas—Erysipèle	2	-	-	-	1	2	-	5	13	-
18	Epidemic cerebrospinal meningitis—Meningite cérébrospinale épidémique	(2)	-	-	-	-	2	-	-	-	-
23-32	Tuberculosis—Tuberculose	3	-	-	-	4	2	-	5	13	-
34	Syphilis	14	-	25	-	19	17	7	-	6	8
79	Simple meningitis—Meningite simple	9	51	-	-	14	5	-	5	13	-
86	Convulsions	19	51	74	44	17	14	7	10	13	-
106	Bronchitis—Bronchite	3	-	16	-	4	-	15	5	-	-
107-109	Pneumonia—Pneumonie	95	101	90	114	131	59	74	82	132	48
116-118	Diseases of the stomach—Affections de l'estomac	8	-	-	-	9	5	30	22	6	-
119	Diarrhoea and enteritis—Diarrhée et entérite	70	61	-	61	104	41	134	95	57	16
157	Congenital malformations—Vices de conformation congénitaux	351	355	335	236	347	419	319	252	365	297
158	Congenital debility—Débilité congénitale	352	101	155	463	763	99	119	148	113	96
159	Premature birth—Naissance prématurée	1,298	811	1,266	1,293	1,240	1,414	1,402	1,240	1,252	1,202
160	Injury at birth—Conséquence de l'accouchement	415	203	466	402	498	413	319	378	239	251
161	Other diseases peculiar to early infancy—Autres affections spéciales au premier âge	288	557	417	1,057	431	300	193	313	352	273
173-175	Homicides	9	-	-	-	13	8	7	16	-	8
176-198	Other violent deaths—Autres morts violentes	10	-	16	17	8	2	30	5	19	24
	Other specified causes—Autres causes spécifiées	79	-	41	35	132	58	45	33	63	72
199,200	Unspecified or ill-defined causes—Causes non spécifiées ou mal définies	11	101	33	26	12	6	-	16	-	8
	All causes—Toutes causes	3,168	2,432	2,965	3,756	3,891	2,878	2,738	2,655	2,674	2,340

(1) See note 1, table 1—Voir la note 1, au bas du tableau 1.

(2) Less than 1 per 100,000 live births—Moins de 1 par 100,000 naissances vivantes.

TABLE 16—Neo-natal mortality in Canada(1) from certain specified causes, 1936-38
TABLEAU 16—Mortalité des nouveau-nés au Canada(1), par certaines causes spécifiées, 1936-38

Int. list No. No. liste int.	Causes of death Causes de décès	Deaths under one month of age Décès au-dessous d'un mois			Rate per 100,000 live births Taux par 100,000 naissances vivantes		
		1936	1937	1938	1936	1937	1938
		7	Measles—Rougeole	3	13	3	
8	Scarlet fever—Scarlatine	1	-	1	(2)	-	(2)
9	Whooping-cough—Coqueluche	18	14	18	8	6	8
10	Diphtheria—Diphthérie	1	3	-	(2)	1	-
11	Influenza—Grippe	59	126	50	27	57	22
15	Erysipelas—Erysipèle	13	7	5	6	3	2
18	Epidemic cerebrospinal meningitis—Meningite cérébrospinale épidémique	1	1	1	(2)	(2)	(2)
23-32	Tuberculosis—Tuberculose	2	10	7	1	5	3
34	Syphilis	52	42	32	24	19	14
79	Simple meningitis—Meningite simple	24	20	18	11	9	8
86	Convulsions	61	48	43	28	22	19
106	Bronchitis—Bronchite	15	12	8	7	5	3
107-109	Pneumonia—Pneumonie	228	248	219	103	113	95
116-118	Diseases of the stomach—Affections de l'estomac	23	22	19	10	10	8
119	Diarrhoea and enteritis—Diarrhée et entérite	172	235	161	78	107	70
157	Congenital malformations—Vices de conformation congénitaux	806	786	805	366	357	351
158	Congenital debility—Débilité congénitale	834	793	808	378	360	352
159	Premature birth—Naissance prématurée	3,140	3,111	2,979	1,425	1,413	1,298
160	Injury at birth—Conséquence de l'accouchement	825	832	952	374	378	415
161	Other diseases peculiar to early infancy—Autres affections spéciales au premier âge	851	918	890	386	416	388
173-175	Homicides	18	23	20	8	10	9
176-198	Other violent deaths—Autres morts violentes	28	29	22	12	13	10
	Other specified causes—Autres causes spécifiées	169	174	181	77	79	79
199,200	Unspecified or ill-defined causes—Causes non spécifiées ou mal définies	51	62	26	23	28	11
	All causes—Toutes causes	7,393	7,527	7,268	3,355	3,418	3,168

(1) See note 1, table 1—Voir la note 1, au bas du tableau 1.

(2) Less than 1 per 100,000 live births—Moins de 1 par 100,000 naissances vivantes.

TABLE 17—Maternal mortality, by provinces, 1921-38
TABLEAU 17—Mortalité puerpérale, par province, 1921-38

Item	Canada (1)	P.E.I.	N.S.	N.B.	Que.	Ont.	Man.	Sask.	Alta.	B.C.	Regis- tration Area as of 1921(2) — Terri- toire d'enregis- trement de 1921(2)
Deaths from puerperal causes—Décès des aux causes puerpérales—											
Average—Moyenne..... 1921-25	(4) 1,339	9	70	51	(5) 433	386	87	127	97	61	888
Average—Moyenne..... 1926-30	1,154	8	61	64	433	398	81	126	105	63	906
Average—Moyenne..... 1931-35	1,167	10	59	57	405	344	60	91	75	53	749
1934	1,167	10	71	52	418	348	51	86	81	50	749
1935	1,093	8	62	48	405	313	56	80	69	52	688
1936	1,233	11	51	69	450	355	70	85	91	50	783
1937	1,071	12	35	39	397	319	55	86	77	51	674
1938	968	5	51	52	408	251	39	46	68	48	569
Rate per 1,000 live births—Taux par 1,000 naissances vivantes—											
Average—Moyenne..... 1921-25	(4) 5.7	4.6	5.8	4.6	(5) 5.2	5.4	5.2	5.9	6.3	5.9	5.5
Average—Moyenne..... 1926-30	5.7	4.6	5.5	6.2	5.2	5.8	5.6	5.9	6.6	6.1	5.9
Average—Moyenne..... 1931-35	5.1	5.1	5.1	5.5	5.1	5.3	4.4	4.5	4.5	5.3	5.0
1934	5.3	5.1	6.2	5.1	5.5	5.6	3.8	4.4	5.0	5.1	5.2
1935	4.9	4.0	5.3	4.6	5.4	5.0	4.2	4.1	4.3	5.2	4.7
1936	5.6	5.6	4.3	6.6	6.0	5.7	5.4	4.5	5.8	4.7	5.4
1937	4.9	5.7	3.0	3.7	5.2	5.2	4.3	4.6	4.8	4.5	4.7
1938	4.2	2.5	4.2	4.5	5.2	3.8	2.9	2.5	4.3	3.8	3.7

(1) See note 1, table 1—Voir la note 1, au bas du tableau 1. (2) See note 2, table 1—Voir la note 2, au bas du tableau 1.
(3) Not included in Registration Area—Non compris dans le territoire d'enregistrement. (4) See note 3—Voir la note 3.

TABLE 18—Mortality from puerperal septicaemia(5), by provinces, 1921-38
TABLEAU 18—Mortalité par la septicémie puerpérale(5), par province, 1921-38

Item	Canada (1)	P.E.I.	N.S.	N.B.	Que.	Ont.	Man.	Sask.	Alta.	B.C.	Regis- tration Area as of 1921(2) — Terri- toire d'enregis- trement de 1921(2)
Deaths from puerperal septicaemia— Décès par la septicémie puerpé- rale—											
Average—Moyenne..... 1921-25	(4) 456	2	16	12	(5) 149	95	28	40	27	16	236
Average—Moyenne..... 1926-30	410	1	16	20	149	129	30	50	41	20	307
Average—Moyenne..... 1931-35	421	4	18	16	157	113	24	31	30	17	253
1934	421	3	21	21	161	118	15	30	33	19	260
1935	392	2	16	11	163	95	27	31	29	18	229
1936	447	1	12	21	175	115	28	27	43	25	272
1937	355	4	7	13	143	100	17	41	37	23	242
1938	307	1	9	12	136	79	12	17	17	24	171
Rate per 1,000 live births—Taux par 1,000 naissances vivantes—											
Average—Moyenne..... 1921-25	(4) 1.9	1.0	1.3	1.1	(5) 1.8	1.3	1.7	1.9	1.7	1.6	1.5
Average—Moyenne..... 1926-30	1.8	0.6	1.5	1.9	1.8	1.9	2.1	2.3	2.6	1.9	2.0
Average—Moyenne..... 1931-35	1.8	2.0	1.6	1.5	2.0	1.7	1.8	1.5	1.8	1.7	1.7
1934	1.9	1.5	1.8	2.1	2.1	1.9	1.1	1.5	2.0	1.9	1.8
1935	1.8	1.0	1.4	1.1	2.2	1.5	2.0	1.6	1.8	1.8	1.6
1936	2.0	0.5	1.0	2.0	2.3	1.8	2.2	1.4	2.7	2.4	1.9
1937	1.7	1.9	0.6	1.2	1.9	1.6	1.3	2.2	2.3	2.0	1.7
1938	1.3	0.5	0.7	1.0	1.7	1.2	0.9	0.9	1.1	1.9	1.1

(1) See note 1, table 1—Voir la note 1, au bas du tableau 1. (2) See note 2, table 1—Voir la note 2 au bas du tableau 1.
(3) Not included in Registration Area—Non compris dans le territoire d'enregistrement. (4) See note 3—Voir la note 3.
(5) All deaths are included in which puerperal septicaemia has been stated as the cause, whether associated with a birth or with an abortion, etc.—Sont compris tous les décès où la septicémie puerpérale a été déclarée comme cause, qu'elle fût associée ou non à une naissance, un avortement, etc.

TABLE 19—Maternal mortality in cities of 40,000 and over, in Canada, 1921-38

TABLEAU 19—Mortalité puerpérale dans les cités de 40,000 et plus, Canada, 1921-38

Cities—Cités	Average—Moyenne			1934	1935	1936	1937	1938
	1921-25	1926-30	1931-35					
Live births—Nombre de naissances vivantes								
Calgary.....	1,780	1,806	1,895	1,601	1,640	1,623	1,638	1,655
Edmonton.....	3,005	2,123	2,246	2,148	2,278	2,317	2,606	2,804
Halifax.....	1,604	1,457	1,630	1,607	1,679	1,755	1,631	1,733
Hamilton.....	3,151	3,041	2,958	2,730	2,763	2,758	2,768	2,989
London.....	1,418	1,381	1,379	1,337	1,426	1,410	1,472	1,587
Montreal.....	(1)	20,205	19,002	18,463	17,786	17,369	17,732	17,754
Ottawa.....	3,130	2,965	2,902	2,824	3,040	3,028	2,983	3,140
Quebec.....	(1)	4,379	4,137	4,017	3,871	3,834	3,917	3,873
Regina.....	1,070	1,368	1,270	1,231	1,172	1,145	1,353	1,343
Saint John.....	1,254	1,144	1,203	1,211	1,164	1,223	1,216	1,284
Saskatoon.....	883	1,058	955	857	872	886	866	903
Toronto.....	12,641	12,210	11,436	10,615	10,474	10,391	9,942	10,514
Vancouver(2).....	3,622	3,776	3,359	3,179	3,248	3,410	3,780	4,095
Verdun.....	(1)	1,057	1,021	925	951	891	828	844
Windsor.....	(4)	(4)	2,038	1,901	2,032	2,111	2,012	2,220
Winnipeg.....	5,371	4,527	3,944	3,728	3,668	3,559	3,673	3,717
Deaths from puerperal causes—Décès dus aux causes puerpérales								
Calgary.....	8	14	8	5	7	11	11	6
Edmonton.....	14	18	13	17	15	13	13	13
Halifax.....	9	10	10	10	13	11	4	8
Hamilton.....	16	24	17	22	14	13	26	13
London.....	9	10	10	8	8	5	6	7
Montreal.....	(1)	126	107	118	98	113	101	103
Ottawa.....	19	19	21	19	18	17	12	19
Quebec.....	(1)	26	28	26	25	28	27	22
Regina.....	(2)	(2)	8	5	9	6	13	1
Saint John.....	9	9	8	8	5	11	4	6
Saskatoon.....	(2)	(2)	8	11	2	6	12	4
Toronto.....	79	95	69	67	65	57	60	40
Vancouver(2).....	19	26	15	16	14	19	11	16
Verdun.....	(1)	4	5	6	6	4	8	7
Windsor.....	(4)	(4)	16	18	11	20	19	10
Winnipeg.....	25	26	20	18	17	21	23	12
Rate per 1,000 live births—Taux par 1,000 naissances vivantes								
Calgary.....	4.5	7.8	4.7	3.1	4.3	6.8	6.7	3.6
Edmonton.....	7.0	8.5	5.8	7.9	6.6	5.6	5.0	4.6
Halifax.....	5.6	6.9	6.1	6.2	7.7	6.3	2.5	4.6
Hamilton.....	5.1	7.9	5.7	8.1	5.1	4.7	9.4	4.3
London.....	6.3	7.2	7.3	6.0	5.6	3.5	4.1	4.4
Montreal.....	(1)	6.2	5.6	6.4	5.5	6.5	5.7	5.8
Ottawa.....	(1)	6.1	6.4	7.1	6.7	5.9	5.6	4.0
Quebec.....	(1)	5.9	6.8	6.5	6.5	7.3	6.9	5.7
Regina.....	(3)	(3)	6.3	4.1	7.7	5.2	9.6	0.7
Saint John.....	7.2	7.9	6.7	6.6	4.3	9.0	3.3	4.7
Saskatoon.....	(2)	(2)	8.4	12.8	2.3	6.8	13.9	4.4
Toronto.....	6.2	7.8	6.0	6.3	6.2	5.5	6.0	3.8
Vancouver(2).....	5.2	6.9	4.5	5.0	4.3	5.6	2.9	3.9
Verdun.....	(1)	3.8	4.9	6.5	7.1	4.5	9.7	8.3
Windsor.....	(4)	(4)	7.9	9.5	5.4	9.5	9.4	4.5
Winnipeg.....	4.7	5.7	5.1	4.8	4.6	5.9	6.3	3.2

(1) Not included in Registration Area—Non compris dans le territoire d'enregistrement.

(2) Including Point Grey and South Vancouver in all years—Comprend Point Grey et Vancouver Sud pour toutes les années.

(3) Not tabulated. The Census of 1931 showed for the first time a population of 40,000 or over for these cities—Pas tablé. Le recensement de 1931 constate pour la première fois que la population de ces villes a atteint 40,000 ou plus.

(4) Not available for the present area of Windsor—Font défaut pour la région présente de Windsor.

NOTE—The classification of cities is according to the Census of 1936 in the Prairie Provinces and according to the Census of 1931 in the other provinces—La classification des cités est selon le recensement de 1936 dans les provinces des Prairies et selon le recensement de 1931 dans les autres provinces.

TABLE 20—Deaths of women not classified to pregnancy or child-bearing, but returned as associated therewith, 1938

TABLEAU 20—Décès non attribués directement à la grossesse ni à l'accouchement, mais qui y sont associés, 1938

Int. list No. — No. liste int.	Causes of death — Causes de décès	Canada (1)	P.E.I.	N.S.	N.B.	Que.	Ont.	Man.	Sask.	Alta.	B.C.
1	Typhoid fever—Fièvre typhoïde	5	-	-	-	5	-	-	-	-	-
2	Paratyphoid fever—Fièvre paratyphoïde	1	-	-	-	-	1	-	-	-	-
7	Measles—Rougeole	2	-	1	-	-	-	-	-	1	-
8	Scarlet fever—Scarlatine	3	-	-	-	-	3	-	-	-	-
11c. f.	Influenza—Grippe	14	-	1	-	6	2	1	2	1	-
16	Poliomyelitis and poliоencephalitis (acute)—Poliomyélite et poliоencephalite (aiguë)	2	-	-	1	-	1	-	-	-	-
18	Epidemic cerebrospinal meningitis—Méningite cérébrospinale épidémique	1	-	-	-	-	-	-	-	1	-
23	Tuberculosis of the respiratory system—Tuberculose de l'appareil respiratoire	31	1	2	3	11	8	2	-	2	2
24-32	Tuberculosis, other organs—Tuberculose, autres organes	5	-	1	-	2	-	1	-	1	-
36	Purulent infection, septicaemia (non puerperal)—Infection purulente, septicémie (non puerpérale)	1	-	-	-	1	-	-	-	-	-
48	Cancer of the uterus—Cancer de l'utérus	2	-	-	-	1	1	-	-	-	-
54a	Non-malignant tumours of the ovary—Tumeurs, non-malignes, de l'ovaire	1	-	-	-	-	-	1	-	-	-
54b	Non-malignant tumours of the uterus—Tumeurs, non-malignes de l'utérus	2	-	-	-	1	-	-	-	1	-
54e	Non-malignant tumours of the thyroid gland—Tumeurs non-malignes de la glande thyroïde	1	-	-	-	-	1	-	-	-	-
55d	Tumours of the brain, nature not specified—Tumeurs du cerveau, nature non spécifiée	1	-	-	-	-	1	-	-	-	-
56	Acute rheumatic fever—Rhumatisme articulaire aigu fébrile	2	-	-	-	-	-	1	-	1	-
59	Diabetes mellitus—Diabète sucré	2	-	-	-	1	1	-	-	-	-
71a	Pernicious anaemia—Anémie pernicieuse progressive	1	-	-	-	1	-	-	-	-	-
72a	Leukaemia—Leucémie	2	-	-	-	-	1	-	-	1	-
78	Encephalitis (non-epidemic)—Encéphalite (non-épidémique)	1	-	-	-	-	1	-	-	-	-
85	Epilepsy—Epilepsie	1	-	-	-	-	-	1	-	-	-
89a	Otitis—Otite	1	-	-	-	-	1	-	-	-	-
91b	Endocarditis, unspecified (under 45 years of age)—Endocardite, non spécifiée (moins de 45 ans)	1	-	-	-	-	1	-	-	-	-
92a	Endocarditis specified as chronic and other valvular disease—Endocardite spécifiée comme chronique et autres maladies valvulaires	8	-	1	-	3	3	-	1	-	-
93a	Acute myocarditis—Myocardite aiguë	1	-	-	-	-	1	-	-	-	-
93b	Myocarditis, unspecified (under 45 years of age)—Myocardite, non spécifiée, (moins de 45 ans)	1	-	-	-	-	1	-	-	-	-
94b	Embolism and thrombosis of the coronary arteries—Embolie et thrombose coronaires	1	-	-	-	-	1	-	-	-	-
94c	Angina pectoris—Angine de poitrine	2	-	-	-	2	-	-	-	-	-
96	Aneurysm (except of the heart)—Anévrisme (excepté anévrisme de cœur)	1	-	-	-	-	1	-	-	-	-
107	Bronchopneumonia—Broncho-pneumonie	7	1	-	-	-	2	1	-	3	-
108	Lobar pneumonia—Pneumonie lobaire	24	-	2	4	3	8	1	3	2	1
109	Pneumonia, unspecified—Pneumonie, non spécifiée	1	-	-	-	-	1	-	-	-	-
112	Asthma—Asthme	1	-	-	-	-	1	-	-	-	-
114c	Other diseases of the respiratory system (tuberculosis excepted)—Autres maladies de l'appareil respiratoire (excepté tuberculose)	1	-	-	-	-	1	-	-	-	-
117a	Ulcer of the stomach—Ulère de l'estomac	1	-	-	-	-	1	-	-	-	-
118	Other diseases of the stomach—Autres maladies de l'estomac	1	-	-	-	-	1	-	-	-	-
121	Appendicitis—Appendicite	11	-	1	-	1	2	1	2	3	1
122	Hernia, intestinal obstruction—Hernie obstruction intestinale	6	-	1	1	2	-	1	-	-	1
125a	Yellow atrophy of the liver—Atrophie jaune du foie	1	-	-	-	-	1	-	-	-	-
126	Biliary calculi—Calculs biliaires	2	-	1	-	-	1	-	-	-	-
133	Other diseases of the kidneys and ureters—Autres maladies des reins et des urètres	1	1	-	-	-	-	-	-	-	-
156a	Diseases of the joints (tuberculosis and rheumatism excepted)—Maladies des articulations (excepté tuberculose et rhumatisme)	1	-	-	-	-	1	-	-	-	-
163-171	Suicides	2	-	-	-	-	1	-	-	1	-
173-175	Homicides	9	-	-	-	2	6	1	-	-	-
181, 180	Accidental deaths—Morts accidentelles	7	-	1	3	-	2	-	-	-	1
	Total	1938	173	8	12	12	42	53	12	8	7
		1937	273	1	19	9	85	78	9	30	14

(1) See note 1, table 1—Voir la note 1, au bas du tableau 1.

TABLE 21—Total deaths (exclusive of stillbirths) and death rates per 1,000 population, by provinces, 1921-38

TABLEAU 21—Nombre absolu de décès et taux (mort-nés exclus) par 1,000 âmes et par province, 1921-38

Item	Canada (1)	P.E.I.	N.S.	N.B.	Que.	Ont.	Man.	Sask.	Alta.	B.C.	Regis- tration Area as of 1921(2) — Terri- toire d'enregis- trement de 1921(2)
Number of deaths—Nombre de décès—											
Average—Moyenne..... 1921-25	(4)	1,085	6,519	5,093	(5)	34,252	5,348	5,859	4,953	4,812	67,921
Average—Moyenne..... 1926-30	188,924	989	6,362	5,019	36,845	36,650	5,507	6,256	5,530	5,956	72,279
Average—Moyenne..... 1931-35	183,603	1,001	6,073	4,710	32,796	35,782	5,413	6,037	5,447	6,344	70,807
1934	181,582	1,033	6,028	4,665	31,929	35,119	5,169	5,924	5,337	6,378	69,653
1935	185,567	975	6,164	4,779	32,859	36,317	5,781	6,126	5,729	6,857	72,728
1936	187,650	1,024	5,897	4,803	31,853	37,571	6,219	6,314	6,147	7,222	75,197
1937	113,824	1,146	6,083	5,433	35,456	38,475	6,070	6,927	6,261	7,973	78,368
1938	106,817	1,030	6,087	4,898	32,609	36,890	5,893	6,079	5,871	7,460	74,286
Rate per 1,000 population—Taux par 1,000 âmes—											
Average—Moyenne..... 1921-25	(4)	12.5	12.6	13.1	(5)	11.3	8.6	7.5	8.3	8.7	10.3
Average—Moyenne..... 1926-30	11.1	11.0	12.4	12.5	13.5	11.2	8.3	7.3	8.4	9.3	10.2
Average—Moyenne..... 1931-35	9.7	11.3	11.7	11.2	11.1	10.1	7.6	6.5	7.3	8.9	9.2
1934	9.4	11.6	11.5	11.0	10.6	9.7	7.3	6.4	7.1	8.8	8.9
1935	9.7	11.0	11.7	11.1	10.7	9.9	8.1	6.6	7.5	9.3	9.3
1936	9.7	11.1	11.0	11.0	10.3	10.2	8.7	6.8	8.0	9.6	9.5
1937	10.2	12.3	11.2	12.3	11.3	10.4	8.5	7.4	8.0	10.6	9.8
1938	9.5	11.0	11.1	11.0	10.3	9.9	8.2	6.5	7.5	9.8	9.2

(1) See note 1, table 1—Voir la note 1, au bas du tableau 1. (2) See note 2, table 1—Voir la note 2, au bas du tableau 1.
(3) Not included in Registration Area—Non compris dans le territoire d'enregistrement. (4) See note 3—Voir la note 3.

TABLE 22—Standardized or adjusted death rates per 1,000 population by provinces, 1921-38

TABLEAU 22—Taux standardisés ou ajustés de mortalité par 1,000 âmes par province, 1921-38

Item	Canada (1)	P.E.I.	N.S.	N.B.	Que.	Ont.	Man.	Sask.	Alta.	B.C.	Regis- tration Area as of 1921(2) — Terri- toire d'enregis- trement de 1921(2)
Both sexes—Deux sexes—											
Average—Moyenne..... 1921-25	(4)	9.3	10.4	11.5	(5)	10.3	9.4	8.5	9.5	9.0	9.9
Average—Moyenne..... 1926-30	10.5	8.1	10.0	10.9	13.1	9.8	8.8	8.2	9.4	8.9	9.5
Average—Moyenne..... 1931-35	9.1	7.9	9.1	9.6	10.8	8.5	7.6	7.1	7.8	8.0	8.3
1934	8.7	8.1	8.9	9.3	10.3	8.3	7.0	6.7	7.3	7.8	8.0
1935	9.0	7.6	9.0	9.4	10.4	8.1	7.8	6.9	7.7	8.1	8.2
1936	9.0	7.6	8.4	9.3	10.1	8.3	8.4	7.1	8.2	8.2	8.4
1937	9.5	8.4	8.5	10.4	11.1	8.4	8.1	7.7	8.3	8.9	8.6
1938	8.8	7.4	8.4	9.2	10.1	7.9	7.6	6.6	7.5	8.1	8.1

(1) See note 1, table 1—Voir la note 1, au bas du tableau 1. (2) See note 2, table 1—Voir la note 2, au bas du tableau 1.
(3) Not included in Registration Area—Non compris dans le territoire d'enregistrement. (4) See note 3—Voir la note 3.
Note.—Rates have been standardised on the standard million of England and Wales, 1901—Les taux ont été standardisés sur le million standard d'Angleterre et du Pays de Galles, 1901.

TABLE 23—Deaths from certain specified causes, by provinces, 1938

TABLEAU 23—Mortalité par certaines causes spécifiées dans chaque province, 1938

Int. list No. liste int.	Causes of death — Causes de décès	Canada (1)	P.E.I.	N.S.	N.B.	Que.	Ont.	Man.	Sask.	Alta.	B.C.
1, 2	Typhoid fever(?)—Fièvre typhoïde(?).....	207	1	8	18	102	39	11	8	12	8
6	Small-pox—Variole.....	3	—	1	—	—	—	—	2	—	—
7	Measles—Rougeole.....	250	1	15	7	133	31	3	19	30	11
8	Scarlet fever—Scarlatine.....	302	—	5	2	99	49	6	12	25	4
9	Whooping-cough—Coqueluche.....	496	—	6	22	270	88	31	18	30	31
10	Diphtheria—Diphthérie.....	434	—	23	32	302	11	16	28	18	4
11	Influenza—Grippe.....	2,362	14	138	64	952	618	137	154	174	111
15	Erysipelas—Erysipèle.....	99	—	4	5	28	34	8	6	5	9
16	Poliomyelitis and poliоencephalitis (acute) —Poliomyélite et poliоencephalite (aiguë)	83	—	1	4	16	25	11	7	15	4
18	Epidemic cerebrospinal meningitis—Ménin- gite cérébrospinale épidémique.....	96	3	4	9	35	16	9	3	4	3
23	Tuberculosis of the respiratory system— Tuberculose de l'appareil respiratoire.....	5,657	72	348	271	2,135	1,070	287	215	206	453
24-32	Tuberculosis, other organs—Tuberculose, autres organes.....	1,069	9	87	71	481	167	62	56	74	82
34	Syphilis.....	465	3	36	11	125	160	34	29	26	48
36	Purulent infection, septicaemia—Infection purulente septicémique.....	96	2	3	3	27	32	7	11	7	4
45-53	Cancer and other malignant tumours—Cancer et autres tumeurs malignes.....	12,038	138	688	466	3,191	4,472	774	641	681	987
54, 55	Tumours, non-malignant and not specified— Tumeurs, non malignes et non spécifiées..	804	5	35	25	207	309	49	47	55	73
59	Diabetes mellitus—Diabète sucré.....	1,545	14	70	61	481	584	75	84	85	91
66	Diseases of the thyroid and parathyroid glands—Maladies de la glande thyroïde et des glandes parathyroïdes.....	355	1	10	12	86	189	21	19	26	21
71	Anaemia—Anémie.....	650	6	31	28	142	309	36	33	40	25
72	Leukaemia and aleukaemia—Leucémies et aléucémies.....	392	7	24	18	63	150	34	38	25	33
75	Alcoholism—Alcoolisme.....	163	—	4	9	45	58	6	10	7	24
79	Simple meningitis—Méningite simple.....	288	3	18	9	104	48	7	13	13	13
80	Progressive locomotor ataxia (tabes dorsa- lis)—Ataxie locomotrice progressive.....	54	—	8	1	17	15	7	1	1	4
82	Cerebral haemorrhage, cerebral embolism and thrombosis—Hémorragie cérébrale, et thrombose cérébrales.....	2,616	28	190	162	431	790	81	114	102	118
83	General paralysis of the insane—Paralyse générale des aliénés.....	171	1	11	6	42	63	10	14	8	16
84	Dementia praecox and other psychoses— Démence précoce et autres psychoses.....	362	6	32	3	30	156	33	23	27	53
85	Epilepsy—Epilepsie.....	256	1	10	7	86	73	15	24	24	16
89	Diseases of the ear and mastoid process— Affections de l'oreille et du sinus mastoi- dien.....	438	—	24	10	243	104	14	16	12	15
90-95	Diseases of the heart—Affections du cœur..	17,373	143	868	681	4,130	7,354	961	991	895	1,350
96, 97,	Diseases of the arteries—Affections des ar- tères.....	9,970	96	581	393	1,536	4,745	601	507	455	756
99, 102,	Bronchitis—Bronchite.....	325	4	27	19	93	88	28	31	13	22
106	Pneumonia—Pneumonie.....	7,432	103	492	509	2,056	2,495	408	429	488	452
107-109	Pleurisy—Pleurésie.....	226	4	9	8	111	59	8	8	7	12
110	Congestion and haemorrhage infarct of the lung, etc.—Congestion et infarctus hémor- ragique du poumon, etc.....	432	2	23	7	261	76	23	15	13	12
111	Asthma—Asthme.....	483	5	24	18	141	168	35	31	24	37
112	Diseases of the buccal cavity and annexa and of the pharynx and tonsils (including adenoid vegetations)—Maladies de la cav- ité buccale et ses annexes du pharynx et des amygdales (y compris végétations adénoïdes).....	460	2	24	22	123	158	39	38	31	23
116-118	Diseases of the stomach—Affections de l'es- tomac.....	1,228	7	42	24	503	348	57	89	69	89
119, 120	Diarrhoea and enteritis—Diarrhée et enté- rite.....	2,590	17	102	107	1,344	508	161	171	118	62
121	Appendicitis—Appendicite.....	1,297	13	34	51	457	330	69	113	146	84
122	Hernia intestinal obstruction—Hernie, ob- struction intestinale.....	1,065	7	42	41	286	386	80	87	64	72
124	Cirrhosis of the liver—Cirrhose du foie.....	483	—	13	14	192	154	26	22	17	45
41a,	Other diseases of the liver and gall-bladder —Autres affections du foie et de la vésicule	1,052	2	36	28	312	381	76	86	63	68
125-127	Nephritis—Néphrite.....	6,492	83	341	188	2,882	1,900	217	269	243	369
130-132	Diseases of the prostate—Affections de la prostate.....	1,297	11	90	62	313	493	70	81	77	100
137	Puerperal causes—Causes puerpérales.....	968	5	51	52	408	251	39	46	68	48
140-150	Congenital malformations—Vices de confor- mation congénitaux.....	1,445	8	80	45	490	499	75	89	92	67
157	Diseases of early infancy—Affections du premier âge.....	6,598	44	344	459	2,784	1,625	300	432	351	259

TABLE 23—Deaths from certain specified causes, by provinces, 1938—concluded
TABLEAU 23—Mortalité par certaines causes spécifiées dans chaque province, 1938—fin

Int. list No. — No. liste int.	Causes of death — Causes de décès	Canada (1)	P.E.I.	N.S.	N.B.	Que.	Ont.	Man.	Sask.	Alta.	B.C.
162	Senility (old age)—Sénilité (vieillesse).....	1,764	58	253	234	351	475	75	112	97	109
163-198	Violent deaths—Morts violentes.....	7,205	36	575	855	1,758	2,754	444	403	458	729
163-171	Suicides.....	948	3	42	20	135	360	91	78	100	119
173-175	Homicides.....	127	—	2	4	26	44	7	14	15	15
183	Accidental drowning(2)—Submersion acci- dentelle(2).....	876	3	63	46	304	262	36	30	38	94
(4)	Accidents in mines and quarries—Acci- dents dans les mines et carrières.....	193	—	40	—	42	54	6	3	21	27
(4)	Railroad accidents—Accidents par che- mins de fer.....	197	—	9	10	43	67	18	16	9	25
(4)	Street-car accidents—Accidents par tram- ways.....	29	—	—	1	5	12	1	—	2	8
(4)	Automobile and motorcycle accidents— Accidents par automobiles et motocy- clettes.....	1,545	6	75	58	413	677	80	49	77	110
(4)	Air transportation—Transports aériens Other violent deaths—Autres morts vio- lentes.....	23	—	—	—	—	8	2	5	—	8
	Other specified causes—Autres causes spé- cifiées.....	3,267	24	144	116	790	1,270	203	208	196	316
	Total specified causes—Total, causes spéci- fiées.....	5,549	47	361	197	1,654	1,922	300	356	321	391
	Total specified causes—Total, causes spéci- fiées.....	106,205	1,011	6,026	4,750	32,418	36,828	5,876	6,044	5,842	7,410
199-200	Unspecified or ill-defined causes—Causes non spécifiées ou mal définies.....	612	19	61	148	191	62	17	35	29	50
	All causes—Toutes causes.....	106,817	1,030	6,087	4,898	32,609	36,890	5,893	6,079	5,871	7,460

(1) See note 1, table 1—Voir la note 1, au bas du tableau 1.

(2) Including paratyphoid—Y compris paratyphoïde.

(3) Excluding drownings in mines and in land or air transportation—Sans compter les noyades dans les mines, en transport par terre et en transport aérien. (4) Not obtained from the International List numbers, but from a supplementary classification—Pas obtenu des numéros de la liste internationale mais d'une classification supplémentaire.

TABLE 24—Death rates per 100,000 population from certain specified causes, by provinces, 1938
TABLEAU 24—Taux de mortalité par 100,000 âmes par certaines causes spécifiées dans
chaque province, 1938

Int. list No. — No. liste int.	Causes of death — Causes de décès	Canada (1)	P.E.I.	N.S.	N.B.	Que.	Ont.	Man.	Sask.	Alta.	B.C.
1, 2	Typhoid fever(2)—Fièvre typhoïde(2).....	1.8	1.1	1.5	4.0	3.2	1.0	1.5	0.9	1.6	1.1
6	Small-pox—Variole.....	(b)	—	0.2	—	—	—	—	0.2	—	—
7	Measles—Rougeole.....	2.2	1.1	2.7	1.6	4.2	0.8	0.4	2.0	3.8	1.4
8	Scarlet fever—Scarlatine.....	1.8	—	0.9	0.4	3.1	1.3	0.8	1.3	3.2	0.5
9	Whooping-cough—Coqueluche.....	4.4	—	1.1	4.9	8.5	2.4	4.3	1.9	3.8	4.1
10	Diphtheria—Diphthérie.....	3.9	—	4.2	7.2	9.5	0.3	2.2	3.0	2.3	0.5
11	Influenza—Grippe.....	21.1	14.9	25.2	14.4	30.0	16.6	19.0	16.4	22.2	14.6
15	Erysipelas—Erysipèle.....	0.9	—	0.7	1.1	0.9	0.9	1.1	0.6	0.6	1.2
16	Poliomyelitis and poliоencephalitis (acute) —Poliomyélite et poliоencephalite (aigüe)	0.7	—	0.2	0.9	0.5	0.7	1.5	0.7	1.9	0.5
18	Epidemic cerebrospinal meningitis—Ménin- gite cérébrospinale épidémique.....	0.8	3.2	0.7	2.0	1.1	0.4	1.3	0.3	0.5	0.4
23	Tuberculosis of the respiratory system— Tuberculose de l'appareil respiratoire.....	45.2	76.6	63.5	60.9	67.3	28.7	39.9	22.8	26.3	59.5
24-32	Tuberculosis, other organs—Tuberculose, autres organes.....	9.5	9.6	12.2	16.0	15.2	4.5	8.6	6.0	9.5	10.8
34	Syphilis.....	4.2	3.2	6.6	2.5	3.9	4.3	4.7	2.3	3.3	6.3
36	Purulent infection, septicaemia—Infection purulente, septicémie.....	0.9	2.1	0.5	0.7	0.9	0.9	1.0	1.2	0.9	0.5
45-53	Cancer and other malignant tumours—Cancer et autres tumeurs malignes.....	107.5	146.8	125.5	104.7	100.6	119.9	107.5	68.1	87.0	129.7
54, 55	Tumours, non-malignant and not specified— Tumeurs, non malignes et non spécifiées.....	7.2	5.3	6.4	5.6	6.5	3.3	6.8	5.0	7.0	9.6
59	Diabetes mellitus—Diabète sucré.....	13.8	14.9	12.8	13.7	15.2	15.7	10.4	8.9	10.9	12.0
66	Diseases of the thyroid and parathyroid glands—Maladies de la glande thyroïde et des glandes parathyroïdes.....	3.4	1.1	1.8	2.7	2.7	5.1	2.9	2.0	3.3	2.8
71	Anaemia—Anémie.....	5.8	6.4	5.7	6.3	4.5	8.3	5.0	3.5	5.1	3.3
72	Leukaemia and aleukaemia—Leucémies et aléucémies.....	3.5	7.4	4.4	4.0	2.0	4.0	4.7	4.0	3.2	4.3
75	Alcoholism—Alcoolisme.....	1.5	—	0.7	2.0	1.4	1.6	0.8	1.1	0.9	3.2
79	Simple meningitis—Meningite simple.....	2.6	3.2	3.3	2.0	5.2	1.3	1.0	1.4	1.7	1.7

TABLE 24—Death rates per 100,000 population from certain specified causes, by provinces, 1938—concluded
 TABLEAU 24—Taux de mortalité par 100,000 âmes par certaines causes spécifiées dans chaque province, 1938—fin

Int. list No. / No. liste int.	Causes of death / Causes de décès	Canada (1)	P.E.I.	N.S.	N.B.	Que.	Ont.	Man.	Sask.	Alta.	B.C.
80	Progressive locomotor ataxia (tabes dorsalis)—Ataxie locomotrice progressive	0.5	-	1.6	0.2	0.5	0.4	1.0	0.1	0.1	0.5
82	Cerebral haemorrhage, cerebral embolism and thrombosis—Hémorragie cérébrale, embolie et thrombose cérébrales	18.6	29.8	34.7	36.4	13.6	21.2	11.3	12.1	13.0	15.5
83	General paralysis of the insane—Paralyse générale des aliénés	1.5	1.1	2.0	1.3	1.3	1.7	1.4	1.5	1.0	2.1
84	Dementia praecox and other psychoses—Démence précoce et autres psychoses	3.2	5.3	5.8	0.7	0.9	4.2	4.6	2.4	3.4	7.0
85	Epilepsy—Épilepsie	2.3	1.1	1.8	1.6	2.7	2.0	2.1	2.6	3.1	2.1
89	Diseases of the ear and mastoid process—Affections de l'oreille et du sinus mastoïdien	3.9	-	4.4	2.2	7.7	2.8	1.9	1.7	1.5	2.0
90-95	Diseases of the heart—Affections du cœur	155.2	152.1	158.4	153.0	130.2	197.1	133.5	105.3	114.3	177.4
96, 97	Diseases of the arteries—Affections des artères	89.1	102.1	106.0	88.3	57.9	127.2	83.5	53.9	58.1	99.3
99, 102	Bronchitis—Bronchite	2.9	4.3	4.9	4.3	2.9	2.4	3.9	3.3	1.7	2.9
106	Pneumonia—Pneumonie	66.4	109.6	89.8	114.4	64.8	60.9	59.7	45.6	62.3	59.4
107-109	Pleurisy—Pleurésie	2.0	4.3	1.6	1.8	3.5	1.6	1.1	0.9	0.9	1.6
110	Congestion and haemorrhagic infarct of the lung, etc.—Congestion et infarctus hémorragique du poumon, etc.	3.9	2.1	4.2	1.6	8.2	2.0	3.2	1.6	1.7	1.6
111	Asthma—Asthme	4.3	5.3	4.4	4.0	4.4	4.5	4.9	3.3	3.1	4.9
112	Diseases of the buccal cavity and annexa and of the pharynx and tonsils (including adenoid vegetations)—Maladies de la cavité buccale, de ses annexes, du pharynx et des amygdales (y compris végétations adénoïdes)	4.1	2.1	4.4	4.9	3.9	4.2	5.4	4.0	4.0	3.0
115	Diseases of the stomach—Affections de l'estomac	11.0	7.4	7.7	5.4	15.9	9.3	7.9	9.5	8.8	11.7
116-118	Diarrhoea and enteritis—Diarrhée et entérite	23.1	18.1	18.6	24.0	42.4	13.6	22.4	18.2	15.1	8.1
119, 120	Appendicitis—Appendicite	11.6	13.8	6.2	11.5	14.4	8.8	9.6	12.0	18.6	11.0
121	Hernia, intestinal obstruction—Hernie, obstruction intestinale	9.5	7.4	7.7	9.2	9.0	10.3	11.1	9.2	8.2	9.5
122	Cirrhosis of the liver—Cirrhose du foie	4.3	-	2.4	3.1	6.1	4.1	3.6	2.3	2.2	5.9
124	Other diseases of the liver and gall-bladder—Autres affections du foie et de la vésicule	9.4	2.1	8.6	6.3	9.8	10.2	10.6	9.1	8.0	8.9
41a, 125-127	Nephritis—Néphrite	58.0	88.3	62.2	42.2	90.9	50.9	30.1	28.6	31.0	48.5
130-132	Diseases of the prostate—Affections de la prostate	11.6	11.7	16.4	13.9	9.9	13.2	9.7	8.6	9.8	13.1
137	Puerperal causes—Causes puerpérales	8.6	5.3	9.3	11.7	12.9	6.7	5.4	4.9	8.7	6.3
140-150	Congenital malformations—Vices de conformation congénitaux	13.9	8.5	14.6	10.1	15.4	13.4	10.4	9.5	11.7	8.8
157	Diseases of early infancy—Affections du premier âge	58.9	46.8	62.8	103.1	87.8	43.6	41.7	45.9	44.8	34.0
162	Senility (old age)—Sénilité (vieillesse)	15.8	61.7	46.2	52.6	11.1	12.7	10.4	11.9	12.4	14.3
163-198	Violent deaths—Mort violentes	64.4	58.3	68.4	57.3	55.4	75.8	61.7	48.8	58.5	94.9
163-171	Suicides	8.5	3.2	7.7	4.5	4.3	9.6	12.6	8.3	12.8	15.6
173-175	Homicides	1.1	-	0.4	0.9	0.8	1.2	1.0	1.5	1.9	2.0
183	Accidental drowning(2)—Submersion accidentelle(2)	7.8	3.2	11.5	10.3	9.0	7.0	5.0	3.2	4.9	12.4
(4)	Accidents in mines and quarries—Accidents dans les mines et carrières	1.7	-	7.3	-	1.3	1.4	0.8	0.3	2.7	3.5
(4)	Railroad accidents—Accidents par chemins de fer	1.9	-	1.6	2.2	1.4	1.8	2.5	1.7	1.1	3.3
(4)	Street-car accidents—Accidents par tramways	0.3	-	-	0.2	0.2	0.3	0.1	-	0.3	1.1
(4)	Automobile and motorcycle accidents—Accidents par automobiles et motocyclettes	13.8	6.4	13.7	13.0	13.0	18.1	11.1	5.2	9.8	14.5
(4)	Air transportation—Transport aérien	0.2	-	-	-	-	0.2	0.3	0.5	-	1.1
(4)	Other violent deaths—Autres morts violentes	29.2	25.5	26.3	26.1	24.9	34.0	28.2	22.1	25.0	41.5
(4)	Other specified causes—Autres causes spécifiées	49.6	50.0	65.9	44.3	52.1	51.5	41.7	37.8	41.0	51.4
(4)	Total specified causes—Total, causes spécifiées	948.7	1075.5	1099.6	1067.4	1022.0	987.1	816.1	642.3	746.1	973.7
199, 200	Unspecified or ill-defined causes—Causes non spécifiées ou mal définies	5.5	20.2	11.1	33.3	6.0	1.7	2.4	3.7	3.7	6.6
	All causes—Toutes causes	954.1	1095.7	1110.8	1100.7	1028.0	988.7	818.5	646.0	749.8	980.3

(1) See note 1, table 1—Voir la note 1, au bas du tableau 1. (2) Including paratyphoid—Y compris paratyphoïde.
 (3) Excluding drownings in mines and in land or air transportation—Sans compter les noyades dans les mines, au transport par terre et en transport aérien. (4) Not obtained from the International List numbers, but from a supplementary classification—Pas obtenu des numéros de la liste internationale, mais d'une classification supplémentaire. (5) Less than 0.1 per 100,000 population—Moins de 0.1 par 100,000 âmes.

TABLE 25—Deaths and death rates in Canada⁽¹⁾ from certain specified causes, 1936-38
 TABLEAU 25—Décès et taux des décès au Canada⁽¹⁾ dus à certaines causes spécifiées, 1936-38

Int. list No. liste int.	Causes of death Causes de décès	Number of deaths Nombre de décès			Rate per 100,000 population Taux par 100,000 âmes		
		1936	1937	1938	1936	1937	1938
1, 2	Typhoid fever ⁽¹⁾ —Fièvre typhoïde ⁽²⁾	256	330	207	2.3	3.0	1.8
6	Small-pox—Variole.....	2	2	3	(b)	(b)	(c)
7	Measles—Rougeole.....	376	837	250	3.4	7.5	2.2
8	Scarlet fever—Scarlatine.....	244	269	202	2.2	2.4	1.8
9	Whooping-cough—Coqueluche.....	594	763	496	5.4	6.9	4.4
10	Diphtheria—Diphthérie.....	258	369	434	2.3	3.3	3.9
11	Influenza—Grippe.....	3,113	5,260	2,362	28.3	47.4	21.1
15	Erysipelas—Erysipèle.....	233	155	99	2.1	1.4	0.9
16	Polio-myelitis and polio-encephalitis (acute)— Polio-myélite et polio-encéphalite (aiguë).....	97	200	83	0.9	1.8	0.7
18	Epidemic cerebrospinal meningitis—Méningite cérébrospinale épidémique.....	103	93	86	0.9	0.8	0.8
23	Tuberculosis of the respiratory system—Tuber- culose de l'appareil respiratoire.....	5,528	5,497	5,057	50.2	49.5	45.2
24-32	Tuberculosis, other organs—Tuberculose, autres organes.....	1,235	1,172	1,069	11.2	10.6	9.5
34	Syphilis.....	589	648	465	5.3	5.8	4.2
36	Paralent infection, septicaemia—Infection puru- lente, septicémie.....	213	150	96	1.9	1.4	0.9
45-53	Cancer and other malignant tumours—Cancer et autres tumeurs malignes.....	11,694	11,963	12,038	106.2	107.7	107.5
54, 55	Tumours non-malignant and not specified—Tum- eurs, non-malignes et non spécifiées.....	821	853	804	7.5	7.7	7.2
59	Diabetes mellitus—Diabète sucré.....	1,442	1,555	1,545	13.1	14.0	13.8
60	Diseases of the thyroid and parathyroid glands —Maladies de la glande thyroïde et des glandes parathyroïdes.....	424	477	385	3.8	4.3	3.4
71	Anaemia—Anémie.....	646	623	650	5.9	5.6	5.8
72	Leukaemia and aleukaemia—Leucémies et aleu- cémies.....	342	374	392	3.1	3.4	3.5
76	Alcoholism—Alcoolisme.....	185	205	163	1.7	1.8	1.5
79	Simple meningitis—Méningite simple.....	326	342	288	3.0	3.1	2.6
80	Progressive locomotor ataxia (tabes dorsalis)— Ataxie locomotrice progressive.....	55	79	54	0.5	0.7	0.5
82	Cerebral haemorrhage, cerebral embolism and thrombosis—Hémorragie cérébrale, embolie et thrombose cérébrales.....	2,248	2,005	2,016	20.4	18.1	18.0
83	General paralysis of the insane—Paralyse géné- rale des aliénés.....	220	219	171	2.0	2.0	1.5
84	Dementia praecox and other psychoses—Dé- mence précoce et autres psychoses.....	391	403	352	3.6	3.6	3.2
85	Epilepsy—Épilepsie.....	278	299	256	2.5	2.7	2.3
89	Diseases of the ear and mastoid process—Affec- tions de l'oreille et du sinus mastoïdien.....	425	446	438	3.9	4.0	3.9
90-95	Diseases of the heart—Affections du cœur.....	16,424	16,840	17,373	149.1	151.0	155.2
96, 97, 101, 102	Diseases of the arteries—Affections des artères.....	9,112	9,609	9,970	82.7	86.5	89.1
106	Bronchitis—Bronchite.....	342	328	325	3.1	3.0	2.9
107-109	Pneumonia—Pneumonie.....	7,313	7,731	7,432	66.4	69.6	66.4
110	Pleurisy—Pleurésie.....	301	315	226	2.7	2.8	2.0
111	Congestion and haemorrhagic infarct of the lung, etc.—Congestion et infarctus hémorragique du poumon, etc.....	388	377	432	3.5	3.4	3.9
112	Asthma—Asthme.....	477	551	483	4.3	5.0	4.3
115	Diseases of the buccal cavity and annexa and of the pharynx and tonsils (including adenoid vegetations)—Maladies de la cavité buccale, de ses annexes, du pharynx et des amygdales (y compris végétations adénoïdes).....	583	494	460	5.3	4.4	4.1
116-118	Diseases of the stomach—Affections de l'esto- mac.....	1,301	1,255	1,228	11.8	11.3	11.0
119, 120	Diarrhoea and enteritis—Diarrhée et entérite.....	2,378	4,216	2,590	21.6	38.0	23.1
121	Appendicitis—Appendicite.....	1,428	1,410	1,297	13.0	12.7	11.6
122	Hernia, intestinal obstruction—Hernie, obstruc- tion, intestinale.....	1,050	1,074	1,066	9.6	9.7	9.5
124 41 a.)	Cirrhosis of the liver—Cirrhose du foie, Other diseases of the liver and gall-bladder— Autres affections du foie et de la vésicule.....	453	405	483	4.1	3.6	4.3
125-127	Nephritis—Néphrite.....	953	1,010	1,052	8.7	9.1	9.4
130-132	Diseases of the prostate—Affections de la pro- state.....	6,402	6,530	6,492	58.1	58.8	58.0
137	Puerperal causes—Causes puerpérales.....	1,157	1,255	1,297	10.5	11.3	11.6
140-150	Congenital malformations—Vices de conforma- tion congénitaux.....	1,233	1,071	968	11.2	9.6	8.6
157	Diseases of early infancy—Affections du premier âge.....	1,439	1,474	1,445	13.1	13.3	12.9
153-161	Senility (old age)—Sénilité (vieillesse).....	6,605	6,844	6,598	60.0	59.5	58.9
162	Senility (old age)—Sénilité (vieillesse).....	1,691	1,741	1,764	15.4	15.7	15.8

TABLE 25—Deaths and death rates in Canada⁽¹⁾ from certain specified causes, 1936-38
—concluded

TABLEAU 25—Décès et taux des décès au Canada⁽¹⁾ dus à certaines causes spécifiées,
1936-38—fin

Int. list No. — No. liste int.	Causes of death — Causes de décès	Number of deaths — Nombre de décès			Rate per 100,000 population — Taux par 100,000 âmes		
		1936	1937	1938	1936	1937	1938
163-198	<i>Violent deaths—Morts violentes</i>	7,463	7,358	7,205	67.8	66.3	64.4
163-171	Suicides.....	928	978	948	8.4	8.8	8.5
173-175	Homicides.....	137	138	127	1.2	1.2	1.1
183	Accidental drowning ⁽²⁾ —Submersion acciden- telle ⁽³⁾	786	880	876	7.1	7.9	7.8
(4)	Accidents in mines and quarries—Accidents dans les mines et carrières.....	138	152	193	1.3	1.4	1.7
(4)	Railroad accidents—Accidents par chemins de fer.....	238	251	197	2.2	2.3	1.8
(4)	Street-car accidents—Accidents par tramways Automobile and motorcycle accidents—Acci- dents par automobile et motocyclettes.....	28	32	29	0.3	0.3	0.3
(4)	Air transportation—Transports aérien.....	1,316	1,633	1,545	11.9	14.7	13.8
(4)	Other violent deaths—Autres morts violentes, Other specified causes—Autres causes spécifiées	16	29	23	0.1	0.3	0.2
		3,876	3,265	3,267	35.2	29.4	29.2
		5,508	5,775	5,549	50.0	52.0	49.6
	Total specified causes—Total causes, spécifiées.....	106,339	113,051	106,205	965.5	1,017.9	948.7
199, 200	Unspecified or ill-defined causes—Causes non spécifiées ou mal définies.....	711	773	612	0.5	7.0	5.5
	All causes—Toutes causes	107,050	113,824	106,817	971.9	1,024.9	954.1

(1) See note 1, table 1—Voir la note 1, au bas du tableau 1. (2) Including paratyphoid—Y compris paratyphoïde.
(3) Excluding drownings in mines and in land or air transportation—Sans compter les noyades dans les mines, en transport
par terre et en transport aérien. (4) Not obtained from the International List numbers, but from a supplementary classi-
fication—Pas obtenu des numéros de la liste internationale mais d'une classification supplémentaire. (5) Less than 0.1
per 100,000 population—Moins de 0.1 par 100,000 âmes.

TABLE 26—Number of marriages and marriage rates per 1,000 population, by provinces,
1921-38

TABLEAU 26—Nombre absolu de mariages et taux de nuptialité par 1,000 âmes et par
province, 1921-38

Item	Canada (1)	P.E.I.	N.S.	N.B.	Que.	Ont.	Man.	Sask.	Alta.	B.C.	Registra- tion Area as of 1921 ⁽²⁾ Territoire d'enregis- trement de 1921 ⁽²⁾
Number of marriages—Nom- bre de mariages—											
Average—Moyenne 1921-25	(4)	473	3,186	2,953	(5)	24,037	4,634	4,982	4,313	3,871	48,549
Average—Moyenne 1926-30	71,885	473	3,224	2,970	18,731	25,449	4,951	6,036	5,265	4,786	53,154
Average—Moyenne 1931-35	68,596	496	3,522	2,737	17,089	24,200	5,015	5,680	5,530	4,267	51,507
1934	73,092	536	3,756	3,045	18,242	25,874	5,296	5,519	6,053	4,771	54,850
1935	76,893	516	3,946	3,200	19,967	26,843	5,341	6,036	6,010	5,034	56,926
1936	80,904	595	4,129	3,307	21,654	27,734	5,756	6,168	6,020	5,451	59,259
1937	87,800	584	4,337	3,671	24,876	29,893	6,113	5,790	6,345	6,191	62,924
1938	88,428	591	4,089	3,371	25,044	30,080	6,262	5,893	6,973	6,135	63,394
Rate per 1,000 population—Taux par 1,000 âmes—											
Average—Moyenne 1921-25	(4)	5.4	6.1	7.6	(5)	8.0	7.5	6.4	7.3	7.1	7.4
Average—Moyenne 1926-30	7.3	5.4	6.3	7.4	6.9	7.8	7.5	7.0	8.0	7.6	7.5
Average—Moyenne 1931-35	6.4	5.6	6.8	6.5	5.8	6.8	7.1	6.1	7.4	6.0	6.7
1934	6.8	6.0	7.2	7.2	6.0	7.1	7.4	5.9	8.0	6.6	7.0
1935	7.0	5.8	7.5	7.5	6.5	7.3	7.5	6.5	7.9	6.8	7.2
1936	7.3	6.5	7.7	7.8	7.0	7.5	8.1	6.6	7.8	7.3	7.5
1937	7.9	6.3	8.0	8.3	7.9	8.1	8.5	6.2	8.2	8.2	7.9
1938	7.9	6.3	7.5	7.6	7.9	8.1	8.7	6.3	8.9	8.1	7.9

(1) See note 1, table 1—Voir la note 1, au bas du tableau 1. (2) See note 2, table 1—Voir la note 2, au bas du tableau 1.
(3) Not included in Registration Area—Non compris dans le territoire d'enregistrement. (4) See note 3—Voir la note 3.

GENERAL SUMMARY BY LOCAL UNITS

RESUME GENERAL PAR LOCALITE




TABLE 27—General summary of births, deaths and marriages in Canada by provinces and counties or census divisions, 1938

TABLEAU 27—Résumé général des naissances, décès et mariages au Canada par province et comté ou division de recensement, 1938

Provinces and counties or divisions — Provinces et comtés ou divisions	Births (exclusive of stillbirths) — Naissances (mort-nés exclus)			Deaths—Décès										Still-births — Mort-nés	Mar-ri-ages — Ma-ria-ges
				All ages — Tous âges			Under 1 year — Moins de 1 an		1-4 years — 1-4 ans		5 years and over — 5 ans et plus				
	Total	M.	F.	Total	M.	F.	M.	F.	M.	F.	M.	F.			
Canada (1)	229,446	117,862	111,584	106,817	58,817	48,000	8,311	6,206	2,029	1,707	48,477	40,057	6,426	58,438	
Prince Edward Island	1,974	1,032	942	1,030	551	479	75	39	14	12	462	428	61	591	
Kings.....	362	189	173	188	108	80	11	7	2	2	95	71	12	78	
Prince.....	828	443	385	345	187	158	37	19	6	5	144	134	18	243	
Queens.....	784	400	384	497	256	241	27	13	6	5	223	223	31	270	
Nova Scotia	12,241	6,278	5,963	6,057	3,264	2,823	414	340	119	77	2,731	2,406	356	4,089	
Annapolis.....	325	155	170	219	122	97	8	13	4	2	110	82	13	134	
Antigonish.....	246	126	120	199	107	92	13	5	2	3	92	84	3	58	
Cape Breton.....	2,901	1,382	1,219	875	491	384	98	80	25	23	368	281	76	815	
Colchester.....	546	266	280	268	132	136	14	15	—	5	118	116	24	224	
Cumberland.....	867	439	428	442	241	201	23	26	9	4	209	171	26	342	
Digby.....	496	256	240	300	170	130	25	17	3	7	142	106	13	139	
Guysborough.....	343	178	165	177	107	70	16	8	2	3	89	59	14	85	
Halifax.....	2,632	1,290	1,242	1,265	689	576	86	62	24	13	579	501	82	880	
Hants.....	486	237	249	237	127	110	16	7	5	1	106	102	13	143	
Inverness.....	404	228	176	250	130	120	20	17	1	2	109	101	10	85	
Kings.....	648	314	334	243	120	123	21	16	9	3	90	104	12	223	
Lunenburg.....	600	315	285	386	206	180	26	18	6	3	174	159	18	244	
Pictou.....	773	383	390	465	228	237	16	23	9	4	203	210	25	299	
Queens.....	257	129	128	96	54	42	3	3	5	—	46	39	4	86	
Richmond.....	222	112	110	120	53	67	8	7	1	1	44	59	1	36	
Shelburne.....	300	163	137	179	92	87	5	10	4	1	83	76	9	82	
Victoria.....	126	60	60	82	41	41	2	4	1	1	38	36	1	39	
Yarmouth.....	469	239	230	284	154	130	14	9	9	1	131	120	12	175	
New Brunswick	11,447	5,810	5,637	4,888	2,628	2,270	476	383	96	106	2,056	1,781	314	3,371	
Aibert.....	140	71	69	77	50	27	6	3	2	1	42	23	10	34	
Carleton.....	519	272	247	264	168	96	21	13	5	2	142	81	15	217	
Charlotte.....	518	257	261	286	166	120	11	7	1	3	154	110	14	138	
Gloucester.....	1,723	875	848	562	283	279	107	77	18	25	158	177	27	308	
Kent.....	798	387	411	272	130	142	27	31	9	7	94	104	11	150	
Kings.....	298	167	131	227	120	107	6	8	2	4	112	95	11	145	
Madawaska.....	918	452	466	277	134	143	38	46	8	7	88	90	33	177	
Northumberland.....	993	492	501	362	206	156	42	22	6	4	158	130	16	267	
Queens.....	261	145	116	108	46	62	7	6	1	1	38	55	10	61	
Restigouche.....	1,090	556	534	372	221	151	66	40	11	8	144	103	22	252	
Saint John.....	1,354	698	656	877	442	435	45	41	11	10	386	384	53	568	
Sunbury.....	168	78	90	60	38	22	5	7	1	1	32	14	5	52	
Victoria.....	449	233	216	144	80	64	22	16	4	7	54	39	8	139	
Westmorland.....	1,366	689	677	660	350	310	51	45	16	22	283	243	47	545	
York.....	852	438	414	350	194	156	22	19	1	4	171	133	32	320	
Quebec	78,145	40,336	37,809	32,609	17,376	15,233	3,761	3,725	961	788	12,654	11,720	2,356	25,044	
Abitibi.....	2,077	1,089	988	468	292	176	111	70	26	18	155	88	68	569	
Argenteuil.....	406	217	189	164	85	79	19	12	1	1	65	66	10	142	
Arthabaska.....	824	442	382	292	158	134	47	27	9	8	102	99	29	242	
Bagot.....	477	261	216	191	104	87	28	14	7	7	69	66	14	121	
Beauce.....	1,480	765	715	454	244	210	71	70	21	13	152	127	42	355	
Beauharnois.....	511	274	237	238	127	111	26	15	7	6	94	90	24	178	
Bellechasse.....	679	372	307	194	101	93	30	18	7	2	64	73	19	200	
Borther.....	505	285	220	188	101	87	26	14	3	3	72	70	10	147	
Bonaventure.....	1,216	642	574	354	184	170	60	53	14	10	110	107	30	244	
Brome.....	199	99	100	111	62	49	6	11	2	1	54	37	4	75	
Chambly.....	325	146	179	158	77	81	14	8	1	1	62	72	6	158	
Champlain.....	791	397	394	223	121	102	36	18	4	10	81	74	23	202	
Charlevoix.....	718	370	348	289	141	148	32	28	16	8	93	112	24	171	
Châteauguay.....	260	140	120	106	64	42	6	6	1	4	57	32	9	89	
Chicoutimi.....	2,597	1,365	1,232	780	444	336	171	129	57	30	216	177	60	590	
Compton.....	428	225	203	162	82	80	21	16	5	5	60	59	21	163	
Deux Montagnes.....	313	155	158	173	93	80	15	13	2	3	76	64	8	102	
Dorchester.....	936	495	441	358	132	126	35	32	21	11	76	83	25	183	
Drummond.....	1,051	524	527	267	118	139	28	36	15	6	75	97	31	299	
Frontenac.....	945	485	460	249	133	116	43	28	12	12	78	76	25	197	
Gaspé East—Est.....	1,027	527	500	330	186	144	56	38	12	10	118	96	23	188	
Gaspé West—Ouest.....	433	211	222	91	43	48	13	12	7	5	23	31	11	114	
Gatineau.....	739	358	381	223	115	108	25	25	3	12	87	71	24	210	
Hull.....	1,012	496	516	380	225	155	55	42	9	8	161	105	40	360	
Huntingdon.....	247	124	123	119	62	57	11	4	—	—	51	48	6	97	
Iberville.....	215	112	103	76	41	35	5	3	2	—	34	32	5	91	
Iles de la Madeleine.....	248	134	114	66	30	36	10	11	3	1	17	24	5	62	

(1) Exclusive of Yukon and the Northwest Territories, statistics for which are given in Appendix II—Ne comprend pas le Yukon et les Territoires du Nord-Ouest dont les statistiques sont données dans l'appendice II.

NOTE—"Age not stated" included in 5 years and over—"Age non donné" compris dans 5 ans et plus.

TABLE 27—General summary of births, deaths and marriages in Canada by provinces and counties or census divisions, 1938—continued

Provinces and counties or divisions — Provinces et comtés ou divisions	Births (exclusive of stillbirths) — Naisances (mort-nés exclus)			Deaths—Décès										Still- births — Mort- nés	Mar- riages — Mar- riages
				All ages — Tous âges			Under 1 year — Moins de 1 an		1-4 years — 1-4 ans		5 years and over — 5 ans et plus				
	Total	M.	F.	Total	M.	F.	M.	F.	M.	F.	M.	F.			
Quebec—concluded—fin															
Joliette	813	394	419	349	174	175	34	21	9	6	131	148	18	204	
Kamouraska	878	365	313	235	129	106	23	17	8	12	98	77	15	159	
Labelle	795	417	378	211	123	88	33	30	7	5	83	53	14	188	
Lac St-Jean East—Est.	1,005	516	490	210	110	100	45	31	7	19	58	50	16	176	
Lac St-Jean West—Ouest	1,510	796	714	395	216	179	80	62	28	21	108	96	21	318	
Laprairie	244	112	132	132	68	64	9	8	3	2	56	54	7	66	
L'Assomption	381	189	192	152	89	63	15	10	4	1	70	52	16	71	
Lavolette	975	488	487	271	155	116	36	27	8	10	111	79	22	239	
Lévis	756	376	380	427	222	205	31	19	11	14	180	172	24	207	
L'Islet	583	297	286	163	89	74	20	22	8	3	61	49	10	163	
Lotbinière	792	415	377	240	123	117	43	23	3	10	77	84	27	184	
Maskinongé	468	233	235	141	69	72	21	12	2	5	46	55	12	121	
Matane	745	407	338	188	101	87	35	22	7	7	59	58	17	190	
Matapédia	1,119	566	553	220	111	109	58	35	8	9	45	65	28	235	
Mégantic	1,138	574	564	442	225	217	59	32	21	10	145	175	40	296	
Missisquoi	446	220	226	171	85	86	13	13	6	2	66	71	13	126	
Montcalm	359	174	185	130	73	57	15	13	5	—	53	44	6	115	
Montmagny	510	305	305	220	111	109	28	18	5	7	78	84	14	135	
Montmorency	457	258	229	168	86	80	18	18	5	6	62	56	11	116	
Montreal and Jesus															
Islands—Iles	20,298	10,451	9,845	11,745	6,196	5,549	905	703	217	178	5,074	4,668	634	9,543	
Montreal Island—Ile...	10,962	10,288	9,674	11,616	6,124	5,492	887	693	217	176	5,080	4,623	627	9,442	
Jesus Island—Ile.....	354	163	171	129	72	57	18	10	—	2	64	45	7	101	
Napierville	202	116	86	68	40	28	7	7	2	2	31	19	2	48	
New Quebec	72	41	31	36	25	11	12	2	—	1	13	8	1	14	
Nicolet	770	411	365	307	146	161	30	25	9	9	107	127	26	204	
Papineau	712	368	344	263	145	118	23	15	1	2	121	101	29	211	
Portneuf	445	233	212	180	102	78	14	8	4	2	84	68	17	128	
Portneuf	1,017	517	500	359	192	167	38	33	18	14	136	120	34	254	
Quebec	4,930	2,504	2,426	2,800	1,428	1,372	337	221	98	92	993	1,059	204	1,347	
Richelieu	459	240	219	225	124	101	32	23	7	5	85	73	25	175	
Richmond	670	338	332	266	150	116	41	22	13	9	96	85	17	233	
Rimouski	1,307	698	609	395	230	165	67	33	20	14	143	118	37	315	
Rivière-du-Loup	889	444	445	357	191	166	27	20	17	8	147	138	33	229	
Rouville	305	174	131	134	73	61	11	6	1	1	61	54	6	96	
St-Hyacinthe	697	366	331	439	235	204	28	20	7	1	200	183	16	215	
St-Jean	455	246	209	231	112	109	17	10	5	3	90	96	13	151	
St-Maurice	2,145	1,134	1,011	892	474	418	160	126	23	20	291	272	77	635	
Saguenay	850	435	415	273	162	111	53	34	19	7	90	70	24	187	
Shefford	758	382	376	289	154	135	33	22	7	4	114	109	31	267	
Sherbrooke	999	512	487	526	289	237	39	26	17	16	233	195	34	394	
Soulanges	162	73	89	80	59	21	4	3	2	2	53	26	4	48	
Stanstead	623	325	298	235	128	105	32	16	5	6	91	83	16	214	
Témiscamingue	1,353	698	655	359	225	134	89	49	10	10	126	75	53	371	
Témiscouata	866	445	421	202	107	95	46	39	9	8	52	48	15	176	
Terrebonne	1,067	567	500	365	182	183	37	26	9	11	136	146	30	332	
Vaudreuil	228	122	106	93	50	43	7	7	3	—	40	35	9	69	
Verchères	344	171	173	128	68	60	16	11	3	4	49	45	7	90	
Wolfe	508	263	245	148	76	72	17	20	7	5	52	47	20	147	
Yamaska	447	251	196	139	89	70	22	11	6	5	61	54	15	103	
Ontario	65,584	33,685	31,899	36,890	19,814	17,076	1,850	1,395	369	359	17,595	15,322	2,015	30,080	
Addington	116	60	56	83	28	35	2	2	—	—	26	33	—	36	
Algoma	1,067	506	501	455	276	180	48	20	9	7	216	153	33	417	
Brant	904	457	447	672	357	315	25	23	6	6	326	286	25	438	
Bruce	742	375	367	481	274	207	17	22	3	1	254	184	12	316	
Carleton	3,585	1,763	1,822	2,000	1,010	990	121	90	20	21	869	879	115	1,419	
Cochrane	2,245	1,145	1,100	515	302	213	66	68	18	18	218	127	74	678	
Dufferin	253	135	118	187	96	91	5	7	—	—	91	84	10	106	
Dundas	289	147	142	154	83	71	11	7	1	—	72	64	7	104	
Durham	371	183	188	308	179	129	16	8	1	1	162	120	13	166	
Elgin	703	363	340	505	270	236	15	12	2	3	253	221	19	358	
Essex	3,210	1,650	1,560	1,321	703	618	68	54	15	19	620	545	89	1,436	
Frontenac	1,000	519	481	744	392	352	33	29	11	6	348	317	34	407	
Glenora	298	153	145	204	104	100	9	4	1	6	94	90	7	134	
Grenville	185	94	91	201	105	96	7	5	3	—	95	91	7	128	
Grey	982	485	497	679	392	287	26	18	6	3	361	266	42	397	
Haldimand	297	142	155	204	99	105	3	4	1	1	95	100	7	174	
Haliburton	172	85	87	55	32	23	3	5	2	—	27	18	8	37	
Halton	265	127	138	225	117	108	2	2	2	1	113	105	8	231	
Hastings	1,312	664	648	650	359	291	29	35	5	9	325	247	44	508	
Huron	758	384	374	530	282	248	20	11	1	4	261	233	23	293	

TABLEAU 27—Résumé général des naissances, décès et mariages au Canada par province et comté ou division de recensement, 1938—*suite*

Provinces and counties or divisions — Provinces et comtés ou divisions	Births (exclusive of stillbirths) — Naissances (mort-nés exclus)			Deaths—Décès										Stillbirths— Mort-nés	Marriages— Mariages		
	Total	M.	F.	All ages — Tous âges			Under 1 year — Moins de 1 an		1-4 years — 1-4 ans		5 years and over — 5 ans et plus						
				Total	M.	F.	M.	F.	M.	F.	M.	F.	M.			F.	
Ontario—concluded—fin																	
Kenora (including Patricia)—y compris Patricia	621	324	297	238	146	92	31	22	5	8	110	62	14	217			
Kent	1,339	685	654	740	436	304	54	27	8	6	374	271	32	564			
Lambton	996	515	481	624	309	315	23	21	3	2	283	292	31	449			
Lanark	612	321	291	381	205	176	14	10	1	1	190	165	18	264			
Leeds	708	377	331	480	251	238	20	12	6	1	225	225	20	284			
Lennox	119	58	61	108	55	53	1	2	1	1	53	50	1	95			
Lincoln	947	493	454	613	334	279	23	23	5	4	306	255	28	488			
Manitoulin	276	128	148	136	71	65	9	12	6	7	56	46	11	66			
Middlesex	2,053	1,063	990	1,615	857	758	51	34	15	14	791	710	76	1,055			
Muskoka	416	228	188	278	153	125	13	14	3	5	137	106	6	177			
Nipissing	1,136	553	583	408	241	167	46	39	16	10	179	118	41	375			
Norfolk	690	348	342	386	202	184	14	12	3	6	185	166	16	288			
Norfolk	690	348	342	386	202	184	14	12	3	6	185	166	16	288			
Northumberland	503	272	231	357	181	176	13	12	—	3	168	161	18	212			
Ontario	944	512	432	625	316	309	29	11	4	4	283	204	35	414			
Oxford	950	475	475	636	325	311	26	13	3	7	296	291	28	449			
Parry Sound	611	329	282	238	148	90	15	14	3	1	130	76	23	184			
Peel	384	187	197	249	136	113	14	7	1	1	121	105	10	184			
Peterborough	915	481	434	548	286	262	21	22	7	4	258	236	28	397			
Prescott	697	371	326	242	120	122	41	25	1	3	78	94	12	179			
Prince Edward	292	138	154	233	114	119	8	7	2	2	104	110	3	92			
Rainy River	454	234	220	158	94	64	15	18	6	6	73	40	12	85			
Renfrew	1,018	519	499	516	273	243	42	25	10	12	221	206	40	306			
Russell	408	206	202	139	76	63	18	14	1	1	57	48	11	110			
Simcoe	1,578	790	788	1,053	574	478	41	38	14	10	519	430	59	623			
Stormont	1,023	536	487	381	205	176	32	20	7	7	166	149	43	319			
Sudbury	2,418	1,264	1,154	618	394	224	97	66	16	18	281	140	59	712			
Thunder Bay	1,446	723	723	685	352	233	43	32	7	6	302	195	37	618			
Timiskaming	1,411	711	700	379	224	155	38	32	6	10	180	113	38	516			
Victoria	422	221	201	321	155	166	13	9	5	5	137	151	13	193			
Waterloo	1,623	848	775	932	486	446	47	31	11	3	428	412	45	770			
Welland	1,393	719	674	754	405	349	34	24	11	5	360	320	40	796			
Wellington	1,051	543	508	699	377	322	27	14	4	5	346	303	30	425			
Wentworth	3,210	1,631	1,579	2,049	1,083	966	73	52	18	12	992	903	91	1,674			
York	13,325	6,887	6,438	8,475	4,512	3,963	320	240	54	62	4,138	3,655	445	8,350			
Manitoba	13,478	6,910	6,568	5,883	3,327	2,566	418	332	106	78	2,863	2,156	347	6,262			
Division No. 1	693	340	353	191	108	83	26	31	5	4	102	62	13	143			
Division No. 2	1033	470	463	233	130	103	24	17	8	4	77	48	13	143			
Division No. 3	376	192	184	172	90	82	4	4	5	2	98	82	24	260			
Division No. 4	241	125	116	93	48	45	4	7	—	—	81	76	7	159			
Division No. 5	523	282	241	181	105	76	30	16	1	7	74	54	15	82			
Division No. 6	5,675	2,900	2,775	2,779	1,580	1,199	128	93	37	24	1,415	1,082	181	3,441			
Division No. 7	478	252	226	372	209	163	17	13	2	1	190	149	18	323			
Division No. 8	293	152	141	139	73	66	9	8	—	—	64	57	8	114			
Division No. 9	418	238	180	372	230	142	23	9	—	—	207	133	11	296			
Division No. 10	347	170	177	146	79	67	9	8	3	2	67	57	9	148			
Division No. 11	503	243	260	190	98	82	14	11	4	1	80	70	13	187			
Division No. 12	420	198	222	178	97	81	15	17	3	2	79	62	7	111			
Division No. 13	694	357	337	222	125	97	18	19	5	3	102	75	13	220			
Division No. 14	519	273	246	162	93	69	17	13	2	7	74	40	8	166			
Division No. 15	286	161	125	86	55	31	13	7	1	2	41	22	6	78			
Division No. 16	1,079	557	522	387	207	180	67	60	30	18	110	102	13	307			
Saskatchewan	18,230	9,381	8,849	6,079	3,673	2,406	541	400	140	107	2,992	1,899	370	5,893			
Division No. 1	701	353	348	240	131	109	25	13	4	4	102	62	13	193			
Division No. 2	572	298	274	294	188	106	14	12	6	3	168	91	12	185			
Division No. 3	656	320	336	211	125	86	6	7	5	1	114	78	10	190			
Division No. 4	424	206	218	160	109	51	13	8	1	1	95	42	12	84			
Division No. 5	969	509	460	374	226	148	31	22	3	5	192	121	17	304			
Division No. 6	2,052	1,075	977	873	535	338	62	42	17	12	456	284	48	961			
Division No. 7	955	511	444	361	220	141	18	15	7	1	195	125	29	410			
Division No. 8	689	348	341	197	124	73	17	8	2	5	105	69	24	258			
Division No. 9	1,363	716	647	422	255	167	49	48	8	3	198	116	18	362			
Division No. 10	1,016	507	509	233	125	108	34	24	5	5	86	79	10	261			
Division No. 11	1,414	731	683	652	419	233	35	24	11	8	373	201	30	672			
Division No. 12	455	225	230	186	112	74	11	9	14	2	87	63	10	191			
Division No. 13	727	389	338	206	130	76	23	12	2	4	105	60	17	189			
Division No. 14	1,662	844	818	380	221	159	48	46	7	7	166	106	30	421			
Division No. 15	2,231	1,159	1,072	603	331	272	67	46	20	22	244	204	56	635			

TABLE 27—General summary of births, deaths and marriages in Canada by provinces and counties or census divisions, 1938—concluded

TABLEAU 27—Résumé général des naissances, décès et mariages au Canada par province et comté ou division de recensement, 1938—fin

Provinces and counties or divisions — Provinces et comtés ou divisions	Births (exclusive of stillbirths) — Naissances (mort-nés exclus)			Deaths—Décès									Still- births — Mort- nés	Mar- riages — Ma- ria- ges
				All ages — Tous âges			Under 1 year — Moins de 1 an		1-4 years — 1-4 ans		5 years and over — 5 ans et plus			
	Total	M.	F.	Total	M.	F.	M.	F.	M.	F.	M.	F.		
Saskatchewan—concluded —fin														
Division No. 16.....	1,140	562	578	368	224	142	38	29	9	11	177	102	35	327
Division No. 17.....	905	474	431	200	131	69	28	13	9	4	94	52	9	172
Division No. 18.....	299	154	145	121	67	54	22	22	10	9	35	23	4	72
Alberta.....	15,891	8,125	7,766	5,871	3,451	2,390	451	361	134	108	2,896	1,921	351	6,973
Division No. 1.....	500	269	231	207	120	87	14	10	6	2	100	75	6	273
Division No. 2.....	1,452	760	692	511	293	218	45	36	11	9	237	173	27	593
Division No. 3.....	246	110	136	74	43	31	6	8	2	-	35	23	6	72
Division No. 4.....	300	144	156	156	98	58	6	3	2	2	90	53	10	161
Division No. 5.....	140	65	75	75	48	27	-	4	-	1	48	22	3	68
Division No. 6.....	2,531	1,282	1,249	1,201	704	497	53	45	27	14	624	438	75	1,631
Division No. 7.....	642	321	321	198	114	84	10	15	6	2	98	67	4	214
Division No. 8.....	1,450	758	692	597	346	251	40	23	12	3	288	225	33	611
Division No. 9.....	435	213	222	168	103	65	15	9	3	1	85	55	14	129
Division No. 10.....	1,120	562	558	323	180	143	35	30	10	5	135	108	15	477
Division No. 11.....	3,363	1,681	1,682	1,356	831	525	83	81	20	20	728	424	62	1,846
Division No. 12.....	300	165	135	87	65	22	10	6	1	4	54	12	5	63
Division No. 13.....	933	473	460	229	129	100	41	30	8	8	80	62	22	186
Division No. 14.....	965	516	499	273	163	110	35	29	7	11	121	70	25	240
Division No. 15.....	436	240	196	144	83	61	23	10	7	11	33	40	17	131
Division No. 16.....	735	393	342	167	108	59	16	12	6	4	86	43	18	192
Division No. 17.....	323	173	150	105	53	52	13	10	6	11	34	31	9	86
British Columbia⁽¹⁾.....	12,476	6,385	6,091	7,460	4,703	2,757	325	231	90	72	4,288	2,454	256	6,135
Division No. 1.....	411	208	203	179	123	56	13	9	1	-	109	47	10	110
Division No. 2.....	1,016	521	495	358	225	133	25	8	6	5	194	120	27	284
Division No. 3.....	1,093	560	533	388	253	135	28	18	6	1	210	116	26	392
Division No. 4.....	5,991	3,106	2,885	4,078	2,553	1,525	125	83	31	23	2,397	1,419	115	3,695
Division No. 5A.....	1,888	960	928	1,377	852	525	46	28	14	13	792	484	38	999
Division No. 5B.....	127	52	75	73	48	25	4	6	3	3	41	16	2	44
Division No. 6A.....	508	248	260	325	214	111	20	16	6	6	188	80	8	162
Division No. 6B.....	115	67	48	46	22	24	2	1	1	-	19	23	2	39
Division No. 7.....	275	142	133	96	59	37	6	13	1	-	52	24	4	56
Division No. 8A.....	323	172	151	142	97	45	10	6	3	4	84	35	4	129
Division No. 8B.....	211	93	118	129	85	44	26	12	5	5	54	27	4	63
Division No. 9A.....	9	6	3	7	5	2	1	-	-	1	4	1	-	5
Division No. 9B.....	20	8	12	17	8	9	1	2	1	2	6	5	-	7
Division No. 9C.....	247	123	124	176	108	68	15	23	7	7	86	38	8	97
Division No. 9D.....	38	19	19	26	20	6	2	2	1	1	17	3	-	13
Division No. 10A.....	4	3	1	3	2	1	-	1	-	-	1	-	-	2
Division No. 10B.....	2	1	1	6	5	1	-	-	-	-	4	1	-	-
Division No. 10C.....	198	96	102	34	24	10	1	3	2	1	21	6	5	38

(1) Divisions in British Columbia are census divisions and the correspondence of their subdivisions with those in Census publications is as follows—Les divisions en Colombie Britannique sont des divisions de recensement, et leurs subdivisions correspondent comme suit aux divisions figurant dans les publications du recensement: 5A=5a, b, c, d; 5B=5e, f; 6A=6a, b, c; 6B=6d, e, f; 8A=8a, b, c, d; 8B=8e, f, g; 9A=9a; 9B=9b; 9C=9c, d, e; 9D=9f; 10A=10a; 10B=10b; 10C=10c, d.

TABLE 28—General summary of births, deaths and marriages in cities, towns and villages of 1,000 population and over, 1938

TABLEAU 28—Résumé général des naissances, décès et mariages dans les cités, villes et villages de 1,000 âmes et plus, 1938

Cities, towns and villages — Cités, villes et villages	Births (exclusive of stillbirths) — Naissances (mort-nés exclus)			Deaths—Décès										Still- births — Mort- nés	Mar- riages — Mari- ages
	Total	M.	F.	All ages — Tous âges			Under 1 year — Moins de 1 an		1-4 years — 1-4 ans		5 years and over — 5 ans et plus				
				Total	M.	F.	M.	F.	M.	F.	M.	F.			
Cities—Cités	92,338	47,540	44,798	48,843	26,757	22,086	3,101	2,278	748	621	22,908	19,187	2,862	15,211	
Aryvida, Que.	92	47	45	22	14	8	5	4	2	1	7	3	2	12	
Belleville, Ont.	493	235	258	248	135	113	12	12	4	1	119	97	21	179	
Brandon, Man.	282	137	145	247	137	110	13	11	1	—	123	99	8	231	
Brantford, Ont.	584	304	280	416	210	206	14	19	5	5	191	182	21	333	
Calgary, Alta.	1,655	827	828	801	491	340	25	24	18	6	418	310	44	1,308	
Cap de la Madeleine, Que.	273	145	128	63	38	25	14	6	2	3	22	18	12	65	
Charlottetown, P.E.I.	403	201	202	291	151	140	12	6	3	3	136	131	17	188	
Chatham, Ont.	784	409	355	333	196	137	41	18	3	3	152	116	21	220	
Chicolet, Que.	581	281	280	264	152	112	28	25	14	9	110	78	16	167	
Chilliwack, B.C.	14	9	6	24	14	10	1	—	—	—	13	10	—	43	
Courtenay, B.C.	1	1	—	7	3	4	—	—	—	1	3	3	—	18	
Crambrook, B.C.	2	2	—	10	9	1	1	—	—	—	8	1	—	38	
Cumberland, B.C.	72	33	39	21	10	11	—	—	—	1	10	10	—	24	
Drumheller, Alta.	252	124	128	54	32	22	2	4	1	3	29	15	8	77	
Drummondville, Que.	249	133	116	88	42	46	4	9	5	1	33	36	8	135	
Duncan, B.C.	190	100	90	38	23	15	3	1	—	1	20	13	4	39	
Edmonton, Alta.	2,804	1,396	1,408	1,115	678	437	54	59	13	12	611	366	54	1,640	
Fernie, B.C.	60	32	28	28	17	11	4	—	—	—	13	11	—	19	
Fort William, Ont.	533	274	259	213	123	90	14	7	3	1	106	82	14	300	
Fredericton, N.B.	260	134	126	145	78	67	4	9	—	2	74	50	19	169	
Galt, Ont.	321	157	164	189	74	115	5	9	2	1	67	105	10	124	
Granby, Que.	318	161	157	112	58	54	13	7	2	2	43	45	12	110	
Grand Forks, B.C.	57	32	25	22	14	8	—	—	—	—	14	8	—	14	
Grand Mère, Que.	199	102	97	59	33	26	6	2	1	1	26	23	8	69	
Guelph, Ont.	331	184	147	220	130	90	10	2	1	1	119	87	14	206	
Halifax, N.S.	1,733	864	869	877	475	402	65	44	19	10	391	348	59	578	
Hamilton, Ont.	2,989	1,510	1,479	1,538	797	741	64	48	16	12	717	681	89	1,471	
Hull, Que.	818	396	422	336	200	136	44	36	8	6	148	94	35	297	
Joliette, Que.	288	142	146	178	91	87	15	9	6	4	70	74	10	100	
Kamloops, B.C.	269	135	134	131	106	25	8	2	1	1	97	22	6	91	
Kelowna, B.C.	261	134	127	64	40	24	4	2	—	—	36	22	4	76	
Kingston, Ont.	755	406	349	522	265	257	26	24	11	5	228	228	22	309	
Kitchener, Ont.	796	415	381	379	217	162	31	15	3	2	183	145	22	312	
Lachine, Que.	431	213	218	209	107	102	10	10	8	3	89	89	11	176	
Ladysmith, B.C.	34	18	16	16	12	4	2	—	—	—	10	4	—	27	
Lethbridge, Alta.	622	337	285	220	118	102	19	22	3	3	96	77	12	273	
Lévis, Que.	225	114	111	219	108	111	13	10	2	6	93	95	10	62	
London, Ont.	1,587	821	766	1,106	567	539	42	30	13	10	512	499	58	810	
Longueuil, Que.	54	28	26	31	14	17	2	1	—	—	11	10	4	43	
Medicine Hat, Alta.	357	193	164	145	81	64	11	3	5	1	65	60	3	219	
Merritt, B.C.	36	16	20	24	14	10	3	1	1	—	10	9	—	7	
Moncton, N.B.	508	257	251	280	146	134	17	13	8	10	121	111	22	269	
Montreal, Que.	17,754	9,157	8,597	9,496	5,126	4,370	732	558	181	157	4,213	3,655	559	7,955	
Moos Jaw, Sask.	498	272	226	224	136	88	6	10	5	1	125	77	—	247	
Nanaimo, B.C.	196	101	95	137	83	54	3	8	2	—	78	46	7	118	
Nelson, B.C.	235	123	112	96	55	41	2	3	1	—	52	38	11	97	
New Westminster, B.C.	804	416	388	327	200	127	17	12	6	6	177	109	25	250	
Niagara Falls, Ont.	421	218	203	233	121	112	14	3	5	1	102	108	14	197	
North Battleford, Sask.	250	129	130	77	49	28	6	5	2	2	41	21	7	86	
North Bay, Ont.	416	209	207	170	98	72	15	13	4	5	79	54	15	179	
North Vancouver, B.C.	189	93	96	106	59	47	7	2	—	1	52	44	5	70	
Oshawa, Ont.	582	326	256	199	112	87	22	7	2	3	88	77	23	198	
Ottawa, Ont.	3,140	1,555	1,585	1,727	873	854	110	81	18	19	745	754	102	1,204	
Outremont, Que.	57	26	31	174	72	102	—	1	—	—	72	101	1	315	
Owen Sound, Ont.	304	162	202	202	126	76	9	8	2	2	115	66	18	139	
Peterborough, Ont.	700	378	322	365	185	180	14	17	5	3	166	160	23	302	
Portage la Prairie, Man.	255	127	128	113	66	47	10	4	—	—	52	43	10	79	
Port Alberni, B.C.	206	101	105	54	35	19	5	3	1	—	29	16	3	31	
Port Arthur, Ont.	649	313	336	253	150	103	22	18	2	2	126	83	18	225	
Port Coquitlam, B.C.	1	1	—	8	7	1	3	—	—	—	4	1	—	11	
Port Moody, B.C.	1	—	1	2	1	1	—	—	—	—	1	1	—	7	
Prince Albert, Sask.	513	293	220	190	117	73	19	10	7	5	91	56	22	226	
Prince George, B.C.	93	51	42	41	32	9	3	—	1	1	28	8	2	51	
Prince Rupert, B.C.	121	68	53	63	44	19	4	2	—	—	40	16	3	66	
Quebec, Que.	3,873	1,979	1,894	2,052	1,050	1,002	284	190	79	75	687	737	173	1,124	
Red Deer, Alta.	161	84	77	50	23	27	2	2	—	1	21	24	4	99	
Regina, Sask.	1,343	702	641	555	341	214	33	22	11	4	297	188	27	675	

NOTE—"Age not stated" included in 5 years over. The classification of cities, towns and villages is according to the Census of 1936 in the Prairie Provinces and according to the Census of 1931 in the other provinces—"Age non donné" compris dans 5 ans et plus. La classification des cités, villes et villages est selon le recensement de 1936 dans les provinces des Prairies et selon le recensement de 1931 dans les autres provinces.

TABLE 28—General summary of births, deaths and marriages in cities, towns and villages of 1,000 population and over, 1938—*continued*

Cities, towns and villages — Cités, villes et villages	Births (exclusive of stillbirths) — Naissances (mort-nés exclus)			Deaths—Décès								Still- births — Mort- nés	Marri- ages — Ma- riages		
	Total	M.	F.	All ages — Tous âges			Under 1 year — Moins de 1 an		1-4 years — 1-4 ans		5 years and over — 5 ans et plus				
				Total	M.	F.	M.	F.	M.	F.	M.			F.	M.
Cities—concluded—Cités—fin															
Revelstoke, B.C.	60	21	39	33	19	14	2	1	2	—	15	13	—	—	25
Rivière du Loup, Que.	164	78	86	179	94	85	8	6	2	3	84	76	13	54	54
Roseland, B.C.	116	66	50	25	14	11	4	1	—	1	10	9	4	25	25
St. Boniface, Man.	1,321	657	664	538	330	208	23	26	7	3	300	179	45	198	198
St. Catharines, Ont.	641	327	314	344	183	161	16	17	4	3	163	141	21	287	287
St. Hyacinthe, Que.	406	212	194	342	178	184	10	15	6	1	156	148	10	142	142
St. Jean, Que.	295	158	137	165	81	84	12	7	4	3	65	74	12	119	119
St. Lambert, Que.	50	24	26	25	15	11	2	—	—	—	13	11	—	37	37
St. Thomas, Ont.	410	213	197	221	105	116	10	8	—	—	94	108	13	160	160
Saint John, N.B.	1,284	662	622	636	308	328	42	38	8	10	258	280	53	473	473
Sarnia, Ont.	489	246	243	240	125	115	11	10	—	2	114	103	18	203	203
Saskatoon, Sask.	903	467	436	483	314	169	16	17	10	5	288	147	21	485	485
Sault Ste. Marie, Ont.	625	327	298	237	134	103	25	12	3	4	106	87	14	285	285
Shawinigan Falls, Que.	510	261	249	149	84	65	25	12	6	2	53	61	22	138	138
Sherbrooke, Que.	841	434	407	459	255	204	34	23	15	14	206	167	29	350	350
Sorel, Que.	235	121	114	116	67	49	19	13	5	3	43	33	16	84	84
Stratford, Ont.	425	222	203	228	114	114	9	5	—	—	105	109	8	176	176
Sudbury, Ont.	1,325	715	610	274	170	104	48	26	8	10	114	68	36	453	453
Swift Current, Sask.	229	115	114	54	34	20	8	3	1	1	25	16	5	100	100
Sydney, N.S.	590	334	256	142	78	64	9	8	4	3	65	53	1	291	291
Theford Mines, Que.	358	170	188	169	96	73	21	5	8	3	67	65	15	85	85
Toronto, Ont.	10,514	5,460	5,054	6,947	3,728	3,219	281	219	47	55	3,400	2,945	346	7,197	7,197
Trail, B.C.	357	181	176	60	40	20	5	1	2	—	33	19	6	77	77
Trois-Rivières, Que.	1,155	626	530	583	302	281	112	93	15	11	175	177	43	341	341
Valleyfield, Que.	324	172	152	169	89	80	15	12	7	6	67	62	15	132	132
Vancouver, B.C.	4,095	2,143	1,952	2,795	1,754	1,041	81	53	16	11	1,657	977	74	2,761	2,761
Verdun, Que.	844	433	411	512	256	256	34	24	6	3	216	229	25	419	419
Vernon, B.C.	244	127	117	68	45	23	8	3	—	—	37	20	6	82	82
Victoria, B.C.	824	414	410	723	434	289	14	10	1	1	419	278	14	420	420
Welland, Ont.	304	186	178	154	86	68	8	10	1	1	77	57	13	163	163
Westmount, Que.	248	139	109	290	91	199	17	14	—	2	74	163	10	310	310
Wetaskiwin, Alta.	183	95	88	50	27	23	7	—	1	—	19	23	5	68	68
Weyburn, B.C.	109	61	48	152	102	50	4	2	2	1	96	47	1	60	60
Windsor, Ont.	2,220	1,147	1,073	878	454	424	46	33	11	15	397	376	71	1,041	1,041
Winnipeg, Man.	3,717	1,917	1,800	1,874	1,029	845	80	53	19	19	924	773	112	2,944	2,944
Woodstock, Ont.	283	139	144	213	112	101	9	5	1	—	102	96	6	120	120
Yorkton, Sask.	245	127	118	96	59	37	11	10	2	2	46	25	5	107	107
Towns—Villes	30,206	15,530	14,676	13,374	7,233	6,141	1,083	813	264	205	5,886	5,123	972	11,895	11,895
Acton Vale, Que.	71	39	32	34	17	17	7	4	1	1	9	12	3	19	19
Alexandria, Ont.	55	30	25	21	12	9	1	1	1	—	10	8	—	31	31
Alliston, Ont.	97	50	47	50	24	26	3	1	1	—	20	25	5	17	17
Almonte, Ont.	116	67	49	32	18	14	1	1	—	—	17	13	3	31	31
Amherst, N.S.	179	92	87	115	66	49	3	7	5	—	58	42	10	123	123
Amherstburg, Ont.	33	11	22	20	8	12	2	2	—	—	6	10	—	39	39
Amos, Que.	102	86	76	68	42	26	4	2	3	3	35	21	5	34	34
Antigonish, N.S.	188	98	90	94	48	46	6	2	—	3	42	41	3	22	22
Arnprior, Ont.	62	28	34	24	14	10	—	2	—	—	14	8	3	36	36
Arthabaska, Que.	32	16	16	62	34	28	3	2	3	1	28	25	1	19	19
Assiniboia, Sask.	85	37	48	35	24	11	—	2	1	—	23	9	1	15	15
Aurora, Ont.	1	1	—	30	20	10	—	—	—	—	20	10	—	24	24
Aylmer, Ont.	29	19	10	36	21	15	—	—	—	—	21	15	—	27	27
Aylmer, Que.	53	20	33	19	8	11	1	4	—	1	7	6	2	32	32
Bagotville, Que.	120	58	62	24	13	11	5	—	2	1	6	10	—	36	36
Barrie, Ont.	228	107	121	126	68	58	1	4	1	—	66	54	6	89	89
Bathurst, N.B.	172	94	78	52	32	20	10	6	2	1	20	13	6	53	53
Battleford, Sask.	7	3	4	7	4	3	1	—	—	—	1	3	—	19	19
Beauveville, Que.	48	26	22	34	18	16	2	1	1	1	15	14	2	—	—
Beauharnois, Que.	77	40	37	29	18	11	3	—	—	—	15	11	3	27	27
Beauport, Que.	59	29	30	22	12	10	2	3	—	—	10	7	4	17	17
Beauséjour, Man.	16	10	6	6	4	2	—	—	—	—	4	2	1	17	17
Berford, Que.	39	19	20	18	5	13	1	4	—	—	4	9	—	10	10
Beloil, Que.	44	21	23	20	10	10	2	1	—	—	8	9	1	16	16
Berthier, Que.	63	34	29	32	19	13	3	2	1	1	15	10	—	21	21
Biggar, Sask.	80	41	39	19	9	10	—	—	—	—	9	10	—	22	22
Black Lake, Que.	100	52	48	34	19	15	8	7	3	1	8	7	5	25	25
Blairmore, Alta.	24	12	12	14	9	5	2	1	—	—	7	4	—	32	32
Blenheim, Ont.	25	15	10	22	10	12	—	—	—	—	10	12	—	22	22
Blind River, Ont.	103	59	44	36	25	11	9	5	1	—	15	6	7	21	21
Bowmanville, Ont.	133	69	64	74	41	33	7	4	—	1	34	28	6	42	42
Bracebridge, Ont.	90	55	41	56	29	27	4	2	1	1	24	24	3	40	40
Brampton, Ont.	232	112	120	79	43	36	5	3	1	—	37	33	5	45	45
Bridgetown, N.S.	5	4	1	4	1	3	—	—	—	—	1	3	—	15	15
Bridgewater, N.S.	127	66	61	78	44	34	3	2	3	—	38	32	3	59	59
Brockville, Ont.	344	189	155	197	104	93	12	7	5	—	87	86	13	119	119

TABLEAU 28—Résumé général des naissances, décès et mariages dans les cités, villes et villages de 1,000 âmes et plus, 1938—suite

Cities, towns and villages — Cités, villes et villages	Births (exclusive of stillbirths) — Naissances (mort-nés exclus)			Deaths—Décès												Still- births — Mort- nés	Mar- riages — Mari- ages
				All ages — Tous Ages			Under 1 year — Moins de 1 an		1-4 years — 1-4 ans		5 years and over — 5 ans et plus						
	Total	M.	F.	Total	M.	F.	M.	F.	M.	F.	M.	F.	M.	F.			
Towns-con.—Villes—suite																	
Bromptonville, Que.	40	16	24	19	12	7	5	2	1		6	6					18
Buckingham, Que.	131	65	66	58	27	31	3	2			24	28					41
Burlington, Ont.	27	14	13	21	9	12		1			9	11					59
Cache Bay, Ont.	22	8	14	8	3	5					2	6					11
Campbellford, Ont.	74	43	31	41	11	30	2	3			9	27					34
Campbellton, N.B.	332	155	177	161	101	60	16	7	6	5	79	48					83
Canrose, Alta.	168	94	74	43	24	19	7	5	1		16	14					77
Canora, Sask.	191	97	94	35	20	15	7	8			13	7					23
Canso, N.S.	34	12	22	22	15	7	1	1	1		13	6					16
Capreol, Ont.	23	7	16	10	7	3	1				6	3					16
Cardston, Alta.	152	75	77	25	13	12					13	11					86
Carleton Place, Ont.	40	23	17	36	17	19		2			17	17					35
Carmm, Minn.	121	65	56	44	28	16		1	2		26	15					17
Châteauguay, Que.	18	10	8	7	5	2					6	2					1
Clintham, N.B.	171	79	92	74	39	35	6	5			33	30					49
Chesley, Ont.	39	22	17	25	7	12					7	12					19
Clareholm, Alta.	43	21	22	15	12	13		1			11	13					22
Clinton, Ont.	76	35	41	37	15	22					15	21					32
Coaticook, Que.	72	31	41	31	15	16	3	2	1		11	14					61
Cobalt, Ont.	79	33	46	29	17	12	3	2	1		13	10					42
Cobourg, Ont.	147	76	72	95	49	46	6	2		1	44	43					58
Cochrane, Ont.	122	60	62	55	30	25	2	7	1	1	27	17					47
Coleman, Alta.	63	31	32	20	11	9	2		1	1	8	8					31
Collingwood, Ont.	176	97	79	112	62	50	6	2		1	56	47					55
Copper Cliff, Ont.	41	26	15	30	24	6				1	24	5					87
Cornwall, Ont.	612	319	293	205	112	93	18	11	6	4	88	78					238
Courville, Que.	46	23	23	12	7	5	3	2	3		1	3					15
Dalhousie, N.B.	114	56	58	24	15	9	7	3			8	6					42
Dartmouth, N.S.	133	78	55	53	28	25	6	4			22	21					83
Dauphin, Man.	234	119	115	89	51	38	5	4	3	1	43	33					107
Deseronto, Ont.	10	4	6	14	8	6		1			3	5					11
Devon, N.B.	55	24	31	24	11	13		2			11	11					30
Digby, N.S.	119	63	56	51	30	21	6	2	1		23	19					25
Dolbeau, Que.	112	62	50	13	6	7	3	4	1		2	1					10
Donnison, N.S.	39	17	22	22	8	14	3	3	1	1	4	10					8
Donnacoppa, Que.	95	43	52	18	8	10	2	5		2	5	3					10
Dorion, Que.	30	11	19	1	1						1	7					9
Dorval, Que.	11	5	6	11	8	3	1				7	3					8
Dresden, Ont.	32	18	14	29	13	16	1				12	16					22
Dryden, Ont.	136	72	64	41	27	14	9	5	1	2	17	7					41
Dundas, Ont.	24	10	14	61	32	29	1	1			31	28					49
Dunnville, Ont.	102	48	54	43	23	20		1	1		22	19					46
Durham, Ont.	53	28	25	37	21	16	1		1		19	16					19
East Angus, Que.	94	38	29	29	15	14	6	3			9	11					22
Eastview, Ont.	157	76	81	31	16	15	4	5	1		11	10					56
Edmundston, N.B.	243	106	137	63	29	34	10	14	3		16	20					55
Edson, Alta.	94	53	41	24	19	5	3			1	16	4					27
Elmira, Ont.	18	9	9	19	12	7	1				11	7					21
Englehart, Ont.	98	54	44	12	5	7		2		1	5	4					23
Essex, Ont.	27	13	14	17	10	7	1				9	7					25
Estevan, Sask.	105	55	50	37	24	13	4		1	1	19	12					48
Farnham, Que.	96	37	29	43	25	18	1	5	2	1	22	12					41
Forest, Ont.	17	7	10	18	8	10					8	10					23
Fort Erie, Ont.	101	53	48	92	33	29	1	2			32	27					90
Fort Francis, Ont.	160	89	71	56	30	20	5	3		1	25	16					45
Gananoque, Ont.	93	49	44	39	17	22				1	17	21					48
Georgetown, Ont.	14	7	7	20	11	9	1				10	9					16
Glace Bay, N.S.	944	491	453	237	135	102	38	30	8	8	89	64					199
Goderich, Ont.	99	51	48	79	46	33	2			1	44	32					34
Grande Prairie, Alta.	196	115	81	62	37	25	5	4	4	1	28	20					58
Grand Falls, N.B.	51	24	27	22	11	11	3	2			8	9					20
Gravenhurst, Ont.	51	23	28	18	7	11	1	4			6	6					35
Greenfield Park, Que.	7	3	4	8	2	6				1	2	5					10
Grimsby, Ont.	53	32	21	24	12	12	2	1			10	11					39
Haileybury, Ont.	91	29	33	68	35	33	3	6			32	27					43
Hanna, Alta.	85	37	48	29	17	12		2			17	9					26
Hanover, Ont.	66	32	34	36	23	13	2	1			21	12					37
Harriston, Ont.	20	11	9	21	11	10		1			11	9					16
Hawkesbury, Ont.	213	113	100	68	33	35	11	9			22	26					35
Hespeler, Ont.	19	9	10	19	8	11					8	11					60
High River, Alta.	116	50	66	29	16	13	1				15	13					52
Humboldt, Sask.	4	2	2	2	1	1					1	1					16
Huntingdon, Que.	31	8	23	17	7	10	1				8	10					24
Huntsville, Ont.	85	45	40	26	16	10		1			16	9					47
Iberville, Que.	58	30	28	30	13	17	1				12	17					40
Indian Head, Sask.	72	36	36	31	19	12	2	2		1	17	9					13

TABLE 28—General summary of births, deaths and marriages in cities, towns and villages of 1,000 population and over, 1938—continued

Cities, towns and villages — Cités, villes et villages	Births (exclusive of stillbirths) — Naissances (mort-nés exclus)			Deaths—Décès										Still- births — Mort- nés	Mar- riages — Ma- ria- ges	
	Total	M.	F.	All ages — Tous âges			Under 1 year — Moins de 1 an		1-4 years — 1-4 ans		5 years and over — 5 ans et plus					
				Total	M.	F.	M.	F.	M.	F.	M.	F.	M.			F.
Towns—con.—Villes—suite																
Ingersoll, Ont.	139	68	71	87	44	43	4	1	—	1	40	41	5	45		
Innisfail, Alta.	163	87	76	34	24	10	1	1	—	—	22	9	4	26		
Inverness, N.S.	148	82	66	54	32	22	6	3	—	1	26	18	6	10		
Iroquois Falls, Ont.	67	34	33	25	21	4	2	1	—	1	19	2	3	31		
Joggins, N.S.	27	14	13	11	3	8	—	1	—	—	3	7	—	9		
Jonquière, Que.	447	247	200	99	53	46	20	18	8	2	25	26	12	111		
Kamsack, Sask.	62	29	33	25	13	12	—	3	—	—	13	9	1	19		
Kapuskasing, Ont.	145	69	76	25	12	13	3	6	2	4	7	3	6	33		
Keewatin, Ont.	4	3	1	9	4	5	—	—	—	—	4	8	—	10		
Kenogami, Que.	230	125	105	44	30	14	16	7	3	2	11	5	5	61		
Kenora, Ont.	285	147	138	89	58	31	12	4	1	2	45	25	9	90		
Kentville, N.S.	78	41	37	59	30	29	3	3	—	—	27	26	—	65		
Kincardine, Ont.	7	5	2	17	6	11	—	2	—	—	6	9	—	37		
Kindersley, Sask.	36	19	17	24	18	6	3	—	—	—	15	6	1	21		
Kingsville, Ont.	27	14	13	20	13	7	1	—	—	—	12	7	—	40		
Lachute, Que.	127	69	58	43	25	18	7	3	1	—	17	15	5	51		
Lacombe, Alta.	97	52	45	24	13	11	3	—	—	—	10	11	3	54		
Laprairie, Que.	52	22	30	34	21	13	4	1	—	1	17	11	1	15		
L'Assomption, Que.	42	27	15	24	11	13	1	1	—	—	10	12	1	8		
La Salle, Que.	49	17	32	21	13	8	1	2	2	—	10	6	4	16		
La Tuque, Que.	240	127	113	61	30	31	9	7	2	2	19	22	3	45		
Laurentides, Que.	25	11	14	27	17	10	5	1	1	—	11	9	2	10		
Lauzon, Que.	121	61	60	52	24	28	5	4	—	3	19	21	2	43		
Laval des Rapides, Que.	16	8	8	16	9	7	—	—	—	—	9	7	—	6		
Leamington, Ont.	193	112	81	80	43	37	5	2	1	2	37	33	6	68		
Lennoxville, Que.	11	6	5	17	5	12	—	—	—	—	12	5	1	15		
Lindsay, Ont.	242	134	108	150	65	85	8	7	3	1	54	77	9	90		
Listowel, Ont.	85	41	44	39	14	25	3	1	—	—	11	24	1	24		
Little Current, Ont.	19	9	10	15	6	9	1	2	—	2	5	5	—	7		
Liverpool, N.S.	111	58	53	26	11	15	—	2	2	—	9	13	3	39		
Long Branch, Ont.	38	14	24	14	7	7	—	1	—	—	7	6	2	36		
Louisville, Que.	90	47	43	25	13	12	3	2	—	1	10	9	4	44		
Lunenburg, N.S.	34	18	16	26	17	9	2	—	—	—	15	9	—	27		
Macleod, Alta.	41	20	21	20	11	9	—	—	1	—	10	9	1	24		
Magog, Que.	254	138	116	86	47	39	15	8	2	5	30	26	10	68		
Magrath, Alta.	14	6	3	10	4	6	—	—	—	—	1	2	1	8		
Mahone Bay, N.S.	3	—	3	10	4	6	—	—	—	—	4	6	—	30		
Maple Creek, Sask.	144	73	71	31	21	10	3	2	1	—	17	8	4	12		
Marieville, Que.	35	20	15	42	26	16	2	1	—	—	24	15	1	19		
Marysville, N.B.	29	14	15	17	9	8	2	—	—	—	7	8	—	16		
Mattawa, Ont.	70	39	41	38	23	15	6	3	3	1	14	11	3	22		
Meaford, Ont.	85	45	40	36	19	17	1	1	—	—	18	16	2	22		
Mégantic, Que.	111	49	62	61	37	24	13	4	4	3	20	17	6	35		
Melfort, Sask.	105	57	48	42	25	17	7	—	1	—	17	17	3	62		
Melville, Sask.	81	47	34	29	14	15	1	1	—	—	13	14	3	54		
Merritton, Ont.	16	11	5	13	5	8	—	1	—	—	5	7	—	18		
Midland, Ont.	192	101	91	95	46	49	6	8	3	—	37	41	7	61		
Miltown, N.B.	11	1	10	16	11	5	—	—	—	—	11	5	—	11		
Milton, Ont.	24	12	12	10	5	5	—	—	1	—	4	5	1	22		
Mimico, Ont.	111	55	56	25	12	13	1	—	—	1	11	12	5	53		
Minnedosa, Man.	85	40	45	25	14	11	2	2	—	1	12	8	2	27		
Mitchell, Ont.	18	8	10	29	13	16	2	—	—	—	11	16	—	22		
Montmagny, Que.	170	78	92	93	44	49	8	10	2	5	34	34	4	40		
Montreal E., Que.	62	38	24	49	22	27	2	2	—	1	20	24	4	13		
Montreal N., Que.	65	34	31	33	10	23	1	2	—	—	9	21	2	32		
Montreal S., Que.	13	7	6	5	2	3	1	1	—	—	1	2	1	5		
Montreal W., Que.	1	—	1	16	6	10	—	1	—	—	6	9	—	18		
Moosomin, Sask.	37	18	19	22	12	10	—	3	—	—	12	7	—	14		
Morden, Man.	86	45	41	30	18	12	2	1	1	1	15	10	2	22		
Mount Forest, Que.	49	30	19	36	17	19	1	—	—	—	16	18	4	17		
Mount Royal, Que.	9	4	5	12	2	10	—	—	—	—	2	10	—	5		
Napanee, Ont.	38	17	21	37	14	23	—	1	1	—	13	22	—	51		
Neepawa, Man.	90	45	45	32	19	13	—	1	1	—	18	12	4	40		
Newcastle, N.B.	138	75	63	61	37	24	11	5	1	1	25	18	4	36		
New Glasgow, N.S.	448	215	233	149	75	74	6	6	5	1	64	67	16	101		
New Liskard, Ont.	66	45	21	15	7	8	1	—	—	—	6	8	1	53		
Newmarket, Ont.	219	120	99	71	28	43	3	—	—	—	25	43	8	32		
New Toronto, Ont.	67	41	26	115	56	59	—	1	—	—	56	58	2	46		
New Waterford, N.S.	297	158	139	87	49	38	14	9	1	6	34	23	13	87		
Niagara, Ont.	33	13	20	28	19	9	2	1	—	—	17	8	1	21		
Nicolet, Que.	60	32	28	57	24	33	2	2	2	—	20	29	6	24		
Noranda, Que.	219	119	100	102	63	39	11	9	4	4	48	26	12	116		
North Sydney, N.S.	224	115	111	81	44	37	10	11	4	1	30	25	8	60		
Oakville, Ont.	38	19	19	33	21	12	1	—	—	—	20	12	2	52		
Olds, Alta.	86	42	44	22	13	9	6	1	—	—	7	8	3	30		
Orangeville, Ont.	115	62	53	81	41	40	2	3	—	—	39	37	6	37		

TABLEAU 28—Résumé général des naissances, décès et mariages dans les cités, villes et villages de 1,000 âmes et plus, 1938—suite

Cities, towns and villages Cités, villes et villages	Births (exclusive of stillbirths) Naissances (mort-nés exclus)			Deaths—Décès										Still- births — Mort- nés	Mar- riages — Mari- ages
	Total	M.	F.	All ages Tous Ages			Under 1 year Moins de 1 an		1-4 years 1-4 ans		5 years and over 5 ans et plus				
				Total	M.	F.	M.	F.	M.	F.	M.	F.			
Towns con.—Villes-suite															
Orillia, Ont.	305	158	147	166	90	76	9	8	2	1	79	67	13	116	
Oxford, N.S.	22	12	10	14	6	8	—	—	—	—	6	8	—	19	
Palmerston, Ont.	44	19	25	30	17	13	—	1	—	—	17	12	—	11	
Paris, Ont.	88	45	43	55	24	31	—	—	—	—	22	31	1	39	
Parkhill, Ont.	7	4	3	10	6	4	2	—	—	—	6	4	—	15	
Parraboro, N.S.	47	26	21	34	17	17	—	—	—	—	15	17	1	13	
Parry Sound, Ont.	218	116	102	67	36	31	3	3	1	1	32	27	11	60	
Pembroke, Ont.	260	134	126	181	94	87	15	11	4	4	75	72	12	72	
Penetanguishene, Ont.	145	64	81	69	40	29	3	4	1	—	36	25	6	37	
Perth, Ont.	151	61	90	76	45	31	6	1	1	—	38	30	8	58	
Petrolia, Ont.	108	60	48	60	26	34	1	3	—	—	35	31	4	31	
Pictou, N.S.	197	93	104	93	42	51	6	5	—	—	36	46	2	38	
Pointe aux Trembles, Que.	66	36	30	43	20	23	1	2	3	2	14	7	—	25	
Pointe Claire, Que.	29	12	17	39	16	23	—	—	—	—	16	23	—	23	
Ponoka, Alta.	55	31	24	114	65	49	1	2	—	—	64	47	1	46	
Port Alfred, Que.	125	68	59	20	12	8	6	3	2	1	4	4	3	19	
Port Colborne, Ont.	83	48	35	27	20	7	3	1	1	1	16	5	1	64	
Port Hawkesbury, N.S.	9	7	2	9	5	4	2	1	—	—	3	5	—	7	
Port Hope, Ont.	134	67	67	68	42	26	4	1	—	—	38	25	2	42	
Prescott, Ont.	18	12	6	26	11	15	—	—	1	—	10	15	—	51	
Preston, Ont.	66	41	25	36	15	21	—	1	—	—	15	20	—	59	
Quebec West, Que.	76	36	40	21	12	9	4	2	3	2	5	5	4	21	
Rainy River, Ont.	68	32	36	18	11	7	2	2	1	1	8	4	4	19	
Raymond, Alta.	17	10	7	8	5	3	2	—	—	—	3	3	—	8	
Roufrew, Ont.	151	71	80	72	34	38	3	1	1	4	30	33	10	55	
Richmond, Que.	50	26	24	31	15	16	3	3	1	1	11	12	—	37	
Ridgetown, Ont.	20	12	8	12	5	7	—	—	—	—	5	7	2	28	
Rigsud, Que.	19	10	9	15	5	10	1	2	1	—	3	8	1	13	
Rimouski, Que.	196	104	92	139	79	60	17	2	5	2	57	56	7	64	
Riverside, Ont.	32	22	10	20	13	7	—	—	2	1	11	6	—	23	
Roberval, Que.	106	59	47	62	35	27	7	8	5	3	23	18	2	21	
Rockland, Ont.	45	23	22	18	10	8	2	1	—	—	8	7	—	20	
Rosetown, Sask.	109	61	48	32	20	12	—	1	4	—	16	11	3	39	
Rosthern, Sask.	105	45	60	11	7	4	—	—	—	3	7	7	—	2	
Rouyn, Que.	247	122	125	54	38	16	17	9	—	—	21	7	5	73	
St. Andrew, N.B.	4	2	2	21	11	10	2	—	—	—	9	10	—	6	
St. George, N.B.	20	11	9	11	4	7	—	—	—	—	4	7	—	16	
St. Jérôme, Que.	243	141	102	91	52	39	15	5	7	3	30	31	11	89	
St. Joseph d'Alma, Que.	260	138	122	44	21	23	8	8	1	3	12	12	6	64	
St. Laurent, Que.	82	38	44	48	19	29	2	1	—	—	17	28	3	32	
St. Mary's, Ont.	22	10	12	45	17	28	—	—	—	—	17	28	—	33	
St. Michel de Laval, Que.	46	24	22	11	2	9	1	—	—	1	8	1	—	10	
St. Pierre, Que.	62	32	30	33	21	12	4	1	—	—	17	11	2	26	
St. Stephen, N.B.	238	116	120	96	52	44	5	5	1	1	46	38	10	29	
St. Tite, Que.	79	39	40	17	13	4	4	—	2	1	7	3	1	39	
Ste Agathe des Monts, Que.	87	48	39	31	9	22	1	2	—	—	8	20	1	38	
Ste Anne de Bellevue, Que.	44	23	21	42	35	7	1	—	—	—	34	7	3	30	
Ste Rose, Que.	25	9	16	27	12	15	4	1	—	—	8	14	2	22	
Ste Therèse, Que.	87	54	33	40	22	18	2	2	—	1	20	15	3	36	
Sackville, N.B.	45	24	21	22	12	10	1	1	1	—	10	9	4	34	
Scotstown, Que.	29	13	16	11	4	7	1	—	—	1	3	6	2	17	
Seaforth, Ont.	97	50	47	36	23	13	3	2	—	—	20	10	3	17	
Selkirk, Man.	215	122	93	151	91	60	10	7	—	—	81	53	6	37	
Shanavon, Sask.	103	44	59	34	25	9	2	1	—	—	23	8	2	19	
Shediac, N.B.	32	14	18	29	16	13	2	3	1	1	13	9	4	21	
Shelburne, N.S.	39	24	15	19	8	11	—	2	—	—	8	9	1	23	
Simcoe, Ont.	344	179	165	122	60	62	8	8	1	5	51	49	9	71	
Sioux Lookout, Ont.	63	34	29	21	10	11	2	5	—	—	8	6	—	34	
Smiths Falls, Ont.	169	97	72	114	61	53	3	4	—	1	58	48	4	76	
Souris, Man.	59	38	21	30	15	15	1	2	—	1	14	12	2	23	
Souris, P.E.I.	27	16	11	12	11	1	1	—	1	—	9	1	2	14	
Southampton, Ont.	21	9	12	19	10	9	—	1	—	—	10	8	—	9	
Springhill, N.S.	235	109	126	78	48	30	7	7	1	—	40	23	13	82	
Stayner, Ont.	16	10	6	15	7	8	—	—	—	—	7	8	—	25	
Stellarton, N.S.	30	16	14	34	19	15	2	—	—	—	17	15	2	48	
Stettler, Alta.	111	50	61	34	23	11	4	2	1	—	18	9	3	72	
Stonewall, Man.	32	17	15	6	5	1	—	—	—	—	5	1	—	13	
Strathroy, Ont.	106	54	52	64	35	29	2	—	2	1	31	28	10	32	
Sturgeon Falls, Ont.	198	93	105	56	29	27	9	9	1	—	19	18	9	47	
Summerside, P.E.I.	143	78	65	75	41	34	7	2	2	—	32	32	4	71	
Sussex, N.B.	39	23	16	30	13	17	2	1	1	1	10	15	2	38	
Swan River, Man.	73	43	30	21	16	5	1	1	—	—	15	4	1	35	
Sydney Mines, N.S.	220	128	92	113	68	45	11	7	1	1	56	37	12	63	
Taber, Alta.	15	6	9	5	5	1	4	—	3	—	1	1	—	26	
Tecumseh, Ont.	48	24	24	8	4	4	1	—	—	—	2	4	—	30	

TABLE 28—General summary of births, deaths and marriages in cities, towns and villages of 1,000 population and over, 1938—continued

Cities, towns and villages — Cités, villes et villages	Births (exclusive of stillbirths) — Naissances (mort-nés exclus)			Deaths—Décès										Still- births — Mort- nés	Mar- riages — Mar- riages	
	Total	M.	F.	All ages — Tous âges			Under 1 year — Moins de 1 an		1-4 years — 1-4 ans		5 years and over — 5 ans et plus					
				Total	M.	F.	M.	F.	M.	F.	M.	F.	M.			F.
Towns con.—Villes fin																
Témiscamingue, Que.....	56	30	26	12	8	4	4	2	-	-	4	2	3	13		
Terrebonne, Que.....	36	18	18	21	13	8	1	1	-	-	12	7	1	21		
The Pas, Man.....	105	54	51	48	28	20	5	2	1	2	22	16	3	38		
Thessalon, Ont.....	71	32	39	27	16	11	5	2	1	-	10	9	5	18		
Thorold, Ont.....	64	29	35	49	23	26	1	2	-	-	22	24	2	64		
Tilbury, Ont.....	37	20	17	8	4	4	1	1	-	-	3	3	1	32		
Tillaburg, Ont.....	245	118	127	89	49	40	4	2	-	2	45	36	9	65		
Timmins, Ont.....	873	447	426	178	101	77	29	28	6	4	65	45	32	353		
Tisdale, Sask.....	169	92	77	45	27	18	5	5	1	1	21	12	7	61		
Transcona, Man.....	15	6	9	10	4	6	-	-	-	-	4	6	-	35		
Trenton, N.S.....	35	17	18	29	14	15	2	3	-	-	12	12	2	13		
Trenton, Ont.....	151	76	75	47	18	29	1	6	-	1	17	22	5	89		
Trois-Pistoles, Que.....	48	26	22	11	4	7	1	1	2	1	1	5	4	19		
Truro, N.S.....	225	116	112	99	52	47	7	5	-	2	45	40	14	148		
Tuxedo, Man.....	-	-	-	6	4	2	1	-	-	-	3	2	-	2		
Uxbridge, Ont.....	25	17	8	14	4	10	1	-	-	-	3	10	-	16		
Vankleek Hill, Ont.....	45	28	17	27	10	17	-	2	-	1	10	14	2	19		
Vegreville, Alta.....	230	114	116	53	36	17	5	6	3	1	28	10	1	50		
Vermilion, Alta.....	93	51	42	23	12	11	2	2	1	-	9	9	3	73		
Victoriaville, Que.....	219	115	104	77	41	36	12	12	1	2	28	22	8	70		
Virden, Man.....	59	28	31	34	18	16	2	4	-	-	16	12	1	25		
Wainwright, Alta.....	70	31	39	20	11	9	4	2	-	1	7	6	-	30		
Walkerton, Ont.....	83	39	44	57	41	16	3	1	1	-	37	15	3	29		
Wallaceburg, Ont.....	57	32	25	27	23	14	1	1	-	-	22	13	1	51		
Waterloo, Ont.....	48	26	22	61	30	31	1	2	2	-	27	29	1	77		
Waterloo, Que.....	47	20	27	35	19	16	2	3	1	-	16	13	2	30		
Watrous, Sask.....	24	10	14	10	4	6	-	-	-	1	4	5	-	15		
Wedgport, N.S.....	14	10	4	9	2	7	-	-	-	-	2	7	1	4		
Weston, Ont.....	110	44	66	32	17	15	-	2	-	-	17	13	2	71		
Westville, N.S.....	20	12	8	30	11	19	2	3	-	1	9	15	-	38		
Whitby, Ont.....	18	10	8	156	77	79	-	-	-	-	77	79	-	54		
Warton, Ont.....	51	21	30	27	13	14	1	1	-	-	12	13	1	32		
Witke, Sask.....	98	41	57	17	12	5	1	1	2	1	11	4	2	17		
Windsor, N.S.....	154	73	81	88	51	37	7	2	2	1	41	34	6	70		
Windsor, Que.....	74	34	40	37	23	14	3	2	1	3	19	9	2	32		
Wingham, Ont.....	75	47	28	30	14	16	2	2	-	-	12	14	3	23		
Wolfville, N.S.....	159	78	81	39	18	21	7	3	2	2	9	16	2	42		
Woodstock, N.B.....	127	71	56	75	50	25	8	3	2	2	40	20	3	51		
Wynyard, Sask.....	26	17	9	7	3	4	-	-	-	-	3	4	-	26		
Yarmouth, N.S.....	201	100	101	139	76	63	5	4	6	-	65	59	6	105		
Villages	4,040	2,499	2,441	3,368	1,733	1,135	248	161	74	49	911	925	139	2,069		
Arton, Ont.....	28	15	13	21	8	13	-	-	-	-	8	13	-	12		
Almaville, Que.....	57	25	32	17	8	9	3	3	1	1	4	5	1	14		
Arthur, Ont.....	19	9	10	17	10	7	1	-	-	-	9	7	1	21		
Asbestos, Que.....	189	96	93	49	28	21	12	8	6	-	10	13	8	42		
Basé de Shuwinigan, Que.....	48	30	18	7	6	2	2	-	-	1	3	1	2	10		
Basé St. Paul, Que.....	55	22	33	81	45	36	5	2	2	1	38	33	-	35		
Beausville, Ont.....	23	15	8	15	6	9	-	-	-	-	5	9	-	17		
Beebe Plain, Que.....	10	8	2	12	8	4	-	-	-	-	8	4	-	7		
Bic, Que.....	23	12	11	11	7	4	1	1	1	-	5	3	1	18		
Brighton, Ont.....	12	6	6	17	10	7	1	1	-	-	9	6	-	16		
Brooklands, Man.....	5	2	3	5	3	2	-	-	1	-	2	2	-	7		
Cabano, Que.....	43	18	25	14	9	5	2	3	-	-	7	2	3	13		
Caledonia, Ont.....	14	4	10	11	2	9	-	1	-	-	2	8	-	17		
Cap Chat, Que.....	63	32	31	15	6	9	4	4	-	2	2	3	3	36		
Cardinal, Ont.....	38	18	20	24	12	12	-	1	-	-	12	11	2	22		
Causapscal, Que.....	55	31	24	26	11	15	4	1	1	1	6	13	3	21		
Chamblly Basin, Que.....	18	6	12	11	4	7	-	1	-	-	4	6	-	8		
Chandler, Que.....	78	38	40	18	9	9	2	2	1	1	6	6	1	7		
Charlesbourg, Que.....	63	28	35	21	11	10	4	2	1	1	6	7	4	17		
Charny, Que.....	53	30	23	28	20	8	1	1	1	-	18	7	2	17		
Chesterville, Ont.....	21	10	11	15	9	6	1	-	-	-	8	6	1	11		
Chippawa, Ont.....	7	4	3	8	5	3	-	-	1	-	4	3	-	14		
Colborne, Ont.....	11	3	8	7	5	2	1	-	-	-	4	2	-	13		
Cowansville, Que.....	96	45	51	24	13	11	6	-	3	1	4	10	3	33		
Daunville, Que.....	36	18	18	27	13	14	1	-	-	1	12	13	-	24		
Delhi, Ont.....	23	8	15	27	14	13	1	1	-	-	13	12	-	55		
Deschailions, Que.....	32	18	14	12	5	7	1	-	-	-	4	7	1	13		
Disraeli, Que.....	18	8	10	28	15	13	-	3	-	-	15	10	2	22		
East Broughton, Que.....	48	20	28	21	8	13	1	5	1	-	6	8	2	20		
Eganville, Ont.....	19	10	9	8	4	4	-	-	1	-	3	4	-	12		
Elora, Ont.....	7	4	3	11	5	6	-	-	-	-	5	6	1	17		
Exeter, Ont.....	29	19	20	15	4	11	-	-	1	-	3	11	-	14		
Fergus, Ont.....	71	31	40	46	19	27	3	3	-	-	16	24	1	25		

TABLEAU 28—Résumé général des naissances, décès et mariages dans les cités, villes et villages de 1,000 âmes et plus, 1938—suite

Cities, towns and villages — Cités, villes et villages	Births (exclusive of stillbirths) — Naissances (mort-nés exclus)			Deaths—Décès								Still- births — Mort- nés	Mar- ria- ges — Mar- ria- ges			
	Total	M.	F.	All ages — Tous âges			Under 1 year — Moins de 1 an		1-4 years — 1-4 ans		5 years and over — 5 ans et plus					
				Total	M.	F.	M.	F.	M.	F.	M.			F.	M.	F.
Villages—con.—suite																
Forest Hill, Ont.	4	3	1	34	15	19	-	-	-	-	15	19	1	6		
Fort Colongue, Que.	54	29	25	17	7	10	1	2	-	-	6	8	-	17		
Giffard, Que.	42	17	25	18	9	9	1	-	2	3	6	6	2	7		
Hagersville, Ont.	33	19	14	16	4	12	-	-	-	-	4	12	1	22		
Havelock, Ont.	36	22	14	18	9	9	1	2	-	-	8	7	1	17		
Humberstone, Ont.	42	22	20	14	8	6	-	-	-	-	8	6	-	22		
Kempville, Ont.	10	4	6	15	5	10	-	1	-	-	5	9	1	7		
L'Abord à Plouffe, Que.	31	13	18	4	1	3	-	1	-	-	1	2	2	2		
Lac au Saumon, Que.	67	27	40	21	12	9	8	2	2	2	2	7	3	26		
Lac St. Louis, Que.	3	-	3	2	-	2	-	1	-	-	-	1	-	-		
Lakefield, Ont.	4	2	2	17	11	6	-	1	-	-	11	5	-	16		
La Malbaie, Que.	98	51	47	32	13	19	4	4	2	-	7	15	5	31		
La Providence, Que.	41	21	20	13	7	6	2	-	-	-	5	6	2	15		
L'Enfant Jésus, Que.	29	10	19	11	4	7	1	3	-	-	3	4	1	10		
L'Epiphanie, Que.	58	23	35	25	13	12	-	4	-	-	13	8	-	9		
Loretteville, Que.	74	38	36	21	13	8	3	1	3	-	7	7	1	27		
L'Original, Ont.	28	17	11	13	5	8	3	-	-	-	7	8	-	19		
Madoc, Ont.	16	10	6	17	10	7	1	-	-	-	9	7	-	19		
Manwaki, Que.	66	35	31	31	14	17	3	3	-	3	11	11	3	33		
Markham, Ont.	24	10	14	7	3	4	-	-	-	-	3	4	-	11		
Masson, Que.	36	19	17	10	7	3	1	1	-	-	6	2	-	4		
Mission, B.C.	105	56	49	30	20	10	2	-	1	1	17	9	2	30		
Montebello, Que.	22	13	9	20	12	8	6	2	-	-	6	6	2	13		
Mont Job, Que.	65	34	31	23	14	9	5	5	1	-	8	4	2	21		
Mont Laurier, Que.	73	31	42	40	26	14	3	3	1	1	22	10	4	44		
Montmorency, Que.	166	80	86	43	22	21	9	3	4	3	9	15	5	37		
Morrisburg, Ont.	22	15	7	15	5	10	-	-	-	-	5	10	-	19		
Newcastle, Alta.	-	-	-	2	1	1	-	-	-	-	1	1	-	-		
New Hamburg, Ont.	14	7	7	12	8	4	-	-	-	-	8	4	-	13		
Norwich, Ont.	56	30	26	17	7	10	-	1	-	-	7	9	-	21		
Notre Dame de Portneuf, Que.	58	27	31	10	5	5	-	-	-	-	5	5	4	2		
Pierreville, Que.	34	22	12	19	11	8	3	2	1	1	7	5	1	7		
Plessisville, Que.	81	44	37	40	18	22	3	4	1	2	14	16	8	21		
Point Edward, Ont.	10	4	6	8	5	3	-	-	-	-	5	3	1	16		
Pointe à Gatineau, Que.	54	29	25	27	13	14	7	6	-	2	6	6	2	24		
Pont Rouge, Que.	48	20	28	29	16	13	5	3	3	1	8	9	2	22		
Port Credit, Ont.	13	5	8	11	4	7	1	-	-	-	3	7	-	33		
Port Dalhousie, Ont.	6	6	-	10	7	3	2	-	-	-	5	3	-	11		
Port Dover, Ont.	35	15	20	18	8	10	-	1	-	-	8	9	-	22		
Port Elgin, Ont.	28	16	12	20	11	9	1	-	-	-	10	9	-	13		
Port Perry, Ont.	37	15	22	20	9	11	-	-	-	-	9	11	-	7		
Portsmouth, Ont.	7	4	3	59	30	29	-	-	-	-	30	20	-	3		
Priceville, Que.	75	33	42	17	12	5	4	2	1	-	7	3	3	7		
Rawdon, Que.	23	11	12	15	8	7	1	-	-	-	7	7	-	14		
Richmond Hill, Ont.	22	8	14	16	9	7	-	-	-	-	9	7	1	23		
Rivière du Moulin, Que.	18	15	3	8	5	3	3	-	-	-	2	3	-	-		
Rock Island, Que.	10	4	6	7	5	2	1	-	-	-	4	2	1	16		
St. Alexis de la Grande Baie, Que.	78	47	31	25	17	8	9	2	3	1	5	5	1	21		
St. Benoit-Joseph Labre, Que.	78	40	38	22	13	9	6	3	-	1	7	5	3	12		
St. Casimir, Que.	30	16	14	31	12	19	1	1	1	2	10	16	-	17		
St. Césaire, Que.	26	16	10	24	14	10	5	3	-	-	9	7	-	23		
St. Eustache, Que.	28	17	11	30	16	14	3	1	-	-	13	13	-	25		
St. Félixien, Que.	54	36	18	27	13	14	4	3	2	-	7	11	2	25		
St. Gabriel de Brandon, Que.	42	21	21	26	13	13	2	-	-	-	11	13	1	21		
St. Georges E., Que.	26	16	10	11	8	3	2	-	1	-	5	3	1	16		
St. Jacques, Que.	34	17	17	31	19	12	5	3	2	-	12	9	-	1		
St. Jérôme, Que.	66	35	31	18	11	7	7	1	1	2	3	4	1	17		
St. Jérôme de Matane, Que.	177	102	75	54	28	26	6	6	2	-	20	20	4	49		
St. Joseph (Beauce Co.), Que.	35	20	15	23	10	13	-	5	2	-	8	8	-	22		
St. Joseph (Richelieu Co.), Que.	46	30	16	28	13	15	1	2	-	1	12	12	-	18		
St. Joseph de Grantham, Que.	206	106	100	34	13	21	9	13	1	1	3	7	5	51		
St. Joseph de la Rivière Blanche, Que.	39	20	19	5	3	2	3	1	-	1	-	-	1	4		
St. Marc des Carrières, Que.	32	16	16	10	7	3	1	-	1	-	5	3	2	10		
St. Pacôme, Que.	31	13	18	32	17	15	3	1	1	3	13	11	-	17		
St. Raymond, Que.	77	44	33	61	37	24	11	2	5	4	21	18	-	32		
St. Rémi, Que.	28	14	14	19	12	7	4	1	2	1	6	5	-	12		

TABLE 28—General summary of births, deaths and marriages in cities, towns and villages of 1,000 population and over, 1938—*concluded*

TABLEAU 28—Résumé général des naissances, décès et mariages dans les cités, villes et villages de 1,000 âmes et plus, 1938—*fin*

Cities, towns and villages Cités, villes et villages	Births (exclusive of stillbirths) Naissances (mort-nés exclus)			Deaths—Décès										Still- births Mort- nés	Mar- riages — Ma- riages
	Total	M.	F.	All ages — Tous Ages			Under 1 year — Moins de 1 an		1-4 years — 1-4 ans		5 years and over — 5 ans et plus				
				Total	M.	F.	M.	F.	M.	F.	M.	F.			
Villages—con.—fin.															
Ste Anne de Beaupré, Que.	51	26	25	28	15	13	5	2	-	-	10	11	-	25	
Ste Anne de Chicoutimi, Que.	42	23	19	21	13	8	7	1	1	2	5	5	1	15	
Ste Marie, Que.	50	22	28	21	14	7	2	1	1	-	11	6	1	22	
Sandon, Que.	47	13	34	8	5	3	3	-	-	-	2	3	-	33	
Shelburne, Ont.	40	24	16	20	7	13	-	1	-	-	7	12	2	13	
Stouffville, Ont.	49	27	22	36	18	18	1	-	-	-	17	18	3	22	
Swansea, Ont.	14	9	5	30	12	18	-	-	1	-	11	18	-	47	
Tavistock, Ont.	6	4	2	14	6	8	-	-	-	1	6	7	-	7	
Thurso, Que.	26	10	16	9	4	5	1	-	-	1	3	4	-	11	
Tweed, Ont.	15	7	8	16	8	8	-	2	-	1	8	5	-	13	
Val Brilliant, Que.	28	11	17	9	7	2	-	-	1	-	6	2	2	10	
Victoria Harbour, Ont.	17	7	10	5	4	1	1	-	-	-	3	1	-	8	
Ville Marie, Que.	50	29	21	33	18	15	3	3	-	-	15	12	2	11	
Waterford, Ont.	8	4	4	12	5	7	-	-	-	-	5	7	1	16	
Winchester, Ont.	12	5	7	21	13	8	-	-	-	-	13	8	2	19	
Winkler, Man.	152	73	79	13	6	7	1	2	1	-	4	5	2	21	

BIRTHS



NAISSANCES

TABLE 29—Births (exclusive of stillbirths) by months, classified as rural and urban for each province, 1938

TABLEAU 29—Naissances (mort-nés exclus) dans chaque mois, classifiées en rurales et urbaines, par province, 1938

Province, etc.	Total	Months—Mois											
		January Janvier	February Février	March Mars	April Avril	May Mai	June Juin	July Juillet	August Août	September Septembre	October Octobre	November Novembre	December Décembre
Canada⁽¹⁾	229,446	18,230	17,442	20,451	19,042	20,024	19,413	20,472	19,505	19,534	18,653	17,599	18,181
Rural—Rurales	101,962	8,142	7,767	9,241	9,177	8,891	8,671	9,130	8,438	8,580	8,203	7,744	7,978
Urban—Urbaines	127,484	10,088	9,675	11,210	10,765	11,133	10,742	11,342	11,067	10,954	10,450	9,855	10,203
Prince Edward Island	1,974	155	153	166	191	183	162	160	174	166	160	144	160
Rural—Rurales	1,401	110	106	111	150	133	120	111	119	105	122	99	115
Urban—Urbaines	573	45	47	55	41	50	42	49	55	61	38	45	45
Nova Scotia	12,241	942	924	1,088	1,068	1,066	1,033	1,049	1,048	1,039	1,040	937	1,007
Rural—Rurales	5,299	447	411	493	497	450	429	447	427	453	438	397	410
Urban—Urbaines	6,942	495	513	595	571	616	604	602	621	586	602	540	597
New Brunswick	11,447	871	861	1,018	1,072	1,018	1,014	1,015	980	951	908	843	896
Rural—Rurales	7,574	574	570	677	712	686	609	669	614	627	604	567	605
Urban—Urbaines	3,873	297	291	341	360	332	345	346	366	324	304	276	291
Quebec	78,145	6,189	5,887	7,114	6,913	6,899	6,541	6,955	6,572	6,611	6,179	5,963	6,322
Rural—Rurales	37,264	2,865	2,687	3,400	3,449	3,389	3,178	3,333	3,073	3,061	2,968	2,863	2,978
Urban—Urbaines	40,881	3,324	3,200	3,714	3,464	3,510	3,363	3,622	3,499	3,550	3,211	3,100	3,344
Ontario	65,564	5,225	5,010	5,761	5,554	5,802	5,569	5,823	5,539	5,686	5,348	5,082	5,165
Rural—Rurales	19,593	1,616	1,497	1,741	1,696	1,689	1,694	1,751	1,610	1,718	1,565	1,463	1,553
Urban—Urbaines	45,971	3,609	3,513	4,020	3,858	4,113	3,875	4,072	3,929	3,968	3,783	3,619	3,612
Manitoba	13,478	1,098	1,035	1,149	1,123	1,112	1,192	1,250	1,151	1,163	1,083	1,045	1,077
Rural—Rurales	6,586	548	538	598	583	522	595	575	548	569	512	501	497
Urban—Urbaines	6,892	550	497	551	540	590	597	675	603	594	571	544	580
Saskatchewan	18,230	1,471	1,433	1,628	1,566	1,507	1,489	1,690	1,645	1,549	1,543	1,360	1,349
Rural—Rurales	12,488	1,030	1,022	1,134	1,062	1,024	1,002	1,177	1,101	1,081	1,028	921	906
Urban—Urbaines	5,742	441	411	494	504	483	487	513	544	468	515	439	443
Alberta	15,891	1,270	1,198	1,429	1,364	1,406	1,355	1,398	1,351	1,261	1,354	1,248	1,257
Rural—Rurales	7,924	628	619	768	701	683	666	717	648	611	661	619	603
Urban—Urbaines	7,967	642	579	661	663	723	689	681	703	650	693	629	654
British Columbia	12,476	1,009	941	1,098	1,094	1,031	1,058	1,132	1,045	1,108	1,038	977	948
Rural—Rurales	3,833	324	317	319	327	315	318	350	298	335	305	314	311
Urban—Urbaines	8,643	685	624	779	764	716	740	782	747	773	733	663	637

(1) Exclusive of Yukon and the Northwest Territories, statistics for which are given in Appendix II—Ne comprend pas le Yukon et les Territoires du Nord-Ouest dont les statistiques sont données dans l'appendice II.

NOTE.—"Urban" includes cities, towns and villages of 1,000 population and over, "Rural" the remaining parts. The classification of cities, towns and villages is according to the Census of 1936 in the Prairie Provinces and according to the Census of 1931 in the other provinces.—"Urbaines" comprend les cités, villes et villages ayant une population de 1,000 âmes et au-dessus, le reste est inclus avec "Rurales". La classification des cités, villes et villages est selon le recensement de 1936 dans les provinces des Prairies et selon le recensement de 1931 dans les autres provinces.

TABLE 30—Total live births and live births in institutions showing the number of mothers non-resident in the province, 1938

TABLEAU 30—Total des naissances vivantes et naissances vivantes dans les institutions, montrant le nombre de mères non domiciliées dans la province, 1938

Province	All live births — Toutes naissances vivantes		In institutions — Dans les institutions	
	Total	Mothers non-resident in province — Mères non domiciliées dans la province	Total	Mothers non-resident in province — Mères non domiciliées dans la province
Canada ⁽¹⁾	229,446		90,414	
Prince Edward Island.....	1,974	7	367	1
Nova Scotia.....	12,241	38	4,293	23
New Brunswick.....	11,447	94	2,540	82
Quebec.....	78,145	91	10,016	46
Ontario.....	65,564	316	35,372	258
Manitoba.....	13,478	193	8,105	170
Saskatchewan.....	18,230	180	9,038	150
Alberta.....	15,891	167	10,696	153
British Columbia.....	12,476	65	9,987	59

⁽¹⁾ Exclusive of Yukon and the Northwest Territories, statistics for which are given in Appendix II—Ne comprend pas le Yukon et les Territoires du Nord-Ouest dont les statistiques sont données dans l'appendice II.

TABLE 31—Total stillbirths and stillbirths in institutions showing the number of mothers non-resident in the province, 1938

TABLEAU 31—Total des mort-nés et mort-nés dans les institutions, montrant le nombre de mères non domiciliées dans la province, 1938

Province	All stillbirths — Tous mort-nés		In institutions — Dans les institutions	
	Total	Mothers non-resident in province — Mères non domiciliées dans la province	Total	Mothers non-resident in province — Mères non domiciliées dans la province
Canada ⁽¹⁾	6,426		3,018	
Prince Edward Island.....	61	-	12	-
Nova Scotia.....	356	2	165	2
New Brunswick.....	314	3	124	3
Quebec.....	2,356	1	532	-
Ontario.....	2,015	15	1,271	14
Manitoba.....	347	2	240	2
Saskatchewan.....	370	2	205	2
Alberta.....	351	4	246	2
British Columbia.....	256	1	223	1

⁽¹⁾ Exclusive of Yukon and the Northwest Territories, statistics for which are given in Appendix II—Ne comprend pas le Yukon et les Territoires du Nord-Ouest dont les statistiques sont données dans l'appendice II.

TABLE 32—Plural births classified to show number of children born alive and stillborn by sex, for each province, 1938

TABLEAU 32—Naissances multiples classifiées selon les enfants vivants et les mort-nés, par sexe dans chaque province, 1938

Classification of births — Classification des naissances	Canada (1)	Prince Edward Island	Nova Scotia	New Brunswick	Quebec	Ontario	Manitoba	Saskatchewan	Alberta	British Columbia
Twin births—Naissances doubles (jumeaux).....	2,681	18	128	130	872	682	173	249	207	122
Two males (both living)—Deux garçons (tous deux vivants).....	813	8	44	40	282	212	57	74	59	37
One male and one female (both living)—Un garçon et une fille (tous deux vivants).....	856	2	32	40	333	203	59	84	59	44
Two females (both living)—Deux filles (toutes deux vivantes).....	778	6	36	40	274	198	40	67	78	36
One male living and one male stillborn—Un garçon vivant et un garçon mort-né.....	77	2	2	7	24	20	6	12	2	2
One male living and one female stillborn—Un garçon vivant et une fille mort-née.....	38	-	1	1	13	11	4	4	4	-
One male stillborn and one female living—Un garçon mort-né et une fille vivante.....	17	-	-	1	8	5	1	1	-	1
One female living and one female stillborn—Une fille vivante et une fille mort-née.....	48	-	6	1	15	15	3	3	3	2
Two males (both stillborn)—Deux garçons (tous deux mort-nés).....	29	-	3	-	13	8	3	1	1	-
One male and one female (both stillborn)—Un garçon et une fille (tous deux mort-nés).....	14	-	2	-	6	4	-	1	1	-
Two females (both stillborn)—Deux filles (toutes deux mort-nées).....	14	-	2	-	4	6	-	2	-	-
Triple births—Naissances triples.....	22	-	1	2	10	6	1	-	1	1
Three males (all living)—Trois garçons (tous vivants).....	4	-	-	-	2	1	-	-	-	1
Two males and one female (all living)—Deux garçons et une fille (tous vivants).....	5	-	-	-	4	-	-	-	1	-
One male and two females (all living)—Un garçon et deux filles (tous vivants).....	5	-	-	-	2	3	-	-	-	-
Three females (all living)—Trois filles (toutes vivantes).....	6	-	1	2	-	2	1	-	-	-
Two males living and one male stillborn—Deux garçons vivants et un garçon mort-né.....	1	-	-	-	1	-	-	-	-	-
One male living and two females stillborn—Un garçon vivant et deux filles mort-nées.....	1	-	-	-	1	-	-	-	-	-
Total multiple births—Total, naissances multiples.	No. 2,703	18	129	132	882	688	174	249	208	123
M.	2,794	22	133	136	1,018	709	196	264	190	126
F.	2,634	14	126	130	956	673	153	234	227	121
Total single live births—Total, naissances simples, enfants vivants.	No. 234,315	1,940	12,005	11,191	76,280	64,269	13,149	17,760	15,482	12,234
M.	113,235	1,012	6,155	5,692	39,383	32,944	6,737	9,133	7,910	6,262
F.	109,080	928	5,850	5,509	36,897	31,328	6,422	8,627	7,572	5,972
Total single stillbirths—Total, naissances simples, enfants mort-nés.	No. 6,129	59	333	304	2,247	1,928	327	342	338	251
M.	3,527	31	185	175	1,360	1,049	195	196	196	138
F.	2,602	28	148	129	887	879	132	146	140	113
Total confinements—Total des accouchements.....	233,147	2,017	12,467	11,677	79,509	66,885	13,650	18,351	16,033	12,608

(1) Exclusive of Yukon and the Northwest Territories, statistics for which are given in Appendix II—Ne comprend pas le Yukon et les Territoires du Nord-Ouest dont les statistiques sont données dans l'appendice II.

TABLE 33—Births (exclusive of still-births) to resident and non-resident mothers and births in institutions in cities and towns of 5,000 population and over, 1938

No.	Cities and towns — Cités et villes	All births—Toutes naissances			
		Total	Resident mothers — Mères domiciliées	Mothers non-resident in city or town where birth occurred and	
				Mères non domiciliées dans la cité ou ville de la naissance et	
				Resident in province — Domiciliées dans la province	Non- resident in province — Non domici- liées dans la province
Prince Edward Island—					
<i>City—Cité</i>					
1	Charlottetown.....	403	268	132	3
Nova Scotia—					
<i>Cities—Cités</i>					
2	Halifax.....	1,733	1,282	446	5
3	Sydney.....	590	510	80	—
<i>Towns—Villes</i>					
4	Amherst.....	179	151	21	7
5	Dartmouth.....	133	131	2	—
6	Gluce Bay.....	944	735	209	—
7	New Glasgow.....	448	155	290	3
8	New Waterford.....	297	259	38	—
9	North Sydney.....	226	175	51	—
10	Springhill.....	235	160	71	4
11	Stellarton.....	30	27	3	—
12	Sydney Mines.....	220	212	8	—
13	Truro.....	228	172	55	1
14	Yarmouth.....	201	136	63	2
New Brunswick—					
<i>Cities—Cités</i>					
15	Fredericton.....	260	174	84	2
16	Moncton.....	508	366	134	8
17	Saint John.....	1,284	912	359	13
<i>Towns—Villes</i>					
18	Cambellton.....	332	175	100	51
19	Edmundston.....	243	222	18	3
Quebec—					
<i>Cities—Cités</i>					
20	Cap de la Madeleine.....	273	271	2	—
21	Chicoutimi.....	561	539	22	—
22	Drummondville.....	249	236	13	—
23	Granby.....	318	315	3	—
24	Grand Mère.....	199	196	3	—
25	Hull.....	818	781	16	21
26	Joliette.....	288	281	7	—
27	Lachine.....	431	376	55	—
28	Lévis.....	225	204	20	1
29	Longueuil.....	54	54	—	—
30	Montreal.....	17,754	16,600	1,133	21
31	Outremont.....	57	53	4	—
32	Quebec.....	3,873	3,701	165	7
33	Rivière du Loup.....	164	156	8	—
34	St. Hyacinthe.....	406	373	33	—
35	St. Jean.....	295	269	26	—
36	St. Lambert.....	50	37	12	1
37	Shawingan Falls.....	510	508	4	—
38	Sherbrooke.....	841	683	155	3
39	Sorel.....	235	235	—	—
40	Theford Mines.....	358	355	3	—
41	Trois-Rivières.....	1,156	1,138	17	1
42	Valleyfield.....	324	299	24	1
43	Verdun.....	844	800	43	1
44	Westmount.....	248	34	213	1
<i>Towns—Villes</i>					
45	Jonquière.....	447	438	9	—
46	La Tuque.....	240	214	26	—
47	Lauzon.....	121	119	2	—
48	Magog.....	254	249	5	—
49	Rimouski.....	196	171	25	—
50	St. Jérôme.....	243	242	1	—
51	St. Laurent.....	82	82	—	—
52	Victoriaville.....	219	217	2	—

NOTE.—The classification of cities and towns is according to the Census of 1936 in the Prairie Provinces and according to the Census of 1931 in the other provinces.

TABLEAU 33—Naissances (mort-nés exclus) classifiées selon le domicile des mères et naissances dans les institutions dans les cités et villes de 5,000 âmes et plus, 1938

Births in institutions Naissances dans les institutions				Births elsewhere than in institutions Naissances ailleurs que dans les institutions				No.
Total	Resident mothers Mères domiciliées	Mothers non-resident in city or town where birth occurred and Mères non domiciliées dans la cité ou ville de la naissance et		Total	Resident mothers Mères domiciliées	Mothers non-resident in city or town where birth occurred and Mères non domiciliées dans la cité ou ville de la naissance et		
		Resident in province Domiciliées dans la province	Non-resident in province Non domiciliées dans la province			Resident in province Domiciliées dans la province	Non-resident in province Non domiciliées dans la province	
269	147	121	1	134	121	11	2	1
1,089	654	431	4	644	628	15	1	2
310	234	76	-	280	276	4	-	3
40	26	18	5	130	125	3	2	4
-	-	-	-	133	131	2	-	5
804	596	208	-	140	139	1	-	6
377	90	285	2	71	65	5	1	7
125	88	37	-	172	171	1	-	8
77	29	48	-	149	146	3	-	9
184	110	70	4	51	50	1	-	10
-	-	-	-	30	27	3	-	11
9	5	4	-	211	207	4	-	12
87	41	45	1	141	131	10	-	13
96	38	57	1	105	98	6	1	14
157	87	68	2	103	87	16	-	15
300	169	124	7	208	197	10	1	16
1,137	769	355	13	147	143	4	-	17
234	79	104	51	98	96	2	-	18
47	34	10	3	196	188	8	-	19
-	-	-	-	273	271	2	-	20
21	7	14	-	540	532	8	-	21
35	22	13	-	214	214	-	-	22
-	-	-	-	348	316	3	-	23
5	3	2	-	194	193	1	-	24
95	66	11	18	723	715	5	3	25
5	-	5	-	283	281	2	-	26
125	71	54	-	306	305	1	-	27
29	12	17	-	196	192	3	1	28
1	1	-	-	53	53	-	-	29
7,255	6,141	1,097	17	10,499	10,459	36	4	30
3	1	2	-	54	52	2	-	31
1,161	1,009	149	3	2,712	2,692	16	4	32
6	2	4	-	158	154	4	-	33
49	18	31	-	357	355	2	-	34
51	28	23	-	244	241	3	-	35
21	11	10	-	29	26	2	1	36
47	45	2	-	463	461	2	-	37
285	141	141	3	556	542	14	-	38
-	-	-	-	235	235	-	-	39
4	3	1	-	354	352	2	-	40
74	57	16	1	1,082	1,081	1	-	41
35	22	13	-	289	277	11	1	42
73	34	39	-	771	766	4	1	43
230	19	210	1	18	15	3	-	44
1	-	1	-	446	438	8	-	45
10	5	5	-	230	209	21	-	46
-	-	-	-	121	119	2	-	47
2	1	1	-	252	248	4	-	48
25	3	22	-	171	169	3	-	49
-	-	-	-	243	242	1	-	50
-	-	-	-	82	82	-	-	51
-	-	-	-	219	217	2	-	52

NOTE.—La classification des cités et villes est selon le recensement de 1930 dans les provinces des Prairies et selon le recensement de 1931 dans les autres provinces.

TABLE 33—Births (exclusive of stillbirths) to resident and non-resident mothers and births in institutions in cities and towns of 5,000 population and over, 1938—*continued*

No.	Cities and towns — Cités et villes	All births—Toutes naissances			
		Total	Resident mothers — Mères domiciliées	Mothers non-resident in city or town where birth occurred and — Mères non domiciliées dans la cité ou ville de la naissance et	
				Resident in province — Domiciliées dans la province	Non- resident in province — Non domici- liées dans la province
Ontario—					
<i>Cities—Cités</i>					
1	Belleville.....	493	250	241	2
2	Brantford.....	584	479	105	-
3	Chatham.....	764	333	431	-
4	Fort William.....	533	379	148	6
5	Galt.....	321	237	84	-
6	Guelph.....	331	227	104	-
7	Hamilton.....	2,980	2,528	459	2
8	Kingston.....	755	471	282	2
9	Kitchener.....	796	557	238	1
10	London.....	1,587	1,178	406	3
11	Niagara Falls.....	421	331	90	-
12	North Bay.....	416	316	94	6
13	Oshawa.....	582	480	102	-
14	Ottawa.....	3,140	2,460	549	131
15	Owen Sound.....	364	253	111	-
16	Peterborough.....	700	508	192	-
17	Port Arthur.....	649	420	229	-
18	St. Catharines.....	641	429	211	1
19	St. Thomas.....	410	233	176	1
20	Sarnia.....	489	359	129	1
21	Sault Ste. Marie.....	625	509	114	2
22	Stratford.....	425	246	179	-
23	Sudbury.....	1,325	1,038	286	1
24	Toronto.....	10,514	8,291	2,198	25
25	Welland.....	364	198	166	-
26	Windsor.....	2,220	1,920	298	2
27	Woodstock.....	283	181	101	1
<i>Towns—Villes</i>					
28	Barrie.....	228	135	92	1
29	Brampton.....	232	109	123	-
30	Brookville.....	344	205	135	4
31	Cobourg.....	147	77	70	-
32	Collingwood.....	176	91	84	1
33	Cornwall.....	612	407	189	16
34	Dundas.....	24	24	-	-
35	Eastview.....	157	154	3	-
36	Fort Erie.....	101	72	29	-
37	Fort Francis.....	160	125	34	1
38	Hawkesbury.....	213	189	8	16
39	Ingersoll.....	139	102	37	-
40	Kenora.....	285	180	102	3
41	Lindsay.....	242	113	129	-
42	Midland.....	192	117	75	-
43	Mimico.....	111	57	54	-
44	New Toronto.....	67	64	3	-
45	Orillia.....	305	167	137	1
46	Penbrooke.....	260	150	97	13
47	Port Colborne.....	83	81	2	-
48	Preston.....	66	58	8	-
49	Renfrew.....	151	90	60	1
50	Simcoe.....	344	122	221	1
51	Smiths Falls.....	169	126	43	-
52	Thorold.....	64	49	15	-
53	Timmins.....	873	799	70	4
54	Trenton.....	151	145	6	-
55	Waterloo.....	48	45	3	-
56	Whitby.....	18	18	-	-
Manitoba—					
<i>Cities—Cités</i>					
57	Brandon.....	252	172	77	3
58	Portage la Prairie.....	255	89	163	3
59	St. Boniface.....	1,321	239	1,065	17
60	Winnipeg.....	3,717	2,339	1,269	109
<i>Town—Ville</i>					
61	Transcona.....	15	14	-	1

TABLEAU 33—Naissances (mort-nés exclus) classifiées selon le domicile des mères, et naissances dans les institutions dans les cités et villes de 5,000 âmes et plus, 1938—*suite*

Births in institutions — Naissances dans les institutions				Births elsewhere than in institutions — Naissances ailleurs que dans les institutions				No.
Total	Resident mothers — Mères domiciliées	Mothers non-resident in city or town where birth occurred and — Mères non domiciliées dans la cité ou ville de la naissance et		Total	Resident mothers — Mères domiciliées	Mothers non-resident in city or town where birth occurred and — Mères non domiciliées dans la cité ou ville de la naissance et		
		Resident in province — Domiciliées dans la province	Non-resident in province — Non domiciliées dans la province			Resident in province — Domiciliées dans la province	Non-resident in province — Non domiciliées dans la province	
411	175	234	2	82	75	7	—	1
437	336	101	—	147	143	4	—	2
626	211	415	—	138	122	16	—	3
428	282	143	3	105	97	5	3	4
224	157	67	—	97	80	17	—	5
249	147	102	—	82	80	2	—	6
2,394	1,957	435	2	595	571	24	—	7
686	409	275	2	69	62	7	—	8
621	388	234	1	175	171	4	—	9
1,335	948	389	3	252	235	17	—	10
313	235	78	—	108	96	12	—	11
247	159	53	5	169	157	11	1	12
397	299	98	—	185	181	4	—	13
2,644	1,874	543	127	496	486	6	4	14
223	141	82	—	141	112	29	—	15
595	405	190	—	105	103	2	—	16
620	393	227	—	29	27	2	—	17
422	258	163	1	219	171	48	—	18
382	207	174	1	28	26	2	—	19
395	267	128	1	93	92	1	—	20
376	287	88	1	249	222	26	1	21
368	189	179	—	57	57	—	—	22
804	547	256	1	521	491	30	—	23
8,510	6,343	2,142	25	2,004	1,948	56	—	24
268	103	165	—	96	95	1	—	25
1,353	1,070	282	1	867	850	16	1	26
240	141	98	1	43	40	3	—	27
172	80	82	1	56	46	10	—	28
217	94	128	—	15	15	—	—	29
330	193	133	4	14	12	2	—	30
123	54	69	—	24	23	1	—	31
98	39	58	1	78	52	26	—	32
488	283	189	16	124	124	—	—	33
—	—	—	—	24	24	—	—	34
—	—	—	—	157	154	3	—	35
82	54	28	—	19	18	1	—	36
27	19	8	—	133	106	26	1	37
37	17	8	12	176	172	—	4	38
93	61	32	—	46	41	5	—	39
275	171	101	3	10	9	1	—	40
205	77	128	—	37	36	1	—	41
124	57	67	—	68	60	8	—	42
70	20	50	—	41	37	4	—	43
—	—	—	—	67	64	3	—	44
225	100	124	1	80	67	13	—	45
167	70	85	12	93	80	12	1	46
—	—	—	—	83	81	2	—	47
—	—	—	—	66	58	8	—	48
115	56	58	1	36	34	2	—	49
295	75	220	—	49	47	1	—	50
148	106	42	—	21	20	1	—	51
28	18	10	—	36	31	5	—	52
266	211	55	—	607	588	15	4	53
—	—	—	—	151	145	6	—	54
—	—	—	—	48	45	3	—	55
—	—	—	—	18	18	—	—	56
215	139	74	2	37	33	3	1	57
235	70	162	3	20	19	1	—	58
1,287	208	1,063	16	34	31	2	1	59
3,560	2,300	1,253	107	157	139	16	2	60
—	—	—	—	15	14	—	1	61

TABLE 33—Births (exclusive of stillbirths) to resident and non-resident mothers and births in institutions in cities and towns of 5,000 population and over, 1938—concluded

No.	Cities and towns — Cités et villes	All births—Toutes naissances			
		Total	Resident mothers — Mères domiciliées	Mothers non-resident in city or town where birth occurred and — Mères non domiciliées dans la cité ou ville de la naissance et	
				Resident in province — Domiciliées dans la province	Non- resident in province — Non domici- liées dans la province
Saskatchewan—					
<i>Cities—Cités</i>					
1	Moose Jaw	498	311	184	3
2	Prince Albert	513	212	301	-
3	Regina	1,343	911	421	11
4	Saskatoon	903	520	375	8
5	Swift Current	229	78	149	2
6	Weyburn	109	59	50	-
Alberta—					
<i>Cities—Cités</i>					
7	Calgary	1,655	1,198	439	18
8	Edmonton	2,804	1,604	1,175	25
9	Lethbridge	622	218	401	3
10	Medicine Hat	357	123	213	21
British Columbia—					
<i>Cities—Cités</i>					
11	Kamloops	269	104	163	2
12	Nanaimo	196	112	84	-
13	Nelson	235	126	109	-
14	Now Westminster	804	352	449	3
15	North Vancouver	180	104	85	-
16	Prince Rupert	121	82	39	-
17	Trail	357	278	79	-
18	Vancouver	4,095	3,495	576	24
19	Victoria	824	426	392	6

TABLEAU 33—Naissances (mort-nés exclus) classifiées selon le domicile des mères, et naissances dans les institutions dans les cités et villes de 5,000 âmes et plus, 1938—*fin*

Births in institutions Naissances dans les institutions				Births elsewhere than in institutions Naissances ailleurs que dans les institutions				No.
Total	Resident mothers Mères domiciliées	Mothers non-resident in city or town where birth occurred and Mères non domiciliées dans la cité ou ville de la naissance et		Total	Resident mothers Mères domiciliées	Mothers non-resident in city or town where birth occurred and Mères non domiciliées dans la cité ou ville de la naissance et		
		Resident in province Domiciliées dans la province	Non-resident in province Non domiciliées dans la province			Resident in province Domiciliées dans la province	Non-resident in province Non domiciliées dans la province	
477	292	182	3	21	19	2	-	1
479	181	298	-	34	31	3	-	2
1,294	868	415	11	49	43	6	-	3
794	416	370	8	109	104	5	-	4
196	48	146	2	33	30	3	-	5
89	39	50	-	20	20	-	-	6
1,612	1,162	432	18	43	36	7	-	7
2,747	1,558	1,165	24	57	46	10	1	8
615	214	398	3	7	4	3	-	9
324	110	195	19	33	13	18	2	10
289	104	163	2	-	-	-	-	11
175	97	78	-	21	15	6	-	12
227	123	104	-	8	3	5	-	13
788	338	447	3	16	14	2	-	14
180	96	84	-	9	8	1	-	15
118	80	38	-	3	2	1	-	16
353	274	79	-	4	4	-	-	17
3,522	2,955	545	22	573	540	31	2	18
797	403	388	6	27	23	4	-	19

TABLE 34—Births (exclusive of stillbirths) classified as legitimate or illegitimate, for provinces, cities and towns of 5,000 population and over, 1938

Provinces, cities and towns Provinces, cités et villes	Total births Total des naissances			Legitimate Légitimes			Illegitimate Illégitimes		
	Total	M.	F.	Total	M.	F.	Total	M.	F.
	Canada⁽¹⁾	229,416	117,862	111,584	226,218	113,063	107,155	9,228	4,799
Prince Edward Island.....	1,974	1,032	942	1,886	995	891	88	37	51
Nova Scotia.....	12,241	6,278	5,963	11,459	5,876	5,583	782	402	380
New Brunswick.....	11,447	5,810	5,637	11,012	5,580	5,432	435	230	205
Quebec.....	78,145	40,336	37,809	75,620	39,006	36,614	2,525	1,330	1,195
Ontario.....	65,584	33,605	31,959	62,503	32,022	30,481	3,061	1,583	1,478
Manitoba.....	13,478	6,910	6,568	12,975	6,640	6,335	503	270	233
Saskatchewan.....	18,230	9,381	8,849	17,589	9,047	8,542	641	334	307
Alberta.....	15,891	8,125	7,766	15,208	7,759	7,449	683	366	317
British Columbia.....	12,476	6,385	6,091	11,966	6,138	5,828	510	247	263
Cities and towns of 5,000 and over— Cités et villes de 5,000 et plus.....	101,193	52,148	49,045	94,795	48,785	46,010	6,398	3,363	3,035
Amherst, N.S.....	179	92	87	169	84	85	10	8	2
Barrie, Ont.....	228	107	121	215	103	112	13	4	9
Bellefleur, Ont.....	493	235	258	472	226	246	21	9	12
Brampton, Ont.....	232	112	120	227	109	118	5	3	2
Brandon, Man.....	252	137	115	246	133	113	6	4	2
Brantford, Ont.....	584	304	280	557	290	267	27	14	13
Brookville, Ont.....	344	189	155	329	184	145	15	5	10
Calgary, Alta.....	1,655	827	828	1,515	760	755	140	67	73
Campbellton, N.B.....	332	155	177	321	151	170	11	4	7
Cap de la Madeleine, Que.....	273	145	128	271	144	127	2	1	1
Charlottetown, P.E.I.....	403	201	202	367	183	184	36	18	18
Chatham, Ont.....	764	409	355	743	396	347	21	13	8
Chicoutimi, Que.....	561	281	280	560	281	279	1	—	1
Cobourg, Ont.....	147	75	72	137	68	69	10	7	3
Collingwood, Ont.....	176	97	79	169	94	75	7	3	4
Cornwall, Ont.....	612	319	293	586	304	282	26	15	11
Dartmouth, N.S.....	133	78	55	131	77	54	2	1	1
Drummondville, Que.....	249	133	116	246	130	116	3	3	—
Dundas, Ont.....	24	10	14	24	10	14	—	—	—
Eastview, Ont.....	157	76	81	155	75	80	2	1	1
Edmonton, Alta.....	2,804	1,396	1,408	2,514	1,230	1,284	290	166	124
Edmundston, N.B.....	243	106	137	240	104	136	3	2	1
Fort Erie, Ont.....	101	53	48	97	50	47	4	3	1
Fort Francis, Ont.....	160	89	71	154	84	70	6	5	1
Fort William, Ont.....	533	274	259	500	262	238	33	12	21
Fredericton, N.B.....	260	134	126	244	124	120	16	10	6
Galt, Ont.....	321	157	164	303	149	154	18	8	10
Glace Bay, N.S.....	944	491	453	908	471	437	36	20	16
Granby, Que.....	318	161	157	313	159	154	5	2	3
Grand Mère, Que.....	199	102	97	198	102	96	1	—	1
Queph, Ont.....	331	184	147	325	179	146	6	5	1
Halifax, N.S.....	1,733	864	869	1,570	790	780	163	74	89
Hamilton, Ont.....	2,989	1,510	1,479	2,820	1,425	1,395	169	85	84
Hawkesbury, Ont.....	213	113	100	204	108	96	9	5	4
Hull, Que.....	818	396	422	794	380	414	24	16	8
Ingersoll, Ont.....	139	68	71	137	67	70	2	1	1
Joliette, Que.....	288	142	146	284	139	145	4	3	1
Jonquière, Que.....	447	247	200	446	247	199	1	—	1
Kamloops, B.C.....	269	135	134	260	133	127	9	2	7
Kenora, Ont.....	285	147	138	277	143	134	8	4	4
Kingston, Ont.....	755	406	349	698	373	325	57	33	24
Ritchener, Ont.....	796	415	381	753	399	354	43	16	27
Lachine, Que.....	431	213	218	424	210	214	7	3	4
La Tuque, Que.....	240	127	113	238	125	113	2	2	—
Lauson, Que.....	121	61	60	121	61	60	—	—	—
Lethbridge, Alta.....	622	337	285	609	330	279	13	7	6
Lévis, Que.....	225	114	111	224	113	111	1	1	—
Lindsay, Ont.....	242	134	108	228	127	101	14	7	7
London, Ont.....	1,587	821	766	1,451	751	700	136	70	66
Longueuil, Que.....	54	28	26	54	28	26	—	—	—
Magog, Que.....	254	138	116	253	137	116	1	1	—
Medicine Hat, Alta.....	357	193	164	349	187	162	8	6	2
Midland, Ont.....	192	101	91	181	96	85	11	5	6
Mimico, Ont.....	114	55	56	111	55	56	—	—	—
Moncton, N.B.....	508	257	251	477	244	233	31	13	18
Montreal, Que.....	17,754	9,157	8,597	16,346	8,419	7,927	1,408	738	670
Moose Jaw, Sask.....	498	272	226	476	261	215	22	11	11
Nanaimo, B.C.....	196	101	95	192	99	93	4	2	2
Nelson, B.C.....	235	123	112	222	116	106	13	7	6
New Glasgow, N.S.....	448	215	233	421	200	221	27	15	12
New Toronto, Ont.....	67	41	26	66	40	26	1	1	—

(1) Exclusive of Yukon and the Northwest Territories statistics for which are given in Appendix II.

NOTE—The classification of cities and towns is according to the Census of 1936 in the Prairie Provinces and according to the Census of 1931 in the other provinces.

TABLEAU 34—Naissances (mort-nés exclus) classifiées comme légitimes ou illégitimes par province, cité et ville de 5,000 âmes et plus, 1938

Provinces, cities and towns Provinces, cités et villes	Total births Total des naissances			Legitimate Légitimes			Illegitimate Illégitimes		
	Total	M.	F.	Total	M.	F.	Total	M.	F.
	Cities and towns of 5,000 and over— Cités et villes de 5,000 et plus—fin								
New Waterford, N.S.	297	158	139	282	149	133	15	9	6
New Westminster, B.C.	804	416	388	781	401	380	23	15	8
Ningura Falls, Ont.	421	218	203	400	207	199	15	11	4
North Bay, Ont.	416	209	207	393	195	198	23	14	9
North Sydney, N.S.	226	115	111	212	107	105	14	8	6
North Vancouver, B.C.	189	93	96	188	92	96	1	1	—
Orillia, Ont.	305	158	147	284	145	139	21	13	8
Oshawa, Ont.	582	326	256	565	315	250	17	11	6
Ottawa, Ont.	3,140	1,555	1,585	2,890	1,427	1,463	250	128	122
Outremont, Que.	57	26	31	53	24	29	4	2	2
Owen Sound, Ont.	364	162	202	350	154	196	14	8	6
Pembroke, Ont.	200	134	126	248	129	119	12	5	7
Peterborough, Ont.	701	378	322	670	360	310	30	18	12
Portage la Prairie, Man.	255	127	128	248	125	123	7	2	5
Port Arthur, Ont.	649	313	336	605	297	308	44	16	28
Port Colborne, Ont.	83	48	35	79	46	33	4	2	2
Preston, Ont.	66	41	25	65	40	25	1	1	—
Prince Albert, Sask.	513	293	220	500	282	218	13	11	2
Prince Rupert, B.C.	121	68	53	116	65	51	5	3	2
Quebec, Que.	3,873	1,979	1,894	3,294	1,667	1,627	579	312	267
Regina, Sask.	1,343	702	641	1,177	620	557	166	82	84
Renfrew, Ont.	151	71	80	148	70	78	3	1	2
Rimouski, Que.	196	104	92	192	101	91	4	3	1
Rivière du Loup, Que.	164	78	86	161	78	83	3	—	3
St. Boniface, Man.	1,321	657	664	1,302	648	654	19	9	10
St. Catharines, Ont.	641	327	314	625	318	307	16	9	7
St. Hyacinthe, Que.	406	212	194	398	207	191	8	5	3
St. Jean, Que.	295	158	137	290	155	135	5	3	2
St. Jérôme, Que.	243	141	102	243	141	102	—	—	—
St. Lambert, Que.	50	24	26	50	24	26	—	—	—
St. Laurent, Que.	82	38	44	82	38	44	—	—	—
St. Thomas, Ont.	410	213	197	400	207	193	10	6	4
Saint John, N.B.	1,284	662	622	1,142	579	563	142	83	59
Sarnia, Ont.	489	246	243	464	236	228	25	10	15
Saskatoon, Sask.	903	467	436	805	409	396	98	58	40
Sault Ste Marie, Ont.	625	327	298	596	312	284	29	15	14
Shawinigan Falls, Que.	510	261	249	507	259	248	3	2	1
Sherbrooke, Que.	841	434	407	824	424	400	17	10	7
Simcoe, Ont.	344	179	165	332	173	159	12	6	6
Smiths Falls, Ont.	169	97	72	161	92	69	8	5	3
Sorel, Que.	235	121	114	234	121	113	1	—	1
Springhill, N.S.	235	109	126	227	106	121	8	3	5
Stellarton, N.S.	30	16	14	29	16	13	1	—	1
Stratford, Ont.	425	222	203	409	216	193	16	6	10
Sudbury, Ont.	1,325	715	610	1,250	677	573	75	38	37
Swift Current, Sask.	229	115	114	223	111	112	6	4	2
Sydney, N.S.	590	334	256	543	306	237	47	28	19
Sydney Mines, N.S.	220	128	92	208	122	86	12	6	6
Theftord Mines, Que.	358	170	188	355	169	186	3	1	2
Thorold, Ont.	64	29	35	58	25	33	6	4	2
Timmins, Ont.	873	447	426	839	432	407	34	15	19
Toronto, Ont.	10,514	5,460	5,054	9,749	5,059	4,690	765	401	364
Transcona, Man.	15	6	9	15	6	9	—	—	—
Trail, B.C.	357	181	176	350	178	172	7	3	4
Trenton, Ont.	151	76	75	147	73	74	4	3	1
Trois-Rivières, Que.	1,156	626	530	1,097	596	501	59	30	29
Truro, N.S.	228	116	112	210	108	102	18	8	10
Valleyfield, Que.	324	172	152	319	171	148	5	1	4
Vancouver, B.C.	4,095	2,143	1,952	3,870	2,028	1,842	225	115	110
Verdon, Que.	844	433	411	838	432	406	6	1	5
Victoria, B.C.	824	414	410	792	399	393	32	15	17
Victoriaville, Que.	219	115	104	218	114	104	1	1	—
Waterloo, Ont.	48	26	22	47	26	21	1	—	1
Welland, Ont.	364	186	178	352	184	168	12	2	10
Westmount, Que.	248	139	109	243	138	105	5	1	4
Weyburn, Sask.	109	61	48	109	61	48	—	—	—
Whitby, Ont.	18	10	8	17	10	7	1	—	1
Windsor, Ont.	2,220	1,147	1,073	2,098	1,072	1,026	122	75	47
Winnipeg, Man.	3,717	1,917	1,800	3,453	1,772	1,681	264	145	119
Woodstock, Ont.	283	139	144	270	135	135	13	4	9
Yarmouth, N.S.	201	100	101	176	85	91	25	16	10

(1) Ne comprend pas le Yukon et les Territoires du Nord-Ouest dont les statistiques sont données dans l'appendice II. Note—La classification des cités et villes est selon le recensement de 1936 dans les provinces des Prairies et selon le recensement de 1931 dans les autres provinces.

TABLE 35—Births (exclusive of stillbirths) classified according to ages of parents, 1938—*continued*

PRINCE EDWARD ISLAND

No.	Age of father — Age du père	Total	Age of mother																
			12	13	14	15	16	17	18	19	20	21	22	23	24	25	26	27	28
1	Under 16 years— Moins de 16 ans.	-	-	-	-	-	-	-	-	-	-	-	-	-	-	-	-	-	-
2	16 years—ans.	-	-	-	-	-	-	-	-	-	-	-	-	-	-	-	-	-	-
3	17 " "	-	-	-	-	-	-	-	-	-	-	-	-	-	-	-	-	-	-
4	18 " "	6	-	-	-	1	1	1	1	1	1	1	1	1	1	1	1	1	1
5	19 " "	11	-	-	-	1	3	3	3	3	3	3	3	3	3	3	3	3	3
6	20 " "	16	-	-	-	1	1	2	2	5	3	2	2	2	2	2	2	2	2
7	21 " "	34	-	-	-	1	3	7	6	4	5	6	2	2	2	2	2	2	2
8	22 " "	44	-	1	-	-	6	3	2	5	10	5	4	1	3	2	2	2	1
9	23 " "	59	-	-	-	-	2	4	12	11	10	10	4	1	4	4	4	4	1
10	24 " "	71	-	-	-	-	2	1	10	5	12	14	11	6	3	3	3	3	1
11	25 " "	87	-	-	-	1	1	2	5	7	5	13	11	8	8	11	5	3	5
12	26 " "	80	-	-	-	1	4	3	3	3	9	12	12	7	9	7	4	4	4
13	27 " "	89	-	-	-	1	1	3	8	8	11	8	5	12	15	6	6	6	5
14	28 " "	116	-	-	-	-	3	3	9	4	9	9	9	15	14	8	17	8	8
15	29 " "	88	-	-	-	1	1	1	1	8	12	9	7	4	4	6	8	8	5
16	30 " "	98	-	-	-	-	1	1	3	3	9	10	13	9	12	9	9	7	7
17	31 " "	93	-	-	-	-	-	1	2	7	7	8	7	11	8	8	3	9	9
18	32 " "	78	-	-	-	-	2	1	2	2	2	7	8	4	8	8	9	9	9
19	33 " "	84	-	-	-	-	-	2	2	2	1	2	4	5	7	7	3	7	7
20	34 " "	87	-	-	-	-	-	-	2	2	4	1	1	3	7	5	5	5	5
21	35 " "	89	-	-	-	-	-	-	-	1	1	1	1	9	1	1	1	1	6
22	36 " "	56	-	-	-	-	-	-	-	1	2	2	2	2	5	4	3	3	1
23	37 " "	65	-	-	-	-	-	1	2	2	2	2	2	2	1	3	2	3	3
24	38 " "	80	-	-	-	1	-	1	1	1	1	1	1	3	2	5	2	2	1
25	39 " "	62	-	-	-	-	-	-	-	1	1	1	1	1	1	2	-	-	4
26	40 " "	50	-	-	-	-	-	-	-	-	-	1	2	1	-	1	1	1	1
27	41 " "	45	-	-	-	-	-	-	-	-	-	-	1	1	2	1	1	1	1
28	42 " "	60	-	-	-	-	-	1	-	-	1	-	1	3	1	1	1	1	4
29	43 " "	31	-	-	-	-	-	-	-	-	1	-	-	-	-	1	-	-	1
30	44 " "	35	-	-	-	-	-	-	-	-	1	-	1	-	-	1	1	-	1
31	45 " "	27	-	-	-	-	-	-	-	-	1	1	-	-	-	-	-	-	-
32	46 " "	30	-	-	-	-	-	-	-	-	1	-	-	-	1	-	-	-	-
33	47 " "	37	-	-	-	-	-	-	-	-	2	-	-	1	1	-	-	-	1
34	48 " "	23	-	-	-	-	-	-	-	-	-	-	-	-	-	1	-	-	1
35	49 " "	18	-	-	-	-	-	-	-	-	-	-	-	-	-	-	-	-	1
36	50 " "	17	-	-	-	-	-	-	-	-	-	-	-	1	-	-	-	-	-
37	51 " "	7	-	-	-	-	-	-	-	-	2	-	-	-	1	-	-	-	-
38	52 " "	11	-	-	-	-	-	-	-	-	-	2	-	-	-	-	-	-	-
39	53 " "	6	-	-	-	-	-	-	-	-	-	-	-	-	-	-	-	-	-
40	54 " "	5	-	-	-	-	-	-	-	-	-	-	-	-	-	-	-	-	-
41	55 " "	2	-	-	-	-	-	-	-	-	-	-	-	-	-	-	-	-	-
42	56 " "	4	-	-	-	-	-	-	-	-	-	-	-	-	-	-	-	-	-
43	57 " "	4	-	-	-	-	-	-	-	-	-	-	-	-	-	-	-	-	-
44	58 " "	3	-	-	-	-	-	-	-	-	-	-	-	-	-	-	-	-	-
45	59 " "	2	-	-	-	-	-	-	-	-	-	-	-	-	-	-	-	-	-
46	60 " "	1	-	-	-	-	-	-	-	-	-	-	-	-	-	-	-	-	-
47	61 " "	1	-	-	-	-	-	-	-	-	-	-	-	-	-	-	-	-	-
48	62 " "	1	-	-	-	-	-	-	-	-	-	-	-	-	-	-	-	-	-
49	63 " "	2	-	-	-	-	-	-	-	-	-	-	-	-	-	-	-	-	-
50	64 " "	1	-	-	-	-	-	-	-	-	-	-	-	-	-	-	-	-	-
51	65 and over—et plus	2	-	-	-	-	-	-	-	-	-	-	-	-	-	-	-	-	-
52	Not stated—Non donné.	-	-	-	-	-	-	-	-	-	-	-	-	-	-	-	-	-	-
	Children born to married mothers— Enfants légitimes.	1,886	-	-	1	-	5	18	33	57	76	106	117	113	111	119	101	88	90
	Children born to unmarried mothers— Enfants illégitimes.	88	-	-	2	6	6	6	10	6	10	11	7	6	3	-	2	2	2
	Children born to all mothers—Légitimes et illégitimes.	1,974	-	-	1	2	11	24	39	67	82	116	128	120	117	122	101	90	92

TABLE 35—Births (exclusive of stillbirths) classified according to ages of parents, 1936—continued

NOVA SCOTIA

No.	Age of father — Age du père	Total	Age of mother																
			12	13	14	15	16	17	18	19	20	21	22	23	24	25	26	27	28
1	Under 16 years— Moins de 16 ans.....	—	—	—	—	—	—	—	—	—	—	—	—	—	—	—	—	—	—
2	16 years—ans.....	2	—	—	—	1	1	—	—	—	—	—	—	—	—	—	—	—	—
3	17 " ".....	2	—	—	—	1	1	—	—	—	—	—	—	—	—	—	—	—	—
4	18 " ".....	24	—	—	—	4	7	5	1	4	1	—	—	—	—	—	—	—	—
5	19 " ".....	63	—	—	6	9	12	14	11	14	8	1	—	—	—	—	—	—	—
6	20 " ".....	141	—	—	1	3	21	32	26	21	14	6	3	8	2	—	—	—	1
7	21 " ".....	222	—	—	3	6	12	38	34	39	34	26	11	6	8	2	—	—	4
8	22 " ".....	385	—	—	2	2	9	22	47	64	77	55	24	12	2	8	5	3	4
9	23 " ".....	420	—	—	3	3	18	45	42	55	62	60	51	43	16	5	5	5	8
10	24 " ".....	559	—	—	1	2	4	16	26	58	66	70	84	73	67	44	18	12	8
11	25 " ".....	620	—	—	—	2	9	32	51	66	68	87	73	79	61	33	25	15	20
12	26 " ".....	616	—	—	—	2	8	13	29	52	91	71	71	82	59	52	31	20	33
13	27 " ".....	669	—	—	—	3	4	11	19	27	43	48	103	80	68	66	59	34	33
14	28 " ".....	647	—	—	—	—	6	9	15	43	47	57	57	73	76	66	48	57	57
15	29 " ".....	654	—	—	—	—	1	1	7	19	18	42	29	66	70	66	76	66	68
16	30 " ".....	654	—	—	—	—	3	10	8	22	21	42	51	51	61	61	85	55	71
17	31 " ".....	525	—	—	—	—	1	4	5	11	21	37	32	32	46	46	46	49	49
18	32 " ".....	493	—	—	—	—	2	3	7	8	15	22	17	28	36	42	41	55	55
19	33 " ".....	467	—	—	—	—	1	4	3	12	10	20	25	27	32	31	49	49	49
20	34 " ".....	479	—	—	—	—	3	3	8	9	8	12	16	23	25	29	44	46	46
21	35 " ".....	379	—	—	—	—	2	1	5	3	5	6	10	14	24	20	24	31	31
22	36 " ".....	339	—	—	—	—	1	1	2	4	6	14	8	13	8	18	18	15	15
23	37 " ".....	358	—	—	—	—	1	1	—	—	5	4	10	14	13	19	21	18	18
24	38 " ".....	381	—	—	—	—	1	—	—	4	5	4	11	11	13	18	19	21	21
25	39 " ".....	285	—	—	—	—	—	—	1	1	3	4	2	8	10	16	10	10	10
26	40 " ".....	292	—	—	—	—	—	—	1	—	3	4	5	2	4	14	7	13	13
27	41 " ".....	213	—	—	—	—	—	—	—	1	2	5	4	2	3	8	8	6	6
28	42 " ".....	242	—	—	—	—	—	—	—	—	2	2	1	5	6	10	6	6	6
29	43 " ".....	207	—	—	—	—	—	—	—	—	2	1	4	5	2	4	5	7	7
30	44 " ".....	165	—	—	—	—	—	—	1	2	4	—	1	4	4	3	5	2	2
31	45 " ".....	153	—	—	—	—	—	1	—	—	—	—	3	2	3	3	3	5	5
32	46 " ".....	119	—	—	—	—	—	—	—	—	1	—	—	1	2	5	3	4	4
33	47 " ".....	101	—	—	—	—	—	—	—	—	1	—	2	1	1	2	2	1	1
34	48 " ".....	88	—	—	—	—	—	—	—	—	—	—	—	1	2	2	2	4	4
35	49 " ".....	100	—	—	—	—	—	—	—	—	—	—	—	3	2	1	—	4	4
36	50 " ".....	80	—	—	—	—	—	—	—	—	1	—	2	—	1	—	1	2	2
37	51 " ".....	41	—	—	—	—	—	—	—	—	—	—	—	2	—	1	—	—	—
38	52 " ".....	54	—	—	—	—	—	—	—	—	—	—	—	—	—	—	1	—	2
39	53 " ".....	47	—	—	—	—	—	—	—	—	—	—	—	—	—	—	—	1	—
40	54 " ".....	20	—	—	—	—	—	—	1	—	—	—	—	1	—	—	—	—	—
41	55 " ".....	24	—	—	—	—	—	—	—	—	—	—	—	—	—	2	—	—	2
42	56 " ".....	14	—	—	—	—	—	—	—	—	—	—	—	—	—	1	—	—	—
43	57 " ".....	20	—	—	—	—	—	—	—	—	—	—	—	—	—	—	—	1	—
44	58 " ".....	16	—	—	—	—	—	—	—	—	1	—	—	—	—	—	—	—	—
45	59 " ".....	7	—	—	—	—	—	—	—	—	—	—	—	—	—	—	1	—	—
46	60 " ".....	9	—	—	—	—	—	—	—	—	—	—	—	—	—	—	1	—	—
47	61 " ".....	6	—	—	—	—	—	—	—	—	—	—	—	—	—	—	—	—	—
48	62 " ".....	7	—	—	—	—	—	—	—	—	1	—	—	—	—	—	—	—	—
49	63 " ".....	6	—	—	—	—	—	—	—	—	—	—	—	—	—	—	—	—	—
50	64 " ".....	1	—	—	—	—	—	—	—	—	—	—	—	—	—	—	—	—	—
51	65 and over—et plus	16	—	—	—	—	—	—	—	—	—	—	—	—	—	—	—	—	—
52	Not stated—Non donné.....	3	—	—	—	—	—	—	—	—	—	1	—	—	—	—	—	—	—
	Children born to married mothers— Enfants légitimes.....	11,458	—	—	3	15	46	155	314	410	559	678	700	712	756	694	696	602	635
	Children born to unmarried mothers— Enfants illégitimes.....	782	—	—	4	12	49	68	82	99	75	77	63	55	35	19	22	23	14
	Children born to all mothers—Légitimes et illégitimes.....	12,241	—	—	7	27	95	223	396	509	634	755	823	767	791	713	718	625	649

TABLE 35—Births (exclusive of stillbirths) classified according to ages of parents, 1938—continued

NEW BRUNSWICK

No.	Age of father — Age du père	Total	Age of mother																
			12	13	14	15	16	17	18	19	20	21	22	23	24	25	26	27	28
1	Under 16 years— Moins de 16 ans	-	-	-	-	-	-	-	-	-	-	-	-	-	-	-	-	-	-
2	16 years—ans	3	-	-	1	1	-	1	-	-	-	-	-	-	-	-	-	-	-
3	17 " "	7	-	-	-	-	2	2	1	1	-	-	1	-	-	-	-	-	-
4	18 " "	24	-	-	2	1	5	3	1	1	3	2	1	3	1	-	-	-	-
5	19 " "	46	-	-	2	4	4	11	8	2	6	4	1	2	-	-	1	-	-
6	20 " "	103	-	-	1	5	6	26	16	17	17	5	3	5	-	-	-	1	-
7	21 " "	201	-	-	-	4	20	26	31	41	25	23	9	6	7	4	2	2	2
8	22 " "	395	-	-	1	4	15	35	39	45	43	44	24	23	18	4	3	3	3
9	23 " "	370	-	-	-	1	9	10	32	40	72	54	41	52	21	14	10	4	5
10	24 " "	516	1	-	-	3	13	32	54	59	65	72	57	59	40	21	7	11	11
11	25 " "	490	-	-	-	1	2	12	30	32	54	60	57	63	47	39	33	20	14
12	26 " "	546	-	-	-	1	13	22	31	34	59	75	74	72	44	55	16	15	15
13	27 " "	601	-	-	-	3	9	14	32	41	47	58	77	71	55	57	39	30	30
14	28 " "	648	-	-	1	-	5	17	20	33	41	65	73	68	58	50	66	52	52
15	29 " "	582	-	-	-	-	7	8	21	20	23	41	48	68	56	56	56	51	51
16	30 " "	556	-	-	-	1	1	8	12	20	27	30	43	48	51	46	50	55	55
17	31 " "	507	-	-	-	1	-	2	4	14	19	21	34	30	39	55	44	57	57
18	32 " "	529	-	-	-	-	2	7	6	17	12	31	26	48	27	37	50	46	46
19	33 " "	454	-	-	-	-	-	3	5	12	8	18	25	30	31	21	35	43	43
20	34 " "	447	-	-	-	-	2	2	3	6	4	11	18	28	19	21	27	44	44
21	35 " "	394	-	-	-	1	2	3	2	6	6	11	17	9	28	19	14	32	32
22	36 " "	330	-	-	-	-	1	3	2	2	2	7	6	6	7	18	15	19	19
23	37 " "	361	-	-	1	1	2	2	3	3	2	4	11	11	8	14	20	14	14
24	38 " "	409	-	-	-	-	-	1	4	5	3	8	5	12	5	12	23	30	30
25	39 " "	334	-	-	-	-	-	1	1	2	1	4	-	5	9	9	11	13	13
26	40 " "	327	-	-	-	-	-	1	1	2	2	3	1	6	7	4	5	5	5
27	41 " "	232	-	-	-	-	1	1	1	1	1	2	3	3	5	7	7	7	7
28	42 " "	244	-	-	-	-	-	1	1	-	-	-	2	3	2	5	6	6	6
29	43 " "	211	-	-	-	-	-	-	-	1	1	-	1	2	3	4	3	3	3
30	44 " "	183	-	-	-	-	-	-	-	2	1	-	4	2	1	3	4	1	1
31	45 " "	160	-	-	-	-	-	-	-	-	1	1	4	1	3	1	2	3	3
32	46 " "	145	-	-	-	-	-	1	1	1	-	3	2	1	1	4	1	1	1
33	47 " "	106	-	-	-	-	-	-	1	1	1	1	1	2	3	3	2	2	2
34	48 " "	110	-	-	-	-	-	-	1	-	2	-	1	2	3	1	1	1	1
35	49 " "	84	-	-	-	-	-	-	-	-	-	-	1	1	1	2	2	2	2
36	50 " "	86	-	-	-	-	-	-	1	-	-	-	1	1	1	2	2	2	2
37	51 " "	46	-	-	-	-	-	-	-	1	-	-	-	1	1	1	1	1	1
38	52 " "	66	-	-	-	-	-	-	-	-	-	-	-	-	1	1	1	1	1
39	53 " "	34	-	-	-	-	-	-	-	-	1	-	-	1	-	-	-	-	2
40	54 " "	28	-	-	-	-	-	2	-	-	-	-	-	1	-	-	-	-	1
41	55 " "	32	-	-	-	-	-	-	-	-	-	-	-	-	-	2	-	-	1
42	56 " "	17	-	-	-	-	-	-	-	-	-	-	1	-	-	-	-	-	1
43	57 " "	12	-	-	-	-	-	-	-	-	-	-	-	-	-	-	-	-	-
44	58 " "	21	-	-	-	-	1	-	-	-	-	-	-	-	-	-	-	-	-
45	59 " "	10	-	-	-	-	-	-	-	-	-	1	-	-	-	-	-	-	-
46	60 " "	11	-	-	-	-	-	-	-	-	-	-	-	-	-	-	-	-	1
47	61 " "	4	-	-	-	-	-	-	-	-	-	-	-	-	-	-	1	-	-
48	62 " "	9	-	-	-	-	-	-	-	-	-	-	-	-	1	-	-	-	-
49	63 " "	7	-	-	-	-	-	-	1	-	-	-	-	1	-	-	-	2	-
50	64 " "	11	-	-	-	-	-	1	-	-	-	-	-	1	-	-	-	-	-
51	65 and over—et plus	21	-	-	-	-	-	-	-	-	-	-	-	1	1	-	1	-	2
52	Not stated — Non donné	2	-	-	-	-	-	-	-	-	-	-	-	-	-	-	-	-	-
Children born to married mothers— Enfants légitimes		11,012	1	-	10	41	122	296	373	515	529	645	689	700	589	581	546	578	
Children born to unmarried mothers— Enfants illégitimes		435	-	2	10	16	31	43	34	54	40	36	34	15	19	13	12	13	
Children born to all mothers—Légitimes et illégitimes		11,447	1	-	2	20	57	163	329	497	569	681	723	715	608	594	558	591	

TABLE 35—Births (exclusive of stillbirths) classified according to ages of parents, 1938—continued

QUEBEC

No.	Age of father — Age du père	Total	Age of mother																
			12	13	14	15	16	17	18	19	20	21	22	23	24	25	26	27	28
			1 Under 16 years— Moins de 16 ans.....	-	-	-	-	-	-	-	-	-	-	-	-	-	-	-	-
2 16 years—ans.....	7	-	-	-	1	2	-	-	-	-	-	-	-	-	-	-	-	-	
3 17 " ".....	31	-	-	1	5	7	3	4	4	3	2	1	-	-	-	-	-	-	
4 18 " ".....	88	-	-	1	7	9	15	14	15	5	6	7	4	1	1	-	-	-	
5 19 " ".....	294	-	-	1	12	27	38	42	42	56	19	22	6	7	11	3	4	1	
6 20 " ".....	637	-	-	1	5	6	29	72	93	104	96	85	49	38	20	18	7	3	
7 21 " ".....	1,182	-	-	1	3	25	39	74	127	182	176	185	142	71	58	35	23	14	
8 22 " ".....	1,706	-	-	-	3	9	34	96	118	214	237	202	250	167	101	67	37	32	
9 23 " ".....	2,485	-	-	-	-	15	45	74	134	250	322	349	367	357	228	114	86	56	
10 24 " ".....	3,096	-	-	-	3	10	31	72	132	240	334	411	438	412	399	232	151	86	
11 25 " ".....	3,663	-	-	-	-	1	9	23	76	102	208	299	390	495	513	435	439	261	
12 26 " ".....	4,013	-	-	-	2	7	30	44	85	146	250	347	476	476	486	478	478	295	
13 27 " ".....	4,569	-	-	-	-	2	13	48	70	144	236	318	442	507	524	562	503	459	
14 28 " ".....	4,327	-	-	-	1	2	6	29	55	93	170	220	312	345	463	502	481	497	
15 29 " ".....	4,613	-	-	-	2	4	10	22	40	93	112	185	267	352	417	471	459	579	
16 30 " ".....	3,988	-	-	-	-	1	12	9	24	51	100	127	171	232	280	382	416	440	
17 31 " ".....	4,201	-	-	-	-	1	3	8	16	35	75	127	159	171	258	339	386	471	
18 32 " ".....	3,998	-	-	-	-	2	4	5	20	34	42	83	119	144	184	252	320	410	
19 33 " ".....	3,607	-	-	-	-	2	1	5	5	23	38	53	84	123	117	145	196	318	
20 34 " ".....	3,398	-	-	-	-	1	1	5	7	23	27	38	44	87	115	149	153	219	
21 35 " ".....	3,002	-	-	-	1	2	-	4	7	16	17	32	42	50	85	102	118	158	
22 36 " ".....	2,925	-	-	-	-	1	1	3	8	8	17	25	46	59	55	81	128	123	
23 37 " ".....	3,284	-	-	-	-	-	-	5	3	5	10	24	26	53	60	70	95	148	
24 38 " ".....	2,351	-	-	1	-	-	-	4	-	4	3	9	20	22	29	43	33	79	
25 39 " ".....	2,360	-	-	-	-	-	-	2	2	4	9	5	13	24	25	28	43	62	
26 40 " ".....	1,765	-	-	-	-	-	-	2	1	1	5	7	12	12	15	16	35	32	
27 41 " ".....	1,847	-	-	-	1	-	1	1	2	3	2	5	5	5	13	17	18	30	
28 42 " ".....	1,538	-	-	-	-	-	-	1	-	-	2	5	7	3	5	14	11	19	
29 43 " ".....	1,226	-	-	-	-	-	-	1	2	2	2	4	3	9	13	6	16	10	
30 44 " ".....	1,096	-	-	-	-	-	-	-	1	1	2	1	4	6	6	16	8	12	
31 45 " ".....	790	-	-	-	-	-	-	1	-	-	2	2	3	1	3	3	8	4	
32 46 " ".....	738	-	-	-	-	-	-	-	-	1	2	4	1	3	4	4	3	7	
33 47 " ".....	622	-	-	-	-	-	1	3	1	3	-	1	1	3	1	3	6	7	
34 48 " ".....	500	-	-	-	-	-	-	-	1	3	-	1	1	2	-	7	4	8	
35 49 " ".....	369	-	-	-	-	-	-	-	-	1	-	2	-	3	4	-	7	7	
36 50 " ".....	218	-	-	-	-	-	-	-	-	-	3	-	-	2	3	4	-	1	
37 51 " ".....	236	-	-	-	-	-	-	2	-	-	-	-	3	-	-	-	4	1	
38 52 " ".....	184	-	-	-	-	-	-	1	-	1	-	-	-	2	-	2	1	4	
39 53 " ".....	121	-	-	-	-	-	-	1	-	-	-	-	-	1	-	1	-	2	
40 54 " ".....	103	-	-	-	-	-	-	-	-	-	1	-	-	-	2	1	-	2	
41 55 " ".....	62	-	-	-	-	-	-	-	-	-	-	1	-	-	-	1	-	1	
42 56 " ".....	50	-	-	-	-	-	-	-	-	-	1	-	-	-	1	-	-	-	
43 57 " ".....	45	-	-	-	-	-	-	1	-	-	1	-	1	-	-	-	-	-	
44 58 " ".....	34	-	-	-	-	-	-	-	-	-	-	1	-	2	-	-	-	-	
45 59 " ".....	26	-	-	-	-	-	-	-	-	-	-	1	-	-	-	1	-	-	
46 60 " ".....	17	-	-	-	-	-	-	-	-	1	-	-	-	-	-	-	-	1	
47 61 " ".....	21	-	-	-	-	-	-	-	-	-	-	-	-	-	-	-	-	-	
48 62 " ".....	6	-	-	-	-	-	-	-	-	-	-	-	-	-	-	1	-	-	
49 63 " ".....	14	-	-	-	-	-	-	-	-	-	-	-	-	-	-	-	-	-	
50 64 " ".....	36	-	-	-	-	-	-	-	1	1	-	-	-	1	-	1	1	1	
51 65 and over—et plus	-	-	-	-	-	-	-	-	-	-	-	-	-	-	-	-	-	-	
52 Not stated—Non donné.....	38	-	-	1	-	-	-	-	-	-	1	1	1	1	1	-	-	2	
Children born to married mothers— Enfants légitimes.....	75,630	-	-	3	26	125	338	722	1,119	1,954	2,656	3,369	4,033	4,307	4,406	4,624	4,498	4,779	
Children born to unmarried mothers— Enfants illégitimes.....	2,525	-	4	8	32	52	83	171	145	152	154	115	124	74	76	47	48	45	
Children born to all mothers—Légitimes et illégitimes.....	78,145	-	4	11	58	177	411	893	1,264	2,106	2,810	3,484	4,162	4,381	4,482	4,671	4,546	4,824	

TABLE 35—Births (exclusive of stillbirths) classified according to ages of parents, 1938—*continued*

ONTARIO

No.	Age of father — Age du père	Total	Age of mother																
			12	13	14	15	16	17	18	19	20	21	22	23	24	25	26	27	28
			1	Under 16 years— Moins de 16 ans	-	-	-	-	-	-	-	-	-	-	-	-	-	-	-
2	16 years—ans	3	-	-	1	-	1	-	-	-	-	1	-	-	-	-	-	-	
3	17	20	-	1	-	2	8	3	2	3	-	1	-	-	-	-	-	-	
4	18	113	-	3	7	27	29	24	9	5	3	4	1	-	-	1	-	-	
5	19	295	-	6	19	42	95	65	22	23	8	5	6	1	-	-	-	2	
6	20	645	-	3	23	54	139	130	120	83	52	13	12	9	-	-	1	2	
7	21	1,172	-	7	37	77	206	210	191	169	112	72	43	26	6	6	2	2	
8	22	1,701	1	3	27	85	181	242	291	288	269	156	85	54	35	16	12	12	
9	23	2,453	-	2	19	83	177	268	364	386	372	322	190	113	65	32	18	18	
10	24	2,820	-	4	22	62	142	220	308	401	438	397	316	206	133	60	42	42	
11	25	3,142	-	3	14	48	143	208	289	351	416	458	379	353	197	106	78	78	
12	26	3,341	-	1	14	39	76	162	258	281	366	435	454	430	314	185	110	110	
13	27	3,549	-	-	8	26	82	120	171	277	343	417	427	442	389	308	213	213	
14	28	3,779	-	1	13	15	62	112	150	227	283	362	414	439	418	391	335	335	
15	29	3,711	-	1	5	21	39	85	122	169	232	290	356	347	399	399	390	390	
16	30	3,601	-	1	5	12	28	49	103	127	183	218	275	320	361	360	417	417	
17	31	3,236	-	-	2	7	22	40	72	111	116	171	190	257	325	295	332	332	
18	32	3,236	-	1	2	8	25	36	51	89	117	154	190	206	234	277	303	303	
19	33	2,963	-	-	4	12	30	36	55	76	118	144	171	193	211	291	291	291	
20	34	2,747	-	-	1	6	11	19	32	52	56	72	129	117	143	193	218	218	
21	35	2,566	-	-	2	6	10	14	19	30	46	67	89	101	118	120	175	175	
22	36	2,121	-	-	-	1	12	14	10	27	34	42	47	68	101	108	133	133	
23	37	2,092	-	-	-	5	4	11	16	14	23	33	39	55	89	116	114	114	
24	38	2,066	-	-	-	2	1	6	13	21	26	31	46	52	67	78	104	104	
25	39	1,576	-	-	1	1	2	3	6	6	11	16	24	32	52	45	55	55	
26	40	1,473	-	-	-	1	1	2	7	5	6	13	7	27	33	27	35	35	
27	41	1,135	-	-	-	-	1	1	3	3	4	9	11	16	11	21	16	38	
28	42	1,204	-	-	-	1	-	1	7	4	6	9	7	14	13	26	21	43	
29	43	929	-	-	-	-	-	-	4	5	5	1	10	12	22	18	25	25	
30	44	846	-	-	-	-	-	-	1	2	4	7	6	8	14	11	20	20	
31	45	709	-	-	-	-	-	1	3	1	2	4	6	6	8	11	16	16	
32	46	574	-	-	2	-	-	-	-	-	4	2	6	6	11	9	7	7	
33	47	464	-	-	-	-	-	-	-	2	1	1	2	6	4	5	11	11	
34	48	408	-	-	-	-	-	1	-	1	2	2	1	4	8	4	7	7	
35	49	370	-	-	-	-	2	1	1	1	-	6	1	3	2	4	9	9	
36	50	285	-	-	-	-	-	-	1	1	2	1	2	2	6	3	7	7	
37	51	196	-	-	-	-	-	-	-	1	-	-	-	1	1	2	2	2	
38	52	187	-	-	-	-	-	-	-	1	1	2	-	3	3	3	4	4	
39	53	149	-	-	-	-	2	1	2	1	1	1	1	1	1	3	3	3	
40	54	92	-	-	-	-	-	-	-	1	1	2	-	2	2	2	2	2	
41	55	79	-	-	-	-	-	-	-	1	1	-	2	1	2	2	2	2	
42	56	72	-	-	-	-	-	-	1	-	-	-	-	1	1	1	1	1	
43	57	52	-	-	-	-	-	-	1	-	-	-	-	1	2	3	1	1	
44	58	50	-	-	-	-	-	-	-	-	1	-	-	3	1	1	1	1	
45	59	43	-	-	-	-	-	-	-	-	-	-	1	-	-	3	-	-	
46	60	33	-	-	-	-	-	-	-	-	-	-	-	-	1	1	1	1	
47	61	19	-	-	-	-	-	-	-	-	1	-	-	-	-	-	-	-	
48	62	17	-	-	-	-	-	-	-	-	-	-	1	2	-	-	-	-	
49	63	11	-	-	-	-	-	-	-	-	-	-	1	-	-	1	1	1	
50	64	18	-	-	-	-	-	-	-	-	1	-	-	-	1	1	2	3	
51	65 and over—et plus	38	-	-	-	-	-	-	-	-	-	1	-	2	-	1	2	-	
52	Not stated — Non donné	102	-	-	-	-	1	1	2	2	2	2	2	1	2	2	1	1	
Children born to married mothers — Enfants légitimes		62,543	1	6	36	225	643	1,510	2,091	2,688	3,230	3,640	3,924	3,966	3,966	3,812	3,460	3,601	
Children born to unmarried mothers — Enfants illégitimes		3,061	1	8	13	51	117	213	286	304	275	281	226	219	171	126	112	91	100
Children born to all mothers — Légitimes et illégitimes		65,564	1	9	19	87	342	856	1,796	2,395	2,963	3,511	3,866	4,143	4,137	4,092	3,924	3,551	3,701

TABLE 35—Births (exclusive of stillbirths) classified according to ages of parents, 1938—*continued*

MANITOBA

No.	Age of father — Age du père	Total	Age of mother																
			12	13	14	15	16	17	18	19	20	21	22	23	24	25	26	27	28
1	Under 16 years— Moins de 16 ans	—	—	—	—	—	—	—	—	—	—	—	—	—	—	—	—	—	—
2	16 years—ans	—	—	—	—	—	—	—	—	—	—	—	—	—	—	—	—	—	—
3	17 " " "	2	—	—	—	—	—	—	—	—	—	—	—	—	—	—	—	—	1
4	18 " " "	14	—	—	—	2	—	—	—	—	—	—	—	—	—	—	—	—	—
5	19 " " "	26	—	—	—	1	4	—	—	—	—	—	—	—	—	—	—	—	—
6	20 " " "	71	—	—	—	3	4	13	12	18	6	—	—	—	—	—	—	—	—
7	21 " " "	141	—	—	—	1	4	5	18	23	29	23	19	6	5	3	1	—	2
8	22 " " "	241	—	—	—	2	9	28	31	39	40	41	27	11	7	2	1	—	1
9	23 " " "	356	—	—	—	4	9	27	28	43	52	72	47	29	19	10	6	—	6
10	24 " " "	449	—	—	—	1	3	10	19	47	40	63	75	71	54	27	19	8	3
11	25 " " "	561	—	—	—	2	2	7	24	28	56	65	75	69	66	75	34	27	14
12	26 " " "	588	—	—	—	1	—	2	4	15	28	39	49	76	74	80	75	65	32
13	27 " " "	711	—	—	—	—	2	6	17	25	39	55	79	88	68	82	89	60	44
14	28 " " "	751	—	—	—	—	6	17	19	45	45	62	77	87	78	89	70	63	—
15	29 " " "	753	—	—	—	—	4	10	17	23	50	47	69	76	88	85	67	84	—
16	30 " " "	781	—	—	—	—	4	9	16	26	38	48	49	67	82	86	95	71	—
17	31 " " "	652	—	—	—	—	1	—	4	5	15	28	23	37	58	51	65	68	76
18	32 " " "	665	—	—	—	—	1	1	3	7	14	13	42	44	38	44	62	69	59
19	33 " " "	559	—	—	—	—	—	—	3	3	5	16	20	36	32	36	39	40	69
20	34 " " "	640	—	—	—	—	—	1	2	8	8	6	21	16	45	33	38	47	50
21	35 " " "	516	—	—	—	—	—	2	2	7	7	10	15	14	28	31	32	29	35
22	36 " " "	499	—	—	—	—	—	1	3	4	6	6	14	18	18	35	29	37	—
23	37 " " "	507	—	—	—	—	—	4	3	7	11	7	11	18	14	15	38	31	—
24	38 " " "	523	—	—	—	—	—	3	2	6	6	8	12	14	18	17	24	32	—
25	39 " " "	358	—	—	—	—	—	—	2	2	6	7	12	7	8	10	16	21	—
26	40 " " "	357	—	—	—	—	—	—	—	2	1	1	2	4	7	7	6	18	15
27	41 " " "	271	—	—	—	—	—	—	—	1	1	1	1	1	6	12	6	12	—
28	42 " " "	258	—	—	—	—	—	—	2	—	1	1	6	3	3	6	11	16	—
29	43 " " "	244	—	—	—	—	—	—	—	2	1	3	3	3	3	4	9	3	—
30	44 " " "	221	—	—	—	—	—	—	—	1	—	1	1	3	5	5	5	6	—
31	45 " " "	228	—	—	—	—	—	1	—	—	—	1	1	5	4	1	3	11	—
32	46 " " "	164	—	—	—	—	—	—	2	—	—	1	—	1	1	2	3	3	—
33	47 " " "	141	—	—	—	—	—	—	—	—	—	—	1	2	1	1	4	4	—
34	48 " " "	154	—	—	—	—	—	—	—	1	—	1	3	3	2	4	2	6	—
35	49 " " "	98	—	—	—	—	—	—	—	—	—	—	—	1	5	2	1	1	—
36	50 " " "	117	—	—	—	—	—	—	—	—	1	—	—	1	2	—	2	1	—
37	51 " " "	57	—	—	—	—	—	—	—	—	—	—	—	1	—	—	1	1	—
38	52 " " "	70	—	—	—	—	—	—	—	—	—	—	—	—	1	—	—	—	—
39	53 " " "	53	—	—	—	—	—	—	—	—	—	—	—	—	1	—	—	—	—
40	54 " " "	26	—	—	—	—	—	—	—	—	—	—	—	—	—	1	—	—	—
41	55 " " "	29	—	—	—	—	—	—	—	—	—	—	—	—	—	1	—	2	—
42	56 " " "	28	—	—	—	—	—	—	—	—	—	—	—	—	—	—	1	—	—
43	57 " " "	15	—	—	—	—	—	—	—	—	—	—	—	—	—	—	—	1	—
44	58 " " "	18	—	—	—	—	—	—	—	—	—	—	—	—	1	—	—	—	—
45	59 " " "	13	—	—	—	—	—	—	—	—	—	—	—	—	—	2	—	—	—
46	60 " " "	9	—	—	—	—	—	—	—	—	—	—	—	—	—	—	—	—	—
47	61 " " "	3	—	—	—	—	—	—	—	—	—	—	—	—	—	—	—	—	—
48	62 " " "	6	—	—	—	—	—	—	—	—	—	—	—	—	—	—	—	—	—
49	63 " " "	7	—	—	—	—	—	—	—	—	—	—	—	—	—	—	—	—	—
50	64 " " "	—	—	—	—	—	—	—	—	—	—	—	—	—	—	—	—	—	—
51	65 and over—et plus	8	—	—	—	—	—	—	—	—	—	1	1	—	—	—	—	—	—
52	Not stated—Non donné	6	—	—	—	—	—	—	—	—	—	—	—	—	—	—	—	—	1
Children born to married mothers— — Enfants légitimes		12,975	—	—	1	4	28	76	230	323	476	601	781	799	835	835	843	798	810
Children born to unmarried mothers— — Enfants illégitimes		563	—	1	—	8	24	31	46	43	48	41	46	43	28	32	24	15	10
Children born to all mothers—Légitimes et illégitimes		13,478	—	1	1	12	52	107	276	366	524	642	827	843	863	867	867	813	820

TABLEAU 35—Naissances (mort-nés exclus) classifiées selon l'âge des parents, 1938—*suite*

MANITOBA

Age de la mère																				50 and over — 50 et plus	Not stated — Non donné	Σ		
29	30	31	32	33	34	35	36	37	38	39	40	41	42	43	44	45	46	47	48	49				
-	-	-	-	-	-	-	-	-	-	-	-	-	-	-	-	-	-	-	-	-	-	-	-	1
-	-	-	-	-	-	-	-	-	-	-	-	-	-	-	-	-	-	-	-	-	-	-	-	2
-	-	-	-	-	-	-	-	-	-	-	-	-	-	-	-	-	-	-	-	-	-	-	-	3
-	-	-	-	-	-	-	-	-	-	-	-	-	-	-	-	-	-	-	-	-	-	-	-	4
-	-	-	-	-	-	-	-	-	-	-	-	-	-	-	-	-	-	-	-	-	-	-	-	5
-	-	-	-	-	-	-	-	-	-	-	-	-	-	-	-	-	-	-	-	-	-	-	-	6
-	-	-	-	-	-	-	-	-	-	-	-	-	-	-	-	-	-	-	-	-	-	-	-	7
-	-	-	-	-	-	-	-	-	-	-	-	-	-	-	-	-	-	-	-	-	-	-	-	8
-	-	-	-	-	-	-	-	-	-	-	-	-	-	-	-	-	-	-	-	-	-	-	-	9
-	-	-	-	-	-	-	-	-	-	-	-	-	-	-	-	-	-	-	-	-	-	-	-	10
-	-	-	-	-	-	-	-	-	-	-	-	-	-	-	-	-	-	-	-	-	-	-	-	11
-	-	-	-	-	-	-	-	-	-	-	-	-	-	-	-	-	-	-	-	-	-	-	-	12
-	-	-	-	-	-	-	-	-	-	-	-	-	-	-	-	-	-	-	-	-	-	-	-	13
-	-	-	-	-	-	-	-	-	-	-	-	-	-	-	-	-	-	-	-	-	-	-	-	14
-	-	-	-	-	-	-	-	-	-	-	-	-	-	-	-	-	-	-	-	-	-	-	-	15
-	-	-	-	-	-	-	-	-	-	-	-	-	-	-	-	-	-	-	-	-	-	-	-	16
-	-	-	-	-	-	-	-	-	-	-	-	-	-	-	-	-	-	-	-	-	-	-	-	17
-	-	-	-	-	-	-	-	-	-	-	-	-	-	-	-	-	-	-	-	-	-	-	-	18
-	-	-	-	-	-	-	-	-	-	-	-	-	-	-	-	-	-	-	-	-	-	-	-	19
-	-	-	-	-	-	-	-	-	-	-	-	-	-	-	-	-	-	-	-	-	-	-	-	20
-	-	-	-	-	-	-	-	-	-	-	-	-	-	-	-	-	-	-	-	-	-	-	-	21
-	-	-	-	-	-	-	-	-	-	-	-	-	-	-	-	-	-	-	-	-	-	-	-	22
-	-	-	-	-	-	-	-	-	-	-	-	-	-	-	-	-	-	-	-	-	-	-	-	23
-	-	-	-	-	-	-	-	-	-	-	-	-	-	-	-	-	-	-	-	-	-	-	-	24
-	-	-	-	-	-	-	-	-	-	-	-	-	-	-	-	-	-	-	-	-	-	-	-	25
-	-	-	-	-	-	-	-	-	-	-	-	-	-	-	-	-	-	-	-	-	-	-	-	26
-	-	-	-	-	-	-	-	-	-	-	-	-	-	-	-	-	-	-	-	-	-	-	-	27
-	-	-	-	-	-	-	-	-	-	-	-	-	-	-	-	-	-	-	-	-	-	-	-	28
-	-	-	-	-	-	-	-	-	-	-	-	-	-	-	-	-	-	-	-	-	-	-	-	29
-	-	-	-	-	-	-	-	-	-	-	-	-	-	-	-	-	-	-	-	-	-	-	-	30
-	-	-	-	-	-	-	-	-	-	-	-	-	-	-	-	-	-	-	-	-	-	-	-	31
-	-	-	-	-	-	-	-	-	-	-	-	-	-	-	-	-	-	-	-	-	-	-	-	32
-	-	-	-	-	-	-	-	-	-	-	-	-	-	-	-	-	-	-	-	-	-	-	-	33
-	-	-	-	-	-	-	-	-	-	-	-	-	-	-	-	-	-	-	-	-	-	-	-	34
-	-	-	-	-	-	-	-	-	-	-	-	-	-	-	-	-	-	-	-	-	-	-	-	35
-	-	-	-	-	-	-	-	-	-	-	-	-	-	-	-	-	-	-	-	-	-	-	-	36
-	-	-	-	-	-	-	-	-	-	-	-	-	-	-	-	-	-	-	-	-	-	-	-	37
-	-	-	-	-	-	-	-	-	-	-	-	-	-	-	-	-	-	-	-	-	-	-	-	38
-	-	-	-	-	-	-	-	-	-	-	-	-	-	-	-	-	-	-	-	-	-	-	-	39
-	-	-	-	-	-	-	-	-	-	-	-	-	-	-	-	-	-	-	-	-	-	-	-	40
-	-	-	-	-	-	-	-	-	-	-	-	-	-	-	-	-	-	-	-	-	-	-	-	41
-	-	-	-	-	-	-	-	-	-	-	-	-	-	-	-	-	-	-	-	-	-	-	-	42
-	-	-	-	-	-	-	-	-	-	-	-	-	-	-	-	-	-	-	-	-	-	-	-	43
-	-	-	-	-	-	-	-	-	-	-	-	-	-	-	-	-	-	-	-	-	-	-	-	44
-	-	-	-	-	-	-	-	-	-	-	-	-	-	-	-	-	-	-	-	-	-	-	-	45
-	-	-	-	-	-	-	-	-	-	-	-	-	-	-	-	-	-	-	-	-	-	-	-	46
-	-	-	-	-	-	-	-	-	-	-	-	-	-	-	-	-	-	-	-	-	-	-	-	47
-	-	-	-	-	-	-	-	-	-	-	-	-	-	-	-	-	-	-	-	-	-	-	-	48
-	-	-	-	-	-	-	-	-	-	-	-	-	-	-	-	-	-	-	-	-	-	-	-	49
-	-	-	-	-	-	-	-	-	-	-	-	-	-	-	-	-	-	-	-	-	-	-	-	50
-	-	-	-	-	-	-	-	-	-	-	-	-	-	-	-	-	-	-	-	-	-	-	-	51
-	-	-	-	-	-	-	-	-	-	-	-	-	-	-	-	-	-	-	-	-	-	-	-	52
-	-	-	-	-	-	-	-	-	-	-	-	-	-	-	-	-	-	-	-	-	-	-	-	Σ
665	632	524	543	520	439	380	301	315	316	232	183	139	128	98	58	27	17	7	2	1	2	6		
6	13	4	9	4	2	7	2	2	2	1	4	1	-	-	1	1	2	-	2	-	-	-		
671	645	528	552	524	441	387	303	317	318	233	187	140	128	98	59	28	19	7	4	1	2	6		

TABLE 35—Births (exclusive of stillbirths) classified according to ages of parents, 1938—continued

SASKATCHEWAN

No.	Age of father — Age du père	Total	Age of mother																
			12	13	14	15	16	17	18	19	20	21	22	23	24	25	26	27	28
1	Under 16 years— Moins de 16 ans.....	-	-	-	-	-	-	-	-	-	-	-	-	-	-	-	-	-	-
2	16 years—ans.....	-	-	-	-	-	-	-	-	-	-	-	-	-	-	-	-	-	-
3	17 " ".....	-	-	-	-	-	-	-	-	-	-	-	-	-	-	-	-	-	-
4	18 " ".....	10	-	-	-	-	1	3	2	2	-	-	-	-	-	1	1	-	-
5	19 " ".....	26	-	-	-	1	2	7	6	3	3	2	-	-	-	-	-	-	-
6	20 " ".....	76	-	-	-	2	3	8	16	16	7	11	6	2	2	-	-	2	-
7	21 " ".....	193	-	-	-	4	10	16	45	29	38	17	17	8	6	3	1	-	-
8	22 " ".....	267	-	-	-	3	9	24	32	46	48	41	27	17	9	6	-	-	3
9	23 " ".....	438	-	-	2	4	11	40	52	72	61	67	44	43	15	11	7	2	-
10	24 " ".....	571	-	-	2	2	13	30	52	67	70	85	91	85	32	14	13	8	-
11	25 " ".....	687	-	-	6	1	10	25	48	65	87	76	108	84	77	40	28	14	-
12	26 " ".....	769	-	-	1	-	5	25	48	53	83	91	102	111	80	72	39	20	-
13	27 " ".....	865	-	-	-	-	14	34	31	49	94	90	116	93	94	90	65	43	-
14	28 " ".....	957	-	-	-	-	6	16	15	54	84	97	99	109	88	103	68	83	-
15	29 " ".....	950	-	-	1	1	5	11	35	57	52	87	90	114	107	79	79	86	-
16	30 " ".....	964	-	-	-	-	1	12	24	42	54	70	70	94	119	107	82	84	-
17	31 " ".....	883	-	-	-	1	3	12	17	33	39	50	63	49	85	88	87	75	-
18	32 " ".....	898	-	-	2	-	6	17	17	35	60	62	69	74	89	81	71	68	-
19	33 " ".....	821	-	-	-	2	4	4	7	15	22	32	46	59	69	56	78	90	-
20	34 " ".....	827	-	-	-	1	4	4	7	18	21	31	36	52	44	62	71	68	-
21	35 " ".....	735	-	-	-	1	4	4	7	17	20	35	38	37	49	39	44	43	-
22	36 " ".....	677	-	-	-	-	4	4	9	11	12	20	18	33	35	56	44	52	-
23	37 " ".....	672	-	-	-	2	3	5	5	5	7	22	18	28	45	32	45	46	-
24	38 " ".....	688	-	-	-	1	1	1	4	4	5	17	16	29	25	34	35	55	-
25	39 " ".....	475	-	-	-	-	-	2	2	1	4	8	11	10	19	19	13	29	-
26	40 " ".....	481	-	-	-	-	2	1	2	2	1	3	9	12	13	15	11	13	-
27	41 " ".....	374	-	-	1	2	1	1	1	2	3	6	8	6	9	14	13	18	-
28	42 " ".....	461	-	-	-	-	-	2	2	1	3	3	8	6	13	13	13	10	-
29	43 " ".....	421	-	-	-	1	1	1	1	1	4	3	2	4	7	7	13	16	-
30	44 " ".....	361	-	-	1	-	-	1	1	3	2	2	3	2	2	1	6	7	-
31	45 " ".....	338	-	-	-	-	-	-	-	1	4	1	1	4	3	8	6	6	-
32	46 " ".....	277	-	-	-	-	-	-	-	1	1	2	4	5	7	5	5	9	-
33	47 " ".....	233	-	-	-	-	1	1	1	-	3	3	3	2	6	6	6	5	-
34	48 " ".....	243	-	-	-	-	-	-	-	-	4	4	2	2	4	4	2	2	-
35	49 " ".....	200	-	-	-	-	-	-	-	1	1	1	-	3	4	3	4	2	-
36	50 " ".....	182	-	-	-	-	2	1	1	1	1	-	-	4	4	5	2	5	-
37	51 " ".....	82	-	-	-	1	-	-	-	-	2	1	1	4	1	-	1	4	-
38	52 " ".....	99	-	-	-	-	-	-	-	-	-	-	1	1	-	2	1	4	-
39	53 " ".....	90	-	-	-	-	-	-	-	-	1	1	3	2	1	1	1	2	-
40	54 " ".....	62	-	-	-	-	-	-	-	1	1	1	-	1	2	1	1	2	-
41	55 " ".....	62	-	-	-	-	-	-	-	-	1	1	-	1	1	1	1	2	-
42	56 " ".....	30	-	-	-	-	-	-	-	-	-	-	1	2	-	-	-	1	-
43	57 " ".....	30	-	-	-	-	-	-	-	-	-	1	-	-	-	-	-	-	-
44	58 " ".....	16	-	-	-	-	-	-	-	-	-	-	-	-	-	-	-	1	-
45	59 " ".....	21	-	-	-	-	-	-	-	-	-	-	-	-	-	-	-	-	1
46	60 " ".....	18	-	-	-	-	-	-	-	-	-	1	1	-	-	-	-	-	3
47	61 " ".....	8	-	-	-	-	-	-	-	1	-	-	-	1	-	-	-	-	-
48	62 " ".....	7	-	-	-	-	-	-	-	-	-	-	-	-	1	-	-	-	-
49	63 " ".....	11	-	-	-	-	-	-	-	-	-	-	-	-	-	-	-	-	-
50	64 " ".....	4	-	-	-	-	-	-	-	-	-	-	1	-	-	-	-	-	-
51	65 and over—et plus	23	-	-	-	-	-	-	-	-	1	1	-	-	3	-	-	-	-
52	Not stated—Non donné.....	6	-	-	-	-	-	-	1	-	1	1	-	-	-	-	1	-	-
	Children born to married mothers— Enfants légitimes.....	17,589	-	-	3	29	103	296	506	678	861	1,031	1,118	1,180	1,149	1,097	939	397	-
	Children born to unmarried mothers— Enfants illégitimes.....	641	-	-	5	6	25	33	62	59	68	50	43	55	26	38	26	16	23
	Children born to all mothers—Légitimes et illégitimes.....	18,230	-	-	5	9	54	136	358	565	746	911	1,074	1,173	1,206	1,187	1,123	1,095	1,020

TABLE 35—Births (exclusive of stillbirths) classified according to ages of parents, 1938—concluded
BRITISH COLUMBIA

No.	Age of father — Age du père	Total	Age of mother																
			12	13	14	15	16	17	18	19	20	21	22	23	24	25	26	27	28
1	Under 16 years— Moins de 16 ans.....	-	-	-	-	-	-	-	-	-	-	-	-	-	-	-	-	-	-
2	16 years—ans.....	2	-	-	-	-	1	-	-	-	1	-	-	-	-	-	-	-	-
3	17 " ".....	3	-	-	-	-	-	1	-	-	-	1	-	-	-	-	-	-	-
4	18 " ".....	11	-	-	-	1	2	5	-	-	2	1	-	-	-	-	-	-	-
5	19 " ".....	41	-	-	1	4	6	9	10	4	2	2	1	-	-	-	-	-	-
6	20 " ".....	84	-	-	2	-	12	17	17	10	7	8	4	6	-	-	1	-	-
7	21 " ".....	171	-	-	-	4	19	15	27	33	28	21	10	4	7	3	-	-	-
8	22 " ".....	294	1	-	-	3	13	30	35	49	47	51	31	17	8	4	2	-	1
9	23 " ".....	428	-	1	1	5	13	23	34	60	78	61	62	39	17	18	5	2	-
10	24 " ".....	556	-	-	-	3	4	7	27	48	59	62	95	79	36	20	11	5	-
11	25 " ".....	626	-	-	1	-	2	7	19	39	58	79	82	93	69	42	23	11	-
12	26 " ".....	688	-	-	-	-	9	18	30	56	64	72	84	95	100	63	37	25	-
13	27 " ".....	709	-	-	-	2	3	15	29	29	54	58	101	81	91	80	79	36	-
14	28 " ".....	738	-	-	-	-	3	14	18	34	42	71	96	93	76	81	70	70	-
15	29 " ".....	700	-	-	-	-	5	11	22	28	46	39	76	72	63	64	56	60	-
16	30 " ".....	745	-	-	1	-	1	7	22	28	37	47	52	66	63	69	85	74	-
17	31 " ".....	637	-	-	-	-	-	3	13	14	20	34	44	53	69	56	59	67	-
18	32 " ".....	589	-	-	-	-	-	2	13	11	21	41	41	46	41	45	50	36	-
19	33 " ".....	543	-	-	-	-	1	3	7	9	19	21	36	40	40	35	42	47	-
20	34 " ".....	534	-	-	-	1	1	1	4	9	14	20	31	28	42	40	29	51	-
21	35 " ".....	456	-	-	-	2	2	1	4	10	8	13	22	31	23	27	43	32	-
22	36 " ".....	441	-	-	-	2	-	2	5	2	7	11	16	27	22	20	18	22	-
23	37 " ".....	401	-	-	-	1	1	3	1	4	6	11	11	14	24	16	27	23	-
24	38 " ".....	415	-	-	-	-	2	2	6	6	4	8	14	19	24	24	24	41	-
25	39 " ".....	269	-	-	-	-	-	1	2	-	2	3	5	7	6	14	15	17	-
26	40 " ".....	224	-	-	-	-	-	-	-	2	3	4	6	5	10	4	12	-	-
27	41 " ".....	200	-	-	-	-	-	1	1	1	1	2	4	3	7	6	6	6	-
28	42 " ".....	203	-	-	-	-	-	-	1	1	1	2	4	3	3	6	9	7	-
29	43 " ".....	177	-	-	-	-	-	-	4	-	-	2	2	2	2	6	5	4	-
30	44 " ".....	147	-	-	-	-	-	1	1	1	1	3	3	2	3	3	3	6	-
31	45 " ".....	125	-	-	-	-	1	1	1	1	1	1	1	2	2	2	3	6	-
32	46 " ".....	119	-	-	-	-	-	1	1	1	1	1	3	2	2	2	7	4	-
33	47 " ".....	94	-	-	-	-	-	1	-	-	-	1	-	3	3	5	2	2	-
34	48 " ".....	81	-	-	-	-	-	-	-	1	-	-	2	2	1	3	1	3	-
35	49 " ".....	89	-	-	-	-	-	-	-	-	-	1	1	3	2	2	2	3	-
36	50 " ".....	98	-	-	-	-	-	1	-	-	-	1	1	3	1	1	1	2	-
37	51 " ".....	46	-	-	-	-	-	1	-	-	-	2	-	1	3	2	-	1	-
38	52 " ".....	46	-	-	-	-	-	-	-	-	-	-	-	1	-	-	3	-	-
39	53 " ".....	46	-	-	-	-	-	-	-	-	-	-	-	-	3	3	-	-	-
40	54 " ".....	39	-	-	-	-	-	-	-	-	-	-	-	1	1	1	1	-	-
41	55 " ".....	36	-	-	-	-	-	-	-	-	-	-	-	1	1	-	-	1	-
42	56 " ".....	24	-	-	-	-	-	-	-	-	-	-	-	-	-	1	-	-	2
43	57 " ".....	17	-	-	-	-	-	-	-	-	-	-	-	-	-	-	-	-	-
44	58 " ".....	18	-	-	-	-	-	-	-	-	-	1	-	1	-	-	-	-	-
45	59 " ".....	13	-	-	-	-	-	-	-	-	-	-	-	-	-	1	-	-	-
46	60 " ".....	10	-	-	-	-	-	-	-	-	-	-	-	1	-	-	1	-	-
47	61 " ".....	3	-	-	-	-	-	-	-	-	-	-	-	-	-	-	-	1	-
48	62 " ".....	6	-	-	-	-	-	-	-	-	-	-	-	-	-	-	-	-	-
49	63 " ".....	4	-	-	-	-	-	-	-	-	-	-	-	-	-	-	-	-	-
50	64 " ".....	4	-	-	-	-	-	-	-	-	1	-	-	-	-	-	-	-	-
51	65 and over—et plus	17	-	-	-	-	-	-	-	-	-	-	-	-	-	-	-	-	1
52	Not stated—Non donné.....	8	-	-	-	-	1	1	-	-	-	-	-	-	-	2	-	-	-
Children born to married mothers— Enfants légitimes.....		11,926	-	1	3	4	29	106	237	392	524	652	787	909	937	851	773	726	685
Children born to unmarried mothers— Enfants illégitimes.....		516	-	-	2	5	15	33	45	45	49	38	43	16	32	29	22	11	14
Children born to all mothers—Lé- gitimes et illégitimes.....		12,476	-	1	5	9	44	139	282	437	573	690	830	925	969	880	795	737	699

TABLE 36—Births (exclusive of stillbirths) classified according to racial origin of parents, 1938

No.	Racial origin of father Origine raciale du père	Total	Racial origin of mother																																		
			English	Anglaise	Irish	Irlandaise	Scottish	Ecossaise	Welsh—Gallose	French	Française	Armenian	Arménienne	Austrian	Autrichienne	Belgian—Belge	Bulgarian	Bulgare	Chinese—Chinoise	Czech and Slovak Tchéquo et Slov.	Danish—Danoise	Dutch	Hollandaise	Finnish	Finlandaise	German	Allemande										
CANADA (1)																																					
1	English.....	45,864	29,134	4,735	5,982	230	2,120	-	-	45	53	-	-	15	26	-	-	-	-	48	124	402	55	1,377	-	-	-	-	-	-	-	-	-	-			
2	Irish.....	20,612	5,469	7,601	3,402	131	1,994	-	-	-	-	-	-	-	-	-	-	-	-	23	52	304	36	829	-	-	-	-	-	-	-	-	-	-			
3	Scottish.....	21,309	6,577	3,430	7,778	172	1,107	-	-	25	31	-	-	-	-	-	-	-	-	15	71	315	41	771	-	-	-	-	-	-	-	-	-	-	-		
4	Welsh.....	991	357	159	212	78	43	-	-	1	3	-	-	-	-	-	-	-	-	1	11	21	1	41	-	-	-	-	-	-	-	-	-	-	-		
5	French.....	87,341	1,821	1,517	862	18	81,886	-	-	12	100	1	-	-	-	-	-	-	-	8	16	75	26	378	-	-	-	-	-	-	-	-	-	-	-		
6	Armenian.....	27	3	1	2	-	2	-	-	-	-	-	-	-	-	-	-	-	-	-	-	-	-	1	-	-	-	-	-	-	-	-	-	-	-	-	
7	Austrian.....	559	57	27	22	5	13	-	-	261	2	-	-	-	-	-	-	-	-	4	3	2	1	55	-	-	-	-	-	-	-	-	-	-	-	-	
8	Belgian.....	609	80	37	25	2	150	-	-	-	-	-	-	-	264	-	-	-	-	1	-	2	2	19	-	-	-	-	-	-	-	-	-	-	-	-	
9	Bulgarian.....	41	3	1	1	-	-	-	-	-	-	-	-	-	-	-	-	-	-	-	-	-	-	2	-	-	-	-	-	-	-	-	-	-	-	-	
10	Chinese.....	225	14	5	7	-	-	-	-	2	-	-	-	-	-	20	-	-	-	-	-	-	-	2	-	-	-	-	-	-	-	-	-	-	-	-	
11	Czech and Slovak.....	843	22	17	16	2	11	-	-	1	-	-	-	-	2	-	-	-	-	619	1	-	3	32	-	-	-	-	-	-	-	-	-	-	-	-	
12	Danish.....	781	199	71	92	8	44	-	-	2	2	-	-	-	-	-	-	-	-	-	193	10	8	55	-	-	-	-	-	-	-	-	-	-	-	-	
13	Dutch.....	2,735	528	283	283	14	108	-	-	-	-	-	-	-	19	-	-	-	-	5	3	1,264	8	131	-	-	-	-	-	-	-	-	-	-	-	-	-
14	Finnish.....	514	45	10	22	2	11	-	-	2	2	-	-	-	-	-	-	-	-	-	3	1	379	7	-	-	-	-	-	-	-	-	-	-	-	-	-
15	German.....	11,667	1,293	783	704	30	347	-	-	45	16	-	-	-	-	-	-	-	-	25	26	107	14	7,536	-	-	-	-	-	-	-	-	-	-	-	-	-
16	Greek.....	166	11	2	5	1	10	-	-	-	-	-	-	-	-	-	-	-	-	-	-	1	7	-	-	-	-	-	-	-	-	-	-	-	-	-	
17	Hindu.....	45	1	-	-	-	-	-	-	-	-	-	-	-	-	-	-	-	-	-	-	-	-	-	-	-	-	-	-	-	-	-	-	-	-	-	
18	Hungarian.....	932	30	10	21	-	18	-	-	8	1	-	-	-	-	-	-	-	-	7	-	3	39	-	-	-	-	-	-	-	-	-	-	-	-	-	
19	Icelandic.....	358	62	22	33	2	10	-	-	1	1	-	-	-	-	-	-	-	-	1	4	3	21	-	-	-	-	-	-	-	-	-	-	-	-	-	
20	Indian.....	3,843	54	19	14	-	67	-	-	1	2	-	-	-	-	-	-	-	-	-	5	5	8	-	-	-	-	-	-	-	-	-	-	-	-	-	
21	Italian.....	2,058	186	87	82	3	249	-	-	1	5	-	-	-	-	-	-	-	-	9	3	5	9	22	-	-	-	-	-	-	-	-	-	-	-	-	-
22	Japanese.....	539	-	-	-	-	2	-	-	-	-	-	-	-	-	-	-	-	-	-	-	-	-	-	-	-	-	-	-	-	-	-	-	-	-	-	
23	Jewish.....	2,166	27	13	13	-	20	-	-	-	-	-	-	-	1	-	-	-	-	-	1	-	3	-	-	-	-	-	-	-	-	-	-	-	-	-	
24	Negro.....	402	19	7	3	-	11	-	-	-	-	-	-	-	-	-	-	-	-	-	-	-	3	-	-	-	-	-	-	-	-	-	-	-	-	-	
25	Norwegian.....	1,890	326	194	210	9	61	-	-	6	8	-	-	-	-	-	-	-	-	2	36	31	13	151	-	-	-	-	-	-	-	-	-	-	-	-	-
26	Polish.....	2,804	77	54	39	-	48	-	-	15	4	-	-	-	-	-	-	-	-	19	2	5	1	97	-	-	-	-	-	-	-	-	-	-	-	-	-
27	Roumanian.....	428	27	8	11	1	23	-	-	6	1	1	-	-	-	-	-	-	-	2	1	1	18	-	-	-	-	-	-	-	-	-	-	-	-	-	
28	Russian.....	1,282	50	23	24	3	25	-	-	22	1	-	-	-	-	-	-	-	-	2	-	11	-	89	-	-	-	-	-	-	-	-	-	-	-	-	
29	Serb and Croat.....	440	18	7	8	-	12	-	-	1	-	-	-	-	-	-	-	-	-	4	-	1	2	8	-	-	-	-	-	-	-	-	-	-	-	-	
30	Swedish.....	1,584	347	146	180	21	73	-	-	3	3	-	-	-	-	-	-	-	-	4	21	15	44	110	-	-	-	-	-	-	-	-	-	-	-	-	-
31	Swiss.....	281	65	22	29	5	28	-	-	3	2	-	-	-	-	-	-	-	-	1	3	3	2	36	-	-	-	-	-	-	-	-	-	-	-	-	-
32	Syrian.....	183	16	12	8	-	20	-	-	-	1	-	-	-	-	-	-	-	-	-	1	1	-	3	-	-	-	-	-	-	-	-	-	-	-	-	
33	Ukrainian(2).....	5,950	122	36	45	3	51	-	-	15	4	-	-	-	-	-	-	-	-	14	5	5	7	72	-	-	-	-	-	-	-	-	-	-	-	-	
34	Other.....	247	22	14	14	-	18	-	-	-	1	-	-	-	1	-	-	-	-	1	-	2	8	11	-	-	-	-	-	-	-	-	-	-	-	-	
35	Not specified.....	502	88	21	41	4	20	-	-	1	1	-	-	-	-	-	-	-	-	-	-	1	10	-	-	-	-	-	-	-	-	-	-	-	-	-	
36	Children born to T. married mothers—M. Enfants légitimes. F.	220,218	47,151	19,277	20,191	744	88,619	17	496	552	22	166	814	578	2,586	667	11,947	-	-	113,063	24,172	9,958	10,466	384	45,505	10	251	288	12	86	413	293	1,296	343	6,070	-	-
37	Children born to T. unmarried mothers—M. Enfants illégitimes. F.	9,228	2,128	863	873	31	2,562	1	17	16	2	1	14	23	90	51	495	-	-	4,789	1,132	429	442	29	1,348	-	7	6	-	-	9	11	42	21	213	-	-
38	Children born to T. all mothers—Légit. M. mes et illégitimes. F.	229,446	49,279	20,140	21,064	775	91,181	18	513	568	24	167	828	601	2,676	718	12,332	-	-	117,862	25,304	10,378	10,908	494	46,853	10	258	294	12	86	422	304	1,338	364	6,283	-	-
		111,584	23,975	9,762	10,156	371	44,328	8	255	274	12	81	406	297	1,338	354	6,669	-	-																		

(1) Exclusive of Yukon and the Northwest Territories, statistics for which are given in Appendix II.

(2) Including "Galician" and "Bukovinian".

(3) Including 16 Eskimo mothers in the province of Quebec.

TABLEAU 36—Naissances (mort-nés exclus) classifiées selon l'origine raciale des parents, 1938

		Origine raciale de la mère																				No.																			
		Grec—Grecque	Hindu—Hindoue	Hungarian	Hongroise	Icelandic	Islandaise	Indian	Indienne	Italian	Italienne	Japanese	Japonaise	Jewish	Hébraïque	Negro—Nègre	Norwegian	Norvégienne	Polish	Polonaise	Roumanian	Roumaine	Russian	Russe	Serb and Croat	Serbe et Croate	Swedish	Suédoise	Swiss—Suisse	Syrian—Syrienne	Ukrainian ⁽¹⁾	Ukrainienne ⁽¹⁾	Other ⁽²⁾ —Autres ⁽²⁾	Not specified	Non spécifiée	No.					
CANADA (1)																																									
11	-	29	68	74	124	-	-	10	5	314	158	28	71	8	291	49	9	173	29	108	1	5	-	18	35	32	65	4	1	187	90	12	22	4	151	30	8	106	11	47	2
3	1	25	47	49	68	-	-	8	-	220	89	14	33	4	198	28	5	114	17	53	3	1	1	14	1	14	2	1	131	28	5	114	17	3	3	4	4	4	4		
1	-	15	10	101	94	-	-	6	2	75	100	11	22	-	-	-	75	100	11	22	16	6	4	-	-	47	16	9	85	12	1	1	1	1	1	1	1	1	1	1	
-	-	5	-	1	4	-	-	-	-	4	-	-	-	-	-	-	1	19	9	20	2	1	-	-	1	-	-	-	39	6	-	-	-	-	-	-	-	-	-	-	
-	-	1	-	2	-	-	-	-	-	-	-	-	-	-	-	-	3	6	2	3	1	-	-	-	-	1	-	-	4	4	-	-	-	-	-	-	-	-	-	-	
-	-	1	-	3	-	-	-	1	-	-	-	-	-	-	-	-	3	32	2	9	1	5	-	-	-	-	-	-	50	6	-	-	-	-	-	-	-	-	-	-	
-	-	1	-	1	1	-	-	1	-	43	3	-	-	-	-	-	10	6	2	8	1	17	5	-	-	-	-	-	12	6	-	-	-	-	-	-	-	-	-	-	
-	-	2	-	1	1	-	-	-	-	10	4	-	-	-	-	-	10	4	-	4	-	9	-	-	-	-	-	-	4	1	-	-	-	-	-	-	-	-	-	-	
2	-	48	7	28	17	-	-	3	1	145	127	26	83	5	80	20	3	132	6	8	15	6	8	5	20	3	132	6	8	15	6	8	15	6	8	15	6	8	15	6	
115	-	1	-	-	-	-	-	-	-	-	-	-	-	-	-	-	-	-	-	-	-	-	-	-	-	-	-	-	1	2	-	-	-	-	-	-	-	-	-	-	-
41	-	-	-	-	-	-	-	-	-	-	-	-	-	-	-	-	-	-	-	-	-	-	-	-	-	-	-	-	-	-	-	-	-	-	-	-	-	-	-	-	-
-	-	739	-	-	-	-	-	-	-	-	-	-	-	-	-	-	-	-	-	-	-	-	-	-	-	-	-	-	21	3	-	-	-	-	-	-	-	-	-	-	
-	-	1	165	3	-	-	-	-	-	2	-	-	-	-	-	-	4	2	-	-	-	-	-	-	-	-	-	8	13	-	-	-	-	-	-	-	-	-	-	-	
-	-	3	2	3,659	2	-	-	-	-	2	-	-	-	-	-	-	-	-	-	-	-	-	-	-	-	-	-	1	3	-	-	-	-	-	-	-	-	-	-	-	
-	-	1	8	5	1,312	-	-	4	-	1	28	1	9	3	1	-	-	-	-	-	-	-	-	-	-	-	-	24	1	-	-	-	-	-	-	-	-	-	-	-	
-	-	1	1	3	-	-	-	2,070	-	1	4	-	-	-	-	-	1	1	-	-	-	-	-	-	-	-	-	2	2	-	-	-	-	-	-	-	-	-	-	-	
-	-	1	5	8	10	5	-	1	-	614	15	-	-	-	-	-	7	1,797	12	44	4	8	-	-	-	-	151	4	-	-	-	-	-	-	-	-	-	-	-	-	
-	-	1	8	1	2	2	-	2	-	1	18	-	-	-	-	-	1	18	225	15	2	2	-	-	-	-	1	1	50	3	-	-	-	-	-	-	-	-	-	-	
-	-	1	3	6	1	-	-	5	-	5	68	-	-	-	-	-	5	68	10	825	1	6	1	-	-	-	-	6	1	92	5	-	-	-	-	-	-	-	-	-	
-	-	2	2	-	12	-	-	-	-	1	14	-	-	-	-	-	1	14	7	5	313	-	-	-	-	-	-	-	21	1	-	-	-	-	-	-	-	-	-	-	
-	-	4	11	12	4	-	-	1	-	147	16	-	-	-	-	-	147	16	2	10	-	-	-	-	-	-	-	27	4	-	-	-	-	-	-	-	-	-	-	-	
-	-	-	2	1	1	4	-	-	-	4	3	-	-	-	-	-	4	3	1	1	-	-	-	-	-	-	4	53	8	-	-	-	-	-	-	-	-	-	-		
-	-	5	3	6	10	-	-	3	-	15	396	28	39	2	9	1	2	11	11	114	2	9	1	2	5,049	2	11	114	2	5,049	2	11	114	2	11	114	2	11	114	2	
-	-	2	1	2	2	-	-	1	1	2	11	-	4	-	-	-	2	11	11	114	2	4	-	-	-	-	3	1	4	1	-	-	-	-	-	-	-	-	-	-	
-	-	2	-	4	4	-	-	-	-	2	-	-	-	-	-	-	2	-	-	-	-	1	-	-	-	-	3	1	-	-	-	-	-	-	-	-	-	-	-	-	
148	43	940	372	4,020	1,762	538	2,132	367	1,839	3,032	402	1,258	360	1,112	213	152	6,631	220	556	36	8	-	21	12	503	54	6	14	107	67	128	22	65	6	76	5	4	334	9	710	37
80	19	475	191	1,947	893	259	1,148	187	962	1,572	220	650	182	728	112	78	3,436	110	267	18	4	11	33	1	40	2	2	172	7	369	117	636	117	636	117	636	117	636	117	636	
68	24	465	181	2,073	869	279	984	180	877	1,460	182	608	178	684	101	74	3,195	110	293	11	32	5	36	3	2	162	2	341	7	369	117	636	117	636	117	636	117	636	117	636	
4	-	11	6	272	25	1	12	57	35	65	11	33	1	40	2	2	172	7	369	117	636	117	636	117	636	117	636	117	636	117	636	117	636	117	636	117	636	117	636	117	636
4	-	10	6	231	29	5	2	50	29	63	11	32	5	36	3	2	162	2	341	7	369	117	636	117	636	117	636	117	636	117	636	117	636	117	636	117	636	117	636	117	636
156	43	961	384	4,523	1,816	544	2,146	474	1,906	3,160	424	1,323	366	1,488	218	156	6,965	229	1,260	38	84	19	486	197	2,219	918	260	1,160	244	1,000	1,637	231	683	183	768	114	80	3,608	117	636	
72	24	475	187	2,304	898	284	986	230	906	1,523	183	640	183	720	104	76	3,357	112	624	11	32	5	36	3	2	162	2	341	7	369	117	636	117	636	117	636	117	636	117	636	

(1) Ne comprend pas le Yukon et les Territoires du Nord-Ouest dont les statistiques sont données dans l'appendice II.
 (2) Y compris "Galicienne" et "Bukovine".
 (3) Y compris 16 mères esquimaudes dans la province de Québec.

TABLE 36—Births (exclusive of stillbirths) classified according to racial origin of parents, 1938—continued

No.	Racial origin of father — Origine raciale du père	Total	Racial origin of mother																											
			English	Anglaise	Irish	Irlandaise	Scottish	Ecossoise	Welsh—Galloise	French	Française	Armenian	Arménienne	Austrian	Autrichienne	Belgian—Belge	Bulgarian	Bulgare	Chinese—Chinoise	Czech and Slovak	Tchéque et Slov.	Danish	Danoise	Dutch	Hollandaie	Finnish	Finlandaise	German	Allemande	
PRINCE EDWARD ISLAND																														
1	English	534	325	38	138	-	-	30	-	-	-	-	-	-	-	-	-	-	-	-	-	-	-	-	-	-	-	-	-	2
2	Irish	383	24	235	78	1	44	-	-	-	-	-	-	-	-	-	-	-	-	-	-	-	-	-	-	-	-	-	1	
3	Scottish	557	110	81	345	1	13	-	-	-	-	-	-	-	-	-	-	-	-	-	-	-	-	-	3	-	-	4		
4	Welsh	5	4	-	1	-	-	-	-	-	-	-	-	-	-	-	-	-	-	-	-	-	-	-	-	-	-	-	-	
5	French	375	19	19	27	-	308	-	-	-	-	-	-	-	-	-	-	-	-	-	-	-	-	-	-	-	-	-	-	
6	Danish	7	3	-	-	-	-	-	-	-	-	-	-	-	-	-	-	-	-	-	-	2	-	-	-	-	-	-	-	
7	Dutch	3	-	-	-	-	-	-	-	-	-	-	-	-	-	-	-	-	-	-	-	-	-	1	-	-	-	-	-	
8	German	8	2	1	5	-	-	-	-	-	-	-	-	-	-	-	-	-	-	-	-	-	-	-	-	-	-	-	-	
9	Indian	10	-	-	-	-	-	1	-	-	-	-	-	-	-	-	-	-	-	-	-	-	-	-	-	-	-	-	-	
10	Italian	1	-	-	-	-	-	-	-	-	-	-	-	-	-	-	-	-	-	-	-	-	-	-	-	-	-	-	1	
11	Negro	1	-	1	-	-	-	-	-	-	-	-	-	-	-	-	-	-	-	-	-	-	-	-	-	-	-	-	-	
12	Syrian	2	-	-	-	-	-	1	-	-	-	-	-	-	-	-	-	-	-	-	-	-	-	-	-	-	-	-	-	
13	Children born to T. married mothers—M. Enfants légitimes. F.	1,886 995 891	487 266 221	375 197 178	598 314 284	2 2	397 202 185	-	-	-	-	-	-	-	-	-	-	-	-	-	-	2 1 1	4 3 1	-	-	-	-	-	8 4 4	
14	Children born to T. unmarried mothers—M. Enfants illégitimes. F.	88 37 51	17 7 10	19 10 9	32 15 17	-	19 5 14	-	-	-	-	-	-	-	-	-	-	-	-	-	-	-	1 1	-	-	-	-	-	-	
15	Children born to T. all mothers—Légitimes et illégitimes. F.	1,974 1,032 942	504 273 231	394 207 187	630 329 301	2 2	416 207 209	-	-	-	-	-	-	-	-	-	-	-	-	-	-	2 1 1	5 3 2	-	-	-	-	8 4 4		
NOVA SCOTIA																														
16	English	5,151	4,062	216	501	7	196	-	-	-	-	-	-	3	-	-	-	-	-	-	4	3	61	1	-	-	-	69		
17	Irish	1,298	291	445	325	5	140	-	-	-	-	-	1	5	-	-	-	-	-	-	-	-	42	-	-	-	-	30		
18	Scottish	2,599	536	355	1,430	10	155	-	-	-	-	1	2	-	-	-	-	-	-	1	1	46	-	-	-	-	35			
19	Welsh	35	15	1	16	2	1	-	-	-	-	-	-	-	-	-	-	-	-	-	-	-	-	-	-	-	-	-		
20	French	1,334	174	88	117	1	904	-	-	-	-	-	-	5	-	-	-	-	-	-	-	1	16	-	-	-	22			
21	Austrian	4	2	1	-	-	-	-	-	-	-	-	1	-	-	-	-	-	-	-	-	-	-	-	-	-	-	-		
22	Belgian	15	5	2	2	-	3	-	-	-	-	-	-	5	-	-	-	-	-	-	-	-	-	-	-	-	-	-		
23	Bulgarian	1	1	-	-	-	-	-	-	-	-	-	-	-	-	-	-	-	-	-	-	-	-	-	-	-	-	-		
24	Chinese	7	3	-	-	-	2	-	-	-	-	-	-	-	-	-	-	2	-	-	-	-	-	-	-	-	-	-		
25	Czech and Slovak	13	1	2	1	-	1	-	-	-	-	-	-	-	-	-	-	-	4	-	-	-	-	-	-	-	-	-		
26	Danish	19	5	2	4	1	1	-	-	-	-	-	1	-	-	-	-	-	-	-	-	5	-	-	-	-	-	-		
27	Dutch	204	53	26	50	-	10	-	-	-	-	-	-	-	-	-	-	-	-	-	-	-	61	-	-	-	3			
28	Finnish	4	4	-	-	-	-	-	-	-	-	-	-	-	-	-	-	-	-	-	-	-	-	-	-	-	-	-		
29	German	303	55	25	39	1	20	-	-	-	-	-	-	-	-	-	-	-	-	-	1	4	-	-	-	-	147			
30	Greek	4	-	-	1	-	-	-	-	-	-	-	-	-	-	-	-	-	-	-	-	-	-	-	-	-	-	-		
31	Hungarian	10	-	2	-	-	1	-	-	-	-	-	-	-	-	-	-	-	-	-	-	-	-	-	-	-	-	-		
32	Icelandic	1	1	-	-	-	-	-	-	-	-	-	-	-	-	-	-	-	-	-	-	-	-	-	-	-	-	-		
33	Indian	51	1	1	1	-	2	-	-	-	-	-	-	-	-	-	-	-	-	-	-	1	-	-	-	-	-			
34	Italian	49	5	3	7	-	6	-	-	-	-	-	1	-	-	-	-	-	-	-	-	-	-	-	-	-	-	1		
35	Jewish	24	1	-	-	-	-	-	-	-	-	-	-	-	-	-	-	-	-	-	-	-	-	-	-	-	-	-		
36	Negro	177	7	1	1	-	6	-	-	-	-	-	-	-	-	-	-	-	-	-	-	-	-	-	-	-	-	-		
37	Norwegian	16	8	3	3	-	-	-	-	-	-	-	-	-	-	-	-	-	-	-	1	1	-	-	-	-	-	-		
38	Polish	41	3	4	10	-	-	-	-	-	-	-	1	-	-	-	-	-	-	-	-	-	1	-	-	-	-	-		
39	Roumanian	4	3	-	-	-	1	-	-	-	-	-	-	-	-	-	-	-	-	-	-	-	-	-	-	-	-	-		
40	Russian	12	2	2	-	-	-	-	-	-	-	-	-	1	-	-	-	-	-	-	1	-	-	-	-	-	-	-		
41	Serb and Croat	3	1	-	-	-	-	-	-	-	-	-	-	-	-	-	-	-	-	-	-	-	-	-	-	-	-	-		
42	Swedish	14	5	4	1	-	3	-	-	-	-	-	-	-	-	-	-	-	-	-	-	-	-	-	-	-	-	-		
43	Swiss	11	1	2	7	-	-	-	-	-	-	-	-	-	-	-	-	-	-	-	-	-	-	-	-	-	-	-		
44	Syrian	26	1	1	4	-	2	-	-	-	-	-	-	-	-	-	-	-	-	-	-	-	-	-	-	-	-	-		
45	Ukrainian(1)	15	-	-	1	-	-	-	-	-	-	-	-	-	-	-	-	-	2	-	-	-	-	-	-	-	-	-		
46	Other	10	3	3	2	-	-	-	-	-	-	-	-	-	-	-	-	-	-	-	-	-	-	-	-	-	-	-		
47	Not specified	1	-	-	1	-	-	-	-	-	-	-	-	-	-	-	-	-	-	-	-	-	-	-	-	-	-	-		
48	Children born to T. married mothers—M. Enfants légitimes. F.	11,459 5,876 5,583	5,249 2,702 2,547	1,189 601 588	2,524 1,341 1,183	27 14 13	1,460 725 735	-	-	-	-	-	-	3 2 1	24 11 13	-	-	-	-	-	2 1 1	12 6 7	12 5 7	233 111 122	1 1	-	-	397 144 163		
49	Children born to T. unmarried mothers—M. Enfants illégitimes. F.	782 402 380	348 171 177	72 35 37	146 80 66	1 1	96 50 48	-	-	-	-	-	-	2 1 1	-	-	-	-	-	-	-	-	28 9 11	-	-	-	-	17 11 6		
50	Children born to T. all mothers—Légitimes et illégitimes. F.	12,241 6,278 5,963	5,597 2,873 2,724	1,261 636 625	2,670 1,421 1,249	28 15 13	1,558 775 783	-	-	-	-	-	-	3 2 1	26 12 14	-	-	-	-	-	2 1 1	12 6 7	12 5 7	253 120 133	1 1	-	-	324 155 169		

(1) Including "Galician" and "Bukovinian".

NOTE.—See page 81 for full list of origins of father. Omissions on this page indicate no births.

TABLEAU 36—Naissance (mort-nés exclus) classifiées selon l'origine raciale des parents, 1938—*suite*

		Origine raciale de la mère																	No.																		
		Greek—Grecque	Hindu—Hindoue	Hungarian—Hongroise	Icelandic—Islandaise	Indian	Indienne	Italian	Italienne	Japanese	Japanese	Jewish	Hébraïque	Negro—Nègre	Norwegian	Norvégienne	Polish	Polonaise	Roumanian	Roumaine	Russian—Russe	Serb and Croat	Serbe et Croate	Swedish	Suédoise	Swiss—Suisse	Syrian—Syrienne	Ukrainian ⁽¹⁾	Ukrainienne ⁽¹⁾	Other—Autres	Not specified	Non spécifié	No.				
ILE DU PRINCE-EDOUARD																																					
									1																								1				
																																		2			
																																			3		
																																			4		
																																			5		
																																			6		
																																			7		
																																			8		
																																			9		
																																			10		
																																			11		
																																			12		
																																			13		
																																			14		
																																			15		
																																				16	
																																				17	
																																				18	
																																				19	
																																				20	
																																				21	
																																				22	
																																				23	
																																				24	
																																				25	
																																				26	
																																				27	
																																				28	
																																				29	
																																				30	
																																				31	
																																				32	
																																				33	
																																				34	
																																				35	
																																				36	
																																				37	
																																				38	
																																				39	
																																				40	
																																				41	
																																				42	
																																				43	
																																				44	
																																				45	
																																				46	
																																				47	
																																				48	
																																				49	
																																				50	

(1) Y compris "Galicienne" et "Bukovine".

NOTE.—Voir page 84 pour liste complète des origines du père. Les omissions dans cette page indiquent l'absence de naissances.

TABLE 36—Births (exclusive of stillbirths) classified according to racial origin of parents, 1938—continued

No.	Racial origin of father — Origine raciale du père	Total	Racial origin of mother																							
			English	Anglo- Irish	Irish	Irish- Scottish	Scottish	Ecossaise	Welsh—Galloise	French	Française	Armenian Arménienne	Austrian	Autrichienne	Belgian—Belge	Bulgarian Bulgare	Chinese—Chinoise	Czech and Slovak Tchéco et Slov.	Danish—Danoise	Dutch	Hollandaise	Finnish Finlandaise	German	Allemande		
NEW BRUNSWICK																										
1	English	3,201	2,540	198	252	5	156																			
2	Irish	1,142	239	518	164	2	195																			
3	Scottish	1,057	306	189	482	6	48																			
4	Welsh	26	9	6	7	2	8																			
5	French	5,284	116	105	36		5,009																			
6	Austrian	2	1				1																			
7	Belgian	5	1	1	1																					
8	Chinese	4																								
9	Danish	28	11	3	1		1																			
10	Dutch	51	16	13	8		4																			
11	German	34	12	11	4		2																			
12	Greek	1																								
13	Hungarian	3																								
14	Indian	64	1				5																			
15	Italian	15	2	3			6																			
16	Japanese	1					1																			
17	Jewish	10																								
18	Negro	27	1																							
19	Norwegian	13	6		6																					
20	Polish	5					1																			
21	Roumanian	3	1	1																						
22	Russian	5	2	1																						
23	Serb and Croat	2					1																			
24	Swedish	18	5	3	6		4																			
25	Syrian	9	2	1			3																			
26	Ukrainian ⁽¹⁾	1																								
27	Other	1																								
28	Children born to T. married mothers—M. Enfants légitimes. F.	11,012	3,271	1,953	967	15	5,411							6		1		31	46						27	
		5,590	1,676	555	477	7	2,732							1				12	25						12	
		5,432	1,595	498	490	8	2,709							5		1		19	21						15	
29	Children born to T. unmarried mothers M. —Enfants illégitimes F.	435	174	55	41	2	135							1				3	3	1		1			1	
		230	91	30	16	2	80							1					1							
		205	83	25	25		55											3	2	1		1				
30	Children born to T. all mothers—Légi- times et illégitimes. F.	11,447	3,445	1,108	1,009	17	5,576							7		1		34	49	1		28			28	
		5,810	1,767	585	492	9	2,812							2				12	28			28			12	
		5,637	1,678	523	515	8	2,764							5		1		22	23	1		1			16	
QUEBEC																										
31	English	2,730	1,627	231	242	7	545						1													19
32	Irish	1,664	254	641	151	3	557							2												20
33	Scottish	1,000	281	134	361	3	185																			11
34	Welsh	34	16	12	2	2																				2
35	French	67,425	433	422	153		66,195							2	19											41
36	Armenian	8					2																			
37	Austrian	8	1				1						3													1
38	Belgian	69	6	5			45							12												
39	Bulgarian	3											1		2											
40	Chinese	13	2				7																			
41	Czech and Slovak	58			2		4																			
42	Danish	31	4	1	5		8																			
43	Dutch	29	9	3	4		7																			
44	Finnish	21					2																			19
45	German	167	26	15	9	1	49						1													54
46	Greek	29	2	1			7																			1
47	Hungarian	52	1		1		3																			
48	Icelandic	1																								
49	Indian	297	4	1			22						1													
50	Italian	506	17	11	1		175							2												1
51	Jewish	880	6	4	1		14																			
52	Negro	27	6				3																			
53	Norwegian	22	3		2		9																			
54	Polish	122	2	1			3																			
55	Roumanian	28	1				10																			
56	Russian	51	4				9																			

(1) Including "Galician" and "Bukovinian".

(2) Including 16 Eskimo mothers in the province of Quebec.

NOTE.—See page 84 for full list of origins of father. Omissions on this page indicate no births.

TABLE 36—Births (exclusive of stillbirths) classified according to racial origin of parents, 1938—*continued*

No.	Racial origin of father Origine raciale du père	Total	Racial origin of mother																									
			English	Anglaise	Irish	Irlandaise	Scottish	Ecosaise	Welsh—Gallose	French	Française	Armenian	Arménienne	Austrian	Autrichienne	Belgian—Belge	Bulgarian	Bulgare	Chinese—Chinoise	Czech and Slovak Tchèque et Slov.	Danish—Danoise	Dutch	Hollandaise	Finnish	Finlandaise	German	Allemande	
MANITOBA																												
1	English	2,289	1,109	297	447	15	81	-	-	-	-	-	-	-	-	-	-	-	-	-	-	7	10	21	1	94		
2	Irish	1,196	390	303	238	12	64	-	-	-	-	-	-	-	-	-	-	-	-	-	6	5	19	2	62			
3	Scottish	1,646	530	242	520	12	64	-	-	-	-	-	-	-	-	-	-	-	-	-	-	10	21	1	77			
4	Welsh	78	24	9	23	5	6	-	-	-	-	-	-	-	-	-	-	-	-	-	-	1	1	1	2			
5	French	1,416	78	37	56	-	1,090	-	-	-	-	-	-	-	-	-	-	-	-	-	2	3	2	-	27			
6	Armenian	1	1	-	-	-	-	-	-	-	-	-	-	-	-	-	-	-	-	-	-	-	-	-	-			
7	Austrian	77	2	2	3	1	-	-	-	-	-	-	49	-	-	-	-	-	-	-	-	-	-	-	3			
8	Belgian	148	7	7	4	1	31	-	-	-	-	-	-	83	-	-	-	-	-	-	-	-	2	-	3			
9	Chinese	8	-	-	2	-	-	-	-	-	-	-	-	-	-	-	-	2	-	-	-	-	-	-	-			
10	Czech and Slovak	75	2	1	1	-	-	-	-	-	-	-	-	-	-	-	-	-	51	-	-	-	-	-	3			
11	Danish	65	10	5	13	-	5	-	-	-	-	-	-	-	-	-	-	-	-	12	-	1	-	-	5			
12	Dutch	616	35	19	18	2	12	-	-	-	-	-	-	-	5	-	-	-	-	1	-	493	-	-	20			
13	Finnish	7	1	1	-	-	-	-	-	-	-	-	-	-	-	-	-	-	-	-	-	-	3	-	-			
14	German	1,421	75	44	51	4	29	-	-	-	-	4	2	-	-	-	-	-	-	4	2	17	-	1,070				
15	Greek	2	-	-	-	-	1	-	-	-	-	-	-	-	-	-	-	-	-	-	-	-	-	-	2			
16	Hungarian	44	2	-	3	-	1	-	-	-	-	2	-	-	-	-	-	-	-	-	-	1	-	-	2			
17	Icelandic	248	36	15	22	-	6	-	-	-	-	1	-	-	-	-	-	-	-	1	3	2	-	-	8			
18	Indian	656	2	1	3	-	5	-	-	-	-	1	-	-	-	-	-	-	-	-	-	-	-	-	-			
19	Italian	49	5	2	4	-	4	-	-	-	-	-	-	-	-	-	-	-	-	1	-	1	-	-	2			
20	Jewish	249	3	-	1	-	1	-	-	-	-	1	-	-	-	-	-	-	-	-	-	-	-	-	1			
21	Negro	6	1	1	-	-	-	-	-	-	-	-	-	-	-	-	-	-	-	-	-	-	-	-	2			
22	Norwegian	111	14	15	14	1	1	-	-	-	-	-	1	-	-	-	-	-	-	-	-	-	-	1	5			
23	Polish	613	12	10	9	-	4	-	-	-	-	4	1	-	-	-	-	-	-	8	-	-	1	1	16			
24	Roumanian	30	1	-	1	-	1	-	-	-	-	1	-	-	-	-	-	-	-	-	-	-	-	-	1			
25	Russian	174	2	2	1	-	1	-	-	-	-	1	-	-	-	-	-	-	-	1	-	-	-	-	11			
26	Serb and Croat	13	-	-	-	-	-	-	-	-	-	-	-	-	-	-	-	-	-	-	-	-	-	-	1			
27	Swedish	181	40	16	23	1	7	-	-	-	-	-	-	-	-	-	-	-	-	2	-	1	2	-	14			
28	Swiss	25	5	1	-	-	6	-	-	-	-	-	2	-	-	-	-	-	-	-	1	-	-	-	2			
29	Syrian	2	-	-	-	-	1	-	-	-	-	-	-	-	-	-	-	-	-	-	-	-	-	-	-			
30	Ukrainian ⁽¹⁾	1,505	19	8	9	1	9	-	-	-	-	3	-	-	-	-	-	-	-	4	2	3	-	-	19			
31	Other	19	-	-	2	-	1	-	-	-	-	-	-	-	-	-	-	-	-	-	-	-	1	-	2			
32	Not specified	5	1	-	-	-	-	-	-	-	-	-	-	-	-	-	-	-	-	-	-	-	-	-	-			
33	Children born to T. married mothers—M. Enfants légitimes. F.	12,975 6,640 6,335	2,497 1,235 1,172	1,038 540 498	1,468 757 711	55 25 30	1,431 749 682	-	-	73 40 33	142 68 74	-	-	2 2 2	86 43 43	51 31 29	585 282 323	11 7 4	1,452 737 715									
34	Children born to T. unmarried mothers M. — Enfants illégitimes. F. mes.	503 270 233	89 52 37	45 20 25	61 27 34	1 1 -	62 32 30	-	-	5 2 3	3 1 2	-	-	-	2 1 1	2 1 1	6 3 3	2 1 1	33 18 15									
35	Children born to T. all mothers—Légitimes et illégitimes. F.	13,478 6,910 6,568	2,496 1,287 1,209	1,083 560 523	1,529 784 745	56 26 30	1,493 781 712	-	-	78 42 36	145 69 76	-	-	2 2 -	88 44 44	53 32 21	591 285 326	13 8 5	1,485 755 730									
SASKATCHEWAN																												
36	English	2,776	1,224	343	472	22	105	-	-	10	8	-	-	-	-	-	-	-	13	22	45	2	242					
37	Irish	1,707	424	448	317	22	85	-	-	5	2	-	-	2	-	-	-	-	6	16	30	1	172					
38	Scottish	1,791	502	305	492	10	70	-	-	4	4	-	-	-	-	-	-	-	4	15	32	3	147					
39	Welsh	113	20	15	30	12	2	-	-	-	1	-	-	-	-	-	-	-	-	-	2	-	11					
40	French	1,186	77	80	67	-	752	-	-	2	19	-	-	-	-	-	-	-	1	2	10	2	85					
41	Austrian	196	16	9	0	-	4	-	-	87	1	-	-	-	-	-	-	-	-	-	1	-	34					
42	Belgian	96	14	6	3	1	36	-	-	-	26	-	-	-	-	-	-	-	1	-	-	1	5					
43	Bulgarian	4	-	-	-	-	-	-	-	1	-	-	-	-	-	-	-	-	-	-	-	-	2					
44	Chinese	12	3	-	-	-	-	-	-	1	-	-	-	-	-	-	-	5	-	-	-	-	1					
45	Czech and Slovak	100	4	3	2	-	1	-	-	1	-	-	-	-	-	-	-	-	60	-	1	1	8					
46	Danish	143	31	9	18	1	5	-	-	1	-	-	-	-	-	-	-	-	-	31	-	1	17					
47	Dutch	545	52	24	33	3	5	-	-	-	2	-	-	-	-	-	-	-	-	-	368	-	34					
48	Finnish	32	1	1	5	-	-	-	-	-	-	-	-	-	-	-	-	-	-	-	-	20	-					
49	German	3,710	197	147	117	6	70	-	-	18	9	-	-	-	-	-	-	-	7	11	23	3	2,847					
50	Greek	6	-	-	-	-	-	-	-	-	-	-	-	-	-	-	-	-	-	-	-	-	-					
51	Hungarian	333	11	2	3	-	6	-	-	3	1	-	-	-	-	-	-	-	3	-	1	-	26					
52	Icelandic	55	8	2	3	-	2	-	-	-	-	-	-	-	-	-	-	-	-	-	-	-	10					
53	Indian	638	4	1	-	-	9	-	-	-	1	-	-	-	-	-	-	-	-	-	-	-	3					
54	Italian	13	1	4	-	-	1	-	-	-	-	-	-	-	-	-	-	-	-	-	-	-	-					
55	Japanese	1	-	-	-	-	-	-	-	-	-	-	-	-	-	-	-	-	-	-	-	-	-					
56	Jewish	35	1	-	3	-	-	-	-	-	-	-	-	-	-	-	-	-	-	-	-	-	-					
57	Negro	10	1	1	-	-	-	-	-	-	-	-	-	-	-	-	-	-	-	-	-	-	1					

(1) Including "Galician" and "Bukovinian".
 Note.—See page 84 for full list of origins of father. Omission on this page indicate no births.

TABLE 36—Births (exclusive of stillbirths) classified according to racial origin of parents, 1938—continued

No.	Racial origin of father Origine raciale du père	Total	Racial origin of mother																										
			English	Anglaise	Irish	Irlandaise	Scottish	Ecossaise	Welsh—Gallose	French	Française	Armenian	Arménienne	Austrian	Autrichienne	Belgian—Belge	Bulgarian	Bulgare	Chinese—Chinoise	Czech and Slovak	Tchéco et Slov.	Danish—Danoise	Dutch	Hollandaise	Finnish	Finlandaise	German	Allemande	
SASKATCHEWAN—concluded																													
1	Norwegian	742	98	78	73	3	16	-	-	2	4	-	-	-	-	-	-	-	-	-	-	-	12	15	1	70	-	-	-
2	Polish	574	6	4	2	-	2	-	-	4	1	-	-	-	-	-	-	-	-	1	-	-	-	2	-	-	-	-	-
3	Roumanian	132	7	1	1	-	1	-	-	1	-	-	-	-	-	-	-	-	-	-	-	-	-	-	-	-	-	-	7
4	Russian	418	3	4	8	-	1	-	-	6	1	-	-	-	-	-	-	-	-	-	-	-	-	6	-	-	-	38	
5	Serb and Croat	28	-	2	-	-	-	-	-	-	-	-	-	-	-	-	-	-	-	-	-	-	-	-	-	-	-	2	
6	Swedish	371	60	27	40	4	6	-	-	-	1	-	-	-	-	-	-	-	-	-	-	2	3	4	3	-	-	38	
7	Swiss	41	5	2	2	1	5	-	-	-	-	-	-	-	-	-	-	-	-	-	-	-	-	-	-	-	-	13	
8	Syrian	17	1	1	1	-	-	-	-	-	-	-	-	-	-	-	-	-	-	-	-	-	-	1	-	-	-	3	
9	Ukrainian(?)	1,722	15	7	5	1	7	-	-	5	3	-	-	-	-	-	-	-	-	-	2	1	1	-	-	-	-	25	
10	Other	21	-	2	1	-	-	-	-	-	-	-	-	-	-	-	-	-	-	-	-	-	-	-	-	-	-	3	
11	Not specified	21	3	1	2	1	-	-	-	-	-	-	-	-	1	-	-	-	-	-	-	-	1	-	-	-	-	4	
12	Children born to T. married mothers—M. Enfants légitimes. F.	17,589 9,647 8,542	2,795 1,436 1,359	1,529 787 742	1,708 885 823	93 45 48	1,191 613 578	-	-	152 76 76	85 50 35	1 1 1	7 51 51	102 87 56	113 288 256	544 288 256	37 22 15	3,876 1,969 1,907	-	-	-	-	-	-	-	-	-	-	-
13	Children born to T. unmarried mothers M.—Enfants illégit.—F. mes.	641 334 307	105 50 55	52 28 24	66 49 26	2 1 1	51 25 20	-	-	5 1 4	-	-	-	2 1 1	1 3 2	5 5 3	5 2 3	105 54 51	-	-	-	-	-	-	-	-	-	-	-
14	Children born to T. all mothers—Légit.—M. times et illégitimes. F.	18,230 9,381 8,849	2,900 1,486 1,414	1,581 815 766	1,774 925 849	95 46 49	1,242 638 604	-	-	157 77 80	85 50 35	1 1 1	7 51 52	104 87 56	114 291 256	519 291 256	42 24 18	3,981 2,023 1,958	-	-	-	-	-	-	-	-	-	-	-
ALBERTA																													
15	English	2,900	1,331	312	473	34	102	-	-	11	10	-	-	-	-	-	-	-	9	43	-	41	5	234	-	-	-	-	
16	Irish	1,505	432	354	253	20	81	-	-	3	6	-	-	-	-	-	-	-	5	19	-	34	7	135	-	-	-	-	
17	Scottish	1,829	538	285	497	24	74	-	-	2	6	-	-	-	-	-	-	-	5	26	-	29	4	144	-	-	-	-	
18	Welsh	206	67	33	31	21	8	-	-	1	1	-	-	-	-	-	-	-	1	7	-	6	-	10	-	-	-	-	
19	French	914	121	57	49	4	520	-	-	2	11	1	-	-	-	-	-	-	1	1	4	4	4	70	-	-	-	-	
20	Austrian	93	4	4	4	1	1	-	-	54	-	-	-	-	-	-	-	-	3	3	-	-	-	-	-	-	-	-	
21	Belgian	60	7	8	8	-	11	-	-	-	16	-	-	-	-	-	-	-	-	-	-	-	-	-	-	-	-	7	
22	Chinese	13	-	-	1	-	-	-	-	-	-	-	-	8	-	-	-	-	-	-	-	1	-	-	-	-	-	-	
23	Czech and Slovak	201	3	6	4	1	-	-	-	-	-	-	-	141	1	-	-	-	1	-	-	1	1	12	-	-	-	1	
24	Danish	269	62	31	27	3	14	-	-	1	-	-	-	74	2	-	-	-	1	3	-	9	2	20	-	-	-	2	
25	Dutch	271	47	31	31	2	4	-	-	1	2	-	-	1	3	6	2	-	1	3	9	2	26	2	-	-	-	26	
26	Finnish	50	6	1	4	2	-	-	-	1	-	-	-	-	-	-	-	-	-	-	-	26	3	-	-	-	-	3	
27	German	2,226	229	114	109	8	46	-	-	11	1	-	-	6	8	22	4	-	6	8	-	22	4	1,465	-	-	-	2	
28	Greek	8	-	-	1	-	-	-	-	-	-	-	-	-	-	-	-	-	-	-	-	-	-	-	-	-	-	2	
29	Hindu	1	-	-	-	-	-	-	-	-	-	-	-	-	-	-	-	-	-	-	-	-	-	-	-	-	-	-	
30	Hungarian	149	8	1	1	-	1	-	-	2	-	-	-	2	-	-	-	-	-	-	-	-	-	-	-	-	-	4	
31	Icelandic	21	7	-	3	1	1	-	-	-	-	-	-	-	-	-	-	-	-	-	-	1	-	3	-	-	-	3	
32	Indian	694	4	2	-	-	4	-	-	-	-	-	-	-	-	-	-	-	-	-	1	-	-	-	-	-	-	1	
33	Italian	79	8	2	6	1	7	-	-	1	-	-	-	1	-	-	-	-	1	-	-	1	-	-	-	-	-	1	
34	Japanese	10	-	-	-	-	-	-	-	-	-	-	-	-	-	-	-	-	-	-	-	-	-	-	-	-	-	-	
35	Jewish	58	4	-	3	-	-	-	-	-	-	-	-	-	-	-	-	-	-	1	-	-	-	-	-	-	-	1	
36	Negro	17	-	1	-	-	-	-	-	-	-	-	-	-	-	-	-	-	-	-	-	-	-	-	-	-	-	-	
37	Norwegian	565	92	50	62	3	22	-	-	2	1	-	-	1	12	11	2	-	1	12	-	11	2	50	-	-	-	50	
38	Polish	539	13	7	9	3	3	-	-	47	33	-	-	8	1	-	-	-	8	1	-	-	-	20	-	-	-	20	
39	Roumanian	94	1	2	1	2	2	-	-	2	-	-	-	-	-	-	-	-	-	-	-	-	-	7	-	-	-	7	
40	Russian	233	7	2	4	-	2	-	-	4	-	-	-	1	-	-	-	-	1	-	-	3	-	32	-	-	-	32	
41	Serb and Croat	52	-	1	1	-	-	-	-	-	-	-	-	3	-	-	-	-	3	-	-	3	2	2	-	-	-	2	
42	Swedish	402	84	45	44	7	17	-	-	-	-	-	-	1	10	3	-	-	1	10	3	2	35	-	-	-	-	35	
43	Swiss	55	11	9	5	1	1	-	-	-	-	-	-	1	1	1	1	-	1	1	1	1	1	7	-	-	-	7	
44	Syrian	12	2	-	2	-	1	-	-	-	-	-	-	-	-	-	-	-	-	-	-	-	-	-	-	-	-	-	
45	Ukrainian(?)	1,649	21	8	10	-	10	-	-	5	1	-	-	5	1	-	-	-	5	1	-	-	-	15	-	-	-	15	
46	Other	30	3	-	1	-	1	-	-	1	-	-	-	1	-	-	-	-	1	-	-	-	-	2	-	-	-	2	
47	Not specified	3	-	-	1	-	-	-	-	1	-	-	-	-	-	-	-	-	-	-	-	-	-	-	-	-	-	-	
48	Children born to T. married mothers—M. Enfants légitimes. F.	15,208 7,759 7,449	3,112 1,558 1,554	1,366 698 668	1,646 856 790	134 75 59	933 474 459	-	-	104 47 57	56 33 23	1 1 1	8 5 8	195 109 86	214 96 118	255 126 129	69 25 35	2,314 1,170 1,144	-	-	-	-	-	-	-	-	-	-	
49	Children born to T. unmarried mothers M.—Enfants illégit.—F. mes.	683 366 317	107 55 52	63 30 33	82 45 37	9 6 3	30 18 12	1 1 1	-	3 3 3	3 - -	-	-	1 2 1	4 5 6	11 6 6	4 2 2	72 40 32	-	-	-	-	-	-	-	-	-	-	
50	Children born to T. all mothers—Légit.—M. times et illégitimes. F.	15,891 8,125 7,766	3,219 1,613 1,606	1,429 728 701	1,728 901 827	143 81 62	963 492 471	1	-	107 50 57	59 33 26	1 - 1	9 5 4	199 111 88	225 101 124	266 132 134	64 27 37	2,336 1,210 1,176	-	-	-	-	-	-	-	-	-		

(?) Including "Galician" and "Bukovinian".

NOTE.—See page 84 for full list of origins of father. Omissions on this page indicate no births.

TABLEAU 36—Naissances (mort-nés exclus) classifiées selon l'origine raciale des parents, 1938—*suite*

Origine raciale de la mère																		No.													
Creek—Grecque	Hindu—Hindoue	Hungarian	Hongroise	Icelandic	Indienne	Italienne	Italienne	Japanese	Japonaise	Jewish	Hébraïque	Negro—Nègre	Norwegian	Norvégienne	Polish	Polonaise	Roumanian		Roumaine	Russian	Russe	Serb and Croat	Serbe et Croate	Swedish	Suédoise	Swiss—Suisse	Syrian—Syrienne	Ukrainian (1)	Ukrainienne (1)	Other—Autres	Not specified
SASKATCHEWAN—fin																															
-	-	-	2	1	3	-	-	-	-	-	-	-	-	294	3	3	2	-	-	57	-	-	-	-	-	-	7	-	-	-	-
-	-	1	3	-	1	-	-	-	-	-	-	-	-	1	358	3	3	15	-	2	-	-	-	-	-	-	142	-	-	-	-
-	-	3	-	-	-	-	-	-	-	-	-	-	-	2	3	88	6	6	-	-	-	-	-	-	-	-	11	-	-	-	-
-	-	1	-	-	1	-	-	-	-	-	1	-	-	2	9	1	2	316	-	1	-	-	-	-	-	-	20	-	-	-	-
-	-	-	-	6	-	-	-	-	-	-	-	-	-	53	2	1	1	-	-	-	-	-	-	114	-	-	3	-	-	-	-
-	-	-	-	1	2	-	-	-	-	-	-	-	-	1	-	-	-	-	-	-	-	-	-	-	5	-	-	-	-	-	-
-	-	1	-	-	1	-	-	-	-	-	-	-	-	3	100	1	5	10	-	9	-	-	-	3	-	-	1	526	-	-	-
-	-	-	-	-	1	-	-	-	-	-	-	-	-	1	4	-	-	1	-	-	-	-	-	-	-	-	1	1	-	-	-
6	1	333	55	662	11	1	31	8	768	540	139	438	25	361	24	12	1,876	8	17	12	4	1	1	1	1	8	8	8	11	12	
4	1	163	27	332	7	1	16	5	391	291	80	238	12	180	11	5	991	5	6	12	12	12	12	12	12	5	5	5	6	6	
2	-	170	28	330	4	-	15	3	377	289	59	200	13	181	13	7	885	3	11	13	13	13	13	13	13	3	3	3	3	3	
1	-	2	3	72	-	-	-	-	-	-	-	-	-	-	-	-	-	-	-	-	-	-	-	-	-	-	-	-	-	-	-
-	-	1	3	44	-	-	-	-	-	-	-	-	-	-	-	-	-	-	-	-	-	-	-	-	-	-	-	-	-	-	-
1	-	1	3	29	-	-	-	-	-	-	-	-	-	-	-	-	-	-	-	-	-	-	-	-	-	-	-	-	-	-	-
7	1	335	54	735	11	1	31	8	791	598	146	457	25	379	24	12	1,918	8	23	12	12	12	12	12	12	5	5	5	8	14	
4	1	184	30	376	7	1	16	5	402	299	83	248	12	194	11	5	1,023	5	8	12	12	12	12	12	12	5	5	5	8	8	
3	-	171	28	359	4	-	15	3	389	299	63	209	13	185	13	7	925	3	15	13	13	13	13	13	13	7	7	7	3	15	
ALBERTA																															
1	-	6	5	15	9	-	-	-	92	22	5	9	2	79	7	-	40	3	15	-	-	-	-	-	-	-	40	3	-	-	15
-	-	1	7	8	6	-	-	-	56	7	2	4	-	40	11	-	14	-	16	-	-	-	-	-	-	-	14	-	-	-	16
-	-	2	6	8	6	-	-	-	62	17	4	3	-	56	6	-	22	2	17	-	-	-	-	-	-	-	22	2	-	-	17
-	-	2	1	2	1	-	1	-	3	-	-	-	-	6	-	-	3	-	18	-	-	-	-	-	-	-	3	-	-	-	18
-	-	-	1	10	-	-	1	2	20	9	-	3	-	7	2	-	14	-	19	-	-	-	-	-	-	-	14	-	-	-	19
-	-	-	-	1	-	-	-	-	1	1	2	2	1	-	-	-	5	-	20	-	-	-	-	-	-	-	5	-	-	-	20
-	-	-	-	1	-	-	-	-	2	-	-	-	-	1	-	-	-	-	1	-	-	-	-	-	-	-	-	-	-	-	1
-	-	-	-	-	-	-	-	-	-	-	-	-	-	-	-	-	-	-	-	-	-	-	-	-	-	-	-	-	-	-	-
-	-	2	-	-	-	-	-	-	1	10	-	2	-	2	-	-	15	-	2	-	-	-	-	-	-	-	15	-	-	-	23
-	-	-	1	-	-	-	-	-	15	2	-	4	-	8	-	-	4	-	4	-	-	-	-	-	-	-	4	-	-	-	24
-	-	1	-	-	-	-	-	-	6	-	-	1	2	9	-	-	3	3	-	-	-	-	-	-	-	-	3	3	-	-	25
-	-	-	-	2	-	-	-	-	1	-	-	-	-	3	-	-	1	-	-	-	-	-	-	-	-	-	1	-	-	-	26
1	-	5	-	8	4	-	-	-	51	31	8	28	-	33	5	1	27	1	27	-	-	-	-	-	-	27	1	-	-	27	
4	-	-	-	-	-	-	-	-	1	-	-	-	-	-	-	-	-	-	-	-	-	-	-	-	-	-	-	-	-	-	28
-	-	1	-	-	-	-	-	-	-	-	-	-	-	-	-	-	-	-	-	-	-	-	-	-	-	-	-	-	-	-	29
-	1	-	-	-	-	-	-	-	-	-	-	-	-	-	-	-	-	-	-	-	-	-	-	-	-	-	-	-	-	-	30
-	-	123	-	-	-	-	1	-	-	-	-	-	-	-	-	-	-	-	-	-	-	-	-	-	-	-	-	-	-	-	31
-	-	-	3	-	-	-	1	-	-	-	-	-	-	-	-	-	-	-	-	-	-	-	-	-	-	-	-	-	-	-	32
-	-	-	-	680	-	-	-	-	-	-	-	-	-	-	-	-	-	-	-	-	-	-	-	-	-	-	-	-	-	-	33
-	-	-	-	-	44	-	-	-	-	-	-	-	-	-	-	-	-	-	-	-	-	-	-	-	-	-	-	-	-	-	34
-	-	-	-	-	-	-	10	-	-	-	-	-	-	-	-	-	-	-	-	-	-	-	-	-	-	-	-	-	-	-	35
-	-	-	-	-	-	-	49	-	-	-	-	-	-	-	-	-	-	-	-	-	-	-	-	-	-	-	-	-	-	-	36
-	-	-	-	-	-	-	-	16	-	-	-	-	-	-	-	-	-	-	-	-	-	-	-	-	-	-	-	-	-	-	37
-	1	-	-	-	1	-	-	-	188	6	-	-	-	47	2	-	9	2	137	-	-	-	-	-	-	-	9	2	-	-	38
-	-	1	-	-	2	-	-	-	2	335	4	3	-	3	-	-	122	-	38	-	-	-	-	-	-	-	122	-	-	-	39
1	-	2	1	-	-	-	-	-	1	4	47	3	-	-	-	-	20	-	39	-	-	-	-	-	-	-	20	-	-	-	40
1	-	-	-	-	-	-	-	-	1	17	1	126	-	2	-	-	27	-	40	-	-	-	-	-	-	-	27	-	-	-	41
-	-	-	-	-	-	-	-	-	1	3	2	-	-	36	-	-	2	-	41	-	-	-	-	-	-	-	2	-	-	-	42
-	-	1	-	-	-	-	-	-	43	3	-	3	-	92	1	-	6	1	42	-	-	-	-	-	-	-	6	1	-	-	43
-	-	-	-	-	-	-	-	-	1	2	1	1	-	2	7	-	3	-	44	-	-	-	-	-	-	-	3	-	-	-	44
-	-	1	-	-	1	-	-	-	-	-	-	-	-	-	-	-	-	-	-	-	-	-	-	-	-	-	-	-	-	-	45
-	-	1	-	-	2	1	-	-	11	88	17	10	-	3	1	-	1,437	-	46	-	-	-	-	-	-	-	3	15	-	-	46
-	-	-	-	-	1	-	-	-	-	-	-	-	-	-	-	-	-	-	-	-	-	-	-	-	-	-	-	-	-	-	47
9	1	148	25	749	75	12	54	18	556	562	94	209	42	394	42	6	1,785	27	2	48	48	48	48	48	48	6	6	6	11	1	
6	-	75	11	387	36	5	24	10	304	291	56	99	23	196	28	2	917	16	1	1	1	1	1	1	1	2	2	2	16	1	
3	1	73	14	362	30	7	30	8	252	271	38	110	19	198	14	4	868	11	1	1	1	1	1	1	1	4	4	4	11	1	
2	-	1	1	120	2	1	-	4	18	10	2	9	-	21	2	-	88	1	49	-	-	-	-	-	-	-	-	-	-	-	
2	-	-	-	66	-	-	-	1	10	9	1	4	-	9	1	-	50	1	1	-	-	-	-	-	-	-	-	-	-	-	1
-	-	1	1	54	2	1	-	3	8	1	5	-	-	12	1	-	38	-	-	-	-	-	-	-	-	-	-	-	-	-	
11	1	149	26	869	77	13	54	22	574	572	96	218	42	415	44	6	1,873	28	2	50	50	50	50	50	50	6	6	6	11	1	
8	-	75	11	453	36	5	24	11	314	300	57	103	23	205	29	2	967	17	1	1	1	1	1	1	1	4	4	4	11	1	
3	1	74	15	416	41	8	30	11	260	272	39	115	19	210	15	4	906	11	1	1	1	1	1	1	1	4	4	4	11	1	

(1) Y compris "Galicienne" et "Bukovine".

NOTE.—Voir page 84 pour liste complète des origines du père. Les omissions dans cette page indiquent l'absence de naissances.

TABLE 36—Births (exclusive of stillbirths) classified according to racial origin of parents, 1938—concluded

No.	Racial origin of father — Origine raciale du père	Total	Racial origin of mother																																			
			English	Anglaise	Irish	Irlandaise	Scottish	Ecosaise	Welsh—Gallose	French	Française	Armenian	Arménienne	Austrian	Autrichienne	Belgian—Belge	Bulgarian	Bulgare	Chinese—Chinoise	Czech and Slovak	Tchéco et Slov.	Danish—Danoise	Dutch	Hollandaise	Finnish	Finlandaise	German	Allemande										
BRITISH COLUMBIA																																						
1	English.....	4,193	2,533	375	716	50	77	-	9	12	-	-	-	-	-	-	-	-	8	16	-	-	-	-	-	-	-	-	-	-	-	-	-	-	-	-	-	
2	Irish.....	1,173	449	239	240	18	41	-	1	-	-	-	-	-	-	-	-	-	4	4	-	-	-	-	-	-	-	-	-	-	-	-	-	-	-	-		
3	Scottish.....	2,015	785	222	668	42	44	-	6	8	-	-	-	-	-	-	-	-	2	9	-	-	-	-	-	-	-	-	-	-	-	-	-	-	-	-		
4	Welsh.....	145	59	13	31	13	7	-	-	-	-	-	-	-	-	-	-	-	-	-	-	-	-	-	-	-	-	-	-	-	-	-	-	-	-	-	-	
5	French.....	361	102	38	46	1	111	-	3	1	-	-	-	-	-	-	-	-	2	1	-	-	-	-	-	-	-	-	-	-	-	-	-	-	-	-	-	
6	Armenian.....	1	-	-	1	-	-	-	-	-	-	-	-	-	-	-	-	-	-	-	-	-	-	-	-	-	-	-	-	-	-	-	-	-	-	-	-	
7	Austrian.....	75	19	4	3	3	1	-	-	-	-	-	-	-	-	-	-	-	1	-	-	-	-	-	-	-	-	-	-	-	-	-	-	-	-	-	-	
8	Belgian.....	23	11	-	1	-	2	-	-	-	-	-	-	-	-	-	-	-	-	-	-	-	-	-	-	-	-	-	-	-	-	-	-	-	-	-	-	
9	Bulgarian.....	2	1	-	1	-	-	-	-	-	-	-	-	-	-	-	-	-	-	-	-	-	-	-	-	-	-	-	-	-	-	-	-	-	-	-	-	
10	Chinese.....	120	1	1	1	-	1	-	-	-	-	-	-	-	-	-	-	115	-	-	-	-	-	-	-	-	-	-	-	-	-	-	-	-	-	-	-	
11	Czech and Slovak.....	68	8	-	3	1	2	-	1	-	-	-	-	-	-	-	-	-	39	-	-	-	-	-	-	-	-	-	-	-	-	-	-	-	-	-	-	
12	Danish.....	100	40	6	8	2	4	-	-	-	-	-	-	-	-	-	-	-	-	18	-	-	-	-	-	-	-	-	-	-	-	-	-	-	-	-	-	
13	Dutch.....	167	45	13	12	1	4	-	-	1	-	-	-	-	-	-	-	-	-	2	-	-	-	-	-	-	-	-	-	-	-	-	-	-	-	-	-	
14	Finnish.....	89	17	3	3	-	-	-	-	-	-	-	-	-	-	-	-	-	-	-	-	-	-	-	-	-	-	-	-	-	-	-	-	-	-	-	-	
15	German.....	582	98	42	51	4	10	-	7	1	-	-	-	-	-	-	-	-	3	2	-	-	-	-	-	-	-	-	-	-	-	-	-	-	-	-	-	
16	Greek.....	9	3	-	1	-	-	-	-	-	-	-	-	-	-	-	-	-	-	-	-	-	-	-	-	-	-	-	-	-	-	-	-	-	-	-	-	
17	Hindu.....	43	1	1	-	-	-	-	-	-	-	-	-	-	-	-	-	-	-	-	-	-	-	-	-	-	-	-	-	-	-	-	-	-	-	-	-	
18	Hungarian.....	46	4	2	3	-	-	-	1	-	-	-	-	-	-	-	-	-	1	-	-	-	-	-	-	-	-	-	-	-	-	-	-	-	-	-	-	
19	Icelandic.....	18	6	2	3	1	-	-	1	-	-	-	-	-	-	-	-	-	-	-	-	-	-	-	-	-	-	-	-	-	-	-	-	-	-	-	-	
20	Indian.....	765	1	3	-	-	-	-	-	-	-	-	-	-	-	-	-	-	-	-	-	-	-	-	-	-	-	-	-	-	-	-	-	-	-	-	-	
21	Italian.....	209	34	4	13	1	6	-	1	1	-	-	-	-	-	-	-	-	4	1	-	-	-	-	-	-	-	-	-	-	-	-	-	-	-	-	-	
22	Japanese.....	525	-	-	-	-	1	-	-	-	-	-	-	-	-	-	-	-	-	-	-	-	-	-	-	-	-	-	-	-	-	-	-	-	-	-	-	
23	Jewish.....	30	3	1	-	-	-	-	-	-	-	-	-	-	-	-	-	-	-	-	-	-	-	-	-	-	-	-	-	-	-	-	-	-	-	-	-	
24	Negro.....	8	-	-	1	-	-	-	-	-	-	-	-	-	-	-	-	-	-	-	-	-	-	-	-	-	-	-	-	-	-	-	-	-	-	-	-	
25	Norwegian.....	297	78	29	34	2	8	-	2	2	-	-	-	-	-	-	-	-	-	7	-	-	-	-	-	-	-	-	-	-	-	-	-	-	-	-	-	
26	Polish.....	106	15	4	5	-	2	-	2	1	-	-	-	-	-	-	-	-	1	-	-	-	-	-	-	-	-	-	-	-	-	-	-	-	-	-	-	
27	Roumanian.....	14	2	-	2	-	1	-	1	-	-	-	-	-	-	-	-	-	-	-	-	-	-	-	-	-	-	-	-	-	-	-	-	-	-	-	-	
28	Russian.....	191	17	2	3	1	-	-	4	-	-	-	-	-	-	-	-	-	-	-	-	-	-	-	-	-	-	-	-	-	-	-	-	-	-	-	-	
29	Serb and Croat.....	75	5	1	2	-	1	-	-	-	-	-	-	-	-	-	-	-	1	-	-	-	-	-	-	-	-	-	-	-	-	-	-	-	-	-	-	
30	Swedish.....	315	87	26	37	6	14	-	1	2	-	-	-	-	-	-	-	-	1	3	-	-	-	-	-	-	-	-	-	-	-	-	-	-	-	-	-	
31	Swiss.....	42	10	2	6	2	2	-	-	-	-	-	-	-	-	-	-	-	-	-	-	-	-	-	-	-	-	-	-	-	-	-	-	-	-	-	-	
32	Syrian.....	2	-	-	-	-	-	-	-	-	-	-	-	-	-	-	-	-	-	-	-	-	-	-	-	-	-	-	-	-	-	-	-	-	-	-	-	
33	Ukrainian(1).....	122	12	4	3	1	1	-	-	-	-	-	-	-	-	-	-	-	-	-	-	-	-	-	-	-	-	-	-	-	-	-	-	-	-	-		
34	Other.....	25	5	3	2	-	1	-	-	-	-	-	-	-	-	-	-	-	-	-	-	-	-	-	-	-	-	-	-	-	-	-	-	-	-	-	-	
35	Not specified.....	11	4	-	1	-	-	-	-	-	-	-	-	-	-	-	-	-	-	-	-	-	-	-	-	-	-	-	-	-	-	-	-	-	-	-		
36	Children born to T. married mothers—M. Enfants légitimes. F.	11,946 6,128 5,828	4,455 2,358 2,097	1,040 532 508	1,991 952 949	149 79 70	241 176 165	-	64 32 32	25 15 20	-	-	-	-	64 37 51	25 41 32	-	115 64 51	69 37 32	64 41 23	159 76 83	95 46 49	665 347 318	-	-	-	-	-	-	-	-	-	-	-	-	-	-	-
37	Children born to T. unmarried mothers M.—Enfants illégitimes. F. mes.	510 247 263	151 75 76	48 17 31	69 39 39	7 3 4	24 14 10	-	-	1 - 1	-	-	-	-	-	-	-	-	2 2 -	3 3 -	6 5 1	3 2 1	32 14 18	-	-	-	-	-	-	-	-	-	-	-	-	-	-	
38	Children born to T. all mothers—Légi-M. times et illégitimes F.	12,476 6,385 6,091	4,606 2,433 2,172	1,088 549 539	1,970 982 988	156 82 74	365 190 175	-	64 32 32	26 15 21	-	-	-	-	64 39 51	26 44 32	-	115 64 51	71 39 32	67 44 23	165 81 84	98 48 50	697 361 336	-	-	-	-	-	-	-	-	-	-	-	-	-	-	

(1) Including "Galician" and "Bukovinian".

TABLE 37—Legitimate births (exclusive of stillbirths) classified according to age and racial origin of mothers, 1938

CANADA (1)

No.	Racial origin of mother — Origine raciale de la mère	Total	Age of mother																
			12	13	14	15	16	17	18	19	20	21	22	23	24	25	26	27	28
			1	English—Anglaise.....	47,151	—	2	6	33	175	481	1,171	1,605	2,028	2,435	3,000	3,206	3,227	3,117
2	Irish—Irlandaise.....	19,277	—	—	4	10	47	167	392	548	755	1,025	1,077	1,159	1,187	1,189	1,154	1,092	1,127
3	Scottish—Écossaise....	20,191	1	—	—	6	43	141	372	554	781	963	1,057	1,236	1,300	1,340	1,256	1,220	1,197
4	Welsh—Galloise.....	744	—	—	—	—	1	9	22	29	20	29	34	38	62	56	44	43	56
5	French—Française....	88,619	—	—	2	35	174	518	1,112	1,700	2,706	3,512	4,312	4,866	5,091	5,098	5,342	5,077	5,302
6	Armenian—Arménien- ne.....	17	—	—	—	—	—	—	1	—	—	—	—	1	1	2	3	1	—
7	Austrian—Autrichien- ne.....	496	—	—	—	—	1	2	9	11	13	18	31	26	41	28	19	24	23
8	Belgian—Belge.....	552	—	—	—	—	3	4	7	18	13	21	38	41	37	36	35	25	30
9	Bulgarian—Bulgare....	22	—	—	—	—	—	—	—	—	—	—	—	—	2	—	2	1	2
10	Chinese—Chinoise....	166	—	—	—	—	—	—	1	4	3	9	7	9	12	8	7	7	8
11	Czech and Slovak— Tchèque et Slovaque	814	—	—	—	1	1	5	9	20	12	18	27	27	45	35	35	34	55
12	Danish—Danoise.....	578	—	—	—	—	—	2	13	12	20	36	37	24	29	31	31	41	32
13	Dutch—Hollandaise....	2,586	—	—	1	1	7	24	37	67	101	118	143	155	187	169	151	131	135
14	Finnish—Finlandaise..	667	—	—	—	—	1	5	10	17	29	34	50	44	34	41	31	38	37
15	German—Allemande....	11,947	—	—	1	5	27	79	209	320	511	592	685	763	806	753	723	690	690
16	Greek—Grecque.....	148	—	—	—	—	—	—	1	5	9	7	13	7	11	10	6	8	8
17	Hindu—Hindoue.....	43	—	—	—	—	—	—	—	—	4	—	—	2	1	—	3	4	—
18	Hungarian—Hongroise	940	—	—	—	—	2	21	31	34	31	58	44	59	50	39	31	28	40
19	Icelandic—Islandaise..	372	—	—	—	—	—	3	5	5	11	16	17	19	17	29	30	34	27
20	Indian—Indienne.....	4,020	—	—	2	6	32	83	159	167	220	186	203	197	229	237	217	193	211
21	Italian—Italienne....	1,762	—	—	—	—	4	9	27	42	63	108	102	145	141	133	129	106	97
22	Japanese—Japonaise...	538	—	—	—	—	—	1	2	13	16	28	25	37	37	40	36	29	23
23	Jewish—Hébraïque.....	2,132	—	—	—	—	1	2	9	12	29	48	75	100	166	157	184	185	208
24	Negro—Nègre.....	367	—	—	—	—	1	2	6	8	17	27	18	18	20	26	19	16	21
25	Norwegian—Norvégien- ne.....	1,839	—	—	—	—	1	1	17	37	50	74	94	120	114	132	123	111	108
26	Polish—Polonaise.....	3,032	—	—	—	—	1	7	17	73	97	120	146	188	186	213	171	168	185
27	Roumanian—Roumain- ne.....	402	—	—	—	—	2	2	—	16	13	17	21	21	39	30	17	22	18
28	Russian—Russe.....	1,258	—	—	—	—	—	3	9	27	46	36	59	70	83	91	76	79	66
29	Serb and Croat—Serbe et Croate.....	360	—	—	—	—	—	2	6	3	11	12	13	14	21	17	21	25	13
30	Swedish—Suédoise....	1,412	—	—	—	—	—	3	9	18	34	60	69	92	108	106	97	99	82
31	Swiss—Suisse.....	213	—	—	—	—	—	—	1	—	2	6	6	7	9	10	15	17	11
32	Syrian—Syrienne.....	152	—	—	—	—	—	—	1	—	2	6	8	5	12	15	10	10	6
33	Ukrainian(2)—Ukrainien- ne(2).....	6,631	—	—	1	1	18	60	156	272	378	396	463	472	475	397	400	326	370
34	Other(3)—Autres(3)....	220	—	—	—	—	—	3	6	4	7	10	11	10	15	17	21	13	15
35	Not specified—Non spécifiée.....	550	—	—	—	—	—	1	2	5	19	21	25	31	22	37	22	34	34
36	Total	220,218	1	2	18	103	569	1,690	3,967	5,751	8,149	10,136	12,013	13,276	12,859	12,550	12,453	12,573	12,049

(1) Exclusive of Yukon and the Northwest Territories, statistics for which are given in Appendix II.

(2) Including "Galician" and "Bukovinian".

(3) Including 16 Eskimo mothers in the province of Quebec.

TABLEAU 37—Naissances légitimes (mort-nés exclus) classifiées selon l'âge et l'origine raciale des mères, 1938

CANADA (1)

Age de la mère																				50 and over — 50 et plus	Not stated — Non donné	Σ		
29	30	31	32	33	34	35	36	37	38	39	40	41	42	43	44	45	46	47	48				49	
2,462	2,264	1,855	1,889	1,554	1,378	1,224	1,042	946	1,001	714	576	394	338	256	142	86	37	11	9	1	1	9	1	
989	964	857	828	743	663	632	460	464	466	325	279	241	163	111	80	37	18	10	3	1	1	9	2	
1,077	1,090	851	864	787	710	590	483	520	454	347	280	193	187	129	70	42	25	12	3	-	-	10	3	
33	48	32	21	28	22	20	16	11	16	14	13	11	4	4	3	2	1	2	-	-	-	-	4	
4,669	4,558	3,886	4,100	3,851	3,391	2,986	2,897	2,495	2,905	1,955	1,751	1,215	1,130	828	518	296	150	81	45	20	9	38	5	
2	1	-	1	1	1	-	1	-	-	-	1	-	-	-	-	-	-	-	-	-	-	-	6	
26	27	22	24	19	22	13	21	19	16	10	7	9	4	3	3	2	1	1	1	-	-	-	7	
30	19	18	22	18	25	15	19	25	18	17	5	4	6	1	-	1	1	-	-	-	-	-	8	
2	2	1	1	-	-	3	4	1	-	-	-	-	-	-	-	-	-	-	-	-	-	-	9	
14	6	4	4	4	3	8	6	3	6	4	4	2	2	-	4	2	-	1	-	-	-	1	10	
48	54	59	50	49	54	32	30	34	23	12	14	7	4	8	7	-	2	-	-	-	-	1	2	11
37	28	30	27	15	21	32	17	11	11	13	15	7	3	2	1	-	-	-	-	-	-	-	12	
127	118	129	121	120	82	81	72	63	57	42	44	38	25	25	10	8	4	2	1	-	-	-	13	
35	35	24	41	30	22	18	14	19	19	11	7	6	4	6	1	2	1	-	1	-	-	-	14	
545	591	502	523	460	400	333	323	262	307	215	163	146	115	79	58	41	15	5	3	3	-	4	15	
9	9	3	6	7	7	6	4	7	3	-	2	-	-	-	-	-	-	-	-	-	-	-	16	
4	5	3	1	3	-	3	1	-	-	2	2	-	1	-	1	-	-	-	-	-	-	-	17	
47	39	41	45	42	46	33	37	27	33	23	20	13	10	7	2	3	2	1	-	-	-	-	18	
9	20	10	20	15	21	12	14	10	9	7	5	4	1	1	1	-	-	-	-	-	-	-	19	
164	166	126	143	128	119	117	116	105	135	65	81	30	52	42	23	18	7	9	4	1	6	23	20	
82	88	41	65	43	58	39	36	46	39	26	31	13	18	13	6	5	1	2	2	-	1	1	21	
29	25	35	20	14	15	12	15	13	21	9	11	10	5	11	3	2	-	-	-	-	-	-	22	
167	163	101	99	88	55	68	57	26	41	18	15	9	8	4	1	-	2	-	-	-	-	-	23	
12	25	7	14	17	10	13	8	11	8	6	3	1	6	1	3	2	-	-	-	1	-	-	24	
101	92	75	69	60	49	49	38	39	56	28	33	21	18	12	10	7	1	2	1	-	-	-	25	
146	148	101	153	124	103	105	89	69	72	40	57	27	20	11	7	7	3	2	2	-	1	-	26	
14	18	14	16	16	9	10	10	7	12	7	10	5	4	1	1	4	2	-	1	-	-	-	27	
64	54	46	56	51	37	45	37	36	29	23	20	9	14	7	6	6	3	1	1	1	-	-	28	
14	18	20	17	24	16	15	10	10	15	6	3	2	4	1	2	1	1	-	-	-	-	-	29	
81	69	43	58	51	51	30	40	30	24	13	6	12	7	5	3	3	-	-	-	-	-	-	30	
9	10	10	15	13	8	5	12	4	4	3	8	5	1	1	1	2	1	-	-	-	-	-	31	
13	7	9	4	5	3	2	6	4	5	3	1	2	-	-	-	-	-	-	-	-	-	-	32	
287	304	196	248	207	189	195	161	126	165	81	72	43	60	34	29	21	14	3	3	1	1	6	33	
8	17	8	9	8	6	4	5	9	3	2	3	1	-	-	1	1	-	-	-	-	1	-	2	34
22	16	14	18	24	18	15	15	10	14	6	4	4	2	1	2	-	-	-	-	-	-	-	43	35
11,378	11,098	9,173	9,592	8,619	7,614	6,765	6,116	5,452	5,987	4,058	3,551	2,486	2,221	1,604	1,001	599	295	145	80	29	22	166	36	

(1) Ne comprend pas le Yukon et les Territoires du Nord-Ouest dont les statistiques sont données dans l'appendice II.

(2) Y compris "Galicienne" et "Bukovine".

(3) Y compris 16 mères esq'imaudes dans la province de Québec.

TABLE 38—Births (exclusive of stillbirths) classified according to birthplaces of parents, 1938

No.	Birthplace of father — Lieu de naissance du père	Birthplace of mother															
		Canada										British Isles — Iles Britanniques					
		Total fathers Total des pères	Prince Edward Island	Nova Scotia	New Brunswick	Quebec	Ontario	Manitoba	Saskatchewan	Alberta	British Columbia	Prov. not specified Prov. non spécifiée	England Angleterre	Ireland—Irlande	Scotland—Ecosse	Wales Galles, pays de	Other—Autres
CANADA ⁽¹⁾																	
1	Canada	174,394	1,879	9,993	9,876	72,577	40,491	8,893	9,076	5,711	3,451	276	3,725	451	1,518	164	9
2	Prince Edward Island	2,155	1,662	103	82	24	44	18	42	19	16	—	23	4	9	—	—
3	Nova Scotia	11,009	71	9,066	341	128	268	61	77	93	64	1	175	25	63	10	—
4	New Brunswick	10,428	65	339	8,751	399	159	42	52	51	53	—	108	26	45	6	—
5	Quebec	74,734	20	105	483	69,743	2,134	231	266	177	60	37	302	46	135	6	1
6	Ontario	48,886	37	233	145	1,028	30,302	976	1,100	629	343	10	2,148	260	787	87	4
7	Manitoba	10,458	3	35	24	134	621	6,501	1,237	344	236	—	327	29	166	12	3
8	Saskatchewan	8,768	10	37	15	106	523	679	5,583	472	236	—	225	23	90	6	—
9	Alberta	5,730	5	35	15	57	260	184	428	3,578	287	—	162	23	80	25	—
10	British Columbia	3,869	6	39	20	29	161	197	279	343	2,173	—	237	11	97	11	1
11	Province not specified	362	—	1	—	29	19	4	3	5	3	209	28	4	16	1	—
12	British Isles	16,978	39	339	214	715	5,118	1,124	1,019	886	786	116	3,027	694	1,645	146	13
13	England	10,437	21	225	135	465	3,347	697	674	526	500	71	2,334	179	507	66	9
14	Ireland	1,848	4	26	23	77	556	111	90	84	54	11	170	405	140	8	—
15	Scotland	4,166	13	79	54	159	1,063	291	230	217	216	33	460	97	965	19	1
16	Wales	468	1	8	2	13	115	25	24	56	20	1	65	13	27	52	—
17	Other	59	—	—	—	1	27	—	1	3	6	—	8	—	6	1	3
18	British Possessions	1,078	16	268	37	56	147	18	23	26	31	3	70	8	31	1	—
19	Newfoundland	731	10	244	27	37	83	7	9	5	6	1	29	5	8	—	—
20	Other	347	—	24	10	19	64	11	14	21	25	2	41	3	13	1	—
21	Europe	18,665	11	147	59	658	1,284	1,455	2,099	1,311	291	51	241	38	97	11	1
22	Austria	1,647	—	4	4	15	65	231	341	126	17	2	7	—	3	—	—
23	Belgium	425	—	10	4	46	46	42	43	16	2	1	9	1	1	1	—
24	Denmark	510	6	5	8	7	58	28	54	56	19	3	22	5	12	5	—
25	Finland	343	—	1	—	1	53	4	11	13	16	1	5	—	2	—	—
26	France	254	—	10	2	36	18	48	27	13	6	1	6	—	1	—	—
27	Germany	1,106	2	13	3	26	92	56	188	110	16	4	26	8	15	1	—
28	Holland	379	—	4	5	5	66	30	20	38	16	2	27	5	8	2	—
29	Hungary	800	—	5	1	5	27	17	123	19	2	1	6	—	3	—	—
30	Italy	1,330	—	19	10	183	269	20	2	17	45	5	21	2	8	—	1
31	Norway	698	—	8	2	12	43	31	117	92	53	—	26	3	6	1	—
32	Poland	4,389	—	26	3	101	205	467	373	352	13	16	21	3	6	—	—
33	Roumania	841	—	7	2	47	46	52	113	108	4	2	3	—	6	—	—
34	Russia (?)	3,453	1	12	6	94	123	267	514	195	17	8	19	5	2	—	—
35	Sweden	709	—	9	7	9	69	82	90	94	44	2	25	3	11	1	—
36	Other	1,781	—	14	2	72	104	80	83	62	21	3	18	3	13	—	—
37	Asia	795	—	16	7	24	49	12	11	13	195	4	8	—	2	—	—
38	China	197	—	6	3	5	25	7	5	9	62	3	7	—	1	—	—
39	Japan	447	—	—	—	—	2	1	—	2	130	1	—	—	—	—	—
40	Other	151	—	10	4	19	22	4	6	2	3	—	1	—	1	—	—
41	United States	8,111	40	196	280	824	1,260	496	1,198	1,013	255	13	313	31	90	11	2
42	Various	91	1	8	1	7	18	5	11	2	7	2	3	—	4	1	—
43	Not specified	106	—	4	1	5	23	7	6	4	2	—	1	—	1	—	—
44	Children born to married mothers — Enfants légitimes	229,215	1,966	10,970	10,475	74,866	45,390	12,010	13,443	8,906	5,028	465	7,498	1,222	3,378	334	25
45	Children born to unmarried mothers — Enfants illégitimes	9,228	110	770	445	1,896	2,417	519	725	559	251	23	251	27	97	8	3
46	Children born to all mothers — Légitimes et illégitimes	229,446	2,096	11,749	10,920	76,762	50,807	12,529	14,168	9,525	5,279	488	7,659	1,249	3,475	342	28

(1) Exclusive of Yukon and the Northwest Territories, statistics for which are given in Appendix II.

(2) Including the Ukraine.

TABLEAU 38—Naissances (mort-nés exclus) classifiées selon le lieu de naissance des parents, 1938

British Possessions — Possessions britanniques		Lieu de naissance de la mère																	Asia — Asie	United States—Etats-Unis	Various—Divers	Not specified—Non spécifié	No.
		Europe																					
Newfoundland Terre-Neuve	Other—Autres	Austria—Autriche	Belgium—Belgique	Denmark Danemark	Finland—Finlande	France	Germany Allemagne	Holland—Hollande	Hungary—Hongrie	Italy—Italie	Norway—Norvège	Poland—Pologne	Roumania Roumanie	Russia(1)—Russie(2)	Sweden—Suède	Other—Autres	China—Chine	Japan—Japon	Other—Autres	United States—Etats-Unis	Various—Divers	Not specified—Non spécifié	No.
CANADA(1)																							
366	81	91	68	25	38	61	99	39	34	70	49	325	49	377	63	69	15	35	9	4,725	26	46	1
9	2	-	1	5	-	-	2	1	-	5	-	1	-	2	1	-	-	-	1	90	-	1	2
224	6	1	1	2	-	3	6	1	1	1	1	2	-	4	5	-	-	-	1	261	2	1	3
15	2	1	1	1	-	2	1	1	1	1	1	1	-	1	1	-	-	-	1	311	-	4	4
38	5	5	17	5	1	20	5	8	3	15	6	31	7	4	4	-	-	-	1	762	7	6	6
64	38	11	15	8	28	12	32	16	8	28	10	53	7	54	20	14	6	4	3	420	9	23	6
3	5	22	18	7	14	14	22	7	3	6	5	107	4	119	15	22	1	1	1	436	4	8	8
23	2	35	7	2	4	2	23	4	1	1	1	88	15	94	15	12	-	-	1	369	1	9	9
2	7	14	3	4	-	3	3	1	1	4	4	76	15	48	10	8	1	1	1	149	1	2	10
6	11	2	3	1	2	1	5	3	1	9	6	4	4	2	11	2	5	30	-	149	4	11	11
3	3	-	1	1	1	1	-	1	-	1	3	3	1	2	2	2	-	-	22	22	-	-	-
64	48	8	17	9	5	13	20	14	7	6	21	39	9	47	18	18	3	2	3	683	8	5	12
48	33	7	9	7	4	8	12	9	3	6	17	29	8	27	13	16	1	1	3	490	7	4	13
3	5	1	1	-	-	-	12	3	-	-	1	1	-	3	2	-	-	-	-	55	-	-	14
13	10	1	7	2	3	3	3	3	4	-	2	8	1	13	3	2	1	1	-	189	1	1	15
-	1	-	-	-	1	-	-	-	-	-	1	1	-	3	1	-	-	-	-	38	-	-	16
-	-	-	-	-	-	-	-	-	-	-	-	-	-	1	-	-	-	-	-	2	-	-	17
238	78	-	-	-	-	-	-	-	-	-	1	-	-	1	-	1	2	-	-	31	-	-	18
237	-	-	-	-	-	-	-	-	-	-	-	-	-	-	-	-	-	-	-	16	-	-	19
1	78	-	-	-	-	-	-	-	-	-	1	-	1	1	-	1	2	-	-	15	-	-	20
13	4	778	190	165	272	65	441	104	580	661	202	2,900	378	2,028	138	1,170	4	-	6	775	22	9	21
-	-	629	-	-	1	1	16	1	13	1	1	64	14	55	11	-	-	-	1	22	1	2	22
-	-	-	163	-	8	-	-	1	-	-	1	3	1	2	-	-	-	-	24	41	-	-	23
-	-	2	2	149	6	1	4	-	-	-	7	2	-	3	5	-	-	-	41	-	-	-	24
-	-	-	-	204	-	-	-	-	-	-	6	1	-	1	-	-	-	-	22	-	-	-	25
-	2	7	-	1	44	2	332	2	6	2	4	38	9	30	1	16	-	-	20	66	-	-	26
1	1	8	10	3	3	2	8	95	517	1	2	3	1	1	2	2	-	-	34	-	-	1	27
2	2	1	1	-	2	2	5	1	1	1	1	3	6	12	-	4	-	-	24	-	-	-	28
-	1	3	-	7	4	2	2	1	-	649	152	4	-	5	15	4	-	-	108	7	9	-	30
-	1	35	-	1	2	21	8	3	2	2	2,476	1	27	134	1	36	-	-	48	50	-	-	31
3	-	54	2	2	2	22	8	-	16	1	1	62	265	42	-	8	-	-	30	30	-	-	32
1	-	3	1	4	28	4	4	1	4	-	1	182	36	1,702	-	20	4	-	141	12	-	-	34
1	1	10	4	1	13	5	14	2	18	2	1	58	17	25	-	1,065	-	1	71	-	-	-	35
2	2	-	-	-	-	-	-	-	1	1	2	1	1	4	-	3	55	208	66	7	1	-	137
1	1	-	-	-	-	-	-	-	-	-	-	-	-	3	-	55	-	-	3	3	-	-	138
1	1	-	-	-	-	-	-	-	1	1	2	-	1	1	-	3	308	-	1	1	1	-	39
-	-	-	-	-	-	-	-	-	-	-	-	-	-	-	-	-	-	66	3	-	-	-	40
12	8	20	6	10	15	11	43	5	15	6	51	34	17	88	24	14	1	2	1,699	4	4	41	
-	-	-	-	-	-	2	1	1	-	1	-	1	1	4	-	-	-	-	6	5	-	-	42
-	-	-	-	-	-	-	1	-	-	1	-	-	-	-	-	-	-	-	3	-	-	-	43
685	222	897	281	209	330	152	605	163	637	745	324	3,311	456	2,549	263	1,281	80	345	86	7,439	70	112	44
37	7	15	5	2	19	3	21	4	12	4	6	68	7	39	4	17	1	1	1	160	2	683	45
732	229	912	286	211	349	155	626	167	649	749	330	3,379	463	2,588	267	1,296	81	346	87	7,599	72	795	46

(1) Ne comprend pas le Yukon et les Territoires du Nord-Ouest dont les statistiques sont données dans l'appendice II.
 (2) Y compris l'Ukraine.

TABLE 38—Births (exclusive of stillbirths) classified according to birthplaces of parents, 1938—continued

No.	Birthplace of father — Lieu de naissance du père	Birthplace of mother														
		Canada										British Isles — Iles Britanniques				
		Total fathers Total des pères	Prince Edward Island	Nova Scotia	New Brunswick	Quebec	Ontario	Manitoba	Saskatchewan	Alberta	British Columbia	Prov. not specified Prov. non spécifiée	England Angleterre	Ireland—Irlande	Scotland—Ecosse	Wales Galles, pays de
PRINCE EDWARD ISLAND																
1	Canada	1,817	1,663	40	20	5	4	1	9	2	1	2	1	1	1	-
2	Prince Edward Island	1,747	1,611	33	17	4	2	1	7	1	1	2	1	1	-	-
3	Nova Scotia	30	23	5	-	-	-	-	1	1	-	-	-	-	-	-
4	New Brunswick	16	12	2	2	-	-	-	-	-	-	-	-	-	-	-
5	Quebec	10	8	-	-	1	-	-	-	-	-	-	-	-	-	-
6	Ontario	7	3	-	1	-	1	-	1	-	-	1	-	-	-	-
7	Manitoba	1	1	-	-	-	-	-	-	-	-	-	-	-	-	-
8	Saskatchewan	2	1	-	-	-	1	-	-	-	-	-	-	-	-	-
9	Alberta	2	2	-	-	-	-	-	-	-	-	-	-	-	-	-
10	British Columbia	2	2	-	-	-	-	-	-	-	-	-	-	-	-	-
11	British Isles	20	12	1	-	2	2	-	-	-	-	-	-	3	-	-
12	England	10	4	1	-	2	2	-	-	-	-	-	-	1	-	-
13	Ireland	2	2	-	-	-	2	-	-	-	-	-	-	-	-	-
14	Scotland	7	5	-	-	-	-	-	-	-	-	-	-	2	-	-
15	Wales	1	1	-	-	-	-	-	-	-	-	-	-	-	-	-
16	British Possessions	6	5	-	1	-	-	-	-	-	-	-	-	-	-	-
17	Newfoundland	6	5	-	1	-	-	-	-	-	-	-	-	-	-	-
18	Europe	9	7	-	-	-	-	-	-	-	-	-	-	-	-	-
19	Denmark	7	5	-	-	-	-	-	-	-	-	-	-	-	-	-
20	Germany	2	2	-	-	-	-	-	-	-	-	-	-	-	-	-
21	Asia	1	-	-	-	-	-	-	-	-	-	-	-	-	-	-
22	Other	1	-	-	-	-	-	-	-	-	-	-	-	-	-	-
23	United States	33	30	2	-	-	-	-	-	-	-	-	-	-	-	-
24	Children born to married mothers— Enfants légitimes	1,846	1,717	43	21	7	6	1	9	2	1	-	3	1	4	-
25	Children born to un- married mothers— Enfants illégitimes	88	81	2	-	1	1	1	-	-	-	-	-	1	-	-
26	Children born to all mothers—Légitimes et illégitimes	1,974	1,798	45	21	8	7	2	9	2	1	-	3	1	5	-
NOVA SCOTIA																
27	Canada	10,258	56	9,195	205	66	41	10	12	16	5	1	112	13	59	4
28	Prince Edward Island	88	11	63	1	-	2	-	-	1	-	-	1	1	-	-
29	Nova Scotia	9,757	40	8,861	150	43	21	8	10	13	3	1	106	11	54	4
30	New Brunswick	209	3	139	48	2	3	-	-	1	-	-	1	1	2	-
31	Quebec	68	1	41	4	16	1	-	-	-	-	-	1	1	1	-
32	Ontario	86	1	51	2	3	14	2	1	-	2	-	3	1	1	-
33	Manitoba	17	-	14	-	-	-	-	-	1	-	-	-	-	1	-
34	Saskatchewan	9	-	5	-	1	-	-	1	-	-	-	-	-	-	-
35	Alberta	12	-	11	-	-	-	-	-	-	-	-	-	-	-	-
36	British Columbia	12	-	10	1	1	-	-	-	-	-	-	-	-	-	-
37	British Isles	329	2	221	3	3	8	1	-	2	4	-	35	4	19	2
38	England	210	1	144	2	2	5	1	-	2	2	-	26	1	6	2
39	Ireland	18	-	15	-	-	-	-	-	-	-	-	-	2	1	-
40	Scotland	93	1	58	1	1	3	-	-	-	2	-	6	1	12	-
41	Wales	8	-	4	-	-	-	-	-	-	-	-	3	-	-	-

(1) Including the Ukraine.

NOTE—See page 100 for full list of birthplaces of father.

Omissions on this page indicate no births.

TABLE 38—Births (exclusive of stillbirths) classified according to birthplaces of parents, 1938—continued

No.	Birthplace of father — Lieu de naissance du père	Birthplace of mother													
		Canada										British Isles — Iles Britanniques			
		Total fathers	Prince Edward Island	Nova Scotia	New Brunswick	Quebec	Ontario	Manitoba	Saskatchewan	Alberta	British Columbia	Prov. not specified Prov. non spécifiée	England Angleterre	Ireland—Irlande	Scotland—Ecosse

NOVA SCOTIA—concluded

1	British Possessions.....	457	8	249	-	3	3	-	1	-	1	-	8	-	3	-
2	Newfoundland.....	431	8	235	-	3	3	-	-	-	-	-	6	-	1	-
3	Other.....	26	-	14	-	-	-	-	1	-	1	-	2	-	1	-
4	Europe.....	191	-	102	1	-	1	-	1	-	-	-	1	-	3	-
5	Austria.....	2	-	-	-	-	-	-	-	-	-	-	1	-	-	-
6	Belgium.....	14	-	9	-	-	-	-	-	-	-	-	-	-	-	-
7	Denmark.....	10	-	4	-	-	-	-	-	-	-	-	-	-	-	-
8	Finland.....	1	-	1	-	-	-	-	-	-	-	-	-	-	-	-
9	France.....	11	-	10	-	-	-	-	-	-	-	-	-	-	-	-
10	Germany.....	16	-	10	-	-	-	-	1	-	-	-	-	-	1	-
11	Holland.....	2	-	2	-	-	-	-	-	-	-	-	-	-	-	-
12	Hungary.....	10	-	5	-	-	-	-	-	-	-	-	-	-	-	-
13	Italy.....	27	-	14	-	-	-	-	-	-	-	-	-	-	-	-
14	Norway.....	6	-	4	-	-	-	-	-	-	-	-	-	-	-	-
15	Poland.....	39	-	22	-	-	1	-	-	-	-	-	-	-	-	-
16	Roumania.....	6	-	3	1	-	-	-	-	-	-	-	-	-	-	-
17	Russia(1).....	16	-	6	-	-	-	-	-	-	-	-	-	-	-	-
18	Sweden.....	4	-	4	-	-	-	-	-	-	-	-	-	-	-	-
19	Other.....	27	-	8	-	-	-	-	-	-	-	-	-	1	-	-
20	Asia.....	24	-	14	-	-	-	-	-	-	-	1	-	-	-	-
21	China.....	8	-	4	-	-	-	-	-	-	-	1	-	-	-	-
22	Other.....	16	-	10	-	-	-	-	-	-	-	-	-	-	-	-
23	United States.....	185	3	148	6	2	-	1	-	-	-	7	2	-	-	-
24	Various.....	11	1	7	1	-	-	-	1	-	-	-	-	-	-	-
25	Not specified.....	4	-	3	-	-	-	-	-	-	-	-	-	-	-	-
26	Children born to married mothers — Enfants légitimes.....	11,459	70	9,939	217	74	53	12	14	19	10	1	164	19	83	6
27	Children born to unmarried mothers — Enfants illégitimes.....	782	6	719	4	3	6	-	-	-	1	-	6	-	2	-
28	Children born to all mothers — Légitimes et illégitimes.....	12,241	76	10,658	221	77	59	12	14	19	11	1	170	19	85	6

NEW BRUNSWICK

29	Canada.....	10,333	74	246	9,073	414	37	8	7	9	4	-	75	31	41	3
30	Prince Edward Island.....	97	24	3	61	3	1	-	-	-	-	-	-	1	1	-
31	Nova Scotia.....	259	3	57	174	1	3	-	-	-	-	-	5	-	1	-
32	New Brunswick.....	9,413	45	176	8,538	203	19	6	6	8	4	-	66	20	37	3
33	Quebec.....	494	2	5	260	203	4	1	-	1	-	-	-	-	1	-
34	Ontario.....	44	-	3	19	4	10	-	-	-	-	-	3	-	1	-
35	Manitoba.....	2	-	-	2	-	-	-	-	-	-	-	-	-	-	-
36	Saskatchewan.....	8	-	-	7	-	-	-	1	-	-	-	-	-	-	-
37	Alberta.....	5	-	1	4	-	-	-	-	-	-	-	-	-	-	-
38	British Columbia.....	11	-	1	8	-	-	1	-	-	-	-	1	-	-	-
39	British Isles.....	235	2	11	152	4	9	-	-	-	1	-	29	6	11	3
40	England.....	146	1	6	101	3	6	-	-	-	-	-	20	1	3	1
41	Ireland.....	22	-	1	14	-	1	-	-	-	-	-	2	3	1	-
42	Scotland.....	61	1	3	35	1	2	-	-	-	1	-	7	1	7	-
43	Wales.....	6	-	1	2	-	-	-	-	-	-	-	-	1	-	2

(1) Including the Ukraine.
NOTE—See page 100 for full list of birthplaces of father. Omissions on this page indicate no births.

TABLEAU 38—Naissances (mort-nés exclus) classifiées selon le lieu de naissance des parents, 1938—suite

		Lieu de naissance de la mère																		No.					
		Europe																Asia—Asie			United States—Etats-Unis	Various—Divers	Not specified—Non spécifié		
British Possessions — Possessions britanniques		Austria—Autriche	Belgium—Belgique	Denmark—Danemark	Finland—Finlande	France	Germany—Allemagne	Holland—Hollande	Hungary—Hongrie	Italy—Italie	Norway—Norvège	Poland—Pologne	Roumania—Roumanie	Russia(*)—Russie(1)	Sweden—Suède	Other—Autres	China—Chine	Japan—Japon	Other—Autres						
Newfoundland—Terre-Neuve	Other—Autres																								
163	5															1						6		1	
168																1						5		2	
1	5																					1		3	
8		2	5	6		2		4	5	12		17	1	3		13						5		4	
1		1	3			1																		5	
			1	5																					6
								3							1										7
																									8
																									9
																									10
																									11
																									12
																									13
																									14
												14	1	1									2		15
																									16
																									17
																									18
																									19
																									20
																									21
																									22
																									23
																									24
																									25
428	13	3	9	9		5	10	1	5	15		19	1	3	1	17	3		6	226	3		1	26	
24	1		1										1								6	1		1	27
452	14	3	10	9		5	10	1	5	15		19	2	3	1	17	3		6	232	4		2	28	

		NOUVEAU-BRUNSWICK																		No.					
17	2			5		2				1	1			2	1						2	298			29
3																						3			30
12	1			4		1				1	1			1							10				31
2				1		1																259			32
																						13			33
																						3			34
																									35
																									36
																									37
																									38
1				1										1								4			39
1				1																		2			40
																									41
																						2			42
																									43

(1) Y compris l'Ukraine.
 Note.—Voir page 100 pour liste complète des lieux de naissance du père. Les omissions dans cette page indiquent l'absence de naissances.

TABLE 38—Births (exclusive of stillbirths) classified according to birthplaces of parents, 1938—continued

No.	Birthplace of father — Lieu de naissance du père	Birthplace of mother														
		Canada											British Isles — Iles Britanniques			
		Total fathers	Prince Edward Island	Nova Scotia	New Brunswick	Quebec	Ontario	Manitoba	Saskatchewan	Alberta	British Columbia	Prov. not specified Prov. non spécifiée	England Angleterre	Ireland—Irlande	Scotland—Ecosse	Wales Galles, pays de
NEW BRUNSWICK—concluded																
1	British Possessions.....	45	1	3	28	1	1	-	-	-	-	-	-	-	-	-
2	Newfoundland.....	38	1	3	22	1	-	-	-	-	-	-	-	-	-	-
3	Other.....	9	-	-	6	-	1	-	-	-	-	-	-	-	-	-
4	Europe.....	65	-	4	35	-	1	-	1	-	-	1	-	-	-	-
5	Austria.....	2	-	-	2	-	-	-	-	-	-	-	-	-	-	-
6	Belgium.....	4	-	-	3	-	-	-	-	-	-	-	-	-	-	-
7	Denmark.....	9	-	-	6	-	-	-	-	-	-	-	-	-	-	-
8	France.....	5	-	-	1	-	-	-	-	-	-	-	-	-	-	-
9	Germany.....	5	-	-	2	-	-	-	-	-	-	1	-	-	-	-
10	Holland.....	4	-	-	2	-	-	-	-	-	-	-	-	-	-	-
11	Hungary.....	3	-	-	1	-	-	-	-	-	-	-	-	-	-	-
12	Italy.....	8	-	1	6	-	-	-	-	-	-	-	-	-	-	-
13	Norway.....	2	-	-	2	-	-	-	-	-	-	-	-	-	-	-
14	Poland.....	5	-	-	-	-	1	-	-	-	-	-	-	-	-	-
15	Roumania.....	3	-	1	1	-	-	-	-	-	-	-	-	-	-	-
16	Russia (1).....	8	-	1	3	-	-	-	1	-	-	-	-	-	-	-
17	Sweden.....	7	-	-	6	-	-	-	-	-	-	-	-	-	-	-
18	Other.....	2	-	1	-	-	-	-	-	-	-	-	-	-	-	-
19	Asia.....	8	-	-	6	-	-	-	-	-	-	-	-	-	-	-
20	China.....	4	-	-	3	-	-	-	-	-	-	-	-	-	-	-
21	Other.....	4	-	-	3	-	-	-	-	-	-	-	-	-	-	-
22	United States.....	324	1	5	242	18	1	-	-	1	-	2	-	1	-	-
23	Various.....	1	-	-	1	-	-	-	-	-	-	-	-	-	-	-
24	Not specified.....	1	-	-	1	-	-	-	-	-	-	-	-	-	-	-
25	Children born to married mothers— Enfants légitimes.....	11,012	78	269	9,537	438	49	8	8	9	6	107	27	54	6	-
26	Children born to unmarried mothers— Enfants illégitimes.....	435	11	16	370	10	1	-	-	1	-	4	-	4	-	-
27	Children born to all mothers— Légitimes et illégitimes.....	11,447	89	285	9,907	448	50	8	8	10	6	111	27	58	6	-
QUEBEC																
28	Canada.....	71,773	10	112	314,68,826	973	46	34	21	15	212	257	44	110	8	2
29	Prince Edward Island.....	16	2	2	10	1	-	-	-	-	-	-	-	-	-	-
30	Nova Scotia.....	144	-	38	10,57	16	-	1	-	1	-	7	1	1	1	-
31	New Brunswick.....	296	3	10	91,145	14	1	2	-	1	2	10	4	1	-	-
32	Quebec.....	69,918	5	50	195,67,962	574	25	24	14	6	37	198	31	87	3	1
33	Ontario.....	1,041	-	9	13,561	354	8	3	-	4	2	32	6	12	4	1
34	Manitoba.....	64	-	2	4,31	6	12	3	-	-	-	2	-	1	-	-
35	Saskatchewan.....	33	-	-	24	3	-	1	1	1	1	-	-	-	-	-
36	Alberta.....	21	-	-	7	3	-	-	6	-	1	1	-	-	-	-
37	British Columbia.....	8	-	-	2	2	-	-	-	2	-	1	1	1	-	-
38	Province not specified.....	232	-	1	27	-	-	-	-	-	189	7	1	7	-	-
39	British Isles.....	1,266	2	16	13,483	90	8	6	3	4	55	248	81	170	10	-
40	England.....	753	-	10	7,310	55	6	4	2	2	31	195	19	49	6	-
41	Ireland.....	168	1	2	3,55	14	-	1	1	1	6	12	52	16	-	-
42	Scotland.....	320	1	4	3,109	18	2	1	-	1	18	37	7	104	1	-
43	Wales.....	21	-	-	8	2	-	-	-	-	-	4	3	3	-	-
44	Other.....	4	-	-	1	1	-	-	-	-	-	-	-	1	-	-

(1) Including the Ukraine.

Note—See page 100 for full list of birthplaces of father. Omissions on this page indicate no births.

TABLEAU 38—Naissances (mort-nés exclus) classifiées selon le lieu de naissance des parents 1938—suite

		Lieu de naissance de la mère																		No.				
		Europe														Asia—Asie								
British Possessions — Possessions britanniques	Newfoundland Terre-Neuve	Other—Autres	Austria—Autriche	Belgium—Belgique	Denmark—Danemark	Finland—Finlande	France	Germany—Allemagne	Holland—Hollande	Hungary—Hongrie	Italy—Italie	Norway—Norvège	Poland—Pologne	Roumania—Roumanie	Russia(?)—Russie(?)	Sweden—Suède	Other—Autres	China—Chine	Japan—Japon	Other—Autres	United States—Etats-Unis	Various—Divers	Not specified—Non spécifié	
	6	1																						1
	6	1																						2
																								3
																								4
																								5
																								6
																								7
																								8
																								9
																								10
																								11
																								12
																								13
																								14
																								15
																								16
																								17
																								18
																								19
																								20
																								21
																								22
																								23
																								24
																								25
	27	2		2	8		3	2	1	2	2	1	4	1	5	1	1	1		2	349			26
	6														1						10			27
	33	3		2	8		3	2	1	2	2	2	4	1	6	1	1	1		3	359			28

		Lieu de naissance de la mère																		No.				
		Europe														Asia—Asie								
British Possessions — Possessions britanniques	Newfoundland Terre-Neuve	Other—Autres	Austria—Autriche	Belgium—Belgique	Denmark—Danemark	Finland—Finlande	France	Germany—Allemagne	Holland—Hollande	Hungary—Hongrie	Italy—Italie	Norway—Norvège	Poland—Pologne	Roumania—Roumanie	Russia(?)—Russie(?)	Sweden—Suède	Other—Autres	China—Chine	Japan—Japon	Other—Autres	United States—Etats-Unis	Various—Divers	Not specified—Non spécifié	
	27	6	2	12	1	1	12	2		2	11	3	28	5	40		7	1	1	1	604	6	4	28
	3						1			1					1						1			29
																					6			30
	31	5	3	12			9			1			1							1	10			31
	1	1		1			2			1	11	3	26	5	30		7			1	22	4	4	32
															1						2			33
																					1			34
																					2			35
																					1			36
	2				1		1														2			37
																					14			38
	13	4						1					4	1	9		2			1	37	3	1	39
	7	4											3	1	8		2			1	25	3	1	40
	1																				3			41
																					8			42
	5																				1			43
																								44

(1) Y compris l'Ukraine.

NOTE.—Voir page 100 pour liste complète des lieux de naissance du père. Les omissions dans cette page indiquent l'absence de naissances.

TABLE 38—Births (exclusive of stillbirths) classified according to birthplaces of parents, 1938—continued

No.	Birthplace of father — Lieu de naissance du père	Birthplace of mother														
		Canada										British Isles Iles Britanniques				
		Total fathers Total des pères	Prince Edward Island	Nova Scotia	New Brunswick	Quebec	Ontario	Manitoba	Saskatchewan	Alberta	British Columbia	Prov. not specified Prov. non spécifiée	England Angleterre	Ireland—Irlande	Scotland—Ecosse	Wales Galles, pays de
QUEBEC—concluded																
1	British Possessions.....	115	1	5	4	43	10	-	-	1	-	2	11	1	3	-
2	Newfoundland.....	75	1	3	3	29	6	-	-	-	-	1	7	1	-	-
3	Other.....	40	-	2	1	14	4	-	-	1	-	1	4	-	3	-
4	Europe.....	1,590	-	10	8	529	30	7	1	4	1	23	20	2	5	-
5	Austria.....	36	-	-	1	9	1	-	-	-	-	1	1	-	-	-
6	Belgium.....	55	-	1	-	38	-	-	-	-	1	-	-	-	-	-
7	Denmark.....	24	-	1	-	5	3	-	-	-	1	-	-	-	1	-
8	Finland.....	19	-	-	-	1	-	-	-	-	-	-	-	-	-	-
9	France.....	39	-	-	-	26	2	-	1	-	1	1	1	-	-	-
10	Germany.....	52	-	1	-	16	2	-	-	-	3	1	1	1	1	-
11	Holland.....	11	-	-	-	3	-	-	-	-	-	1	-	-	-	-
12	Hungary.....	56	-	-	-	5	-	-	1	-	-	2	1	-	-	-
13	Italy.....	312	-	1	4	169	7	-	-	1	2	5	-	-	-	-
14	Norway.....	12	-	-	-	7	1	-	-	-	-	-	-	-	-	-
15	Poland.....	392	-	-	2	77	5	-	1	-	7	3	1	1	-	-
16	Roumania.....	105	-	3	-	37	1	2	-	-	1	-	-	-	-	-
17	Russia(1).....	262	-	2	1	74	7	2	-	-	6	3	-	-	-	-
18	Sweden.....	18	-	1	-	4	4	-	1	-	1	2	-	-	-	-
19	Other.....	197	-	-	-	58	1	-	-	-	1	2	-	2	-	-
20	Asia.....	56	-	1	-	14	3	-	-	2	1	1	1	-	-	-
21	China.....	11	-	1	-	2	-	-	-	-	1	-	-	-	-	-
22	Other.....	45	-	-	-	12	3	-	-	-	-	-	-	-	-	-
23	United States.....	799	2	3	10	643	32	3	-	-	7	9	4	3	-	-
24	Various.....	12	-	1	-	5	1	-	-	-	-	-	-	-	-	-
25	Not specified.....	9	-	-	-	4	-	-	-	-	-	-	-	-	-	-
26	Children born to married mothers— Enfants légitimes.....	75,620	15	148	319	70,517	1,139	64	41	29	22	300	546	132	291	18
27	Children born to unmarried mothers— Enfants illégitimes.....	2,525	4	8	56	1,730	25	2	2	1	1	5	10	2	4	-
28	Children born to all mothers— Légitimes et illégitimes.....	78,145	19	156	465	72,277	1,164	66	43	30	23	305	556	134	295	18
ONTARIO																
29	Canada.....	47,445	29	238	175	2,686	38,077	638	569	199	111	38	2,632	262	738	77
30	Prince Edward Island.....	43	4	-	-	2	29	1	1	-	-	-	2	1	-	-
31	Nova Scotia.....	393	4	73	4	21	197	8	2	4	3	-	24	9	12	3
32	New Brunswick.....	244	2	7	57	40	101	6	4	1	1	-	9	-	2	1
33	Quebec.....	3,047	1	6	16	1,278	1,509	22	25	4	5	-	54	10	36	-
34	Ontario.....	42,138	17	141	93	1,303	35,423	398	362	153	66	6	1,858	230	652	69
35	Manitoba.....	667	1	4	3	14	321	155	52	13	2	-	30	4	14	2
36	Saskatchewan.....	536	-	5	-	14	293	36	113	8	4	1	23	3	5	1
37	Alberta.....	192	-	1	1	8	129	5	7	14	4	-	11	2	5	1
38	British Columbia.....	88	-	1	1	4	56	6	3	2	6	-	3	-	3	-
39	Province not specified.....	97	-	-	-	2	19	1	-	-	-	31	18	3	9	-
40	British Isles.....	8,383	10	48	22	154	4,632	115	65	34	14	47	1,575	421	874	56
41	England.....	5,248	7	38	16	108	3,051	83	43	24	8	33	1,229	100	269	23
42	Ireland.....	1,025	1	1	2	16	508	17	6	3	4	3	91	253	90	4
43	Scotland.....	1,888	2	7	4	28	944	14	16	6	2	10	222	62	499	11
44	Wales.....	186	-	2	-	2	104	1	-	1	-	1	27	6	13	18
45	Other.....	36	-	-	-	-	25	-	-	-	-	-	6	-	3	-

(1) Including the Ukraine.

NOTE.—See page 100 for full list of birthplaces of father. Omissions on this page indicate no births.

TABLEAU 38—Naissances (mort-nés exclus) classifiées selon le lieu de naissance des parents, 1938—suite

British Possessions — Possessions britanniques		Lieu de naissance de la mère																Asia — Asie		United States — États-Unis		Various — Divers		Not specified — Non spécifié		No.
		Europe																								
Newfoundland — Terre-Neuve	Other — Autres	Austria — Autriche	Belgium — Belgique	Denmark — Danemark	Finland — Finlande	France	Germany — Allemagne	Holland — Hollande	Hungary — Hongrie	Italy — Italie	Norway — Norvège	Poland — Pologne	Roumania — Roumanie	Russia (1) — Russie (1)	Sweden — Suède	Other — Autres	China — Chine	Japan — Japon	Other — Autres	United States — États-Unis	Various — Divers	Not specified — Non spécifié	No.			
22	7	-	-	-	-	-	-	-	-	-	-	-	1	-	-	-	-	-	-	4	-	-	1			
22	7	-	-	-	-	-	-	-	-	-	-	-	1	-	-	-	-	-	-	2	-	-	2			
4	-	20	14	14	27	6	21	3	50	117	4	279	49	179	3	125	-	-	-	28	2	-	4			
-	-	16	14	12	-	-	-	-	1	-	-	1	1	2	-	2	-	-	-	1	-	-	5			
-	-	-	-	-	18	-	-	-	-	-	-	-	-	-	-	-	-	-	-	1	-	-	6			
-	-	-	-	-	2	4	16	3	-	1	1	2	1	2	-	2	-	-	-	1	-	-	7			
1	-	-	-	-	-	-	3	-	43	1	-	-	1	-	-	-	-	-	-	1	-	-	8			
1	-	-	-	-	-	1	-	-	114	-	-	-	-	-	-	-	-	-	-	1	-	-	9			
1	-	1	-	-	-	-	2	-	-	1	3	-	-	-	-	-	-	-	-	1	-	-	10			
1	-	-	-	-	-	-	2	-	-	-	-	232	7	40	-	7	-	-	-	1	-	-	11			
1	-	2	-	-	-	1	2	-	5	-	-	6	26	17	-	2	-	-	-	1	-	-	12			
-	-	-	-	1	4	-	1	-	1	-	-	29	9	113	-	4	-	-	-	2	-	-	13			
-	-	-	-	-	3	-	1	-	-	-	-	9	4	5	3	108	-	-	-	2	-	-	14			
-	-	-	-	-	-	-	-	-	1	1	-	-	-	-	-	1	2	-	-	2	-	-	15			
-	-	-	-	-	-	-	-	-	1	1	-	-	-	-	-	1	2	-	-	2	-	-	16			
-	-	-	-	-	-	-	-	-	1	1	-	-	-	-	-	-	-	-	-	2	-	-	17			
-	-	-	-	-	-	-	-	-	-	-	-	-	-	-	-	-	-	-	-	2	-	-	18			
-	-	-	-	-	-	-	-	-	-	-	-	-	-	-	-	-	-	-	-	2	-	-	19			
-	-	-	-	-	-	-	-	-	1	1	-	-	-	-	-	-	1	2	-	2	-	-	20			
-	-	-	-	-	-	-	-	-	1	1	-	-	-	-	-	-	1	2	-	2	-	-	21			
-	-	-	-	-	-	-	-	-	-	-	-	-	-	-	-	-	-	27	-	2	-	-	22			
2	-	-	-	-	-	1	-	-	-	-	1	2	-	1	-	1	-	27	-	75	-	-	23			
-	-	-	-	-	-	-	-	-	-	-	-	-	-	-	-	-	-	-	-	1	-	-	24			
-	-	-	-	-	-	-	-	-	-	-	-	-	-	-	-	-	-	-	-	1	-	-	25			
76	17	23	27	15	28	21	24	3	53	130	8	314	58	279	3	139	3	1	31	750	12	16	26			
2	3	-	-	-	-	-	-	-	1	-	-	1	-	2	-	1	-	-	1	14	-	650	27			
80	20	23	27	15	28	21	24	3	54	130	8	315	58	281	3	140	3	1	32	764	12	600	28			

ONTARIO																							
69	30	10	16	5	31	9	26	17	6	34	6	62	5	42	20	15	8	3	5	1,122	8	23	29
8	-	-	-	-	-	-	-	-	-	1	1	-	-	-	1	-	-	-	-	2	16	-	30
1	1	-	-	-	1	3	-	-	-	-	-	2	-	2	2	-	-	-	-	8	8	-	31
1	1	1	1	-	3	1	1	4	2	2	2	2	1	3	1	3	1	-	-	53	1	1	32
57	28	6	11	4	26	6	23	15	2	28	3	43	4	34	13	12	5	3	2	990	7	22	34
1	-	1	3	1	-	-	2	1	3	-	-	11	-	3	-	-	1	-	-	33	-	-	35
-	-	1	-	-	3	-	-	-	-	-	-	2	-	1	-	-	-	-	-	14	-	-	36
-	1	-	-	-	-	-	-	-	-	-	-	1	-	-	-	-	-	-	-	2	-	-	37
-	-	1	-	-	-	-	-	-	-	-	-	1	-	-	-	-	-	-	-	2	-	-	38
-	-	-	1	-	-	-	1	-	-	1	3	1	1	1	1	-	1	-	-	3	-	-	39
25	27	-	7	3	3	3	2	7	2	1	1	19	3	9	3	5	1	-	1	186	-	1	40
20	16	-	4	2	2	3	6	1	1	1	18	3	6	3	4	1	-	-	1	118	-	1	41
2	4	-	-	-	-	-	1	-	-	-	-	-	-	-	-	-	-	-	-	19	-	-	42
3	6	-	3	1	-	-	1	1	-	-	-	-	-	3	-	-	-	-	-	40	-	-	43
-	1	-	-	-	1	-	-	-	-	-	-	-	-	-	-	-	-	-	-	8	-	-	44
-	-	-	-	-	-	-	-	-	-	-	-	1	-	-	-	-	-	-	-	1	-	-	45

(1) Y compris l'Ukraine.

NOTE.—Voir page 100 pour liste complète des lieux de naissance du père. Les omissions dans cette page indiquent l'absence de naissances.

TABLE 38—Births (exclusive of stillbirths) classified according to birthplaces of parents, 1938—continued

No.	Birthplace of father Lieu de naissance du père	Total fathers Total des pères	Birthplace of mother													
			Canada										British Isles Iles Britanniques			
			Prince Edward Island	Nova Scotia	New Brunswick	Quebec	Ontario	Manitoba	Saskatchewan	Alberta	British Columbia	Prov. not specified Prov. non spécifiée	England Angleterre	Ireland—Irlande	Scotland—Ecosse	Wales Galles, pays de
ONTARIO—concluded																
1	British Possessions	247	1	8	2	9	122	3	3	2	1	—	24	2	7	—
2	Newfoundland	139	1	2	—	4	67	2	3	—	—	—	12	2	5	—
3	Other	108	—	6	2	5	55	1	—	2	1	—	12	—	2	—
4	Europe	4,818	—	14	4	84	1,132	119	107	16	6	15	75	16	36	2
5	Austria	235	—	2	1	3	55	23	9	—	—	2	2	3	—	—
6	Belgium	163	—	—	—	3	43	5	3	1	—	—	3	1	—	—
7	Denmark	90	—	—	2	—	32	1	2	1	—	1	4	1	3	1
8	Finland	208	—	—	—	—	51	1	3	—	1	1	1	—	2	—
9	France	31	—	2	—	—	15	1	2	—	—	—	—	—	—	—
10	Germany	184	—	2	1	4	82	3	6	—	—	1	9	5	5	—
11	Holland	135	—	1	—	1	60	4	—	—	1	—	13	2	—	1
12	Hungary	276	—	—	—	—	23	1	4	1	—	—	1	—	2	—
13	Italy	765	—	3	—	13	256	2	1	—	1	1	11	2	5	1
14	Norway	52	—	—	—	2	23	1	5	—	—	—	4	—	—	—
15	Poland	1,098	—	1	—	18	195	39	30	4	—	7	9	1	3	—
16	Roumania	182	—	—	—	7	39	2	15	5	1	1	2	—	5	—
17	Russia(1)	491	—	1	—	13	105	23	18	2	—	—	4	1	—	—
18	Sweden	118	—	—	—	3	54	7	1	1	1	—	2	—	3	—
19	Other	790	—	4	—	14	99	6	8	1	1	1	10	3	5	—
20	Asia	106	—	—	1	10	41	—	1	2	9	1	1	—	1	—
21	China	52	—	—	—	3	23	—	1	2	9	1	1	—	1	—
22	Japan	1	—	—	—	—	—	—	—	—	—	—	—	—	—	—
23	Other	53	—	—	1	7	18	—	—	—	—	—	—	—	—	—
24	United States	1,415	1	10	7	83	930	26	24	11	6	3	80	7	25	4
25	Various	23	—	—	—	1	15	1	—	—	—	1	—	—	2	—
26	Not specified	60	—	—	—	1	20	1	2	—	—	—	—	—	1	—
27	Children born to married mothers — Enfants légitimes	62,503	41	318	211	3,028	44,969	903	771	264	147	103	3,787	706	1,684	139
28	Children born to unmarried mothers — Enfants illégitimes	3,061	5	25	11	143	2,334	69	59	9	3	15	150	17	46	4
29	Children born to all mothers — Légitimes et illégitimes	65,564	46	343	222	3,171	47,303	972	830	273	150	120	3,937	725	1,730	143
MANITOBA																
30	Canada	8,664	6	19	20	98	274	6,660	572	56	25	—	242	27	134	4
31	Prince Edward Island	18	4	1	—	—	2	8	1	—	—	—	1	—	—	—
32	Nova Scotia	51	—	3	—	1	4	25	3	1	1	—	6	1	3	—
33	New Brunswick	34	—	—	3	2	2	18	3	—	—	—	1	—	—	—
34	Quebec	195	1	2	1	24	8	126	9	—	—	—	9	1	—	—
35	Ontario	558	1	—	5	8	74	317	38	6	2	—	40	4	21	—
36	Manitoba	7,206	—	9	10	59	159	5,846	358	33	19	—	186	20	99	4
37	Saskatchewan	506	—	3	1	4	19	261	150	9	2	—	17	1	10	—
38	Alberta	58	—	—	—	—	3	35	4	6	—	—	1	—	—	—
39	British Columbia	36	—	1	—	—	3	22	6	1	—	—	1	—	—	—
40	Province not specified	2	—	—	—	—	—	2	—	—	—	—	—	—	—	—
41	British Isles	1,219	1	4	2	19	65	627	63	11	13	1	205	24	115	7
42	England	704	1	3	—	7	37	373	38	7	6	—	159	11	35	2
43	Ireland	119	—	—	—	1	7	69	4	1	2	—	15	16	8	1
44	Scotland	368	—	1	2	2	20	181	23	3	5	—	29	6	69	1
45	Wales	27	—	—	—	—	1	14	—	—	—	—	2	1	2	3
46	Other	1	—	—	—	—	—	—	—	—	—	—	—	—	1	—

(1) Including the Ukraine.

TABLE 38—Births (exclusive of stillbirths) classified according to birthplaces of parents
1938—continued

No.	Birthplace of father — Lieu de naissance du père	Birthplace of mother													
		Canada											British Isles — Iles Britanniques		
		Total fathers Total des pères	Prince Edward Island	Nova Scotia	New Brunswick	Quebec	Ontario	Manitoba	Saskatchewan	Alberta	British Columbia	Prov. not specified Prov. non spécifiées	England Angleterre	Ireland—Irlande	Scotland—Ecosse
MANITOBA—concluded															
1	British Possessions.....	11	-	1	1	-	1	3	1	-	-	-	-	-	-
2	Newfoundland.....	2	-	1	-	-	1	1	-	-	-	-	-	-	-
3	Other.....	9	-	1	1	-	1	2	1	-	-	-	-	-	-
4	Europe.....	2,578	-	1	2	5	18	1,018	89	7	1	2	22	4	11
5	Austria.....	329	-	-	-	-	5	166	8	-	-	-	1	-	-
6	Belgium.....	84	-	-	-	1	1	33	3	1	-	-	-	1	-
7	Denmark.....	41	-	-	-	-	3	13	5	-	-	-	1	4	-
8	Finland.....	5	-	-	-	-	-	2	-	-	-	-	-	-	-
9	France.....	61	-	-	-	-	1	37	1	-	-	-	1	-	-
10	Germany.....	100	-	-	-	1	2	32	10	1	-	-	2	-	-
11	Holland.....	48	-	-	-	1	1	20	2	-	-	-	4	1	-
12	Hungary.....	41	-	-	-	-	-	11	5	-	-	-	-	1	-
13	Italy.....	34	-	-	-	-	-	17	-	-	-	-	1	1	-
14	Norway.....	44	-	-	-	-	-	20	3	-	-	-	1	-	-
15	Poland.....	848	-	1	1	1	-	354	22	2	-	2	3	1	-
16	Roumania.....	75	-	-	-	-	1	29	-	-	-	-	1	-	-
17	Russia(1).....	646	-	-	1	-	2	173	22	3	1	-	4	1	-
18	Sweden.....	81	-	-	-	-	2	47	4	-	-	-	2	1	-
19	Other.....	141	-	-	-	-	1	64	4	-	-	-	1	-	-
20	Asia.....	15	-	-	-	-	3	10	-	-	-	-	-	-	-
21	China.....	10	-	-	-	-	2	6	-	-	-	-	-	-	-
22	Japan.....	2	-	-	-	-	1	1	-	-	-	-	-	-	-
23	Other.....	3	-	-	-	-	-	3	-	-	-	-	-	-	-
24	United States.....	478	-	1	2	3	18	234	39	3	3	-	20	1	2
25	Various.....	3	-	-	-	-	-	2	-	-	-	-	-	-	-
26	Not specified.....	7	-	-	-	-	-	4	-	-	-	-	-	-	-
27	Children born to mar- ried mothers—En- fants légitimes.....	12,975	7	26	27	116	379	8,558	764	77	42	3	491	66	262
28	Children born to un- married mothers— Enfants illégitimes.....	503	1	1	-	3	11	375	61	3	1	-	16	2	6
29	Children born to all mothers—Légitimes et illégitimes.....	13,478	8	27	27	119	390	8,933	825	80	43	3	507	68	268
SASKATCHEWAN															
30	Canada.....	9,718	17	33	23	234	499	783	6,458	176	45	-	261	30	111
31	Prince Edward Island.....	59	2	1	3	1	6	3	26	-	-	-	6	-	3
32	Nova Scotia.....	95	-	5	1	1	10	8	44	1	4	-	5	1	6
33	New Brunswick.....	63	-	-	4	2	7	5	23	1	-	-	7	-	1
34	Quebec.....	446	2	-	1	139	16	32	161	3	-	-	8	1	6
35	Ontario.....	1,328	5	10	6	22	229	125	560	26	12	-	72	11	31
36	Manitoba.....	1,276	1	1	-	14	65	299	670	18	1	-	36	2	17
37	Saskatchewan.....	6,231	7	14	5	52	159	304	4,855	96	25	-	119	12	42
38	Alberta.....	174	-	-	3	3	8	6	90	29	2	-	6	3	3
39	British Columbia.....	42	-	2	-	-	-	1	26	2	1	-	2	-	1
40	Province not specified.....	4	-	-	-	-	-	-	3	-	-	-	-	-	-
41	British Isles.....	1,526	2	8	4	18	111	138	625	29	14	2	223	42	90
42	England.....	973	-	4	3	9	64	93	409	18	10	1	188	13	30
43	Ireland.....	156	-	3	1	2	17	10	60	3	3	1	7	26	7
44	Scotland.....	351	2	1	-	7	27	30	141	6	1	-	24	2	51
45	Wales.....	45	-	-	-	-	3	5	15	3	-	-	3	1	2
46	Other.....	1	-	-	-	-	-	-	-	-	-	-	1	-	-

(1) Including the Ukraine.

TABLE 38—Births (exclusive of stillbirths) classified according to birthplaces of parents, 1938—continued

No.	Birthplace of father — Lieu de naissance du père	Birthplace of mother														
		Canada										British Isles — Iles Britanniques				
		Total fathers	Total des pères	Prince Edward Island	Nova Scotia	New Brunswick	Quebec	Ontario	Manitoba	Saskatchewan	Alberta	British Columbia	Prov. not specified Prov. non spécifiée	England Angleterre	Ireland—Irlande	Scotland—Ecosse

BASKATCHEWAN—concluded

1	British Possessions	27	-	-	-	-	5	2	8	1	-	-	4	2	1	-	-
2	Newfoundland	10	-	-	-	-	3	-	3	-	-	-	1	1	-	-	-
3	Other	17	-	-	-	-	2	2	5	1	-	-	3	1	1	-	-
4	Europe	4,230	1	6	1	22	31	186	1,610	43	5	1	33	4	12	-	-
5	Austria	714	-	1	-	2	2	35	312	5	-	-	4	-	-	-	-
6	Belgium	63	-	-	1	3	1	4	34	-	-	-	4	-	-	-	-
7	Denmark	90	1	-	-	4	4	4	32	1	-	-	4	-	1	-	-
8	Finland	8	-	-	-	-	-	3	3	-	-	-	-	-	-	-	-
9	France	58	-	-	-	3	-	8	22	-	1	-	1	-	-	-	-
10	Germany	349	-	-	-	3	2	11	136	9	-	-	7	1	1	-	-
11	Holland	39	-	1	-	-	-	5	13	-	-	-	2	-	4	-	-
12	Hungary	240	-	-	-	-	2	3	101	3	-	-	1	-	-	-	-
13	Italy	4	-	-	-	-	-	-	1	-	-	-	-	-	-	-	-
14	Norway	222	-	-	2	2	8	6	80	2	1	-	4	-	3	-	-
15	Poland	777	-	-	-	3	-	39	283	2	1	-	1	-	-	-	-
16	Roumania	204	-	-	-	2	2	11	79	3	-	-	-	-	-	-	-
17	Russia(1)	1,150	-	1	-	3	5	48	404	10	2	1	3	1	1	-	-
18	Sweden	145	-	-	-	1	4	7	57	6	-	-	5	2	2	-	-
19	Other	167	-	1	-	-	1	5	54	1	-	-	1	-	-	-	-
20	Asia	24	-	-	-	-	1	-	9	2	1	-	1	-	-	-	-
21	China	11	-	-	-	-	-	-	4	2	1	-	1	-	-	-	-
22	Japan	1	-	-	-	-	-	-	-	-	-	-	-	-	-	-	-
23	Other	12	-	-	-	-	1	-	5	-	-	-	-	-	-	-	-
24	United States	2,038	-	7	2	33	136	123	912	39	4	-	55	7	23	2	-
25	Various	20	-	-	-	-	-	2	10	-	-	-	1	-	1	-	-
26	Not specified	6	-	-	-	-	1	1	3	-	-	-	1	-	-	-	-
27	Children born to married mothers— Enfants légitimes	17,589	20	54	30	307	784	1,235	9,635	290	69	3	579	85	238	28	1
28	Children born to un- married mothers— Enfants illégitimes	641	-	3	1	3	15	33	470	17	8	2	14	-	6	-	-
29	Children born to all mothers—Légitimes et illégitimes	18,230	20	57	31	310	799	1,268	10,105	307	77	5	593	85	244	28	1

ALBERTA

30	Canada	7,566	12	53	21	186	332	283	555	4,547	132	7	269	35	122	30	-
31	Prince Edward Island	41	-	-	-	3	-	4	3	13	2	-	3	-	2	-	-
32	Nova Scotia	138	1	9	2	3	6	5	5	58	4	-	10	1	7	2	-
33	New Brunswick	83	-	4	4	2	11	2	5	31	1	-	6	1	1	-	-
34	Quebec	407	-	-	6	109	21	12	24	135	4	-	17	3	2	3	-
35	Ontario	1,026	6	15	2	19	138	63	74	372	25	1	69	9	33	6	-
36	Manitoba	519	-	2	1	6	38	68	63	216	14	-	23	-	9	1	-
37	Saskatchewan	583	1	4	-	7	15	26	146	270	10	-	18	5	11	-	-
38	Alberta	4,596	3	17	6	35	97	98	227	3,358	58	3	111	16	53	17	-
39	British Columbia	167	1	2	-	2	6	5	8	91	14	-	11	-	4	1	-
40	Province not specified	7	-	-	-	-	-	-	3	-	3	-	-	-	-	-	-
41	British Isles	1,715	5	15	6	16	97	71	30	617	29	-	306	57	125	28	5
42	England	968	5	7	2	9	53	37	48	365	22	-	205	14	42	10	3
43	Ireland	190	-	3	2	2	13	7	10	57	2	-	27	34	12	2	-
44	Scotland	451	-	2	4	29	23	16	154	4	-	-	62	8	76	3	-
45	Wales	101	-	1	-	1	-	-	39	-	-	-	14	1	5	13	-
46	Other	5	-	-	-	-	-	-	2	1	-	-	-	-	-	-	2

(1) Including the Ukraine.

TABLEAU 38—Naissances (mort-nés exclus) classifiées selon le lieu de naissance des parents, 1938—suite

British Possessions — Possessions britanniques		Lieu de naissance de la mère																			United States—Etats-Unis	Various—Divers	Not specified—Non spécifié	No.
		Europe																	Asin — Asie					
Newfoundland Terre-Neuve	Other—Autres	Austria—Autriche	Belgium—Belgique	Denmark Danemark	Finland—Finlande	France	Germany Allemagne	Holland—Hollande	Hungary—Hongrie	Italy—Italie	Norway—Norvège	Poland—Pologne	Roumania Roumanie	Russia(1)—Russie(1)	Sweden—Suède	Other—Autres	China—Chine	Japan—Japon	Other—Autres	United States—Etats-Unis	Various—Divers	Not specified—Non spécifié	No.	
-	-	-	-	-	-	-	-	-	-	-	1	-	-	-	-	-	-	-	-	3	-	-	1	
-	-	-	-	-	-	-	-	-	-	1	-	-	-	-	-	-	-	-	-	2	-	-	2	
-	-	-	-	-	-	-	-	-	-	-	1	-	-	-	-	-	-	-	-	1	-	-	3	
-	-	225	18	25	4	17	141	10	131	2	59	463	94	630	33	74	-	-	-	248	9	2	4	
-	-	281	-	-	-	1	0	1	2	-	-	18	6	32	-	-	-	-	-	8	1	1	5	
-	-	-	12	-	-	-	-	-	-	-	-	3	1	-	-	-	-	-	-	3	-	-	6	
-	-	-	-	-	-	-	-	-	-	-	1	-	-	-	-	-	-	-	-	11	-	-	7	
-	-	1	2	-	-	14	-	-	-	-	-	-	-	-	-	-	-	-	5	1	-	8		
-	-	2	-	-	-	1	-	-	2	-	-	-	-	-	-	-	-	-	1	1	-	9		
-	-	3	-	-	-	-	-	-	-	-	-	-	-	-	-	-	-	-	3	31	-	10		
-	-	5	-	-	-	-	-	-	-	-	-	-	-	-	-	-	-	-	4	4	-	11		
-	-	12	-	-	-	-	-	-	-	-	-	-	-	-	-	-	-	-	1	8	-	12		
-	-	13	-	-	-	-	-	-	-	-	-	-	-	-	-	-	-	-	3	53	-	13		
-	-	14	1	-	-	-	1	1	1	-	48	-	3	15	6	-	-	-	3	16	-	14		
-	-	1	1	-	-	-	-	-	2	-	1	6	72	6	-	-	-	-	1	13	-	15		
-	-	4	2	-	-	1	1	1	-	2	1	1	26	4	545	-	-	-	1	17	8	16		
-	-	-	-	-	-	-	1	1	-	-	4	5	2	5	2	26	-	-	25	13	-	17		
-	-	-	-	-	-	-	-	-	-	-	-	-	-	-	-	67	-	-	25	13	-	18		
-	-	-	-	-	-	-	-	-	-	-	-	-	-	-	-	-	-	-	13	-	-	19		
-	-	-	-	-	-	-	-	-	-	-	-	-	-	-	-	-	-	-	-	1	-	20		
-	-	-	-	-	-	-	-	-	-	-	-	-	-	-	-	-	-	-	3	-	-	21		
-	-	-	-	-	-	-	-	-	-	-	-	-	-	-	-	-	-	-	1	-	-	22		
-	-	-	-	-	-	-	-	-	-	-	-	-	-	-	-	-	-	-	4	1	-	23		
-	1	12	1	3	4	5	23	2	7	1	27	8	8	50	8	3	-	-	530	2	-	24		
-	-	-	-	-	-	-	1	-	-	-	-	-	-	2	-	-	-	-	1	1	-	25		
-	-	-	-	-	-	-	-	-	-	-	-	-	-	-	-	-	-	-	-	-	-	26		
1	12	380	30	35	10	32	193	18	148	3	107	543	118	809	61	89	3	1	4	1,607	17	10	27	
-	-	6	-	1	1	2	6	-	-	-	-	10	1	10	1	1	-	-	-	27	-	3	28	
1	12	386	30	36	11	34	199	18	148	3	107	553	119	819	62	90	3	1	4	1,634	17	13	29	

SASKATCHEWAN—fin																							
-	-	-	-	-	-	-	-	-	-	-	-	-	-	-	-	-	-	-	-	-	-	-	1
-	-	-	-	-	-	-	-	-	-	-	-	-	-	-	-	-	-	-	-	-	-	-	2
-	-	-	-	-	-	-	-	-	-	-	-	-	-	-	-	-	-	-	-	-	-	-	3
-	-	-	-	-	-	-	-	-	-	-	-	-	-	-	-	-	-	-	-	-	-	-	4
-	-	-	-	-	-	-	-	-	-	-	-	-	-	-	-	-	-	-	-	-	-	-	5
-	-	-	-	-	-	-	-	-	-	-	-	-	-	-	-	-	-	-	-	-	-	-	6
-	-	-	-	-	-	-	-	-	-	-	-	-	-	-	-	-	-	-	-	-	-	-	7
-	-	-	-	-	-	-	-	-	-	-	-	-	-	-	-	-	-	-	-	-	-	-	8
-	-	-	-	-	-	-	-	-	-	-	-	-	-	-	-	-	-	-	-	-	-	-	9
-	-	-	-	-	-	-	-	-	-	-	-	-	-	-	-	-	-	-	-	-	-	-	10
-	-	-	-	-	-	-	-	-	-	-	-	-	-	-	-	-	-	-	-	-	-	-	11
-	-	-	-	-	-	-	-	-	-	-	-	-	-	-	-	-	-	-	-	-	-	-	12
-	-	-	-	-	-	-	-	-	-	-	-	-	-	-	-	-	-	-	-	-	-	-	13
-	-	-	-	-	-	-	-	-	-	-	-	-	-	-	-	-	-	-	-	-	-	-	14
-	-	-	-	-	-	-	-	-	-	-	-	-	-	-	-	-	-	-	-	-	-	-	15
-	-	-	-	-	-	-	-	-	-	-	-	-	-	-	-	-	-	-	-	-	-	-	16
-	-	-	-	-	-	-	-	-	-	-	-	-	-	-	-	-	-	-	-	-	-	-	17
-	-	-	-	-	-	-	-	-	-	-	-	-	-	-	-	-	-	-	-	-	-	-	18
-	-	-	-	-	-	-	-	-	-	-	-	-	-	-	-	-	-	-	-	-	-	-	19
-	-	-	-	-	-	-	-	-	-	-	-	-	-	-	-	-	-	-	-	-	-	-	20
-	-	-	-	-	-	-	-	-	-	-	-	-	-	-	-	-	-	-	-	-	-	-	21
-	-	-	-	-	-	-	-	-	-	-	-	-	-	-	-	-	-	-	-	-	-	-	22
-	-	-	-	-	-	-	-	-	-	-	-	-	-	-	-	-	-	-	-	-	-	-	23
-	-	-	-	-	-	-	-	-	-	-	-	-	-	-	-	-	-	-	-	-	-	-	24
-	-	-	-	-	-	-	-	-	-	-	-	-	-	-	-	-	-	-	-	-	-	-	25
-	-	-	-	-	-	-	-	-	-	-	-	-	-	-	-	-	-	-	-	-	-	-	26
1	12	380	30	35	10	32	193	18	148	3	107	543	118	809	61	89	3	1	4	1,607	17	10	27
-	-	6	-	1	1	2	6	-	-	-	-	10	1	10	1	1	-	-	-	27	-	3	28
1	12	386	30	36	11	34	199	18	148	3	107	553	119	819	62	90	3	1	4	1,634	17	13	29

ALBERTA																							
1	6	18	6	6	2	12	15	9	4	6	11	77	22	61	14	6	-	-	-	705	2	-	30
-	-	-	-	-	-	-	1	1	-	-	-	-	-	-	-	-	-	-	-	9	-	-	31
-	-	-	-	-	-	-	1	1	-	-	-	-	-	-	-	-	-	-	-	23	-	-	32
-	-	1	1	-	-	-	-	-	-	-	-	-	-	-	-	-	-	-	-	13	-	-	33
-	-	1	1	-	-	5	2	1	-	-	1	1	1	-	-	-	-	-	-	57	2	-	34
1	2	-	-	-	2	4	4	1	-	-	3	2	3	5	4	1	-	-	-	162	-	-	35
-	-	1	-	-	1	-	2	1	-	1	-	3	2	7	1	1	-	-	-	59	-	-	36
-	-	2	-	-	-	-	2	1	2	1	1	2	1	6	1	-	-	-	-	50	-	-	37
-	-	3	13	3	4	-	3	5	1	3	5	67	15	41	8	4	-	-	-	318	-	-	38
-	-	1	-	-	-	-	-	-	1	1	1	2	-	2	-	-	-	-	-	14	-	-	39
-	-	-	-	-	1	-	-	-	-	-	-	-	-	-	-	-	-	-	-	-	-	-	40
2	2	2	5	3	-	7	10	4	-	1	11	6	2	9	2	2	-	-	-	175	1	-	41
1	1	1	2	4	3	3	6	2	-	1	9	3	2	3	3	2	-	-	-	102	-	-	42
-	-	1	-	-	-	2	2	-	-	-	1	1	-	1	-	-	-	-	-	10	-	-	43
-	-	-	1	-	-	-	-	-	-	-	-	2	-	5	-	-	-	-	-	50	1	-	44
-	-	-	-	-	-	-	-	-	-	-	-	-	-	1	-	-	-	-	-	13	-	-	45
-	-	-	-	-	-	-	-	-	-	-	-	-	-	-	-	-	-	-	-	-	-	-	46

(1) Y compris l'Ukraine.

TABLE 38—Births (exclusive of stillbirths) classified according to birthplaces of parents, 1938—continued

No.	Birthplace of father Lieu de naissance du père	Birthplace of mother														
		Canada											British Isles Iles Britanniques			
		Total fathers Total des pères	Prince Edward Island	Nova Scotia	New Brunswick	Quebec	Ontario	Manitoba	Saskatchewan	Alberta	British Columbia	Prov. not specified Prov. non spécifiée	England Angleterre	Ireland—Irlande	Scotland—Ecosse	Wales Galles, pays de
ALBERTA—concluded																
1	British Possessions.....	39	-	-	1	-	-	-	2	18	1	-	7	1	-	-
2	Newfoundland.....	12	-	-	-	-	-	-	5	5	-	-	3	-	-	-
3	Other.....	27	-	-	1	-	-	-	2	13	1	-	4	-	-	-
4	Europe.....	3,727	3	5	4	11	42	71	128	1,122	27	-	33	6	17	5
5	Austria.....	259	-	-	-	1	1	-	5	112	2	-	-	-	-	-
6	Belgium.....	34	-	-	-	-	1	-	3	12	1	-	-	-	-	-
7	Denmark.....	167	-	-	-	1	12	5	6	48	-	-	8	1	3	3
8	Finland.....	29	-	-	-	-	1	-	2	13	-	-	-	-	-	-
9	France.....	36	-	-	1	1	1	2	2	12	1	-	1	-	-	-
10	Germany.....	268	-	-	-	1	2	9	16	87	1	-	2	1	2	-
11	Holland.....	95	-	-	2	-	2	-	-	32	-	-	-	-	-	-
12	Hungary.....	140	-	-	-	-	-	-	8	13	-	-	-	1	-	-
13	Italy.....	53	-	-	-	1	-	-	-	15	-	-	-	-	-	-
14	Norway.....	102	-	1	-	-	0	2	10	75	-	-	-	-	3	1
15	Poland.....	1,095	-	2	-	1	1	18	22	94	2	-	-	-	-	-
16	Romania.....	242	2	-	-	1	2	8	11	94	1	-	1	-	-	-
17	Russia ⁽¹⁾	678	1	1	1	4	3	12	27	168	5	-	4	2	-	-
18	Sweden.....	159	-	1	-	-	5	8	8	63	3	-	5	1	4	1
19	Other.....	280	-	-	-	-	1	2	6	47	-	-	-	3	-	-
20	Asia.....	31	-	-	-	-	-	1	-	9	1	-	1	-	1	-
21	China.....	10	-	-	-	-	-	-	-	5	-	-	-	-	-	-
22	Japan.....	10	-	-	-	-	-	-	-	2	-	-	-	-	-	-
23	Other.....	11	-	-	-	-	-	1	-	2	-	-	1	-	1	-
24	United States.....	2,118	3	13	7	30	121	65	137	864	26	-	87	7	24	2
25	Various.....	5	-	-	-	-	-	-	1	-	1	-	-	-	-	-
26	Not specified.....	7	-	1	-	-	2	-	1	3	-	-	-	-	-	-
27	Children born to married mothers— Enfants légitimes.....	15,298	23	87	39	243	594	492	903	7,180	217	7	704	106	299	65
28	Children born to un- married mothers— Enfants illégitimes.....	633	-	1	2	3	12	17	60	461	13	-	15	3	12	4
29	Children born to all mothers—Légitimes et illégitimes.....	15,931	23	88	41	246	606	509	963	7,641	230	7	719	109	311	69
BRITISH COLUMBIA																
30	Canada.....	6,820	12	57	24	62	254	464	860	685	3,113	18	485	18	202	28
31	Prince Edward Island.....	46	4	-	-	1	2	1	4	4	13	-	8	-	2	-
32	Nova Scotia.....	139	-	15	-	1	11	7	11	15	48	-	12	1	9	-
33	New Brunswick.....	70	-	1	4	3	2	4	9	9	26	-	8	-	-	1
34	Quebec.....	149	-	1	-	11	1	13	23	20	45	-	15	-	2	-
35	Ontario.....	558	4	4	4	8	59	63	70	72	212	-	70	3	36	5
36	Manitoba.....	706	-	3	4	10	32	121	91	63	200	-	70	3	25	2
37	Saskatchewan.....	858	1	6	2	4	33	52	316	88	194	-	48	2	22	2
38	Alberta.....	671	-	5	-	4	20	40	100	165	222	-	32	2	18	7
39	British Columbia.....	3,503	3	22	10	20	94	162	236	247	2,150	6	219	10	88	10
40	Provinces not specified.....	20	-	-	-	-	-	1	-	2	3	-	3	-	-	1
41	British Isles.....	2,235	3	14	12	25	104	164	180	190	717	11	414	49	228	25
42	England.....	1,425	2	12	4	15	74	104	134	108	450	6	312	20	72	15
43	Ireland.....	148	-	1	1	1	6	18	9	19	42	1	16	19	5	1
44	Scotland.....	627	1	1	7	7	20	41	33	49	200	4	73	10	145	1
45	Wales.....	73	-	-	-	2	3	1	3	13	20	-	12	5	7	-
46	Other.....	12	-	-	-	-	1	-	1	5	-	-	1	-	1	1

(1) Including the Ukraine.

TABLEAU 38—Naissances (mort-nés exclus) classifiées selon le lieu de naissance des parents, 1938—*suite*

British Possessions — Possessions britanniques		Lieu de naissance de la mère																United States—États-Unis	Various—Divers	Not specified—Non spécifié	No.		
		Europe																					
Newfoundland Terre-Neuve	Other—Autres	Austria—Autriche	Belgium—Belgique	Denmark Danemark	Finland—Finlande	France	Germany Allemagne	Holland—Hollande	Hungary—Hongrie	Italy—Italie	Norway—Norvège	Poland—Pologne	Roumania Roumanie	Russia(?)—Russie(?)	Sweden—Suède	Other—Autres	China—Chine	Japan—Japon	Other—Autres	United States—États-Unis	Various—Divers	Not specified—Non spécifié	No.
ALBERTA—fin																							
1	1																			7			1
1	1																			5			2
	2	122	13	56	8	8	110	28	112	24	53	763	107	356	28	200	2		214	4		2	
		93					2		1			16	3	8		3			2	2		4	
			10			1						2		1					18	2		6	
				52															4	5		7	
					8														20	11		10	
	2	8				6	84	1	1			12	2	8					8	2		11	
							3	36				2		1					33	9		12	
			1				2		104			2		2					4	2		13	
							8			23				1					8	8		14	
							4												33	9		15	
	1	6					1			1		650	12	15	5				8	8		16	
							4					20	70	8					42	8		17	
							5	1	2			43	8	338					29	2		18	
									2			15	2	4					29	17		19	
																			171				
																			1	2		20	
																			2	8		21	
																			1	1		22	
																			4	4		23	
	6	4	1	6	3	1	15	2	3	2	14	15	8	29	12	4			604	1	1	24	
							1															25	
																						26	
4	18	146	25	71	13	28	150	54	119	33	89	861	139	487	57	214	4	8	4,1,768	8	3	27	
			2	1			4	1	2		1	13	2	10		5			36			28	
4	18	145	26	71	13	28	154	55	121	33	90	874	141	497	57	219	4	8	4,1,744	8	6	29	
COLOMBIE BRITANNIQUE																							
9	22	1	2		3	3	7	4	3	13	8	17	2	29	19	5	6	31	1	342	6	3	30
										1				2						4			31
																				6			32
												1								3			33
																				16			34
1	5											1								35			35
3	3		1			2	2		1	3	2	2	1	2	3	2	1		1	57	1		36
1	3				1		2		2		7	7	1	7	2					61			37
1	3						2	1		1	1	3	3	5	1	1		1		30	1		38
6	9	1			2	1	3	1		8	3	2		9	11	2	5	30		126	4	2	39
																				4			40
3	8		1		1		3		1	3	3	4		2	5	4	2	2	1	100	3	2	41
3	6				1		3		3	3	2			1	3	4	1	1	1	59	3	2	42
																				8			43
			1						1			2						1	1	25			44
																				7			45
																				1			46

(1) Y compris l'Ukraine.

TABLE 38—Births (exclusive of stillbirths) classified according to birthplaces of parents, 1938—concluded

No.	Birthplace of father — Lieu de naissance du père	Total fathers Total des pères	Birthplace of mother															
			Canada										British Isles — Iles Britanniques					
			Prince Edward Island	Nova Scotia	New Brunswick	Quebec	Ontario	Manitoba	Saskatchewan	Alberta	British Columbia	Prov. not specified Prov. non spécifiées	England Angleterre	Ireland—Irlande	Scotland—Ecosse	Wales Galles, pays de	Other—Autres	
BRITISH COLUMBIA—concluded																		
1	British Possessions.....	131	-	2	-	-	-	5	10	8	4	28	1	14	2	6	1	-
2	Newfoundland.....	20	-	1	-	-	-	4	4	3	-	6	-	-	-	1	1	-
3	Other.....	111	-	1	-	-	-	1	6	5	4	22	1	14	2	5	1	-
4	Europe.....	1,457	-	5	4	7	29	54	162	119	251	10	56	6	14	2	-	-
5	Austria.....	70	-	1	-	-	-	-	2	7	9	15	2	2	-	-	-	-
6	Belgium.....	8	-	-	-	-	-	-	-	-	2	2	-	-	-	-	-	-
7	Denmark.....	72	-	-	-	1	4	5	9	6	6	17	1	5	2	-	1	-
8	Finland.....	73	-	-	-	-	1	1	3	3	-	4	4	2	4	-	-	-
9	France.....	15	-	-	-	2	-	2	-	-	-	-	4	2	-	1	-	-
10	Germany.....	130	-	-	-	1	1	1	19	13	15	15	4	4	-	5	1	-
11	Holland.....	45	-	-	1	-	3	1	3	6	2	13	2	5	1	-	-	-
12	Hungary.....	34	-	-	-	-	2	2	4	2	2	10	1	1	-	-	-	-
13	Italy.....	127	-	-	-	-	3	1	1	1	39	2	2	3	2	-	-	-
14	Norway.....	168	-	1	-	1	5	2	19	15	52	-	10	3	-	1	1	1
15	Poland.....	135	-	-	-	1	2	15	16	12	10	2	4	-	-	-	-	-
16	Roumania.....	24	-	-	-	1	1	8	6	2	2	1	-	-	-	-	-	-
17	Russia ⁽¹⁾	202	-	-	-	-	1	9	42	11	9	2	1	1	-	1	1	-
18	Sweden.....	177	-	3	1	1	4	11	20	23	40	1	10	1	-	1	1	-
19	Other.....	177	-	-	2	-	3	3	11	13	17	1	4	-	2	-	-	-
20	Asia.....	530	-	1	-	-	1	1	1	-	182	2	3	-	-	-	-	-
21	China.....	91	-	1	-	-	-	1	-	-	49	1	3	-	-	-	-	-
22	Japan.....	433	-	-	-	-	1	-	-	-	130	1	-	-	-	-	-	-
23	Other.....	6	-	-	-	-	-	-	1	-	3	-	-	-	-	-	-	-
24	United States.....	721	-	7	4	12	22	44	86	96	215	3	53	3	12	2	-	-
25	Various.....	16	-	-	-	-	2	-	-	1	6	1	2	-	1	-	-	-
26	Not specified.....	6	-	-	-	-	-	-	1	1	2	-	-	-	-	-	-	-
27	Children born to mar- ried mothers—En- fants légitimes.....	11,966	15	86	44	106	417	737	1,298	1,096	4,514	46	1,027	78	463	58	3	-
28	Children born to un- married mothers— Enfants illégitimes...	510	2	4	1	-	12	22	73	67	224	1	36	3	16	-	-	-
29	Children born to all mothers—Légitimes et illégitimes.....	12,476	17	90	45	106	429	759	1,371	1,163	4,738	47	1,063	81	479	58	3	-

(1) Including the Ukraine.

TABLE 39—Legitimate births (exclusive of stillbirths) classified according to age and birthplace of mothers, 1938

CANADA (1)

No.	Birthplace of mother — Lieu de naissance de la mère	Total	Age of mother																
			12	13	14	15	16	17	18	19	20	21	22	23	24	25	26	27	28
1	Canada	186,599	1	2	15	163	529	1,554	3,652	5,307	7,598	9,418	11,157	1,272	12,641	12,159	11,741	10,721	10,930
2	Prince Edward Island	1,986	—	—	1	—	5	14	36	56	76	106	122	123	120	119	102	87	93
3	Nova Scotia	10,970	—	—	3	13	44	148	308	416	552	662	752	694	741	690	632	591	612
4	New Brunswick	10,475	1	—	1	12	42	132	279	352	500	517	609	657	657	547	567	518	561
5	Quebec	74,866	—	—	2	26	125	327	734	1,166	1,987	2,709	3,444	4,036	4,326	4,377	4,584	4,404	4,641
6	Ontario	48,390	—	—	1	4	36	203	572	1,286	1,739	2,310	2,732	3,026	3,325	3,265	3,196	2,961	2,599
7	Manitoba	12,010	—	—	1	4	25	74	241	348	490	639	833	835	875	879	789	725	773
8	Saskatchewan	13,443	—	—	1	—	4	29	104	356	589	820	1,026	1,151	1,283	1,255	1,129	1,012	878
9	Alberta	8,966	—	—	1	5	34	113	257	411	587	702	777	837	883	766	648	572	485
10	British Columbia	5,028	—	—	2	3	21	67	148	225	262	304	403	451	482	432	371	315	273
11	Province not specified — Province non spécifiée	465	—	—	—	—	1	3	7	5	14	21	40	31	34	34	25	32	38
12	British Isles—Îles Bri-	12,367	—	—	1	—	5	37	103	187	226	307	308	324	387	487	631	684	808
13	England—Angleterre	7,408	—	—	—	—	2	21	62	126	148	201	190	191	212	277	361	395	494
14	Ireland—Irlande	1,222	—	—	1	—	1	2	10	14	17	20	27	43	40	42	51	69	90
15	Scotland—Ecosse	3,378	—	—	—	—	2	9	25	41	51	74	85	80	115	152	195	207	197
16	Wales—Galles, pays de	334	—	—	—	—	—	5	6	6	10	11	6	10	19	15	23	14	25
17	Other—Autres	25	—	—	—	—	—	—	—	—	—	1	—	—	1	1	1	1	2
18	British Possessions—	917	—	—	—	—	2	2	10	8	19	30	33	41	46	48	46	64	41
19	Newfoundland	695	—	—	—	—	2	2	9	8	12	26	30	28	34	34	34	54	30
20	Other—Autres	222	—	—	—	—	—	1	—	—	7	4	3	13	12	14	12	10	11
21	Europe	12,203	—	—	1	—	15	53	128	149	130	140	217	295	403	478	584	621	775
22	Austria—Autriche	897	—	—	—	—	—	2	3	2	3	3	6	4	13	20	27	40	45
23	Belgium—Belgique	281	—	—	—	—	2	2	2	2	2	2	5	12	7	16	12	11	17
24	Denmark—Dane- mark	209	—	—	—	—	—	—	3	2	2	3	7	5	3	5	3	10	12
25	Finland—Finlande	330	—	—	—	—	1	2	4	1	7	4	8	3	3	11	10	19	22
26	France	152	—	—	—	—	—	—	—	1	1	1	3	2	2	4	1	10	17
27	Germany—Allemagne	605	—	—	—	—	—	4	11	5	7	15	16	22	22	15	27	27	34
28	Holland—Hollande	163	—	—	—	—	1	1	1	3	4	5	12	5	10	9	9	10	7
29	Hungary—Hongrie	637	—	—	—	—	2	16	23	24	11	17	11	20	23	18	13	17	26
30	Italy—Italie	745	—	—	—	—	3	—	10	5	3	17	19	29	30	47	39	46	41
31	Norway—Norvège	324	—	—	—	—	—	1	3	4	2	6	10	10	5	2	11	12	12
32	Poland—Pologne	3,311	—	—	—	—	3	10	40	44	28	26	47	66	126	111	178	187	248
33	Roumania—Rouma- nie	456	—	—	—	—	—	1	8	7	6	3	4	9	13	21	21	22	38
34	Russia(?)—Russie(?)	2,549	—	—	—	—	—	4	6	19	32	21	43	74	98	137	146	128	156
35	Sweden—Suède	263	—	—	—	—	—	—	—	5	5	4	4	7	9	9	10	21	11
36	Other—Autres	1,281	—	—	—	—	3	10	14	21	17	14	22	27	44	53	79	61	89
37	Asia—Asie	511	—	—	—	—	—	—	—	3	5	5	13	21	21	28	32	26	24
38	China—Chine	80	—	—	—	—	—	—	—	—	—	—	1	2	1	2	2	3	6
39	Japan—Japon	345	—	—	—	—	—	—	—	3	5	3	7	18	14	19	23	14	15
40	Other—Autres	86	—	—	—	—	—	—	—	—	—	—	1	4	2	5	7	6	3
41	United States—Etats- Unis	7,439	—	—	—	—	1	9	42	73	96	165	228	279	313	350	377	407	447
42	Various—Divers	70	—	—	—	—	—	—	1	—	—	—	1	1	3	3	2	4	7
43	Not specified—Non spé- cifiée	112	—	—	—	—	—	—	2	—	1	6	1	5	7	3	1	6	1
	Total	220,218	1	2	18	103	560	1,690	3,967	5,751	8,149	10,130	12,013	13,276	13,859	13,580	13,453	12,573	13,048

(1) Exclusive of Yukon and the Northwest Territories, statistics for which are given in Appendix II.

(2) Including the Ukraine.

TABLEAU 39—Naissances légitimes (mort-nés exclus) classifiées selon l'âge et le lieu de naissance des mères, 1938

CANADA (1)

Age de la mère																				50 and over — 50 et plus	Not stated — Non donné	%		
29	30	31	32	33	34	35	36	37	38	39	40	41	42	43	44	45	46	47	48				49	
9,345	8,076	7,351	7,566	6,768	5,952	5,147	4,682	4,109	4,517	3,160	2,728	1,991	1,701	1,225	770	425	220	113	60	21	17	92	1	
85	99	84	83	77	76	65	52	65	62	40	34	27	31	20	13	5	—	1	—	—	—	1	2	
503	490	390	365	359	336	243	221	211	238	174	150	97	108	75	53	31	10	6	3	1	—	2	3	
543	511	410	401	388	349	292	288	276	270	185	161	141	106	89	49	33	17	8	3	—	—	1	4	
4,052	3,954	3,387	3,577	3,305	2,949	2,633	2,499	2,131	2,554	1,678	1,520	1,038	967	693	434	253	123	66	42	19	10	34	5	
2,351	2,289	1,894	1,914	1,597	1,429	1,287	1,097	977	925	738	622	434	341	237	160	80	40	20	8	2	—	4	6	
593	588	464	481	438	396	277	230	217	216	152	124	100	76	59	29	15	11	5	2	—	2	6	7	
610	519	384	376	275	185	160	129	95	118	55	39	19	30	28	17	9	4	—	—	1	1	2	8	
373	325	198	220	165	130	100	94	80	66	34	42	22	18	8	10	2	5	1	—	1	—	4	9	
304	200	146	117	94	99	78	65	72	59	29	32	19	21	12	4	7	5	2	1	—	2	1	10	
29	21	18	29	10	13	12	7	5	9	9	4	4	3	4	1	—	—	—	1	—	1	—	11	
807	809	696	752	702	631	554	522	491	521	354	312	233	189	132	76	50	12	9	4	—	—	—	7	12
476	451	403	455	398	374	328	325	299	332	228	197	151	115	87	55	37	9	4	2	—	—	—	2	13
85	80	73	79	78	54	65	50	46	62	33	25	27	13	11	6	4	1	2	—	—	—	—	1	14
327	251	198	204	209	189	147	135	133	122	81	78	50	55	31	13	8	6	2	2	—	—	—	4	15
19	27	21	13	14	13	13	9	11	5	11	11	5	5	2	2	1	1	1	—	—	—	—	16	
—	—	3	1	3	1	1	3	2	—	1	1	—	1	1	—	—	—	—	—	—	—	—	17	
50	53	47	52	41	37	42	32	32	35	32	14	15	17	14	5	4	3	1	1	—	—	—	18	
33	35	34	39	28	31	32	26	29	24	20	8	14	15	11	4	4	3	1	1	—	—	—	19	
17	18	13	13	13	6	10	6	3	11	12	6	1	2	3	1	—	—	—	—	—	—	—	20	
701	781	645	781	704	638	675	601	542	597	377	338	213	212	142	98	80	33	12	13	3	4	17	21	
54	51	31	51	62	49	56	56	49	70	29	52	28	23	23	19	12	8	2	4	—	—	—	22	
12	9	14	17	13	12	10	21	24	18	18	5	3	6	1	1	1	—	—	—	—	—	—	23	
20	9	14	13	8	17	19	11	7	7	10	9	4	3	2	1	—	—	—	—	—	—	—	24	
20	20	14	29	26	14	16	17	18	20	12	8	7	4	5	1	2	1	—	1	—	—	—	25	
10	9	7	10	9	7	11	14	9	7	1	7	2	2	—	2	2	—	—	1	—	—	—	26	
39	40	38	31	40	41	28	27	31	32	24	11	6	3	4	2	1	1	1	—	—	—	—	27	
7	6	8	5	11	5	7	9	4	5	2	1	6	2	1	2	3	1	—	1	—	—	—	28	
31	35	26	39	29	39	30	41	29	36	20	23	13	10	8	2	3	—	1	—	—	—	—	29	
35	41	23	42	30	41	35	29	44	34	21	29	13	15	10	4	4	2	1	1	—	1	—	30	
24	23	18	18	15	17	20	14	16	26	13	12	10	7	4	3	4	—	1	1	—	—	—	31	
197	241	178	242	197	169	209	146	127	143	89	76	41	58	28	15	17	8	3	3	1	1	—	32	
18	30	20	24	30	23	23	29	14	19	12	13	12	11	6	6	8	4	—	1	—	—	—	33	
129	165	154	164	136	103	135	110	105	120	93	68	50	55	36	29	19	6	3	—	2	1	—	34	
20	16	11	16	11	16	11	22	10	12	12	4	3	8	4	2	2	—	—	—	—	—	—	35	
85	86	89	80	87	85	65	55	55	48	21	20	15	7	10	9	2	—	—	—	—	1	—	36	
34	33	38	24	20	16	22	27	19	29	14	16	12	7	11	7	4	—	1	—	—	—	—	37	
8	6	3	2	—	1	8	7	3	4	4	3	1	2	—	4	2	—	—	—	—	—	—	38	
21	21	30	19	12	13	11	13	12	21	8	11	10	5	11	3	2	—	—	—	—	—	—	39	
5	6	3	3	8	2	3	7	4	4	2	2	1	—	—	—	—	—	—	—	—	—	—	40	
435	438	390	412	378	336	318	246	256	281	180	143	105	93	77	45	24	22	9	2	2	—	—	4	41
—	5	6	3	6	—	4	3	2	3	1	—	1	1	2	—	1	—	—	—	—	—	—	42	
6	3	—	2	—	4	3	3	1	4	—	—	—	1	1	—	1	—	—	—	—	1	—	45	
11,378	11,098	9,173	9,592	8,619	7,614	6,765	6,116	5,452	5,967	4,058	3,551	2,480	2,221	1,604	1,001	599	295	145	80	29	23	164		

(1) Ne comprend pas le Yukon et les Territoires du Nord-Ouest dont les statistiques sont données dans l'appendice II.

(2) Y compris l'Ukraine.

TABLE 40—Order of birth of legitimate children born in 1938 (including stillborn children) by age of mother and by provinces

Age group of mother and order of birth of child Groupe d'âge de la mère et ordre de naissance de l'enfant	Canada (¹)	P.E.I.	N.S.	N.B.	Que.	Ont.	Man.	Sask.	Alta.	B.C.
All ages—Tous âges	226,291	1,943	11,784	11,310	77,870	64,388	13,297	17,941	15,547	12,214
1st child—1er enfant.....	64,015	448	3,094	2,762	18,265	21,481	4,064	4,522	4,518	4,861
2nd " —2ième ".....	46,288	364	2,429	2,084	12,819	15,068	3,027	3,821	3,537	3,119
3rd " —3ième ".....	29,886	280	1,672	1,432	8,980	9,263	1,756	2,598	2,286	1,619
4th " —4ième ".....	21,054	225	1,212	1,049	7,082	5,886	1,262	1,813	1,607	918
5th " —5ième ".....	15,499	144	843	870	5,982	3,851	838	1,327	1,090	554
6th " —6ième ".....	11,985	139	692	696	5,158	2,562	641	1,014	715	368
7th " —7ième ".....	9,462	92	506	548	4,371	1,898	447	785	509	246
8th " —8ième ".....	7,445	60	414	482	3,644	1,339	380	565	376	185
9th " —9ième ".....	5,634	57	280	345	2,903	920	301	446	259	123
10th " —10ième ".....	4,399	56	207	308	2,266	701	207	340	227	87
11th " —11ième ".....	3,289	21	162	214	1,824	472	126	276	134	60
12th " —12ième ".....	2,567	26	101	196	1,503	340	111	172	89	29
13th " —13ième ".....	1,817	18	80	121	1,160	205	46	108	65	14
14th " —14ième ".....	1,169	7	42	90	758	113	37	75	36	11
15th " —15ième ".....	702	3	26	52	478	64	26	25	20	8
16th " —16ième ".....	405	1	13	32	274	43	8	23	9	2
17th " —17ième ".....	255	-	5	15	181	27	11	15	1	-
18th " —18ième ".....	133	1	2	10	99	8	3	8	1	1
19th " —19ième ".....	64	-	-	2	48	5	1	4	4	-
20th and over—20ième et plus.....	70	1	2	1	55	7	-	3	-	1
Not stated—Non donné.....	176	-	2	1	20	135	5	1	4	8
Under 15 years—Moins de 15 ans	21	1	3	1	3	7	1	-	1	4
1st child—1er enfant.....	21	1	3	1	3	7	1	-	1	4
5-15 years—15-19 ans	12,339	116	962	875	2,389	4,665	671	954	967	780
1st child—1er enfant.....	9,491	90	709	627	1,800	3,581	531	740	800	613
2nd " —2ième ".....	2,376	21	213	207	463	865	121	181	165	140
3rd " —3ième ".....	399	5	34	30	112	131	18	28	18	23
4th " —4ième ".....	56	-	6	10	13	16	-	4	4	3
5th " —5ième ".....	6	-	-	1	-	3	-	1	-	1
6th " —6ième ".....	2	-	-	-	1	-	1	-	-	-
Not stated—Non donné.....	9	-	-	-	-	9	-	-	-	-
15 years—15 ans	106	-	16	10	28	37	4	3	5	5
1st child—1er enfant.....	100	-	16	10	25	34	3	3	5	4
2nd " —2ième ".....	8	-	-	-	3	3	1	-	-	1
16 years—16 ans	579	5	48	43	130	233	28	30	33	29
1st child—1er enfant.....	537	5	44	40	119	215	27	27	31	29
2nd " —2ième ".....	30	-	4	3	10	16	1	3	2	-
3rd " —3ième ".....	2	-	-	-	1	1	-	-	-	-
Not stated—Non donné.....	1	-	-	-	-	1	-	-	-	-
17 years—17 ans	1,733	19	159	137	340	656	76	106	133	107
1st child—1er enfant.....	1,479	16	133	110	284	557	68	93	118	100
2nd " —2ième ".....	229	3	25	25	44	95	8	9	13	7
3rd " —3ième ".....	23	-	1	1	12	3	-	4	2	-
4th " —4ième ".....	1	-	-	1	-	-	-	-	-	-
Not stated—Non donné.....	1	-	-	-	-	1	-	-	-	-
18 years—18 ans	4,038	34	317	302	739	1,542	235	299	330	240
1st child—1er enfant.....	3,232	29	237	228	577	1,266	191	248	268	188
2nd " —2ième ".....	705	4	66	69	131	244	41	48	59	43
3rd " —3ième ".....	88	1	11	5	27	28	3	3	2	8
4th " —4ième ".....	10	-	3	-	4	1	-	1	1	1
Not stated—Non donné.....	3	-	-	-	-	3	-	-	-	-
19 years—19 ans	5,881	58	422	383	1,152	2,137	328	516	486	399
1st child—1er enfant.....	4,143	40	279	239	795	1,509	242	369	378	292
2nd " —2ième ".....	1,395	14	118	110	275	507	70	121	91	89
3rd " —3ième ".....	286	4	22	24	72	99	15	21	14	15
4th " —4ième ".....	45	-	3	9	9	15	-	4	3	2
5th " —5ième ".....	6	-	-	1	-	3	-	1	-	1
6th " —6ième ".....	2	-	-	-	1	-	1	-	-	-
Not stated—Non donné.....	4	-	-	-	-	4	-	-	-	-
20-24 years—20-24 ans	58,627	536	3,536	3,116	16,730	17,837	3,565	4,930	4,486	3,861
1st child—1er enfant.....	27,808	204	1,404	1,256	7,913	8,726	1,802	2,201	2,137	2,165
2nd " —2ième ".....	17,502	162	1,062	944	4,753	5,334	1,083	1,622	1,442	1,100
3rd " —3ième ".....	8,098	99	606	528	2,318	2,367	461	719	582	420
4th " —4ième ".....	3,413	52	315	255	1,055	926	163	261	252	134
5th " —5ième ".....	1,234	15	96	120	455	330	40	98	49	31
6th " —6ième ".....	376	3	35	31	161	85	14	22	16	9

(1) Exclusive of Yukon and the Northwest Territories.

TABLEAU 40—Ordre de priorité de naissance des enfants légitimes nés en 1938 (mort-nés compris) répartis selon l'âge de la mère et selon la province

Age group of mother and order of birth of child — Groupe d'âge de la mère et ordre de naissance de l'enfant	Canada (1)	P.E.I.	N.S.	N.B.	Que.	Ont.	Man.	Sask.	Alta.	B.C.
20-24 years—con —20-24 ans—fin										
7th child—7ième enfant	123	-	12	14	56	28	2	4	6	1
8th " — 8ième "	30	1	5	-	10	11	-	2	1	-
9th " — 9ième "	6	-	1	-	4	-	-	1	-	-
10th " — 10ième "	1	-	-	-	1	-	-	-	-	-
11th " — 11ième "	2	-	-	-	3	-	-	-	-	-
Not stated—Non donné	33	-	-	-	1	30	-	-	1	1
25-29 years—25-29 ans	65,599	496	3,239	2,908	23,063	18,481	4,038	5,186	4,166	3,722
1st child—1er enfant	17,972	99	656	561	5,875	5,942	1,189	1,128	1,111	1,411
2nd " — 2ième "	15,839	104	761	588	4,774	4,882	1,079	1,331	1,215	1,105
3rd " — 3ième "	11,264	93	593	524	3,744	3,163	666	1,031	879	571
4th " — 4ième "	8,108	70	455	412	3,001	1,998	518	748	603	303
5th " — 5ième "	5,554	58	345	342	2,340	1,208	283	447	358	173
6th " — 6ième "	3,582	39	225	244	1,652	695	176	287	172	86
7th " — 7ième "	1,858	18	106	124	928	349	68	144	77	44
8th " — 8ième "	883	8	59	77	458	142	45	48	31	15
9th " — 9ième "	330	5	28	24	189	44	10	18	8	4
10th " — 10ième "	106	2	7	8	55	24	3	3	3	1
11th " — 11ième "	46	-	3	2	24	9	-	1	2	5
12th " — 12ième "	16	-	-	-	13	3	-	-	-	-
13th " — 13ième "	11	-	-	2	4	3	-	-	2	-
14th " — 14ième "	3	-	-	-	2	1	-	-	-	-
15th " — 15ième "	1	-	-	-	1	-	-	-	-	-
16th " — 16ième "	1	-	-	-	1	-	-	-	-	-
Not stated—Non donné	25	-	-	-	3	17	1	-	-	4
30-34 years—30-34 ans	47,391	493	2,110	2,226	18,068	13,613	2,724	3,596	3,012	2,239
1st child—1er enfant	6,548	42	234	247	1,963	2,408	415	365	364	510
2nd " — 2ième "	7,656	58	287	248	2,093	2,763	569	542	529	577
3rd " — 3ième "	6,737	47	263	242	1,953	2,314	394	564	540	400
4th " — 4ième "	5,848	65	269	246	1,953	1,712	348	526	463	266
5th " — 5ième "	5,085	40	237	253	2,044	1,202	297	456	387	169
6th " — 6ième "	4,511	53	250	254	2,054	913	235	367	263	122
7th " — 7ième "	3,878	36	190	235	1,964	673	166	308	218	88
8th " — 8ième "	2,912	21	161	196	1,588	448	132	203	109	54
9th " — 9ième "	1,889	22	82	127	1,088	256	90	127	67	30
10th " — 10ième "	1,142	12	53	91	667	160	42	57	47	13
11th " — 11ième "	623	2	33	47	376	85	16	45	15	4
12th " — 12ième "	312	5	14	19	186	39	13	27	7	2
13th " — 13ième "	145	-	9	15	93	19	3	4	2	-
14th " — 14ième "	45	-	2	2	33	4	1	3	-	-
15th " — 15ième "	26	-	2	2	16	2	-	2	-	2
16th " — 16ième "	7	-	1	2	3	-	1	-	-	-
17th " — 17ième "	9	-	3	-	4	1	1	-	-	-
Not stated—Non donné	18	-	-	-	-	14	1	-	1	2
35-39 years—35-39 ans	29,475	267	1,306	1,463	12,131	7,486	1,598	2,266	1,818	1,146
1st child—1er enfant	1,797	11	69	61	570	686	102	78	89	131
2nd " — 2ième "	2,435	15	85	84	628	1,026	156	130	153	156
3rd " — 3ième "	2,766	33	124	89	708	1,042	179	202	220	169
4th " — 4ième "	2,865	31	132	98	872	948	174	221	237	162
5th " — 5ième "	2,785	24	131	119	921	829	159	249	222	131
6th " — 6ième "	2,626	29	122	128	1,020	819	162	245	201	100
7th " — 7ième "	2,033	22	137	137	1,096	589	156	236	188	72
8th " — 8ième "	2,623	24	139	159	1,224	480	145	221	150	84
9th " — 9ième "	2,381	23	116	132	1,190	417	128	209	117	49
10th " — 10ième "	2,063	27	89	133	1,078	320	106	168	103	39
11th " — 11ième "	1,555	10	65	100	889	206	50	138	72	25
12th " — 12ième "	1,192	7	50	96	715	153	46	73	37	15
13th " — 13ième "	827	6	30	53	565	79	14	52	23	5
14th " — 14ième "	480	4	8	44	338	39	11	27	7	2
15th " — 15ième "	213	1	8	15	155	20	3	6	3	2
16th " — 16ième "	116	-	1	9	78	15	4	6	3	-
17th " — 17ième "	58	-	-	3	44	6	1	3	1	-
18th " — 18ième "	23	-	-	2	17	1	1	1	1	1
19th " — 19ième "	16	-	-	1	12	1	1	1	-	-
20th and over—20ième et plus	13	-	-	-	10	3	-	-	-	-
Not stated—Non donné	8	-	-	-	1	7	-	-	-	-
40-44 years—40-44 ans	11,461	112	566	617	4,891	2,516	631	884	670	414
1st child—1er enfant	333	1	17	9	126	114	22	7	16	21
2nd " — 2ième "	409	4	20	13	108	166	19	14	28	37
3rd " — 3ième "	583	2	32	21	134	231	37	50	40	36
4th " — 4ième "	703	7	33	26	171	270	55	51	48	42
5th " — 5ième "	772	6	31	31	207	257	55	72	68	45

(1) Ne comprend pas le Yukon et les Territoires du Nord-Ouest.

TABLE 40—Order of birth of legitimate children born in 1938 (including stillborn children) by age of mother and by provinces—concluded

TABLEAU 40—Ordre de priorité de naissance des enfants légitimes nés en 1938 (mort-nés compris) répartis selon l'âge de la mère et selon la province—fin

Age group of mother and order of birth of child — Groupe d'âge de la mère et ordre de naissance de l'enfant	Canada	P.E.I.	N.S.	N.B.	Que.	Ont.	Man.	Sask.	Alta.	B.C.
40-44 years—con.—40-44 ans—fin										
6th child— 6ième enfant.....	819	14	55	30	246	229	50	87	52	47
7th " — 7ième "	884	16	55	35	307	236	50	81	68	36
8th " — 8ième "	908	6	46	47	337	231	54	79	74	34
9th " — 9ième "	914	6	48	53	391	185	61	75	61	34
10th " — 10ième "	981	13	56	72	429	179	53	95	64	30
11th " — 11ième "	954	8	53	56	487	152	55	80	40	23
12th " — 12ième "	910	12	33	70	517	124	47	59	37	11
13th " — 13ième "	738	9	34	49	449	92	23	45	29	8
14th " — 14ième "	540	3	27	33	330	59	21	37	25	5
15th " — 15ième "	390	2	14	33	257	33	20	16	12	3
16th " — 16ième "	236	1	8	16	164	25	1	16	4	1
17th " — 17ième "	148	—	2	9	103	18	7	9	—	—
18th " — 18ième "	90	—	1	4	70	7	1	6	—	—
19th " — 19ième "	33	—	—	1	24	2	—	2	4	—
20th and over—20ième et plus..	43	1	—	—	34	3	—	3	—	1
Not stated—Non donné.....	3	—	—	—	—	3	—	—	—	—
45 years and over—45 ans et plus	1,252	12	50	72	555	232	63	122	93	45
1st child— 1er enfant.....	25	—	1	—	9	6	2	3	—	4
2nd " — 2ième "	25	—	1	—	6	13	—	1	1	3
3rd " — 3ième "	20	1	—	—	5	9	1	2	2	—
4th " — 4ième "	47	—	2	1	16	8	4	2	8	6
5th " — 5ième "	55	1	3	4	13	19	4	4	5	2
6th " — 6ième "	62	1	4	—	20	19	2	6	6	4
7th " — 7ième "	84	—	6	3	20	21	5	12	12	5
8th " — 8ième "	88	—	4	3	27	27	4	12	10	1
9th " — 9ième "	109	1	5	9	41	16	10	16	6	5
10th " — 10ième "	95	2	2	4	36	18	3	17	9	4
11th " — 11ième "	108	1	8	9	45	20	5	12	5	3
12th " — 12ième "	134	2	4	11	71	19	5	13	8	1
13th " — 13ième "	95	3	7	2	48	12	6	7	9	1
14th " — 14ième "	101	—	5	11	55	10	4	8	4	4
15th " — 15ième "	72	—	2	2	50	8	3	1	5	1
16th " — 16ième "	45	—	3	5	28	3	2	1	2	1
17th " — 17ième "	40	—	—	3	30	2	2	3	—	—
18th " — 18ième "	20	—	1	4	12	—	1	1	1	—
19th " — 19ième "	13	—	—	—	12	—	—	1	—	—
20th and over—20ième et plus..	14	—	1	1	11	1	—	—	—	—
Not stated—Non donné.....	1	—	—	—	—	1	—	—	—	—
Age not stated—Age non donné	188	—	3	2	40	111	6	3	14	9
1st child— 1er enfant.....	20	—	1	—	6	11	—	—	—	2
2nd " — 2ième "	26	—	—	—	4	19	—	—	2	1
3rd " — 3ième "	19	—	—	—	6	6	—	2	5	—
4th " — 4ième "	14	—	—	1	1	8	—	—	2	2
5th " — 5ième "	8	—	—	—	2	3	—	—	1	—
6th " — 6ième "	7	—	—	—	4	2	1	—	—	—
7th " — 7ième "	2	—	—	—	—	2	—	—	—	—
8th " — 8ième "	1	—	—	—	—	—	—	—	—	—
9th " — 9ième "	5	—	—	—	—	—	—	—	—	—
10th " — 10ième "	1	—	—	—	—	2	2	—	—	1
11th " — 11ième "	—	—	—	—	—	—	—	—	1	—
12th " — 12ième "	3	—	—	—	1	2	—	—	—	—
13th " — 13ième "	1	—	—	—	1	—	—	—	—	—
14th " — 14ième "	—	—	—	—	—	—	—	—	—	—
15th " — 15ième "	—	—	—	—	—	—	—	—	—	—
16th " — 16ième "	—	—	—	—	—	—	—	—	—	—
17th " — 17ième "	—	—	—	—	—	—	—	—	—	—
18th " — 18ième "	—	—	—	—	—	—	—	—	—	—
19th " — 19ième "	2	—	—	—	—	2	—	—	—	—
Not stated—Non donné.....	79	—	2	1	15	54	3	1	2	1

INFANT MORTALITY



MORTALITE INFANTILE

TABLE 41—Deaths of children under one year (exclusive of stillbirths) in Canada by months, classified as rural and urban for each province, 1938

TABLEAU 41—Décès d'enfants de moins d'un an (mort-nés exclus) au Canada durant chaque mois, classifiés en ruraux et urbains, par province, 1938

Province, etc.	Total	Months—Mois											
		January Janvier	February Février	March Mars	April Avril	May Mai	June Juin	July Juillet	August Août	September Septembre	October Octobre	November Novembre	December Décembre
Canada⁽¹⁾	14,517	1,334	1,271	1,440	1,350	1,242	1,064	1,040	1,052	1,249	1,155	1,091	1,189
Rural—Ruraux.....	6,833	720	671	667	646	535	473	498	492	554	521	588	548
Urban—Urbains.....	7,684	614	600	773	714	707	591	542	560	695	634	503	641
Prince Edward Island.....	114	17	19	11	11	8	6	6	3	5	6	12	10
Rural—Ruraux.....	86	13	15	8	9	7	5	3	1	4	5	8	8
Urban—Urbains.....	28	4	4	3	2	1	1	3	2	1	1	4	2
Nova Scotia.....	754	65	74	75	74	59	48	52	46	63	53	55	90
Rural—Ruraux.....	341	25	39	37	35	23	20	25	23	21	26	25	42
Urban—Urbains.....	413	40	35	38	39	36	28	27	23	42	27	30	48
New Brunswick.....	859	83	68	85	80	56	61	80	67	80	69	67	70
Rural—Ruraux.....	594	60	51	49	61	48	39	44	52	52	44	48	46
Urban—Urbains.....	265	23	17	36	19	18	17	17	28	17	25	24	24
Quebec.....	5,486	606	588	677	660	570	491	439	490	530	470	475	481
Rural—Ruraux.....	2,887	333	292	281	278	227	215	199	213	210	206	211	222
Urban—Urbains.....	3,599	273	296	396	382	343	276	240	277	320	273	264	259
Ontario.....	3,245	282	260	313	286	271	250	234	262	308	270	227	273
Rural—Ruraux.....	1,001	103	90	107	92	71	60	76	70	93	72	70	97
Urban—Urbains.....	2,244	179	170	206	194	200	190	158	192	215	207	157	176
Manitoba.....	750	55	62	71	65	73	47	53	53	85	65	55	66
Rural—Ruraux.....	467	35	47	47	38	47	28	26	31	59	48	36	25
Urban—Urbains.....	283	20	15	24	27	26	19	27	22	26	17	19	41
Saskatchewan.....	941	78	79	86	83	70	69	83	58	82	97	80	76
Rural—Ruraux.....	694	62	62	69	68	47	51	59	49	53	70	56	48
Urban—Urbains.....	247	16	17	17	15	23	18	24	9	29	27	24	28
Alberta.....	812	97	83	68	63	69	54	69	56	51	63	71	68
Rural—Ruraux.....	498	59	52	44	47	37	34	50	36	37	32	38	32
Urban—Urbains.....	314	38	31	24	16	32	20	19	20	14	31	33	36
British Columbia.....	556	51	38	54	38	56	43	43	34	56	44	44	55
Rural—Ruraux.....	205	30	23	25	18	28	21	16	17	25	18	16	28
Urban—Urbains.....	291	21	15	29	20	28	22	27	17	31	26	23	27

(1) Exclusive of Yukon and the Northwest Territories, statistics for which are given in Appendix II.—Ne comprend pas le Yukon et les Territoires du Nord-Ouest dont les statistiques sont données dans l'appendice II.

Note.—"Urban" includes cities, towns and villages of 1,000 population and over. "Rural" the remaining parts. The classification of cities, towns and villages is according to the Census of 1936 in the Prairie Provinces and according to the Census of 1931 in the other provinces.—"Urbains" comprend les cités, villes et villages ayant une population de 1,000 âmes et au-dessus, le reste est inclus avec "Ruraux". La classification des cités, villes et villages est selon le recensement de 1936 dans les provinces des Prairies et selon le recensement de 1931 dans les autres provinces.

TABLE 42—Total deaths (exclusive of stillbirths) and deaths in institutions of children under one year of age, showing the number non-resident in the province, 1938

TABLEAU 42—Total des décès (mort-nés exclus) et décès dans les institutions, d'enfants de moins d'un an non domiciliés dans la province, 1938

Province	All deaths under one year Tous les décès au-dessous d'un an						In institutions Dans les institutions					
	Total			Non-resident in province Non domiciliés dans la province			Total			Non-resident in province Non domiciliés dans la province		
	Total	M.	F.	Total	M.	F.	Total	M.	F.	Total	M.	F.
Canada⁽¹⁾	14,517	8,311	6,206				5,237	3,003	2,234			
Prince Edward Island.....	114	75	39	-	-	-	12	9	3	-	-	-
Nova Scotia.....	754	414	340	-	-	-	221	132	89	-	-	-
New Brunswick.....	859	476	383	1	-	1	166	90	76	1	-	1
Quebec.....	6,486	3,761	2,725	2	1	1	1,701	970	731	2	1	1
Ontario.....	3,245	1,850	1,395	22	13	9	1,729	994	735	19	12	7
Manitoba.....	750	418	332	7	4	3	306	177	129	6	3	3
Saskatchewan.....	941	541	400	7	4	3	355	203	152	6	4	2
Alberta.....	812	451	361	5	2	3	420	229	191	5	2	3
British Columbia.....	556	325	231	-	-	-	327	199	128	-	-	-

(1) Exclusive of Yukon and the Northwest Territories, statistics for which are given in Appendix II.—Ne comprend pas le Yukon et les Territoires du Nord-Ouest dont les statistiques sont données dans l'appendice II.

TABLE 43—Total deaths (exclusive of stillbirths) and deaths in institutions of children under one year of age classified according to residence of decedents, in cities and towns of 5,000 population and over, 1938

No.	Cities and towns — Cités et villes	All deaths under one year — Tous les décès au-dessous d'un an												Deaths in — Décès dans		
		Total			Residents — Domiciliés			Non-resident in city or town — where death occurred and — Non domiciliés dans la cité ou ville du décès et						Total		
		Total	M.	F.	Total	M.	F.	Resident — in province — Domiciliés dans la province			Non-resident — in province — Non domiciliés dans la province			Total	M.	F.
								Total	M.	F.	Total	M.	F.			
Prince Edward Island—																
<i>City—Cité—</i>																
1	Charlottetown.....	18	12	6	14	10	4	4	2	2	-	-	-	9	6	3
Nova Scotia—																
<i>Cities—Cités—</i>																
2	Halifax.....	109	65	44	85	52	33	24	13	11	-	-	-	75	43	32
3	Sydney.....	17	9	8	16	8	8	1	1	-	-	-	-	5	3	2
<i>Towns—Villes—</i>																
4	Amherst.....	10	3	7	10	3	7	-	-	-	-	-	-	4	1	3
5	Dartmouth.....	10	6	4	10	6	4	-	-	-	-	-	-	4	2	2
6	Glace Bay.....	68	38	30	58	33	25	10	5	5	-	-	-	42	22	20
7	New Glasgow.....	12	6	6	9	5	4	3	1	2	-	-	-	6	4	2
8	New Waterford.....	23	14	9	22	13	9	1	1	-	-	-	-	9	7	3
9	North Sydney.....	21	10	11	20	10	10	1	-	1	-	-	-	6	3	3
10	Springhill.....	14	7	7	14	7	7	-	-	-	-	-	-	10	6	4
11	Stellarton.....	2	2	-	2	2	-	-	-	-	-	-	-	-	-	-
12	Sydney Mines.....	18	11	7	18	11	7	-	-	-	-	-	-	-	-	-
13	Truro.....	12	7	5	10	6	4	2	1	1	-	-	-	6	4	2
14	Yarmouth.....	9	5	4	7	3	4	2	2	-	-	-	-	7	4	3
New Brunswick—																
<i>Cities—Cités—</i>																
15	Fredericton.....	13	4	9	3	1	2	10	3	7	-	-	-	11	3	8
16	Moncton.....	30	17	13	22	14	8	7	3	4	1	-	1	21	11	10
17	Saint John.....	80	42	38	60	29	31	20	13	7	-	-	-	71	38	33
<i>Towns—Villes—</i>																
18	Campbellton.....	23	16	7	13	11	2	10	5	5	-	-	-	14	9	5
19	Edmundston.....	24	10	14	24	10	14	-	-	-	-	-	-	2	-	2
Quebec—																
<i>Cities—Cités—</i>																
20	Cap de la Madeleine.....	20	14	6	20	14	6	-	-	-	-	-	-	-	-	-
21	Chicoutimi.....	53	28	25	45	24	21	8	4	4	-	-	-	7	3	4
22	Drummondville.....	13	4	9	11	2	9	2	2	-	-	-	-	3	2	1
23	Granby.....	20	13	7	20	13	7	-	-	-	-	-	-	-	-	-
24	Grand Mère.....	8	6	2	8	6	2	-	-	-	-	-	-	-	-	-
25	Hull.....	80	44	36	75	42	33	4	2	2	1	-	1	30	16	14
26	Joliette.....	24	15	9	24	15	9	-	-	-	-	-	-	2	2	-
27	Lachine.....	20	10	10	15	8	7	5	2	3	-	-	-	9	4	5
28	Lévis.....	23	13	10	20	11	9	3	2	1	-	-	-	9	6	3
29	Longueuil.....	3	2	1	2	1	1	1	1	-	-	-	-	1	1	-
30	Montreal.....	1,290	732	558	1,217	692	525	72	39	33	1	1	-	829	473	356
31	Outremont.....	1	-	1	1	-	1	-	-	-	-	-	-	-	-	-
32	Quebec.....	474	284	190	447	265	182	27	19	8	-	-	-	328	196	130
33	Rivière du Loup.....	14	8	6	12	6	6	2	2	-	-	-	-	2	2	-
34	St. Hyacinthe.....	31	16	15	28	13	15	3	3	-	-	-	-	6	4	2
35	St. Jean.....	19	12	7	16	11	5	3	1	2	-	-	-	5	2	3
36	St. Lambert.....	2	2	-	2	2	-	-	-	-	-	-	-	-	-	-
37	Shawinigan Falls.....	37	25	12	37	25	12	-	-	-	-	-	-	2	1	1
38	Sherbrooke.....	57	34	23	47	28	19	10	6	4	-	-	-	22	16	6
39	Sorel.....	32	19	13	32	19	13	-	-	-	-	-	-	-	-	-
40	Thetford Mines.....	26	21	5	26	21	5	-	-	-	-	-	-	-	-	-
41	Trois-Rivières.....	205	112	93	199	109	90	6	3	3	-	-	-	139	71	68
42	Valleyfield.....	27	15	12	23	14	9	4	1	3	-	-	-	10	5	5
43	Verdun.....	58	34	24	45	26	19	13	8	5	-	-	-	27	14	13
44	Westmount.....	31	17	14	4	3	1	27	14	13	-	-	-	30	17	13
<i>Towns—Villes—</i>																
45	Jonquière.....	38	20	18	37	19	18	1	1	-	-	-	-	-	-	-
46	La Tuque.....	16	9	7	13	6	7	3	3	-	-	-	-	5	4	1
47	Lauson.....	9	5	4	9	5	4	-	-	-	-	-	-	-	-	-
48	Magog.....	23	15	8	23	15	8	-	-	-	-	-	-	-	-	-
49	Rimouski.....	19	17	2	17	15	2	2	2	-	-	-	-	4	4	-
50	St. Jérôme.....	20	15	5	20	15	5	-	-	-	-	-	-	-	-	-
51	St. Laurent.....	3	2	1	3	2	1	-	-	-	-	-	-	-	-	-
52	Victoriaville.....	24	12	12	23	11	12	1	1	-	-	-	-	-	-	-

NOTE.—The classification of cities and towns is according to the Census of 1936 in the Prairie Provinces and according to the Census of 1931 in the other provinces.

TABLEAU 43—Total des décès (mort-nés exclus) et décès dans les institutions des enfants de moins d'un an, classifiés selon le domicile, dans les cités et villes de 5,000 âmes et plus, 1938

institutions les institutions									Deaths elsewhere than in institutions Décès ailleurs que dans les institutions																		C Z
Residents Domiciliés			Non-resident in city or town where death occurred and Non domiciliés dans la cité ou ville du décès et									Total			Residents Domiciliés			Non-resident in city or town where death occurred and Non domiciliés dans la cité ou ville du décès et									
			Resident in province Domiciliés dans la province			Non-resident in province Non domiciliés dans la province												Resident in province Domiciliés dans la province			Non-resident in province Non domiciliés dans la province						
Total	M.	F.	Total	M.	F.	Total	M.	F.	Total	M.	F.	Total	M.	F.	Total	M.	F.	Total	M.	F.							
5	4	1	4	2	2	-	-	-	9	6	3	9	6	3	-	-	-	-	-	-	1						
51	30	21	24	13	11	-	-	-	34	22	12	34	22	12	-	-	-	-	-	-	2						
4	2	2	1	1	-	-	-	-	12	6	6	12	6	6	-	-	-	-	-	-	3						
4	1	3	-	-	-	-	-	-	6	2	4	6	2	4	-	-	-	-	-	-	4						
32	17	15	10	6	5	-	-	-	10	6	4	10	6	4	-	-	-	-	-	-	5						
4	3	1	2	1	1	-	-	-	26	16	10	26	16	10	-	-	-	-	-	-	6						
8	6	2	1	1	-	-	-	-	6	2	4	5	2	3	1	-	1	-	-	-	7						
6	3	2	1	-	1	-	-	-	14	7	7	14	7	7	-	-	-	-	-	-	8						
10	6	4	-	-	-	-	-	-	15	7	8	18	7	8	-	-	-	-	-	-	9						
-	-	-	-	-	-	-	-	-	4	1	3	4	1	3	-	-	-	-	-	-	10						
-	-	-	-	-	-	-	-	-	2	2	-	2	2	-	-	-	-	-	-	-	11						
5	3	2	1	1	-	-	-	-	18	11	7	18	11	7	-	-	-	-	-	-	12						
5	2	3	2	2	-	-	-	-	6	3	3	5	3	2	1	-	1	-	-	-	13						
-	-	-	2	2	-	-	-	-	2	1	1	2	1	1	-	-	-	-	-	-	14						
1	-	1	10	3	7	-	-	-	2	1	1	2	1	1	-	-	-	-	-	-	15						
13	8	5	7	3	4	-	1	-	9	6	3	9	6	3	-	-	-	-	-	-	16						
61	26	26	20	13	7	-	-	-	9	4	5	9	4	5	-	-	-	-	-	-	17						
4	4	-	10	5	5	-	-	-	9	7	2	9	7	2	-	-	-	-	-	-	18						
2	-	2	-	-	-	-	-	-	22	10	12	22	10	12	-	-	-	-	-	-	19						
-	-	-	7	3	-	-	-	-	20	14	6	20	14	6	-	-	-	-	-	-	20						
-	-	-	2	2	4	-	-	-	46	25	21	45	24	21	1	-	1	-	-	-	21						
1	-	1	2	2	-	-	-	-	10	2	8	10	2	8	-	-	-	-	-	-	22						
-	-	-	-	-	-	-	-	-	20	13	7	20	13	7	-	-	-	-	-	-	23						
-	-	-	-	-	-	-	-	-	8	6	2	8	6	2	-	-	-	-	-	-	24						
25	14	11	4	2	2	-	1	-	50	28	22	50	28	22	-	-	-	-	-	-	25						
2	2	-	5	2	3	-	-	-	22	13	9	22	13	9	-	-	-	-	-	-	26						
4	2	2	3	2	1	-	-	-	11	6	5	11	6	5	-	-	-	-	-	-	27						
6	4	2	1	1	-	-	-	-	14	7	7	14	7	7	-	-	-	-	-	-	28						
-	-	-	1	1	-	-	-	-	2	1	1	2	1	1	-	-	-	-	-	-	29						
758	434	324	70	38	32	-	1	1	461	259	202	459	258	201	2	-	1	1	-	-	30						
300	178	122	26	18	8	-	-	-	1	-	1	-	-	1	-	-	-	-	-	-	31						
-	-	-	2	2	-	-	-	-	148	88	60	147	87	60	1	-	1	-	-	-	32						
4	2	2	2	2	-	-	-	-	12	6	6	12	6	6	-	-	-	-	-	-	33						
2	1	1	3	1	2	-	-	-	25	12	13	24	11	13	1	-	1	-	-	-	34						
-	-	-	1	-	-	-	-	-	14	10	4	14	10	4	-	-	-	-	-	-	35						
2	1	1	-	-	-	-	-	-	2	2	-	2	2	-	-	-	-	-	-	-	36						
13	11	2	9	5	4	-	-	-	35	24	11	35	24	11	-	-	-	-	-	-	37						
-	-	-	-	-	-	-	-	-	35	18	17	34	17	17	1	-	1	-	-	-	38						
-	-	-	-	-	-	-	-	-	32	19	13	32	19	13	-	-	-	-	-	-	39						
133	68	65	8	3	3	-	-	-	26	21	5	26	21	5	-	-	-	-	-	-	40						
6	4	2	4	1	3	-	-	-	66	41	25	66	41	25	-	-	-	-	-	-	41						
16	8	8	11	6	5	-	-	-	17	10	7	17	10	7	-	-	-	-	-	-	42						
3	3	-	27	14	13	-	-	-	31	20	11	29	18	11	2	-	2	-	-	-	43						
-	-	-	-	-	-	-	-	-	1	-	1	-	-	1	-	-	-	-	-	-	44						
-	-	-	-	-	-	-	-	-	28	20	18	37	19	18	1	-	1	-	-	-	45						
2	1	1	3	3	-	-	-	-	11	5	6	11	5	6	-	-	-	-	-	-	46						
-	-	-	-	-	-	-	-	-	9	5	4	9	5	4	-	-	-	-	-	-	47						
-	-	-	-	-	-	-	-	-	23	15	8	23	15	8	-	-	-	-	-	-	48						
2	2	-	2	2	-	-	-	-	15	13	2	15	13	2	-	-	-	-	-	-	49						
-	-	-	-	-	-	-	-	-	20	15	5	20	15	5	-	-	-	-	-	-	50						
-	-	-	-	-	-	-	-	-	3	2	1	3	2	1	-	-	-	-	-	-	51						
-	-	-	-	-	-	-	-	-	24	12	12	23	11	12	1	-	1	-	-	-	52						

NOTE.—La classification des cités et villes est selon le recensement de 1936 dans les provinces des Prairies et selon le recensement de 1931 dans les autres provinces.

TABLEAU 43—Total des décès (mort-nés exclus) et décès dans les institutions des enfants de moins d'un an, classifiés selon le domicile, dans les cités et villes de 5,000 âmes et plus, 1938—suite

institutions les institutions									Deaths elsewhere than in institutions Décès ailleurs que dans les institutions																		No																		
Residents Domiciliés									Non-resident in city or town where death occurred and Non domiciliés dans la cité ou ville du décès et									Total										Residents Domiciliés									Non-resident in city or town where death occurred and Non domiciliés dans la cité ou ville du décès et								
									Resident in province Domiciliés dans la province			Non-resident in province Non domiciliés dans la province			Resident in province Domiciliés dans la province													Non-resident in province Non domiciliés dans la province																	
Total	M.	F.	Total	M.	F.	Total	M.	F.	Total	M.	F.	Total	M.	F.	Total	M.	F.	Total	M.	F.	Total	M.	F.	Total	M.	F.																			
6	3	3	13	6	7	-	-	-	5	3	2	4	2	2	1	1	-	-	-	-	-	-	-	-	-	1																			
21	7	14	8	4	4	-	-	-	4	3	1	4	3	1	4	3	1	-	-	-	-	-	-	-	-	2																			
13	8	5	36	27	9	-	-	-	10	6	4	9	5	4	1	1	-	-	-	-	-	-	-	-	-	3																			
13	8	5	4	4	-	-	-	-	4	2	2	2	-	2	2	-	-	-	-	-	-	-	-	-	-	4																			
9	3	6	2	1	1	-	-	-	3	1	2	3	1	2	-	-	-	-	-	-	-	-	-	-	-	5																			
4	4	-	5	4	1	-	-	-	3	2	1	3	2	1	-	-	-	-	-	-	-	-	-	-	-	6																			
73	44	29	21	12	9	-	-	-	18	8	10	18	8	10	-	-	-	-	-	-	-	-	-	-	-	7																			
28	15	13	19	11	8	-	-	-	3	-	3	3	-	3	-	-	-	-	-	-	-	-	-	-	-	8																			
24	18	8	19	14	5	-	-	-	3	1	2	3	1	2	-	-	-	-	-	-	-	-	-	-	-	9																			
32	19	13	35	21	14	-	-	-	5	2	3	5	2	3	-	-	-	-	-	-	-	-	-	-	-	10																			
12	10	2	3	3	-	-	-	-	2	1	1	2	1	1	-	-	-	-	-	-	-	-	-	-	-	11																			
10	4	6	9	6	3	-	-	-	9	5	4	8	4	4	1	1	-	-	-	-	-	-	-	-	-	12																			
16	11	5	5	5	-	-	-	-	8	6	2	7	5	2	1	1	-	-	-	-	-	-	-	-	-	13																			
129	68	61	29	21	8	13	7	6	20	14	6	19	14	5	1	-	-	-	-	-	-	-	-	-	-	14																			
6	3	3	5	5	1	-	-	-	5	1	4	5	1	4	-	-	-	-	-	-	-	-	-	-	-	15																			
16	7	9	9	9	7	-	-	-	6	5	1	6	5	1	4	-	-	-	-	-	-	-	-	-	-	16																			
22	13	9	14	7	7	-	-	-	4	2	2	4	2	2	-	-	-	-	-	-	-	-	-	-	-	17																			
10	4	6	10	10	7	-	-	-	6	2	4	6	2	4	-	-	-	-	-	-	-	-	-	-	-	18																			
10	6	4	3	3	-	-	-	-	6	1	4	5	1	4	-	-	-	-	-	-	-	-	-	-	-	19																			
11	5	6	6	6	-	-	-	-	4	3	1	4	3	1	4	3	1	-	-	-	-	-	-	-	-	20																			
12	8	4	10	6	3	-	-	-	15	10	5	15	10	5	-	-	-	-	-	-	-	-	-	-	-	21																			
11	7	4	2	2	3	-	-	-	1	-	1	1	-	1	-	-	-	-	-	-	-	-	-	-	-	22																			
26	17	9	19	13	6	-	-	-	29	18	11	27	17	10	2	1	1	-	-	-	-	-	-	-	-	23																			
305	164	141	120	70	50	1	1	-	74	46	28	74	46	28	-	-	-	-	-	-	-	-	-	-	-	24																			
4	2	2	8	2	6	-	-	-	6	4	2	6	4	2	-	-	-	-	-	-	-	-	-	-	-	25																			
46	28	18	15	8	7	-	-	-	18	10	8	18	10	8	-	-	-	-	-	-	-	-	-	-	-	26																			
6	4	2	4	2	2	-	-	-	4	3	1	4	3	1	-	-	-	-	-	-	-	-	-	-	-	27																			
2	-	2	1	-	1	-	-	-	2	1	1	2	1	1	-	-	-	-	-	-	-	-	-	-	-	28																			
3	3	-	3	3	2	-	-	-	2	-	2	2	-	2	-	-	-	-	-	-	-	-	-	-	-	29																			
7	4	3	8	3	5	-	-	-	4	1	3	4	1	3	-	-	-	-	-	-	-	-	-	-	-	30																			
4	2	2	2	2	-	-	-	-	1	1	1	1	1	-	-	-	-	-	-	-	-	-	-	-	-	31																			
2	2	2	4	2	2	-	-	-	2	2	2	2	2	-	-	-	-	-	-	-	-	-	-	-	-	32																			
19	10	9	6	4	2	-	-	1	3	3	1	3	3	1	1	1	-	-	-	-	-	-	-	-	-	33																			
-	-	-	-	-	-	-	-	-	2	2	4	2	2	4	5	1	-	-	-	-	-	-	-	-	-	34																			
-	3	1	-	-	-	-	-	-	-	4	5	9	4	5	-	-	-	-	-	-	-	-	-	-	-	35																			
-	-	-	-	-	-	-	-	-	-	-	-	-	-	-	-	-	-	-	-	-	-	-	-	-	-	36																			
-	3	-	3	1	-	-	-	-	7	4	3	7	4	3	-	-	-	-	-	-	-	-	-	-	-	37																			
1	1	-	1	1	-	-	-	2	15	9	6	15	9	6	-	-	-	-	-	-	-	-	-	-	-	38																			
10	6	4	4	4	-	-	-	-	8	2	3	8	2	1	-	-	-	-	-	-	-	-	-	-	-	39																			
5	4	1	4	3	5	-	-	-	2	2	2	2	2	1	-	-	-	-	-	-	-	-	-	-	-	40																			
4	3	1	5	1	4	-	-	-	2	2	1	2	2	1	-	-	-	-	-	-	-	-	-	-	-	41																			
-	-	-	1	1	-	-	-	-	5	2	3	5	2	3	-	-	-	-	-	-	-	-	-	-	-	42																			
-	-	-	-	-	-	-	-	-	-	-	-	-	-	-	-	-	-	-	-	-	-	-	-	-	-	43																			
4	1	3	10	5	5	-	-	-	1	-	1	1	-	1	-	-	-	-	-	-	-	-	-	-	-	44																			
8	5	3	9	6	5	1	1	-	3	3	3	3	3	3	-	-	-	-	-	-	-	-	-	-	-	45																			
-	-	-	-	-	-	-	-	-	6	5	3	6	5	3	-	-	-	-	-	-	-	-	-	-	-	46																			
-	-	-	-	-	-	-	-	-	4	1	1	4	1	1	-	-	-	-	-	-	-	-	-	-	-	47																			
-	-	-	-	-	-	-	-	-	1	1	1	1	1	1	-	-	-	-	-	-	-	-	-	-	-	48																			
1	-	1	1	1	-	-	-	-	2	2	-	2	2	-	-	-	-	-	-	-	-	-	-	-	-	49																			
3	1	2	11	7	4	-	-	-	2	2	2	2	2	2	-	-	-	-	-	-	-	-	-	-	-	50																			
1	-	1	2	2	-	-	-	-	4	4	2	4	4	2	-	-	-	-	-	-	-	-	-	-	-	51																			
1	-	1	-	-	-	-	-	-	-	-	-	-	-	-	-	-	-	-	-	-	-	-	-	-	-	52																			
1	-	1	-	-	-	-	-	-	-	-	-	-	-	-	-	-	-	-	-	-	-	-	-	-	-	53																			
14	5	9	3	3	-	-	-	-	40	21	19	39	20	19	1	1	-	-	-	-	-	-	-	-	-	54																			
-	-	-	-	-	-	-	-	-	7	7	1	7	7	1	5	-	-	-	-	-	-	-	-	-	-	55																			
-	-	-	-	-	-	-	-	-	3	1	2	3	1	2	-	-	-	-	-	-	-	-	-	-	-	56																			
11	6	5	11	7	4	-	-	-	2	-	2	2	-	2	-	-	-	-	-	-	-	-	-	-	-	57																			
7	4	3	2	2	-	-	-	-	5	4	1	5	4	1	-	-	-	-	-	-	-	-	-	-	-	58																			
4	4	-	43	18	25	-	-	-	2	1	1	1	1	1	1	-	-	-	-	-	-	-	-	-	-	59																			
71	41	30	47	31	16	3	3	-	18	11	7	16	9	7	1	1	-	-	-	-	-	-	-	-	-	60																			
-	-	-	-	-	-	-	-	-	-	-	-	-	-	-	-	-	-	-	-	-	-	-	-	-	-	61																			

TABLE 43—Total deaths (exclusive of stillbirths) and deaths in institutions of children under one year of age classified according to residence of decedents, in cities and towns of 5,000 population and over, 1938—concluded

No.	Cities and towns Cités et villes	All deaths under one year Tous les décès au-dessous d'un an											Deaths in Décès dans			
		Total			Residents Domiciliés			Non-resident in city or town where death occurred and Non domiciliés dans la cité ou ville du décès et						Total		
								Resident in province Domiciliés dans la province			Non-resident in Province Non domiciliés dans la province					
		Total	M.	F.	Total	M.	F.	Total	M.	F.	Total	M.	F.	Total	M.	F.
Saskatchewan—																
<i>Cities—Cités—</i>																
1	Moose Jaw.....	18	6	10	12	5	7	4	1	3	-	-	-	13	5	8
2	Prince Albert.....	29	19	10	14	10	4	15	9	6	-	-	-	27	17	10
3	Regina.....	55	33	22	35	23	12	20	10	10	-	-	-	46	28	18
4	Saskatoon.....	33	16	17	23	9	14	10	7	3	-	-	-	28	16	12
5	Swift Current.....	11	8	3	6	4	2	5	4	1	-	-	-	11	8	3
6	Weyburn.....	6	4	2	4	4	-	2	-	2	-	-	-	4	2	2
Alberta—																
<i>Cities—Cités—</i>																
7	Calgary.....	49	26	24	39	21	18	9	4	5	1	-	1	41	19	22
8	Edmonton.....	113	54	59	63	32	31	49	22	27	1	-	1	98	49	49
9	Lethbridge.....	41	19	22	17	7	10	24	12	12	-	-	-	40	18	22
10	Medicine Hat.....	14	11	3	4	2	2	10	9	1	-	-	-	14	11	3
British Columbia—																
<i>Cities—Cités—</i>																
11	Kamloops.....	10	8	2	7	6	1	3	2	1	-	-	-	10	8	2
12	Nanaimo.....	11	3	8	6	2	4	5	1	4	-	-	-	11	3	8
13	Nelson.....	5	2	3	4	1	3	1	1	-	-	-	-	5	2	3
14	New Westminster.....	29	17	12	10	7	3	19	10	9	-	-	-	27	15	12
15	North Vancouver.....	9	7	2	7	6	1	2	1	1	-	-	-	7	5	2
16	Prince Rupert.....	6	4	2	4	3	1	2	1	1	-	-	-	5	3	2
17	Trail.....	6	5	1	3	3	-	3	2	1	-	-	-	5	4	1
18	Vancouver.....	134	81	53	112	66	46	22	15	7	-	-	-	106	65	41
19	Victoria.....	24	14	10	17	9	8	7	5	2	-	-	-	22	13	9

TABLEAU 43—Total des décès (mort-nés exclus) et décès dans les institutions des enfants de moins d'un an, classifiés selon le domicile, dans les cités et villes de 5,000 âmes et plus, 1938—fin

institutions les institutions									Deaths elsewhere than in institutions Décès ailleurs que dans les institutions									No			
Residents Domiciliés			Non-resident in city or town where death occurred and Non domiciliés dans la cité ou ville du décès et						Total			Residents Domiciliés			Non-resident in city or town where death occurred and Non domiciliés dans la cité ou ville du décès et						
			Resident in province Domiciliés dans la province			Non-resident in province Non domiciliés dans la province									Resident in province Domiciliés dans la province				Non-resident in province Non domiciliés dans la province		
Total	M.	F.	Total	M.	F.	Total	M.	F.	Total	M.	F.	Total	M.	F.	Total	M.	F.		Total	M.	F.
9	4	5	4	1	3	-	-	-	3	1	2	3	1	2	-	-	-		-	-	-
12	8	4	15	9	6	-	-	-	2	2	-	2	2	-	-	-	-	-	-	-	2
27	19	8	19	9	10	-	-	-	9	5	4	8	4	4	1	1	-	-	-	-	3
19	9	10	9	7	2	-	-	-	5	-	5	4	-	4	1	-	1	-	-	-	4
6	4	2	5	4	1	-	-	-	-	-	-	-	-	-	-	-	-	-	-	-	5
2	2	-	2	-	2	-	-	-	2	2	-	2	2	-	-	-	-	-	-	-	6
31	15	16	9	4	5	1	-	1	8	6	2	8	6	2	-	-	-	-	-	-	7
51	27	24	46	22	24	1	-	1	15	5	10	12	5	7	3	-	3	-	-	-	8
16	6	10	24	12	12	-	-	-	1	1	-	1	1	-	-	-	-	-	-	-	9
4	2	2	10	9	1	-	-	-	-	-	-	-	-	-	-	-	-	-	-	-	10
7	6	1	3	2	1	-	-	-	-	-	-	-	-	-	-	-	-	-	-	-	11
6	2	4	5	1	4	-	-	-	-	-	-	-	-	-	-	-	-	-	-	-	12
4	1	3	1	1	-	-	-	-	-	-	-	-	-	-	-	-	-	-	-	-	13
8	5	3	19	10	9	-	-	-	2	2	-	2	2	-	-	-	-	-	-	-	14
5	4	1	2	1	1	-	-	-	2	2	-	2	2	-	-	-	-	-	-	-	15
3	2	1	2	1	1	-	-	-	1	1	-	1	1	-	-	-	-	-	-	-	16
2	2	-	3	2	1	-	-	-	1	1	-	1	1	-	-	-	-	-	-	-	17
85	50	35	21	15	6	-	-	-	28	16	12	27	16	11	1	-	1	-	-	-	18
15	8	7	7	5	2	-	-	-	2	1	1	2	1	1	-	-	-	-	-	-	19

TABLE 44—Deaths of children under one year (exclusive of stillbirths) by age at death, 1938
 TABLEAU 44—Décès d'enfants de moins d'un an (mort-nés exclus) selon l'âge au moment du décès, 1938

Ages	Canada (¹)	P.E.I.	N.S.	N.B.	Que.	Ont.	Man.	Sask.	Alta.	B.C.
All infants—Tous les enfants.....	Total 14,517	114	754	859	6,486	3,245	750	941	812	556
	M. 8,311	75	414	476	3,761	1,850	418	541	451	325
	F. 6,206	39	340	383	2,725	1,395	332	400	361	231
Under 1 day—Moins d'un jour.....	Total 2,656	11	113	123	996	831	140	161	160	121
	M. 1,553	9	67	68	596	488	85	93	84	63
	F. 1,103	2	46	55	400	343	55	68	76	58
1 day—1 jour.....	Total 808	6	35	46	274	252	46	58	52	39
	M. 470	5	17	29	152	151	29	37	30	20
	F. 338	1	18	17	122	101	17	21	22	19
2 days—2 jours.....	Total 692	9	39	42	297	161	32	51	32	29
	M. 418	6	19	21	189	92	18	32	20	21
	F. 274	3	20	21	108	69	14	19	12	8
3 days—3 jours.....	Total 497	4	33	30	208	114	25	33	25	25
	M. 274	2	22	16	119	53	11	20	15	16
	F. 223	2	11	14	89	61	14	13	10	9
4 days—4 jours.....	Total 342	4	22	29	132	86	13	28	17	11
	M. 207	2	12	16	78	54	10	18	11	6
	F. 135	2	10	13	54	32	3	10	6	5
5 days—5 jours.....	Total 223	2	17	15	97	44	12	14	14	7
	M. 123	—	9	8	52	22	8	9	8	4
	F. 100	—	8	7	45	22	4	5	6	1
6 days—6 jours.....	Total 209	—	11	15	96	44	6	14	18	5
	M. 114	—	8	10	50	24	3	8	7	4
	F. 95	—	3	5	46	20	3	6	11	1
Under 1 week—Moins d'une semaine.....	Total 5,427	36	270	300	2,100	1,552	274	359	318	258
	M. 3,159	24	154	168	1,298	884	164	217	175	137
	F. 2,268	12	116	132	802	668	110	142	143	101
1 week and under 2 weeks—1 semaine et moins de 2 semaines.....	Total 797	5	33	62	371	146	41	70	41	28
	M. 442	3	13	37	217	82	18	38	19	15
	F. 355	2	20	25	154	64	23	32	22	13
2 weeks and under 3 weeks—2 semaines et moins de 3 semaines.....	Total 544	2	31	26	253	128	32	28	35	9
	M. 313	2	19	12	154	63	25	17	16	5
	F. 231	—	12	14	99	65	7	11	19	4
3 weeks and under 1 month—3 semaines et moins de 1 mois.....	Total 500	5	29	42	246	81	22	27	31	17
	M. 273	2	15	24	135	43	13	14	18	9
	F. 227	3	14	18	111	38	9	13	13	8
Under 1 month—Moins d'un mois.....	Total 7,268	48	568	450	2,970	1,887	369	484	425	328
	M. 4,187	31	201	241	1,742	1,072	220	286	228	166
	F. 3,081	17	162	189	1,228	815	149	198	197	126
1 month and under 2 months—1 mois et moins de 2 mois.....	Total 1,346	15	81	88	643	241	81	80	74	43
	M. 786	11	44	50	390	142	44	45	49	21
	F. 560	4	37	38	253	99	37	35	25	22
2 months and under 3 months—2 mois et moins de 3 mois.....	Total 1,225	13	72	70	615	222	64	80	48	41
	M. 703	10	45	34	359	134	34	41	24	22
	F. 522	3	27	36	256	88	30	39	24	19
3 months and under 4 months—3 mois et moins de 4 mois.....	Total 880	9	57	62	382	181	47	54	55	33
	M. 504	5	31	37	217	92	26	36	37	23
	F. 376	4	26	25	165	89	21	18	18	10
4 months and under 5 months—4 mois et moins de 5 mois.....	Total 729	5	46	44	343	124	48	51	47	21
	M. 414	4	22	25	193	79	24	33	22	12
	F. 315	1	24	19	150	45	24	18	25	9
5 months and under 6 months—5 mois et moins de 6 mois.....	Total 591	7	29	29	272	124	39	56	18	18
	M. 335	4	15	14	153	71	18	32	13	15
	F. 256	3	14	15	119	53	20	24	5	3
6 months and under 7 months—6 mois et moins de 7 mois.....	Total 547	5	25	32	274	99	26	34	29	23
	M. 323	1	14	19	166	65	12	20	14	12
	F. 224	4	11	13	108	34	14	14	15	11
7 months and under 8 months—7 mois et moins de 8 mois.....	Total 474	6	17	27	244	72	22	32	31	23
	M. 252	4	10	13	124	40	15	12	17	17
	F. 222	2	7	14	120	32	7	20	14	6
8 months and under 9 months—8 mois et moins de 9 mois.....	Total 430	1	17	17	221	93	18	22	26	15
	M. 235	—	7	6	130	47	9	13	13	9
	F. 195	—	10	11	91	46	9	9	13	6
9 months and under 10 months—9 mois et moins de 10 mois.....	Total 387	3	20	15	195	78	13	20	25	18
	M. 222	2	10	9	114	42	7	9	16	12
	F. 165	—	10	6	81	36	6	11	9	6
10 months and under 11 months—10 mois et moins de 11 mois.....	Total 329	1	13	24	170	60	13	15	19	14
	M. 187	—	5	17	102	30	5	9	9	9
	F. 142	—	8	7	68	30	8	6	10	5
11 months and under 12 months—11 mois et moins de 12 mois.....	Total 311	1	14	21	157	64	11	13	15	15
	M. 163	—	10	11	81	36	4	5	9	7
	F. 148	—	4	10	76	28	7	8	6	8

(¹) Exclusive of Yukon and the Northwest Territories, statistics for which are given in Appendix II—Ne comprend pas le Yukon et les Territoires du Nord-Ouest dont les statistiques sont données dans l'appendice II.

TABLE 45—Deaths of children under one year of age (exclusive of stillbirths) classified according to racial origin of decedents, 1938

TABLEAU 45—Décès d'enfants dans leur première année d'existence (mort-nés exclus) classifiés selon l'origine raciale des décédés, 1938

Racial origin — Origine raciale	Canada (1)	P.E.I.	N.S.	N.B.	Que.	Ont.	Man.	Sask.	Alta.	B.C.
All origins—Toutes origines.....	14,517	114	754	859	6,486	3,245	750	941	812	556
English—Anglaise.....	2,341	25	337	198	193	1,104	120	100	124	140
Irish—Irlandaise.....	925	25	87	73	88	461	39	51	55	46
Scottish—Ecossaise.....	912	29	159	65	43	340	81	62	63	70
Welsh—Galloise.....	38	—	1	1	—	15	4	3	11	3
French—Française.....	7,511	30	99	495	5,999	680	80	70	45	13
Armenian—Arménienne.....	1	—	—	—	—	1	—	—	—	—
Austrian—Autrichienne.....	41	—	—	—	—	14	5	12	8	2
Belgian—Belge.....	21	—	1	—	—	7	10	1	1	1
Bulgarian—Bulgare.....	4	—	—	—	—	3	—	1	—	—
Chinese—Chinoise.....	14	—	—	—	1	2	1	1	2	7
Czech and Slovak—Tchèque et Slovaque.....	53	—	1	—	5	19	6	7	12	3
Danish—Danoise.....	24	—	—	1	—	2	1	8	9	3
Dutch—Hollandaise.....	117	—	4	2	1	38	27	30	10	5
Finnish—Finlandaise.....	30	—	1	—	3	19	—	1	2	4
German—Allemande.....	529	—	23	—	7	127	63	184	104	21
Greek—Grecque.....	16	—	—	—	5	9	—	1	1	—
Hindu—Hindoue.....	2	—	—	—	—	—	—	—	—	2
Hungarian—Hongroise.....	67	—	—	—	1	16	1	35	12	2
Icelandic—Islandaise.....	14	—	—	—	—	—	12	2	—	—
Indian—Indienne.....	727	4	5	14	44	117	119	137	133	154
Italian—Italienne.....	94	—	4	2	23	51	4	3	5	2
Japanese—Japonaise.....	27	—	—	1	—	—	—	—	1	25
Jewish—Hébraïque.....	52	—	—	2	18	23	7	1	1	—
Negro—Nègre.....	46	—	24	3	5	11	1	—	1	1
Norwegian—Norvégienne.....	87	—	—	1	—	8	4	38	29	9
Polish—Polonaise.....	178	—	2	—	7	48	43	37	39	2
Roumanian—Roumaine.....	27	—	—	—	2	7	1	8	8	1
Russian—Russe.....	63	—	—	—	7	4	9	23	6	14
Serb and Croat—Serbe et Croate...	28	—	—	—	1	20	1	1	3	2
Swedish—Suédoise.....	63	—	—	—	—	14	9	17	14	9
Swiss—Suisse.....	11	—	—	—	2	2	1	2	1	3
Syrian—Syrienne.....	9	1	2	1	4	1	—	—	—	—
Ukrainian(2)—Ukrainienne(2).....	365	—	1	—	5	41	100	103	111	4
Other—Autres.....	(2) 18	—	3	—	(2) 7	5	—	1	1	1
Not specified—Non spécifiée.....	62	—	—	—	15	36	1	3	—	7

(1) Exclusive of Yukon and the Northwest Territories, statistics for which are given in Appendix II—
Ne comprend pas le Yukon et les Territoires du Nord-Ouest dont les statistiques sont données dans l'ap-
pendice II.

(2) Including "Galician" and "Bukovinian"—Y compris "Galicienne" et "Bukovine".

(2) Including 6 Eskimos—Y compris 6 Esquimaux.

TABLE 46—Deaths of children under one year of age (exclusive of stillbirths) classified according to birthplaces of parents for Canada⁽¹⁾, 1938

No.	Birthplace of father — Lieu de naissance du père	Total	Birthplace of mother														
			Canada										British Isles — Iles Britanniques				
			Prince Edward Island	Nova Scotia	New Brunswick	Quebec	Ontario	Manitoba	Saskatchewan	Alberta	British Columbia	Prov. not specified Prov. non spécifiée	England Angleterre	Ireland—Irlande	Scotland—Ecosse	Wales Galles, pays de Galles	Other—Autres
1	Canada	11,273	116	574	737	5,745	3,029	491	484	322	223	66	135	21	50	5	-
2	Prince Edward Island.....	119	97	1	6	2	2	1	1	-	1	-	-	1	-	-	-
3	Nova Scotia.....	609	6	531	15	5	2	2	2	1	-	-	2	1	3	-	-
4	New Brunswick.....	764	6	23	671	29	5	2	1	1	-	-	6	1	2	-	-
5	Quebec.....	5,843	-	6	36	5,569	7	125	11	15	7	3	6	1	6	-	-
6	Ontario.....	2,264	-	1	6	123	1,820	31	36	28	16	1	79	12	29	-	-
7	Manitoba.....	554	-	6	-	7	27	403	50	11	6	-	7	4	5	1	-
8	Saskatchewan.....	453	-	1	1	5	20	24	347	13	8	-	6	2	1	-	-
9	Alberta.....	334	-	2	1	4	5	11	17	257	1	-	4	-	1	-	-
10	British Columbia.....	240	1	2	2	-	9	6	12	4	180	-	-	-	2	-	-
11	Province not specified.....	83	-	1	-	1	7	1	2	-	-	58	7	-	-	-	-
12	British Isles	715	2	26	9	21	212	43	27	27	23	26	151	33	84	3	-
13	England.....	429	1	15	4	16	130	27	19	16	10	12	130	8	24	-	-
14	Ireland.....	81	-	2	-	2	29	2	-	4	4	3	2	22	10	-	-
15	Scotland.....	181	1	9	5	2	43	13	7	4	9	4	17	3	48	-	-
16	Wales.....	19	-	-	-	-	8	1	1	3	-	-	1	-	1	-	-
17	Other.....	5	-	-	-	1	2	-	-	-	-	-	1	-	1	-	-
18	British Possessions	72	-	20	1	2	11	-	-	2	-	1	2	-	1	-	-
19	Newfoundland.....	58	-	20	1	1	6	-	-	1	-	-	2	-	1	-	-
20	Other.....	14	-	-	-	2	5	-	-	1	-	1	-	-	-	-	-
21	Europe	935	-	10	2	29	53	72	114	53	11	10	13	1	2	1	-
22	Austria.....	113	-	1	-	-	6	16	21	4	1	3	1	-	-	-	-
23	Belgium.....	9	-	-	-	-	1	1	3	-	-	-	-	-	-	-	-
24	Denmark.....	20	-	-	1	-	1	1	4	2	-	-	2	-	1	-	-
25	Finland.....	13	-	1	-	-	6	-	1	1	1	-	-	-	-	-	-
26	France.....	11	-	-	-	4	1	2	1	-	-	-	1	-	-	-	-
27	Germany.....	46	-	2	-	1	8	-	9	2	1	-	3	1	1	-	-
28	Holland.....	14	-	1	-	2	1	2	-	2	1	-	1	-	-	-	-
29	Hungary.....	54	-	-	-	-	-	-	10	1	-	-	-	-	-	-	-
30	Italy.....	63	-	2	1	10	6	2	-	2	2	-	4	-	-	-	-
31	Norway.....	29	-	1	-	1	1	-	6	1	1	-	-	-	-	1	-
32	Poland.....	219	-	1	-	1	5	29	20	21	-	2	-	-	-	-	-
33	Roumania.....	46	-	-	-	1	1	3	6	4	-	-	-	-	-	-	-
34	Russia ⁽²⁾	153	-	-	-	3	4	10	25	9	-	3	1	-	-	-	-
35	Sweden.....	30	-	1	-	-	4	2	2	1	3	-	-	-	-	-	-
36	Other.....	103	-	-	-	7	9	4	6	3	1	2	-	-	-	-	-
37	Asia	48	-	1	-	-	2	-	1	2	7	1	-	-	-	-	-
38	China.....	13	-	-	-	-	2	-	1	1	3	-	-	-	-	-	-
39	Japan.....	28	-	-	-	-	1	-	-	-	4	1	-	-	-	-	-
40	Other.....	7	-	1	-	-	-	-	-	1	-	-	-	-	-	-	-
41	United States.....	360	1	10	13	51	62	18	43	46	9	6	10	3	5	-	-
42	Various.....	3	-	1	-	-	1	-	-	-	-	-	-	-	-	-	-
43	Not specified.....	1,108	4	73	39	167	134	43	48	28	19	3	11	1	4	-	-
44	Total mothers—Total des mères	14,517	117	715	801	6,016	2,495	667	717	480	292	181	322	59	146	9	-

(1) Exclusive of Yukon and the Northwest Territories, statistics for which are given in Appendix II.

(2) Including the Ukraine.

TABLEAU 47—Décès d'enfants (mort-nés exclus) de certaines causes spécifiées, dans leur première année d'âge, par sexe et par mois, 1938

Mois de décès																		No. liste int.
April		May		June		July		August		September		October		November		December		
Avril		Mai		Juin		Juillet		Août		Septembre		Octobre		Novembre		Décembre		
M.	F.	M.	F.	M.	F.	M.	F.	M.	F.	M.	F.	M.	F.	M.	F.	M.	F.	
CANADA (1)																		
775	585	729	513	583	481	584	456	601	481	712	537	667	488	652	439	689	509	
5	2	4	3	1	4	4	4	2	3	6	3	3	1	1	3	4	2	7
1	1	2	-	-	-	-	1	1	-	-	-	-	-	1	1	2	1	8
19	15	9	16	9	16	13	13	8	13	11	12	15	14	8	8	10	22	9
3	-	-	-	2	-	1	1	1	1	-	-	-	-	1	-	2	1	10
36	37	21	14	13	11	2	4	5	4	6	12	21	8	25	11	32	29	11
-	1	2	1	2	1	1	-	1	6	6	5	2	1	1	-	-	1	13
1	3	1	-	-	-	-	-	1	-	-	1	-	-	-	-	1	2	15
-	-	-	-	-	-	-	-	1	-	-	-	-	-	1	-	-	-	16
1	-	2	1	-	-	-	-	-	2	-	1	2	1	1	-	-	2	18
6	4	4	1	1	3	3	3	4	2	3	1	3	1	4	5	3	-	23
4	1	5	4	2	6	3	1	2	-	5	1	5	3	2	-	1	1	24
1	2	2	-	-	4	-	4	1	2	-	1	1	1	3	-	-	-	25-32
4	9	6	2	4	1	8	5	3	4	1	3	3	2	3	5	3	4	34
-	-	-	1	-	2	-	-	-	1	-	-	2	-	-	1	3	1	36
9	6	4	2	1	2	4	5	4	6	6	4	8	5	5	2	12	5	67
5	4	4	2	3	7	2	5	1	9	5	3	8	3	6	4	5	5	79
6	2	8	9	7	-	5	3	5	3	6	5	7	3	7	4	6	3	86
9	11	8	5	4	7	6	5	10	7	16	7	11	10	7	2	14	9	89
1	1	1	-	1	1	-	-	-	-	-	-	-	-	-	-	-	-	105a
3	2	1	3	4	-	1	2	1	1	5	1	1	1	4	5	5	3	106
89	62	74	50	42	38	25	24	27	24	41	27	48	34	66	39	70	53	107
23	24	33	27	23	7	22	11	11	10	17	8	19	16	30	21	47	28	108, 109
2	-	1	-	1	-	2	2	2	2	-	1	-	-	2	4	5	3	115
7	3	4	4	2	6	2	4	4	3	1	3	-	3	1	2	3	1	116-118
57	49	68	48	73	44	80	53	134	109	192	146	119	96	67	45	43	25	119
2	-	4	2	4	-	2	2	7	1	2	2	4	1	2	-	3	7	122
64	66	61	48	48	53	51	50	55	48	48	50	60	43	65	54	52	58	130
4	8	5	2	2	6	4	6	8	4	1	10	6	6	5	4	3	5	157a
31	26	29	24	22	17	21	23	24	20	23	21	28	20	27	12	19	23	157c
29	22	27	22	24	30	26	21	23	18	22	19	26	17	31	36	30	30	157b, d, e
58	50	72	45	45	51	55	38	50	27	55	34	48	42	46	39	42	37	158
180	116	167	118	167	121	161	127	139	116	156	122	131	97	153	108	146	107	159
59	35	55	34	51	26	47	33	53	27	47	31	54	27	48	22	49	36	180
60	55	69	57	58	44	45	37	45	31	49	31	58	46	58	35	65	50	161
51	43	63	29	31	40	37	21	40	27	43	28	47	41	43	27	52	21	161a-e
9	12	6	8	7	4	8	6	5	4	6	3	11	5	9	8	11	9	161f
2	-	1	1	2	-	2	1	-	2	-	-	-	-	1	-	-	-	173-175
12	7	9	5	7	4	2	5	7	8	6	2	9	3	10	3	13	6	176-198
39	20	21	27	25	24	22	14	13	12	16	11	20	20	24	12	30	20	
7	6	6	3	2	2	7	3	5	3	8	8	5	5	5	4	10	5	199, 200

(1) Ne comprend pas le Yukon et les Territoires du Nord-Ouest dont les statistiques sont données dans l'appendice II.
NOTE.—Voir au tableau 58 pour une liste plus détaillée des causes de mortalité infantile.

ILE DU PRINCE-EDOUARD

8	3	4	4	4	2	4	2	2	1	3	2	5	1	7	5	7	3	
-	-	-	-	-	-	-	-	-	-	-	-	-	-	-	-	-	-	7
-	-	-	-	-	-	-	-	-	-	-	-	-	-	-	-	-	-	8
-	-	-	-	-	-	-	-	-	-	-	-	-	-	-	-	-	-	9
-	-	-	-	-	-	-	-	-	-	-	-	-	-	-	-	-	-	10

TABLE 47—Deaths of children (exclusive of stillbirths) from certain specified causes in first year of life by sex and calendar month of death, 1938—*continued*

Int. list No.	Causes of death — Causes de décès	Total under 1 year — Total moins de 1 an			Month of death					
		Total	M.	F.	January — Janvier		February — Février		March — Mars	
					M.	F.	M.	F.	M.	F.
NOVA SCOTIA—concluded										
24	Tuberculosis of the meninges and central nervous system—Tuberculose des méninges et du système nerveux central.	5	4	1	-	-	-	-	-	-
25-32	Tuberculosis, other forms—Tuberculose, autres formes.	2	2	-	-	-	-	-	-	-
34	Syphilis.	12	6	6	2	-	-	1	1	-
36	Purulent infection, septicaemia—Infection purulente, septicémie.	-	-	-	-	-	-	-	-	-
67	Diseases of the thymus gland—Maladies du thymus.	4	4	-	1	-	1	-	-	-
79	Simple meningitis—Méningite simple.	6	4	2	2	-	-	-	-	-
86	Convulsions.	32	15	17	1	3	-	2	1	1
89	Diseases of the ear and mastoid process—Affections de l'oreille et du sinus mastoïdien.	6	4	2	-	1	-	-	1	-
105a	Croup.	1	-	1	-	-	-	-	-	-
106	Bronchitis—Bronchite.	11	6	5	1	1	1	-	1	-
107	Bronchopneumonia—Broncho-pneumonie.	64	34	30	3	5	6	2	3	6
108, 109	Pneumonia—Pneumonie.	39	25	14	2	2	5	-	1	1
115	Diseases of the buccal cavity and annexa and of the pharynx and tonsils (including adenoid vegetations)—Maladies de la cavité buccale, de ses annexes, du pharynx et des amygdales (y compris végétations adénoïdes).	-	-	-	-	-	-	-	-	-
116-118	Diseases of the stomach—Maladies de l'estomac.	7	3	4	3	1	-	-	-	-
119	Diarrhoea and enteritis—Diarrhée et entérite.	53	29	24	1	-	4	2	-	1
122	Hernia, intestinal obstruction—Hernie, obstruction intestinale.	1	-	1	-	-	-	-	-	-
130	Nephritis—Néphrite.	2	-	2	-	-	-	1	-	-
137	Malformations—Vices de conformation.	78	33	39	1	1	8	8	1	8
	(a) Congenital hydrocephalus—Hydrocéphalie congénitale.	9	4	5	-	-	-	-	-	1
	(c) Congenital malformations of the heart—Vices de conformation intra-utérins du cœur.	25	10	15	-	-	1	2	-	1
	(b, d, e) Others under this title—Autres sous ce titre.	38	19	19	1	1	1	1	1	6
158	Congenital debility—Débilité congénitale.	43	23	20	1	3	1	2	1	1
159	Premature birth—Naissance prématurée.	173	93	80	2	5	7	11	7	9
160	Injury at birth—Conséquence de l'accouchement.	64	38	26	2	1	2	1	8	6
161	Other diseases peculiar to early infancy (under 3 months)—Autres maladies spéciales au premier âge (au-dessous de 3 mois).	64	41	23	5	8	5	5	4	8
	(a-e) Specified diseases—Maladies spécifiées.	46	31	15	2	1	3	2	3	1
	(f) No cause given, no doctor in attendance—Pas de cause donnée, absence de médecin.	18	10	8	3	1	2	1	1	1
173-175	Homicide.	-	-	-	-	-	-	-	-	-
176-198	Other external causes—Autres causes extérieures.	7	3	4	-	-	-	-	-	-
	Other specified causes—Autres causes spécifiées.	24	15	9	4	2	-	-	-	1
199, 200	Unspecified or ill-defined causes—Causes non spécifiées ou mal définies.	19	9	10	2	2	-	4	2	1

NEW BRUNSWICK

	All causes—Toutes causes.	859	476	383	46	37	43	25	49	36
7	Measles—Rougeole.	3	2	1	2	1	-	-	-	-
8	Scarlet fever—Scarlatine.	1	-	1	-	-	-	-	-	-
9	Whooping-cough—Coqueluche.	14	7	7	-	-	-	-	-	-
10	Diphtheria—Diphthérie.	-	-	-	-	-	-	-	-	-
11	Influenza—Grippe.	11	8	3	2	1	1	1	-	-
13	Dysentery—Dysenterie.	1	1	-	-	-	-	-	-	-
15	Erysipelas—Erysipèle.	1	-	1	-	-	-	-	-	-
16	Poliomyelitis and poliоencephalitis (acute)—Poliomyélite et poliоencéphalite (aiguë).	-	-	-	-	-	-	-	-	-
18	Epidemic cerebrospinal meningitis—Méningite cérébro-spinale épidémique.	1	1	-	-	-	-	-	-	-
23	Tuberculosis of the respiratory system—Tuberculose de l'appareil respiratoire.	3	1	2	-	-	-	-	-	1
24	Tuberculosis of the meninges and central nervous system—Tuberculose des méninges et du système nerveux central.	2	1	1	1	-	-	-	-	-
25-32	Tuberculosis, other forms—Tuberculose, autres formes.	1	1	-	-	-	-	-	-	-
34	Syphilis.	1	-	1	-	-	-	-	-	1
36	Purulent infection, septicaemia—Infection purulente, septicémie.	-	-	-	-	-	-	-	-	-
67	Diseases of the thymus gland—Maladies du thymus.	11	9	2	1	-	1	-	1	-

TABLEAU 47—Décès d'enfants (mort-nés exclus) de certaines causes spécifiées, dans leur première année d'âge, par sexe et par mois, 1938—suite

Mois de décès												No. liste int.						
April Avril		May Mai		June Juin		July Juillet		August Août		September Septembre			October Octobre		November Novembre		December Décembre	
M.	F.	M.	F.	M.	F.	M.	F.	M.	F.	M.	F.		M.	F.	M.	F.	M.	F.
NOUVELLE-ECOSSE—fin																		
1	1	-	-	-	-	1	-	-	-	2	-	-	-	-	-	-	24	
-	-	-	-	-	-	1	-	-	-	-	-	-	-	1	-	-	25-32	
-	1	1	-	-	-	-	-	-	-	1	-	1	-	-	2	-	34	
-	-	-	-	-	-	-	-	-	-	-	-	-	-	-	-	-	36	
1	-	-	-	-	-	-	-	-	-	-	1	-	-	-	-	-	67	
1	-	1	2	-	-	1	-	-	-	1	-	-	-	1	-	-	79	
-	-	3	2	-	-	1	1	1	-	3	1	2	2	1	2	1	86	
-	1	1	-	-	-	-	-	-	-	1	-	-	-	-	-	1	89	
-	-	-	-	-	-	1	-	-	-	-	-	-	-	-	-	1	105a	
-	1	5	1	1	-	-	-	-	-	1	-	-	-	1	2	1	106	
-	1	5	1	4	1	-	-	1	2	1	2	-	1	3	4	8	107	
1	3	2	1	2	-	1	2	-	1	-	-	1	-	1	2	9	108, 109	
-	-	-	-	-	-	-	-	-	-	-	-	-	-	-	-	-	115	
-	-	-	1	-	-	-	-	-	-	-	-	1	-	-	-	-	116-118	
-	3	2	1	1	1	2	1	3	4	7	6	6	3	3	1	-	119	
-	-	-	-	-	-	-	-	-	-	-	1	-	-	-	-	-	122	
-	-	-	-	-	-	-	-	-	-	-	-	-	-	-	-	-	130	
2	6	3	1	5	-	2	5	2	6	5	5	6	2	3	4	6	167	
-	1	1	-	-	-	-	-	-	1	1	-	-	-	1	1	1	157a	
1	3	1	-	2	-	-	2	-	2	-	1	3	1	2	-	-	157c	
1	1	1	1	1	-	2	1	2	2	2	2	2	1	-	3	5	157b,d,e	
3	2	2	2	1	1	2	1	1	1	1	2	4	3	2	-	4	158	
16	5	4	8	9	6	9	10	7	9	9	8	6	3	5	2	12	159	
3	2	3	3	4	1	4	3	3	1	1	2	3	1	1	4	4	160	
2	5	3	1	5	4	2	1	2	1	2	1	1	2	3	-	4	161	
2	1	3	1	3	4	2	1	2	1	1	2	3	-	3	-	4	161a-e	
-	2	-	-	-	-	-	-	-	-	2	-	1	-	1	-	-	161f	
-	-	-	-	-	-	-	-	-	-	-	-	-	-	-	-	-	173-175	
1	1	-	1	-	-	-	1	-	-	-	-	-	1	1	-	1	176-198	
4	3	-	1	-	1	1	-	-	-	-	-	-	1	3	-	3	-	
-	-	2	-	1	-	-	-	1	-	1	1	-	-	-	1	-	199-200	

NOUVEAU-BRUNSWICK

44	36	37	29	27	29	32	29	41	39	35	34	47	22	46	32	35	35
-	-	-	-	-	-	-	-	-	-	-	-	-	-	-	-	-	7
-	-	-	-	-	-	-	-	-	-	-	-	-	-	-	-	-	8
-	-	-	1	1	-	2	-	1	1	-	1	2	2	1	-	-	9
1	-	1	-	-	-	-	-	-	-	-	-	1	-	2	1	-	10
-	1	-	-	-	-	-	-	-	-	1	-	-	-	-	-	-	11
-	-	-	-	-	-	-	-	-	-	-	-	-	-	-	-	-	13
-	-	-	-	-	-	-	-	-	-	-	-	-	-	-	-	-	15
-	-	-	-	-	-	-	-	-	-	-	-	-	-	-	-	-	16
-	-	-	-	-	-	-	-	-	-	-	-	1	-	-	-	-	18
-	-	1	-	-	-	-	-	-	-	-	-	-	-	-	1	-	23
-	-	-	-	-	1	-	-	-	-	-	-	-	-	-	-	-	24
-	-	-	-	-	-	1	-	-	-	-	-	-	-	-	-	-	25-32
-	-	-	-	-	-	-	-	-	-	-	-	-	-	-	-	-	34
-	-	-	-	-	-	-	-	-	-	-	-	-	-	-	-	-	36
-	-	1	-	-	-	1	-	-	2	1	-	2	-	-	-	1	67

TABLE 47—Deaths of children (exclusive of stillbirths) from certain specified causes in first year of life by sex and calendar month of death, 1938—*continued*

Int. list No.	Causes of death — Causes de décès	Total under 1 year — Total moins de 1 an		Month of death						
				January — Janvier		February — Février		March — Mars		
		Total	M.	F.	M.	F.	M.	F.	M.	F.
NEW BRUNSWICK—concluded										
79	Simple meningitis—Méningite simple	4	1	3	—	—	—	—	—	—
86	Convulsions	10	8	2	1	—	—	—	—	2
89	Diseases of the ear and mastoid process—Affections de l'oreille et du sinus mastoïdien	4	2	2	—	—	—	—	—	—
105a	Croup	—	—	—	—	—	—	—	—	—
106	Bronchitis—Bronchite	4	2	2	—	—	—	—	—	—
107	Bronchopneumonia—Broncho-pneumonie	66	37	29	4	2	5	2	1	6
108, 109	Pneumonia—Pneumonie	50	28	22	4	1	1	3	1	—
115	Diseases of the buccal cavity and annexa and of the pharynx and tonsils (including adenoid vegetations)—Maladies de la cavité buccale, de ses annex, du pharynx et des amygdales (y compris végétations adénoïdes)	1	1	—	—	—	—	—	—	1
116-118	Diseases of the stomach—Maladies de l'estomac	2	—	2	—	—	—	—	—	2
119	Diarrhoea and enteritis—Diarrhée et entérite	76	39	37	—	2	1	—	1	2
122	Hernia, intestinal obstruction—Hernie, obstruction intestinale	3	2	1	—	1	—	—	1	—
130	Nephritis—Néphrite	—	—	—	—	—	—	—	—	—
157	Malformations—Vices de conformation	41	20	21	—	1	1	2	2	1
	(a) Congenital hydrocephalus—Hydrocéphalie congénitale	7	3	4	—	—	—	—	—	—
	(c) Congenital malformations of the heart—Vices de conformation intra-utérins du cœur	14	6	8	—	1	—	—	—	—
	(b, d, e) Others under this title—Autres sous ce titre	20	11	9	—	—	1	2	2	1
158	Congenital debility—Débilité congénitale	80	49	31	3	3	6	2	5	3
159	Premature birth—Naissance prématurée	161	91	70	12	6	10	2	10	4
160	Injury at birth—Conséquence de l'accouchement	46	22	24	—	—	—	3	4	6
161	Other diseases peculiar to early infancy (under 3 months)—Autres maladies spéciales au premier âge (au-dessous de 3 mois)	172	98	74	11	10	11	7	13	5
	(a-e) Specified diseases—Maladies spécifiées	32	16	16	2	3	—	—	1	2
	(f) No cause given, no doctor in attendance—Pas de cause donnée, absence de médecin	140	82	58	9	7	11	7	12	3
173-175	Homicide	1	—	1	—	—	—	—	—	—
176-198	Other external causes—Autres causes extérieures	9	4	5	2	—	—	—	1	—
	Other specified causes—Autres causes spécifiées	10	4	6	—	1	2	—	—	1
199, 200	Unspecified or ill-defined causes—Causes non spécifiées ou mal définies	69	37	32	3	8	4	3	6	4

QUEBEC

	All causes—Toutes causes	6,496	3,761	2,725	352	254	335	253	405	272
7	Measles—Rougeole	56	30	26	4	1	5	1	1	4
8	Scarlet fever—Scarlatine	7	4	3	—	—	—	—	—	—
9	Whooping-cough—Coqueluche	190	91	99	20	13	11	14	8	9
10	Diphtheria—Diphthérie	15	11	4	2	—	1	1	2	—
11	Influenza—Grippe	330	193	137	37	28	25	12	37	27
13	Dysentery—Dysenterie	18	8	10	—	1	—	—	1	—
15	Erysipelas—Erysipèle	3	1	2	1	—	—	—	—	1
16	Poliomyelitis and poliоencephalitis (acute)—Poliomyélite et polioencéphalite (aigüe)	2	1	1	—	—	—	—	—	1
18	Epidemic cerebrospinal meningitis—Méningite cérébrospinale épidémique	9	6	3	1	—	1	—	2	—
23	Tuberculosis of the respiratory system—Tuberculose de l'appareil respiratoire	18	10	8	—	—	1	1	—	2
24	Tuberculosis of the meninges and central nervous system—Tuberculose des méninges et du système nerveux central	31	17	14	—	—	1	5	—	1
25-32	Tuberculosis, other forms—Tuberculose, autres formes	6	4	2	—	—	—	—	—	—
34	Syphilis	64	35	29	3	4	2	—	6	4
36	Purulent infection, septicaemia—Infection purulente, septicémie	5	2	3	1	—	—	—	—	—
67	Diseases of the thymus gland—Maladies du thymus	40	26	14	1	3	2	1	5	1
79	Simple meningitis—Méningite simple	71	35	36	6	—	1	5	8	5
86	Convulsions	35	24	11	2	3	1	1	2	5
89	Diseases of the ear and mastoid process—Affections de l'oreille et du sinus mastoïdien	147	79	68	5	5	2	4	11	12
105a	Croup	3	1	2	—	—	—	—	—	1
106	Bronchitis—Bronchite	16	12	4	—	—	3	—	2	1
107	Bronchopneumonia—Broncho-pneumonie	604	367	237	41	29	41	29	46	27
108, 109	Pneumonia—Pneumonie	168	93	75	7	7	8	11	11	4

TABLEAU 47—Décès d'enfants (mort-nés exclus) de certaines causes spécifiées, dans leur première année d'âge, par sexe et par mois, 1938—*suite*

Mois de décès										No. liste int.								
April — Avril		May — Mai		June — Juin		July — Juillet		August — Août			September — Septembre		October — Octobre		November — Novembre		December — Décembre	
M.	F.	M.	F.	M.	F.	M.	F.	M.	F.		M.	F.	M.	F.	M.	F.	M.	F.
-	-	1	-	-	-	-	1	-	2	-	-	-	-	-	-	-	2	-
-	-	-	1	-	-	-	-	1	-	-	1	-	-	-	-	-	-	-
-	-	-	-	-	1	-	-	-	-	1	-	1	1	-	-	-	-	-
-	-	-	-	-	-	-	-	-	-	-	-	-	-	-	-	-	-	-
2	4	5	3	1	2	1	2	2	4	1	-	5	-	5	3	5	5	1
3	-	-	3	1	1	3	1	1	1	1	-	2	3	6	4	5	5	108, 109
-	-	-	-	-	-	-	-	-	-	-	-	-	-	-	-	-	-	-
-	-	-	-	-	-	-	-	-	-	-	-	-	-	-	-	-	-	-
2	2	1	1	4	1	5	-	9	11	10	8	5	4	1	5	-	1	115
-	-	-	-	1	-	-	-	-	-	-	-	-	-	-	-	-	-	116-118
-	-	-	-	-	-	-	-	-	-	-	-	-	-	-	-	-	-	119
-	-	-	-	-	1	-	-	-	-	-	-	-	-	-	-	-	-	122
4	2	1	1	1	3	1	1	3	-	-	4	1	1	3	3	3	2	130
2	-	-	-	-	1	-	-	-	-	-	2	-	-	1	-	-	-	157
1	1	1	1	-	1	-	1	1	-	-	1	1	1	-	1	2	-	157a
1	1	-	-	1	1	1	-	2	-	-	1	-	-	2	2	1	1	157c
9	7	8	4	4	3	3	3	3	2	2	2	4	2	1	2	1	1	157b,d,e
6	3	6	4	7	10	5	10	10	8	6	7	5	2	8	4	6	10	158
7	2	4	2	1	-	1	1	2	-	2	2	1	1	2	2	1	2	159
8	8	8	7	4	6	8	8	6	2	6	5	10	5	8	6	7	5	160
1	-	3	2	-	3	-	2	3	-	3	2	2	2	1	-	-	-	161
7	8	5	5	4	3	6	6	3	2	3	3	8	3	7	6	7	5	161a-e
-	-	-	-	-	-	-	-	-	1	-	-	-	-	-	-	-	-	161f
-	1	-	-	-	1	-	1	-	-	-	-	1	-	-	1	-	1	173-175
-	1	-	1	1	-	1	-	-	1	-	-	-	-	-	-	-	1	176-198
2	5	-	1	1	-	2	2	4	2	5	4	4	1	2	-	4	2	199-200

QUEBEC

4	2	1	3	-	3	2	2	2	3	6	3	3	-	1	2	1	2	7
1	1	2	-	-	-	-	1	-	-	-	-	-	-	-	1	1	-	6
8	9	7	10	4	5	4	10	5	6	4	4	9	4	5	6	6	9	9
3	-	-	-	1	-	1	1	-	1	-	-	-	-	-	-	1	1	10
23	19	13	8	6	6	-	1	4	2	4	10	8	3	13	5	23	16	11
-	1	1	1	1	-	-	-	-	5	4	2	1	-	-	-	-	-	13
-	-	-	-	-	-	-	-	-	-	1	-	-	-	-	-	-	-	15
-	-	-	-	-	-	-	-	-	-	-	-	-	-	1	-	-	-	16
-	-	1	-	-	-	-	-	-	1	-	-	-	-	1	-	-	2	18
1	2	1	-	-	1	-	-	2	1	1	-	2	-	2	1	-	-	23
2	-	2	2	1	2	2	1	1	-	1	1	5	2	1	-	1	-	24
1	-	-	-	-	-	2	-	1	2	-	-	-	-	-	-	-	-	25-32
2	7	5	2	4	1	7	4	2	2	-	-	2	2	2	3	-	-	34
-	-	-	-	-	1	-	-	-	1	-	-	-	-	-	-	1	1	36
4	1	-	1	-	-	1	2	3	2	1	-	2	1	2	-	5	2	67
1	3	1	2	2	4	1	4	1	5	3	2	5	2	3	1	3	3	79
3	-	3	1	6	-	1	-	-	-	-	-	2	1	3	-	1	-	86
9	7	6	5	3	6	5	5	10	4	10	6	5	7	7	2	6	5	89
1	1	-	-	-	-	-	-	-	-	-	-	-	-	-	-	-	-	105a
-	1	-	2	-	-	-	-	1	-	3	-	-	-	3	-	-	-	106
56	35	38	18	23	18	11	13	13	8	18	14	26	17	33	10	21	19	107
11	12	10	10	9	2	6	4	2	4	9	2	6	4	6	7	8	8	108, 109

TABLE 47—Deaths of children (exclusive of stillbirths) from certain specified causes in first year of life by sex and calendar month of death, 1938—*continued*

Int. list No.	Causes of death — Causes de décès	Total under 1 year			Month of death					
		Total moins de 1 an			January		February		March	
					Janvier		Février		Mars	
		Total	M.	F.	M.	F.	M.	F.	M.	F.
QUEBEC—concluded										
115	Diseases of the buccal cavity and annexa and of the pharynx and tonsils (including adenoid vegetations)—Maladies de la cavité buccale, de ses annexes, du pharynx et des amygdales (y compris végétations adénoïdes).....	13	6	7	-	-	-	-	2	1
116-118	Diseases of the stomach—Maladies de l'estomac.....	32	15	17	1	2	1	2	3	1
119	Diarrhoea and enteritis—Diarrhée et entérite.....	979	573	406	36	32	35	23	44	25
122	Hernia, intestinal obstruction—Hernie, obstruction intestinale.....	17	11	6	1	1	2	2	2	-
130	Nephritis—Néphrite.....	10	8	2	1	-	1	-	2	-
157	Malformations—Vices de conformation.....	449	245	204	17	19	19	11	25	23
	(a) Congenital hydrocephalus—Hydrocéphalie congénitale.....	31	11	20	1	-	2	3	1	3
	(c) Congenital malformations of the heart—Vices de conformation intra-utérins du cœur.....	231	128	103	8	8	7	4	10	16
	(b, d, e) Others under this title—Autres sous ce titre.....	187	106	81	8	11	10	4	14	4
158	Congenital debility—Débilité congénitale.....	781	456	325	42	25	44	31	53	24
159	Premature birth—Naissance prématurée.....	1,108	655	453	76	46	56	44	62	39
160	Injury at birth—Conséquence de l'accouchement.....	400	250	150	15	10	23	15	26	19
161	Other diseases peculiar to early infancy (under 3 months)—Autres maladies spéciales au premier âge (au-dessous de 3 mois).....	485	288	207	20	9	26	24	28	20
	(a-e) Specified diseases—Maladies spécifiées.....	480	280	200	20	9	25	22	26	19
	(f) No cause given, no doctor in attendance—Pas de cause donnée, absence de médecin.....	15	8	7	-	-	1	2	2	1
173-175	Homicide.....	10	5	5	1	-	1	-	1	4
176-198	Other external causes—Autres causes extérieures.....	44	27	17	3	1	2	2	2	1
	Other specified causes—Autres causes spécifiées.....	285	154	131	7	14	17	14	12	10
199, 200	Unspecified or ill-defined causes—Causes non spécifiées ou mal définies.....	25	18	7	1	1	3	-	1	-

ONTARIO

	All causes—Toutes causes.....	3,245	1,850	1,395	159	123	170	90	170	143
7	Measles—Rougeole.....	4	3	1	-	-	-	-	-	-
8	Scarlet fever—Scarlatine.....	1	1	-	-	-	-	-	-	-
9	Whooping-cough—Coqueluche.....	60	27	33	1	3	-	-	2	2
10	Diphtheria—Diphthérie.....	-	-	-	-	-	-	-	-	-
11	Influenza—Grippe.....	65	36	29	2	3	5	2	5	1
13	Dysentery—Dysenterie.....	7	4	3	-	-	-	-	-	-
15	Erysipelas—Erysipèle.....	5	3	2	2	1	-	-	1	-
16	Poliomyelitis and polioencephalitis (acute)—Poliomyélite et polioencéphalite (aiguë).....	-	-	-	-	-	-	-	-	-
18	Epidemic cerebrospinal meningitis—Meningite cérébrospinale épidémique.....	5	1	4	-	1	-	-	-	-
23	Tuberculosis of the respiratory system—Tuberculose de l'appareil respiratoire.....	4	3	1	-	-	-	-	-	-
24	Tuberculosis of the meninges and central nervous system—Tuberculose des méninges et du système nerveux central.....	7	4	3	1	1	-	-	1	-
25-32	Tuberculosis, other forms—Tuberculose, autres formes.....	6	3	3	-	-	-	2	-	-
34	Syphilis.....	17	9	8	1	1	1	1	1	-
36	Purulent infection, septicaemia—Infection purulente, septicémie.....	2	2	-	-	-	-	-	-	-
67	Diseases of the thymus gland—Maladies du thymus.....	38	20	18	4	-	2	3	2	2
79	Simple meningitis—Meningite simple.....	14	8	6	2	-	-	1	-	1
86	Convulsions.....	26	16	10	2	1	2	-	5	2
89	Diseases of the ear and mastoid process—Affections de l'oreille et du sinus mastoïdien.....	24	12	12	1	2	1	2	1	-
105a	Croup.....	3	3	-	-	-	1	-	1	-
106	Bronchitis—Bronchite.....	13	8	5	-	1	1	-	3	1
107	Bronchopneumonia—Broncho-pneumonie.....	272	150	122	20	15	16	7	16	15
108, 109	Pneumonia—Pneumonie.....	107	71	36	13	5	8	3	6	3
115	Diseases of the buccal cavity and annexa and of the pharynx and tonsils (including adenoid vegetations)—Maladies de la cavité buccale, de ses annexes, du pharynx et des amygdales (y compris végétations adénoïdes).....	8	6	2	-	-	2	-	-	1
116-118	Diseases of the stomach—Maladies de l'estomac.....	9	6	3	-	-	1	1	1	-
119	Diarrhoea and enteritis—Diarrhée et entérite.....	285	159	126	5	10	12	4	9	7
122	Hernia, intestinal obstruction—Hernie, obstruction intestinale.....	21	16	5	1	1	-	-	4	-
130	Nephritis—Néphrite.....	2	-	2	-	1	-	-	-	-

TABLE 47—Deaths of children (exclusive of stillbirths) from certain specified causes in first year of life by sex and calendar month of death, 1938—*continued*

Int. list No.	Causes of death — Causes de décès	Total under 1 year — Total moins de 1 an			Month of death					
		Total	M.	F.	January — Janvier		February — Février		March — Mars	
					M.	F.	M.	F.	M.	F.
ONTARIO—concluded										
157	<i>Malformations—Vices de conformation</i>	446	222	224	18	18	23	13	24	25
	(a) Congenital hydrocephalus—Hydrocéphalie congénitale	40	22	18	2	—	1	1	3	1
	(c) Congenital malformations of the heart—Vices de conformation intra-utérins du cœur	168	80	88	8	8	14	5	7	8
	(b, d, e) Others under this title—Autres sous ce titre	238	120	118	8	10	8	7	14	16
158	Congenital debility—Débilité congénitale	111	65	46	3	2	8	2	6	4
159	Premature birth—Naissance prématurée	1,010	582	428	40	34	55	25	45	49
160	Injury at birth—Conséquence de l'accouchement	289	187	102	20	7	11	7	16	11
161	<i>Other diseases peculiar to early infancy (under 3 months)—Autres maladies spéciales au premier âge (au-dessous de 3 mois)</i>	215	121	94	14	9	9	8	10	12
	(a-e) Specified diseases—Maladies spécifiées	210	118	92	12	9	9	8	10	12
	(f) No cause given, no doctor in attendance—Pas de cause donnée, absence de médecin	5	3	2	2	—	—	—	—	—
173-175	Homicide	6	4	2	—	1	—	—	1	—
176-198	Other external causes—Autres causes extérieures	58	40	18	5	1	6	3	3	3
	Other specified causes—Autres causes spécifiées	97	55	42	4	5	6	6	7	4
199, 200	Unspecified or ill-defined causes—Causes non spécifiées ou mal définies	8	3	5	—	—	—	—	—	—
MANITOBA										
	All causes—Toutes causes	750	418	332	31	24	39	23	35	33
7	Measles—Rougeole	—	—	—	—	—	—	—	—	—
8	Scarlet fever—Scarlatine	1	—	1	—	—	—	—	—	1
9	Whooping cough—Coqueluche	20	9	11	2	1	1	—	—	—
10	Diphtheria—Diphthérie	1	—	1	—	—	—	—	—	1
11	Influenza—Grippe	24	15	9	1	—	—	2	3	1
13	Dysentery—Dysenterie	—	—	—	—	—	—	—	—	—
15	Erysipelas—Erysipèle	3	1	2	—	—	—	—	—	—
16	Polio-myelitis and poli-encephalitis (acute)—Poliomyélite et poli-encéphalite (aiguë)	—	—	—	—	—	—	—	—	—
18	Epidemic cerebrospinal meningitis—Méningite cérébro-spinale épidémique	3	1	2	—	1	—	—	—	—
23	Tuberculosis of the respiratory system—Tuberculose de l'appareil respiratoire	6	3	3	—	—	—	1	—	—
24	Tuberculosis of the meninges and central nervous system—Tuberculose des méninges et du système nerveux central	—	—	—	—	—	—	—	—	—
25-32	Tuberculosis, other forms—Tuberculose, autres formes	5	1	4	—	1	—	—	—	—
		1	—	1	—	—	—	—	—	—
34	Syphilis	4	2	2	—	—	—	—	1	—
36	Purulent infection, septicaemia—Infection purulente, septicémie	2	1	1	—	—	—	—	—	—
67	Diseases of the thymus gland—Maladies du thymus	2	2	—	—	—	—	—	—	—
79	Simple meningitis—Méningite simple	3	—	3	—	—	—	—	—	—
86	Convulsions	9	2	7	—	1	1	1	1	—
89	Diseases of the ear and mastoid process—Affections de l'oreille et du sinus mastoïdien	5	2	3	—	—	—	—	—	—
105a	Croup	—	—	—	—	—	—	—	—	—
106	Bronchitis—Bronchite	6	3	3	—	—	1	—	—	1
107	Bronchopneumonia—Broncho-pneumonie	65	33	32	3	—	2	5	4	6
108, 109	Pneumonia—Pneumonie	38	21	17	4	3	3	—	1	3
115	Diseases of the buccal cavity and annexa and of the pharynx and tonsils (including adenoid vegetations)—Maladies de la cavité buccale, de ses annexes, du pharynx et des amygdales (y compris végétations adénoïdes)	7	4	3	—	—	—	—	—	—
116-118	Diseases of the stomach—Maladies de l'estomac	11	5	6	—	—	1	—	2	1
119	Diarrhoea and enteritis—Diarrhée et entérite	121	69	52	3	2	3	4	2	2
122	Hernia, intestinal obstruction—Hernie, obstruction intestinale	6	3	3	—	—	—	—	—	—
130	Nephritis—Néphrite	1	—	1	—	—	—	—	—	—
157	<i>Malformations—Vices de conformation</i>	67	32	35	5	3	3	3	3	2
	(a) Congenital hydrocephalus—Hydrocéphalie congénitale	10	3	7	—	—	1	1	—	—
	(c) Congenital malformations of the heart—Vices de conformation intra-utérins du cœur	21	9	12	2	2	—	2	—	1
	(b, d, e) Others under this title—Autres sous ce titre	36	20	16	3	1	1	—	3	1
158	Congenital debility—Débilité congénitale	24	15	9	1	1	2	2	—	—
159	Premature birth—Naissance prématurée	201	117	84	8	8	15	3	6	10
160	Injury at birth—Conséquence de l'accouchement	45	30	15	2	1	4	1	4	1

TABLEAU 47—Décès d'enfants (mort-nés exclus) de certaines causes spécifiées, dans leur première année d'âge, par sexe et par mois, 1938—*suite*

Mois de décès																		No. liste int.
April		May		June		July		August		September		October		November		December		
Avril		Mai		Juin		Juillet		Août		Septembre		Octobre		Novembre		Décembre		
M.	F.	M.	F.	M.	F.	M.	F.	M.	F.	M.	F.	M.	F.	M.	F.	M.	F.	
ONTARIO—fin																		
14	21	21	18	13	20	19	20	22	21	14	21	18	11	21	22	16	20	157
1	2	2	-	1	3	4	4	2	1	-	3	3	-	2	-	1	3	157a
3	12	8	6	1	5	5	9	10	10	3	11	8	5	7	4	6	5	157c
10	7	11	6	11	12	10	7	10	10	11	7	7	6	12	18	8	12	157b,d,e
4	5	7	4	3	4	8	3	4	3	4	3	6	10	8	3	4	3	158
55	36	53	35	55	40	46	34	39	38	58	45	48	29	42	28	46	35	159
10	9	19	9	18	7	9	6	20	11	11	12	23	9	14	2	16	12	160
21	11	11	6	7	7	6	10	6	4	7	6	12	9	10	9	8	5	161
21	11	11	5	6	7	6	10	6	4	7	6	12	9	10	9	8	2	161a-e
-	-	-	1	1	-	-	-	-	-	-	-	-	-	-	-	-	1	161f
1	-	-	-	1	-	-	1	-	-	-	-	-	-	1	-	-	-	173-175
4	3	4	2	6	1	-	1	2	1	1	1	4	2	2	-	3	1	176-198
8	-	1	5	8	8	3	2	1	5	4	1	2	3	6	1	8	2	-
2	-	-	1	-	-	-	-	-	-	-	2	-	2	-	-	1	-	199, 200

MANITOBA																		
35	36	41	32	28	19	23	24	26	23	45	40	36	29	31	24	35	31	
-	-	-	-	-	-	-	-	-	-	-	-	-	-	-	-	-	-	7
-	-	-	-	-	-	-	-	-	-	-	-	-	-	-	-	-	-	8
1	-	-	-	-	1	-	-	1	-	2	2	2	4	-	1	-	2	9
2	1	2	-	2	-	-	1	-	-	-	1	1	-	4	-	-	3	10
-	-	-	-	-	-	-	-	-	-	-	-	-	-	-	-	-	-	11
-	1	-	-	-	-	-	-	-	-	-	-	-	-	-	-	1	1	12
-	-	-	-	-	-	-	-	-	-	-	-	-	-	-	-	-	-	13
-	-	-	-	-	-	-	-	-	-	-	-	-	-	-	-	-	-	14
1	-	-	-	-	-	-	-	-	-	-	1	-	-	-	-	-	-	15
2	-	-	-	-	1	1	-	-	-	-	-	-	-	-	1	-	-	16
-	-	-	-	-	-	-	-	-	-	-	-	-	-	-	-	-	-	17
-	-	1	1	-	1	-	-	-	-	-	-	-	1	-	-	-	-	18
-	-	-	-	-	-	-	-	-	-	-	-	-	-	-	-	-	-	19
-	-	-	-	-	-	-	-	-	-	-	-	-	-	-	-	-	-	20
-	-	1	1	-	1	-	-	-	-	-	-	-	1	-	-	-	-	21
1	-	-	-	-	-	-	-	-	-	1	-	-	-	-	-	-	-	22
-	-	-	-	-	-	-	-	-	-	-	1	-	-	-	-	-	-	23
-	-	-	-	-	1	-	-	-	-	-	-	-	-	-	-	-	-	24
-	-	-	-	-	-	-	-	-	-	-	-	-	1	-	-	-	-	25-32
-	-	-	-	-	-	-	-	-	1	-	1	-	-	-	-	-	-	34
-	-	-	-	-	1	-	-	-	-	-	-	-	-	-	-	1	-	35
1	-	-	-	1	-	-	-	-	-	-	-	-	-	-	-	-	-	36
-	-	-	-	-	-	-	-	-	-	-	-	-	-	-	-	-	-	37
-	1	-	-	2	-	-	1	-	2	-	-	-	-	-	1	-	-	67
-	-	-	-	-	-	-	-	-	-	-	-	-	-	-	-	-	-	79
-	1	-	-	-	-	-	-	1	-	-	-	-	-	-	1	-	-	86
-	-	-	-	-	-	-	-	-	-	-	-	-	-	-	-	-	-	87
-	1	-	-	-	-	-	-	-	-	1	-	1	-	-	-	-	2	89
1	1	1	-	-	-	-	-	-	-	-	-	-	-	-	-	-	-	105a
7	5	2	4	3	-	1	2	-	-	2	1	1	-	2	3	4	5	106
2	1	-	5	1	1	1	1	2	-	1	-	-	-	1	1	5	3	107
-	-	-	-	-	-	-	-	-	-	-	-	-	-	-	-	-	-	108, 109
1	-	-	-	-	-	-	1	-	-	-	-	-	-	2	-	1	2	115
-	2	4	8	3	1	2	7	2	7	5	20	19	10	5	5	2	1	116-118
-	-	-	1	-	-	-	-	1	-	-	-	1	-	-	-	-	1	119
-	-	1	-	-	-	-	-	-	-	-	-	-	-	-	-	-	-	122
-	1	3	3	3	1	1	3	2	3	2	5	6	6	2	1	3	3	130
-	1	-	-	-	-	-	-	1	1	1	-	-	1	2	-	-	-	157
-	-	-	-	-	-	-	-	-	-	-	-	-	-	-	-	-	-	157a
1	-	1	2	1	-	-	-	1	1	1	1	2	1	2	1	-	-	157c
-	1	2	1	2	1	1	2	-	1	1	3	3	2	1	-	3	3	157b,d,e
-	1	1	-	-	1	2	-	3	-	3	1	-	-	-	1	1	2	158
9	6	15	10	10	6	12	11	10	9	7	6	9	5	8	5	8	5	159
-	2	2	2	3	-	1	1	4	-	2	-	5	3	2	3	1	1	160

TABLE 47—Deaths of children (exclusive of stillbirths) from certain specified causes in first year of life by sex and calendar month of death, 1938—*continued*

Int. list No.	Causes of death — Causes de décès	Total under 1 year — Total moins de 1 an			Month of death					
					January — Janvier		February — Février		March — Mars	
		Total	M.	F.	M.	F.	M.	F.	M.	F.
MANITOBA—concluded										
161	<i>Other diseases peculiar to early infancy (under 3 months)—Autres maladies spéciales au premier âge (au-dessous de 3 mois)</i>	30	21	9	2	—	2	—	5	1
	(a-e) Specified diseases—Maladies spécifiées	26	18	8	2	—	1	—	5	1
	(f) No cause given, no doctor, in attendance—Pas de cause donnée, absence de médecin	4	3	1	—	—	1	—	—	—
173-175	Homicide	1	1	—	—	—	—	—	1	—
176-198	Other external causes—Autres causes extérieures	12	7	5	—	—	—	—	2	2
	Other specified causes—Autres causes spécifiées	23	16	7	—	2	2	—	3	1
199, 200	Unspecified or ill-defined causes—Causes non spécifiées ou mal définies	3	2	1	—	—	—	1	—	—
SASKATCHEWAN										
	All causes—Toutes causes	941	541	400	49	29	48	31	46	40
7	Measles—Rougeole	7	5	2	1	—	—	—	—	1
8	Scarlet fever—Scarlatine	3	3	—	—	—	1	—	—	—
9	Whooping-cough—Coqueluche	11	4	7	—	—	—	1	—	2
10	Diphtheria—Diphthérie	1	1	—	—	—	—	—	—	—
11	Influenza—Grippe	28	13	15	1	3	2	—	2	1
13	Dysentery—Dysenterie	4	2	2	—	—	—	—	—	—
15	Erysipelas—Erysipèle	2	1	1	—	—	—	—	—	—
16	Poliomyelitis and poliоencephalitis (acute)—Poliomyélite et poliоcéphalite (aiguë)	2	1	1	—	1	—	—	—	—
18	Epidemic cerebrospinal meningitis—Méningite cérébrospinale épidémique	—	—	—	—	—	—	—	—	—
23	Tuberculosis of the respiratory system—Tuberculose de l'appareil respiratoire	8	3	5	1	—	—	—	—	—
24	Tuberculosis of the meninges and central nervous system—Tuberculose des méninges et du système nerveux central	2	1	1	—	—	—	—	—	—
25-32	Tuberculosis, other forms—Tuberculose, autres formes	1	1	—	—	—	—	—	—	—
34	Syphilis	1	—	1	—	—	—	—	—	—
36	Purulent infection, septicaemia—Infection purulente, septicémie	1	1	—	—	—	—	—	—	—
67	Diseases of the thymus gland—Maladies du thymus	6	4	2	—	1	1	—	—	—
79	Simple meningitis—Méningite simple	8	6	2	—	—	1	—	—	—
86	Convulsions	12	6	6	—	1	—	2	—	—
89	Diseases of the ear and mastoid process—Affections de l'oreille et du sinus mastoïdien	4	3	1	1	—	—	—	—	—
105a	Croup	—	—	—	—	—	—	—	—	—
106	Bronchitis—Bronchite	10	5	5	1	—	1	1	—	2
107	Bronchopneumonia—Broncho-pneumonie	67	39	28	8	2	3	5	9	3
108, 109	Pneumonia—Pneumonie	58	32	26	5	6	3	2	2	4
115	Diseases of the buccal cavity and annexa and of the pharynx and tonsils (including adenoid vegetations)—Maladies de la cavité buccale, de ses annexes, du pharynx et des amygdales (y compris végétations adénoïdes)	4	—	4	—	—	—	2	—	—
116-118	Diseases of the stomach—Maladies de l'estomac	12	5	7	—	—	—	—	—	2
119	Diarrhoea and enteritis—Diarrhée et entérite	120	69	51	4	3	2	2	3	1
122	Hernia, intestinal obstruction—Hernie, obstruction intestinale	7	6	1	1	—	2	—	—	—
130	Nephritis—Néphrite	2	1	1	—	—	—	—	—	—
167	Malformations—Vices de conformation	76	44	32	4	—	—	5	6	5
	(a) Congenital hydrocephalus—Hydrocéphalie congénitale	6	3	3	1	—	—	—	1	—
	(c) Congenital malformations of the heart—Vices de conformation intra-utérins du cœur	31	20	11	1	—	2	1	3	2
	(b, d, e) Others under this title—Autres sous ce titre	39	21	18	2	—	—	2	2	1
158	Congenital debility—Débilité congénitale	44	21	23	1	2	1	3	4	3
159	Premature birth—Naissance prématurée	248	141	107	11	5	10	6	11	13
160	Injury at birth—Conséquence de l'accouchement	75	62	23	3	2	4	1	6	1
161	<i>Other diseases peculiar to early infancy (under 3 months)—Autres maladies spéciales au premier âge (au-dessous de 3 mois)</i>	65	41	24	4	—	10	1	1	1
	(a-e) Specified diseases—Maladies spécifiées	62	39	23	4	2	8	1	1	1
	(f) No cause given, no doctor in attendance—Pas de cause donnée, absence de médecin	3	2	1	—	—	2	—	—	—
173-175	Homicide	8	2	1	—	—	1	—	—	—
176-198	Other external causes—Autres causes extérieures	14	11	3	2	—	1	—	—	2
	Other specified causes—Autres causes spécifiées	29	14	15	—	1	2	1	2	1
199, 200	Unspecified or ill-defined causes—Causes non spécifiées ou mal définies	6	3	3	1	—	1	1	—	—

TABLEAU 47—Décès d'enfants (mort-nés exclus) de certaines causes spécifiées, dans leur première année d'âge, par sexe et par mois, 1938—*suite*

Mois de décès															No. liste int.				
April — Avril		May — Mai		June — Juin		July — Juillet		August — Août		September — Septembre		October — Octobre		November — Novembre		December — Décembre			
M.	F.	M.	F.	M.	F.	M.	F.	M.	F.	M.	F.	M.	F.	M.		F.	M.	F.	
MANITOBA—fin																			
-	-	2	3	-	1	1	1	-	1	1	3	-	-	1	1	1	1	1	167
-	-	-	-	-	-	-	-	-	-	-	-	-	-	-	-	-	-	-	161a-e
-	1	-	-	-	-	1	-	1	-	-	-	-	-	-	-	-	-	-	161f
1	-	-	-	-	1	-	1	-	1	1	-	1	-	1	-	-	1	-	173-175
1	-	1	-	2	-	-	-	-	-	1	2	1	1	2	1	3	-	-	176-198
-	-	-	-	-	-	-	-	-	-	-	-	-	-	-	-	2	-	-	199, 200
SASKATCHEWAN																			
47	36	45	25	29	40	49	34	34	24	49	33	63	44	47	33	45	31	-	
-	-	1	-	1	1	-	-	-	-	-	-	-	-	-	-	2	-	7	
-	-	-	-	-	-	-	-	-	-	-	-	-	-	1	-	1	-	8	
1	-	-	-	1	1	2	-	-	1	-	-	-	1	-	-	-	1	9	
-	-	-	-	1	-	-	-	-	-	-	-	-	-	-	-	-	-	10	
1	5	1	1	-	-	-	-	-	-	1	1	2	-	2	-	1	4	11	
-	1	1	-	-	-	-	-	-	-	-	1	1	1	-	-	-	-	13	
-	-	-	-	-	-	-	-	-	-	-	-	-	-	-	-	-	-	15	
-	-	-	-	-	-	-	1	-	-	-	-	-	-	-	-	-	-	16	
-	-	-	-	-	-	-	-	-	-	-	-	-	-	-	-	-	-	18	
1	-	1	-	-	-	-	2	-	-	-	1	-	1	-	1	-	-	23	
-	-	1	-	-	1	-	-	-	-	-	-	-	-	-	-	-	-	24	
-	-	-	-	-	-	-	-	-	-	-	1	-	-	1	-	-	-	25-32	
-	-	-	-	-	-	-	-	-	-	-	-	-	-	-	-	-	-	34	
-	-	-	-	-	-	-	-	-	-	-	-	-	-	-	1	-	-	36	
-	1	1	-	-	-	-	-	-	-	-	-	-	-	2	-	-	-	67	
1	1	1	-	-	-	1	-	-	-	1	-	-	-	1	1	-	-	79	
1	-	-	2	1	-	-	2	-	2	-	1	1	-	1	-	-	-	86	
-	-	-	-	-	-	-	-	-	1	-	-	-	-	-	-	2	-	89	
-	-	-	-	-	-	-	-	-	-	-	-	-	-	-	-	-	-	105a	
-	-	-	-	1	-	-	-	-	-	1	-	-	1	-	1	1	-	106	
4	-	3	3	-	5	-	2	-	1	-	1	-	1	2	2	7	3	107	
2	2	3	1	1	1	4	1	-	1	-	1	2	4	5	2	5	2	108, 109	
-	-	-	-	-	-	-	-	-	1	-	-	-	-	-	1	-	-	115	
-	-	-	-	1	1	2	1	1	1	-	-	1	1	-	2	2	-	116-118	
4	1	5	1	5	4	2	6	4	3	19	13	16	13	2	4	3	-	119	
-	-	-	-	2	-	-	-	-	-	-	-	1	-	-	-	-	1	122	
-	-	-	-	-	-	-	-	-	-	-	1	-	-	-	-	1	-	130	
2	2	5	2	2	7	4	5	-	-	2	8	6	6	2	2	6	-	157	
-	-	-	1	-	-	-	-	-	-	1	-	2	-	-	-	-	-	157a	
-	1	1	1	1	-	4	2	1	-	-	-	5	-	1	1	1	3	157c	
2	1	2	1	-	3	3	2	2	-	-	1	3	3	4	1	1	3	157b,d,e	
2	3	4	-	-	3	2	2	2	3	1	1	2	2	2	1	-	2	158	
13	11	9	7	7	10	17	14	14	8	13	7	10	8	16	11	10	7	159	
10	2	4	4	2	2	8	1	1	1	5	1	5	2	1	4	3	2	160	
-	5	5	1	4	5	5	3	2	3	2	4	2	2	2	1	3	1	161	
-	4	5	1	4	5	3	2	3	2	4	1	2	2	2	1	3	1	161a-e	
-	1	-	-	-	-	-	-	-	-	-	-	-	-	-	-	-	-	161f	
-	-	-	-	1	-	-	-	-	1	-	-	-	-	-	-	-	-	173-175	
3	-	-	-	-	-	-	-	-	1	2	-	2	-	1	-	-	-	176-198	
2	2	-	3	-	3	2	-	1	-	1	-	1	1	2	2	1	1	-	
-	-	1	-	-	-	-	-	-	-	-	-	-	1	-	-	-	1	199, 200	

TABLE 47—Deaths of children (exclusive of stillbirths) from certain specified causes in first year of life by sex and calendar month of death, 1938—concluded

Int. list No.	Causes of death — Causes de décès	Total under 1 year — Total moins de 1 an			Month of death						
					January — Janvier		February — Février		March — Mars		
		Total	M.	F.	M.	F.	M.	F.	M.	F.	
BRITISH COLUMBIA—concluded											
16	Poliomyelitis and polioencephalitis (acute)—Poliomyélite et polioencéphalite (aigüe)	-	-	-	-	-	-	-	-	-	-
18	Epidemic cerebrospinal meningitis—Méningite cérébrospinale épidémique	1	1	-	-	-	1	-	-	-	-
23	Tuberculosis of the respiratory system—Tuberculose de l'appareil respiratoire	13	9	4	2	-	1	-	1	-	-
24	Tuberculosis of the meninges and central nervous system—Tuberculose des méninges et du système nerveux central	5	4	1	-	-	-	-	-	-	-
25-32	Tuberculosis, other forms—Tuberculose, autres formes	1	1	-	-	-	-	-	-	-	-
34	Syphilis	2	-	2	-	-	-	1	-	-	1
36	Purulent infection, septicaemia—Infection purulente, septicémie	1	-	1	-	-	-	-	-	-	-
67	Diseases of the thymus gland—Maladies du thymus	26	13	13	4	2	-	2	2	2	2
79	Simple meningitis—Méningite simple	3	3	-	-	-	-	-	-	-	-
86	Convulsions	2	2	-	-	-	-	-	-	-	-
89	Diseases of the ear and mastoid process—Affection de l'oreille et du sinus mastoïdien	3	2	1	-	-	-	-	-	-	-
105a	Croup	-	-	-	-	-	-	-	-	-	-
106	Bronchitis—Bronchite	3	2	1	-	-	-	-	-	-	-
107	Bronchopneumonia—Broncho-pneumonie	51	30	21	1	2	3	4	3	2	2
108, 109	Pneumonia—Pneumonie	29	19	10	-	1	1	-	3	1	-
115	Diseases of the buccal cavity and anem and of the pharynx and tonsils (including adenoid vegetations)—Maladies de la cavité buccale, de ses annexes, du pharynx et des amygdales (y compris végétations adénoïdes)	-	-	-	-	-	-	-	-	-	-
116-118	Diseases of the stomach—Maladies de l'estomac	-	-	-	-	-	-	-	-	-	-
119	Diarrhoea and enteritis—Diarrhée et entérite	29	16	13	-	1	-	1	1	-	-
122	Hernia, intestinal obstruction—Hernie, obstruction intestinale	6	4	2	-	-	-	-	-	-	-
130	Nephritis—Néphrite	-	-	-	-	-	-	-	-	-	-
157	Malformations—Vices de conformation	60	59	21	5	1	1	1	4	4	4
	(a) Congenital hydrocephalus—Hydrocéphalie congénitale	2	1	1	-	-	-	-	-	-	-
	(c) Congenital malformations of the heart—Vices de conformation intra-utérins du cœur	27	23	4	1	-	-	-	2	1	1
	(b, d, e) Others under this title—Autres sous ce titre	31	15	16	4	1	1	1	2	3	3
158	Congenital debility—Débilité congénitale	23	11	12	2	1	-	-	-	2	2
159	Premature birth—Naissance prématurée	162	94	68	10	6	5	7	9	3	3
160	Injury at birth—Conséquence de l'accouchement	37	18	19	2	1	-	1	3	2	2
161	Other diseases peculiar to early infancy (under 3 months)—Autres maladies spéciales au premier âge (au-dessous de 3 mois)	57	25	14	-	2	1	2	5	5	5
	(a-e) Specified diseases—Maladies spécifiées	33	20	13	-	1	1	2	3	2	2
	(f) No cause given, no doctor in attendance—Pas de cause donnée, absence de médecin	4	3	1	-	1	-	-	-	-	-
173-175	Homicide	1	1	-	-	-	-	-	-	-	-
176-198	Other external causes—Autres causes extérieures	10	7	3	-	-	1	-	-	-	-
	Other specified causes—Autres causes spécifiées	17	9	8	1	2	-	-	1	-	-
199, 200	Unspecified or ill-defined causes—Causes non spécifiées ou mal définies	7	4	3	1	-	-	-	2	-	-

TABLEAU 47—Décès d'enfants (mort-nés exclus) de certaines causes spécifiées, dans leur première année d'âge, par sexe et par mois, 1938—*fin*

Mois de décès														No. liste int.				
April Avril		May Mai		June Juin		July Juillet		August Août		September Septembre		October Octobre			November Novembre		December Décembre	
M.	F.	M.	F.	M.	F.	M.	F.	M.	F.	M.	F.	M.	F.		M.	F.	M.	F.
-	-	-	-	-	-	-	-	-	-	-	-	-	-	-	-	-	-	16
-	-	-	-	-	-	-	-	-	-	-	-	-	-	-	-	-	-	18
-	1	1	1	-	1	-	-	2	-	-	-	1	-	-	1	1	-	23
-	-	1	-	1	1	-	-	-	-	2	-	-	-	-	-	-	-	24
-	-	1	-	-	-	-	-	-	-	-	-	-	-	-	-	-	-	25-32
-	-	-	-	-	-	-	-	-	-	-	-	-	-	-	-	-	-	34
-	-	-	1	-	-	-	-	-	-	-	-	-	-	-	-	-	-	36
2	1	1	-	-	1	-	1	-	2	2	-	1	1	-	1	1	-	67
-	-	-	-	-	-	1	-	-	-	1	-	-	2	-	1	-	-	79
-	-	-	-	-	-	-	1	-	-	-	-	-	-	-	-	-	-	86
-	-	-	-	1	-	-	-	-	-	-	-	-	-	-	-	-	1	89
-	-	-	-	1	-	-	-	-	-	-	-	-	-	-	-	-	1	105a
-	-	-	-	1	-	-	-	-	1	-	-	-	-	-	-	-	1	106
3	2	2	1	3	1	1	1	1	2	5	1	2	2	2	2	4	3	107
-	1	5	1	-	-	-	-	-	-	2	2	1	-	3	1	4	3	108, 109
-	-	-	-	-	-	-	-	-	-	-	-	-	-	-	-	-	-	115
-	1	-	2	2	-	1	-	3	2	6	2	-	2	2	1	1	1	116-118
-	-	-	-	-	-	-	-	3	-	-	-	1	1	-	-	-	1	119
-	-	-	-	-	-	-	-	3	-	-	-	1	1	-	-	-	1	122
5	3	-	3	3	3	3	-	3	-	7	-	3	4	4	3	3	-	130
-	1	-	-	-	-	-	-	-	-	-	-	1	-	-	-	-	-	157
-	5	-	-	2	1	2	-	1	-	6	-	1	2	3	-	-	-	157a
-	2	-	3	1	2	-	-	2	-	1	-	1	2	1	2	2	-	157c
1	1	4	1	3	-	1	1	-	-	1	-	1	3	-	2	-	-	157b,d,e
5	4	8	6	4	4	10	10	4	2	11	5	11	5	9	7	8	7	158
1	2	2	1	2	4	2	2	2	2	3	1	1	1	-	1	-	1	159
-	1	5	3	1	1	3	1	1	-	3	1	1	3	1	-	3	-	160
-	1	5	2	-	1	2	1	1	-	2	1	-	2	1	-	5	-	161
-	-	-	-	1	-	-	-	-	-	-	-	1	-	-	-	-	1	161a-e
-	-	-	-	-	-	-	-	-	-	-	-	1	-	-	-	-	1	161f
1	-	-	-	-	-	-	-	-	-	-	-	-	-	-	-	-	-	173-175
1	1	1	-	-	-	-	-	1	1	-	-	-	-	1	-	2	1	176-198
-	-	1	-	2	-	2	2	-	-	-	1	1	-	-	-	1	3	199, 200

TABLE 48—Deaths of children (exclusive of stillbirths) from certain specified causes in first year of life, by sex and age at death, 1938
CANADA (1)

Int. list No.	Causes of death — Causes de décès	Total under 1 year — Total moins de 1 an		Age at death											
				Under 1 day — Moins d'un jour		1 day and under 1 week — Un jour et moins d'une semaine		1 week and under 2 weeks — 1 semaine et moins de 2		2 weeks and under 3 weeks — 2 semaines et moins de 3		3 weeks and under 1 month — 3 semaines et moins de 1 mois			
				Total	M.	F.	M.	F.	M.	F.	M.	F.	M.	F.	M.
	All causes—Toutes causes	14,517	8,311	6,206	1,553	1,103	1,606	1,165	442	355	313	231	273	227	
7	Measles—Rougeole	91	53	38	-	-	-	-	-	-	-	1	1	1	
8	Scarlet fever—Scarlatine	13	8	5	-	-	-	-	-	-	-	-	-	-	
9	Whooping-cough—Coqueluche	334	154	180	-	-	-	-	-	1	2	3	8	4	
10	Diphtheria—Diphthérie	20	15	5	-	-	-	-	-	-	-	-	-	-	
11	Influenza—Grippe	519	298	221	-	-	7	4	7	5	5	5	10	7	
13	Dysentery—Dysenterie	35	16	19	-	-	-	-	-	1	-	1	1	-	
15	Erysipelas—Erysipèle	17	8	9	-	-	-	-	-	-	1	-	3	1	
16	Poliomyelitis and poliоencephalitis (acute)—Poliomyélite et poliоencephalite (aigüe)	4	2	2	-	-	-	-	-	-	-	-	-	-	
18	Epidemic cerebrospinal meningitis—Méningite cérébrospinale épidémique	21	12	9	-	-	-	-	-	-	-	-	-	1	
23	Tuberculosis of the respiratory system—Tuberculose de l'appareil respiratoire	63	38	25	-	-	-	-	2	-	1	-	-	-	
24	Tuberculosis of the meninges and central nervous system—Tuberculose des méninges et du système nerveux central	60	34	26	-	-	-	-	-	-	-	-	-	1	
25-32	Tuberculosis, other forms—Tuberculose, autres formes	21	13	8	1	-	1	-	-	-	-	1	-	-	
34	Syphilis	103	54	49	2	3	6	7	3	1	2	4	3	1	
36	Purulent infection, septicaemia—Infection purulente, septicémie	12	6	6	-	-	-	-	-	-	-	-	-	-	
67	Diseases of the thymus gland—Maladies du thymus	136	82	54	1	2	15	15	4	-	2	1	2	3	
79	Simple meningitis—Méningite simple	115	61	54	-	-	2	4	4	1	1	1	3	2	
86	Convulsions	140	82	58	3	-	19	6	3	6	3	1	1	1	
89	Diseases of the ear and mastoid process—Affections de l'oreille et du sinus mastoïdien	197	108	89	-	-	2	-	-	-	-	1	2	2	
105a	Croup	8	5	3	-	-	-	-	-	-	1	-	-	-	
106	Bronchitis—Bronchite	67	40	27	-	-	1	-	-	1	1	3	-	2	
107	Bronchopneumonia—Broncho-pneumonie	1,297	754	543	-	-	23	23	16	19	18	14	25	22	
108, 109	Pneumonia—Pneumonie	546	324	222	-	1	14	6	10	3	10	7	5	3	
115	Diseases of the buccal cavity and annexa and of the pharynx and tonsils (including adenoid vegetations)—Maladies de la cavité buccale, de ses annexes, du pharynx et des amygdales (y compris végétations adénoïdes)	35	19	16	-	-	-	-	-	1	-	1	-	1	
116-118	Diseases of the stomach—Maladies de l'estomac	78	37	41	-	-	2	2	5	3	1	1	2	3	
119	Diarrhoea and enteritis—Diarrhée et entérite	1,751	1,009	742	-	-	8	16	19	15	33	15	30	25	
122	Hernia, intestinal obstruction—Hernie, obstruction intestinale	65	44	21	-	-	-	-	-	-	-	3	-	-	
130	Nephritis—Néphrite	20	12	8	-	-	2	-	-	-	1	-	-	1	
157	Malformations—Vices de conformation	1,296	679	619	97	114	204	156	56	56	35	31	28	29	
	(a) Congenital hydrocephalus—Hydrocéphalie congénitale	115	52	63	8	16	8	7	2	2	-	2	5	2	
	(c) Congenital malformations of the heart—Vices de conformation intratérins du cœur	548	295	253	44	49	100	71	20	21	11	7	8	8	
	(b, d, e) Others under this title—Autres sous ce titre	635	332	303	45	49	87	77	34	33	24	22	15	19	
158	Congenital debility—Débilité congénitale	1,143	659	484	173	130	178	116	52	41	34	29	30	25	
159	Premature birth—Naissance prématurée	3,300	1,895	1,405	820	566	595	454	146	124	97	71	52	54	
160	Injury at birth—Conséquence de l'accouchement	999	626	373	295	175	258	153	30	23	7	5	6	2	
161	Other diseases peculiar to early infancy (under 3 months)—Autres maladies spéciales au premier âge (au-dessous de 3 mois)	1,156	675	481	130	96	230	178	69	47	48	25	40	27	
	(a-e) Specified diseases—Maladies spécifiques	942	551	391	116	86	197	150	50	38	40	20	30	21	
	(f) No cause given, no doctor in attendance—Pas de cause donnée, absence de médecin	214	124	90	14	10	33	28	19	9	8	5	10	6	
173-175	Homicide	23	14	9	12	7	1	-	-	-	-	-	-	-	
176-198	Other external causes—Autres causes extérieures	168	108	60	1	1	7	5	2	-	1	2	3	-	
	Other specified causes—Autres causes spécifiques	511	283	228	9	4	29	18	13	7	8	5	14	8	
199, 200	Unspecified or ill-defined causes—Causes non spécifiées ou mal définies	151	84	67	9	4	4	3	1	-	1	-	3	1	

(1) Exclusive of Yukon and the Northwest Territories, statistics for which are given in Appendix II.
NOTE.—For fuller list of causes of infant deaths see Table 58.

TABLEAU 48—Décès d'enfants (mort-nés exclus) de certaines causes spécifiées, dans leur première année d'âge, par sexe et âge au décès, 1938
CANADA⁽¹⁾

Age au moment du décès																								No. liste int
1 month and under 2 months		2 months and under 3 months		3 months and under 4 months		4 months and under 5 months		5 months and under 6 months		6 months and under 7 months		7 months and under 8 months		8 months and under 9 months		9 months and under 10 months		10 months and under 11 months		11 months and under 12 months				
1 mois et moins de 2		2 mois et moins de 3		3 mois et moins de 4		4 mois et moins de 5		5 mois et moins de 6		6 mois et moins de 7		7 mois et moins de 8		8 mois et moins de 9		9 mois et moins de 10		10 mois et moins de 11		11 mois et moins de 12				
M.	F.	M.	F.	M.	F.	M.	F.	M.	F.	M.	F.	M.	F.	M.	F.	M.	F.	M.	F.	M.	F.			
786	569	703	572	504	376	414	315	335	258	323	324	252	222	235	195	222	165	187	142	163	148			
3	1	2	1	4	—	2	3	3	2	4	2	3	5	8	7	7	5	10	4	6	6	7		
—	—	1	—	—	—	—	—	—	—	—	—	—	—	—	—	—	—	—	—	—	—	8		
20	27	30	21	13	23	13	22	16	12	8	14	12	10	8	15	10	5	12	13	2	10	9		
3	—	1	2	2	1	1	—	2	—	—	—	1	1	—	1	1	—	1	—	—	—	10		
28	24	40	34	32	20	30	25	21	16	31	19	18	15	20	12	21	12	14	9	14	14	11		
1	—	1	—	2	—	1	—	—	—	—	—	4	—	—	4	—	—	—	—	—	—	13		
2	3	—	2	—	1	—	—	—	—	—	—	—	2	—	—	—	—	—	—	1	—	15		
—	—	—	—	—	—	1	—	—	1	—	—	—	—	—	—	—	—	1	1	—	—	16		
—	—	—	2	1	1	2	1	2	1	2	1	1	2	—	—	1	—	2	—	1	—	18		
2	2	1	3	3	3	1	5	1	2	5	2	4	2	4	1	5	2	2	—	7	3	23		
2	1	1	1	4	4	3	—	5	4	4	2	4	4	2	5	2	1	5	—	2	3	24		
1	1	1	—	—	2	2	2	1	2	2	—	—	—	1	—	—	—	—	—	—	—	25-32		
12	15	11	10	3	4	2	1	2	—	1	1	1	1	1	—	1	—	2	—	3	—	34		
—	—	—	—	2	3	—	—	1	—	—	2	—	—	1	—	—	—	—	—	2	—	36		
15	8	12	5	15	7	5	3	2	1	2	3	1	2	3	1	—	2	1	1	2	—	67		
8	5	4	6	7	8	5	5	5	2	5	9	8	3	1	1	4	2	1	2	3	3	79		
14	8	5	6	7	8	7	6	6	3	3	3	3	3	2	4	5	—	1	3	1	1	86		
7	6	17	18	11	10	15	7	9	8	8	7	10	8	8	8	10	6	5	6	4	2	89		
1	2	—	—	1	—	—	—	1	—	—	—	—	—	—	1	—	—	1	—	—	—	105a		
5	3	5	3	5	1	6	4	4	1	4	2	4	2	1	1	1	—	—	1	3	1	106		
95	64	82	72	67	42	80	58	58	35	70	36	56	33	46	33	41	28	42	32	35	32	107		
32	24	52	39	45	31	32	12	26	20	26	19	12	18	21	14	19	12	6	10	14	8	108, 109		
3	1	4	4	—	1	2	—	1	—	3	1	—	5	2	1	2	—	2	—	—	—	115		
8	7	6	6	3	4	3	3	—	3	1	1	—	4	—	1	3	—	2	1	1	2	116-118		
144	90	139	88	135	88	96	89	95	77	84	53	62	46	64	40	44	42	33	28	23	30	119		
5	—	—	—	7	4	5	2	9	2	7	4	3	1	2	1	2	2	1	1	3	1	122		
1	—	—	—	2	2	1	—	2	—	—	1	2	—	1	—	—	1	—	1	1	—	130		
79	49	58	51	37	25	18	16	21	25	14	10	10	20	7	14	7	11	11	7	7	6	157		
3	1	5	4	1	2	3	4	3	6	2	4	2	2	1	3	3	3	5	2	1	3	157a		
27	14	19	21	10	15	8	6	10	12	7	2	7	11	5	8	2	3	4	4	4	1	157c		
49	34	34	26	16	8	7	6	8	7	5	4	1	7	1	3	2	5	2	1	2	2	157b, d, e		
70	45	45	36	27	20	19	11	10	7	5	6	5	5	4	6	4	3	1	3	2	1	158		
97	67	46	31	19	15	9	9	5	5	2	2	1	2	1	1	2	3	2	—	1	1	159		
10	7	11	1	3	3	2	—	—	3	—	—	1	1	1	—	—	—	3	—	1	—	160		
85	61	73	47	—	—	—	—	—	—	—	—	—	—	—	—	—	—	—	—	—	—	161		
66	45	52	31	—	—	—	—	—	—	—	—	—	—	—	—	—	—	—	—	—	—	161a-e		
19	16	21	16	—	—	—	—	—	—	—	—	—	—	—	—	—	—	—	—	—	—	161f		
—	—	—	1	—	—	—	—	—	—	—	—	1	—	—	—	—	—	—	1	—	—	173-175		
7	16	24	7	16	4	15	4	9	4	2	3	6	3	3	—	5	6	4	3	4	2	176-198		
24	19	30	21	23	23	25	18	15	15	13	10	15	23	18	17	18	12	18	10	11	18			
2	3	1	5	19	15	11	8	3	4	11	8	6	3	5	5	3	5	3	2	3	1	199, 200		

(1) Ne comprend pas le Yukon et les Territoires du Nord-Ouest dont les statistiques sont données dans l'appendice II.
NOTE.—Voir au tableau 58 pour une liste plus détaillée des causes de mortalité infantile.

TABLE 48—Deaths of children (exclusive of stillbirths) from certain specified causes in first year of life, by sex and age at death, 1938—*continued*
PRINCE EDWARD ISLAND

Int. list No.	Causes of death Causes de décès	Age at death												
		Total under 1 year Total moins de 1 an			Under 1 day Moins d'un jour		1 day and under 1 week Un jour et moins d'une semaine		1 week and under 2 weeks 1 semaine et moins de 2		2 weeks and under 3 weeks 2 semaines et moins de 3		3 weeks and under 1 month 3 semaines et moins de 1 mois	
		Total	M.	F.	M.	F.	M.	F.	M.	F.	M.	F.	M.	F.
	All causes—Toutes causes	114	75	39	9	2	15	10	3	2	2	—	2	3
7	Measles—Rougeole	—	—	—	—	—	—	—	—	—	—	—	—	—
8	Scarlet fever—Scarlatine	—	—	—	—	—	—	—	—	—	—	—	—	—
9	Whooping-cough—Coqueluche	—	—	—	—	—	—	—	—	—	—	—	—	—
10	Diphtheria—Diphthérie	—	—	—	—	—	—	—	—	—	—	—	—	—
11	Influenza—Grippe	1	—	1	—	—	—	1	—	—	—	—	—	—
13	Dysentery—Dysenterie	1	—	1	—	—	—	—	—	—	—	—	—	—
15	Erysipelas—Erysipèle	—	—	—	—	—	—	—	—	—	—	—	—	—
16	Poliomyelitis and polioencephalitis (acute)—Poliomyélite et polioencéphalite (aiguë)	—	—	—	—	—	—	—	—	—	—	—	—	—
18	Epidemic cerebrospinal meningitis—Meningite cérébrospinale épidémique	—	—	—	—	—	—	—	—	—	—	—	—	—
23	Tuberculosis of the respiratory system—Tuberculose de l'appareil respiratoire	1	1	—	—	—	—	—	—	—	—	—	—	—
24	Tuberculosis of the meninges and central nervous system—Tuberculose des méninges et du système nerveux central	—	—	—	—	—	—	—	—	—	—	—	—	—
25-32	Tuberculosis, other forms—Tuberculose, autres formes	—	—	—	—	—	—	—	—	—	—	—	—	—
34	Syphilis	1	1	—	—	—	—	—	—	—	—	—	—	—
36	Purulent infection, septicaemia—Infection purulente, septicémie	1	—	1	—	—	—	—	—	—	—	—	—	—
67	Diseases of the thymus gland—Maladies du thymus	1	1	—	—	—	—	—	—	—	—	—	—	—
79	Simple meningitis—Meningite simple	1	1	—	—	—	1	—	—	—	—	—	—	—
86	Convulsions	3	3	—	—	—	—	—	—	—	—	—	—	—
89	Diseases of the ear and mastoid process—Affections de l'oreille et du sinus mastoïdien	—	—	—	—	—	—	—	—	—	—	—	—	—
105a	Croup	1	1	—	—	—	—	—	—	—	—	—	—	—
106	Bronchitis—Bronchite	1	1	—	—	—	—	—	—	—	—	—	—	—
107	Bronchopneumonia—Broncho-pneumonie	21	14	7	—	—	—	—	—	—	—	—	—	—
108, 109	Pneumonia—Pneumonie	3	3	—	—	—	—	—	—	—	—	—	—	2
115	Diseases of the buccal cavity and annexa and of the pharynx and tonsils (including adenoid vegetations—Maladies de la cavité buccale, de ses annexes, du pharynx et des amygdales (y compris végétations adénoïdes)	—	—	—	—	—	—	—	—	—	—	—	—	—
116-118	Diseases of the stomach—Maladies de l'estomac	—	—	—	—	—	—	—	—	—	—	—	—	—
119	Diarrhoea and enteritis—Diarrhée et entérite	10	7	3	—	—	1	—	—	—	—	—	—	—
122	Hernia, intestinal obstruction—Hernie, obstruction intestinale	—	—	—	—	—	—	—	—	—	—	—	—	—
130	Nephritis—Néphrite	2	2	—	—	—	—	—	—	—	—	—	—	—
167	Malformations—Vices de conformation	8	4	4	1	1	2	2	—	1	—	—	—	—
	(a) Congenital hydrocephalus—Hydrocéphalie congénitale	—	—	—	—	—	—	—	—	—	—	—	—	—
	(c) Congenital malformations of the heart—Vices de conformation intra-utérins du cœur	6	3	3	1	1	1	1	—	1	—	—	—	—
	(b, d, e) Others under this title—Autres sous ce titre	2	1	1	—	—	1	1	—	—	—	—	—	—
158	Congenital debility—Débilité congénitale	6	2	4	—	—	—	2	—	—	—	—	—	—
159	Premature birth—Naissance prématurée	17	14	3	7	1	5	2	1	—	—	—	—	—
160	Injury at birth—Conséquence de l'accouchement	4	2	2	—	—	1	1	1	1	—	—	—	—
161	Other diseases peculiar to early infancy (under 3 months)—Autres maladies spéciales au premier âge (au-dessous de 3 mois)	17	12	5	1	—	3	2	1	—	2	—	1	1
	(a-e) Specified diseases—Maladies spécifiées	6	5	1	1	—	3	1	—	1	—	—	—	—
	(f) No cause given, no doctor in attendance—Pas de cause donnée, absence de médecin	11	7	4	—	—	—	1	1	—	1	—	1	1
173-175	Homicide	—	—	—	—	—	—	—	—	—	—	—	—	—
176-198	Other external causes—Autres causes extérieures	1	—	1	—	—	—	—	—	—	—	—	—	—
	Other specified causes—Autres causes spécifiées	2	1	1	—	—	—	—	—	—	—	—	—	—
199-200	Unspecified or ill-defined causes—Causes non spécifiées ou mal définies	11	5	6	—	—	1	—	—	—	—	—	1	—

TABLE 48—Deaths of children (exclusive of stillbirths) from certain specified causes in first year of life, by sex and age at death, 1938—*continued*

NOVA SCOTIA

Int. list No.	Causes of death Causes de décès	Age at death													
		Total under 1 year Total moins de 1 an			Under 1 day Moins d'un jour		1 day and under 1 week Un jour et moins d'une semaine		1 week and under 2 weeks 1 semaine et moins de 2		2 weeks and under 3 weeks 2 semaines et moins de 3		3 weeks and under 1 month 3 semaines et moins de 1 mois		
		Total	M.	F.	M.	F.	M.	F.	M.	F.	M.	F.	M.	F.	
	All causes—Toutes causes	754	414	340	67	46	87	70	13	20	19	12	15	14	
7	Measles—Rougeole.....	7	3	4	-	-	-	-	-	-	-	-	-	-	
8	Scarlet fever—Scarlatine.....	-	-	-	-	-	-	-	-	-	-	-	-	-	
9	Whooping-cough—Coqueluche.....	5	1	4	-	-	-	-	-	-	-	-	-	-	
10	Diphtheria—Diphthérie.....	2	2	-	-	-	-	-	-	-	-	-	-	-	
11	Influenza—Grippe.....	28	16	12	-	-	2	-	-	-	-	-	1	1	
13	Dysentery—Dysenterie.....	-	-	-	-	-	-	-	-	-	-	-	-	-	
15	Erysipelas—Erysipèle.....	-	-	-	-	-	-	-	-	-	-	-	-	-	
16	Poliomyelitis and polioencephalitis (acute)—Poliomyélite et polioencéphalite (aiguë).....	-	-	-	-	-	-	-	-	-	-	-	-	-	
18	Epidemic cerebrospinal meningitis—Meningite cérébrospinale épidémique.....	1	1	-	-	-	-	-	-	-	-	-	-	-	
23	Tuberculosis of the respiratory system—Tuberculose de l'appareil respiratoire.....	-	-	-	-	-	-	-	-	-	-	-	-	-	
24	Tuberculosis of the meninges and central nervous system—Tuberculose des méninges et du système nerveux central.....	5	4	1	-	-	-	-	-	-	-	-	-	-	
25-32	Tuberculosis, other forms—Tuberculose, autres formes.....	2	2	-	-	-	-	-	-	-	-	-	-	-	
34	Syphilis.....	12	6	6	2	1	-	-	-	-	-	-	-	-	
36	Purulent infection, septicæmia—Infection purulente, septicémie.....	-	-	-	-	-	-	-	-	-	-	-	-	-	
67	Diseases of the thymus gland—Maladies du thymus.....	4	4	-	-	-	-	-	-	-	-	-	-	-	
79	Simple meningitis—Meningite simple.....	6	4	2	-	-	-	-	-	-	-	-	-	1	
86	Convulsions.....	32	15	17	-	-	4	-	1	2	-	1	-	1	
89	Diseases of the ear and mastoid process—Affections de l'oreille et du sinus mastoïdien.....	6	4	2	-	-	-	-	-	-	-	-	-	-	
105a	Croup.....	1	-	1	-	-	-	-	-	-	-	-	-	-	
106	Bronchitis—Bronchite.....	11	6	5	-	-	-	-	-	-	-	2	-	-	
107	Bronchopneumonia—Broncho-pneumonie.....	64	34	30	-	-	2	1	-	-	-	1	-	1	
108, 109	Pneumonia—Pneumonie.....	39	25	14	-	-	1	1	1	1	1	-	-	1	
115	Diseases of the buccal cavity and anæxia and of the pharynx and tonsils (including adenoid vegetations)—Maladies de la cavité buccale, de ses annexes, du pharynx et des amygdales (y compris végétations adénoïdes).....	-	-	-	-	-	-	-	-	-	-	-	-	-	
116-118	Diseases of the stomach—Maladies de l'estomac.....	7	3	4	-	-	-	-	-	-	-	-	-	-	
119	Diarrhoea and enteritis—Diarrhée et entérite.....	53	29	24	-	-	-	-	-	-	-	-	-	-	
122	Hernia, intestinal obstruction—Hernie, obstruction intestinale.....	1	-	1	-	-	-	-	-	-	-	-	-	-	
130	Nephritis—Néphrite.....	2	-	2	-	-	-	-	-	-	-	-	-	-	
157	Malformations—Vices de conformation.....	78	33	39	1	6	18	8	3	3	3	4	3	3	
	(a) Congenital hydrocephalus—Hydrocéphalie congénitale.....	9	4	5	-	1	2	-	1	-	-	-	-	1	
	(c) Congenital malformations of the heart—Vices de conformations intratutérins du cœur.....	25	10	15	-	1	6	2	-	1	-	1	2	1	
	(b, d, e) Others under this title—Autres sous ce titre.....	38	19	19	1	4	4	6	-	1	3	1	2	-	
158	Congenital debility—Débilité congénitale.....	43	23	20	4	3	3	5	-	2	1	-	-	1	
159	Premature birth—Naissance prématurée.....	173	93	80	38	23	27	28	5	8	10	3	4	4	
160	Injury at birth—Conséquence de l'accouchement.....	64	38	26	9	5	22	13	4	2	-	-	1	1	
161	Other diseases peculiar to early infancy (under 3 months)—Autres maladies spéciales au premier âge (au-dessous de 3 mois).....	64	41	25	18	8	14	11	8	5	8	1	3	1	
	(a-e) Specified diseases—Maladies spécifiées.....	46	31	15	10	2	13	10	1	2	1	-	2	-	
	(f) No cause given, no doctor in attendance—Pas de cause donnée, absence de médecin.....	18	10	8	2	-	1	1	1	1	1	1	1	1	
173-175	Homicide.....	-	-	-	-	-	-	-	-	-	-	-	-	-	
176-198	Other external causes—Autres causes extérieures.....	7	3	4	-	-	-	1	-	-	-	1	-	-	
	Other specified causes—Autres causes spécifiées.....	24	15	9	-	-	-	1	-	1	1	-	1	1	
199, 200	Unspecified or ill-defined causes—Causes non spécifiées ou mal définies.....	19	9	10	1	1	-	1	-	-	-	-	1	-	

TABLEAU 48—Décès d'enfants (mort-nés exclus) de certaines causes spécifiées, dans leur première année d'âge, par sexe et âge au décès, 1938—*suite*

NOUVELLE-ÉCOSSE

Age au moment du décès																				No. liste int.		
1 month and under 2 months		2 months and under 3 months		3 months and under 4 months		4 months and under 5 months		5 months and under 6 months		6 months and under 7 months		7 months and under 8 months		8 months and under 9 months		9 months and under 10 months		10 months and under 11 months			11 months and under 12 months	
1 mois et moins de 2	2 mois et moins de 3	3 mois et moins de 4	4 mois et moins de 5	5 mois et moins de 6	6 mois et moins de 7	7 mois et moins de 8	8 mois et moins de 9	9 mois et moins de 10	10 mois et moins de 11	11 mois et moins de 12												
M.	F.	M.	F.	M.	F.	M.	F.	M.	F.	M.	F.	M.	F.	M.	F.	M.	F.	M.	F.	M.	F.	
44	37	45	27	31	26	22	24	15	14	14	11	10	7	7	10	10	10	5	8	10	4	
1	-	-	-	1	-	-	-	1	-	1	1	-	-	-	2	-	-	-	-	-	-	7
-	1	1	-	-	-	-	-	1	-	-	-	-	-	-	-	-	-	-	-	2	-	8
-	-	1	-	-	-	-	-	-	-	-	-	-	-	-	-	-	-	-	-	-	-	9
1	2	3	1	3	-	2	3	1	2	-	-	1	-	-	1	-	-	-	-	2	2	10
-	-	-	-	-	-	-	-	-	-	-	-	-	-	-	-	-	-	-	-	-	-	11
-	-	-	-	-	-	-	-	-	-	-	-	-	-	-	-	-	-	-	-	-	-	13
-	-	-	-	-	-	-	-	-	-	-	-	-	-	-	-	-	-	-	-	-	-	15
-	-	-	-	-	-	-	-	-	-	-	-	-	-	-	-	-	-	-	-	-	-	16
-	-	-	-	-	-	-	-	-	-	1	-	-	-	-	-	-	-	-	-	-	-	18
-	-	-	-	-	-	-	-	-	-	-	-	-	-	-	-	-	-	-	-	-	-	23
-	-	-	-	1	-	-	-	1	-	-	-	1	-	-	1	-	-	-	-	1	-	24
-	-	-	-	-	-	-	-	1	-	-	-	-	-	-	-	-	-	-	-	1	-	25-32
1	4	2	1	1	-	-	-	-	-	-	-	-	-	-	-	-	-	-	-	-	-	34
-	-	-	-	-	-	-	-	-	-	-	-	-	-	-	-	-	-	-	-	-	-	36
1	-	-	-	3	-	-	-	-	-	-	-	-	-	-	-	-	-	-	-	-	-	67
1	-	-	-	1	-	1	-	-	-	-	-	1	-	-	-	1	-	-	-	-	1	79
2	2	1	3	1	4	3	1	1	-	1	1	-	-	1	1	-	-	1	-	-	-	86
-	-	1	-	-	-	1	-	-	-	-	-	-	-	1	1	-	1	-	-	1	-	89
2	1	1	-	-	1	1	2	1	-	-	-	1	-	-	-	-	-	-	-	-	-	105a
4	3	6	5	2	2	2	5	4	2	3	1	2	2	2	1	1	3	4	1	2	2	106
5	1	4	1	3	2	2	1	2	3	2	1	-	-	-	1	2	1	1	-	1	-	107
-	-	-	-	-	-	-	-	-	-	-	-	-	-	-	-	-	-	-	-	-	-	108, 109
-	-	-	-	-	-	-	-	-	-	-	-	-	-	-	-	-	-	-	-	-	-	115
1	1	1	-	1	1	-	-	-	1	-	-	-	-	1	-	-	-	-	-	-	-	116-118
4	2	6	4	5	3	3	2	2	3	3	2	2	2	1	2	3	2	-	1	-	1	119
-	-	-	-	-	-	1	-	-	-	-	-	-	-	-	-	-	-	-	-	-	-	122
3	4	6	6	1	3	-	1	-	1	2	2	-	-	1	1	-	-	1	-	-	-	130
-	-	-	-	-	-	-	-	-	-	-	-	-	-	-	-	-	-	-	-	-	-	157
-	-	2	-	-	-	1	-	-	-	-	-	-	-	-	1	-	-	-	-	-	-	157a
1	1	-	3	-	3	-	-	-	1	-	1	-	-	1	-	-	-	-	-	-	-	157c
2	3	4	3	1	-	-	-	-	-	2	1	-	-	-	-	-	-	-	-	-	-	157b, d, e
6	4	2	1	2	1	1	2	1	-	-	-	1	1	1	-	-	-	-	1	-	-	158
4	4	1	2	3	2	1	-	-	-	-	-	-	-	1	-	-	-	-	-	-	-	159
-	3	1	-	-	2	-	-	-	-	-	-	-	-	-	-	-	-	-	-	-	1	160
5	3	3	2	-	-	-	-	-	-	-	-	-	-	-	-	-	-	-	-	-	-	161
3	1	1	-	-	-	-	-	-	-	-	-	-	-	-	-	-	-	-	-	-	-	161a-c
2	2	2	2	-	-	-	-	-	-	-	-	-	-	-	-	-	-	-	-	-	-	161f
-	-	-	-	-	-	-	-	-	-	-	-	-	-	-	-	-	-	-	-	-	-	173-175
-	-	2	-	1	-	1	-	-	-	-	-	-	-	-	-	-	1	-	-	-	-	176-198
3	1	2	-	1	-	2	1	-	2	2	1	1	-	1	-	1	1	-	-	-	-	199, 200

TABLE 48—Deaths of children (exclusive of stillbirths) from certain specified causes in first year of life, by sex and age at death, 1938—continued

NEW BRUNSWICK

Int. list No.	Causes of death Causes de décès	Age at death													
		Total under 1 year Total moins de 1 an			Under 1 day Moins d'un jour		1 day and under 1 week Un jour et moins d'une semaine		1 week and under 2 weeks 1 semaine et moins de 2		2 weeks and under 3 weeks 2 semaines et moins de 3		3 weeks and under 1 month 3 semaines et moins de 1 mois		
		Total	M.	F.	M.	F.	M.	F.	M.	F.	M.	F.	M.	F.	
	All causes—Toutes causes	859	476	383	68	55	100	77	37	25	13	14	24	18	
7	Measles—Rougeole.....	3	2	1	-	-	-	-	-	-	-	-	-	-	
8	Scarlet fever—Scarlatine.....	1	-	1	-	-	-	-	-	-	-	-	-	-	
9	Whooping-cough—Coqueluche.....	14	7	7	-	-	-	-	-	-	-	-	-	-	
10	Diphtheria—Diphthérie.....	-	-	-	-	-	-	-	-	-	-	-	-	-	
11	Influenza—Grippe.....	11	8	3	-	-	-	-	1	-	-	-	-	-	
13	Dysentery—Dysenterie.....	1	1	-	-	-	-	-	-	-	-	-	-	-	
15	Erysipelas—Erysipèle.....	1	-	1	-	-	-	-	-	-	-	-	-	-	
16	Polioomyelitis and polioccephalitis (acute)—Polioomyélite et poliocéphalite (aigue).....	-	-	-	-	-	-	-	-	-	-	-	-	-	
18	Epidemic cerebrospinal meningitis—Méningite cérébrospinale épidémique.....	1	1	-	-	-	-	-	-	-	-	-	-	-	
23	Tuberculosis of the respiratory system—Tuberculose de l'appareil respiratoire.....	3	1	2	-	-	-	-	-	-	-	-	-	-	
24	Tuberculosis of the meninges and central nervous system—Tuberculose des méninges et du système nerveux central.....	2	1	1	-	-	-	-	-	-	-	-	-	-	
25-32	Tuberculosis, other forms—Tuberculose, autres formes.....	1	1	-	-	-	-	-	-	-	-	-	-	-	
34	Syphilis.....	1	-	1	-	-	-	-	-	-	-	-	-	-	
36	Purulent infection, septicaemia—Infection purulente, septicémie.....	-	-	-	-	-	-	-	-	-	-	-	-	-	
67	Diseases of the thymus gland—Maladies du thymus.....	11	9	2	-	1	1	-	-	-	-	-	1	-	
79	Simple meningitis—Méningite simple.....	4	1	3	-	-	3	2	-	-	-	-	-	-	
86	Convulsions.....	10	8	2	-	-	-	-	-	-	-	-	-	-	
89	Diseases of the ear and mastoid process—Affections de l'oreille et du sinus mastoïdien.....	4	2	2	-	-	-	-	-	-	-	-	-	-	
105a	Croup.....	4	-	-	-	-	-	-	-	-	-	-	-	-	
106	Bronchitis—Bronchite.....	4	2	2	-	-	-	-	-	-	-	-	-	-	
107	Bronchopneumonia—Broncho-pneumonie.....	68	37	29	-	-	-	2	1	2	2	3	-	-	
108, 109	Pneumonia—Pneumonie.....	50	28	22	-	-	-	1	-	1	-	1	-	-	
115	Diseases of the buccal cavity and annexa and of the pharynx and tonsils (including adenoid vegetations)—Maladies de la cavité buccale, de ses annexes, du pharynx et des amygdales (y compris végétations adénoïdes).....	1	1	-	-	-	-	-	-	-	-	-	-	-	
116-118	Diseases of the stomach—Maladies de l'estomac.....	2	-	2	-	-	-	-	-	-	-	-	-	-	
119	Diarrhoea and enteritis—Diarrhée et entérite.....	76	39	37	-	-	2	1	-	-	1	-	3	-	
122	Hernia, intestinal obstruction—Hernie, obstruction intestinale.....	3	2	1	-	-	-	-	-	-	-	-	-	-	
130	Nephritis—Néphrite.....	-	-	-	-	-	-	-	-	-	-	-	-	-	
137	Malformations—Vices de conformation.....	41	20	21	4	6	4	6	1	1	1	3	1	-	
(a)	Congenital hydrocephalus—Hydrocéphale congénitale.....	7	3	4	-	-	-	1	-	-	-	-	-	-	
	(c) Congenital malformations of the heart—Vices de conformation intracardiaques.....	14	6	8	1	2	2	2	1	1	-	-	2	-	
	(b, d, e) Others under this title—Autres sous ce titre.....	20	11	9	3	3	2	3	1	-	1	1	1	1	
158	Congenital debility—Débilité congénitale.....	80	49	31	7	2	16	6	7	4	1	3	4	3	
159	Premature birth—Naissance prématurée.....	161	91	70	42	30	26	24	6	5	2	3	5	5	
160	Injury at birth—Conséquence de l'accouchement.....	46	22	24	4	12	15	9	3	2	-	1	-	-	
161	Other diseases peculiar to early infancy (under 3 months)—Autres maladies spéciales au premier âge (au-dessous de 3 mois).....	172	98	74	9	5	53	26	15	11	6	3	7	6	
	(a-e) Specified diseases—Maladies spécifiées.....	32	16	16	4	1	5	6	3	4	2	-	-	2	
	(f) No cause given, no doctor in attendance—Pas de cause donnée, absence de médecin.....	140	82	58	5	4	28	20	12	7	4	3	7	4	
173-175	Homicide.....	1	-	1	-	-	-	-	-	-	-	-	-	-	
176-198	Other external causes—Autres causes extérieures.....	9	4	5	-	-	-	1	1	-	-	-	-	-	
	Other specified causes—Autres causes spécifiées.....	10	4	6	-	-	1	-	-	-	-	-	-	-	
199, 200	Unspecified or ill-defined causes—Causes non spécifiées ou mal définies.....	69	37	32	2	-	1	-	-	-	-	-	-	-	

TABLEAU 48—Décès d'enfants (mort-nés exclus) de certaines causes spécifiées, dans leur première année d'âge, par sexe et âge au décès, 1938—*suite*

NOUVEAU-BRUNSWICK

Age au moment du décès																		No. liste int.					
1 month and under 2 months		2 months and under 3 months		3 months and under 4 months		4 months and under 5 months		5 months and under 6 months		6 months and under 7 months		7 months and under 8 months		8 months and under 9 months		9 months and under 10 months			10 months and under 11 months		11 months and under 12 months		
1 mois et moins de 2		2 mois et moins de 3		3 mois et moins de 4		4 mois et moins de 5		5 mois et moins de 6		6 mois et moins de 7		7 mois et moins de 8		8 mois et moins de 9		9 mois et moins de 10			10 mois et moins de 11		11 mois et moins de 12		
M.	F.	M.	F.	M.	F.	M.	F.	M.	F.	M.	F.	M.	F.	M.	F.	M.	F.		M.	F.	M.	F.	
50	38	34	36	37	25	25	19	14	15	19	13	13	14	6	11	9	6	17	7	11	10		
-	-	-	-	-	-	-	1	-	-	-	-	1	-	-	-	-	-	1	-	-	-	7	
-	-	-	-	-	-	-	-	1	-	-	-	-	-	-	-	-	-	-	-	-	-	8	
1	-	1	2	2	1	-	1	1	-	-	-	-	1	-	-	-	1	-	1	2	-	9	
-	-	1	-	3	1	-	-	-	2	1	-	-	1	-	-	-	-	-	-	-	-	10	
-	-	-	-	-	-	-	-	-	-	-	-	-	-	-	-	-	1	-	-	-	-	11	
-	-	-	1	-	-	-	-	-	-	-	-	-	-	-	-	-	-	-	-	-	-	13	
-	-	-	-	1	-	-	-	-	-	-	-	-	-	-	-	-	-	-	-	-	-	15	
-	-	-	-	-	-	-	-	-	-	-	-	-	-	-	-	-	-	-	-	-	-	16	
-	-	-	-	-	-	-	1	-	-	-	-	-	-	-	-	-	-	-	-	-	-	18	
-	-	-	-	-	-	-	-	-	-	1	-	1	-	-	-	-	-	-	-	-	1	23	
-	-	-	-	-	-	-	-	-	-	-	-	-	1	-	-	1	-	-	-	-	-	24	
-	-	-	-	-	-	-	-	-	-	-	-	-	1	-	-	-	-	-	-	-	1	25-32	
-	-	-	-	-	-	-	-	-	-	-	-	-	-	-	-	-	-	-	-	-	-	34	
-	-	-	-	-	-	-	-	-	-	-	-	-	-	-	-	-	-	-	-	-	-	36	
1	-	1	-	3	-	1	-	-	-	1	-	-	-	-	-	1	-	-	-	-	-	67	
1	-	-	-	-	-	-	1	-	-	1	-	-	-	-	-	-	-	-	-	-	-	79	
3	-	1	-	-	-	1	-	-	-	-	-	-	-	-	-	-	-	-	-	-	-	86	
-	-	-	-	1	-	1	2	-	-	-	-	-	-	-	-	-	-	-	-	-	-	89	
-	-	-	-	-	-	-	-	-	-	-	-	-	-	-	-	-	-	-	-	-	-	105a	
3	1	4	4	6	3	4	4	2	2	1	3	1	1	1	1	2	-	4	1	1	3	106	
4	3	4	7	4	2	1	-	2	3	4	1	1	2	1	1	3	-	1	1	1	1	107	
-	-	-	-	-	-	-	-	-	-	-	-	-	-	-	-	-	-	-	-	-	-	108, 109	
-	-	1	-	-	-	-	-	-	-	-	-	-	-	-	-	-	-	-	-	-	-	115	
-	-	-	-	-	-	-	1	-	-	-	-	-	-	-	-	-	-	-	-	-	-	1	116-118
5	6	4	1	4	5	5	5	4	5	5	3	2	2	-	1	1	1	3	-	5	2	119	
-	-	-	-	-	1	-	-	-	-	1	-	-	-	-	1	-	-	-	-	-	-	122	
1	1	2	2	1	-	2	-	-	-	-	1	1	1	-	2	-	-	-	-	-	-	130	
-	-	-	-	-	-	-	-	-	-	-	-	-	-	-	-	-	-	-	-	-	-	167	
1	-	-	1	-	-	1	-	-	-	-	1	1	-	-	1	-	-	-	-	-	-	157a	
-	1	-	1	-	-	-	-	-	-	-	-	-	1	-	-	-	-	-	-	-	-	157c	
-	-	2	-	1	-	1	-	-	-	-	-	-	-	-	1	-	-	-	-	-	-	157b, d, e	
6	3	3	5	2	1	1	1	2	-	-	-	-	-	1	-	1	-	-	-	-	1	158	
7	3	1	-	2	-	-	-	-	-	-	-	-	-	-	-	-	-	-	-	-	-	159	
-	-	-	-	-	-	-	-	-	-	-	-	-	-	-	-	-	-	-	-	-	-	160	
18	13	10	10	-	-	-	-	-	-	-	-	-	-	-	-	-	-	-	-	-	-	161	
2	3	-	-	-	-	-	-	-	-	-	-	-	-	-	-	-	-	-	-	-	-	161a-e	
16	10	10	10	-	-	-	-	-	-	-	-	-	-	-	-	-	-	-	-	-	-	161f	
-	-	-	1	-	-	-	-	-	-	-	-	-	-	-	-	-	-	-	-	-	-	173-175	
-	1	1	-	-	-	2	-	-	1	-	-	-	-	-	-	-	1	-	1	-	-	176-198	
-	3	-	-	-	1	-	1	-	-	-	-	-	-	-	-	-	-	3	1	-	-		
-	-	-	1	12	9	5	4	1	2	4	5	3	2	3	3	1	4	3	1	2	1	199, 200	

TABLE 48—Deaths of children (exclusive of stillbirths) from certain specified causes in first year of life, by sex and age at death, 1938—*continued*
QUEBEC

Int. list No.	Causes of death — Causes de décès	Age at death												
		Total under 1 year — Total moins de 1 an			Under 1 day — Moins d'un jour		1 day and under 1 week — Un jour et moins d'une semaine		1 week and under 2 weeks — 1 semaine et moins de 2		2 weeks and under 3 weeks — 2 semaines et moins de 3		3 weeks and under 1 month — 3 semaines et moins de 1 mois	
		Total	M.	F.	M.	F.	M.	F.	M.	F.	M.	F.	M.	F.
	All causes—Toutes causes	6,486	3,761	2,725	596	400	640	464	217	154	154	99	135	111
7	Measles—Rougeole.....	56	30	26	-	-	-	-	-	-	-	1	1	1
8	Scarlet fever—Scarlatine.....	7	4	3	-	-	-	-	-	-	-	-	-	-
9	Whooping-cough—Coqueluche.....	190	91	99	-	-	-	-	1	2	2	4	3	-
10	Diphtheria—Diphthérie.....	15	11	4	-	-	-	-	-	-	-	-	-	-
11	Influenza—Grippe.....	330	193	137	-	-	5	1	5	2	4	2	6	4
13	Dysentery—Dysenterie.....	18	8	10	-	-	-	-	-	1	-	-	1	-
15	Erysipelas—Erysipèle.....	3	1	2	-	-	-	-	-	-	-	-	-	1
16	Polio-myelitis and polio-encephalitis (acute)—Polio-myélite et polio-encéphalite (aiguë).....	2	1	1	-	-	-	-	-	-	-	-	-	-
18	Epidemic cerebrospinal meningitis—Meningite cérébrospinale épidémique.....	9	6	3	-	-	-	-	-	-	-	-	-	-
23	Tuberculosis of the respiratory system—Tuberculose de l'appareil respiratoire.....	18	10	8	-	-	-	-	2	-	1	-	-	-
24	Tuberculosis of the meninges and central nervous system—Tuberculose des méninges et du système nerveux central.....	31	17	14	-	-	-	-	-	-	-	-	-	-
25-32	Tuberculosis, other forms—Tuberculose, autres formes.....	6	4	2	-	-	-	-	-	-	-	-	-	-
34	Syphilis.....	64	35	29	-	1	3	3	1	-	2	3	1	1
36	Paralient infection, septicemia—Infection paralente, septicémie.....	5	2	3	-	-	-	-	-	-	-	-	-	-
67	Diseases of the thymus gland—Maladies du thymus.....	40	26	14	-	1	8	4	3	-	1	-	-	2
79	Simple meningitis—Meningite simple.....	71	35	36	-	-	1	4	4	1	-	-	1	-
86	Convulsions.....	35	24	11	2	-	5	1	2	1	2	-	-	-
89	Diseases of the ear and mastoid process—Affections de l'oreille et du sinus mastoïdien.....	147	79	68	-	-	1	-	-	-	-	1	1	1
105a	Croup.....	3	1	2	-	-	-	-	-	-	-	-	-	-
106	Bronchitis—Bronchite.....	16	12	4	-	-	1	-	-	1	-	1	-	-
107	Bronchopneumonia—Broncho-pneumonie.....	604	367	237	-	-	9	13	11	11	12	5	12	8
108, 109	Pneumonia—Pneumonie.....	168	93	75	-	-	6	2	4	1	3	4	-	1
115	Diseases of the buccal cavity and annexa and of the pharynx and tonsils (including adenoid vegetations)—Maladies de la cavité buccale, de ses annexes, du pharynx et des amygdales (y compris végétations adénoïdes).....	13	6	7	-	-	-	-	-	1	-	-	-	1
116-118	Diseases of the stomach—Maladies de l'estomac.....	32	15	17	-	-	-	1	3	1	-	-	1	1
119	Diarrhoea and enteritis—Diarrhée et entérite.....	979	573	406	-	-	5	8	9	9	15	5	18	12
122	Hernia, intestinal obstruction—Hernie, obstruction intestinale.....	17	11	6	-	-	-	-	-	-	-	3	-	-
130	Nephritis—Néphrite.....	10	8	2	-	-	-	2	-	-	-	-	-	-
157	Malformations—Vices de conformation.....	449	245	204	43	35	71	63	18	10	10	6	7	8
	(a) Congenital hydrocephalus—Hydrocéphalie congénitale.....	31	11	20	2	4	2	3	-	-	-	-	1	1
	(c) Congenital malformations of the heart—Vices de conformation intra-utérins du cœur.....	231	128	103	28	17	44	38	5	4	5	1	-	3
	(b, d, e) Others under this title—Autres sous ce titre.....	187	106	81	13	14	25	22	13	6	5	5	6	4
158	Congenital debility—Débilité congénitale.....	781	456	325	135	99	125	86	39	27	28	21	20	16
159	Premature birth—Naissance prématurée.....	1,108	655	453	207	120	224	158	68	62	43	27	30	30
160	Injury at birth—Conséquence de l'accouchement.....	400	250	150	147	93	79	47	10	6	4	2	1	-
161	Other diseases peculiar to early infancy (under 3 months)—Autres maladies spéciales au premier âge (au-dessous de 3 mois).....	495	288	207	46	43	74	69	26	18	23	12	24	14
	(a-e) Specified diseases—Maladies spécifiées.....	480	280	200	42	41	74	57	26	16	22	12	24	14
	(f) No cause given, no doctor in attendance—Pas de cause donnée, absence de médecin.....	15	8	7	4	2	-	2	-	-	1	-	-	-
173-175	Homicide.....	10	5	5	5	5	-	-	-	-	-	-	-	-
176-198	Other external causes—Autres causes extérieures.....	44	27	17	1	1	1	1	1	-	-	1	-	-
	Other specified causes—Autres causes spécifiées.....	285	154	131	7	1	18	12	10	3	4	3	6	7
199, 200	Unspecified or ill-defined causes—Causes non spécifiées ou mal définies.....	25	18	7	3	1	2	1	1	-	-	-	1	-

TABLEAU 48—Décès d'enfants (mort-nés exclus) de certaines causes spécifiées, dans leur première année d'âge, par sexe et âge au décès, 1938—*suite*
QUEBEC

Age au moment du décès																				N ^o liste int.		
1 month and under 2 months		2 months and under 3 months		3 months and under 4 months		4 months and under 5 months		5 months and under 6 months		6 months and under 7 months		7 months and under 8 months		8 months and under 9 months		9 months and under 10 months		10 months and under 11 months			11 months and under 12 months	
1 mois et moins de 2		2 mois et moins de 3		3 mois et moins de 4		4 mois et moins de 5		5 mois et moins de 6		6 mois et moins de 7		7 mois et moins de 8		8 mois et moins de 9		9 mois et moins de 10		10 mois et moins de 11			11 mois et moins de 12	
M.	F.	M.	F.	M.	F.	M.	F.	M.	F.	M.	F.	M.	F.	M.	F.	M.	F.	M.	F.		M.	F.
340	263	359	256	217	165	193	150	153	119	166	108	124	120	130	91	114	81	102	68	81	76	
-	1	1	1	1	-	-	1	1	1	1	1	2	4	6	3	6	5	8	2	3	5	7
-	-	-	-	-	-	-	-	-	-	-	-	-	-	-	-	-	-	-	-	2	1	8
11	14	18	9	5	16	8	10	9	6	6	8	7	4	6	10	6	4	8	5	1	7	9
3	-	1	1	1	1	1	1	1	1	1	1	1	1	1	1	1	1	1	1	2	-	10
20	15	27	23	13	14	21	11	8	11	21	12	12	12	12	7	15	10	12	5	12	8	11
1	-	-	-	2	1	-	1	-	-	-	-	-	-	1	2	-	-	-	-	-	2	13
1	1	-	-	-	-	-	-	-	-	-	-	-	-	-	-	-	-	-	-	-	-	15
-	-	-	-	-	-	1	-	-	-	-	-	-	-	-	-	-	-	-	1	-	-	16
-	-	-	-	1	-	1	1	1	-	1	1	-	1	-	-	1	-	-	-	1	-	18
-	-	1	-	-	1	-	3	1	-	2	1	-	1	-	-	1	1	1	-	1	1	23
2	-	1	-	2	2	1	-	2	3	2	2	-	2	2	2	1	1	3	-	1	2	24
1	-	-	-	1	-	1	-	1	-	2	-	-	-	1	-	-	-	-	-	-	-	25-32
8	7	9	7	2	4	1	1	2	-	1	-	1	1	1	-	-	1	1	-	2	-	34
-	-	-	-	1	-	1	-	-	-	-	-	1	-	1	-	1	-	-	-	1	-	36
3	-	5	1	2	1	1	1	1	-	-	-	2	-	-	-	-	1	1	-	1	-	67
3	4	2	4	5	7	1	2	3	-	4	5	4	3	1	1	3	2	1	2	2	1	79
2	1	2	1	1	1	1	-	2	2	2	-	1	2	-	-	1	-	-	1	1	1	86
4	5	16	17	7	7	11	5	6	5	5	4	7	7	5	6	9	4	4	5	3	1	89
-	1	-	-	-	-	-	-	-	-	-	-	-	-	-	-	-	-	-	-	-	-	105a
1	-	-	-	3	-	1	1	2	-	2	-	1	-	-	-	-	-	-	-	1	1	106
41	31	38	28	30	15	38	26	21	17	36	18	31	18	30	11	20	11	21	12	17	13	107
7	8	13	12	12	10	7	7	6	5	9	5	1	5	10	8	7	1	2	4	6	2	108, 109
-	-	2	1	-	-	1	-	-	-	2	1	-	2	-	1	-	-	1	-	-	-	115
2	3	3	5	-	-	2	-	-	2	1	-	-	2	-	1	1	-	2	-	-	1	116-118
83	43	80	52	77	48	54	53	57	42	47	29	36	28	39	20	23	26	20	17	10	14	119
5	-	-	-	1	2	2	-	-	-	-	-	2	-	-	-	1	-	-	1	-	-	122
1	1	-	-	2	-	1	-	1	-	1	-	1	-	-	-	-	-	-	1	-	-	130
24	16	24	16	15	7	5	6	12	12	4	4	4	4	4	4	3	2	2	2	3	3	167
1	-	1	2	-	-	1	1	1	3	1	2	-	1	-	-	1	1	-	1	-	1	157a
10	6	11	6	4	4	2	4	6	7	3	1	4	4	2	6	-	1	1	1	3	-	157c
13	12	12	7	9	3	2	1	5	3	-	1	-	1	-	2	-	2	1	-	-	2	157b,d,e
41	28	23	19	14	10	12	2	5	3	4	4	4	1	2	4	2	3	1	2	1	-	158
45	32	24	11	5	3	3	4	1	1	1	2	-	-	1	-	1	2	2	-	1	-	159
6	2	3	-	-	-	-	-	-	-	-	-	-	-	-	-	-	-	-	-	-	-	160
47	36	48	27	-	-	-	-	-	-	-	-	-	-	-	-	-	-	-	-	-	-	161
47	34	45	26	-	-	-	-	-	-	-	-	-	-	-	-	-	-	-	-	-	-	161a-e
-	2	3	1	-	-	-	-	-	-	-	-	-	-	-	-	-	-	-	-	-	-	161f
-	-	-	-	-	-	-	-	-	-	-	-	-	-	-	-	-	-	-	-	-	-	173-175
2	4	7	3	2	-	3	1	2	1	-	-	2	1	2	-	2	2	1	1	1	1	176-198
15	8	11	17	15	12	13	12	10	7	6	8	6	15	8	7	9	3	8	5	8	11	
1	-	-	2	1	-	3	1	-	-	4	-	1	-	1	-	-	1	-	1	-	-	199, 200

TABLE 48—Deaths of children (exclusive of stillbirths) from certain specified causes in first year of life, by sex and age at death, 1938—*continued*

ONTARIO

Int. list No.	Causes of death Causes de décès	Age at death												
		Total under 1 year Total moins de 1 an			Under 1 day Moins d'un jour		1 day and under 1 week Un jour et moins d'une semaine		1 week and under 2 weeks 1 semaine et moins de 2		2 weeks and under 3 weeks 2 semaines et moins de 3		3 weeks and under 1 month 3 semaines et moins de 1 mois	
		Total	M.	F.	M.	F.	M.	F.	M.	F.	M.	F.	M.	F.
	All causes—Toutes causes	3,245	1,850	1,395	488	343	396	385	82	64	63	65	43	38
7	Measles—Rougeole.....	4	3	1	-	-	-	-	-	-	-	-	-	-
8	Scarlet fever—Scarlatine.....	1	1	-	-	-	-	-	-	-	-	-	-	-
9	Whooping-cough—Coqueluche.....	60	27	33	-	-	-	-	-	-	-	1	1	-
10	Diphtheria—Diphthérie.....	-	-	-	-	-	-	-	-	-	-	-	-	-
11	Influenza—Grippe.....	65	36	29	-	-	-	1	1	-	1	2	1	1
13	Dysentery—Dysenterie.....	7	4	3	-	-	-	-	-	-	-	1	-	-
15	Erysipelas—Erysipèle.....	5	3	2	-	-	-	-	-	-	-	-	1	-
16	Poliomyelitis and poliоencephalitis (acute)—Poliomyélite et poliоencephalite (aiguë).....	-	-	-	-	-	-	-	-	-	-	-	-	-
18	Epidemic cerebrospinal meningitis—Méningite cérébrospinale épidémique.....	5	1	4	-	-	-	-	-	-	-	-	-	1
23	Tuberculosis of the respiratory system—Tuberculose de l'appareil respiratoire.....	4	3	1	-	-	-	-	-	-	-	-	-	-
24	Tuberculosis of the meninges and central nervous system—Tuberculose des méninges et du système nerveux central.....	7	4	3	-	-	-	-	-	-	-	-	-	-
25-32	Tuberculosis, other forms—Tuberculose, autres formes.....	6	3	3	-	-	1	-	-	-	-	-	-	-
34	Syphilis.....	17	9	8	-	-	2	4	1	1	-	1	2	-
36	Purulent infection, septicaemia—Infection purulente, septicémie.....	2	2	-	-	-	-	-	-	-	-	-	-	-
67	Diseases of the thymus gland—Maladies du thymus.....	38	20	18	1	-	2	5	1	-	1	1	1	-
79	Simple meningitis—Méningite simple.....	14	8	6	-	-	-	-	-	-	-	1	1	1
86	Convulsions.....	26	16	10	1	-	4	2	-	1	1	-	-	-
89	Diseases of the ear and mastoid process—Affections de l'oreille et du sinus mastoïdien.....	24	12	12	-	-	-	-	-	-	-	-	1	-
105a	Croup.....	3	3	-	-	-	-	-	-	-	1	-	-	-
106	Bronchitis—Bronchite.....	13	8	5	-	-	-	-	-	-	-	-	-	-
107	Bronchopneumonia—Broncho-pneumonie.....	272	150	122	-	-	6	5	1	4	1	4	2	5
108, 109	Pneumonia—Pneumonie.....	107	71	36	-	-	2	2	2	-	2	1	2	-
115	Diseases of the buccal cavity and annex and of the pharynx and tonsils (including adenoid vegetations)—Maladies de la cavité buccale, de ses annexes, du pharynx et des amygdales (y compris végétations adénoïdes).....	8	6	2	-	-	-	-	-	-	-	-	-	-
116-118	Diseases of the stomach—Maladies de l'estomac.....	9	6	3	-	-	-	1	1	-	-	-	1	-
119	Diarrhoea and enteritis—Diarrhée et entérite.....	285	159	126	-	-	1	2	2	3	5	6	4	4
122	Hernia, intestinal obstruction—Hernie, obstruction intestinale.....	21	16	5	-	-	-	-	-	-	-	-	-	-
130	Nephritis—Néphrite.....	2	2	-	-	-	-	-	-	-	-	-	-	1
137	Malformations—Vices de conformation.....	446	222	224	28	41	87	51	19	23	13	13	9	11
	(a) Congenital hydrocephalus—Hydrocéphalie congénitale.....	40	22	18	6	7	1	2	1	1	-	-	4	-
	(c) Congenital malformations of the heart—Vices de conformation intra utérins du cœur.....	168	80	88	7	14	28	21	5	10	4	2	2	3
	(b, d, e) Others under this title—Autres sous ce titre.....	238	120	118	15	20	38	28	13	12	9	11	3	8
158	Congenital debility—Débilité congénitale.....	111	65	46	20	14	15	5	2	1	1	1	3	3
159	Premature birth—Naissance prématurée.....	1,010	582	428	311	209	157	133	33	16	25	26	9	8
160	Injury at birth—Conséquence de l'accouchement.....	289	187	102	88	42	74	48	6	6	3	2	2	-
161	Other diseases peculiar to early infancy (under 3 months)—Autres maladies spéciales au premier âge (au-dessous de 3 mois).....	215	121	94	32	32	59	48	10	6	6	5	1	3
	(a-e) Specified diseases—Maladies spécifiées.....	210	118	92	31	31	59	42	9	6	6	5	1	3
	(f) No cause given, no doctor in attendance—Pas de cause donnée, absence de médecin.....	5	3	2	1	1	-	1	1	-	-	-	-	-
173-175	Homicide.....	6	4	2	4	1	-	-	-	-	-	-	-	-
176-198	Other external causes—Autres causes extérieures.....	58	40	18	-	-	1	-	-	-	-	-	-	-
	Other specified causes—Autres causes spécifiées.....	97	55	42	1	3	5	3	3	3	2	-	2	-
199, 200	Unspecified or ill-defined causes—Causes non spécifiées ou mal définies.....	8	3	5	2	1	-	-	-	-	1	-	-	-

TABLEAU 48—Décès d'enfants (mort-nés exclus) de certaines causes spécifiées, dans leur première année d'âge, par sexe et âge au décès, 1938—*suite*

ONTARIO

Age au moment du décès																										No liste int.
1 month and under 2 months		2 months and under 3 months		3 months and under 4 months		4 months and under 5 months		5 months and under 6 months		6 months and under 7 months		7 months and under 8 months		8 months and under 9 months		9 months and under 10 months		10 months and under 11 months		11 months and under 12 months						
1 mois et moins de 2		2 mois et moins de 3		3 mois et moins de 4		4 mois et moins de 5		5 mois et moins de 6		6 mois et moins de 7		7 mois et moins de 8		8 mois et moins de 9		9 mois et moins de 10		10 mois et moins de 11		11 mois et moins de 12						
M.	F.	M.	F.	M.	F.	M.	F.	M.	F.	M.	F.	M.	F.	M.	F.	M.	F.	M.	F.	M.	F.	M.	F.			
142	99	134	88	92	89	79	45	71	53	65	34	49	32	47	46	42	36	30	30	36	36					
1	-	-	-	-	-	-	-	-	-	1	-	-	-	1	-	1	-	-	-	1	-	-	-	7		
2	6	4	3	4	5	2	6	3	3	2	1	2	1	2	3	1	1	3	1	1	1	2	8			
-	2	4	2	5	3	4	4	5	2	3	4	4	1	4	3	4	1	-	-	1	-	-	10			
-	2	-	-	1	1	-	-	-	-	1	-	2	-	-	1	-	-	-	-	-	-	-	11			
-	-	-	-	-	-	-	-	-	-	-	-	-	-	-	-	-	-	-	-	-	1	-	13			
-	-	-	-	-	-	-	-	-	-	-	-	-	-	-	-	-	-	-	-	-	-	-	15			
-	-	-	-	-	-	-	-	-	-	-	-	-	-	-	-	-	-	-	-	-	-	-	16			
-	-	-	2	-	1	-	-	-	-	-	-	-	-	-	-	-	-	-	1	-	-	-	18			
-	-	-	1	-	-	-	-	-	-	-	-	-	-	-	-	2	-	-	-	1	-	-	23			
-	-	-	1	-	1	-	-	1	1	-	-	1	-	-	-	-	-	2	-	-	-	-	24			
2	2	-	-	1	1	-	-	2	-	-	-	-	-	-	-	1	-	-	-	-	1	-	25-32			
-	-	-	-	1	-	-	-	1	-	-	-	-	-	-	-	-	-	-	-	-	-	-	34			
4	2	2	2	2	3	2	-	1	1	1	2	-	-	2	-	-	1	-	1	-	-	-	36			
1	2	2	2	1	2	1	-	-	-	1	-	1	-	-	-	-	-	-	-	-	-	-	67			
4	2	1	-	1	3	-	1	-	-	-	-	-	-	2	1	2	-	-	-	-	-	-	79			
1	1	-	1	2	2	1	-	3	1	2	2	1	1	1	1	-	1	-	1	-	1	-	89			
1	-	3	2	1	-	-	-	1	-	1	-	-	1	1	-	-	1	-	1	-	2	-	105a			
21	13	20	17	12	11	19	9	15	8	15	7	11	4	7	12	5	4	6	11	9	8	-	106			
7	3	10	4	11	6	7	1	6	1	5	4	3	1	5	2	4	5	-	3	5	3	-	107			
-	1	1	-	1	-	-	1	1	-	1	-	-	-	1	-	1	-	1	-	-	-	-	108, 109			
2	-	-	-	2	1	-	-	-	-	-	-	-	-	-	-	-	-	-	-	1	-	-	115			
19	10	18	14	26	20	11	10	16	11	18	9	9	5	9	12	12	8	6	6	3	7	-	116-118			
-	-	-	-	3	-	1	-	3	1	5	2	-	-	1	1	-	1	-	3	-	-	-	119			
31	17	16	18	5	11	8	4	5	10	4	1	4	11	4	2	1	6	4	5	4	2	-	122			
-	1	1	-	1	1	-	-	1	2	1	-	1	1	1	1	1	1	2	-	1	1	-	130			
12	4	5	10	1	7	5	2	3	4	2	-	2	6	2	-	-	2	1	2	1	1	-	137			
19	12	10	8	3	3	3	2	1	4	1	1	1	4	1	1	-	3	1	1	2	-	-	157b,d,e			
4	4	11	6	2	5	3	2	-	3	-	-	-	2	1	-	2	-	-	-	1	-	-	158			
25	17	9	6	7	6	3	3	1	3	1	-	-	-	1	-	-	-	-	-	1	-	-	159			
2	2	7	-	2	-	1	-	-	2	-	-	1	-	1	-	-	-	-	-	-	-	-	160			
8	4	6	1	-	-	-	-	-	-	-	-	-	-	-	-	-	-	-	-	-	-	-	161			
8	4	4	1	-	-	-	-	-	-	-	-	-	-	-	-	-	-	-	-	-	-	-	161a-e			
-	-	1	-	-	-	-	-	-	-	-	-	-	-	-	-	-	-	-	-	-	-	-	161f			
-	-	-	-	-	-	-	-	-	-	-	-	-	-	-	-	-	-	-	-	1	-	-	173-175			
3	9	10	3	5	1	6	1	6	-	1	1	1	1	1	-	1	2	3	-	2	-	-	176-193			
4	2	11	3	2	6	4	3	4	3	3	-	1	3	4	4	4	5	4	1	1	3	-	199, 200			

TABLEAU 48—Décès d'enfants (mort-nés exclus) de certaines causes spécifiées, dans leur première année d'âge, par sexe et âge au décès, 1938—*suite*

MANITOBA

Age au moment du décès														No. liste int.								
1 month and under 2 months		2 months and under 3 months		3 months and under 4 months		4 months and under 5 months		5 months and under 6 months		6 months and under 7 months		7 months and under 8 months			8 months and under 9 months		9 months and under 10 months		10 months and under 11 months		11 months and under 12 months	
1 mois et moins de 2		2 mois et moins de 3		3 mois et moins de 4		4 mois et moins de 5		5 mois et moins de 6		6 mois et moins de 7		7 mois et moins de 8			8 mois et moins de 9		9 mois et moins de 10		10 mois et moins de 11		11 mois et moins de 12	
M.	F.	M.	F.	M.	F.	M.	F.	M.	F.	M.	F.	M.	F.	M.	F.	M.	F.	M.	F.	M.	F.	
44	37	34	29	26	21	24	24	18	20	13	14	15	7	9	9	7	6	5	8	4	7	
-	-	-	-	-	-	-	-	-	-	-	-	-	-	-	-	-	-	-	-	-	-	7
-	-	-	-	-	-	-	-	-	-	-	-	-	-	-	-	-	-	-	-	-	-	8
1	3	1	1	-	-	2	-	1	1	-	3	2	-	-	-	-	-	-	-	1	-	9
-	-	-	1	-	-	-	-	-	-	-	-	-	-	-	-	-	-	-	-	-	-	10
3	3	1	2	3	-	-	2	1	-	3	1	1	-	1	-	1	-	-	-	-	-	11
-	-	-	-	-	-	-	-	-	-	-	-	-	-	-	-	-	-	-	-	-	-	13
1	-	-	1	-	1	-	-	-	-	-	-	-	-	-	-	-	-	-	-	-	-	15
-	-	-	-	-	-	-	-	-	-	-	-	-	-	-	-	-	-	-	-	-	-	16
-	-	-	-	-	-	-	-	-	1	-	-	-	1	-	-	-	1	-	-	-	-	18
-	2	-	-	1	-	-	-	-	-	-	1	-	-	-	-	1	1	-	-	-	-	23
-	1	-	-	-	1	-	-	-	-	-	1	1	-	-	-	-	-	-	-	-	1	24
-	2	-	-	-	-	-	1	-	-	-	-	-	-	-	-	-	1	-	-	-	-	25-32
-	-	-	-	-	-	-	-	-	-	-	-	-	-	-	-	-	-	1	-	-	-	34
-	-	-	-	-	1	-	-	-	-	-	-	-	-	-	-	-	-	-	-	1	-	36
-	1	-	1	-	1	-	-	-	-	-	1	-	-	-	-	-	-	-	-	-	-	67
1	1	-	1	-	-	-	1	-	-	1	-	2	-	1	-	-	-	1	1	-	-	79
-	-	-	-	-	-	-	-	-	-	-	-	-	-	-	-	-	-	-	-	-	-	86
1	-	-	-	-	-	-	-	-	2	-	-	-	-	-	-	1	-	-	-	-	-	89
-	-	-	-	1	-	1	-	-	-	-	1	1	-	-	-	-	-	-	-	-	-	105a
-	-	-	-	-	-	-	-	-	-	-	-	-	-	-	-	-	-	-	-	-	-	106
7	3	3	4	6	2	4	7	4	2	3	1	2	2	2	2	3	-	-	-	-	3	107
3	4	3	-	3	4	3	2	4	-	-	-	2	1	1	2	1	-	-	-	2	-	108, 109
-	-	-	-	-	-	-	-	-	-	-	-	-	-	1	-	-	-	-	-	-	-	115
3	-	-	2	-	-	-	-	-	-	-	-	-	1	-	-	1	-	-	-	-	-	116-118
1	1	-	1	-	1	-	1	-	-	-	-	-	-	-	-	1	-	-	1	-	-	119
13	13	12	7	6	4	9	7	3	9	3	2	4	-	6	2	1	-	-	1	1	-	122
-	-	-	-	-	-	-	1	2	1	-	1	-	-	-	-	-	-	1	-	-	-	130
4	2	1	3	1	2	2	1	2	1	1	1	-	-	-	2	-	-	1	-	-	-	157
-	-	-	-	-	1	1	-	-	1	-	1	-	-	-	-	-	-	-	1	-	-	157a
1	-	-	-	-	-	-	-	1	-	-	-	-	-	-	1	-	-	-	-	-	-	157c
3	2	1	3	1	1	1	1	1	-	1	-	-	-	-	1	-	-	-	-	-	-	157b,d,e
2	-	2	1	-	-	1	-	-	-	1	-	-	-	-	-	-	-	-	-	-	-	158
3	-	5	4	-	-	1	1	-	-	1	-	-	-	-	-	-	-	-	-	-	-	159
-	-	-	-	1	1	-	-	-	-	-	-	-	-	-	-	-	-	-	-	-	-	160
1	-	1	2	-	-	-	-	-	-	-	-	-	-	-	-	-	-	-	-	-	-	161
1	-	1	2	-	-	-	-	-	-	-	-	-	-	-	-	-	-	-	-	-	-	161a-e
-	-	-	-	-	-	-	-	-	-	-	-	-	-	-	-	-	-	-	-	-	-	161f
-	-	-	-	-	-	-	-	-	-	-	-	-	-	-	-	-	-	-	-	-	-	173-175
-	2	2	-	1	-	-	-	1	-	-	-	-	-	-	-	1	-	-	-	1	-	176-198
-	-	2	-	3	2	2	-	1	1	-	-	1	-	1	1	-	1	-	2	1	-	199, 200

TABLE 48—Deaths of children (exclusive of stillbirths) from certain specified causes in first year of life, by sex and age at death, 1938—*continued*

SASKATCHEWAN

Int. list No.	Causes of death Causes de décès	Total under 1 year Total moins de 1 an		Age at death											
				Under 1 day Moins d'un jour		1 day and under 1 week Un jour et moins d'une semaine		1 week and under 2 weeks 1 semaine et moins de 2		2 weeks and under 3 weeks 2 semaines et moins de 3		3 weeks and under 1 month 3 semaines et moins de 1 mois			
				M.	F.	M.	F.	M.	F.	M.	F.	M.	F.	M.	F.
				Total	M.	F.	M.	F.	M.	F.	M.	F.	M.	F.	M.
	All causes—Toutes causes	841	541	400	93	68	124	74	38	32	17	11	14	13	
7	Measles—Rougeole	7	5	2	-	-	-	-	-	-	-	-	-	-	
8	Scarlet fever—Scarlatine	3	3	-	-	-	-	-	-	-	-	-	1	-	
9	Whooping-cough—Coqueluche	11	4	7	-	-	-	-	-	-	-	-	-	-	
10	Diphtheria—Diphthérie	1	1	-	-	-	-	-	-	-	-	-	-	-	
11	Influenza—Grippe	28	13	15	-	-	-	-	-	-	1	1	1	1	
13	Dysentery—Dysenterie	4	2	2	-	-	-	-	-	-	-	-	-	-	
15	Erysipelas—Erysipèle	2	1	1	-	-	-	-	-	-	1	-	-	-	
16	Poliomyelitis and polioencephalitis (acute)—Poliomyélite et polioencéphalite (aigüe)	2	1	1	-	-	-	-	-	-	-	-	-	-	
18	Epidemic cerebrospinal meningitis—Meningite cérébrospinale épidémique	-	-	-	-	-	-	-	-	-	-	-	-	-	
23	Tuberculosis of the respiratory system—Tuberculose de l'appareil respiratoire	8	3	5	-	-	-	-	-	-	-	-	-	-	
24	Tuberculosis of the meninges and central nervous system—Tuberculose des méninges et du système nerveux central	2	1	1	-	-	-	-	-	-	-	-	-	1	
25-32	Tuberculosis, other forms—Tuberculose, autres formes	1	1	-	-	-	-	-	-	-	-	-	-	-	
34	Syphilis	1	-	1	-	-	-	-	-	-	-	-	-	-	
36	Purulent infection, septicaemia—Infection purulente, septicémie	1	1	-	-	-	-	-	-	-	-	-	-	-	
67	Diseases of the thymus gland—Maladies du thymus	6	4	2	-	-	-	2	-	-	-	-	-	-	
79	Simple meningitis—Meningite simple	8	6	2	-	-	-	-	-	-	1	-	-	-	
86	Convulsions	12	6	6	-	-	1	1	-	1	-	-	-	-	
89	Diseases of the ear and mastoid process—Affections de l'oreille et du sinus mastoïdien	4	3	1	-	-	-	-	-	-	-	-	-	-	
105a	Croup	-	-	-	-	-	-	-	-	-	-	-	-	-	
106	Bronchitis—Bronchite	10	5	5	-	-	-	-	-	-	1	-	-	-	
107	Bronchopneumonia—Broncho-pneumonie	67	39	28	-	-	1	1	1	1	-	-	3	3	
108, 109	Pneumonia—Pneumonie	58	32	26	-	1	2	-	1	-	-	-	1	-	
115	Diseases of the buccal cavity and annexa and of the pharynx and tonsils (including adenoid vegetations)—Maladies de la cavité buccale, de ses annexes, du pharynx et des amygdales (y compris végétations adénoïdes)	4	-	4	-	-	-	-	-	-	-	1	-	-	
116-118	Diseases of the stomach—Maladies de l'estomac	12	5	7	-	-	-	-	-	2	-	-	-	2	
119	Diarrhoea and enteritis—Diarrhée et enterite	120	69	51	-	-	-	1	4	1	4	1	2	3	
122	Hernia, intestinal obstruction—Hernie, obstruction intestinale	7	6	1	-	-	-	-	-	-	-	-	-	-	
130	Nephritis—Néphrite	2	1	1	-	-	-	-	-	-	-	-	-	-	
157	Malformations—Vices de conformation	76	44	32	6	6	10	7	8	5	4	1	1	1	
	(a) Congenital hydrocephalus—Hydrocéphalie congénitale	6	3	3	-	-	-	1	1	-	-	-	-	-	
	(c) Congenital malformations of the heart—Vices de conformation intra-utérins du cœur	31	20	11	1	4	9	3	1	-	2	1	-	-	
	(b, d, e) Others under this title—Autres sous ce titre	39	21	18	5	2	1	3	3	5	2	-	1	1	
158	Congenital debility—Débilité congénitale	44	21	23	3	5	8	7	2	1	-	1	-	-	
159	Premature birth—Naissance prématurée	248	141	107	58	44	54	32	14	13	4	4	2	1	
160	Injury at birth—Conséquence de l'accouchement	75	52	23	15	8	30	11	2	2	-	-	1	-	
161	Other diseases peculiar to early infancy (under 3 months)—Autres maladies spéciales au premier âge (au-dessous de 3 mois)	65	41	24	9	2	17	11	9	6	2	1	-	-	
	(a-e) Specified diseases—Maladies spécifiées	62	39	23	9	1	16	11	9	6	2	1	-	-	
	(f) No cause given, no doctor in attendance—Pas de cause donnée, absence de médecin	3	2	1	-	1	1	-	-	-	-	-	-	-	
173-175	Homicide	3	2	1	-	2	1	-	-	-	-	-	-	-	
176-198	Other external causes—Autres causes extérieures	14	11	3	-	-	-	-	-	-	-	-	1	-	
	Other specified causes—Autres causes spécifiées	29	14	15	-	-	1	-	-	-	-	1	1	-	
199, 200	Unspecified or ill-defined causes—Causes non spécifiées ou mal définies	6	3	3	-	1	-	1	-	-	-	-	-	1	

TABLEAU 48—Décès d'enfants (mort-nés exclus) de certaines causes spécifiées, dans leur première année d'âge, par sexe et âge au décès, 1938—*suite*
SASKATCHEWAN

Age au moment du décès																				No. liste int.		
1 month and under 2 months		2 months and under 3 months		3 months and under 4 months		4 months and under 5 months		5 months and under 6 months		6 months and under 7 months		7 months and under 8 months		8 months and under 9 months		9 months and under 10 months		10 months and under 11 months			11 months and under 12 months	
1 mois et moins de 2	2 mois et moins de 3	3 mois et moins de 4	4 mois et moins de 5	5 mois et moins de 6	6 mois et moins de 7	7 mois et moins de 8	8 mois et moins de 9	9 mois et moins de 10	10 mois et moins de 11	11 mois et moins de 12	M.	F.	M.	F.	M.	F.	M.	F.	M.		F.	M.
45	35	41	30	36	18	33	16	32	24	20	14	12	20	13	9	9	11	9	6	5	8	
-	-	1	-	-	-	1	-	1	1	-	-	-	-	1	1	-	-	1	-	-	-	7
-	-	1	-	-	-	-	-	-	-	1	-	-	-	-	-	-	-	-	-	-	-	8
2	2	1	2	1	-	-	1	-	1	-	-	-	1	-	-	-	-	-	-	-	-	9
-	-	-	-	-	-	-	-	1	-	-	-	-	-	-	-	-	-	-	-	-	-	10
1	-	3	4	2	2	1	1	2	-	2	2	-	-	-	-	1	1	-	-	-	-	11
-	-	-	-	-	-	-	-	-	-	1	1	-	-	1	1	-	-	-	-	-	-	13
-	-	-	-	-	-	-	-	-	-	-	-	-	1	-	-	-	-	-	-	-	-	15
-	-	-	-	-	-	-	-	-	1	-	-	-	-	-	-	-	-	-	1	-	-	16
-	-	-	-	-	-	-	-	-	-	-	-	-	-	-	-	-	-	-	-	-	-	18
1	-	-	2	-	-	-	2	-	1	-	-	-	-	1	-	-	-	-	-	1	-	23
-	-	-	-	-	-	-	-	-	-	1	-	-	-	-	-	-	-	-	-	-	-	24
-	-	1	-	-	-	-	-	-	-	-	-	-	-	-	-	-	-	-	-	-	-	25-32
-	-	-	1	-	-	-	-	-	-	-	-	-	-	-	-	-	-	-	-	-	-	34
-	-	-	-	1	-	-	-	-	-	-	-	-	-	-	-	-	-	-	-	-	-	36
2	-	-	-	1	-	1	-	-	-	-	-	-	-	-	-	-	-	-	-	-	-	67
1	-	-	-	-	-	1	1	2	-	-	1	-	-	-	-	-	-	-	-	-	1	79
1	1	1	-	2	-	1	1	1	1	1	-	-	-	-	1	-	-	-	-	-	-	86
-	-	-	-	-	1	-	-	-	-	1	-	-	1	-	-	-	-	1	-	-	-	89
1	2	1	1	-	-	-	-	-	-	-	-	-	-	-	-	-	-	-	-	-	-	105a
4	1	3	6	5	2	4	2	5	2	3	1	2	3	3	2	2	1	2	3	1	-	106
2	2	5	8	3	1	10	-	4	5	1	3	1	1	1	-	1	3	-	2	-	-	107
-	-	-	-	-	-	-	-	-	-	-	-	-	-	-	-	-	-	-	-	-	-	108, 109
-	-	-	1	-	-	-	-	-	-	-	-	-	2	-	-	-	-	-	-	-	-	115
2	2	2	-	1	-	-	-	-	-	-	1	-	-	-	-	-	-	-	-	-	-	116-118
9	9	12	5	6	2	8	7	6	6	4	4	5	6	5	2	2	2	-	-	2	2	119
-	-	-	-	1	1	2	-	2	-	-	-	-	-	-	-	1	-	-	-	-	-	122
7	5	5	4	2	1	5	5	1	-	1	-	-	-	-	1	-	1	2	1	-	-	130
-	-	-	-	-	-	-	2	1	-	-	-	-	-	-	-	-	-	1	-	-	-	157
-	-	-	-	-	-	-	-	-	-	-	-	-	-	-	-	-	-	1	-	-	-	157a
1	-	-	4	1	1	-	-	-	-	-	-	-	-	1	-	-	1	1	-	-	-	157c
6	3	2	2	-	1	-	-	-	-	1	-	-	-	-	-	-	1	-	-	-	-	157b,d,e
2	3	2	2	3	2	-	-	1	1	-	1	-	-	-	-	-	-	-	-	-	-	158
2	4	3	4	1	2	-	-	3	1	-	-	-	1	-	-	-	1	-	-	-	-	159
2	-	-	-	-	-	-	-	-	1	-	-	-	1	-	-	-	-	2	-	-	-	160
5	5	1	1	-	-	-	-	-	-	-	-	-	-	-	-	-	-	-	-	-	-	161
3	3	-	1	-	-	-	-	-	-	-	-	-	-	-	-	-	-	-	-	-	-	161a-e
-	-	1	-	-	-	-	-	-	-	-	-	-	-	-	-	-	-	-	-	-	-	161f
-	-	-	-	-	-	-	-	-	-	-	-	-	-	-	-	-	-	-	-	-	-	173-175
1	-	1	-	3	1	2	1	1	-	1	-	1	1	-	-	-	-	-	-	-	-	170-198
1	3	2	-	1	1	1	-	-	2	2	-	2	3	1	-	2	2	-	-	-	-	3
1	-	-	-	1	-	-	-	-	-	1	-	-	-	-	-	-	-	-	-	-	-	190, 200

TABLEAU 48—Décès d'enfants (mort-nés exclus) de certaines causes spécifiées, dans leur première année d'âge, par sexe et âge au décès, 1938—*suite*

ALBERTA

Age au moment du décès																		No. liste int.				
1 month and under 2 months		2 months and under 3 months		3 months and under 4 months		4 months and under 5 months		5 months and under 6 months		6 months and under 7 months		7 months and under 8 months		8 months and under 9 months		9 months and under 10 months			10 months and under 11 months		11 months and under 12 months	
1 mois et moins de 2		2 mois et moins de 3		3 mois et moins de 4		4 mois et moins de 5		5 mois et moins de 6		6 mois et moins de 7		7 mois et moins de 8		8 mois et moins de 9		9 mois et moins de 10			10 mois et moins de 11		11 mois et moins de 12	
M.	F.	M.	F.	M.	F.	M.	F.	M.	F.	M.	F.	M.	F.	M.	F.	M.	F.		M.	F.	M.	F.
49	25	24	24	37	18	22	25	12	5	14	15	17	14	13	13	16	9	9	10	9	6	
1	-	-	-	2	-	-	-	1	-	1	-	-	1	-	1	1	-	-	1	2	1	7
1	-	3	2	1	1	-	2	-	-	-	1	-	1	-	1	-	-	-	-	-	-	8
3	2	1	1	3	-	2	4	2	1	1	-	-	1	2	1	-	-	1	-	-	1	9
-	-	-	-	-	-	-	-	-	-	-	-	1	-	-	-	-	1	-	1	-	-	10
-	-	-	-	-	-	-	-	-	-	-	-	-	1	-	-	-	-	-	-	-	-	11
-	-	-	-	-	-	-	-	-	-	-	-	-	-	1	-	-	-	-	-	-	-	12
-	-	-	-	-	-	-	-	-	-	-	-	-	-	-	-	-	-	-	-	-	-	13
-	-	-	-	-	-	-	-	-	-	-	-	-	-	-	-	-	-	-	-	-	-	14
-	-	-	-	-	-	-	-	-	-	-	-	1	-	-	-	-	-	-	-	-	-	15
-	-	-	-	-	-	-	-	-	-	-	-	-	-	-	-	-	-	-	-	-	-	16
-	-	-	-	-	-	-	-	-	-	-	-	1	-	-	-	-	-	-	-	-	-	17
1	-	-	-	1	1	1	-	-	-	1	-	1	1	1	-	1	-	-	-	1	-	18
-	-	-	-	1	-	1	-	-	-	-	-	-	-	-	-	-	-	-	-	-	-	19
-	1	-	-	-	-	-	-	-	-	-	-	-	-	-	-	-	-	-	-	-	-	20
-	-	-	-	-	-	-	-	-	-	-	-	-	-	-	-	-	-	-	-	-	-	21
-	1	-	-	-	-	-	-	-	-	-	-	-	-	-	-	-	-	-	-	-	-	22
-	-	-	-	-	-	-	-	-	-	-	-	-	-	-	-	-	-	-	-	-	-	23
-	-	-	-	-	-	-	-	-	-	-	-	-	-	-	-	-	-	-	-	-	-	24
-	1	-	-	-	-	-	-	-	-	-	-	-	-	-	-	-	-	-	-	-	-	25-32
-	-	-	-	-	-	-	-	-	-	-	-	-	-	-	-	-	-	-	-	-	-	33
-	-	-	-	-	-	-	-	-	-	-	-	-	-	-	-	-	-	-	-	-	-	34
-	-	-	-	-	-	-	-	-	-	-	-	-	-	-	-	-	-	-	-	-	-	35
-	2	-	-	-	-	-	1	-	-	-	-	-	-	-	1	-	-	-	-	-	-	36
-	1	2	-	-	1	1	2	-	-	1	-	1	-	1	-	-	-	-	-	-	-	67
1	2	-	-	1	-	1	2	-	-	-	-	1	-	-	1	-	-	-	-	-	-	79
-	-	-	-	-	-	-	-	-	-	-	-	-	-	-	-	-	-	-	-	-	-	86
1	-	-	-	-	-	1	-	-	-	-	-	1	-	1	-	-	-	-	-	-	-	89
1	-	-	-	-	-	-	-	-	-	-	-	-	-	-	-	-	-	-	-	-	-	105a
9	5	3	4	4	4	5	6	3	-	4	5	3	-	1	4	6	1	1	3	4	-	106
2	2	6	3	6	5	2	-	1	2	2	4	1	2	2	-	2	1	1	-	-	-	107
-	-	-	-	-	-	1	-	-	-	-	-	-	-	1	-	-	-	-	-	-	-	108, 109
-	-	-	-	-	-	1	-	-	-	-	-	-	-	1	-	-	-	-	-	-	-	115
-	-	-	-	1	-	-	1	-	-	-	-	-	-	1	-	1	-	-	-	-	-	116-118
8	3	4	1	8	4	4	4	5	1	3	4	2	3	2	1	1	3	2	3	2	1	119
-	-	-	-	1	-	-	-	-	-	-	1	1	-	-	-	-	-	-	-	-	1	122
5	1	3	5	-	-	1	-	-	-	-	-	-	-	-	-	1	1	1	-	-	-	130
1	-	1	1	-	-	-	-	-	-	-	-	-	-	-	-	1	1	1	-	-	-	157
1	1	1	1	-	-	-	-	-	-	-	-	-	-	-	-	-	-	-	-	-	-	157a
1	1	1	1	-	-	-	-	-	-	-	-	-	-	-	-	-	-	-	-	-	-	157c
3	-	1	3	-	-	-	1	-	-	-	-	-	2	-	-	-	-	1	-	-	-	157b,d,e
6	3	1	1	2	-	-	1	-	-	-	-	-	-	-	-	-	-	-	-	-	-	158
7	4	1	2	-	2	2	2	-	-	-	-	1	-	-	-	-	-	-	-	-	-	159
-	-	-	1	-	-	-	-	-	-	-	-	-	-	-	-	-	-	-	-	-	-	160
1	-	1	1	-	-	-	-	-	-	-	-	-	-	-	-	-	-	-	-	-	-	161
1	-	1	-	-	-	-	-	-	-	-	-	-	-	-	-	-	-	-	-	-	-	161a-e
-	-	1	2	-	-	-	-	-	-	-	-	-	-	-	-	-	-	-	-	-	-	161f
-	-	-	-	-	-	-	-	-	-	-	-	1	-	-	-	-	-	-	-	-	-	173-175
1	-	-	1	4	-	-	-	1	-	-	-	1	-	-	-	-	-	-	1	-	1	176-198
1	-	1	1	-	-	2	-	-	-	-	-	1	1	2	3	2	-	3	1	-	1	199,200

GENERAL MORTALITY



MORTALITE GENERALE

TABLE 49—Total deaths (exclusive of stillbirths) in Canada by months, classified as rural and urban for each province, 1938

TABLEAU 49—Total des décès (mort-nés exclus) au Canada durant chaque mois, classifiés en ruraux et urbains, par province, 1938

Province, etc.	Total	Months—Mois											
		January Janvier	February Février	March Mars	April Avril	May Mai	June Juin	July Juillet	August Août	September Septembre	October Octobre	November Novembre	December Décembre
Canada⁽¹⁾	106,817	10,284	8,838	9,739	9,199	9,355	8,311	8,149	8,022	8,303	8,599	8,613	9,406
Rural—Ruraux	42,232	4,154	3,660	3,883	3,589	3,691	3,289	3,273	3,200	3,190	3,322	3,362	3,619
Urban—Urbains	64,585	6,130	5,178	5,856	5,610	5,664	5,022	4,876	4,822	5,113	5,277	5,250	5,787
Prince Edward Island	1,030	124	96	91	87	88	71	72	57	79	85	80	100
Rural—Ruraux	652	81	62	59	64	50	46	37	34	52	55	48	64
Urban—Urbains	378	43	34	32	23	38	25	35	23	27	30	32	36
Nova Scotia	6,087	623	549	601	539	531	426	483	418	460	443	446	568
Rural—Ruraux	3,112	328	289	330	287	273	218	235	217	194	230	236	275
Urban—Urbains	2,975	295	260	271	252	258	208	248	201	266	213	210	293
New Brunswick	4,898	495	397	419	400	437	390	376	371	373	398	422	420
Rural—Ruraux	3,039	322	249	239	256	287	233	222	222	233	248	266	262
Urban—Urbains	1,859	173	148	180	144	150	157	154	149	140	150	156	158
Quebec	32,609	3,157	2,739	3,015	2,926	2,913	2,581	2,463	2,428	2,576	2,618	2,601	2,692
Rural—Ruraux	11,735	1,219	1,052	1,086	999	1,015	928	911	906	878	842	840	959
Urban—Urbains	20,874	1,938	1,687	1,929	1,927	1,898	1,653	1,552	1,522	1,698	1,676	1,661	1,733
Ontario	36,890	3,638	3,014	3,270	3,171	3,234	2,892	2,801	2,792	2,835	3,013	2,881	3,349
Rural—Ruraux	12,060	1,208	1,029	1,055	1,013	1,042	960	950	917	913	969	803	1,111
Urban—Urbains	24,830	2,430	1,985	2,215	2,158	2,192	1,932	1,851	1,875	1,922	2,044	1,988	2,238
Manitoba	5,893	497	439	563	480	490	483	474	442	489	509	527	494
Rural—Ruraux	2,571	210	214	266	196	234	207	204	193	230	219	228	180
Urban—Urbains	3,322	287	225	307	290	256	276	270	249	259	290	299	314
Saskatchewan	6,079	522	494	571	474	537	464	480	482	467	528	541	519
Rural—Ruraux	3,753	312	308	369	310	320	291	299	311	288	316	335	304
Urban—Urbains	2,326	210	186	212	164	217	173	181	171	179	212	206	215
Alberta	5,871	549	533	567	503	488	416	460	437	440	484	483	513
Rural—Ruraux	2,803	287	282	280	238	236	205	217	207	205	232	223	231
Urban—Urbains	3,068	262	271	287	265	250	211	243	230	235	252	260	282
British Columbia	7,460	679	577	642	613	639	588	540	595	584	621	631	751
Rural—Ruraux	2,507	207	185	219	226	234	201	198	193	197	211	193	233
Urban—Urbains	4,953	472	392	423	387	405	387	342	402	387	410	438	513

(1) Exclusive of Yukon and the Northwest Territories, statistics for which are given in Appendix II.—Ne comprend pas le Yukon et les Territoires du Nord-Ouest dont les statistiques sont données dans l'appendice II.

Note.—"Urban" includes cities, towns and villages of 1,000 population and over "Rural" the remaining parts. The classification of cities, towns and villages is according to the Census of 1936 in the Prairie Provinces and according to the Census of 1931 in the other provinces.—"Urbains" comprend les cités, villes et villages ayant une population de 1,000 âmes et au-dessus le reste est inclus avec "Ruraux". La classification des cités, villes et villages est selon le recensement de 1936 dans les provinces des Prairies et selon le recensement de 1931 dans les autres provinces.

TABLE 50—Total deaths (exclusive of stillbirths) and deaths in institutions showing the number non-resident in the province, 1938

TABLEAU 50—Total des décès (mort-nés exclus) et décès dans les institutions de non domiciliés dans la province, 1938

Province	All deaths Tous les décès						In institutions Dans les institutions					
	Total			Non-resident in province Non domiciliés dans la province			Total			Non-resident in province Non domiciliés dans la province		
	Total	M.	F.	Total	M.	F.	Total	M.	F.	Total	M.	F.
	Canada⁽¹⁾	106,817	58,817	48,000				39,302	22,864	16,435		
Prince Edward Island	1,030	551	479	6	3	3	204	116	88	6	3	3
Nova Scotia	6,087	3,264	2,823	14	8	6	1,600	942	658	6	3	3
New Brunswick	4,898	2,628	2,270	58	40	18	1,202	678	524	46	31	15
Quebec	32,609	17,376	15,233	120	75	45	10,037	5,423	4,614	78	45	33
Ontario	36,890	19,814	17,076	188	122	66	14,073	8,022	6,051	119	73	46
Manitoba	5,893	3,327	2,566	115	75	40	2,573	1,545	1,028	93	61	32
Saskatchewan	6,079	3,673	2,406	55	38	17	2,548	1,027	921	33	23	10
Alberta	5,871	3,481	2,390	72	40	32	3,097	1,884	1,213	52	27	25
British Columbia	7,460	4,703	2,757	42	32	10	3,968	2,627	1,341	24	17	7

(1) Exclusive of Yukon and the Northwest Territories, statistics for which are given in Appendix II.—Ne comprend pas le Yukon et les Territoires du Nord-Ouest dont les statistiques sont données dans l'appendice II.

TABLE 51—Total deaths (exclusive of stillbirths) and deaths in institutions, classified according to residence of decedents in cities and towns of 5,000 population and over, 1938

No.	Cities and towns — Cités et villes	All deaths—Tous les décès												Deaths in — Décès dans					
		Total									Non-resident in city or town where death occurred and — Non domiciliés dans la cité ou ville du décès et						Total		
		Total			Residents — Domiciliés			Resident in — province			Non-resident in — province			Total					
		Total	M.	F.	Total	M.	F.	Total	M.	F.	Total	M.	F.	Total	M.	F.			
Prince Edward Island—																			
<i>City—Cité—</i>																			
1	Charlottetown.....	291	151	140	174	85	89	111	63	48	6	3	3	170	94	76			
Nova Scotia—																			
<i>Cities—Cités—</i>																			
2	Hullifax.....	877	475	402	668	350	318	208	124	84	1	1	—	503	289	214			
3	Sydney.....	142	78	64	122	66	56	20	12	8	—	—	—	62	35	27			
<i>Towns—Villes—</i>																			
4	Amherst.....	115	66	49	103	61	42	9	4	5	3	1	2	45	26	19			
5	Dartmouth.....	53	28	25	52	28	24	1	—	1	—	—	—	—	—	—			
6	Glace Bay.....	237	135	102	206	119	87	30	16	14	1	—	1	120	70	50			
7	New Glasgow.....	149	75	74	98	45	53	51	30	21	—	—	—	73	44	29			
8	New Waterford.....	87	49	38	82	45	37	5	4	1	—	—	—	24	14	10			
9	North Sydney.....	81	44	37	70	37	33	11	7	4	—	—	—	22	12	10			
10	Springhill.....	78	48	30	69	42	27	9	6	3	—	—	—	42	25	17			
11	Stellarton.....	34	19	15	29	16	11	5	1	4	—	—	—	—	—	—			
12	Sydney Mines.....	113	68	45	100	62	38	13	6	7	—	—	—	30	19	11			
13	Truro.....	99	52	47	70	33	37	28	18	10	1	1	—	41	26	15			
14	Yarmouth.....	139	76	63	100	53	47	39	23	16	—	—	—	67	38	29			
New Brunswick—																			
<i>Cities—Cités—</i>																			
15	Fredericton.....	145	78	67	88	46	42	55	30	25	2	2	—	74	44	30			
16	Moncton.....	280	146	134	204	107	97	71	36	35	5	3	2	138	75	63			
17	Saint John.....	636	308	328	531	245	286	103	62	41	2	1	1	357	183	174			
<i>Towns—Villes—</i>																			
18	Campbellton.....	161	101	60	58	32	26	63	42	21	40	27	13	119	78	41			
19	Edmundston.....	63	29	34	58	25	33	5	4	1	—	—	—	15	6	9			
Quebec—																			
<i>Cities—Cités—</i>																			
20	Cap de la Madeleine.....	63	38	25	62	37	25	1	1	—	—	—	—	—	—	—			
21	Chicoutimi.....	264	152	112	166	95	71	98	57	41	—	—	—	132	73	59			
22	Drummondville.....	88	42	46	61	30	31	27	12	15	—	—	—	46	22	24			
23	Granby.....	112	58	54	110	58	52	2	—	2	—	—	—	1	—	1			
24	Grand' Mère.....	59	33	26	57	32	25	2	1	1	—	—	—	8	6	2			
25	Hull.....	336	200	136	272	158	114	49	33	16	15	9	6	138	83	55			
26	Joliette.....	178	91	87	134	73	61	44	18	26	—	—	—	78	34	44			
27	Lachine.....	209	107	102	159	82	77	50	25	25	—	—	—	88	42	46			
28	Lévis.....	219	108	111	117	55	62	102	53	49	—	—	—	149	77	72			
29	Longueuil.....	31	14	17	27	11	16	4	3	1	—	—	—	8	6	2			
30	Montreal.....	9,498	5,126	4,370	8,451	4,493	3,958	969	598	391	56	35	21	5,080	2,879	2,201			
31	Outremont.....	174	72	102	164	66	98	8	5	3	2	1	1	—	—	—			
32	Quebec.....	2,052	1,050	1,002	1,746	874	872	301	175	126	5	1	4	1,130	617	513			
33	Rivière du Loup.....	179	94	85	100	55	45	78	39	39	1	—	1	104	58	46			
34	St. Hyacinthe.....	342	178	164	259	119	140	92	58	24	1	1	—	125	63	62			
35	St. Jean.....	165	81	84	108	55	53	56	25	31	1	1	—	90	41	49			
36	St. Lambert.....	26	15	11	22	12	10	4	3	1	—	—	—	—	—	—			
37	Shawinguan Falls.....	149	84	65	131	71	60	18	13	5	—	—	—	43	22	21			
38	Sherbrooke.....	459	255	204	300	163	137	159	92	67	—	—	—	255	144	111			
39	Sorel.....	116	67	49	116	67	49	—	—	—	—	—	—	4	2	2			
40	Theford Mines.....	169	96	73	147	84	63	22	12	10	—	—	—	44	20	24			
41	Trois Rivières.....	583	302	281	484	252	232	99	50	49	—	—	—	319	162	157			
42	Valleyfield.....	169	89	80	141	74	67	28	15	13	—	—	—	44	23	21			
43	Verdun.....	512	256	256	320	165	155	191	90	101	1	1	—	255	118	137			
44	Westmount.....	290	91	199	159	68	91	130	23	107	1	—	1	127	22	105			
<i>Towns—Villes—</i>																			
45	Jonquière.....	99	53	46	97	51	46	2	2	—	—	—	—	5	3	2			
46	La Tuque.....	61	30	31	54	26	28	7	4	3	—	—	—	20	10	10			
47	Laurzon.....	52	24	28	50	22	28	2	2	—	—	—	—	1	—	1			
48	Magog.....	86	47	39	82	44	38	4	3	1	—	—	—	5	3	2			
49	Rimouski.....	139	79	60	73	44	29	64	33	31	2	—	—	49	36	43			
50	St. Jérôme.....	91	52	39	85	49	36	6	3	3	—	—	—	4	3	1			
51	St. Laurent.....	48	19	29	40	15	25	8	4	4	—	—	—	10	5	5			
52	Victoriaville.....	77	41	36	75	40	35	2	1	1	—	—	—	—	—	—			

NOTE.—The classification of cities and towns is according to the Census of 1936 in the Prairie Provinces and according to the Census of 1931 in the other provinces.

TABLEAU 51—Total des décès (mort-nés exclus) et décès dans les institutions, classifiés selon le domicile des défunts, dans les cités et villes de 5,000 âmes et plus, 1938

institutions les institutions									Deaths elsewhere than in institutions Décès ailleurs que dans les institutions																		No.									
Residents Domiciliés									Non-resident in city or town where death occurred and Non domiciliés dans la cité ou ville du décès et									Residents Domiciliés										Non-resident in city or town where death occurred and Non domiciliés dans la cité ou ville du décès et								
									Resident in province Domiciliés dans la province			Non-resident in province Non domiciliés dans la province			Total			Resident in province Domiciliés dans la province			Non-resident in province Non domiciliés dans la province			Total				Resident in province Domiciliés dans la province			Non-resident in province Non domiciliés dans la province					
Total	M.	F.	Total	M.	F.	Total	M.	F.	Total	M.	F.	Total	M.	F.	Total	M.	F.	Total	M.	F.	Total	M.	F.	Total	M.	F.										
56	30	26	108	61	47	6	3	3	121	57	64	118	55	63	3	2	1	-	-	-	-	-	-	-	-	-	-	-	-	1						
300	166	134	202	122	80	1	1	-	374	186	188	368	184	184	6	2	4	-	-	-	-	-	-	-	-	-	-	-	-	2						
43	23	20	19	12	7	-	-	-	80	43	37	79	43	36	1	-	1	-	-	-	-	-	-	-	-	-	-	-	-	3						
34	21	13	9	4	5	2	1	1	70	40	30	69	40	29	-	-	-	1	-	1	-	-	-	1	-	-	1	-	-	4						
93	57	36	26	13	13	1	-	1	53	28	25	52	28	24	1	-	1	-	-	-	-	-	-	-	-	-	-	-	-	5						
25	15	10	48	29	19	-	-	-	117	65	52	113	62	51	4	3	1	-	-	-	-	-	-	-	-	-	-	-	-	6						
21	12	9	3	2	1	-	-	-	76	31	45	73	30	43	3	1	2	-	-	-	-	-	-	-	-	-	-	-	-	7						
13	5	8	9	7	2	-	-	-	63	35	28	61	33	28	2	2	-	-	-	-	-	-	-	-	-	-	-	-	-	8						
34	20	14	8	5	3	-	-	-	59	32	27	57	32	25	2	-	2	-	-	-	-	-	-	-	-	-	-	-	-	9						
18	13	5	12	6	6	-	-	-	36	23	13	35	22	13	1	1	-	-	-	-	-	-	-	-	-	-	-	-	-	10						
15	8	7	25	17	8	1	1	-	34	19	15	29	18	11	5	1	4	-	-	-	-	-	-	-	-	-	-	-	-	11						
29	15	14	38	23	15	-	-	-	83	49	34	82	49	33	1	-	1	-	-	-	-	-	-	-	-	-	-	-	-	12						
									58	26	32	55	25	30	3	1	2	-	-	-	-	-	-	-	-	-	-	-	-	13						
									72	38	34	71	38	33	1	-	1	-	-	-	-	-	-	-	-	-	-	-	-	14						
21	13	8	52	30	22	1	1	-	71	34	37	67	33	34	3	-	3	1	1	-	1	1	-	-	-	-	-	-	-	15						
69	39	30	66	35	31	3	1	2	142	71	71	135	68	67	5	1	4	2	2	-	2	2	-	-	-	-	-	-	-	16						
263	126	137	93	56	37	1	1	-	279	125	154	268	119	149	10	6	4	1	-	-	1	-	-	-	-	-	-	-	-	17						
17	9	8	62	42	20	40	27	13	42	23	19	41	23	18	1	-	1	-	-	-	-	-	-	-	-	-	-	-	-	18						
10	2	8	5	4	1	-	-	-	48	23	25	48	23	25	-	-	-	-	-	-	-	-	-	-	-	-	-	-	-	19						
									63	38	25	62	37	25	1	1	-	-	-	-	-	-	-	-	-	-	-	-	-	20						
37	18	19	95	55	40	-	-	-	132	79	53	129	77	52	3	2	1	-	-	-	-	-	-	-	-	-	-	-	-	21						
20	11	9	26	11	15	-	-	-	42	20	22	41	19	22	1	1	-	-	-	-	-	-	-	-	-	-	-	-	-	22						
									111	58	53	110	58	52	1	-	1	-	-	-	-	-	-	-	-	-	-	-	-	23						
8	5	1	2	1	1	-	-	-	51	27	24	51	27	24	-	-	-	-	-	-	-	-	-	-	-	-	-	-	-	24						
83	48	35	45	30	15	10	5	5	198	117	81	189	110	79	4	3	1	5	4	-	5	4	-	1	25	-	-	-	-	25						
35	16	19	43	18	25	-	-	-	100	57	43	99	57	42	1	-	1	-	-	-	-	-	-	-	-	-	-	-	-	26						
44	22	22	44	20	24	-	-	-	121	65	56	115	60	55	6	5	1	-	-	-	-	-	-	-	-	-	-	-	-	27						
47	24	23	102	53	49	-	-	-	70	31	39	70	31	39	-	-	-	-	-	-	-	-	-	-	-	-	-	-	-	28						
5	3	2	3	3	-	-	-	-	23	8	15	22	8	14	1	-	1	-	-	-	-	-	-	-	-	-	-	-	-	29						
4,105	2,289	1,816	926	559	367	49	31	18	4,416	2,247	2,169	4,346	2,204	2,142	63	39	24	7	4	-	7	4	-	3	30	-	-	-	-	30						
									174	72	102	164	66	98	8	5	3	2	1	-	2	1	-	1	31	-	-	-	-	31						
851	456	395	276	161	115	3	-	3	922	433	489	896	418	477	26	14	11	2	1	-	2	1	-	1	32	-	-	-	-	32						
27	20	7	76	38	38	1	-	1	75	36	39	73	35	38	2	1	1	-	-	-	-	-	-	-	-	-	-	-	-	33						
72	32	40	53	31	22	-	-	-	217	115	102	187	87	100	29	27	2	1	1	-	1	1	-	-	-	-	-	-	-	34						
37	18	19	52	22	30	1	1	-	75	40	35	71	37	34	4	3	1	-	-	-	-	-	-	-	-	-	-	-	-	35						
									26	15	11	22	12	10	4	3	1	-	-	-	-	-	-	-	-	-	-	-	-	36						
28	12	16	15	10	5	-	-	-	106	62	44	103	59	44	3	3	-	-	-	-	-	-	-	-	-	-	-	-	-	37						
100	56	44	156	88	67	-	-	-	204	111	93	200	107	93	4	4	-	-	-	-	-	-	-	-	-	-	-	-	-	38						
4	2	1	-	-	-	-	-	-	112	65	47	112	65	47	-	-	-	-	-	-	-	-	-	-	-	-	-	-	-	39						
23	8	15	21	12	9	-	-	-	125	76	49	124	78	48	1	-	-	-	-	-	-	-	-	-	-	-	-	-	-	40						
225	116	109	94	46	48	-	-	-	264	140	124	259	136	123	5	4	1	-	-	-	-	-	-	-	-	-	-	-	-	41						
24	12	12	20	11	9	-	-	-	125	66	59	117	62	55	8	4	4	-	-	-	-	-	-	-	-	-	-	-	-	42						
70	32	38	184	85	99	1	1	-	257	138	119	250	133	117	7	5	2	-	-	-	-	-	-	-	-	-	-	-	-	43						
10	5	5	117	17	100	-	-	-	163	69	94	149	63	86	13	6	7	1	-	-	1	-	-	1	44	-	-	-	-	44						
4	2	2	1	1	-	-	-	-	94	50	44	93	49	44	1	1	-	-	-	-	-	-	-	-	-	-	-	-	-	45						
14	6	8	6	4	2	-	-	-	41	20	21	40	20	20	1	-	1	-	-	-	-	-	-	-	-	-	-	-	-	46						
1	-	1	-	-	-	-	-	-	51	24	27	49	22	27	2	2	-	-	-	-	-	-	-	-	-	-	-	-	-	47						
4	2	2	1	1	-	-	-	-	81	44	37	78	42	36	3	2	1	-	-	-	-	-	-	-	-	-	-	-	-	48						
29	14	15	58	30	28	2	2	-	50	33	17	44	30	14	6	3	3	-	-	-	-	-	-	-	-	-	-	-	-	49						
4	3	1	-	-	-	-	-	-	87	49	38	81	46	35	6	3	3	-	-	-	-	-	-	-	-	-	-	-	-	50						
4	2	2	6	3	3	-	-	-	38	14	24	36	13	23	2	1	1	-	-	-	-	-	-	-	-	-	-	-	-	51						
									77	41	36	75	40	35	2	1	1	-	-	-	-	-	-	-	-	-	-	-	-	52						

NOTE.—La classification des cités et villes est selon le recensement de 1936 dans les provinces des Prairies et selon le recensement de 1931 dans les autres provinces.

TABLE 51—Total deaths (exclusive of stillbirths) and deaths in institutions, classified according to residence of decedents in cities and towns of 5,000 population and over, 1938—*continued*

No.	Cities and towns — Cités et villes	All deaths—Tous les décès												Deaths in — Décès dans		
		Total			Residents — Domiciliés			Non-resident in city or town where death occurred and — Non domiciliés dans la cité ou ville du décès et						Total		
		Total	M.	F.	Total	M.	F.	Resident in — province			Non-resident in — province			Total	M.	F.
								Total	M.	F.	Total	M.	F.			
Ontario—																
<i>Cities—Cités—</i>																
1	Belleville.....	248	135	113	141	72	69	105	61	44	2	2	—	147	83	64
2	Brantford.....	416	210	206	357	178	179	59	32	27	—	—	—	210	108	102
3	Chatham.....	333	196	137	183	102	81	150	94	56	—	—	—	229	136	93
4	Fort William.....	213	123	90	144	80	64	69	43	26	—	—	—	148	86	62
5	Galt.....	189	74	115	152	63	89	37	11	26	—	—	—	76	32	44
6	Guelph.....	220	130	90	159	92	67	60	38	22	1	—	1	119	70	49
7	Hamilton.....	1,538	797	741	1,368	696	670	170	100	70	2	1	1	870	487	383
8	Kingston.....	522	265	257	347	165	182	171	99	72	4	1	3	362	197	165
9	Kitchener.....	379	217	162	253	139	114	126	78	48	—	—	—	235	143	92
10	London.....	1,106	567	539	805	397	408	299	168	131	2	2	—	714	377	337
11	Niagara Falls.....	233	121	112	205	103	102	28	18	10	—	—	—	120	74	46
12	North Bay.....	170	98	72	114	60	54	55	37	18	1	—	—	104	65	39
13	Oshawa.....	199	112	87	159	89	70	40	23	17	—	—	—	89	57	32
14	Ottawa.....	1,727	873	854	1,412	690	722	256	153	103	59	30	29	1,088	583	505
15	Owen Sound.....	202	126	76	154	93	61	48	33	15	—	—	—	81	59	22
16	Peterborough.....	365	185	180	280	143	137	85	42	43	—	—	—	197	105	92
17	Port Arthur.....	253	150	103	176	103	73	74	45	29	3	2	1	196	115	81
18	St. Catharines.....	344	183	161	254	130	124	90	53	37	—	—	—	188	103	85
19	St. Thomas.....	221	105	116	165	88	97	56	37	19	—	—	—	127	74	53
20	Sarnia.....	240	125	115	198	101	97	42	24	18	—	—	—	102	58	44
21	Sault Ste. Marie.....	237	134	103	187	106	81	48	26	22	2	2	—	112	68	44
22	Stratford.....	228	114	114	190	95	95	37	18	19	1	1	—	104	50	54
23	Sudbury.....	274	170	104	184	110	74	88	58	30	2	2	—	166	112	54
24	Toronto.....	6,047	3,728	3,219	5,879	3,068	2,811	1,056	650	406	12	10	2	3,703	2,174	1,529
25	Welland.....	154	86	68	96	52	44	57	33	24	1	1	—	91	49	42
26	Windsor.....	878	454	424	730	383	347	148	71	77	—	—	—	473	264	209
27	Woodstock.....	213	112	101	130	62	68	83	50	33	—	—	—	130	73	57
<i>Towns—Villes—</i>																
28	Barrie.....	126	68	58	90	51	39	36	17	19	—	—	—	58	33	25
29	Brampton.....	79	43	36	54	27	27	25	16	9	—	—	—	34	21	13
30	Brockville.....	197	104	93	132	63	69	65	41	24	—	—	—	129	73	56
31	Cobourg.....	95	49	46	89	35	34	26	14	12	—	—	—	49	24	25
32	Collingwood.....	112	62	50	65	38	27	46	23	23	1	1	—	68	38	30
33	Cornwall.....	205	112	93	139	74	65	63	37	26	3	1	2	141	76	65
34	Dundas.....	61	32	29	59	32	27	2	—	2	—	—	—	16	8	8
35	Eastview.....	31	16	15	31	16	15	—	—	—	—	—	—	—	—	—
36	Fort Erie.....	62	33	29	60	31	29	2	2	—	—	—	—	23	17	6
37	Fort Francis.....	50	30	20	41	23	18	9	7	2	—	—	—	17	12	5
38	Hawkesbury.....	68	33	35	52	24	28	4	1	3	12	8	4	22	9	13
39	Ingersoll.....	87	44	43	68	36	32	19	8	11	—	—	—	28	18	10
40	Kenora.....	89	58	31	58	36	22	26	17	9	5	5	—	62	39	23
41	Lindsay.....	150	65	85	95	38	59	55	29	26	—	—	—	86	41	45
42	Midland.....	95	46	49	69	33	36	26	13	13	—	—	—	41	20	21
43	Mintico.....	25	12	13	20	10	10	5	2	3	—	—	—	1	—	—
44	New Toronto.....	115	56	59	23	11	12	92	45	47	—	—	—	93	46	47
45	Orillia.....	168	90	78	98	48	50	67	41	26	1	1	—	91	52	39
46	Pembroke.....	181	94	87	111	54	57	57	32	25	13	8	5	105	55	50
47	Port Colborne.....	27	20	7	25	18	7	2	2	—	—	—	—	—	—	—
48	Preston.....	36	15	21	35	15	20	1	1	1	—	—	—	3	2	1
49	Renfrew.....	72	34	38	53	24	29	18	9	9	1	1	—	28	13	15
50	Simcoe.....	122	60	62	54	21	33	68	39	29	—	—	—	86	44	42
51	Smiths Falls.....	114	61	53	90	46	44	23	14	9	1	1	—	46	26	20
52	Thorold.....	49	23	26	43	21	22	6	2	4	—	—	—	10	4	6
53	Timmins.....	178	101	77	163	89	74	16	12	3	—	—	—	74	45	29
54	Trenton.....	47	18	29	46	18	28	1	—	1	—	—	—	—	—	—
55	Waterloo.....	61	30	31	59	29	30	2	1	1	—	—	—	—	—	—
56	Whitby.....	156	77	79	49	22	27	107	55	52	—	—	—	117	61	56
Manitoba—																
<i>Cities—Cités—</i>																
57	Brandon.....	247	137	110	128	69	59	113	66	47	6	2	4	178	105	73
58	Portage la Prairie.....	113	65	47	68	35	33	43	30	13	2	1	1	77	49	28
59	St. Boniface.....	538	330	208	166	98	68	353	218	135	19	14	5	493	305	188
60	Winnipeg.....	1,874	1,029	845	1,442	781	661	386	221	165	46	27	19	1,093	625	468
<i>Town—Ville—</i>																
61	Transcona.....	10	4	6	8	2	6	2	2	—	—	—	—	—	—	—

TABLEAU 51—Total des décès (mort-nés exclus) et décès dans les institutions, classifiés selon le domicile des défunts, dans les cités et villes de 5,000 âmes et plus, 1938—*suite*

institutions									Deaths elsewhere than in institutions																		No. Z.									
les institutions									Décès ailleurs que dans les institutions																											
Residents Domiciliés									Non-resident in city or town where death occurred and Non domiciliés dans la cité ou ville du décès et									Total										Non-resident in city or town where death occurred and Non domiciliés dans la cité ou ville du décès et								
									Resident in province Domiciliés dans la province			Non-resident in province Non domiciliés dans la province			Resident in province Domiciliés dans la province													Non-resident in province Non domiciliés dans la province								
Total	M.	F.	Total	M.	F.	Total	M.	F.	Total	M.	F.	Total	M.	F.	Total	M.	F.	Total	M.	F.																
49	26	23	96	55	41	2	2	-	101	52	49	92	46	46	9	6	3	-	-	-	1															
155	79	76	55	29	26	-	-	-	206	102	104	202	99	103	4	3	1	-	-	-	2															
81	44	37	148	92	56	-	-	-	104	60	44	102	58	44	2	2	-	-	-	-	3															
88	51	37	60	35	25	-	-	-	65	37	28	56	29	27	9	8	1	-	-	-	4															
48	24	24	28	8	20	-	-	-	113	42	71	104	39	65	9	3	6	-	-	-	5															
60	34	26	58	36	22	1	-	1	101	60	41	99	58	41	2	2	2	-	-	-	6															
712	393	319	156	93	63	2	1	1	668	310	358	654	303	351	14	7	7	7	7	-	7															
196	103	93	162	93	69	4	1	3	160	88	92	151	62	89	9	6	3	-	-	-	8															
111	65	46	124	78	46	-	-	-	144	74	70	142	74	68	2	-	2	-	-	-	9															
420	209	211	292	166	126	2	2	-	392	190	202	385	188	197	7	2	5	-	-	-	10															
93	56	37	27	18	9	-	-	-	113	47	66	112	47	65	1	-	1	-	-	-	11															
53	29	24	50	35	15	1	1	-	66	33	33	61	31	30	5	2	3	-	-	-	12															
57	37	20	32	20	12	-	-	-	110	55	55	102	52	60	8	3	5	-	-	-	13															
795	415	380	242	143	99	51	25	26	639	290	349	617	275	342	14	10	4	8	5	3	14															
38	28	10	43	31	12	-	-	-	121	67	54	116	65	51	5	2	3	-	-	-	15															
114	64	50	83	41	42	-	-	-	168	80	88	166	79	87	2	1	1	-	-	-	16															
123	71	52	71	43	28	2	1	1	57	35	22	53	32	21	3	2	1	1	1	-	17															
103	54	49	85	49	36	-	-	-	156	80	76	151	76	75	5	4	1	-	-	-	18															
73	39	34	54	35	19	-	-	-	94	31	63	92	29	63	2	2	-	-	-	-	19															
65	36	29	37	22	15	-	-	-	138	67	71	133	65	68	5	2	3	-	-	-	20															
66	42	24	44	24	20	2	2	-	125	66	59	121	64	57	4	2	2	-	-	-	21															
68	33	35	35	16	19	1	1	-	124	64	60	122	62	60	2	2	-	-	-	-	22															
81	55	26	83	55	28	2	2	-	108	58	50	103	55	48	6	3	2	-	-	-	23															
2,713	1,561	1,152	981	606	375	9	7	2	3,244	1,554	1,690	3,166	1,507	1,659	75	44	31	3	3	-	24															
35	17	18	55	31	24	1	1	-	63	37	26	61	35	26	2	2	-	-	-	-	25															
336	197	139	137	67	70	-	-	-	405	190	215	394	186	208	11	4	7	-	-	-	26															
54	28	26	76	45	31	-	-	-	83	39	44	76	34	42	7	5	2	-	-	-	27															
29	17	12	29	16	13	-	-	-	68	35	33	61	34	27	7	1	6	-	-	-	28															
9	5	4	25	16	9	-	-	-	45	22	23	45	22	23	-	-	-	-	-	-	29															
71	37	34	58	36	22	-	-	-	68	31	37	61	26	35	7	5	2	-	-	-	30															
24	11	13	25	13	12	-	-	-	46	25	21	45	24	21	1	1	-	-	-	-	31															
24	15	9	43	22	21	1	1	-	44	24	20	41	23	18	3	1	2	-	-	-	32															
78	39	39	61	36	25	2	1	1	64	36	28	61	35	26	2	1	1	1	-	-	33															
15	8	7	1	-	1	-	-	-	45	24	21	44	24	20	1	-	1	-	-	-	34															
-	-	-	-	-	-	-	-	-	31	16	15	31	16	15	-	-	-	-	-	-	35															
21	15	6	2	2	-	-	-	-	39	16	23	39	16	23	-	-	-	-	-	-	36															
9	6	3	3	6	2	-	-	-	33	15	15	32	17	15	1	1	-	-	-	-	37															
10	3	7	4	1	3	8	5	3	46	24	22	42	21	21	-	-	-	4	3	1	38															
15	11	4	13	7	6	-	-	-	59	26	33	53	25	28	6	1	5	-	-	-	39															
37	21	16	23	16	7	2	2	-	27	19	8	21	15	6	3	1	2	3	3	-	40															
35	14	21	51	27	24	-	-	-	64	24	40	60	22	38	4	2	2	-	-	-	41															
18	9	9	23	11	12	-	-	-	54	26	28	51	24	27	3	2	1	-	-	-	42															
-	-	-	1	1	-	-	-	-	24	11	13	20	10	10	4	1	3	-	-	-	43															
3	2	1	90	44	46	-	-	-	22	10	12	20	9	11	2	1	1	-	-	-	44															
33	17	16	58	35	23	-	-	-	75	38	37	65	31	34	9	6	3	1	1	-	45															
41	19	22	51	28	23	13	8	5	76	39	37	70	35	35	6	4	2	-	-	-	46															
8	2	1	-	-	-	-	-	-	27	20	7	25	18	7	2	2	-	-	-	-	47															
12	6	6	16	7	9	-	-	-	33	13	20	32	13	19	1	-	1	-	-	-	48															
20	7	13	66	37	29	-	-	-	44	21	23	41	18	23	2	2	-	1	1	-	49															
25	11	14	20	14	6	1	1	-	36	16	20	34	14	20	2	2	-	-	-	-	50															
5	2	3	5	2	3	-	-	-	68	35	33	65	35	30	3	-	3	-	-	-	51															
61	35	26	13	10	3	-	-	-	39	19	20	38	19	19	1	-	1	-	-	-	52															
-	-	-	-	-	-	-	-	-	104	56	48	102	54	48	2	2	-	-	-	-	53															
-	-	-	-	-	-	-	-	-	47	18	29	46	18	28	1	-	1	-	-	-	54															
-	-	-	-	-	-	-	-	-	61	30	31	59	29	30	2	1	1	-	-	-	55															
13	7	6	104	54	50	-	-	-	39	16	23	36	15	21	3	1	2	-	-	-	56															
83	39	24	109	64	45	6	2	4	69	32	37	65	30	35	4	2	2	-	-	-	57															
33	19	14	43	30	13	1	-	1	36	17	19	35	16	19	-	-	-	1	1	-	58															
129	78	51	345	213	132	19	14	5	45	25	26	37	20	17	8	5	3	-	-	-	59															
694	400	294	381	201	160	38	24	14	781	404	377	748	381	367	25	20	5	8	3	5	60															
-	-	-	-	-	-	-	-	-	10	4	6	8	2	6	2	2	-	-	-	-	61															

TABLE 51—Total deaths (exclusive of stillbirths) and deaths in institutions, classified according to residence of decedents in cities and towns of 5,000 population and over, 1938—concluded

No.	Cities and towns Cités et villes	All deaths—Tous les décès												Deaths in Décès dans		
		Total			Residents — Domiciliés			Non-resident in city or town where death occurred and Non domiciliés dans la cité ou ville du décès et						Total		
								Resident in province — Domiciliés dans la province			Non-resident in province — Non domiciliés dans la province					
		Total	M.	F.	Total	M.	F.	Total	M.	F.	Total	M.	F.	Total	M.	F.
Saskatchewan—																
<i>Cities—Cités—</i>																
1	Moose Jaw.....	224	136	88	132	76	56	90	58	32	2	2	—	162	107	55
2	Prince Albert.....	190	117	73	75	47	28	112	68	44	3	2	1	164	103	61
3	Regina.....	555	341	214	330	202	128	223	138	85	2	1	1	411	268	143
4	Saskatoon.....	483	314	169	255	156	99	227	157	70	1	1	—	368	246	122
5	Swift Current.....	54	34	20	27	16	11	25	16	9	2	2	—	43	28	15
6	Weyburn.....	152	102	50	25	15	10	127	87	40	—	—	—	137	94	43
Alberta—																
<i>Cities—Cités—</i>																
7	Calgary.....	801	461	340	638	354	284	153	101	52	10	6	4	498	304	194
8	Edmonton.....	1,115	678	437	663	380	283	436	289	147	16	9	7	845	529	316
9	Lethbridge.....	220	118	102	102	53	49	117	65	52	1	—	1	188	100	88
10	Medicine Hat.....	145	81	64	83	42	41	53	33	20	9	6	3	104	62	42
British Columbia—																
<i>Cities—Cités—</i>																
11	Kamloops.....	131	106	25	85	69	16	46	37	9	—	—	—	113	93	20
12	Nanaimo.....	137	83	54	103	59	44	34	24	10	—	—	—	87	55	32
13	Nelson.....	96	55	41	68	34	34	27	21	6	1	—	1	60	37	23
14	New Westminster.....	327	200	127	145	79	66	182	121	61	—	—	—	256	161	95
15	North Vancouver.....	106	59	47	76	42	34	30	17	13	—	—	—	59	30	29
16	Prince Rupert.....	63	44	19	47	33	14	15	10	5	1	1	—	48	36	12
17	Trail.....	60	40	20	49	32	17	11	8	3	—	—	—	50	34	16
18	Vancouver.....	2,795	1,754	1,041	2,420	1,485	935	355	254	101	20	15	5	1,643	1,114	529
19	Victoria.....	723	434	289	516	303	213	201	127	74	6	4	2	513	315	198

TABLEAU 51—Total des décès (mort-nés exclus) et décès dans les institutions, classifiés selon le domicile des défunts, dans les cités et villes de 5,000 âmes et plus, 1938—*fin*

institutions les institutions									Deaths elsewhere than in institutions Décès ailleurs que dans les institutions																		No.
Residents Domiciliés									Non-resident in city or town where death occurred and Non domiciliés dans la cité ou ville du décès et									Non-resident in city or town where death occurred and Non domiciliés dans la cité ou ville du décès et									
									Resident in province Domiciliés dans la province			Non-resident in province Non domiciliés dans la province			Total			Residents Domiciliés			Resident in province Domiciliés dans la province			Non-resident in province Non domiciliés dans la province			
Total	M.	F.	Total	M.	F.	Total	M.	F.	Total	M.	F.	Total	M.	F.	Total	M.	F.	Total	M.	F.							
73	50	23	87	55	32	2	2	-	62	29	33	59	26	33	3	3	-	-	-	-	1						
53	34	19	108	67	41	3	2	1	26	14	12	22	13	9	4	1	3	-	-	-	2						
200	137	63	209	130	79	2	1	1	144	73	71	130	65	65	14	8	6	-	-	-	3						
156	99	57	211	146	65	1	1	-	115	68	47	99	57	42	16	11	5	-	-	-	4						
17	11	6	25	16	9	1	1	-	11	6	5	10	5	5	-	-	-	1	1	-	5						
13	9	4	124	85	39	-	-	-	16	8	7	12	6	6	3	2	1	-	-	-	6						
351	204	147	139	95	44	8	5	3	303	157	146	257	150	137	14	6	8	2	1	1	7						
416	243	173	419	280	139	10	6	4	270	149	121	247	137	110	17	9	8	6	3	3	8						
71	35	36	116	65	51	1	-	1	32	18	14	31	18	13	1	-	1	-	-	-	9						
43	24	19	52	32	20	9	6	3	41	19	22	40	18	22	1	1	-	-	-	-	10						
69	58	11	44	35	9	-	-	-	18	13	5	16	11	5	2	2	-	-	-	-	11						
57	34	23	30	21	9	-	-	-	50	28	22	46	25	21	4	3	1	-	-	-	12						
35	18	17	25	19	6	-	-	-	36	18	18	33	16	17	2	2	-	1	-	-	13						
77	42	35	179	119	60	-	-	-	71	39	32	68	37	31	3	2	1	-	-	-	14						
33	16	17	26	14	12	-	-	-	47	29	18	43	26	17	4	3	1	-	-	-	15						
34	27	7	13	8	5	1	1	-	15	8	7	13	6	7	2	2	-	-	-	-	16						
39	26	13	11	8	3	-	-	-	10	6	4	10	6	4	-	-	-	-	-	-	17						
1,307	875	432	322	230	92	14	9	6	1,152	640	512	1,113	610	503	33	24	9	6	6	-	18						
321	193	128	187	119	68	5	3	2	210	119	91	195	110	85	14	8	6	1	1	-	19						

TABLE 52—Deaths (exclusive of stillbirths) by single years of age and by age groups, 1938

No.	Ages	Canada ⁽¹⁾			Prince Edward Island			Nova Scotia			New Brunswick		
		Total	M.	F.	Total	M.	F.	Total	M.	F.	Total	M.	F.
1	All ages—Tous âges.....	106,817	58,817	48,000	1,030	551	479	6,087	3,264	2,823	4,898	2,628	2,270
2	Under 1 year ⁽²⁾ —Moins de 1 an ⁽²⁾	14,517	8,311	6,206	114	75	39	754	414	340	859	476	383
3	1 year—1 an.....	1,694	903	791	17	10	7	94	57	37	84	38	46
4	2 years—2 ans.....	913	506	407	2	1	1	50	30	20	54	27	27
5	3 " 3 ".....	603	335	265	5	1	4	28	16	12	34	18	16
6	4 " 4 ".....	526	282	244	2	2	—	24	16	8	30	13	17
7	Total under 5 years—Moins de 5 ans.....	18,253	10,340	7,913	140	89	51	950	533	417	1,061	572	489
8	5 years—5 ans.....	458	258	300	3	1	2	34	14	10	14	7	7
9	6 " 6 ".....	408	214	194	6	3	3	12	6	6	18	13	5
10	7 " 7 ".....	363	192	171	3	3	—	19	11	8	13	8	5
11	8 " 8 ".....	298	142	156	2	2	—	9	4	5	16	8	8
12	9 " 9 ".....	294	179	115	2	1	1	16	10	6	15	9	6
13	Total 5-9 years—ans.....	1,821	985	836	16	10	6	80	45	35	76	45	31
14	10 years—10 ans.....	309	172	137	1	1	—	17	9	8	20	8	12
15	11 " 11 ".....	263	141	122	2	2	—	10	6	4	12	7	5
16	12 " 12 ".....	284	167	117	3	2	1	15	9	6	10	7	3
17	13 " 13 ".....	309	175	134	1	—	1	7	5	2	13	6	7
18	14 " 14 ".....	323	176	147	1	1	—	17	11	6	10	3	7
19	Total 10-14 years—ans.....	1,488	831	657	8	6	2	66	40	26	65	31	34
20	15 years—15 ans.....	363	204	159	1	—	1	18	13	5	20	12	8
21	16 " 16 ".....	393	228	165	5	3	2	19	8	11	14	8	6
22	17 " 17 ".....	403	242	161	2	1	1	24	15	9	21	14	7
23	18 " 18 ".....	447	233	214	3	1	2	25	15	10	24	15	9
24	19 " 19 ".....	433	220	213	3	2	1	25	8	17	20	9	11
25	Total 15-19 years—ans.....	2,039	1,127	912	14	7	7	111	59	52	99	58	41
26	20 years—20 ans.....	447	238	209	4	2	2	33	20	13	29	15	14
27	21 " 21 ".....	480	256	224	3	2	1	26	13	13	25	12	13
28	22 " 22 ".....	486	268	218	4	1	3	22	10	12	30	18	12
29	23 " 23 ".....	544	277	267	7	2	5	36	17	19	21	14	7
30	24 " 24 ".....	515	246	269	6	5	1	40	17	23	24	11	13
31	Total 20-24 years—ans.....	2,472	1,285	1,187	24	12	12	157	77	80	129	70	59
32	25 years—25 ans.....	507	234	273	2	1	1	34	17	17	19	9	10
33	26 " 26 ".....	505	254	251	6	4	2	43	20	23	18	9	9
34	27 " 27 ".....	515	276	239	2	1	1	31	17	14	27	13	14
35	28 " 28 ".....	471	241	230	3	—	3	25	17	8	15	10	5
36	29 " 29 ".....	478	256	222	6	4	2	17	9	8	24	16	8
37	Total 25-29 years—ans.....	2,478	1,261	1,215	19	10	9	150	80	70	103	57	46
38	30 years—30 ans.....	478	234	244	4	2	2	38	26	12	19	10	9
39	31 " 31 ".....	432	230	202	3	2	1	26	12	14	17	3	14
40	32 " 32 ".....	483	242	241	4	1	3	28	14	14	21	0	12
41	33 " 33 ".....	524	274	250	3	—	3	19	12	7	26	9	17
42	34 " 34 ".....	512	250	262	6	3	3	23	10	13	14	8	6
43	Total 30-34 years—ans.....	2,429	1,230	1,199	20	8	12	124	74	60	97	39	58
44	35 years—35 ans.....	512	256	256	5	1	4	27	15	12	24	14	10
45	36 " 36 ".....	510	265	245	3	1	2	21	10	11	14	5	9
46	37 " 37 ".....	506	262	244	2	1	1	27	13	14	17	9	8
47	38 " 38 ".....	625	323	302	3	1	2	31	18	13	28	12	16
48	39 " 39 ".....	544	274	270	1	—	—	29	15	14	25	13	12
49	Total 35-39 years—ans.....	2,697	1,380	1,317	14	5	9	135	71	64	108	53	55
50	40 years—40 ans.....	591	314	277	6	3	3	36	17	19	28	14	14
51	41 " 41 ".....	584	296	288	3	1	2	33	12	21	29	17	12
52	42 " 42 ".....	685	372	313	4	2	2	37	19	18	24	9	15
53	43 " 43 ".....	678	388	290	6	3	3	18	9	9	24	14	10
54	44 " 44 ".....	690	366	324	4	3	1	29	13	16	31	16	15
55	Total 40-44 years—ans.....	3,228	1,736	1,492	23	12	11	153	70	83	136	70	66
56	45 years—45 ans.....	709	395	314	4	3	1	36	20	16	20	6	14
57	46 " 46 ".....	736	438	298	4	3	1	42	21	21	30	11	19
58	47 " 47 ".....	784	459	325	7	3	4	41	22	19	20	10	10
59	48 " 48 ".....	912	541	371	7	2	5	41	18	23	17	9	8
60	49 " 49 ".....	936	550	386	5	2	3	50	29	21	39	23	16
61	Total 45-49 years—ans.....	4,077	2,382	1,694	27	13	14	210	110	100	126	59	67
62	50 years—50 ans.....	1,050	631	419	4	2	2	36	22	14	37	25	12
63	51 " 51 ".....	872	498	374	10	5	5	49	24	25	27	18	9
64	52 " 52 ".....	1,151	695	456	7	5	2	57	26	31	38	21	17
65	53 " 53 ".....	1,152	700	452	6	3	3	60	36	24	38	18	20
66	54 " 54 ".....	1,171	717	454	2	1	1	60	29	31	43	28	15
67	Total 50-54 years—ans.....	5,396	3,241	2,155	29	16	13	262	137	125	183	110	73

(1) Exclusive of Yukon and the Northwest Territories, statistics for which are given in Appendix II.

(2) For age periods under 1 year, see Table 44, page 134.

TABLEAU 52—Décès (mort-nés exclus) par âge individuel et par groupe d'âge, 1938

Quebec			Ontario			Manitoba			Saskatchewan			Alberta			British Columbia			No.
Total	M.	F.	Total	M.	F.	Total	M.	F.	Total	M.	F.	Total	M.	F.	Total	M.	F.	
32,609	17,376	15,233	36,890	19,814	17,076	5,893	3,327	2,566	6,079	3,473	2,406	5,871	3,481	2,390	7,468	4,783	2,757	1
6,486	3,761	2,725	3,245	1,850	1,395	750	418	332	941	541	400	812	451	361	556	325	231	2
824	445	379	329	165	164	78	44	34	110	63	47	97	49	48	61	32	29	3
431	237	194	164	84	80	53	32	21	63	40	23	60	32	28	36	23	18	4
252	140	103	128	65	63	28	16	12	43	23	20	47	28	19	28	22	16	5
242	130	112	107	55	52	26	14	11	31	14	17	38	25	13	27	13	14	6
8,233	4,722	3,513	3,973	2,219	1,754	934	524	410	1,188	681	507	1,054	585	469	715	415	303	7
209	116	93	98	64	34	26	15	11	31	17	14	33	19	14	20	5	15	8
182	87	95	74	43	31	17	7	10	39	18	23	40	26	14	20	13	7	9
154	79	75	72	35	37	16	11	5	24	13	11	25	11	14	37	21	16	10
143	60	83	59	35	24	16	4	12	23	11	12	16	10	6	14	8	6	11
120	69	51	53	37	16	12	7	5	27	16	11	28	17	11	21	13	8	12
896	411	397	356	214	142	87	44	42	144	73	71	142	82	59	112	60	52	13
114	67	47	80	47	33	15	7	8	20	13	7	24	11	13	18	9	9	14
116	64	52	61	24	27	13	7	6	23	10	13	18	9	9	18	12	6	15
112	67	45	67	39	28	12	7	5	21	11	10	25	12	13	19	13	6	16
139	79	60	67	40	27	13	8	5	19	10	9	28	17	11	22	10	12	17
114	58	56	93	60	33	27	14	13	16	6	10	21	11	10	24	12	12	18
595	335	260	358	210	148	89	43	27	99	50	49	116	60	56	101	56	45	19
146	73	73	83	52	31	25	15	10	28	15	13	24	14	10	18	10	8	20
149	79	70	88	56	32	21	13	8	34	15	9	35	22	13	38	24	14	21
165	99	75	99	61	31	18	14	4	33	23	10	20	8	12	28	16	12	22
153	75	78	121	66	55	25	12	13	24	14	10	30	12	18	42	22	19	23
155	73	82	107	60	47	19	8	11	32	17	15	46	26	20	26	17	9	24
768	390	378	491	295	196	108	62	46	141	84	67	155	82	73	152	90	62	25
170	71	99	95	57	38	27	17	10	21	10	11	28	22	6	40	24	16	26
206	101	105	111	59	52	31	19	12	23	16	7	28	18	8	29	16	13	27
190	106	84	124	64	60	37	20	17	19	12	7	25	15	10	35	22	13	28
223	102	121	128	72	56	25	8	17	33	18	15	30	15	15	41	29	12	29
176	78	98	125	64	61	30	13	17	37	22	15	28	13	15	49	23	26	30
965	458	507	583	316	267	150	77	73	133	78	55	137	83	54	194	114	80	31
187	81	106	133	53	80	32	16	16	24	14	10	34	20	14	42	23	19	32
198	90	108	137	73	64	30	17	13	17	11	6	24	15	9	32	15	17	33
183	90	93	138	79	59	29	15	14	27	18	9	32	15	17	40	28	18	34
162	74	88	142	75	67	37	25	12	20	8	12	35	16	19	32	16	16	35
176	84	92	150	79	71	28	19	9	26	16	10	25	14	11	26	15	11	36
906	419	487	700	359	341	156	92	64	114	67	47	150	80	70	178	97	81	37
170	71	99	138	75	63	26	13	13	20	11	9	25	13	12	38	13	25	38
136	62	74	136	84	52	22	11	11	30	20	10	27	17	10	35	19	16	39
140	69	71	155	79	76	37	19	18	24	12	12	39	20	19	35	19	16	40
187	84	103	164	92	72	29	18	11	29	18	11	32	20	12	35	21	14	41
196	85	111	144	75	69	21	11	10	36	14	22	38	20	18	34	24	10	42
829	371	458	737	405	332	135	72	63	139	75	64	161	90	71	177	96	81	43
174	82	92	157	74	83	25	11	14	25	17	8	41	21	20	34	21	13	44
183	79	104	166	98	68	30	15	15	28	18	10	24	14	10	41	25	16	45
185	79	106	160	94	66	30	14	16	26	17	9	22	12	10	37	23	14	46
193	103	90	219	111	108	31	15	16	37	17	20	48	28	20	35	18	17	47
184	83	101	179	85	94	25	15	10	28	15	13	31	17	14	42	30	12	48
919	426	493	881	462	419	141	70	71	144	84	60	166	92	74	189	117	72	49
175	87	88	207	112	95	37	20	17	31	17	14	30	16	14	41	28	13	50
193	85	108	190	107	83	24	11	13	36	19	17	34	15	19	42	29	13	51
225	113	112	233	128	105	38	22	16	37	24	13	40	22	18	47	33	14	52
216	120	96	234	139	95	48	22	26	46	25	21	38	22	16	48	34	14	53
228	121	105	249	128	121	38	15	23	32	20	12	42	26	16	30	24	15	54
1,035	528	509	1,113	614	499	185	90	95	182	105	77	184	101	83	217	148	69	55
179	97	82	264	147	117	38	21	17	49	28	21	46	25	21	73	48	25	56
206	120	86	279	165	114	43	27	16	42	32	10	42	26	17	48	34	14	57
242	148	94	290	166	124	48	25	23	34	20	14	37	24	13	65	41	24	58
264	155	109	332	206	126	50	25	25	55	39	16	67	38	29	79	49	30	59
245	146	99	336	185	151	50	31	25	59	33	26	61	40	21	85	61	24	60
1,136	666	470	1,501	869	632	235	129	106	239	153	87	253	132	101	350	233	117	61
293	157	136	374	229	145	64	36	28	53	30	23	82	57	25	107	73	34	62
228	127	101	365	161	134	56	33	23	56	32	24	60	40	20	91	58	33	63
340	198	142	373	229	144	70	38	32	81	59	22	85	55	30	100	64	36	64
303	178	125	402	234	168	76	48	28	82	59	23	83	45	38	102	70	23	65
268	152	116	440	266	174	66	42	24	87	60	27	87	58	29	118	81	37	66
1,432	812	620	1,884	1,119	765	332	197	135	359	240	119	397	255	142	518	355	163	67

(1) Ne comprend pas le Yukon et les Territoires du Nord-Ouest dont les statistiques sont données dans l'appendice II.
 (2) Pour moins d'un an voir tableau 44, page 134.

TABLE 52—Deaths (exclusive of stillbirths) by single years of age and by age groups, 1938—concluded

No.	Ages	Canada			Prince Edward Island			Nova Scotia			New Brunswick		
		Total	M.	F.	Total	M.	F.	Total	M.	F.	Total	M.	F.
1	55 years—55 ans	1,177	699	478	9	3	6	60	32	28	31	18	13
2	56 " 56 "	1,292	780	512	9	8	1	54	31	23	37	25	12
3	57 " 57 "	1,316	776	540	10	5	5	48	25	23	50	24	26
4	58 " 58 "	1,467	862	605	10	5	5	68	38	30	58	32	26
5	59 " 59 "	1,333	795	538	9	7	2	73	37	36	52	29	23
6	Total 55-59 years—ans	6,585	3,912	2,673	47	28	19	303	163	140	228	128	100
7	60 years—60 ans	1,505	913	592	16	7	9	87	56	31	61	35	26
8	61 " 61 "	1,361	782	579	2	1	1	64	37	27	49	27	22
9	62 " 62 "	1,572	957	615	18	10	8	91	55	36	56	34	22
10	63 " 63 "	1,833	987	646	11	4	7	75	45	30	72	49	23
11	64 " 64 "	1,658	950	708	11	7	4	98	62	36	72	41	31
12	Total 60-64 years—ans	7,729	4,589	3,140	58	29	29	415	255	160	310	196	124
13	65 years—65 ans	1,777	1,027	750	15	9	6	98	54	44	60	38	22
14	66 " 66 "	1,600	925	675	14	5	9	72	43	29	57	30	27
15	67 " 67 "	1,745	991	754	16	7	9	85	48	37	68	29	39
16	68 " 68 "	2,076	1,224	852	25	16	9	126	76	50	84	46	36
17	69 " 69 "	1,906	1,069	837	22	11	11	107	62	45	75	51	24
18	Total 65-69 years—ans	9,104	5,236	3,868	92	48	44	488	283	205	344	194	150
19	70 years—70 ans	2,033	1,117	916	13	6	7	110	65	51	79	38	41
20	71 " 71 "	1,929	1,087	842	21	8	13	110	71	39	91	53	38
21	72 " 72 "	2,264	1,226	1,038	29	17	12	147	84	63	110	62	48
22	73 " 73 "	2,199	1,258	941	19	11	8	113	66	47	98	57	41
23	74 " 74 "	2,261	1,237	1,024	22	12	10	144	77	67	116	66	50
24	Total 70-74 years—ans	10,686	5,925	4,761	104	54	50	630	363	267	494	276	218
25	75 years—75 ans	2,288	1,234	1,054	27	17	10	147	88	59	105	50	55
26	76 " 76 "	2,210	1,202	1,008	24	16	8	134	67	67	106	71	35
27	77 " 77 "	2,139	1,154	985	29	15	14	103	55	48	100	51	49
28	78 " 78 "	2,200	1,125	1,075	29	13	16	131	71	60	105	47	58
29	79 " 79 "	1,985	1,051	934	24	13	11	119	63	56	95	47	48
30	Total 75-79 years—ans	10,822	5,766	5,056	133	74	59	634	344	290	511	288	245
31	80 years—80 ans	1,964	992	972	27	19	8	119	58	61	86	40	46
32	81 " 81 "	1,657	867	790	19	10	9	93	51	42	83	49	34
33	82 " 82 "	1,721	914	807	31	15	16	110	48	62	72	46	26
34	83 " 83 "	1,553	789	764	21	13	8	121	61	60	89	46	43
35	84 " 84 "	1,456	731	725	24	9	15	112	55	57	87	44	43
36	Total 80-84 years—ans	8,351	4,293	4,058	172	66	56	555	273	282	417	225	192
37	85 years—85 ans	1,250	610	640	12	4	8	98	50	48	61	33	28
38	86 " 86 "	1,090	526	564	23	11	12	75	37	38	55	28	27
39	87 " 87 "	1,042	481	561	22	11	11	82	29	53	56	28	28
40	88 " 88 "	829	388	441	19	11	8	74	37	37	52	21	31
41	89 " 89 "	661	297	364	14	5	9	68	29	39	37	13	24
42	Total 85-89 years—ans	4,872	2,302	2,570	90	42	48	397	182	215	261	123	138
43	90 years—90 ans	557	255	302	12	6	6	54	25	29	31	16	15
44	91 " 91 "	395	164	231	5	1	4	44	16	28	26	12	14
45	92 " 92 "	308	137	171	9	4	5	34	15	19	22	9	13
46	93 " 93 "	260	97	163	4	2	2	30	9	21	12	3	9
47	94 " 94 "	211	83	128	5	2	3	24	11	13	14	6	8
48	Total 90-94 years—ans	1,731	736	995	35	15	20	186	76	110	105	46	50
49	95 years—95 ans	149	60	89	5	2	3	21	10	11	14	5	9
50	96 " 96 "	108	44	64	3	2	1	14	5	9	8	5	3
51	97 " 97 "	89	37	52	1	-	1	6	3	3	6	4	2
52	98 " 98 "	57	28	29	2	1	1	8	3	5	6	1	5
53	99 " 99 "	33	9	24	-	-	-	5	1	4	3	1	2
54	Total 95-99 years—ans	436	178	258	11	5	6	54	22	32	37	16	21
55	100 years and over—100 ans et plus..	73	37	36	4	2	2	14	4	10	8	4	4
56	Not stated—Non donné	52	44	8	-	-	-	3	3	-	-	-	-

TABLEAU 52—Décès (mort-nés exclus) par âge individuel et par groupe d'âge, 1938—fin

Quebec			Ontario			Manitoba			Saskatchewan			Alberta			British Columbia			No.
Total	M.	F.	Total	M.	F.	Total	M.	F.	Total	M.	F.	Total	M.	F.	Total	M.	F.	
305	170	135	420	255	174	73	44	29	82	63	19	85	51	34	103	63	40	1
344	204	140	469	263	206	85	50	35	82	58	24	90	57	33	122	84	38	2
336	189	147	461	264	197	79	50	29	92	55	37	103	68	35	137	96	41	3
331	188	143	571	324	247	95	55	40	80	54	26	102	64	38	152	102	50	4
316	188	128	518	297	221	86	46	40	75	52	23	86	61	25	118	78	40	5
1,632	939	693	2,448	1,403	1,045	418	245	173	411	292	120	466	301	165	632	423	209	6
422	245	177	508	308	200	100	65	35	83	57	26	95	60	35	133	80	53	7
352	198	154	512	288	224	90	53	37	76	43	33	84	48	36	132	87	45	8
380	223	157	607	344	263	96	61	35	98	70	28	98	62	31	133	98	35	9
442	254	188	581	335	246	92	60	32	108	71	37	96	61	35	156	108	48	10
429	216	213	505	314	281	100	68	32	99	66	33	90	66	24	164	110	54	11
2,925	1,134	889	2,893	1,589	1,214	478	307	171	464	307	157	488	297	161	718	483	235	12
461	243	218	693	400	293	100	56	44	97	64	33	90	58	32	163	105	58	13
400	223	177	646	357	289	87	59	28	100	66	34	85	55	30	139	87	52	14
451	235	216	698	395	303	87	46	41	96	60	36	102	65	37	142	106	36	15
502	290	212	837	471	366	117	74	43	113	70	43	95	65	30	177	116	61	16
510	266	244	785	435	350	115	62	53	71	42	29	100	64	36	121	76	45	17
2,324	1,257	1,067	3,659	2,058	1,601	506	297	209	477	302	175	472	307	165	742	490	252	18
480	238	242	855	494	391	115	67	48	108	60	48	88	51	37	179	128	51	19
493	260	233	767	408	359	108	63	45	93	59	34	99	57	42	147	108	39	20
541	296	255	918	474	444	135	69	66	99	61	38	106	65	41	179	108	71	21
542	300	242	931	517	414	120	78	42	126	74	52	93	52	41	157	103	54	22
506	272	234	924	485	439	130	69	61	131	79	52	107	66	41	181	111	70	23
2,562	1,356	1,206	4,395	2,348	2,047	608	346	262	557	333	224	493	291	202	844	558	285	24
578	290	288	919	478	441	135	66	69	104	63	41	102	56	46	171	106	65	25
565	281	284	898	473	425	117	64	53	105	64	41	112	71	41	149	95	54	26
512	270	242	936	484	452	129	76	53	100	58	42	81	49	32	149	96	53	27
547	282	265	944	461	483	78	48	30	118	64	54	94	52	42	154	87	67	28
450	235	215	890	443	447	86	46	40	108	72	36	98	61	37	115	71	44	29
2,652	1,358	1,294	4,587	2,339	2,248	545	320	225	535	321	214	487	289	198	738	455	283	30
465	225	240	820	397	423	130	61	69	117	70	47	82	51	31	118	71	47	31
425	220	205	703	331	372	80	44	36	76	50	26	74	46	28	104	66	38	32
416	221	195	732	371	361	91	44	47	95	61	34	69	43	26	105	65	40	33
385	189	216	606	313	293	91	40	45	60	39	27	63	40	23	111	62	49	34
351	158	193	608	298	310	67	41	26	67	42	25	56	30	26	84	54	30	35
2,042	993	1,049	3,469	1,710	1,759	459	236	223	421	262	159	344	210	134	522	318	204	36
306	156	150	514	227	287	67	38	29	69	38	31	54	28	26	69	36	33	37
284	130	154	461	215	246	56	28	28	56	32	24	29	14	15	51	31	20	38
266	118	148	437	192	245	48	29	19	41	30	21	39	24	15	51	30	21	39
206	86	120	335	158	177	40	25	15	35	15	20	29	18	11	39	17	22	40
151	73	78	282	124	158	28	13	15	28	12	16	19	10	9	34	18	16	41
1,213	563	650	2,029	916	1,113	239	133	106	229	117	112	170	94	76	244	132	112	42
144	65	79	236	100	136	19	8	11	22	14	8	15	7	8	24	14	10	43
104	46	59	147	59	88	17	6	11	14	5	9	17	6	11	21	14	7	44
68	31	37	123	50	73	17	9	8	15	8	7	11	6	5	9	5	4	45
57	21	36	106	37	69	12	7	5	11	8	3	7	2	5	21	8	13	46
50	23	27	81	26	55	12	5	7	8	5	3	5	3	2	12	2	10	47
423	185	238	693	272	421	77	35	42	70	40	30	55	24	31	87	43	44	48
32	16	16	58	20	38	4	-	4	8	5	3	4	1	3	1	1	2	49
23	9	14	47	10	28	3	1	2	6	3	3	1	-	1	3	-	3	50
20	9	11	46	10	30	3	-	3	2	1	1	1	1	-	4	3	1	51
14	8	6	16	8	8	5	3	2	1	-	-	-	-	-	4	3	1	52
5	1	4	17	4	13	-	-	-	-	-	-	-	-	-	1	-	-	53
94	43	51	184	67	117	15	4	11	18	10	8	8	3	5	15	8	7	54
10	6	4	24	13	11	3	2	1	5	3	2	3	2	1	2	1	1	55
4	4	-	22	17	5	2	2	-	10	7	3	-	-	-	11	11	-	56

TABLE 53—Deaths (exclusive of stillbirths) classified according to racial origin of decedents, by provinces, 1938

No.	Racial origin — Origine raciale	Canada ⁽¹⁾			Prince Edward Island			Nova Scotia			New Brunswick		
		Total	M.	F.	Total	M.	F.	Total	M.	F.	Total	M.	F.
1	All origins—Toutes origines.....	106,817	68,817	48,000	1,030	551	479	6,067	3,264	2,823	4,898	2,628	2,270
2	English—Anglaise.....	26,790	14,717	12,073	264	149	115	2,566	1,380	1,186	1,531	840	691
3	Irish—Irlandaise.....	13,983	7,527	6,456	199	96	103	698	363	335	819	447	372
4	Scottish—Ecossaïse.....	13,801	7,453	6,348	369	204	165	1,627	824	803	682	370	312
5	Welsh—Galloise.....	498	296	202	2	1	1	16	8	8	17	11	6
6	French—Française.....	33,484	17,853	15,631	180	91	89	621	350	271	1,675	861	814
7	German—Allemande.....	3,915	2,217	1,698	1	1	-	201	118	83	14	6	8
8	Armenian—Arménienne.....	18	12	6	-	-	-	1	1	-	-	-	-
9	Austrian—Autrichienne.....	367	225	142	-	-	-	3	2	1	1	1	-
10	Belgian—Belge.....	202	116	86	-	-	-	6	5	1	2	2	-
11	Bulgarian—Bulgare.....	13	10	3	-	-	-	-	-	-	1	-	1
12	Chinese—Chinoise.....	435	408	27	-	-	-	5	5	-	1	1	-
13	Czech and Slovak—Tchèque et Slovaque.....	187	125	62	-	-	-	3	2	1	1	1	-
14	Danish—Danoise.....	206	122	84	-	-	-	6	5	1	15	8	7
15	Dutch—Hollandaise.....	1,118	638	480	4	2	2	61	32	29	31	12	19
16	Finnish—Finlandaise.....	365	236	129	-	-	-	1	1	-	-	-	-
17	Greek—Grecque.....	84	61	23	-	-	-	-	-	-	-	-	-
18	Hindu—Hindoue.....	22	17	5	-	-	-	2	2	-	1	1	-
19	Hungarian—Hongroise.....	275	175	100	-	-	-	-	-	-	2	2	-
20	Icelandic—Islandaise.....	198	98	100	-	-	-	-	-	-	-	-	-
21	Indian—Indienne.....	2,592	1,354	1,238	8	6	2	35	21	14	37	21	16
22	Italian—Italienne.....	668	405	263	1	1	-	13	9	4	3	1	2
23	Japanese—Japonaise.....	152	102	50	-	-	-	-	-	-	1	1	-
24	Jewish—Hébraïque.....	1,057	586	471	-	-	-	16	12	4	11	6	5
25	Negro—Nègre.....	318	191	127	-	-	-	136	77	59	19	14	5
26	Norwegian—Norvégienne.....	734	453	281	-	-	-	5	4	1	8	7	1
27	Polish—Polonaise.....	938	596	342	-	-	-	8	6	2	-	-	-
28	Roumanian—Roumaine.....	187	114	73	-	-	-	1	1	-	-	-	-
29	Russian—Russe.....	550	369	181	-	-	-	5	5	-	5	3	2
30	Serb and Croat—Serbe et Croate...	155	113	42	-	-	-	-	-	-	-	-	-
31	Swedish—Suédoise.....	701	472	229	-	-	-	3	1	2	7	5	2
32	Swiss—Suisse.....	121	77	44	-	-	-	6	3	3	1	1	-
33	Syrian—Syrienne.....	92	60	32	2	-	2	9	7	2	4	1	3
34	Ukrainian ⁽²⁾ —Ukrainienne ⁽²⁾	1,585	952	633	-	-	-	5	3	2	-	-	-
35	Other—Autres.....	(*)129	80	49	-	-	-	10	6	4	1	1	-
36	Not specified—Non spécifiée.....	877	557	320	-	-	-	18	11	7	8	4	4

(1) Exclusive of Yukon and the Northwest Territories, statistics for which are given in Appendix II.

(2) Including "Galician" and "Bukovinian".

(*) Including 8 male and 2 female Eskimos.

TABLEAU 53—Décès (mort-nés exclus) classifiés selon l'origine raciale des décédés, par province, 1938

Quebec			Ontario			Manitoba			Saskatchewan			Alberta			British Columbia			No
Total	M.	F.	Total	M.	F.	Total	M.	F.	Total	M.	F.	Total	M.	F.	Total	M.	F.	
33,609	17,376	15,233	36,890	19,814	17,076	5,893	3,327	2,566	6,079	3,673	2,406	5,871	3,481	2,390	7,468	4,703	2,757	1
2,264	1,243	1,021	13,479	7,187	6,292	1,398	770	628	1,252	758	494	1,361	790	571	2,675	1,600	1,075	2
1,367	717	650	8,075	4,195	3,880	696	398	298	685	416	269	641	391	250	803	504	299	3
862	438	424	6,137	3,190	2,947	900	493	407	801	480	321	927	552	375	1,496	902	594	4
15	10	5	196	107	89	40	27	13	34	19	15	84	51	33	94	62	32	5
26,641	14,055	12,586	3,109	1,725	1,384	436	247	189	350	209	141	201	185	106	181	130	51	6
61	41	20	1,703	912	791	344	187	157	884	539	345	532	306	226	175	107	68	7
2	2	-	14	9	5	-	-	-	-	-	-	-	-	-	1	-	1	8
13	8	5	90	55	35	61	31	30	89	58	31	78	49	29	32	21	11	9
38	26	12	50	32	18	54	23	31	17	9	8	19	7	12	16	12	4	10
2	2	-	7	6	1	-	-	-	2	1	1	1	1	-	-	-	-	11
44	44	-	70	67	3	19	18	1	19	18	1	37	33	4	240	222	18	12
16	12	4	68	47	21	21	14	7	30	21	9	31	15	16	17	13	4	13
10	5	5	29	16	13	12	9	3	35	21	14	71	41	30	28	17	11	14
25	14	11	601	343	258	140	78	62	119	70	49	85	51	34	52	36	16	15
13	10	3	236	143	93	7	6	1	11	8	3	27	13	14	70	55	15	16
22	15	7	48	37	11	1	1	-	3	-	3	5	4	1	5	4	1	17
2	1	1	-	-	-	-	-	-	-	-	-	-	-	-	17	13	4	18
18	10	8	97	61	36	18	9	4	98	61	37	38	25	13	9	7	2	19
-	-	-	-	-	-	149	74	75	29	13	16	7	5	2	13	6	7	20
181	102	79	518	262	256	418	208	205	361	184	177	427	228	199	612	322	290	21
189	111	78	319	189	130	22	12	10	7	4	3	31	23	8	83	55	28	22
-	-	-	-	-	-	2	1	1	1	1	-	6	5	1	142	94	48	23
432	253	179	420	218	202	124	67	57	26	16	10	21	8	13	7	6	1	24
21	14	7	111	62	49	15	12	3	1	1	-	9	7	2	6	4	2	25
19	17	2	80	33	17	37	20	17	257	165	92	242	149	93	116	88	28	26
66	43	23	284	176	108	240	152	88	118	77	41	174	105	69	48	37	11	27
22	13	9	64	43	21	5	3	2	47	27	20	37	22	15	11	5	6	28
47	31	16	94	69	25	61	43	18	161	101	60	76	51	25	101	66	35	29
15	12	3	73	50	23	6	3	3	10	6	4	18	14	4	33	26	5	30
3	5	3	95	64	31	70	41	29	167	112	55	168	99	69	183	145	38	31
12	7	5	33	17	16	8	7	1	18	11	7	21	14	7	22	17	5	32
37	22	15	35	25	10	-	-	-	1	1	-	3	3	-	1	1	-	33
55	33	22	177	119	58	559	344	215	398	229	169	372	211	161	19	13	6	34
(3)45	28	17	32	22	10	9	5	4	9	8	1	13	6	7	10	4	6	35
45	32	13	576	333	243	31	24	7	39	29	10	18	17	1	142	107	36	36

(1) Ne comprend pas le Yukon et les Territoires du Nord-Ouest dont les statistiques sont données dans l'appendice 11.

(2) Y compris "Galicienne" et "Bukovine".

(3) Y compris 8 Esquimaux et 2 Esquimaudes.

TABLE 54—Deaths (exclusive of stillbirths) classified according to birthplace of decedents, by provinces and for cities and towns of 10,000 population and over 1938

No.	Provinces, cities and towns — Provinces, cités et villes	Total deaths by sex Total des décès par sexe	Birthplace of decedents															
			Canada										British Isles — Iles Britanniques					
			Prince Edward Island	Nova Scotia	New Brunswick	Quebec	Ontario	Manitoba	Saskatchewan	Alberta	British Columbia	Prov. not specified Prov. non spécifiée	England—Angleterre	Ireland—Irlande	Scotland—Ecosse	Wales Galles, pays de	Other—Autres	
1	Canada (1).....	Total	106,817	1,217	6,053	1,793	31,376	30,053	2,282	2,146	1,890	1,691	208	8,350	1,592	3,048	264	41
2		M.	58,847	661	3,251	2,602	16,674	16,003	1,328	1,226	1,048	950	122	4,807	912	1,668	163	32
3		F.	48,000	556	2,799	2,191	14,702	14,050	1,059	920	842	744	86	3,543	680	1,380	101	12
4	Prince Edward Island.....	Total	1,030	966	17	11	8	-	1	-	-	-	-	4	4	4	-	-
5		M.	551	519	8	6	6	-	1	-	-	-	-	1	2	1	-	-
6		F.	479	447	9	5	2	-	-	-	-	-	-	3	2	3	-	-
7	Nova Scotia.....	Total	6,087	46	5,383	120	24	20	3	-	2	-	1	126	21	45	10	2
8		M.	3,204	25	2,872	60	9	8	1	-	-	-	-	89	14	17	5	2
9		F.	2,823	21	2,511	60	15	12	2	-	2	-	1	37	7	28	5	-
10	New Brunswick.....	Total	4,898	64	105	4,252	162	15	-	2	1	-	-	69	37	29	2	1
11		M.	2,628	26	42	2,303	86	10	-	2	1	-	-	37	22	15	2	1
12		F.	2,270	38	63	1,949	76	5	-	-	-	-	-	32	15	14	-	-
13	Quebec.....	Total	32,609	16	87	118	28,954	563	13	5	5	3	99	715	196	275	16	5
14		M.	17,378	9	44	63	15,325	281	7	4	4	3	45	430	101	137	9	4
15		F.	15,233	7	43	55	13,629	282	6	1	1	-	54	285	94	138	6	1
16	Ontario.....	Total	36,890	21	145	84	1,506	25,582	63	49	16	13	50	4,069	806	1,266	88	21
17		M.	19,814	12	82	48	792	13,398	36	33	9	6	41	2,280	434	684	50	16
18		F.	17,076	9	63	36	714	12,184	27	16	7	7	18	1,789	372	602	38	5
19	Manitoba.....	Total	5,893	12	45	24	201	1,012	1,908	68	10	3	7	684	139	292	26	-
20		M.	3,327	8	31	16	114	536	1,023	41	4	-	6	397	88	159	15	-
21		F.	2,566	4	14	8	87	476	885	27	6	3	1	287	51	133	11	-
22	Saskatchewan.....	Total	6,079	18	51	29	159	1,041	127	1,885	15	7	6	541	80	232	17	2
23		M.	3,673	9	28	15	98	642	72	1,070	9	4	4	317	51	141	8	1
24		F.	2,406	9	23	14	61	399	55	815	6	3	2	224	29	91	9	1
25	Alberta.....	Total	5,871	19	74	50	175	787	62	63	1,770	19	11	609	101	209	46	4
26		M.	3,481	12	49	27	111	471	32	36	982	12	8	339	64	157	30	1
27		F.	2,390	7	25	23	64	316	30	27	788	7	3	270	37	112	16	3
28	British Columbia.....	Total	7,460	55	146	105	187	1,033	110	74	71	1,649	25	1,533	209	636	59	9
29		M.	4,703	41	98	64	133	657	56	40	39	925	18	917	136	377	43	7
30		F.	2,757	14	48	41	54	376	54	34	32	724	7	616	73	259	16	2
31	Cities and towns of 10,000 and over.....	Total	46,991	372	1,400	1,032	14,264	13,366	808	442	507	551	142	5,266	1,012	1,918	148	31
32		M.	25,608	209	756	531	7,424	6,989	430	255	260	309	80	2,997	577	1,039	91	24
33	Cités et villes de 10,000 et plus.....	F.	21,373	163	644	498	6,790	6,377	378	188	241	242	62	2,269	435	879	57	7
34	Bellefleur, Ont.....	Total	238	-	1	1	4	204	1	1	-	-	-	19	4	6	-	-
35		M.	135	-	-	-	4	112	-	-	-	-	-	12	2	3	-	-
36		F.	113	-	1	1	-	92	1	1	-	-	-	7	2	3	-	-
37	Brandon, Man.....	Total	247	-	1	-	6	71	58	1	-	-	1	46	6	14	-	-
38		M.	137	-	-	-	2	37	32	1	-	-	1	31	1	5	-	-
39		F.	110	-	1	-	4	34	26	-	-	-	-	15	4	9	-	-
40	Brantford, Ont.....	Total	416	-	1	-	4	276	-	-	-	1	-	94	5	13	3	-
41		M.	210	-	-	-	2	136	-	-	-	1	-	52	4	4	2	-
42		F.	206	-	1	-	2	140	-	-	-	-	-	42	1	9	1	-
43	Calgary, Alta.....	Total	801	6	21	16	27	166	5	5	113	6	-	164	23	70	9	2
44		M.	461	3	13	8	17	86	2	4	64	4	-	91	13	37	8	-
45		F.	340	3	8	8	10	80	3	1	49	1	-	73	10	33	1	2
46	Charlottetown, P.E.I.	Total	291	262	7	6	5	-	1	-	-	-	-	3	2	1	-	-
47		M.	151	138	1	5	4	-	1	-	-	-	-	1	-	-	-	-
48		F.	140	124	6	1	1	-	-	-	-	-	-	2	2	1	-	-

(1) Exclusive of Yukon and the Northwest Territories, statistics for which are given in Appendix II.

(2) Including the Ukraine.

NOTE.—The classification of cities and towns is according to the Census of 1936 in the Prairie Provinces, and according to the Census of 1931 in the other provinces.

TABLE 54—Deaths (exclusive of stillbirths) classified according to birthplace of decedents, by provinces and for cities and towns of 10,000 population and over 1938—*continued*

No.	Provinces, cities and towns — Provinces, cités et villes	Birthplace of decedents																
		Total deaths by sex Total des décès par sexe		Canada										British Isles — Iles Britanniques				
		Prince Edward Island	Nova Scotia	New Brunswick	Quebec	Ontario	Manitoba	Saskatchewan	Alberta	British Columbia	Prov. not specified Prov. non spécifiée	England—Angleterre	Ireland—Irlande	Scotland—Ecosse	Wales Galles, pays de	Other—Autres		
1	Chatham, Ont. Total	333	-	1	-	1	253	-	1	-	-	-	-	36	3	6	-	1
2	M.	196	-	-	-	1	155	-	-	-	-	-	-	19	-	3	-	1
3	F.	137	-	1	-	-	98	-	1	-	-	-	-	17	3	3	-	-
4	Chicoutimi, Quo. Total	204	-	2	1	259	-	-	-	-	-	-	-	-	-	-	-	-
5	M.	152	-	1	-	149	-	-	-	-	-	-	-	-	-	-	-	-
6	F.	112	-	1	1	110	-	-	-	-	-	-	-	-	-	-	-	-
7	Cornwall, Ont. Total	205	-	-	1	21	162	-	1	-	-	-	-	7	1	1	-	-
8	M.	112	-	-	-	10	86	-	-	-	-	-	-	6	1	1	-	-
9	F.	93	-	-	1	11	76	-	1	-	-	-	-	1	-	-	-	-
10	Edmonton, Alta. Total	1,115	2	16	6	41	192	19	9	279	1	4	132	28	64	12	-	-
11	M.	678	2	14	3	26	117	11	6	148	-	3	74	18	41	6	-	-
12	F.	437	-	2	3	15	75	8	3	131	1	1	58	10	23	6	-	-
13	Fort William, Ont. Total	213	1	2	-	6	88	2	1	-	-	-	30	7	9	-	1	-
14	M.	123	1	2	-	1	45	1	-	-	-	-	14	2	8	-	1	-
15	F.	90	-	-	-	5	43	1	1	-	-	-	16	5	1	-	-	-
16	Galt, Ont. Total	189	-	-	-	1	133	1	-	-	-	-	27	1	21	-	-	-
17	M.	74	-	-	-	1	49	-	-	-	-	-	15	-	8	-	-	-
18	F.	115	-	-	-	-	84	1	-	-	-	-	12	1	13	-	-	-
19	Glace Bay, N.S. Total	237	-	193	-	-	1	-	-	-	-	-	5	1	3	-	1	-
20	M.	135	-	110	-	-	-	-	-	-	-	-	4	1	2	-	1	-
21	F.	102	-	83	-	-	1	-	-	-	-	-	1	-	1	-	-	-
22	Granby, Que. Total	112	-	-	-	99	2	-	-	-	-	-	6	-	-	-	-	-
23	M.	58	-	-	-	52	1	-	-	-	-	-	4	-	-	-	-	-
24	F.	54	-	-	-	47	1	-	-	-	-	-	2	-	-	-	-	-
25	Guelph, Ont. Total	220	-	2	-	1	172	-	-	-	-	-	25	5	5	-	1	-
26	M.	130	-	1	-	1	102	-	-	-	-	-	12	2	5	-	1	-
27	F.	90	-	1	-	-	70	-	-	-	-	-	13	3	-	-	-	-
28	Halifax, N.S. Total	877	11	702	21	5	7	2	-	-	-	-	42	6	8	1	-	-
29	M.	475	7	378	10	2	2	1	-	-	-	-	30	2	2	-	-	-
30	F.	402	4	324	11	3	5	1	-	-	-	-	12	4	6	1	-	-
31	Hamilton, Ont. Total	1,538	-	6	-	17	870	2	1	1	-	1	318	40	115	6	4	-
32	M.	797	-	3	-	7	451	1	1	-	-	1	167	21	49	3	3	-
33	F.	741	-	3	-	10	419	1	-	1	-	-	151	19	66	3	1	-
34	Hull, Que. Total	336	1	1	-	279	42	-	-	-	-	2	2	1	1	-	-	-
35	M.	200	1	1	-	161	25	-	-	-	-	2	2	1	1	-	-	-
36	F.	136	-	-	-	118	17	-	-	-	-	-	-	-	-	-	-	-
37	Joliette, Que. Total	178	-	-	-	174	-	-	-	-	-	-	2	-	-	-	-	-
38	M.	91	-	-	-	90	-	-	-	-	-	-	1	-	-	-	-	-
39	F.	87	-	-	-	84	-	-	-	-	-	-	1	-	-	-	-	-
40	Kingston, Ont. Total	522	1	3	3	11	402	-	-	1	-	1	45	11	12	2	-	-
41	M.	265	1	2	-	3	202	-	-	-	-	1	25	7	6	2	-	-
42	F.	257	-	1	3	8	200	-	-	1	-	-	20	4	6	-	-	-
43	Kitchener, Ont. Total	379	-	-	-	2	292	1	-	-	1	-	17	2	5	-	-	-
44	M.	217	-	-	-	2	163	1	-	-	1	-	10	-	3	-	-	-
45	F.	162	-	-	-	-	129	-	-	-	-	-	7	2	2	-	-	-
46	Lachine, Que. Total	209	-	1	-	159	13	-	-	-	-	-	18	1	4	-	-	-
47	M.	107	-	-	-	74	7	-	-	-	-	-	13	1	4	-	-	-
48	F.	102	-	1	-	85	6	-	-	-	-	-	5	-	-	-	-	-

(1) Including the Ukraine.

TABLE 54—Deaths (exclusive of stillbirths) classified according to birthplace of decedents, by provinces and for cities and towns of 10,000 population and over, 1938—*continued*

No.	Provinces, cities and towns — Provinces, cités et villes	Total deaths by sex — Total des décès par sexe	Birthplace of decedents														
			Canada								British Isles — Iles Britanniques						
			Prince Edward Island	Nova Scotia	New Brunswick	Quebec	Ontario	Manitoba	Saskatchewan	Alberta	British Columbia Prov. not specified Prov. non spécifiée	England—Angleterre	Ireland—Irlande	Scotland—Ecosse Wales Galles, pays de Other—Autres			
1	Lethbridge, Alta..... Total	220	1	3	1	2	16	2	3	69	—	1	29	2	15	1	—
2	M.	118	1	1	1	—	11	1	2	30	—	1	16	2	6	—	—
3	F.	102	—	2	—	2	5	1	1	39	—	—	13	—	9	1	—
4	Lévis, Que..... Total	219	—	—	—	217	—	—	—	—	—	—	1	—	—	—	—
5	M.	108	—	—	—	108	—	—	—	—	—	—	—	—	—	—	—
6	F.	111	—	—	—	109	—	—	—	—	—	—	1	—	—	—	—
7	London, Ont..... Total	1,106	—	7	1	9	789	2	—	—	—	1	173	25	39	3	1
8	M.	567	—	4	—	5	402	—	—	—	—	—	80	12	20	1	1
9	F.	539	—	3	1	4	387	2	—	—	—	1	93	13	19	2	—
10	Moncton, N.B..... Total	280	13	14	231	5	1	—	1	—	—	—	4	1	2	1	1
11	M.	146	8	5	119	4	1	—	1	—	—	—	1	1	—	—	1
12	F.	134	5	9	112	1	—	—	—	—	—	—	3	—	2	—	—
13	Montreal, Que..... Total	9,496	8	52	61	7,305	273	9	—	1	3	48	417	131	185	9	2
14	M.	5,126	4	24	31	3,847	141	4	—	—	3	21	259	89	98	7	2
15	F.	4,370	4	28	30	3,458	132	5	—	1	—	27	158	62	87	2	—
16	Moose Jaw, Sask..... Total	224	2	7	2	4	63	8	42	—	—	—	32	6	9	1	—
17	M.	136	1	1	1	2	40	4	20	—	—	—	19	3	8	—	—
18	F.	88	1	6	1	2	23	4	22	—	—	—	13	3	1	1	—
19	New Westminster, B.C. Total	327	—	7	3	17	50	5	2	4	74	—	60	10	24	1	—
20	M.	200	—	2	2	11	28	2	1	2	42	—	35	6	14	1	—
21	F.	127	—	5	1	6	22	3	1	2	32	—	25	4	10	—	—
22	Niagara Falls, Ont..... Total	233	—	—	1	7	130	—	—	—	—	—	41	5	14	2	—
23	M.	121	—	—	—	3	70	—	—	—	—	—	18	4	7	1	—
24	F.	112	—	—	1	4	60	—	—	—	—	—	23	1	7	1	—
25	North Bay, Ont..... Total	170	—	—	2	28	103	—	1	—	—	—	11	4	3	—	—
26	M.	98	—	—	2	20	53	—	—	—	—	—	6	4	2	—	—
27	F.	72	—	—	—	8	50	—	1	—	—	—	5	—	1	—	—
28	Oshawa, Ont..... Total	199	—	1	—	2	133	—	—	—	—	—	40	4	3	—	—
29	M.	112	—	—	—	—	71	—	—	—	—	—	25	2	2	—	—
30	F.	87	—	1	—	2	62	—	—	—	—	—	15	2	1	—	—
31	Ottawa, Ont..... Total	1,727	3	13	8	449	958	6	2	2	1	5	108	29	37	—	1
32	M.	873	2	6	5	208	482	3	2	1	—	5	57	21	20	—	1
33	F.	854	1	7	3	241	476	3	—	1	1	—	51	8	17	—	—
34	Outremont, Que..... Total	174	1	1	—	100	8	1	—	—	—	2	14	3	7	2	—
35	M.	72	1	1	—	36	5	1	—	—	—	—	4	1	3	—	—
36	F.	102	—	—	—	64	3	—	—	—	—	2	10	2	4	2	—
37	Owen Sound, Ont..... Total	202	—	—	—	—	174	—	—	—	—	—	13	2	7	—	—
38	M.	126	—	—	—	—	104	—	—	—	—	—	9	1	6	—	—
39	F.	76	—	—	—	—	70	—	—	—	—	—	4	1	1	—	—
40	Peterborough, Ont..... Total	365	—	—	1	9	287	—	—	—	—	1	34	11	8	—	—
41	M.	185	—	—	1	3	145	—	—	—	—	—	17	6	7	—	—
42	F.	180	—	—	—	6	142	—	—	—	—	—	17	5	1	—	—
43	Port Arthur, Ont..... Total	253	—	1	1	8	114	2	—	—	—	1	24	5	11	—	—
44	M.	150	—	1	1	6	69	2	—	—	—	—	13	3	8	—	—
45	F.	103	—	—	—	2	45	—	—	—	—	—	11	2	3	—	—
46	Prince Albert, Sask... Total	190	—	2	1	11	27	8	70	—	—	1	13	4	7	1	—
47	M.	117	—	1	—	6	16	5	40	—	—	—	10	4	4	1	—
48	F.	73	—	1	1	5	11	3	30	—	—	—	3	—	3	—	—

(1) Including the Ukraine.

TABLE 54—Deaths (exclusive of stillbirths) classified according to birthplace of decedents, by provinces and for cities and towns of 10,000 population and over, 1938—*continued*

No.	Provinces, cities and towns Provinces, cités et villes	Total deaths by sex Total des décès par sexe	Birthplace of decedents														
			Canada									British Isles Iles Britanniques					
			Prince Edward Island	Nova Scotia	New Brunswick	Quebec	Ontario	Manitoba	Saskatchewan	Alberta	British Columbia	Prov. not specified Prov. non spécifiée	England—Angleterre	Ireland—Irlande	Scotland—Ecosse	Wales Galles, pays de	Other—Autres
1	Quebec, Que. Total	2,052	-	2	4	1,988	12	-	-	-	-	-	12	7	1	-	-
2	M.	1,050	-	1	2	1,019	5	-	-	-	-	-	8	4	-	-	-
3	F.	1,002	-	1	2	969	7	-	-	-	-	-	4	3	1	-	-
4	Regina, Sask. Total	555	2	6	7	12	115	7	131	2	-	1	78	13	29	4	1
5	M.	341	-	3	5	10	70	3	83	1	-	1	46	7	17	1	1
6	F.	214	2	3	2	2	45	4	48	1	-	-	32	6	12	3	-
7	St. Boniface, Man. Total	538	1	3	1	43	58	157	5	2	1	4	61	18	28	1	-
8	M.	330	1	2	1	23	36	86	3	1	-	3	38	12	19	1	-
9	F.	208	-	1	-	20	22	71	2	1	1	1	23	6	9	-	-
10	St. Catharines, Ont. Total	344	1	2	2	4	199	3	1	-	-	-	63	10	13	1	-
11	M.	183	-	1	1	4	97	3	-	-	-	-	40	4	6	-	-
12	F.	161	1	2	1	-	102	-	1	-	-	-	23	6	7	1	-
13	St. Hyacinthe, Que. Total	342	-	-	1	312	4	-	1	-	-	4	-	-	-	-	-
14	M.	178	-	-	-	160	3	-	-	-	-	-	-	-	-	-	-
15	F.	164	-	-	1	152	1	-	1	-	-	4	-	-	-	-	-
16	St. Jean, Que. Total	165	-	1	-	154	2	-	-	-	-	-	3	-	1	-	-
17	M.	81	-	-	-	76	-	-	-	-	-	-	2	-	-	-	-
18	F.	84	-	1	-	78	2	-	-	-	-	-	1	-	1	-	-
19	St. Thomas, Ont. Total	221	1	-	1	-	166	-	-	-	-	-	31	4	11	-	1
20	M.	105	-	-	1	-	78	-	-	-	-	-	16	3	5	-	1
21	F.	116	1	-	-	-	88	-	-	-	-	-	15	1	6	-	-
22	Saint John, N.B. Total	636	4	32	531	4	3	-	-	-	-	-	17	11	6	-	-
23	M.	308	3	8	265	2	2	-	-	-	-	-	8	4	2	-	-
24	F.	328	1	24	266	2	1	-	-	-	-	-	9	7	4	-	-
25	Sarnia, Ont. Total	240	-	-	-	4	181	-	-	-	-	-	16	5	7	1	-
26	M.	125	-	-	-	3	88	-	-	-	-	-	10	2	5	1	-
27	F.	115	-	-	-	1	93	-	-	-	-	-	6	3	2	-	-
28	Saskatoon, Sask. Total	483	2	8	6	15	105	13	112	-	1	-	63	5	23	2	-
29	M.	314	2	4	1	13	63	7	65	-	-	-	42	3	16	1	-
30	F.	169	-	4	4	2	42	6	47	-	1	-	21	2	7	1	-
31	Sault Ste. Marie, Ont. Total	237	-	1	-	12	155	1	-	1	-	1	19	1	8	-	-
32	M.	134	-	-	-	5	84	1	-	-	-	1	14	1	5	-	-
33	F.	103	-	1	-	7	71	-	-	1	-	-	5	-	3	-	-
34	Shawinigan Falls, Que. Total	149	-	-	1	145	-	-	-	-	-	-	-	1	1	-	-
35	M.	84	-	-	1	81	-	-	-	-	-	-	-	1	1	-	-
36	F.	65	-	-	-	64	-	-	-	-	-	-	-	-	-	-	-
37	Sherbrooke, Que. Total	459	-	4	-	407	4	-	1	-	-	-	16	7	1	1	-
38	M.	256	-	3	-	233	1	-	1	-	-	-	7	3	-	-	-
39	F.	204	-	1	-	174	3	-	-	-	-	-	9	4	1	1	-
40	Sorel, Que. Total	116	-	-	-	112	-	-	-	-	-	-	1	-	-	-	-
41	M.	67	-	-	-	64	-	-	-	-	-	-	-	-	-	-	-
42	F.	49	-	-	-	48	-	-	-	-	-	-	1	-	-	-	-
43	Stratford, Ont. Total	228	-	-	-	1	177	-	-	-	-	-	26	4	10	-	-
44	M.	114	-	-	-	1	86	-	-	-	-	-	14	2	6	-	-
45	F.	114	-	-	-	-	91	-	-	-	-	-	12	2	4	-	-
46	Sudbury, Ont. Total	274	-	2	-	36	175	2	1	-	-	-	6	2	5	3	-
47	M.	170	-	2	-	22	105	-	1	-	-	-	6	2	2	1	-
48	F.	104	-	-	-	14	70	2	-	-	-	-	-	-	3	2	-

(1) Including the Ukraine.

TABLEAU 54—Décès (mort-nés exclus) classifiés selon le lieu de naissance des décédés, par province et cité et ville de 10,000 âmes et plus, 1938—*suite*

		Lieu de naissance des décédés																No.				
British Possessions Possessions britanniques		Europe														Asia Asie						
Newfoundland Terre-Neuve	Other—Autres	Austria—Autriche	Belgium—Belgique	Denmark—Danemark	Finland—Finlande	France	Germany—Allemagne	Holland—Hollande	Hungary—Hongrie	Italy—Italie	Norway—Norvège	Poland—Pologne	Roumania Roumanie	Russia (1)—Russie (1)	Sweden—Suède	Other—Autres	China—Chine	Japan—Japon	Other—Autres	United States—Etats-Unis	Various—Divers	Not specified—Non spécifié
1	-	-	-	-	-	5	-	1	1	3	-	-	1	-	-	3	-	-	-	5	-	1
1	-	-	-	-	-	5	-	1	1	3	-	-	1	-	-	3	-	-	-	7	-	3
1	1	28	1	2	-	1	14	-	7	-	7	5	4	25	7	9	1	1	-	34	-	2
1	1	19	1	1	-	1	9	-	4	-	7	4	2	13	2	4	1	1	-	21	-	4
-	-	9	-	1	-	1	5	-	3	-	-	1	2	12	2	4	-	1	-	13	-	6
-	1	17	14	1	-	10	4	-	1	4	2	40	1	14	5	9	4	1	-	25	-	7
-	1	15	4	1	-	6	2	-	1	3	1	39	-	10	4	6	4	-	-	14	-	8
-	-	2	10	-	-	4	2	-	1	1	1	10	1	4	1	3	-	-	-	11	-	9
-	2	5	-	-	-	-	-	-	3	5	1	7	1	3	3	1	1	-	-	13	-	10
-	1	4	-	-	-	-	-	-	3	3	1	4	1	2	-	1	1	-	-	9	-	11
-	1	1	-	-	-	-	-	-	2	2	-	3	-	1	-	-	-	-	-	4	-	12
-	-	-	-	-	-	1	-	-	3	-	-	-	-	-	-	1	-	-	-	15	-	13
-	-	-	-	-	-	1	-	-	3	-	-	-	-	-	-	1	-	-	-	9	-	14
-	-	-	-	-	-	-	-	-	-	-	-	-	-	-	-	1	-	-	-	6	-	15
-	-	-	-	-	-	-	-	-	-	-	-	-	-	-	-	-	-	-	-	1	-	16
-	-	-	-	-	-	-	-	-	-	-	-	-	-	-	-	-	-	-	-	1	-	17
-	-	-	-	-	-	-	-	-	-	-	-	-	-	-	-	-	-	-	-	1	-	18
-	-	-	-	-	-	-	-	-	-	-	-	-	-	-	-	-	-	-	-	5	-	19
-	-	-	-	-	-	-	-	-	-	-	-	-	-	-	-	-	-	-	-	5	-	20
-	-	-	-	-	-	-	-	-	-	-	-	-	-	-	-	-	-	-	-	9	-	22
4	4	-	-	-	-	-	-	-	-	-	1	1	-	7	-	1	-	-	-	3	-	23
2	4	-	-	-	-	-	-	-	-	-	1	1	-	3	-	1	-	-	-	6	-	24
-	-	-	-	-	-	-	-	-	-	-	-	-	-	4	-	-	-	-	-	3	-	25
-	-	-	-	-	-	-	-	-	-	-	-	-	-	1	-	2	-	-	-	21	-	26
-	-	-	-	-	-	-	-	-	-	-	-	-	-	1	-	2	-	-	-	13	-	27
-	-	-	-	-	-	-	-	-	-	-	-	-	-	1	-	-	-	-	-	8	-	28
2	-	16	-	-	-	1	6	-	2	-	6	11	1	27	5	2	5	-	-	42	-	1
1	-	14	-	-	-	1	3	-	2	-	7	8	1	20	3	2	5	-	-	29	-	29
-	-	2	-	-	-	-	3	-	-	-	1	3	-	7	2	-	5	-	-	13	-	30
-	-	-	-	-	-	9	1	-	-	8	-	1	2	7	-	1	-	-	-	7	-	31
-	-	-	-	-	-	6	1	-	-	5	-	1	1	5	-	1	-	-	-	2	-	32
-	-	-	-	-	-	3	-	-	-	3	-	-	2	2	-	-	-	-	-	5	-	33
-	-	-	-	-	-	-	-	-	-	-	-	-	-	-	-	-	-	-	-	1	-	34
-	-	-	-	-	-	-	-	-	-	-	-	-	-	-	-	-	-	-	-	1	-	35
-	-	-	-	-	-	-	-	-	-	-	-	-	-	-	-	-	-	-	-	1	-	36
-	-	-	-	-	-	-	2	-	-	2	-	-	-	1	-	-	-	-	-	12	-	37
-	-	-	-	-	-	-	2	-	-	2	-	-	-	1	-	-	-	-	-	4	-	38
-	-	-	-	-	-	-	-	-	-	-	-	-	-	-	-	-	-	-	-	8	-	39
-	-	-	-	-	-	-	-	-	-	-	-	-	-	-	-	-	-	-	-	-	-	40
-	1	-	-	-	-	-	-	-	-	-	-	-	-	-	-	-	-	-	1	-	-	41
-	1	-	-	-	-	-	-	-	-	-	-	-	-	-	-	-	-	-	1	-	-	42
-	-	-	-	-	-	-	2	-	-	-	-	-	1	-	-	-	-	-	-	4	-	43
-	-	-	-	-	-	-	1	-	-	-	-	-	1	-	-	-	-	-	-	2	-	44
-	-	-	-	-	-	-	1	-	-	-	-	-	1	-	-	-	-	-	-	2	-	45
-	1	3	-	-	10	-	-	-	-	4	-	5	-	4	3	1	1	-	-	4	-	5
-	1	1	-	-	5	-	-	-	-	2	-	4	-	3	3	1	-	-	-	3	-	4
-	-	1	-	-	5	-	-	-	-	2	-	1	-	1	-	-	-	-	1	1	-	47
-	-	1	-	-	5	-	-	-	-	2	-	1	-	1	-	-	-	-	1	1	-	48

(1) Y compris l'Ukraine.

TABLE 54—Deaths (exclusive of stillbirths) classified according to birthplace of decedents, by provinces and for cities and towns of 10,000 population and over, 1938—concluded

No.	Provinces, cities and towns — Provinces, cités et villes	Total deaths by sex — Total des décès par sexe	Birthplace of decedents														
			Canada									British Isles — Iles Britanniques					
			Prince Edward Island	Nova Scotia	New Brunswick	Quebec	Ontario	Manitoba	Saskatchewan	Alberta	British Columbia	Prov. not specified Prov. non spécifiée	England—Angleterre	Ireland—Irlande	Scotland—Ecosse	Wales Galles, pays de	Other—Autres
1	Sydney, N.S. Total	142	-	107	2	-	3	-	-	-	-	-	3	1	1	1	-
2	M.	78	-	58	1	-	1	-	-	-	-	-	1	1	1	1	-
3	F.	64	-	49	1	-	2	-	-	-	-	-	2	-	-	-	-
4	Thetford Mines, Que. Total	169	-	-	-	166	-	-	-	-	-	-	1	-	-	-	-
5	M.	96	-	-	-	93	-	-	-	-	-	-	1	-	-	-	-
6	F.	73	-	-	-	73	-	-	-	-	-	-	-	-	-	-	-
7	Timmins, Ont. Total	178	-	3	1	30	102	-	-	-	-	-	9	2	7	-	-
8	M.	101	-	2	-	17	52	-	-	-	-	-	5	2	4	-	-
9	F.	77	-	1	1	13	50	-	-	-	-	-	4	-	3	-	-
10	Toronto, Ont. Total	6,947	6	39	22	115	3,723	12	9	3	-	36	1,351	310	424	32	6
11	M.	3,728	3	19	12	60	1,897	6	7	1	-	23	772	174	231	19	6
12	F.	3,219	3	20	10	55	1,826	6	2	2	-	13	579	136	193	13	1
13	Trois-Rivières, Que. Total	583	-	-	5	565	1	-	-	-	-	-	2	-	-	-	-
14	M.	302	-	-	-	293	-	-	-	-	-	-	1	-	-	-	-
15	F.	281	-	-	3	272	1	-	-	-	-	-	1	-	-	-	-
16	Valleyfield, Que. Total	169	-	-	-	157	2	-	-	-	-	1	6	-	-	-	-
17	M.	89	-	-	-	83	-	-	-	-	-	-	5	-	-	-	-
18	F.	80	-	-	-	74	2	-	-	-	-	1	1	-	-	-	-
19	Vancouver, B.C. Total	2,795	29	73	55	85	459	51	25	22	353	7	644	90	307	20	3
20	M.	1,754	22	50	34	56	283	24	13	14	203	4	373	58	179	17	2
21	F.	1,041	7	23	21	29	176	27	12	8	150	3	271	32	128	3	1
22	Verdun, Que. Total	512	-	2	3	349	21	-	-	-	-	2	65	7	26	2	-
23	M.	256	-	-	2	170	8	-	-	-	-	2	39	4	12	1	-
24	F.	256	-	2	1	179	13	-	-	-	-	-	26	3	14	1	-
25	Victoria, B.C. Total	723	6	14	6	14	93	11	1	2	105	2	240	23	75	7	4
26	M.	434	4	8	4	9	55	6	-	-	54	2	147	16	40	4	3
27	F.	289	2	6	2	5	38	5	1	2	51	-	93	7	35	3	1
28	Welland, Ont. Total	154	-	2	1	3	94	1	-	-	-	-	15	3	3	1	-
29	M.	86	-	1	1	2	50	1	-	-	-	-	10	3	1	-	-
30	F.	68	-	1	-	1	44	-	-	-	-	-	5	-	2	1	-
31	Westmount, Que. Total	290	-	1	1	143	29	-	-	-	-	12	42	8	11	-	1
32	M.	91	-	1	1	53	11	-	-	-	-	2	13	2	1	-	-
33	F.	199	-	-	-	90	18	-	-	-	-	10	29	6	10	-	1
34	Windsor, Ont. Total	878	1	5	3	32	552	2	2	1	-	-	98	20	28	2	-
35	M.	454	-	4	2	17	269	2	1	1	-	-	51	11	13	2	-
36	F.	424	1	1	1	15	283	-	1	-	-	-	47	9	15	-	-
37	Winnipeg, Man. Total	1,874	7	24	11	59	310	413	13	4	1	1	292	69	156	15	-
38	M.	1,029	4	17	8	36	155	219	3	2	-	1	158	42	82	8	-
39	F.	845	3	7	3	23	155	194	10	2	1	-	134	27	74	7	-
40	Woodstock, Ont. Total	212	-	1	1	2	149	-	-	-	-	-	35	3	7	1	-
41	M.	112	-	1	1	1	76	-	-	-	-	-	19	1	4	1	-
42	F.	101	-	-	-	1	73	-	-	-	-	-	16	2	3	-	-

(1) Including the Ukraine.

TABLEAU 54—Décès (mort-nés exclus) classifiés selon le lieu de naissance des décédés, par province et cité et ville de 10,000 âmes et plus, 1938—fin

Lieu de naissance des décédés														United States—Etats-Unis	Various—Divers	Not specified—Non spécifié	No.			
British Possessions — Possessions britanniques	Europe												Asia — Asie							
Newfoundland — Terre-Neuve	Other—Autres	Austria—Autriche	Belgium—Belgique	Denmark—Danemark	Finland—Finlande	France	Germany — Allemagne	Holland—Hollande	Hungary—Hongrie	Italy—Italie	Norway—Norvège	Poland—Pologne	Roumania — Roumanie	Russia(1)—Russie(1)	Sweden—Suède	Other—Autres	China—Chine	Japan—Japon	Other—Autres	
17	1	-	-	-	-	-	1	-	-	1	-	-	1	1	-	1	-	-	-	1
10	1	-	-	-	-	-	-	-	-	-	-	-	1	1	-	1	-	-	-	1
7	-	-	-	-	-	-	1	-	-	1	-	-	-	-	-	-	-	-	-	1
-	-	-	-	-	-	-	-	-	-	-	1	-	-	-	-	-	-	-	1	4
-	-	-	-	-	-	-	-	-	-	-	1	-	-	-	-	-	-	-	1	5
-	-	-	-	-	6	-	1	1	-	5	1	1	1	2	-	1	-	-	6	7
-	-	-	-	-	5	-	1	-	-	4	1	1	1	2	-	1	-	-	6	8
-	-	-	-	-	1	-	-	-	-	1	-	-	-	-	-	-	-	-	1	9
42	32	27	3	7	25	6	24	6	16	68	3	138	40	150	6	37	30	4	164	10
24	13	19	3	4	13	3	9	4	8	42	2	78	19	91	4	26	29	29	80	11
18	19	8	-	3	12	3	15	2	8	26	1	60	21	59	2	11	1	29	84	12
1	-	-	-	-	-	2	-	-	-	-	1	-	-	-	1	-	-	-	4	13
1	-	-	-	-	-	2	-	-	-	-	1	-	-	-	1	-	-	-	2	14
-	-	-	-	-	-	-	-	-	-	-	-	-	-	-	-	-	-	-	2	15
-	-	-	-	-	-	1	-	-	-	-	-	-	-	-	-	-	-	-	2	16
-	-	-	-	-	-	1	-	-	-	-	-	-	-	-	-	-	-	-	1	17
-	-	-	-	-	-	-	-	-	-	-	-	-	-	-	-	-	-	-	1	18
13	41	8	4	5	17	4	18	4	21	22	13	4	24	50	29	109	40	-	130	19
8	24	5	3	5	14	2	12	4	17	17	9	2	17	41	22	106	30	-	69	15
5	17	3	1	3	2	2	6	-	4	5	4	2	7	9	7	3	10	-	61	21
8	1	1	-	-	-	1	2	-	-	1	1	2	4	-	1	-	-	2	10	22
3	-	1	-	-	-	-	2	-	-	-	-	2	3	-	-	-	-	6	1	23
5	1	-	-	-	-	1	-	-	1	-	1	-	1	-	1	-	-	2	4	24
3	19	1	3	3	5	5	5	-	1	2	2	-	4	5	2	33	1	1	29	25
2	11	1	3	1	2	4	-	-	1	2	2	-	3	5	1	30	-	1	13	26
1	8	-	2	-	3	3	1	-	-	-	-	-	1	-	1	3	1	1	16	27
-	-	1	-	-	-	-	1	-	7	5	-	5	1	1	2	-	-	-	8	28
-	-	1	-	-	-	-	-	-	2	3	-	6	1	1	2	-	-	-	2	29
-	-	-	-	-	-	-	1	-	5	2	-	-	-	-	-	-	-	-	6	30
1	1	4	-	-	1	1	2	-	2	-	1	5	10	-	3	-	-	-	10	31
-	1	4	-	-	1	1	2	-	2	-	1	5	2	-	3	-	-	-	2	32
1	-	9	4	-	2	-	2	-	8	9	-	19	6	8	1	5	3	8	47	34
1	-	7	3	-	1	-	-	-	7	4	-	11	4	6	4	4	3	5	25	35
-	-	2	1	-	1	-	2	-	1	5	-	8	2	1	1	-	-	22	-	36
3	10	45	10	3	4	1	16	5	5	12	10	120	5	108	11	53	11	1	59	37
3	7	28	4	2	3	1	10	3	2	8	3	80	4	58	8	23	11	1	29	38
-	3	17	6	1	1	-	6	2	3	4	7	40	1	50	3	30	-	30	30	139
-	1	-	-	-	-	-	4	-	1	-	-	-	-	-	1	-	-	-	6	40
-	1	-	-	-	-	-	3	-	1	-	-	-	-	-	1	-	-	-	2	41
-	-	-	-	-	-	-	1	-	-	-	-	-	-	-	-	-	-	-	4	42

(1) Y compris l'Ukraine.

TABLE 55—Deaths (exclusive of stillbirths) classified according to birthplaces of parents of decedents for Canada⁽¹⁾, 1938

No.	Birthplace of father Lieu de naissance du père	Birthplace of mother															
		Total fathers Total des pères	Canada										British Isles Iles Britanniques				
			Prince Edward Island	Nova Scotia	New Brunswick	Quebec	Ontario	Manitoba	Saskatchewan	Alberta	British Columbia	Prov. not specified Prov. non spécifiée	England Angleterre	Ireland—Irlande	Scotland—Ecosse	Wales Galles, pays de	Other—Autres
1	Canada	53,714	917	4,653	3,530	29,085	12,608	1,652	789	654	579	1,039	752	677	473	15	6
2	Prince Edward Island	1,022	838	23	40	8	13	3	4	-	2	-	14	13	19	-	-
3	Nova Scotia	5,090	40	4,496	92	14	50	5	1	3	6	-	39	30	47	2	1
4	New Brunswick	3,798	26	83	3,288	91	34	3	2	-	3	-	36	45	21	-	-
5	Quebec	29,839	4	17	83	28,532	512	32	21	17	9	18	79	105	55	1	1
6	Ontario	14,491	8	23	21	400	11,828	78	60	39	32	51	489	417	286	8	4
7	Manitoba	1,160	-	1	1	16	57	870	76	23	7	2	14	6	5	-	-
8	Saskatchewan	770	-	2	-	7	30	38	583	21	11	-	11	2	2	-	-
9	Alberta	549	-	3	1	4	6	15	25	537	11	5	6	1	2	-	-
10	British Columbia	625	1	3	3	-	14	7	14	7	500	1	12	1	4	1	-
11	Province not specified	1,274	-	2	1	13	64	2	3	5	1	959	52	57	29	1	-
12	British Isles	29,322	87	341	259	422	2,814	116	45	36	64	466	11,402	5,813	5,924	319	36
13	England	13,940	19	108	67	141	1,077	60	31	23	32	189	10,815	489	334	53	9
14	Ireland	7,586	30	68	111	166	1,019	12	4	4	10	165	262	5,063	272	10	1
15	Scotland	7,354	37	157	76	104	684	41	12	6	21	110	275	247	5,307	10	-
16	Wales	388	1	7	2	2	30	3	1	3	1	2	25	12	10	246	-
17	Other	54	-	1	3	9	4	-	-	-	-	-	5	2	1	-	26
18	British Possessions	552	5	53	5	16	30	-	-	2	2	2	31	11	10	1	1
19	Newfoundland	379	5	43	1	8	9	-	-	1	-	-	7	6	3	-	-
20	Other	173	-	10	4	8	21	-	-	1	2	1	24	5	7	1	1
21	Europe	10,887	1	30	16	117	241	108	150	72	25	41	67	45	21	5	-
22	Austria	1,051	-	2	-	-	6	22	27	7	1	6	2	-	-	-	-
23	Belgium	198	-	1	-	4	2	2	3	1	1	-	-	1	-	-	-
24	Denmark	183	-	2	2	-	3	1	4	4	-	-	-	-	3	-	-
25	Finland	349	-	1	-	1	8	-	1	1	3	-	-	-	-	1	-
26	France	450	-	6	5	50	31	6	1	1	1	2	10	8	2	-	-
27	Germany	1,551	1	7	2	10	128	1	10	5	3	15	24	17	9	3	-
28	Holland	139	-	2	1	2	6	2	-	2	1	2	2	11	-	-	-
29	Hungary	283	-	-	-	-	-	-	11	1	1	-	-	-	-	-	-
30	Italy	629	-	3	1	26	18	2	-	2	3	2	6	1	1	-	-
31	Norway	607	-	2	2	1	3	2	10	1	1	2	5	3	2	1	-
32	Poland	1,659	-	3	1	3	7	39	27	25	-	3	1	-	-	-	-
33	Romania	422	-	-	-	4	1	3	7	6	-	-	-	-	-	-	-
34	Russian ⁽²⁾	1,902	-	-	-	4	7	19	38	12	-	5	5	-	-	-	-
35	Sweden	622	-	1	-	-	7	2	5	1	5	1	2	3	2	-	-
36	Other	842	-	-	2	12	14	7	6	3	5	3	5	1	1	-	-
37	Asia	686	-	1	-	1	5	-	1	3	12	2	1	-	-	-	-
38	China	428	-	-	-	-	3	-	1	2	5	-	-	-	-	-	-
39	Japan	149	-	-	-	-	1	-	-	7	7	1	-	-	-	-	-
40	Other	109	-	1	-	1	1	-	-	1	-	1	1	-	-	-	-
41	United States	2,808	3	44	66	193	403	40	71	73	21	32	94	68	46	2	1
42	Various	15	-	2	-	-	1	-	-	-	-	-	-	-	-	1	-
43	Not specified	3,829	18	141	73	205	271	59	58	34	42	12	33	22	20	1	-
44	Total mothers—Total des mères	106,817	1,031	5,265	3,919	30,639	16,373	1,375	1,117	874	745	1,594	12,330	6,636	6,494	344	44

(1) Exclusive of Yukon and the Northwest Territories, statistics for which are given in Appendix II.

(2) Including the Ukraine.

TABLE 56—Causes of death for each sex, by provinces, 1938

Int. list No.	Causes of death — Causes de décès	Canada (1)	Prince Edward Island	Nova Scotia	New Brunswick	Quebec	Ontario	Manitoba	Saskatchewan	Alberta	British Columbia
	DEATHS—ALL CAUSES—DECES—Total	106,817	1,030	6,087	4,898	32,609	36,890	5,893	6,079	5,871	7,460
	TOUTES CAUSES.	58,817	551	3,264	2,628	17,376	19,814	3,327	3,673	3,481	4,703
		48,000	479	2,823	2,270	15,233	17,076	2,566	2,406	2,390	2,757
	CLASS I—INFECTIOUS AND PAR-ASITIC DISEASES—CLASSE I—MALADIES INFECTIEUSES ET PARASITAIRES.	11,258	108	674	526	4,828	2,441	639	595	654	793
		5,867	46	349	251	2,370	1,338	336	346	376	452
		5,391	62	325	272	2,458	1,103	303	249	278	341
1	Typhoid fever—Fièvre typhoïde.....	M. 124	1	4	8	59	27	6	4	8	7
		F. 75	—	4	10	42	8	5	3	3	—
2	Paratyphoid fever—Fièvre paratyphoïde.....	M. 5	—	—	—	1	2	—	1	—	—
		F. 3	—	—	—	—	—	—	—	—	1
5	Undulant fever—Fièvre ondulante.....	M. 2	—	—	—	1	1	—	—	—	—
		F. 2	—	—	—	—	1	—	—	—	1
6	Small-pox—Variole.....	M. 2	—	1	—	—	—	—	1	—	—
		F. 1	—	—	—	—	—	—	—	—	—
7	Measles—Rougeole.....	M. 135	—	9	3	69	14	2	13	18	7
		F. 116	1	6	4	64	17	1	6	12	4
8	Scarlet fever—Scarlatine.....	M. 99	—	2	—	50	21	2	7	14	3
		F. 103	—	3	2	49	38	4	5	11	1
9	Whooping-cough—Coqueluche.....	M. 230	—	2	10	135	38	13	7	13	12
		F. 266	—	4	12	135	50	18	11	17	19
10	Diphtheria—Diphthérie.....	M. 235	—	11	17	171	5	8	17	11	1
		F. 199	—	12	15	131	6	8	17	7	3
11	Influenza—Grippe.....	M. 1,240	0	69	34	496	322	76	99	96	60
		F. 1,116	8	73	30	457	296	67	62	78	51
	(a) Sole cause—Cause unique.....	M. 131	1	11	7	64	18	10	7	9	4
		F. 127	—	12	4	69	20	9	2	5	5
	(b) With bronchitis—Avec bronchite.....	M. 47	—	1	—	22	13	5	4	3	—
		F. 58	—	4	2	16	5	5	3	6	1
	(c) With pneumonia—Avec pneumonie.....	M. 614	—	31	13	223	173	35	48	53	34
		F. 502	5	33	17	197	129	33	26	36	26
	(d) With other diseases of the respiratory system—Avec autres affections de l'appareil respiratoire.	M. 103	—	6	1	65	19	3	2	3	4
		F. 92	—	3	—	59	17	3	2	6	—
	(e) With intestinal complications—Avec complications intestinales.	M. 86	—	5	4	30	22	0	5	9	5
		F. 73	—	9	—	15	31	1	6	4	7
	(f) With other causes—Avec autres causes.	M. 265	1	11	9	91	77	17	26	20	13
		F. 264	2	12	7	96	83	10	23	21	10
13	Dysentery—Dysenterie.....	M. 69	—	6	1	26	20	2	7	4	3
		F. 54	1	—	1	26	16	1	4	3	3
15	Erysipelas—Erysipèle.....	M. 51	—	3	1	12	19	4	3	3	6
		F. 48	—	1	4	16	15	4	3	2	3
16	Poliomyelitis and polioencephalitis (acute)—Poliomyélite et polioencéphalite (aigüe).	M. 48	—	1	2	7	15	6	5	10	2
		F. 35	—	—	1	9	10	5	2	5	2
17	Lethargic or epidemic encephalitis—Encéphalite léthargique ou épidémique.	M. 23	—	1	—	1	6	3	4	6	2
		F. 22	1	—	1	1	8	3	1	5	2
18	Epidemic cerebrospinal meningitis—Meningite cérébrospinale épidémique.	M. 56	2	3	5	25	9	4	3	2	3
		F. 30	1	1	4	10	7	5	—	2	—
22	Tetanus—Tétanos.....	M. 20	—	—	1	4	10	1	3	—	1
		F. 6	—	—	—	3	3	—	—	—	—
23-32	Tuberculosis—Tuberculose	M. 3,067	32	211	160	1,193	678	177	151	158	307
		F. 3,959	49	204	182	1,433	559	172	120	122	228
23	Tuberculosis of the respiratory system—Tuberculose de l'appareil respiratoire.	M. 2,516	28	174	125	958	599	142	120	114	256
		F. 2,541	44	174	146	1,177	471	145	95	92	197
24	Tuberculosis of the meninges and central nervous system—Tuberculose des méninges et du système nerveux central.	M. 219	4	17	14	95	31	12	10	17	19
		F. 223	3	16	16	109	34	10	10	9	16
25	Tuberculosis of the intestines and peritoneum—Tuberculose des intestins et du péritoine.	M. 91	—	4	7	48	11	4	7	4	6
		F. 106	1	4	10	55	14	6	1	7	8
26	Tuberculosis of the vertebral column—Tuberculose de la colonne vertébrale.	M. 52	—	2	2	20	11	4	5	2	6
		F. 42	—	3	2	12	14	4	4	2	1
27	Tuberculosis of the bones and joints (vertebral column excepted)—Tuberculose des os et des articulations (excepté colonne vertébrale).	M. 50	—	2	1	18	4	2	1	1	1
		F. 28	1	1	1	14	2	—	1	—	1
	(a) Of the bones—Des os.....	M. 15	—	—	1	9	1	1	1	1	1
		F. 14	1	—	1	9	—	—	1	2	—
	(b) Of the joints—Des articulations.....	M. 15	—	2	—	9	3	1	—	—	—
		F. 9	—	1	—	5	2	—	—	—	1
28	Tuberculosis of the skin and sub-cutaneous cellular tissue—Tuberculose de la peau et du tissu cellulaire sous-cutané.	M. 5	—	—	—	3	1	—	—	—	1
		F. 1	—	1	—	—	—	—	—	—	—

(1) Exclusive of Yukon and the Northwest Territories, statistics for which are given in Appendix II.

TABLEAU 56—Causes de décès pour chaque sexe, par province, 1938

Int. list No.	Causes of death Causes de décès	Canada (1)	Prince Edward Island	Nova Scotia	New Brunswick	Quebec	Ontario	Manitoba	Saskatchewan	Albert	British Columbia
CLASSE I—con.—CLASSE I—fin											
29	Tuberculosis of the lymphatic system M. (bronchial, mesenteric and retroperitoneal glands excepted)—Tuberculose du système lymphatique (sauf ganglions trachéo-bronchiques, mésentériques et rétro-péritonéaux). F.	18 5	-	-	2	8 1	1 1	3 1	1	2 2	1
30	Tuberculosis of the genito-urinary system M.—Tuberculose de l'appareil génito-urinaire. F.	43 41	-	1	2	18 17	7 12	5 1	3 3	3 5	4 1
31	Tuberculosis of other organs—Tuberculose M. d'autres organes. F.	7 10	-	-	-	3 2	1 3	-	-	2 1	1 2
32	Disseminated tuberculosis—Tuberculose M. disséminée. F.	86 67	-	11 6	7 6	22 36	12 8	6 9	4 6	19 2	18 2
	(a) Acute—Aiguë..... F.	30	-	4	2	11	4	1	4	3	1
	(b) Chronic—Chronique..... M.	20	-	1	2	10	3	1	2	-	1
	(c) Not specified—Non spécifiée..... M.	4	-	-	-	1	-	-	-	-	3
	F.	5	-	-	-	2	1	-	2	-	-
	(c) Not specified—Non spécifiée..... M.	52	-	7	5	10	8	4	-	10	8
	F.	42	-	4	3	24	4	2	2	2	1
34	Syphilis..... M.	308	3	21	8	73	110	23	16	22	32
	F.	157	-	15	3	52	50	11	6	4	16
35	Gonococcus infection and other venereal diseases—Gonococcie et autres maladies vénériennes. F.	12	-	-	-	7	1	1	1	1	-
	F.	9	-	-	-	2	4	-	1	-	2
36	Purulent infection, septicaemia (non-puerperal)—Infection purulente, septicémie (non puerpérale). M.	62	1	3	3	15	22	4	10	3	1
	F.	34	1	-	-	12	10	3	1	4	3
38	Malaria—Fièvre et cachexie paludéennes. M.	3	-	-	-	-	2	-	-	-	1
	F.	1	-	-	-	-	1	-	-	-	-
39	Other diseases due to protozoal parasites—Autres maladies dues à des protozoaires parasitaires. F.	2 9	-	1	1	2	4	-	1	-	-
41	Hydatid cysts—Kyste hydatidique..... M.	2	-	-	-	-	1	-	-	-	1
	(a) Of the liver—Du foie..... M.	1	-	-	-	-	-	-	-	-	-
	(b) Of other organs—D'autres organes..... M.	1	-	-	-	-	-	-	-	-	-
42	Other diseases caused by helminths—Autres maladies dues à des helminthes. F.	3	-	1	-	2	-	-	1	-	-
43	Mycoses..... M.	16	-	1	1	2	4	1	3	3	1
	F.	6	-	1	-	3	1	-	-	1	-
44	Other infectious or parasitic diseases—Autres maladies infectieuses ou parasitaires. F.	47	1	3	-	22	9	3	4	3	3
	(a) Chicken-pox—Varicelle..... M.	37	-	-	1	19	7	1	4	2	2
	(b) German measles—Rubéole..... M.	27	-	2	-	15	2	2	3	2	1
	(c) Others under this title—Autres maladies sous cette rubrique. F.	19	-	-	1	14	1	1	2	-	-
	M.	2	-	-	-	1	-	-	-	1	-
	(c) Others under this title—Autres maladies sous cette rubrique. F.	19	1	1	-	6	7	1	1	1	1
	M.	18	-	-	-	4	6	-	2	1	3
CLASS II—CANCER AND OTHER TUMOURS—CLASSE II—CANCER M. ET AUTRES TUMEURS. F.		12,842 6,214 6,628	143 66 77	723 334 389	491 234 257	3,398 1,631 1,767	4,780 2,188 2,592	823 497 416	688 375 313	736 380 356	1,060 590 461
45	Cancer and other malignant tumours—M. Cancer et autres tumeurs malignes. F.	5,901 6,137	65 73	315 370	221 245	1,551 1,640	2,082 2,389	388 286	355 296	358 323	562 425
45	Cancer of the buccal cavity and pharynx—M. Cancer de la cavité buccale et du pharynx. F.	415 70	7 3	18 2	16 3	171 21	126 31	23 1	12 1	20 3	23 5
46	Cancer of the digestive tract and peritoneum—M. Cancer du tube digestif et du péritoine. F.	3,463 2,710	31 44	194 177	158 126	694 762	1,200 1,087	234 170	211 150	152 124	529 450
	(a) Of the oesophagus—De l'œsophage. M.	161	-	5	4	40	60	12	8	7	25
	(b) Of the stomach and duodenum—M. De l'estomac et du duodénum. F.	64	1	3	3	8	31	6	3	3	6
	(c) Of the rectum—Du rectum. M.	1,623	12	93	74	456	524	126	115	98	125
	(d) Of the liver and biliary ducts—Du foie et des voies biliaires. F.	948	19	77	48	261	335	73	50	41	44
	(e) Of the pancreas—Du pancréas. M.	401	2	24	9	102	162	21	21	14	46
	(f) Of the liver and biliary ducts—Du foie et des voies biliaires. F.	207	2	10	8	57	91	7	6	12	14
	(g) Of other organs—D'autres organes. M.	322	5	20	16	105	101	15	19	21	20
	(h) Of the peritoneum—Du péritoine. F.	466	7	20	18	163	165	26	25	18	24
	(i) Of the pancreas—Du pancréas. M.	199	1	10	2	43	63	15	11	12	42
	(j) Of the peritoneum—Du péritoine. F.	146	3	3	4	27	71	9	7	7	15
	(k) Of other organs—D'autres organes. M.	18	-	-	2	4	4	1	3	4	2
	(l) Of other organs—D'autres organes. F.	19	-	-	1	5	7	1	1	3	2
	(m) Of other organs—D'autres organes. M.	739	11	42	31	184	286	44	34	36	71
	(n) Of other organs—D'autres organes. F.	860	12	64	44	241	327	48	39	40	45

(1) Ne comprend pas le Yukon et les Territoires du Nord-Ouest dont les statistiques sont données dans l'appendice II.

TABLE 56—Causes of death for each sex, by province, 1938—continued

Int. list No.	Causes of death Causes de décès	Canada	Prince Edward Island	Nova Scotia	New Brunswick	Quebec	Ontario	Manitoba	Saskatchewan	Alberta	British Columbia
CLASS II—con.—CLASSE II—suite											
47	<i>Cancer of the respiratory organs—Cancer des organes respiratoires.</i>	385	9	10	4	104	123	28	26	33	52
	(a) Of the larynx—Du larynx.....	156	—	11	2	27	62	14	11	7	18
	(b) Of the lung—Du poumon.....	94	—	2	2	41	34	—	2	5	8
	(c) Of the mediastinum—Du médiastin.....	20	—	1	1	5	8	3	—	2	—
	(d) Of other organs of the respiratory system—Des autres organes de l'appareil respiratoire.	228	1	7	2	47	72	19	21	24	35
	(e) Of the uterus—De l'utérus.....	99	—	9	4	13	38	9	11	4	11
	(f) Of the cervix uteri—Du cervix utéri.	18	—	—	—	9	7	—	—	1	—
	(g) Of other female genital organs—D'autres organes génitaux de la femme.	13	—	1	1	4	6	—	—	—	1
	(h) Of the breast—Cancer des seins.....	45	1	1	—	7	15	7	2	3	9
	(i) Of the male genital organs—D'autres organes génitaux de l'homme.	24	—	—	—	5	10	2	—	1	6
48	<i>Cancer of the uterus—Cancer de l'utérus.....</i>	1,011	6	56	48	294	361	71	45	56	60
	(a) Of the uterus—De l'utérus.....	626	4	30	19	205	241	34	29	33	31
	(b) Of the cervix uteri—Du cervix utéri.	385	2	26	23	89	140	37	16	23	29
49	<i>Cancer of other female genital organs—Cancer d'autres organes génitaux de la femme.</i>	310	1	15	10	46	135	21	13	21	48
50	<i>Cancer of the breast—Cancer des seins.....</i>	7	—	—	1	3	2	—	1	—	—
51	<i>Cancer of the male genito-urinary organs—Cancer des organes génito-urinaires de l'homme.</i>	1,196	14	62	38	308	494	68	44	62	106
	(a) Of the bladder—De la vessie.....	877	17	58	38	189	399	58	59	69	84
	(b) Of the kidney—Du rein.....	277	1	16	7	50	107	17	25	28	26
	(c) Of the prostate gland—De la prostate.	99	1	9	5	21	25	6	5	12	15
	(d) Of the testicles and annexes—Des testicules et annexes.	548	15	28	24	103	249	29	27	25	48
	(e) Of other male genito-urinary organs—D'autres organes génito-urinaires de l'homme.	30	—	2	—	6	13	3	—	2	4
52	<i>Cancer of the skin—Cancer de la peau.....</i>	135	4	16	5	28	46	10	8	7	11
53	<i>Cancer of other or unspecified organs—Cancer d'autres organes ou d'organes non spécifiés.</i>	99	1	9	4	29	37	3	6	6	4
	(a) Of the eye and orbit—De l'œil et de l'orbite.	519	4	24	21	122	182	37	38	37	54
	(b) Of the circulatory system—De l'appareil circulatoire.	685	4	58	16	153	222	38	36	44	54
	(c) Of the glandular system—Du système glandulaire.	20	—	2	1	7	5	1	—	—	4
	(d) Of the female urinary organs—Des organes urinaires de la femme.	13	—	1	—	5	6	—	—	1	—
	(e) Of the bones and joints—Des os et des articulations.	6	—	—	—	1	—	—	—	—	1
	(f) Of the brain—Du cerveau.....	1	—	—	—	—	—	—	—	—	—
	(g) Of the spine and spinal cord—De la colonne vertébrale ou de la moelle épinière.	117	2	6	4	26	44	10	5	8	12
	(h) Of the neck—Du cou.....	84	—	5	3	19	31	8	8	5	5
	(i) Of the abdomen—De l'abdomen.....	161	1	10	3	47	62	4	8	15	11
	(j) Of other specified organs—D'autres organes spécifiés.	95	—	4	6	27	25	7	9	5	12
	(k) Multiple cancer—Cancer multiple.....	71	—	7	2	17	24	7	4	3	7
	(l) Of the brain—Du cerveau.....	131	1	4	6	28	44	11	15	11	11
	(m) Of the spine and spinal cord—De la colonne vertébrale ou de la moelle épinière.	101	—	6	3	21	40	11	8	6	4
	(n) Of the neck—Du cou.....	28	—	2	—	7	12	—	3	2	2
	(o) Of the abdomen—De l'abdomen.....	23	—	1	1	7	9	1	2	1	1
	(p) Of other specified organs—D'autres organes spécifiés.	20	—	1	—	9	6	1	—	—	3
	(q) Of the abdomen—De l'abdomen.....	5	—	2	—	3	—	—	—	—	—
	(r) Of other specified organs—D'autres organes spécifiés.	30	1	2	1	3	14	3	1	3	2
	(s) Of other specified organs—D'autres organes spécifiés.	53	1	4	2	13	17	4	5	5	2
	(t) Of other specified organs—D'autres organes spécifiés.	52	—	3	2	10	21	3	3	5	5
	(u) Multiple cancer—Cancer multiple.....	34	—	1	2	11	14	2	—	4	—
	(v) Of unspecified or unknown location—De localisation non spécifiée ou inconnue.	12	—	—	—	—	7	—	1	3	1
	(w) Of unspecified or unknown location—De localisation non spécifiée ou inconnue.	26	—	1	—	9	10	1	—	3	2
	(x) Of unspecified or unknown location—De localisation non spécifiée ou inconnue.	8	—	—	1	—	4	1	1	—	1
	(y) Of unspecified or unknown location—De localisation non spécifiée ou inconnue.	13	—	—	—	—	9	—	1	1	2
54	<i>Non-malignant tumours—Tumeurs non malignes.</i>	256	—	19	12	64	80	18	19	16	34
	(a) Of the ovary—De l'ovaire.....	426	4	17	11	106	181	25	23	28	31
	(b) Of the uterus—De l'utérus.....	96	1	6	1	29	42	2	7	2	6
	(c) Of other female genital organs—D'autres organes génitaux de la femme.	134	—	5	8	48	44	10	4	11	4
	(d) Of the brain—Du cerveau.....	2	—	—	—	2	—	—	—	—	—
	(e) Of the thyroid gland—De la glande thyroïde.	62	—	6	3	7	25	7	8	5	1
	(f) Of the prostate gland—De la prostate.	44	1	1	—	8	15	3	3	6	7
	(g) Of other or unspecified sites—D'autres organes ou d'organes non spécifiés.	20	—	1	1	2	7	3	1	2	3
	(h) Of other or unspecified sites—D'autres organes ou d'organes non spécifiés.	92	1	2	—	6	55	6	6	8	8
	(i) Of other or unspecified sites—D'autres organes ou d'organes non spécifiés.	118	—	4	5	48	29	3	2	4	23
	(j) Of other or unspecified sites—D'autres organes ou d'organes non spécifiés.	56	—	2	3	7	19	5	8	5	7
	(k) Of other or unspecified sites—D'autres organes ou d'organes non spécifiés.	58	1	3	2	13	25	4	3	1	6
55	<i>Tumours, nature not specified—Tumeurs, nature non spécifiée.</i>	57	1	3	1	16	26	1	1	6	3
	(a) Of the ovary—De l'ovaire.....	65	—	2	1	21	22	5	4	6	5
	(b) Of the ovary—De l'ovaire.....	1	—	—	—	—	—	1	—	—	—

TABLEAU 56—Causes de décès par chaque sexe, par province, 1938—suite

Int. list No.— No liste int.	Causes of death — Causes de décès	Canada	Prince Edward Island	Nova Scotia	New Brunswick	Quebec	Ontario	Manitoba	Saskatchewan	Alberta	British Columbia
CLASS II—con.—CLASSE II—fin											
55	(b) Of the uterus—De l'utérus..... F.	1	-	-	-	-	1	-	-	-	-
	(c) Of other female genital organs—D'autres organes génitaux de la femme. F.	39	1	2	-	11	17	1	1	3	3
	(d) Of the brain—Du cerveau..... M.	41	-	2	1	17	9	3	3	3	3
	(e) Of the thyroid gland—De la glande thyroïde. F.	-	-	-	-	-	-	-	-	-	-
	(f) Of the prostate gland—De la prostate. M.	18	-	1	1	5	8	-	-	3	-
	(g) Of other or unspecified sites—D'autres organes ou d'organes non spécifiés. F.	22	-	-	-	4	12	1	1	2	2
	CLASS III—RHEUMATIC DISEASES, DISEASES OF NUTRITION AND OF THE ENDOCRINE GLANDS AND OTHER GENERAL DISEASES—CLASSE III—MALADIES RHUMATISMALES, MALADIES DE LA NUTRITION, DES GLANDES ENDOCRINES ET AUTRES MALADIES GÉNÉRALES.	2,975	23	138	118	887	1,095	154	170	194	196
		1,248	12	57	53	386	418	70	75	88	89
		1,727	11	81	65	501	677	84	95	106	107
56	Acute rheumatic fever—Rhumatisme articulaire aigu. F.	256	1	11	8	79	84	18	19	23	13
		253	2	14	10	81	81	12	15	24	14
57	Chronic rheumatism, osteoarthritis—Rhumatisme chronique, ostéoarthrite. M.	53	1	4	2	16	19	1	2	5	3
		84	-	7	10	18	27	5	7	5	5
58	Gout—Goutte..... M.	2	-	-	-	1	-	-	-	-	1
		1	-	1	-	-	-	-	-	-	-
59	Diabetes mellitus—Diabète sucré..... M.	662	8	31	27	206	230	35	40	45	40
		883	6	39	34	275	354	40	44	40	51
60	Scurvy—Scorbut..... M.	5	-	-	-	5	-	-	-	-	-
		6	-	1	-	2	-	-	1	2	-
61	Beriberi—Béribéri..... M.	1	-	-	-	-	1	-	-	-	-
		1	-	-	-	-	-	-	-	-	-
62	Pellagra—Pellagre..... M.	1	-	-	-	-	1	-	-	-	1
		1	-	-	-	-	-	-	-	-	-
63	Rickets—Rachitisme..... M.	29	-	3	1	11	8	1	2	1	2
		32	2	1	-	11	7	2	6	2	1
64	Osteomalacia—Ostéomalacie..... M.	1	-	-	-	-	-	-	-	1	-
		3	-	-	-	1	1	1	-	-	-
65	Diseases of the pituitary gland—Affections du corps pituitaire. F.	3	-	1	-	1	1	-	-	-	-
		9	-	2	-	7	-	-	-	-	-
66	Diseases of the thyroid and parathyroid glands—Maladies de la glande thyroïde et des glandes parathyroïdes. M.	81	-	3	3	19	40	7	8	5	3
		304	1	8	9	67	149	14	17	21	18
	(a) Simple goitre—Goitre simple..... M.	11	-	-	1	7	3	-	-	-	-
		47	-	1	-	15	21	2	2	5	1
	(b) Exophthalmic goitre—Goitre exophthalmique. M.	51	-	1	2	6	29	6	-	5	2
		215	-	6	8	41	111	10	11	15	13
	(c) Myxoedema, cretinism—Myxoédème, crétinisme. F.	19	1	-	1	2	10	2	-	-	3
	(d) Tetany—Tétanie..... M.	14	-	1	-	4	6	1	1	-	1
		11	-	1	-	5	4	-	1	-	-
	(e) Others under this title—Autres maladies sous cette rubrique. M.	5	-	-	-	2	2	-	1	-	-
		12	-	-	-	4	3	-	3	1	1
67	Diseases of the thymus gland—Maladies du thymus. F.	92	1	4	9	29	24	2	4	4	15
		61	-	1	2	16	21	-	3	5	13
68	Diseases of the adrenals (Addison's disease)—Maladies des glandes ou capsules surrénales (maladie d'Addison). F.	16	-	2	8	2	2	-	1	2	1
		24	-	3	-	13	5	1	-	1	1
69	Other general diseases—Autres maladies générales. M.	47	1	1	1	11	10	6	6	8	10
		65	-	4	-	17	23	9	8	8	4
	(a) Fatty or amyloid degeneration—Dégénérescence graisseuse ou amyloïde. M.	24	-	1	1	6	5	3	-	-	8
		36	-	3	-	8	10	5	2	4	4
	(b) Steatosis—Stéatose..... M.	-	-	-	-	-	-	-	-	-	-
		-	-	-	-	-	-	-	-	-	-
	(c) Others under this title—Autres maladies sous cette rubrique. F.	23	1	-	-	5	5	3	5	2	2
		29	-	1	-	9	13	4	-	2	-
	CLASS IV—DISEASES OF THE BLOOD AND BLOOD-FORMING ORGANS—CLASSE IV—MALADIES DU SANG ET DES ORGANES HÉMATOPOÏTIQUES.	1,173	14	61	52	246	500	77	83	73	67
		597	8	30	24	131	231	45	50	38	40
		576	6	31	28	115	269	32	33	35	27
70	Haemorrhagic conditions—Hémorragies..... M.	23	-	1	-	9	5	3	3	3	1
		53	-	3	3	11	11	-	5	3	1
	(a) Simple purpura—Purpuras primitifs. M.	14	-	1	-	5	2	2	2	1	1
		29	-	2	2	9	10	-	3	2	1
	(b) Haemophilia—Hémophilie..... M.	8	-	-	-	4	3	-	-	1	-
		4	-	-	-	2	1	-	-	-	-

TABLE 56—Causes of death for each sex, by provinces, 1938—continued

Int. list No.—No liste int.	Causes of death Causes de décès	Canada	Prince Edward Island	Nova Scotia	New Brunswick	Quebec	Ontario	Manitoba	Saskatchewan	Alberta	British Columbia
CLASS IV—con.—CLASSE IV—fin											
71	Anaemia—Anémie..... M.	307	2	18	11	74	129	20	15	21	17
	F.	345	4	13	17	68	180	16	18	19	8
	(a) Pernicious anaemia—Anémie perni- cieuse progressive..... F.	251	2	15	10	46	116	16	13	17	16
	(b) Others under this title—Autres mala- dies sous cette rubrique..... F.	281	—	10	12	50	155	12	16	16	8
	F.	56	—	3	1	28	13	4	2	4	1
	F.	62	2	3	5	18	25	4	2	3	—
72	Leukaemia and aleukaemia—Leucémies et aleu- cémies..... M.	234	2	11	12	58	86	20	29	14	19
	F.	168	2	13	6	85	64	14	9	11	14
	(a) Leukaemia—Leucémie..... M.	151	2	8	8	22	61	13	20	6	10
	F.	118	2	5	6	16	54	11	7	7	7
	(b) Aleukaemia (Hodgkin's disease)— Aleucémie (maladie d'Hodgkin)..... F.	83	3	3	4	16	25	7	9	8	8
	F.	40	—	8	—	9	10	3	2	4	2
73	Diseases of the spleen—Maladies de la rate. M.	21	—	—	—	5	11	1	—	—	—
	F.	26	—	2	2	10	2	—	—	—	—
74	Other diseases of the blood and blood- forming organs—Autres maladies du sang et des organes hématopoïétiques..... M.	13	1	—	—	1	5	—	2	—	—
	F.	16	—	—	1	9	4	—	—	1	1
	CLASS V—CHRONIC POISONINGS Total	182	—	5	9	52	65	8	11	7	26
	AND INTOXICATIONS—CLASSE M.	163	—	4	8	46	58	7	11	7	22
	V—EMPOISONNEMENTS CHRO- NIQUES ET INTOXICATIONS.	20	—	1	1	6	7	1	—	—	4
75	Alcoholism—Alcoolisme..... M.	148	—	4	8	40	54	5	10	7	20
	F.	16	—	—	1	5	4	1	—	—	4
	(a) Delirium tremens..... M.	11	—	—	1	—	3	—	2	—	5
	F.	1	—	—	—	—	1	—	—	—	—
	(b) Other alcoholic intoxications—Autres intoxications alcooliques..... F.	137	—	4	7	40	51	5	8	7	15
76	Chronic poisoning by other organic substances— Empoisonnements chroniques par autres substances organiques..... M.	10	—	—	—	4	3	1	1	—	1
	F.	3	—	1	—	1	1	—	—	—	—
	(a) Chronic morphinism—Morphinisme chronique..... M.	3	—	—	—	—	1	1	—	—	1
	F.	2	—	—	—	1	1	—	—	—	—
	(b) Chronic cocainism—Cocainisme chro- nique..... M.	2	—	—	—	1	1	—	—	—	—
	F.	—	—	—	—	—	—	—	—	—	—
	(c) Occupational—Professionnels..... M.	—	—	—	—	—	—	—	—	—	—
	F.	—	—	—	—	—	—	—	—	—	—
	(d) Other organic poisoning—Autres em- poisonnements organiques..... M.	5	—	—	—	3	1	—	1	—	—
	F.	1	—	1	—	—	—	—	—	—	—
77	Chronic poisoning by mineral substances—Em- poisonnements chroniques par substances minérales..... M.	5	—	—	—	2	1	1	—	—	1
	F.	2	—	—	—	—	—	—	—	—	—
	(a) Lead (including occupational)—Plomb (y compris professionnels)..... F.	4	—	—	—	2	—	1	—	—	1
	(b) Occupational, except lead—Profession- nels, sauf le plomb..... F.	—	—	—	—	—	—	—	—	—	—
	(c) Others under this title—Autres mala- dies sous cette rubrique..... F.	1	—	—	—	—	1	—	—	—	—
	CLASS VI—DISEASES OF THE Total	4,895	50	412	255	1,299	1,721	234	266	254	311
	NERVOUS SYSTEM AND OF THE M.	2,573	26	199	137	699	881	123	169	164	184
	ORGANS OF SPECIAL SENSE—F.	2,332	24	213	118	609	843	111	97	90	127
	CLASSE VI—MALADIES DU SYS- TEME NERVEUX ET DES ORG- NES DES SENS.										
78	Encephalitis (non-epidemic)—Encéphalite M. (non épidémique)..... F.	56	—	3	2	19	17	5	5	3	2
	F.	53	1	—	2	19	13	2	3	6	—
79	Simple meningitis—Méningite simple..... M.	147	2	10	4	80	21	3	10	9	8
	F.	141	1	8	5	84	27	4	3	4	5
80	Progressive locomotor ataxia (tabes dorsa- lis)—Ataxie locomotrice progressive..... M.	47	—	7	1	16	12	6	1	1	3
	F.	7	—	1	—	1	3	1	—	—	—
81	Other diseases of the spinal cord—Autres affections de la moelle épinière..... M.	134	1	18	5	25	57	4	8	8	8
	F.	136	1	10	7	28	55	5	5	3	16
82	Cerebral haemorrhage, cerebral embolism and thrombosis—Hémorragie cérébrale, em- bolie et thrombose cérébrales..... M.	1,005	9	84	85	213	375	55	69	68	67
	F.	1,011	19	108	77	218	415	46	46	34	51
	(a) Cerebral haemorrhage—Hémorragie cérébrale..... F.	704	8	66	64	133	312	21	60	53	47
	(b) Cerebral embolism and thrombosis— Embolie et thrombose cérébrales..... M.	709	17	88	51	93	324	36	30	27	45
	(c) Softening of the brain—Ramollisse- ment du cerveau..... F.	90	—	8	3	9	39	10	3	4	14
	(d) Hemiplegia and other paralyais, cause not specified—Hémiplégie et autres pa- ralysies sans cause spécifiée..... F.	85	2	9	3	12	42	3	8	3	3
	F.	20	—	—	1	12	4	1	—	1	1
	F.	25	—	—	3	19	2	1	—	—	—
	M.	131	1	10	17	59	20	3	6	10	5
	F.	192	—	9	20	94	47	6	7	4	5

TABLEAU 56—Causes de décès pour chaque sexe, par province, 1938—suite

Int. list No.	Causes of death — Causes de décès	Canada	Prince Edward Island	Nova Scotia	New Brunswick	Quebec	Ontario	Manitoba	Saskatchewan	Alberta	British Columbia
CLASS VI—con.—CLASSE VI—fin											
83	General paralysis of the insane—Paralysie M. générale des aliénés. F.	133	1	6	3	29	50	9	13	7	15
84	Dementia praecox and other psychoses—Démence précoce et autres psychoses. F.	181	8	16	—	11	70	80	16	19	24
	(a) Dementia praecox—Démence précoce. M.	142	5	5	—	4	58	19	13	16	22
	(b) Other psychoses—Autres psychoses. F.	127	—	4	2	9	67	13	6	8	18
	(b) Other psychoses—Autres psychoses. M.	39	—	11	—	7	12	1	3	3	2
85	Epilepsy—Epilepsie. F.	54	—	12	1	10	19	—	1	—	11
	M.	152	1	6	5	55	37	8	14	15	11
86	Convulsions (under 5 years of age)—Convulsions (chez les enfants de moins de 5 ans). F.	90	3	16	8	28	17	4	6	6	2
	M.	71	—	18	2	15	14	8	8	6	—
87	Other diseases of the nervous system—Autres maladies du système nerveux. F.	543	4	19	16	74	148	19	14	17	38
	M.	502	2	21	11	72	135	18	11	16	15
	(a) Chorea—Chorée. F.	3	—	—	—	1	1	—	—	—	—
	(a) Chorea—Chorée. M.	7	—	—	1	3	2	1	—	—	—
	(b) Neuralgia and neuritis—Néuralgie et névrite. F.	19	—	—	2	3	11	1	1	—	1
	(b) Neuralgia and neuritis—Néuralgie et névrite. M.	26	1	2	2	6	12	—	1	1	1
	(c) Paralysis agitans—Paralysie agitante. F.	154	2	8	5	34	72	6	1	9	17
	(c) Paralysis agitans—Paralysie agitante. M.	101	—	5	2	25	50	6	3	5	5
	(d) Sclerosis (other than of the spinal cord)—Sclérose (autre que de la corde épinière). F.	108	2	8	5	19	42	8	8	7	9
	(d) Sclerosis (other than of the spinal cord)—Sclérose (autre que de la corde épinière). M.	100	1	10	2	22	44	6	3	8	4
	(e) Others under this title—Autres maladies sous cette rubrique. F.	59	—	3	4	17	22	4	3	1	5
	(e) Others under this title—Autres maladies sous cette rubrique. M.	68	—	4	4	16	28	5	4	2	5
88	Diseases of the organs of vision—Maladies des organes de la vision. F.	20	—	1	3	3	11	1	—	—	1
	M.	15	—	—	1	3	7	1	1	2	—
89	Diseases of the ear and mastoid process—Affections de l'oreille et du sinus mastoïdien. F.	265	—	13	5	137	68	9	13	11	11
	M.	175	—	11	5	106	38	3	3	1	4
	(a) Otitis—Otite. F.	159	—	4	3	93	39	5	5	0	4
	(a) Otitis—Otite. M.	115	—	6	2	74	25	3	2	1	2
	(b) Diseases of the mastoid process—Maladies du sinus mastoïdien. F.	109	—	9	2	44	27	4	8	5	7
	(b) Diseases of the mastoid process—Maladies du sinus mastoïdien. M.	57	—	4	3	32	13	2	1	—	2
	(c) Others under this title—Autres maladies sous cette rubrique. F.	—	—	—	—	—	—	—	—	—	—
	(c) Others under this title—Autres maladies sous cette rubrique. M.	1	—	1	—	—	—	—	—	—	—
CLASS VII—DISEASES OF THE Total CIRCULATORY SYSTEM—CLASSE M. VII—MALADIES DE L'APPAREIL F. CIRCULATOIRE.		27,857	243	1,484	1,083	6,111	12,296	1,582	1,527	1,368	2,133
	M.	15,500	131	829	599	3,236	6,606	919	852	825	1,403
	F.	12,357	112	655	484	2,905	5,690	663	575	543	730
90-95	Diseases of the heart—Affections du M. cœur. F.	10,231	75	525	393	2,242	4,237	609	655	578	917
	M.	7,142	68	343	288	1,888	3,117	352	336	317	433
90	Pericarditis—Péricardite. F.	25	—	2	—	5	8	2	2	3	3
	M.	18	—	2	—	6	4	2	2	1	1
91	Acute endocarditis—Endocardite aiguë. F.	184	—	9	4	28	44	16	8	10	6
	M.	103	—	3	3	30	37	8	5	11	6
	(a) Endocarditis specified as acute—M.	101	—	9	2	21	35	12	8	7	6
	(a) Endocarditis specified as acute—F.	80	—	2	2	26	27	7	5	6	5
	(b) Endocarditis unspecified (under 45 years of age)—Endocardite non spécifiée (moins de 45 ans). M.	23	—	—	2	7	8	3	—	3	—
	(b) Endocarditis unspecified (under 45 years of age)—Endocardite non spécifiée (moins de 45 ans). F.	23	—	1	1	4	10	1	—	5	1
92	Chronic endocarditis, valvular diseases—Endocardite chronique, y compris les affections valvulaires. F.	1,450	13	129	64	360	507	84	128	69	99
	M.	1,435	17	116	65	445	493	76	96	58	78
	(a) Endocarditis specified as chronic and other valvular diseases—Endocardite spécifiée comme chronique et autres maladies valvulaires. F.	1,264	13	110	56	322	411	81	127	59	85
	(a) Endocarditis specified as chronic and other valvular diseases—Endocardite spécifiée comme chronique et autres maladies valvulaires. M.	1,249	17	99	57	407	406	67	91	49	56
	(b) Endocarditis, unspecified (45 years and over)—Endocardite, non spécifiée (45 ans et plus). F.	186	—	19	8	38	96	3	4	7	14
	(b) Endocarditis, unspecified (45 years and over)—Endocardite, non spécifiée (45 ans et plus). M.	186	—	16	8	38	87	9	5	7	16
93	Diseases of the myocardium—Maladies du M. myocarde. F.	2,655	36	99	129	583	1,058	132	175	171	279
	M.	2,468	32	81	116	552	1,147	98	132	141	169
	(a) Acute myocarditis—Myocardite aiguë. F.	132	—	3	8	26	62	7	15	5	6
	(a) Acute myocarditis—Myocardite aiguë. M.	119	2	2	5	22	63	2	14	7	2
	(b) Myocarditis, unspecified (under 45 years of age)—Myocardite, non spécifiée (moins de 45 ans). F.	51	1	—	4	9	26	5	3	1	2
	(b) Myocarditis, unspecified (under 45 years of age)—Myocardite, non spécifiée (moins de 45 ans). M.	37	—	—	—	7	23	3	—	4	—
	(c) Chronic myocarditis and myocardial degeneration—Myocardite chronique et dégénérescence du myocarde. F.	1,644	27	37	76	415	614	77	136	100	153
	(c) Chronic myocarditis and myocardial degeneration—Myocardite chronique et dégénérescence du myocarde. M.	1,547	26	42	68	380	685	56	109	93	88
	(d) Myocarditis, unspecified (45 years and over)—Myocardite, non spécifiée (45 ans et plus). F.	828	8	52	41	133	356	43	21	56	118
	(d) Myocarditis, unspecified (45 years and over)—Myocardite, non spécifiée (45 ans et plus). M.	765	4	37	43	143	376	37	9	37	79

TABLE 56—Causes of death for each sex, by province, 1938—continued

Int. list No.	Causes of death — Causes de décès	Canada	Prince Edward Island	Nova Scotia	New Brunswick	Quebec	Ontario	Manitoba	Saskatchewan	Alberta	British Columbia
	CLASS VII—con.—CLASSE VII—fin										
94	<i>Diseases of the coronary arteries and angina M. pectoris—Maladies des artères coronaires et angine de poitrine.</i>	4,978	80	208	161	770	2,413	339	289	290	491
		2,271	10	99	73	345	1,280	138	76	82	168
	(a) Diseases of the coronary arteries—Maladies des artères coronaires.	215	1	7	10	13	83	17	14	11	59
		97	—	6	4	9	40	9	2	7	20
	(b) Embolism and thrombosis of the coronary arteries—Embolie et thrombose coronaires.	3,767	16	160	125	257	2,073	265	236	248	387
		1,738	9	69	57	149	1,093	107	63	65	126
	(c) Angina pectoris—Angine de poitrine.	996	3	41	26	500	257	54	39	31	45
		436	1	24	12	187	147	22	11	10	22
95	<i>Other diseases of the heart—Autres maladies du cœur.</i>	999	6	85	55	486	207	40	58	58	59
		847	9	45	31	510	150	80	25	26	17
	(a) Functional diseases of the heart—Maladies fonctionnelles du cœur.	186	—	9	7	94	34	18	14	6	4
		192	1	9	8	114	32	14	9	4	1
	(b) Other and unspecified—Autres et non spécifiées.	813	6	76	28	402	173	22	39	32	35
		655	8	34	23	396	124	16	16	22	16
96	<i>Aneurysm (except of the heart)—Anévrisme (excepté anévrisme du cœur).</i>	134	1	3	3	32	43	12	8	11	21
		69	—	6	1	19	22	6	5	4	6
97	<i>Arteriosclerosis (of coronary arteries except—ed)—Artériosclérose (excepté maladies des artères coronaires).</i>	3,975	49	228	171	624	1,908	238	204	173	380
		3,724	33	233	148	628	1,963	219	145	152	203
98	<i>Gangrene—Gangrène.</i>	170	1	15	2	69	62	2	8	4	7
		125	1	12	2	47	50	4	5	—	4
99	<i>Other diseases of the arteries—Autres maladies des artères.</i>	78	—	2	4	33	20	3	5	6	5
		52	1	4	2	21	15	1	3	2	3
100	<i>Diseases of the veins (varices, hæmorrhoids, phlebitis, etc.)—Maladies des veines (varices, hémorroïdes, phlébite, etc.).</i>	78	1	3	1	17	33	5	7	4	7
		97	1	3	3	24	41	8	6	4	7
101	<i>Diseases of the lymphatic system (lymphangitis, etc.)—Maladies du système lymphatique (lymphangite, etc.).</i>	22	—	—	1	10	5	—	2	3	1
		13	—	2	—	6	3	—	—	2	—
102	<i>Idiopathic abnormalities of blood pressure—Anomalies idiopathiques de la pression sanguine.</i>	809	4	53	24	208	297	49	63	46	65
		1,129	8	52	40	271	477	73	74	61	73
103	<i>Other diseases of the circulatory system—Autres maladies de l'appareil circulatoire.</i>	3	—	—	—	1	1	—	—	—	—
		6	—	—	—	1	2	—	1	1	1
	CLASS VIII—DISEASES OF THE Total RESPIRATORY SYSTEM—CLASSE M. VIII—MALADIES DE L'APPAREIL RESPIRATOIRE.	9,285	123	591	568	2,809	3,004	533	541	561	555
		5,242	66	267	320	1,570	1,662	299	327	347	344
		4,043	57	284	248	1,239	1,342	234	214	214	211
104	<i>Diseases of the nasal fossæ and annexæ—Maladies des fosses nasales et annexes.</i>	67	2	2	1	19	25	5	8	1	4
		41	—	3	—	13	16	4	1	2	2
105	<i>Diseases of the larynx—Maladies du larynx.</i>	52	2	1	2	17	18	2	4	6	1
		26	—	1	1	15	6	—	1	1	1
	(a) Croup.	10	—	—	—	4	—	—	—	—	—
		5	—	—	—	—	—	—	—	—	—
	(b) Other diseases of the larynx—Autres maladies du larynx.	42	—	1	1	16	15	2	2	4	1
		21	—	1	1	11	6	—	1	1	1
106	<i>Bronchitis—Bronchite.</i>	183	1	15	9	64	48	18	18	6	14
		148	3	18	10	39	40	10	15	7	8
	(a) Acute—Aiguë.	84	1	9	4	23	23	8	8	3	5
		68	—	7	3	19	19	3	9	2	3
	(b) Chronic—Chronique.	79	—	6	4	25	20	9	9	—	7
		53	—	4	4	12	16	6	4	3	4
	(c) Unspecified—Non spécifiée.	20	—	1	1	6	5	1	1	3	2
		21	—	1	3	8	5	1	—	2	1
107	<i>Bronchopneumonia—Broncho-pneumonie.</i>	1,995	32	101	109	642	658	96	98	139	127
		1,730	31	118	90	547	614	92	62	84	86
	(a) Bronchopneumonia—Broncho-pneumonie.	1,954	32	100	108	608	656	94	97	132	127
		1,702	31	118	88	521	612	92	61	83	96
	(b) Capillary bronchitis—Bronchite capillaire.	41	—	1	1	34	2	1	1	1	—
		28	—	—	2	22	2	—	1	1	—
108	<i>Lobar pneumonia—Pneumonie lobaire.</i>	1,567	26	107	104	294	554	108	119	143	112
		1,043	13	78	63	223	402	56	86	72	50
	(a) Unspecified—Non spécifiée.	598	—	45	77	202	149	24	32	26	43
		499	1	43	66	152	118	33	32	30	24
110	<i>Pleurisy—Pleurésie.</i>	146	—	8	5	67	40	6	7	5	8
		80	4	1	5	44	19	2	1	2	4
111	<i>Congestion and hæmorrhagic infarct of the lung, etc.—Congestion et infarctus hémorragique du poumon, etc.</i>	204	1	12	9	130	31	6	7	7	7
		228	1	11	4	131	45	17	8	6	6
	(a) Pulmonary embolism and thrombosis—Embolie et thrombose pulmonaires.	18	—	1	—	4	8	1	2	—	2
		13	—	—	—	4	4	2	1	1	—
	(b) Others under this title—Autres maladies sous cette rubrique.	186	1	11	3	126	23	5	5	7	5
		215	1	10	4	127	41	15	7	5	5

TABLEAU 56—Causes de décès pour chaque sexe, par province, 1938—suite

Int. list No.	Causes of death	Canada	Prince Edward Island	Nova Scotia	New Brunswick	Quebec	Ontario	Manitoba	Saskatchewan	Alberta	British Columbia
No. liste int.	Causes de décès										
CLASS VIII—CLASSE VIII—fin											
112	Asthma—Asthme M.	292	2	12	8	94	98	21	23	16	18
	F.	191	3	12	10	47	70	14	8	8	10
113	Pulmonary emphysema—Emphysème pulmonaire. M.	17	—	—	—	—	—	—	—	—	—
	F.	10	—	—	—	—	—	—	—	—	—
114	Other diseases of the respiratory system (tuberculosis excepted)—Autres maladies de l'appareil respiratoire (excepté tuberculose). M.	121	—	4	2	44	37	10	9	5	10
	F.	53	1	5	1	24	11	5	2	2	2
	(a) Chronic interstitial pneumonia including occupational diseases of the respiratory system—Pneumonie interstitielle chronique, y compris les maladies professionnelles de l'appareil respiratoire. M.	29	—	2	—	9	9	—	1	3	5
	F.	3	—	—	—	1	—	—	1	1	—
	(b) Gangrene of the lung—Gangrène du poumon. M.	8	—	—	—	6	1	—	—	—	1
	F.	3	—	—	—	2	—	—	—	—	—
	(c) Others under this title—Autres maladies sous cette rubrique. M.	84	—	2	2	29	27	10	8	2	4
	F.	47	1	5	1	21	10	5	1	1	2
CLASS IX—DISEASES OF THE DIGESTIVE SYSTEM—CLASSE IX M.—MALADIES DE L'APPAREIL DIGESTIF.		8,482	51	397	296	3,327	2,355	526	627	526	467
		4,826	34	168	162	1,834	1,318	302	376	333	299
		3,656	17	139	134	1,493	1,037	224	251	193	168
115	Diseases of the buccal cavity and an- na, and of the pharynx and tonsils (including adenoid vegetations)—Maladies de la cavité buccale, de ses annexes, du pharynx et des amygdales (y compris végétations adénoïdes). M.	258	1	13	11	62	87	26	20	20	19
	F.	208	1	11	11	61	71	14	18	11	10
	(a) Diseases of the buccal cavity and an- na—Maladies de la cavité buccale et de ses annexes. M.	85	1	4	4	17	32	10	8	7	2
	F.	60	—	1	5	17	26	6	3	2	—
	(b) Diseases of the tonsils—Maladies des amygdales. M.	85	—	2	4	22	25	8	6	6	6
	F.	72	1	4	2	28	18	4	8	5	8
	(c) Others under this title—Autres maladies sous cette rubrique. M.	82	—	7	3	17	30	7	6	7	5
	F.	76	—	6	4	22	27	4	7	4	2
116	Diseases of the oesophagus—Maladies de l'oesophage. M.	7	—	—	—	3	—	—	—	—	2
	F.	14	—	2	—	3	5	—	2	—	2
117	Ulcer of the stomach or duodenum—Ulcère de l'estomac ou du duodénum. M.	648	3	20	15	156	265	35	56	55	72
	F.	132	2	8	2	44	42	7	10	6	11
	(a) Ulcer of the stomach—Ulcère de l'estomac. M.	378	1	9	7	100	120	23	36	39	43
	F.	92	2	4	—	30	31	5	9	4	7
	(b) Ulcer of the duodenum—Ulcère du duodénum. M.	264	2	11	8	35	133	12	20	14	29
	F.	40	—	4	2	14	11	2	1	2	4
118	Other diseases of the stomach—Autres maladies de l'estomac. M.	236	1	7	4	169	27	7	12	7	2
	F.	197	1	5	3	149	19	8	9	3	—
119	Diarrhoea and enteritis (under 2 years of age)—Diarrhée et entérite (au-dessous de 2 ans). M.	1,113	7	33	43	640	174	76	73	51	16
	F.	837	4	27	41	490	138	55	56	37	19
120	Diarrhoea and enteritis (2 years and over)—Diarrhée et entérite (2 ans et plus). M.	319	4	20	8	114	99	20	25	16	15
	F.	341	2	22	15	150	97	10	17	14	14
	(a) Diarrhoea and enteritis—Diarrhée et entérite. M.	240	4	18	6	97	66	15	15	12	7
	F.	270	2	19	15	122	70	7	17	11	7
	(b) Ulceration of the intestines—Ulcération intestinale. M.	79	—	2	2	17	33	5	10	4	6
	F.	51	—	3	—	8	27	3	—	3	7
121	Appendicitis—Appendicite. M.	819	9	23	38	264	202	44	73	101	65
	F.	478	4	11	13	193	128	25	40	45	19
122	Hernia, intestinal obstruction—Hernie, obstruction intestinale. M.	622	5	22	23	166	226	47	52	41	40
	F.	443	2	20	18	180	160	33	35	25	32
	(a) Hernia—Hernie. M.	299	1	7	11	87	109	22	30	19	13
	F.	157	—	8	7	42	62	4	11	10	13
	(b) Intestinal obstruction—Obstruction intestinale. M.	323	4	15	12	79	117	25	22	22	27
	F.	286	2	12	11	78	98	29	24	13	19
123	Other diseases of the intestines—Autres maladies de l'intestin. M.	78	1	6	3	25	22	6	5	5	5
	F.	69	—	2	2	29	25	3	2	4	2
124	Cirrhosis of the liver—Cirrhose du foie. M.	301	—	8	8	122	89	18	14	10	22
	F.	132	—	5	6	70	65	8	8	7	13
	(a) Specified as alcoholic—Spécifiée comme alcoolique. M.	31	—	—	2	11	8	2	1	2	5
	F.	12	—	—	—	3	4	—	—	1	4
	(b) Not specified as alcoholic—Non spécifiée comme alcoolique. M.	270	—	8	6	111	81	16	13	8	27
	F.	170	—	5	6	67	61	8	8	6	9
125	Other diseases of the liver—Autres maladies du foie. M.	84	—	4	1	38	25	3	6	3	6
	F.	100	—	3	3	55	37	3	4	2	3
	(a) Yellow atrophy of the liver—Atrophie jaune du foie. M.	14	—	—	—	5	5	—	1	2	1
	F.	22	—	—	1	12	7	1	—	—	1
	(b) Others under this title—Autres maladies sous cette rubrique. M.	70	—	4	1	31	20	3	5	1	5
	F.	78	—	3	2	43	29	2	4	2	2
126	Biliary calculi—Calculs biliaires. M.	142	1	4	5	35	47	7	16	13	14
	F.	307	—	13	7	79	118	27	28	18	20

TABLE 56—Causes of death for each sex, by provinces, 1938—*continued*

Int. list No.— No. liste int.	Causes of death — Causes de décès	Canada	Prince Edward Island	Nova Scotia	New Brunswick	Quebec	Ontario	Manitoba	Saskatchewan	Alberta	British Columbia
CLASS IX—con.—CLASSE IX—fin											
127	Other diseases of the gall-bladder and M. biliary passages—Autres maladies de la F. vésiculaire et des voies biliaires.	142 275	1 —	5 7	2 10	38 69	49 114	11 25	18 17	8 19	10 14
128	Diseases of the pancreas—Maladies du pan-créas.	21 25	— —	3 1	— —	7 7	6 8	1 3	1 1	1 1	2 7
129	Peritonitis, cause not specified—Péritonite M. cause indiquée.	48 68	1 1	— 2	1 3	18 24	10 20	2 3	5 7	4 3	7 5
CLASS X—DISEASES OF THE GENITO-URINARY SYSTEM—M. CLASSE X—MALADIES DE L'APPAREIL URINAIRE ET DE L'APPAREIL GÉNITAL.		8,790 5,155 3,635	97 62 35	494 312 182	285 184 101	3,461 1,837 1,624	2,280 1,676 1,104	339 296 133	411 263 195	378 244 134	545 369 176
130	Acute nephritis (including unspecified, under M. 10 years of age)—Néphrite aiguë (y compris non spécifiée au-dessous de 10 ans).	140 115	3 1	7 9	2 2	64 51	35 28	6 7	9 6	7 7	7 4
131	Chronic nephritis—Néphrite chronique.	2,438 2,376	41 30	137 122	85 65	973 1,117	728 671	84 80	124 100	101 78	165 113
132	Nephritis, unspecified (10 years and over)—Néphrite non spécifiée (10 ans et plus).	782 641	5 3	44 22	21 13	365 312	235 203	16 24	19 11	28 22	49 31
133	Other diseases of the kidneys and ureters—M. Autres maladies des reins et des urètres.	181 194	— 1	7 11	6 11	54 54	70 79	10 8	10 14	12 8	12 8
134	Calculi of the urinary passages—Calculs des M. voies urinaires.	120 32	1 —	7 4	1 —	26 8	40 11	10 3	8 1	8 1	19 4
135	Diseases of the bladder (tumours excepted) M.—Maladies de la vessie (excepté tumeurs).	132 75	— —	16 4	3 3	27 10	50 41	6 3	9 2	8 4	13 8
136	Diseases of the urethra, urinary abscess, etc.—M. Maladies de l'urètre, abcès urinaire, etc.	40 5	— —	2 1	2 —	7 —	18 2	1 —	3 —	3 —	4 —
	(a) Stricture of the urethra—Rétrécissement de l'urètre.	29 —	— —	1 —	2 —	3 —	15 —	— —	3 —	1 —	4 —
	(b) Others under this title—Autres maladies sous cette rubrique.	11 5	— —	1 1	— —	4 —	3 2	1 —	— —	2 —	— 2
137	Diseases of the prostate—Maladies de la M. prostate.	1,297	11	90	62	313	493	70	81	77	100
138	Diseases of the male genital organs (not M. specified as venereal)—Maladies des organes génitaux de l'homme (non désignées comme vénériennes).	25	1	2	2	8	7	3	2	—	—
139	Diseases of the female genital organs (not F. specified as venereal)—Maladies des organes génitaux de la femme (non désignées comme vénériennes).	197	—	9	7	72	69	8	12	14	6
	(a) Of the ovary, Fallopian tube and parametrium—De l'ovaire, de la trompe et du paramètre.	71	—	4	4	28	25	1	3	5	1
	(b) Of the uterus—De l'utérus.	116	—	5	2	37	42	7	9	9	5
	(c) Of the breast—De la mamelle.	2	—	—	—	—	2	—	—	—	—
	(d) Others under this title—Autres maladies sous cette rubrique.	8	—	—	1	7	—	—	—	—	—
CLASS XI—DISEASES OF PREGNANCY, CHILDBIRTH AND THE PUERPERAL STATE—CLASSE XI—MALADIES DE LA GROSSESSE, ACCOUCHEMENT, ETAT PUERPERAL.		968	5	51	52	408	251	39	46	68	48
140	Abortions with septic conditions—Avortement, F. avec conditions septiques.	102	—	3	7	24	26	7	8	10	17
	(a) Abortion—Avortement.	72	—	2	6	21	12	6	8	7	10
	(b) Self-induced abortion—Avortement F. provoqué par soi-même.	30	—	1	1	3	14	1	—	3	7
141	Abortion without mention of septic conditions F. (haemorrhage included)—Avortement sans mention de conditions septiques (hémorragies comprises).	45	1	2	3	10	9	4	3	9	2
	(a) Abortion—Avortement.	37	1	2	2	10	8	3	3	7	1
	(b) Self-induced abortion—Avortement F. provoqué par soi-même.	6	—	—	1	—	1	1	—	2	1
142	Ectopic gestation—Gestation ectopique.	40	—	1	3	15	11	3	1	5	1
	(a) With septic conditions—Avec condition septiques.	10	—	—	1	5	3	1	—	—	—
	(b) Without mention of septic conditions F.—Sans mention de conditions septiques.	30	—	1	2	10	8	2	1	5	1
143	Other accidents of pregnancy (haemorrhage F. excluded)—Autres accidents de la grossesse (non compris les hémorragies).	14	—	2	—	6	3	—	—	2	1

TABLEAU 56—Causes de décès pour chaque sexe, par province, 1938—*suite*

Int. list No. — No. liste int	Causes of death — Causes de décès	Canada	Prince Edward Island	Nova Scotia	New Brunswick	Quebec	Ontario	Manitoba	Saskatchewan	Alberta	British Columbia
CLASS XI—con.—CLASSE XI—fin											
144	<i>Puerperal haemorrhage—Hémorragie puer. F. pérals.</i>	134	—	8	10	68	22	9	8	10	1
	(a) <i>Placenta praevia</i> F.	51	—	3	2	30	10	2	1	3	—
	(b) <i>Other haemorrhages—Autres hémorragies.</i>	83	—	5	8	38	12	7	7	7	1
145	<i>Puerperal septicaemia (not specified as due to F. abortion)—Septicémie et infections puerpérales (non spécifiées comme suite d'avortement).</i>	195	1	6	4	107	50	4	6	7	7
	(a) <i>Puerperal septicaemia and pyaemia—F. Septicémie et pyémie puerpérales.</i>	195	1	6	4	107	50	4	9	7	7
	(b) <i>Puerperal tetanus—Tétanos puerpéral.</i>	—	—	—	—	—	—	—	—	—	—
146	<i>Puerperal albuminuria and eclampsia—Al. F. buminurie et éclampsie puerpérales.</i>	186	2	14	13	82	45	4	6	7	13
147	<i>Other toxemias of pregnancy—Autres formes de toxicémie de la grossesse.</i>	47	1	5	2	24	9	2	—	3	1
148	<i>Puerperal phlegmasia alba dolens, embolism F. or sudden death (not specified as septic)—Phlegmatia alba dolens, embolie ou mort subite puerpérale (non spécifiée comme septique).</i>	107	—	7	7	30	41	2	9	9	2
	(a) <i>Phlegmasia alba dolens and thrombosis—Phlegmatia alba dolens et thrombose.</i>	31	—	3	1	10	13	1	1	1	1
	(b) <i>Embolism—Embolie</i> F.	44	—	3	2	7	18	1	7	6	—
	(c) <i>Sudden death—Mort subite</i> F.	32	—	1	4	13	10	—	1	2	1
149	<i>Other accidents of childbirth—Autres accidents F. de l'accouchement.</i>	96	—	9	3	43	35	4	2	5	1
	(a) <i>Cesarean operation—Opération césarienne.</i>	9	—	—	—	2	6	—	1	—	—
	(b) <i>Other surgical operations and instrumental delivery—Autres opérations chirurgicales ou emploi d'instruments.</i>	10	—	1	—	2	6	1	—	—	—
	(c) <i>Dystocia—Dystocie</i> F.	29	—	1	1	19	14	1	—	3	—
	(d) <i>Rupture of uterus in parturition—Rupture de l'utérus (accouchement).</i>	8	—	—	—	5	—	—	1	1	1
	(e) <i>Others under this title—Autres maladies sous cette rubrique.</i>	30	—	1	2	15	9	2	—	1	—
150	<i>Other or unspecified conditions of the puerperal state—Autres maladies définies ou conditions non spécifiées de l'état puerpéral.</i>	4	—	—	—	1	—	—	—	1	2
	(a) <i>Puerperal diseases of the breast—Maladies puerpérales de la mamelle.</i>	—	—	—	—	—	—	—	—	—	—
	(b) <i>Others under this title—Autres maladies sous cette rubrique.</i>	4	—	—	—	1	—	—	—	1	2
CLASS XII—DISEASES OF THE Total SKIN AND CELLULAR TISSUE—M. CLASSE XII—MALADIES DE LA F. PEAU ET DU TISSU CELLULAIRE.		290	4	16	9	109	76	18	24	15	19
		179	3	8	5	65	40	13	11	10	15
		120	1	8	4	44	36	5	13	5	4
151	<i>Carbuncle—Furoncle</i> M. F.	53	1	4	1	18	16	1	1	2	9
		21	—	1	—	3	11	1	2	2	1
152	<i>Cellulitis, acute abscess—Phlegmon, abcès M. chaud.</i>	54	—	3	2	21	9	6	7	4	2
		53	—	2	4	24	13	2	6	1	1
153	<i>Other diseases of the skin and annexa and of M. the cellular tissue—Autres maladies de la F. peau, de ses annexes et du tissu cellulaire.</i>	63	2	1	2	26	15	6	3	4	4
		46	1	5	—	17	12	2	5	2	2
CLASS XIII—DISEASES OF THE Total BONES AND ORGANS OF LOCOMOTION—CLASSE XIII—MALADIES DES OS ET DES ORGANES DE LA LOCOMOTION.		285	4	18	13	70	108	10	19	10	23
		163	3	14	7	36	67	6	11	7	17
		117	1	4	6	34	41	4	8	3	16
154	<i>Osteomyelitis—Ostéomyélite</i> M. F.	87	1	9	4	20	37	1	5	2	8
		51	1	1	2	17	15	1	6	2	6
155	<i>Other diseases of the bones (tuberculosis M. excepted)—Autres maladies des os (ex. F. cepté tuberculose).</i>	31	—	3	2	8	9	3	2	—	4
		36	—	2	4	6	14	3	1	—	6
156	<i>Diseases of the joints and other organs of locomotion—Maladies des articulations et des F. autres organes de la locomotion.</i>	59	2	2	1	8	21	2	4	5	5
		30	—	1	—	11	12	—	1	1	4
	(a) <i>Of the joints (tuberculosis and rheumatism excepted)—Articulations (ex. cepté tuberculose et rhumatisme).</i>	26	1	1	—	3	11	1	2	3	4
		18	—	1	—	10	4	—	1	—	2
	(b) <i>Of other organs of locomotion—Autres M. organes de la locomotion.</i>	24	1	1	1	5	10	1	2	2	1
		12	—	—	—	1	8	—	—	1	2

TABLE 56—Causes of death for each sex, by provinces, 1938—continued

Int. list No.	Causes of death Causes de décès	Canada	Prince Edward Island	Nova Scotia	New Brunswick	Quebec	Ontario	Manitoba	Saskatchewan	Alberta	British Columbia
	CLASS XIV—CONGENITAL MAL- Total FORMATIONS — CLASSE XIV — M. VICES DE CONFORMATION CON- GENITAUX.	1,445	8	80	45	400	499	75	89	92	67
		747	4	37	21	261	249	36	51	44	41
		698	4	43	24	226	250	39	38	48	26
167	<i>Congenital malformations (stillbirths excluded) M. Vices de conformation congénitaux (mort-nés non compris).</i>	747	4	57	21	264	249	56	51	44	41
		698	4	43	24	226	250	39	38	48	26
	(a) Congenital hydrocephalus—Hydrocéphalie congénitale. M. F.	71	—	6	3	16	30	3	4	7	2
	(b) Spina bifida and meningocele—Spina bifida et méningocèle. M. F.	82	—	6	4	24	24	8	6	8	2
	(c) Congenital malformations of the heart—Malformations congénitales du cœur. M. F.	131	—	8	3	35	63	9	3	5	5
	(d) Monstrosities—Monstruosités. M. F.	152	—	10	5	44	60	8	4	14	7
	(e) Others under this title—Autres maladies sous cette rubrique. M. F.	324	3	10	7	133	93	12	25	18	23
		288	3	16	8	114	98	14	14	13	8
		9	—	—	1	—	3	1	2	1	1
		20	—	2	1	6	6	1	3	1	—
		212	1	13	7	80	60	11	17	13	10
		156	1	9	6	38	62	8	11	12	9
	CLASS XV—DISEASES OF EARLY INFANCY — CLASSE XV — MALADIES DU PREMIER AGE.	6,598	44	344	459	2,781	1,625	300	432	351	259
		3,855	30	195	260	1,619	955	183	255	192	146
		2,743	14	149	199	1,135	670	117	177	169	113
158	Congenital debility—Débilité congénitale. M. F.	659	2	23	49	456	65	15	21	17	11
		484	4	20	31	325	46	9	23	14	12
159	Premature birth—Naissance prématurée. M. F.	1,895	14	93	91	655	582	117	141	108	94
		1,405	3	80	70	463	428	84	107	112	68
160	Injury at birth—Conséquence de l'accouchement. M. F.	686	2	38	22	250	187	59	52	27	18
		373	2	26	24	150	102	15	23	18	19
	(a) With mention of caesarean operation—Avec mention d'opération césarienne. M. F.	8	—	1	—	4	—	1	—	—	1
	(b) Without mention of caesarean operation—Sans mention d'opération césarienne. M. F.	648	2	37	22	249	183	29	52	27	17
		369	2	26	24	148	102	15	22	12	18
161	Other diseases peculiar to early infancy (under 3 months)—Autres maladies spéciales au premier âge (au-dessous de 3 mois). M. F.	676	12	41	98	388	181	21	41	30	23
		481	5	25	74	207	94	9	24	31	14
	(a) Atelectasis—Atélectasie. M. F.	105	—	7	5	20	42	3	12	8	8
	(b) Icterus of the new born—Ictère des nouveau-nés. M. F.	70	—	3	1	16	31	2	9	6	2
	(c) Sclerema and œdema—Sclérome et œdème. M. F.	104	—	4	3	72	14	1	6	2	2
	(d) Athrepsia—Athrepsie. M. F.	78	1	4	6	39	18	3	1	5	1
	(e) Others, including lack of care—Autres y compris manque de soins. M. F.	3	—	2	—	—	1	—	—	—	—
	(f) No cause given, no doctor in attendance—Pas de cause donnée, absence de médecin. M. F.	6	—	1	—	2	1	—	1	1	—
		114	—	1	2	103	6	—	2	—	—
		77	—	—	2	69	2	—	2	—	—
		225	5	17	6	85	55	14	19	14	10
		160	—	7	7	74	40	3	10	9	10
		124	7	10	82	8	3	3	2	6	3
		90	4	8	58	7	2	1	1	8	1
	CLASS XVI—SENILITY—CLASSE XVI—SENILITE.	1,764	58	233	234	351	475	75	112	97	109
		820	31	183	182	169	190	39	66	56	64
		944	27	150	132	182	285	36	46	41	45
162	Senility—Sénilité. M. F.	820	31	103	102	169	190	39	66	56	64
		844	27	150	122	182	285	36	46	41	45
	(a) With senile dementia (70 years and over)—Avec démence sénile (70 ans et au-dessus). M. F.	185	—	11	6	15	90	13	16	12	22
		180	1	8	5	24	116	10	8	8	9
	(b) Without senile dementia (70 years and over)—Sans démence sénile (70 ans et au-dessus). M. F.	633	31	92	96	152	100	26	50	44	42
		751	26	142	126	157	169	26	37	32	36
	(c) Premature senility (55 years but under 70 years)—Sénilité prématurée (55 ans mais au-dessous de 70 ans). M. F.	2	—	—	—	2	—	—	—	—	—
		4	—	—	1	1	—	—	1	1	—
	CLASS XVII—VIOLENT OR ACCIDENTAL DEATHS—CLASSE XVII—MORTS VIOLENTES OU ACCIDENTELLES.	7,265	36	375	255	1,758	2,751	444	403	458	722
		5,709	21	283	186	1,332	1,904	323	307	361	583
		1,905	15	92	69	426	850	121	96	97	139
163-171	Suicides. M. F.	749	1	35	16	104	274	68	68	83	100
		199	2	7	4	31	86	23	10	17	19
163	Suicide by solid or liquid poisons or by absorption of corrosive substances—Suicide par ingestion de poisons solides ou liquides ou par absorption de substances corrosives. M. F.	82	—	4	1	7	39	5	11	9	6
		65	1	—	1	9	32	7	6	6	4

TABLEAU 56—Causes de décès pour chaque sexe, par province, 1938—suite

Int. list No.	Causes of death	Canada	Prince Edward Island	Nova Scotia	New Brunswick	Quebec	Ontario	Manitoba	Saskatchewan	Alberta	British Columbia
No. liste int.	Causes de décès										
CLASS XVII—con.—CLASSE XVII—suite											
164	Suicide by poisonous gas—Suicide par gaz toxiques. M.	56	-	-	2	8	28	3	1	3	11
	F.	21	-	1	-	4	13	1	-	-	2
165	Suicide by hanging or strangulation—Suicide par pendaison ou strangulation. F.	197	-	11	2	36	72	16	22	15	23
	M.	27	-	-	-	7	9	5	-	3	3
166	Suicide by drowning—Suicide par submersion. M.	86	-	3	3	14	31	6	7	8	14
	F.	49	-	4	3	10	15	5	3	3	6
167	Suicide by firearms—Suicide par armes à feu. M.	243	-	15	6	25	62	30	24	43	38
	F.	11	1	-	-	1	2	2	2	2	1
168	Suicide by cutting or piercing instruments—Suicide par instruments tranchants ou piquants. M.	50	1	1	2	12	20	5	3	3	3
	F.	6	-	2	-	-	1	1	-	-	2
169	Suicide by jumping from high places—Suicide par précipitation d'un lieu élevé. M.	23	-	1	-	1	17	1	-	1	2
	F.	12	-	-	-	-	9	1	-	1	1
170	Suicide by crushing—Suicide par écrasement. M.	10	-	-	-	1	4	2	-	1	2
	F.	2	-	-	-	-	1	-	-	1	-
171	Suicide by other means—Autres suicides. M.	2	-	-	-	-	1	-	-	-	1
	F.	6	-	-	-	-	4	1	-	1	-
173-175	Homicides M.	83	-	2	-	16	32	4	8	10	11
	F.	44	-	-	4	10	12	3	6	5	4
173	Homicide by firearms—Homicide au moyen d'armes à feu. M.	26	-	1	-	2	10	1	3	4	5
	F.	7	-	-	-	1	1	-	3	1	1
174	Homicide by cutting or piercing instruments—Homicide par instruments tranchants ou piquants. M.	6	-	-	-	1	2	-	-	1	1
	F.	6	-	-	1	1	-	1	-	3	-
175	Homicide by other means—Autres homicides. M.	52	-	1	-	13	20	3	5	5	5
	F.	31	-	-	3	8	11	2	3	1	3
176-198	Other violent deaths—Autres morts violentes. M.	4,468	20	246	170	1,212	1,598	251	231	268	472
	F.	1,662	13	85	61	385	752	95	80	75	116
176	Attack by venomous animals—Attaques d'animaux venimeux. M.	1	-	-	-	-	1	-	-	-	-
	F.	2	-	-	-	1	-	-	-	1	-
177	Food poisoning—Empoisonnements par aliments. M.	8	1	1	-	-	2	-	-	3	1
	F.	8	1	1	-	1	2	-	1	-	2
178	Accidental absorption of toxic gases—Absorption accidentelle de gaz toxiques. M.	73	-	-	-	11	17	7	7	16	15
	F.	17	-	-	1	5	8	-	-	-	5
179	Other acute accidental poisonings (except by gas)—Autres empoisonnements accidentels (excepté par gaz). M.	78	1	2	2	36	20	6	7	2	2
	F.	26	-	-	-	9	9	3	4	1	-
180	Conflagration—Suites d'incendie. M.	152	1	6	4	75	37	10	7	7	5
	F.	72	-	4	1	22	24	13	4	4	3
181	Accidental burns (conflagration excepted)—Brûlures accidentelles (autres que par l'incendie). M.	159	-	7	3	49	49	14	12	18	7
	F.	143	-	10	5	40	58	3	12	7	8
182	Accidental mechanical suffocation—Suffocation mécanique accidentelle. M.	118	-	6	4	24	48	4	13	11	8
	F.	38	-	4	2	10	14	2	2	2	2
183	Accidental drowning—Submersion accidentelle. M.	831	2	60	53	288	250	35	31	28	84
	F.	119	1	10	5	33	37	5	2	10	16
184	Accidental injury by firearms—Traumatisme accidentel par armes à feu. M.	108	-	9	6	12	33	10	10	18	10
	F.	11	-	-	2	5	5	1	1	1	1
185	Accidental injury by cutting or piercing instruments—Traumatisme accidentel par instruments tranchants ou piquants. M.	48	-	2	4	11	15	1	5	6	4
	F.	5	-	-	-	3	1	-	-	-	1
186	Accidental injury by fall, crushing or landslide—Traumatisme accidentel par chute, écrasement ou éboulement. M.	2,404	14	132	79	562	973	127	102	135	280
	F.	1,084	8	47	41	219	550	62	45	46	66
187	Cataclysm—Cataclysm. M.	4	-	-	-	4	-	-	-	-	-
	F.	8	-	-	-	8	-	-	-	-	-
188	Injuries by animals—Violences par les animaux. M.	93	-	1	5	22	32	8	10	7	8
	F.	6	1	1	1	1	-	1	-	2	-
189	Hunger or thirst—Faim ou soif. M.	8	-	1	1	5	-	-	-	-	-
	F.	8	-	1	4	4	-	-	-	-	-
190	Excessive cold—Froid excessif. M.	48	-	2	3	7	9	6	8	4	9
	F.	4	-	-	1	1	3	-	-	-	-
191	Excessive heat—Chaleur excessive. M.	45	-	-	1	14	18	4	4	1	3
	F.	25	-	1	-	6	16	-	-	-	1
192	Lightning—Foudre. M.	18	-	1	1	9	4	1	2	1	-
	F.	4	-	1	2	15	20	1	2	-	3
193	Accidents due to electric currents—Accidents dus à des courants électriques. M.	44	-	1	-	1	1	-	-	-	-
	F.	2	-	-	-	1	1	-	-	-	-
194	Other accidents—Autres accidents. M.	185	1	11	3	64	51	11	10	9	25
	F.	68	2	4	4	18	18	2	7	5	10
	(a) Foreign body—Corps étrangers. M.	22	-	1	-	9	6	-	-	1	-
	F.	4	1	-	1	-	-	-	1	-	-
	(b) Others under this title—Autres sous cette rubrique. M.	163	1	10	3	55	45	9	10	8	22
	F.	64	1	4	3	18	18	2	6	2	10

TABLE 56—Causes of death for each sex, by provinces, 1938—concluded

Int. list No. / No liste int.	Causes of death / Causes de décès	Canada	Prince Edward Island	Nova Scotia	New Brunswick	Quebec	Ontario	Manitoba	Saskatchewan	Alberta	British Columbia
CLASS XVII-con.—CLASSE XVII-fin											
195	Violent deaths of which the nature (accident, suicide, homicide) is unknown—F. / Mort violente dont la nature (accident, suicide, homicide) est inconnue.	36	-	4	-	2	16	4	1	2	7
198	Capital punishment—Exécution capitale.. M. / F.	12	-	1	-	1	7	-	1	1	1
	CLASS XVIII — ILL-DEFINED CAUSES OF DEATH — CLASSE M. XVIII—CAUSES MAL DÉFINIES. F.	7	-	-	-	2	3	1	-	-	1
	Total	612	19	61	148	191	62	17	35	29	50
		378	8	35	72	130	33	13	26	19	36
		240	11	26	76	61	29	4	9	10	14
199	Sudden death—Mort subite..... M. / F.	195	1	24	18	94	20	5	13	5	15
200	Cause of death not specified or ill-defined—M. / F.	87	-	10	23	34	11	2	3	1	3
		177	7	11	54	36	13	8	13	14	21
		153	11	16	53	27	18	2	6	9	11

SPECIAL CLASSES OF ACCIDENTAL DEATHS—CLASSES SPECIALES DE MORTS ACCIDENTELLES

(Included also under the numbers of the International List above—Compris aussi sous les numéros de la liste internationale ci-dessus)

	A—ACCIDENTS IN MINES AND M. QUARRIES — ACCIDENTS DANS LES MINES ET CARRIERES.	193	-	40	-	42	54	6	3	21	27
178	Accidental absorption of toxic gases—Ab-M. sorption accidentelle de gaz toxiques. F.	12	-	-	-	1	3	1	-	7	-
181	Accidental burns (conflagration excepted)—M. Brûlures accidentelles (autres que par l'incendie).	3	-	-	-	-	3	-	-	-	-
182	Accidental mechanical suffocation—Suffo-M. cation mécanique accidentelle. F.	2	-	-	-	1	-	-	-	-	1
183	Accidental drowning—Submersion acciden-M. telle. F.	3	-	-	-	2	1	-	-	-	-
186	Accidental injury by fall, crushing or land-M. slide—Traumatisme accidentel par chute, écrasement ou éboulement.	152	-	37	-	29	43	5	3	12	23
193	Accidents due to electric currents—acci-M. dents dus à des courants électriques. F.	2	-	-	-	2	-	-	-	-	-
194	Other accidents—Autres accidents..... M. / F.	19	-	3	-	7	4	-	-	2	3
	B—ACCIDENTS CAUSED BY MA-M. CHINES — ACCIDENTS CAUSES F. PAR DES MACHINES.	153	-	1	6	39	45	13	16	20	18
		8	-	-	-	4	1	-	-	1	2
178	Accidental absorption of toxic gases—Ab-M. sorption accidentelle de gaz toxiques. F.	2	-	-	-	1	-	-	-	1	-
181	Accidental burns (conflagration excepted)—M. Brûlures accidentelles (autres que par F. l'incendie).	1	-	-	-	-	-	1	-	-	-
182	Accidental mechanical suffocation—Suffo-M. cation mécanique accidentelle. F.	2	-	-	-	1	-	-	1	-	-
183	Accidental drowning—Submersion acciden-M. telle. F.	2	-	-	-	1	1	-	-	-	-
185	Accidental injury by cutting or piercing M. instruments—Traumatisme accidentel par F. instruments tranchants ou piquants.	20	-	1	2	7	5	-	2	3	-
186	Accidental injury by fall, crushing or land-M. slide—Traumatisme accidentel par chute, F. écrasement ou éboulement.	120	-	-	4	26	37	8	12	16	17
		6	-	-	-	4	-	-	-	1	1
193	Accidents due to electric currents—Acci-M. dents dus à des courants électriques. F.	2	-	-	-	-	2	-	-	-	-
194	Other accidents—Autres accidents..... M. / F.	9	-	-	-	3	-	4	1	-	1
	C—RAILWAY ACCIDENTS — ACCI-M. DENTS PAR CHEMINS DE FER. F.	180	-	8	10	35	64	16	15	8	24
		17	-	1	-	8	2	2	1	1	1
178	Accidental absorption of toxic gases—Ab-M. sorption accidentelle de gaz toxiques. F.	1	-	-	-	-	-	1	-	-	-
181	Accidental burns (conflagration excepted)—M. Brûlures accidentelles (autres que par F. l'incendie).	2	-	-	-	-	-	1	1	-	-
186	Accidental injury by fall, crushing or land-M. slide—Traumatisme accidentel par chute, F. écrasement ou éboulement.	174	-	8	10	32	64	14	14	8	24
		16	-	1	-	7	3	2	1	1	1

TABLE 57—Causes of death for each sex by conjugal condition, nativity and month of death in Canada, (1) 1938

Int. list No.	Causes of death — Causes de décès	Total	Conjugal condition—Etat civil											
			Single—Célibataire					Married—Marié						
			Un- der 15 years — Moins de 15 ans	15 to 24 years — 15 à 24 ans	25 to 44 years — 25 à 44 ans	45 to 64 years — 45 à 64 ans	65 years and over — 65 ans et plus	Age not stated — Age non donné	15 to 24 years — 15 à 24 ans	25 to 44 years — 25 à 44 ans	45 to 64 years — 45 à 64 ans	65 years and over — 65 ans et plus	Age not stated — Age non donné	
	DEATHS—All CAUSES— DECES—TOUTES CAUSES	Total	106,817	21,562	3,876	3,476	3,690	3,594	13	617	6,989	16,968	19,163	10
	M.		58,817	12,156	2,365	2,286	2,501	3,015	11	289	3,146	10,203	12,998	8
	F.		48,000	9,406	1,511	1,190	1,189	2,579	2	519	3,843	6,765	6,165	2
	CLASS I—INFECTIOUS AND PARASITIC DISEASES— CLASSE I—MALADIES INFEC- TIEUSES ET PARASITAIRES.	Total	11,258	3,501	1,436	1,064	365	209	2	246	1,424	1,289	881	-
	M.		5,867	1,828	663	615	257	112	2	31	622	840	448	-
	F.		5,391	1,673	773	451	108	97	-	215	802	449	233	-
	Typhoid fever—Fièvre typhoïde.....	M.	124	16	27	21	2	1	-	3	26	20	5	-
	F.		78	18	19	6	-	-	-	8	13	8	1	-
	Paratyphoid fever—Fièvre paraty- phoïde.....	M.	5	-	1	-	-	-	-	-	2	2	-	-
	F.		3	1	-	-	-	-	-	1	1	-	-	-
	Undulant fever—Fièvre ondulante.....	M.	2	-	1	-	-	-	-	-	1	1	-	-
	F.		2	-	-	-	-	-	-	-	1	1	-	-
6	Small-pox—Variole.....	M.	2	-	-	1	-	-	-	-	-	-	-	-
	F.		1	1	-	-	-	-	-	-	-	-	-	-
7	Measles—Rougeole.....	M.	135	129	1	-	-	-	-	-	1	3	-	-
	F.		115	107	2	-	-	1	-	1	2	1	-	-
8	Scarlet fever—Scarlatine.....	M.	99	85	6	2	-	-	-	-	3	2	-	-
	F.		103	86	9	-	-	-	-	2	4	-	-	-
9	Whooping-cough—Coqueluche.....	M.	230	229	1	-	-	-	-	-	-	-	-	-
	F.		266	266	-	-	-	-	-	-	-	-	-	-
10	Diphtheria—Diphthérie.....	M.	235	225	9	1	-	-	-	-	-	-	-	-
	F.		199	180	5	2	-	-	-	2	4	4	-	-
11	Influenza—Grippe.....	M.	1,246	478	47	40	39	54	-	1	60	187	232	-
	F.		1,116	583	52	21	19	52	-	9	62	86	129	-
	(a) Sole cause—Cause unique.....	M.	131	82	1	1	2	3	-	-	1	2	22	-
	F.		127	64	3	1	1	4	-	2	3	2	11	-
	(b) With bronchitis—Avec bronchite.....	M.	47	15	2	-	1	1	-	-	4	7	11	-
	F.		58	14	1	2	-	7	-	-	2	5	8	-
	(c) With pneumonia—Avec pneumo- nie.....	M.	614	217	24	20	19	28	-	-	37	75	105	-
	F.		502	170	10	9	11	22	-	5	39	46	63	-
	(d) With other diseases of the res- piratory system—Avec autres af- fections de l'appareil respiratoire.....	M.	103	36	4	8	-	2	-	-	6	10	19	-
	F.		92	25	2	1	2	9	-	-	1	5	15	-
	(e) With intestinal complications— Avec complications intestinales.....	M.	80	46	5	1	1	3	-	1	1	4	17	-
	F.		73	35	2	-	1	3	-	-	-	5	3	-
	(f) With other causes—Avec autres causes.....	M.	265	82	11	10	9	17	-	-	11	29	58	-
	F.		264	75	14	8	4	7	-	2	17	33	29	-
13	Dysentery—Dysenterie.....	M.	69	44	2	3	2	5	-	-	1	-	9	-
	F.		54	35	1	1	-	1	-	-	1	1	3	-
15	Erysipelas—Erysipèle.....	M.	51	9	2	2	2	2	-	-	6	7	11	-
	F.		48	13	2	1	-	4	-	-	5	9	5	-
16	Poliomyelitis and polioencephalitis (acute)—Poliomyélite et polioencé- phalite (aiguë).....	M.	48	23	18	3	-	-	-	-	3	1	-	-
	F.		35	21	4	1	-	1	-	3	2	1	2	-
17	Letargic or epidemic encephalitis— Encéphalite léthargique ou épidémi- que.....	M.	23	3	3	1	2	-	-	-	1	8	1	-
	F.		22	3	1	4	1	-	-	2	1	2	3	-
18	Epidemic cerebrospinal meningitis— Méningite cérébrospinale épidémique.....	M.	56	38	9	2	1	-	-	-	1	5	-	-
	F.		30	24	2	1	-	-	-	-	2	-	-	-
22	Tetanus—Tétanos.....	M.	20	6	2	3	1	-	-	-	3	3	1	-
	F.		6	2	-	-	-	1	-	1	1	-	1	-
23-32	Tuberculosis—Tuberculose.....	M.	3,067	411	512	514	165	40	2	26	482	532	156	-
	F.		3,659	419	691	468	82	34	-	180	659	292	80	-
23	Tuberculosis of the respiratory sys- tem—Tuberculose de l'appareil respiratoire.....	M.	2,516	177	420	451	152	37	2	19	434	400	141	-
	F.		2,541	221	588	357	68	24	-	161	607	258	69	-
24	Tuberculosis of the meninges and M. central nervous system—Tuber- culose des méninges et du système nerveux central.....	M.	219	161	33	7	-	-	-	3	10	4	-	-
	F.		223	145	43	6	2	-	-	7	10	7	1	-
25	Tuberculosis of the intestines and M. peritoneum—Tuberculose des in- testins et du péritoine.....	M.	91	22	25	8	3	-	-	1	10	14	6	-
	F.		106	15	27	16	4	4	-	7	15	9	2	-

(1) Exclusive of Yukon and the Northwest Territories, statistics for which are given in Appendix II.
NOTE.—Included in "Widowed" are 198 "Divorced".

TABLEAU 57—Causes de décès de chaque sexe selon l'état civil, le lieu de naissance et le mois de décès au Canada, (1) 1938

Widowed En veuvage	Nativity—Lieu de naissance						Months—Mois												No. liste int.
	Not stated Non donné	Canada	Foreign Pays étrangers			Not stated Non donné	January—Janvier	February—Février	March—Mars	April—Avril	May—Mai	June—Juin	July—Juillet	August—Août	September Septembre	October Octobre	November Novembre	December Décembre	
			British Britanniques	United States Etats-Unis	Other Autres														
24,601	255	81,717	13,837	3,103	7,844	316	10,284	8,838	9,739	9,199	9,355	8,311	8,149	8,022	8,303	8,599	8,612	9,406	
9,851	239	43,768	7,871	1,774	5,142	262	5,603	4,776	5,261	5,087	5,203	4,612	4,534	4,356	4,609	4,784	4,850	5,160	
14,753	16	37,949	5,966	1,329	2,702	54	4,681	4,062	4,475	4,112	4,152	3,699	3,615	3,666	3,694	3,816	3,762	4,246	
1,023	14	9,628	721	228	658	23	1,219	1,085	1,164	1,079	1,003	827	768	731	793	795	852	942	
436	13	4,777	455	129	488	19	646	582	621	554	592	424	404	363	399	425	478	478	
589	1	4,851	266	99	170	5	573	503	543	525	501	403	364	368	403	370	374	464	
3	-	109	8	1	6	-	14	14	8	6	11	4	7	10	19	12	12	7	
2	-	70	2	1	2	-	9	7	6	7	4	6	5	8	5	7	6	5	
-	-	3	-	-	1	-	-	1	-	-	-	-	-	-	-	-	-	1	
-	-	2	-	-	-	-	-	-	-	-	-	-	-	-	-	-	-	-	
-	-	2	-	-	-	-	-	-	-	-	-	-	-	-	-	-	-	-	
-	-	1	-	-	-	-	-	-	-	-	-	-	-	-	-	-	-	-	
1	-	1	1	1	-	-	-	-	-	-	-	-	-	-	-	-	-	-	
-	-	1	-	-	-	-	-	-	-	-	-	-	-	-	-	-	-	-	
1	-	133	2	-	-	-	25	21	15	17	11	2	9	8	6	5	1	15	
1	-	114	-	-	1	-	10	16	15	10	10	11	9	7	5	4	3	9	
1	-	95	1	1	2	-	9	14	16	9	6	5	1	8	2	3	17	9	
2	-	101	2	-	-	-	12	12	15	5	10	9	8	3	5	3	11	10	
-	-	228	-	1	-	1	38	24	19	28	14	15	20	11	16	20	11	11	
-	-	265	-	1	-	-	27	30	22	21	25	27	18	20	16	20	11	29	
-	-	230	-	2	2	1	31	21	13	11	15	15	12	13	17	20	35	32	
2	-	195	1	2	1	-	32	12	14	11	12	10	21	8	22	18	20	19	
174	1	1,023	107	38	81	2	601	186	163	157	83	55	33	26	66	77	82	117	
319	-	952	100	45	38	1	191	150	153	150	79	45	28	25	56	57	68	114	
17	-	118	6	1	6	-	27	17	20	11	7	8	3	3	6	6	10	13	
36	-	118	4	-	5	-	21	22	15	18	9	4	5	2	5	7	8	11	
6	-	39	3	2	3	-	6	8	8	3	2	3	2	2	1	4	3	11b	
19	-	43	7	3	5	-	15	8	7	9	4	1	1	-	7	3	-	-	
88	1	486	63	19	44	2	107	107	104	74	43	23	16	10	12	32	38	48	
127	-	430	48	12	11	1	91	70	71	78	38	17	15	7	18	27	19	51	
18	-	92	3	1	7	-	16	17	16	11	7	5	1	2	5	8	6	9	
32	-	82	5	3	2	-	15	15	19	0	3	3	2	1	6	3	9	10	
7	-	75	3	3	5	-	4	8	8	6	5	4	2	4	7	13	6	14	
24	-	63	8	-	2	-	4	6	9	8	4	2	1	6	9	10	6	12	
36	-	214	29	6	16	-	41	29	37	32	25	12	5	14	17	18	30	11f	
76	-	216	28	7	13	-	45	29	32	31	23	15	4	9	11	17	26	28	
3	-	63	4	1	1	-	1	4	1	1	2	2	2	16	9	6	2	2	
11	-	51	3	-	1	-	2	1	3	2	5	3	3	12	7	4	2	3	
10	-	40	6	1	2	-	10	9	4	7	5	5	-	2	2	2	5	7	
9	-	37	8	4	1	-	4	4	5	7	6	2	2	1	5	1	2	7	
-	-	42	3	1	2	-	1	-	3	2	3	4	4	16	5	4	6	-	
-	-	35	-	-	-	-	3	2	4	1	1	1	4	8	4	5	3	-	
4	-	11	4	3	5	-	4	1	2	2	2	1	2	2	1	3	3	17	
5	-	16	3	3	-	-	3	1	1	1	2	2	3	4	2	-	1	-	
-	-	54	2	-	-	-	4	7	11	7	5	4	2	2	3	3	4	18	
1	-	28	1	1	-	-	3	1	2	3	5	2	4	2	2	3	4	4	
1	-	16	1	-	3	-	-	-	2	1	2	4	1	3	2	1	2	22	
-	-	5	1	-	-	-	-	-	1	-	-	2	1	1	1	-	-	-	
198	9	2,423	250	71	312	11	261	240	283	292	299	272	258	211	333	240	261	226	
213	1	2,767	128	51	109	4	256	246	278	276	316	268	245	252	248	223	221	236	
185	8	1,829	233	64	282	8	223	210	228	243	226	224	207	167	183	189	221	195	
187	1	2,277	118	44	98	4	216	199	223	230	253	227	197	204	209	187	189	207	
-	1	208	3	1	5	2	14	11	22	20	27	19	19	27	23	15	11	11	
2	-	219	1	1	2	-	19	24	25	17	22	20	24	17	14	9	15	15	
2	-	86	-	1	4	-	3	9	7	8	11	9	9	6	8	11	5	5	
7	-	101	3	2	-	-	9	7	11	13	17	3	7	8	12	8	7	4	

(1) Ne comprend pas le Yukon et les Territoires du Nord-Ouest dont les statistiques sont données dans l'appendice II. Norx.—Avec les "veufs", figurent 198 "divorcés".

TABLE 57—Causes of death for each sex by conjugal condition, nativity and month of death in Canada, (1) 1938—continued

Int. list No.	Causes of death — Causes de décès	Total	Conjugal condition—Etat civil										
			Single—Célibataire					Married—Marié					
			Under 15 years — Moins de 15 ans	15 to 24 years — 15 à 24 ans	25 to 44 years — 25 à 44 ans	45 to 64 years — 45 à 64 ans	65 years and over — 65 ans et plus	Age not stated — Age non donné	15 to 24 years — 15 à 24 ans	25 to 44 years — 25 à 44 ans	45 to 64 years — 45 à 64 ans	65 years and over — 65 ans et plus	Age not stated — Age non donné
CLASS I—con.—CLASSE I—fin.													
26	Tuberculosis of the vertebral column M.	52	8	11	13	2	-	-	1	3	10	2	-
	Tuberculose de la colonne vertébrale. F.	42	5	5	10	1	2	-	-	3	10	-	-
27	Tuberculosis of the bones and joints M. (vertebral column excepted)—Tu. F.	30	1	7	7	1	1	-	-	3	7	2	-
	tuberculose des os et des articulations (excepté colonne vertébrale). F.	25	3	3	3	3	-	-	1	2	2	4	-
	(a) Of the bones—Des os..... M.	15	1	4	2	1	-	-	-	1	4	1	-
	F.	14	1	3	2	3	-	-	-	1	1	1	-
	(b) Of the joints—Des articulations. M.	15	-	3	5	-	1	-	-	2	3	1	-
	F.	9	2	-	1	-	-	-	-	2	1	3	-
28	Tuberculosis of the skin and subcutaneous cellular tissue—Tuberculose de la peau et du tissu cellulaire sous-cutané. M.	5	-	-	1	-	-	-	-	1	2	1	-
	F.	1	-	-	-	-	-	-	-	-	1	-	-
29	Tuberculosis of the lymphatic system (bronchial, mesenteric and retroperitoneal glands excepted)—Tuberculose du système lymphatique (sauf ganglions trachéo-bronchiques, mésentériques et rétro-péritonéaux). M.	18	8	1	1	1	-	-	1	1	3	1	-
	F.	5	2	-	-	-	-	-	-	2	-	-	-
30	Tuberculosis of the genito-urinary system—Tuberculose de l'appareil génito-urinaire. M.	43	-	2	13	2	1	-	1	9	12	3	-
	F.	41	3	11	8	1	1	-	2	8	4	1	-
31	Tuberculosis of other organs—Tuberculose d'autres organes. M.	7	2	1	1	1	-	-	-	-	1	-	-
	F.	10	2	2	-	2	1	-	-	2	-	-	-
32	Disseminated tuberculosis—Tuberculose disséminée. M.	88	32	12	12	3	1	-	-	11	9	-	-
	F.	67	23	12	8	1	2	-	2	10	1	3	-
	(a) Acute—Aiguë..... M.	30	17	2	2	1	-	-	-	5	1	-	-
	F.	20	11	4	-	-	-	-	-	3	1	-	-
	(b) Chronic—Chronique..... M.	4	-	1	2	-	-	-	-	1	-	-	-
	F.	5	2	1	-	-	-	-	-	-	-	1	-
	(c) Not specified—Non spécifiée. M.	52	15	9	8	2	1	-	-	6	7	-	-
	F.	42	10	7	8	1	2	-	2	7	-	2	-
34	Syphilis..... M.	308	58	5	20	44	6	-	1	22	88	25	-
	F.	157	54	4	4	4	1	-	2	32	30	5	-
35	Gonococcus infection and other venereal diseases—Gonococcie et autres maladies vénériennes. M.	12	5	1	-	1	-	-	-	2	1	2	-
	F.	9	4	-	-	-	-	-	1	3	-	-	-
36	Purulent infection, septicaemia (non puerperal)—Infection purulente, septicémie (non puerpérale). M.	62	23	9	2	4	1	-	-	5	15	1	-
	F.	34	14	-	-	-	1	-	3	6	4	2	-
35	Malaria—Fièvre et cachexie paludéennes. M.	3	-	-	-	-	-	-	-	1	-	2	-
	F.	1	-	-	-	-	-	-	-	-	-	-	-
39	Other diseases due to protozoal parasites—Autres maladies dues à des protozoaires parasites. M.	2	-	-	-	-	1	-	-	-	-	1	-
	F.	9	2	-	1	-	-	-	-	1	-	2	-
41	Hydatid cysts—Kyste Hydatique..... M.	2	-	-	-	-	-	-	-	-	1	-	-
	F.	1	-	-	-	-	1	-	-	-	-	-	-
	(a) Of the liver—Du foie..... M.	2	-	-	-	-	-	-	-	-	1	-	-
	F.	-	-	-	-	-	-	-	-	-	-	-	-
	(b) Of other organs—D'autres organes. M.	1	-	-	-	-	1	-	-	-	-	-	-
	F.	1	-	-	-	-	-	-	-	-	-	-	-
42	Other diseases caused by helminths—Autres maladies dues à des helminthes. M.	3	3	-	-	-	-	-	-	-	-	-	-
	F.	3	3	-	-	-	-	-	-	-	-	-	-
43	Mycoses..... M.	16	3	3	-	1	2	-	-	1	3	2	-
	F.	6	3	-	-	1	-	-	-	2	-	-	-
44	Other infectious or parasitic diseases—Autres maladies infectieuses ou parasitaires. M.	47	40	4	-	-	-	-	-	1	2	-	-
	F.	37	34	1	1	1	-	-	-	-	-	-	-
	(a) Chicken-pox—Varicelle..... M.	27	25	2	-	-	-	-	-	-	-	-	-
	F.	19	19	-	-	-	-	-	-	-	-	-	-
	(b) German measles—Rubéole..... M.	1	1	-	-	-	-	-	-	-	-	-	-
	F.	2	2	-	-	-	-	-	-	-	-	-	-
	(c) Others under this title—Autres maladies sous cette rubrique. M.	19	14	2	-	-	-	-	-	1	2	-	-
	F.	16	13	1	1	1	-	-	-	-	-	-	-

TABLEAU 57—Causes de décès de chaque sexe selon l'état civil, le lieu de naissance et le mois de décès au Canada, (1) 1938—*suite*

Widowed En veuvage	Not stated Non donné	Nativity—Lieu de naissance					Months—Mois												No. liste int.
		Canada	British — Britanniques	Foreign — Pays étrangers		Not stated — Non donné	January— Janvier	February— Février	March— Mars	April— Avril	May— Mai	June— Juin	July— Juillet	August— Août	September — Septembre	October — Octobre	November — Novembre	December — Décembre	
				United States — Etats- Unis	Other — Autres														
2	-	43	3	2	4	-	7	2	3	5	2	3	3	3	5	8	8	3	26
6	-	38	2	-	2	-	4	4	5	2	4	1	1	4	4	4	5	4	4
1	-	28	1	1	-	-	1	-	5	5	5	3	4	3	2	3	-	-	27
2	-	20	2	-	1	-	-	1	2	6	2	5	6	1	-	-	1	1	1
1	-	13	1	1	-	-	1	-	1	2	3	1	2	1	-	1	2	-	27a
2	-	13	1	-	-	-	-	-	2	2	4	4	4	4	-	-	-	1	27b
-	-	15	-	-	-	-	-	-	2	3	2	2	1	1	-	1	1	-	-
-	-	7	1	-	1	-	-	1	-	2	1	1	2	1	-	-	1	-	-
-	-	5	-	-	-	-	-	-	-	-	-	-	3	-	-	2	-	-	28
-	-	1	-	-	-	-	-	-	-	-	-	-	-	-	-	-	-	-	-
1	-	17	-	-	1	-	1	3	2	1	3	2	-	1	1	1	3	-	29
1	-	4	-	-	1	-	1	-	-	1	-	-	-	1	2	-	-	-	-
-	-	33	4	1	5	-	4	1	6	3	5	2	5	4	-	2	3	3	30
2	-	34	2	2	3	-	2	4	5	3	5	4	3	5	5	3	5	2	-
1	-	5	2	-	-	-	2	-	1	-	1	-	1	-	-	-	-	-	31
1	-	9	-	-	1	-	-	1	-	-	1	2	1	2	1	2	-	-	-
6	-	69	4	1	11	1	6	4	11	7	10	10	7	1	6	8	7	9	32
2	-	64	-	2	1	-	6	6	6	5	6	6	6	10	3	5	5	3	-
1	-	26	1	-	2	-	-	-	8	4	5	3	3	-	1	2	2	2	32a
-	-	4	-	-	-	-	-	3	3	2	4	1	1	2	2	1	1	1	-
1	-	5	-	-	-	-	-	1	-	-	-	2	-	1	-	-	-	1	32b
4	-	39	3	1	9	-	6	3	3	3	5	5	4	-	5	6	5	7	32c
3	-	39	-	2	1	-	3	3	2	3	1	7	5	7	1	3	4	2	-
37	2	187	50	9	59	3	29	30	35	23	30	23	34	24	14	20	21	25	34
21	-	121	14	7	15	-	12	9	16	19	18	8	14	10	9	15	13	14	35
1	-	11	1	-	-	-	1	1	1	1	1	1	1	1	1	1	3	2	-
1	-	9	-	-	-	-	1	-	2	-	2	-	1	1	-	1	-	1	-
1	1	47	5	2	8	-	8	5	4	3	4	3	4	6	3	8	6	8	36
4	-	28	3	1	2	-	4	3	2	1	6	2	-	1	4	1	2	8	-
-	-	1	2	-	-	-	-	-	-	-	-	-	1	1	-	-	-	-	38
1	-	1	-	-	-	-	-	-	-	-	-	-	-	-	-	1	-	-	-
2	-	2	-	-	-	-	-	-	-	-	-	-	-	2	-	-	-	-	39
3	-	7	1	-	1	-	1	-	1	1	2	-	1	1	-	-	2	-	-
1	-	-	1	-	1	-	-	-	-	1	-	-	-	-	-	-	-	-	41
1	-	-	1	-	1	-	-	-	-	1	-	-	-	-	-	-	-	-	41a
-	-	-	-	-	-	-	-	-	-	-	-	-	-	-	-	-	-	-	41b
-	-	3	-	1	-	-	-	-	1	-	-	-	-	-	-	-	-	-	42
-	-	3	-	-	-	-	-	2	-	-	-	-	-	1	-	-	-	-	-
1	-	8	3	2	3	-	1	-	3	2	1	2	1	1	-	-	2	2	43
-	-	5	1	-	-	-	1	-	1	1	2	1	1	1	1	-	-	-	-
-	-	45	2	-	-	-	9	4	4	3	6	6	3	3	1	1	3	4	44
-	-	37	-	-	-	-	2	4	4	-	7	7	-	2	2	1	4	5	-
-	-	27	-	-	-	-	3	1	1	2	6	4	2	-	1	1	2	4	44a
-	-	19	-	-	-	-	1	1	1	5	4	4	-	1	-	-	3	2	-
-	-	1	-	-	-	-	-	-	-	-	1	1	-	-	-	-	-	-	44b
-	-	2	-	-	-	-	-	1	-	-	-	1	-	-	-	-	-	-	-
-	-	17	2	-	-	-	6	3	3	1	1	1	-	3	-	-	1	-	44c
-	-	16	-	-	-	-	1	2	2	2	2	2	1	1	3	3	1	1	-

TABLE 57—Causes of death for each sex by conjugal condition, nativity and month of death in Canada, 1938—continued

Int. list No.	Causes of death Causes de décès	Total	Conjugal condition—Etat civil										
			Single—Célibataire					Married—Marié					Age not stated
			Under 15 years Moins de 15 ans	15 to 24 years à 24 ans	25 to 44 years à 44 ans	45 to 64 years à 64 ans	65 years and over 65 ans et plus	15 to 24 years à 24 ans	25 to 44 years à 44 ans	45 to 64 years à 64 ans	65 years and over 65 ans et plus		
	CLASS II—CANCER AND OTHER TUMOURS—CLASSE II—CANCER ET AUTRES TUMEURS.	12,842	149	120	231	491	771	1	22	918	3,643	3,051	1
		6,214	66	65	106	350	409	—	3	286	1,702	2,011	—
		6,628	83	55	125	311	362	1	19	632	1,941	1,040	1
45-53	Cancer and other malignant tumours—Cancer et autres tumeurs malignes.	5,991	48	55	95	336	388	—	3	260	1,640	1,925	—
		6,137	61	40	99	319	342	—	13	533	1,809	992	1
45	Cancer of the buccal cavity and pharynx—Cancer de la cavité buccale et du pharynx.	415	5	—	3	26	29	—	—	8	83	151	—
		70	1	—	—	5	4	—	—	7	10	22	—
46	Cancer of the digestive tract and peritoneum—Cancer du tube digestif et du péritoine.	3,465	6	8	53	210	222	—	1	159	1,005	1,156	—
		2,710	4	9	22	101	179	—	1	125	665	666	1
	(a) Of the oesophagus—De l'œsophage.	161	—	—	—	7	15	—	—	1	45	68	—
		64	—	—	—	6	4	—	—	2	15	9	—
	(b) Of the stomach and duodenum—De l'estomac et du duodénum.	1,623	1	1	20	104	97	—	—	60	481	538	—
		948	—	—	6	27	66	—	—	36	199	195	—
	(c) Of the rectum—Du rectum.	401	1	—	6	17	27	—	—	20	122	121	—
		207	—	1	2	13	10	—	—	13	48	45	1
	(d) Of the liver and biliary ducts—Du foie et des voies biliaires.	322	1	3	4	23	18	—	—	9	101	97	—
		466	—	2	2	16	20	—	—	24	133	94	—
	(e) Of the pancreas—Du pancréas.	199	—	—	2	18	8	—	1	12	60	57	—
		146	1	—	—	2	10	—	—	8	44	33	—
	(f) Of the peritoneum—Du péritoine.	18	1	1	3	—	1	—	—	4	4	4	—
		10	1	1	—	1	2	—	—	2	5	2	—
	(g) Of other organs—D'autres organes.	739	2	2	18	41	56	—	—	33	183	271	—
		862	2	5	12	36	67	—	1	40	221	178	—
47	Cancer of the respiratory organs—Cancer des organes respiratoires.	385	—	2	6	33	15	—	1	54	170	77	—
		156	1	5	7	9	10	—	2	12	55	17	—
	(a) Of the larynx—Du larynx.	94	—	—	—	7	6	—	—	1	28	28	—
		20	—	—	—	1	1	—	1	—	8	2	—
	(b) Of the lung—Du poumon.	228	—	1	4	20	7	—	1	29	104	41	—
		99	—	3	4	5	0	—	1	8	37	13	—
	(c) Of the mediastinum—Du médiastin.	18	—	—	1	1	—	—	—	—	10	4	—
		13	—	—	1	—	1	—	—	4	3	1	—
	(d) Of other organs of the respiratory system—Des autres organes de l'appareil respiratoire.	45	—	—	1	5	2	—	—	4	28	4	—
		24	1	2	2	3	2	—	—	—	7	1	—
48	Cancer of the uterus—Cancer de l'utérus.	1,011	1	—	21	41	33	—	3	169	373	134	—
		626	—	—	8	36	28	—	2	73	224	101	—
	(a) Of the uterus—de l'utérus.	385	1	—	13	5	5	—	1	96	140	33	—
	(b) Of the cervix uteri—Du cervix utéri.	310	2	3	12	33	17	—	1	33	100	35	—
49	Cancer of other female genital organs—Cancer d'autres organes génitaux de la femme.	7	—	—	—	2	1	—	—	—	1	2	—
50	Cancer of the breast—Cancer des seins.	1,196	—	1	22	105	59	—	2	135	435	129	—
51	Cancer of the male genito-urinary organs—Cancer des organes génito-urinaires de l'homme.	977	5	5	10	28	77	—	1	20	210	410	—
	(a) Of the bladder—De la vessie.	277	—	—	—	11	16	—	—	6	75	113	—
	(b) Of the kidney—Du rein.	99	5	—	3	6	4	—	1	6	40	17	—
	(c) Of the prostate gland—De la prostate.	548	—	1	—	10	54	—	—	2	79	270	—
	(d) Of the testicles and annexa—Des testicules et annexes.	30	—	4	7	—	2	—	—	6	8	2	—
	(e) Of other male genito-urinary organs—D'autres organes génito-urinaires de l'homme.	23	—	—	—	1	1	—	—	—	8	8	—
52	Cancer of the skin—Cancer de la peau.	135	—	1	4	6	20	—	—	4	23	42	—
		99	1	—	1	2	6	—	—	6	11	13	—
53	Cancer of other or unspecified organs—Cancer d'autres organes ou d'organes non spécifiés.	516	32	39	19	31	24	—	—	55	148	87	—
		585	51	24	14	23	34	—	4	46	160	86	—
	(a) Of the eye and orbit—De l'œil et de l'orbite.	20	1	—	—	—	3	—	—	1	3	2	—
		13	3	—	—	—	1	—	—	—	2	2	—
	(b) Of the circulatory system—De l'appareil circulatoire.	6	—	2	—	1	—	—	—	—	1	1	—
		1	—	1	—	—	—	—	—	—	—	—	—
	(c) Of the glandular system—Du système glandulaire.	117	4	5	5	12	7	—	—	9	32	23	—
		84	3	1	4	4	5	—	—	3	17	18	—

TABLEAU 57—Causes de décès de chaque sexe selon l'état civil, le lieu de naissance et le mois de décès au Canada, 1938—*suite*

Widowed En veuvage Not stated Non donné				Nativity—Lieu de naissance					Months—Mois												No. liste int.
				Canada	British — Britanniques	Foreign — Pays étrangers		Not stated — Non donné	January—Janvier	February—Février	March—Mars	April—Avril	May—Mai	June—Juin	July—Juillet	August—Août	September	October	November	December	
						United States — Etats-Unis	Other — Autres														
3,227	17	8,586	2,551	437	1,242	26	1,066	990	1,067	1,029	1,123	1,020	1,104	1,105	1,088	1,076	1,068	1,117			
1,200	16	3,992	1,279	209	713	21	532	460	486	505	557	490	544	498	527	525	531	517			
2,027	1	4,594	1,272	228	529	5	534	520	581	523	566	521	560	607	561	551	534	570			
1,134	13	3,786	1,219	197	683	16	597	436	462	491	526	468	514	481	507	501	503	514	43-53		
1,927	1	4,243	1,202	201	486	5	497	474	532	482	523	480	514	579	509	515	492	510			
108	2	314	71	11	17	2	39	32	23	40	38	30	37	24	36	41	33	43	45		
21	54	54	13	-	3	8	8	6	3	6	5	2	9	6	4	6	10	13	10		
659	7	2,193	703	107	450	10	294	248	284	273	285	263	297	287	514	299	311	308	46		
1,047	-	1,600	487	78	244	1	231	216	244	197	258	212	236	250	252	255	204	216			
25	-	86	53	3	19	-	15	14	8	11	12	8	13	18	17	15	16	13	46a		
28	-	39	16	2	7	-	9	3	7	3	7	4	8	4	7	5	3	4	4		
318	3	1,022	291	43	259	8	126	113	132	137	138	129	140	128	147	143	149	143	46b		
419	-	660	165	19	104	-	90	81	82	75	70	81	66	86	85	81	74	77	46b		
85	2	268	84	12	35	2	33	28	36	34	35	32	40	30	35	30	39	29	46c		
74	-	161	25	5	15	1	18	18	19	8	23	13	20	18	17	21	14	18	46c		
65	1	207	57	11	47	-	33	28	30	21	21	26	23	30	41	23	23	23	46d		
175	-	327	78	16	45	-	38	33	47	38	57	28	48	40	31	31	41	34	46d		
31	-	106	48	11	34	-	15	17	15	8	17	20	21	26	16	14	15	15	46e		
48	-	81	38	10	17	-	13	13	14	15	9	11	12	14	13	10	8	14	46e		
-	-	12	4	-	2	-	2	2	1	1	-	3	5	2	2	1	1	2	46f		
5	-	12	6	-	1	-	2	1	1	1	-	1	3	2	2	2	2	1	46f		
132	1	492	168	27	54	-	70	48	62	62	64	45	57	53	55	72	68	83	46g		
298	-	920	159	26	55	-	01	66	74	58	71	75	77	86	77	85	82	88	46g		
47	-	168	189	10	77	1	33	29	34	27	45	32	32	42	28	38	30	29	47		
23	-	99	37	4	14	-	10	11	8	15	11	15	11	17	10	17	13	14	47a		
38	-	53	26	4	11	-	8	8	8	8	10	8	7	6	5	6	10	6	47a		
7	-	17	3	-	2	-	2	2	4	4	4	1	1	1	1	1	1	1	47a		
21	-	91	77	6	54	-	21	14	20	14	27	18	20	30	18	16	15	17	47b		
22	-	56	27	3	12	-	5	7	7	8	5	12	7	12	7	10	8	11	47b		
2	-	10	6	-	2	-	3	1	1	1	3	2	2	2	2	2	2	3	47c		
3	-	9	2	1	1	-	-	-	-	2	1	1	2	1	1	2	1	1	47c		
1	-	14	20	-	10	1	1	2	4	5	5	4	6	6	2	4	3	3	47d		
6	-	17	5	1	1	-	3	2	1	1	1	1	1	3	2	5	3	1	47d		
236	-	676	213	36	86	-	80	80	67	76	79	79	82	76	95	71	86	110	48		
154	-	433	114	26	53	-	45	48	59	47	57	53	52	48	53	42	53	89	48a		
82	-	243	99	19	33	-	35	32	38	29	22	26	30	28	42	29	33	41	48b		
74	-	192	85	10	22	1	28	30	27	25	30	19	33	24	14	23	24	33	49		
1	-	5	1	1	-	-	1	-	1	-	-	1	-	1	-	-	1	1	50		
307	1	801	278	48	67	2	86	81	108	102	106	97	103	122	93	96	106	106	51		
808	3	645	212	48	72	-	97	78	69	85	90	83	83	72	81	80	76	75	51		
55	1	170	66	15	26	-	24	22	19	23	29	25	28	18	24	15	23	27	51a		
170	2	64	21	3	11	-	12	10	10	9	10	8	2	9	9	7	9	4	51b		
130	-	379	113	28	28	-	56	41	38	48	51	46	47	39	46	50	44	42	51c		
1	-	20	6	1	3	-	2	2	2	4	3	1	4	5	-	3	2	2	51d		
5	-	12	8	1	4	-	3	3	-	1	3	3	2	1	2	5	-	-	51e		
34	1	110	12	3	8	2	10	10	7	8	16	9	13	11	11	14	12	14	52		
59	-	77	13	1	8	-	10	9	7	7	7	6	9	6	10	12	10	6	52		
84	-	351	91	17	59	1	53	39	45	47	46	50	51	44	42	39	39	44	53		
145	-	444	76	23	42	-	44	43	58	54	47	47	38	70	49	57	54	45	53		
10	-	14	6	-	-	-	-	1	3	1	1	3	-	-	4	2	1	4	53a		
5	-	11	1	1	-	-	1	1	-	2	-	1	-	2	-	2	1	4	53b		
1	-	3	2	-	-	-	-	-	1	-	-	-	-	-	-	-	-	1	53b		
20	-	81	18	4	14	-	4	9	11	9	13	8	9	9	11	12	7	15	53c		
29	-	64	11	2	7	-	3	7	9	10	7	11	2	6	6	11	6	6	53c		

TABLE 57—Causes of death for each sex by conjugal condition, nativity and month of death in Canada, 1938—continued

Int. list No.	Causes of death — Causes de décès	Total	Conjugal condition—Etat civil										
			Single—Célibataire					Married—Marié					
			Un- der 15 years — Moins de 15 ans	15 to 24 years — à 24 ans	25 to 44 years — à 44 ans	45 to 64 years — à 64 ans	65 years and over — 65 ans et plus	Age not stated — Age non donné	15 to 24 years — à 24 ans	25 to 44 years — à 44 ans	45 to 64 years — à 64 ans	65 years and over — 65 ans et plus	Age not stated — Age non donné
CLASS II—con.—CLASSE II—fin.													
53	(d) Of the female urinary organs—F. Des organes urinaires de la femme.	161	6	1	1	5	14	-	1	8	48	32	-
	(e) Of the bones and joints—Des M. os et des articulations. F.	95	6	16	2	4	3	-	-	8	27	18	-
	(f) Of the brain—Du cerveau. M.	131	15	9	5	10	2	-	-	10	19	5	-
	(g) Of the spine and spinal cord—M. De la colonne vertébrale ou de la F. moëlle épinière.	101	20	9	6	5	2	-	1	25	51	6	-
	(h) Of the neck—Du cou. M.	28	1	2	1	1	1	-	-	3	10	5	-
	(i) Of the abdomen—De l'abdo- M. men. F.	23	2	-	1	3	1	-	-	-	10	2	-
	(j) Of other specified organs—M. D'autres organes spécifiés. F.	20	-	-	2	1	2	-	-	-	2	4	-
	(k) Multiple cancer—Cancer mul- M. tiple. F.	5	-	1	-	-	2	-	-	1	1	-	-
	(m) Of unspecified or unknown M. location—De localisation non F. spécifiée ou inconnue.	30	4	-	2	-	-	-	-	3	9	6	-
	(n) Of the ovary—De l'ovaire. F.	53	1	1	-	1	2	-	1	2	14	9	-
	(o) Of the uterus—De l'utérus. F.	52	1	4	1	2	4	-	-	3	9	16	-
	(p) Of other female genital organs—F. D'autres organes génitaux de la femme.	34	5	1	-	-	3	-	1	2	5	8	-
	(q) Multiple cancer—Cancer mul- M. tiple. F.	12	-	1	-	-	-	-	-	3	2	3	-
	(r) Of unspecified or unknown M. location—De localisation non F. spécifiée ou inconnue.	26	-	1	1	2	2	-	-	2	8	3	-
	(s) Of the brain—Du cerveau. M.	8	-	-	1	-	-	-	-	-	2	3	-
	(t) Of the thyroid gland—De la M. glande thyroïde. F.	13	-	-	-	-	-	-	-	1	7	3	-
54	Non-malignant tumours—Tumeurs non M. malignes. F.	256	14	8	8	11	20	-	-	14	46	75	-
	(a) Of the ovary—De l'ovaire. F.	426	12	16	24	19	17	1	6	80	116	58	-
	(b) Of the uterus—De l'utérus. F.	96	-	7	5	6	6	-	4	23	19	9	-
	(c) Of other female genital organs—F. D'autres organes génitaux de la femme.	134	-	1	14	8	3	-	-	44	34	4	-
	(d) Of the brain—Du cerveau. M.	2	-	1	-	-	-	-	-	1	-	-	-
	(e) Of the thyroid gland—De la M. glande thyroïde. F.	62	0	6	4	1	-	-	-	10	21	4	-
	(f) Of the prostate gland—De la M. prostate. F.	44	6	5	2	-	-	-	2	12	12	3	-
	(g) Of other or unspecified sites—M. D'autres organes ou d'organes non F. spécifiés.	20	1	-	2	1	2	-	-	1	1	7	-
	(h) Of the prostate gland—De la M. prostate. F.	92	-	1	-	3	4	-	-	5	37	13	-
	(i) Of other or unspecified sites—M. D'autres organes ou d'organes non F. spécifiés.	118	-	-	-	4	15	-	-	-	10	52	-
	(j) Of the ovary—De l'ovaire. F.	56	4	2	2	5	3	-	-	3	14	12	-
	(k) Of the uterus—De l'utérus. F.	58	6	-	3	2	4	1	-	5	14	9	-
55	Tumours, nature not specified—Tumeurs M. nature non spécifiée. F.	57	4	2	3	3	1	-	-	12	16	11	-
	(a) Of the ovary—De l'ovaire. F.	65	10	-	2	3	3	-	-	9	16	10	-
	(b) Of the uterus—De l'utérus. F.	1	-	-	-	-	-	-	-	-	-	-	-
	(c) Of other female genital organs—F. D'autres organes génitaux de la femme.	1	-	-	-	-	-	-	-	-	1	-	-
	(d) Of the brain—Du cerveau. M.	39	3	2	2	3	-	-	-	9	13	7	-
	(e) Of the thyroid gland—De la M. glande thyroïde. F.	41	8	-	2	2	1	-	-	8	11	5	-
	(f) Of the prostate gland—De la M. prostate. F.	-	-	-	-	-	-	-	-	-	-	-	-
	(g) Of other or unspecified sites—M. D'autres organes ou d'organes non F. spécifiés.	18	1	-	1	-	1	-	-	3	3	4	-
	(h) Of the prostate gland—De la M. prostate. F.	22	2	-	-	1	2	-	-	1	4	5	-
CLASS III—RHEUMATIC DI- SEASES, DISEASES OF NU- TRITION AND OF THE EN- DOCRINE GLANDS AND OTHER GENERAL DISEASES		2,975	463	171	79	107	115	-	11	206	634	530	-
CLASSE III—MALADIES RHUMATISMALES, MALADIES DE LA NUTRITION, DES GLANDES ENDOCRINES ET AUTRES MALADIES GENERALES.		1,245	244	89	46	61	48	-	1	82	239	270	-
CLASSE III—MALADIES RHUMATISMALES, MALADIES DE LA NUTRITION, DES GLANDES ENDOCRINES ET AUTRES MALADIES GENERALES.		1,727	219	82	33	46	67	-	10	124	395	260	-
56	Acute rheumatic fever—Rhumatisme M. articulaire aigu fébrile. F.	256	84	62	15	8	1	-	-	33	33	13	-
57	Chronic rheumatism, osteo-arthritis—M. Rhumatisme chronique, ostéoarthri- te. F.	253	83	45	13	5	3	-	5	44	31	9	-
		53	-	3	1	2	7	-	-	1	10	12	-
		84	-	-	3	3	11	-	-	3	13	14	-

TABLEAU 57—Causes de décès de chaque sexe selon l'état civil, le lieu de naissance et le mois de décès au Canada, 1938—*suite*

Widowed	Nativity—Lieu de naissance							Months—Mois												No. liste int.	
	En voyage	Not stated	Non donné	Canada	Foreign — Pays étrangers		Not stated — Non donné	January—Janvier	February—Février	March—Mars	April—Avril	May—Mai	June—Juin	July—Juillet	August—Août	September	October	November	December		Décembre
					British — Britanniques	United States — Etats-Unis															
45	-	-	118	22	7	14	-	11	10	10	18	11	10	14	15	21	15	18	8	53d	
11	-	-	66	12	2	15	-	8	11	12	9	7	7	9	12	5	5	5	4	53e	
11	-	-	58	8	4	3	-	5	6	3	6	5	5	8	7	6	5	8	8	53f	
8	-	-	87	27	6	11	-	4	10	6	16	16	13	10	9	10	10	13	8	53g	
8	-	-	81	12	3	5	-	10	8	3	10	7	7	5	15	10	13	4	9	53h	
4	-	-	4	4	-	4	-	2	1	3	1	2	4	4	2	2	2	2	3	53i	
4	-	-	18	1	-	4	-	2	1	2	2	2	5	1	1	4	2	2	1	53j	
9	-	-	13	2	1	4	-	5	-	1	3	2	2	2	2	2	1	1	-	53k	
2	-	-	5	-	-	4	-	1	1	1	1	-	-	-	-	-	1	1	-	53l	
4	-	-	19	5	2	4	-	3	2	4	3	2	3	3	-	-	1	3	3	53m	
23	-	-	35	9	4	6	-	4	5	8	2	4	5	1	10	1	6	4	3	53n	
12	-	-	36	10	1	5	-	5	4	2	3	2	9	3	6	4	5	6	3	53o	
9	-	-	30	1	1	2	-	5	1	1	4	4	2	0	1	6	3	1	1	53p	
3	-	-	9	3	-	-	-	1	1	2	-	1	-	1	1	4	1	1	1	53q	
7	-	-	17	9	-	-	-	2	2	-	2	2	1	4	2	2	1	3	5	53r	
2	-	-	3	2	1	2	-	1	-	1	1	-	1	2	-	-	-	-	2	53s	
2	-	-	8	2	1	2	-	-	1	1	-	2	2	1	3	2	1	-	-	53t	
57	3	-	172	45	9	25	5	18	23	19	19	37	37	30	14	19	21	25	26	54	
88	-	-	308	58	25	37	-	32	42	47	35	42	37	35	28	43	28	36	25	54a	
17	-	-	75	9	2	10	-	8	10	12	5	10	6	7	10	10	6	6	6	54b	
26	-	-	94	20	9	11	-	8	16	11	14	17	13	10	6	16	10	7	6	54c	
-	-	-	2	-	-	-	-	-	-	-	-	-	-	-	-	2	-	-	-	54d	
6	1	-	46	7	2	6	1	3	8	5	4	8	9	3	5	2	5	6	4	54e	
2	-	-	29	9	3	3	-	4	7	1	5	2	2	2	2	8	1	6	4	54f	
5	-	-	17	3	-	-	-	1	1	3	4	2	-	1	-	2	4	2	-	54g	
29	-	-	68	12	4	8	-	8	4	18	4	4	9	12	6	3	5	12	7	54h	
36	1	-	80	22	4	10	2	7	9	10	8	12	12	11	6	9	9	8	17	54i	
10	1	-	29	13	3	9	2	5	5	1	3	5	6	5	3	6	3	9	5	54j	
14	-	-	38	8	7	5	-	4	5	5	5	9	7	4	2	6	4	5	2	54k	
5	-	-	34	16	3	5	-	9	1	5	5	4	4	10	3	1	3	5	7	55	
12	-	-	45	12	2	6	-	5	4	2	8	1	4	11	2	9	8	6	5	55a	
1	-	-	-	-	-	1	-	-	-	-	-	-	-	1	-	-	-	-	-	55b	
-	-	-	1	-	-	-	-	-	-	-	1	-	-	-	-	-	-	-	-	55c	
-	-	-	24	9	2	4	-	5	1	3	4	3	2	7	3	-	2	4	5	55d	
4	-	-	30	8	2	1	-	2	3	-	4	1	2	2	8	5	4	5	-	55e	
-	-	-	-	-	-	-	-	-	-	-	-	-	-	-	-	-	-	-	-	55f	
5	-	-	10	6	1	1	-	4	-	2	1	1	2	3	-	1	1	1	2	55g	
7	-	-	14	4	-	4	-	3	1	2	3	-	2	3	2	1	3	2	-	55h	
657	2	2,261	472	95	245	2	279	274	266	260	260	240	243	233	197	223	244	250	266	56	
167	1	971	133	41	101	2	122	104	118	108	107	100	108	84	92	94	95	116	-	56	
490	1	1,290	239	54	144	-	157	170	148	152	133	143	125	113	131	150	155	150	-	57	
7	-	-	216	21	11	3	-	27	26	24	20	16	29	23	18	13	23	12	25	56	
15	-	-	204	27	7	15	-	21	21	23	26	22	18	19	20	14	11	28	21	57	
17	-	-	44	3	1	5	-	3	2	2	5	9	9	4	3	5	2	2	7	57	
37	-	-	61	16	2	5	-	6	4	8	8	6	6	9	2	8	8	10	9	57	

TABLE 57—Causes of death for each sex by conjugal condition, nativity and month of death in Canada, 1938—*continued*

Int. list No.	Causes of death — Causes de décès	Total	Conjugal condition—Etat civil										
			Single—Célibataire					Married—Marié					
			Under 15 years — Moins de 15 ans	15 to 24 years — 15 à 24 ans	25 to 44 years — 25 à 44 ans	45 to 64 years — 45 à 64 ans	65 years and over — 65 ans et plus	Age not stated — Age non donné	15 to 24 years — 15 à 24 ans	25 to 44 years — 25 à 44 ans	45 to 64 years — 45 à 64 ans	65 years and over — 65 ans et plus	Age not stated — Age non donné
CLASS III—con.—CLASSE III—fin.													
58	Gout—Goutte..... M.	2	-	-	-	-	-	-	-	-	-	1	-
	F.	1	-	-	-	-	-	-	-	-	-	-	-
59	Diabetes mellitus—Diabète sucré.... M.	662	16	18	20	46	35	-	1	26	150	225	-
	F.	883	20	18	5	20	37	-	1	30	225	186	-
60	Scurvy—Scorbut..... M.	5	4	-	-	-	-	-	-	-	1	-	-
	F.	6	3	1	-	-	1	-	-	1	-	-	-
61	Beriberi—Béribéri..... M.	-	-	-	-	-	-	-	-	-	-	-	-
	F.	1	-	-	-	-	-	-	-	-	1	-	-
62	Pellagra—Pellagre..... M.	1	-	-	-	-	-	-	-	-	-	-	-
	F.	1	-	-	-	-	-	-	-	-	1	-	-
63	Rickets—Rachitisme..... M.	29	27	2	-	-	-	-	-	-	-	-	-
	F.	32	26	4	-	1	-	-	-	1	-	-	-
64	Osteomalacia—Ostéomalacie..... M.	1	-	-	-	-	-	-	-	-	-	-	-
	F.	3	-	-	-	-	-	-	-	1	2	-	-
65	Diseases of the pituitary gland—Affec- M.	3	-	1	-	-	1	-	-	-	1	-	-
	F.	9	2	1	-	-	-	-	-	2	2	-	-
66	Diseases of the thyroid and parathyroid M.	81	14	8	6	3	1	-	-	12	22	13	-
	F.	304	17	10	9	12	11	-	4	31	87	42	-
	(a) Simple goitre—Goitre simple.. M.	11	-	-	-	-	-	-	-	1	1	7	-
	F.	47	1	2	1	3	2	-	1	1	12	13	-
	(b) Exophthalmic goitre—Goitre M.	51	1	1	6	2	1	-	-	11	18	6	-
	F.	215	3	6	6	7	8	-	3	27	77	27	-
	(c) Myxoedema, cretinism—Myx- M.	-	-	-	-	-	-	-	-	-	-	-	-
	F.	19	3	2	1	1	-	-	-	2	3	1	-
	(d) Tetany—Tétanie..... M.	14	13	1	-	-	-	-	-	-	-	-	-
	F.	11	10	-	-	1	-	-	-	-	-	-	-
	(e) Others under this title—Autres M.	5	-	-	-	1	-	-	-	-	3	-	-
	F.	12	-	-	1	-	1	-	-	1	5	1	-
67	Diseases of the thymus gland—Mala- M.	92	92	-	-	-	-	-	-	-	-	-	-
	F.	61	61	-	-	-	-	-	-	-	-	-	-
68	Diseases of the adrenals (Addison's M.	16	1	1	2	-	-	-	-	6	3	2	-
	F.	24	1	2	1	1	-	-	-	8	5	1	-
69	Other general diseases—Autres mala- M.	47	6	-	2	2	3	-	-	4	19	4	-
	F.	65	6	1	2	4	4	-	-	5	18	9	-
	(a) Fatty or amyloid degeneration— M.	24	1	-	1	1	3	-	-	1	14	-	-
	F.	36	-	-	2	2	3	-	-	1	13	5	-
	(b) Stentosis—Stéatose..... M.	-	-	-	-	-	-	-	-	-	-	-	-
	F.	-	-	-	-	-	-	-	-	-	-	-	-
	(c) Others under this title—Autres M.	23	5	-	1	1	-	-	-	3	5	4	-
	F.	29	6	1	-	2	1	-	-	2	5	4	-
CLASS IV—DISEASES OF THE Total		1,173	155	57	49	50	63	-	8	89	226	230	-
BLOOD AND BLOOD FORM- M.		597	94	26	27	35	33	-	1	26	122	144	-
ING ORGANS—CLASSE IV— F.		576	61	31	22	15	36	-	7	53	104	86	-
MALADIES DU SANG ET DES M.													
ORGANES HEMATOPOIETI- F.													
70	Haemorrhagic conditions—Hémorragies. M.	22	10	2	3	1	-	-	-	1	3	1	-
	F.	55	12	3	2	1	1	-	1	3	6	1	-
	(a) Simple purpura—Purpuras pri- M.	14	6	1	3	1	-	-	-	1	2	-	-
	F.	29	10	3	2	1	1	-	-	3	5	1	-
	(b) Haemophilia—Hémophilie..... M.	8	4	1	-	-	-	-	-	-	1	-	-
	F.	4	2	-	-	-	-	-	-	-	-	-	-
71	Anaemia—Anémie..... M.	307	35	8	7	10	27	-	-	6	50	103	-
	F.	343	18	10	9	7	29	-	4	21	62	67	-
	(a) Pernicious anaemia—Anémie M.	251	11	6	5	13	22	-	-	6	46	95	-
	F.	281	6	9	8	4	25	-	4	18	39	60	-
	(b) Others under this title—Autres M.	56	24	-	2	3	5	-	-	-	4	8	-
	F.	62	12	1	1	3	4	-	-	3	13	7	-
72	Leukemia and leukaemia—Leucémies M.	334	43	16	14	16	6	-	1	23	62	39	-
	F.	158	25	13	10	6	5	-	2	18	42	14	-
	(a) Leukaemia—Leucémie..... M.	151	35	11	8	10	2	-	-	11	36	29	-
	F.	118	23	8	6	2	4	-	2	15	34	8	-
	(b) Aleukaemia (Hodgkin's disease) M.	83	8	4	6	5	4	-	1	12	26	10	-
	F.	40	2	5	4	3	1	-	-	3	8	6	-

TABLEAU 57—Causes de décès de chaque sexe selon l'état civil, le lieu de naissance et le mois de décès au Canada, 1938—*suite*

Widowed En veuvage	Nativity—Lieu de naissance				Months—Mois												No. liste int.		
	Not stated Non donné	Canada	Foreign Pays étrangers			Not stated Non donné	January—Janvier	February—Février	March—Mars	April—Avril	May—Mai	June—Juin	July—Juillet	August—Août	September Septembre	October Octobre		November Novembre	December Décembre
			British Britanniques	United States Etats-Unis	Other Autres														
1		1	1						1								1		58
1		1																	
124	1	471	85	26	78	63	53	61	59	66	38	58	47	50	46	62	59	59	
341	1	634	138	26	85	89	89	71	74	73	66	62	58	66	66	75	71	59	
		5							1			1						60	
		6																61	
			1															62	
1			1										1					63	
		29				3		3		5	4	3	2	1	3	2	3	63	
		31	1				2	6	1	6	4	2	2	1	3	2	3	63	
1				1			1											64	
		1	1		1													64	
		2	2		1	1	1					1						65	
2		6	1	1	1	3	1		1	1				1			1	65	
8		65	12	1	3	4	9	9	7	4	16	6	7	3	4	6	6	66	
71		221	45	13	25	26	31	18	31	22	29	18	18	23	23	31	31	66	
2		8	3					2	1		2		1	1	2	2	2	66a	
11		37	5	2	3	4	4	3	6	4	2	3	4	4	7	3	3	66b	
5		39	9	1	2	2	7	4	4	3	11	4	4	4	4	3	3	66b	
51		151	35	10	19	20	21	12	19	16	23	12	13	19	17	16	27	66c	
																		66c	
6		14	4		1	1	4	2	1	1		3	1	3	1	1	1	66d	
		14				1	2	3	1		2		1					66d	
		11				1	1	1	2		2							66e	
1		4			1			1	1	1	1		1					66e	
3		8	1	1	2		1	3	3	1	2							67	
		92				12	9	12	9	4	2	6	4	8	9	5	12	67	
		60		1		6	6	8	6	2	2	5	0	4	6	4	6	68	
1		12	3		1	3	2	1	1	1	1	3	2	2		1	1	68	
5		18	4		2	1	2	4	1		3		2	2		6	3	68	
																		69	
7		34	7	1	5	6	2	6	5	3		2		10	6	3	4	69	
18		47	5	3	10	5	5	9	3	1	14	2	2	6	3	6	4	69a	
3		15	6	1	2	3	1	3	3			1		5	3	2	2	69a	
10		24	2	3	7	3	2	5	1	2	9	3	1	4	1	4	2	69a	
																		69b	
																		69b	
4		19	1		3	3	1	3	2	1		1		5	3	1	3	69c	
6		23	3		3	2	3	4	2		5	5	1	2	2	1	2	69c	
																		70	
238	2	849	189	42	99	3	114	89	116	96	39	102	101	83	54	93	102	104	
77	2	432	83	17	62	3	59	38	56	48	48	53	45	46	40	54	57	53	
161		417	106	25	28		55	51	60	48	41	49	56	37	44	39	45	51	
																		70	
1		19	1	1	1		1	3	1	1	4	2	1		4	2	1	2	
4		27	4				5	5	1		2	2	4		3	1	1	4	
		12		1	1		1	1	4		3	2			1	1	1	70a	
3		23	4		2		5	5	2	1	2	2	2	3	2	1	2	4	
1		7	1					1	1	1	1	1			1	1	1	70b	
1		4											1						
58	2	259	58	7	21	2	30	17	32	22	20	34	25	24	22	27	27	27	
122		250	68	13	12		33	23	37	35	31	23	23	22	22	22	22	22	
46	2	189	37	6	17	2	27	15	26	15	14	28	21	17	21	20	24	23	
108		201	59	11	10		25	25	30	26	24	22	27	16	23	19	17	27	
10		80	1	4		3	2	6	7	7	6	6	4	3	1	7	3	4	
18		49	9	2	2		8	1	7	9	7	6	6	4	7	1	3	5	
12		150	40	9	34	1	24	12	20	22	12	16	14	3	6	3	6	72	
24		108	27	11	12		16	12	13	9	20	15	17	19	12	23	26	20	
9		104	21	2	23	1	12	13	14	15	14	11	10	11	6	14	17	17	
16		77	23	9	9		10	13	11	4	14	11	10	12	6	14	17	13	
7		46	19	7	11		12	3	6	4	13	14	8	6	9	10	16	16	
8		31	4	2	3		6	5	2	7	6	5	6	7	9	9	7	7	

TABLEAU 57—Causes de décès de chaque sexe selon l'état civil, le lieu de naissance et le mois de décès au Canada, 1938—*suite*

Widowed En veuvage	Nativity—Lieu de naissance						Months—Mois												No. liste int.
	Not stated Non donné	Canada	British — Britanniques	Foreign — Pays étrangers		Not stated — Non donné	January—Janvier	February—Février	March—Mars	April—Avril	May—Mai	June—Juin	July—Juillet	August—Août	September — Septembre	October — Octobre	November — Novembre	December — Décembre	
				United States — Etats-Unis	Other — Autres														
2	-	14	4	-	3	4	2	-	2	2	1	1	1	1	1	3	3	73	
5	-	19	5	-	2	-	1	-	4	1	3	2	4	2	2	5	-	74	
2	-	10	-	-	3	-	-	-	3	2	1	2	2	2	1	1	1	-	
2	-	13	2	1	-	1	1	2	2	1	1	2	2	2	3	-	-	-	
24	3	120	31	5	23	4	17	9	17	16	12	17	11	13	12	17	20	22	
20	3	108	26	4	21	3	13	9	17	16	11	16	11	11	12	14	17	16	
4	-	11	5	1	2	1	4	-	-	-	1	1	-	2	3	3	6	6	
19	3	101	22	4	18	5	13	8	15	16	11	14	10	11	14	16	12	75	
2	-	7	5	1	1	1	4	-	-	-	1	1	2	2	3	1	6	75a	
17	3	93	22	4	10	2	11	7	14	14	9	14	10	11	11	14	12	75b	
4	-	6	5	1	1	1	4	-	-	-	1	1	2	2	2	4	4	75c	
1	-	8	-	-	3	-	-	1	1	-	-	2	-	2	1	2	2	75d	
-	-	-	-	-	-	-	-	-	-	-	-	-	-	-	-	-	-	-	
-	-	1	1	-	1	-	-	1	-	-	-	-	-	-	-	-	1	76a	
-	-	1	-	-	1	-	-	-	-	-	-	-	-	-	-	-	-	76b	
-	-	-	-	-	-	-	-	-	-	-	-	-	-	-	-	-	-	76c	
-	1	-	-	-	-	-	-	-	-	-	-	-	-	-	-	-	-	76d	
-	-	4	-	-	-	-	-	-	1	-	-	-	-	-	-	-	-	76e	
-	-	1	-	-	1	-	-	-	-	-	-	-	-	-	-	-	-	76f	
-	-	2	-	-	-	-	-	-	-	-	-	-	-	-	-	-	-	76g	
-	-	2	-	-	-	-	-	-	-	-	-	-	-	-	-	-	-	76h	
-	-	2	2	-	-	-	-	-	-	-	-	-	-	-	-	2	2	77a	
-	-	2	-	-	-	-	-	-	-	-	-	-	-	-	-	1	1	77b	
-	-	-	-	-	-	-	-	-	-	-	-	-	-	-	-	-	-	77c	
-	-	-	1	-	-	-	-	-	1	-	-	-	-	-	-	-	-	77d	
-	-	-	-	-	-	-	-	-	-	-	-	-	-	-	-	-	-	77e	
-	-	-	-	-	-	-	-	-	-	-	-	-	-	-	-	-	-	77f	
-	-	-	-	-	-	-	-	-	-	-	-	-	-	-	-	-	-	77g	
-	-	-	-	-	-	-	-	-	-	-	-	-	-	-	-	-	-	77h	
-	-	-	-	-	-	-	-	-	-	-	-	-	-	-	-	-	-	77i	
-	-	-	-	-	-	-	-	-	-	-	-	-	-	-	-	-	-	77j	
-	-	-	-	-	-	-	-	-	-	-	-	-	-	-	-	-	-	77k	
-	-	-	-	-	-	-	-	-	-	-	-	-	-	-	-	-	-	77l	
-	-	-	-	-	-	-	-	-	-	-	-	-	-	-	-	-	-	77m	
-	-	-	-	-	-	-	-	-	-	-	-	-	-	-	-	-	-	77n	
-	-	-	-	-	-	-	-	-	-	-	-	-	-	-	-	-	-	77o	
1,169	14	3,728	570	141	352	14	483	398	446	404	412	385	367	354	389	383	383	391	
406	12	1,941	310	70	243	9	338	234	219	217	230	208	189	190	216	212	215	205	
763	3	1,787	269	71	109	5	245	164	227	187	182	177	178	164	173	181	168	186	
4	2	45	2	3	6	-	7	7	4	7	4	6	3	2	5	6	2	3	78
5	-	47	4	1	1	-	6	3	8	5	5	5	6	4	2	3	2	4	79
1	-	141	2	-	3	-	21	9	12	11	17	12	9	9	7	13	15	12	79
3	-	134	4	2	1	-	4	15	17	9	14	15	11	13	6	11	13	13	80
15	-	30	10	1	6	-	5	3	1	4	6	4	3	3	3	6	5	4	80
4	-	6	1	-	-	-	-	-	-	-	1	-	2	-	1	1	1	1	81
17	-	100	20	6	8	-	14	7	9	18	7	14	8	14	10	8	8	8	81
42	-	104	23	3	5	1	20	9	18	13	7	10	12	7	14	8	8	10	81
267	5	712	157	31	101	4	94	103	78	78	79	80	76	79	82	80	84	79	82
515	1	778	151	39	61	2	111	75	95	87	85	76	75	71	67	88	77	87	82
205	5	533	124	25	78	4	75	82	60	55	57	62	55	59	67	71	65	56	82a
362	-	534	104	25	44	2	88	49	67	55	56	54	53	48	45	70	51	73	82a
19	-	57	16	4	13	-	7	5	6	9	11	6	9	6	9	8	9	5	82b
40	1	59	13	6	7	-	8	5	9	10	7	6	8	3	5	7	9	8	82b
4	-	17	1	-	2	-	2	3	-	-	2	-	1	1	4	1	2	4	82c
7	-	22	-	3	-	-	4	4	2	2	2	2	1	3	-	-	2	3	82c
39	-	105	16	2	8	-	10	13	10	9	9	12	11	13	12	10	8	14	82d
106	-	163	14	5	10	-	11	15	17	20	20	13	13	17	21	15	13	13	82d

TABLE 57—Causes of death for each sex by conjugal condition, nativity and month of death in Canada, 1938—continued

Int. list No.	Causes of death — Causes de décès	Total	Conjugal condition—Etat civil											
			Single—Célibataire					Married—Marié						
			Under 15 years Moins de 15 ans	15 to 24 years à 24 ans	25 to 44 years à 44 ans	45 to 64 years à 64 ans	65 years and over 65 ans et plus	Age not stated	15 to 24 years à 24 ans	25 to 44 years à 44 ans	45 to 64 years à 64 ans	65 years and over 65 ans et plus	Age not stated	
CLASS VI—con.—CLASSE VI—fin														
83	General paralysis of the insane—Paralyse générale des aliénés. M.	133	—	1	12	17	7	—	—	—	27	51	5	—
	F.	38	—	2	2	2	1	—	—	—	3	11	6	—
84	Dementia præcox and other psychoses—M.	181	1	13	49	36	15	—	—	1	12	29	11	—
	F.	181	1	6	27	22	13	—	—	—	24	26	16	—
	(a) Dementia præcox — Démence précoce. M.	142	1	10	43	32	12	—	—	—	10	16	6	—
	F.	127	1	5	23	17	10	—	—	—	17	22	10	—
	(b) Other psychoses—Autres psychoses. M.	39	—	3	6	4	3	—	—	—	2	13	5	—
	F.	54	—	1	4	5	3	—	—	—	7	14	5	—
85	Epilepsy—Epilepsie. M.	152	29	41	34	12	9	—	—	—	7	6	6	—
	F.	104	19	23	16	5	3	—	—	3	7	10	6	—
86	Convulsions (under 5 years of age)—M.	90	90	—	—	—	—	—	—	—	—	—	—	—
	F.	71	71	—	—	—	—	—	—	—	—	—	—	—
87	Other diseases of the nervous system—M.	343	16	11	21	19	15	—	—	—	12	71	115	—
	F.	302	24	11	8	15	15	—	—	—	19	40	47	—
	(a) Chorea—Chorée. M.	3	1	—	—	—	—	—	—	—	—	—	—	—
	F.	7	3	2	—	—	—	—	—	—	1	—	—	—
	(b) Neuralgia and neuritis—Néralgie et névrite. M.	19	1	1	—	1	1	—	—	—	1	2	9	—
	F.	26	2	1	—	1	2	—	—	—	2	3	4	—
	(c) Paralysis agitans—Paralyse agitante. M.	154	—	1	6	8	9	—	—	—	2	28	65	1
	F.	101	—	1	—	4	6	—	—	—	2	15	26	—
	(d) Sclerosis (other than of the M. spinal cord)—Sclérose (autre que de la corde épinière). M.	108	—	2	8	7	1	—	—	—	8	28	33	—
	F.	100	—	2	5	7	3	—	—	—	12	17	11	—
	(e) Others under this title—Autres maladies sous cette rubrique. M.	59	14	7	7	3	4	—	—	—	1	13	6	—
	F.	68	19	5	3	3	4	—	—	—	2	5	6	—
88	Diseases of the organs of vision—M.	20	4	—	2	1	3	—	—	—	2	1	6	—
	F.	15	1	1	—	—	1	—	—	—	1	1	4	—
89	Diseases of the ear and mastoid process—M.	265	178	20	10	2	2	—	—	—	1	19	19	5
	F.	175	152	9	2	3	—	—	—	3	6	8	5	—
	(a) Otitis—Oïte. M.	159	116	6	5	1	2	—	—	1	9	9	4	—
	F.	115	95	1	2	1	—	—	—	2	4	4	1	—
	(b) Diseases of the mastoid process—M.	106	62	14	5	1	—	—	—	—	10	10	1	—
	F.	57	36	8	—	2	—	—	—	1	2	4	2	—
	(c) Others under this title—Autres maladies sous cette rubrique. M.	—	—	—	—	—	—	—	—	—	—	—	—	—
	F.	1	1	—	—	—	—	—	—	—	—	—	—	—
CLASS VII—DISEASES OF THE CIRCULATORY SYSTEM—CLASSE VII—MALADIES DE L'APPAREIL CIRCULATOIRE.		27,857	172	198	333	998	2,295	2	22	829	5,132	7,753	2	
Total		15,500	71	112	209	703	1,323	2	4	451	3,342	5,280	1	
F.		12,357	101	86	124	295	1,072	—	18	378	1,790	2,473	1	
90-95	Diseases of the heart—Affections du cœur. M.	10,231	59	103	184	539	717	1	3	326	2,545	3,225	1	
	F.	7,142	87	78	104	196	614	—	16	304	1,102	1,404	1	
90	Pericarditis—Péricardite. M.	25	—	1	—	1	1	—	—	2	11	1	—	
	F.	18	6	1	—	—	1	—	—	2	6	1	—	
91	Acute endocarditis—Endocardite aiguë. M.	124	19	16	16	5	5	—	—	24	21	14	—	
	F.	102	18	14	21	4	1	—	—	22	3	6	—	
	(a) Endocarditis, specified as acute—Endocardite spécifiée comme aiguë. M.	101	11	13	10	3	3	—	—	18	21	14	—	
	F.	80	16	11	14	4	1	—	—	13	3	6	—	
	(b) Endocarditis, unspecified (under 45 years of age)—Endocardite non spécifiée (moins de 45 ans). M.	23	8	3	6	—	—	—	—	6	—	—	—	
	F.	23	2	3	7	—	—	—	—	1	9	—	—	
92	Chronic endocarditis, valvular diseases—M.	1,450	12	25	43	69	122	—	—	78	311	420	—	
	F.	1,455	20	34	51	55	109	—	7	100	208	275	—	
	(a) Endocarditis specified as chronic and other valvular diseases—Endocardite spécifiée comme chronique et autres maladies valvulaires. M.	1,264	12	35	43	59	106	—	—	78	272	373	—	
	F.	1,249	26	34	31	30	90	—	7	109	172	240	—	
	(b) Endocarditis, unspecified, (45 years and over)—Endocardite non spécifiée, (45 ans et plus). M.	186	—	—	10	18	—	—	—	—	38	53	—	
	F.	186	—	—	5	19	—	—	—	—	36	35	—	
93	Diseases of the myocardium—Maladies du myocarde. M.	2,655	12	17	49	130	249	—	—	56	391	609	1	
	F.	2,468	11	12	18	65	247	—	—	62	309	460	—	
	(a) Acute myocarditis—Myocardite aiguë. M.	132	1	4	9	9	10	—	—	4	22	40	—	
	F.	119	3	1	2	3	4	—	—	12	24	16	—	

TABLEAU 57—Causes de décès de chaque sexe selon l'état civil, le lieu de naissance et le mois de décès au Canada, 1938—*suite*

Widowed En veuvage	Nativity—Lieu de naissance						Months—Mois												No. liste int.
	Not stated Non donné	Canada	British — Britanniques	Foreign — Pays étrangers		Not stated — Non donné	January—Janvier	February—Février	March—Mars	April—Avril	May—Mai	June—Juin	July—Juillet	August—Août	September — Septembre	October — Octobre	November — Novembre	December — Décembre	
				United States — Etats-Unis	Other — Autres														
13	-	76	18	5	34	-	8	12	16	13	9	7	17	8	12	7	12	12	83
11	-	27	6	-	4	-	4	4	1	3	5	1	2	2	7	3	3	3	84
19	1	105	35	8	45	2	18	17	21	19	15	15	11	15	11	10	19	10	84
36	1	185	39	6	20	1	27	18	15	16	19	19	20	16	16	10	12	11	84
11	1	79	17	4	40	2	16	14	14	17	8	12	9	14	8	8	15	7	84a
21	1	80	23	6	17	1	19	10	13	10	11	12	9	10	6	7	7	7	84b
2	-	26	6	4	3	-	2	3	2	7	3	2	1	3	2	4	4	3	84b
15	-	45	6	-	3	-	8	3	2	3	2	8	7	5	4	5	4	3	84b
8	-	136	5	3	8	-	5	10	12	20	12	13	11	14	13	16	15	11	85
12	-	91	8	2	3	-	11	6	6	4	4	15	7	11	13	8	8	11	85
-	-	90	-	-	-	-	10	7	11	6	10	7	6	5	6	8	7	7	86
-	-	71	-	-	-	-	12	7	13	3	9	2	3	4	8	3	4	3	86
59	3	355	57	7	23	1	31	32	27	26	31	32	25	31	28	19	25	20	87
125	-	328	46	15	15	-	25	21	33	27	29	26	31	23	25	20	23	19	87a
1	-	1	-	-	2	-	1	-	-	-	-	1	-	-	-	-	-	-	87a
1	-	7	-	-	-	-	-	-	1	1	1	-	-	-	-	-	-	1	87b
2	1	14	4	-	1	-	5	1	1	3	2	1	-	1	1	2	2	2	87b
11	-	23	-	1	2	-	3	1	3	3	1	5	2	3	2	2	1	1	87c
32	1	114	29	3	7	1	10	10	13	12	12	18	10	14	16	9	11	13	87c
47	-	70	17	5	9	-	9	6	10	10	9	8	13	8	8	7	6	7	87d
20	1	77	19	2	10	-	7	8	6	7	11	17	9	12	7	4	8	12	87d
43	-	71	23	5	1	-	9	9	8	5	11	8	11	6	10	8	8	7	87d
4	-	49	5	2	3	-	8	7	6	4	6	1	6	5	4	5	4	3	87e
21	-	57	6	4	1	-	4	5	11	8	7	5	5	4	5	5	6	3	87e
1	-	16	3	1	-	-	1	2	4	4	3	1	1	-	-	1	3	-	88
5	-	11	3	1	-	-	3	-	1	1	-	-	2	-	4	1	2	1	88
8	1	255	19	5	11	1	24	15	28	25	26	18	15	16	25	20	20	29	89
7	-	165	5	2	1	-	22	13	20	19	10	15	7	15	11	16	15	15	89
6	-	145	8	2	4	-	13	7	12	17	18	11	9	12	15	19	8	18	89a
5	-	113	1	-	1	-	15	7	16	13	6	10	4	10	7	8	11	8	89b
2	1	90	5	3	7	1	11	8	16	8	8	7	4	4	10	7	12	11	89b
2	-	51	4	2	-	-	7	6	4	6	4	4	3	3	4	7	4	5	89c
-	-	1	-	-	-	-	-	-	-	-	-	-	1	-	-	-	-	-	89c
10,033	88	19,136	5,139	1,084	2,413	85	2,738	2,211	2,607	2,410	2,513	2,163	1,994	1,974	2,070	2,212	2,307	2,638	
1,021	81	10,312	2,948	672	1,498	70	1,507	1,216	1,455	1,347	1,394	1,219	1,101	1,077	1,175	1,219	1,283	1,477	
6,012	7	8,824	2,191	412	915	15	1,234	995	1,152	1,063	1,119	914	883	897	893	993	1,024	1,161	
2,465	62	6,636	1,995	464	1,063	53	1,019	815	950	890	896	832	734	689	732	835	840	969	90-95
3,232	2	5,084	1,277	232	541	8	740	575	703	584	627	531	506	509	501	583	580	703	
8	-	14	4	4	3	-	3	4	1	3	1	3	1	3	1	3	-	2	90
1	-	16	-	1	1	-	3	-	1	1	1	-	2	1	3	2	2	2	90
8	-	90	12	5	17	-	13	6	12	10	9	10	9	16	9	13	11	12	91
10	-	82	16	1	4	-	5	9	17	10	9	4	9	8	8	14	1	9	91a
8	-	70	12	4	15	-	11	5	10	7	7	10	4	14	2	9	10	12	91a
9	-	66	11	1	2	-	4	6	12	7	8	4	6	7	6	11	1	8	91a
-	-	20	-	1	2	-	2	1	2	3	2	-	5	2	1	4	1	-	91b
1	-	16	5	-	2	-	1	3	5	3	1	-	3	1	2	3	-	1	91b
342	18	1,011	257	60	142	10	144	120	136	118	141	111	105	90	109	130	113	143	92
601	-	1,065	211	49	110	-	162	139	148	127	121	91	91	86	98	110	109	147	92
273	12	872	199	53	130	10	126	98	121	105	120	97	92	77	94	100	104	130	92a
510	-	929	178	44	98	-	133	123	132	119	103	76	75	78	86	98	90	136	92a
89	-	139	28	7	12	-	19	22	15	13	21	14	13	13	13	20	9	13	92b
91	-	136	33	5	12	-	29	16	14	8	18	15	16	18	10	12	19	11	92b
819	23	1,602	527	107	313	16	261	228	222	226	214	225	187	161	168	228	236	241	93
1,253	1	1,702	485	76	302	4	366	185	248	185	216	182	188	166	188	201	190	253	93
31	2	83	21	8	17	3	16	16	14	10	14	11	8	9	6	14	8	6	93a
54	-	85	20	2	12	-	18	12	11	9	8	6	6	11	8	9	9	12	93a

TABLE 57—Causes of death for each sex by conjugal condition, nativity and month of death in Canada, 1938—*continued*

Int. list No.	Causes of death — Causes de décès	Total	Conjugal condition—Etat civil										
			Single—Célibataire					Married—Marié					
			Un- der 15 years — Moins de 15 ans	15 to 24 years — à 24 ans	25 to 44 years — à 44 ans	45 to 64 years — à 64 ans	65 years and over — 65 ans et plus	Age not stated	15 to 24 years — à 24 ans	25 to 44 years — à 44 ans	45 to 64 years — à 64 ans	65 years and over — 65 ans et plus	Age not stated
CLASS VII—con—CLASSE VII—fin													
93	(b) Myocarditis, unspecified, (un- der 45 years of age)—Myocardite, F. non spécifique, (moins de 45 ans).	51 37	9 6	7 6	13 6	- -	- -	- -	20 19	- -	- -		
	(c) Chronic myocarditis and myo- cardial degeneration—Myocar- dite chronique et dégénérescence du myocarde.	1,644 1,547	2 2	6 5	27 10	76 41	102 163	- -	32 31	259 191	554 290	1 -	
	(d) Myocarditis, unspecified, (45 M. years and over)—Myocardite, F. non spécifique, (45 ans et plus).	828 765	- -	- -	- -	45 19	77 80	- -	- -	110 94	315 154	- -	
94	Diseases of the coronary arteries and M. angina pectoris—Maladies des ar- tères coronaires et angine de poi- itrine.	4,978 3,871	- 3	6 5	51 9	277 65	252 184	1 -	2 2	179 75	1,621 470	1,589 476	- 1
	(a) Diseases of the coronary arter- ies—Maladies des artères cor- onaires.	215 97	- -	- -	3 1	20 2	17 9	- -	- 2	9 22	51 24	73 24	- -
	(b) Embolism and thrombosis of M. the coronary arteries—Embolie F. et thrombose coronaires.	3,767 1,738	- 1	3 4	36 5	209 51	194 144	1 -	2 2	128 59	1,240 359	1,201 336	- 1
	(c) Angina pectoris—Angine de M. poitrine.	996 436	- 2	3 1	12 3	48 12	41 31	- -	- -	42 14	330 89	315 116	- -
95	Other diseases of the heart—Autres M. maladies du cœur.	999 847	16 23	28 12	25 25	59 31	90 72	- -	1 1	47 34	190 196	226 186	- -
	(a) Functional diseases of the M. heart—Maladies fonctionnelles F. du cœur.	186 192	2 4	9 2	4 4	12 8	10 12	- -	- -	8 7	30 24	59 53	- -
	(b) Other and unspecified—Autres M. et non spécifiées.	813 655	14 19	19 10	21 21	47 23	80 60	- -	1 1	39 27	160 82	227 133	- -
96	Anourysm (except of the heart)—Ané- vrisme (excepté anévrisme du cœur).	134 69	1 1	4 4	5 2	11 1	9 1	- -	- 1	13 10	40 18	30 8	- -
97	Arteriosclerosis (of coronary arteries M. excepted)—Artériosclérose (excepté F. maladies des artères coronaires).	3,975 3,724	1 1	1 3	4 3	89 63	426 378	- -	- 13	10 314	474 314	1,637 787	- -
98	Gangrene—Gangrène.	170 125	- 2	- -	1 -	2 3	20 11	- -	- -	1 1	9 8	69 21	- -
99	Other diseases of the arteries—Autres maladies des artères.	78 52	- -	- 1	3 2	6 3	7 3	- -	- -	8 1	10 11	22 11	- -
100	Diseases of the veins (varices, haemor- rhoids, phlebitis, etc.)—Maladies F. des veines (varices, hémorroïdes, phlébite, etc.)	78 97	1 2	2 -	2 5	4 3	3 3	- -	- 7	4 30	24 30	23 12	- -
101	Diseases of the lymphatic system M. (lymphangitis, etc.)—Maladies du F. système lymphatique (lymphan- gite, etc.)	22 13	9 8	1 1	1 -	- -	- -	- -	- 1	2 1	2 1	5 -	- -
102	Idiopathic abnormalities of blood M. pressure—Anomalies idiopathiques F. de la pression sanguine.	809 1,129	- -	1 2	9 9	52 25	41 62	1 -	- 2	27 40	236 306	268 227	- -
103	Other diseases of the circulatory sys- tem—Autres maladies de l'appareil F. circulatoire.	3 6	- -	- -	- -	- -	- -	- -	- 1	- -	2 3	1 3	- -
	CLASS VIII—DISEASES OF THE Total	9,286	3,250	248	212	271	425	-	32	473	1,114	1,310	1
	THE RESPIRATORY SYSTEM M.	5,242	1,829	165	139	196	222	-	9	230	791	892	1
	—CLASSE VIII—MALADIES DE F.	4,913	1,421	83	73	75	203	-	23	243	333	418	-
	L'APPAREIL RESPIRATOIRE.												
104	Diseases of the nasal fossae and annexa M. —Maladies des fosses nasales et an- nexes.	67 41	26 27	10 2	2 1	1 1	2 2	- -	- 1	7 3	14 3	2 2	- -
105	Diseases of the larynx—Maladies du M. larynx.	58 89	45 24	- -	- -	- -	2 1	- -	- 1	2 1	1 1	1 -	- -
	(a) Croup.	10 5	10 5	- -	- -	- -	- -	- -	- -	- -	- -	- -	- -
	(b) Other diseases of the larynx— Autres maladies du larynx.	42 21	35 19	- -	- -	- -	2 1	- -	- 1	1 1	1 1	1 -	- -
106	Bronchitis—Bronchite.	183 148	62 42	4 1	3 2	2 10	12 10	- -	- -	2 3	21 12	35 18	- -
	(a) Acute—Aiguë.	84 68	57 35	- -	1 -	- -	3 6	- -	- -	- 1	3 3	10 3	- -

TABLEAU 57—Causes de décès de chaque sexe selon l'état civil, le lieu de naissance et le mois de décès au Canada, 1938—*suite*

Widowed	Nativity—Lieu de naissance							Months—Mois												No. liste int.	
	En veuvage	Not stated	Non donné	Canada	Foreign — Pays étrangers		Not stated — Non donné	January—Janvier	February—Février	March—Mars	April—Avril	May—Mai	June—Juin	July—Juillet	August—Août	September	October	November	December		
					British — Britanniques	United States — Etats-Unis															Other — Autres
2	-	-	43	2	2	4	-	6	3	8	4	1	3	4	5	2	5	5	3	3	93b
-	-	-	28	5	-	4	-	3	4	1	1	3	3	7	2	5	5	3	4	4	-
512	13	1,053	312	70	201	8	152	144	174	148	126	146	118	95	105	129	154	153	153	93c	
811	1	1,069	293	43	139	3	168	110	164	121	142	120	119	103	113	122	105	170	170	-	
274	7	513	192	27	91	5	87	65	86	64	73	62	56	55	52	80	60	79	79	93d	
418	-	520	167	30	47	1	77	59	82	54	63	53	56	49	64	68	73	67	67	-	
975	25	3,068	1,124	255	618	23	499	385	436	430	434	414	354	370	378	479	499	498	498	94	
981	-	1,511	495	83	172	2	221	174	212	188	193	194	160	155	151	175	203	223	223	-	
39	3	107	61	13	31	3	28	11	14	17	21	20	16	17	11	14	23	23	23	04a	
37	-	55	28	3	11	-	13	11	8	5	10	6	5	7	6	8	9	6	6	-	
731	22	2,208	916	200	423	20	368	306	327	339	328	305	265	264	306	279	310	370	370	94b	
778	-	1,120	393	79	144	2	152	131	157	150	140	158	124	134	120	147	162	173	173	-	
205	-	743	147	42	64	-	103	66	65	74	85	89	73	69	59	82	96	105	105	04c	
168	-	336	72	11	17	-	56	32	47	33	43	30	31	22	24	42	44	44	44	-	
253	4	771	101	33	80	4	99	74	83	103	97	71	78	69	76	96	71	73	73	96	
356	-	708	74	13	52	4	83	68	79	73	87	00	66	65	55	77	75	69	69	-	
51	1	139	20	4	22	1	17	15	15	15	20	17	18	8	17	16	12	16	16	95a	
78	-	155	19	4	14	-	18	16	17	11	23	15	14	16	12	20	17	13	13	-	
202	3	632	81	29	68	3	82	59	78	88	77	54	60	61	58	80	50	57	57	95b	
278	1	553	53	9	38	2	65	52	62	62	64	46	42	49	43	57	58	56	56	-	
19	1	80	30	4	17	3	10	11	13	9	16	14	8	5	14	11	13	10	10	96	
24	-	43	19	1	6	-	5	3	4	6	1	3	5	10	10	10	4	8	8	-	
1,324	9	2,708	747	149	301	10	360	301	376	350	376	273	267	290	341	320	317	398	398	07	
2,161	4	2,677	696	116	230	5	343	300	322	343	367	292	276	268	275	299	317	322	322	-	
68	-	140	13	9	8	-	21	13	15	13	17	15	21	17	8	4	13	13	13	98	
79	-	102	16	2	6	-	17	11	13	13	9	10	10	7	9	4	13	9	9	99	
20	2	60	11	3	2	2	9	4	9	7	7	4	5	6	6	7	8	7	8	-	
22	-	40	7	3	2	-	3	4	8	5	6	6	-	1	3	8	2	6	6	-	
15	-	51	19	4	4	-	6	6	7	7	5	10	5	4	8	8	5	7	7	100	
35	-	66	19	-	12	-	9	7	6	12	10	7	8	7	13	4	9	5	5	-	
2	-	19	2	1	-	-	-	5	2	4	3	1	3	1	2	-	-	-	-	101	
2	-	12	1	-	-	-	1	1	1	1	1	2	1	1	-	2	1	2	2	-	
168	6	556	130	38	83	2	76	61	71	67	74	69	58	65	64	64	68	72	102	-	
456	1	796	167	58	116	2	110	95	95	99	98	92	76	94	84	83	98	105	105	-	
-	-	2	1	-	-	-	-	-	2	-	-	1	-	-	-	-	-	-	-	103	
2	-	4	-	-	2	-	3	-	-	-	-	1	1	-	-	-	-	1	1	-	
1,935	14	7,153	1,914	192	609	17	1,197	950	1,003	897	847	585	531	394	474	666	754	967	967	-	
766	12	4,982	628	106	414	12	648	511	556	327	483	343	306	298	287	368	457	558	558	-	
1,169	2	3,371	386	86	195	5	549	439	447	370	364	252	225	136	187	238	297	429	429	-	
3	-	50	7	-	4	-	5	7	7	7	2	2	9	10	7	4	3	5	5	104	
2	-	40	1	-	-	-	4	5	4	4	1	3	4	2	1	5	3	4	4	-	
1	-	50	1	-	1	-	5	7	2	3	6	1	4	3	8	8	6	4	105	-	
-	-	25	1	-	-	-	2	-	4	5	-	5	1	-	1	6	1	1	1	-	
-	-	10	-	-	-	-	2	2	1	1	3	-	-	-	-	-	-	-	-	105a	
-	-	5	-	-	-	-	-	-	1	1	-	1	-	-	-	-	-	-	-	-	
1	-	40	1	-	1	-	1	5	1	2	3	1	4	3	6	7	5	4	105b	-	
-	-	20	1	-	-	-	2	-	3	4	-	4	-	-	1	5	1	1	1	-	
40	8	141	18	3	21	-	11	17	26	16	9	13	11	8	14	11	28	19	106	-	
64	-	120	13	2	7	-	15	15	14	16	16	7	11	4	8	11	11	16	16	-	
10	-	77	4	1	2	-	5	12	12	10	5	7	3	2	6	3	11	8	106a	-	
20	-	62	4	1	1	-	9	12	8	6	8	2	4	-	4	4	6	5	5	-	

TABLE 57—Causes of death for each sex by conjugal condition, nativity and month of death in Canada, 1938—continued

Int. list No.	Causes of death — Causes de décès	Total	Conjugal condition—Etat civil										
			Single—Célibataire					Married—Marié					
			Under 15 years — Moins de 15 ans	15 to 24 years — 15 à 24 ans	25 to 44 years — 25 à 44 ans	45 to 64 years — 45 à 64 ans	65 years and over — 65 ans et plus	Age not stated — Age non donné	15 to 24 years — 15 à 24 ans	25 to 44 years — 25 à 44 ans	45 to 64 years — 45 à 64 ans	65 years and over — 65 ans et plus	Age not stated — Age non donné
CLASS VIII—con.—CLASSE VIII—fin													
109	(b) Chronic—Chronique..... M.	79	3	4	2	2	6	—	—	2	14	21	—
	F.	53	2	—	—	2	4	—	—	2	7	11	—
	(c) Unspecified—Non spécifiée..... M.	20	—	—	—	—	3	—	—	—	4	4	—
	F.	21	5	—	1	—	—	—	—	—	2	4	—
107	Bronchopneumonia—Broncho-pneumonie. M.	1,966	1,007	45	55	49	88	—	—	2	52	154	307
	F.	1,730	788	23	21	27	84	—	—	5	64	107	158
	(a) Bronchopneumonin—Broncho-pneumonie. M.	1,954	969	43	33	49	86	—	—	2	32	154	306
	F.	1,702	766	23	21	27	82	—	—	3	62	107	136
	(b) Capillary bronchitis—Bronchite capillaire. M.	41	38	—	—	—	—	—	—	—	—	—	1
	F.	28	22	—	—	—	2	—	—	—	2	—	—
108	Lobar pneumonia—Pneumonie lobaire M.	1,507	256	63	62	79	65	—	—	4	136	364	314
	F.	1,043	208	34	23	24	51	—	—	11	122	115	142
109	Pneumonia, unspecified—Pneumonie non spécifiée. M.	598	278	18	15	18	26	—	—	1	14	53	92
	F.	499	220	8	8	9	33	—	—	3	9	26	54
110	Pleurisy—Pleurésie..... M.	146	43	12	5	8	3	—	—	—	16	42	7
	F.	80	27	7	6	1	1	—	—	2	12	7	6
111	Congestion and hæmorrhagic infarct of the lung, etc.—Congestion et infarctus hémorragique du poumon, etc. M.	204	79	6	7	6	5	—	—	—	5	17	30
	F.	228	60	5	4	6	13	—	—	—	7	8	24
	(a) Pulmonary embolism and thrombosis—Embolie et thrombose pulmonaires. M.	18	2	1	—	1	1	—	—	—	2	5	—
	F.	13	1	—	1	—	1	—	—	3	2	—	—
	(b) Others under this title—Autres maladies sous cette rubrique. M.	186	27	5	7	5	4	—	—	3	15	27	—
	F.	215	59	3	3	6	12	—	—	4	6	24	—
112	Asthma—Asthme..... M.	292	10	4	7	18	15	—	—	—	9	74	61
	F.	191	6	3	5	4	7	—	—	3	18	43	31
113	Pulmonary emphysema—Emphysème pulmonaire. M.	17	2	1	—	1	2	—	—	—	2	2	5
	F.	10	3	—	—	—	—	—	—	—	1	1	—
114	Other diseases of the respiratory system (tuberculosis excepted)—Autres maladies de l'appareil respiratoire (excepté tuberculose) M.	121	21	4	5	14	4	—	—	2	6	38	18
	F.	55	16	3	4	1	1	—	—	1	6	10	5
	(a) Chronic interstitial pneumonia including occupational diseases of the respiratory system—Pneumonie interstitielle chronique, y compris les maladies professionnelles de l'appareil respiratoire. M.	29	—	1	—	3	2	—	—	1	3	9	7
	F.	3	—	—	—	—	—	—	—	—	—	1	2
	(b) Gangrene of the lung—Gangrène du poumon. M.	8	—	—	—	2	1	—	—	—	1	4	—
	F.	3	1	1	—	—	—	—	—	—	1	—	—
	(c) Others under this title—Autres maladies sous cette rubrique. M.	84	21	3	5	9	1	—	—	1	2	25	9
	F.	47	15	2	4	1	1	—	—	1	5	9	3
CLASS IX—DISEASES OF THE DIGESTIVE SYSTEM—CLASSE IX—MALADIES DE L'APPAREIL DIGESTIF.		8,482	3,122	387	279	292	202	2	37	612	1,387	949	1
		4,826	1,756	235	192	201	119	2	5	343	864	629	1
		3,656	1,366	132	87	91	83	—	32	269	523	329	—
115	Diseases of the buccal cavity and annex, and of the pharynx and tonsils (including adenoid vegetations)—Maladies de la cavité buccale, de ses annexes, du pharynx et des amygdales (y compris végétations adénoïdes) M.	252	86	21	15	14	7	—	—	29	57	24	—
	F.	208	78	22	7	6	2	—	3	19	31	15	—
	(a) Diseases of the buccal cavity and annex—Maladies de la cavité buccale et de ses annexes. M.	85	9	4	4	8	6	—	—	3	21	16	—
	F.	60	8	4	3	3	2	—	—	8	12	5	—
	(b) Diseases of the tonsils—Maladies des amygdales. M.	85	39	11	4	5	—	—	—	15	8	3	—
	F.	72	35	11	2	—	—	—	1	7	10	2	—
	(c) Others under this title—Autres maladies sous cette rubrique. M.	82	38	6	5	1	1	—	—	11	8	5	—
	F.	76	35	7	2	2	—	—	2	4	9	6	—
116	Diseases of the œsophagus—Maladies de l'œsophage. M.	7	1	—	—	1	—	—	—	1	—	2	—
	F.	14	3	—	—	—	—	—	—	—	3	2	—
117	Ulcer of the stomach or duodenum—Ulçère de l'estomac ou du duodénum. M.	642	—	11	42	59	25	—	1	53	229	119	1
	F.	132	3	3	4	7	6	—	—	12	54	19	—
	(a) Ulcer of the stomach—Ulçère de l'estomac. M.	378	—	7	26	34	14	—	—	54	140	68	—
	F.	92	3	2	2	3	5	—	—	9	26	12	—
	(b) Ulcer of the duodenum—Ulçère du duodénum. M.	264	—	4	16	25	11	—	1	39	89	51	1
	F.	40	—	1	2	4	1	—	—	3	8	7	—
118	Other diseases of the stomach—Autres maladies de l'estomac. M.	236	67	5	8	7	11	—	—	12	60	38	—
	F.	197	57	3	5	3	9	—	1	11	28	29	—

TABLEAU 57—Causes de décès de chaque sexe selon l'état civil, le lieu de naissance et le mois de décès au Canada, 1938—suite

Widowed En veuvage	Nativity—Lieu de naissance						Months—Mois												No. liste int.	
	Not stated Non donné	Canada	British — Britanniques		Foreign — Pays étrangers		Not stated Non donné	January—Janvier	February—Février	March—Mars	April—Avril	May—Mai	June—Juin	July—Juillet	August—Août	September Septembre	October Octobre	November Novembre		December Décembre
			United States — Etats-Unis	Other — Autres																
23	2	49	12	1	17	-	4	4	13	3	3	0	7	5	6	6	13	9	106b	
25	-	40	9	-	4	-	5	3	5	7	8	3	6	3	2	3	1	7	206c	
7	-	15	2	1	2	-	2	1	1	3	1	-	1	1	2	2	4	3	107	
9	-	18	-	1	2	-	1	-	1	2	-	2	1	1	2	4	4	3	170	
276	5	1,828	216	32	114	6	237	204	207	211	182	131	108	70	113	161	178	206	107	
470	1	1,446	168	36	78	2	231	185	196	153	150	114	105	87	84	128	127	170	170	
274	5	1,587	215	32	114	6	231	203	202	203	179	128	107	69	110	148	171	203	107a	
474	1	1,418	168	36	78	2	227	183	192	151	147	113	105	86	82	126	122	168	107a	
2	-	41	-	-	-	-	6	1	5	8	3	3	1	1	3	3	5	2	107b	
2	-	28	-	-	-	-	4	2	4	2	3	1	-	1	2	2	5	2	107b	
222	2	1,124	236	49	155	3	229	148	183	158	151	94	75	44	66	104	132	183	108	
313	-	827	118	30	65	3	166	120	117	98	96	61	49	42	37	73	68	116	108	
82	1	528	39	3	27	1	74	66	65	58	60	35	36	19	28	35	46	76	100	
128	1	455	24	4	16	-	66	53	65	47	54	20	20	22	20	28	36	68	100	
10	-	110	18	0	12	-	20	5	10	18	14	12	8	14	9	10	12	14	110	
11	-	72	6	1	1	-	7	8	11	12	5	4	3	4	2	9	7	8	110	
47	-	178	17	2	8	1	25	20	18	26	18	10	16	8	13	13	24	15	111	
109	-	192	18	7	11	-	38	28	18	17	21	12	16	10	16	20	17	17	111	
4	-	14	3	-	1	-	5	-	1	-	1	3	2	-	1	1	2	2	111a	
5	-	10	1	-	2	-	1	-	1	2	1	1	1	2	-	1	1	2	111a	
43	-	162	14	2	7	1	20	20	15	26	17	7	14	8	12	12	22	13	111b	
98	-	182	17	7	9	-	37	26	17	15	20	11	15	8	16	19	16	15	111b	
73	1	181	53	8	50	-	31	27	26	18	28	28	27	17	23	24	21	22	112	
71	-	139	33	5	14	-	13	20	13	17	15	18	14	11	15	20	17	18	112	
2	-	11	2	-	4	-	-	2	2	3	3	1	1	1	3	1	2	-	113	
5	-	10	-	-	-	-	2	1	3	1	2	-	-	-	-	1	-	-	113	
10	1	77	22	3	18	1	13	10	12	9	11	6	11	14	5	7	8	15	114	
6	-	45	4	1	3	-	5	6	2	1	3	8	2	4	3	2	5	12	114	
-	3	-	16	8	-	5	2	1	2	3	3	1	4	3	2	4	2	2	114a	
-	-	2	-	-	1	-	1	-	-	-	1	-	-	-	-	-	-	1	114a	
-	-	7	1	-	-	-	2	2	-	-	1	-	-	2	-	-	-	-	114b	
-	-	2	1	-	-	-	-	-	1	-	-	-	-	-	-	-	-	-	114b	
7	1	54	13	3	13	1	9	7	10	6	7	5	7	9	3	3	6	12	114c	
0	-	41	3	1	2	-	4	0	1	1	2	8	2	4	3	2	5	9	114c	
1,196	16	6,810	900	210	543	19	703	590	639	648	661	649	669	864	960	755	681	663	115	
452	16	3,791	531	123	364	17	394	347	368	366	379	373	378	478	553	424	376	390	115	
744	-	3,019	369	87	170	2	309	243	271	282	282	276	291	386	407	331	305	273	115	
21	-	202	17	9	23	1	23	23	33	16	20	27	20	15	15	18	19	23	115	
28	-	174	10	5	13	-	18	18	17	13	20	12	13	22	13	15	20	27	115	
14	-	66	7	4	7	1	7	11	13	3	7	9	9	7	4	3	7	5	115a	
15	-	48	4	2	6	-	6	2	5	4	7	3	3	7	5	5	6	7	115a	
-	-	71	4	3	7	-	8	5	9	7	5	10	6	5	5	7	6	6	115b	
4	-	60	4	2	6	-	8	7	5	5	5	3	3	9	4	5	6	12	115b	
7	-	65	6	2	9	-	8	7	11	6	8	8	5	3	6	8	6	6	115c	
9	-	66	8	1	1	-	4	9	7	4	8	6	7	6	4	5	8	8	115c	
2	-	8	1	-	-	-	1	-	-	-	1	1	1	1	1	1	-	-	116	
6	-	10	1	-	3	-	1	1	1	-	-	1	2	-	1	1	2	1	116	
57	6	368	158	23	90	3	68	44	57	63	56	62	38	45	64	49	58	117	117	
44	-	87	19	4	11	1	8	10	16	8	16	12	7	7	8	8	20	20	117a	
34	1	220	82	10	64	2	37	25	29	29	36	32	40	10	29	40	31	34	117a	
30	-	67	15	3	7	-	6	5	14	5	13	9	7	6	5	4	3	15	117a	
23	4	148	76	13	20	1	21	19	19	28	27	24	22	22	18	24	18	24	117b	
14	-	30	4	1	4	-	2	5	2	3	3	3	5	1	2	4	5	5	117b	
37	1	205	14	3	14	-	26	18	29	25	17	14	13	20	19	16	16	24	118	
51	-	186	15	4	2	-	24	15	21	13	16	18	12	19	15	9	22	13	118	

TABLE 57—Causes of death for each sex by conjugal condition, nativity and month of death in Canada, 1938—continued

Int. list No.	Causes of death — Causes de décès	Total	Conjugal condition—Etat civil										
			Single—Célibataire						Married—Marié				
			Un-der 15 years	15 to 24 years	25 to 44 years	45 to 64 years	65 years and over	Age not stated	15 to 24 years	25 to 44 years	45 to 64 years	65 years and over	Age not stated
			Moins de 15 ans	15 à 24 ans	25 à 44 ans	45 à 64 ans	65 ans et plus	Age non donné	15 à 24 ans	25 à 44 ans	45 à 64 ans	65 ans et plus	Age non donné
CLASS IX—con.—CLASSE IX—fin													
119	Diarrhoea and enteritis (under 2 years M. of age)—Diarrhée et entérite (au- dessous de 2 ans). M. F.	1,113 837	1,113 837	- -	- -	- -	- -	- -	- -	- -	- -	- -	
120	Diarrhoea and enteritis (2 years and M. over)—Diarrhée et entérite (2 ans et F. plus). M. F.	319 341	107 83	11 15	20 8	13 8	18 13	- -	- 3	13 26	35 33	50 33	
	(a) Diarrhoea and enteritis—Diarrhée et entérite. M. F.	240 270	104 82	6 9	8 4	6 6	17 11	- 3	- 15	3 15	15 24	38 28	
	(b) Ulceration of the intestines—M. F.	79 51	3 1	5 6	12 4	7 2	1 2	- -	- -	10 11	20 9	12 5	
121	Appendicitis—Appendicite. M. F.	819 478	258 199	189 65	82 21	16 13	2 3	1 3	3 18	101 54	135 52	43 16	
122	Hernia, intestinal obstruction—Hernie M. F.	622 445	72 45	22 6	20 9	39 17	31 19	1 2	1 2	45 48	122 99	122 68	
	(a) Hernia—Hernie. M. F.	299 157	15 6	4 -	9 4	25 4	19 9	- -	- -	10 8	63 50	81 24	
	(b) Intestinal obstruction—Obstruction intestinale. M. F.	323 258	57 39	18 6	11 9	14 13	12 10	1 -	1 2	33 40	63 49	61 38	
123	Other diseases of the intestines—Autres maladies de l'intestin. M. F.	78 69	9 9	5 -	2 3	5 3	4 2	- -	- 1	6 3	15 14	20 9	
124	Cirrhosis of the liver—Cirrhose du foie. M. F.	301 182	2 1	1 4	12 7	27 17	7 4	- -	1 1	17 19	109 42	62 23	
	(a) Specified as alcoholic—Spécifiée comme alcoolique. M. F.	31 12	- -	- -	1 2	4 2	2 -	- -	- -	- 4	10 2	6 -	
	(b) Not specified as alcoholic—Non spécifiée comme alcoolique. M. F.	270 170	2 1	1 4	11 5	23 15	5 4	- -	1 1	17 15	99 40	56 23	
125	Other diseases of the liver—Autres maladies du foie. M. F.	84 100	12 19	4 3	4 4	7 5	4 2	- -	- 10	7 20	17 20	17 11	
	(a) Yellow atrophy of the liver—Atrophie jaune du foie. M. F.	22 22	7 7	1 1	1 2	1 6	4 4	- -	- -	2 5	3 3	- -	
	(b) Others under this title—Autres maladies sous cette rubrique. M. F.	70 78	9 12	2 2	4 3	6 3	4 2	- -	- 5	5 13	13 17	17 11	
126	Biliary calculi—Calculs biliaires. M. F.	142 307	- 2	2 8	2 10	5 10	2 11	- -	2 35	7 48	48 51	53 51	
127	Other diseases of the gall-bladder and biliary passages—Autres maladies de la vésicule et des voies biliaires. M. F.	142 275	5 4	1 5	6 4	7 2	5 11	- -	- 2	8 19	41 66	44 52	
128	Diseases of the pancreas—Maladies du pancréas. M. F.	21 25	- 1	2 2	1 1	- 1	1 -	- -	- 1	2 5	14 4	- 4	
129	Peritonitis, cause not specified—Péritonite sans cause indiquée. M. F.	43 68	24 27	1 2	- 6	1 1	2 1	- -	- -	4 8	6 8	6 5	
CLASS X—DISEASES OF THE GENITO-URINARY SYSTEM M.—CLASSE X—MALADIES DE L'APPAREIL URINAIRE ET DE L'APPAREIL GENITAL.		8,790	159	129	196	268	657	1	12	440	1,517	2,549	
	Total	6,155	94	51	110	184	387	1	1	166	859	1,896	
	M.	3,635	65	69	86	84	270	-	11	271	658	653	
130	Acute nephritis (including unspecified, M. under 10 years of age)—Néphrite aiguë (y compris non spécifiée au-dessous de 10 ans). M. F.	140 115	48 34	7 11	9 7	5 3	4 4	- -	- -	19 21	19 13	14 7	
131	Chronic nephritis—Néphrite chronique. M. F.	2,438 2,376	14 14	25 37	63 41	102 54	181 195	1 -	1 2	80 119	506 431	814 469	
132	Nephritis, unspecified (10 years and M. over)—Néphrite non spécifiée (10 ans et plus). M. F.	782 641	4 3	5 4	14 12	27 20	51 47	- -	- 2	36 35	142 92	289 126	
133	Other diseases of the kidneys and M. ureters—Autres maladies des reins et des urètres. M. F.	181 194	19 13	8 6	13 11	8 6	12 15	- -	- 3	14 15	37 32	43 26	
134	Calculi of the urinary passages—Calculs des voies urinaires. M. F.	120 32	- -	1 2	4 -	7 -	6 -	- -	- -	5 6	38 15	36 3	
135	Diseases of the bladder (tumours excepted)—Maladies de la vessie (excepté tumeurs). M. F.	132 75	4 -	3 -	4 -	8 -	12 6	- -	- -	2 8	14 10	46 16	
136	Diseases of the urethra, urinary abscess, etc.—Maladies de l'urètre, abcès urinaux, etc. M. F.	40 5	1 -	- 1	1 -	4 -	0 -	- -	- -	3 -	6 2	14 -	
	(a) Stricture of the urethra—Rétrécissement de l'urètre. M. F.	29 -	1 -	- -	1 -	1 -	6 -	- -	- -	2 -	6 -	9 -	
	(b) Others under this title—Autres maladies sous cette rubrique. M. F.	11 5	- -	- 1	- -	3 -	- -	- -	- -	1 -	- 2	- -	

TABLE 57—Causes of death for each sex by conjugal condition, nativity and month of death in Canada, 1938—*continued*

Int. list No.	Causes of death — Causes de décès	Total	Conjugal condition—Etat civil										
			Single—Célibataire					Married—Marié					
			Under 15 years — Moins de 15 ans	15 to 24 years — 15 à 24 ans	25 to 44 years — 25 à 44 ans	45 to 64 years — 45 à 64 ans	65 years and over — 65 ans et plus	Age not stated — Age non donné	15 to 24 years — 15 à 24 ans	25 to 44 years — 25 à 44 ans	45 to 64 years — 45 à 64 ans	65 years and over — 65 ans et plus	Age not stated — Age non donné
CLASS X—con.—CLASSE X—fin													
137	Diseases of the prostate—Maladies de M. la prostate.	1,297	-	-	1	21	115	-	-	4	93	633	-
138	Diseases of the male genital organs M. (not specified as venereal)—Maladies des organes génitaux de l'homme (non désignées comme vénériennes).	25	4	2	1	2	-	-	-	3	4	5	-
139	Diseases of the female genital organs (not F. specified as venereal)—Maladies des organes génitaux de la femme (non désignées comme vénériennes).	197	1	10	13	1	2	-	4	70	63	8	-
	(a) Of the ovary, Fallopian tube and F. parametrium—De l'ovaire, de la trompe et du paramètre.	71	-	6	8	-	-	-	2	28	17	2	-
	(b) Of the uterus—De l'utérus..... F.	116	1	4	4	1	2	-	1	40	40	6	-
	(c) Of the breast—De la mamelle... F.	2	-	-	-	-	-	-	-	-	2	-	-
	(d) Others under this title—Autres F. maladies sous cette rubrique.	8	-	-	1	-	-	-	1	2	4	-	-
CLASS XI—DISEASES OF PRE-TOTAL GNANCY, CHILDBIRTH AND THE PUERPERAL STATE — CLASSE XI—MALADIES DE LA GROSSESSE, ACCOUCHEMENT, ETAT PUERPERAL.													
140	Abortion with septic conditions—Avortement, avec conditions septiques.	108	-	8	8	-	-	-	18	67	1	-	-
	(a) Abortion—Avortement..... F.	72	-	4	4	-	-	-	15	48	1	-	-
	(b) Self-induced abortion—Avortement provoqué par soi-même.	30	-	4	4	-	-	-	3	19	-	-	-
141	Abortion without mention of septic conditions (haemorrhage included)—Avortement sans mention de conditions septiques (hémorragies comprises).	43	-	2	1	-	-	-	3	34	2	-	-
	(a) Abortion—Avortement..... F.	37	-	1	-	-	-	-	2	31	2	-	-
	(b) Self-induced abortion—Avortement provoqué par soi-même.	6	-	1	1	-	-	-	1	3	-	-	-
142	Ectopic gestation—Gestation ectopique.. F.	40	-	1	2	1	-	-	6	30	-	-	-
	(a) With septic conditions—Avec F. conditions septiques.	10	-	1	1	1	-	-	2	5	-	-	-
	(b) Without mention of septic conditions—Sans mention de conditions septiques.	30	-	-	1	-	-	-	4	25	-	-	-
143	Other accidents of pregnancy (haemorrhage excluded)—Autres accidents de la grossesse (non compris les hémorragies).	14	-	-	-	-	-	-	3	9	2	-	-
144	Puerperal haemorrhage—Hémorragies F. puerpérales.	124	-	2	3	-	-	-	15	112	1	-	-
	(a) Placenta praevia..... F.	51	-	-	-	-	-	-	6	44	1	-	-
	(b) Other haemorrhages—Autres F. hémorragies.	83	-	2	3	-	-	-	9	68	-	-	-
145	Puerperal septicaemia (not specified as F. due to abortion)—Septicémie et infections puerpérales (non spécifiées comme suite d'avortement).	195	-	6	4	-	-	-	35	149	1	-	-
	(a) Puerperal septicaemia and pyaemia—Septicémie et pyémie puerpérales.	195	-	6	4	-	-	-	35	149	1	-	-
	(b) Puerperal tetanus — Tétanos F. puerpéral.	-	-	-	-	-	-	-	-	-	-	-	-
146	Puerperal albuminuria and eclampsia F.—Albuminurie et éclampsie puerpérales.	186	-	8	6	-	-	-	27	143	1	-	-
147	Other toxæmias of pregnancy—Autres F. formes de toxémie de la grossesse.	47	-	-	-	-	-	-	7	39	-	-	-
148	Puerperal phlegmasia alba dolens, embolism or sudden death (not specified as septic)—Phlegmasia alba dolens, embolie ou mort subite puerpérale (non spécifiée comme septique).	107	-	3	2	-	-	-	13	87	2	-	-

TABLEAU 57—Causes de décès de chaque sexe selon l'état civil, le lieu de naissance et le mois de décès au Canada, 1938—*suite*

Widowed En veuvage Not stated Non donné			Nativity—Lieu de naissance				Months—Mois												No. liste int.	
			Canada	British — Britanniques	Foreign — Pays étrangers		Not stated — Non donné	January—Janvier	February—Février	March—Mars	April—Avril	May—Mai	June—Juin	July—Juillet	August—Août	September — Septembre	October — Octobre	November — Novembre		December — Décembre
					United States — Etats-Unis	Other — Autres														
429	1	885	236	43	131	2	121	99	114	125	119	105	74	94	107	114	116	100	137	
4	-	21	3	-	1	-	2	3	2	4	3	2	2	-	1	-	2	4	138	
25	-	145	29	10	15	-	31	16	25	9	11	12	15	10	21	12	25	12	139	
8	-	60	3	3	5	-	13	7	6	1	2	6	5	3	10	3	14	1	139a	
17	-	76	26	6	8	-	16	9	17	8	8	6	8	7	11	9	8	9	139b	
-	-	2	-	-	-	-	1	-	-	-	-	-	-	-	-	-	1	-	139c	
-	-	7	-	1	-	-	1	-	2	-	1	-	-	-	-	-	2	2	139d	
5	-	204	62	22	61	1	92	85	75	84	83	80	85	100	71	64	65	84		
-	-	75	11	7	8	1	8	8	8	8	7	5	10	10	11	6	11	10	140	
-	-	56	5	4	6	1	5	6	4	5	6	4	7	6	8	0	7	8	140a	
-	-	19	6	3	2	-	3	2	4	3	1	1	3	4	3	-	4	2	140b	
1	-	31	4	2	6	-	7	6	8	5	2	3	3	2	4	2	2	-	141	
1	-	28	1	2	6	-	6	5	8	3	2	1	3	1	4	2	2	-	141a	
-	-	3	3	-	-	-	1	1	-	1	-	2	-	1	-	-	-	-	141b	
-	-	32	2	2	5	-	1	3	3	4	1	6	4	4	-	2	-	7	142	
-	-	7	2	1	-	-	-	-	3	1	1	1	1	1	-	1	-	1	142a	
-	-	26	-	1	3	-	1	3	5	3	-	5	3	3	-	1	-	6	142b	
-	-	9	2	1	2	-	3	-	1	-	1	-	2	2	-	2	2	1	143	
1	-	116	2	4	12	-	9	12	6	13	15	12	16	12	8	8	7	14	144	
-	-	46	-	2	3	-	2	4	2	7	5	4	8	4	2	4	1	8	144a	
1	-	70	2	2	9	-	7	8	4	8	10	8	8	8	6	4	6	6	144b	
-	-	163	13	5	14	-	24	17	14	18	19	10	14	19	17	13	13	20	145	
-	-	163	13	5	14	-	24	17	14	18	16	10	14	19	17	13	13	20	145a	
-	-	-	-	-	-	-	-	-	-	-	-	-	-	-	-	-	-	-	145b	
1	-	164	12	6	4	-	18	17	15	11	17	20	14	27	12	13	12	10	146	
1	-	42	3	2	-	-	3	4	2	9	4	4	3	4	2	3	6	3	147	
-	-	22	4	4	7	-	7	7	4	10	10	7	12	12	12	8	8	12	148	

TABLE 57—Causes of death for each sex by conjugal condition, nativity and month of death in Canada, 1938—continued

Int. list No.	Causes of death — Causes de décès	Total	Conjugal condition—Etat civil											
			Single—Célibataire					Married—Marié						
			Un- der 15 years — Moins de 15 ans	15 to 24 years à 24 ans	25 to 44 years à 44 ans	45 to 64 years à 64 ans	65 years and over 65 ans et plus	Age not stated Age non donné	15 to 24 years à 24 ans	25 to 44 years à 44 ans	45 to 64 years à 64 ans	65 years and over 65 ans et plus	Age not stated Age non donné	
	CLASS XI—con.—CLASSE XI—fin													
148	(a) Phlegmasia alba dolens and F. thrombosis — Phlegmatia alba dolens et thrombose.	31	—	—	1	—	—	—	—	3	27	—	—	—
	(b) Embolism—Embolie..... F.	44	—	2	1	—	—	—	—	5	36	—	—	—
	(c) Sudden death—Mort subite.... F.	32	—	1	—	—	—	—	—	5	24	2	—	—
149	Other accidents of childbirth—Autres F. accidents de l'accouchement.	96	—	5	5	—	—	—	—	15	70	—	—	—
	(a) Caesarean operation—Opération F. césarienne.	9	—	—	—	—	—	—	—	4	5	—	—	—
	(b) Other surgical operations and F. instrumental delivery—Autres opérations chirurgicales ou emploi d'instruments.	10	—	—	1	—	—	—	—	2	7	—	—	—
	(c) Dystocia—Dystocie..... F.	39	—	2	—	—	—	—	—	5	31	—	—	—
	(d) Rupture of uterus in parturition F.—Rupture de l'utérus (accouchement).	8	—	1	—	—	—	—	—	—	7	—	—	—
	(e) Others under this title—Autres F. maladies sous cette rubrique.	30	—	2	4	—	—	—	—	4	20	—	—	—
150	Other or unspecified conditions of the F. puerperal state—Autres maladies définies ou conditions non spécifiées de l'état puerpéral.	4	—	—	—	—	—	—	—	—	4	—	—	—
	(a) Puerperal diseases of the breast F.—Maladies puerpérales de la mamelle.	—	—	—	—	—	—	—	—	—	—	—	—	—
	(b) Others under this title—Autres F. maladies sous cette rubrique.	4	—	—	—	—	—	—	—	—	4	—	—	—
	CLASS XII—DISEASES OF THE SKIN AND CELLULAR TISSUE—CLASSE XII—MALADIES DE LA PEAU ET DU TISSU CELLULAIRE.	296	97	32	11	10	10	1	2	21	42	29	—	—
		170	46	17	7	9	7	—	—	12	24	25	—	—
		120	51	5	4	1	3	1	2	9	18	4	—	—
151	Carbuncle—Furuncle..... M.	53	3	9	1	3	3	—	—	5	11	9	—	—
	F.	21	4	2	1	—	—	—	—	2	4	—	—	—
152	Cellulitis, acute abscess—Phlegmon, abcès chaud.	54	19	7	5	3	1	—	—	5	6	4	—	—
	F.	53	26	2	2	1	1	1	—	2	5	8	2	—
153	Other diseases of the skin and annexa and of the cellular tissue—Autres F. maladies de la peau, de ses annexes et du tissu cellulaire.	63	24	1	1	3	3	—	—	2	7	12	—	—
	F.	46	21	1	1	—	2	—	—	2	6	2	—	—
	CLASS XIII—DISEASES OF THE BONES AND ORGANS OF LOCOMOTION—CLASSE XIII—MALADIES DES OS ET DES ORGANES DE LA LOCOMOTION.	285	89	27	18	10	7	—	2	20	41	26	—	—
		168	56	19	11	8	3	—	1	10	24	17	—	—
		117	33	8	7	2	4	—	1	10	17	9	—	—
154	Osteomyelitis—Ostéomyélite..... M.	87	35	12	7	2	—	—	1	6	11	4	—	—
	F.	51	29	3	2	—	1	—	—	3	6	1	—	—
155	Other diseases of the bones (tuberculosis excepted)—Autres maladies des os (excepté tuberculose).	31	8	—	2	3	—	—	—	2	7	5	—	—
	F.	36	1	—	4	1	2	—	—	—	3	7	—	—
156	Diseases of the joints and other organs of locomotion—Maladies des articulations et des autres organes de la locomotion.	50	13	7	3	3	3	—	—	2	6	8	—	—
	F.	30	5	5	1	1	1	—	1	7	8	1	—	—
	(a) Of the joints (tuberculosis and rheumatism excepted)—Articulations (excepté tuberculose et rhumatisme).	26	7	1	—	3	1	—	—	2	3	4	—	—
	F.	18	2	4	—	1	—	—	1	4	4	—	—	—
	(b) Of other organs of locomotion—Autres organes de la locomotion.	24	6	6	2	—	2	—	—	—	3	4	—	—
	F.	12	1	1	1	—	1	—	—	3	4	1	—	—

TABLEAU 57—Causes de décès de chaque sexe selon l'état civil, le lieu de naissance et le mois de décès au Canada, 1938—*suite*

Widowed En veuvage	Not stated Non donné	Nativity—Lieu de naissance				Months—Mois												No. liste int.
		Canada	Foreign — Pays étrangers		Not stated — Non donné	January—Janvier	February—Février	March—Mars	April—Avril	May—Mai	June—Juin	July—Juillet	August—Août	September Septembre	October Octobre	November Novembre	December Décembre	
			British — Britanniques	United States — Etats-Unis														
-	-	28	2	1	-	1	3	3	3	4	1	1	4	3	1	2	5	148a
-	-	35	2	3	4	4	3	1	3	4	2	8	3	4	3	3	6	148b
-	-	29	-	-	3	2	1	-	4	2	4	3	5	5	4	1	1	148c
1	-	78	8	5	5	10	11	8	5	8	13	7	8	5	7	6	6	148
-	-	7	1	1	-	1	1	-	1	-	3	-	-	1	1	-	1	149a
-	-	9	1	-	-	2	-	1	-	1	-	1	2	1	-	1	1	149b
-	-	31	3	2	3	3	6	3	1	5	4	4	3	1	4	3	2	149c
-	-	6	1	1	-	1	1	-	1	1	1	-	1	1	-	-	1	149d
-	-	25	2	1	2	3	3	5	2	2	5	2	2	1	2	2	1	149e
-	-	3	1	-	-	2	-	-	-	1	-	-	-	-	-	-	1	150
-	-	-	-	-	-	-	-	-	-	-	-	-	-	-	-	-	-	150a
-	-	3	1	-	-	2	-	-	-	1	-	-	-	-	-	-	1	150b
42	3	242	23	6	18	30	28	25	28	20	13	27	25	32	31	16	15	
20	3	143	13	3	10	18	16	14	15	10	8	19	16	17	29	12	5	
22	-	99	10	3	8	12	12	11	13	10	5	8	9	15	11	4	10	
6	3	40	7	1	4	3	5	3	6	7	-	5	6	6	5	5	-	151
8	-	15	4	-	2	3	4	4	2	1	1	3	2	2	2	1	-	152
4	-	49	2	1	2	5	5	3	3	3	5	7	4	8	4	4	1	152
3	-	45	2	2	4	3	6	2	3	3	3	4	4	6	5	3	3	153
10	-	54	4	1	4	7	7	7	6	3	3	7	5	3	11	2	4	153
11	-	39	4	1	2	5	2	4	4	-	1	1	3	7	4	1	7	153
45	-	226	33	8	18	30	28	23	17	24	20	26	21	30	25	19	23	
19	-	134	18	5	11	16	15	15	8	13	14	16	12	20	14	12	13	
26	-	92	15	3	7	14	18	8	9	11	6	10	9	10	11	6	10	
9	-	72	4	2	3	4	9	8	2	3	10	8	7	15	6	5	11	154
6	-	44	3	1	3	6	10	4	2	2	3	6	4	6	4	3	2	155
4	-	24	5	1	1	3	1	2	1	5	1	5	4	3	3	3	1	155
18	-	27	6	1	2	5	2	2	3	5	3	-	2	3	5	1	4	155
6	-	38	9	2	2	9	5	5	5	5	3	3	1	3	5	4	1	156
2	-	21	6	1	1	2	1	2	4	4	-	4	3	2	2	2	4	156
5	-	16	7	2	1	5	2	3	4	3	2	3	1	1	1	1	-	156a
2	-	13	4	-	1	2	1	1	3	2	-	3	2	2	-	1	1	156a
1	-	22	2	-	-	4	3	2	2	2	1	-	-	2	4	3	1	156b
-	-	8	2	1	1	-	-	1	1	2	-	1	1	-	2	1	3	156b

TABLE 57—Causes of death for each sex by conjugal condition, nativity and month of death in Canada, 1938—continued

Int. list No.	Causes of death — Causes de décès	Total	Conjugal condition—Etat civil												
			Single—Celibataire					Married—Marié							
			Under 15 years — Moins de 15 ans	15 to 24 years — 15 à 24 ans	25 to 44 years — 25 à 44 ans	45 to 64 years — 45 à 64 ans	65 years and over — 65 ans et plus	Age not stated	15 to 24 years — 15 à 24 ans	25 to 44 years — 25 à 44 ans	45 to 64 years — 45 à 64 ans	65 years and over — 65 ans et plus	Age not stated		
	CLASS XIV—CONGENITAL MALFORMATIONS—CLASSE M. XIV—VICES DE CONFORMATION CONGÉNITAUX.	Total	1,445	1,419	17	4	1	—	—	—	—	3	1	—	—
			747	739	6	1	1	—	—	—	—	3	1	—	—
			698	686	11	3	—	—	—	—	—	3	1	—	—
157	<i>Congenital malformations (stillbirths M. excluded)—Vices de conformation F. congénitaux (mort-nés non compris).</i>		747	739	6	1	1	—	—	—	—	—	—	—	—
			698	686	11	3	—	—	—	—	—	3	1	—	—
	(a) Congenital hydrocephalus—Hydrocéphalie congénitale. M. F.		71	70	1	—	—	—	—	—	—	—	—	—	—
	(b) Spina bifida and meningocele—Spina bifida et méningocele. M. F.		82	78	3	—	—	—	—	—	—	1	—	—	—
	(c) Congenital malformations of the heart—Malformations congénitales du cœur. M. F.		131	130	1	—	—	—	—	—	—	—	—	—	—
	(d) Monstrosities—Monstruosités. M. F.		152	150	2	—	—	—	—	—	—	—	—	—	—
	(e) Others under this title—Autres maladies sous cette rubrique. M. F.		324	321	2	1	—	—	—	—	—	—	—	—	—
			288	280	4	2	—	—	—	—	—	2	—	—	—
			9	9	—	—	—	—	—	—	—	—	—	—	—
			20	20	—	—	—	—	—	—	—	—	—	—	—
			212	209	2	—	1	—	—	—	—	—	—	—	—
			156	152	2	1	—	—	—	—	—	—	1	—	—
	CLASS XV—DISEASES OF EARLY INFANCY—CLASSE M. XV—MALADIES DU PREMIER ÂGE	Total	6,598	6,598	—	—	—	—	—	—	—	—	—	—	—
			3,855	3,855	—	—	—	—	—	—	—	—	—	—	—
			2,743	2,743	—	—	—	—	—	—	—	—	—	—	—
158	<i>Congenital debility—Débilité congénitale. M. F.</i>		659	659	—	—	—	—	—	—	—	—	—	—	—
			484	484	—	—	—	—	—	—	—	—	—	—	—
159	<i>Premature birth—Naissance prématurée. M. F.</i>		1,895	1,895	—	—	—	—	—	—	—	—	—	—	—
			1,405	1,405	—	—	—	—	—	—	—	—	—	—	—
160	<i>Injury at birth—Conséquence de l'accouchement. M. F.</i>		686	686	—	—	—	—	—	—	—	—	—	—	—
			373	373	—	—	—	—	—	—	—	—	—	—	—
	(a) With mention of caesarean operation—Avec mention d'opération césarienne. M. F.		8	8	—	—	—	—	—	—	—	—	—	—	—
			4	4	—	—	—	—	—	—	—	—	—	—	—
	(b) Without mention of caesarean operation—Sans mention d'opération césarienne. M. F.		618	618	—	—	—	—	—	—	—	—	—	—	—
			369	369	—	—	—	—	—	—	—	—	—	—	—
161	<i>Other diseases peculiar to early infancy (under 3 months)—Autres maladies spéciales au premier âge (au-dessous de 3 mois). M. F.</i>		675	675	—	—	—	—	—	—	—	—	—	—	—
			481	481	—	—	—	—	—	—	—	—	—	—	—
	(a) Atelectasis—Atélectasie. M. F.		105	105	—	—	—	—	—	—	—	—	—	—	—
			70	70	—	—	—	—	—	—	—	—	—	—	—
	(b) Icterus of the new-born—Ictère des nouveau-nés. M. F.		104	104	—	—	—	—	—	—	—	—	—	—	—
			78	78	—	—	—	—	—	—	—	—	—	—	—
	(c) Sclerema and oedema—Sclérome et œdème. M. F.		3	3	—	—	—	—	—	—	—	—	—	—	—
			6	6	—	—	—	—	—	—	—	—	—	—	—
	(d) Athrepsia—Athrepsie. M. F.		114	114	—	—	—	—	—	—	—	—	—	—	—
			77	77	—	—	—	—	—	—	—	—	—	—	—
	(e) Others, including lack of care—Autres y compris manque de soins. M. F.		225	225	—	—	—	—	—	—	—	—	—	—	—
			160	160	—	—	—	—	—	—	—	—	—	—	—
	(f) No cause given, no doctor in attendance—Pas de cause donnée, absence de médecin. M. F.		124	124	—	—	—	—	—	—	—	—	—	—	—
			90	90	—	—	—	—	—	—	—	—	—	—	—
	CLASS XVI—SENILITY—CLASSE M. XVI—SÉNILITE	Total	1,764	—	—	—	—	251	—	—	—	—	—	470	—
			820	—	—	—	—	126	—	—	—	—	—	321	—
			944	—	—	—	—	125	—	—	—	—	—	149	—
163	<i>Senility—Sénilité. M. F.</i>		800	—	—	—	—	126	—	—	—	—	—	321	—
			944	—	—	—	—	126	—	—	—	—	—	149	—
	(a) With senile dementia (70 years and over)—Avec démence sénile (70 ans et au-dessus). M. F.		185	—	—	—	—	29	—	—	—	—	—	91	—
			189	—	—	—	—	33	—	—	—	—	—	41	—
	(b) Without senile dementia (70 years and over)—Sans démence sénile (70 ans et au-dessus). M. F.		633	—	—	—	—	96	—	—	—	—	—	229	—
			751	—	—	—	—	91	—	—	—	—	—	105	—
	(c) Premature senility (55 years but under 70 years)—Sénilité prématurée (55 ans mais au-dessous de 70 ans). M. F.		2	—	—	—	—	1	—	—	—	—	—	1	—
			4	—	—	—	—	1	—	—	—	—	—	3	—

TABLE 57—Causes of death for each sex by conjugal condition, nativity and month of death in Canada, 1938—continued

Int. list No.	Causes of death Causes de décès	Total	Conjugal condition—Etat civil										
			Single—Célibataire					Married—Marié					
			Under 15 years Moins de 15 ans	15 to 24 years 15 à 24 ans	25 to 44 years 25 à 44 ans	45 to 64 years 45 à 64 ans	65 years and over 65 ans et plus	Age not stated Age non donné	15 to 24 years 15 à 24 ans	25 to 44 years 25 à 44 ans	45 to 64 years 45 à 64 ans	65 years and over 65 ans et plus	Age not stated Age non donné
	CLASS XVII—VIOLENT OR ACCIDENTAL DEATHS—M. CLASSE XVII—MORTS VIOLENTES OU ACCIDENTELLES.	7,295	1,302	836	701	335	256	3	64	223	1,104	595	4
		5,390	887	719	631	292	141	3	37	743	900	427	4
		1,905	415	117	70	43	115	-	29	180	204	168	-
163-171	Suicides	749	3	66	126	69	15	1	2	115	215	55	-
		199	2	25	22	9	3	-	4	59	47	6	-
163	Suicide by solid or liquid poisons or by absorption of corrosive substances—Suicide par ingestion de poisons solides ou liquides ou par absorption de substances corrosives.	82	-	2	13	4	3	-	-	23	22	8	-
		65	2	5	12	-	-	-	1	28	12	2	-
164	Suicide by poisonous gas—Suicide par gaz toxiques.	56	-	5	3	5	-	-	-	14	18	3	-
		21	-	2	3	1	-	-	-	7	5	-	-
165	Suicide by hanging or strangulation—Suicide par pendaison ou strangulation.	197	1	12	31	18	2	1	1	28	64	17	-
		27	-	2	3	2	1	-	-	6	7	1	-
166	Suicide by drowning—Suicide par submersion.	86	-	4	10	16	3	-	-	10	24	7	-
		49	-	6	4	3	1	-	2	7	16	3	-
167	Suicide by firearms—Suicide par armes à feu.	243	2	37	40	17	5	-	1	30	68	13	-
		11	-	4	-	1	-	-	3	2	-	-	-
168	Suicide by cutting or piercing instruments—Suicide par instruments tranchants ou piquants.	50	-	4	8	5	1	-	-	4	15	6	-
		6	-	1	-	-	-	-	2	2	-	-	-
169	Suicide by jumping from high places—Suicide par précipitation d'un lieu élevé.	23	-	1	9	3	1	-	-	3	5	1	-
		12	-	3	-	1	1	-	-	4	-	-	-
170	Suicide by crushing—Suicide par écrasement.	10	-	1	2	1	-	-	-	3	2	-	-
		2	-	2	-	-	-	-	-	-	-	-	-
171	Suicide by other means—Autres suicides.	2	-	-	1	-	-	-	-	-	-	-	-
		6	-	-	-	1	-	-	2	3	-	-	-
172-175	Homicides	83	20	6	16	5	2	-	1	10	14	4	-
		44	15	7	5	-	-	-	1	8	4	1	-
173	Homicide by firearms—Homicide au moyen d'armes à feu.	26	-	4	7	-	-	-	-	5	7	2	-
		7	1	1	1	-	-	-	1	1	1	-	-
174	Homicide by cutting or piercing instruments—Homicide par instruments tranchants ou piquants.	5	1	-	1	1	-	-	-	1	-	-	-
		6	3	-	-	-	-	-	2	-	-	-	-
175	Homicide by other means—Autres homicides.	52	19	2	8	4	2	-	1	4	7	2	-
		31	11	6	4	-	-	-	5	3	1	-	-
176-185	Other violent deaths—Autres morts violentes.	4,408	864	647	489	218	124	2	24	618	668	368	4
		1,662	398	85	43	34	112	-	24	113	153	161	-
176	Attack by venomous animals—Attaques d'animaux venimeux.	1	1	-	-	-	-	-	-	-	-	-	-
		2	2	-	-	-	-	-	-	-	-	-	-
177	Food poisoning—Empoisonnements par aliments.	8	3	1	-	-	-	-	-	1	1	1	-
		8	5	-	-	-	-	-	-	2	-	-	-
178	Accidental absorption of toxic gases—Absorption accidentelle de gaz toxiques.	73	6	3	12	6	1	-	-	16	17	5	-
		17	3	-	1	2	1	-	1	4	1	1	-
179	Other acute accidental poisonings (except by gas)—Autres empoisonnements accidentels aigus (excepté par gaz).	78	30	-	5	8	1	-	1	9	14	3	-
		26	12	-	1	1	1	-	-	6	2	-	-
180	Conflagration—Suites d'incendie.	152	60	25	11	9	7	-	1	14	10	3	-
		72	34	4	2	-	3	-	5	9	5	6	-
181	Accidental burns (conflagration excepted)—Brûlures accidentelles (autres que par l'incendie).	159	90	11	7	4	3	-	-	13	13	9	-
		143	73	6	4	2	7	-	2	11	13	7	-
182	Accidental mechanical suffocation—Suffocation mécanique accidentelle.	118	84	5	10	3	-	-	-	5	5	3	-
		38	38	-	-	-	-	-	-	-	-	-	-
183	Accidental drowning—Submersion accidentelle.	831	236	218	116	23	6	-	6	99	70	17	2
		119	52	20	6	5	-	-	4	11	9	4	-
184	Accidental injury by firearms—Traumatisme accidentel par armes à feu.	108	18	35	10	2	-	1	2	22	12	1	-
		11	5	1	1	-	-	-	1	2	1	-	-

TABLEAU 57—Causes de décès de chaque sexe selon l'état civil, le lieu de naissance et le mois de décès au Canada, 1938—*suite*

Widowed En veuvage	Not stated Non donné	Nativity—Lieu de naissance					Months—Mois												No. liste int.
		Canada	British Britanniques	Foreign Pays étrangers		Not stated Non donné	January—Janvier	February—Février	March—Mars	April—Avril	May—Mai	June—Juin	July—Juillet	August—Août	September Septembre	October Octobre	November Novembre	December Décembre	
				United States Etats-Unis	Other Autres														
1,014	64	5,248	828	268	777	84	523	468	514	503	604	669	811	760	586	675	547	545	
452	64	2,746	598	203	676	77	395	330	347	376	458	511	598	571	433	488	407	386	
562	2	1,502	230	65	101	7	128	138	167	127	146	158	213	189	153	187	140	159	
70	9	401	134	35	167	12	52	70	64	60	84	74	72	58	51	70	52	42	
22	1	136	33	8	22	—	10	11	18	20	15	18	23	8	8	18	21	14	
6	1	37	17	9	18	1	8	5	4	7	4	10	5	8	9	11	4	7	
3	—	41	16	1	7	—	5	5	7	4	5	5	6	13	—	7	5	3	
8	—	28	16	2	10	—	2	7	3	5	8	1	4	5	4	7	6	4	
3	—	14	4	2	1	—	1	1	4	4	3	—	2	2	—	3	1	1	
20	2	98	25	4	66	4	20	17	20	14	22	22	20	16	13	13	8	12	
5	—	17	3	—	7	—	2	2	3	4	1	5	3	—	3	—	1	3	
8	4	44	19	4	15	4	—	4	1	6	13	13	13	10	7	8	7	4	
7	—	33	9	3	4	—	—	1	1	5	3	7	8	5	4	8	5	2	
20	1	148	41	15	37	2	17	25	27	17	31	19	23	17	14	26	15	12	
1	—	10	—	—	1	—	1	—	—	1	1	2	1	—	—	1	3	—	
7	—	30	8	—	11	1	3	8	6	7	2	5	3	2	3	4	5	2	
1	—	5	—	—	1	—	1	—	—	1	—	—	—	—	—	1	2	1	
—	—	10	7	1	5	—	1	4	2	2	3	2	3	—	1	1	4	—	
3	—	10	1	1	—	—	—	2	3	—	1	—	—	1	1	—	2	2	
1	—	6	1	—	3	—	1	—	1	2	1	1	1	—	—	—	2	1	
—	—	2	—	—	2	—	—	—	—	—	—	—	—	—	—	—	—	2	
—	—	4	—	1	1	—	—	—	—	1	1	—	2	1	—	1	—	—	
4	1	45	9	4	19	6	3	8	9	8	10	12	6	6	7	5	3	173	
3	—	24	4	—	4	—	4	4	8	2	4	2	8	4	2	3	1	2	
1	—	13	6	2	5	—	1	2	—	3	4	4	4	1	2	2	1	2	
1	—	6	—	—	1	—	—	1	1	—	2	1	1	1	—	—	—	—	
1	—	1	—	1	3	—	—	1	—	1	—	1	1	1	—	—	1	—	
1	—	4	1	—	1	—	—	2	—	1	—	—	1	—	—	—	—	1	
2	1	31	3	1	11	6	2	5	9	4	6	7	2	4	4	5	3	1	
1	—	24	3	—	2	—	4	1	7	1	2	1	6	2	2	3	1	1	
378	54	3,300	455	164	490	59	340	252	274	308	364	425	529	507	376	411	350	341	
537	2	1,332	193	57	75	5	114	123	141	105	127	138	182	162	143	166	118	143	
—	—	1	—	—	—	—	—	—	—	—	—	—	1	—	—	—	—	—	
—	—	2	—	—	—	—	—	—	—	—	—	—	—	1	—	—	—	—	
1	—	7	—	—	1	—	1	—	—	—	—	—	—	2	—	1	—	—	
1	—	7	1	—	—	—	1	—	—	2	1	—	1	1	—	—	—	—	
7	—	43	6	8	15	1	11	4	14	4	6	3	10	1	6	9	1	4	
3	—	14	2	1	—	—	—	3	—	—	—	—	1	2	2	1	1	5	
6	1	67	3	1	6	1	11	2	6	5	6	4	8	14	2	5	6	9	
2	1	19	2	—	3	2	—	2	2	2	4	2	3	6	2	—	1	2	
11	1	124	5	11	10	2	58	4	14	5	5	5	2	5	9	20	14	13	
4	—	65	3	3	1	—	3	8	9	6	5	2	4	3	4	17	2	9	
8	1	126	11	8	14	2	19	23	11	10	20	10	7	11	9	19	8	12	
19	—	128	6	5	4	—	13	17	19	10	11	11	6	9	9	11	13	14	
2	1	105	4	—	8	1	12	11	12	15	6	8	4	6	8	12	11	13	
—	—	38	—	—	—	—	1	4	3	5	3	4	5	5	2	2	2	2	
18	20	675	55	23	46	22	29	21	24	56	102	133	190	137	52	27	32	28	
8	—	105	7	4	3	—	5	2	1	2	7	15	37	17	7	14	10	2	
5	—	89	7	4	7	1	8	—	1	10	8	4	2	6	13	21	21	7	
—	—	9	—	—	2	—	—	—	2	—	—	2	—	1	1	3	1	1	

TABLE 57—Causes of death for each sex by conjugal condition, nativity and month of death in Canada, 1938—concluded

Int. list No.	Causes of death — Causes de décès	Total	Conjugal condition—Etat civil											
			Single—Célibataire					Married—Marié						
			Un- der 15 years — Moins de 15 ans	15 to 24 years à 24 ans	25 to 44 years à 44 ans	45 to 64 years à 64 ans	65 years and over 65 ans et plus	Age not stated Age non donné	15 to 24 years à 24 ans	25 to 44 years à 44 ans	45 to 64 years à 64 ans	65 years and over 65 ans et plus	Age not stated Age non donné	
CLASS XVII—con.—CLASSE XVII—fin														
185	Accidental injury by cutting or pier- cing instruments—Traumatisme ac- cidental par instruments tran- chants ou piquants.	M. F.	48 6	10 2	7 —	5 —	1 —	2 —	— —	— —	5 2	12 —	5 —	— —
186	Accidental injury by fall, crushing or landslide—Traumatisme acciden- tal par chute, écrasement ou éboule- ment.	M. F.	2,404 1,084	259 150	280 51	272 25	127 24	84 82	— —	18 9	353 55	456 114	267 125	2 —
187	Cataclysm—Cataclysme.....	M. F.	4 8	1 4	— 2	— —	— —	— —	— —	— —	— 2	2 —	1 —	— —
188	Injuries by animals—Violences par les animaux.	M. F.	93 6	12 4	11 —	2 —	10 —	5 —	— —	— —	12 1	14 1	13 —	— —
189	Hunger or thirst—Faim ou soif....	M. F.	8 8	5 6	— —	— —	1 —	— —	— —	— —	1 1	— —	1 —	— —
190	Excessive cold—Froid excessif.....	M. F.	48 4	4 —	4 —	6 —	8 —	7 —	— —	1 —	3 —	3 —	5 —	— —
191	Excessive heat—Chaleur excessive.	M. F.	45 25	8 1	2 1	4 2	1 4	2 —	— —	— —	5 2	3 1	11 5	— —
192	Lightning—Foudre.....	M. F.	18 4	1 —	4 —	2 —	3 —	1 —	— —	— —	4 1	1 —	2 —	— —
193	Accidents due to electric currents— Accidents dus à des courants élec- triques.	M. F.	44 2	5 —	12 —	4 —	1 —	— —	— —	— —	12 2	7 —	2 —	— —
194	Other accidents—Autres accidents....	M. F.	185 68	30 7	24 1	17 —	6 —	5 12	1 —	3 —	37 1	20 1	18 19	— —
	(a) Foreign body—Corps étran- gers.	M. F.	22 4	14 4	1 —	3 —	— —	— —	— —	— —	— —	2 —	2 —	— —
	(b) Others under this title—Au- tres sous cette rubrique.	M. F.	163 64	16 2	23 1	14 —	6 —	5 12	1 —	3 —	37 1	24 1	16 13	— —
195	Violent deaths of which the nature (accident, suicide, homicide) is unknown—Mort violente dont la nature (accident, suicide, homi- cide) est inconnue.	M. F.	36 12	1 —	4 —	5 —	4 —	1 —	— —	2 —	4 1	2 4	1 —	— —
198	Capital punishment—Exécution capi- tale.	M. F.	7 —	— —	1 —	1 —	1 —	— —	— —	— —	3 —	— —	— —	— —
CLASS XVIII—ILL-DEFINED Total			612	243	13	13	20	25	1	1	23	90	87	—
CAUSES OF DEATH—CLASSE M.			372	132	7	11	15	20	1	—	17	57	60	—
XVIII—CAUSES MAL DEFINI-			240	111	6	2	5	5	—	1	6	33	27	—
NIES.														
199	Sudden death—Mort subite.....	M. F.	195 87	14 11	3 1	8 1	9 1	18 4	1 —	— 1	12 2	37 17	49 16	— —
200	Cause of death not specified or ill- defined—Cause de décès non spéci- fiée ou mal définie.	M. F.	177 153	118 100	4 5	3 1	6 4	2 1	— —	— —	5 4	20 16	11 11	— —

SPECIAL CLASSES OF ACCIDENTAL DEATHS
(Included also under the numbers of the International List above)

A.	Accidents in mines and quarries—Ac- cidents dans les mines et carrières.	M. F.	193 —	2 —	19 —	45 —	7 —	1 —	— —	1 —	76 —	35 —	2 —	— —
B.	Accidents caused by machines—Acci- dents causés par des machines.	M. F.	158 8	5 6	26 —	21 —	7 —	— —	— —	3 —	38 1	44 —	8 —	— —
C.	Railway accidents—Accidents par chemins de fer.	M. F.	180 17	7 5	20 4	19 3	16 1	5 —	— —	1 —	34 1	47 1	9 —	1 —
D.	Street-car accidents—Accidents par tramways.	M. F.	20 9	3 1	1 —	1 —	1 —	2 —	— —	— —	2 —	6 3	3 1	— —
E.	Automobile and motorcycle accidents —Accidents par automobiles et mo- toeyettes.	M. F.	1,156 389	184 110	166 42	147 16	48 10	28 2	— —	14 9	161 44	214 75	104 21	— —
F.	Other land transportation—Autres transports par terre.	M. F.	114 20	28 11	7 2	10 —	8 —	4 —	— —	— —	10 3	23 1	17 2	— —
G.	Water transportation—Transports par eau.	M. F.	206 11	33 3	43 3	42 1	6 —	1 —	— —	2 —	47 3	17 —	7 —	— —
H.	Air transportation—Transports aé- riens.	M. F.	22 1	— —	5 —	4 —	1 —	— —	— —	— —	8 —	2 1	— —	— —

TABLE 58—Causes of death by sex and age, in Canada⁽¹⁾, 1938

Int. list No.	Causes of death — Causes de décès	Total	Ages									
			Under 1 year	1 year	2 years	3 years	4 years	5 to 9 years	10 to 14 years	15 to 19 years	20 to 24 years	
			Moins de 1 an	1 an	2 ans	3 ans	4 ans	5 à 9 ans	10 à 14 ans	15 à 19 ans	20 à 24 ans	
DEATHS—ALL CAUSES—DECES—Total			106,817	14,517	1,694	913	603	526	1,821	1,488	2,039	2,472
TOUTES CAUSES.			M. 58,817	8,311	903	506	338	282	851	831	1,127	1,285
			F. 48,000	6,206	791	407	265	244	836	657	912	1,187
CLASS I—INFECTIOUS AND PAR-Total			11,258	1,372	506	283	198	181	573	388	708	979
ASEPTIC DISEASES—CLASSE I— M.			5,867	745	267	157	119	86	287	167	295	401
MALADIES INFECTIEUSES ET F. PARASITAIRES.			5,391	627	239	126	79	95	284	221	413	578
1	Typhoid fever—Fièvre typhoïde.....	M. 124	-	2	-	-	-	-	6	8	13	17
		F. 75	-	-	2	1	-	-	5	10	15	12
2	Paratyphoid fever—Fièvre paratyphoïde.....	M. 5	-	-	-	-	-	-	-	-	1	-
		F. 3	-	-	-	-	-	-	1	-	1	-
5	Undulant fever—Fièvre ondulante.....	M. 2	-	-	-	-	-	-	-	-	1	-
		F. 2	-	-	-	-	-	-	-	-	-	-
6	Small-pox—Variole.....	M. 2	-	-	-	-	-	-	-	-	-	-
		F. 1	-	-	-	-	-	-	-	1	-	-
7	Measles—Rougeole.....	M. 135	53	32	8	8	8	16	4	4	1	1
		F. 115	38	29	10	8	4	14	4	4	2	1
8	Scarlet fever—Scarlatine.....	M. 99	8	13	11	13	6	27	7	3	3	3
		F. 103	5	7	12	5	5	37	15	7	4	4
9	Whooping-cough—Coqueluche.....	M. 230	164	40	13	10	6	5	1	1	1	1
		F. 266	180	52	15	4	5	9	1	-	-	-
10	Diphtheria—Diphtérie.....	M. 235	15	23	25	29	26	82	25	9	9	4
		F. 199	5	23	12	23	26	74	17	3	4	4
11	Influenza—Grippe.....	M. 1,248	298	74	31	15	11	54	16	20	24	24
		F. 1,116	221	65	32	11	14	30	12	17	24	24
	(a) Sole cause—Cause unique.....	M. 131	55	13	5	3	3	2	1	1	1	1
		F. 127	48	5	3	2	1	5	-	1	1	4
	(b) With bronchitis—Avec bronchite.....	M. 47	9	3	-	-	2	1	-	1	1	1
		F. 58	11	1	1	-	1	1	-	1	-	-
	(c) With pneumonia—Avec pneumonie.....	M. 614	144	33	13	9	1	12	5	8	16	16
		F. 502	101	34	14	3	5	8	5	4	11	11
	(d) With other diseases of the respiratory system—Avec autres affections de l'appareil respiratoire.	M. 103	22	7	-	-	2	3	2	2	2	2
		F. 92	12	7	3	1	1	1	-	1	1	1
	(e) With intestinal complications—Avec complications intestinales.	M. 86	34	5	3	1	-	2	1	3	3	3
		F. 73	21	5	2	-	3	1	3	1	1	1
	(f) With other causes—Avec autres causes.	M. 265	34	13	10	2	3	14	6	5	6	6
		F. 264	28	11	9	5	4	14	4	9	7	7
13	Dysentery—Dysenterie.....	M. 69	16	6	8	5	2	5	2	2	2	1
		F. 54	19	5	4	-	2	5	-	-	-	-
15	Erysipelas—Erysipèle.....	M. 51	8	-	-	1	-	-	-	2	-	-
		F. 48	9	2	-	1	-	1	-	1	1	1
16	Poliomyelitis and polioencephalitis (acute) —Polio-myélite et polio-encéphalite (aigüe)	M. 48	2	2	2	2	1	7	7	10	8	8
		F. 35	2	-	2	-	4	5	8	3	4	4
17	Lethargic or epidemic encephalitis—Encéphalite léthargique ou épidémique.	M. 23	1	-	1	-	-	-	1	-	3	3
		F. 22	-	1	1	-	-	-	1	-	3	3
18	Epidemic cerebrospinal meningitis—Méningite cérébro-spinale épidémique.	M. 56	12	8	2	4	4	6	2	4	5	5
		F. 30	9	3	1	3	3	4	1	2	1	1
22	Tetanus—Tétanos.....	M. 20	3	-	1	1	1	1	-	1	-	1
		F. 6	-	-	-	-	1	-	1	-	-	1
23-32	Tuberculosis—Tuberculose.....	M. 3,067	85	50	49	28	21	91	87	218	322	
		F. 3,059	59	42	32	22	27	83	144	357	517	
23	Tuberculosis of the respiratory system—Tuberculose de l'appareil respiratoire.	M. 2,516	38	19	19	9	6	40	46	167	274	
		F. 2,541	25	15	10	11	16	42	102	293	459	
24	Tuberculosis of the meninges and central nervous system—Tuberculose des méninges et du système nerveux central.	M. 219	34	25	24	11	9	34	24	22	14	
		F. 223	26	20	21	11	8	35	24	26	24	
25	Tuberculosis of the intestines and peritoneum—Tuberculose des intestins et du péritoine.	M. 91	2	2	5	2	1	7	3	11	15	
		F. 106	2	3	1	-	1	4	4	15	19	
26	Tuberculosis of the vertebral column—Tuberculose de la colonne vertébrale.	M. 52	-	-	-	-	1	3	4	5	7	
		F. 42	-	-	-	-	1	2	2	4	4	
27	Tuberculosis of the bones and joints (vertebral column excepted)—Tuberculose des os et des articulations (excepté colonne vertébrale).	M. 30	-	-	-	1	-	-	-	5	4	
		F. 23	-	-	-	-	-	-	3	5	1	
	(a) Of the bones—Des os.....	M. 15	-	-	-	1	-	-	-	1	3	
		F. 14	-	-	-	-	-	-	1	3	1	
	(b) Of the joints—Des articulations.....	M. 15	-	-	-	-	-	-	-	2	1	
		F. 9	-	-	-	-	-	-	2	-	-	

(1) Exclusive of Yukon and the Northwest Territories, statistics for which are given in Appendix II.

TABLEAU 58—Causes de décès selon le sexe et l'âge au Canada⁽¹⁾, 1938

Ages																No. listé int.
25 to 29 years	30 to 34 years	35 to 39 years	40 to 44 years	45 to 49 years	50 to 54 years	55 to 59 years	60 to 64 years	65 to 69 years	70 to 74 years	75 to 79 years	80 to 84 years	85 to 89 years	90 to 94 years	95 to 99 years	100 years and over	
25 à 29 ans	30 à 34 ans	35 à 39 ans	40 à 44 ans	45 à 49 ans	50 à 54 ans	55 à 59 ans	60 à 64 ans	65 à 69 ans	70 à 74 ans	75 à 79 ans	80 à 84 ans	85 à 89 ans	90 à 94 ans	95 à 99 ans	100 ans et plus	
2,476	2,429	2,697	3,228	4,077	5,396	6,585	7,729	9,101	10,686	10,822	8,351	4,872	1,731	436	73	52
1,261	1,230	1,380	1,736	2,343	3,211	3,912	4,589	5,236	5,925	5,768	4,293	2,302	736	178	37	44
1,215	1,199	1,317	1,492	1,694	2,185	2,673	3,140	3,868	4,761	5,056	4,058	2,570	995	258	36	8
826	660	552	533	511	498	443	469	388	423	332	234	132	57	8	1	3
347	317	304	306	330	335	269	301	232	224	185	106	64	16	1		3
479	343	248	227	181	163	174	165	156	199	147	128	68	41	7	1	
19	8	15	6	5	7	5	7	3	1	2						1
3	9	4	3	2	4	1	2	1	1							2
1		1														5
	1															6
			1										1			7
		1								1						8
1	3	1		1			1									9
	2		1	1						1						10
																11
	1															11a
	2															11b
	1															11c
10	13	13	21	23	23	29	28	36	58	56	34	25	4			11d
10	8	13	17	16	17	16	21	25	45	48	46	22	10	3		11e
3	2	3	7	7	2	2	3	5	8	6	5	11				11f
1			1	3	2	1	3	10	14	7	10	7	5	1		13
	1			1	3		1	6	6	8	4	2	1			15
		1		3	1	1	1	1	9	3	6	0	4			16
7	7	2	6	3	16	10	14	20	20	31	23	8	5			17
10	7	4	5	8	8	11	17	14	22	25	21	12	8	1		18
	3	1			2			4	7	4	1		1			22
1		1						1	6	2	3		2			23-32
2	2		4	3	3	1	3	4	5	7	5	1				23
2	2	1	1													24
2	1			1												25
4	1		2	4	2	2	4	1	1		1					26
1	1		1	3	1	1	1									27
1	1		2			2				1						27a
																27b
5	1		1		2		1	1	1							
1			1		1		1		1							

(1) Ne comprend pas le Yukon et les Territoires du Nord-Ouest dont les statistiques sont données dans l'appendice II.

TABLE 58—Causes of death by sex and age, in Canada, 1938—continued

Int. list No.	Causes of death — Causes de décès	Total	Ages									
			Under 1 year	1 year	2 years	3 years	4 years	5 to 9 years	10 to 14 years	15 to 19 years	20 to 24 years	
			Moins de 1 an	1 an	2 ans	3 ans	4 ans	5 à 9 ans	10 à 14 ans	15 à 19 ans	20 à 24 ans	
CLASS I—con.—CLASSE I—fin												
28	Tuberculosis of the skin and sub-cutaneous cellular tissue—Tuberculose de la peau et du tissu cellulaire sous-cutané.	M. 5 F. 1	-	-	-	-	-	-	-	-	-	-
29	Tuberculosis of the lymphatic system (bronchial, mesenteric and retroperitoneal glands excepted)—Tuberculose du système lymphatique (sauf ganglions trachéo-bronchiques, mésentériques et rétro-péritonéaux).	M. 18 F. 5	1	1	-	1	-	2	1	2	-	2
30	Tuberculosis of the genito-urinary system—Tuberculose de l'appareil génito-urinaire.	M. 43 F. 41	-	-	1	-	-	-	-	2	1	2
31	Tuberculosis of other organs—Tuberculose d'autres organes.	M. 7 F. 10	1	-	-	-	-	-	-	1	1	-
32	Disseminated tuberculosis—Tuberculose disséminée.	M. 86 F. 67	9	9	1	4	2	6	7	8	4	7
	(a) Acute—Aiguë	M. 30 F. 20	5	2	1	1	1	4	3	2	3	1
	(b) Chronic—Chronique	M. 4 F. 5	-	-	-	-	-	-	-	-	-	1
	(c) Not specified—Non spécifiée	M. 52 F. 42	4	1	-	3	1	2	4	6	3	3
34	Syphilis	M. 308 F. 157	54	2	1	-	-	-	6	3	1	2
35	Gonococcus infection and other venereal diseases—Gonococcie et autres maladies vénériennes.	M. 12 F. 9	5	2	1	-	1	-	-	-	-	1
36	Purulent infection, septicaemia (non-puerperal)—Infection purulente, septicémie (non puerpérale).	M. 62 F. 34	6	5	1	1	1	3	6	5	4	2
38	Malaria—Fièvre et cachexie paludéennes	M. 3 F. 1	-	-	-	-	-	-	-	-	-	-
39	Other diseases due to protozoal parasites—Autres maladies dues à des protozoaires parasites.	M. 2 F. 9	-	-	-	-	-	-	1	-	-	-
41	Hydatid cysts—Kyste hydatique	M. 1 F. 2	-	-	-	-	-	-	-	-	-	-
	(a) Of the liver—Du foie	M. 1 F. 1	-	-	-	-	-	-	-	-	-	-
	(b) Of other organs—D'autres organes	M. 1 F. 1	-	-	-	-	-	-	-	-	-	-
42	Other diseases caused by helminths—Autres maladies dues à des helminthes.	M. 3 F. 3	-	1	1	-	-	-	1	-	-	-
43	Mycoses	M. 16 F. 6	2	1	-	-	-	-	-	1	1	2
44	Other infectious or parasitic diseases—Autres maladies infectieuses ou parasitaires.	M. 47 F. 37	29	9	4	1	-	9	-	6	1	1
	(a) Chicken-pox—Varicelle	M. 27 F. 19	18	5	1	-	-	1	-	1	1	1
	(b) German measles—Rubéole	M. 1 F. 2	1	2	-	-	-	-	-	-	-	-
	(c) Others under this title—Autres maladies sous cette rubrique.	M. 19 F. 16	4	4	3	1	-	2	-	1	2	-
CLASS II—CANCER AND OTHER TUMOURS—CLASSE II—CANCER ET AUTRES TUMEURS.		Total	12,842	10	8	15	11	15	39	51	59	85
		M. 6,214	4	4	7	5	8	16	22	31	34	35
		F. 6,628	6	4	8	6	7	23	29	28	47	47
45-53	Cancer and other malignant tumours—Cancer et autres tumeurs malignes.	M. 5,991 F. 6,137	3 2	1 4	5 7	4 5	7 5	11 15	17 23	26 19	32 35	32 35
45	Cancer of the buccal cavity and pharynx—Cancer de la cavité buccale et du pharynx.	M. 415 F. 70	-	-	1	-	-	2	2	-	-	-
46	Cancer of the digestive tract and peritoneum—Cancer du tube digestif et du péritoine.	M. 3,485 F. 2,710	1	-	-	1	1	1	2	2	4	7
	(a) Of the oesophagus—De l'oesophage	M. 161 F. 64	-	-	-	-	-	-	-	-	-	-
	(b) Of the stomach and duodenum—De l'estomac et du duodénum.	M. 1,023 F. 948	-	-	-	-	-	-	1	-	-	1
	(c) Of the rectum—Du rectum	M. 401 F. 207	-	-	-	-	1	-	-	-	-	1

TABLEAU 58—Causes de décès selon le sexe et l'âge, au Canada, 1938—suite

Ages																No. listé int.	
25 to 29 years	30 to 34 years	35 to 39 years	40 to 44 years	45 to 49 years	50 to 54 years	55 to 59 years	60 to 64 years	65 to 69 years	70 to 74 years	75 to 79 years	80 to 84 years	85 to 89 years	90 to 94 years	95 to 99 years	100 years and over		Not stated
25 à 29 ans	30 à 34 ans	35 à 39 ans	40 à 44 ans	45 à 49 ans	50 à 54 ans	55 à 59 ans	60 à 64 ans	65 à 69 ans	70 à 74 ans	75 à 79 ans	80 à 84 ans	85 à 89 ans	90 à 94 ans	95 à 99 ans	100 ans et plus	Non donnés	
1	1	-	-	1	1	-	-	1	-	-	-	-	-	-	-	-	28
-	-	-	-	1	-	-	-	-	-	-	-	-	-	-	-	-	-
1	1	-	-	1	1	-	2	-	2	-	-	-	-	-	-	-	29
-	1	1	-	-	-	1	-	-	-	-	-	-	-	-	-	-	-
6	7	7	2	2	4	2	6	3	2	-	-	-	-	-	-	-	30
4	4	3	6	2	1	1	2	1	1	-	-	-	-	-	-	-	-
-	-	-	1	1	1	-	1	-	-	-	-	-	-	-	-	-	31
7	4	8	6	1	4	5	3	2	1	-	1	-	-	-	-	-	32
5	7	6	2	-	5	3	3	3	1	1	-	-	-	-	-	-	32a
3	1	2	1	2	1	-	-	-	1	-	-	-	-	-	-	-	32b
1	1	-	1	-	-	-	1	-	-	-	-	-	-	-	-	-	32c
2	-	-	-	-	-	-	-	-	1	1	-	-	-	-	-	-	-
2	3	6	4	2	4	3	1	2	3	1	-	-	-	-	-	-	34
4	6	5	1	-	1	1	2	3	1	1	-	-	-	-	-	-	-
5	4	14	24	28	42	36	44	24	16	4	3	-	-	-	-	-	35
8	8	11	12	14	5	5	14	5	6	-	-	-	-	-	-	-	-
1	-	2	-	-	1	1	-	2	-	-	-	-	-	-	-	-	-
2	1	3	4	9	5	-	6	1	-	1	1	-	-	-	-	-	36
2	3	-	1	1	1	4	-	1	2	-	1	-	1	-	-	-	-
-	-	-	1	-	-	-	-	-	-	1	-	1	-	-	-	-	38
-	-	-	-	-	-	-	-	-	-	-	1	-	-	-	-	-	-
-	1	-	1	-	-	-	-	-	3	-	-	1	1	-	-	-	39
-	-	-	-	-	-	-	-	-	-	-	-	-	-	-	-	-	-
-	-	-	-	-	-	1	-	-	-	1	-	-	-	-	-	-	41
-	-	-	-	-	-	-	-	1	-	-	-	-	-	-	-	-	-
-	-	-	-	-	-	1	-	-	1	-	-	-	-	-	-	-	41a
-	-	-	-	-	-	-	-	-	-	-	-	-	-	-	-	-	41b
-	-	-	-	-	-	-	-	1	-	-	-	-	-	-	-	-	42
-	-	-	1	2	1	1	1	1	-	3	-	-	-	-	-	-	43
1	-	1	-	1	1	1	-	-	-	-	-	-	-	-	-	-	44
1	-	-	-	1	-	-	-	-	-	-	-	-	-	-	-	-	44a
-	-	-	-	-	-	-	-	-	-	-	-	-	-	-	-	-	44b
-	-	-	-	-	-	-	-	-	-	-	-	-	-	-	-	-	44c
1	-	-	1	1	-	1	-	-	-	-	-	-	-	-	-	-	-
113	187	331	566	817	1,169	1,448	1,578	1,754	1,784	1,532	821	373	55	14	2	2	-
42	71	105	179	287	520	641	824	960	976	820	416	208	20	6	1	-	-
71	116	229	387	530	649	801	754	794	808	712	405	165	35	8	1	2	-
38	61	95	165	274	502	620	793	921	927	782	395	195	18	5	1	-	45-53
49	101	187	338	477	593	761	723	762	775	674	387	155	32	8	1	1	-
-	1	3	7	14	30	35	47	70	67	62	45	24	4	1	-	-	45
-	-	3	4	2	3	5	6	11	12	12	6	4	1	-	-	-	-
17	58	65	84	163	296	389	507	574	572	458	212	94	7	2	1	-	46
10	19	47	85	134	199	272	349	401	428	399	240	97	16	-	-	1	-
-	-	-	1	5	11	17	24	28	36	28	7	4	-	-	-	-	46a
-	-	1	1	6	5	5	10	15	7	7	4	3	-	-	-	-	-
5	14	23	39	71	153	194	236	279	239	208	113	41	4	1	1	-	46b
4	4	8	30	32	60	93	116	139	156	151	110	41	4	-	-	-	-
3	6	7	10	21	38	43	58	68	65	49	23	8	-	1	-	-	46c
-	1	8	9	12	13	20	33	35	26	28	13	5	2	-	-	-	-

TABLE 58—Causes of death by sex and age, in Canada, 1938—continued

Int. list No.	Causes of death — Causes de décès	Total	Ages									
			Un- der 1 year	1 year	2 years	3 years	4 years	5 to 9 years	10 to 14 years	15 to 19 years	20 to 24 years	
			Moins de 1 an	1 an	2 ans	3 ans	4 ans	5 à 9 ans	10 à 14 ans	15 à 19 ans	20 à 24 ans	
CLASS II—con.—CLASSE II—suite												
46	(d) Of the liver and biliary ducts—Du M. foie et des voies biliaires. F.	322	1	-	-	-	-	-	-	-	1	2
	(e) Of the pancreas—Du pancréas. M.	199	-	-	-	-	-	-	-	-	1	1
	(f) Of the peritoneum—Du péritoine. M.	146	-	-	-	-	-	-	1	-	-	2
	(g) Of other organs—D'autres organes. M.	18	-	-	-	1	-	-	-	-	-	1
	(g) Of other organs—D'autres organes. F.	19	-	-	-	-	-	1	-	-	1	1
	(g) Of other organs—D'autres organes. M.	739	-	-	-	-	-	1	1	1	1	5
47	Cancer of the respiratory organs—Cancer des organes respiratoires. F.	585	-	-	1	-	-	-	-	1	2	3
	(a) Of the larynx—Du larynx. M.	156	-	-	-	-	-	-	-	1	-	7
	(a) Of the larynx—Du larynx. F.	94	-	-	-	-	-	-	-	-	-	1
	(b) Of the lung—Du poumon. M.	20	-	-	-	-	-	-	-	-	-	1
	(b) Of the lung—Du poumon. F.	228	-	-	-	-	-	-	-	-	-	2
	(c) Of the mediastinum—Du mé- diastin. F.	99	-	-	-	-	-	-	-	-	-	4
	(d) Of other organs of the respiratory system—Des autres organes de l'ap- pareil respiratoire. M.	18	-	-	-	-	-	-	-	-	-	-
	(d) Of other organs of the respiratory system—Des autres organes de l'ap- pareil respiratoire. F.	13	-	-	-	-	-	-	-	-	-	-
	(d) Of other organs of the respiratory system—Des autres organes de l'ap- pareil respiratoire. M.	45	-	-	-	-	-	-	-	-	-	-
	(d) Of other organs of the respiratory system—Des autres organes de l'ap- pareil respiratoire. F.	24	-	-	-	-	-	-	1	-	-	2
48	Cancer of the uterus—Cancer de l'utérus. F.	1,011	-	-	-	-	-	-	-	1	-	3
	(a) Of the uterus—De l'utérus. F.	620	-	-	-	-	-	-	-	-	-	2
	(b) Of the cervix uteri—Du cervix utéri. F.	385	-	-	-	-	-	-	-	1	-	1
49	Cancer of other female genital organs— Cancer d'autres organes génitaux de la femme. F.	310	-	-	-	-	-	-	-	2	1	3
50	Cancer of the breast—Cancer des seins. M.	7	-	-	-	-	-	-	-	-	-	-
	Cancer of the breast—Cancer des seins. F.	1,196	-	-	-	-	-	-	-	-	-	3
51	Cancer of the male genito-urinary organs— Cancer des organes génito-urinaires de l'homme. M.	977	-	-	1	-	3	-	1	2	2	4
	(a) Of the bladder—De la vessie. M.	277	-	-	-	-	-	-	-	-	-	-
	(b) Of the kidney—Du rein. M.	99	-	-	1	-	3	-	1	-	-	1
	(c) Of the prostate gland—De la pros- tate. M.	548	-	-	-	-	-	-	-	1	-	-
	(d) Of the testicles and annexa—Des M. testicules et annexes. M.	30	-	-	-	-	-	-	-	1	3	-
	(e) Of other male genito-urinary organs M. —D'autres organes génito-urinaires de l'homme. M.	23	-	-	-	-	-	-	-	-	-	-
52	Cancer of the skin—Cancer de la peau. M.	135	-	-	-	-	-	-	-	-	-	1
	Cancer of the skin—Cancer de la peau. F.	99	-	-	-	-	-	-	-	1	-	-
53	Cancer of other or unspecified organs— Cancer d'autres organes ou d'organes non spécifiés. F.	619	2	1	3	3	3	8	13	17	22	17
	(a) Of the eye and orbit—De l'œil et de l'orbite. M.	20	-	1	-	-	-	-	-	-	-	-
	(a) Of the eye and orbit—De l'œil et de l'orbite. F.	13	-	-	1	1	1	-	-	-	-	-
	(b) Of the circulatory system—De M. l'appareil circulatoire. F.	6	-	-	-	-	-	-	-	-	-	2
	(c) Of the glandular system—Du sys- tème glandulaire. F.	1	-	-	-	-	-	-	-	-	-	1
	(c) Of the glandular system—Du sys- tème glandulaire. M.	117	-	-	-	1	1	2	-	3	2	-
	(d) Of the female urinary organs—Des organes urinaires de la femme. F.	84	-	-	-	2	1	-	-	1	-	-
	(d) Of the female urinary organs—Des organes urinaires de la femme. M.	161	-	1	1	-	-	4	-	-	-	2
	(e) Of the bones and joints—Des os et des articulations. M.	96	-	-	-	-	-	2	4	9	7	-
	(e) Of the bones and joints—Des os et des articulations. F.	71	1	-	-	1	1	3	6	3	3	-
	(f) Of the brain—Du cerveau. M.	131	2	-	2	2	1	3	5	5	4	-
	(f) Of the brain—Du cerveau. F.	101	1	1	4	1	1	5	7	6	4	-
	(g) Of the spine and spinal cord—De la colonne vertébrale ou de la moelle épinrière. M.	28	-	-	-	-	-	-	1	1	1	-
	(g) Of the spine and spinal cord—De la colonne vertébrale ou de la moelle épinrière. F.	23	-	-	-	-	-	-	2	-	-	-
	(h) Of the neck—Du cou. M.	20	-	-	-	-	-	-	-	-	-	-
	(h) Of the neck—Du cou. F.	5	-	-	-	-	-	-	-	1	-	-
	(i) Of the abdomen—De l'abdomen. M.	30	-	-	1	-	-	1	2	-	-	-
	(i) Of the abdomen—De l'abdomen. F.	53	-	-	-	-	-	-	-	1	1	-
	(j) Of other specified organs—D'autres organes spécifiées. M.	52	-	-	-	-	1	-	-	3	1	-
	(j) Of other specified organs—D'autres organes spécifiées. F.	34	-	1	-	-	-	1	2	1	1	-
	(k) Multiple cancer—Cancer multiple. M.	12	-	-	-	-	-	-	-	1	-	-
	(k) Multiple cancer—Cancer multiple. F.	26	-	-	-	-	-	-	-	1	-	-
	(m) Of unspecified or unknown location M. —De localisation non spécifiée ou inconnue. M.	8	-	-	-	-	-	-	-	-	-	-
	(m) Of unspecified or unknown location M. —De localisation non spécifiée ou inconnue. F.	13	-	-	-	-	-	-	-	-	-	-
64	Non-malignant tumours—Tumeurs non malignes. M.	256	1	2	2	1	-	4	4	4	4	6
	Non-malignant tumours—Tumeurs non malignes. F.	426	3	-	-	1	-	3	6	9	12	9
	(a) Of the ovary—De l'ovaire. F.	96	-	-	-	-	-	-	-	2	-	9

TABLEAU 58—Causes de décès selon le sexe et l'âge, au Canada, 1938—suite

Ages																Not stated—Non donés	No. liste int.
35 to 29 years	30 to 34 years	35 to 39 years	40 to 44 years	45 to 49 years	50 to 54 years	55 to 59 years	60 to 64 years	65 to 69 years	70 to 74 years	75 to 79 years	80 to 84 years	85 to 89 years	90 to 94 years	95 to 99 years	100 years and over		
25 à 29 ans	30 à 34 ans	35 à 39 ans	40 à 44 ans	45 à 49 ans	50 à 54 ans	55 à 59 ans	60 à 64 ans	65 à 69 ans	70 à 74 ans	75 à 79 ans	80 à 84 ans	85 à 89 ans	90 à 94 ans	95 à 99 ans	100 ans et plus		
2	3	1	8	16	31	33	57	51	51	33	22	10	-	-	-	46d	
-	5	11	14	25	33	46	77	60	89	58	27	16	3	-	-	46e	
1	2	4	7	19	21	29	27	30	31	15	8	4	1	-	-	46f	
-	1	3	4	6	15	13	19	29	19	20	11	4	1	-	-	46g	
1	-	4	2	3	-	-	1	1	3	1	-	-	-	-	-	47	
5	13	18	17	28	41	73	104	117	147	104	41	27	2	-	-	47a	
6	7	18	24	53	70	93	93	121	128	133	73	28	6	-	-	47b	
4	3	6	27	34	66	57	58	56	59	34	11	9	1	-	-	47c	
3	4	6	8	14	14	24	25	13	20	12	4	1	-	-	-	47d	
1	-	-	-	1	4	10	10	9	19	11	14	7	2	-	-	48	
3	2	6	22	24	42	33	32	32	18	8	3	-	1	-	-	48a	
1	2	2	7	11	10	16	15	8	13	8	2	-	-	-	-	48b	
1	-	-	-	-	4	4	4	1	2	1	1	-	-	-	-	49	
1	2	1	1	1	1	-	2	-	4	-	-	1	-	-	-	50	
-	1	-	4	6	10	4	13	4	2	1	-	-	-	-	-	51	
1	-	2	-	1	-	5	6	2	1	1	1	-	-	1	-	51a	
13	53	56	101	118	144	136	86	116	82	70	29	11	-	2	-	51b	
8	14	24	42	60	90	86	72	83	59	55	22	7	-	-	-	51c	
5	19	32	59	58	54	50	24	33	23	15	7	4	-	-	-	51d	
3	7	14	24	36	31	53	37	38	22	19	14	5	1	-	-	51e	
-	-	-	-	-	2	-	1	2	-	1	1	-	-	-	-	52	
7	20	45	95	129	152	193	150	111	126	88	53	15	7	2	-	53	
7	4	7	12	31	46	71	118	158	187	197	88	43	-	1	-	53a	
-	-	1	5	11	24	25	36	38	47	48	28	13	-	1	-	53b	
2	-	2	5	13	10	12	15	13	11	8	2	-	-	-	-	53c	
-	-	1	4	8	30	56	101	125	138	65	28	-	-	-	-	53d	
5	4	3	1	2	3	1	2	2	1	1	1	-	-	-	-	53e	
-	-	-	-	1	1	3	7	4	3	2	-	2	-	-	-	53f	
2	4	1	2	7	5	9	9	15	20	27	15	15	3	-	-	53g	
1	1	2	3	2	3	5	5	5	17	17	14	15	4	3	1	53h	
8	11	23	35	25	58	59	55	49	48	33	25	17	3	1	-	53i	
13	17	15	18	42	47	73	56	67	68	57	27	7	3	-	-	53j	
-	-	1	-	-	-	2	1	2	4	3	1	4	1	-	-	53k	
-	-	-	-	-	-	2	1	1	2	2	1	-	1	-	-	53l	
-	-	-	-	-	-	1	-	-	-	-	-	-	-	-	-	53m	
1	4	4	6	8	15	14	10	13	19	6	5	2	1	-	-	54	
5	-	1	5	5	10	4	15	11	14	7	1	1	1	-	-	54a	
1	2	3	4	5	14	18	23	25	21	21	12	4	-	-	-	54b	
1	1	4	4	2	5	9	15	11	7	6	5	3	-	-	-	54c	
-	4	4	3	8	3	6	10	6	5	3	1	-	-	-	-	54d	
4	4	9	13	6	31	22	7	5	4	2	-	-	-	-	-	54e	
3	8	6	6	13	8	12	6	3	5	-	-	-	1	-	-	54f	
1	-	1	2	2	2	1	8	2	1	3	1	-	-	-	-	54g	
1	-	-	5	4	5	5	1	1	3	1	-	-	-	-	-	54h	
-	-	2	-	1	2	-	3	2	3	1	5	1	-	-	-	54i	
-	1	1	1	1	1	1	1	1	1	1	1	1	-	-	-	54j	
-	-	1	4	2	2	2	2	5	1	1	3	1	-	-	-	54k	
-	-	1	1	2	7	10	1	5	11	10	2	1	-	-	-	54l	
-	-	1	3	2	-	7	5	6	7	7	3	4	1	-	-	54m	
-	1	1	2	1	1	1	3	5	7	4	1	1	-	-	-	54n	
1	1	-	1	-	1	-	2	1	1	2	1	-	-	-	-	54o	
1	1	-	2	1	3	5	3	5	2	1	1	-	-	-	-	54p	
-	1	-	-	-	1	1	1	-	1	2	1	1	-	-	-	54q	
8	5	7	9	10	13	16	26	30	46	35	20	12	2	1	-	54r	
21	14	38	45	49	46	58	29	29	25	34	13	9	2	-	-	54s	
9	7	10	3	12	8	5	6	5	7	7	5	-	1	-	-	54t	

TABLE 58—Causes of death by sex and age, in Canada, 1938—continued

Int. list No.	Causes of death — Causes de décès	Total	Ages									
			Under 1 year	1 year	2 years	3 years	4 years	5 to 9 years	10 to 14 years	15 to 19 years	20 to 24 years	
			Moins de 1 an	1 an	2 ans	3 ans	4 ans	5 à 9 ans	10 à 14 ans	15 à 19 ans	20 à 24 ans	
CLASS II—con.—CLASSE II—fin												
54	(b) Of the uterus—De l'utérus..... F.	134	-	-	-	-	-	-	-	-	-	1
	(c) Of other female genital organs—D'autres organes génitaux de la femme. F.	2	-	-	-	-	-	-	-	-	-	1
	(d) Of the brain—Du cerveau..... M.	62	-	1	2	-	-	3	3	2	5	
	F.	44	-	-	-	-	-	3	3	5	2	
	(e) Of the thyroid gland—De la glande thyroïde. M.	20	-	1	-	-	-	-	-	-	-	
	F.	92	-	-	-	-	-	-	-	1	-	
	(f) Of the prostate gland—De la prostate M.	118	-	-	-	-	-	-	-	-	-	
	(g) Of other or unspecified sites—D'autres organes ou d'organes non spécifiés. F.	56	1	-	-	1	-	1	1	2	-	
55	Tumours, nature not specified—Tumeurs, nature non spécifiée. M.	57	1	1	-	1	1	1	1	1	1	1
	F.	66	1	-	1	-	2	5	1	-	-	
	(a) Of the ovary—De l'ovaire..... F.	1	-	-	-	-	-	-	-	-	-	
	(b) Of the uterus—De l'utérus..... F.	1	-	-	-	-	-	-	-	-	-	
	(c) Of other female genital organs—D'autres organes génitaux de la femme. F.	-	-	-	-	-	-	-	-	-	-	
	(d) Of the brain—Du cerveau..... M.	39	-	-	-	-	1	1	1	1	1	
	F.	41	1	-	-	-	2	4	1	-	-	
	(e) Of the thyroid gland—De la glande thyroïde. M.	-	-	-	-	-	-	-	-	-	-	
	F.	-	-	-	-	-	-	-	-	-	-	
	(f) Of the prostate gland—De la prostate. M.	-	-	-	-	-	-	-	-	-	-	
	(g) Of other or unspecified sites—D'autres organes ou d'organes non spécifiés. F.	18	-	1	-	-	-	-	-	-	-	
	F.	22	-	-	1	-	-	1	-	-	-	
CLASS III—RHEUMATIC DISEASES, DISEASES OF NUTRITION AND OF THE ENDOCRINE GLANDS AND OTHER GENERAL DISEASES—CLASSE III—MALADIES RHUMATISMALES, MALADIES DE LA NUTRITION, DES GLANDES ENDOCRINES ET AUTRES MALADIES GÉNÉRALES.		2,975	176	37	39	19	17	88	97	107	75	
		1,248	103	19	13	9	7	49	44	51	39	
		1,727	73	18	16	10	10	39	53	56	36	
56	Acute rheumatic fever—Rhumatisme articulaire aigu fébrile. M.	256	-	1	2	4	4	38	35	38	24	
	F.	253	1	-	3	5	6	32	36	32	18	
57	Chronic rheumatism, osteo-arthritis—Rhumatisme chronique, ostéoarthrite. M.	53	-	-	-	-	-	-	-	-	1	
	F.	84	-	-	-	-	-	-	-	-	-	
58	Gout—Goutte..... M.	2	-	-	-	-	-	-	-	-	-	
	F.	1	-	-	-	-	-	-	-	-	-	
59	Diabetes mellitus—Diabète sucré..... M.	662	-	1	2	1	-	5	7	6	13	
	F.	883	-	2	4	1	2	3	8	13	6	
60	Scurvy—Scorbut..... M.	5	-	2	1	1	-	-	-	-	-	
	F.	6	1	1	-	-	1	-	-	1	-	
61	Beriberi—Béribéri..... M.	1	-	-	-	-	-	-	-	-	-	
	F.	1	-	-	-	-	-	-	-	-	-	
62	Pellagra—Pellagre..... M.	1	-	-	-	-	-	-	-	-	-	
	F.	1	-	-	-	-	-	-	-	-	-	
63	Rickets—Rachitisme..... M.	29	9	9	6	-	2	1	-	1	1	
	F.	32	7	10	3	2	-	2	2	4	-	
64	Osteomalacia—Ostéomalacie..... M.	1	-	-	-	-	-	-	-	-	-	
	F.	3	-	-	-	-	-	-	-	-	-	
65	Diseases of the pituitary gland—Affections du corps pituitaire. M.	3	-	-	-	-	-	-	-	1	-	
	F.	9	-	-	1	-	-	-	1	-	1	
66	Diseases of the thyroid and parathyroid glands—Maladies de la glande thyroïde et des glandes parathyroïdes. M.	81	12	1	-	-	-	1	-	2	-	
	F.	504	9	2	1	-	1	1	3	4	10	
	(a) Simple goitre—Goitre simple..... M.	11	-	-	-	-	-	-	-	-	-	
	F.	47	-	-	-	-	1	-	-	2	1	
	(b) Exophthalmic goitre—Goitre exophtalmique. M.	51	-	-	-	-	-	1	-	1	-	
	F.	215	-	-	-	-	-	1	2	1	8	
	(c) Myxoedema, cretinism—Myxoédème, crétinisme. M.	-	-	-	-	-	-	-	-	-	-	
	F.	19	1	1	-	-	-	-	1	1	1	
	(d) Tetany—Tétanie..... M.	14	12	1	-	-	-	-	-	1	-	
	F.	11	8	1	1	-	-	-	-	-	-	
	(e) Others under this title—Autres maladies sous cette rubrique. M.	5	-	-	-	-	-	-	-	-	-	
	F.	12	-	-	-	-	-	2	-	-	-	
67	Diseases of the thymus gland—Maladies du thymus. M.	92	82	4	1	3	-	2	-	-	-	
	F.	61	54	3	-	1	-	1	2	-	-	
68	Diseases of the adrenals (Addison's disease)—Maladies des glandes ou capsules surrénales (maladie d'Addison). M.	16	-	-	-	-	-	1	-	1	-	
	F.	24	1	-	-	-	-	-	-	1	1	

TABLE 58—Causes of death by sex and age, in Canada, 1938—continued

Int. list No.	Causes of death — Causes de décès	Total	Ages									
			Under 1 year	1 year	2 years	3 years	4 years	5 to 9 years	10 to 14 years	15 to 19 years	20 to 24 years	
			Moins de 1 an	1 an	2 ans	3 ans	4 ans	5 à 9 ans	10 à 14 ans	15 à 19 ans	20 à 24 ans	
CLASS VI—DISEASES OF THE Total NERVOUS SYSTEM AND OF THE ORGANS OF SPECIAL SENSE—CLASSE VI—MALADIES DU SYSTEME NERVEUX ET DES ORGANES DES SENS.		4,895	481	83	43	27	21	101	85	84	118	
		2,573	271	43	23	16	8	46	52	54	61	
		2,232	210	40	20	11	13	55	33	30	57	
78	Encephalitis (non-epidemic)—Encéphalite M. (non-épidémique)..... F.	56	7	2	2	3	1	1	3	4	3	
79	Simple meningitis—Méningite simple..... M. F.	147	61	15	4	6	4	9	15	5	4	
80	Progressive locomotor ataxia (tabes dorsalis)—Ataxie locomotrice progressive. F.	47	—	—	—	—	—	—	—	—	—	
81	Other diseases of the spinal cord—Autres M. affections de la moelle épinière. F.	134	—	—	—	—	—	—	2	2	4	
82	Cerebral haemorrhage, cerebral embolism and thrombosis—Hémorragie cérébrale, embolie et thrombose cérébrales. F.	1,005	1	—	—	—	—	2	2	5	4	
	(a) Cerebral haemorrhage—Hémorragie cérébrale. M. F.	764	1	—	—	—	—	1	2	—	5	
	(b) Cerebral embolism and thrombosis—Embolie et thrombose cérébrales. F.	90	—	2	—	—	—	1	—	1	4	
	(c) Softening of the brain—Ramollissement du cerveau. F.	85	—	—	—	—	—	—	—	—	—	
	(d) Hemiplegia and other paralysis, cause not specified—Hémiplégie et autres paralysies sans cause spécifiée. F.	20	—	—	—	—	—	—	—	—	—	
	(d) Hemiplegia and other paralysis, cause not specified—Hémiplégie et autres paralysies sans cause spécifiée. F.	131	—	—	—	—	—	1	1	—	—	
	(d) Hemiplegia and other paralysis, cause not specified—Hémiplégie et autres paralysies sans cause spécifiée. F.	192	—	—	—	—	—	—	—	—	—	
83	General paralysis of the insane—Paralyse générale des aliénés. F.	133	—	—	—	—	—	—	—	—	1	
84	Dementia praecox and other psychoses—Démence précoce et autres psychoses. M. F.	38	—	—	—	—	—	—	—	2	—	
	(a) Dementia praecox—Démence précoce. M. F.	181	—	—	—	—	—	1	1	1	14	
	(b) Other psychoses—Autres psychoses. M. F.	142	—	—	—	—	—	—	1	—	10	
	(b) Other psychoses—Autres psychoses. M. F.	127	—	—	—	—	—	1	—	1	4	
	(b) Other psychoses—Autres psychoses. M. F.	39	—	—	—	—	—	—	—	—	4	
	(b) Other psychoses—Autres psychoses. M. F.	54	—	—	—	—	—	—	—	—	1	
85	Epilepsy—Epilepsie..... M. F.	152	8	1	1	3	2	6	8	25	16	
	(a) Epilepsy—Epilepsie..... M. F.	104	1	—	2	—	3	9	4	5	21	
86	Convulsions (under 5 years of age)—Convulsions (chez les enfants de moins de 5 ans). F.	90	82	5	3	—	—	—	—	—	—	
	(a) Convulsions (under 5 years of age)—Convulsions (chez les enfants de moins de 5 ans). F.	71	58	6	6	1	—	—	—	—	—	
87	Other diseases of the nervous system—Autres M. maladies du système nerveux. F.	343	3	1	2	—	—	7	3	5	6	
	(a) Chorea—Chorée..... M. F.	302	3	2	4	1	4	9	1	1	10	
	(b) Neuralgia and neuritis—Névralgie et névrite. F.	3	—	—	1	—	—	—	—	—	—	
	(c) Paralysis agitans—Paralyse agitante. F.	7	—	—	—	—	1	2	—	1	1	
	(d) Sclerosis (other than of the spinal cord)—Sclérose (autre que de la corde épinière). M. F.	19	—	—	—	—	—	—	1	—	1	
	(e) Others under this title—Autres maladies sous cette rubrique. F.	26	—	—	2	—	—	—	—	—	1	
	(e) Others under this title—Autres maladies sous cette rubrique. M. F.	154	—	—	—	—	—	—	—	1	—	
	(e) Others under this title—Autres maladies sous cette rubrique. M. F.	101	—	—	—	—	—	—	—	—	1	
	(e) Others under this title—Autres maladies sous cette rubrique. M. F.	108	—	—	—	—	—	—	—	—	2	
	(e) Others under this title—Autres maladies sous cette rubrique. M. F.	100	—	—	—	—	—	—	—	—	2	
	(e) Others under this title—Autres maladies sous cette rubrique. M. F.	59	3	1	1	—	—	7	2	4	3	
	(e) Others under this title—Autres maladies sous cette rubrique. F.	68	3	2	2	1	3	7	1	—	5	
88	Diseases of the organs of vision—Maladies des organes de la vision. M. F.	20	1	—	1	1	—	—	1	—	—	
	(a) Otitis—Otite..... M. F.	15	—	—	—	—	—	—	1	1	—	
89	Diseases of the ear and mastoid process—Affections de l'oreille et du sinus mastoïdien. M. F.	265	108	19	10	3	1	21	16	13	8	
	(a) Otitis—Otite..... M. F.	178	89	11	2	3	2	15	10	6	6	
	(b) Diseases of the mastoid process—Maladies du sinus mastoïdien. M. F.	159	81	11	8	2	—	8	6	3	4	
	(c) Others under this title—Autres maladies sous cette rubrique. M. F.	115	69	7	1	3	2	8	5	1	2	
	(c) Others under this title—Autres maladies sous cette rubrique. M. F.	106	27	8	2	1	1	13	10	10	4	
	(c) Others under this title—Autres maladies sous cette rubrique. M. F.	57	20	4	1	—	—	7	4	5	4	
	(c) Others under this title—Autres maladies sous cette rubrique. M. F.	1	—	—	—	—	—	—	1	—	—	
CLASS VII—DISEASES OF THE Total CIRCULATORY SYSTEM—CLASSE VII—MALADIES DE L'APPAREIL CIRCULATOIRE.		27,857	10	22	10	8	6	58	58	94	127	
		15,590	6	4	3	1	3	30	24	50	67	
		12,357	4	18	7	7	3	28	34	44	60	
89-95	Diseases of the heart—Affections du cœur. M. F.	10,231	—	3	3	1	2	28	22	48	5	
	(a) Diseases of the heart—Affections du cœur. F.	7,142	—	15	6	6	3	24	33	41	5	
90	Pericarditis—Péricardite..... M. F.	25	—	—	—	—	—	—	—	—	—	
	(a) Pericarditis—Péricardite..... M. F.	18	—	—	1	2	—	3	—	—	—	

TABLEAU 58—Causes de décès selon le sexe et l'âge, au Canada, 1938—suite

Ages																	No. liste int.
25 to 29 years	30 to 34 years	35 to 39 years	40 to 44 years	45 to 49 years	50 to 54 years	55 to 59 years	60 to 64 years	65 to 69 years	70 to 74 years	75 to 79 years	80 to 84 years	85 to 89 years	90 to 94 years	95 to 99 years	100 years and over	Not stated	
25 à 29 ans	30 à 34 ans	35 à 39 ans	40 à 44 ans	45 à 49 ans	50 à 54 ans	55 à 59 ans	60 à 64 ans	65 à 69 ans	70 à 74 ans	75 à 79 ans	80 à 84 ans	85 à 89 ans	90 à 94 ans	95 à 99 ans	100 ans et plus	Non donnés	
166	192	110	171	190	228	301	346	429	551	559	363	224	74	16	-	1	
60	41	64	114	115	124	166	201	235	295	261	174	85	27	6	-	1	
46	41	46	57	75	94	135	145	194	256	289	189	139	47	10	-	-	
3	3	3	7	2	3	3	1	2	2	-	1	-	-	-	-	-	
4	5	1	4	3	4	3	3	-	-	-	-	-	1	-	-	-	
3	1	2	6	3	2	1	1	2	2	-	1	-	-	-	-	-	
5	3	3	3	1	1	2	2	2	1	1	-	-	-	-	-	-	
-	-	2	3	2	6	10	5	9	5	3	2	-	-	-	-	-	
1	4	1	3	13	11	10	19	17	21	14	10	1	1	-	-	-	
1	1	3	4	6	10	15	20	11	22	17	5	6	2	-	-	-	
3	6	10	25	30	44	57	108	129	186	188	180	65	24	-	-	-	
2	5	9	13	21	37	60	73	113	159	199	150	112	38	4	-	-	
4	6	9	20	23	34	45	85	104	137	129	91	49	19	3	-	-	
3	6	7	17	17	27	46	56	86	103	130	100	77	27	6	-	-	
1	-	1	2	7	4	5	9	9	23	18	9	4	-	-	-	-	
-	1	1	-	-	4	9	9	16	15	14	6	2	2	-	-	-	
-	-	-	-	-	-	-	2	2	5	7	3	1	1	-	-	-	
-	-	-	1	1	-	-	2	2	5	7	5	1	1	-	-	-	
1	-	1	2	-	6	7	11	14	24	33	18	9	4	1	-	-	
-	-	1	3	3	6	4	6	16	35	47	31	28	8	3	-	-	
1	4	10	27	20	18	19	14	10	5	3	1	-	-	-	-	-	
1	1	1	4	4	5	5	2	3	4	2	3	2	-	-	-	-	
19	16	18	15	18	18	22	16	14	6	8	-	3	-	-	-	-	
10	13	14	16	16	19	21	11	23	12	12	4	2	7	-	-	-	
13	15	13	12	12	13	18	12	10	10	5	2	2	-	-	-	-	
8	12	8	14	12	12	14	6	14	9	10	1	1	-	-	-	-	
-	1	5	3	6	5	4	3	4	-	3	3	1	-	-	-	-	
2	10	6	2	7	7	7	5	9	3	2	3	1	1	-	-	-	
18	3	10	7	6	6	6	2	5	7	6	1	1	-	-	-	-	
11	6	3	3	8	3	3	3	4	7	4	2	2	-	-	-	-	
6	10	9	9	14	20	30	32	38	58	40	33	14	-	-	-	-	
5	6	9	8	12	13	20	29	33	40	49	22	16	5	1	-	-	
-	-	-	-	-	-	-	-	1	1	-	-	1	-	-	-	-	
-	1	-	-	-	2	1	1	2	5	1	2	2	-	-	-	-	
1	-	-	1	1	2	1	1	2	3	7	3	-	1	-	-	-	
3	2	2	2	4	6	12	16	19	40	22	20	4	-	-	-	-	
-	-	-	2	2	4	11	9	21	22	19	5	5	-	-	-	-	
4	6	6	4	5	5	13	15	14	11	12	8	5	-	-	-	-	
-	5	4	5	8	5	5	11	6	7	17	11	8	1	1	-	-	
3	1	1	3	4	7	4	1	2	1	5	3	3	-	-	-	-	
-	1	4	1	1	2	3	8	4	8	6	3	1	3	-	-	-	
-	1	1	2	-	-	-	-	1	3	1	1	1	-	-	-	-	
12	6	5	7	6	6	6	5	6	1	3	4	2	-	-	-	-	
5	-	2	4	4	4	4	2	5	5	1	-	-	-	-	-	-	
9	2	1	3	2	4	2	2	4	2	1	2	-	2	-	-	-	
3	-	2	2	2	1	2	-	1	4	-	-	-	-	-	-	-	
3	4	4	4	4	2	4	3	2	-	-	-	-	-	-	-	-	
2	-	-	-	2	1	2	1	2	1	1	-	-	-	-	-	-	
-	-	-	-	-	-	-	-	-	-	-	-	-	-	-	-	-	
157	217	309	528	849	1,479	2,052	2,745	3,398	4,343	4,673	3,713	2,147	743	178	23	10	
85	122	161	222	545	955	1,329	1,671	1,992	2,439	2,417	1,904	951	325	77	8	9	
72	95	148	206	304	524	723	1,074	1,406	1,904	2,156	1,809	1,196	418	101	15	1	
71	107	136	282	468	762	1,006	1,184	1,355	1,546	1,377	1,048	492	180	39	5	8	
64	83	123	152	190	331	439	665	811	1,077	1,170	940	646	212	51	6	1	
-	2	1	-	5	1	3	1	1	2	2	1	-	2	-	-	-	
-	-	1	1	-	2	-	4	-	2	-	-	-	-	-	-	-	

TABLE 58—Causes of death by sex and age, in Canada, 1938—continued

Int. list No.	Causes of death — Causes de décès	Total	Ages									
			Under 1 year	1 year	2 years	3 years	4 years	5 to 9 years	10 to 14 years	15 to 19 years	20 to 24 years	
			Moins de 1 an	1 an	2 ans	3 ans	4 ans	5 à 9 ans	10 à 14 ans	15 à 19 ans	20 à 24 ans	
CLASS VII—con.—CLASSE VII—fin												
91	Acute endocarditis—Endocardite aiguë.... M.	124	—	1	1	—	1	10	6	8	—	—
	F.	103	—	3	1	—	1	3	8	4	—	14
	(a) Endocarditis specified as acute—M.	101	—	1	1	—	1	5	3	6	—	7
	Endocardite spécifiée comme aiguë. F.	80	—	3	1	—	—	3	7	2	—	12
	(b) Endocarditis unspecified (under 45 M.	23	—	—	—	—	—	5	3	2	—	1
	years of age)—Endocardite non F.	23	—	—	—	—	1	—	1	2	—	2
	spécifiée (moins de 45 ans).											
92	Chronic endocarditis, valvular diseases M.	1,450	—	—	—	—	—	4	8	13	—	22
	—Endocardite chronique, y compris les F.	1,456	—	—	1	—	—	5	18	19	—	22
	affections valvulaires.											
	(a) Endocarditis specified as chronic M.	1,264	—	—	—	—	—	4	8	13	—	22
	and other valvular diseases—Endo- F.	1,249	—	—	1	—	—	5	18	19	—	22
	cardite spécifiée comme chronique et autres maladies valvulaires.											
	(b) Endocarditis, unspecified, (45 years M.	186	—	—	—	—	—	—	—	—	—	—
	and over)—Endocardite, non spéci- F.	186	—	—	—	—	—	—	—	—	—	—
	fiée, (45 ans et plus).											
93	Diseases of the myocardium—Maladies du M.	2,655	—	1	—	1	—	6	4	10	—	7
	myocardé. F.	2,488	—	6	1	—	1	3	1	6	—	8
	(a) Acute myocarditis—Myocardite M.	132	—	—	—	—	—	1	—	2	—	2
	aiguë. F.	119	—	2	—	—	—	1	—	—	—	1
	(b) Myocarditis, unspecified, (under M.	51	—	1	—	1	—	5	2	5	—	2
	45 years of age)—Myocardite, non F.	37	—	4	1	—	—	—	1	5	—	1
	spécifiée, (moins de 45 ans).											
	(c) Chronic myocarditis and myocar- M.	1,644	—	—	—	—	—	—	2	3	—	3
	dial degeneration—Myocardite chro- F.	1,547	—	—	—	—	—	2	—	1	—	6
	nique et dégénérescence du myocar- F.											
	(d) Myocarditis, unspecified, (45 years M.	828	—	—	—	—	—	—	—	—	—	—
	and over)—Myocardite, non spéci- F.	765	—	—	—	—	—	—	—	—	—	—
	fiée, (45 ans et plus).											
94	Diseases of the coronary arteries and angina M.	4,978	—	—	—	—	—	—	—	3	—	6
	pectoris—Maladies des artères coro- F.	2,271	—	—	—	—	—	—	3	3	—	4
	naires et angine de poitrine.											
	(a) Diseases of the coronary arteries— M.	215	—	—	—	—	—	—	—	—	—	—
	Maladies des artères coronaires. F.	97	—	—	—	—	—	—	—	—	—	—
	(b) Embolism and thrombosis of the M.	3,767	—	—	—	—	—	—	—	1	—	4
	coronary arteries—Embolie et F.	1,738	—	—	—	—	—	1	—	2	—	4
	thrombose coronaires.											
	(c) Angina pectoris—Angine de poi- M.	996	—	—	—	—	—	—	—	1	—	2
	trine. F.	436	—	—	—	—	—	2	—	1	—	—
95	Other diseases of the heart—Autres mala- M.	999	—	1	—	—	1	8	4	14	—	15
	dies du cœur. F.	847	—	6	—	—	1	8	6	8	—	5
	(a) Functional diseases of the heart— M.	156	—	—	—	—	—	2	—	6	—	3
	Maladies fonctionnelles du cœur. F.	192	—	3	—	—	—	1	—	1	—	1
	(b) Other and unspecified—Autres et F.	813	—	1	2	—	1	6	4	8	—	12
	non spécifiées. M.	658	—	3	2	—	1	7	6	7	—	4
	Aneurysm (except of the heart)—Ané- M.	134	—	—	—	—	—	—	1	1	—	4
	vrisme (excepté anévrisme du cœur). F.	69	—	—	—	—	—	1	—	2	—	2
97	Arteriosclerosis (of coronary arteries ex- M.	3,975	—	—	—	—	—	—	1	—	—	1
	cepted)—Artériosclérose (excepté mala- F.	3,724	—	1	—	—	—	—	—	—	—	—
	dies des artères coronaires).											
98	Gangrene—Gangrène..... M.	170	—	—	—	—	—	—	—	—	—	—
	F.	125	1	—	1	—	—	—	—	—	—	—
99	Other diseases of the arteries—Autres ma- M.	78	—	—	—	—	—	—	—	—	—	—
	ladies des artères. F.	52	—	—	—	—	—	—	—	—	—	1
100	Diseases of the veins (varices, hæmorr- M.	78	—	—	—	—	—	—	—	—	—	—
	rhoids, phlebitis, etc.—Maladies des F.	97	1	—	—	—	1	—	1	—	—	2
	veines (varices, hémorroïdes, phlébite, etc.).											
101	Diseases of the lymphatic system (lym- M.	22	5	1	—	—	—	1	1	1	—	—
	phangitis, etc.)—Maladies du système F.	13	3	2	—	—	—	3	—	—	—	1
	lymphatique (lymphangite, etc.).											
102	Idiopathic abnormalities of blood pressure M.	809	—	—	—	—	—	—	—	—	—	2
	—Anomalies idiopathiques de la pression F.	1,129	—	—	—	—	—	—	—	—	1	3
	sanguine.											
103	Other diseases of the circulatory system— M.	3	—	—	—	—	—	—	—	—	—	—
	Autres maladies de l'appareil circulatoire. F.	6	—	—	—	—	—	—	—	—	—	—
CLASS VIII—DISEASES OF THE TOTAL RESPIRATORY SYSTEM—M.		9,285	2,107	488	184	95	64	207	165	123	158	
CLASSE VIII—MALADIES DE F. L'APPAREIL RESPIRATOIRE.		5,242	1,230	246	91	50	40	120	52	66	169	
		4,043	877	242	33	45	24	87	53	56	50	
104	Diseases of the nasal fossae and annexa— M.	67	16	2	1	—	2	1	4	2	—	—
	Maladies des fosses nasales et annexes. F.	41	16	3	2	—	1	1	2	1	—	—

TABLEAU 58—Causes de décès selon le sexe et l'âge au Canada, 1938—suite

Ages																100 years and over	Not stated	No. liste int.
25 to 29 years	30 to 34 years	35 to 39 years	40 to 44 years	45 to 49 years	50 to 54 years	55 to 59 years	60 to 64 years	65 to 69 years	70 to 74 years	75 to 79 years	80 to 84 years	85 to 89 years	90 to 94 years	95 to 99 years	100 ans et plus			
16	6	8	11	11	9	4	3	7	7	6	1	1	-	-	-	-	91	
7	16	13	8	4	2	1	1	3	5	2	1	1	1	-	-	-	91a	
9	6	6	8	11	9	4	3	7	7	6	1	1	-	-	-	-	91b	
6	12	6	3	4	2	-	-	3	6	2	1	1	1	-	-	-	92	
1	4	2	3	5	-	-	-	-	-	-	-	-	-	-	-	-	92a	
1	4	7	5	-	-	-	-	-	-	-	-	-	-	-	-	-	92b	
80	34	40	51	71	85	117	141	155	204	218	198	73	23	4	-	-	93	
27	30	44	44	38	76	76	117	125	198	249	190	118	38	4	-	-	93a	
20	34	20	51	59	69	105	126	135	169	186	158	63	18	4	-	-	93b	
27	30	44	44	32	64	65	99	107	164	209	162	100	32	3	-	-	93c	
-	-	-	-	12	16	12	15	20	35	26	35	10	5	-	-	-	93d	
-	-	-	-	6	12	11	18	18	28	28	28	18	6	1	-	-	94	
20	21	25	43	68	125	169	229	299	405	437	431	230	90	21	3	-	94a	
10	17	22	35	59	98	159	185	254	348	439	402	317	119	26	4	-	94b	
4	2	6	1	4	9	11	10	15	19	14	20	10	1	-	-	-	94c	
1	4	3	7	6	3	13	15	11	10	19	13	7	3	-	-	-	94d	
3	5	8	13	-	-	-	-	-	-	-	-	-	-	-	-	-	95	
3	5	6	11	-	-	-	-	-	-	-	-	-	-	-	-	-	95a	
8	13	11	29	33	84	108	158	193	254	272	262	139	55	14	1	-	95b	
6	8	13	15	33	56	80	125	150	219	268	268	199	77	20	1	-	95c	
-	-	-	-	31	32	50	61	91	132	151	149	81	40	7	2	-	95d	
-	-	-	-	14	37	36	45	73	119	151	121	111	39	16	3	-	96	
9	27	60	146	262	485	648	899	791	782	579	516	188	35	6	1	-	96a	
7	10	28	45	63	110	191	308	370	599	352	280	126	27	4	2	-	96b	
-	1	4	7	5	14	26	33	35	36	30	17	4	2	1	-	-	96c	
-	2	-	1	3	3	13	14	19	11	13	11	5	1	-	1	-	96d	
8	23	40	104	189	386	499	535	593	607	423	237	90	28	5	1	-	97	
7	7	20	33	51	86	142	238	280	301	278	165	95	23	3	1	-	97a	
1	3	16	35	68	85	133	131	163	139	126	62	28	3	-	-	-	97b	
-	1	8	9	21	21	36	56	71	87	61	44	26	3	1	-	-	97c	
-	17	22	31	45	57	65	111	102	146	141	106	66	26	8	1	-	97d	
13	10	15	23	32	45	41	59	79	131	129	126	83	27	7	-	-	98	
1	3	4	4	8	12	9	20	18	29	23	22	15	3	3	1	-	98a	
-	4	3	4	5	12	11	7	20	30	37	34	17	2	-	-	-	98b	
6	14	18	27	40	45	56	91	84	117	118	84	51	23	5	-	-	98c	
13	6	12	19	27	33	30	43	59	101	92	92	66	25	7	-	-	98d	
2	6	4	4	8	15	20	15	19	18	8	4	2	-	-	-	-	99	
1	1	6	5	7	7	4	7	9	8	4	4	1	-	-	-	-	99a	
1	1	3	12	29	87	144	236	397	611	766	715	477	188	48	8	-	99b	
-	-	2	-	-	3	1	8	13	23	39	49	23	6	1	2	-	99c	
-	-	-	1	-	2	4	9	14	16	21	34	18	3	1	-	-	99d	
2	1	2	6	6	6	3	5	8	16	13	5	3	2	-	-	-	100	
-	-	1	1	5	4	3	3	6	7	10	5	4	1	-	1	-	100a	
1	-	3	2	3	6	11	10	9	12	8	8	1	1	-	-	-	100b	
4	2	1	8	8	6	9	17	8	10	12	10	3	-	-	-	-	100c	
2	1	-	-	-	-	-	2	-	1	1	4	1	-	-	-	-	100d	
-	-	-	1	-	-	-	-	-	1	-	-	-	-	-	-	-	101	
3	6	8	20	24	72	104	121	120	128	99	65	32	3	1	-	-	102	
1	9	14	28	65	87	120	136	159	172	172	101	46	14	1	-	-	102a	
-	-	-	1	-	-	-	2	-	1	-	-	-	-	-	-	-	102b	
-	-	-	-	-	-	-	-	2	-	1	-	-	-	-	-	-	102c	
-	-	-	-	-	-	-	-	-	-	-	-	-	-	-	-	-	102d	
189	265	212	323	363	411	494	655	738	782	638	426	156	51	9	3	-	103	
82	112	117	229	255	290	322	378	496	469	293	194	63	24	5	2	-	103a	
77	93	95	163	198	121	172	277	332	373	345	232	93	27	4	1	-	103b	
1	3	2	3	4	5	3	3	3	-	2	1	-	-	-	-	-	104	
1	1	-	1	1	1	1	1	-	1	2	2	-	1	-	-	-	104a	

TABLE 58—Causes of death by sex and age, in Canada, 1938—continued

Int. list No.	Causes of death — Causes de décès	Total	Ages								
			Un- der 1 year	1 year	2 years	3 years	4 years	5 to 9 years	10 to 14 years	15 to 19 years	20 to 24 years
			Moins de 1 an	1 an	2 ans	3 ans	4 ans	5 à 9 ans	10 à 14 ans	15 à 19 ans	20 à 24 ans
CLASS VIII—con.—CLASSE VIII—fin											
106	Diseases of the larynx—Maladies du larynx... M.	58	17	11	4	1	4	6	2	—	—
	F.	26	9	3	3	—	—	6	—	—	—
	(a) Croup..... M.	10	5	3	—	—	2	—	—	—	—
	F.	5	3	—	1	—	—	1	—	—	—
	(b) Other diseases of the larynx—Autres M.	42	12	8	4	1	2	6	2	—	—
	F.	21	6	3	2	3	—	5	—	—	—
108	Bronchitis—Bronchite..... M.	133	40	11	3	1	1	5	1	3	1
	F.	142	27	9	3	1	—	2	—	—	—
	(a) Acute—Aiguë..... M.	84	38	11	2	1	1	3	1	—	—
	F.	68	25	6	3	1	—	—	—	—	—
	(b) Chronic—Chronique..... M.	79	1	—	1	—	—	1	—	3	1
	F.	53	1	—	—	—	—	1	—	—	—
	(c) Unspecified—Non spécifiée..... M.	20	1	—	—	—	—	1	—	—	—
	F.	21	1	3	—	—	—	1	—	—	—
107	Bronchopneumonia—Broncho-pneumonie... M.	1,895	764	129	42	25	13	32	12	18	27
	F.	1,730	645	151	50	17	9	29	9	16	10
	(a) Bronchopneumonia—Broncho-pneu- M.	1,954	724	127	40	24	10	32	12	18	27
	F.	1,702	627	128	49	16	9	28	9	16	10
	(b) Capillary bronchitis—Bronchite ca- M.	41	30	2	2	1	3	—	—	—	—
	F.	28	16	3	1	1	—	1	—	—	—
108	Lobar pneumonia—Pneumonie lobaire.... M.	1,567	128	42	18	7	5	38	18	27	40
	F.	1,043	84	49	17	8	3	20	27	24	21
109	Pneumonia, unspecified—Pneumonie non M.	598	196	28	15	7	7	18	7	6	13
	F.	499	138	30	11	9	6	17	9	6	5
110	Pleurisy—Pleurésie..... M.	146	8	6	5	5	4	10	5	7	5
	F.	90	6	8	4	1	2	4	2	5	4
111	Congestion and haemorrhagic infarct of the M.	204	58	8	3	2	2	5	1	1	5
	F.	228	48	8	3	2	1	3	1	1	2
	(a) Pulmonary embolism and throm- M.	18	1	—	—	—	—	1	—	—	1
	F.	13	1	—	—	—	—	—	—	—	—
	(b) Others under this title—Autres mala- M.	186	57	8	3	2	2	4	1	1	4
	F.	215	41	8	3	2	1	3	1	1	2
112	Asthma—Asthme..... M.	292	2	4	—	1	—	2	1	1	3
	F.	191	1	—	—	1	1	—	1	—	5
113	Pulmonary emphysema—Emphysème pul- M.	17	1	—	—	1	—	—	—	—	1
	F.	10	3	—	—	—	—	—	—	—	—
114	Other diseases of the respiratory system M.	121	10	5	—	—	2	5	1	1	5
	F.	63	8	1	—	1	1	5	2	2	2
	(a) Chronic interstitial pneumonia in- M.	29	—	—	—	—	—	—	—	—	2
	F.	3	—	—	—	—	—	—	—	—	—
	(b) Gangrene of the lung—Gangrène du M.	8	—	—	—	—	—	—	—	—	—
	F.	3	—	—	—	1	—	—	—	1	—
	(c) Others under this title—Autres mala- M.	84	10	5	—	—	2	3	1	1	3
	F.	47	8	1	—	—	1	3	2	1	2
CLASS IX—DISEASES OF THE Total		8,482	1,975	264	140	80	97	303	261	240	184
DIGESTIVE SYSTEM—CLASSE M.		4,826	1,129	146	88	41	53	149	150	149	111
IX—MALADIES DE L'APPAREIL F.		3,656	846	120	52	39	44	154	111	91	73
DIGESTIF.											
115	Diseases of the buccal cavity and annera, and M.	258	19	11	13	6	6	18	13	11	10
	F.	208	16	9	7	6	6	24	10	16	9
	(a) Diseases of the buccal cavity and M.	85	2	3	2	—	—	2	—	1	3
	F.	60	4	—	1	—	—	3	—	2	2
	(b) Diseases of the tonsils—Maladies des M.	85	5	5	4	2	3	12	8	7	4
	F.	72	4	3	3	4	2	15	4	7	5
	(c) Others under this title—Autres mala- M.	82	12	3	7	4	3	4	5	3	3
	F.	76	8	6	3	2	4	6	6	7	2
116	Diseases of the oesophagus—Maladies de M.	7	—	—	1	—	—	—	—	—	—
	F.	14	1	—	—	2	—	—	—	—	—

TABLEAU 58—Causes de décès selon le sexe et l'âge, au Canada, 1938—suite

Ages																Not stated Non don- nés	No. list- ed int.
25 to 29 years à 29 ans	30 to 34 years à 34 ans	35 to 39 years à 39 ans	40 to 44 years à 44 ans	45 to 49 years à 49 ans	50 to 54 years à 54 ans	55 to 59 years à 59 ans	60 to 64 years à 64 ans	65 to 69 years à 69 ans	70 to 74 years à 74 ans	75 to 79 years à 79 ans	80 to 84 years à 84 ans	85 to 89 years à 89 ans	90 to 94 years à 94 ans	95 to 99 years à 99 ans	100 years and over 100 ans et plus		
-	-	1	-	-	-	1	1	1	1	-	-	-	-	-	-	-	105
-	-	-	-	-	-	-	-	-	-	-	-	-	-	-	-	-	105a
-	-	-	-	-	-	-	-	-	-	-	-	-	-	-	-	-	105b
1	2	1	1	4	10	6	6	12	9	24	19	15	5	3	-	-	106
1	1	2	-	5	3	4	5	10	15	10	20	16	8	1	1	-	106a
-	-	-	-	-	-	-	-	-	-	-	-	-	-	-	-	-	106b
-	-	1	-	-	-	2	1	1	2	1	-	-	-	-	-	-	106c
1	1	1	1	1	7	6	3	10	5	18	7	6	4	1	-	-	106b
-	-	1	1	3	3	3	1	6	10	4	11	5	2	-	1	-	106c
1	-	-	-	2	1	-	1	-	2	3	4	4	1	-	-	-	106c
1	-	-	-	-	-	1	1	1	2	2	2	4	2	-	-	-	107
12	18	16	35	40	70	85	106	146	141	121	92	26	9	4	1	-	107
16	22	27	30	30	40	60	83	114	159	151	106	37	14	2	-	-	107a
16	15	22	35	40	70	85	106	144	140	121	92	26	9	4	1	-	107a
16	21	26	30	30	40	60	83	114	157	150	105	37	14	2	-	-	107b
1	-	-	-	-	-	-	-	-	2	1	-	-	-	-	-	-	107b
38	45	68	53	116	125	119	136	152	137	127	68	45	11	2	1	1	108
30	35	35	47	47	42	39	59	103	106	117	75	34	17	4	-	-	109
4	4	10	11	18	20	13	26	34	39	46	39	22	10	5	-	-	110
2	4	6	6	3	13	12	16	32	42	40	43	37	9	2	-	-	110
6	3	4	9	11	10	18	13	6	5	3	1	1	1	-	-	-	110
7	3	3	5	2	2	2	2	5	3	2	3	5	-	-	-	-	111
4	2	5	1	4	6	10	6	7	10	24	17	11	8	4	-	-	111
2	1	8	1	1	3	3	8	16	16	22	32	28	19	6	1	-	111
2	-	-	-	1	1	2	-	3	2	3	1	-	-	-	-	-	111a
2	2	5	1	3	5	8	6	4	8	21	16	11	8	4	-	-	111b
2	-	6	2	1	2	3	7	16	14	20	30	27	19	5	1	-	111b
1	1	5	9	13	20	38	32	46	46	35	25	4	2	1	-	-	112
4	4	11	6	11	12	16	17	25	32	19	16	4	1	1	-	-	112
-	-	1	1	-	2	-	1	1	3	2	1	2	-	-	-	-	113
-	1	-	-	-	1	-	1	-	1	-	2	-	1	-	-	-	113
-	4	-	7	15	17	11	14	10	9	5	1	1	-	-	-	-	114
1	5	3	2	5	-	4	6	3	3	2	1	1	-	-	-	-	114
-	-	-	3	3	4	4	1	7	3	2	-	-	-	-	-	-	114a
-	-	-	-	-	-	-	1	1	1	1	1	-	-	-	-	-	114a
-	-	-	1	3	2	-	1	-	-	1	-	-	-	-	-	-	114b
-	-	-	1	-	-	-	-	-	-	-	-	-	-	-	-	-	114b
-	4	-	3	9	11	7	12	3	6	2	1	1	-	-	-	-	114c
1	5	3	1	3	-	4	4	2	3	1	1	1	-	-	-	-	114c
205	213	215	293	398	450	595	536	540	526	455	368	174	47	7	1	3	115
136	113	125	181	234	286	398	331	363	270	231	184	80	22	3	-	3	115
69	100	90	112	164	164	197	205	237	256	224	184	94	25	4	1	-	115
5	12	10	17	10	11	18	19	14	10	10	4	3	2	-	-	-	115
6	8	5	7	9	12	9	9	9	12	7	9	2	1	-	-	-	115
-	2	2	4	4	5	9	14	8	8	8	3	3	2	-	-	-	115a
3	2	2	4	2	8	2	4	6	5	2	7	1	-	-	-	-	115a
3	5	4	7	4	2	4	3	3	-	-	-	-	-	-	-	-	115b
2	3	2	2	1	2	4	3	1	2	2	-	-	1	-	-	-	115b
2	5	4	6	2	4	5	2	3	2	2	1	-	-	-	-	-	115c
1	3	1	1	6	2	3	2	2	5	3	2	1	-	-	-	-	115c
-	-	-	1	-	1	-	-	1	2	-	1	-	-	-	-	-	116
-	-	-	-	2	1	-	1	1	1	1	-	4	-	-	-	-	116

TABLEAU 58—Causes de décès selon le sexe et l'âge, au Canada, 1938—suite

Ages																	Not stat- ed	No. liste int.
25 to 29 years	30 to 34 years	35 to 39 years	40 to 44 years	45 to 49 years	50 to 54 years	55 to 59 years	60 to 64 years	65 to 69 years	70 to 74 years	75 to 79 years	80 to 84 years	85 to 89 years	90 to 94 years	95 to 99 years	100 years and over	Non don- nés		
25 à 29 ans	30 à 34 ans	35 à 39 ans	40 à 44 ans	45 à 49 ans	50 à 54 ans	55 à 59 ans	60 à 64 ans	65 à 69 ans	70 à 74 ans	75 à 79 ans	80 à 84 ans	85 à 89 ans	90 à 94 ans	95 à 99 ans	100 ans et plus			
23	31	44	58	78	84	88	88	61	56	44	17	5	-	-	-	1	117	
-	6	3	9	8	16	8	16	16	16	15	9	3	-	-	1	-	117a	
12	14	27	29	42	44	49	49	33	33	28	7	4	-	-	-	-	117b	
-	4	2	5	4	12	6	12	11	9	10	8	3	-	-	1	-	118	
11	7	17	23	30	40	19	33	28	23	16	10	1	-	-	-	-	119	
-	2	1	4	4	4	2	4	5	7	5	1	-	-	-	-	-	120	
6	4	8	5	14	22	13	13	16	15	18	11	11	1	1	-	-	120a	
4	4	-	8	9	9	10	8	14	16	17	22	11	3	1	-	-	120b	
-	-	-	-	-	-	-	-	-	-	-	-	-	-	-	-	-	121	
11	9	9	11	14	8	7	24	17	20	23	30	19	6	-	-	-	122	
6	11	10	8	8	11	15	15	14	21	27	41	22	8	3	-	-	122a	
2	5	-	4	2	3	4	14	10	17	20	26	18	5	-	-	-	122b	
3	6	6	5	5	7	12	11	10	15	23	40	22	8	3	-	-	123	
9	4	2	7	12	5	3	10	7	3	3	4	1	1	-	-	-	124	
3	5	4	3	3	4	3	4	4	6	4	1	-	-	-	-	-	124a	
67	37	26	37	38	39	51	35	24	17	9	6	1	1	1	-	1	125	
20	22	18	16	21	18	15	24	21	10	8	3	1	1	-	-	-	125a	
12	12	16	27	29	47	52	56	69	64	56	54	29	9	1	-	1	125b	
15	12	19	17	22	25	28	31	41	32	41	33	12	5	-	-	-	126	
1	3	4	12	7	10	29	22	21	22	10	13	7	2	-	-	-	127	
11	9	12	15	17	22	24	25	28	32	15	21	10	4	1	-	1	128	
13	9	17	14	21	15	23	14	25	33	30	15	6	4	-	-	-	129	
1	2	1	4	3	3	9	6	4	12	6	9	2	2	-	-	-	130	
2	1	1	3	3	8	5	5	4	10	7	3	7	-	-	-	-	131	
7	7	8	10	22	22	40	51	36	53	25	17	7	-	-	-	-	132	
6	4	10	8	22	19	15	14	21	20	20	15	4	1	-	-	-	133	
-	-	1	1	3	3	5	5	6	5	1	1	-	-	-	-	-	134	
1	7	3	2	3	2	-	-	-	-	-	1	-	-	-	-	-	135	
4	7	5	9	25	30	35	46	30	28	22	16	7	-	-	-	-	136	
4	7	6	6	17	15	14	21	20	20	20	14	4	1	-	-	-	137	
2	4	2	4	3	2	10	10	12	6	5	5	2	-	-	-	-	138	
1	7	3	3	4	2	9	9	8	9	9	2	5	-	-	-	-	139	
-	1	1	-	1	2	2	1	-	-	-	-	1	-	-	-	-	140	
1	2	1	2	3	1	2	2	-	2	-	-	-	-	-	-	-	141	
2	3	1	4	2	1	8	9	12	6	5	5	1	-	-	-	-	142	
-	5	2	1	4	3	7	11	8	7	9	2	5	-	-	-	-	143	
5	16	8	14	28	20	20	42	43	33	36	18	9	2	-	-	-	144	
2	1	5	6	12	13	15	16	19	16	17	7	6	1	-	-	-	145	
3	4	8	11	16	20	22	21	36	45	32	32	11	3	-	-	-	146	
-	1	2	-	2	2	6	4	-	1	1	-	-	-	-	-	-	147	
-	3	1	2	2	1	3	1	1	4	1	2	-	-	-	-	-	148	
-	1	3	-	2	3	2	1	3	2	3	3	-	-	-	-	-	149	
4	2	4	6	3	-	5	2	3	4	4	-	2	-	-	-	-	150	
121	118	164	258	312	432	585	700	1,012	1,228	1,446	1,188	663	218	49	8	6	151	
54	45	63	122	159	223	359	419	624	762	897	730	497	119	23	7	4	152	
67	73	101	136	153	209	235	281	388	466	549	458	256	99	17	1	1	153	
8	5	4	12	8	6	8	3	7	7	8	5	3	-	-	-	-	154	
7	9	8	4	1	5	8	6	4	6	7	2	2	1	-	-	-	155	
27	28	29	65	102	130	222	228	303	352	383	308	164	45	8	1	3	156	
27	30	46	67	105	129	161	191	250	325	396	311	180	63	11	-	1	157	
12	7	12	20	22	41	44	70	81	105	146	107	64	31	9	2	-	158	
5	9	11	23	14	37	33	44	67	94	102	105	51	31	5	1	-	159	
4	3	8	12	10	15	13	10	28	13	18	11	9	2	-	-	-	160	
5	7	8	6	15	12	11	18	23	23	23	21	14	2	1	-	-	161	
2	2	2	3	6	8	16	18	24	17	11	8	2	-	-	-	-	162	
1	1	5	1	2	1	6	6	4	1	2	2	-	-	-	-	-	163	
-	-	4	2	3	5	7	12	10	20	20	22	15	4	1	-	-	164	
-	2	-	6	1	1	5	5	8	14	10	13	8	2	-	-	-	165	
-	-	-	2	4	1	1	1	4	10	6	5	-	-	-	-	-	166	
-	-	-	-	1	1	-	-	-	-	2	-	-	-	-	-	-	167	
-	-	-	-	2	1	1	3	5	5	6	3	-	-	-	-	-	168	

TABLEAU 58—Causes de décès selon le sexe et l'âge au Canada, 1938—*suite*

Ages															No. listed int.		
25 to 29 years	30 to 34 years	35 to 39 years	40 to 44 years	45 to 49 years	50 to 54 years	55 to 59 years	60 to 64 years	65 to 69 years	70 to 74 years	75 to 79 years	80 to 84 years	85 to 89 years	90 to 94 years	95 to 99 years		100 years and over	Not stated—Non données
25 à 29 ans	30 à 34 ans	35 à 39 ans	40 à 44 ans	45 à 49 ans	50 à 54 ans	55 à 59 ans	60 à 64 ans	65 à 69 ans	70 à 74 ans	75 à 79 ans	80 à 84 ans	85 à 89 ans	90 à 94 ans	95 à 99 ans	100 ans et plus		
-	-	-	1	2	-	-	1	5	1	-	1	-	-	-	-	-	136b
-	-	-	-	1	1	-	-	-	-	2	-	-	-	-	-	-	-
-	-	1	4	4	13	37	73	161	241	304	265	148	36	5	4	1	137
1	-	1	2	-	4	2	1	2	1	2	-	2	1	-	-	-	138
22	16	25	29	25	20	10	18	7	5	7	4	1	-	-	-	-	139
12	8	10	11	4	6	4	4	2	1	-	1	-	-	-	-	-	139a
9	6	13	17	17	14	5	11	5	2	7	3	1	-	-	-	-	139b
-	1	-	1	2	-	1	1	-	-	-	-	-	-	-	-	-	139c
1	1	-	-	-	-	-	-	-	-	-	-	-	-	-	-	-	139d
216	217	223	122	10	1	-	-	-	-	-	-	-	-	-	-	-	-
25	26	18	6	1	-	-	-	-	-	-	-	-	-	-	-	-	140
14	21	11	6	1	-	-	-	-	-	-	-	-	-	-	-	-	140a
11	5	7	-	-	-	-	-	-	-	-	-	-	-	-	-	-	140b
8	9	14	6	2	-	-	-	-	-	-	-	-	-	-	-	-	141
5	8	14	5	2	-	-	-	-	-	-	-	-	-	-	-	-	141a
3	1	-	-	-	-	-	-	-	-	-	-	-	-	-	-	-	141b
11	6	10	6	1	-	-	-	-	-	-	-	-	-	-	-	-	142
3	1	2	-	1	-	-	-	-	-	-	-	-	-	-	-	-	142a
8	5	8	5	-	-	-	-	-	-	-	-	-	-	-	-	-	142b
2	3	1	3	2	-	-	-	-	-	-	-	-	-	-	-	-	143
26	27	34	29	1	-	-	-	-	-	-	-	-	-	-	-	-	144
12	13	9	10	1	-	-	-	-	-	-	-	-	-	-	-	-	144a
14	14	25	19	-	-	-	-	-	-	-	-	-	-	-	-	-	144b
45	48	46	25	1	-	-	-	-	-	-	-	-	-	-	-	-	145
48	42	45	23	1	-	-	-	-	-	-	-	-	-	-	-	-	145a
-	-	-	-	-	-	-	-	-	-	-	-	-	-	-	-	-	145b
33	45	46	25	-	1	-	-	-	-	-	-	-	-	-	-	-	146
14	11	12	3	-	-	-	-	-	-	-	-	-	-	-	-	-	147
29	27	22	11	2	-	-	-	-	-	-	-	-	-	-	-	-	148
9	8	6	5	-	-	-	-	-	-	-	-	-	-	-	-	-	148a
11	15	10	1	-	-	-	-	-	-	-	-	-	-	-	-	-	148b
9	4	6	5	2	-	-	-	-	-	-	-	-	-	-	-	-	148c
25	20	20	12	-	-	-	-	-	-	-	-	-	-	-	-	-	149

TABLE 58—Causes of death by sexe and age, in Canada, 1938—continued

Int. list No.	Causes of death — Causes de décès	Total	Ages								
			Under 1 year	1 year	2 years	3 years	4 years	5 to 9 years	10 to 14 years	15 to 19 years	20 to 24 years
			Moins de 1 an	1 an	2 ans	3 ans	4 ans	5 à 9 ans	10 à 14 ans	15 à 19 ans	20 à 24 ans
CLASS XI—con.—CLASSE XI—fin											
149	(a) Caesarean operation—Opération césarienne. F.	9	-	-	-	-	-	-	-	1	3
	(b) Other surgical operations and instrumental delivery—Autres opérations chirurgicales ou emploi d'instruments. F.	10	-	-	-	-	-	-	-	-	2
	(c) Dystocia—Dystocie. F.	39	-	-	-	-	-	-	-	2	6
	(d) Rupture of uterus in parturition—Rupture de l'utérus (accouchement). F.	8	-	-	-	-	-	-	-	-	1
	(e) Others under this title—Autres maladies sous cette rubrique. F.	30	-	-	-	-	-	-	-	1	5
150	Other or unspecified condition of the puerperal state—Autres maladies fébriles ou conditions non spécifiées de l'état puerpéral. F.	4	-	-	-	-	-	-	-	-	-
	(a) Puerperal diseases of the breast—Maladies puerpérales de la mamelle. F.	-	-	-	-	-	-	-	-	-	-
	(b) Others under this title—Autres maladies sous cette rubrique. F.	4	-	-	-	-	-	-	-	-	-
CLASS XII—DISEASES OF THE Total SKIN AND CELLULAR TISSUE M.—CLASSE XII—MALADIES DE LA PEAU ET DU TISSU CELLULAIRE.		290	65	8	3	3	1	7	10	10	14
		170	27	5	2	1	1	4	6	8	9
		120	38	3	1	2	-	3	4	2	5
151	Carbuncle—Furoncle. M.	53	1	-	-	-	-	-	2	5	4
	F.	21	3	-	-	-	-	-	1	1	1
152	Cellulitis, acute abscess—Phlegmon, abcès chaud. M.	54	6	3	-	1	1	4	4	3	4
	F.	53	19	2	1	-	-	2	2	-	4
153	Other diseases of the skin and annexa and of the cellular tissue—Autres maladies de la peau, de ses annexes et du tissu cellulaire. M.	63	20	2	2	-	-	-	-	-	1
	F.	46	16	1	-	2	-	1	1	1	-
CLASS XIII—DISEASES OF THE Total BONES AND ORGANS OF LOCOMOTION—CLASSE XIII—MALADIES DES OS ET DES ORGANES DE LA LOCOMOTION.		285	9	5	4	4	2	28	37	26	3
		168	6	4	3	2	-	14	27	19	1
		117	3	1	1	2	2	14	10	7	2
154	Osteomyelitis—Ostéomyélite. M.	87	3	2	1	2	-	8	19	12	1
	F.	51	1	1	1	1	2	13	10	2	1
155	Other diseases of the bones (tuberculosis excepted)—Autres maladies des os (excepté tuberculose). M.	31	-	-	2	-	-	2	4	-	-
	F.	36	-	-	-	-	-	1	-	-	-
156	Diseases of the joints and other organs of locomotion—Maladies des articulations et des autres organes de la locomotion. M.	50	9	8	-	-	-	4	4	7	-
	F.	30	8	-	1	-	-	-	-	5	1
	(a) Of the joints (tuberculosis and rheumatism excepted)—Articulations (excepté tuberculose et rhumatisme). M.	26	1	1	-	-	-	3	2	1	-
	F.	18	1	-	1	-	-	-	-	4	1
	(b) Of other organs of locomotion—Autres organes de la locomotion. M.	24	2	1	-	-	-	1	2	6	-
	F.	12	1	-	-	-	-	-	-	1	-
CLASS XIV—CONGENITAL MALFORMATIONS—CLASSE XIV—VICES DE CONFORMATION CONGÉNITAUX.		1,445	1,298	50	15	11	9	18	18	7	10
		747	679	26	5	5	5	9	10	2	4
		698	619	24	10	6	4	9	8	5	6
157	Congenital malformations (stillbirths excluded)—Vices de conformation congénitale (mort-nés non compris). F.	747	679	26	5	5	5	9	10	2	4
	F.	698	619	24	10	6	4	9	8	5	6
	(a) Congenital hydrocephalus—Hydrocéphalie congénitale. M.	71	52	7	2	4	1	2	2	-	1
	F.	32	63	7	1	1	-	5	1	2	1
	(b) Spina bifida and meningocele—Spina bifida et méningocèle. M.	131	122	5	2	-	-	1	1	-	1
	F.	152	144	4	-	-	-	-	2	2	-
	(c) Congenital malformations of the heart—Malformations congénitales du cœur. M.	324	295	10	-	1	2	6	7	1	1
	F.	288	253	7	7	4	4	3	2	-	4
	(d) Monstrosities—Monstruosités. M.	9	9	-	-	-	-	-	-	-	-
	F.	20	20	-	-	-	-	-	-	-	-
	(e) Others under this title—Autres maladies sous cette rubrique. M.	212	201	4	1	-	2	1	-	1	1
	F.	156	139	6	2	1	-	1	3	1	1

TABLE 58—Causes of death by sex and age, in Canada, 1938—continued

Int. list No.	Causes of death — Causes de décès	Total	Ages									
			Under 1 year	1 year	2 years	3 years	4 years	5 to 9 years	10 to 14 years	15 to 19 years	20 to 24 years	
			Moins de 1 an	1 an	2 ans	3 ans	4 ans	5 à 9 ans	10 à 14 ans	15 à 19 ans	20 à 24 ans	
CLASS XVII—con.—CLASSE XVII—fin												
171	Suicide by other means—Autres suicides. M.	2	-	-	-	-	-	-	-	-	-	-
	F.	6	-	-	-	-	-	-	-	-	-	-
173-175	Homicides..... M.	83	14	2	-	-	-	1	1	2	-	7
	F.	44	9	1	-	-	1	1	2	1	2	6
173	Homicide by firearms—Homicide au moyen d'armes à feu. F.	29	-	-	-	-	-	-	-	-	-	4
	F.	7	-	-	-	-	-	-	-	1	-	2
174	Homicide by cutting or piercing instruments—Homicide par instruments tranchants ou piquants. M.	5	-	-	-	-	-	-	-	1	-	-
	F.	6	-	-	-	-	-	1	2	-	-	-
175	Homicide by other means—Autres homicides. M.	52	14	2	-	-	-	1	1	1	-	3
	F.	31	9	1	-	-	1	-	-	-	2	4
176-198	Other violent deaths—Autres morts violentes. M.	4,463	108	99	83	74	69	297	233	242	242	342
	F.	1,652	60	36	56	45	35	113	53	56	56	54
176	Attack by venomous animals—Attaques d'animaux venimeux. M.	1	1	-	-	-	-	-	-	-	-	-
	F.	2	-	1	1	-	-	-	-	-	-	-
177	Food poisoning—Empoisonnements par aliments. M.	8	-	1	1	-	-	-	1	-	1	-
	F.	8	-	-	-	3	-	1	1	-	-	-
178	Accidental absorption of toxic gases—Absorption accidentelle de gaz toxiques. M.	73	-	1	-	-	-	-	3	2	2	1
	F.	17	1	-	-	-	-	1	1	-	1	-
179	Other acute accidental poisonings (except by gas)—Autres empoisonnements accidentels aigus (excepté par gaz) M.	78	2	10	11	3	2	2	-	-	-	1
	F.	26	-	4	3	-	1	3	1	-	-	-
180	Conflagration—Suites d'incendie. M.	152	6	2	2	4	4	17	25	21	5	5
	F.	72	3	3	7	4	3	8	6	5	4	4
181	Accidental burns (conflagration excepted)—Brûlures accidentelles (autres que par l'incendie). M.	159	7	30	22	17	4	7	3	5	6	6
	F.	143	7	10	15	21	7	10	3	3	4	4
182	Accidental mechanical suffocation—Suffocation mécanique accidentelle. M.	118	72	4	1	1	-	4	2	3	2	2
	F.	38	33	2	2	-	1	-	-	-	-	-
183	Accidental drowning—Submersion accidentelle. M.	831	2	18	24	15	11	71	95	124	100	11
	F.	119	1	6	6	5	4	18	12	13	11	11
184	Accidental injury by firearms—Traumatisme accidentel par armes à feu. M.	108	-	1	-	1	-	4	12	28	11	11
	F.	11	-	-	1	-	-	2	2	1	1	1
185	Accidental injury by cutting or piercing instruments—Traumatisme accidentel par instruments tranchants ou piquants. M.	48	-	-	1	-	-	2	3	4	3	4
	F.	5	-	-	-	-	-	1	1	-	-	-
186	Accidental injury by fall, crushing or landslide—Traumatisme accidentel par chute, écrasement ou éboulement. M.	2,404	2	20	17	29	36	82	73	120	181	181
	F.	1,084	4	9	20	12	17	66	22	30	31	31
187	Cataclysm—Cataclysme. M.	4	-	-	-	-	-	1	-	-	-	-
	F.	8	1	-	1	-	1	-	1	2	-	-
188	Injuries by animals—Violences par les animaux. M.	93	1	-	2	-	1	4	4	9	2	2
	F.	9	-	1	-	-	-	1	2	-	-	-
189	Hunger or thirst—Faim ou soif. M.	8	3	1	-	-	-	-	1	-	-	-
	F.	8	6	-	-	-	-	-	-	-	-	-
190	Excessive cold—Froid excessif. M.	48	3	-	-	-	-	1	-	2	3	3
	F.	4	-	-	-	-	-	-	-	-	-	-
191	Excessive heat—Chaleur excessive. M.	45	4	2	1	1	-	-	-	1	1	1
	F.	25	1	-	-	-	-	-	-	-	-	-
192	Lightning—Foudre. M.	18	-	-	-	-	-	1	-	3	1	1
	F.	4	-	-	-	-	-	-	1	-	-	-
193	Accidents due to electric currents—Accidents dus à des courants électriques. M.	44	-	-	-	-	-	1	4	6	6	6
	F.	2	-	-	-	-	-	-	-	-	-	-
194	Other accidents—Autres accidents. M.	185	5	9	1	8	-	4	8	13	14	14
	F.	68	8	-	-	-	-	8	1	-	1	1
	(a) Foreign body—Corps étrangers. M.	22	3	7	1	1	-	2	-	-	1	1
	F.	4	3	-	-	-	-	1	-	-	-	-
	(b) Others under this title—Autres sous cette rubrique. M.	163	2	2	-	2	-	2	8	13	13	13
	F.	64	-	-	-	-	-	1	1	-	1	1
195	Violent deaths of which the nature (accident, suicide, homicide) is unknown—Mort violente dont la nature (accident, suicide, homicide) est inconnue. M.	36	-	-	-	-	-	1	-	3	3	3
	F.	12	-	-	-	-	-	-	-	1	1	1
198	Capital punishment—Exécution capitale. M.	7	-	-	-	-	-	-	-	-	-	1
	F.	-	-	-	-	-	-	-	-	-	-	-
CLASS XVIII—ILL-DEFINED CAUSES OF DEATH—CLASSE XVIII—CAUSES MAL DEFINIES. F.		612	151	36	18	7	4	11	14	7	8	8
	Total	372	84	15	14	4	2	9	4	2	5	5
	F.	240	67	23	4	3	2	2	10	5	3	3
199	Sudden death—Mort subite. M.	195	8	3	-	-	-	1	2	1	2	2
	F.	87	7	1	-	-	-	-	3	1	1	1

TABLEAU 58—Causes de décès selon le sexe et l'âge, au Canada, 1938—*suite*

Ages															Not stated Non donnés	No. liste int.	
25 to 29 years 25 à 29 ans	30 to 34 years 30 à 34 ans	35 to 39 years 35 à 39 ans	40 to 44 years 40 à 44 ans	45 to 49 years 45 à 49 ans	50 to 54 years 50 à 54 ans	55 to 59 years 55 à 59 ans	60 to 64 years 60 à 64 ans	65 to 69 years 65 à 69 ans	70 to 74 years 70 à 74 ans	75 to 79 years 75 à 79 ans	80 to 84 years 80 à 84 ans	85 to 89 years 85 à 89 ans	90 to 94 years 90 à 94 ans	95 to 99 years 95 à 99 ans			100 years and over 100 ans et plus
-	-	1	-	1	-	-	-	-	-	-	-	-	-	-	-	-	171
4	8	5	11	9	2	1	5	3	3	-	-	-	-	-	-	1	172-
4	6	1	2	2	2	-	1	1	1	1	1	-	-	-	-	1	175
4	2	2	4	4	1	1	1	1	-	-	1	-	-	-	-	-	173
1	1	-	-	-	1	-	-	-	-	-	-	-	-	-	-	-	174
-	2	-	1	1	-	-	-	-	1	-	-	-	-	-	-	-	175
-	1	1	1	-	-	-	-	-	-	-	-	-	-	-	-	-	176
3	4	3	6	4	2	2	4	2	2	-	-	-	-	-	-	1	177
5	5	-	1	2	1	-	1	-	-	1	-	-	-	-	-	-	178
332	292	253	239	263	261	271	229	199	177	147	122	71	39	3	4	16	176-
46	45	24	45	45	50	58	67	93	119	182	179	123	55	11	1	1	198
-	-	-	-	-	-	-	-	-	-	-	-	-	-	-	-	-	179
1	1	-	1	-	1	-	-	1	-	-	-	1	-	-	-	-	177
6	7	7	8	11	5	5	6	4	2	1	-	2	-	-	-	-	178
1	3	-	2	1	3	-	-	2	-	1	-	-	-	-	-	-	178
2	4	1	7	13	3	7	5	2	2	-	1	-	-	-	-	-	179
2	2	3	2	3	-	-	-	-	2	-	-	-	-	-	-	-	179
11	7	4	3	2	7	5	9	4	3	8	2	1	-	-	-	-	180
4	6	1	1	2	1	1	2	4	3	2	2	2	-	-	-	-	180
3	10	5	3	3	2	10	3	1	6	2	3	7	-	-	-	-	181
5	7	3	4	-	6	5	6	5	9	10	4	1	-	-	-	-	181
6	6	2	1	4	1	2	2	4	1	-	-	-	-	-	-	-	182
83	46	52	43	41	23	32	14	15	10	4	2	-	-	-	-	6	183
6	2	7	5	5	5	2	5	2	1	1	1	-	-	-	-	-	183
10	12	7	4	6	2	5	2	-	2	2	-	-	-	-	-	1	184
-	1	2	1	2	1	-	-	-	-	-	-	-	-	-	-	-	184
4	2	3	1	2	5	3	3	5	-	3	-	-	-	-	-	-	185
-	1	1	1	-	-	1	-	1	-	-	-	-	-	-	-	-	185
187	167	162	123	153	183	176	147	134	122	103	100	49	26	3	4	5	186
20	20	13	25	32	32	46	51	69	94	143	153	111	49	8	1	-	186
-	-	-	-	1	1	-	-	-	1	-	-	-	-	-	-	-	187
-	1	-	1	-	-	-	-	-	-	-	-	-	-	-	-	-	187
3	2	4	6	4	5	11	8	9	5	7	3	2	1	-	-	-	188
-	-	-	-	-	-	-	-	1	1	-	-	-	-	-	-	-	188
-	1	-	-	1	-	-	-	-	-	-	1	-	-	-	-	-	189
-	1	-	-	-	-	-	-	-	-	-	-	-	-	-	-	-	189
3	1	2	3	4	4	4	4	1	8	3	2	2	-	-	-	-	190
-	1	1	-	-	-	-	-	-	-	2	1	-	-	-	-	-	190
3	2	2	2	-	1	1	2	5	4	5	4	4	-	-	-	-	191
1	-	2	1	-	-	1	1	2	2	7	2	1	2	2	-	-	191
-	4	2	1	1	1	1	1	3	-	7	2	-	-	-	-	-	192
3	7	4	3	2	3	1	2	-	2	-	-	-	-	-	-	-	192
1	1	-	-	-	-	-	-	-	-	-	-	-	-	-	-	-	193
9	15	19	14	8	11	6	11	10	8	8	6	5	2	-	-	1	194
-	-	-	1	-	1	1	1	6	8	16	16	7	4	1	-	-	194
-	-	1	2	-	-	1	1	2	-	-	-	-	-	-	-	-	194a
-	-	-	-	-	-	-	-	-	-	-	-	-	-	-	-	-	194a
9	13	18	12	8	11	4	10	8	8	8	6	3	2	-	-	1	194b
-	-	-	1	1	1	1	1	6	8	15	16	7	4	1	-	-	194b
-	3	2	5	6	3	3	1	1	1	1	-	-	-	-	-	3	195
1	1	-	-	1	1	2	-	1	-	-	1	1	-	-	-	1	195
-	-	-	-	-	-	-	-	-	-	-	-	-	-	-	-	-	196
-	2	2	1	1	-	-	-	-	-	-	-	-	-	-	-	-	198
-	-	-	-	-	-	-	-	-	-	-	-	-	-	-	-	-	198
2	7	15	14	20	23	40	41	65	43	34	30	9	7	2	-	2	199
2	5	14	8	12	17	25	27	38	33	22	19	7	2	-	-	2	199
-	2	1	6	8	6	15	14	27	10	12	11	2	5	2	-	-	199
2	2	10	7	10	11	14	17	24	33	20	19	5	2	-	-	2	199
-	-	-	3	5	2	10	5	12	9	11	8	2	5	2	-	-	199

TABLE 58—Causes of death by sex and age, in Canada, 1938—concluded

Int. list No.	Causes of death — Causes de décès	Total	Ages								
			Un- der 1 year — Moins de 1 an	1 year — 1 an	2 years — 2 ans	3 years — 3 ans	4 years — 4 ans	5 to 9 years — 5 à 9 ans	10 to 14 years — 10 à 14 ans	15 to 19 years — 15 à 19 ans	20 to 24 years — 20 à 24 ans
CLASS XVIII—con.—CLASSE XVIII—fin											
200	Cause of death not specified or ill-defined— M. Cause de décès non spécifiée ou mal F. définie.	177 153	78 60	12 22	14 4	4 3	2 2	8 2	2 7	1 4	3 2

SPECIAL CLASSES OF ACCIDENTAL DEATHS

(Included also under the numbers of the International List above)

A	Accidents in mines and quarries—Accidents M. dans les mines et carrières. F.	193 —	— —	— —	— —	— —	— —	— —	2 —	6 —	14 —
B	Accidents caused by machines—Accidents M. causées par des machines. F.	158 8	— —	1 —	1 3	— —	— —	1 2	2 1	6 —	23 —
C	Railway accidents—Accidents par chemins M. de fer. F.	180 17	— —	1 1	1 —	2 —	— —	1 2	2 1	8 1	14 3
D	Street-car accidents—Accidents par tram- M. ways. F.	20 9	— —	— —	— —	1 1	— —	2 —	— —	1 —	— —
E	Automobile and motorcycle accidents— M. Accidents par automobiles et motocy- F. clettes.	1,156 389	2 1	10 5	13 12	18 9	28 13	61 55	52 15	76 24	106 28
F	Other land transportation—Autres trans- M. ports par terre. F.	114 20	— 1	1 —	— —	3 2	7 2	6 5	11 1	6 2	1 —
G	Water transportation—Transports par eau. M. F.	206 11	— —	— —	1 —	— —	— —	13 2	19 1	23 2	22 1
H	Air transportation—Transports aériens. . . M. F.	22 1	— —	— —	— —	— —	— —	— —	1 —	1 —	— 4

TABLE 59—Causes of death (Intermediate List) by sex and age, in each province, 1938⁽¹⁾

PRINCE EDWARD ISLAND

Int. list No.	Causes of death — Causes de décès	Total	Ages									
			Un- der 1 year	1 year	2 years	3 years	4 years	5 to 9 years	10 to 14 years	15 to 19 years	20 to 24 years	
			Moins de 1 an	1 an	2 ans	3 ans	4 ans	5 à 9 ans	10 à 14 ans	15 à 19 ans	20 à 24 ans	
DEATHS—ALL CAUSES—DECES— Total		1,030	114	17	2	5	2	16	8	14	24	
TOUTES CAUSES. M.		551	75	10	1	1	2	10	6	7	12	
F.		479	39	7	1	4	-	6	2	7	12	
CLASS I—INFECTIOUS AND PARASITIC DISEASES—CLASSE I—MALADIES INFECTIEUSES ET PARASITAIRES. Total		108	5	4	1	2	-	4	4	6	11	
M.		46	2	3	-	-	-	3	2	4	3	
F.		62	3	1	1	2	-	1	2	2	8	
1	Typhoid and paratyphoid fever—Fièvre typhoïde et paratyphoïde. M.	1	-	-	-	-	-	-	1	-	-	
4	Measles—Rougeole. M.	1	-	-	-	-	-	-	-	-	-	
8	Influenza—Grippe. M.	6	-	1	-	1	-	-	-	-	-	
9	Dysentery—Dysenterie. M.	8	1	-	-	-	-	-	2	-	1	
11	Tuberculosis of the respiratory system—Tuberculose de l'appareil respiratoire. M.	28	1	-	-	-	-	-	-	4	2	
12	Other forms of tuberculosis—Toutes autres tuberculoses. M.	4	-	-	-	-	-	1	1	2	7	
13	Syphilis. M.	5	-	1	-	1	-	1	-	-	-	
14	Purulent infection, septicaemia (non-purulent)—Infection purulente, septicémie (non purulente). M.	1	-	1	-	-	-	-	-	-	-	
17	Other infectious and parasitic diseases—Autres maladies infectieuses et parasitaires. M.	3	-	1	-	-	-	2	-	-	-	
CLASS II—CANCER AND OTHER TUMOURS—CLASSE II—CANCER M. ET AUTRES TUMEURS. Total		143	-	-	-	-	-	-	-	-	-	
18	Cancer and other malignant tumours—Cancer et autres tumeurs malignes. M.	65	-	-	-	-	-	-	-	-	-	
19	Tumours, non-malignant, or of which the nature is not specified—Tumeurs non malignes ou dont le caractère malin n'est pas spécifié. M.	73	-	-	-	-	-	-	-	-	-	
CLASS III—RHEUMATIC DISEASES, DISEASES OF NUTRITION AND OF ENDOCRINE GLANDS, AND OTHER GENERAL DISEASES—CLASSE III—MALADIES RHUMATISMALES, MALADIES DE LA NUTRITION, DES GLANDES ENDOCRINES ET AUTRES MALADIES GENERALES. Total		23	2	-	-	-	-	-	-	2	-	
20	Acute rheumatic fever—Rhumatisme articulaire aigu fébrile. M.	1	-	-	-	-	-	-	-	1	-	
21	Chronic rheumatism and gout—Rhumatisme chronique et goutte. M.	1	-	-	-	-	-	-	-	-	-	
22	Diabetes mellitus—Diabète sucré. M.	8	-	-	-	-	-	-	-	-	-	
23	Nutritional diseases—Avitaminoses. M.	6	-	-	-	-	-	-	-	-	-	
24	Diseases of the thyroid and parathyroid glands—Maladies de la glande thyroïde et des glandes parathyroïdes. M.	2	1	-	-	-	-	-	-	1	-	
25	Other general diseases—Autres maladies générales. M.	2	1	-	-	-	-	-	-	-	-	

(1) See Appendix III for relation between Intermediate and Detailed International Lists.

TABLEAU 59—Causes de décès (Liste intermédiaire) selon le sexe et l'âge, dans chaque province, 1938⁽¹⁾

ILE DU PRINCE-EDOUARD

Ages																No. liste int.	
25 to 29 years	30 to 34 years	35 to 39 years	40 to 44 years	45 to 49 years	50 to 54 years	55 to 59 years	60 to 64 years	65 to 69 years	70 to 74 years	75 to 79 years	80 to 84 years	85 to 89 years	90 to 94 years	95 to 99 years	100 years and over		Not stated
25 à 29 ans	30 à 34 ans	35 à 39 ans	40 à 44 ans	45 à 49 ans	50 à 54 ans	55 à 59 ans	60 à 64 ans	65 à 69 ans	70 à 74 ans	75 à 79 ans	80 à 84 ans	85 à 89 ans	90 à 94 ans	95 à 99 ans	100 ans et plus		Non données
19	20	14	23	27	29	47	58	92	104	133	122	90	35	11	4	-	
10	8	5	12	13	16	28	29	48	54	74	66	42	15	5	2	-	
9	12	9	11	14	13	19	29	44	50	59	50	48	20	6	2	-	
10	10	6	11	3	4	5	9	1	3	5	3	-	1	-	-	-	
4	4	2	5	-	2	3	3	1	5	4	-	-	-	-	-	-	
6	6	3	6	3	2	3	6	-	3	1	3	-	1	-	-	-	
-	-	-	-	-	-	-	-	-	-	-	-	-	-	-	-	1	
-	-	-	-	-	-	-	-	-	-	-	-	-	-	-	-	4	
-	1	-	-	-	1	1	1	-	-	1	-	-	-	-	-	8	
-	-	-	1	-	-	-	-	-	-	-	2	-	1	-	-	9	
4	1	3	4	-	1	2	2	1	-	3	-	-	-	-	-	11	
5	6	3	5	3	2	2	5	-	3	-	-	-	-	-	-	12	
1	1	-	-	-	-	-	-	-	-	1	-	-	-	-	-	13	
-	1	-	1	-	-	-	-	-	-	-	-	-	-	-	-	14	
-	-	-	-	-	-	-	-	-	-	-	-	-	-	-	-	17	
-	-	-	-	-	-	-	1	-	-	-	-	-	-	-	-	-	
1	2	-	3	6	7	11	16	23	24	27	16	5	1	-	1	-	
1	2	-	2	6	3	5	7	15	11	12	8	3	-	-	-	-	
-	-	-	-	-	3	5	9	8	13	15	8	2	1	-	1	-	
1	2	-	1	6	3	7	7	15	11	12	8	3	-	-	-	18	
-	-	-	2	6	3	6	2	8	13	14	7	2	1	-	1	-	
-	-	-	-	-	1	-	-	-	-	1	1	-	-	-	-	19	
1	1	1	-	2	1	2	1	5	1	4	-	-	-	-	-	-	
1	1	-	-	2	1	1	1	1	1	2	-	-	-	-	-	-	
-	-	1	-	-	1	1	1	4	-	1	-	-	-	-	-	-	
-	-	-	-	-	-	-	-	-	-	-	-	-	-	-	-	-	
-	-	-	-	-	1	-	-	1	-	-	-	-	-	-	-	20	
-	-	-	-	-	-	-	-	-	-	1	-	-	-	-	-	21	
1	1	-	-	1	-	1	1	1	1	2	-	-	-	-	-	22	
-	-	-	-	-	-	-	1	3	-	1	-	-	-	-	-	23	
-	-	-	-	-	-	-	-	-	-	-	-	-	-	-	-	24	
-	-	1	-	-	-	-	-	-	-	-	-	-	-	-	-	-	
-	-	-	-	1	-	-	-	-	-	-	-	-	-	-	-	25	

(1) Voir appendice III pour relation entre les listes internationales intermédiaire et détaillée.

TABLE 59—Causes of death (Intermediate List) by sex and age, in each province, 1938⁽¹⁾—continued

PRINCE EDWARD ISLAND—continued

Int. list No.	Causes of death — Causes de décès	Total	Ages									
			Under 1 year	1 year	2 years	3 years	4 years	5 to 9 years	10 to 14 years	15 to 19 years	20 to 24 years	
			Moins de 1 an	1 an	2 ans	3 ans	4 ans	5 à 9 ans	10 à 14 ans	15 à 19 ans	20 à 24 ans	
	CLASS IV—DISEASES OF THE Total BLOOD AND BLOOD-FORMING M. ORGANS—CLASSE IV—MALADIES DU SANG ET DES ORGANES HEMATOPOIETIQUES.	14	-	2	-	-	-	-	-	1	-	1
		8	-	-	-	-	-	-	-	1	-	1
		6	-	2	-	-	-	-	-	-	-	-
26	Anaemia—Anémie..... M.	2	-	-	-	-	-	-	-	-	-	-
	F.	4	-	1	-	-	-	-	-	-	-	-
27	Leukaemias, aleukaemias and other diseases of the blood and blood-forming organs—Leucémies, aleucémies et autres maladies du sang et des organes hématopoiétiques.	6	-	-	-	-	-	-	-	1	-	1
	F.	2	-	1	-	-	-	-	-	-	-	-
	CLASS VI—DISEASES OF THE Total NERVOUS SYSTEM AND OF M. THE ORGANS OF SPECIAL SENSE—CLASSE VI—MALADIES DU SYSTEME NERVEUX ET DES ORGANES DES SENS.	50	4	1	-	1	-	-	-	-	-	1
		26	4	1	-	-	-	-	-	-	-	-
		24	-	-	-	1	-	-	-	-	-	1
30	Simple meningitis—Meningite simple..... M.	2	1	1	-	-	-	-	-	-	-	-
	F.	1	-	-	-	1	-	-	-	-	-	-
32	Cerebral haemorrhage, cerebral embolism and thrombosis—Hémorragie cérébrale, F. embolie et thrombose cérébrales.	9	-	-	-	-	-	-	-	-	-	-
	F.	19	-	-	-	-	-	-	-	-	-	-
33	General paralysis of the insane—Paralysie M. générale des aliénés.	1	-	-	-	-	-	-	-	-	-	-
	F.	-	-	-	-	-	-	-	-	-	-	-
34	Dementia praecox and other psychoses—M. Démence précoce et autres psychoses.	5	-	-	-	-	-	-	-	-	-	-
	F.	-	-	-	-	-	-	-	-	-	-	-
35	Epilepsy—Epilepsie..... M.	1	-	-	-	-	-	-	-	-	-	-
	F.	-	-	-	-	-	-	-	-	-	-	-
36	Other diseases of the nervous system—M. Autres maladies du système nerveux.	8	3	-	-	-	-	-	-	-	-	1
	F.	4	-	-	-	-	-	-	-	-	-	-
	CLASS VII—DISEASES OF THE Total CIRCULATORY SYSTEM—CLASSE VII—MALADIES DE L'APPAREIL CIRCULATOIRE.	243	-	-	-	-	-	-	-	-	-	2
		131	-	-	-	-	-	-	-	-	-	1
		112	-	-	-	-	-	-	-	-	-	1
40	Chronic endocarditis, valvular diseases—M. Endocardite chronique, affections valvulaires.	13	-	-	-	-	-	-	-	-	-	-
	F.	17	-	-	-	-	-	-	-	-	-	-
41	Diseases of the myocardium—Maladies du M. myocarde.	36	-	-	-	-	-	-	-	-	-	1
	F.	32	-	-	-	-	-	-	-	-	-	-
42	Diseases of the coronary arteries and angina pectoris—Maladies des artères coronaires et angine de poitrine.	20	-	-	-	-	-	-	-	-	-	-
	F.	10	-	-	-	-	-	-	-	-	-	-
43	Other diseases of the heart—Autres maladies du cœur.	6	-	-	-	-	-	-	-	-	-	1
	F.	9	-	-	-	-	-	-	-	-	-	-
44	Aneurysm (except of the heart)—Anévrisme (excepté anévrisme du cœur).	1	-	-	-	-	-	-	-	-	-	-
	F.	-	-	-	-	-	-	-	-	-	-	-
45	Arteriosclerosis and gangrene—Artériosclérose et gangrène.	50	-	-	-	-	-	-	-	-	-	-
	F.	34	-	-	-	-	-	-	-	-	-	-
46	Other diseases of the circulatory system—M. Autres maladies de l'appareil circulatoire.	5	-	-	-	-	-	-	-	-	-	-
	F.	10	-	-	-	-	-	-	-	-	-	-
	CLASS VIII—DISEASES OF THE Total RESPIRATORY SYSTEM—CLASSE VIII—MALADIES DE L'APPAREIL RESPIRATOIRE.	123	27	6	-	-	-	2	1	-	-	3
		66	20	5	-	-	-	-	1	-	-	2
		57	7	1	-	-	-	2	-	-	-	1
47	Bronchitis—Bronchite..... M.	1	1	-	-	-	-	-	-	-	-	-
	F.	3	-	-	-	-	-	-	-	-	-	-
48	Pneumonia—Pneumonies..... M.	58	17	4	-	-	-	-	1	-	-	1
	F.	45	7	1	-	-	-	-	-	-	-	-
49	Pleurisy—Pleurésie..... M.	-	-	-	-	-	-	-	-	-	-	-
	F.	4	-	-	-	-	-	-	-	-	-	1
50	Other diseases of the respiratory system (tuberculosis excepted)—Autres maladies de l'appareil respiratoire (excepté tuberculose).	7	2	1	-	-	-	-	-	-	-	-
	F.	5	-	-	-	-	-	-	-	-	-	-

(1) See Appendix III for relation between Intermediate and Detailed International Lists.

TABLE 59—Causes of death (Intermediate List) by sex and age, in each province, 1938⁽¹⁾—continued

PRINCE EDWARD ISLAND—continued

Int. list No.	Causes of death — Causes de décès	Total	Ages									
			Under 1 year	1 year	2 years	3 years	4 years	5 to 9 years	10 to 14 years	15 to 19 years	20 to 24 years	
			Moins de 1 an	1 an	2 ans	3 ans	4 ans	5 à 9 ans	10 à 14 ans	15 à 19 ans	20 à 24 ans	
CLASS IX—DISEASES OF THE Total DIGESTIVE SYSTEM—CLASSE IX M.—MALADIES DE L'APPAREIL DIGESTIF.		51	10	3	1	1	2	4	—	4	1	
		34	7	1	1	1	2	3	—	2	1	
		17	3	1	—	—	—	1	—	2	—	
51	Ulcer of the stomach or duodenum—Ulcère M. de l'estomac ou du duodénum. F.	3	—	—	—	—	—	—	—	—	—	
52	Diarrhoea and enteritis (under 2 years of age)—Diarrhée et entérite (au-dessous de 2 ans). F.	7	7	—	—	—	—	—	—	—	—	
		4	3	1	—	—	—	—	—	—	—	
53	Diarrhoea and enteritis (2 years and over)—Diarrhée et entérite (2 ans et plus). M. F.	4	—	—	1	—	—	2	—	—	—	
54	Appendicitis—Appendicite. M. F.	9	—	1	—	1	2	—	—	2	1	
55	Hernia, intestinal obstruction—Hernie, obstruction intestinale. M. F.	4	—	—	—	—	—	1	—	1	—	
57	Other diseases of the liver and biliary passages, including biliary calculi—Autres maladies du foie et des voies biliaires, y compris calculs biliaires. M. F.	2	—	—	—	—	—	1	—	—	—	
58	Other diseases of the digestive system—Autres maladies de l'appareil digestif. M. F.	4	—	—	—	—	—	—	—	1	—	
		3	—	—	—	—	—	—	—	—	—	
CLASS X — DISEASES OF THE Total GENITO-URINARY SYSTEM — M. CLASSE X — MALADIES DE L'APPAREIL URINAIRE ET DE L'APPAREIL GENITAL.		97	2	—	—	—	—	—	1	—	1	
		62	2	—	—	—	—	—	1	—	1	
		35	—	—	—	—	—	—	—	—	—	
59	Nephritis—Néphrites. M. F.	49	2	—	—	—	—	—	1	—	1	
60	Other diseases of the kidneys and ureters—Autres maladies des reins et des urètres. M. F.	1	—	—	—	—	—	—	—	—	—	
61	Calculi of the urinary passages—Calculs des voies urinaires. M. F.	1	—	—	—	—	—	—	—	—	—	
64	Diseases of the prostate—Maladies de la prostate. M. F.	11	—	—	—	—	—	—	—	—	—	
65	Diseases of the genital organs, not specified as venereal—Maladies des organes génitaux, non désignées comme vénériennes. M. F.	1	—	—	—	—	—	—	—	—	—	
		—	—	—	—	—	—	—	—	—	—	
CLASS XI—DISEASES OF PREGNANCY, CHILD BIRTH AND THE PUERPERAL STATE—CLASSE XI —MALADIES DE LA GROSSESSE ACCOUCHEMENT, ETAT PUERPERAL.		5	—	—	—	—	—	—	—	—	—	
66	Accidents of pregnancy—Accidents de la grossesse. F.	1	—	—	—	—	—	—	—	—	—	
68	Puerperal septicaemia—Septicémie et infections puerpérales. F.	1	—	—	—	—	—	—	—	—	—	
69	Toxaemias of pregnancy; albuminuria, eclampsia, etc.—Toxémies de la grossesse; albuminurie, éclampsie, etc. F.	3	—	—	—	—	—	—	—	—	—	
CLASS XII—DISEASES OF THE Total SKIN AND CELLULAR TISSUE M.—CLASSE XII—MALADIES DE LA PEAU ET DU TISSU CELLULAIRE.		4	—	—	—	—	—	—	—	—	1	
		3	—	—	—	—	—	—	—	—	1	
		1	—	—	—	—	—	—	—	—	—	
71	Diseases of the skin and cellular tissue—Maladies de la peau et du tissu cellulaire. M. F.	3	—	—	—	—	—	—	—	—	1	
		1	—	—	—	—	—	—	—	—	—	

(1) See Appendix III for relation between Intermediate and Detailed International Lists.

TABLE 59—Causes of death (Intermediate List) by sex and age, in each province, 1938⁽¹⁾—*continued*

PRINCE EDWARD ISLAND—concluded

Int. list No.	Cause of death — Causes de décès	Total	Ages									
			Un- der 1 year	1 year	2 years	3 years	4 years	5 to 9 years	10 to 14 years	15 to 19 years	20 to 24 years	
			Moins de 1 an	1 an	2 ans	3 ans	4 ans	5 à 9 ans	10 à 14 ans	15 à 19 ans	20 à 24 ans	
	CLASS XIII—DISEASES OF THE BONES AND ORGANS OF LOCOMOTION — CLASSE XIII — MALADIES DES OS ET DES ORGANES DE LA LOCOMOTION	Total	4	-	-	-	-	-	-	1	-	-
		M.	3	-	-	-	-	-	-	1	-	-
		F.	1	-	-	-	-	-	-	-	-	-
72	Diseases of the bones and organs of locomotion (tuberculosis and rheumatism F. excepted)—Maladies des os et des organes de la locomotion (excepté tuberculose et rhumatisme).		3	-	-	-	-	-	-	1	-	-
			1	-	-	-	-	-	-	-	-	-
	CLASS XIV—CONGENITAL MALFORMATIONS — CLASSE XIV — VICES DE CONFORMATION CONGENITAUX.	Total	8	8	-	-	-	-	-	-	-	-
		M.	4	4	-	-	-	-	-	-	-	-
		F.	4	4	-	-	-	-	-	-	-	-
73	Congenital malformations (stillbirths not included)—Vices de conformation congénitaux (mort-nés non compris).		4	4	-	-	-	-	-	-	-	-
			4	4	-	-	-	-	-	-	-	-
	CLASS XV—DISEASES OF EARLY INFANCY—CLASSE XV—MALADIES DU PREMIER AGE.	Total	44	44	-	-	-	-	-	-	-	-
		M.	36	36	-	-	-	-	-	-	-	-
		F.	14	14	-	-	-	-	-	-	-	-
74	Congenital debility—Débilité congénitale.	M.	2	2	-	-	-	-	-	-	-	-
		F.	4	4	-	-	-	-	-	-	-	-
75	Premature birth (stillbirths not included)—Naissance prématurée (mort-nés non compris).	M.	14	14	-	-	-	-	-	-	-	-
		F.	3	3	-	-	-	-	-	-	-	-
76	Injury at birth (stillbirths not included)—Conséquences de l'accouchement (mort-nés non compris).	M.	2	2	-	-	-	-	-	-	-	-
		F.	2	2	-	-	-	-	-	-	-	-
77	Other diseases peculiar to early infancy—Autres maladies spéciales au premier âge.	M.	12	12	-	-	-	-	-	-	-	-
		F.	5	5	-	-	-	-	-	-	-	-
	CLASS XVI—SENILITY—CLASSE XVI—SENILITE.	Total	58	-	-	-	-	-	-	-	-	-
		M.	31	-	-	-	-	-	-	-	-	-
		F.	27	-	-	-	-	-	-	-	-	-
78	Senility—Sénilité.	M.	31	-	-	-	-	-	-	-	-	-
		F.	27	-	-	-	-	-	-	-	-	-
	CLASS XVII—VIOLENT OR ACCIDENTAL DEATHS—CLASSE XVII—MORTS VIOLENTES OU ACCIDENTELLES.	Total	36	1	-	-	1	-	4	-	1	3
		M.	31	-	-	-	-	-	2	-	-	3
		F.	15	1	-	-	1	-	2	-	1	1
79	Suicide.	M.	1	-	-	-	-	-	-	-	-	-
		F.	2	-	-	-	-	-	-	-	-	-
81	Accident.	M.	20	-	-	-	-	-	2	-	-	2
		F.	13	1	-	-	1	-	2	-	1	1
	CLASS XVIII—ILL-DEFINED CAUSES OF DEATH—CLASSE XVIII—CAUSES MAL DEFINIES.	Total	19	11	2	-	-	-	2	-	1	-
		M.	8	5	-	-	-	-	2	-	-	-
		F.	11	6	2	-	-	-	-	-	1	-
85	Cause of death not specified or ill-defined.	M.	8	5	-	-	-	-	2	-	-	-
		F.	11	6	2	-	-	-	-	-	1	-

SPECIAL CLASSES OF ACCIDENTAL DEATHS

(Included also under No. 81 of the Intermediate International List above)

E	Automobile and motorcycle accidents—M. Accidents par automobiles et motocyclettes.	M.	3	-	-	-	-	-	-	-	-	-
		F.	3	-	-	-	-	-	1	-	-	-
F	Other land transportation—Autres transports par terre.	M.	3	-	-	-	-	-	1	-	-	-
		F.	-	-	-	-	-	-	-	-	-	-

(1) See Appendix III for relation between Intermediate and Detailed International Lists.

TABLE 59—Causes of death (Intermediate List) by sex and age, in each province, 1938⁽¹⁾—continued

NOVA SCOTIA

Int. list No.	Causes of death — Causes de décès	Total	Ages									
			Un- der 1 year	1 year	2 years	3 years	4 years	5 to 9 years	10 to 14 years	15 to 19 years	20 to 24 years	
			Moins de 1 an	1 an	2 ans	3 ans	4 ans	5 à 9 ans	10 à 14 ans	15 à 19 ans	20 à 24 ans	
DEATHS—ALL CAUSES—DECES— Total		6,087	754	94	50	28	24	80	66	111	157	
M.		3,284	414	57	30	16	16	45	40	59	77	
F.		2,823	340	37	20	12	8	35	26	52	80	
CLASS I—INFECTIOUS AND PAR- Total		674	67	29	13	6	5	12	19	40	77	
ASITIC DISEASES—CLASSE I—M.		349	39	20	6	3	3	8	10	15	33	
MALADIES INFECTIEUSES ET F. PARASITAIRES.		325	28	9	7	3	2	4	9	25	44	
1	Typhoid and paratyphoid fever—Fièvre M. typhoïde et paratyphoïde.	M. 4 F. 4	-	-	-	-	-	-	-	-	-	
3	Small-pox—Variole.	M. 1 F. -	-	-	-	-	-	-	-	-	-	
4	Measles—Rougeole.	M. 9 F. 6	3	3	-	-	1	-	-	-	-	
5	Scarlet fever—Scarlatine.	M. 2 F. 3	-	1	1	-	-	1	-	-	1	
6	Whooping-cough—Coqueluche.	M. 2 F. 4	1	-	1	-	-	-	-	-	-	
7	Diphtheria—Diphthérie.	M. 11 F. 12	2	3	-	1	-	3	2	-	-	
8	Influenza—Grippe.	M. 65 F. 73	16	5	1	2	1	2	3	2	-	
9	Dysentery—Dysenterie.	M. 73 F. 6	12	3	3	1	-	-	1	-	1	
11	Tuberculosis of the respiratory system—M. Tuberculose de l'appareil respiratoire.	M. 174 F. 174	-	-	-	-	-	1	3	8	26	
12	Other forms of tuberculosis—Toutes autres M. tuberculoses.	M. 37 F. 30	6	4	3	2	1	4	3	3	3	
13	Syphilis.	M. 21 F. 15	6	1	-	-	-	2	-	1	1	
14	Purulent infection, septicaemia (non-puer- M. peral)—Infection purulente, septicémie F. (non puerpérale).	M. 3 F. -	6	1	-	-	-	-	1	-	-	
16	Diseases due to other protozoal parasites M. or helminths—Maladies dues à des protozoaires ou à des helminthes.	M. 1 F. 1	-	1	-	-	-	-	-	-	-	
17	Other infectious and parasitic diseases—M. Autres maladies infectieuses et parasitaires.	M. 13 F. 3	5	-	-	-	1	-	1	2	-	
CLASS II—CANCER AND OTHER Total		723	-	-	1	1	2	1	2	3	3	
TUMOURS—CLASSE II—CANCER M.		334	-	-	-	-	2	-	-	1	1	
ET AUTRES TUMEURS.		389	-	-	1	1	-	1	2	2	1	
18	Cancer and other malignant tumours—M. Cancer et autres tumeurs malignes.	M. 318 F. 370	-	-	-	-	2	-	-	1	-	
19	Tumours, non-malignant, or of which the M. nature is not specified—Tumeurs non F. malignes ou dont le caractère malin n'est pas spécifique.	M. 16 F. 19	-	-	1	1	-	1	1	2	1	
CLASS III—RHEUMATIC DISEA- Total		138	6	4	2	-	-	2	4	6	6	
SES, DISEASES OF NUTRITION M. AND OF ENDOCRINE GLANDS, F. AND OTHER GENERAL DISEASES—CLASSE III—MALADIES RHUMATISMALES, MALADIES DE LA NUTRITION, DES GLANDES ENDOCRINES ET AUTRES MALADIES GENERALES.		57	6	2	2	-	-	2	1	4	3	
20	Acute rheumatic fever—Rhumatisme arti- M. culaire aigu fébrile.	M. 11 F. 14	-	-	-	-	-	2	1	2	-	
21	Chronic rheumatism and gout—Rhuma- M. tisme chronique et goutte.	M. 4 F. 8	-	-	-	-	-	-	2	-	1	
22	Diabetes mellitus—Diabète sucré.	M. 31 F. 39	-	1	1	-	-	-	-	-	3	
23	Nutritional diseases—Avitaminoses.	M. 3 F. 2	1	1	1	-	-	-	-	1	-	

(1) See Appendix III for relation between Intermediate and Detailed International Lists.

TABLEAU 59—Causes de décès (Liste intermédiaire) selon le sexe et l'âge, dans chaque province, 1938⁽¹⁾—*suite*

NOUVELLE-ECOSSE

Ages																	No. liste int.
25 to 29 years	30 to 34 years	35 to 39 years	40 to 44 years	45 to 49 years	50 to 54 years	55 to 59 years	60 to 64 years	65 to 69 years	70 to 74 years	75 to 79 years	80 to 84 years	85 to 89 years	90 to 94 years	95 to 99 years	100 years and over	Not stated	
25 à 29 ans	30 à 34 ans	35 à 39 ans	40 à 44 ans	45 à 49 ans	50 à 54 ans	55 à 59 ans	60 à 64 ans	65 à 69 ans	70 à 74 ans	75 à 79 ans	80 à 84 ans	85 à 89 ans	90 à 94 ans	95 à 99 ans	100 ans et plus	Non donés	
150	134	135	153	210	282	363	415	488	630	634	555	397	186	64	14	3	
80	74	71	79	110	137	163	255	283	363	344	273	182	76	22	4	3	
70	60	64	83	100	125	140	160	205	267	290	282	215	110	32	10	-	
59	55	41	30	31	36	19	32	16	33	20	14	7	9	2	1	-	
24	30	22	12	19	17	10	21	19	18	14	9	4	3	-	-	-	
35	25	19	18	12	19	9	11	6	15	6	5	3	6	2	1	-	
2	-	-	-	-	-	-	1	-	1	-	-	-	-	-	-	1	
-	1	-	-	-	-	-	-	-	-	-	-	-	-	-	-	3	
-	-	1	-	-	-	-	-	-	-	1	-	-	-	-	-	4	
-	-	-	-	-	-	-	-	-	-	-	-	-	-	-	-	5	
-	-	-	-	-	-	-	-	-	-	-	-	-	-	-	-	6	
-	1	-	-	-	-	-	-	-	-	-	-	-	-	-	-	7	
2	2	1	2	2	4	3	2	2	5	7	6	4	3	-	-	8	
-	-	1	-	-	1	-	3	3	10	5	4	3	6	2	1	-	
-	-	-	-	-	-	-	-	-	1	3	-	-	-	-	-	9	
20	24	17	10	15	8	8	16	4	9	1	2	-	-	-	-	11	
28	19	13	14	7	13	5	7	3	3	-	1	-	-	-	-	12	
2	1	1	-	1	1	-	1	1	-	-	-	-	-	-	-	13	
3	1	1	1	1	2	2	1	2	1	1	1	-	-	-	-	14	
2	1	2	2	1	2	2	1	1	1	-	-	-	-	-	-	15	
-	1	-	-	-	-	-	-	-	-	-	-	-	-	-	-	16	
-	-	-	-	-	-	-	-	-	-	-	-	-	-	-	-	17	
-	1	-	-	-	-	1	-	1	-	2	-	-	-	-	-	18	
-	1	-	-	-	-	-	-	-	-	-	-	-	-	-	-	19	
5	7	10	34	38	53	67	88	84	100	112	64	35	5	3	-	-	
1	3	2	11	11	20	24	48	35	62	64	33	20	2	1	-	-	
4	4	8	23	27	33	43	40	40	44	68	31	15	3	2	-	-	
1	2	2	11	11	19	20	45	38	62	51	31	18	2	1	-	-	
3	3	5	20	26	33	42	39	45	43	55	30	14	3	2	-	-	
-	1	-	-	-	1	4	2	-	-	3	2	2	-	-	-	-	
1	1	3	3	1	-	1	1	1	1	3	1	1	-	-	-	-	
3	2	7	5	6	7	14	9	14	13	11	8	6	2	1	-	-	
2	-	1	2	1	3	4	1	5	6	5	3	3	1	-	-	-	
1	2	6	3	5	4	10	8	9	7	6	5	3	1	1	-	-	
2	-	-	2	-	-	-	-	-	-	1	1	-	-	-	-	20	
-	1	3	1	1	1	2	-	-	2	2	-	-	-	-	-	21	
-	-	-	-	-	-	-	-	1	-	1	1	1	-	-	-	22	
-	-	1	-	1	3	3	1	4	6	3	1	2	1	-	-	23	
1	-	-	1	1	2	4	7	7	6	3	3	2	1	-	-	-	

(1) Voir appendice III pour relation entre les listes internationales intermédiaire et détaillée.

TABLE 59—Causes of death (Intermediate List) by sex and age, in each province, 1938⁽¹⁾—continued

NOVA SCOTIA—continued

Int. list No.	Causes of death — Causes de décès	Total	Ages									
			Under 1 year	1 year	2 years	3 years	4 years	5 to 9 years	10 to 14 years	15 to 19 years	20 to 24 years	
			Moins de 1 an	1 an	2 ans	3 ans	4 ans	5 à 9 ans	10 à 14 ans	15 à 19 ans	20 à 24 ans	
CLASS III—con.—CLASSE III—suite												
24	Diseases of the thyroid and parathyroid M. glands—Maladies de la glande thyroïde F. et des glandes parathyroïdes.	2 8	1 —	— —	— —	— —	— —	— —	— 1	1 —	— —	
25	Other general diseases—Autres maladies M. générales.	6 10	4 —	— 1	— —	— —	— —	— —	— —	1 —	— 2	
CLASS IV—DISEASES OF THE Total BLOOD AND BLOOD-FORMING M. ORGANS—CLASSE IV—MALADIES DU SANG ET DES ORGANES HEMATOPOIETIQUES.												
Total												
M.												
F.												
26	Anaemia—Anémie..... M.	18	1	—	1	—	—	—	—	—	—	
27	Leukaemias, aleukaemias and other diseases of the blood and blood-forming organs—Leucémies, aleucémies et autres maladies du sang et des organes hématopoïétiques.	13 12 18	— — —	— 2	1 —	— —	— —	— —	— —	2 2	1 —	
CLASS V—CHRONIC POISONINGS AND INTOXICATIONS—M. CLASSE V—EMPOISONNEMENTS F. CHRONIQUES ET INTOXICATIONS.												
Total												
M.												
F.												
28	Alcoholism (acute or chronic)—Alcoolisme M. (aigu ou chronique).	4	—	—	—	—	—	—	—	—	—	
29	Other chronic poisonings—Autres empoisonnements chroniques.	— 1	— —	— —	— —	— —	— —	— —	— —	— —	— —	
CLASS VI—DISEASES OF THE Total NERVOUS SYSTEM AND OF THE M. ORGANS OF SPECIAL SENSE—F. CLASSE VI—MALADIES DU SYSTEME NERVEUX ET DES ORGANES DES SENS.												
Total												
M.												
F.												
30	Simple meningitis—Méningite simple..... M.	10	4	—	—	—	1	—	2	—	—	
31	Progressive locomotor ataxia—Ataxie locomotrice progressive.	8 7	2 —	1 —	— —	1 —	— —	— —	2 —	— —	— —	
32	Cerebral haemorrhage, cerebral embolism and thrombosis — Hémorragie cérébrale, embolie et thrombose cérébrales.	84 106	— —	— —	— —	— —	— —	— —	— —	— —	1 —	
33	General paralysis of the insane—Paralysie M. générale des aliénés.	6 5	— —	— —	— —	— —	— —	— —	— —	— —	— —	
34	Dementia praecox and other psychoses—M. Démence précoce et autres psychoses.	16 16	— —	— —	— —	— —	— —	— —	— —	— —	2 1	
35	Epilepsy—Epilepsie..... M.	6	1	—	—	—	—	—	—	3	—	
36	Other diseases of the nervous system—M. Autres maladies du système nerveux.	4 56 62	— 17 18	— — 2	— 1 —	— 1 —	— — —	— — 1	— — —	— — —	1 2 1	
37	Diseases of the eye, ear and their annexes—M. Maladies de l'œil, de l'oreille et de leurs annexes.	14 11	4 2	1 —	— 1	— —	— —	— 2	3 2	1 1	— 1	
CLASS VII—DISEASES OF THE Total CIRCULATORY SYSTEM—CLASSE VII—MALADIES DE L'APPAREIL CIRCULATOIRE.												
Total												
M.												
F.												
38	Pericarditis—Péricardite..... M.	1,484 829	— —	— —	— —	— —	1 1	— —	1 —	— —	8 6	
39	Acute endocarditis—Endocardite aiguë..... M.	655 2 9 3	— — — —	— — — —	— — — —	— — — —	— — — —	— — — —	— — — —	— — — —	2 — 1 1	

(1) See Appendix III for relation between Intermediate and Detailed International Lists.

TABLEAU 59—Causes de décès (Liste intermédiaire) selon le sexe et l'âge, dans chaque province, 1938⁽¹⁾—suite

NOUVELLE-ÉCOSSE—suite

Ages														Not stated — Non don- nés	No. liste int.		
25 to 29 years — 25 à 29 ans	30 to 34 years — 30 à 34 ans	35 to 39 years — 35 à 39 ans	40 to 44 years — 40 à 44 ans	45 to 49 years — 45 à 49 ans	50 to 54 years — 50 à 54 ans	55 to 59 years — 55 à 59 ans	60 to 64 years — 60 à 64 ans	65 to 69 years — 65 à 69 ans	70 to 74 years — 70 à 74 ans	75 to 79 years — 75 à 79 ans	80 to 84 years — 80 à 84 ans	85 to 89 years — 85 à 89 ans	90 to 94 years — 90 à 94 ans			95 to 99 years — 95 à 99 ans	100 years and over — 100 ans et plus
-	-	-	-	-	-	-	-	-	-	-	-	-	-	-	-	-	24
-	1	3	-	2	-	1	-	-	-	-	-	-	-	-	-	-	25
-	-	-	1	1	1	-	1	2	-	-	1	-	-	-	-	-	-
2	-	-	1	3	4	5	8	5	14	4	5	-	-	-	-	-	-
2	-	-	1	3	1	2	5	3	5	2	3	-	-	-	-	-	-
-	-	-	-	3	3	3	3	2	9	2	2	-	-	-	-	-	-
-	-	-	1	-	-	1	4	-	5	2	3	-	-	-	-	-	26
-	-	-	-	1	1	-	1	-	6	2	-	-	-	-	-	-	27
2	-	-	-	2	2	1	1	3	-	-	-	-	-	-	-	-	-
-	-	-	-	2	2	3	2	2	3	-	-	-	-	-	-	-	-
-	1	-	1	1	-	-	1	-	-	-	-	1	-	-	-	-	-
-	1	-	1	1	-	-	1	-	-	-	-	1	-	-	-	-	-
-	-	-	-	-	-	-	-	-	-	-	-	-	-	-	-	-	-
-	1	-	1	1	-	-	1	-	-	-	-	-	-	-	-	-	28
-	-	-	-	-	-	-	-	-	-	-	-	-	-	-	-	-	29
-	-	-	-	-	-	-	-	-	-	-	-	1	-	-	-	-	-
7	2	6	8	17	26	25	24	41	42	52	39	25	10	2	-	-	-
5	2	2	3	11	13	11	13	26	21	26	12	5	3	1	-	-	-
2	-	4	5	6	13	14	11	15	21	26	27	29	7	1	-	-	-
1	-	-	-	-	-	-	-	-	-	-	1	-	-	-	-	-	30
1	-	-	-	-	1	2	-	3	-	-	-	-	-	-	-	-	31
-	-	-	-	-	1	1	-	-	-	-	-	-	-	-	-	-	32
-	-	-	-	3	5	5	9	14	15	20	4	5	3	1	-	-	-
-	-	-	2	1	5	8	3	11	11	20	22	17	4	1	-	-	-
-	-	-	1	-	3	-	-	2	-	-	-	-	-	-	-	-	33
1	1	1	1	1	2	1	1	1	-	1	-	1	-	-	-	-	34
1	2	1	1	1	1	1	1	2	2	2	2	1	1	-	-	-	35
-	1	-	-	-	-	-	-	-	1	-	-	-	-	-	-	-	36
1	1	1	1	4	2	3	2	5	6	4	6	-	-	-	-	-	37
2	-	1	1	3	4	4	7	3	6	4	3	1	2	-	-	-	-
-	-	-	-	-	1	-	-	1	1	-	-	-	-	-	-	-	-
6	8	10	21	46	52	97	137	175	247	244	202	146	61	12	8	2	-
5	6	7	10	30	28	69	85	111	148	133	98	66	27	3	3	2	-
1	2	3	11	16	24	37	52	64	99	111	104	89	34	9	5	-	-
-	-	-	-	2	-	-	-	-	-	-	-	-	-	-	-	-	38
2	1	1	1	-	2	-	-	1	-	-	-	-	1	-	-	-	39
-	-	-	1	-	-	1	-	-	-	-	-	-	-	-	-	-	-

(1) Voir appendice III pour relation entre les listes internationales intermédiaire et détaillée.

TABLE 59—Causes of death (Intermediate List) by sex and age, in each province, 1938⁽¹⁾—continued

NOVA SCOTIA—continued

Int. list No.	Causes of death — Causes de décès	Total	Ages								
			Un- der 1 year	1 year	2 years	3 years	4 years	5 to 9 years	10 to 14 years	15 to 19 years	20 to 24 years
			Moins de 1 an	1 an	2 ans	3 ans	4 ans	5 à 9 ans	10 à 14 ans	15 à 19 ans	20 à 24 ans
CLASS VII—con.—CLASSE VII—fin											
40	Chronic endocarditis, valvular diseases—M.	129	-	-	-	-	-	-	-	-	2
	Endocardite chronique, affections val- vulaires. F.	115	-	-	-	-	-	-	-	-	1
41	Diseases of the myocardium—Maladies du M. myocarde. F.	92	-	-	-	-	-	-	-	-	-
42	Diseases of the coronary arteries and angina M. pectoris—Maladies des artères coronaires F. et angine de poitrine.	208	-	-	-	-	-	-	-	-	1
43	Other diseases of the heart—Autres mala- dies du cœur. F.	85	-	-	-	-	-	-	-	-	1
44	Aneurysm (except of the heart)—Anévrisme (excepté anévrisme du cœur). F.	43	-	-	-	-	-	-	-	-	-
45	Arteriosclerosis and gangrene—Artério- sclérose et gangrène. F.	3	-	-	-	-	-	-	-	-	-
46	Other diseases of the circulatory system—M. Autres maladies de l'appareil circulatoire. F.	243	-	-	-	-	-	-	-	-	-
		245	-	-	-	-	-	-	-	-	-
		58	-	-	-	-	-	-	-	-	1
		61	-	-	-	-	-	1	-	-	-
CLASS VIII—DISEASES OF THE Total RESPIRATORY SYSTEM—CLASSE M. VIII—MALADIES DE L'APPAREIL F. RESPIRATOIRE.		591	122	32	12	5	6	12	3	8	9
		397	69	18	9	3	3	4	1	3	3
		294	53	14	3	2	3	8	1	5	6
47	Bronchitis—Bronchite..... M.	15	6	-	-	-	-	-	-	-	-
	F.	12	5	-	-	-	-	-	-	-	-
48	Pneumonias—Pneumonies..... M.	253	59	16	8	3	1	4	1	3	3
	F.	239	44	13	3	1	3	7	1	3	4
49	Pleurisy—Pleurésie..... M.	8	2	2	-	-	-	-	-	-	-
	F.	1	-	-	-	-	-	-	-	-	-
50	Other diseases of the respiratory system M. (tuberculosis excepted)—Autres maladies F. de l'appareil respiratoire (excepté tuber- culose).	31	2	-	1	-	2	-	-	-	-
		32	4	1	-	1	-	1	-	2	2
CLASS IX—DISEASES OF THE Total DIGESTIVE SYSTEM—CLASSE IX M. —MALADIES DE L'APPAREIL DI- F. GESTIF.		307	61	8	7	3	3	18	8	11	4
		168	32	5	4	2	2	12	5	7	3
		139	29	3	3	1	1	6	3	4	1
51	Ulcer of the stomach or duodenum—Ulcère M. de l'estomac ou du duodénum. F.	20	-	-	-	-	-	-	-	-	-
52	Diarrhoea and enteritis (under 2 years of M. age)—Diarrhée et entérite (au-dessous de F. 2 ans).	33	29	4	-	-	-	-	-	-	-
		27	24	3	-	-	-	-	-	-	-
53	Diarrhoea and enteritis (2 years and over) M. —Diarrhée et entérite (2 ans et plus). F.	20	-	-	1	2	1	3	-	-	-
		22	-	-	2	1	-	2	-	-	-
54	Appendicitis—Appendicite..... M.	23	-	-	-	-	1	6	4	3	1
	F.	11	-	-	-	-	-	3	3	1	-
55	Hernia, intestinal obstruction—Hernie, M. obstruction intestinale. F.	22	-	-	-	-	-	2	1	-	-
		20	1	-	-	-	-	-	-	-	-
56	Cirrhosis of the liver—Cirrhose du foie. M.	8	-	-	-	-	-	-	-	-	-
	F.	5	-	-	-	-	-	-	-	-	-
57	Other diseases of the liver and biliary M. passages, including biliary calculi—Au- tres maladies du foie et des voies bili- aires, y compris calculs biliaires. F.	13	-	1	-	-	-	-	-	-	-
		23	-	-	-	-	1	-	-	-	1
58	Other diseases of the digestive system—M. Autres maladies de l'appareil digestif. F.	29	3	-	3	-	-	1	-	4	1
		23	4	-	1	-	-	1	-	3	-
CLASS X—DISEASES OF THE Total GENITO-URINARY SYSTEM—M. CLASSE X—MALADIES DE L'AP- F. PAREIL URINAIRE ET DE L'AP- PAREIL GENITAL.		494	3	1	1	-	-	4	1	3	2
		312	-	1	-	-	-	2	1	1	1
		182	3	-	1	-	-	2	-	2	1
59	Nephritis—Néphrites..... M.	188	-	1	-	-	-	2	1	-	-
	F.	153	2	-	1	-	-	2	-	1	-
60	Other diseases of the kidneys and ureters—M. Autres maladies des reins et des urètres. F.	7	-	-	-	-	-	-	-	1	1
		11	1	-	-	-	-	-	-	-	1

(1) See Appendix III for relation between Intermediate and Detailed International Lists.

TABLEAU 59—Causes de décès (Liste intermédiaire) selon le sexe et l'âge, dans chaque province, 1938⁽¹⁾—suite

NOUVELLE-ECOSSE—suite

Ages																	No. liste int.
25 to 29 years	30 to 34 years	35 to 39 years	40 to 44 years	45 to 49 years	50 to 54 years	55 to 59 years	60 to 64 years	65 to 69 years	70 to 74 years	75 to 79 years	80 to 84 years	85 to 89 years	90 to 94 years	95 to 99 years	100 years and over	Not stated — Non donés	
25 à 29 ans	30 à 34 ans	35 à 39 ans	40 à 44 ans	45 à 49 ans	50 à 54 ans	55 à 59 ans	60 à 64 ans	65 à 69 ans	70 à 74 ans	75 à 79 ans	80 à 84 ans	85 à 89 ans	90 à 94 ans	95 à 99 ans	100 ans et plus		
1	2	-	4	5	7	7	13	11	23	23	18	8	5	-	-	-	40
-	-	1	3	2	7	5	16	17	10	15	19	12	6	1	-	-	41
-	-	1	-	3	2	2	4	4	12	16	9	19	11	7	1	2	42
-	1	2	2	14	10	23	30	33	43	26	15	4	3	1	1	-	43
1	2	1	1	3	1	6	6	9	14	22	6	9	3	-	-	-	44
1	-	-	1	3	2	2	2	3	7	7	9	4	2	-	-	-	45
-	-	1	-	-	-	-	1	-	1	-	-	-	-	-	-	-	46
-	-	-	1	1	1	3	14	24	46	47	37	30	8	2	-	-	47
-	-	1	1	5	6	10	13	19	40	43	41	37	21	6	2	-	48
-	1	-	1	2	3	6	7	16	5	6	3	4	1	1	1	-	49
-	1	-	1	1	3	10	4	5	10	10	9	4	-	1	1	-	50
10	8	10	11	15	23	18	29	47	47	54	44	33	22	7	-	-	51
3	3	4	3	7	14	13	21	26	25	25	20	14	9	7	-	-	52
7	5	6	8	8	9	5	8	21	22	29	24	24	13	-	-	-	53
-	1	-	-	-	-	1	1	-	-	2	3	-	-	1	-	-	54
3	2	4	3	6	13	8	19	18	23	19	14	13	7	3	-	-	55
4	5	4	8	4	8	4	7	16	21	27	20	21	9	-	-	-	56
1	-	-	-	-	-	1	-	-	-	2	1	-	-	-	-	-	57
-	-	-	-	1	1	3	1	8	2	2	2	1	2	3	-	-	58
2	-	2	-	4	1	1	1	2	-	1	3	1	3	-	-	-	59
7	14	7	13	13	18	14	18	14	19	14	21	8	3	-	-	-	60
5	9	5	7	8	11	8	11	5	9	8	10	3	1	-	-	-	61
2	5	2	6	10	7	6	7	9	10	6	11	5	2	-	-	-	62
1	3	2	-	-	5	2	1	1	3	-	1	-	-	-	-	-	63
-	-	-	1	-	-	1	-	2	3	-	-	-	-	-	-	-	64
-	-	-	-	-	-	-	-	-	-	-	-	-	-	-	-	-	65
-	3	-	-	-	-	1	1	2	-	1	2	2	1	-	-	-	66
1	1	-	1	1	1	-	-	1	1	2	6	1	1	-	-	-	67
3	1	-	1	-	-	-	-	-	1	1	1	-	-	-	-	-	68
-	2	1	-	1	-	-	-	-	-	-	-	-	-	-	-	-	69
1	-	2	1	1	1	3	2	-	3	1	3	-	-	-	-	-	70
1	-	-	1	2	1	3	1	2	3	1	3	1	-	-	-	-	71
-	-	1	1	1	1	1	1	1	-	-	-	-	-	-	-	-	72
-	1	-	3	1	1	-	3	1	-	1	1	-	-	-	-	-	73
-	2	-	1	5	2	1	3	1	2	1	2	2	-	-	-	-	74
-	1	-	1	1	4	2	1	1	2	2	3	-	1	-	-	-	75
6	8	6	8	20	19	10	43	56	70	70	79	43	15	4	-	-	76
4	3	3	3	12	12	11	27	32	47	54	52	30	11	2	1	-	77
2	5	3	3	8	7	8	16	24	23	25	27	13	7	2	-	-	78
4	2	3	5	11	10	8	23	16	25	32	26	13	6	1	-	-	79
-	4	1	1	7	6	8	13	20	19	23	25	12	6	2	-	-	80
-	-	-	-	1	1	-	-	-	-	2	2	1	-	-	-	-	81
-	-	-	-	-	-	-	1	2	3	1	1	-	-	-	-	-	82

(1) Voir appendice III pour relation entre les listes internationales intermédiaire et détaillée.

TABLE 59—Causes of death (Intermediate List) by sex and age, in each province, 1938⁽¹⁾—continued

NOVA SCOTIA—continued

Int. list No.	Causes of death — Causes de décès	Total	Ages									
			Under 1 year	1 year	2 years	3 years	4 years	5 to 9 years	10 to 14 years	15 to 19 years	20 to 24 years	
			Moins de 1 an	1 an	2 ans	3 ans	4 ans	5 à 9 ans	10 à 14 ans	15 à 19 ans	20 à 24 ans	
CLASS X—con.—CLASSE X—fin												
61	Calculi of the urinary passages—Calculs M. des voies urinaires. F.	7	—	—	—	—	—	—	—	—	—	
62	Diseases of the bladder (tumours excepted) M. —Maladies de la vessie(excepté tumeurs). F.	16	—	—	—	—	—	—	—	—	—	
63	Diseases of the urethra, urinary abscess, etc. M. —Maladies de l'urètre, abcès urinaire, etc. F.	2	—	—	—	—	—	—	—	—	—	
64	Diseases of the prostate—Maladies de la M. prostate.	90	—	—	—	—	—	—	—	—	—	
65	Diseases of the genital organs, not specified M. as venereal—Maladies des organes génitaux, non désignées comme vénériennes. F.	9	—	—	—	—	—	—	—	1	—	
CLASS XI—DISEASES OF PREG-NANCY, CHILDBIRTH AND THE PUERPERAL STATE—CLASSE XI—MALADIES DE LA GROSSESSE, ACCOUCHEMENT, ETAT PUERPERAL.		51	—	—	—	—	—	—	—	5	7	
66	Accidents of pregnancy—Accidents de la F. grossesse.	5	—	—	—	—	—	—	—	—	1	
67	Puerperal haemorrhage—Hémorragie puerpérale. F.	8	—	—	—	—	—	—	—	2	1	
68	Puerperal septicaemia—Septicémie et infections puerpérales. F.	9	—	—	—	—	—	—	—	1	2	
69	Toxaemia of pregnancy: albuminuria, eclampsia, etc.—Toxémies de la grossesse: albuminurie, éclampsie, etc. F.	19	—	—	—	—	—	—	—	2	2	
70	Other puerperal causes—Autres causes puerpérales. F.	10	—	—	—	—	—	—	—	—	1	
CLASS XII—DISEASES OF THE SKIN AND CELLULAR TISSUE—CLASSE XII—MALADIES DE LA PEAU ET DU TISSU CELLULAIRE.		16	3	—	—	—	—	1	—	1	2	
		8	—	—	—	—	—	1	—	1	1	
		8	3	—	—	—	—	—	—	—	1	
71	Diseases of the skin and cellular tissue—Maladies de la peau et du tissu cellulaire. F.	8	—	—	—	—	—	1	—	1	1	
		8	3	—	—	—	—	—	—	—	1	
CLASS XIII—DISEASES OF THE BONES AND ORGANS OF LOCOMOTION—CLASSE XIII—MALADIES DES OS ET DES ORGANES DE LA LOCOMOTION.		18	1	1	1	1	—	1	2	—	1	
		14	1	1	1	1	—	1	1	—	1	
		4	—	—	—	—	—	—	1	—	—	
72	Diseases of the bones and organs of locomotion (tuberculosis and rheumatism excepted)—Maladies des os et des organes de la locomotion (excepté tuberculose et rhumatisme). F.	14	1	1	1	1	—	1	1	—	1	
		4	—	—	—	—	—	—	1	—	—	
CLASS XIV—CONGENITAL MALFORMATIONS—CLASSE XIV—VICES DE CONFORMATION CONGENITAUX.		80	72	2	1	1	—	—	2	1	1	
		37	33	2	1	1	—	—	—	—	—	
		43	39	—	—	—	—	—	2	1	1	
73	Congenital malformations (stillbirths not included)—Vices de conformation congénitaux (mort-nés non compris.). F.	37	33	2	1	1	—	—	—	—	—	
		43	39	—	—	—	—	—	2	1	1	

(1) See Appendix III for relation between Intermediate and Detailed International Lists.

TABLEAU 59—Causes de décès (Liste intermédiaire) selon le sexe et l'âge, dans chaque province, 1938(1)—*suite*

NOUVELLE-ECOSSE—*suite*

Ages																No. listed int.	
25 to 29 years	30 to 34 years	35 to 39 years	40 to 44 years	45 to 49 years	50 to 54 years	55 to 59 years	60 to 64 years	65 to 69 years	70 to 74 years	75 to 79 years	80 to 84 years	85 to 89 years	90 to 94 years	95 to 99 years	100 years and over		Not stated
25 à 29 ans	30 à 34 ans	35 à 39 ans	40 à 44 ans	45 à 49 ans	50 à 54 ans	55 à 59 ans	60 à 64 ans	65 à 69 ans	70 à 74 ans	75 à 79 ans	80 à 84 ans	85 à 89 ans	90 à 94 ans	95 à 99 ans	100 ans et plus		Non données
-	1	-	-	-	-	-	-	1	3	-	2	-	-	-	-	-	61
1	1	-	-	-	-	-	1	1	1	-	-	-	-	-	-	-	62
-	-	-	1	-	-	-	-	1	2	3	4	1	1	-	-	-	63
-	-	-	-	1	-	-	-	1	1	-	-	1	-	-	-	-	64
-	-	-	-	-	1	-	2	4	11	16	16	20	15	4	1	1	65
1	-	2	1	-	1	-	1	1	-	1	1	-	-	-	-	-	66
15	10	10	3	1	-	-	-	-	-	-	-	-	-	-	-	-	67
-	-	3	-	1	-	-	-	-	-	-	-	-	-	-	-	-	68
1	3	1	-	-	-	-	-	-	-	-	-	-	-	-	-	-	69
4	1	1	-	-	-	-	-	-	-	-	-	-	-	-	-	-	70
6	4	4	1	-	-	-	-	-	-	-	-	-	-	-	-	-	71
4	2	1	2	-	-	-	-	-	-	-	-	-	-	-	-	-	72
-	1	-	1	-	1	1	1	1	1	-	1	1	-	-	-	-	73
-	1	-	1	-	1	1	1	1	1	-	1	1	-	-	-	-	74
-	-	-	-	-	-	-	-	-	-	-	-	-	-	-	-	-	75
-	1	-	-	-	1	-	1	1	-	-	1	1	-	-	-	-	76
1	-	1	-	-	1	-	1	1	2	1	1	1	-	-	-	-	77
1	-	1	-	-	1	-	1	1	1	1	1	1	-	-	-	-	78
-	-	-	-	-	-	-	-	-	-	-	-	-	-	-	-	-	79
-	-	-	-	-	-	-	-	-	-	-	-	-	-	-	-	-	80
-	-	-	-	-	-	-	-	-	-	-	-	-	-	-	-	-	81
-	-	-	-	-	-	-	-	-	-	-	-	-	-	-	-	-	82
-	-	-	-	-	-	-	-	-	-	-	-	-	-	-	-	-	83
-	-	-	-	-	-	-	-	-	-	-	-	-	-	-	-	-	84
-	-	-	-	-	-	-	-	-	-	-	-	-	-	-	-	-	85
-	-	-	-	-	-	-	-	-	-	-	-	-	-	-	-	-	86
-	-	-	-	-	-	-	-	-	-	-	-	-	-	-	-	-	87
-	-	-	-	-	-	-	-	-	-	-	-	-	-	-	-	-	88
-	-	-	-	-	-	-	-	-	-	-	-	-	-	-	-	-	89
-	-	-	-	-	-	-	-	-	-	-	-	-	-	-	-	-	90
-	-	-	-	-	-	-	-	-	-	-	-	-	-	-	-	-	91
-	-	-	-	-	-	-	-	-	-	-	-	-	-	-	-	-	92
-	-	-	-	-	-	-	-	-	-	-	-	-	-	-	-	-	93
-	-	-	-	-	-	-	-	-	-	-	-	-	-	-	-	-	94
-	-	-	-	-	-	-	-	-	-	-	-	-	-	-	-	-	95
-	-	-	-	-	-	-	-	-	-	-	-	-	-	-	-	-	96
-	-	-	-	-	-	-	-	-	-	-	-	-	-	-	-	-	97
-	-	-	-	-	-	-	-	-	-	-	-	-	-	-	-	-	98
-	-	-	-	-	-	-	-	-	-	-	-	-	-	-	-	-	99
-	-	-	-	-	-	-	-	-	-	-	-	-	-	-	-	-	100

(1) Voir appendice III pour relation entre les listes internationales intermédiaire et détaillée.

TABLE 59—Causes of death (Intermediate List) by sex and age, in each province, 1938⁽¹⁾—continued

NOVA SCOTIA—concluded

Int. list No.	Causes of death — Causes de décès	Total	Ages											
			Un- der 1 year	1 year	2 years	3 years	4 years	5 to 9 years	10 to 14 years	15 to 19 years	20 to 24 years			
			Moins de 1 an	1 an	2 ans	3 ans	4 ans	5 à 9 ans	10 à 14 ans	15 à 19 ans	20 à 24 ans			
	CLASS XV—DISEASES OF EARLY INFANCY—CLASSE XV—MALADIES DU PREMIER AGE.	Total	344	344	-	-	-	-	-	-	-	-	-	-
		M.	193	195	-	-	-	-	-	-	-	-	-	-
		F.	149	149	-	-	-	-	-	-	-	-	-	-
74	Congenital debility—Débilité congénitale.	M.	23	23	-	-	-	-	-	-	-	-	-	-
		F.	20	20	-	-	-	-	-	-	-	-	-	-
75	Premature birth (stillbirths not included)— —Naissance prématurée (mort-nés non compris).	M.	93	93	-	-	-	-	-	-	-	-	-	-
		F.	80	80	-	-	-	-	-	-	-	-	-	-
76	Injury at birth (stillbirths not included)— —Conséquences de l'accouchement (mort- nés non compris).	M.	38	38	-	-	-	-	-	-	-	-	-	-
		F.	26	26	-	-	-	-	-	-	-	-	-	-
77	Other diseases peculiar to early infancy— —Autres maladies spéciales au premier âge.	M.	41	41	-	-	-	-	-	-	-	-	-	-
		F.	23	23	-	-	-	-	-	-	-	-	-	-
	CLASS XVI—SENILITY—CLASSE XVI—SENILITE.	Total	253	-	-	-	-	-	-	-	-	-	-	-
		M.	163	-	-	-	-	-	-	-	-	-	-	-
		F.	150	-	-	-	-	-	-	-	-	-	-	-
78	Senility—Sénilité.	M.	103	-	-	-	-	-	-	-	-	-	-	-
		F.	150	-	-	-	-	-	-	-	-	-	-	-
	CLASS XVII—VIOLENT OR ACCIDENTAL DEATHS—CLASSE XVII—MORTS VIOLENTES OU ACCIDENTELLES.	Total	375	7	9	7	6	6	19	20	23	27		
		M.	283	3	7	3	2	4	12	17	21	21		
		F.	92	4	2	4	3	2	7	3	2	6		
79	Suicide.	M.	35	-	-	-	-	-	-	-	-	4		
		F.	7	-	-	-	-	-	-	-	-	1		
80	Homicide.	M.	2	-	-	-	-	-	-	-	-	-		
		F.	-	-	-	-	-	-	-	-	-	-		
81	Accident.	M.	242	3	7	3	3	4	12	17	20	16		
		F.	84	4	2	4	3	2	7	3	2	4		
82	Violent deaths of which the nature (suicide, homicide, accident) is unknown—Morts violentes dont la nature (suicide, homici- de, accident) est inconnue.	M.	4	-	-	-	-	-	-	-	1	1		
		F.	1	-	-	-	-	-	-	-	-	1		
	CLASS XVIII—ILL-DEFINED CAUSES OF DEATH—CLASSE XVIII—CAUSES MAL DEFINIES.	Total	61	19	2	1	1	-	1	-	1	1		
		M.	35	9	-	1	1	-	1	-	-	-		
		F.	26	10	2	-	-	-	-	-	1	1		
85	Cause of death not specified or ill-defined— —Cause de décès non spécifiée ou mal définie.	M.	35	9	-	1	1	-	1	-	-	-		
		F.	26	10	2	-	-	-	-	-	1	1		

SPECIAL CLASSES OF ACCIDENTAL DEATHS

(Included also under No. 81 of the Intermediate International List above)

A.	Accidents in mines and quarries—Acci- dents dans les mines et carrières.	M.	40	-	-	-	-	-	-	-	-	2	2
		F.	-	-	-	-	-	-	-	-	-	-	-
B.	Accidents caused by machines—Acci- dents causés par des machines.	M.	1	-	-	-	-	-	-	-	-	-	-
		F.	-	-	-	-	-	-	-	-	-	-	-
C.	Railway accidents—Accidents par chemins de fer.	M.	8	-	-	-	1	-	-	-	1	-	-
		F.	1	-	-	-	-	-	1	-	-	-	-
E.	Automobile and motorcycle accidents— Accidents par automobiles et motocy- clettes.	M.	57	-	1	1	1	2	2	6	3	5	
		F.	18	-	-	1	1	-	3	-	1	3	
F.	Other land transportation—Autres trans- ports par terre.	M.	4	-	-	-	-	1	-	-	-	-	
		F.	-	-	-	-	-	-	-	-	-	-	
G.	Water transportation—Transports par eau.	M.	20	-	-	-	-	-	-	3	5	2	
		F.	1	-	-	-	-	-	-	-	-	-	

(1) See Appendix III for relation between Intermediate and Detailed International Lists.

TABLEAU 59—Causes de décès (Liste intermédiaire) selon le sexe et l'âge, dans chaque province, 1938(1)—suite

NOUVELLE-ECOSSE—fin

Age																No. list. int.
25 to 29 years	30 to 34 years	35 to 39 years	40 to 44 years	45 to 49 years	50 to 54 years	55 to 59 years	60 to 64 years	65 to 69 years	70 to 74 years	75 to 79 years	80 to 84 years	85 to 89 years	90 to 94 years	95 to 99 years	100 years and over	
25 à 29 ans	30 à 34 ans	35 à 39 ans	40 à 44 ans	45 à 49 ans	50 à 54 ans	55 à 59 ans	60 à 64 ans	65 à 69 ans	70 à 74 ans	75 à 79 ans	80 à 84 ans	85 à 89 ans	90 à 94 ans	95 à 99 ans	100 ans et plus	Non don- nées
-	-	-	-	-	-	-	-	-	-	-	-	-	-	-	-	-
-	-	-	-	-	-	-	-	-	-	-	-	-	-	-	-	-
-	-	-	-	-	-	-	-	-	-	-	-	-	-	-	-	74
-	-	-	-	-	-	-	-	-	-	-	-	-	-	-	-	75
-	-	-	-	-	-	-	-	-	-	-	-	-	-	-	-	76
-	-	-	-	-	-	-	-	-	-	-	-	-	-	-	-	77
-	-	-	-	-	-	-	-	-	15	33	56	76	47	22	4	-
-	-	-	-	-	-	-	-	-	7	18	23	31	16	8	-	-
-	-	-	-	-	-	-	-	-	8	15	33	45	31	14	4	-
-	-	-	-	-	-	-	-	-	7	18	23	31	16	8	-	78
-	-	-	-	-	-	-	-	-	8	15	33	45	31	14	4	-
28	18	25	17	18	20	21	20	27	16	7	17	9	8	-	-	-
27	16	23	15	15	16	17	17	21	10	3	6	3	3	-	-	-
1	2	2	2	3	4	4	3	6	6	4	11	6	5	-	-	-
1	1	2	2	6	2	5	4	5	1	1	-	1	-	-	-	79
-	1	-	-	-	1	-	1	1	2	-	-	-	-	-	-	80
-	1	-	1	-	-	-	-	-	-	-	-	-	-	-	-	81
26	14	20	12	8	14	12	13	16	9	2	6	2	3	-	-	82
1	1	2	2	3	3	4	2	5	4	4	11	6	5	-	-	-
-	-	1	-	1	-	-	-	-	-	-	-	-	-	-	-	-
1	-	2	-	1	2	3	4	7	5	3	4	1	1	1	-	-
1	-	2	-	-	1	3	3	4	4	1	3	1	-	-	-	-
-	-	-	-	1	1	-	1	3	1	2	1	-	1	1	-	-
-	-	-	-	-	-	-	-	-	-	-	-	-	-	-	-	-
1	-	2	-	-	1	3	3	4	4	1	3	1	-	-	-	85
-	-	-	1	-	1	-	1	3	1	2	1	-	1	-	-	-

CLASSES SPECIALES DE MORTS ACCIDENTELLES

(Compris aussi sous le No. 81 de la liste internationale intermédiaire ci-dessus)

5	2	4	3	1	3	8	4	5	-	-	1	-	-	-	-	A.
1	-	-	-	-	-	-	-	-	-	-	-	-	-	-	-	B.
1	-	1	-	-	1	-	2	-	1	-	-	-	-	-	-	C.
10	5	5	1	4	3	-	1	3	2	-	2	-	-	-	-	E.
-	1	-	-	2	1	1	-	3	-	1	-	-	-	-	-	F.
-	-	1	-	-	-	-	-	1	1	-	-	-	-	-	-	F.
3	1	2	1	1	-	-	-	2	-	-	-	-	-	-	-	G.
-	-	1	-	-	-	-	-	-	-	-	-	-	-	-	-	G.

(1) Voir appendice III pour relation entre les listes internationales intermédiaire et détaillée.

TABLE 59—Causes of death (Intermediate List) by sex and age, in each province, 1938(1)—continued

NEW BRUNSWICK

Int. list No.	Causes of death — Causes de décès	Total	Ages									
			Under 1 year	1 year	2 years	3 years	4 years	5 to 9 years	10 to 14 years	15 to 19 years	20 to 24 years	
			Moins de 1 an	1 an	2 ans	3 ans	4 ans	5 à 9 ans	10 à 14 ans	15 à 19 ans	20 à 24 ans	
DEATHS—ALL CAUSES—DECES		Total	4,898	859	84	54	34	30	76	65	99	129
TOUTES CAUSES.		Total	4,898	859	84	54	34	30	76	65	99	129
	M.		2,628	476	38	27	18	13	45	31	58	70
	F.		2,270	383	46	27	16	17	31	34	41	59
CLASS I—INFECTIOUS AND PARASITIC DISEASES—CLASSE I—MALADIES INFECTIEUSES ET PARASITAIRES.		Total	526	49	21	6	9	11	29	20	39	60
	M.		254	22	10	2	4	3	16	7	18	29
	F.		272	18	11	4	5	8	13	13	21	31
1	Typhoid and paratyphoid fever—Fièvre typhoïde et paratyphoïde.	M.	8	—	—	—	—	—	—	—	2	2
		F.	10	—	—	—	1	—	1	1	2	1
4	Measles—Rougeole.	M.	3	—	—	—	—	1	—	—	—	—
		F.	4	1	—	—	—	—	1	—	—	—
5	Scarlet fever—Scarlatine.	M.	—	—	—	—	—	—	—	—	—	—
		F.	2	1	—	—	—	—	—	1	—	—
6	Whooping-cough—Coqueluche.	M.	10	7	1	—	1	—	1	—	—	—
		F.	12	7	3	1	1	—	—	—	—	—
7	Diphtheria—Diphthérie.	M.	17	—	1	1	—	—	9	—	1	—
		F.	15	—	—	—	2	4	4	2	—	—
8	Influenza—Grippe.	M.	34	8	2	—	1	—	1	—	—	—
		F.	30	3	1	1	1	—	2	—	—	1
9	Dysentery—Dysenterie.	M.	1	1	—	—	—	—	—	—	—	—
		F.	1	—	—	—	—	—	—	—	—	—
11	Tuberculosis of the respiratory system—Tuberculose de l'appareil respiratoire.	M.	125	1	3	—	—	—	—	1	10	22
		F.	146	2	1	—	—	2	—	3	14	23
12	Other forms of tuberculosis—Toutes autres tuberculoses.	M.	35	2	2	1	1	1	5	1	4	2
		F.	36	1	3	1	—	1	4	4	5	5
13	Syphilis.	M.	8	—	—	—	—	—	—	—	1	—
		F.	3	1	—	—	—	—	—	—	—	—
14	Purulent infection, septicaemia (non-purulent)—Infection purulente, septicémie (non purpurale).	M.	3	—	—	—	—	—	—	—	—	2
		F.	—	—	—	—	—	—	—	—	—	—
16	Diseases due to other protozoal parasites or helminths—Maladies dues à des protozoaires ou à des helminthes.	M.	1	—	—	—	—	—	—	—	—	—
		F.	—	—	—	—	—	—	—	—	—	—
17	Other infectious and parasitic diseases—Autres maladies infectieuses et parasitaires.	M.	10	1	1	—	—	1	—	—	—	1
		F.	12	2	1	—	—	1	1	2	—	1
CLASS II—CANCER AND OTHER TUMOURS—CLASSE II—CANCER ET AUTRES TUMEURS.		Total	491	1	1	1	1	2	—	2	2	3
	M.		234	1	—	1	1	1	—	2	2	1
	F.		257	—	1	—	—	1	—	—	—	1
18	Cancer and other malignant tumours—Cancer et autres tumeurs malignes.	M.	221	1	—	1	—	1	—	1	2	1
		F.	245	—	1	—	—	1	—	—	—	1
19	Tumours, non-malignant, or of which the nature is not specified—Tumeurs non malignes ou dont le caractère malin n'est pas spécifié.	M.	13	—	—	—	1	—	—	1	—	—
		F.	12	—	—	—	—	—	—	—	—	—
CLASS III—RHEUMATIC DISEASES, DISEASES OF NUTRITION AND OF ENDOCRINE GLANDS, AND OTHER GENERAL DISEASES—CLASSE III—MALADIES RHUMATISMALES, MALADIES DE LA NUTRITION, DES GLANDES ENDOCRINES ET AUTRES MALADIES GENERALES.		Total	118	12	—	—	1	—	4	3	3	1
	M.		53	10	—	—	—	—	2	2	2	1
	F.		65	2	—	—	1	—	2	1	1	—
20	Acute rheumatic fever—Rhumatisme articulaire aigu fébrile.	M.	8	—	—	—	—	—	1	1	2	1
		F.	10	—	—	—	1	—	2	1	1	—
21	Chronic rheumatism and gout—Rhumatisme chronique et goutte.	M.	2	—	—	—	—	—	—	—	—	—
		F.	10	—	—	—	—	—	—	—	—	—
22	Diabetes mellitus—Diabète sucré.	M.	27	—	—	—	—	—	—	1	—	—
		F.	34	—	—	—	—	—	—	—	—	—
23	Nutritional diseases—A vitaminozes.	M.	1	1	—	—	—	—	—	—	—	—
		F.	—	—	—	—	—	—	—	—	—	—
24	Diseases of the thyroid and parathyroid glands—Maladies de la glande thyroïde et des glandes parathyroïdes.	M.	3	—	—	—	—	—	1	—	—	—
		F.	9	—	—	—	—	—	—	—	—	—
25	Other general diseases—Autres maladies générales.	M.	12	9	—	—	—	—	—	—	—	—
		F.	2	2	—	—	—	—	—	—	—	—

(1) See Appendix III for relation between Intermediate and Detailed International Lists.

TABLEAU 59—Causes de décès (Liste intermédiaire) selon le sexe et l'âge, dans chaque province, 1938⁽¹⁾—suite

NOUVEAU-BRUNSWICK

Ages																No. liste int.	
25 to 29 years	30 to 34 years	35 to 39 years	40 to 44 years	45 to 49 years	50 to 54 years	55 to 59 years	60 to 64 years	65 to 69 years	70 to 74 years	75 to 79 years	80 to 84 years	85 to 89 years	90 to 94 years	95 to 99 years	100 years and over		Not stated
25 à 29 ans	30 à 34 ans	35 à 39 ans	40 à 44 ans	45 à 49 ans	50 à 54 ans	55 à 59 ans	60 à 64 ans	65 à 69 ans	70 à 74 ans	75 à 79 ans	80 à 84 ans	85 à 89 ans	90 à 94 ans	95 à 99 ans	100 ans et plus		Non donnes
103	97	108	136	128	183	229	310	344	494	511	417	261	185	37	8	-	-
57	39	53	70	59	110	129	186	194	276	266	225	123	46	16	4	-	-
46	84	55	66	67	73	100	121	150	218	245	192	138	59	21	4	-	-
48	37	21	28	18	22	18	29	26	16	18	4	4	2	-	-	-	-
25	15	10	15	10	14	6	13	18	5	10	1	-	1	-	-	-	-
23	22	11	13	8	8	12	16	8	11	8	3	4	1	-	-	-	-
3	-	-	-	-	-	-	1	-	-	-	-	-	-	-	-	-	1
1	2	-	-	-	-	-	-	-	1	-	-	-	-	-	-	-	4
-	-	-	-	-	-	-	-	-	-	-	-	-	-	-	-	-	5
-	-	-	-	-	-	-	-	-	-	-	-	-	-	-	-	-	6
-	-	-	-	-	-	-	-	-	-	-	-	-	-	-	-	-	7
-	1	-	-	-	-	-	1	-	-	-	-	-	-	-	-	-	8
-	-	1	2	2	2	2	2	2	2	2	2	4	1	-	-	-	9
-	-	-	-	-	-	-	-	-	1	-	-	-	-	-	-	-	11
16	13	8	10	5	11	2	7	8	4	4	-	-	-	-	-	-	12
21	15	9	12	5	4	9	12	5	6	2	1	-	-	-	-	-	13
5	2	2	1	1	1	-	3	2	-	-	-	-	-	-	-	-	14
1	3	1	1	1	2	2	1	1	-	2	-	-	-	-	-	-	15
-	1	-	-	1	-	-	-	1	-	-	-	-	-	-	-	-	16
-	-	-	-	-	-	-	-	-	1	-	-	-	-	-	-	-	17
1	-	-	1	2	-	1	-	-	-	1	2	-	-	-	-	-	18
5	6	16	27	22	44	46	62	57	83	63	29	15	3	1	-	-	19
2	2	10	6	5	22	18	33	32	44	32	13	6	1	1	-	-	-
5	4	6	21	17	22	28	29	25	39	31	16	9	2	-	-	-	-
-	2	10	6	5	21	17	31	31	41	29	13	6	1	1	-	-	-
4	3	5	19	16	19	28	29	25	37	30	16	9	2	-	-	-	-
1	1	1	2	1	3	-	2	1	3	3	-	-	-	-	-	-	-
-	-	-	-	1	-	-	-	-	2	1	-	-	-	-	-	-	-
2	2	4	2	4	9	9	10	12	13	12	8	5	2	-	-	-	-
1	1	2	2	1	4	4	1	4	3	7	4	2	-	-	-	-	-
1	1	2	-	2	5	5	9	8	10	5	4	3	2	-	-	-	-
-	1	-	1	-	1	-	-	-	-	-	-	-	-	-	-	-	20
-	1	-	-	1	-	-	-	1	1	-	-	-	-	-	-	-	21
-	-	1	-	1	-	1	-	1	3	1	1	1	1	-	-	-	22
1	-	-	-	1	3	3	1	3	3	6	3	2	-	-	-	-	-
-	-	-	-	1	4	1	8	5	5	5	3	1	1	-	-	-	23
-	-	-	-	-	-	-	-	-	-	-	-	-	-	-	-	-	24
-	-	1	-	-	1	-	3	1	1	-	-	1	-	-	-	-	-
-	-	2	-	-	-	1	-	-	-	-	-	-	-	-	-	-	25

(1) Voir appendice III pour relation entre les listes internationales intermédiaire et détaillée.

TABLE 59—Causes of death (Intermediate List) by sex and age, in each province, 1938⁽¹⁾—continued

NEW BRUNSWICK—continued

Int. list No.	Causes of death — Causes de décès	Total	Ages										
			Under 1 year	1 year	2 years	3 years	4 years	5 to 9 years	10 to 14 years	15 to 19 years	20 to 24 years		
			Moins de 1 an	1 an	2 ans	3 ans	4 ans	5 à 9 ans	10 à 14 ans	15 à 19 ans	20 à 24 ans		
	CLASS IV—DISEASES OF THE BLOOD AND BLOOD-FORMING ORGANS—CLASSE IV—MALADIES DU SANG ET DES ORGANES HEMATOPOIETIQUES.												
	CLASS IV—DISEASES OF THE BLOOD AND BLOOD-FORMING ORGANS—CLASSE IV—MALADIES DU SANG ET DES ORGANES HEMATOPOIETIQUES. Total	52	1	1	—	—	—	—	2	1	—	—	2
		24	—	1	—	—	—	—	1	—	—	—	—
		28	1	—	—	—	—	—	1	1	—	—	2
26	Anaemia—Anémie..... M.	11	—	—	—	—	—	—	—	—	—	—	—
	F.	17	1	—	—	—	—	—	—	—	—	—	—
27	Leukaemias, aleukaemias and other diseases of the blood and blood-forming organs—Leucémies, aleucémies et autres maladies du sang et des organes hématopoiétiques.	13	—	1	—	—	—	—	1	—	—	—	—
	F.	11	—	—	—	—	—	—	1	1	—	—	2
	CLASS V—CHRONIC POISONS AND INTOXICATIONS—CLASSE V—EMPOISONNEMENTS CHRONIQUES ET INTOXICATIONS.	9	—	—	—	—	—	—	—	—	—	—	—
	CLASS V—CHRONIC POISONS AND INTOXICATIONS—CLASSE V—EMPOISONNEMENTS CHRONIQUES ET INTOXICATIONS. Total	8	—	—	—	—	—	—	—	—	—	—	—
		1	—	—	—	—	—	—	—	—	—	—	—
28	Alcoholism (acute or chronic)—Alcoolisme (aigu ou chronique).	8	—	—	—	—	—	—	—	—	—	—	—
	F.	1	—	—	—	—	—	—	—	—	—	—	—
	CLASS VI—DISEASES OF THE NERVOUS SYSTEM AND OF THE ORGANS OF SPECIAL SENSE—CLASSE VI—MALADIES DU SYSTEME NERVEUX ET DES ORGANES DES SENS.	255	19	4	2	2	1	4	2	4	4	6	6
	CLASS VI—DISEASES OF THE NERVOUS SYSTEM AND OF THE ORGANS OF SPECIAL SENSE—CLASSE VI—MALADIES DU SYSTEME NERVEUX ET DES ORGANES DES SENS. Total	137	11	2	1	2	1	1	—	3	3	4	4
		118	8	2	1	—	—	3	2	1	1	2	2
30	Simple meningitis—Méningite simple... M.	4	1	1	1	—	—	—	—	—	—	—	1
	F.	5	3	—	1	—	—	—	—	1	—	—	—
31	Progressive locomotor ataxia—Ataxie locomotrice progressive.	1	—	—	—	—	—	—	—	—	—	—	—
	F.	—	—	—	—	—	—	—	—	—	—	—	—
32	Cerebral haemorrhage, cerebral embolism and thrombosis—Hémorragie cérébrale, embolie et thrombose cérébrales.	85	—	—	—	—	—	—	—	—	—	—	2
	F.	77	—	—	—	—	—	—	—	—	—	—	1
33	General paralysis of the insane—Paralyse générale des aliénés.	3	—	—	—	—	—	—	—	—	—	—	—
	F.	3	—	—	—	—	—	—	—	—	—	—	—
34	Dementia praecox and other psychoses—Démence précoce et autres psychoses.	—	—	—	—	—	—	—	—	—	—	—	—
	F.	3	—	—	—	—	—	—	—	—	—	—	—
35	Epilepsy—Epilepsie..... M.	5	—	—	—	1	—	—	—	—	2	—	1
	F.	2	—	—	—	—	—	—	—	—	—	—	—
36	Other diseases of the nervous system—Autres maladies du système nerveux.	31	8	1	—	—	—	1	—	—	1	—	—
	F.	22	3	—	—	—	—	3	—	—	—	—	—
37	Diseases of the eye, ear and their annexes—Maladies de l'œil, de l'oreille et de leurs annexes.	8	2	—	—	1	—	1	—	—	—	—	—
	F.	6	2	2	—	—	—	—	—	—	—	—	1
	CLASS VII—DISEASES OF THE CIRCULATORY SYSTEM—CLASSE VII—MALADIES DE L'APPAREIL CIRCULATOIRE.	1,983	—	—	—	—	—	1	2	6	2	2	2
	CLASS VII—DISEASES OF THE CIRCULATORY SYSTEM—CLASSE VII—MALADIES DE L'APPAREIL CIRCULATOIRE. Total	599	—	—	—	—	—	1	1	6	6	1	1
		484	—	—	—	—	—	—	1	—	—	—	1
39	Acute endocarditis—Endocardite aiguë... M.	4	—	—	—	—	—	—	—	1	2	—	—
	F.	3	—	—	—	—	—	—	—	—	—	—	—
40	Chronic endocarditis, valvular diseases—Endocardite chronique, affections valvulaires.	64	—	—	—	—	—	1	—	—	1	—	1
	F.	65	—	—	—	—	—	—	1	—	—	—	—
41	Diseases of the myocardium—Maladies du myocarde.	129	—	—	—	—	—	—	—	—	1	—	—
	F.	116	—	—	—	—	—	—	—	—	—	—	—
42	Diseases of the coronary arteries and angina pectoris—Maladies des artères coronaires et angine de poitrine.	161	—	—	—	—	—	—	—	—	—	1	—
	F.	73	—	—	—	—	—	—	—	—	—	—	—
43	Other diseases of the heart—Autres maladies du cœur.	35	—	—	—	—	—	—	—	—	—	1	—
	F.	31	—	—	—	—	—	—	—	—	—	—	—
44	Aneurysm (except of the heart)—Anévrisme (excepté anévrisme du cœur).	3	—	—	—	—	—	—	—	—	—	—	—
	F.	1	—	—	—	—	—	—	—	—	—	—	—
	Arteriosclerosis and gangrene—Artériosclérose et gangrène.	173	—	—	—	—	—	—	—	—	—	—	—
	F.	150	—	—	—	—	—	—	—	—	—	—	—
6	Other diseases of the circulatory system—Autres maladies de l'appareil circulatoire.	30	—	—	—	—	—	—	—	—	—	—	—
	F.	45	—	—	—	—	—	—	—	—	—	—	—

(1) See Appendix III for relation between Intermediate and Detailed International Lists.

TABLEAU 59—Causes de décès (Liste intermédiaire) selon le sexe et l'âge, dans chaque province, 1938⁽¹⁾—suite

NOUVEAU-BRUNSWICK—suite

Ages															No. liste int.	
25 to 29 years	30 to 34 years	35 to 39 years	40 to 44 years	45 to 49 years	50 to 54 years	55 to 59 years	60 to 64 years	65 to 69 years	70 to 74 years	75 to 79 years	80 to 84 years	85 to 89 years	90 to 94 years	95 to 99 years		100 years and over
25 à 29 ans	30 à 34 ans	35 à 39 ans	40 à 44 ans	45 à 49 ans	50 à 54 ans	55 à 59 ans	60 à 64 ans	65 à 69 ans	70 à 74 ans	75 à 79 ans	80 à 84 ans	85 à 89 ans	90 à 94 ans	95 à 99 ans	100 ans et plus	Non donnés
1	1	3	3	1	5	5	10	8	2	5	-	1	-	-	-	-
1	1	1	1	-	-	4	7	7	1	2	-	-	-	-	-	-
-	1	2	2	1	5	1	3	3	1	3	-	1	-	-	-	-
-	-	-	-	-	-	2	4	4	1	-	-	-	-	-	-	26
1	1	1	1	1	-	2	3	2	1	2	-	1	-	-	-	27
-	-	-	-	-	-	-	-	1	-	1	-	-	-	-	-	-
-	-	1	1	2	2	1	1	1	-	-	-	-	-	-	-	-
-	-	1	-	-	1	-	-	-	-	-	-	-	-	-	-	-
-	-	-	-	-	1	1	-	1	-	-	-	-	-	-	-	28
1	6	1	8	6	12	13	20	21	31	33	27	19	6	1	-	-
1	4	1	3	2	8	7	14	9	18	20	12	11	1	1	-	-
-	2	-	5	4	4	6	6	12	13	19	15	8	5	-	-	-
-	-	-	-	-	-	-	-	-	-	-	-	-	-	-	-	30
-	-	-	-	-	-	-	1	-	-	-	-	-	-	-	-	31
-	-	-	2	1	5	5	10	7	15	17	10	9	1	-	-	32
-	-	-	3	3	2	3	4	9	10	14	15	8	5	-	-	-
-	-	-	-	-	2	-	1	-	-	-	-	-	-	-	-	33
-	-	-	1	-	1	-	-	-	-	-	-	-	-	-	-	34
-	-	1	-	-	-	-	-	-	-	1	-	-	-	-	-	35
1	3	-	-	1	1	1	2	2	2	3	2	1	-	-	-	36
-	1	-	-	1	1	1	2	3	2	4	-	-	-	-	-	37
-	-	-	1	-	-	-	-	-	1	-	-	-	-	-	-	-
7	8	8	14	20	41	62	94	118	193	191	161	98	39	17	1	-
5	4	3	9	12	26	41	60	60	113	87	90	49	22	8	1	-
2	4	5	5	8	15	21	34	58	80	104	71	49	17	9	-	-
1	-	-	-	-	-	-	-	-	-	-	-	-	-	-	-	39
-	1	1	-	-	-	-	-	-	1	-	-	-	-	-	-	-
1	2	-	1	2	4	1	5	3	11	11	12	6	2	-	-	40
-	3	2	1	2	4	1	3	7	14	12	6	7	2	-	-	-
3	1	-	1	2	6	5	10	12	20	23	23	14	6	2	-	41
-	-	1	-	2	2	5	9	9	17	23	21	19	8	-	-	-
-	1	1	6	5	10	21	17	28	37	19	8	6	1	-	-	42
-	-	-	1	1	3	8	6	16	13	15	6	5	-	-	-	-
-	-	-	-	1	2	1	4	-	6	5	10	3	1	1	-	43
2	1	-	1	-	1	2	3	2	3	7	5	1	2	1	-	-
-	-	-	-	-	-	1	1	-	1	-	-	-	-	-	-	44
-	-	1	-	2	2	11	18	11	33	23	35	19	12	6	1	45
-	-	-	1	1	2	2	9	16	25	35	30	17	5	8	-	-
-	1	1	-	-	2	1	6	5	6	5	2	1	-	-	-	46
-	1	1	3	2	3	3	4	8	7	11	3	-	-	-	-	-

(1) Voir appendice III pour relation entre les listes internationales intermédiaire et détaillée.

TABLE 59—Causes of death (Intermediate List) by sex and age, in each province, 1938⁽¹⁾—continued

NEW BRUNSWICK—continued

Int. list No.	Causes of death — Causes de décès	Total	Ages									
			Un- der 1 year — Moins de 1 an	1 year — 1 an	2 years — 2 ans	3 years — 3 ans	4 years — 4 ans	5 to 9 years — 5 à 9 ans	10 to 14 years — 10 à 14 ans	15 to 19 years — 15 à 19 ans	20 to 24 years — 20 à 24 ans	
	CLASS VIII—DISEASES OF THE Total RESPIRATORY SYSTEM—CLAS- M. SE VIII—MALADIES DE L'APPA- F. REIL RESPIRATOIRE.	568	121	28	19	8	5	13	4	8	9	
		326	68	11	10	6	3	12	2	3	7	
		248	53	17	9	2	2	1	2	5	2	
47	Bronchitis—Bronchite..... M.	9	2	—	1	—	—	—	—	—	—	
	F.	10	2	1	—	—	—	—	—	—	—	
48	Pneumonias—Pneumonies..... M.	290	65	9	9	6	2	11	2	3	6	
	F.	219	51	15	8	2	2	1	2	4	2	
49	Pleurisy—Pleurésie..... M.	5	—	1	—	—	—	1	—	—	—	
	F.	3	—	1	—	—	—	—	—	1	—	
50	Other diseases of the respiratory system M. (tuberculosis excepted)—Autres maladies F. de l'appareil respiratoire (excepté tuber- culose).	16	1	1	—	—	1	—	—	—	1	
	F.	16	—	—	1	—	—	—	—	—	—	
	CLASS IX—DISEASES OF THE Total DIGESTIVE SYSTEM—CLASSE M. IX—MALADIES DE L'APPAREIL F DIGESTIF.	296	82	10	9	5	5	10	8	17	7	
		162	42	5	4	2	1	4	4	12	5	
		134	40	5	5	3	4	6	4	5	2	
51	Ulcer of the stomach or duodenum—Ulçère M. de l'estomac ou du duodénum. F.	15	—	—	—	—	—	—	—	—	1	
52	Diarrhoea and enteritis (under 2 years of M. age)—Diarrhée et entérite (au-dessous F. de 2 ans).	43	30	4	—	—	—	—	—	—	—	
	F.	41	37	4	—	—	—	—	—	—	—	
53	Diarrhoea and enteritis (2 years and over) M. — Diarrhée et entérite (2 ans et plus). F.	8	—	—	3	—	—	1	—	—	—	
	F.	15	—	—	4	—	1	3	—	—	1	
54	Appendicitis—Appendicite..... M.	38	—	—	1	2	—	1	4	10	4	
	F.	13	—	—	—	1	—	2	3	3	—	
55	Hernia, intestinal obstruction—Hernie, M. obstruction intestinale. F.	23	2	—	—	—	—	—	—	1	—	
	F.	18	1	—	—	—	—	—	1	—	1	
56	Cirrhosis of the liver—Cirrhose du foie. M.	8	—	—	—	—	—	—	—	—	—	
	F.	6	—	—	—	—	—	—	—	—	—	
57	Other diseases of the liver and biliary pas- M. sages, including biliary calculi—Autres F. maladies du foie et des voies biliaires, y compris calculs biliaires.	8	—	—	—	—	—	1	—	—	—	
	F.	20	—	—	—	—	—	—	—	—	—	
58	Other diseases of the digestive system— M. Autres maladies de l'appareil digestif. F.	19	1	1	—	1	1	1	—	1	—	
	F.	19	2	1	1	—	2	1	—	2	—	
	CLASS X—DISEASES OF THE Total GENITO-URINARY SYSTEM— M. CLASSE X— MALADIES DE L'AP- F. PAREIL URINAIRE ET DE L'AP- PAREIL GENITAL.	285	—	—	—	1	—	—	2	2	5	
		184	—	—	—	1	—	—	—	—	3	
		101	—	—	—	—	—	—	2	2	2	
59	Nephritis—Néphrites..... M.	108	—	—	—	—	—	—	—	—	2	
	F.	80	—	—	—	—	—	—	—	—	1	
60	Other diseases of the kidneys and ureters— M. Autres maladies des reins et des urètres. F.	6	—	—	—	1	—	—	2	2	—	
	F.	11	—	—	—	—	—	—	—	—	1	
61	Calculi of the urinary passages—Calculs M. des voies urinaires. F.	1	—	—	—	—	—	—	—	—	—	
	F.	—	—	—	—	—	—	—	—	—	—	
62	Diseases of the bladder (tumours excepted) M. —Maladies de la vessie (excepté tumeurs) F.	3	—	—	—	—	—	—	—	—	—	
	F.	3	—	—	—	—	—	—	—	—	—	
63	Diseases of the urethra, urinary abscess, M. etc.—Maladies de l'urètre, abcès urinaire, F. etc.	2	—	—	—	—	—	—	—	—	—	
	F.	—	—	—	—	—	—	—	—	—	—	
64	Diseases of the prostate—Maladies de la M. prostate.	62	—	—	—	—	—	—	—	—	—	
65	Diseases of the genital organs, not specified M. as venereal—Maladies des organes géné- F. taux, non désignées comme vénériennes.	2	—	—	—	—	—	—	—	—	1	
	F.	7	—	—	—	—	—	—	—	—	—	

(1) See Appendix III for relation between Intermediate and Detailed International Lists.

TABLE 59—Causes of death (Intermediate List) by sex and age, in each province, 1938⁽¹⁾—continued

NEW BRUNSWICK—continued

Int. list No.	Causes of death — Causes de décès	Total	Ages									
			Under 1 year	1 year	2 years	3 years	4 years	5 to 9 years	10 to 14 years	15 to 19 years	20 to 24 years	
			Moins de 1 an	1 an	2 ans	3 ans	4 ans	5 à 9 ans	10 à 14 ans	15 à 19 ans	20 à 24 ans	
	CLASS XI—DISEASES OF PREG-NANCY, CHILDBIRTH AND THE PUERPERAL STATE — CLASSE XI—MALADIES DE LA GROSSESSE, ACCOUCHEMENT, ETAT PUERPERAL.	52	-	-	-	-	-	-	-	-	3	8
36	Accidents of pregnancy—Accidents de la F. grossesse.	6	-	-	-	-	-	-	-	-	1	1
37	Puerperal haemorrhage—Hémorragie puerpérale.	10	-	-	-	-	-	-	-	-	-	-
38	Puerperal septicaemia—Septicémie et infections puerpérales.	11	-	-	-	-	-	-	-	-	-	4
39	Toxaemias of pregnancy: albuminuria, F. eclampsia, etc.—Toxémies de la grossesse: albuminurie, éclampsie, etc.	15	-	-	-	-	-	-	-	-	1	2
70	Other puerperal causes—Autres causes F. puerpérales.	10	-	-	-	-	-	-	-	-	1	1
	CLASS XII—DISEASES OF THE SKIN AND CELLULAR TISSUE—M. CLASSE XII—MALADIES DE LA PEAU ET DU TISSU CELLULAIRE.	9	4	-	-	-	-	-	-	1	-	1
		5	1	-	-	-	-	-	-	1	-	-
		4	3	-	-	-	-	-	-	-	-	1
71	Diseases of the skin and cellular tissue—M. Maladies de la peau et du tissu cellulaire. F.	5	1	-	-	-	-	-	-	1	-	-
		4	3	-	-	-	-	-	-	-	-	1
	CLASS XIII—DISEASES OF THE BONES AND ORGANS OF LOCOMOTION—CLASSE XIII—MALADIES DES OS ET DES ORGANES DE LA LOCOMOTION.	12	-	-	-	-	-	-	2	1	-	-
		7	-	-	-	-	-	-	1	1	-	-
		6	-	-	-	-	-	-	1	-	-	-
72	Diseases of the bones and organs of locomotion (tuberculosis and rheumatism excepted)—Maladies des os et des organes de la locomotion (excepté tuberculose et rhumatisme).	7	-	-	-	-	-	-	1	1	-	-
		6	-	-	-	-	-	-	1	-	-	-
	CLASS XIV—CONGENITAL MALFORMATIONS — CLASSE XIV M. — VICES DE CONFORMATION F. CONGENITAUX.	45	41	-	1	-	-	-	1	1	1	-
		21	20	-	-	-	-	-	1	-	-	-
		24	21	-	1	-	-	-	-	1	1	-
73	Congenital malformations (stillbirths not included)—Vices de conformation congénitax (mort-nés non compris).	21	20	-	-	-	-	-	1	-	-	-
		24	21	-	1	-	-	-	-	1	1	-
	CLASS XV—DISEASES OF EARLY INFANCY — CLASSE XV — M. MALADIES DU PREMIER AGE. F.	459	459	-	-	-	-	-	-	-	-	-
		260	260	-	-	-	-	-	-	-	-	-
		199	199	-	-	-	-	-	-	-	-	-
74	Congenital debility—Débilité congénitale. M. F.	49	49	-	-	-	-	-	-	-	-	-
		31	31	-	-	-	-	-	-	-	-	-
75	Premature birth (stillbirths not included)—M. —Naissance prématurée (mort-nés non compris).	91	91	-	-	-	-	-	-	-	-	-
		70	70	-	-	-	-	-	-	-	-	-
76	Injury at birth (stillbirths not included)—M. Conséquences de l'accouchement (mort-nés non compris).	22	22	-	-	-	-	-	-	-	-	-
		24	24	-	-	-	-	-	-	-	-	-
77	Other diseases peculiar to early infancy—M. Autres maladies spéciales au premier âge. F.	98	98	-	-	-	-	-	-	-	-	-
		74	74	-	-	-	-	-	-	-	-	-
	CLASS XVI—SENILITY—CLASSE XVI—SENILITE.	234	-	-	-	-	-	-	-	-	-	-
		M. 102	-	-	-	-	-	-	-	-	-	-
		F. 132	-	-	-	-	-	-	-	-	-	-
78	Senility—Sénilité..... M. F.	102	-	-	-	-	-	-	-	-	-	-
		132	-	-	-	-	-	-	-	-	-	-

(1) See Appendix III for relation between Intermediate and Detailed International Lists.

TABLEAU 59—Causes de décès (Liste intermédiaire) selon le sexe et l'âge, dans chaque province, 1938⁽¹⁾—*suite*

NOUVEAU-BRUNSWICK—*suite*

Ages																No. listed int.	
25 to 29 years — 25 à 29 ans	30 to 34 years — 30 à 34 ans	35 to 39 years — 35 à 39 ans	40 to 44 years — 40 à 44 ans	45 to 49 years — 45 à 49 ans	50 to 54 years — 50 à 54 ans	55 to 59 years — 55 à 59 ans	60 to 64 years — 60 à 64 ans	65 to 69 years — 65 à 69 ans	70 to 74 years — 70 à 74 ans	75 to 79 years — 75 à 79 ans	80 to 84 years — 80 à 84 ans	85 to 89 years — 85 à 89 ans	90 to 94 years — 90 à 94 ans	95 to 99 years — 95 à 99 ans	100 years and over — 100 ans et plus		Not stated — Non donnés
9	11	14	6	1	-	-	-	-	-	-	-	-	-	-	-	-	-
1	2	1	-	-	-	-	-	-	-	-	-	-	-	-	-	-	66
2	2	4	2	-	-	-	-	-	-	-	-	-	-	-	-	-	67
3	3	-	1	-	-	-	-	-	-	-	-	-	-	-	-	-	68
2	2	7	1	-	-	-	-	-	-	-	-	-	-	-	-	-	69
1	2	2	2	1	-	-	-	-	-	-	-	-	-	-	-	-	70
1	-	-	-	-	-	-	-	-	1	-	-	-	-	-	1	-	-
1	-	-	-	-	-	-	-	-	1	-	-	-	-	-	1	-	71
1	-	1	-	1	1	-	1	1	-	1	-	3	-	-	-	-	-
1	-	1	-	1	1	-	1	1	-	1	-	3	-	-	-	-	-
1	-	1	-	1	1	-	1	1	-	1	-	3	-	-	-	-	72
-	-	-	-	-	-	-	-	-	-	-	-	-	-	-	-	-	-
-	-	-	-	-	-	-	-	-	-	-	-	-	-	-	-	-	-
-	-	-	-	-	-	-	-	-	-	-	-	-	-	-	-	-	73
-	-	-	-	-	-	-	-	-	-	-	-	-	-	-	-	-	-
-	-	-	-	-	-	-	-	-	-	-	-	-	-	-	-	-	-
-	-	-	-	-	-	-	-	-	-	-	-	-	-	-	-	-	74
-	-	-	-	-	-	-	-	-	-	-	-	-	-	-	-	-	75
-	-	-	-	-	-	-	-	-	-	-	-	-	-	-	-	-	76
-	-	-	-	-	-	-	-	-	-	-	-	-	-	-	-	-	77
-	-	-	-	-	-	-	-	1	24	35	70	60	24	12	5	-	-
-	-	-	-	-	-	-	-	-	15	12	37	24	9	3	2	-	-
-	-	-	-	-	-	-	-	1	9	26	33	36	15	9	3	-	-
-	-	-	-	-	-	-	-	-	15	12	37	24	9	3	2	-	78
-	-	-	-	-	-	-	-	1	9	26	33	36	15	9	3	-	-

(1) Voir appendice III pour relation entre les listes internationales intermédiaire et détaillée.

TABLE 59—Causes of death (Intermediate List) by sex and age, in each province, 1938⁽¹⁾—continued

NEW BRUNSWICK—concluded

Int. list No.	Causes of death — Causes de décès	Total	Ages									
			Under 1 year	1 year	2 years	3 years	4 years	5 to 9 years	10 to 14 years	15 to 19 years	20 to 24 years	
			Moins de 1 an	1 an	2 ans	3 ans	4 ans	5 à 9 ans	10 à 14 ans	15 à 19 ans	20 à 24 ans	
	CLASS XVII—VIOLENT OR AC-CIDENTAL DEATHS—CLASSE M. XVII—MORTS VIOLENTES OU F. ACCIDENTELLES.	255	10	5	9	5	6	10	13	14	26	
		186	4	4	5	2	4	6	10	12	19	
		69	6	1	4	3	2	4	3	2	7	
79	Suicide..... M.	16	-	-	-	-	-	-	-	-	3	
	F.	4	-	-	-	-	-	-	-	-	1	
80	Homicide..... M.	-	-	-	-	-	-	-	-	-	-	
	F.	4	1	-	-	-	1	-	-	-	2	
81	Accident..... M.	170	4	4	5	2	4	6	10	12	16	
	F.	61	5	1	4	3	1	4	3	2	4	
	CLASS XVIII—ILL-DEFINED CAUSES OF DEATH—CLASSE M. XVIII—CAUSES MAL DEFINIES.	148	69	14	7	2	-	-	5	-	-	
		72	37	5	4	-	-	-	1	-	-	
		76	32	9	3	2	-	-	4	-	-	
85	Cause of death not specified or ill-defined—M.	72	37	5	4	-	-	-	1	-	-	
	Cause de décès non spécifiée ou mal définie.	76	32	9	3	2	-	-	4	-	-	

SPECIAL CLASSES OF ACCIDENTAL DEATHS

(Included also under No. 81 of the Intermediate International List above)

B.	Accidents caused by machines—Accidents causés par des machines.	M.	6	-	-	-	-	-	-	1	-	-
		F.	-	-	-	-	-	-	-	-	-	-
C.	Railway accidents—Accidents par chemins de fer.	M.	10	-	-	-	-	-	-	-	1	1
		F.	-	-	-	-	-	-	-	-	-	-
D.	Street car accidents—Accidents par tramways.	M.	1	-	-	-	1	-	-	-	-	-
		F.	-	-	-	-	-	-	-	-	-	-
E.	Automobile and motorcycle accidents—Accidents par automobiles et motocyclottes.	M.	40	-	-	1	-	2	3	1	1	5
		F.	18	-	-	1	1	-	3	1	1	3
F.	Other land transportation—Autres transports par terre.	M.	9	-	1	-	-	1	-	1	-	-
		F.	-	-	-	-	-	-	-	-	-	-
G.	Water transportation—Transports par eau...	M.	18	-	-	-	-	-	1	-	1	2
		F.	-	-	-	-	-	-	-	-	-	-

QUEBEC

	DEATHS—ALL CAUSES—DECES	Total	32,699	6,486	824	431	252	242	808	595	768	965
	TOUTES CAUSES.	M.	17,376	3,761	445	237	149	130	411	335	390	458
		F.	15,233	2,725	379	194	103	112	397	260	378	507
	CLASS I—INFECTIOUS AND PARASITIC DISEASES—CLASSE I M.—MALADIES INFECTIEUSES ET PARASITAIRES.	Total	4,828	789	276	154	93	96	289	175	325	484
		M.	2,370	432	156	92	57	47	143	79	128	183
		F.	2,458	357	120	62	36	49	146	96	197	301
1	Typhoid and paratyphoid fever—Fièvre typhoïde et paratyphoïde.	M.	60	-	-	-	-	-	4	5	6	6
		F.	42	-	-	2	-	-	4	7	7	10
4	Measles—Rougeole.	M.	69	30	20	5	4	2	7	-	-	1
		F.	64	26	20	5	3	3	6	1	-	-
5	Scarlet fever—Scarlatine.	M.	50	4	10	8	6	4	15	3	-	-
		F.	49	3	1	7	3	1	23	9	-	1
6	Whooping-cough—Coqueluche.	M.	135	91	26	9	4	2	3	-	-	-
		F.	135	99	23	4	1	3	5	-	-	-
7	Diphtheria—Diphthérie.	M.	171	11	19	19	21	24	54	17	6	-
		F.	131	4	14	9	16	16	52	10	1	3
8	Influenza—Grippe.	M.	495	193	51	22	7	7	22	6	10	7
		F.	457	137	43	19	6	12	15	5	8	6
9	Dysentery—Dysenterie.	M.	26	8	2	6	4	-	2	1	-	-
		F.	26	10	4	1	-	2	3	-	-	-

(1) See Appendix III for relation between Intermediate and Detailed International Lists.

TABLEAU 59—Causes de décès (Liste intermédiaire) selon le sexe et l'âge, dans chaque province, 1938⁽¹⁾—*suite*

NOUVEAU-BRUNSWICK—fin

Ages															No. liste int.	
25 to 29 years	30 to 34 years	35 to 39 years	40 to 44 years	45 to 49 years	50 to 54 years	55 to 59 years	60 to 64 years	65 to 69 years	70 to 74 years	75 to 79 years	80 to 84 years	85 to 89 years	90 to 94 years	95 to 99 years		100 years and over
25 à 29 ans	30 à 34 ans	35 à 39 ans	40 à 44 ans	45 à 49 ans	50 à 54 ans	55 à 59 ans	60 à 64 ans	65 à 69 ans	70 à 74 ans	75 à 79 ans	80 à 84 ans	85 à 89 ans	90 à 94 ans	95 à 99 ans	100 ans et plus	Non donés
13	11	18	9	7	12	14	11	8	19	14	16	1	4	-	-	-
11	9	15	9	7	11	13	8	7	11	11	7	-	1	-	-	-
2	2	3	-	-	1	1	3	1	8	3	9	1	3	-	-	-
1	2	1	1	-	3	1	1	3	-	-	-	-	-	-	-	79
-	-	1	-	-	1	-	-	-	1	-	-	-	-	-	-	80
-	-	-	-	-	-	-	-	-	-	-	-	-	-	-	-	81
10	7	14	8	7	8	12	7	4	11	11	7	-	1	-	-	-
2	2	2	-	-	-	1	3	1	7	3	9	1	3	-	-	-
-	-	-	1	2	2	7	10	6	8	6	6	-	3	-	-	-
-	-	-	1	2	2	3	6	1	5	4	4	-	3	-	-	-
-	-	-	-	2	-	4	4	5	3	2	2	-	-	-	-	-
-	-	-	-	-	2	3	6	1	5	4	4	-	-	-	-	85
-	-	-	1	2	-	4	4	5	3	2	2	-	3	-	-	-

CLASSES SPECIALES DE MORTS ACCIDENTELLES

(Compris aussi sous le No. 81 de la liste internationale intermédiaire ci-dessus)

-	-	1	-	-	-	1	1	2	-	-	-	-	-	-	-	-
-	1	-	1	1	1	2	-	-	-	2	-	-	-	-	-	B.
-	-	-	-	-	-	-	-	-	-	-	-	-	-	-	-	C.
-	-	-	-	-	-	-	-	-	-	-	-	-	-	-	-	D.
2	2	1	3	5	1	4	2	1	4	1	1	-	-	-	-	E.
-	1	1	-	-	-	1	1	-	4	-	1	-	-	-	-	F.
1	1	-	-	-	2	1	-	-	1	-	-	-	-	-	-	F.
2	2	2	1	1	2	1	1	-	1	-	1	-	-	-	-	G.
-	-	-	-	-	-	-	-	-	-	-	-	-	-	-	-	-

QUEBEC

996	829	919	1,035	1,138	1,432	1,632	2,025	2,321	2,562	2,652	2,042	1,213	423	94	10	4
419	371	426	526	666	812	939	1,136	1,237	1,356	1,358	893	563	185	43	6	4
487	458	493	509	470	620	683	889	1,007	1,206	1,291	1,049	650	238	51	4	-
386	274	235	194	173	150	130	156	112	114	91	68	47	15	2	-	-
144	112	118	103	114	97	67	97	56	55	41	23	21	4	1	-	-
242	162	117	91	59	53	63	59	56	59	50	45	26	11	1	-	-
8	4	10	3	5	2	1	4	2	-	-	-	-	-	-	-	1
1	5	2	2	-	1	-	1	-	-	-	-	-	-	-	-	4
-	-	-	-	-	-	-	-	-	-	-	-	-	-	-	-	5
-	-	-	-	1	-	-	-	-	-	-	-	-	-	-	-	6
-	-	-	-	-	-	-	-	-	-	-	-	-	-	-	-	7
2	-	-	1	-	2	-	1	-	-	-	-	-	-	-	-	8
6	6	8	10	9	9	4	18	14	20	21	20	20	4	1	-	8
8	5	5	5	5	7	8	14	17	29	33	36	23	10	1	-	9
-	1	-	-	-	1	-	-	-	1	-	-	-	-	-	-	-
-	-	1	-	-	-	-	-	-	3	1	1	-	-	-	-	-

(1) Voir appendice III pour relation entre les listes internationales intermédiaire et détaillée.

TABLE 59—Causes of death (Intermediate List) by sex and age, in each province, 1938⁽¹⁾—continued

QUEBEC—continued

Int. list No.	Causes of death — Causes de décès	Total	Ages									
			Under 1 year	1 year	2 years	3 years	4 years	5 to 9 years	10 to 14 years	15 to 19 years	20 to 24 years	
			Moins de 1 an	1 an	2 ans	3 ans	4 ans	5 à 9 ans	10 à 14 ans	15 à 19 ans	20 à 24 ans	
CLASS I—con.—CLASSE I—fin												
11	Tuberculosis of the respiratory system—M.	958	10	5	6	3	—	8	23	76	133	
	Tuberculose de l'appareil respiratoire. F.	1,177	8	4	3	3	5	13	37	141	243	
12	Other forms of tuberculosis—Toutes autres M. tuberculoses. F.	235	21	11	13	5	6	23	19	25	29	
	Syphilis..... M.	246	16	7	10	2	3	16	26	36	35	
13	Purulent infection, septicaemia (non-puer-peral)—Infection purulente, septicémie F. (non puerpérale). M.	73	35	1	—	—	—	—	—	—	2	
 F.	52	29	—	—	—	—	1	—	1	2	
14	Diseases due to other protozoal parasites M. or helminths—Maladies dues à des protozoaires ou à des helminthes. F.	15	2	2	—	—	—	1	2	1	2	
 M.	12	3	1	—	—	1	2	—	—	—	
16	Other infectious and parasitic diseases—M. Autres maladies infectieuses et parasitaires. F.	81	27	9	3	3	2	3	3	4	3	
 M.	63	22	2	2	2	3	5	1	3	1	
 F.											
CLASS II—CANCER AND OTHER TUMOURS — CLASSE II — CANCER ET AUTRES TUMEURS.												
Total												
	M.	3,398	2	2	6	2	3	13	15	16	26	
	F.	1,631	1	—	2	1	—	4	5	8	11	
18	Cancer and other malignant tumours—M. Cancer et autres tumeurs malignes. F.	1,551	1	—	2	1	—	3	4	7	10	
 M.	1,640	—	2	4	—	1	4	10	5	12	
19	Tumours, non-malignant, or of which the nature is not specified—Tumeurs non malignes ou dont le caractère malin n'est pas spécifié. F.	80	—	—	—	—	—	1	1	1	1	
 M.	127	1	—	—	1	2	5	—	3	3	
CLASS III—RHEUMATIC DISEASES, DISEASES OF NUTRITION AND OF ENDOCRINE GLANDS. F. AND OTHER GENERAL DISEASES—CLASSE III—MALADIES RHUMATISMALES, MALADIES DE LA NUTRITION, DES GLANDES ENDOCRINES ET AUTRES MALADIES GÉNÉRALES.												
Total												
	M.	897	54	12	12	6	5	50	31	41	23	
	F.	386	32	8	5	4	4	23	17	18	9	
	M.	601	22	4	7	2	1	27	14	23	14	
20	Acute rheumatic fever—Rhumatisme articulaire aigu fébrile. F.	79	—	1	—	1	3	17	13	14	5	
 M.	81	1	—	3	—	—	22	10	13	7	
21	Chronic rheumatism and gout—Rhumatisme chronique et goutte. F.	17	—	—	—	—	—	—	—	1	—	
 M.	18	—	—	—	—	—	—	—	—	—	
22	Diabetes mellitus—Diabète sucré..... M.	209	—	—	2	1	—	3	4	3	4	
 F.	275	—	—	—	—	—	1	2	5	3	
23	Nutritional diseases—Avitaminoses..... M.	16	3	5	4	1	1	1	—	—	—	
 F.	14	2	2	1	1	—	2	1	3	—	
24	Diseases of the thyroid and parathyroid glands—Maladies de la glande thyroïde et des glandes parathyroïdes. F.	19	3	1	—	—	—	—	—	—	—	
 M.	67	4	1	—	—	—	1	1	1	4	
25	Other general diseases—Autres maladies générales. M.	49	26	1	1	1	—	2	—	—	—	
 F.	46	15	1	1	1	—	1	—	1	—	
CLASS IV—DISEASES OF THE BLOOD AND BLOOD-FORMING ORGANS—CLASSE IV—MALADIES DU SANG ET DES ORGANES HÉMATOPOÏTIQUES.												
Total												
	M.	246	22	10	5	1	—	7	12	8	11	
	F.	131	15	6	4	1	—	4	5	2	4	
	M.	115	7	4	1	—	—	3	7	6	7	
26	Anaemia—Anémie..... M.	74	13	4	2	1	—	—	2	1	1	
 F.	68	5	2	—	—	—	3	1	1	5	
27	Leukaemias, aleukaemias and other diseases of the blood and blood-forming organs—Leucémies, aleucémies et autres maladies du sang et des organes hématopoïétiques. F.	57	2	2	2	—	—	4	3	1	3	
 M.	47	2	2	1	—	—	—	6	5	2	

(1) See Appendix III for relation between Intermediate and Detailed International Lists.

TABLEAU 59—Causes de décès (Liste intermédiaire) selon le sexe et l'âge, dans chaque province, 1938⁽¹⁾—suite

QUEBEC—suite

Ages																	No. liste int.
25 to 29 years	30 to 34 years	35 to 39 years	40 to 44 years	45 to 49 years	50 to 54 years	55 to 59 years	60 to 64 years	65 to 69 years	70 to 74 years	75 to 79 years	80 to 84 years	85 to 89 years	90 to 94 years	95 to 99 years	100 years and over	Not stated — Non don- nés	
25 à 29 ans	30 à 34 ans	35 à 39 ans	40 à 44 ans	45 à 49 ans	50 à 54 ans	55 à 59 ans	60 à 64 ans	65 à 69 ans	70 à 74 ans	75 à 79 ans	80 à 84 ans	85 à 89 ans	90 à 94 ans	95 à 99 ans	100 ans et plus		
111	89	82	79	82	62	54	62	28	26	15	3	1	-	-	-	-	11
210	130	95	66	42	35	41	30	33	20	11	5	2	-	-	-	-	12
17	10	11	5	8	10	4	9	4	4	1	-	-	-	-	-	-	13
16	16	9	13	7	5	8	9	4	2	3	2	1	-	-	-	-	14
-	2	3	3	4	10	3	1	6	2	1	-	-	-	-	-	-	16
-	3	1	1	2	-	5	3	-	1	1	-	-	-	-	-	-	17
-	1	-	1	1	1	-	2	-	-	-	1	-	1	-	-	-	18
-	-	-	-	-	-	-	-	-	-	-	-	-	-	-	-	-	19
-	1	-	1	-	-	-	-	-	-	-	-	-	-	-	-	-	20
2	-	4	2	5	2	1	1	2	2	3	-	-	-	-	-	-	21
3	1	4	1	1	3	1	1	2	4	1	-	-	-	-	-	-	22
34	63	99	143	218	323	380	436	459	465	395	195	91	11	1	-	-	23
16	25	30	49	71	138	187	223	252	264	216	88	57	3	1	-	-	24
24	38	69	103	147	185	193	213	207	201	185	107	34	8	-	-	-	25
8	22	28	37	69	135	182	216	241	251	198	82	51	3	-	-	-	26
17	31	58	90	135	165	184	206	200	195	179	105	30	7	-	-	-	27
2	3	2	3	2	3	5	7	11	13	12	6	6	-	-	-	-	28
7	7	11	13	12	20	9	7	7	6	6	2	4	1	-	-	-	29
13	15	19	26	37	48	79	91	95	91	89	34	14	2	-	-	-	30
9	4	11	10	19	17	28	49	30	40	25	16	6	1	-	-	-	31
4	11	8	10	18	31	51	51	65	51	54	18	8	1	-	-	-	32
3	-	4	1	4	3	2	3	3	1	1	-	-	-	-	-	-	33
2	-	5	4	5	1	-	2	1	3	-	2	-	-	-	-	-	34
-	-	-	-	-	3	2	1	-	3	3	-	-	-	-	-	-	35
-	-	-	-	-	-	-	-	-	-	-	-	-	-	-	-	-	36
3	3	3	8	13	9	21	28	24	31	29	12	6	1	-	-	-	37
-	5	-	6	7	24	32	38	55	36	39	14	5	-	-	-	-	38
-	-	-	-	-	-	-	1	-	-	-	-	-	-	-	-	-	39
-	-	2	1	-	1	1	4	2	3	1	-	-	-	-	-	-	40
1	5	-	2	2	5	13	7	5	7	7	1	-	-	-	-	-	41
3	1	2	-	2	1	2	3	1	2	1	-	-	-	-	-	-	42
1	1	2	4	3	1	5	1	3	3	5	-	-	-	-	-	-	43
9	13	11	10	8	11	13	26	18	25	9	10	6	1	-	-	-	44
5	8	5	5	5	8	7	16	6	11	3	6	4	4	-	-	-	45
4	5	6	5	3	3	6	10	12	14	6	4	2	-	-	-	-	46
1	4	1	-	3	2	1	11	4	9	3	5	4	1	-	-	-	47
1	2	6	3	1	-	3	7	7	7	6	3	1	-	-	-	-	48
4	4	4	5	2	5	6	5	2	2	-	1	-	-	-	-	-	49
3	3	-	2	2	3	3	3	5	3	-	1	1	-	-	-	-	50

(1) Voir appendice III pour relation entre les listes internationales intermédiaire et détaillée.

TABLE 59—Causes of death (Intermediate List) by sex and age, in each province, 1938(1)—continued

QUEBEC—continued

Int. list No.	Causes of death — Causes de décès	Total	Ages										
			Under 1 year	1 year	2 years	3 years	4 years	5 to 9 years	10 to 14 years	15 to 19 years	20 to 24 years		
			Moins de 1 an	1 an	2 ans	3 ans	4 ans	5 à 9 ans	10 à 14 ans	15 à 19 ans	20 à 24 ans		
CLASS V — CHRONIC POISONINGS AND INTOXICATIONS — M. CLASSE V — EMPOISONNEMENTS CHRONIQUES ET INTOXICATIONS.		52	—	—	—	—	—	—	—	—	—	—	—
28	Alcoholism (acute or chronic)—Alcoolisme (aigu ou chronique). M.	40	—	—	—	—	—	—	—	—	—	—	—
	F.	5	—	—	—	—	—	—	—	—	—	—	—
29	Other chronic poisonings—Autres empoisonnements chroniques. M.	6	—	—	—	—	—	—	—	—	—	—	—
	F.	1	—	—	—	—	—	—	—	—	—	—	—
CLASS VI—DISEASES OF THE NERVOUS SYSTEM AND OF THE ORGANS OF SPECIAL SENSE— F. CLASSE VI—MALADIES DU SYSTEME NERVEUX ET DES ORGANES DES SENS.		1,299	264	45	18	14	12	41	38	33	34		
	M.	690	145	24	11	10	4	13	21	21	18		
	F.	609	119	21	7	4	8	28	17	12	16		
30	Simple meningitis—Méningite simple. M.	80	35	10	2	4	2	1	10	4	3		
	F.	84	36	9	4	1	4	10	6	4	2		
31	Progressive locomotor ataxia—Ataxie locomotrice progressive. M.	16	—	—	—	—	—	—	—	—	—		
	F.	1	—	—	—	—	—	—	—	—	—		
32	Cerebral haemorrhage, cerebral embolism and thrombosis—Hémorragie cérébrale, embolie et thrombose cérébrales. M.	213	1	—	—	—	—	—	1	—	1		
	F.	218	—	1	—	—	—	—	—	—	—		
33	General paralysis of the insane—Paralysie générale des aliénés. M.	29	—	—	—	—	—	—	—	—	1		
	F.	13	—	—	—	—	—	—	—	—	—		
34	Dementia praecox and other psychoses—M. Démence précoce et autres psychoses. M.	11	—	—	—	—	—	—	—	—	1		
	F.	19	—	—	—	—	—	1	—	—	1		
35	Epilepsy—Épilepsie. M.	55	1	—	1	2	1	1	3	7	5		
	F.	31	—	—	1	—	2	6	2	2	5		
36	Other diseases of the nervous system—Autres maladies du système nerveux. M.	146	29	3	3	2	1	2	2	3	4		
	F.	134	15	4	2	1	1	2	2	3	6		
37	Diseases of the eye, ear and their annexes—M. Maladies de l'œil, de l'oreille et de leurs annexes. M.	140	79	11	5	2	—	9	5	7	3		
	F.	109	68	7	—	2	1	9	7	3	2		
CLASS VII—DISEASES OF THE CIRCULATORY SYSTEM—CLASSE VII—MALADIES DE L'APPAREIL CIRCULATOIRE.		6,141	5	14	6	5	3	35	33	47	48		
	M.	3,236	3	3	1	1	2	19	12	21	29		
	F.	2,905	2	11	5	4	1	16	21	26	19		
38	Pericarditis—Péricardite. M.	5	—	—	—	—	—	—	—	—	—		
	F.	6	—	—	1	—	—	2	—	—	—		
39	Acute endocarditis—Endocardite aiguë. M.	28	—	1	—	—	—	8	3	1	1		
	F.	30	—	3	—	1	—	1	6	—	1		
40	Chronic endocarditis, valvular diseases—Endocardite chronique, affections valvulaires. M.	360	—	—	—	—	—	1	4	6	12		
	F.	445	—	—	1	1	—	1	9	14	9		
41	Diseases of the myocardium—Maladies du myocarde. M.	583	—	—	—	1	—	2	1	2	3		
	F.	552	—	1	1	—	—	1	—	2	6		
42	Diseases of the coronary arteries and angina pectoris—Maladies des artères coronaires et angine de poitrine. M.	770	—	—	—	—	—	—	—	—	2		
	F.	345	—	—	—	—	—	2	—	1	—		
43	Other diseases of the heart—Autres maladies du cœur. M.	496	—	1	1	—	1	7	3	11	8		
	F.	510	—	4	1	—	1	6	5	7	2		
44	Aneurysm (except of the heart)—Anévrisme (excepté anévrisme du cœur). M.	32	—	—	—	—	—	—	—	—	1		
	F.	19	—	—	—	—	—	1	—	1	—		
45	Arteriosclerosis and gangrene—Artériosclérose et gangrène. M.	693	—	—	—	—	—	1	—	—	—		
	F.	675	1	1	1	—	—	—	—	—	—		
46	Other diseases of the circulatory system—Autres maladies de l'appareil circulatoire. M.	269	3	1	—	—	1	—	1	1	2		
	F.	323	1	2	—	1	—	2	1	1	1		

(1) See Appendix III for relation between Intermediate and Detailed International Lists.

TABLEAU 59—Causes de décès (Liste intermédiaire) selon le sexe et l'âge, dans chaque province, 1938⁽¹⁾—suite

QUEBEC—suite

Ages															Not stated — Non don- nés	No. liste int.		
25 to 29 years — 25 à 29 ans	30 to 34 years — à 34 ans	35 to 39 years — à 39 ans	40 to 44 years — à 44 ans	45 to 49 years — à 49 ans	50 to 54 years — à 54 ans	55 to 59 years — à 59 ans	60 to 64 years — à 64 ans	65 to 69 years — à 69 ans	70 to 74 years — à 74 ans	75 to 79 years — à 79 ans	80 to 84 years — à 84 ans	85 to 89 years — à 89 ans	90 to 94 years — à 94 ans	95 to 99 years — à 99 ans			100 years and over — 100 ans et plus	
2	2	6	8	8	6	6	7	2	3	2	-	-	-	-	-	-	-	-
2	2	5	7	8	4	6	7	1	3	1	-	-	-	-	-	-	-	-
-	-	1	1	-	2	-	-	1	-	1	-	-	-	-	-	-	-	-
2	2	3	5	7	4	5	7	1	3	1	-	-	-	-	-	-	-	28
-	-	1	-	-	2	-	-	1	-	1	-	-	-	-	-	-	-	29
-	-	2	2	1	-	-	-	-	-	-	-	-	-	-	-	-	-	-
-	-	-	1	-	-	-	-	-	-	-	-	-	-	-	-	-	-	-
33	22	28	48	40	35	49	72	91	113	131	71	47	17	3	-	-	-	-
17	15	16	37	20	22	23	45	49	57	66	33	15	8	-	-	-	-	-
16	7	12	11	20	13	26	27	42	56	65	38	32	9	3	-	-	-	-
2	-	-	4	-	1	-	1	-	1	-	-	-	-	-	-	-	-	30
3	-	1	1	-	-	1	1	-	-	1	-	-	-	-	-	-	-	31
-	-	2	3	-	-	1	3	2	2	2	1	-	-	-	-	-	-	32
-	3	2	6	4	9	9	23	27	34	48	27	11	7	-	-	-	-	33
2	2	2	2	5	6	12	10	28	39	46	29	23	8	3	-	-	-	34
1	-	-	10	5	3	3	2	3	-	1	-	-	-	-	-	-	-	35
1	-	1	2	2	-	2	1	1	1	1	1	-	-	-	-	-	-	36
-	1	3	2	2	1	-	-	2	-	-	-	-	-	-	-	-	-	37
3	3	3	-	2	2	1	5	3	3	2	1	-	-	-	-	-	-	-
3	5	6	4	7	5	4	16	9	17	12	4	4	1	-	-	-	-	-
3	4	5	5	7	6	9	9	6	13	14	8	8	1	-	-	-	-	-
3	3	3	5	5	1	1	-	3	-	1	-	-	-	-	-	-	-	-
1	-	-	1	2	-	-	-	3	2	1	-	-	-	-	-	-	-	-
44	72	106	161	229	357	412	589	717	884	901	797	470	163	38	4	1	1	38
23	36	54	100	156	216	265	339	399	453	419	384	191	69	18	1	1	1	39
21	36	52	61	73	141	117	250	318	431	452	413	279	94	20	3	-	-	40
-	-	1	-	3	-	-	-	-	-	1	-	-	-	-	-	-	-	41
-	-	-	1	-	-	-	-	-	1	-	-	-	-	-	-	-	-	42
3	-	2	-	3	-	-	1	1	1	2	-	1	-	-	-	-	-	43
1	5	2	1	-	-	-	1	2	2	1	2	-	1	-	-	-	-	44
6	10	6	14	20	20	24	19	43	51	52	48	14	9	1	-	-	-	45
11	13	18	13	9	17	15	38	37	52	78	57	36	14	2	-	-	-	46
4	7	7	17	29	35	36	52	67	89	92	72	41	19	6	-	-	1	-
2	6	6	12	11	31	27	41	57	84	85	88	70	16	5	-	-	-	-
1	3	18	36	65	89	106	102	110	99	78	39	18	4	-	-	-	-	-
-	5	6	9	8	23	27	60	54	62	42	31	13	2	-	-	-	-	-
2	9	15	19	23	29	31	57	61	64	61	49	27	11	5	1	-	-	43
3	4	13	15	18	29	25	34	50	83	76	68	51	12	3	-	-	-	44
2	-	-	1	4	5	4	2	6	2	2	-	2	-	-	-	-	-	45
1	-	1	1	2	1	1	3	2	2	2	1	-	-	-	-	-	-	46
-	1	-	2	4	15	23	53	61	107	140	154	79	25	6	-	-	-	-
-	-	-	-	-	12	27	40	69	102	130	134	96	47	10	3	-	-	-
4	5	6	11	5	23	41	44	30	40	21	22	9	-	-	-	-	-	-
3	3	6	7	25	28	25	42	47	43	38	32	13	2	-	-	-	-	-

(1) Voir appendice III pour relation entre les listes internationales intermédiaire et détaillée.

TABLE 59—Causes of death (Intermediate List) by sex and age, in each province, 1938⁽¹⁾—continued

QUEBEC—continued

Int. list No.	Causes of death Causes de décès	Total	Ages									
			Under 1 year	1 year	2 years	3 years	4 years	5 to 9 years	10 to 14 years	15 to 19 years	20 to 24 years	
			Moins de 1 an	1 an	2 ans	3 ans	4 ans	5 à 9 ans	10 à 14 ans	15 à 19 ans	20 à 24 ans	
CLASS VIII—DISEASES OF THE RESPIRATORY SYSTEM—CLASSE VIII—MALADIES DE L'APPAREIL RESPIRATOIRE.		Total	3,509	921	221	83	41	31	80	37	36	48
			1,579	544	105	36	23	18	49	17	21	31
			1,239	377	116	47	18	13	31	20	15	17
47	Bronchitis—Bronchite..... M.	54	12	2	—	1	—	—	2	1	—	—
	F.	39	4	5	2	—	—	—	—	—	—	—
48	Pneumonias—Pneumonies..... M.	1,138	450	88	28	15	10	27	8	16	20	20
	F.	918	312	95	37	15	8	17	14	11	11	11
49	Pleurisy—Pleurésie..... M.	67	4	1	4	3	4	9	3	3	3	3
	F.	44	4	6	4	—	2	3	2	2	2	2
50	Other diseases of the respiratory system M. (tuberculosis excepted)—Autres maladies de l'appareil respiratoire (excepté tuberculose),	311	68	14	4	4	4	11	5	2	2	8
	F.	238	57	10	4	3	3	9	4	2	2	4
CLASS IX—DISEASES OF THE DIGESTIVE SYSTEM—CLASSE IX—MALADIES DE L'APPAREIL DIGESTIF.		Total	3,327	1,064	160	69	40	49	149	119	82	77
			1,834	615	93	43	21	28	70	71	43	48
			1,493	449	67	26	19	21	79	48	39	29
51	Ulcer of the stomach or duodenum—Ulère M. de l'estomac ou du duodénum.	135	—	—	—	—	—	—	—	—	2	5
	F.	44	1	—	—	—	—	—	—	—	1	1
52	Diarrhoea and enteritis (under 2 years of M. age)—Diarrhée et entérite (au-dessous de 2 ans).	640	573	67	—	—	—	—	—	—	—	—
	F.	460	406	54	—	—	—	—	—	—	—	—
53	Diarrhoea and enteritis (2 years and over) M.—Diarrhée et entérite (2 ans et plus).	114	—	—	23	6	13	10	2	3	1	1
	F.	130	—	—	16	10	2	15	2	4	3	3
54	Appendicitis—Appendicite..... M.	264	4	7	8	8	7	38	47	32	26	26
	F.	193	2	3	4	2	7	42	33	23	12	12
55	Hernia, intestinal obstruction—Hernie, M. obstruction intestinale.	166	11	2	—	2	—	—	5	—	4	4
	F.	120	6	2	—	1	1	1	1	1	4	4
56	Cirrhosis of the liver—Cirrhose du foie.... M.	122	—	—	—	—	1	—	—	—	1	2
	F.	70	—	—	—	—	—	—	—	—	—	5
57	Other diseases of the liver and biliary M. passages, including biliary calculi—Autres maladies du foie et des voies biliaires, y compris calculs biliaires.	109	3	—	2	1	—	3	—	—	—	5
	F.	203	6	—	1	—	1	5	3	3	3	3
58	Other diseases of the digestive system—M. Autres maladies de l'appareil digestif.	284	24	17	10	4	7	19	17	6	6	6
	F.	273	28	8	5	6	10	16	9	6	6	4
CLASS X—DISEASES OF THE GENITO-URINARY SYSTEM—CLASSE X—MALADIES DE L'APPAREIL URINAIRE ET DE L'APPAREIL GENITAL.		Total	3,461	17	4	8	5	4	12	17	23	31
			1,837	13	2	6	2	3	7	10	4	12
			1,624	4	2	2	3	1	5	7	19	19
59	Nephritis—Néphrites..... M.	1,402	8	2	5	2	2	6	8	3	10	10
	F.	1,430	2	1	2	1	1	5	7	14	13	13
60	Other diseases of the kidneys and ureters—M. Autres maladies des reins et des urètres.	54	1	—	1	—	1	1	—	—	—	1
	F.	54	2	1	—	1	—	—	—	—	3	2
61	Calculi of the urinary passages—Calculs des M. voies urinaires.	26	—	—	—	—	—	—	—	—	—	—
	F.	8	—	—	—	—	—	—	—	—	—	—
62	Diseases of the bladder (tumours excepted) M.—Maladies de la vessie (excepté tumeurs).	27	2	—	—	—	—	—	—	—	1	—
	F.	10	—	—	—	—	—	—	—	—	—	—
63	Diseases of the urethra, urinary abscess, M. etc.—Maladies de l'urètre, abcès urinaire, F. etc.	7	—	—	—	—	—	—	—	—	—	—
	F.	—	—	—	—	—	—	—	—	—	—	—
64	Diseases of the prostate—Maladies de la M. prostate.	313	—	—	—	—	—	—	—	—	—	—
65	Diseases of the genital organs, not specified M. as venereal—Maladies des organes génitaux, non désignées comme vénériennes.	8	2	—	—	—	—	—	—	—	—	1
	F.	72	—	—	—	1	—	—	—	—	2	4

(1) See Appendix III for relation between Intermediate and Detailed International Lists.

TABLEAU 59—Causes de décès (Liste intermédiaire) selon le sexe et l'âge, dans chaque province, 1938⁽¹⁾—suite

QUEBEC—suite

Ages															100 years and over	Not stated	No. liste int.
25 to 29 years	30 to 34 years	35 to 39 years	40 to 44 years	45 to 49 years	50 to 54 years	55 to 59 years	60 to 64 years	65 to 69 years	70 to 74 years	75 to 79 years	80 to 84 years	85 to 89 years	90 to 94 years	95 to 99 years			
25 à 29 ans	30 à 34 ans	35 à 39 ans	40 à 44 ans	45 à 49 ans	50 à 54 ans	55 à 59 ans	60 à 64 ans	65 à 69 ans	70 à 74 ans	75 à 79 ans	80 à 84 ans	85 à 89 ans	90 à 94 ans	95 à 99 ans	100 ans et plus	Non donnés	
31	39	62	54	78	84	83	126	161	152	168	132	88	39	13	1	-	
20	25	34	30	53	61	59	79	83	77	88	52	40	17	5	1	-	
11	14	28	24	23	23	24	47	78	75	80	80	48	22	8	-	-	
1	-	-	1	2	3	1	-	4	2	8	4	7	2	1	-	-	47
1	-	1	-	2	1	1	-	3	5	4	4	2	1	1	-	-	
12	21	23	14	36	88	29	56	57	50	56	36	25	9	3	1	-	48
4	8	13	18	17	19	16	31	52	51	63	55	34	13	4	-	-	
3	-	2	4	1	1	6	6	5	-	-	-	1	-	-	-	-	49
4	1	2	4	1	1	1	1	2	2	-	1	2	-	-	-	-	
4	3	9	11	16	16	23	17	25	24	24	22	7	6	1	-	-	50
2	6	11	5	3	3	6	14	21	17	13	10	10	8	3	-	-	
73	75	91	108	125	131	150	133	150	147	136	113	61	11	2	1	-	
45	35	42	58	71	80	89	87	80	66	62	54	30	4	-	-	-	
28	40	39	45	34	51	61	66	79	81	74	59	31	2	-	1	-	
7	3	16	18	17	16	10	11	11	10	6	3	-	-	-	-	-	51
-	3	2	2	5	8	1	3	3	5	5	2	1	-	-	-	-	52
-	-	-	-	-	-	-	-	-	-	-	-	-	-	-	-	-	
3	4	-	2	4	3	3	6	2	8	6	9	5	1	-	-	-	53
1	3	4	1	1	6	5	6	8	7	11	9	13	3	-	-	-	
22	13	7	10	7	8	5	7	3	2	2	1	-	-	-	-	-	54
7	6	12	5	4	6	5	7	2	2	2	2	-	-	-	-	-	
4	6	5	9	8	12	18	11	17	15	14	18	7	-	-	-	-	55
3	5	5	9	11	4	11	12	12	12	6	8	3	1	-	-	-	
3	2	1	5	12	14	19	25	16	9	8	4	2	-	-	-	-	56
2	1	4	3	7	3	5	6	9	10	10	10	1	-	-	-	-	
1	-	2	5	6	6	16	12	17	8	10	7	4	1	-	-	-	57
5	10	9	9	12	13	19	23	22	24	20	11	3	1	-	-	-	
5	7	11	8	17	21	18	15	14	14	17	12	12	2	1	-	-	58
10	12	2	16	14	11	15	9	19	22	20	19	10	2	-	-	-	
58	45	63	121	101	103	233	267	411	466	582	457	267	90	15	1	-	
22	14	21	53	46	76	131	135	238	268	320	233	150	48	8	1	-	
36	31	42	68	55	93	162	132	173	198	262	204	117	42	7	-	-	
19	13	19	44	40	68	110	110	169	199	232	188	110	38	6	1	-	59
24	17	32	52	47	78	95	125	163	192	253	196	112	41	7	-	-	
2	1	-	5	3	3	4	2	10	5	6	3	4	1	-	-	-	60
3	3	2	2	2	2	2	2	4	4	6	4	2	-	-	-	-	
1	-	2	-	2	2	5	4	7	2	1	1	-	-	-	-	-	61
-	-	-	1	1	1	2	1	3	3	5	4	1	1	-	-	-	62
-	1	-	1	-	-	-	-	2	1	1	2	1	1	-	-	-	
-	-	-	1	2	-	-	-	2	-	1	1	-	-	-	-	-	63
-	-	-	-	-	-	-	-	-	-	-	-	-	-	-	-	-	
-	-	-	1	-	5	11	16	45	59	75	57	34	8	2	-	-	64
-	-	-	1	-	-	-	-	2	1	-	-	1	-	-	-	-	
9	10	5	12	6	9	3	4	4	1	1	1	-	-	-	-	-	65

(1) Voir appendice III pour relation entre les listes internationales intermédiaire et détaillée.

TABLE 59—Causes of death (Intermediate List) by sex and age, in each province, 1938⁽¹⁾—continued

QUEBEC—continued

Int. list No.	Causes of death — Causes de décès	Total	Ages								
			Un- der 1 year	1 year	2 years	3 years	4 years	5 to 9 years	10 to 14 years	15 to 19 years	20 to 24 years
			Moins de 1 an	1 an	2 ans	3 ans	4 ans	5 à 9 ans	10 à 14 ans	15 à 19 ans	20 à 24 ans
	CLASS XI—DISEASES OF PREG- Total NANCY, CHILDBIRTH AND THE PUERPERAL STATE—CLASSE XI —MALADIES DE LA GROSSESSE, ACCOUCHEMENT, ETAT PUER- PERAL.	468	-	-	-	-	-	-	-	10	52
66	Accidents of pregnancy—Accidents de la F. grossesse.	31	-	-	-	-	-	-	-	-	2
67	Puerperal haemorrhage—Hémorragie puer- F. pérale.	66	-	-	-	-	-	-	-	2	7
68	Puerperal septicaemia—Septicémie et in- F. fections puerpérales	131	-	-	-	-	-	-	-	3	19
69	Toxaemias of pregnancy: albuminuria, F. eclampsia, etc.—Toxémies de la gros- sesse: albuminurie, éclampsie, etc.	100	-	-	-	-	-	-	-	4	11
70	Other puerperal causes—Autres causes F. puerpérales.	74	-	-	-	-	-	-	-	1	13
	CLASS XII—DISEASES OF THE Total SKIN AND CELLULAR TISSUE— M. CLASSE XII—MALADIES DE LA F. PEAU ET DU TISSU CELLULAIRE.	109	35	5	3	-	-	4	4	3	2
		65	16	3	2	-	-	2	2	3	2
		44	19	2	1	-	-	2	2	-	-
71	Diseases of the skin and cellular tissue— M. Maladies de la peau et du tissu cellulaire. F.	65	16	3	2	-	-	2	2	3	2
		44	19	2	1	-	-	2	2	-	-
	CLASS XIII—DISEASES OF THE Total BONES AND ORGANS OF LOCO- M. MOTION—CLASSE XIII—MALA- F. DIES DES OS ET DES ORGANES DE LA LOCOMOTION.	70	1	3	3	1	1	7	8	9	1
		36	1	2	2	-	-	3	5	4	-
		34	-	1	1	1	1	4	3	5	1
72	Diseases of the bones and organs of loco- M. motion (tuberculosis and rheumatism F. excepted)—Maladies des os et des orga- nes de la locomotion (excepté tuberculose et rhumatisme).	36	1	2	2	-	-	3	5	4	-
		34	-	1	1	1	1	4	3	5	1
	CLASS XIV—CONGENITAL MAL- Total FORMATIONS—CLASSE XIV— M. VICES DE CONFORMATION F. CONGENITAUX.	490	449	16	5	5	4	2	5	2	1
		264	245	8	2	2	2	1	2	1	1
		226	204	8	3	3	2	1	3	1	-
73	Congenital malformations (stillbirths not M. included)—Vices de conformation congé- F. nitaux (mort-nés non compris).	264	245	8	2	2	2	1	2	1	1
		226	204	8	3	3	2	1	3	1	-
	CLASS XV—DISEASES OF EARLY Total INFANCY—CLASSE XV—MALA- M. DIES DU PREMIER AGE.	2,784	2,784	-	-	-	-	-	-	-	-
		1,649	1,649	-	-	-	-	-	-	-	-
		1,135	1,135	-	-	-	-	-	-	-	-
74	Congenital debility—Débilité congénitale. M. F.	456	456	-	-	-	-	-	-	-	-
		325	325	-	-	-	-	-	-	-	-
75	Premature birth (stillbirths not included) M. —Naissance prématurée (mort-nés non F. compris)	655	655	-	-	-	-	-	-	-	-
		453	453	-	-	-	-	-	-	-	-
76	Injury at birth (stillbirths not included) — M. Conséquences de l'accouchement (mort- F. nés non compris)	250	250	-	-	-	-	-	-	-	-
		150	150	-	-	-	-	-	-	-	-
77	Other diseases peculiar to early infancy— M. Autres maladies spéciales au premier âge. F.	288	288	-	-	-	-	-	-	-	-
		207	207	-	-	-	-	-	-	-	-
	CLASS XVI—SENILITY—CLASSE Total XVI—SENILITE.	351	-	-	-	-	-	-	-	-	-
		169	-	-	-	-	-	-	-	-	-
		182	-	-	-	-	-	-	-	-	-
78	Senility—Sénilité..... M. F.	169	-	-	-	-	-	-	-	-	-
		182	-	-	-	-	-	-	-	-	-

(1) See Appendix III for relation between Intermediate and Detailed International Lists.

TABLEAU 59—Causes de décès (Liste intermédiaire) selon le sexe et l'âge, dans chaque province, 1938⁽¹⁾—suite

QUEBEC—suite

Ages																No. list. int.	
25 to 29 years	30 to 34 years	35 to 39 years	40 to 44 years	45 to 49 years	50 to 54 years	55 to 59 years	60 to 64 years	65 to 69 years	70 to 74 years	75 to 79 years	80 to 84 years	85 to 89 years	90 to 94 years	95 to 99 years	100 years and over		Not stated
25 à 29 ans	30 à 34 ans	35 à 39 ans	40 à 44 ans	45 à 49 ans	50 à 54 ans	55 à 59 ans	60 à 64 ans	65 à 69 ans	70 à 74 ans	75 à 79 ans	80 à 84 ans	85 à 89 ans	90 à 94 ans	95 à 99 ans	100 ans et plus	Non données	
83	93	98	68	3	1	-	-	-	-	-	-	-	-	-	-	-	-
5	7	10	8	2	-	-	-	-	-	-	-	-	-	-	-	-	66
11	16	14	16	-	-	-	-	-	-	-	-	-	-	-	-	-	67
33	24	34	17	1	-	-	-	-	-	-	-	-	-	-	-	-	68
19	28	24	19	-	1	-	-	-	-	-	-	-	-	-	-	-	69
15	18	16	11	-	-	-	-	-	-	-	-	-	-	-	-	-	70
2	1	4	2	1	8	5	8	2	5	7	3	2	3	-	-	-	-
1	1	1	1	1	6	4	5	1	4	6	2	1	2	-	-	-	-
1	-	2	1	-	2	1	3	1	1	2	1	1	1	-	-	-	-
1	1	1	1	1	6	4	5	1	4	5	2	1	2	-	-	-	71
1	-	3	1	-	2	1	3	1	1	2	1	1	1	-	-	-	-
2	2	2	3	1	6	3	4	3	2	5	2	1	-	-	-	-	-
2	2	1	2	1	3	1	4	1	-	2	2	-	-	-	-	-	-
-	-	1	1	1	3	2	-	2	2	3	1	1	-	-	-	-	-
2	2	1	2	-	3	1	4	1	-	2	1	-	-	-	-	-	72
-	-	1	1	1	3	2	-	2	2	3	1	1	-	-	-	-	-
-	1	-	-	-	-	-	-	-	-	-	-	-	-	-	-	-	-
-	1	-	-	-	-	-	-	-	-	-	-	-	-	-	-	-	-
-	-	-	-	-	-	-	-	-	-	-	-	-	-	-	-	-	-
-	-	-	-	-	-	-	-	-	-	-	-	-	-	-	-	-	-
-	-	-	-	-	-	-	-	-	-	-	-	-	-	-	-	-	-
-	-	-	-	-	-	-	-	-	-	-	-	-	-	-	-	-	-
-	-	-	-	-	-	-	-	-	-	-	-	-	-	-	-	-	-
-	-	-	-	-	-	-	-	-	-	-	-	-	-	-	-	-	-
-	-	-	-	-	-	-	-	-	-	-	-	-	-	-	-	-	-
-	-	-	-	-	-	-	-	3	29	58	105	85	69	19	2	-	-
-	-	-	-	-	-	-	-	2	5	36	59	33	24	8	2	-	-
-	-	-	-	-	-	-	-	1	16	22	46	52	35	11	-	-	-
-	-	-	-	-	-	-	-	2	5	36	59	33	24	8	2	-	-
-	-	-	-	-	-	-	-	1	15	22	46	52	35	11	-	-	78

(1) Voir appendice III pour relation entre les listes internationales intermédiaire et détaillée.

TABLE 59—Causes of death (Intermediate List) by sex and age, in each province, 1938⁽¹⁾—continued

QUEBEC—concluded

Int. list No.	Causes of death — Causes de décès	Total	Ages									
			Un- der 1 year	1 year	2 years	3 years	4 years	5 to 9 years	10 to 14 years	15 to 19 years	20 to 24 years	
			Moins de 1 an	1 an	2 ans	3 ans	4 ans	5 à 9 ans	10 à 14 ans	15 à 19 ans	20 à 24 ans	
	CLASS XVII—VIOLENT OR ACCIDENTAL DEATHS — CLASSE XVII—MORTS VIOLENTES OU ACCIDENTELLES.	1,758 1,332 426	54 32 22	46 34 12	52 25 27	39 27 12	32 21 11	115 69 46	97 87 10	131 116 15	123 107 16	
79	Suicide..... M.	104	—	—	—	—	—	—	—	4	8	
	F.	31	—	—	—	—	—	—	—	1	3	
80	Homicide..... M.	10	5	—	—	—	—	1	—	—	1	
	F.	10	5	—	—	—	—	—	1	—	—	
81	Accident..... M.	1,208	27	34	25	27	21	68	86	112	97	
	F.	384	17	12	27	12	11	46	10	13	13	
82	Violent deaths of which the nature (suicide M. homicide, accident) is unknown—Morts F. violentes dont la nature (suicide, homicide, accident) est inconnue.	2 1	—	—	—	—	—	—	—	—	—	
84	Legal execution—Exécution capitale..... M.	2	—	—	—	—	—	—	—	—	1	
	F.	—	—	—	—	—	—	—	—	—	—	
	CLASS XVIII—ILL-DEFINED CAUSES OF DEATH—CLASSE XVIII—CAUSES MAL DEFINIES.	191 139 61	25 18 7	10 1 9	7 6 1	— — —	2 1 1	4 4 —	4 2 2	2 — 2	4 3 1	
85	Cause of death not specified or ill-defined—M. Cause de décès non spécifiée ou mal définie.	139 61	18 7	1 9	6 1	— —	1 1	4 —	2 2	— 2	3 1	

SPECIAL CLASSES OF ACCIDENTAL DEATHS

(Included also under No. 81 of the Intermediate International List above)

A.	Accidents in mines and quarries—Accidents dans les mines et carrières.	M. 42	—	—	—	—	—	—	1	2	5
	F.	—	—	—	—	—	—	—	—	—	—
B.	Accidents caused by machines—Accidents causés par des machines.	M. 39	—	—	—	—	—	—	—	—	9
	F.	4	—	2	—	—	—	1	—	—	—
C.	Railway accidents—Accidents par chemins de fer.	M. 35	—	—	1	—	—	—	—	2	2
	F.	8	—	—	1	—	—	—	—	—	2
D.	Street-car accidents—Accidents par tramways.	M. 2	—	—	—	—	—	—	—	—	—
	F.	3	—	—	—	—	—	—	—	—	—
E.	Automobile and motorcycle accidents—Accidents par automobiles et motocyclettes.	M. 315	—	3	2	9	14	27	20	17	20
	F.	98	—	2	5	3	3	21	4	1	4
F.	Other land transportation—Autres transports par terre.	M. 20	—	—	—	—	1	3	2	3	—
	F.	7	1	—	—	1	—	3	—	1	—
G.	Water transportation—Transports par eau.	M. 34	—	—	1	—	—	1	2	3	5
	F.	3	—	—	—	—	—	1	1	—	—

ONTARIO

	DEATHS—ALL CAUSES—DECES—TOUTES CAUSES.	Total 36,899	3,245	329	164	128	107	356	358	491	582
	M.	19,814	1,850	165	84	65	55	214	210	295	316
	F.	17,076	1,395	164	80	63	52	142	148	196	266
	CLASS I—INFECTIOUS AND PARASITIC DISEASES—CLASSE I—MALADIES INFECTIEUSES ET PARASITAIRES.	2,441	189	65	43	34	28	67	57	108	154
	M.	1,338	99	27	15	20	14	30	27	47	67
	F.	1,103	90	38	28	14	14	37	30	61	87
1	Typhoid and paratyphoid fever—Fièvre typhoïde et paratyphoïde.	M. 29	—	1	—	—	—	—	—	2	3
	F.	10	—	—	—	—	—	—	1	4	—
4	Measles—Rougeole.....	M. 14	3	2	1	2	3	1	2	—	—
	F.	17	1	2	4	3	1	4	2	—	—
5	Scarlet fever—Scarlatine.....	M. 21	1	3	—	3	2	5	2	3	—
	F.	28	—	2	3	1	2	7	2	5	2

(1) See Appendix III for relation between Intermediate and Detailed International Lists.

TABLEAU 59—Causes de décès (Liste intermédiaire) selon le sexe et l'âge, dans chaque province, 1938(1)—suite

QUEBEC—fin

Ages																No. list. int.
25 to 29 years	30 to 34 years	35 to 39 years	40 to 44 years	45 to 49 years	50 to 54 years	55 to 59 years	60 to 64 years	65 to 69 years	70 to 74 years	75 to 79 years	80 to 84 years	85 to 89 years	90 to 94 years	95 to 99 years	100 years and over	
25 à 29 ans	30 à 34 ans	35 à 39 ans	40 à 44 ans	45 à 49 ans	50 à 54 ans	55 à 59 ans	60 à 64 ans	65 à 69 ans	70 à 74 ans	75 à 79 ans	80 à 84 ans	85 à 89 ans	90 à 94 ans	95 à 99 ans	100 ans et plus	
136	108	99	92	104	101	80	75	74	55	61	40	29	10	1	1	3
119	89	82	79	83	85	68	57	49	37	26	12	11	3	-	1	3
17	19	17	13	11	16	12	18	25	18	35	28	18	7	1	-	-
8	11	5	15	14	13	7	9	5	4	-	-	1	-	-	-	79
4	5	7	2	2	3	-	2	-	-	1	1	-	-	-	-	-
2	1	1	2	-	-	-	-	2	-	-	-	-	-	-	-	80
2	1	-	-	-	-	-	-	-	1	-	-	-	-	-	-	-
109	76	76	62	78	72	61	48	41	33	26	12	10	3	-	1	31
11	13	10	11	9	13	11	16	25	17	35	27	17	7	1	-	82
-	-	-	-	1	-	1	-	1	-	-	-	-	-	-	-	-
-	1	-	-	-	-	-	-	-	-	-	-	-	-	-	-	84
-	-	-	-	-	-	-	-	-	-	-	-	-	-	-	-	-
-	4	6	5	10	8	9	15	17	20	17	15	5	2	-	-	-
-	3	6	4	7	5	4	11	10	14	14	10	4	1	-	-	-
-	1	-	3	3	3	5	4	7	4	3	5	1	1	-	-	-
-	3	6	4	7	5	4	11	10	16	14	10	4	1	-	-	85
-	1	-	1	3	3	5	4	7	4	3	5	1	1	-	-	-

CLASSES SPECIALES DE MORTS ACCIDENTELLES

(Compris aussi sous le No. 81 de la liste internationale intermédiaire ci-dessus)

6	9	8	4	3	2	2	-	-	-	-	-	-	-	-	-	A.
6	6	3	2	3	4	2	2	2	-	-	-	-	-	-	-	B.
2	3	2	4	5	7	2	2	2	1	-	1	-	-	-	-	C.
1	-	-	1	-	-	-	1	-	-	1	-	-	-	-	-	D.
-	-	-	1	-	-	-	-	-	1	1	-	-	-	-	-	-
32	18	25	11	25	17	26	11	15	10	7	5	1	-	-	-	E.
6	5	1	5	4	7	6	5	5	3	6	2	-	-	-	-	-
3	-	-	-	-	1	2	3	1	-	1	-	-	-	-	-	F.
4	5	4	4	3	1	-	-	-	1	-	1	-	-	-	-	G.
-	-	1	-	-	-	-	-	-	-	-	-	-	-	-	-	-

ONTARIO

700	737	881	1,113	1,501	1,884	2,449	2,803	3,659	4,395	4,587	3,469	2,029	693	184	24	22
359	485	442	614	869	1,119	1,403	1,589	2,055	2,348	2,339	1,710	916	272	67	13	17
341	332	419	499	632	765	1,046	1,214	1,601	2,047	2,248	1,759	1,113	421	117	11	5
155	151	129	144	154	129	132	122	145	166	119	84	42	19	3	-	2
72	84	83	88	98	80	87	79	93	88	67	27	18	4	-	-	2
85	65	46	56	56	39	45	43	52	78	52	47	24	15	3	-	-
5	3	5	2	2	3	1	-	1	-	1	-	-	-	-	-	1
-	2	-	-	2	-	-	-	1	-	-	-	-	-	-	-	4
-	-	-	-	-	-	-	-	-	-	-	-	-	-	-	-	-
1	1	-	-	-	-	-	-	-	-	-	-	-	-	-	-	5
-	1	1	1	-	-	-	-	-	1	-	-	-	-	-	-	-

(1) Voir appendice III pour relation entre les listes internationales intermédiaire et détaillées.

TABLE 59—Causes of death (Intermediate List) by sex and age, in each province, 1938⁽¹⁾—continued

ONTARIO—continued

Int. list No.	Causes of death — Causes de décès	Total	Ages								
			Under 1 year	1 year	2 years	3 years	4 years	5 to 9 years	10 to 14 years	15 to 19 years	20 to 24 years
			Moins de 1 an	1 an	2 ans	3 ans	4 ans	5 à 9 ans	10 à 14 ans	15 à 19 ans	20 à 24 ans
CLASS I—COB.—CLASSE I—fin											
6	Whooping-cough—Coqueluche..... M.	38	27	5	1	2	1	—	1	—	1
	F.	50	33	8	7	—	1	—	1	—	—
7	Diphtheria—Diphthérie..... M.	5	—	—	2	1	—	—	2	—	—
	F.	6	—	1	1	1	—	—	—	—	—
8	Influenza—Grippe..... M.	322	36	4	2	3	2	4	2	3	8
	F.	296	29	11	5	1	—	7	—	2	5
9	Dysentery—Dysenterie..... M.	20	4	1	1	—	1	2	1	2	—
	F.	16	3	—	3	—	—	—	—	—	—
11	Tuberculosis of the respiratory system— Tuberculose de l'appareil respiratoire. M.	599	3	3	1	—	—	4	5	22	47
	F.	471	1	2	1	3	2	7	14	42	65
12	Other forms of tuberculosis—Toutes autres tuberculoses. M.	79	7	4	3	3	4	5	6	6	3
	F.	88	6	7	3	4	2	8	4	6	7
13	Syphilis..... M.	110	9	—	1	—	—	—	1	—	—
	F.	50	8	1	—	—	—	—	1	1	1
14	Purulent infection, septicaemia (non-puer- peral)—Infection purulente, septicémie (non puerpérale). M.	22	2	—	1	1	1	1	3	2	—
	F.	10	—	—	—	—	1	—	—	—	1
15	Malaria—Fièvre et cachexie paludéennes. M.	2	—	—	—	—	—	—	—	—	—
	F.	1	—	—	—	—	—	—	—	—	—
16	Diseases due to other protozoal parasites M. or helminths—Maladies dues à des proto- zoaires ou à des helminthes. F.	3	—	—	—	—	—	—	—	—	—
	F.	4	—	—	—	—	—	1	—	—	—
17	Other infectious and parasitic diseases— Autres maladies infectieuses et parasitai- res. M.	74	7	4	2	5	—	6	4	7	5
	F.	56	9	4	1	1	5	1	5	1	5
CLASS II—CANCER AND OTHER TUMOURS— CLASSE II—CANCER M. ET AUTRES TUMEURS.		4,780	6	2	3	3	2	13	19	16	26
	M.	2,188	1	1	3	1	1	6	9	10	12
	F.	2,592	5	1	—	2	1	7	10	6	14
18	Cancer and other malignant tumours— Cancer et autres tumeurs malignes. M.	2,083	1	1	1	1	1	4	6	7	9
	F.	2,389	2	1	—	2	1	5	7	4	12
19	Tumours, non-malignant, or of which the M. nature is not specified—Tumeurs non malignes ou dont le caractère malin n'est pas spécifié. F.	105	—	—	2	—	—	2	3	3	3
	F.	203	3	—	—	—	—	2	3	2	2
CLASS III—RHEUMATIC DISEASES, DISEASES OF NUTRITION AND OF ENDOCRINE GLANDS, F. AND OTHER GENERAL DISEASES— CLASSE III—MALADIES RHUMATISMALES, MALADIES DE LA NUTRITION DES GLANDES ENDOCRINES ET AUTRES MALADIES GÉNÉRALES.		1,095	49	13	6	6	7	13	31	28	28
	M.	418	27	6	2	3	1	10	13	13	15
	F.	677	22	7	4	3	6	3	19	15	13
20	Acute rheumatic fever—Rhumatisme arti- culaire aigu fébrile. M.	84	—	—	—	2	—	8	10	10	9
	F.	81	—	—	—	2	4	2	10	10	7
21	Chronic rheumatism and gout—Rhumatisme chronique et goutte. M.	19	—	—	—	—	—	—	—	—	1
	F.	27	—	—	—	—	—	—	—	—	—
22	Diabetes mellitus—Diabète sucré..... M.	230	—	—	—	—	—	—	2	1	4
	F.	354	—	1	1	—	1	1	4	3	2
23	Nutritional diseases—Avitaminoses..... M.	8	2	4	1	—	—	—	—	—	1
	F.	10	—	4	1	—	—	—	1	—	—
24	Diseases of the thyroid and parathyroid M. glands—Maladies de la glande thyroïde et des glandes parathyroïdes. F.	40	5	—	—	—	—	—	—	1	—
	F.	149	4	1	—	—	1	—	1	1	4
25	Other general diseases—Autres maladies M. générales. F.	37	20	2	1	1	1	2	—	1	—
	F.	56	18	1	2	1	—	—	3	1	—

(1) See Appendix III for relation between Intermediate and Detailed International Lists.

TABLEAU 59—Causes de décès (Liste intermédiaire) selon le sexe et l'âge, dans chaque province, 1938⁽¹⁾—suite

ONTARIO—suite

Ages																No. listé int.	
25 to 29 years — 25 à 29 ans	30 to 34 years — à 34 ans	35 to 39 years — à 39 ans	40 to 44 years — à 44 ans	45 to 49 years — à 49 ans	50 to 54 years — à 54 ans	55 to 59 years — à 59 ans	60 to 64 years — à 64 ans	65 to 69 years — à 69 ans	70 to 74 years — à 74 ans	75 to 79 years — à 79 ans	80 to 84 years — à 84 ans	85 to 89 years — à 89 ans	90 to 94 years — à 94 ans	95 to 99 years — à 99 ans	100 years and over — 100 ans et plus		Not stated — Non don- nés
—	—	—	—	—	—	—	—	—	—	—	—	—	—	—	—	—	6
—	—	—	—	—	—	—	—	—	—	—	—	—	—	—	—	—	7
6	11	2	14	8	16	15	14	32	47	43	29	17	—	—	—	—	8
—	3	8	6	—	7	—	11	14	18	44	36	37	23	—	—	—	9
—	—	—	—	—	—	—	—	—	—	—	—	—	—	—	—	—	11
1	—	—	—	—	—	—	—	—	—	—	—	—	—	—	—	—	12
50	63	65	52	65	53	46	36	40	21	16	5	—	—	—	—	—	13
68	51	30	34	32	27	19	18	22	18	10	3	—	—	—	—	—	14
4	4	4	4	4	6	3	4	2	4	1	—	—	—	—	—	—	15
2	6	3	4	6	1	5	5	4	3	2	1	—	—	—	—	—	16
3	1	5	11	12	8	10	20	14	7	1	1	—	—	—	—	—	17
3	2	2	8	5	3	5	5	1	3	—	—	—	—	—	—	—	18
1	—	1	—	3	2	2	—	—	—	—	—	—	—	—	—	—	19
2	—	—	—	—	1	—	—	—	—	—	—	—	—	—	—	—	20
—	—	—	—	—	—	—	—	—	—	—	—	—	—	—	—	—	21
—	—	—	—	—	—	—	—	—	—	—	—	—	—	—	—	—	22
—	—	—	—	—	—	—	—	—	—	—	—	—	—	—	—	—	23
—	—	—	—	—	—	—	—	—	—	—	—	—	—	—	—	—	24
2	3	1	6	4	2	5	3	1	2	3	1	—	—	—	—	—	25
1	1	2	3	2	—	2	—	3	5	3	2	—	—	—	—	—	—
38	69	135	195	299	395	502	552	681	684	615	344	152	19	8	1	—	1
14	24	37	61	105	158	197	270	344	345	327	175	77	6	3	1	—	—
24	45	98	134	194	237	305	282	337	339	288	169	75	13	5	—	—	1
14	20	32	50	99	154	186	262	333	329	315	168	74	6	3	1	—	18
14	43	77	117	174	215	290	266	320	322	269	160	72	11	5	—	—	19
—	4	5	6	6	4	11	8	11	16	12	7	3	—	—	—	—	—
10	2	21	17	20	22	15	16	17	17	19	9	3	2	—	—	—	1
25	20	36	30	41	70	99	109	130	147	129	51	18	7	2	—	—	—
11	10	12	12	14	32	31	34	46	49	49	18	8	2	1	—	—	—
14	10	24	18	27	38	68	75	84	98	80	33	10	5	1	—	—	—
8	6	4	2	3	8	4	3	1	4	2	—	—	—	—	—	—	20
9	4	11	5	5	3	5	1	2	—	—	1	—	—	—	—	—	21
—	2	—	—	1	1	1	1	—	2	—	4	—	—	—	—	—	—
1	1	—	—	—	2	—	2	3	4	6	2	6	—	—	—	—	22
2	—	5	5	—	4	15	24	41	38	41	10	7	—	—	—	—	—
2	2	6	4	9	11	24	42	51	72	57	24	3	2	—	—	—	23
—	—	—	—	—	—	—	—	—	—	—	—	—	—	—	—	—	—
—	—	—	—	—	—	—	—	—	—	—	—	—	—	—	—	—	—
1	2	2	4	6	4	2	4	3	4	2	—	—	—	—	—	—	24
2	3	4	7	10	15	18	18	21	17	14	5	1	2	—	—	—	—
—	—	1	1	—	4	—	2	—	1	—	—	—	—	—	—	—	—
—	—	3	2	3	3	3	3	3	5	3	1	—	—	—	—	—	25

(1) Voir appendice III pour relation entre les listes intermédiaires et détaillées.

TABLE 59—Causes of death (Intermediate List) by sex and age, in each province, 1938⁽¹⁾—continued

ONTARIO—continued

Int. list No.	Causes of death Causes de décès	Total	Ages																	
			Under 1 year	1 year	2 years	3 years	4 years	5 to 9 years	10 to 14 years	15 to 19 years	20 to 24 years									
			Moins de 1 an	1 an	2 ans	3 ans	4 ans	5 à 9 ans	10 à 14 ans	15 à 19 ans	20 à 24 ans									
	CLASS IV—DISEASES OF THE BLOOD AND BLOOD-FORMING ORGANS—CLASSE IV—MALADIES DU SANG ET DES ORGANES HEMATOPOIETIQUES.	Total																		
		500	8	5	2	2	3	9	6	15	8									
		231	6	3	1	1	1	7	2	8	3									
		269	2	2	1	1	2	2	4	7	5									
26	Anaemia—Anémie..... M.	129	4	—	—	—	—	—	1	1	1									1
	F.	180	—	1	—	—	—	—	—	1	3									2
27	Leukaemias, aleukaemias and other diseases of the blood and blood-forming organs—Leucémies, aleucémies et autres maladies du sang et des organes hématopoïétiques.	102	2	3	1	1	1	6	1	7	2									2
	M.	89	2	1	1	1	2	2	3	4	3									3
	F.																			
	CLASS V—CHRONIC POISONINGS AND INTOXICATIONS—CLASSE V—EMPOISONNEMENTS CHRONIQUES ET INTOXICATIONS.	Total																		
		65	—	1	—	—	—	—	1	—	—									1
		58	—	—	—	—	—	—	—	—	—									1
		7	—	1	—	—	—	—	1	—	—									—
28	Alcoholism (acute or chronic)—Alcoolisme (aigu ou chronique)..... M.	54	—	—	—	—	—	—	—	—	—									—
	F.	4	—	—	—	—	—	—	—	—	—									—
29	Other chronic poisonings—Autres empoisonnements chroniques..... M.	4	—	—	—	—	—	—	—	—	—									1
	F.	3	—	1	—	—	—	—	1	—	—									—
	CLASS VI—DISEASES OF THE NERVOUS SYSTEM AND OF THE ORGANS OF SPECIAL SENSE—CLASSE VI—MALADIES DU SYSTEME NERVEUX ET DES ORGANES DES SENS.	Total																		
		1,724	67	17	14	4	5	25	24	15	30									
		881	39	8	7	2	—	17	14	10	15									
		843	28	9	7	2	5	8	10	5	15									
30	Simple meningitis—Meningite simple..... M.	21	8	2	—	2	—	2	—	1	—									—
	F.	27	6	3	1	2	—	2	3	—	—									1
31	Progressive locomotor ataxia—Ataxie locomotrice progressive..... M.	12	—	—	—	—	—	—	—	—	—									—
	F.	3	—	—	—	—	—	—	—	—	—									—
32	Cerebral haemorrhage, cerebral embolism and thrombosis—Hémorragie cérébrale, embolie et thrombose cérébrales..... M.	375	—	—	—	—	—	—	1	—	—									2
	F.	415	—	—	—	—	—	—	1	—	—									1
33	General paralysis of the insane—Paralysie générale des aliénés..... M.	50	—	—	—	—	—	—	—	—	—									—
	F.	13	—	—	—	—	—	—	—	—	—									1
34	Dementia praecox and other psychoses—Démence précoce et autres psychoses..... M.	70	—	—	—	—	—	—	—	—	—									4
	F.	86	—	—	—	—	—	—	—	—	—									1
35	Epilepsy—Epilepsie..... M.	37	1	—	—	—	—	—	—	—	—									5
	F.	36	—	—	—	—	—	1	2	—	7									—
36	Other diseases of the nervous system—Autres maladies du système nerveux..... M.	239	18	1	2	—	—	4	4	4	2									2
	F.	218	10	4	6	—	3	3	3	3	3									3
37	Diseases of the eye, ear and their annexes—Maladies de l'œil, de l'oreille et de leurs annexes..... M.	77	12	5	5	—	—	7	8	3	2									2
	F.	45	12	2	—	—	1	1	2	1	2									2
	CLASS VII—DISEASES OF THE CIRCULATORY SYSTEM—CLASSE VII—MALADIES DE L'APPAREIL CIRCULATOIRE.	Total																		
		12,296	1	7	2	1	1	9	12	18	28									
		6,606	1	1	1	—	—	4	7	10	9									
		5,690	—	6	1	1	1	5	5	8	19									
38	Pericarditis—Péricardite..... M.	8	—	—	—	—	—	—	—	—	—									—
	F.	4	—	—	—	—	—	—	—	—	—									—
39	Acute endocarditis—Endocardite aiguë..... M.	44	—	—	—	—	—	—	2	4	2									2
	F.	37	—	—	—	—	—	1	1	2	6									—
40	Chronic endocarditis, valvular diseases—Endocardite chronique, affections valvulaires..... M.	507	—	—	—	—	—	1	2	—	1									1
	F.	493	—	—	—	1	—	1	2	3	5									—
41	Diseases of the myocardium—Maladies du myocarde..... M.	1,058	—	1	—	—	—	3	2	3	1									1
	F.	1,147	—	5	—	—	—	1	1	3	2									—
42	Diseases of the coronary arteries and angina pectoris—Maladies des artères coronaires et angine de poitrine..... M.	2,413	—	—	—	—	—	—	—	—	—									2
	F.	1,280	—	—	—	—	—	—	—	—	—									2

(1) See Appendix III for relation between Intermediate and Detailed International Lists.

TABLEAU 59—Causes de décès (Liste intermédiaire) selon le sexe et l'âge, dans chaque province, 1938⁽¹⁾—suite

ONTARIO—suite

Ages															100 years and over — 100 ans et plus	Not stat- ed — Non don- nés	No. liste int.
25 to 29 years	30 to 34 years	35 to 39 years	40 to 44 years	45 to 49 years	50 to 54 years	55 to 59 years	60 to 64 years	65 to 69 years	70 to 74 years	75 to 79 years	80 to 84 years	85 to 89 years	90 to 94 years	95 to 99 years			
25 à 29 ans	30 à 34 ans	35 à 39 ans	40 à 44 ans	45 à 49 ans	50 à 54 ans	55 à 59 ans	60 à 64 ans	65 à 69 ans	70 à 74 ans	75 à 79 ans	80 à 84 ans	85 à 89 ans	90 à 94 ans	95 à 99 ans			
14	12	17	15	21	20	33	39	67	72	75	38	16	2	1	-	-	-
5	5	9	4	14	6	19	19	38	39	28	14	5	1	-	-	-	-
9	7	8	11	7	14	14	18	29	42	47	24	11	1	1	-	-	-
1	2	-	1	3	3	10	12	25	23	23	13	4	1	-	-	-	-
4	1	2	3	4	7	7	13	21	34	41	24	10	1	1	-	-	-
4	3	9	3	11	3	9	9	13	7	5	1	1	-	-	-	-	-
5	6	6	8	3	7	7	5	8	8	6	-	1	-	-	-	-	-
2	2	6	19	4	12	8	4	6	5	2	-	-	-	-	-	-	-
1	2	5	9	4	11	8	4	6	4	2	-	-	-	-	-	-	-
1	-	1	1	-	1	-	-	-	1	-	-	-	-	-	-	-	-
1	2	4	9	4	11	7	3	6	4	2	-	-	-	-	-	-	-
1	-	1	1	-	1	-	-	-	-	-	-	-	-	-	-	-	-
-	-	-	-	-	-	-	-	-	-	-	-	-	-	-	-	-	-
37	35	34	65	82	79	130	140	163	257	228	140	95	28	9	-	-	-
21	23	18	40	47	41	67	78	79	135	98	69	49	10	3	-	-	-
16	13	16	25	35	38	63	62	84	132	130	71	55	18	6	-	-	-
-	1	1	1	2	-	1	-	-	-	-	-	-	-	-	-	-	-
-	3	1	1	1	1	1	1	-	-	-	-	-	-	-	-	-	-
-	-	-	-	2	2	5	1	-	1	1	-	-	-	-	-	-	-
2	2	2	12	12	12	15	44	45	80	63	44	29	8	2	-	-	-
1	1	4	4	9	17	29	33	45	72	82	63	43	15	5	-	-	-
-	3	6	7	10	4	10	4	2	3	1	-	-	-	-	-	-	-
-	-	-	1	1	1	2	1	1	3	1	2	-	-	-	-	-	-
6	8	4	7	6	8	6	7	5	3	4	-	2	-	-	-	-	-
2	3	3	10	10	9	12	2	16	9	8	2	-	-	-	-	-	-
8	4	1	2	3	1	1	-	2	2	1	-	1	-	-	-	-	-
4	2	2	-	6	1	1	1	2	2	2	1	1	-	-	-	-	-
2	3	3	10	8	11	23	18	23	44	28	22	8	-	1	-	-	-
5	3	3	8	6	8	16	23	19	32	34	11	11	3	1	-	-	-
3	2	1	1	4	3	6	4	4	2	-	3	-	2	-	-	-	-
4	1	3	1	2	1	2	2	1	3	3	1	-	-	-	-	-	-
55	81	117	224	352	610	961	1,123	1,527	1,921	2,157	1,733	1,011	344	89	10	3	3
26	52	69	136	219	496	533	637	873	1,060	1,097	860	434	137	39	3	2	2
29	29	57	88	133	204	328	485	655	861	1,060	873	577	207	50	7	1	1
-	1	-	-	2	1	1	-	-	-	1	-	-	2	-	-	-	-
-	-	-	-	-	1	-	2	-	1	-	-	-	-	-	-	-	-
2	3	4	7	5	6	2	-	1	4	2	-	-	-	-	-	-	-
3	5	7	3	3	-	1	-	1	1	1	-	1	-	-	-	-	-
6	14	7	22	27	28	37	46	56	76	71	73	31	7	2	-	-	-
10	8	14	17	13	31	33	34	33	67	100	69	40	11	1	-	-	-
7	10	12	14	20	43	72	68	116	154	179	192	118	35	7	1	-	-
4	6	7	14	26	40	57	76	104	162	210	187	151	66	23	2	-	-
5	16	27	70	118	237	284	314	406	394	290	166	59	18	4	-	-	-
7	3	17	23	36	57	99	170	217	214	203	128	79	19	2	2	1	1

(1) Voir appendice III pour relation entre les listes internationales intermédiaire et détaillée.

TABLE 59—Causes of death (Intermediate List) by sex and age, in each province, 1938⁽¹⁾—continued

ONTARIO—continued

Int. list No.	Causes of death — Causes de décès	Total	Ages									
			Under 1 year	1 year	2 years	3 years	4 years	5 to 9 years	10 to 14 years	15 to 19 years	20 to 24 years	
			Moins de 1 an	1 an	2 ans	3 ans	4 ans	5 à 9 ans	10 à 14 ans	15 à 19 ans	20 à 24 ans	
CLASS VII—con.—CLASSE VII—fin												
43	Other diseases of the heart—Autres maladies du cœur. M.	207	-	-	1	-	-	-	-	-	1	2
	F.	156	-	1	1	-	-	-	1	-	-	2
44	Aneurysm (excepted anévrisme du cœur). M.	43	-	-	-	-	-	-	-	1	1	1
	F.	22	-	-	-	-	-	-	-	-	-	1
45	Arteriosclerosis and gangrene—Artériosclérose et gangrène. M.	1,970	-	-	-	-	-	-	-	-	-	-
	F.	2,013	-	-	-	-	-	-	-	-	-	-
46	Other diseases of the circulatory system M.	356	1	-	-	-	-	-	-	-	-	-
	F.	538	-	-	-	-	-	-	-	-	-	2
CLASS VIII—DISEASES OF THE Total												
	RESPIRATORY SYSTEM—CLAS-	3,004	421	105	29	19	10	46	28	33	48	48
	SE VIII—MALADIES DE L'APPA-	1,662	248	52	16	7	9	28	17	19	34	34
	REIL RESPIRATOIRE. F.	1,342	173	53	13	12	1	18	11	14	14	14
47	Bronchitis—Bronchite. M.	48	8	5	1	-	-	2	-	2	1	-
	F.	40	5	2	1	-	-	-	-	-	-	-
48	Pneumonias—Pneumonies. M.	1,361	221	39	13	5	8	23	13	12	26	-
	F.	1,134	158	46	11	9	1	15	10	11	12	-
49	Pleurisy—Pleurésie. M.	40	-	2	1	1	-	-	-	2	1	-
	F.	19	2	1	-	-	-	1	-	2	-	-
50	Other diseases of the respiratory system M.	213	19	6	1	1	1	3	4	3	7	-
	(tuberculosis excepted)—Autres mala-	149	8	4	1	2	-	2	1	1	2	-
	dies de l'appareil respiratoire (excepté tuberculeuse).											
CLASS IX—DISEASES OF THE Total												
	DIGESTIVE SYSTEM—CLASSE M.	2,355	336	39	22	14	15	46	53	53	42	42
	IX—MALADIES DE L'APPAREIL F.	1,318	191	21	14	6	7	25	29	37	23	23
	DIGESTIF.	1,037	145	18	8	8	8	21	24	16	19	19
51	Ulcer of the stomach or duodenum—Ul-	253	-	-	-	-	-	-	-	1	2	-
	cère de l'estomac ou du duodénum. F.	42	-	-	-	-	-	1	-	-	-	-
52	Diarrhoea and enteritis (under 2 years of M.	174	159	15	-	-	-	-	-	-	-	-
	age)—Diarrhée et entérite (au-dessous F.	138	126	12	-	-	-	-	-	-	-	-
	de 2 ans).											
53	Diarrhoea and enteritis (2 years and over) M.	99	-	-	5	3	2	5	6	2	1	-
	—Diarrhée et entérite (2 ans et plus). F.	97	-	-	4	3	2	2	1	3	4	-
54	Appendicitis—Appendicite. M.	202	-	-	4	2	5	16	14	24	13	-
	F.	128	1	-	2	2	4	9	14	9	7	-
55	Hernia, intestinal obstruction—Hernie, ob-	226	16	1	2	-	-	1	3	5	2	-
	struction intestinale. F.	160	5	1	1	-	-	1	3	-	-	-
56	Cirrhosis of the liver—Cirrhose du foie. M.	89	-	-	-	-	-	-	-	-	-	-
	F.	65	-	-	-	-	-	-	-	-	-	-
57	Other diseases of the liver and biliary M.	121	2	-	-	-	-	-	-	1	1	-
	passages, including biliary calculi—Au-	259	2	1	-	-	-	1	-	-	3	-
	tres maladies du foie et des voies biliaires, y compris calculs biliaires.											
58	Other diseases of the digestive system—M.	154	14	5	3	1	-	3	5	5	4	-
	Autres maladies de l'appareil digestif. F.	148	11	4	1	2	1	9	6	3	5	-
CLASS X—DISEASES OF THE Total												
	GENITO-URINARY SYSTEM—M.	2,740	9	10	2	1	2	11	11	23	19	19
	CLASSE X—MALADIES DE L'AP-	1,676	6	4	-	-	1	19	4	12	6	6
	PAREIL URINAIRE ET DE L'AP-	1,104	3	6	2	1	1	1	7	11	13	13
	PAREIL GENITAL.											
59	Nephritis—Néphrites. M.	998	-	2	-	-	1	8	4	9	3	-
	F.	902	2	3	1	1	1	-	7	9	10	-
60	Other diseases of the kidneys and ureters—M.	70	5	1	-	-	-	1	-	1	2	-
	Autres maladies des reins et des urètres. F.	79	1	3	1	-	-	1	-	-	2	-
61	Calculi of the urinary passages—Calculs des M.	40	-	-	-	-	-	-	-	1	-	-
	voies urinaires. F.	11	-	-	-	-	-	-	-	-	-	-
62	Diseases of the bladder (tumours excepted) M.	50	1	-	-	-	-	1	-	1	1	-
	—Maladies de la vessie (excepté tumeurs) F.	41	-	-	-	-	-	-	-	-	-	-
63	Diseases of the urethra, urinary abscess, M.	18	-	-	-	-	-	-	-	-	-	-
	etc.—Maladies de l'urètre, abcès urinaire, F.	2	-	-	-	-	-	-	-	1	-	-

(1) See Appendix III for relation between Intermediate and Detailed International Lists.

TABLEAU 59—Causes de décès (Liste intermédiaire) selon le sexe et l'âge, dans chaque province, 1938(1)—suite

ONTARIO—suite

Ages																	No. liste int.
25 to 29 years 25 à 29 ans	30 to 34 years 30 à 34 ans	35 to 39 years 35 à 39 ans	40 to 44 years 40 à 44 ans	45 to 49 years 45 à 49 ans	50 to 54 years 50 à 54 ans	55 to 59 years 55 à 59 ans	60 to 64 years 60 à 64 ans	65 to 69 years 65 à 69 ans	70 to 74 years 70 à 74 ans	75 to 79 years 75 à 79 ans	80 to 84 years 80 à 84 ans	85 to 89 years 85 à 89 ans	90 to 94 years 90 à 94 ans	95 to 99 years 95 à 99 ans	100 years and over 100 ans et plus	Not stated—Non donés	
2	3	4	8	13	15	17	23	13	34	24	22	16	7	2	-	-	43
3	3	1	4	7	6	7	6	16	23	24	25	16	7	3	-	-	44
1	2	-	1	2	5	10	3	5	7	2	-	-	-	-	-	-	45
-	-	4	2	1	3	2	1	4	2	-	2	-	-	-	-	-	46
-	-	3	2	16	38	78	145	221	331	483	369	195	64	23	2	-	47
-	1	1	7	11	36	75	123	210	320	431	411	268	95	21	3	-	48
3	3	3	12	16	33	32	36	54	60	45	36	15	4	1	-	-	49
2	3	6	18	36	30	54	73	70	71	91	51	22	9	-	-	-	50
44	53	77	78	131	129	171	187	256	303	320	255	183	56	17	4	1	51
18	25	39	51	92	91	113	115	152	157	158	108	85	22	3	3	-	52
26	28	38	27	39	38	58	72	101	146	162	147	98	34	14	1	1	53
-	1	1	-	-	5	-	2	1	2	7	3	6	-	1	-	-	54
-	1	1	-	-	1	-	1	4	3	3	9	4	4	-	-	-	55
16	19	35	41	71	66	88	89	124	131	133	90	75	19	2	3	-	56
22	22	32	25	33	31	48	60	88	121	145	122	75	23	12	1	1	57
1	2	-	4	7	3	7	4	1	2	1	-	-	1	-	-	-	58
2	1	-	1	-	-	1	-	2	-	1	2	3	-	-	-	-	59
1	3	3	6	14	17	18	20	26	22	17	15	4	2	-	-	-	60
2	4	5	1	6	6	9	11	10	22	13	14	16	7	2	-	-	61
36	52	71	101	126	146	178	188	202	202	187	134	67	21	4	-	-	62
35	26	45	60	78	91	108	110	112	106	92	62	30	9	1	-	-	63
21	26	26	41	48	55	70	78	90	96	95	72	37	12	3	-	-	64
5	7	17	13	27	31	31	38	26	20	25	7	3	-	-	-	-	65
-	1	-	5	-	4	5	8	3	5	5	5	-	-	-	-	-	66
-	-	-	-	-	-	-	-	-	-	-	-	-	-	-	-	-	67
3	-	-	6	6	-	1	10	8	7	9	12	9	2	-	-	-	68
5	3	5	3	2	2	5	7	4	11	9	15	4	3	2	-	-	69
16	8	9	12	9	14	19	12	10	5	5	4	1	1	-	-	-	70
6	6	3	7	3	9	8	13	6	6	4	2	1	1	-	-	-	71
3	3	7	13	8	16	18	17	30	28	23	15	9	6	1	-	-	72
6	4	4	6	5	12	21	12	16	20	26	6	7	4	-	-	-	73
2	2	4	1	12	12	10	8	8	15	8	5	2	-	-	-	-	74
1	2	5	2	7	7	3	6	8	8	9	4	2	-	-	-	-	75
-	1	4	6	9	9	17	11	18	17	11	10	3	1	-	-	-	76
2	8	4	13	16	11	17	23	47	33	33	28	14	3	-	-	-	77
4	5	4	9	7	9	12	14	12	14	11	9	3	1	-	-	-	78
3	2	5	6	10	10	11	9	6	13	9	12	9	1	1	-	-	79
30	38	58	83	109	131	165	194	303	403	459	409	227	67	12	3	1	80
13	17	21	39	59	69	107	124	190	251	297	258	140	34	10	3	1	81
17	21	37	44	60	62	68	70	113	132	162	151	87	33	2	-	-	82
11	16	13	28	48	58	80	80	109	146	152	137	66	17	8	1	1	83
8	17	20	29	39	47	47	53	97	132	142	131	73	31	2	-	-	84
1	1	3	5	2	4	6	4	11	7	5	6	5	1	-	-	-	85
-	2	3	2	2	7	4	5	8	9	10	11	8	1	-	-	-	86
-	-	2	1	4	2	7	6	5	6	4	3	-	-	-	-	-	87
-	-	2	-	1	-	2	2	3	-	-	1	-	-	-	-	-	88
-	-	3	1	1	2	2	4	1	9	4	10	7	1	1	-	-	89
-	1	3	3	1	1	1	2	3	10	6	7	5	1	-	-	-	90
-	-	-	-	2	1	1	4	2	4	2	3	1	-	-	-	-	91
-	-	-	-	-	1	-	-	-	-	-	-	-	-	-	-	-	92

(1) Voir appendice III pour relation entre les listes internationales intermédiaire et détaillée.

TABLE 59—Causes of death (Intermediate List) by sex and age, in each province, 1938⁽¹⁾—continued

ONTARIO—continued

Int. list No.	Causes of death — Causes de décès	Total	Ages								
			Un- der 1 year	1 year	2 years	3 years	4 years	5 to 9 years	10 to 14 years	15 to 19 years	20 to 24 years
			Moins de 1 an	1 an	2 ans	3 ans	4 ans	5 à 9 ans	10 à 14 ans	15 à 19 ans	20 à 24 ans
CLASS X—con.—CLASSE X—fin											
64	Diseases of the prostate—Maladies de la M. prostate.	493	-	-	-	-	-	-	-	-	-
65	Diseases of the genital organs, not specified M. as venereal—Maladies des organes génitaux, non désignées comme vénériennes.	7 69	-	1	-	-	-	-	-	-	1
CLASS XI—DISEASES OF PREG-NANCY, CHILDBIRTH AND THE PUERPERAL STATE — CLASSE XI—MALADIES DE LA GROSSESSE, ACCOUCHEMENT, ETAT PUERPERAL.		Total 251	-	-	-	-	-	-	-	18	42
66	Accidents of pregnancy—Accidents de la F. grossesse.	23	-	-	-	-	-	-	-	-	5
67	Puerperal haemorrhage—Hémorragie puerpérale.	22	-	-	-	-	-	-	-	-	3
68	Puerperal septicaemia—Septicémie et infections puerpérales.	76	-	-	-	-	-	-	-	7	17
69	Toxaemias of pregnancy: albuminuria, F. eclampsia, etc.—Toxémies de la grossesse: albuminurie, éclampsie, etc.	54	-	-	-	-	-	-	-	10	6
70	Other puerperal causes—Autres causes puerpérales.	76	-	-	-	-	-	-	-	1	12
CLASS XII—DISEASES OF THE SKIN AND CELLULAR TISSUE — CLASSE XII—MALADIES DE LA PEAU ET DU TISSU CELLULAIRE.		Total 76	10	-	-	-	-	1	2	4	3
		46	4	-	-	-	-	-	-	2	2
		36	6	-	-	-	-	1	2	2	1
71	Diseases of the skin and cellular tissue—Maladies de la peau et du tissu cellulaire.	40 36	4 6	-	-	-	-	- 1	- 2	2 2	2 1
CLASS XIII—DISEASES OF THE BONES AND ORGANS OF LOCOMOTION — CLASSE XIII—MALADIES DES OS ET DES ORGANES DE LA LOCOMOTION.		Total 108	6	1	-	1	1	7	18	12	-
		67	4	1	-	-	-	5	15	11	-
		41	2	-	-	1	1	2	3	1	-
72	Diseases of the bones and organs of locomotion (tuberculosis and rheumatism F. excepted)—Maladies des os et des organes de la locomotion (excepté tuberculose et rhumatisme).	67 41	4 2	1	-	-	1	5 2	15 3	11 1	-
CLASS XIV—CONGENITAL MALFORMATIONS—CLASSE XIV—VICES DE CONFORMATION CONGENITAUX.		Total 499	446	20	4	2	3	6	5	3	5
		249	222	9	-	1	2	4	5	1	2
		250	224	11	4	1	1	2	-	2	2
73	Congenital malformations (stillbirths not included)—Vices de conformation congénitaux (mort-nés non compris).	249 250	222 224	9 11	- 4	1 1	2 1	4 2	5 -	1 2	3 2
CLASS XV—DISEASES OF EARLY INFANCY—CLASSE XV—MALADIES DU PREMIER AGE.		Total 1,625	1,625	-	-	-	-	-	-	-	-
		955	955	-	-	-	-	-	-	-	-
		670	670	-	-	-	-	-	-	-	-
74	Congenital debility—Débilité congénitale.	65	65	-	-	-	-	-	-	-	-
75	Premature birth (stillbirths not included)—Naissance prématurée (mort-nés non compris).	46 582 428	46 582 428	-	-	-	-	-	-	-	-

(1) See Appendix III for relation between Intermediate and Detailed International Lists.

TABLEAU 59—Causes de décès (Liste intermédiaire) selon le sexe et l'âge, dans chaque province, 1938⁽¹⁾—*suite*

ONTARIO—*suite*

Ages																No. liste int.	
25 to 29 years — 25 à 29 ans	30 to 34 years — 30 à 34 ans	35 to 39 years — 35 à 39 ans	40 to 44 years — 40 à 44 ans	45 to 49 years — 45 à 49 ans	50 to 54 years — 50 à 54 ans	55 to 59 years — 55 à 59 ans	60 to 64 years — 60 à 64 ans	65 to 69 years — 65 à 69 ans	70 to 74 years — 70 à 74 ans	75 to 79 years — 75 à 79 ans	80 to 84 years — 80 à 84 ans	85 to 89 years — 85 à 89 ans	90 to 94 years — 90 à 94 ans	95 to 99 years — 95 à 99 ans	100 years and over — 100 ans et plus		Not stated — Non donnes
-	-	1	3	2	-	10	26	60	81	129	102	61	15	1	2	-	64
1	-	1	-	-	2	1	-	-	-	-	-	1	-	-	-	-	65
9	1	12	11	7	6	4	8	2	1	4	1	1	-	-	-	-	-
64	84	48	23	1	-	-	-	-	-	-	-	-	-	-	-	-	-
6	2	2	7	1	-	-	-	-	-	-	-	-	-	-	-	-	66
7	4	4	4	-	-	-	-	-	-	-	-	-	-	-	-	-	67
17	20	13	2	-	-	-	-	-	-	-	-	-	-	-	-	-	68
11	12	11	4	-	-	-	-	-	-	-	-	-	-	-	-	-	69
25	16	16	6	-	-	-	-	-	-	-	-	-	-	-	-	-	70
4	-	2	3	5	3	3	5	6	7	10	4	4	-	-	-	-	-
2	-	2	1	3	1	3	3	5	4	7	1	-	-	-	-	-	-
3	-	-	2	2	2	-	2	1	3	2	3	4	-	-	-	-	-
2	-	2	1	3	1	3	3	5	4	7	1	-	-	-	-	-	71
2	-	-	2	2	2	-	2	1	3	3	3	4	-	-	-	-	-
6	4	4	3	5	5	2	5	7	6	1	5	5	3	1	-	-	-
2	1	3	2	1	2	2	5	5	4	-	1	-	2	1	-	-	-
4	3	1	1	4	3	-	-	2	2	1	4	5	1	-	-	-	-
2	1	3	2	1	2	2	5	5	4	-	1	-	2	1	-	-	72
4	3	1	1	4	3	-	-	2	2	1	4	5	1	-	-	-	-
-	1	2	-	-	1	-	1	-	-	-	-	-	-	-	-	-	-
-	1	1	-	-	1	-	-	-	-	-	-	-	-	-	-	-	-
-	-	1	-	-	-	-	1	-	-	-	-	-	-	-	-	-	73
-	1	1	-	-	1	-	-	-	-	-	-	-	-	-	-	-	-
-	-	-	-	-	-	-	-	-	-	-	-	-	-	-	-	-	-
-	-	-	-	-	-	-	-	-	-	-	-	-	-	-	-	-	-
-	-	-	-	-	-	-	-	-	-	-	-	-	-	-	-	-	74
-	-	-	-	-	-	-	-	-	-	-	-	-	-	-	-	-	75

(1) Voir appendice III pour relation entre les listes internationales intermédiaire et détaillée.

TABLE 59—Causes of death (Intermediate List) by sex and age, in each province, 1938⁽¹⁾—continued

ONTARIO—concluded

Int. list No.	Causes of death — Causes de décès	Total	Ages									
			Under 1 year	1 year	2 years	3 years	4 years	5 to 9 years	10 to 14 years	15 to 19 years	20 to 24 years	
			Moins de 1 an	1 an	2 ans	3 ans	4 ans	5 à 9 ans	10 à 14 ans	15 à 19 ans	20 à 24 ans	
CLASS XV—con—CLASSE XV—fin												
76	Injury at birth (stillbirths not included)—M.	187	187	-	-	-	-	-	-	-	-	-
	Conséquences de l'accouchement (mort-nés non compris). F.	102	102	-	-	-	-	-	-	-	-	-
77	Other diseases peculiar to early infancy—M.	121	121	-	-	-	-	-	-	-	-	-
	Autres maladies spéciales au premier âge. F.	94	94	-	-	-	-	-	-	-	-	-
CLASS XVI—SENILITY—CLASSE XVI—SENILITE.												
	Total	475	-	-	-	-	-	-	-	-	-	-
	M.	190	-	-	-	-	-	-	-	-	-	-
	F.	285	-	-	-	-	-	-	-	-	-	-
78	Senility—Sénilité. M.	190	-	-	-	-	-	-	-	-	-	-
	F.	285	-	-	-	-	-	-	-	-	-	-
CLASS XVII—VIOLENT OR ACCIDENTAL DEATHS — CLASSE M. XVI—MORTS VIOLENTES OU F. ACCIDENTELLES.												
	Total	2,754	64	40	36	40	29	100	89	143	147	
	M.	1,904	44	29	24	24	18	68	68	114	125	
	F.	850	20	11	12	16	11	32	21	29	22	
79	Suicide. M.	274	-	-	-	-	-	-	-	8	17	
	F.	86	-	-	-	-	-	-	-	3	5	
80	Homicide. M.	32	4	2	-	-	1	-	-	-	1	
	F.	12	2	-	-	-	-	-	-	-	1	
81	Accident. M.	1,579	40	27	24	24	17	68	68	106	106	
	F.	745	18	11	12	16	11	32	21	25	16	
82	Violent deaths of which the nature (suicide, homicide, accident) is unknown—Morts violentes dont la nature (suicide, homicide, accident) est inconnue. M.	16	-	-	-	-	-	-	-	-	1	
	F.	7	-	-	-	-	-	-	-	1	-	
84	Legal execution—Exécution capitale. M.	3	-	-	-	-	-	-	-	-	-	
	F.	-	-	-	-	-	-	-	-	-	-	
CLASS XVIII — III. - DEFINED CAUSES OF DEATH — CLASSE M. XVIII—CAUSES MAL DEFINIES. F.												
	Total	62	8	4	1	1	1	2	3	2	1	
	M.	33	3	3	1	-	1	-	1	1	1	
	F.	29	5	1	-	1	-	2	2	1	-	
85	Cause of death not specified or ill-defined. M.	33	3	3	1	-	1	-	1	1	1	
	—Cause de décès non spécifiée ou mal définie. F.	29	5	1	-	1	-	2	2	1	-	

SPECIAL CLASSES OF ACCIDENTAL DEATHS

(Included also under No. 81 of the Intermediate International List above)

A.	Accidents in mines and quarries—Accidents dans les mines et carrières. M.	54	-	-	-	-	-	-	1	2	4
	F.	-	-	-	-	-	-	-	-	-	-
B.	Accidents caused by machines—Accidents causés par des machines. M.	45	-	-	-	-	-	-	1	2	4
	F.	1	-	-	-	-	-	1	-	-	-
C.	Railway accidents—Accidents par chemins de fer. M.	64	-	1	-	1	-	-	-	4	4
	F.	3	-	1	-	-	-	-	-	-	-
D.	Street-car accidents—Accidents par tramways. M.	9	-	-	-	1	-	-	-	1	-
	F.	3	-	-	-	-	-	-	-	-	-
E.	Automobile and motorcycle accidents—Accidents par automobiles et motocyclettes. M.	500	1	3	7	5	8	20	18	38	51
	F.	177	1	1	3	4	8	22	6	15	10
F.	Other land transportation—Autres transports par terre. M.	34	-	-	-	2	1	2	3	2	-
	F.	5	-	-	-	-	1	1	1	1	-
G.	Water transportation—Transports par eau. M.	83	-	-	-	-	-	7	12	9	6
	F.	2	-	-	-	-	-	1	-	-	1
H.	Air transportation—Transports aériens. M.	8	-	-	-	-	-	-	1	1	1
	F.	-	-	-	-	-	-	-	-	-	-

(1) See Appendix III for relation between Intermediate and Detailed International Lists.

TABLEAU 59—Causes de décès (Liste intermédiaire) selon le sexe et l'âge, dans chaque province, 1938⁽¹⁾—*suite*

ONTARIO—fin

Ages																No. liste int.	
25 to 29 years	30 to 34 years	35 to 39 years	40 to 44 years	45 to 49 years	50 to 54 years	55 to 59 years	60 to 64 years	65 to 69 years	70 to 74 years	75 to 79 years	80 to 84 years	85 to 89 years	90 to 94 years	95 to 99 years	100 years and over		Not stated
25 à 29 ans	30 à 34 ans	35 à 39 ans	40 à 44 ans	45 à 49 ans	50 à 54 ans	55 à 59 ans	60 à 64 ans	65 à 69 ans	70 à 74 ans	75 à 79 ans	80 à 84 ans	85 à 89 ans	90 à 94 ans	95 à 99 ans	100 ans et plus	Non don- nés	
-	-	-	-	-	-	-	-	-	-	-	-	-	-	-	-	-	76
-	-	-	-	-	-	-	-	-	-	-	-	-	-	-	-	-	77
-	-	-	-	-	-	-	-	-	64	99	114	99	77	27	4	-	-
-	-	-	-	-	-	-	-	-	29	39	45	43	30	3	1	-	-
-	-	-	-	-	-	-	-	-	35	51	69	56	47	24	3	-	-
-	-	-	-	-	-	-	-	-	29	39	45	43	30	3	1	-	78
-	-	-	-	-	-	-	-	-	35	51	69	56	47	24	3	-	-
168	144	146	135	179	159	161	132	154	157	199	157	198	56	10	2	12	-
139	134	126	109	134	115	127	106	107	86	78	61	35	15	2	2	10	-
29	30	29	28	36	32	34	26	47	71	112	96	73	35	7	-	2	-
22	22	23	29	40	31	27	20	14	9	10	1	-	1	-	-	-	79
12	11	7	9	8	11	7	2	7	2	1	1	-	-	-	-	-	-
2	3	2	4	4	1	2	4	-	1	-	1	-	-	-	-	-	80
1	4	-	1	2	-	-	-	-	-	-	-	-	-	-	-	1	-
115	107	100	73	87	84	97	81	93	75	67	59	35	14	3	2	7	81
15	14	13	16	25	20	27	24	40	69	111	95	72	35	7	-	-	-
-	1	1	2	2	2	1	1	-	1	1	-	-	-	-	-	3	82
1	1	-	-	1	1	-	-	-	-	-	-	1	-	-	-	1	-
-	1	-	1	1	-	-	-	-	-	-	-	-	-	-	-	-	84
-	-	-	-	-	-	-	-	-	-	-	-	-	-	-	-	-	-
-	-	1	4	1	4	3	3	12	1	5	1	2	-	1	-	1	-
-	-	1	2	1	3	1	2	9	-	1	1	1	-	-	-	1	-
-	-	-	2	-	1	2	1	3	1	5	-	1	-	1	-	-	-
-	-	1	2	1	3	1	2	9	-	-	1	1	-	-	-	1	85
-	-	-	2	-	1	2	1	3	1	5	-	1	-	1	-	-	-

CLASSES SPECIALES DE MORTS ACCIDENTELLES

(Compris aussi sous le No. 81 de la liste internationale intermédiaire ci-dessus)

11	12	17	4	2	-	-	1	-	-	-	-	-	-	-	-	-	A.
6	4	5	2	5	7	4	3	1	1	-	-	-	-	-	-	-	B.
5	5	1	7	1	12	8	5	3	3	2	-	-	-	-	-	2	C.
1	-	-	-	-	2	-	1	3	-	-	-	-	-	-	-	-	D.
34	47	35	20	36	33	34	20	34	24	12	13	5	1	-	1	-	E.
5	7	5	10	15	9	14	12	7	13	8	2	-	-	-	-	-	-
-	-	1	4	1	-	3	6	3	4	-	1	1	-	-	-	-	F.
16	7	11	8	3	1	1	-	1	-	1	-	-	-	-	-	-	G.
3	1	-	-	-	1	-	-	-	-	-	-	-	-	-	-	-	H.

(1) Voir appendice III pour relation entre les listes internationales intermédiaire et détaillée.

TABLE 59—Causes of death (Intermediate List) by sex and age, in each province, 1938⁽¹⁾—continued

MANITOBA

Int. list No.	Causes of death — Causes de décès	Total	Ages								
			Under 1 year	1 year	2 years	3 years	4 years	5 to 9 years	10 to 14 years	15 to 19 years	20 to 24 years
			Moins de 1 an	1 an	2 ans	3 ans	4 ans	5 à 9 ans	10 à 14 ans	15 à 19 ans	20 à 24 ans
DEATHS—ALL CAUSES—DECES—Total		5,892	750	78	53	28	25	37	80	108	150
M.		3,327	418	44	32	16	14	44	43	62	77
F.		2,566	332	34	21	12	11	43	37	46	73
CLASS I—INFECTIOUS AND PARASITIC DISEASES—CLASSE I—MALADIES INFECTIEUSES ET PARASITAIRES.		639	73	25	14	8	11	33	23	42	42
M.		336	36	8	8	5	6	15	7	20	13
F.		303	37	17	6	3	5	18	16	22	29
1	Typhoid and paratyphoid fever—Fièvre typhoïde et paratyphoïde.	M. 6 F. 5	-	1	-	-	-	-	-	1	-
4	Measles—Rougeole.	M. 2 F. 1	-	-	1	-	-	1	-	-	-
5	Scarlet fever—Scarlatine.	M. 2 F. 4	-	-	-	-	-	-	-	-	-
6	Whooping-cough—Coqueluche.	M. 13 F. 18	1	2	-	1	1	1	1	-	-
7	Diphtheria—Diphthérie.	M. 8 F. 8	-	3	-	1	1	4	1	2	-
8	Influenza—Grippe.	M. 76 F. 61	15	1	1	-	1	1	1	-	-
9	Dysentery—Dysenterie.	M. 2 F. 1	-	-	-	-	-	-	-	-	3
11	Tuberculosis of the respiratory system—Tuberculose de l'appareil respiratoire.	M. 142 F. 145	3	1	2	3	2	5	2	10	8
12	Other forms of tuberculosis—Toutes autres tuberculoses.	M. 35 F. 27	1	3	2	-	2	4	10	17	23
13	Syphilis.	M. 23 F. 11	2	1	-	-	-	-	-	3	3
14	Purulent infection, septicaemia (non-puerperal)—Infection purulente, septicémie (non puerpérale).	M. 4 F. 3	1	-	-	-	-	1	-	-	-
16	Diseases due to other protozoal parasites or helminths—Maladies dues à des protozoaires ou à des helminthes.	M. 1 F. -	-	-	-	-	-	-	-	-	-
17	Other infectious and parasitic diseases—Autres maladies infectieuses et parasitaires.	M. 23 F. 18	5	4	2	-	1	2	1	2	3
CLASS II—CANCER AND OTHER TUMOURS—CLASSE II—CANCER ET AUTRES TUMEURS.		823	1	1	-	-	1	4	3	4	3
M.		467	1	1	-	-	1	3	3	-	1
F.		416	-	-	-	-	-	1	-	4	2
18	Cancer and other malignant tumours—Cancer et autres tumeurs malignes.	M. 388 F. 388	-	-	-	-	-	3	3	-	1
19	Tumours, non-malignant, or of which the nature is not specified—Tumeurs non malignes ou dont le caractère malin n'est pas spécifié.	M. 19 F. 30	1	1	-	-	1	-	-	-	1
CLASS III—RHEUMATIC DISEASES, DISEASES OF NUTRITION AND OF ENDOCRINE GLANDS, AND OTHER GENERAL DISEASES—CLASSE III—MALADIES RHUMATISMALES, MALADIES DE LA NUTRITION, DES GLANDES ENDOCRINES ET AUTRES MALADIES GÉNÉRALES.		154	4	-	2	-	2	4	7	4	5
M.		70	3	-	1	-	2	3	3	1	5
F.		84	1	-	2	-	-	1	4	3	-
20	Acute rheumatic fever—Rhumatisme articulaire aigu fébrile.	M. 18 F. 12	-	-	-	-	1	2	3	-	4
21	Chronic rheumatism and gout—Rhumatisme chronique et goutte.	M. 1 F. 5	-	-	-	-	-	-	3	2	-
22	Diabetes mellitus—Diabète sucré.	M. 35 F. 40	-	-	1	-	-	1	-	1	1
23	Nutritional diseases—Avitaminoses.	M. 1 F. 3	-	-	-	-	1	-	-	-	-
24	Diseases of the thyroid and parathyroid glands—Maladies de la glande thyroïde et des glandes parathyroïdes.	M. 7 F. 14	1	-	-	-	-	-	-	-	-
25	Other general diseases—Autres maladies générales.	M. 8 F. 10	2	-	-	-	-	-	-	-	-

(1) See Appendix III for relation between Intermediate and Detailed International Lists.

TABLEAU 59—Causes de décès (Liste intermédiaire) selon le sexe et l'âge, dans chaque province, 1938⁽¹⁾—suite

MANITOBA

Ages															No. liste int.	
25 to 29 years	30 to 34 years	35 to 39 years	40 to 44 years	45 to 49 years	50 to 54 years	55 to 59 years	60 to 64 years	65 to 69 years	70 to 74 years	75 to 79 years	80 to 84 years	85 to 89 years	90 to 94 years	95 to 99 years		100 years and over
25 à 29 ans	30 à 34 ans	35 à 39 ans	40 à 44 ans	45 à 49 ans	50 à 54 ans	55 à 59 ans	60 à 64 ans	65 à 69 ans	70 à 74 ans	75 à 79 ans	80 à 84 ans	85 à 89 ans	90 à 94 ans	95 à 99 ans	100 ans et plus	
156	135	141	185	235	332	418	478	506	688	545	459	239	77	15	3	2
92	72	79	90	129	197	245	307	297	346	320	236	133	35	4	2	2
64	63	71	95	106	135	173	171	209	262	225	223	106	42	11	1	
46	39	34	29	31	28	33	28	18	28	20	17	13	4			
26	21	17	17	19	19	21	20	11	18	10	9	9	1			
20	18	17	12	12	9	12	8	7	10	10	8	4	3			
-	1	1	-	-	-	1	-	-	-	1	-	-	-	-	-	1
-	1	-	-	-	-	1	1	-	-	-	-	-	-	-	-	4
-	1	1	-	-	-	-	-	-	-	-	-	-	-	-	-	5
-	1	-	-	-	-	-	-	-	-	-	-	-	-	-	-	6
-	-	-	-	-	-	-	-	-	-	-	-	-	-	-	-	7
2	-	2	2	2	2	7	4	5	11	6	5	9	-	-	-	8
2	1	-	1	3	1	2	2	4	7	6	8	4	3	-	-	9
-	1	-	-	-	-	-	-	1	-	-	-	-	-	-	-	11
19	15	9	10	13	10	8	7	4	6	3	1	-	1	-	-	12
15	13	12	9	5	6	8	3	2	2	3	-	-	-	-	-	13
4	2	3	4	2	1	1	1	-	-	-	-	-	-	-	-	14
1	2	3	1	1	-	-	-	-	-	-	-	-	-	-	-	15
1	-	1	1	2	6	4	4	1	1	-	-	-	-	-	-	16
-	-	2	-	2	1	-	2	-	1	-	-	-	-	-	-	17
-	-	-	-	-	1	1	-	-	-	-	1	-	-	-	-	18
-	-	-	-	-	-	-	-	-	-	-	-	-	-	-	-	19
-	-	-	-	-	-	-	-	1	-	-	-	-	-	-	-	20
2	1	-	1	1	1	1	-	-	-	-	-	-	-	-	-	21
1	-	-	-	-	-	-	1	-	1	-	-	-	-	-	-	22
1	-	2	1	1	1	1	4	7	5	4	5	-	-	-	-	23
-	1	1	-	-	-	-	6	9	7	3	2	-	-	-	-	24
1	1	1	-	-	-	1	1	-	-	-	1	-	-	-	-	25
2	-	-	-	1	1	1	2	2	3	1	-	-	-	-	-	
-	2	-	-	-	1	1	2	1	1	-	-	-	-	-	-	
4	11	18	39	50	82	111	113	104	118	75	51	19	5	-	-	
2	2	4	9	19	36	50	63	64	96	44	22	14	2	-	-	
2	9	14	30	37	46	61	50	40	52	31	29	5	3	-	-	
2	2	3	7	18	35	49	59	62	65	44	21	13	1	-	-	
2	7	12	27	31	44	55	48	39	50	29	28	5	3	-	-	
-	-	1	2	1	1	1	4	2	1	-	1	1	1	-	-	
-	2	2	3	6	2	6	2	1	2	2	1	-	-	-	-	
7	6	10	5	6	5	11	17	19	18	9	11	-	1	-	-	
3	3	5	2	4	2	4	5	7	6	5	6	-	-	-	-	
4	3	5	3	2	2	7	12	12	12	4	5	-	1	-	-	
2	2	-	1	1	1	1	-	-	-	-	-	-	-	-	-	
1	-	2	-	-	-	-	1	-	-	-	-	-	-	-	-	
-	-	-	-	-	-	-	-	1	1	-	-	-	-	-	-	
-	-	2	1	1	1	1	4	7	5	4	5	-	-	-	-	
-	-	2	3	-	-	-	6	9	7	3	2	-	-	-	-	
-	1	1	-	-	-	-	-	-	-	-	-	-	-	-	-	
1	1	1	-	-	-	1	1	-	-	-	1	-	-	-	-	
2	-	-	-	1	1	1	2	2	3	1	-	-	-	-	-	
-	-	2	-	2	-	1	-	-	-	1	-	-	-	-	-	
-	2	-	-	-	1	1	2	1	1	-	-	-	-	-	-	

(1) Voir appendice III pour relation entre les listes internationales intermédiaire et détaillée.

TABLE 59—Causes of death (Intermediate List) by sex and age, in each province, 1938⁽¹⁾—continued

MANITOBA—continued

Int. list No.	Causes of death — Causes de décès	Total	Ages									
			Under 1 year	1 year	2 years	3 years	4 years	5 to 9 years	10 to 14 years	15 to 19 years	20 to 24 years	
			Moins de 1 an	1 an	2 ans	3 ans	4 ans	5 à 9 ans	10 à 14 ans	15 à 19 ans	20 à 24 ans	
	CLASS IV—DISEASES OF THE BLOOD AND BLOOD-FORMING ORGANS—CLASSE IV—MALADIES DU SANG ET DES ORGANES HEMATOPOIETIQUES.	Total	77	1	3	1	3	—	1	1	1	1
		M.	45	1	2	1	3	—	—	1	1	—
		F.	32	—	1	—	—	—	1	—	—	1
26	Anaemia—Anémie	M.	20	—	1	1	2	—	—	—	—	—
		F.	16	—	1	—	—	—	—	—	—	—
27	Leukaemias, aleukaemias and other diseases of the blood and blood-forming organs—Leucémies, aleucémies et autres maladies du sang et des organes hématopoiétiques.	M.	25	1	—	—	1	—	—	1	1	—
		F.	16	—	—	—	—	—	1	—	—	1
	CLASS V—CHRONIC POISONINGS AND INTOXICATIONS—CLASSE V—EMPOISONNEMENTS CHRONIQUES ET INTOXICATIONS.	Total	8	—	—	—	—	—	—	—	—	—
		M.	7	—	—	—	—	—	—	—	—	—
		F.	1	—	—	—	—	—	—	—	—	—
28	Alcoholism (acute or chronic)—Alcoolisme (aigu ou chronique).	M.	5	—	—	—	—	—	—	—	—	—
		F.	1	—	—	—	—	—	—	—	—	—
29	Other chronic poisonings—Autres empoisonnements chroniques.	M.	2	—	—	—	—	—	—	—	—	—
		F.	—	—	—	—	—	—	—	—	—	—
	CLASS VI—DISEASES OF THE NERVOUS SYSTEM AND OF THE ORGANS OF SPECIAL SENSE—CLASSE VI—MALADIES DU SYSTEME NERVEUX ET DES ORGANES DES SENS.	Total	234	19	5	3	—	—	6	2	3	7
		M.	123	6	3	3	—	—	3	1	—	1
		F.	111	13	2	—	—	—	3	1	3	6
30	Simple meningitis—Méningite simple.	M.	3	—	—	1	—	—	—	—	—	—
		F.	4	3	—	—	—	—	—	—	—	—
31	Progressive locomotor ataxia—Ataxie locomotrice progressive.	M.	6	—	—	—	—	—	—	—	—	—
		F.	1	—	—	—	—	—	—	—	—	—
32	Cerebral haemorrhage, cerebral embolism and thrombosis—Hémorragie cérébrale, embolie et thrombose cérébrales.	M.	35	—	1	—	—	—	—	—	—	—
		F.	46	—	—	—	—	—	—	—	1	—
33	General paralysis of the insane—Paralysie générale des aliénés.	M.	9	—	—	—	—	—	—	—	—	—
		F.	1	—	—	—	—	—	—	—	—	—
34	Dementia praecox and other psychoses—Démence précoce et autres psychoses.	M.	20	—	—	—	—	—	—	—	—	1
		F.	13	—	—	—	—	—	—	—	—	1
35	Epilepsy—Epilepsie.	M.	8	1	—	—	—	—	—	1	—	—
		F.	7	—	—	—	—	—	—	—	1	3
36	Other diseases of the nervous system—Autres maladies du système nerveux.	M.	32	2	3	1	—	—	1	—	—	—
		F.	33	7	1	—	—	—	1	1	—	2
37	Diseases of the eye, ear and their annexes—Maladies de l'œil, de l'oreille et de leurs annexes.	M.	10	3	—	1	—	—	2	—	—	—
		F.	6	3	—	—	—	—	2	—	1	—
	CLASS VII—DISEASES OF THE CIRCULATORY SYSTEM—CLASSE VII—MALADIES DE L'APPAREIL CIRCULATOIRE.	Total	1,582	—	—	—	1	1	3	1	4	13
		M.	919	—	—	—	—	—	2	—	4	5
		F.	663	—	—	—	1	1	1	1	—	8
38	Pericarditis—Péricardite.	M.	2	—	—	—	—	—	—	—	—	—
		F.	2	—	—	—	1	—	—	—	—	—
39	Acute endocarditis—Endocardite aiguë.	M.	15	—	—	—	—	—	1	—	—	2
		F.	8	—	—	—	—	—	—	—	—	1
40	Chronic endocarditis, valvular diseases—Endocardite chronique, affections valvulaires.	M.	84	—	—	—	—	—	1	—	2	—
		F.	76	—	—	—	—	—	1	1	—	4
41	Diseases of the myocardium—Maladies du myocarde.	M.	132	—	—	—	—	—	—	—	2	1
		F.	98	—	—	—	—	1	—	—	—	—
42	Diseases of the coronary arteries and angina pectoris—Maladies des artères coronaires et angine de poitrine.	M.	336	—	—	—	—	—	—	—	—	—
		F.	138	—	—	—	—	—	—	—	—	1
43	Other diseases of the heart—Autres maladies du cœur.	M.	40	—	—	—	—	—	—	—	—	—
		F.	30	—	—	—	—	—	—	—	—	—

⁽¹⁾ See Appendix III for relation between Intermediate and Detailed International Lists.

TABLEAU 59—Causes de décès (Liste intermédiaire) selon le sexe et l'âge, dans chaque province, 1938(1)—suite

MANITOBA—suite

Ages															100 years and over	Not stated—Non donés	No. liste int.
25 to 29 years	30 to 34 years	35 to 39 years	40 to 44 years	45 to 49 years	50 to 54 years	55 to 59 years	60 to 64 years	65 to 69 years	70 to 74 years	75 to 79 years	80 to 84 years	85 to 89 years	90 to 94 years	95 to 99 years			
25 à 29 ans	30 à 34 ans	35 à 39 ans	40 à 44 ans	45 à 49 ans	50 à 54 ans	55 à 59 ans	60 à 64 ans	65 à 69 ans	70 à 74 ans	75 à 79 ans	80 à 84 ans	85 à 89 ans	90 à 94 ans	95 à 99 ans	100 ans et plus		
-	1	2	3	6	6	10	7	11	7	6	5	1	-	-	-	-	-
-	1	2	-	3	3	3	5	8	4	3	3	1	-	-	-	-	-
-	-	-	3	3	3	7	2	3	3	3	2	-	-	-	-	-	-
-	-	-	-	1	-	-	2	4	3	3	3	-	-	-	-	-	26
-	-	-	3	-	-	3	1	2	1	3	2	-	-	-	-	-	27
-	1	2	-	2	3	3	3	4	1	-	-	1	-	-	-	-	-
-	-	-	-	3	3	4	1	1	2	-	-	-	-	-	-	-	-
-	-	-	-	-	-	-	-	-	-	-	-	-	-	-	-	-	-
-	-	-	1	-	2	2	2	-	-	1	-	-	-	-	-	-	28
-	-	-	1	-	-	1	1	-	-	-	-	-	-	-	-	-	29
-	-	-	-	-	-	-	-	-	-	-	-	-	-	-	-	-	-
9	9	9	12	8	10	8	18	25	24	22	21	12	2	-	-	-	-
6	5	5	9	4	6	8	12	17	13	11	7	3	-	-	-	-	-
3	4	4	3	4	4	-	6	8	11	11	14	9	2	-	-	-	-
-	-	-	-	-	1	-	-	1	-	-	-	-	-	-	-	-	30
-	-	-	1	-	-	-	1	-	1	-	-	-	-	-	-	-	31
-	-	-	-	-	-	1	-	4	1	-	-	-	-	-	-	-	32
1	-	1	-	2	2	-	4	6	6	0	2	2	-	-	-	-	-
-	-	-	1	2	-	-	4	5	5	7	10	8	1	-	-	-	-
-	-	1	5	-	-	1	1	-	1	-	-	-	-	-	-	-	33
-	-	-	-	-	-	-	-	-	-	-	-	1	-	-	-	-	-
2	2	2	2	1	-	5	1	1	2	1	-	-	-	-	-	-	34
2	3	2	1	-	2	-	-	-	1	1	-	-	-	-	-	-	35
-	-	-	-	-	1	-	1	-	1	1	-	-	-	-	-	-	-
1	-	-	-	1	1	1	1	5	3	2	1	5	1	-	-	-	36
1	3	1	1	1	1	-	1	3	2	-	3	-	-	-	-	-	-
-	1	-	-	2	1	-	2	3	4	3	3	-	1	-	-	-	37
2	-	-	1	-	1	-	-	-	-	-	-	-	-	-	-	-	-
15	15	11	26	43	79	140	180	177	264	254	213	101	33	6	-	-	2
7	6	6	13	24	51	90	124	102	145	158	110	53	16	1	-	-	2
6	9	5	13	19	28	50	56	75	119	96	103	48	17	5	-	-	-
-	-	-	-	1	-	-	-	-	1	-	-	-	-	-	-	-	38
-	-	1	-	-	-	-	-	-	-	-	-	-	-	-	-	-	-
3	1	-	1	3	1	1	2	-	-	-	-	-	-	-	-	-	39
2	2	2	1	-	-	-	-	-	-	-	-	-	-	-	-	-	-
3	3	3	1	1	5	10	8	6	10	17	11	5	-	-	-	-	40
2	2	1	3	1	4	7	5	5	12	10	10	5	3	-	-	-	-
1	1	-	2	-	3	7	14	11	21	29	23	10	6	-	-	-	1
1	2	1	2	4	1	3	9	9	11	14	23	8	6	3	-	-	-
-	3	3	7	11	24	53	55	44	50	49	22	13	1	-	-	-	1
-	-	-	2	2	6	16	19	20	31	22	12	7	-	-	-	-	-
-	1	-	-	1	4	1	7	5	2	10	6	2	1	-	-	-	43
2	1	-	-	2	-	-	-	6	5	5	7	2	-	-	-	-	-

(1) Voir appendice III pour relation entre les listes internationales intermédiaire et détaillée.

TABLE 59—Causes of death (Intermediate List) by sex and age, in each province, 1938⁽¹⁾—continued

MANITOBA—continued

Int. list No.	Causes of death — Causes de décès	Total	Ages									
			Under 1 year	1 year	2 years	3 years	4 years	5 to 9 years	10 to 14 years	15 to 19 years	20 to 24 years	
			Moins de 1 an	1 an	2 ans	3 ans	4 ans	5 à 9 ans	10 à 14 ans	15 à 19 ans	20 à 24 ans	
CLASS VII—con.—CLASSE VII—fin												
44	Aneurysm (except of the heart)—Anévrisme (sauf le cœur). M. F.	12 6	- -	- -	- -	- -	- -	- -	- -	- -	- -	1 1
45	Arteriosclerosis and gangrene—Artériosclérose et gangrène. M. F.	240 223	- -	- -	- -	- -	- -	- -	- -	- -	- -	1 -
46	Other diseases of the circulatory system—Autres maladies de l'appareil circulatoire. M. F.	58 82	- -	- -	- -	- -	- -	- -	- -	- -	- -	- 1
CLASS VIII—DISEASES OF THE RESPIRATORY SYSTEM—CLASSE VIII—MALADIES DE L'APPAREIL RESPIRATOIRE.		Total										
		533	117	23	11	5	4	8	8	5	10	
		299	62	15	4	1	3	3	3	3	6	
		234	55	8	7	4	1	5	5	2	4	
47	Bronchitis—Bronchite. M. F.	18 10	3 3	1	1	-	-	-	-	-	-	-
48	Pneumonias—Pneumonies. M. F.	227 181	54 49	12 8	3 6	1 2	2 1	3 4	2 4	3 2	6 2	
49	Pleurisy—Pleurésie. M. F.	6 2	1 -	-	-	-	-	-	1	-	-	-
50	Other diseases of the respiratory system (tuberculosis excepted)—Autres maladies de l'appareil respiratoire (excepté tuberculose). M. F.	48 41	4 3	2	1	2	1	1	1	-	1	-
CLASS IX—DISEASES OF THE DIGESTIVE SYSTEM—CLASSE IX—MALADIES DE L'APPAREIL DIGESTIF.		Total										
		526	150	13	7	5	1	14	9	14	12	
		302	83	10	3	3	-	7	4	12	7	
		224	67	3	4	2	1	7	5	2	5	
51	Ulcer of the stomach or duodenum—Ulçère de l'estomac ou du duodénum. M. F.	35 7	- -	- -	- -	- -	- -	- -	- -	- -	- -	- -
52	Diarrhoea and enteritis (under 2 years of age)—Diarrhée et entérite (au-dessous de 2 ans). M. F.	76 55	69 52	7 3	- -	- -	- -	- -	- -	- -	- -	- -
53	Diarrhoea and enteritis (2 years and over)—Diarrhée et entérite (2 ans et plus). M. F.	20 10	- -	- -	1 1	1 -	- -	1 2	- 2	- 7	1 5	- -
54	Appendicitis—Appendicite. M. F.	44 25	- -	- -	2 1	1 2	- -	5 4	4 1	1 4	2 1	- -
55	Hernia, intestinal obstruction—Hernie, obstruction intestinale. M. F.	47 33	3 3	1	2	1	-	2	1	-	1	-
56	Cirrhosis of the liver—Cirrhose du foie. M. F.	18 8	- -	- -	- -	- -	- -	- -	- -	- -	- -	1 -
57	Other diseases of the liver and biliary passages, including biliary calculi—Autres maladies du foie et des voies biliaires, y compris calculs biliaires. M. F.	21 55	1 2	- -	- -	- -	- -	- -	- -	- -	- -	1 1
58	Other diseases of the digestive system—Autres maladies de l'appareil digestif. M. F.	41 31	10 10	2	-	-	1	2	1	1	-	-
CLASS X—DISEASES OF THE GENITO-URINARY SYSTEM—CLASSE X—MALADIES DE L'APPAREIL URINAIRE ET DE L'APPAREIL GENITAL.		Total										
		339	2	-	1	1	-	2	3	2	2	
		206	1	-	-	-	-	2	3	1	1	
		133	1	-	1	1	-	-	-	1	1	
59	Nephritis—Néphrite. M. F.	106 111	- 1	- -	- 1	- 1	- -	2 -	2 -	1 1	1 1	- -
60	Other diseases of the kidneys and ureters—Autres maladies des reins et des urètres. M. F.	10 8	- -	- -	- -	- -	- -	- -	1 -	- -	- -	- -
61	Calculi of the urinary passages—Calculs des voies urinaires. M. F.	10 3	- -	- -	- -	- -	- -	- -	- -	- -	- -	- -
62	Diseases of the bladder (tumours excepted)—Maladies de la vessie (excepté tumeurs). M. F.	6 3	- -	- -	- -	- -	- -	- -	- -	- -	- -	- -
63	Diseases of the urethra, urinary abscess, etc.—Maladies de l'urètre, abcès urinaire, etc. M. F.	1 -	- -	- -	- -	- -	- -	- -	- -	- -	- -	- -
64	Diseases of the prostate—Maladies de la prostate. M. F.	70	-	-	-	-	-	-	-	-	-	-
65	Diseases of the genital organs, not specified as venereal—Maladies des organes génitaux, non désignées comme vénériennes. M. F.	3 8	1 -	- -	- -	- -	- -	- -	- -	- -	- -	- -

(1) See Appendix III for relation between Intermediate and Detailed International Lists.

TABLEAU 59—Causes de décès (Liste intermédiaire) selon le sexe et l'âge, dans chaque province, 1938⁽¹⁾—suite

MANITOBA—suite

Ages															No. liste int.		
25 to 29 years — 25 à 29 ans	30 to 34 years — à 34 ans	35 to 39 years — à 39 ans	40 to 44 years — à 44 ans	45 to 49 years — à 49 ans	50 to 54 years — à 54 ans	55 to 59 years — à 59 ans	60 to 64 years — à 64 ans	65 to 69 years — à 69 ans	70 to 74 years — à 74 ans	75 to 79 years — à 79 ans	80 to 84 years — à 84 ans	85 to 89 years — à 89 ans	90 to 94 years — à 94 ans	95 to 99 years — à 99 ans		100 years and over — 100 ans et plus	Not stated — Non donés
-	-	-	2	-	1	1	4	-	2	1	-	-	-	-	-	-	44
1	-	-	1	2	-	-	4	-	1	-	-	-	-	-	-	-	45
-	-	-	-	4	8	12	23	29	40	43	44	22	8	-	-	-	46
-	-	-	2	4	12	10	13	23	45	39	45	20	8	2	-	-	-
-	2	-	-	3	5	5	11	7	13	9	4	1	-	-	-	-	-
-	-	-	2	4	5	14	10	12	14	6	6	6	-	-	-	-	-
12	7	10	13	13	19	22	26	39	48	45	47	28	9	3	1	-	-
8	6	5	5	8	12	18	18	21	29	25	21	16	5	1	1	-	-
4	1	5	8	5	7	4	8	18	19	20	26	12	4	2	-	-	-
-	-	-	-	1	1	2	1	2	-	1	2	1	2	-	-	-	47
-	-	-	-	1	1	12	11	13	2	2	2	1	-	-	-	-	48
8	6	2	5	6	6	12	11	13	24	16	14	13	3	1	-	-	-
3	1	3	7	4	2	4	7	16	12	15	16	9	3	1	-	-	49
-	-	-	-	-	-	-	-	-	1	-	-	-	-	-	-	-	-
-	-	-	-	-	-	-	-	-	1	-	-	-	-	-	-	-	-
1	-	2	1	1	4	3	6	6	4	8	5	2	-	-	-	-	50
-	-	2	-	-	4	-	1	2	4	5	8	2	1	1	-	-	-
14	22	11	9	28	34	30	30	37	34	31	15	12	4	-	-	-	-
10	15	5	7	16	21	17	16	21	12	14	11	5	3	-	-	-	-
4	7	6	2	12	13	13	14	16	12	17	4	7	1	-	-	-	-
2	1	2	2	3	7	4	2	4	2	3	2	1	-	-	-	-	51
-	-	-	-	2	1	-	-	-	-	2	-	2	-	-	-	-	52
-	-	-	-	-	-	-	-	-	-	-	-	-	-	-	-	-	-
-	2	1	1	1	2	-	1	2	4	-	1	-	1	-	-	-	53
4	3	1	-	5	1	3	3	4	-	1	2	-	1	-	-	-	54
3	2	-	-	1	1	-	2	1	-	-	-	-	-	-	-	-	-
1	1	-	1	4	5	3	5	2	2	3	4	2	1	-	-	-	55
1	-	3	-	1	3	3	3	6	4	3	-	1	-	-	-	-	56
-	2	-	2	1	2	2	3	2	-	2	1	1	-	-	-	-	-
-	1	-	-	1	1	1	-	2	-	1	4	-	-	-	-	-	57
-	3	1	1	6	4	8	8	4	6	7	1	3	-	-	-	-	-
2	3	1	1	1	1	4	1	5	2	2	1	-	1	-	-	-	58
-	1	-	-	-	2	1	8	3	2	3	1	1	-	-	-	-	-
3	2	6	13	8	32	26	32	42	47	48	37	25	3	2	-	-	-
3	2	2	6	3	17	14	24	24	31	30	27	14	2	1	-	-	-
-	2	4	7	5	15	12	8	18	16	19	10	11	1	1	-	-	-
3	-	1	4	2	11	10	13	11	15	11	11	7	-	1	-	-	59
-	2	2	5	3	13	8	6	17	15	15	9	10	1	-	-	-	60
-	-	-	1	-	2	-	2	1	1	2	1	1	-	-	-	-	-
-	-	-	1	-	2	-	-	2	4	1	-	-	-	1	-	-	61
-	-	1	-	1	-	1	-	-	-	-	-	-	-	-	-	-	62
-	-	-	1	-	-	-	-	1	-	1	-	-	-	-	-	-	63
-	-	-	-	-	-	-	-	-	-	-	-	-	-	-	-	-	-
-	-	-	-	1	2	3	6	6	14	17	14	5	2	-	-	-	64
-	-	-	1	1	-	-	1	2	-	-	1	-	-	-	-	-	65

(1) Voir appendice III pour relation entre les listes internationales intermédiaire et détaillée.

TABLE 59—Causes of death (Intermediate List) by sex and age, in each province, 1938⁽¹⁾—continued

MANITOBA—continued

Int. list No.	Causes of death — Causes de décès	Total	Ages									
			Un- der 1 year	1 year	2 years	3 years	4 years	5 to 9 years	10 to 14 years	15 to 19 years	20 to 24 years	
			Moins de 1 an	1 an	2 ans	3 ans	4 ans	5 à 9 ans	10 à 14 ans	15 à 19 ans	20 à 24 ans	
	CLASS XI—DISEASES OF PREG- Total NANCY, CHILDBIRTH AND THE PUERPERAL STATE—CLASSE XI —MALADIES DE LA GROSSESSE, ACCOUCHEMENT, ETAT PUER- PERAL.	39	-	-	-	-	-	-	-	-	1	8
66	Accidents of pregnancy—Accidents de la F. grossesse.	7	-	-	-	-	-	-	-	-	-	2
67	Puerperal haemorrhage—Hémorragie puer- F. pérale.	9	-	-	-	-	-	-	-	-	-	2
68	Puerperal septicaemia—Septicémie et in- F. fections puerpérales.	11	-	-	-	-	-	-	-	-	-	2
69	Toxaemias of pregnancy: albuminuria, F. eclampsia, etc.—Toxémies de la gros- sesse; albuminurie, éclampsie, etc.	6	-	-	-	-	-	-	-	-	-	-
70	Other puerperal causes—Autres causes F. puerpérales.	6	-	-	-	-	-	-	-	-	1	2
	CLASS XII—DISEASES OF THE Total SKIN AND CELLULAR TISSUE— M. CLASSE XII—MALADIES DE LA P. PEAU ET DU TISSU CELLULAIRE.	18	-	1	-	-	-	-	-	1	-	-
		13	-	-	-	-	-	-	-	1	-	-
		5	-	1	-	-	-	-	-	-	-	-
71	Diseases of the skin and cellular tissue— M. Maladies de la peau et du tissu cellulaire. F.	13	-	-	-	-	-	-	-	1	-	-
		5	-	1	-	-	-	-	-	-	-	-
	CLASS XIII—DISEASES OF THE Total BONES AND ORGANS OF LOCO- M. MOTION— CLASSE XIII— MA- F. LADIES DES OS ET DES ORGA- NES DE LA LOCOMOTION.	10	-	-	-	-	-	1	3	-	-	-
		6	-	-	-	-	-	-	2	-	-	-
		4	-	-	-	-	-	1	1	-	-	-
72	Diseases of the bones and organs of loco- M. motion (tuberculosis and rheumatism F. excepted)—Maladies des os et des orga- nes de la locomotion (excepté tuberculose et rhumatisme).	6	-	-	-	-	-	-	2	-	-	-
		4	-	-	-	-	-	1	1	-	-	-
	CLASS XIV—CONGENITAL MAL- Total FORMATIONS— CLASSE XIV— M. VICES DE CONFORMATION F. CONGENITAUX.	75	67	2	1	1	-	-	1	-	-	2
		36	32	1	1	1	-	-	1	-	-	-
		39	35	1	-	-	-	-	-	-	-	2
73	Congenital malformations (stillbirths not M. included)—Vices de conformation congé- F. nitaux (mort-nés non compris).	36	32	1	1	1	-	-	1	-	-	-
		39	35	1	-	-	-	-	-	-	-	2
	CLASS XV—DISEASES OF EARLY Total INFANCY—CLASSE XV—MALA- M. DIES DU PREMIER AGE. F.	300	300	-	-	-	-	-	-	-	-	-
		183	183	-	-	-	-	-	-	-	-	-
		117	117	-	-	-	-	-	-	-	-	-
74	Congenital debility—Débilité congénitale. M. F.	15	15	-	-	-	-	-	-	-	-	-
		9	9	-	-	-	-	-	-	-	-	-
75	Premature birth (stillbirths not included) M. —Naissance prématurée (mort-nés non F. compris).	117	117	-	-	-	-	-	-	-	-	-
		84	84	-	-	-	-	-	-	-	-	-
76	Injury at birth (stillbirths not included) M. Conséquences de l'accouchement (mort- F. nés non compris).	30	30	-	-	-	-	-	-	-	-	-
		15	15	-	-	-	-	-	-	-	-	-
77	Other diseases peculiar to early infancy— M. Autres maladies spéciales au premier âge. F.	21	21	-	-	-	-	-	-	-	-	-
		9	9	-	-	-	-	-	-	-	-	-
	CLASS XVI—SENILITE—CLASSE Total XVI—SENILITE.	75	-	-	-	-	-	-	-	-	-	-
		39	-	-	-	-	-	-	-	-	-	-
		36	-	-	-	-	-	-	-	-	-	-
78	Senility—Sénilité..... M. F.	39	-	-	-	-	-	-	-	-	-	-
		36	-	-	-	-	-	-	-	-	-	-

(1) See Appendix III for relation between Intermediate and Detailed International Lists.

TABLE 59—Causes of death (Intermediate List) by sex and age, in each province, 1938⁽¹⁾—continued

MANITOBA—concluded

Int. list No.	Causes of death — Causes de décès	Total	Ages									
			Un- der 1 year	1 year	2 years	3 years	4 years	5 to 9 years	10 to 14 years	15 to 19 years	20 to 24 years	
			Moins de 1 an	1 an	2 ans	3 ans	4 ans	5 à 9 ans	10 à 14 ans	15 à 19 ans	20 à 24 ans	
	CLASS XVII—VIOLENT OR ACCI- Total	444	13	5	11	3	5	11	18	28	44	
	DENTAL DEATHS — CLASSE M.	323	8	4	10	2	2	6	14	20	37	
	XVII—MORTS VIOLENTES OU F. ACCIDENTELLES.	121	5	1	1	1	3	5	4	8	7	
79	Suicide..... M.	68	—	—	—	—	—	—	1	2	6	
	F.	23	—	—	—	—	—	—	1	2	2	
80	Homicide..... M.	4	1	—	—	—	—	—	—	—	1	
	F.	3	—	—	—	—	—	—	—	—	1	
81	Accident..... M.	246	7	4	10	2	2	5	13	18	29	
	F.	95	5	1	1	1	3	5	3	6	4	
82	Violent deaths of which the nature (suicide, M. homicide, accident) is unknown—Morts F. violentes dont la nature (suicide, homicide, accident) est inconnue.	4	—	—	—	—	—	1	—	—	1	
84	Legal execution—Exécution capitale,..... M.	1	—	—	—	—	—	—	—	—	—	
	F.	—	—	—	—	—	—	—	—	—	—	
	CLASS XVIII — ILL-DEFINED Total	17	3	—	1	1	—	—	—	—	1	
	CAUSES OF DEATH — CLASSE M.	13	2	—	1	1	—	—	—	—	1	
	XVIII—CAUSES MAL DEFINIES. F.	4	1	—	—	—	—	—	—	—	—	
85	Cause of death not specified or ill-defined M. —Cause de décès non spécifiée ou mal définie.	13	2	—	1	1	—	—	—	—	1	
	F.	4	1	—	—	—	—	—	—	—	—	

SPECIAL CLASSES OF ACCIDENTAL DEATHS

(Included also under No. 81 of the Intermediate International List above)

A.	Accidents in mines and quarries—Acci- M. dents dans les mines et carrières. F.	6	—	—	—	—	—	—	—	—	—
B.	Accidents caused by machines—Accidents M. causés par des machines. F.	13	—	—	1	—	—	—	—	1	4
C.	Railway accidents—Accidents par chemins M. de fer. F.	16	—	—	—	—	—	1	—	—	2
D.	Street-car accidents—Accidents par tram- M. ways. F.	1	—	—	—	—	—	—	—	—	—
E.	Automobile and motorcycle accidents—M. Accidents par automobiles et moto- F. clettes.	61	—	1	—	1	1	—	3	3	9
	F.	19	—	—	—	1	1	1	1	3	3
F.	Other land transportation—Autres trans- M. ports par terre. F.	10	—	—	—	—	—	—	1	—	—
G.	Water transportation—Transports par eau. M. F.	12	—	—	—	—	—	1	1	—	3
	F.	3	—	—	—	—	—	—	—	2	—
H.	Air transportation—Transports aériens..... M. F.	2	—	—	—	—	—	—	—	—	1
	F.	—	—	—	—	—	—	—	—	—	—

SASKATCHEWAN

	DEATHS—ALL CAUSES—DECES — Total	6,079	941	110	63	43	31	141	99	141	133
	TOUTES CAUSES. M.	3,673	541	63	40	23	14	73	50	84	78
	F.	2,406	400	47	23	20	17	71	49	57	55
	CLASS I—INFECTIOUS AND PA- Total	395	77	36	16	12	9	43	17	43	34
	RASITIC DISEASES — CLASSE I— M.	346	40	20	13	7	2	18	8	17	22
	MALADIES INFECTIEUSES ET F. PARASITAIRES. F.	249	37	16	3	5	7	25	9	26	12
1	Typhoid and paratyphoid fever—Fièvre M. typhoïde et paratyphoïde. F.	5	—	—	—	—	—	—	1	1	—
	F.	3	—	—	—	—	—	—	—	1	—
3	Small-pox—Variole..... M. F.	1	—	—	—	—	—	—	—	—	—
	F.	1	—	—	—	—	—	—	1	—	—

(1) See Appendix III for relation between Intermediate and Detailed International Lists.

TABLEAU 59—Causes de décès (Liste intermédiaire) selon le sexe et l'âge, dans chaque province, 1938⁽¹⁾—*suite*

MANITOBA—fin

Ages															No. liste int.		
25 to 29 years — 25 à 29 ans	30 to 34 years — 30 à 34 ans	35 to 39 years — 35 à 39 ans	40 to 44 years — 40 à 44 ans	45 to 49 years — 45 à 49 ans	50 to 54 years — 50 à 54 ans	55 to 59 years — 55 à 59 ans	60 to 64 years — 60 à 64 ans	65 to 69 years — 65 à 69 ans	70 to 74 years — 70 à 74 ans	75 to 79 years — 75 à 79 ans	80 to 84 years — 80 à 84 ans	85 to 89 years — 85 à 89 ans	90 to 94 years — 90 à 94 ans	95 to 99 years — 95 à 99 ans		100 years and over — 100 ans et plus	Not stated — Non don- nés
23 26 6	17 13 4	22 17 5	27 21 6	31 26 5	28 21 7	23 18 5	25 18 7	30 19 11	16 13 3	17 10 7	22 10 12	11 6 5	3 2 1	1 2 1	1 — 1	— — —	
9 2	1 —	8 1	8 3	9 3	9 4	2 —	3 3	7 2	2 —	— —	1 —	— —	— —	— —	— —	— —	79
—	—	—	—	—	—	—	—	—	—	—	—	—	—	—	—	—	80
17 4	11 4	8 4	12 2	17 2	11 3	16 5	15 4	12 9	10 3	10 6	9 12	6 5	2 1	— 1	— 1	— —	81
—	1	—	—	—	—	—	—	—	—	—	—	—	—	—	—	—	82
—	—	—	—	—	—	—	—	—	—	—	—	—	—	—	—	—	84
—	—	1	—	—	—	—	—	—	—	—	—	—	—	—	—	—	—
—	—	1	1	3	2	1	—	2	1	—	—	—	—	—	—	—	—
—	—	1	—	2	2	—	—	1	1	—	—	—	—	—	—	—	—
—	—	—	1	1	—	—	—	—	—	—	—	—	—	—	—	—	85

CLASSES SPECIALES DE MORTS ACCIDENTELLES

(Compris aussi sous le No. 81 de la liste internationale intermédiaire ci-dessus)

1	3	1	1	—	—	—	—	—	—	—	—	—	—	—	—	—	A.
2	2	—	—	—	—	1	2	—	—	—	—	—	—	—	—	—	B.
—	1	—	—	4	1	2	2	1	—	—	—	—	—	—	—	—	C.
1	—	1	—	—	—	—	—	—	—	—	—	—	—	—	—	—	D.
—	—	—	—	—	—	1	—	—	—	—	—	—	—	—	—	—	—
4	3	2	5	5	3	6	3	5	1	5	1	—	—	—	—	—	E.
1	1	—	2	—	1	2	—	2	—	1	—	—	—	—	—	—	—
1	—	—	—	—	—	1	2	2	2	1	—	—	—	—	—	—	F.
2	1	—	—	—	—	1	—	—	1	—	—	—	—	—	—	—	G.
1	—	—	—	—	—	—	—	—	—	—	—	—	—	—	—	—	—
—	1	—	—	—	—	—	—	—	—	—	—	—	—	—	—	—	H.
—	—	—	—	—	—	—	—	—	—	—	—	—	—	—	—	—	—

SASKATCHEWAN

114	139	144	182	239	359	411	464	477	557	535	421	239	70	18	5	10	
67	75	84	105	152	240	282	307	302	333	321	262	117	40	10	3	7	
47	64	60	77	87	119	129	157	175	224	214	159	112	30	8	2	3	
36	27	20	30	26	34	28	23	23	21	16	10	6	—	—	—	—	
20	15	13	16	23	22	20	17	13	9	14	13	4	—	—	—	—	
16	12	7	14	3	12	8	6	10	12	2	6	1	—	—	—	—	
1	—	—	—	—	1	—	1	—	—	—	—	—	—	—	—	—	1
—	—	1	—	—	—	—	—	—	—	—	—	—	—	—	—	—	—
—	—	—	—	—	—	—	—	—	—	—	—	1	—	—	—	—	8

(1) Voir appendice III pour relation entre les listes internationales intermédiaire et détaillée.

TABLE 59—Causes of death (Intermediate List) by sex and age, in each province, 1938⁽¹⁾—continued

SASKATCHEWAN—continued

Int. list No.	Causes of death — Causes de décès	Total	Ages									
			Un- der 1 year	1 year	2 years	3 years	4 years	5 to 9 years	10 to 14 years	15 to 19 years	20 to 24 years	
			Moins de 1 an	1 an	2 ans	3 ans	4 ans	5 à 9 ans	10 à 14 ans	15 à 19 ans	20 à 24 ans	
CLASS I—con.—CLASSE I—fin												
4	Measles—Rougeole..... M.	13	5	3	1	-	-	2	-	-	-	
	F.	6	2	1	-	1	-	-	-	-	-	
5	Scarlet fever—Scarlatine..... M.	7	3	-	-	1	-	2	-	-	1	
	F.	5	-	1	-	-	-	2	2	-	-	
6	Whooping-cough—Coqueluche..... M.	7	4	3	-	-	-	-	-	-	-	
	F.	11	7	3	-	-	-	-	-	-	-	
7	Diphtheria—Diphtérie..... M.	11	1	-	3	2	-	3	1	-	-	
	F.	17	-	3	1	2	1	7	1	-	1	
8	Influenza—Grippe..... M.	92	13	4	2	-	1	2	2	1	5	
	F.	62	15	1	-	-	1	1	-	3	2	
9	Dysentery—Dysenterie..... M.	7	2	3	1	-	-	-	-	-	-	
	F.	4	2	-	-	-	-	1	-	-	-	
11	Tuberculosis of the respiratory system— Tuberculose de l'appareil respiratoire. M.	120	3	1	2	1	1	6	1	12	9	
	F.	95	5	3	1	1	1	6	5	19	8	
12	Other forms of tuberculosis—Toutes autres tuberculoses. M.	31	2	2	3	3	-	2	2	1	2	
	F.	25	1	2	-	1	3	7	-	1	1	
13	Syphilis..... M.	16	-	-	-	-	-	-	-	-	-	
	F.	6	1	-	-	-	-	-	-	-	-	
14	Purulent infection, septicaemia (non-puer- peral)—Infection purulente, septicémie (non puerpérale). M.	10	1	1	-	-	-	1	-	1	-	
	F.	1	-	-	-	-	-	-	-	-	-	
16	Diseases due to other protozoal parasites or helminths—Maladies dues à des proto- zoaires ou à des helminthes. M.	-	-	-	-	-	-	-	-	-	-	
	F.	2	-	-	-	-	-	1	-	-	-	
17	Other infectious and parasitic diseases— Autres maladies infectieuses et parasi- taires. M.	26	6	3	1	-	-	-	1	1	5	
	F.	11	4	2	-	-	1	-	-	2	-	
CLASS II—CANCER AND OTHER		Total	688	-	-	1	2	-	3	6	8	9
TUMOURS — CLASSE II — CAN-		M.	375	-	-	-	1	-	1	1	6	4
CER ET AUTRES TUMEURS.		F.	313	-	-	1	1	-	2	5	2	5
18	Cancer and other malignant tumours— Cancer et autres tumeurs malignes. M.	355	-	-	-	1	-	-	1	6	3	
	F.	286	-	-	1	1	-	2	4	1	2	
19	Tumours, non-malignant, or of which the nature is not specified—Tumeurs non malignes ou dont le caractère malin n'est pas spécifié. M.	20	-	-	-	-	-	1	-	-	1	
	F.	27	-	-	-	-	-	-	1	1	3	
CLASS III—RHEUMATIC DISEA-		Total	176	11	2	4	2	-	5	10	6	6
SES, DISEASES OF NUTRITION		M.	75	5	1	2	1	-	3	4	4	4
AND OF ENDOCRINE GLANDS, F.		F.	95	6	1	2	1	-	2	6	2	2
AND OTHER GENERAL DISEA-		Total	176	11	2	4	2	-	5	10	6	6
SES — CLASSE III — MALADIES		M.	75	5	1	2	1	-	3	4	4	4
RHUMATISMALES, MALADIES		F.	95	6	1	2	1	-	2	6	2	2
DE LA NUTRITION, DES GLAN-		Total	176	11	2	4	2	-	5	10	6	6
DES ENDOCRINES ET AUTRES		M.	75	5	1	2	1	-	3	4	4	4
MALADIES GENERALES.		F.	95	6	1	2	1	-	2	6	2	2
20	Acute rheumatic fever—Rhumatisme arti- culaire aigu fébrile. M.	19	-	-	1	1	-	2	3	4	3	
	F.	15	-	-	-	-	-	2	5	1	1	
21	Chronic rheumatism and gout—Rhumatis- me chronique et goutte. M.	2	-	-	-	-	-	-	-	-	-	
	F.	7	-	-	-	-	-	-	-	-	-	
22	Diabetes mellitus—Diabète sucré..... M.	40	-	-	-	-	-	1	-	-	1	
	F.	44	-	-	-	1	-	-	-	1	1	
23	Nutritional diseases—Avitaminoses..... M.	2	-	1	1	-	-	-	-	-	-	
	F.	7	4	1	1	-	-	-	-	-	-	
24	Diseases of the thyroid and parathyroid glands—Maladies de la glande thyroïde et des glandes parathyroïdes. M.	2	1	-	-	-	-	-	-	-	-	
	F.	17	-	-	1	-	-	-	-	-	-	
25	Other general diseases—Autres maladies générales. M.	10	4	-	-	-	-	-	1	-	-	
	F.	5	2	-	-	-	-	-	1	-	-	

(1) See Appendix III for relation between Intermediate and Detailed International Lists.

TABLEAU 59—Causes de décès (Liste intermédiaire) selon le sexe et l'âge, dans chaque province, 1938⁽¹⁾—*suite*

SASKATCHEWAN—*suite*

Ages															No. liste int.		
25 to 29 years	30 to 34 years	35 to 39 years	40 to 44 years	45 to 49 years	50 to 54 years	55 to 59 years	60 to 64 years	65 to 69 years	70 to 74 years	75 to 79 years	80 to 84 years	85 to 89 years	90 to 94 years	95 to 99 years		100 years and over	Not stated—Non don- nés
25 à 29 ans	30 à 34 ans	35 à 39 ans	40 à 44 ans	45 à 49 ans	50 à 54 ans	55 à 59 ans	60 à 64 ans	65 à 69 ans	70 à 74 ans	75 à 79 ans	80 à 84 ans	85 à 89 ans	90 à 94 ans	95 à 99 ans	100 ans et plus		
-	-	-	-	-	1	1	-	-	-	-	-	-	-	-	-	-	4
-	-	1	-	-	-	-	-	1	-	-	-	-	-	-	-	-	5
-	-	-	-	-	-	-	-	-	-	-	-	-	-	-	-	-	6
-	-	-	-	-	-	-	-	-	-	-	-	-	-	-	-	-	7
-	1	-	-	-	1	-	-	-	-	-	-	-	-	-	-	-	8
3	1	4	4	4	4	4	4	7	4	11	10	2	-	-	-	-	9
1	2	1	5	1	5	6	2	4	4	6	5	1	-	-	-	-	10
-	-	-	-	-	-	-	-	-	1	-	-	-	-	-	-	-	11
11	13	8	6	11	12	7	7	4	2	1	1	1	-	-	-	-	12
9	9	3	3	3	5	2	3	1	3	2	1	-	-	-	-	-	13
3	-	1	3	3	-	1	1	1	-	-	1	-	-	-	-	-	14
5	-	1	-	2	2	2	4	3	1	1	1	-	-	-	-	-	15
1	-	-	2	2	1	-	3	-	-	-	-	-	-	-	-	-	16
1	-	-	1	3	-	-	-	1	-	-	-	-	-	-	-	-	17
-	1	-	-	-	-	-	-	-	-	-	-	-	-	-	-	-	18
-	-	-	-	-	-	-	-	-	1	-	-	-	-	-	-	-	19
-	-	-	-	-	2	3	-	1	2	1	-	-	-	-	-	-	20
-	-	-	-	1	-	-	-	1	-	-	-	-	-	-	-	-	21
4	9	18	36	56	75	73	83	84	88	75	32	22	3	-	-	-	22
2	5	8	15	26	38	41	47	55	56	37	20	10	2	-	-	-	23
2	4	10	21	30	37	32	36	29	32	38	12	12	1	-	-	-	24
1	3	3	13	24	37	41	46	53	52	36	20	9	1	-	-	-	25
2	3	9	18	24	34	31	35	27	31	36	11	12	1	-	-	-	26
1	2	2	2	2	1	-	1	2	4	1	-	1	1	-	-	-	27
-	1	1	3	6	3	1	1	2	1	2	1	-	-	-	-	-	28
5	4	1	2	7	10	11	22	19	19	12	7	5	-	-	-	-	29
4	1	-	1	1	1	5	6	9	7	6	4	5	-	-	-	-	30
1	3	1	1	6	5	5	13	12	13	8	2	3	-	-	-	-	31
-	-	-	-	-	-	-	-	-	-	-	-	-	-	-	-	-	32
1	1	-	-	1	1	-	-	1	-	-	-	-	-	-	-	-	33
-	1	-	-	2	1	-	-	-	1	-	-	-	-	-	-	-	34
-	-	-	-	-	-	-	-	-	-	-	-	-	-	-	-	-	35
1	-	-	-	1	-	-	-	2	1	1	1	1	-	-	-	-	36
-	-	-	1	-	-	1	5	5	5	4	5	-	-	-	-	-	37
-	-	-	-	2	2	4	7	9	8	7	1	1	-	-	-	-	38
-	-	-	-	-	-	-	-	-	-	-	-	-	-	-	-	-	39
-	1	-	-	-	1	-	-	-	-	-	-	-	-	-	-	-	40
-	1	1	1	1	2	1	3	2	3	-	-	1	-	-	-	-	41
-	-	-	-	-	2	-	-	1	1	-	-	1	-	-	-	-	42
-	-	-	-	-	-	-	1	-	-	-	1	-	-	-	-	-	43

(1) Voir appendice III pour relation entre les listes internationales intermédiaire et détaillée.

TABLE 59—Causes of death (Intermediate List) by sex and age, in each province, 1938⁽¹⁾—continued

SASKATCHEWAN—continued

Int. list No.	Causes of death — Causes de décès	Total	Ages									
			Under 1 year	1 year	2 years	3 years	4 years	5 to 9 years	10 to 14 years	15 to 19 years	20 to 24 years	
			Moins de 1 an	1 an	2 ans	3 ans	4 ans	5 à 9 ans	10 à 14 ans	15 à 19 ans	20 à 24 ans	
	CLASS IV—DISEASES OF THE BLOOD AND BLOOD-FORMING ORGANS—CLASSE IV—MALADIES DU SANG ET DES ORGANES HEMATOPOIETIQUES.	Total	83	—	2	2	2	2	4	7	5	2
			50	—	—	1	2	2	4	4	1	—
			33	—	2	1	—	—	—	3	4	2
26	Anaemia—Anémie..... M.	15	—	—	—	1	—	—	—	—	—	—
	F.	18	—	1	—	—	—	—	—	—	2	1
27	Leukaemias, aleukaemias and other diseases of the blood and blood-forming organs—Leucémies, aleucémies et autres maladies du sang et des organes hématopoiétiques.	35	—	—	1	1	—	2	4	4	1	—
	F.	16	—	1	1	—	—	—	—	3	2	1
	CLASS V—CHRONIC POISONINGS AND INTOXICATIONS—CLASSE V—EMPOISONNEMENTS CHRONIQUES ET INTOXICATIONS.	Total	11	—	—	—	—	—	—	—	—	—
			11	—	—	—	—	—	—	—	—	—
28	Alcoholism (acute or chronic)—Alcoolisme (aigu ou chronique). M.	10	—	—	—	—	—	—	—	—	—	—
	F.	—	—	—	—	—	—	—	—	—	—	—
29	Other chronic poisonings—Autres empoisonnements chroniques. M.	1	—	—	—	—	—	—	—	—	—	—
	F.	—	—	—	—	—	—	—	—	—	—	—
	CLASS VI—DISEASES OF THE NERVOUS SYSTEM AND OF THE ORGANS OF SPECIAL SENSE—CLASSE VI—MALADIES DU SYSTEME NERVEUX ET DES ORGANES DES SENS.	Total	266	29	4	3	1	1	5	7	6	14
			169	19	2	—	—	1	3	7	5	8
			97	10	2	3	1	—	2	—	1	6
30	Simple meningitis—Meningite simple. M.	10	6	1	—	—	—	—	1	1	—	—
	F.	3	2	—	—	1	—	—	—	—	—	—
31	Progressive locomotor ataxia—Ataxie locomotrice progressive. M.	1	—	—	—	—	—	—	—	—	—	—
	F.	—	—	—	—	—	—	—	—	—	—	—
32	Cerebral haemorrhage, cerebral embolism and thrombosis—Hémorragie cérébrale, F. embolie et thrombose cérébrales.	69	—	—	—	—	—	—	—	1	—	—
	F.	45	—	—	—	—	—	—	—	—	—	1
33	General paralysis of the insane—Paralysie générale des aliénés. M.	13	—	—	—	—	—	—	—	—	—	—
	F.	1	—	—	—	—	—	—	—	—	—	—
34	Dementia praecox and other psychoses—Démence précoce et autres psychoses. M.	16	—	—	—	—	—	—	—	1	—	4
	F.	7	—	—	—	—	—	—	—	—	—	—
35	Epilepsy—Epilepsie..... M.	14	3	—	—	—	—	1	1	2	4	1
	F.	10	—	—	1	—	—	—	—	—	—	4
36	Other diseases of the nervous system—Autres maladies du système nerveux. M.	33	7	—	—	—	—	—	—	1	1	2
	F.	27	7	2	1	—	—	2	—	—	—	1
37	Diseases of the eye, ear and their annexes—Maladies de l'œil, de l'oreille et de leurs annexes. M.	13	3	1	—	—	—	—	1	1	—	1
	F.	4	1	—	1	—	—	—	—	—	—	—
	CLASS VII—DISEASES OF THE CIRCULATORY SYSTEM—CLASSE VII—MALADIES DE L'APPAREIL CIRCULATOIRE.	Total	1,527	—	1	1	—	—	3	3	7	15
			952	—	—	—	—	—	1	—	4	11
			575	—	1	1	—	—	2	3	3	4
38	Pericarditis—Péricardite..... M.	2	—	—	—	—	—	—	—	—	—	—
	F.	2	—	—	—	—	—	—	1	—	—	—
39	Acute endocarditis—Endocardite aiguë.... M.	8	—	—	—	—	—	—	—	—	1	1
	F.	5	—	—	1	—	—	—	—	—	—	1
40	Chronic endocarditis, valvular diseases—Endocardite chronique, affections valvulaires. M.	128	—	—	—	—	—	—	—	—	2	5
	F.	96	—	—	—	—	—	—	3	1	—	3
41	Diseases of the myocardium—Maladies du Myocarde. M.	175	—	—	—	—	—	—	1	—	—	1
	F.	132	—	—	—	—	—	—	—	—	1	—
42	Diseases of the coronary arteries and angina pectoris—Maladies des artères coronaires et angine de poitrine. M.	289	—	—	—	—	—	—	—	—	—	1
	F.	76	—	—	—	—	—	—	—	—	—	—

(1) See Appendix III for relation between Intermediate and Detailed International Lists.

TABLEAU 59—Causes de décès (Liste intermédiaire) selon le sexe et l'âge, dans chaque province, 1938⁽¹⁾—suite

SASKATCHEWAN—suite

Ages															100 year and over — 100 ans et plus	Not stated — Non donnes	No. liste int.
25 to 29 years — 25 à 29 ans	30 to 34 years — 30 à 34 ans	35 to 39 years — 35 à 39 ans	40 to 44 years — 40 à 44 ans	45 to 49 years — 45 à 49 ans	50 to 54 years — 50 à 54 ans	55 to 59 years — 55 à 59 ans	60 to 64 years — 60 à 64 ans	65 to 69 years — 65 à 69 ans	70 to 74 years — 70 à 74 ans	75 to 79 years — 75 à 79 ans	80 to 84 years — 80 à 84 ans	85 to 89 years — 85 à 89 ans	90 to 94 years — 90 à 94 ans	95 to 99 years — 95 à 99 ans			
-	3	2	-	5	9	4	7	5	12	7	3	-	-	-	-	-	-
-	-	2	-	1	6	4	5	1	8	6	3	-	-	-	-	-	-
-	3	-	-	4	3	-	2	4	4	1	-	-	-	-	-	-	-
-	-	1	-	-	1	-	1	1	3	4	3	-	-	-	-	-	26
-	-	-	-	1	3	-	2	4	3	1	-	-	-	-	-	-	27
-	3	-	-	3	-	-	4	-	5	2	-	-	-	-	-	-	-
1	-	1	2	3	-	2	1	-	1	-	-	-	-	-	-	-	-
1	-	1	2	3	-	2	1	-	1	-	-	-	-	-	-	-	-
-	-	-	-	-	-	-	-	-	-	-	-	-	-	-	-	-	-
1	-	1	1	3	-	2	1	-	1	-	-	-	-	-	-	-	28
-	-	-	1	-	-	-	-	-	-	-	-	-	-	-	-	-	29
-	-	-	-	-	-	-	-	-	-	-	-	-	-	-	-	-	-
4	10	11	7	6	16	20	17	10	28	25	22	10	1	-	-	-	-
3	5	9	4	6	11	14	9	14	17	14	12	6	-	-	-	-	-
1	5	2	3	-	5	6	8	5	11	11	10	4	1	-	-	-	-
-	-	-	-	-	-	-	-	-	1	-	-	-	-	-	-	-	30
-	-	-	-	-	-	-	-	-	1	-	-	-	-	-	-	-	31
-	-	-	2	1	4	7	6	8	11	11	10	6	-	-	-	-	32
-	-	-	1	2	2	1	6	3	9	10	8	3	1	-	-	-	-
-	1	2	2	1	1	2	1	-	1	1	1	-	-	-	-	-	33
1	2	4	-	-	1	3	-	1	-	-	-	-	-	-	-	-	34
-	3	2	1	-	-	1	-	-	-	-	-	-	-	-	-	-	35
-	-	-	1	-	-	-	1	-	1	-	-	-	-	-	-	-	36
1	1	-	1	3	5	2	1	5	2	1	1	1	-	-	-	-	37
2	1	1	-	-	3	3	2	1	1	1	1	-	-	-	-	-	-
-	-	-	-	-	-	1	-	-	-	-	1	-	-	-	-	-	-
7	11	18	30	44	102	138	172	187	231	241	179	99	32	-	-	-	1
5	7	9	19	26	73	97	119	122	141	140	110	46	19	2	-	-	1
2	4	9	11	20	29	41	53	65	90	101	69	53	13	1	-	-	-
-	1	-	-	-	-	-	-	-	1	-	-	-	-	-	-	-	38
-	-	-	-	-	1	-	-	2	1	1	-	-	-	-	-	-	39
-	1	-	-	1	-	-	-	-	1	-	-	-	-	-	-	-	-
1	2	1	6	4	9	17	21	17	12	16	13	2	-	-	-	-	40
1	2	4	4	4	4	4	2	9	10	17	12	7	1	-	-	-	-
2	1	2	3	3	11	10	18	17	28	27	28	10	10	2	-	-	1
-	1	-	1	3	2	13	11	17	17	27	20	15	3	1	-	-	-
-	1	3	7	11	37	39	48	43	39	28	23	7	2	-	-	-	42
-	-	2	4	4	5	7	11	12	12	9	6	5	-	-	-	-	-

(1) Voir appendice III pour relation entre les listes internationales intermédiaire et détaillées.

TABLE 59—Causes of death (Intermediate List) by sex and age, in each province, 1938⁽¹⁾—continued

SASKATCHEWAN—continued

Int. list No.	Causes of death — Causes de décès	Total	Ages									
			Un- der 1 year	1 year	2 years	3 years	4 years	5 to 9 years	10 to 14 years	15 to 19 years	20 to 24 years	
			Moins de 1 an	1 an	2 ans	3 ans	4 ans	5 à 9 ans	10 à 14 ans	15 à 19 ans	20 à 24 ans	
CLASS VII—con.—CLASSE VII—fin												
43	Other diseases of the heart—Autres mala- dies du cœur. M. F.	53 25	— —	— 1	— —	— —	— —	— —	— 1	— —	1 —	— 2
44	Aneurysm (except of the heart)—Anévris- me (excepté anévrisme du cœur). M. F.	8 5	— —	— —	— —	— —	— —	— —	— —	— —	— 1	— —
45	Arteriosclerosis and gangrene—Artériosclé- rose et gangrène. M. F.	212 150	— —	— —	— —	— —	— —	— —	— —	— —	— —	— —
46	Other diseases of the circulatory system— Autres maladies de l'appareil circulatoire. M. F.	77 84	— —	— —	— —	— —	— —	— —	— —	— —	— —	— 1
CLASS VIII—DISEASES OF THE Total RESPIRATORY SYSTEM—CLAS- SE VIII—MALADIES DE L'APPA- REIL RESPIRATOIRE.		541	141	31	14	4	5	14	10	15	10	10
		327	79	19	8	3	3	6	4	8	8	8
		214	62	12	6	1	2	8	6	7	2	2
47	Bronchitis—Bronchite. M. F.	18 13	5 5	1 —	— —	— —	— —	— —	— —	— —	1 —	— —
48	Pneumonias—Pneumonies. M. F.	249 180	71 54	16 12	6 6	3 1	2 1	6 8	4 8	6 7	6 2	5 2
49	Pleurisy—Pleurésie. M. F.	7 1	— —	— —	— —	— —	— —	— —	— —	— —	1 —	— —
50	Other diseases of the respiratory system (tuberculosis excepted)—Autres mala- dies de l'appareil respiratoire (excepté tuberculose). M. F.	53 20	3 3	2 —	2 —	— —	1 1	— —	— —	— —	— —	3 —
CLASS IX—DISEASES OF THE Total DIGESTIVE SYSTEM—CLASSE M. IX—MALADIES DE L'APPAREIL F. DIGESTIF.		677	145	14	11	8	7	31	19	20	15	15
		376	81	6	9	4	3	14	9	13	8	8
		251	64	8	2	4	4	17	10	7	7	7
51	Ulcer of the stomach or duodenum—Ulcère de l'estomac ou du duodénum. M. F.	56 10	— 1	— —	— —	— —	— —	— —	— —	— —	— 1	— —
52	Diarrhoea and enteritis (under 2 years of age)—Diarrhée et entérite (au-dessous F. de 2 ans). M. F.	73 56	69 51	4 5	— —	— —	— —	— —	— —	— —	— —	— —
53	Diarrhoea and enteritis (2 years and over) —Diarrhée et entérite (2 ans et plus). M. F.	25 17	— —	— —	2 —	— 1	1 1	4 1	— —	— —	2 —	— —
54	Appendicitis—Appendicite. M. F.	73 40	— —	1 2	5 1	2 1	2 2	7 10	7 8	9 5	5 4	5 4
55	Hernia, intestinal obstruction—Hernie, obstruction intestinale. M. F.	52 35	6 1	— —	1 —	— —	— 1	— 1	2 2	— —	1 —	1 1
56	Cirrhosis of the liver—Cirrhose du foie. M. F.	14 8	— —	— —	— —	— —	— —	— —	— —	— —	— —	— —
57	Other diseases of the liver and biliary passages, including biliary calculi—Au- tres maladies du foie et des voies bili- aires, y compris calculs biliaires. M. F.	40 46	— —	— —	— —	— —	— —	— —	— —	— —	— —	— 1
58	Other diseases of the digestive system— Autres maladies de l'appareil digestif. M. F.	43 39	6 11	1 1	1 1	2 1	— 1	— 5	2 —	— 1	— 1	2 1
CLASS X—DISEASES OF THE Total GENITO-URINARY SYSTEM—M. CLASSE X—MALADIES DE L'AP- PAREIL URINAIRE ET DE L'AP- PAREIL GÉNITAL.		411	2	2	1	1	—	2	2	5	1	1
		265	1	2	—	—	—	1	—	4	—	—
		146	1	—	1	1	—	1	2	1	1	1
59	Nephritis—Néphrites. M. F.	152 117	1 1	— —	— —	— 1	— —	1 1	— 2	— —	3 —	— —
60	Other diseases of the kidneys and ureters— Autres maladies des reins et des uréters. M. F.	10 14	— —	1 —	— —	— —	— —	— —	— —	— —	— —	— —
61	Calculi of the urinary passages—Calculi M. des voies urinaires. F.	8 1	— —	— —	— —	— —	— —	— —	— —	— —	— —	— —
62	Diseases of the bladder (tumours excepted) —Maladies de la vessie (excepté tumeurs) M. F.	9 2	— —	— —	— —	— —	— —	— —	— —	— —	— —	— —
63	Diseases of the urethra, urinary abscess, etc. etc.—Maladies de l'urètre, abcès urinaire, F. etc. M. F.	3 —	— —	1 —	— —	— —	— —	— —	— —	— —	— —	— —
64	Diseases of the prostate—Maladies de la M. prostate. F.	81	—	—	—	—	—	—	—	—	—	—
65	Diseases of the genital organs, not specified as venereal—Maladies des organes géné- taux, non désignées comme vénériennes. M. F.	2 12	— —	— —	— —	— —	— —	— —	— —	— —	— 1	— 1

(1) See Appendix III for relation between Intermediate and Detailed International Lists.

TABLEAU 59—Causes de décès (Liste intermédiaire) selon le sexe et l'âge, dans chaque province, 1938⁽¹⁾—suite

SASKATCHEWAN—suite

Ages																No. liste int.	
25 to 29 years 25 à 29 ans	30 to 34 years 30 à 34 ans	35 to 39 years 35 à 39 ans	40 to 44 years 40 à 44 ans	45 to 49 years 45 à 49 ans	50 to 54 years 50 à 54 ans	55 to 59 years 55 à 59 ans	60 to 64 years 60 à 64 ans	65 to 69 years 65 à 69 ans	70 to 74 years 70 à 74 ans	75 to 79 years 75 à 79 ans	80 to 84 years 80 à 84 ans	85 to 89 years 85 à 89 ans	90 to 94 years 90 à 94 ans	95 to 99 years 95 à 99 ans	100 years and over 100 ans et plus		Not stated Non donnes
-	-	1	1	2	2	3	4	3	13	11	5	3	2	-	-	-	43
1	-	1	-	-	3	1	2	-	7	4	3	-	1	-	-	-	44
-	2	-	-	-	1	-	2	1	-	-	-	-	-	-	-	-	45
-	-	1	1	3	7	13	18	26	37	48	33	20	5	-	-	-	46
-	-	1	1	3	7	13	16	19	32	22	25	6	-	-	-	-	-
-	-	2	2	4	7	11	6	9	17	9	8	4	2	-	-	-	-
8	15	9	5	18	26	27	29	33	36	33	34	23	3	3	1	-	-
2	10	6	3	13	17	20	21	20	16	23	20	11	3	3	-	-	-
5	5	3	2	5	9	7	8	7	13	14	14	12	-	-	1	-	-
-	-	-	-	-	-	1	-	4	-	2	3	1	-	-	-	-	47
-	-	-	-	-	-	1	-	1	1	-	-	4	-	-	-	-	-
2	6	6	3	12	14	11	14	11	9	17	12	8	3	2	-	-	48
5	4	3	1	4	8	4	7	10	12	9	10	6	-	-	-	-	49
1	-	-	-	1	-	-	2	-	1	-	-	-	-	-	-	-	-
-	1	-	-	-	-	-	-	-	-	-	-	-	-	-	-	-	-
-	4	-	-	-	3	7	5	5	6	4	5	2	-	1	-	-	50
-	-	-	1	-	1	2	1	2	1	1	4	2	-	-	1	-	-
13	13	19	26	32	33	39	34	33	43	30	29	10	1	-	-	-	2
10	7	12	19	19	28	25	26	20	22	19	15	5	-	-	-	-	2
3	6	7	7	13	5	14	8	13	21	11	14	5	1	-	-	-	-
1	2	6	6	5	10	7	8	3	4	3	1	1	-	-	-	-	51
-	1	-	1	-	1	-	-	-	-	-	-	-	-	-	-	-	52
-	-	-	-	-	-	-	-	-	-	-	-	-	-	-	-	-	-
2	-	1	-	1	2	1	1	2	1	4	-	1	-	-	-	-	53
4	2	3	1	6	5	6	2	-	2	-	6	2	-	-	-	-	54
1	1	1	2	3	-	-	-	-	1	-	-	-	-	-	-	-	-
1	2	1	4	3	5	1	6	3	4	5	4	1	-	-	-	-	55
-	1	3	-	3	-	5	2	4	5	2	4	-	-	-	-	-	56
1	-	-	1	-	-	2	-	3	1	1	4	-	-	-	-	-	-
-	-	-	1	1	-	2	-	2	2	-	-	-	-	-	-	-	57
-	1	2	2	3	3	3	5	9	5	5	2	2	-	-	-	-	-
-	-	-	-	3	3	4	2	6	11	7	2	1	1	-	-	-	-
1	1	1	2	1	3	5	4	-	5	2	4	-	-	-	-	-	58
1	2	1	2	1	1	2	1	-	2	-	2	2	-	-	-	-	-
4	4	7	10	13	24	35	46	52	58	61	46	14	14	3	2	-	2
2	1	3	4	8	15	22	32	37	42	32	32	13	11	1	1	-	1
2	3	4	6	5	9	13	14	20	21	19	14	1	3	2	1	-	1
2	1	2	2	4	12	16	23	24	18	23	10	5	5	-	-	-	59
1	1	3	2	3	9	12	11	18	17	15	12	1	3	2	1	-	1
-	-	-	1	1	1	2	-	1	-	1	1	-	-	-	-	-	60
-	1	-	2	-	-	1	2	2	2	2	1	-	-	-	-	-	61
-	-	-	-	1	-	1	1	-	3	2	-	-	-	-	-	-	-
-	-	-	-	-	-	-	-	-	-	1	-	-	-	-	-	-	62
-	-	-	-	1	-	1	1	1	1	2	1	-	1	-	-	-	-
-	-	1	-	-	-	-	-	-	1	-	-	-	-	-	-	-	63
-	-	-	-	-	-	-	-	-	-	-	-	-	-	-	-	-	-
-	-	-	1	2	2	2	7	6	14	14	20	8	4	1	1	1	64
-	-	-	1	-	-	-	-	-	-	-	-	-	1	-	-	-	65
1	1	1	2	-	-	-	-	-	-	1	1	-	-	-	-	-	-

(1) Voir appendice III pour relation entre les listes internationales intermédiaire et détaillée.

TABLE 59—Causes of death (Intermediate List) by sex and age, in each province, 1938⁽¹⁾—continued

SASKATCHEWAN—continued

Int. list No.	Causes of death — Causes de décès	Total	Ages									
			Un- der 1 year — Moins de 1 an	1 year — 1 an	2 years — 2 ans	3 years — 3 ans	4 years — 4 ans	5 to 9 years — 5 à 9 ans	10 to 14 years — 10 à 14 ans	15 to 19 years — 15 à 19 ans	20 to 24 years — 20 à 24 ans	
	CLASS XI—DISEASES OF PREG- Total NANCY, CHILDBIRTH AND THE PUERPERAL STATE — CLASSE XI — MALADIES DE LA GROS- SESSE, ACCOUCHEMENT, ETAT PUERPERAL.	46	-	-	-	-	-	-	-	-	2	4
66	Accidents of pregnancy—Accidents de la F. grossesse.	4	-	-	-	-	-	-	-	-	-	-
67	Puerperal haemorrhage—Hémorragie puer- F. pérale.	8	-	-	-	-	-	-	-	-	-	-
68	Puerperal septicæmia—Septicémie et in- F. fections puerpérales.	17	-	-	-	-	-	-	-	-	2	1
69	Toxaemias of pregnancy; albuminuria, F. eclampsia, etc.—Toxémies de la gros- sesse; albuminurie, éclampsie, etc.	6	-	-	-	-	-	-	-	-	-	1
70	Other puerperal causes—Autres causes puer- F. pérales.	11	-	-	-	-	-	-	-	-	-	2
	CLASS XII—DISEASES OF THE Total SKIN AND CELLULAR TISSUE — M. CLASSE XII — MALADIES DE LA F. PEAU ET DU TISSU CELLULAIRE.	24	5	-	-	2	1	-	-	2	1	2
		11	1	-	-	1	1	-	-	2	1	1
		12	4	-	-	1	-	-	-	-	-	1
71	Diseases of the skin and cellular tissue— M. Maladies de la peau et du tissu cellulaire. F.	11	1	-	-	1	1	-	-	2	1	1
		13	4	-	-	1	-	-	-	-	-	1
	CLASS XIII—DISEASES OF THE Total BONES AND ORGANS OF LOCO- M. MOTION — CLASSE XIII — MALA- F. DIES DES OS ET DES ORGANES DE LA LOCOMOTION.	19	-	-	-	-	-	5	1	2	-	-
		11	-	-	-	-	-	3	1	2	-	-
		8	-	-	-	-	-	2	-	-	-	-
72	Diseases of the bones and organs of loco- M. motion (tuberculosis and rheumatism F. excepted)—Maladies des os et des orga- nes de la locomotion (excepté tuberculose et rhumatisme).	11	-	-	-	-	-	3	1	2	-	-
		8	-	-	-	-	-	2	-	-	-	-
	CLASS XIV — CONGENITAL MAL- Total FORMATIONS — CLASSE XIV — M. VICES DE CONFORMATION F. CONGENITAUX.	89	76	6	-	-	-	5	1	-	-	-
		51	44	4	-	-	-	2	1	-	-	-
		38	32	2	-	-	-	3	-	-	-	-
73	Congenital malformations (stillbirths not M. included)—Vices de conformation congé- F. nitaux (mort-nés non compris).	51	44	4	-	-	-	2	1	-	-	-
		38	32	2	-	-	-	3	-	-	-	-
	CLASS XV—DISEASES OF EARLY Total INFANCY — CLASSE XV — MALA- M. DIES DU PREMIER AGE.	432	432	-	-	-	-	-	-	-	-	-
		255	255	-	-	-	-	-	-	-	-	-
		177	177	-	-	-	-	-	-	-	-	-
74	Congenital debility—Débilité congénitale. M. F.	21	21	-	-	-	-	-	-	-	-	-
		23	23	-	-	-	-	-	-	-	-	-
75	Premature birth (stillbirths not included) M. —Naissance prématurée (mort-nés non F. compris).	141	141	-	-	-	-	-	-	-	-	-
		107	107	-	-	-	-	-	-	-	-	-
76	Injury at birth (stillbirths not included)— M. Conséquences de l'accouchement (mort- F. nés non compris).	52	52	-	-	-	-	-	-	-	-	-
		23	23	-	-	-	-	-	-	-	-	-
77	Other diseases peculiar to early infancy— M. Autres maladies spéciales au premier âge. F.	41	41	-	-	-	-	-	-	-	-	-
		24	24	-	-	-	-	-	-	-	-	-

(1) See Appendix III for relation between Intermediate and Detailed International Lists.

TABLE 59—Causes of death (Intermediate List) by sex and age, in each province, 1938⁽¹⁾—continued

SASKATCHEWAN—concluded

Int. list No.	Causes of death — Causes de décès	Total	Ages										
			Un- der 1 year	1 year	2 years	3 years	4 years	5 to 9 years	10 to 14 years	15 to 19 years	20 to 24 years		
			Moins de 1 an	1 an	2 ans	3 ans	4 ans	5 à 9 ans	10 à 14 ans	15 à 19 ans	20 à 24 ans		
78	CLASS XVI—SENILITY—CLASSE XVI—SENILITE.	Total	112	—	—	—	—	—	—	—	—	—	—
	M.	64	—	—	—	—	—	—	—	—	—	—	—
	F.	48	—	—	—	—	—	—	—	—	—	—	—
	Senility—Sénilité.....	68	—	—	—	—	—	—	—	—	—	—	—
	F.	46	—	—	—	—	—	—	—	—	—	—	—
79	CLASS XVII—VIOLENT OR ACCIDENTAL DEATHS—CLASSE XVII—MORTS VIOLENTES OU ACCIDENTELLES.	Total	493	17	9	10	8	5	24	14	20	21	
	M.	397	13	6	7	3	2	17	9	18	12		
	F.	96	4	3	3	5	3	7	5	2	9		
	Suicide.....	68	—	—	—	—	—	—	—	—	1	3	
	F.	10	—	—	—	—	—	—	—	—	1	3	
80	Homicide.....	M.	8	2	—	—	—	—	—	—	—	1	
	F.	6	1	—	—	—	—	—	—	—	—	—	
81	Accident.....	M.	230	11	6	7	3	2	17	9	17	8	
	F.	79	3	3	3	5	3	7	4	1	6		
82	Violent deaths of which the nature (suicide, homicide, accident) is unknown—Morts violentes dont la nature (suicide, homicide, accident) est inconnue.	M.	1	—	—	—	—	—	—	—	—	—	
	F.	1	—	—	—	—	—	—	—	—	—	—	
85	CLASS XVIII—ILL-DEFINED CAUSES OF DEATH—CLASSE XVIII—CAUSES MAL DÉFINIES.	Total	35	6	3	—	1	1	—	—	1	—	
	M.	24	3	3	—	1	—	—	—	—	1	—	
	F.	9	3	—	—	—	1	—	—	—	—	—	
Cause of death not specified or ill-defined—Cause de décès non spécifiée ou mal définie.	M.	26	3	3	—	1	—	—	—	—	1	—	
	F.	9	3	—	—	—	1	—	—	—	—	—	

SPECIAL CLASSES OF ACCIDENTAL DEATHS

(Included also under No. 81 of the Intermediate International List above)

A.	Accidents in mines and quarries—Accidents dans les mines et carrières.	M.	3	—	—	—	—	—	—	—	—	—
	F.	—	—	—	—	—	—	—	—	—	—	—
B.	Accidents caused by machines—Accidents causés par des machines.	M.	16	—	—	—	—	—	—	—	—	2
	F.	—	—	—	—	—	—	—	—	—	—	—
C.	Railway accidents—Accidents par chemins de fer.	M.	15	—	—	—	—	—	—	1	—	1
	F.	1	—	—	—	—	—	—	—	—	—	1
E.	Automobile and motorcycle accidents—Accidents par automobiles et motocyclettes.	M.	32	—	1	—	—	—	1	—	4	1
	F.	17	—	—	1	—	—	—	1	1	1	3
F.	Other land transportation—Autres transports par terre.	M.	17	—	—	—	1	2	—	3	—	—
	F.	5	—	—	—	1	1	1	—	—	—	—
G.	Water transportation—Transports par eau.	M.	3	—	—	—	—	—	—	—	1	—
	F.	—	—	—	—	—	—	—	—	—	—	—
H.	Air transportation—Transports aériens....	M.	5	—	—	—	—	—	—	—	—	1
	F.	—	—	—	—	—	—	—	—	—	—	—

ALBERTA

	DEATHS—ALL CAUSES—DECES—TOUTES CAUSES.	Total	5,871	812	97	69	47	38	143	116	155	137
	M.	3,481	451	49	32	28	25	83	60	82	83	
	F.	2,390	361	48	28	19	13	59	56	73	54	
	CLASS I—INFECTIOUS AND PARASITIC DISEASES—CLASSE I—MALADIES INFECTIEUSES ET PARASITAIRES.	Total	654	81	31	19	20	12	55	31	45	44
	M.	376	47	15	10	14	6	35	19	22	24	
	F.	278	34	16	9	6	6	20	21	23	20	
1	Typhoid and paratyphoid fever—Fièvre typhoïde et paratyphoïde.	M.	9	—	—	—	—	—	—	—	2	5
	F.	3	—	—	—	—	—	—	—	—	—	—
4	Measles—Rougeole.....	M.	18	8	2	—	2	—	4	2	—	—
	F.	12	4	1	—	1	—	1	1	1	2	1
5	Scarlet fever—Scarlatine.....	M.	14	—	—	2	2	—	5	1	—	1
	F.	11	—	2	1	1	2	3	—	2	—	—

(1) See Appendix III for relation between Intermediate and Detailed International Lists.

TABLEAU 59—Causes de décès (Liste intermédiaire) selon le sexe et l'âge, dans chaque province, 1938⁽¹⁾—*suite*

SASKATCHEWAN—fin

Ages																	No. liste int.
25 to 29 years	30 to 34 years	35 to 39 years	40 to 44 years	45 to 49 years	50 to 54 years	55 to 59 years	60 to 64 years	65 to 69 years	70 to 74 years	75 to 79 years	80 to 84 years	85 to 89 years	90 to 94 years	95 to 99 years	100 years and over	Not stated	
25 à 29 ans	30 à 34 ans	35 à 39 ans	40 à 44 ans	45 à 49 ans	50 à 54 ans	55 à 59 ans	60 à 64 ans	65 à 69 ans	70 à 74 ans	75 à 79 ans	80 à 84 ans	85 à 89 ans	90 à 94 ans	95 à 99 ans	100 ans et plus	Non donnés	
-	-	-	-	-	-	-	-	1	9	19	32	28	13	8	2	-	
-	-	-	-	-	-	-	-	-	7	13	22	15	3	4	2	-	
-	-	-	-	-	-	-	-	1	2	6	10	13	10	4	-	-	
-	-	-	-	-	-	-	-	-	7	13	22	15	3	4	2	-	
-	-	-	-	-	-	-	-	1	2	6	10	13	10	4	-	-	
20	29	21	23	27	27	29	23	14	14	14	17	12	2	1	-	2	
15	23	19	20	26	23	27	19	14	10	7	9	5	1	-	-	2	
5	6	2	3	1	4	2	4	-	4	7	8	7	1	1	-	-	
3	7	8	5	10	9	11	4	4	1	-	1	-	-	-	-	1	
1	2	1	-	-	2	-	-	-	-	-	-	-	-	-	-	-	
-	-	-	1	2	1	-	-	1	-	-	-	-	-	-	-	-	
1	1	-	-	-	1	-	1	-	-	-	-	-	-	-	-	-	
12	10	11	14	14	13	15	15	9	9	7	8	5	1	-	-	1	
3	3	1	3	1	1	2	3	-	4	7	7	7	1	1	-	-	
-	-	-	-	-	-	1	-	-	-	-	1	-	-	-	-	-	
1	1	-	2	-	1	4	3	5	2	1	1	-	1	-	-	1	
1	1	-	1	-	1	3	2	3	2	1	1	-	1	-	-	1	
-	-	-	1	-	-	1	1	2	-	-	-	-	-	-	-	-	
1	1	-	1	-	1	3	2	3	2	1	1	-	1	-	-	1	
-	-	-	1	-	-	1	1	2	-	-	-	-	-	-	-	-	

CLASSES SPECIALES DE MORTS ACCIDENTELLES

(Compris aussi sous le No. 81 de la liste internationale intermédiaire ci-dessus)

2	1	-	-	-	-	-	-	-	-	-	-	-	-	-	-	-	A.
1	3	2	-	2	2	2	1	1	-	-	-	-	-	-	-	-	B.
-	1	2	2	1	2	2	1	-	-	-	1	-	-	-	-	-	C.
1	1	2	5	4	4	1	1	3	1	1	-	1	-	-	-	-	E.
3	-	1	2	1	-	1	1	-	-	-	1	1	-	-	-	-	-
-	1	-	-	1	-	2	3	1	2	1	-	-	-	-	-	-	F.
-	-	-	1	-	-	-	-	-	-	1	-	-	-	-	-	-	-
1	-	-	-	-	-	-	-	-	-	-	1	-	-	-	-	-	G.
3	1	-	-	-	-	-	-	-	-	-	-	-	-	-	-	-	H.
-	-	-	-	-	-	-	-	-	-	-	-	-	-	-	-	-	-

ALBERTA

150	161	166	184	252	397	466	458	472	493	497	344	170	55	8	3	-	
80	90	92	101	132	255	301	297	307	294	299	210	94	24	3	2	-	
70	71	74	83	101	142	165	161	165	202	198	134	76	31	5	1	-	
21	29	27	26	25	48	33	23	22	17	20	13	9	4	-	-	-	
7	13	11	19	16	36	24	16	14	11	12	7	6	1	-	-	-	
14	15	16	7	9	12	9	7	8	6	8	6	3	3	-	-	-	
-	-	-	-	-	1	1	-	-	-	-	-	-	-	-	-	-	1
1	-	-	1	-	1	-	-	-	-	-	-	-	-	-	-	-	4
-	-	-	-	-	-	-	-	-	-	1	-	-	-	-	-	-	5
-	1	-	-	1	-	-	-	-	-	-	-	-	-	-	-	-	-

(1) Voir appendice III pour relation entre les listes internationales intermédiaire et détaillée.

TABLE 59—Causes of death (Intermediate List) by sex and age, in each province, 1938⁽¹⁾—continued

ALBERTA—continued

Int. list No.	Causes of death — Causes de décès	Total	Ages								
			Under 1 year	1 year	2 years	3 years	4 years	5 to 9 years	10 to 14 years	15 to 19 years	20 to 24 years
			Moins de 1 an	1 an	2 ans	3 ans	4 ans	5 à 9 ans	10 à 14 ans	15 à 19 ans	20 à 24 ans
CLASS I—con.—CLASSE—fin											
6	Whooping-cough—Coqueluche..... M.	13	6	3	1	1	2	-	-	-	-
	F.	17	8	6	-	1	-	2	-	-	-
7	Diphtheria—Diphthérie..... M.	11	1	-	-	2	2	6	-	-	-
	F.	7	-	-	-	-	2	4	-	-	-
8	Influenza—Grippe..... M.	96	15	4	1	3	-	3	1	4	5
	F.	78	13	2	3	1	-	1	2	3	3
9	Dysentery—Dysenterie..... M.	4	1	-	-	1	-	1	-	-	-
	F.	3	2	1	-	-	-	-	-	-	-
11	Tuberculosis of the respiratory system— Tuberculose de l'appareil respiratoire. M.	114	8	2	2	1	2	7	2	6	8
	F.	92	2	2	1	-	2	5	13	10	13
12	Other forms of tuberculosis—Toutes autres tuberculoses. M.	44	3	4	3	2	-	6	3	4	2
	F.	30	3	1	1	1	-	3	3	5	1
13	Syphilis..... M.	22	1	-	-	-	-	-	-	-	-
	F.	4	-	-	-	-	-	-	-	-	-
14	Purulent infection, septicaemia (non-puer- peral)—Infection purulente, septicémie F. (non puerpérale). M.	3	-	-	-	-	-	-	-	1	-
	F.	4	-	-	-	-	-	1	-	1	-
17	Other infectious and parasitic diseases—M. Autres maladies infectieuses et para- sitaires. F.	28 17	4 2	- 1	1 3	- 1	- -	3 -	1 2	5 -	3 2
CLASS II—CANCER AND OTHER TUMOURS — CLASSE II — CAN- CER ET AUTRES TUMEURS. Total M. F.		734 358 354	- - -	2 2 -	2 1 1	2 1 1	5 3 2	4 2 2	2 1 1	9 4 5	11 5 6
18	Cancer and other malignant tumours—Can- cer et autres tumeurs malignes. M.	358	-	-	1	1	3	1	1	3	5
	F.	323	-	-	-	1	2	1	1	3	3
19	Tumours, non-malignant, or of which the M. nature is not specified—Tumeurs non malignes ou dont le caractère malin n'est pas spécifié. F.	22 33	- -	2 -	- 1	- -	- -	1 1	- -	1 2	- 3
CLASS III—RHEUMATIC DISEASES, DISEASES OF NUTRITION AND OF ENDOCRINE GLANDS, F. AND OTHER GENERAL DISEASES — CLASSE III — MALADIES RHUMATISMALES, MALADIES DE LA NUTRITION, DES GLANDES ENDOCRINES ET AUTRES MALADIES GENERALES. Total M. F.		194 88 106	9 4 5	5 1 4	2 1 1	- - -	2 - 2	3 2 1	8 3 5	10 3 7	3 2 1
20	Acute rheumatic fever—Rhumatisme arti- culaire aigu fébrile. M.	23	-	-	1	-	-	2	2	3	2
	F.	24	-	-	-	-	1	1	4	5	-
21	Chronic rheumatism and gout—Rhu- matisme chronique et goutte. M.	5	-	-	-	-	-	-	-	-	-
	F.	5	-	-	-	-	-	-	-	-	-
22	Diabetes mellitus—Diabète sucré..... M.	45	-	-	-	-	-	-	-	-	-
	F.	40	-	1	1	-	-	-	1	-	-
23	Nutritional diseases—Avitaminoses..... M.	2	1	-	-	-	-	-	-	-	-
	F.	4	-	3	-	-	1	-	-	-	-
24	Diseases of the thyroid and parathyroid glands—Maladies de la glande thyroïde et des glandes parathyroïdes. M.	5	-	-	-	-	-	-	-	-	-
	F.	21	-	-	-	-	-	-	2	1	-
25	Other general diseases—Autres maladies générales. M.	8	3	1	-	-	-	-	1	-	-
	F.	12	5	-	-	-	-	-	-	-	-
CLASS IV—DISEASES OF THE BLOOD AND BLOOD-FORMING ORGANS — CLASSE IV — MALADIES DU SANG ET DES ORGANES HEMATOPOIETIQUES. Total M. F.		73 38 35	2 1 1	- - -	3 1 2	1 - 1	1 1 -	6 4 2	3 1 2	2 - 2	1 1 -
26	Anaemia—Anémie..... M.	21	-	-	-	-	-	-	-	-	1
	F.	19	-	-	1	-	-	-	-	-	-
27	Leukaemias, aleukaemias and other di- seases of the blood and blood-forming organs—Leucémies, aleucémies et autres maladies du sang et des organes héma- topoïétiques. M.	17	1	-	1	-	1	4	1	-	-
	F.	16	1	-	1	1	-	2	2	2	-

(1) See Appendix III for relation between Intermediate and Detailed International Lists.

TABLEAU 59—Causes de décès (Liste intermédiaire) selon le sexe et l'âge, dans chaque province, 1938⁽¹⁾—suite

ALBERTA—suite

Ages															No. listé int.		
25 to 29 years	30 to 34 years	35 to 39 years	40 to 44 years	45 to 49 years	50 to 54 years	55 to 59 years	60 to 64 years	65 to 69 years	70 to 74 years	75 to 79 years	80 to 84 years	85 to 89 years	90 to 94 years	95 to 99 years		100 years and over	Not stated
25 à 29 ans	30 à 34 ans	35 à 39 ans	40 à 44 ans	45 à 49 ans	50 à 54 ans	55 à 59 ans	60 à 64 ans	65 à 69 ans	70 à 74 ans	75 à 79 ans	80 à 84 ans	85 à 89 ans	90 à 94 ans	95 à 99 ans	100 ans et plus	Non données	
-	-	-	-	-	-	-	-	-	-	-	-	-	-	-	-	-	6
-	-	-	-	-	-	-	-	-	-	-	-	-	-	-	-	-	7
2	-	1	-	2	2	5	11	4	3	11	7	5	1	-	-	-	8
1	3	3	2	4	3	3	2	4	5	6	6	3	3	-	-	-	9
-	1	-	-	-	-	-	-	-	-	-	-	-	-	-	-	-	11
4	7	8	10	7	15	8	5	6	5	-	-	1	-	-	-	-	12
5	10	7	3	4	5	5	3	2	-	-	-	-	-	-	-	-	13
1	4	1	2	2	4	1	1	-	1	-	-	-	-	-	-	-	14
2	-	2	1	1	3	-	-	1	-	1	-	-	-	-	-	-	17
-	1	1	3	-	8	3	4	-	2	-	-	-	-	-	-	-	18
-	1	-	1	1	-	-	-	-	-	-	-	-	-	-	-	-	19
-	-	-	-	-	-	-	1	-	-	-	-	-	-	-	-	-	20
-	-	1	3	1	2	-	2	1	-	1	-	-	-	-	-	-	21
4	-	-	-	-	-	1	-	-	1	-	-	-	-	-	-	-	22
10	9	10	56	46	84	100	85	101	67	52	35	15	-	-	-	-	23
6	7	6	23	14	45	49	44	62	46	27	24	8	-	-	-	-	24
4	2	13	33	32	39	51	41	39	41	25	11	7	-	-	-	-	25
6	7	5	21	14	41	48	43	60	43	25	22	8	-	-	-	-	26
3	2	11	25	31	35	47	41	37	38	24	11	7	-	-	-	-	27
-	-	1	2	-	4	1	1	2	3	2	-	-	-	-	-	-	28
1	-	2	8	1	4	4	-	2	3	1	-	-	-	-	-	-	29
9	4	8	5	10	16	17	20	21	18	13	6	5	-	-	-	-	30
3	3	6	1	7	7	9	8	10	6	7	3	2	-	-	-	-	31
6	1	2	4	3	9	8	12	11	12	6	3	3	-	-	-	-	32
2	-	4	-	4	-	1	1	-	1	-	-	-	-	-	-	-	33
3	1	1	1	1	2	1	1	2	-	1	-	-	-	-	-	-	34
-	-	-	-	-	-	-	-	-	-	1	-	-	-	-	-	-	35
1	2	1	1	3	6	6	6	8	4	3	3	2	-	-	-	-	36
2	-	-	-	-	4	3	7	7	7	3	1	1	-	-	-	-	37
-	-	-	-	-	-	-	-	-	-	-	-	-	-	-	-	-	38
-	-	1	-	-	-	-	-	2	1	1	-	-	-	-	-	-	39
1	-	1	2	1	3	2	2	1	4	1	-	-	-	-	-	-	40
-	1	-	-	-	-	1	-	-	-	1	1	-	-	-	-	-	41
-	-	-	-	1	-	1	2	1	1	1	-	-	-	-	-	-	42
3	3	1	3	4	4	7	4	6	9	7	3	-	-	-	-	-	43
1	1	-	2	1	4	5	2	5	4	3	1	-	-	-	-	-	44
2	2	1	1	3	-	2	2	1	5	4	2	-	-	-	-	-	45
-	1	-	1	-	3	2	1	4	4	3	1	-	-	-	-	-	46
1	-	-	1	3	-	2	2	1	4	4	-	-	-	-	-	-	47
2	2	-	1	-	-	-	-	-	1	-	1	-	-	-	-	-	48

(1) Voir appendice III pour relation entre les listes internationales intermédiaire et détaillée.

TABLE 59—Causes of death (Intermediate List) by sex and age, in each province, 1938⁽¹⁾—continued

ALBERTA—continued

Int. list No.	Causes of death Causes de décès	Total	Ages										
			Under 1 year	1 year	2 years	3 years	4 years	5 to 9 years	10 to 14 years	15 to 19 years	20 to 24 years		
			Moins de 1 an	1 an	2 ans	3 ans	4 ans	5 à 9 ans	10 à 14 ans	15 à 19 ans	20 à 24 ans		
	CLASS V — CHRONIC POISON-TOTAL	7	-	-	-	-	-	-	-	-	-	-	-
	INGS AND INTOXICATIONS — M.	7	-	-	-	-	-	-	-	-	-	-	-
	CLASSE V — EMPISONNE-	-	-	-	-	-	-	-	-	-	-	-	-
	MENTS CHRONIQUES ET INTO-	-	-	-	-	-	-	-	-	-	-	-	-
	XICATIONS.	-	-	-	-	-	-	-	-	-	-	-	-
28	Alcoholism (acute or chronic)—Alcoolisme M. (aigu ou chronique). F.	7	-	-	-	-	-	-	-	-	-	-	-
	CLASS VI—DISEASES OF THE TOTAL	254	22	3	1	-	-	5	4	9	8		
	NERVOUS SYSTEM AND OF THE M.	164	14	2	-	-	-	3	3	6	4		
	ORGANS OF SPECIAL SENSE — F.	90	8	1	1	-	-	2	1	3	4		
	CLASSE VI—MALADIES DU SY-												
	STEME NERVEUX ET DES ORGA-												
	NES DES SENS.												
30	Simple meningitis—Méningite simple . . . M. F.	9 4	3 2	- 1	- -	- -	- -	- -	2 1	3 -	- -	- -	- -
31	Progressive locomotor ataxia—Ataxie loco- motrice progressive. F.	1	-	-	-	-	-	-	-	-	-	-	-
32	Cerebral haemorrhage, cerebral embolism M. and thrombosis—Hémorragie cérébrale, F. embolie et thrombose cérébrales.	68 34	- -	- -	- -	- -	- -	- -	- -	- -	- -	- -	- -
33	General paralysis of the insane—Paralyse M. générale des aliénés. F.	7 1	- -	- -	- -	- -	- -	- -	- -	- -	- -	- -	- -
34	Dementia praecox and other psychoses—M. Démence précoce et autres psychoses. F.	19 8	- -	- -	- -	- -	- -	- -	- -	- -	- -	- -	- -
35	Epilepsy—Epilepsie. M. F.	15 9	1 1	1 -	- -	- -	- -	- -	- -	- -	6 1	1 -	- -
36	Other diseases of the nervous system—Au- tres maladies du système nerveux. F.	34 31	6 5	- 1	- 1	- -	- -	- 1	- -	- 2	- 4	- 1	- -
37	Diseases of the eye, ear and their annexa—M. Maladies de l'œil, de l'oreille et de leurs annexes. F.	11 3	4 -	1 -	- -	- -	- -	- 1	- -	- -	- -	- -	- -
	CLASS VII—DISEASES OF THE TOTAL	1,368	4	-	1	1	-	3	2	10	6		
	CIRCULATORY SYSTEM—CLAS-	825	2	-	1	-	-	2	1	5	2		
	SE VII — MALADIES DE L'APPA-	543	2	-	-	1	-	1	1	5	4		
	REIL CIRCULATOIRE.												
38	Pericarditis—Péricardite. M. F.	3 1	- -	- -	- -	- -	- -	- -	- -	- -	1 -	- -	- -
39	Acute endocarditis—Endocardite aiguë. . . M. F.	10 11	- -	- -	1 -	- 1	- -	1 -	- -	- 2	- 2	1 2	- -
40	Chronic endocarditis, valvular diseases—M. Endocardite chronique, affections valvu- laires. F.	66 56	- -	- -	- -	- -	- -	- -	1 1	1 1	2 -	1 -	- -
41	Diseases of the myocardium—Maladies du M. myocarde. F.	171 141	- -	- -	- -	- -	- -	- -	- -	- 2	- -	- -	- -
42	Diseases of the coronary arteries and angi- na pectoris—Maladies des artères coronai- res et angine du pectoris. F.	290 82	- -	- -	- -	- -	- -	- -	- -	- 1	- 1	- -	- -
43	Other diseases of the heart—Autres mala- dies du cœur. F.	38 26	- -	- -	- -	- -	- -	- -	- -	- -	- 1	- -	- -
44	Aneurysm (except of the heart)—Anévris- me (excepté anévrisme du cœur)— F.	11 4	- -	- -	- -	- -	- -	- -	- -	- -	- -	- -	- -
45	Arteriosclerosis and gangrene—Artériosclé- rose et gangrène. M.	177 152	- -	- -	- -	- -	- -	- -	- -	- -	- -	- -	- -
46	Other diseases of the circulatory system—M. Autres maladies de l'appareil circulatoire. F.	59 70	2 2	- -	- -	- -	- -	- 1	- -	- -	- -	- 1	- -
	CLASS VIII—DISEASES OF THE TOTAL	561	146	29	10	8	2	19	8	10	11		
	RESPIRATORY SYSTEM—CLAS-	347	84	14	5	3	1	12	3	3	11		
	SE VII — MALADIES DE L'APPA-	214	62	15	5	5	1	7	5	7	-		
	REIL RESPIRATOIRE.												
47	Bronchitis—Bronchite. M. F.	6 7	1 2	- -	- -	- -	- -	1 -	1 -	- -	- -	- -	- -
48	Pneumonias—Pneumonies. M. F.	302 186	82 59	10 15	5 5	3 3	- 1	9 6	3 5	3 7	3 -	11 -	- -
49	Pleurisy—Pleurésie. M. F.	5 2	- -	- -	- -	- 1	- -	- -	- -	- -	- -	- -	- -

(1) See Appendix III for relation between Intermediate and Detailed International Lists.

TABLEAU 59—Causes de décès (Liste intermédiaire) selon le sexe et l'âge, dans chaque province, 1938(1)—suite

ALBERTA—suite

Ages																No. liste int.	
25 to 29 years	30 to 34 years	35 to 39 years	40 to 44 years	45 to 49 years	50 to 54 years	55 to 59 years	60 to 64 years	65 to 69 years	70 to 74 years	75 to 79 years	80 to 84 years	85 to 89 years	90 to 94 years	95 to 99 years	100 years and over		Not stated — Non données
25 à 29 ans	30 à 34 ans	35 à 39 ans	40 à 44 ans	45 à 49 ans	50 à 54 ans	55 à 59 ans	60 à 64 ans	65 à 69 ans	70 à 74 ans	75 à 79 ans	80 à 84 ans	85 à 89 ans	90 à 94 ans	95 à 99 ans	100 ans et plus		
-	-	-	2	-	2	2	-	1	-	-	-	-	-	-	-	-	-
-	-	-	2	-	2	2	-	1	-	-	-	-	-	-	-	-	-
-	-	-	-	-	-	-	-	-	-	-	-	-	-	-	-	-	-
-	-	-	-	2	-	2	-	1	-	-	-	-	-	-	-	-	28
5	9	10	9	12	20	23	21	23	18	22	18	7	5	-	-	-	-
1	4	8	7	10	16	16	12	17	9	12	14	3	3	-	-	-	-
4	5	2	2	2	4	7	9	6	9	10	4	4	2	-	-	-	-
-	-	1	-	-	-	-	-	-	-	-	-	-	-	-	-	-	30
-	-	-	-	-	-	-	-	-	-	-	-	-	-	-	-	-	31
-	1	3	1	3	3	8	3	8	8	10	14	3	3	-	-	-	32
1	1	-	-	-	1	2	5	2	6	7	4	3	2	-	-	-	-
-	-	-	1	-	3	1	1	1	-	-	-	-	-	-	-	-	33
-	1	3	2	2	4	3	3	1	-	-	-	-	-	-	-	-	34
-	1	1	1	1	1	1	1	1	-	-	-	-	-	-	-	-	35
1	1	1	1	1	1	1	1	1	2	1	1	-	-	-	-	-	36
2	1	1	1	4	5	2	4	7	1	1	-	-	-	-	-	-	37
1	2	2	2	3	3	1	1	3	-	-	-	1	-	-	-	-	-
-	-	-	1	-	1	1	1	-	1	1	-	-	-	-	-	-	-
14	12	22	25	45	96	134	173	160	202	219	143	73	21	3	-	-	-
9	6	10	13	29	59	91	122	101	117	124	83	34	13	1	-	-	-
5	6	12	12	16	37	43	51	59	85	94	60	39	8	2	-	-	-
-	-	-	-	-	-	1	-	1	-	-	-	-	-	-	-	-	38
-	1	1	2	-	-	-	1	-	-	-	-	-	-	-	-	-	39
1	2	2	2	4	4	12	13	7	3	9	3	2	-	-	-	-	40
1	-	3	2	1	5	4	4	3	9	8	8	6	-	-	-	-	-
2	-	1	2	2	7	15	14	23	25	33	28	10	6	1	-	-	41
3	2	6	3	2	9	14	13	12	20	27	15	10	4	1	-	-	-
1	1	2	6	15	32	45	53	35	41	34	10	7	2	-	-	-	42
-	-	1	1	6	3	9	10	11	17	13	5	4	1	-	-	-	-
1	1	1	2	3	2	1	5	5	6	5	3	3	-	-	-	-	43
-	1	1	1	2	4	2	-	-	-	5	5	5	-	-	-	-	44
-	-	1	1	-	3	5	11	26	24	30	33	28	11	5	-	-	45
1	-	-	1	3	6	7	12	25	28	32	23	11	2	1	-	-	46
-	1	-	1	6	11	6	11	5	10	9	5	1	-	-	-	-	-
-	1	-	2	3	10	6	11	7	10	9	4	3	1	-	-	-	-
14	18	10	17	19	23	29	35	37	29	41	27	13	5	1	1	-	-
9	8	9	5	16	17	21	24	30	19	25	19	9	-	-	-	-	-
5	10	1	12	3	6	7	11	7	10	16	8	4	4	1	1	-	-
-	-	-	-	-	-	-	-	-	1	1	1	-	-	-	-	-	47
-	-	-	-	-	-	1	-	-	1	-	-	1	1	-	-	-	-
9	8	8	3	14	14	20	19	28	15	16	16	6	-	-	-	-	48
5	9	1	10	3	5	5	8	6	8	12	7	2	3	1	-	-	-
-	-	-	1	1	-	-	-	-	-	-	-	-	-	-	-	-	49

(1) Voir appendice III pour relation entre les listes internationales intermédiaire et détaillée.

TABLE 59—Causes of death (Intermediate List) by sex and age, in each province, 1938⁽¹⁾—continued

ALBERTA—continued

Int. list No.	Causes of death — Causes de décès	Total	Ages									
			Un- der 1 year	1 year	2 years	3 years	4 years	5 to 9 years	10 to 14 years	15 to 19 years	20 to 24 years	
			Moins de 1 an	1 an	2 ans	3 ans	4 ans	5 à 9 ans	10 à 14 ans	15 à 19 ans	20 à 24 ans	
CLASS VIII—con.—CLASSE VIII—fin												
50	Other diseases of the respiratory system M. (tuberculosis excepted)—Autres mala- F. dies de l'appareil respiratoire (excepté tuberculose).	34 19	1 1	4 —	— —	— 1	— —	— —	2 1	— —	— —	— —
CLASS IX—DISEASES OF THE Total DIGESTIVE SYSTEM — CLASSE M. IX—MALADIES DE L'APPAREIL F. DIGESTIF.		526 333 193	91 57 34	12 5 7	11 8 3	3 1 2	7 6 1	21 9 12	32 20 12	24 14 10	11 7 4	
51	Ulcer of the stomach or duodenum—Ulcère M. de l'estomac ou du duodénum. F.	53 6	— —	— —	— —	— —	— —	— —	— —	— —	— —	1 —
52	Diarrhoea and enteritis (under 2 years of M. age)—Diarrhée et entérite (au-dessous F. de 2 ans).	51 37	48 30	3 7	— —	— —	— —	— —	— —	— —	— —	— —
53	Diarrhoea and enteritis (2 years and over) M. —Diarrhée et entérite (2 ans et plus). F.	16 14	— —	— 2	3 —	— —	— —	— 2	2 1	1 —	— —	— —
54	Appendicitis—Appendicite..... M. F.	101 45	1 —	1 —	3 —	1 1	3 —	8 6	17 10	11 7	4 3	— 2
55	Hernia, intestinal obstruction—Hernie, M. obstruction intestinale. F.	41 23	2 2	— —	— —	— —	1 —	— 1	— —	— —	— —	— —
56	Cirrhosis of the liver—Cirrhose du foie. M. F.	19 7	— —	— —	— —	— —	— —	— —	— —	— —	— —	— —
57	Other diseases of the liver and biliary pas- sages, including biliary calculi—Autres F. maladies du foie et des voies biliaires, y compris calculs biliaires.	24 39	— —	— —	— —	— —	— —	— —	— —	— 2	— —	— —
58	Other diseases of the digestive system— M. Autres maladies de l'appareil digestif. F.	37 22	6 2	1 —	2 1	— 1	2 —	1 3	1 1	1 1	— 1	— —
CLASS X — DISEASES OF THE Total GENITO-URINARY SYSTEM — M. CLASSE X — MALADIES DE L'AP- F. PAREIL URINAIRE ET DE L'AP- PAREIL GENITAL.		378 244 134	3 — —	— — —	1 — 1	— — —	— — —	1 — 1	1 1 —	4 3 1	3 1 2	
59	Nephritis—Néphrites..... M. F.	136 107	1 —	— —	— 1	— —	— —	— 1	— —	1 —	3 —	— —
60	Other diseases of the kidneys and ureters— M. Autres maladies des reins et des urètres. F.	12 8	2 —	— —	— —	— —	— —	— —	— —	— —	— —	1 —
61	Calculi of the urinary passages—Calculs M. des voies urinaires. F.	8 1	— —	— —	— —	— —	— —	— —	— —	— —	— —	— —
62	Diseases of the bladder (tumours excepted) M. —Maladies de la vessie (excepté tumeurs) F.	8 4	— —	— —	— —	— —	— —	— —	— —	— —	— —	— —
63	Diseases of the urethra, urinary abscess, M. etc.—Maladies de l'urètre, abcès urinaires, F. etc.	3 —	— —	— —	— —	— —	— —	— —	— —	— —	— —	— —
64	Diseases of the prostate—Maladies de la M. prostate.	77	—	—	—	—	—	—	—	—	—	—
66	Diseases of the genital organs, not specified M. as venereal—Maladies des organes géné- F. taux, non désignées comme vénériennes.	14	—	—	—	—	—	—	—	—	—	2
CLASS XI—DISEASES OF PREG- Total NANCY, CHILDBIRTH AND THE PUERPERAL STATE—CLASSE XI — MALADIES DE LA GROSSESSE, ACCOUCHEMENT, ETAT PUE- PERAL.		63	—	—	—	—	—	—	—	4	7	
66	Accidents of pregnancy—Accidents de la F. grossesse.	16	—	—	—	—	—	—	—	—	—	3
67	Puerperal haemorrhage—Hémorragie puer- F. pérale.	10	—	—	—	—	—	—	—	—	—	—
68	Puerperal septicaemia—Septicémie et in- F. fections puerpérales.	17	—	—	—	—	—	—	—	1	2	—
69	Toxaemias of pregnancy: albuminuria, F. eclampsia, etc.—Toxémies de la gros- sesse: albuminurie, éclampsie, etc.	10	—	—	—	—	—	—	—	2	1	—
70	Other puerperal causes—Autres causes puer- F. pérales.	15	—	—	—	—	—	—	—	1	1	—

(1) See Appendix III for relation between Intermediate and Detailed International Lists.

TABLEAU 59—Causes de décès (Liste intermédiaire) selon le sexe et l'âge, dans chaque province, 1938⁽¹⁾—suite

ALBERTA—suite

Ages															100 years and over	Not stated	No. liste int.
25 to 29 years	30 to 34 years	35 to 39 years	40 to 44 years	45 to 49 years	50 to 54 years	55 to 59 years	60 to 64 years	65 to 69 years	70 to 74 years	75 to 79 years	80 to 84 years	85 to 89 years	90 to 94 years	95 to 99 years			
25 à 29 ans	30 à 34 ans	35 à 39 ans	40 à 44 ans	45 à 49 ans	50 à 54 ans	55 à 59 ans	60 à 64 ans	65 à 69 ans	70 à 74 ans	75 à 79 ans	80 à 84 ans	85 à 89 ans	90 à 94 ans	95 à 99 ans			
-	-	-	1	1	3	-	4	2	3	8	2	3	-	-	-	-	50
-	1	-	1	-	1	1	3	1	1	4	1	1	1	-	-	-	
22	20	10	14	35	36	38	37	35	23	19	19	4	1	1	-	-	
14	13	9	11	21	20	25	27	25	14	13	12	2	-	-	-	-	
8	7	1	3	14	16	13	10	10	9	6	7	2	1	1	-	-	
1	4	1	3	7	6	8	7	7	4	4	-	-	-	-	-	-	51
-	1	-	-	-	1	1	-	2	1	-	-	-	-	-	-	-	52
-	-	-	-	-	-	-	-	-	-	-	-	-	-	-	-	-	
1	-	-	1	1	-	-	1	-	-	1	4	1	-	-	-	-	53
1	1	1	1	2	2	2	-	1	-	-	-	-	-	1	-	-	
10	6	4	4	7	6	7	3	2	2	1	-	-	-	-	-	-	54
3	3	-	1	2	2	-	-	3	3	2	1	-	-	-	-	-	
2	1	1	-	4	3	3	7	7	4	3	3	1	-	-	-	-	55
1	1	-	-	1	3	3	4	1	2	-	3	1	-	-	-	-	
-	-	-	-	-	3	3	3	1	1	-	1	-	-	-	-	-	56
1	1	-	1	1	4	3	1	2	2	-	3	-	1	-	-	-	
-	-	-	1	6	9	5	5	5	3	2	2	-	-	-	-	-	57
-	1	3	2	1	4	1	3	3	2	2	1	-	-	-	-	-	58
1	1	-	-	2	-	2	-	2	2	1	1	2	-	-	-	-	
4	11	8	3	24	21	40	20	45	57	65	41	15	2	-	-	-	
2	7	5	3	11	10	22	20	31	43	44	25	12	1	-	-	-	
2	4	3	-	13	11	15	9	14	14	21	16	3	1	-	-	-	
2	6	4	3	8	7	20	13	14	17	20	10	6	1	-	-	-	59
1	2	3	-	8	7	12	9	12	11	20	15	3	1	-	-	-	
-	-	1	-	2	2	-	1	-	2	2	1	-	-	-	-	-	60
-	1	-	-	1	2	1	-	2	1	-	-	-	-	-	-	-	61
-	-	-	-	-	-	1	-	-	-	-	-	-	-	-	-	-	62
-	-	-	-	-	1	1	1	-	1	2	-	2	-	-	-	-	63
-	-	-	-	-	-	2	-	-	1	-	1	-	-	-	-	-	64
-	-	-	-	-	-	-	-	2	1	-	-	-	-	-	-	-	65
-	-	-	-	-	-	1	3	14	23	18	14	4	-	-	-	-	66
1	1	-	-	5	2	2	-	-	-	-	1	-	-	-	-	-	67
15	16	19	4	3	-	-	-	-	-	-	-	-	-	-	-	-	68
5	2	5	-	1	-	-	-	-	-	-	-	-	-	-	-	-	69
1	1	5	2	1	-	-	-	-	-	-	-	-	-	-	-	-	70
3	5	4	1	1	-	-	-	-	-	-	-	-	-	-	-	-	
1	2	4	-	-	-	-	-	-	-	-	-	-	-	-	-	-	
6	6	1	1	-	-	-	-	-	-	-	-	-	-	-	-	-	

(1) Voir appendice III pour relation entre les listes internationales intermédiaire et détaillée.

TABLE 59—Causes of death (Intermediate List) by sex and age, in each province, 1938⁽¹⁾—continued

ALBERTA—continued

Int. list No.	Causes of death — Causes de décès	Total	Ages									
			Under 1 year	1 year	2 years	3 years	4 years	5 to 9 years	10 to 14 years	15 to 19 years	20 to 24 years	
			Moins de 1 an	1 an	2 ans	3 ans	4 ans	5 à 9 ans	10 à 14 ans	15 à 19 ans	20 à 24 ans	
	CLASS XII—DISEASES OF THE SKIN AND CELLULAR TISSUE — M. CLASSE XII — MALADIES DE LA PEAU ET DU TISSU CELLULAIRE.	15	7	1	—	—	—	—	1	—	—	1
		10	4	1	—	—	—	—	1	—	—	1
		5	3	—	—	—	—	—	—	—	—	—
71	Diseases of the skin and cellular tissue— M. Maladies de la peau et du tissu cellulaire. F.	10	4	1	—	—	—	—	1	—	—	1
		5	3	—	—	—	—	—	—	—	—	—
	CLASS XIII—DISEASES OF THE BONES AND ORGANS OF LOCOMOTION — CLASSE XIII — MALADIES DES OS ET DES ORGANES DE LA LOCOMOTION.	10	—	—	—	—	—	—	3	—	3	—
		7	—	—	—	—	—	—	1	—	2	—
		3	—	—	—	—	—	—	2	—	1	—
72	Diseases of the bones and organs of locomotion (tuberculosis and rheumatism F. excepted)—Maladies des os et des organes de la locomotion (excepté tuberculose et rhumatisme).	7	—	—	—	—	—	—	1	—	2	—
		3	—	—	—	—	—	—	2	—	1	—
	CLASS XIV — CONGENITAL MALFORMATIONS — CLASSE XIV — VICIES DE CONFORMATION CONGENITAUX.	92	79	3	2	—	1	4	2	—	—	1
		44	40	2	—	—	1	1	—	—	—	—
		48	39	1	2	—	—	3	2	—	—	1
73	Congenital malformations (stillbirths not included)—Vicies de conformation congénitales (mort-nés non compris).	44	40	2	—	—	1	1	—	—	—	—
		48	39	1	2	—	—	3	2	—	—	1
	CLASS XV — DISEASES OF EARLY INFANCY — CLASSE XV — MALADIES DU PREMIER AGE.	351	351	—	—	—	—	—	—	—	—	—
		182	182	—	—	—	—	—	—	—	—	—
		169	169	—	—	—	—	—	—	—	—	—
74	Congenital debility—Débilité congénitale. M. F.	17	17	—	—	—	—	—	—	—	—	—
		14	14	—	—	—	—	—	—	—	—	—
75	Premature birth (stillbirths not included) M. —Naissance prématurée (mort-nés non F. compris).	108	108	—	—	—	—	—	—	—	—	—
		112	112	—	—	—	—	—	—	—	—	—
76	Injury at birth (stillbirths not included)— M. Conséquences de l'accouchement (mort-nés non compris).	27	27	—	—	—	—	—	—	—	—	—
		12	12	—	—	—	—	—	—	—	—	—
77	Other diseases peculiar to early infancy— M. Autres maladies spéciales au premier âge.	30	30	—	—	—	—	—	—	—	—	—
		31	31	—	—	—	—	—	—	—	—	—
	CLASS XVI—SENILITY—CLASSE XVI—SENILITE.	97	—	—	—	—	—	—	—	—	—	—
		56	—	—	—	—	—	—	—	—	—	—
		41	—	—	—	—	—	—	—	—	—	—
78	Senility—Sénilité..... M. F.	56	—	—	—	—	—	—	—	—	—	—
		41	—	—	—	—	—	—	—	—	—	—
	CLASS XVII — VIOLENT OR ACCIDENTAL DEATHS — CLASSE XVII — MORTS VIOLENTES OU ACCIDENTELLES.	458	14	11	8	12	8	16	23	25	30	
		361	10	7	5	9	7	10	17	20	25	
		97	4	4	3	3	1	6	6	5	5	
79	Suicide..... M. F.	83	—	—	—	—	—	—	1	—	6	
		17	—	—	—	—	—	—	1	4	2	
80	Homicide..... M. F.	10	1	—	—	—	—	—	1	—	2	
		5	—	—	—	1	—	2	—	—	1	
81	Accident..... M. F.	266	9	7	5	9	7	10	15	20	17	
		74	4	4	3	2	1	4	5	1	2	
82	Violent deaths of which the nature (suicide, homicide, accident) is unknown—Morts violentes dont la nature (suicide, homicide, accident) est inconnue.	2	—	—	—	—	—	—	—	—	—	
		1	—	—	—	—	—	—	—	—	—	

(1) See Appendix III for relation between Intermediate and Detailed International Lists.

TABLE 59—Causes of death (Intermediate List) by sex and age, in each province, 1938⁽¹⁾—continued

ALBERTA—concluded

Int. list No.	Causes of death — Causes de décès	Total	Ages									
			Under 1 year	1 year	2 years	3 years	4 years	5 to 9 years	10 to 14 years	15 to 19 years	20 to 24 years	
			Moins de 1 an	1 an	2 ans	3 ans	4 ans	5 à 9 ans	10 à 14 ans	15 à 19 ans	20 à 24 ans	
	CLASS XVIII — ILL-DEFINED Total	29	3	-	-	-	-	-	1	-	-	-
	CAUSES OF DEATH — CLASSE M. XVIII—CAUSES MAL DEFINIES. F.	19	3	-	-	-	-	-	1	-	-	-
		10	-	-	-	-	-	-	-	-	-	-
85	Cause of death not specified or ill-defined— M.	19	3	-	-	-	-	-	1	-	-	-
	Cause de décès non spécifiée ou mal définie.	10	-	-	-	-	-	-	-	-	-	-

SPECIAL CLASSES OF ACCIDENTAL DEATHS

(Included also under No. 51 of the Intermediate International List above)

A.	Accidents in mines and quarries—Accidents M. dans les mines et carrières. F.	21	-	-	-	-	-	-	-	-	-	2
B.	Accidents caused by machines—Accidents M. causés par des machines. F.	20	-	-	-	-	-	1	-	-	2	1
C.	Railway accidents—Accidents par chemins M. de fer. F.	1	-	-	1	-	-	-	-	-	-	-
D.	Street-car accidents—Accidents par tram- M. ways. F.	2	-	-	-	-	-	1	-	-	-	-
E.	Automobile and motorcycle accidents—M. Accidents par automobiles et motocy- F. clettes.	60	1	1	2	2	-	3	2	4	4	4
F.	Other land transportation—Autres trans- M. ports par terre. F.	10	-	-	-	-	-	-	-	-	-	1
G.	Water transportation—Transports par eau. M. F.	7	-	-	-	-	-	3	-	1	-	2

BRITISH COLUMBIA

	DEATHS—ALL CAUSES—DECES— Total	7,469	556	61	38	38	27	112	101	152	194
	TOUTES CAUSES. M.	4,703	325	32	23	22	13	60	56	90	114
	F.	2,757	231	29	13	16	14	52	45	62	80
	CLASS I—INFECTIOUS AND PAR- Total	793	51	19	17	14	9	40	42	60	73
	ASITIC DISEASES — CLASSE I — M.	452	28	8	11	9	5	19	17	24	28
	MALADIES INFECTIEUSES ET F.	341	23	11	6	5	4	21	25	36	45
1	Typhoid and paratyphoid fever—Fièvre M. typhoïde et paratyphoïde. F.	7	-	-	-	-	-	2	1	-	1
4	Measles—Rougeole..... M. F.	7	2	2	-	-	1	1	-	-	-
5	Scarlet fever—Scarlatine..... M. F.	4	-	2	-	-	-	1	-	-	-
6	Whooping-cough—Coqueluche..... M. F.	3	-	-	-	1	-	-	1	-	-
7	Whooping-cough—Coqueluche..... M. F.	12	9	-	1	1	-	1	-	-	-
8	Diphtheria—Diphthérie..... M. F.	19	11	5	-	1	-	2	-	-	-
9	Diphtheria—Diphthérie..... M. F.	3	-	-	-	-	-	1	-	-	-
8	Influenza—Grippe..... M. F.	3	-	-	-	-	-	1	-	-	-
9	Influenza—Grippe..... M. F.	60	2	2	2	1	1	1	1	1	2
9	Dysentery—Dysenterie..... M. F.	51	2	2	1	-	1	-	2	1	3
11	Dysentery—Dysenterie..... M. F.	3	-	-	-	-	-	1	-	-	-
11	Tuberculosis of the respiratory system—M. Tuberculose de l'appareil respiratoire. F.	2	1	-	-	-	-	1	-	-	-
12	Tuberculosis of the respiratory system—M. Tuberculose de l'appareil respiratoire. F.	256	9	2	6	1	1	9	9	19	19
12	Other forms of tuberculosis—Toutes autres M. tuberculoses. F.	197	4	-	1	2	2	7	19	28	37
13	Syphilis..... M. F.	51	5	1	2	3	1	3	4	4	4
14	Syphilis..... M. F.	31	1	1	3	2	-	8	-	6	2
15	Purulent infection, septicaemia (non-puer- M. peral)—Infection purulente, septicémie F. (non puerpérale).	32	-	-	-	-	-	-	-	-	1
16	Purulent infection, septicaemia (non-puer- M. peral)—Infection purulente, septicémie F. (non puerpérale).	16	2	-	-	-	-	-	1	1	-
17	Malaria—Fièvre et cachexie paludéennes... M. F.	1	-	-	-	-	-	-	-	-	-
18	Diseases due to other protozoal parasites M. or helminths—Maladies dues à des proto- F. zoaires ou à des helminthes.	1	-	-	-	-	-	-	-	-	-
19	Other infectious and parasitic diseases—M. Autres maladies infectieuses et para- F. sitaires.	17	1	1	-	2	-	1	1	-	1
		13	1	-	1	-	-	1	1	-	1

⁽¹⁾ See Appendix III for relation between Intermediate and Detailed International Lists.

TABLEAU 59—Causes de décès (Liste intermédiaire) selon le sexe et l'âge, dans chaque province, 1938⁽¹⁾—suite

ALBERTA—fin

Ages															No. liste int.		
25 to 29 years	30 to 34 years	35 to 39 years	40 to 44 years	45 to 49 years	50 to 54 years	55 to 59 years	60 to 64 years	65 to 69 years	70 to 74 years	75 to 79 years	80 to 84 years	85 to 89 years	90 to 94 years	95 to 99 years		100 years and over	Not stated — Non données
25 à 29 ans	30 à 34 ans	35 à 39 ans	40 à 44 ans	45 à 49 ans	50 à 54 ans	55 à 59 ans	60 à 64 ans	65 à 69 ans	70 à 74 ans	75 à 79 ans	80 à 84 ans	85 à 89 ans	90 à 94 ans	95 à 99 ans		100 ans et plus	
-	-	2	-	-	4	8	3	4	2	-	2	-	-	-	-	-	
-	-	2	-	-	3	6	1	1	2	-	-	-	-	-	-	-	
-	-	-	-	-	1	2	2	3	-	-	2	-	-	-	-	-	
-	-	2	-	-	3	6	1	1	2	-	-	-	-	-	-	85	
-	-	-	-	-	1	2	2	3	-	-	2	-	-	-	-	-	

CLASSES SPECIALES DE MORTS ACCIDENTELLES
(Compris aussi sous le No. 81 de la liste internationale intermédiaire ci-dessus)

2	4	5	2	3	1	2	-	-	-	-	-	-	-	-	-	-	A.
3	1	2	2	3	3	2	-	-	-	-	-	-	-	-	-	-	B.
1	2	1	1	1	1	1	-	-	-	-	-	-	-	-	-	-	C.
-	-	-	-	-	-	1	-	-	-	-	-	-	-	-	-	-	D.
3	3	3	3	6	9	8	-	2	2	2	-	-	-	-	-	-	E.
2	1	-	1	-	1	1	3	1	-	-	-	-	-	-	-	-	F.
1	-	1	1	2	-	-	3	-	-	1	-	-	-	-	-	-	G.
1	-	1	-	-	-	-	-	-	-	-	-	-	-	-	-	-	G.
-	-	-	-	-	-	-	1	-	-	-	-	-	-	-	-	-	G.

COLOMBIE BRITANNIQUE

178	177	189	217	350	618	632	718	742	843	738	522	244	87	15	2	11
97	96	117	148	233	355	433	483	490	558	455	318	133	43	8	1	11
81	81	72	69	117	163	209	235	252	285	283	204	112	44	7	1	-
65	39	39	41	50	47	45	47	25	23	23	12	5	3	1	-	1
25	21	27	31	31	38	31	38	16	20	13	7	2	2	-	-	1
40	18	12	10	19	9	14	9	9	5	10	5	3	1	1	-	-
1	-	-	1	-	-	1	-	-	-	-	-	-	-	-	-	1
-	-	-	-	-	-	-	1	-	-	-	-	-	-	-	-	4
-	-	-	-	1	-	-	1	-	-	-	-	-	-	-	-	5
-	-	-	-	-	-	-	-	-	-	-	-	-	-	-	-	6
-	-	-	-	-	-	-	-	-	-	-	-	-	-	-	-	7
1	3	2	3	3	4	3	5	4	9	6	2	1	1	-	-	8
3	2	1	3	3	2	2	3	2	1	7	5	3	1	1	-	-
-	-	-	-	-	-	-	-	1	-	-	-	-	1	-	-	9
16	15	17	21	24	23	24	17	8	3	4	1	1	-	-	-	11
33	14	9	4	9	6	9	3	6	3	1	-	-	-	-	-	-
4	1	5	2	-	5	-	3	2	-	1	-	-	-	-	-	12
2	2	-	2	-	-	1	1	-	-	-	-	-	-	-	-	-
-	-	3	4	3	4	3	11	-	2	1	-	-	-	-	-	13
-	-	1	1	5	-	1	2	1	-	1	-	-	-	-	-	14
-	-	-	-	-	-	-	-	-	-	-	-	-	-	-	-	-
-	-	-	-	-	-	-	-	-	-	-	1	-	-	-	-	15
-	-	-	-	-	-	-	-	-	-	1	-	-	-	-	-	16
1	2	-	-	1	1	-	-	1	1	-	3	-	-	-	-	17
2	-	1	-	1	1	1	-	-	1	1	-	-	-	-	-	-

(1) Voir appendice III pour relation entre les listes internationales intermédiaire et détaillée.

TABLE 59—Causes of death (Intermediate List) by sex and age, in each province, 1938⁽¹⁾—continued

BRITISH COLUMBIA—continued

Int. list No.	Causes of death — Causes de décès	Total	Ages										
			Un- der 1 year	1 year	2 years	3 years	4 years	5 to 9 years	10 to 14 years	15 to 19 years	20 to 24 years		
			Moins de 1 an	1 an	2 ans	3 ans	4 ans	5 à 9 ans	10 à 14 ans	15 à 19 ans	20 à 24 ans		
	CLASS II—CANCER AND OTHER TUMOURS—CLASSE II—CANCER ET AUTRES TUMEURS.	Total	1,060			1				1	2	1	6
		M.	539								1		3
		F.	461			1				1	1	1	3
18	Cancer and other malignant tumours—M.	M.	562								1		3
	Cancer et autres tumeurs malignes.—F.	F.	425			1				1			3
19	Tumours, non-malignant, or of which the M. nature is not specified—Tumeurs non malignes ou dont le caractère malin n'est pas spécifié.	F.	36								1	1	
	CLASS III—RHEUMATIC DISEASES, DISEASES OF NUTRITION, M. AND OF ENDOCRINE GLANDS, F. AND OTHER GENERAL DISEASES—CLASSE III—MALADIES RHUMATISMALES, MALADIES DE LA NUTRITION, DES GLANDES ENDOCRINES ET AUTRES MALADIES GENERALES.	Total	196	29	1		4	1	7	3	7	3	3
		M.	89	15	1		1		4	2	5		
		F.	107	14			3	1	3	1	2	2	3
20	Acute rheumatic fever—Rhumatisme articulaire aigu fébrile.	M.	13						4	2	2		
		F.	14				2	1	2	1			2
21	Chronic rheumatism and gout—Rhumatisme chronique et goutte.	M.	4									1	
		F.	5										
22	Diabetes mellitus—Diabète sucré.	M.	40									1	
		F.	51						1		2		
23	Nutritional diseases—A-vitaminoses.	M.	1	1								1	
		F.	1				1						
24	Diseases of the thyroid and parathyroid glands—Maladies de la glande thyroïde et des glandes parathyroïdes.	M.	3	1									
		F.	18	1									1
25	Other general diseases—Autres maladies générales.	M.	26	13	1		1						
		F.	18	13									
	CLASS IV—DISEASES OF THE BLOOD AND BLOOD-FORMING ORGANS—CLASSE IV—MALADIES DU SANG ET DES ORGANES HEMATOPOIETIQUES.	Total	67	1		1	1		2		1	3	3
		M.	40			1	1		1		1	2	2
		F.	27	1					1			1	1
26	Anaemia—Anémie.	M.	17										
		F.	8										
27	Leukaemias, aleukaemias and other diseases of the blood and blood-forming organs—Leucémies, aleucémies et autres maladies du sang et des organes hématopoïétiques.	M.	23			1	1		1		1	2	2
		F.	19	1					1			1	1
	CLASS V—CHRONIC POISONINGS AND INTOXICATIONS—CLASSE V—EMPOISONNEMENTS CHRONIQUES ET INTOXICATIONS.	Total	26										
		M.	22										
		F.	4										
28	Alcoholism (acute or chronic)—Alcoolisme (aigu ou chronique).	M.	20										
		F.	4										
29	Other chronic poisonings—Autres empoisonnements chroniques.	M.	2										
		F.											

(1) See Appendix III for relation between Intermediate and Detailed International Lists.

TABLE 59—Causes of death (Intermediate List) by sex and age, in each province, 1938⁽¹⁾—continued

BRITISH COLUMBIA—continued

Int. list No.	Causes of death — Causes de décès	Total	Ages										
			Un- der 1 year	1 year	2 years	3 years	4 years	5 to 9 years	10 to 14 years	15 to 19 years	20 to 24 years		
			Moins de 1 an	1 an	2 ans	3 ans	4 ans	5 à 9 ans	10 à 14 ans	15 à 19 ans	20 à 24 ans		
	CLASS VI—DISEASES OF THE NERVOUS SYSTEM AND OF THE M. ORGANS OF SPECIAL SENSE—F. CLASSE VI—MALADIES DU SYSTEME NERVEUX ET DES ORGANES DES SENS.	Total											
		311	9	—	—	1	1	8	2	9	9		
		184	7	—	—	—	1	4	2	5	7		
		127	2	—	—	1	—	4	—	4	2		
30	Simple meningitis—Méningite simple M. F.	8	3	—	—	—	1	1	—	—	—	—	—
31	Progressive locomotor ataxia—Ataxie locomotrice progressive M. F.	3	—	—	—	—	—	1	—	—	—	—	—
32	Cerebral haemorrhage, cerebral embolism, M. and thrombosis—Hémorragie cérébrale, F. embolie et thrombose cérébrales.	67	—	—	—	—	—	1	1	—	—	—	—
33	General paralysis of the insane—Paralysie générale des aliénés. . . . M. F.	15	—	—	—	—	—	—	—	—	—	—	—
34	Dementia praecox and other psychoses—Démence précoce et autres psychoses. . . . M. F.	24	—	—	—	—	—	—	—	—	—	—	2
35	Epilepsy—Epilepsie. M. F.	11	—	—	—	—	—	1	—	1	3	—	—
36	Other diseases of the nervous system—Autres maladies du système nerveux. . . . M. F.	44	2	—	—	—	—	2	—	—	1	—	—
37	Diseases of the eye, ear and their annexes—Maladies de l'œil, de l'oreille et de leurs annexes. . . . M. F.	12	2	—	—	—	—	1	—	2	1	—	—
		4	1	—	—	1	—	—	—	2	—	—	—
	CLASS VII—DISEASES OF THE CIRCULATORY SYSTEM—CLAS. SE VII—MALADIES DE L'APPAREIL CIRCULATOIRE.	Total											
		2,133	—	—	—	—	—	3	5	2	5		
		1,403	—	—	—	—	—	1	3	—	3		
		730	—	—	—	—	—	2	2	2	2		
35	Pericarditis—Péricardite. M. F.	3	—	—	—	—	—	—	—	—	—	—	—
39	Acute endocarditis—Endocardite aiguë. . . . M. F.	6	—	—	—	—	—	—	—	—	—	—	—
40	Chronic endocarditis, valvular diseases—Endocardite chronique, affections valvulaires. . . . M. F.	99	—	—	—	—	—	—	1	—	—	—	2
41	Diseases of the myocardium—Maladies du myocarde. . . . M. F.	279	—	—	—	—	—	—	1	—	—	—	—
42	Diseases of the coronary arteries and angina pectoris—Maladies des artères coronaires et angine de poitrine. . . . M. F.	491	—	—	—	—	—	—	—	1	—	—	—
43	Other diseases of the heart—Autres maladies du cœur. . . . M. F.	39	—	—	—	—	—	1	1	—	—	—	2
44	Aneurysm (except of the heart)—Anévrisme (excepté anévrisme du cœur). . . . M. F.	21	—	—	—	—	—	—	—	—	—	—	1
45	Arteriosclerosis and gangrene—Artériosclérose et gangrène. . . . M. F.	387	—	—	—	—	—	—	—	—	—	—	—
46	Other diseases of the circulatory system—Autres maladies de l'appareil circulatoire. . . . M. F.	78	—	—	—	—	—	—	—	—	—	—	—
		84	—	—	—	—	—	—	—	—	—	—	—
	CLASS VIII—DISEASES OF THE RESPIRATORY SYSTEM—CLAS. SE VIII—MALADIES DE L'APPAREIL RESPIRATOIRE.	Total											
		555	91	13	6	5	1	13	7	7	10		
		344	56	7	3	4	—	6	4	6	6		
		211	35	6	3	1	1	7	3	1	4		
47	Bronchitis—Bronchite. M. F.	14	2	2	—	—	—	—	—	—	—	—	—
48	Pneumonias—Pneumonies. M. F.	282	49	5	3	3	—	5	3	5	3		
49	Pleurisy—Pleurésie. M. F.	170	31	5	2	1	1	6	3	1	3		
50	Other diseases of the respiratory system (tuberculosis excepted)—Autres maladies de l'appareil respiratoire (excepté tuberculose). . . . M. F.	40	4	—	—	—	—	1	—	—	—	—	2
		29	3	—	1	—	—	1	—	—	—	—	1

⁽¹⁾ See Appendix III for relation between Intermediate and Detailed International Lists.

TABLEAU 59—Causes de décès (Liste intermédiaire) selon le sexe et l'âge, dans chaque province, 1938⁽¹⁾—suite

COLOMBIE BRITANNIQUE—suite

Ages																No. listed int.
25 to 29 years	30 to 34 years	35 to 39 years	40 to 44 years	45 to 49 years	50 to 54 years	55 to 59 years	60 to 64 years	65 to 69 years	70 to 74 years	75 to 79 years	80 to 84 years	85 to 89 years	90 to 94 years	95 to 99 years	100 years and over	
25 à 29 ans	30 à 34 ans	35 à 39 ans	40 à 44 ans	45 à 49 ans	50 à 54 ans	55 à 59 ans	60 à 64 ans	65 à 69 ans	70 à 74 ans	75 à 79 ans	80 à 84 ans	85 à 89 ans	90 à 94 ans	95 à 99 ans	100 ans et plus	Non données
9	7	11	12	16	28	32	33	38	33	26	16	6	3	1	-	1
5	2	5	9	12	16	19	18	20	22	12	12	7	2	1	-	1
4	5	6	3	4	12	13	15	18	11	14	4	4	1	-	-	-
-	-	-	1	1	-	-	-	1	-	-	-	-	-	-	-	-
1	-	1	-	-	-	-	-	-	2	-	-	-	-	-	-	-
-	-	-	-	-	-	-	-	1	-	-	-	-	-	-	-	-
-	2	2	3	2	4	7	7	13	16	5	6	-	-	-	-	-
-	-	-	-	1	3	5	7	7	5	12	3	4	-	-	-	-
-	-	1	1	3	2	2	4	2	-	-	-	-	-	-	-	-
2	-	1	2	2	3	4	2	2	1	2	-	1	-	-	-	-
1	3	2	1	3	6	3	2	5	-	-	-	-	-	-	-	-
1	1	1	1	1	1	1	-	-	-	-	-	-	-	-	-	-
2	1	1	1	1	3	6	4	2	5	6	4	1	-	1	-	1
-	-	-	2	2	1	4	4	5	4	2	1	-	1	-	-	-
-	-	-	-	2	-	1	1	-	-	-	-	-	-	-	-	-
9	9	15	23	65	135	198	263	306	361	323	249	112	40	7	-	1
5	4	11	20	48	92	147	184	211	240	203	146	62	19	3	-	1
4	5	4	5	17	43	51	79	95	121	120	103	50	21	4	-	-
-	-	-	-	-	-	1	1	-	-	-	1	-	-	-	-	-
-	-	-	-	-	-	1	-	-	-	-	-	-	-	-	-	-
1	1	-	-	-	2	-	-	3	1	-	1	-	-	-	-	-
2	2	1	3	7	7	8	15	11	17	12	10	4	-	-	-	-
1	1	1	4	5	3	8	8	9	10	9	7	3	1	-	-	-
-	-	-	1	1	1	16	20	30	45	40	38	11	7	1	-	-
-	-	1	1	3	9	20	26	39	50	40	38	11	7	1	-	-
2	1	4	11	23	46	74	78	88	74	53	29	17	11	2	-	-
-	1	1	5	9	9	18	21	25	26	25	7	6	2	2	-	1
1	1	-	-	2	2	4	5	5	6	2	4	2	1	-	-	-
1	-	-	1	-	2	2	3	2	2	-	2	2	1	-	-	-
-	-	2	-	1	1	-	-	3	4	2	2	-	-	-	-	-
-	-	-	-	1	1	-	1	1	1	1	1	-	-	-	-	-
-	-	2	2	18	23	23	53	79	78	63	36	9	-	-	-	-
-	-	1	-	9	9	19	28	38	39	40	18	5	1	-	-	-
-	1	1	3	4	14	13	9	14	16	2	2	2	-	-	-	-
-	-	1	3	10	8	8	14	18	11	4	4	1	-	-	-	-
5	11	15	21	25	39	36	36	40	58	50	36	20	6	2	-	2
2	2	8	11	17	30	26	26	23	41	33	19	8	2	2	-	2
3	9	7	10	8	9	10	10	17	17	17	17	12	4	-	-	-
-	-	-	-	1	1	1	1	1	2	1	1	-	-	-	-	-
1	2	8	9	14	22	16	22	20	33	30	16	8	1	-	-	-
3	7	6	7	5	6	5	9	11	14	12	15	12	3	2	-	2
-	-	-	-	-	-	-	-	-	-	-	-	-	-	-	-	-
1	1	-	2	2	-	6	8	-	5	2	2	-	-	-	-	-
-	1	1	1	1	-	5	-	5	3	4	1	-	1	-	-	-

(1) Voir appendice III pour relation entre les listes internationales intermédiaire et détaillée.

TABLE 59—Causes of death (Intermediate List) by sex and age, in each province, 1938⁽¹⁾—continued

BRITISH COLUMBIA—continued

Int. list No.	Causes of death — Causes de décès	Total	Ages									
			Under 1 year	1 year	2 years	3 years	4 years	5 to 9 years	10 to 14 years	15 to 19 years	20 to 24 years	
			Moins de 1 an	1 an	2 ans	3 ans	4 ans	5 à 9 ans	10 à 14 ans	15 à 19 ans	20 à 24 ans	
CLASS IX—DISEASES OF THE DIGESTIVE SYSTEM — CLASSE M. IX — MALADIES DE L'APPAREIL DIGESTIF.		447	36	8	3	1	8	10	13	15	15	
		239	21	-	2	1	4	5	8	9	9	
		168	15	8	1	-	4	5	5	6	6	
51	Ulcer of the stomach or duodenum—Ulcère de l'estomac ou du duodénum. M. F.	72	-	-	-	-	-	-	-	-	-	
52	Diarrhoea and enteritis (under 2 years of age)—Diarrhée et entérite (au-dessous de 2 ans). M. F.	16	16	-	-	-	-	-	-	-	-	
		19	13	6	-	-	-	-	-	-	-	
53	Diarrhoea and enteritis (2 years and over)—Diarrhée et entérite (2 ans et plus). M. F.	13	-	-	-	-	1	-	2	-	-	
54	Appendicitis—Appendicite. M. F.	65	-	-	1	-	2	3	5	9	6	
		19	-	-	1	-	-	3	3	2	1	
55	Hernia, intestinal obstruction—Hernie, obstruction intestinale. M. F.	40	4	-	-	-	-	-	-	-	-	
		32	2	2	-	-	-	-	1	-	-	
56	Cirrhosis of the liver—Cirrhose du foie. M. F.	32	-	-	-	-	-	-	-	-	-	
		13	-	-	-	-	1	-	-	-	-	
57	Other diseases of the liver and biliary passages, including biliary calculi—Autres maladies du foie et des voies biliaires, y compris calculs biliaires. M. F.	30	1	-	-	-	-	-	-	-	-	
		37	-	-	-	-	-	-	-	-	-	
58	Other diseases of the digestive system—Autres maladies de l'appareil digestif. M. F.	31	-	-	1	1	1	2	1	-	3	
		23	-	-	-	-	2	2	1	4	3	
CLASS X—DISEASES OF THE GENITO-URINARY SYSTEM — CLASSE X — MALADIES DE L'APPAREIL URINAIRE ET DE L'APPAREIL GENITAL.		545	-	2	-	1	-	1	1	4	3	
		369	-	2	-	-	-	1	1	1	2	
		176	-	-	-	1	-	-	-	3	1	
59	Nephritis—Néphrites. M. F.	221	-	2	-	-	-	1	-	1	2	
		148	-	-	-	-	-	-	-	3	-	
60	Other diseases of the kidneys and ureters—Autres maladies des reins et des urètres. M. F.	12	-	-	-	-	-	-	1	-	-	
		8	-	-	-	1	-	-	-	-	-	
61	Calculi of the urinary passages—Calculs des voies urinaires. M. F.	19	-	-	-	-	-	-	-	-	-	
		4	-	-	-	-	-	-	-	-	-	
62	Diseases of the bladder (tumours excepted)—Maladies de la vessie (excepté tumeurs). M. F.	13	-	-	-	-	-	-	-	-	-	
		8	-	-	-	-	-	-	-	-	-	
63	Diseases of the urethra, urinary abscess, etc.—Maladies de l'urètre, abcès urinaux, etc. M. F.	4	-	-	-	-	-	-	-	-	-	
		2	-	-	-	-	-	-	-	-	-	
64	Diseases of the prostate—Maladies de la prostate. M. F.	100	-	-	-	-	-	-	-	-	-	
65	Diseases of the genital organs, not specified as venereal—Maladies des organes génitaux, non désignées comme vénériennes. M. F.	-	-	-	-	-	-	-	-	-	-	
		6	-	-	-	-	-	-	-	-	1	
CLASS XI—DISEASES OF PREGNANCY, CHILDBIRTH AND THE PUERPERAL STATE — CLASSE XI — MALADIES DE LA GROSSESSE, ACCOUCHEMENT, ETAT PUERPERAL.		48	-	-	-	-	-	-	-	2	5	
66	Accidents of pregnancy—Accidents de la grossesse. F.	4	-	-	-	-	-	-	-	-	-	
67	Puerperal haemorrhage—Hémorragie puerpérale. F.	1	-	-	-	-	-	-	-	-	-	
68	Puerperal septicaemia—Septicémie et infections puerpérales. M. F.	24	-	-	-	-	-	-	-	2	4	
69	Toxaemia of pregnancy: albuminuria, eclampsia, etc.—Toxémie de la grossesse: albuminurie, éclampsie, etc. F.	14	-	-	-	-	-	-	-	-	1	
70	Other puerperal causes—Autres causes puerpérales. F.	5	-	-	-	-	-	-	-	-	-	

(1) See Appendix III for relation between Intermediate and Detailed International Lists.

TABLEAU 59—Causes de décès (Liste intermédiaire) selon le sexe et l'âge, dans chaque province, 1938⁽¹⁾—suite

COLOMBIE BRITANNIQUE—suite

Ages															100 years and over	Not stat- ed — Non don- nés	No. liste int.
25 to 29 years — 25 à 29 ans	30 to 34 years — 30 à 34 ans	35 to 39 years — 35 à 39 ans	40 to 44 years — 40 à 44 ans	45 to 49 years — 45 à 49 ans	50 to 54 years — 50 à 54 ans	55 to 59 years — 55 à 59 ans	60 to 64 years — 60 à 64 ans	65 to 69 years — 65 à 69 ans	70 to 74 years — 70 à 74 ans	75 to 79 years — 75 à 79 ans	80 to 84 years — 80 à 84 ans	85 to 89 years — 85 à 89 ans	90 to 94 years — 90 à 94 ans	95 to 99 years — 95 à 99 ans			
14	13	11	11	29	40	40	53	36	58	24	18	8	3	-	-	-	
11	7	6	9	21	28	28	39	25	36	15	9	3	3	-	-	-	
3	6	5	2	8	12	12	14	11	22	9	9	5	-	-	-	-	
2	1	-	3	12	9	6	12	8	13	4	2	-	-	-	-	51	
-	-	-	-	-	1	-	2	3	2	2	1	-	-	-	-	52	
-	-	-	-	-	-	-	-	-	-	-	-	-	-	-	-	-	
-	-	-	1	1	1	1	3	-	-	1	1	-	1	-	-	53	
6	3	-	-	1	1	2	1	1	1	1	1	-	-	-	-	-	
-	3	2	3	4	4	8	5	3	5	-	-	-	-	-	-	54	
-	2	1	-	2	-	2	1	1	-	-	-	-	-	-	-	-	
1	1	-	1	3	4	5	6	5	7	3	2	2	1	-	-	55	
1	1	-	-	3	2	4	2	3	4	1	1	1	1	-	-	-	
1	-	1	1	3	3	3	8	4	6	2	1	1	-	-	-	56	
2	1	-	1	4	1	1	1	1	1	-	-	-	-	-	-	-	
-	-	2	1	2	6	2	5	3	3	3	1	-	-	-	-	57	
-	-	-	1	1	3	3	7	2	8	4	4	2	-	-	-	-	
-	2	3	1	3	1	3	-	2	2	2	2	-	1	-	-	58	
1	-	1	-	1	1	-	1	-	3	1	1	1	-	-	-	-	
8	5	9	13	20	34	41	61	68	81	81	68	31	11	-	-	2	
3	3	5	9	11	24	30	39	51	60	53	49	19	4	-	-	2	
5	2	4	4	9	10	11	22	17	21	28	19	12	7	-	-	-	
2	2	2	8	10	19	20	26	28	32	31	24	7	2	-	-	2	
5	2	2	3	7	9	7	17	15	20	25	15	11	7	-	-	59	
1	1	3	-	1	1	1	1	1	-	1	-	-	-	-	-	60	
-	-	1	-	1	-	2	2	6	1	2	3	-	-	-	-	61	
-	-	-	-	-	1	-	2	1	1	-	-	-	-	-	-	-	
-	-	-	-	-	-	-	2	2	4	1	2	3	-	-	-	62	
-	-	-	-	-	-	-	2	2	1	1	1	1	1	-	-	-	
-	-	-	1	-	-	-	-	-	1	-	2	-	-	-	-	63	
-	-	-	-	-	-	-	-	-	-	2	-	-	-	-	-	-	
-	-	-	-	-	2	6	9	14	22	18	18	9	2	-	-	64	
-	-	-	-	-	-	-	-	-	-	-	-	-	-	-	-	65	
-	-	1	1	1	-	-	1	-	-	-	1	-	-	-	-	-	
7	16	14	3	1	-	-	-	-	-	-	-	-	-	-	-	-	
1	3	-	-	-	-	-	-	-	-	-	-	-	-	-	-	66	
-	1	-	-	-	-	-	-	-	-	-	-	-	-	-	-	67	
3	6	6	3	-	-	-	-	-	-	-	-	-	-	-	-	68	
3	4	6	-	-	-	-	-	-	-	-	-	-	-	-	-	69	
-	2	2	-	1	-	-	-	-	-	-	-	-	-	-	-	70	

(1) Voir appendice III pour relation entre les listes internationales intermédiaire et détaillée.

TABLE 59—Causes of death (Intermediate List) by sex and age, in each province, 1938⁽¹⁾—continued

BRITISH COLUMBIA—continued

Int. list No.	Causes of death — Causes de décès	Total	Ages									
			Under 1 year	1 year	2 years	3 years	4 years	5 to 9 years	10 to 14 years	15 to 19 years	20 to 24 years	
			Moins de 1 an	1 an	2 ans	3 ans	4 ans	5 à 9 ans	10 à 14 ans	15 à 19 ans	20 à 24 ans	
	CLASS XII—DISEASES OF THE SKIN AND CELLULAR TISSUE — M. CLASSE XII — MALADIES DE LA PEAU ET DU TISSU CELLULAIRE.	19	1	1		1					1	2
		15	1	1							1	1
		4				1						1
71	Diseases of the skin and cellular tissue— M. Maladies de la peau et du tissu cellulaire. F.	15 4	1 —	1 —	— —	— 1	— —	— —	— —	— —	1 —	1 1
	CLASS XIII—DISEASES OF THE BONES AND ORGANS OF LOCOMOTION — CLASSE XIII—MALADIES DES OS ET DES ORGANES DE LA LOCOMOTION.	33	1			1		2	3			1
		17	1			1			1			
		16	1					2	2			1
72	Diseases of the bones and organs of locomotion (tuberculosis and rheumatism F. excepted)—Maladies des os et des organes de la locomotion (excepté tuberculose et rhumatisme).	17 16	— 1	— —	— —	1 —	— —	— 2	1 2	— —	— —	— 1
	CLASS XIV—CONGENITAL MALFORMATIONS — CLASSE XIV — M. VICES DE CONFORMATION F. CONGENITAUX.	67	60	1	1	2	1		1			
		41	39		1				1			
		26	21	1		2	1					
73	Congenital malformations (stillbirths not included)—Vices de conformation congénitaux (mort-nés non compris).	41 26	39 21	— 1	1 —	— 2	— 1	— —	1 —	— —	— —	— —
	CLASS XV—DISEASES OF EARLY INFANCY — CLASSE XV — MALADIES DU PREMIER AGE.	259	259									
		146	146									
		113	113									
74	Congenital debility—Débilité congénitale. M. F.	11 12	11 12	— —	— —	— —	— —	— —	— —	— —	— —	— —
75	Premature birth (stillbirths not included)—Naissance prématurée (mort-nés non compris). M. F.	94 68	94 68	— —	— —	— —	— —	— —	— —	— —	— —	— —
76	Injury at birth (stillbirths not included)—Conséquences de l'accouchement (mort-nés non compris). M. F.	18 19	18 19	— —	— —	— —	— —	— —	— —	— —	— —	— —
77	Other diseases peculiar to early infancy—Autres maladies spéciales au premier âge. M. F.	23 14	23 14	— —	— —	— —	— —	— —	— —	— —	— —	— —
	CLASS XVI—SENILITY—CLASSE XVI—SÉNILITE.	100										
		64										
		45										
78	Senility—Sénilité. M. F.	64 45	— —	— —	— —	— —	— —	— —	— —	— —	— —	— —
	CLASS XVII—VIOLENT OR ACCIDENTAL DEATHS — CLASSE XVII—MORTS VIOLENTES OU ACCIDENTELLES.	722	11	13	6	6	6	24	20	43	51	
		583	8	10	4	4	3	18	16	38	52	
		139	3	3	2	2	3	6	4	5	6	
79	Suicide. M. F.	100 19	— —	— —	— —	— —	— —	— —	1 —	2 —	— —	— 1
80	Homicide. M. F.	11 4	1 —	— —	— —	— —	— —	— —	— —	— —	— —	— 1
81	Accident. M. F.	464 115	7 3	10 2	4 2	4 2	3 3	18 6	15 4	34 4	47 —	— —
82	Violent deaths of which the nature (suicide, homicide, accident) is unknown—Morts violentes dont la nature (suicide, homicide, accident) est inconnue. M. F.	7 1	— —	— —	— —	— —	— —	— —	— —	— —	— —	— —
84	Legal execution—Exécution capitale. M. F.	1 —	— —	— —	— —	— —	— —	— —	— —	— —	— —	— —

(1) See Appendix III for relation between Intermediate and Detailed International Lists.

TABLE 59—Causes of death (Intermediate List) by sex and age, in each province, 1938⁽¹⁾—concluded

BRITISH COLUMBIA—concluded

Int. list No.	Causes of death — Causes de décès	Total	Ages									
			Un- der 1 year	1 year	2 years	3 years	4 years	5 to 9 years	10 to 14 years	15 to 19 years	20 to 24 years	
			Moins de 1 an	1 an	2 ans	3 ans	4 ans	5 à 9 ans	10 à 14 ans	15 à 19 ans	20 à 24 ans	
	CLASS XVIII — ILL-DEFINED Total	50	7	3	1	1		1	2		1	
	CAUSES OF DEATH — CLASSE M.	36	4	3	1	1		1				
	XVIII—CAUSES MAL DÉFINIES. F.	14	3						2		1	
85	Cause of death not specified or ill-defined M.	36	4	3	1	1		1				
	—Cause de décès non spécifiée ou mal F.	14	3						2		1	

SPECIAL CLASSES OF ACCIDENTAL DEATHS

(Included also under No. 81 of the Intermediate International List above)

A.	Accidents in mines and quarries—Accidents M. dans les mines et carrières. F.	27	—	—	—	—	—	—	—	—	—	1
B.	Accidents caused by machines—Accidents M. causés par des machines. F.	18	—	1	—	—	—	—	—	—	1	3
C.	Railway accidents—Accidents par chemins M. de fer. F.	24	—	—	—	—	—	—	—	—	1	4
D.	Street-car accidents—Accidents par tram- M. ways. F.	7	—	—	—	—	—	1	—	—	—	—
E.	Automobile and motorcycle accidents—M. Accidents par automobiles et motoey- F. clettes.	88	—	—	—	—	1	5	2	6	11	11
		22	—	1	—	—	1	1	1	1	1	2
F.	Other land transportation—Autres trans- M. ports par terre. F.	7	—	—	—	—	1	—	1	—	—	—
G.	Water transportation—Transports par eau. M. F.	29	—	—	—	—	—	—	1	—	1	2
H.	Air transportation—Transports aériens ... M. F.	7	—	—	—	—	—	—	—	—	—	1
		1	—	—	—	—	—	—	—	—	—	—

(1) See Appendix III for relation between Intermediate and Detailed International Lists.

TABLEAU 59—Causes de décès (Liste intermédiaire) selon le sexe et l'âge, dans chaque province, 1938⁽¹⁾—fin

COLOMBIE BRITANNIQUE—fin

Ages																No. listo int.
25 to 29 years	30 to 34 years	35 to 39 years	40 to 44 years	45 to 49 years	50 to 54 years	55 to 59 years	60 to 64 years	65 to 69 years	70 to 74 years	75 to 79 years	80 to 84 years	85 to 89 years	90 to 94 years	95 to 99 years	100 years and over	
25 à 29 ans	30 à 34 ans	35 à 39 ans	40 à 44 ans	45 à 49 ans	50 à 54 ans	55 à 59 ans	60 à 64 ans	65 à 69 ans	70 à 74 ans	75 à 79 ans	80 à 84 ans	85 à 89 ans	90 à 94 ans	95 à 99 ans	100 ans et plus	Non don- nés
-	2	2	1	2	-	5	3	10	4	2	-	1	-	-	-	-
-	1	2	1	2	-	4	2	6	3	2	-	1	-	-	-	-
-	1	1	-	1	-	1	1	2	1	-	-	-	-	-	-	-
-	1	2	1	2	-	4	2	6	3	2	-	1	-	-	-	85
-	1	1	-	1	-	1	1	2	1	-	-	-	-	-	-	-

CLASSES SPECIALES DE MORTS ACCIDENTELLES

(Compris aussi sous le No. 81 de la liste internationale intermédiaire ci-dessus)

5	4	3	3	4	1	2	3	1	-	-	-	-	-	-	-	-	A.
2	2	-	2	2	1	1	1	1	-	-	-	1	-	-	-	-	B.
1	1	-	-	-	-	-	-	-	-	-	-	-	-	-	-	-	C.
1	3	3	5	-	3	2	-	1	-	1	-	-	-	-	-	-	D.
1	-	-	-	-	-	1	1	-	2	1	-	-	-	-	-	-	E.
4	9	7	5	5	10	6	7	2	4	1	3	-	-	-	-	-	F.
-	1	1	2	1	1	3	4	2	-	-	-	-	-	-	-	-	G.
1	2	-	-	-	-	-	-	1	-	-	-	-	-	-	-	-	H.
3	1	3	5	4	5	1	1	2	-	-	-	-	-	-	-	-	
1	1	-	1	1	-	1	1	-	-	-	-	-	-	-	-	-	
1	1	-	1	-	-	1	-	-	-	-	-	-	-	-	-	-	

(1) Voir appendice III pour relation entre les listes internationales intermédiaire et détaillée.

TABLE 60—Causes of death (Intermediate List) by sex, in cities of 40,000 and over, 1938⁽¹⁾

Int. list No. — No. liste int.	Causes of death — Causes de décès	Total	Calgary	Edmonton	Halifax	Hamilton	London	Montreal	Ottawa	Quebec	Regina	Saint John	Saskatoon	Toronto	Vancouver	Verdun	Windsor	Winnipeg	
DEATHS — ALL CAUSES — Total			33,392	801	1,115	827	1,538	1,106	9,496	1,727	2,052	355	636	483	6,917	2,795	512	878	1,874
DECES — TOUTES CAUSES M.			18,211	161	678	475	797	567	5,126	823	1,050	311	308	314	3,728	1,754	256	434	1,029
F.			15,181	310	137	402	741	539	4,370	904	1,002	211	328	169	3,219	1,011	256	444	845
CLASS I—INFECTIOUS AND PARASITIC DISEASES — M.			2,839	46	119	111	59	48	1,129	118	258	42	35	53	306	252	39	72	120
CLASSE I—MALADIES INFECTIEUSES ET PARASITAIRES.			1,567	29	72	59	40	24	599	84	118	27	12	38	170	164	23	42	65
F.			1,272	17	47	52	19	24	530	64	150	15	13	19	136	88	16	30	55
1	Typhoid and paratyphoid fever— Fièvre typhoïde et paratyphoïde.	M. F.	33 21	— 1	2 1	1 1	3 1	— 1	12 7	2 1	— 2	— 1	— 1	3 1	2 1	2 1	3 1	1 3	
4	Measles—Rougeole.	M. F.	31 30	1 1	— 3	— 3	— 3	— 1	21 20	— 2	— 2	— 1	— 1	— 1	1 1	— 2	— 2	— 1	
5	Scarlet fever—Scarlatine.	M. F.	29 21	1 1	5 2	— 1	— 1	— 6	13 1	4 4	— 4	— 1	— 1	4 7	— 1	— 1	— 1	— 1	
6	Whooping-cough—Coqueluche.	M. F.	41 40	— 1	— 2	— 1	— 1	— 1	24 21	— 1	— 2	— 1	— 1	6 8	2 1	1 2	— 2	— 1	
7	Diphtheria—Diphthérie.	M. F.	73 60	— 4	2 1	— 1	— 8	— 12	25 2	29 30	2 4	— 1	— 1	1 1	2 2	1 1	— 1	— 2	
8	Influenza—Grippe.	M. F.	215 215	7 5	12 10	4 7	13 3	5 5	65 77	15 20	4 4	— 9	— 7	23 28	12 18	5 3	9 3	9 7	
9	Dysentery—Dysenterie.	M. F.	12 9	— 1	— 4	— 1	— 1	— 1	1 1	— 2	— 1	— 1	— 2	2 4	— 1	— 1	— 1	— 1	
11	Tuberculosis of the respiratory system— Tuberculose de l'appareil respiratoire.	M. F.	711 586	5 7	25 15	28 25	5 7	5 6	312 301	38 36	33 53	11 5	7 5	17 70	103 105	10 6	12 13	28 17	
12	Other forms of tuberculosis— Tou-tes autres tuberculoses.	M. F.	162 135	2 4	15 8	7 10	— 2	4 3	63 40	5 19	15 1	2 2	3 1	16 17	18 8	— 3	2 3	8 7	
13	Syphilis.	M. F.	134 69	6 1	5 6	7 1	4 2	3 2	31 20	13 4	3 2	4 3	2 3	1 17	17 7	— 1	— 1	— 4	
14	Purulent infection, septicaemia (non- puerperal) — Infection purulente, septicémie (non puerpérale).	M. F.	27 17	— 1	— 1	— 3	— 1	— 4	8 1	— 1	— 1	— 1	— 2	7 5	— 2	— 1	— 1	— 2	
16	Diseases due to other protozoal parasites or helminths—Maladies dues à des protozoaires ou à des helminthes.	M. F.	2 1	— 1	— 1	— 1	— 1	— 1	— 1	— 1	— 1	— 1	— 1	— 1	— 1	— 1	— 1	— 1	
17	Other infectious and parasitic diseases— Autres maladies infectieuses et parasitaires.	M. F.	97 68	5 1	6 5	1 1	8 2	2 5	24 21	7 2	3 5	3 1	— 1	12 9	6 4	1 1	3 3	9 8	
CLASS II—CANCER AND OTHER TUMOURS — M.			5,224	148	207	126	212	153	1,367	251	235	102	87	88	1,163	535	67	117	363
CLASSE II—CANCER ET AUTRES TUMEURS.			2,571	81	115	61	91	68	671	124	106	50	32	60	569	309	25	44	165
F.			2,650	67	92	65	121	85	693	130	129	52	55	28	594	226	12	73	198
18	Cancer and other malignant tumours — Cancer et autres tumeurs malignes.	M. F.	2,408 2,454	76 62	111 84	58 63	84 112	75 65	634 640	113 120	99 121	50 44	30 26	56 20	526 560	283 210	24 35	44 67	155 182
19	Tumours, non-malignant, or of which the nature is not specified— Tumeurs non malignes ou dont le caractère malin n'est pas spécifié.	M. F.	166 196	5 5	4 8	3 2	7 9	3 10	40 53	11 9	7 8	2 8	2 2	4 34	43 16	26 7	1 6	— 16	
CLASS III—RHEUMATIC DISEASES OF NUTRITION AND OF ENDOCRINE GLANDS, AND OTHER GENERAL DISEASES — M.			1,085	43	30	24	56	36	321	60	52	18	23	18	238	68	15	32	51
CLASSE III—MALADIES RHUMATISMALES, MALADIES DE LA NUTRITION, DES GLANDES ENDOCRINES ET AUTRES MALADIES GENERALES.			467	19	13	11	18	16	150	22	24	10	6	6	104	30	6	11	21
F.			618	24	17	13	38	20	171	38	28	8	17	12	134	38	9	21	30
20	Acute rheumatic fever—Rhumatisme articulaire aigu fébrile.	M. F.	104 91	5 4	3 4	2 3	4 9	— 2	29 27	7 6	6 3	5 2	1 1	3 16	6 1	2 1	2 1	4 8	
21	Chronic rheumatism and gout— Rhumatisme chronique et goutte.	M. F.	7 20	1 2	1 1	— 1	— 2	— 5	1 1	— 1	— 1	— 1	— 1	— 4	— 1	— 1	— 2	— 1	
22	Diabetes mellitus—Diabète sucré.	M. F.	274 352	9 12	8 8	8 16	11 14	12 11	99 111	9 22	13 11	3 4	3 14	2 7	62 76	15 17	3 5	7 12	10 15
23	Nutritional diseases—Avitaminoses.	M. F.	7 6	— 1	— 1	— 1	— 1	— 1	— 1	— 2	— 1	— 1	— 1	— 2	— 1	— 1	— 1	— 1	

(1) See Appendix III for relation between Intermediate and Detailed International Lists.

TABLE 60—Causes of death (Intermediate List) by sex, in cities of 40,000 and over, 1938⁽¹⁾—continued

Int. list No.— No. liste int.	Causes of death — Causes de décès	Total	Calgary	Edmonton	Halifax	Hamilton	London	Montreal	Ottawa	Quebec	Regina	Saint John	Saskatoon	Toronto	Vancouver	Verdun	Windsor	Winnipeg
CLASS VII—con.—CLASSE VII—fin																		
40	Chronic endocarditis, valvular diseases—Endocardite chronique, affections valvulaires. M. F.	359 428	9 8	11 10	13 19	15 13	4 9	130 147	14 24	13 18	6 4	7 14	9 3	61 95	33 24	14 12	5 6	15 22
41	Diseases of the myocardium—Maladies du myocarde. M. F.	795 796	26 39	17 6	10 5	31 40	43 48	215 188	29 61	35 51	8 8	11 20	13 7	192 210	97 60	12 9	14 17	32 27
42	Diseases of the coronary arteries and angina pectoris—Maladies des artères coronaires et angine de poitrine. M. F.	1,897 836	58 12	67 22	32 22	108 52	50 23	352 138	92 63	19 29	25 4	25 17	27 6	556 290	240 88	15 3	66 25	165 66
43	Other diseases of the heart—Autres maladies du cœur. M. F.	275 —	3 —	5 4	9 9	7 8	10 7	121 90	4 6	29 48	1 —	3 7	7 1	48 32	12 10	8 6	3 6	5 6
44	Aneurysm (except of the heart)—Anévrisme (excepté anévrisme du cœur). M. F.	74 31	3 1	3 —	2 —	7 7	1 3	17 6	2 1	2 1	2 —	1 1	1 —	12 4	2 2	— —	— —	8 4
45	Arteriosclerosis and gangrene—Artériosclérose et gangrène. M. F.	1,135 1,241	33 37	28 21	36 43	94 105	52 50	177 198	68 97	46 33	8 10	42 41	14 7	296 366	131 89	9 19	31 24	70 95
46	Other diseases of the circulatory system—Autres maladies de l'appareil circulatoire. M. F.	402 474	3 9	19 13	11 6	15 35	12 20	97 102	12 28	34 41	11 9	6 4	10 7	107 115	31 34	4 3	8 15	22 33
CLASS VIII—DISEASES OF THE RESPIRATORY SYSTEM—CLASSE VIII—MALADIES DE L'APPAREIL RESPIRATOIRE. Total		2,814	40	110	84	140	106	770	122	221	55	86	27	628	191	52	53	129
THE RESPIRATORY SYS- TEM—CLASSE VIII—MALADIES DE L'APPAREIL RESPIRATOIRE. M.		1,653	28	76	59	76	58	446	66	135	36	50	18	356	123	28	30	77
F.		1,161	12	34	34	64	48	324	56	86	19	36	9	272	68	24	23	52
47	Bronchitis—Bronchite. M. F.	43 19	— —	1 —	1 —	2 —	2 —	13 6	3 1	1 2	— 2	— 1	— 1	8 4	2 1	1 —	— —	— —
48	Pneumonias—Pneumonies. M. F.	1,304 964	25 11	63 31	43 33	68 58	48 42	347 257	57 50	89 45	30 15	45 34	8 8	280 233	101 59	25 22	24 20	50 37
49	Pleurisy—Pleuréaie. M. F.	65 30	— —	2 1	1 —	2 —	2 —	26 12	1 3	6 6	— —	— —	— —	13 2	6 —	1 2	— —	— —
50	Other diseases of the respiratory system (tuberculosis excepted)—Autres maladies de l'appareil respiratoire (excepté tuberculose). M. F.	241 148	1 1	10 2	5 1	5 4	6 4	60 49	5 2	39 24	6 2	2 1	— —	55 33	14 7	1 —	5 3	19 15
CLASS IX—DISEASES OF THE DIGESTIVE SYSTEM—CLASSE IX—MALADIES DE L'APPAREIL DIGESTIF. Total		2,830	61	111	64	123	76	963	162	265	76	43	45	423	183	50	82	163
THE DIGESTIVE SYSTEM—CLASSE IX—MALADIES DE L'APPAREIL DIGESTIF. M.		1,621	37	68	34	64	45	511	90	149	51	21	32	238	120	25	42	94
F.		1,209	24	43	30	59	31	392	72	116	25	22	13	185	63	25	40	69
51	Ulcer of the stomach or duodenum—Ulcère de l'estomac ou du duodénum. M. F.	263 51	8 —	13 1	4 2	10 4	11 3	69 22	17 1	11 4	9 —	3 10	— —	66 7	31 5	4 1	4 1	13 —
52	Diarrhoea and enteritis (under 2 M. years of age)—Diarrhée et entérite (au-dessous de 2 ans). M. F.	234 187	— 1	6 4	5 8	3 3	— 1	119 83	17 16	56 38	2 4	1 3	— —	6 15	3 1	5 3	2 4	9 4
53	Diarrhoea and enteritis (2 years M. and over)—Diarrhée et entérite (2 ans et plus). M. F.	88 75	1 2	4 3	5 3	6 2	5 2	22 22	3 5	8 4	— —	2 1	— —	9 14	8 6	— —	3 2	8 4
54	Appendicitis—Appendicite. M. F.	287 180	9 4	24 9	8 2	8 7	10 4	75 61	15 9	27 17	16 3	5 4	6 28	47 6	17 6	4 6	5 7	11 9
55	Hernia, intestinal obstruction—Hernie, obstruction intestinale. M. F.	234 181	7 4	7 9	3 6	11 8	8 7	67 47	14 13	15 9	6 3	6 7	6 4	37 31	15 13	4 3	8 6	17 11
56	Cirrhosis of the liver—Cirrhose du M. foie. F.	141 90	3 2	1 4	1 3	7 9	1 1	56 30	8 2	6 1	4 4	2 1	3 —	20 11	14 9	1 2	7 4	11 5
57	Other diseases of the liver and biliary passages, including biliary calculi—Autres maladies du foie et des voies biliaires, y compris calculs biliaires. M. F.	150 260	4 5	5 12	4 5	11 17	4 7	35 65	11 17	9 14	4 7	1 —	2 4	24 48	18 14	2 7	6 10	10 28
58	Other diseases of the digestive system—Autres maladies de l'appareil digestif. M. F.	204 185	5 6	8 1	4 1	8 9	5 6	68 62	5 8	19 23	5 7	2 3	5 1	29 31	14 7	5 5	7 7	15 8
CLASS X—DISEASES OF THE GENITO-URINARY SYSTEM—CLASSE X—MALADIES DE L'APPAREIL URINAIRE ET DE L'APPAREIL GENITAL. Total		3,645	59	77	65	106	88	1,271	142	206	63	35	34	399	208	60	113	119
THE GENITO-URINARY SYSTEM—CLASSE X—MALADIES DE L'APPAREIL URINAIRE ET DE L'APPAREIL GENITAL. M.		1,740	36	53	43	63	56	649	88	103	43	20	24	264	142	30	55	71
F.		1,905	23	24	22	43	32	622	54	103	20	15	10	135	66	30	58	48
59	Nephritis—Néphrites. M. F.	1,084 1,106	20 17	21 16	22 18	28 32	31 26	488 505	49 45	76 93	22 15	11 12	12 5	126 88	80 57	24 25	39 63	35 36
60	Other diseases of the kidneys and ureters—Autres maladies des reins et des uréters. M. F.	80 71	3 2	— 3	1 1	3 —	4 —	25 18	6 5	2 3	1 1	— —	1 2	18 22	5 1	4 2	4 4	3 4

(1) See Appendix III for relation between Intermediate and Detailed International Lists.

TABLEAU 60—Causes de décès (Liste intermédiaire) selon le sexe dans les cités de 40,000 et plus, 1938(1)—suite

Int. list No.	Causes of death	Total	Calgary	Edmonton	Halifax	Hamilton	London	Montreal	Ottawa	Quebec	Regina	Saint John	Saskatoon	Toronto	Vancouver	Verdun	Windsor	Winnipeg
No. liste int.	Causes de décès																	
CLASS X—con.—CLASSE X—fin																		
61	Calculi of the urinary passages—M. F.	64	1	3	1	3	2	17	4	2	1	—	2	9	12	—	2	5
	Calculs des voies urinaires.	14	—	—	1	1	—	—	—	—	—	—	—	4	—	—	—	—
62	Diseases of the bladder (tumours M. excepted)—Maladies de la vessie F. (excepté tumeurs).	37	1	—	—	—	—	6	4	2	—	—	—	9	—	—	—	—
		33	—	—	—	6	1	4	1	1	1	—	—	10	—	—	—	—
63	Diseases of the urethra, urinary M. abscess, etc.—Maladies de l'urè F. tre, abcès urinaire, etc.	20	1	—	—	1	—	4	1	3	1	1	—	8	—	—	—	1
		4	—	—	—	—	2	—	—	—	—	—	—	—	—	—	—	—
64	Diseases of the prostate—Maladies M. de la prostate.	443	10	26	19	24	19	106	24	18	16	8	6	94	39	2	9	23
65	Diseases of the genital organs, not M. specified as venereal—Maladies F. des organes génitaux, non désignées comme vénériennes.	6	—	—	—	1	—	3	—	—	—	—	—	—	—	—	—	2
		78	4	2	2	4	—	32	3	4	3	2	2	11	3	3	1	2
CLASS XI—DISEASES OF Total PREGNANCY, CHILD-BIRTH AND THE PUERPERAL STATE—CLASSE XI—MALADIES DE LA GROSSESSE, ACCOUCHEMENT, ETAT PUERPERAL.																		
66	Accidents of pregnancy—Accidents F. de la grossesse.	34	1	6	—	—	1	10	—	1	1	—	1	6	1	1	1	4
67	Puerperal haemorrhage—Hémorra F. gie puerpérale.	29	—	—	—	1	—	16	1	1	—	—	—	2	—	1	2	5
68	Puerperal septicaemia—Septicémie F. et infections puerpérales.	108	4	5	2	6	1	37	5	8	—	4	2	14	10	5	3	2
69	Toxaemias of pregnancy: albumin- F. uria, eclampsia, etc.—Toxémies de la grossesse: albuminurie, éclam- pie, etc.	67	—	2	6	3	—	26	10	8	—	—	—	6	3	—	2	1
70	Other puerperal causes—Autres cau F. ses puerpérales.	49	1	—	—	3	5	14	3	4	—	2	1	12	2	—	2	—
CLASS XII—DISEASES OF Total THE SKIN AND CELLULAR M. TISSUE—CLASSE XII—MA F. LADIES DE LA PEAU ET DU TISSU CELLULAIRE.																		
71	Diseases of the skin and cellular M. tissue—Maladies de la peau et du F. tissu cellulaire.	96	1	2	2	3	1	27	4	9	2	4	4	16	7	3	—	11
		58	—	1	2	1	1	18	3	4	1	3	1	6	6	2	—	7
		40	1	1	—	2	—	9	1	5	1	1	3	10	1	1	—	4
71	Diseases of the skin and cellular M. tissue—Maladies de la peau et du F. tissu cellulaire.	56	—	1	2	1	1	18	3	4	1	3	1	6	6	2	—	7
		40	1	1	—	2	—	9	1	5	1	1	3	10	1	1	—	4
CLASS XIII—DISEASES OF Total THE BONES AND ORGANS M. OF LOCOMOTION—CLASSE M. XIII—MALADIES DES OS ET DES ORGANES DE LA LOCO- MOTION.																		
72	Diseases of the bones and organs of M. locomotion (tuberculosis and rheu- F. matism excepted)—Maladies des os et des organes de la locomotion (excepté tuberculose et rhuma- tisme).	127	1	4	5	8	5	31	6	9	4	2	4	27	15	1	2	3
		76	1	3	3	2	2	17	5	4	2	2	3	19	9	—	2	3
		51	—	1	2	6	3	14	1	5	2	—	1	8	6	1	—	1
72	Diseases of the bones and organs of M. locomotion (tuberculosis and rheu- F. matism excepted)—Maladies des os et des organes de la locomotion (excepté tuberculose et rhuma- tisme).	76	1	3	3	2	2	17	5	4	2	2	3	19	9	—	2	2
		51	—	1	2	6	3	14	1	5	2	—	1	8	6	1	—	1
CLASS XIV—CONGENITAL Total MALFORMATIONS—CLAS M. SE XIV—VICES DE CON F. FORMATION CONGENI TAUX.																		
73	Congenital malformations (still M. births not included)—Vices de con F. formation congénitaux (mort-nés non compris).	489	12	21	12	33	10	140	22	33	10	8	3	106	30	7	11	31
		261	5	6	8	20	9	68	14	18	8	4	3	51	18	3	6	20
		228	7	15	4	13	1	72	8	15	2	4	—	55	12	4	5	11
73	Congenital malformations (still M. births not included)—Vices de con F. formation congénitaux (mort-nés non compris).	261	5	6	8	20	9	68	14	18	8	4	3	51	18	3	6	20
		228	7	15	4	13	1	72	8	15	2	4	—	55	12	4	5	11
CLASS XV—DISEASES OF Total EARLY INFANCY—CLASSE M. XV—MALADIES DU PRE F. MIER AGE.																		
74	Congenital debility—Débilite con M. génitale.	80	—	1	1	1	1	45	2	20	—	—	—	1	1	6	—	1
		69	1	3	2	—	—	37	1	18	—	—	—	2	1	3	—	1
75	Premature birth (stillbirths not M. included)—Naissance prématurée F. (mort-nés non compris).	482	9	13	9	23	13	139	34	31	11	13	7	107	22	6	15	30
		362	8	19	10	13	10	103	24	20	9	9	10	76	15	8	13	15

(1) Voir appendice III pour relation entre les listes internationales intermédiaire et détaillée.

TABLE 60—Causes of death (Intermediate List) by sex, in cities of 40,000 and over, 1938⁽¹⁾—concluded

TABLEAU 60—Causes de décès (Liste intermédiaire) selon le sexe dans les cités de 40,000 et plus, 1938⁽¹⁾—fin

Int. list No.—No. liste int.	Causes of death — Causes de décès	Total	Calgary	Edmonton	Halifax	Hamilton	London	Montreal	Ottawa	Quebec	Regina	Saint John	Saskatoon	Toronto	Vancouver	Verdun	Windsor	Winnipeg	
CLASS XV—con.—CLASSE XV—fin																			
76	Injury at birth (stillbirths not included)—Conséquences de l'accouchement (mort-nés non compris).	154 95	2 1	6 2	5 6	7 6	7 4	53 33	9 5	8 10	1 2	5 1	2 -	27 13	6 4	3 -	8 5	5 3	
77	Other diseases peculiar to early infancy—Autres maladies spéciales au premier âge.	126 89	1 1	4 5	6 1	5 1	5 1	46 37	3 3	23 10	1 -	2 3	2 -	15 18	5 5	3 2	- 1	5 1	
CLASS XVI—SENILITY—Total																			
CLASSE XVI—SENILITE. M.																			
F.																			
78 Senility—Sénilité..... M.																			
F.																			
CLASS XVII—VIOLENT OR ACCIDENTAL DEATHS—Total																			
CLASSE XVII—MORTS VIOLENTES OU ACCIDENTELLES. M.																			
F.																			
79	Suicide..... M.	214	11	14	7	7	5	35	6	4	3	2	4	59	29	1	6	21	
	F.	74	2	1	1	4	1	14	1	1	1	2	4	28	5	4	10		
80	Homicide..... M.	27	-	3	-	2	-	10	2	-	-	-	-	5	2	-	2	-	
	F.	17	-	2	-	-	1	7	-	-	-	-	-	1	-	-	1	2	
81	Accident..... M.	995	33	32	25	60	28	282	44	44	9	19	18	184	115	7	31	64	
	F.	511	13	10	11	28	23	115	26	18	7	14	6	155	50	6	21	28	
82	Violent deaths of which the nature (suicide, homicide, accident), is unknown—Morts violentes dont la nature (suicide, homicide, accident est inconnue.)	5 6	- -	- 1	- 1	- 1	- -	1 1	- 1	- -	- -	- -	1 -	1 -	- -	- -	- -	- -	3 -
84	Legal execution—Exécution capitale.	3	-	-	-	-	-	2	-	-	-	-	-	1	-	-	-	-	
CLASS XVIII—ILL-DEFINED CAUSES OF DEATH—Total																			
CLASSE XVIII—CAUSES MAL DÉFINIES. M.																			
F.																			
85	Cause of death not specified or ill-defined—Cause de décès non spécifiée ou mal définie.	20 11	- -	2 1	2 1	- 1	- 1	10 1	1 1	1 2	1 1	- -	- -	2 2	2 1	- -	- 1	1 -	

SPECIAL CLASSES OF ACCIDENTAL DEATHS—CLASSES SPECIALES DE MORTS ACCIDENTELLES

(Included also under No. 81 of the Intermediate International List above—Compris aussi sous le No. 81 de la liste internationale intermédiaire ci-dessus).

A.	Accidents in mines and quarries—Mines et carrières.	4	-	1	-	-	-	1	-	-	-	-	-	1	1	-	-	-
B.	Accidents caused by machines—Accidents causés par des machines.	30	2	3	-	2	-	10	2	-	1	1	4	6	5	-	-	3
C.	Railway accidents—Accidents par chemins de fer.	33	1	2	-	2	1	5	1	3	-	-	2	4	4	-	1	4
D.	Street-car accidents—Accidents par tramways.	11	1	1	-	1	-	1	1	-	1	-	-	3	3	-	-	1
E.	Automobile and motorcycle accidents—Accidents par automobiles et motocyclettes.	335	15	6	10	25	13	89	19	8	1	2	2	77	32	2	12	22
F.	Other land transportation—Autres transports par terre.	12	-	-	-	1	1	5	-	1	-	-	-	2	-	-	-	2
G.	Water transportation—Transports par eau.	3	-	1	2	3	-	2	7	1	1	3	-	1	4	-	1	-
H.	Air transportation—Transports aériens.	1	-	-	-	1	-	-	-	-	-	-	-	-	1	-	-	-

(1) See Appendix III for relation between Intermediate and Detailed International Lists—Voir appendice III pour relation entre les listes internationales intermédiaire et détaillée.

MARRIAGES



MARIAGES

TABLE 61—Marriages in Canada by months, 1938

TABLEAU 61—Mariages au Canada par mois, 1938

Province	Total	Months—Mois											
		January Janvier	February Février	March Mars	April Avril	May Mai	June Juin	July Juillet	August Août	September Septembre	October Octobre	November Novembre	December Décembre
Canada (1).....	88,438	4,569	4,889	3,327	6,491	6,264	11,339	8,774	7,618	9,707	11,161	7,939	6,360
Prince Edward Island.....	591	34	39	25	16	20	76	49	62	53	78	89	50
Nova Scotia.....	4,089	241	312	181	247	268	480	367	374	462	425	441	291
New Brunswick.....	3,371	189	203	122	251	230	380	322	345	410	385	342	192
Quebec.....	25,044	1,204	1,412	483	1,836	2,102	3,615	2,952	2,496	3,059	2,915	1,373	1,597
Ontario.....	30,080	1,642	1,085	1,361	2,394	2,150	4,040	2,784	2,567	3,406	3,406	2,433	2,212
Manitoba.....	6,262	284	285	275	410	436	721	583	431	775	997	679	386
Saskatchewan.....	5,893	245	251	234	344	329	571	480	295	411	1,298	964	471
Alberta.....	6,973	382	383	333	479	350	701	691	530	479	1,005	1,038	602
British Columbia.....	6,135	348	319	313	514	379	755	546	518	652	652	580	559

(1) Exclusive of Yukon and the Northwest Territories, statistics for which are given in Appendix II—Ne comprend pas le Yukon et les Territoires du Nord-Ouest dont les statistiques sont données dans l'appendice II.

TABLE 62—Marriages—Conjugal condition of contracting parties, by provinces, 1938

TABLEAU 62—Mariages—Etat civil des conjoints dans chaque province, 1938

Province	Total marriages Total des mariages	Marriages between—Mariages entre						Per cent of bride-grooms who were		Per cent of brides who were						
		Bachelors and Célibataires et		Widowers and Veufs et		Divorced men and Divorcés et		Pourcentage des époux qui étaient		Pourcentage des épouses qui étaient						
		Spinners Célibataires	Widows Veuves	Divorced women Divorcées	Spinners Célibataires	Widows Veuves	Divorced women Divorcées	Spinners Célibataires	Widows Veuves	Divorced women Divorcées	Spinners Célibataires	Widows Veuves	Divorced women Divorcées			
Canada (1).....	88,438	81,724	1,069	552	2,472	1,621	113	680	83	124	94.2	4.8	1.0	96.0	3.1	0.9
Prince Edward Island.....	591	547	7	-	25	11	-	-	-	1	93.7	6.1	0.2	96.8	3.0	0.2
Nova Scotia.....	4,089	3,710	79	22	153	76	4	33	9	3	93.2	5.7	1.1	95.3	4.0	0.7
New Brunswick.....	3,371	3,017	62	24	148	80	11	19	6	4	92.0	7.1	0.9	94.5	4.4	1.2
Quebec.....	25,044	22,867	338	33	1,106	591	13	81	4	11	92.8	6.8	0.4	96.0	3.7	0.2
Ontario.....	30,080	29,355	91	31	219	279	15	75	4	11	98.0	1.7	0.3	98.6	1.2	0.2
Manitoba.....	6,262	5,559	104	76	240	150	13	87	15	18	91.6	6.4	1.9	94.0	4.3	1.7
Saskatchewan.....	5,893	5,403	86	35	183	113	9	55	4	3	93.7	5.2	1.1	95.8	3.4	0.8
Alberta.....	6,973	6,206	140	115	191	167	15	109	13	17	92.7	5.3	2.0	93.3	4.6	2.1
British Columbia.....	6,135	5,060	162	216	205	154	33	221	28	56	88.6	6.4	5.0	89.4	5.6	5.0

(1) Exclusive of Yukon and the Northwest Territories, statistics for which are given in Appendix II—Ne comprend pas le Yukon et les Territoires du Nord-Ouest dont les statistiques sont données dans l'appendice II.

TABLE 63—Marriages reported in rural and urban parts of counties or census divisions, 1938

Counties or divisions Comtés ou divisions	Total	Rural Ruraux	Urban Urbains	Counties or divisions Comtés ou divisions	Total	Rural Ruraux	Urban Urbains
Canada (1)	88,438	29,263	59,175	Quebec—con.—fin			
Prince Edward Island	591	318	273	Lavolette.....	239	82	157
Kings.....	78	64	14	Lévis.....	207	85	122
Prince.....	243	172	71	L'Islet.....	183	163	—
Queens.....	270	82	188	Lotbinière.....	184	171	13
Nova Scotia	4,089	1,529	2,560	Maskinongé.....	121	77	44
Annapolis.....	134	119	15	Matane.....	190	134	56
Antigonish.....	58	36	22	Matapédia.....	235	133	102
Cape Breton.....	815	107	708	Mégantic.....	296	165	131
Colchester.....	224	76	148	Missisquoi.....	126	42	84
Cumberland.....	342	94	248	Montcalm.....	115	100	15
Digby.....	139	114	25	Montmagny.....	135	95	40
Guysborough.....	85	69	16	Montmorency.....	116	91	25
Halifax.....	880	219	661	Montreal and Jesus Is-			
Hants.....	143	73	70	lands—Iles.....	9,543	100	9,443
Inverness.....	85	68	17	<i>Montreal Island—Ile</i>	9,432	89	9,413
Kings.....	223	116	107	<i>Jesus Island—Ile</i>	101	71	30
Lunenburg.....	244	128	116	Napierville.....	48	36	12
Pictou.....	299	63	236	New Quebec.....	14	14	—
Queens.....	86	47	39	Nicolet.....	204	180	24
Richmond.....	36	36	—	Papineau.....	211	142	69
Shelburne.....	82	59	23	Pontiac.....	128	111	17
Victoria.....	39	39	—	Portneuf.....	254	161	93
Yarmouth.....	175	66	109	Québec.....	1,347	82	1,265
New Brunswick	3,371	1,870	1,501	Richelieu.....	175	73	102
Albert.....	34	34	—	Richmond.....	223	70	153
Cumberland.....	217	166	51	Rimouski.....	315	212	103
Charlotte.....	136	74	62	Rivière du Loup.....	229	156	73
Gloucester.....	308	255	53	Rouville.....	96	54	42
Kent.....	150	150	—	St-Hyacinthe.....	215	58	157
Kings.....	145	107	38	St-Jean.....	151	32	119
Madawaska.....	177	122	55	St-Maurice.....	635	146	489
Northumberland.....	267	182	85	Saguenay.....	187	187	—
Queens.....	61	61	—	Shefford.....	267	127	140
Restigouche.....	252	127	125	Sherbrooke.....	394	29	365
Saint John.....	568	95	473	Soulanges.....	48	48	—
Sunbury.....	52	52	—	Stanstead.....	214	82	152
Victoria.....	139	119	20	Témiscamingue.....	371	158	213
Westmorland.....	545	221	324	Témiscouata.....	176	159	17
York.....	320	105	215	Terrebonne.....	332	148	184
Quebec	25,644	8,683	16,961	Vaudreuil.....	69	47	22
Abitibi.....	509	535	34	Verchères.....	90	74	16
Argenteuil.....	142	91	51	Wolfe.....	147	125	22
Arthabaska.....	242	153	89	Yamaska.....	103	96	7
Bagot.....	121	102	19	Ontario	30,080	7,084	22,996
Beauce.....	355	271	84	Addington.....	36	36	—
Beauharnois.....	178	19	159	Algoma.....	417	93	324
Bellechasse.....	200	200	—	Brant.....	438	60	372
Berthier.....	147	105	42	Bruce.....	316	177	139
Bonaventure.....	244	244	—	Carleton.....	1,419	159	1,260
Brome.....	75	75	—	Cochrane.....	678	214	464
Chambly.....	158	55	103	Dufferin.....	106	56	50
Champlain.....	202	137	65	Dundas.....	104	55	49
Charlevoix.....	171	105	66	Durham.....	166	82	84
Châteauguay.....	89	88	1	Elgin.....	358	171	187
Chicoutimi.....	590	148	442	Essex.....	1,436	170	1,266
Compton.....	163	124	39	Frontenac.....	407	95	312
Deux-Montagnes.....	102	77	25	Glengarry.....	134	103	31
Dorchester.....	183	183	—	Grenville.....	128	48	80
Drummond.....	299	113	186	Grey.....	397	180	217
Frontenac.....	197	162	35	Haldimand.....	174	89	85
Gaspé East—Est.....	188	181	7	Haliburton.....	37	37	—
Gaspé West—Ouest.....	114	78	36	Halton.....	231	70	161
Gatineau.....	210	145	65	Hastings.....	508	197	311
Hull.....	360	39	321	Huron.....	293	173	120
Huntingdon.....	97	73	24	Kenora (including Patricia			
Iberville.....	91	51	40	—y compris Patricia).....	217	42	175
Iles de la Madeleine.....	62	62	—	Kent.....	564	189	375
Joliette.....	204	104	100	Lambton.....	449	262	187
Kamouraska.....	159	142	17	Lanark.....	264	64	200
Labelle.....	188	144	44	Leeds.....	264	97	167
Lac St. Jean East—Est.....	176	95	81	Lennox.....	95	44	51
Lac St. Jean West—Ouest.....	318	262	56	Lincoln.....	488	95	393
Laprairie.....	66	51	15	Manitoulin.....	86	59	7
L'Assomption.....	71	44	27	Middlesex.....	1,055	198	857
				Muskoka.....	177	55	122
				Nipissing.....	375	116	259
				Norfolk.....	288	124	164

TABLEAU 63—Mariages constatés dans les parties rurales et urbaines des comtés ou divisions de recensement, 1938

Counties or divisions — Comtés ou divisions	Total	Rural — Ruraux	Urban — Urbains	Counties or divisions — Comtés ou divisions	Total	Rural — Ruraux	Urban — Urbains
Ontario—con.—fin				Saskatchewan—con.—fin			
Northumberland.....	212	91	121	Division No. 8.....	258	158	100
Ontario.....	414	139	275	Division No. 9.....	382	213	149
Oxford.....	449	161	288	Division No. 10.....	261	235	26
Perry Sound.....	184	124	60	Division No. 11.....	672	172	500
Peel.....	184	106	78	Division No. 12.....	191	111	80
Perth.....	387	132	255	Division No. 13.....	189	151	38
Peterborough.....	397	62	335	Division No. 14.....	421	298	123
Prescott.....	179	106	73	Division No. 15.....	635	387	248
Prince Edward.....	92	54	38	Division No. 16.....	327	241	86
Rainy River.....	85	21	64	Division No. 17.....	172	172	—
Renfrew.....	306	131	175	Division No. 18.....	72	72	—
Russell.....	110	90	20				
Simcoe.....	623	215	408	Alberta	6,973	2,431	4,542
Stormont.....	319	81	238	Division No. 1.....	273	28	245
Sudbury.....	712	156	556	Division No. 2.....	593	109	484
Thunder Bay.....	618	93	525	Division No. 3.....	72	72	—
Timiskaming.....	516	355	161	Division No. 4.....	161	109	52
Victoria.....	193	103	90	Division No. 5.....	68	42	26
Waterloo.....	770	104	666	Division No. 6.....	1,631	216	1,415
Welland.....	796	182	614	Division No. 7.....	214	184	30
Wellington.....	425	112	313	Division No. 8.....	611	169	442
Wentworth.....	1,674	154	1,520	Division No. 9.....	129	129	—
York.....	8,350	782	7,568	Division No. 10.....	477	354	123
				Division No. 11.....	1,846	206	1,640
Manitoba	6,262	2,344	3,918	Division No. 12.....	63	36	27
Division No. 1.....	143	143	—	Division No. 13.....	186	186	—
Division No. 2.....	290	217	43	Division No. 14.....	240	240	—
Division No. 3.....	159	159	—	Division No. 15.....	131	131	—
Division No. 4.....	82	82	—	Division No. 16.....	192	134	58
Division No. 5.....	227	175	52	Division No. 17.....	86	86	—
Division No. 6.....	3,441	194	3,247				
Division No. 7.....	323	92	231	British Columbia (2)	6,135	1,618	4,517
Division No. 8.....	114	66	48	Division No. 1.....	110	53	57
Division No. 9.....	296	246	50	Division No. 2.....	284	60	224
Division No. 10.....	148	108	40	Division No. 3.....	392	220	172
Division No. 11.....	187	160	27	Division No. 4.....	3,695	523	3,172
Division No. 12.....	111	111	—	Division No. 5A.....	999	322	677
Division No. 13.....	220	113	107	Division No. 5B.....	44	44	—
Division No. 14.....	166	166	—	Division No. 6A.....	162	64	98
Division No. 15.....	78	43	35	Division No. 6B.....	39	39	—
Division No. 16.....	307	269	38	Division No. 7.....	56	56	—
				Division No. 8A.....	129	78	51
Saskatchewan	5,893	3,586	2,507	Division No. 8B.....	63	63	—
Division No. 1.....	193	145	48	Division No. 9A.....	5	5	—
Division No. 2.....	185	125	60	Division No. 9B.....	7	7	—
Division No. 3.....	196	181	15	Division No. 9C.....	97	31	66
Division No. 4.....	84	53	31	Division No. 9D.....	13	13	—
Division No. 5.....	304	236	68	Division No. 10A.....	2	2	—
Division No. 6.....	961	273	688	Division No. 10B.....	—	—	—
Division No. 7.....	410	163	247	Division No. 10C.....	38	38	—

(1) Exclusive of Yukon and the Northwest Territories, statistics for which are given in Appendix II—Ne comprend pas le Yukon et les Territoires du Nord-Ouest dont les statistiques sont données dans l'appendice II.

(2) Divisions in British Columbia are census divisions and the correspondence of their subdivisions with those in Census publications is as follows—Les divisions en Colombie Britannique sont des divisions de recensement et leurs subdivisions correspondent comme suit aux subdivisions figurant dans les publications du recensement: 5A=5a, b, c, d; 5B=5b, f; 6A=6a, b, c; 6B=6d, e, f; 8A=8a, b, c, d; 8B=8c, f, g; 9A=9a; 9B=9b; 9C=9c, d, e; 9D=9f; 10A=10a; 10B=10b; 10C=10c, d.

Note.—"Urban" includes cities, towns and villages of 1,000 population and over, "Rural" the remaining parts. The classification of cities, towns and villages is according to the Census of 1936 in the Prairie Provinces and according to the Census of 1931 in the other provinces. For the number of marriages in each city, town or village of 1,000 population and over see Table 28, pages 43-50.—"Urbains" comprend cités, villes et villages ayant une population de 1,000 âmes et au-dessus, le reste est inclus avec "Ruraux". La classification des cités, villes et villages est selon le recensement de 1936 dans les provinces des Prairies et selon le recensement de 1931 dans les autres provinces. Pour le nombre des mariages de chaque cité, ville ou village de 1,000 âmes et plus, voir tableau 28, pages 43-50.

TABLE 64—Marriages—Ages of bridegrooms and brides, 1938—continued

No.	Age of bridegroom — Age de l'époux	Total grooms — Total des époux	Age of bride																
			Un- der 16 — Moins de 16	16	17	18	19	20	21	22	23	24	25	26	27	28	29		
NOVA SCOTIA																			
1	Under 18—Moins de 18.	6	-	-	4	-	1	-	-	-	-	-	-	-	-	-	-	-	
2	18	37	1	6	7	9	4	4	4	1	-	-	-	-	-	-	-	-	
3	19	87	2	8	3	21	24	7	8	9	2	1	1	-	-	-	-	-	
4	20	156	3	5	24	34	32	26	12	5	12	1	1	-	-	-	-	-	
5	21	322	5	14	22	54	40	38	72	31	13	18	3	5	2	2	2	1	
6	22	320	1	11	26	54	41	34	55	38	19	11	8	8	7	1	1	5	
7	23	332	3	2	30	36	28	41	60	31	39	22	12	7	7	3	3	2	
8	24	350	1	10	24	32	39	33	61	33	38	29	16	11	8	6	6	2	
9	25	310	-	4	5	28	31	34	49	41	30	30	25	16	8	1	3	3	
10	26	308	1	1	8	23	23	23	47	42	26	22	28	31	9	10	9	8	
11	27	279	2	5	6	18	20	27	35	32	28	32	18	13	16	9	9	8	
12	28	225	1	2	4	10	14	14	23	17	23	31	17	14	13	9	9	8	
13	29	217	-	1	4	11	10	13	17	23	18	25	20	16	20	11	11	8	
14	30	152	-	-	6	8	8	3	7	9	13	9	10	10	7	7	7	5	
15	31	116	-	1	2	2	3	3	7	9	13	9	10	11	7	7	7	5	
16	32	114	-	1	1	1	6	6	5	8	12	14	4	2	14	4	7	6	
17	33	101	-	-	1	1	3	2	4	6	9	9	4	9	4	14	4	6	
18	34	95	-	-	-	1	3	2	1	4	6	5	15	4	7	7	3	3	
19	35	68	-	-	-	2	3	1	1	1	5	2	5	6	6	3	3	2	
20	36	48	-	-	-	-	-	2	2	2	2	2	2	3	3	3	3	2	
21	37	43	-	-	-	-	1	1	1	1	1	6	-	5	3	3	3	3	
22	38	47	-	-	-	-	5	2	2	2	2	2	4	1	4	4	4	3	
23	39	29	-	-	-	-	-	-	2	1	1	1	-	4	2	1	1	3	
24	40	26	1	-	-	-	-	-	1	1	1	3	3	-	2	2	2	2	
25	41	20	-	-	-	1	-	-	1	1	-	1	1	1	-	2	2	1	
26	42	28	-	-	-	1	-	-	2	2	2	-	2	3	4	1	1	3	
27	43	20	-	-	-	-	-	-	2	1	-	-	-	-	1	1	1	3	
28	44	19	-	-	1	-	-	-	1	-	1	-	1	2	-	1	1	-	
29	45	15	-	-	-	-	-	-	1	1	-	2	1	-	-	-	-	2	
30	46	10	-	-	-	1	-	-	1	-	1	1	1	1	-	-	-	-	
31	47	7	-	-	-	-	-	-	-	-	1	-	-	-	2	-	-	-	
32	48	12	-	-	-	-	-	1	-	1	1	-	-	-	-	-	-	-	
33	49	15	-	-	-	-	-	-	-	1	1	-	-	-	2	-	-	1	
34	50-54	48	-	-	-	-	-	-	1	1	-	1	1	-	-	-	-	1	
35	55-59	46	-	-	-	-	-	-	-	-	-	-	1	1	1	-	-	-	
36	60-64	27	-	-	-	-	-	-	1	-	-	-	-	-	-	2	-	-	
37	65-69	25	-	-	-	-	-	-	-	-	-	-	-	-	-	-	-	-	
38	70-74	6	-	-	-	-	-	-	-	-	-	-	-	-	-	-	-	-	
39	75-79	3	-	-	-	-	-	-	-	-	-	-	-	-	-	-	-	-	
40	80 and over—80 et plus	-	-	-	-	-	-	-	-	-	-	-	-	-	-	-	-	-	
41	Not stated—Non donné	-	-	-	-	-	-	-	-	-	-	-	-	-	-	-	-	-	
	Total brides—Total des épouses	4,059	22	72	180	368	339	332	499	374	318	302	210	202	146	109	96	96	
NEW BRUNSWICK																			
1	Under 18—Moins de 18.	6	1	1	2	1	1	-	-	-	-	-	-	-	-	-	-	-	
2	18	32	2	4	5	7	3	4	4	-	-	-	-	-	-	-	-	-	
3	19	70	2	7	8	18	18	10	3	3	2	2	4	1	3	-	-	1	
4	20	139	2	8	24	31	14	31	16	17	14	8	6	4	1	1	1	1	
5	21	248	2	8	20	62	38	31	34	31	13	15	7	6	4	3	3	3	
6	22	259	1	12	17	41	41	36	31	31	13	15	14	9	4	4	4	4	
7	23	281	1	7	15	49	32	36	47	26	25	14	9	9	5	6	6	3	
8	24	272	4	7	15	32	29	27	31	30	29	26	10	10	5	6	2	2	
9	25	226	-	4	4	10	26	20	32	27	33	12	21	5	6	8	7	2	
10	26	227	3	2	10	22	23	24	13	22	23	21	18	17	8	8	3	3	
11	27	233	1	2	13	17	25	24	28	17	20	16	25	10	18	8	7	7	
12	28	210	2	-	3	15	20	22	22	6	21	16	20	15	15	18	6	6	
13	29	167	-	3	2	12	12	12	10	18	11	15	12	10	11	14	6	6	
14	30	144	-	3	5	8	9	12	13	7	15	10	6	10	8	10	6	7	
15	31	111	-	1	6	4	5	3	10	9	10	10	5	4	6	6	3	3	
16	32	107	-	2	1	2	5	5	9	11	10	6	6	9	4	13	4	3	
17	33	65	-	1	4	4	4	2	4	6	2	5	6	4	6	4	4	4	
18	34	69	1	1	2	1	3	3	3	4	6	3	7	3	3	5	5	3	
19	35	62	-	2	1	2	5	2	6	2	4	4	2	4	2	4	3	1	
20	36	39	-	-	1	2	2	2	2	4	4	1	1	1	4	1	1	1	
21	37	42	-	-	1	1	1	4	1	2	3	3	1	3	1	1	1	2	
22	38	47	-	1	-	2	1	1	2	1	1	1	3	1	2	4	3	3	
23	39	25	-	-	1	1	1	1	1	1	1	1	1	1	1	1	1	2	
24	40	28	-	1	-	1	1	1	1	1	1	4	-	2	1	1	1	1	
25	41	13	-	-	-	-	1	1	2	1	1	2	1	1	-	-	-	-	
26	42	17	-	-	-	1	1	-	-	2	-	-	-	1	1	-	-	1	
27	43	11	-	-	1	-	-	-	-	-	-	-	-	-	-	-	-	-	
28	44	17	-	-	1	-	-	1	1	-	-	-	-	2	-	-	-	-	
29	45	18	-	-	-	-	1	-	1	-	1	-	1	3	1	-	-	-	
30	46	11	-	-	-	-	-	-	1	-	1	-	-	-	1	2	-	-	
31	47	9	-	-	-	-	1	-	-	-	-	-	-	-	-	-	-	-	
32	48	13	-	-	-	-	-	-	-	-	-	-	-	-	1	1	-	-	
33	49	14	-	-	-	-	-	1	-	-	-	-	-	1	1	-	-	-	
34	50-54	55	-	1	-	3	-	-	1	-	-	-	2	1	2	1	1	1	
35	55-59	28	-	-	1	-	-	-	1	-	2	-	-	-	-	-	-	-	
36	60-64	21	-	-	-	-	-	1	1	-	-	-	-	-	1	1	-	-	
37	65-69	18	-	-	-	-	-	-	-	1	-	-	-	1	-	-	-	-	
38	70-74	12	-	-	-	-	-	-	-	-	-	-	-	-	-	-	-	-	
39	75-79	4	-	-	-	-	-	-	-	-	-	-	-	-	-	1	-	-	
40	80 and over—80 et plus	-	-	-	-	-	-	-	-	-	-	-	-	-	-	-	-	-	
41	Not stated—Non donné	-	-	-	-	-	-	-	-	-	-	-	-	-	-	-	-	-	
	Total brides—Total des épouses	3,371	22	77	156	366	316	320	312	255	257	200	177	138	109	114	66		

TABLE 64—Marriages—Ages of bridegrooms and brides, 1938—continued

No.	Age of bridegroom — Age de l'époux	Total grooms — Total des époux	Age of bride																
			Un- der 16 — Moins de 16	16	17	18	19	20	21	22	23	24	25	26	27	28	29		
QUEBEC																			
1 Under 18—Moins de 18.	22	2	6	5	—	2	1	—	3	—	—	—	1	1	—	—	—	—	
2 18.....	79	4	13	11	19	9	9	5	3	—	2	2	—	1	—	—	—	—	
3 19.....	222	8	15	27	35	40	34	18	18	8	11	3	—	—	—	—	—	1	
4 20.....	612	11	23	43	81	101	112	89	48	30	18	20	9	11	3	1	—	5	
5 21.....	1,037	11	35	66	110	120	191	177	97	79	48	36	23	15	8	8	—	9	
6 22.....	1,445	9	36	68	116	158	234	222	221	132	82	48	39	33	17	7	—	7	
7 23.....	1,901	12	23	79	150	197	264	255	232	236	162	97	61	52	24	17	—	30	
8 24.....	2,295	5	32	66	141	164	276	313	301	281	273	140	99	64	52	33	—	40	
9 25.....	2,190	11	26	55	107	138	219	241	279	280	222	218	123	89	62	40	—	47	
10 26.....	2,060	6	16	37	91	89	157	194	233	263	252	230	159	109	69	47	—	40	
11 27.....	1,915	5	9	44	67	80	148	177	177	219	211	185	163	138	107	58	—	78	
12 28.....	1,763	8	10	21	57	68	126	95	163	162	181	171	171	153	129	73	—	53	
13 29.....	1,361	3	6	16	35	41	77	73	93	125	136	152	116	116	107	100	—	93	
14 30.....	1,278	5	9	11	25	38	56	70	73	104	111	117	124	109	101	93	—	100	
15 31.....	1,003	2	2	15	16	27	42	58	59	64	82	90	91	88	81	66	—	66	
16 32.....	885	3	5	8	17	14	34	35	52	58	66	73	79	62	75	73	—	63	
17 33.....	671	—	4	6	12	13	20	26	41	40	56	52	52	48	50	35	—	35	
18 34.....	542	—	1	4	4	13	18	27	25	31	42	32	30	36	37	35	—	35	
19 35.....	473	—	2	3	5	11	11	20	19	17	30	28	29	38	37	40	—	40	
20 36.....	399	1	2	4	6	5	5	5	12	11	27	18	22	24	25	23	—	22	
21 37.....	328	—	—	2	2	4	7	9	13	13	12	12	11	18	22	24	—	22	
22 38.....	290	—	—	3	3	5	3	8	10	9	16	5	18	12	21	18	—	18	
23 39.....	225	2	1	—	—	1	2	2	5	6	8	12	7	11	9	17	—	14	
24 40.....	205	—	2	—	—	—	1	4	1	6	7	10	7	9	4	12	—	12	
25 41.....	134	—	—	—	1	—	1	2	1	2	4	4	7	8	4	5	—	5	
26 42.....	99	—	—	—	—	—	1	1	1	4	4	3	4	7	5	6	—	9	
27 43.....	99	—	—	—	—	—	1	1	1	1	4	3	1	1	2	2	—	7	
28 44.....	114	—	—	—	—	—	—	1	3	—	3	2	2	5	6	4	—	2	
29 45.....	101	—	—	—	—	2	1	—	1	—	4	3	3	2	2	11	—	3	
30 46.....	98	—	1	1	—	—	—	1	1	5	—	1	2	4	4	1	—	1	
31 47.....	76	—	—	—	—	—	—	—	—	1	2	2	1	1	1	1	—	4	
32 48.....	86	—	—	—	—	—	—	—	—	1	2	—	—	—	5	3	—	3	
33 49.....	63	—	—	—	—	—	—	—	—	—	—	—	—	—	—	—	—	4	
34 50-54.....	300	—	—	—	—	—	—	2	2	3	4	4	1	5	3	4	—	6	
35 55-59.....	213	1	—	—	—	—	1	—	2	3	—	3	4	1	2	3	—	2	
36 60-64.....	177	—	—	—	—	—	—	—	—	1	—	1	1	—	—	—	—	—	
37 65-69.....	116	—	—	—	—	—	—	—	—	—	—	—	—	—	—	—	—	—	
38 70-74.....	67	—	—	—	—	—	—	—	—	—	2	—	—	—	—	—	—	—	
39 75-79.....	35	—	—	—	—	—	—	—	—	—	—	—	—	—	—	—	—	—	
40 80 and over—80 et plus.....	14	—	—	—	—	—	—	—	—	—	—	—	—	—	—	—	—	—	
41 Not stated—Non donné.....	15	—	—	—	—	1	1	—	—	1	—	—	—	—	—	—	—	—	
Total brides—Total des épouses.....	25,014	109	279	599	1,108	1,316	2,062	2,143	2,201	2,232	2,085	1,781	1,485	1,275	1,100	859			
ONTARIO																			
1 Under 18—Moins de 18.	57	4	12	13	14	6	3	1	1	1	1	1	—	—	—	—	—	—	
2 18.....	252	5	30	56	84	36	16	9	7	2	3	2	—	—	—	—	—	—	
3 19.....	481	8	26	79	139	107	52	28	13	12	11	1	2	2	—	—	—	—	
4 20.....	799	7	30	85	204	154	116	72	50	25	18	11	8	4	5	2	—	2	
5 21.....	2,012	22	52	158	457	337	312	286	144	100	59	28	14	17	10	5	—	10	
6 22.....	2,182	13	45	122	352	340	293	317	269	160	104	71	33	22	14	10	—	5	
7 23.....	2,506	15	46	105	313	318	313	387	314	265	167	101	55	43	26	10	—	37	
8 24.....	2,674	12	37	102	263	246	294	344	336	298	303	176	74	79	30	10	—	30	
9 25.....	2,421	9	15	47	188	174	228	276	312	286	317	216	133	74	50	35	—	35	
10 26.....	2,158	5	15	34	138	149	170	213	232	242	258	206	176	121	72	50	—	60	
11 27.....	1,929	4	12	41	104	119	116	169	165	204	212	160	201	170	85	60	—	60	
12 28.....	2,043	8	11	25	85	112	121	168	207	191	214	193	167	151	140	83	—	83	
13 29.....	1,538	2	10	26	60	57	82	118	103	118	134	160	124	143	107	116	—	116	
14 30.....	1,323	2	9	18	52	37	68	87	73	111	118	94	109	112	114	87	—	87	
15 31.....	974	—	5	14	24	38	37	55	44	79	75	92	80	81	67	74	—	74	
16 32.....	812	1	3	4	29	26	31	38	47	45	64	60	79	60	66	43	—	43	
17 33.....	732	2	—	13	22	22	24	30	43	51	50	33	55	54	58	44	—	44	
18 34.....	622	—	4	7	18	17	15	32	25	49	39	31	50	42	42	41	—	41	
19 35.....	493	—	5	4	15	8	16	15	26	24	26	40	37	24	34	35	—	35	
20 36.....	404	—	—	3	11	7	7	21	21	17	22	20	31	22	20	20	—	20	
21 37.....	435	—	—	—	7	5	8	18	13	19	18	33	24	29	16	26	—	26	
22 38.....	383	—	2	4	2	13	9	7	8	13	21	19	17	22	20	20	—	20	
23 39.....	255	1	—	—	5	4	7	7	5	10	11	10	12	10	15	13	—	13	
24 40.....	235	—	—	—	1	3	2	2	3	7	8	10	6	9	11	15	—	15	
25 41.....	164	—	—	—	2	1	3	3	3	4	2	6	4	3	12	12	—	12	
26 42.....	195	—	—	—	2	6	1	5	1	6	4	8	6	7	6	3	—	12	
27 43.....	130	—	—	—	—	1	3	3	4	5	—	4	3	5	7	4	—	7	
28 44.....	145	—	—	—	—	—	—	—	—	—	—	—	—	—	—	—	—	—	
29 45.....	122	—	—	—	—	—	—	—	—	—	—	—	—	—	—	—	—	—	
30 46.....	103	—	—	—	—	—	—	—	—	—	—	—	—	—	—	—	—	—	
31 47.....	90	—	—	—	—	—	—	—	—	—	—	—	—	—	—	—	—	—	
32 48.....	113	—	—	—	—	—	—	—	—	—	—	—	—	—	—	—	—	—	
33 49.....	86	—	—	—	—	—	—	—	—	—	—	—	—	—	—	—	—	—	
34 50-54.....	431	—																	

TABLE 64—Marriages—Ages of bridegrooms and brides, 1938—continued

No.	Age of bridegroom — Age de l'époux	Total grooms — Total des époux	Age of bride																
			Un- der 16 — Moins de 16	16	17	18	19	20	21	22	23	24	25	26	27	28	29		
MANITOBA																			
1 Under 18—Moins de 18.	7	-	1	-	2	1	-	1	-	1	-	1	-	-	-	-	-	1	-
2 18.....	17	-	4	6	5	1	-	3	1	-	1	-	-	-	-	-	-	-	-
3 19.....	50	1	4	17	6	8	3	2	2	1	3	2	1	1	1	1	1	1	1
4 20.....	118	1	7	10	13	24	22	12	10	2	5	3	3	3	3	3	3	4	2
5 21.....	271	-	8	19	50	50	49	38	28	16	8	3	3	3	3	3	3	-	-
6 22.....	379	-	10	19	53	50	64	56	54	28	21	6	4	5	4	4	4	4	4
7 23.....	486	1	14	18	46	44	42	78	74	70	42	30	11	5	4	4	4	4	4
8 24.....	470	4	13	12	37	45	76	47	50	61	58	28	13	7	7	7	7	7	7
9 25.....	517	1	2	19	41	53	48	57	62	62	51	39	27	26	12	12	12	12	12
10 26.....	514	1	5	6	30	33	46	48	55	55	70	61	42	22	18	13	13	13	13
11 27.....	453	-	5	15	23	41	42	48	39	47	36	48	29	30	19	10	10	10	10
12 28.....	425	-	4	10	21	32	26	38	33	45	39	37	37	35	26	19	19	19	19
13 29.....	386	1	4	5	13	20	36	30	25	38	33	35	35	44	20	15	15	15	15
14 30.....	324	1	2	5	15	19	14	23	21	32	23	21	35	26	20	22	22	22	22
15 31.....	211	-	2	4	8	6	10	18	12	17	16	19	12	17	14	15	15	15	15
16 32.....	224	-	2	8	6	8	10	16	18	15	19	11	16	19	16	12	12	12	12
17 33.....	178	-	1	7	6	6	8	11	8	19	14	17	10	13	17	11	11	11	11
18 34.....	148	-	2	1	10	6	10	13	17	7	7	16	13	9	6	7	7	7	7
19 35.....	119	-	1	3	6	3	8	6	8	9	6	12	8	4	4	6	6	6	6
20 36.....	92	-	1	3	3	6	5	5	8	16	5	10	4	3	3	3	3	3	3
21 37.....	80	-	-	2	2	4	2	5	2	5	4	12	5	6	6	6	6	6	6
22 38.....	90	-	-	2	3	7	8	2	6	6	4	7	2	5	2	2	2	2	2
23 39.....	65	-	-	2	2	4	5	5	2	3	1	6	5	6	4	4	4	4	4
24 40.....	63	-	-	1	1	1	2	1	4	3	2	1	3	4	5	5	5	5	5
25 41.....	43	-	-	-	1	1	1	2	3	1	3	3	1	2	1	1	1	1	1
26 42.....	46	-	1	1	1	1	2	2	2	3	1	4	1	1	1	1	1	1	1
27 43.....	46	-	-	2	-	-	1	1	3	2	2	2	2	3	3	3	3	3	3
28 44.....	36	-	-	2	1	-	1	1	2	4	3	1	4	1	4	2	2	2	2
29 45.....	38	-	-	-	2	1	2	1	1	3	1	3	4	1	1	2	2	2	2
30 46.....	29	1	-	-	-	-	-	-	1	1	-	2	-	2	2	2	2	2	2
31 47.....	21	-	-	-	-	-	1	-	-	-	2	-	2	-	2	-	2	-	-
32 48.....	28	-	-	-	-	-	-	-	1	1	1	2	1	1	1	2	-	1	1
33 49.....	19	-	-	-	1	-	-	-	-	-	1	-	-	-	-	-	-	1	1
34 50-54.....	100	-	-	-	-	-	-	2	-	-	2	4	1	-	1	-	1	3	3
35 55-59.....	61	-	-	-	-	-	-	-	2	-	-	1	-	-	-	-	1	-	-
36 60-64.....	47	-	1	-	-	-	1	-	1	-	-	-	-	-	1	-	1	-	1
37 65-69.....	28	-	-	-	-	-	-	-	-	-	-	-	-	-	-	-	1	-	-
38 70-74.....	13	-	-	-	-	-	-	-	-	-	-	-	-	-	-	-	1	-	-
39 75-79.....	20	-	-	-	-	-	-	-	-	-	-	-	-	-	-	-	-	-	-
40 80 and over—80 et plus.....	2	-	-	-	-	-	-	-	-	-	-	-	-	-	-	-	-	-	-
41 Not stated—Non donné.....	-	-	-	-	-	-	-	-	-	-	-	-	-	-	-	-	-	-	-
Total brides—Total des épouses.....	4,262		12	82	164	408	473	538	572	538	568	502	406	358	309	324	190		

SASKATCHEWAN

1 Under 18—Moins de 18.	5	-	2	2	1	-	-	-	-	-	-	-	-	-	-	-	-	-	-
2 18.....	19	1	2	2	5	3	2	1	4	2	1	1	2	1	1	1	1	1	1
3 19.....	57	-	2	5	13	9	11	6	2	4	2	1	3	1	1	1	1	1	1
4 20.....	102	1	7	11	19	12	19	17	4	4	4	4	6	5	2	1	1	1	1
5 21.....	327	2	12	17	40	51	49	71	40	20	9	16	9	5	2	2	2	2	2
6 22.....	396	-	10	15	62	59	45	76	51	27	21	14	9	3	3	3	3	3	3
7 23.....	514	2	9	23	57	60	76	71	48	69	37	17	24	8	4	4	4	4	4
8 24.....	532	1	6	22	63	49	65	100	65	63	43	23	14	14	12	12	12	12	12
9 25.....	484	5	10	12	42	51	46	65	56	61	44	31	23	18	14	8	8	8	8
10 26.....	491	2	8	12	33	46	43	68	67	62	44	40	34	23	18	13	13	13	13
11 27.....	413	-	2	13	32	33	36	54	43	39	40	34	18	34	19	6	6	6	6
12 28.....	399	2	4	8	27	36	41	50	34	33	39	21	18	23	32	12	12	12	12
13 29.....	316	-	4	5	17	22	27	40	29	33	26	25	25	16	13	13	13	13	13
14 30.....	285	2	1	6	21	18	18	38	28	32	29	21	11	16	15	8	8	8	8
15 31.....	227	-	1	12	16	18	18	25	14	23	10	22	18	15	10	8	8	8	8
16 32.....	214	1	5	4	11	11	11	21	23	15	12	20	15	14	13	9	9	9	9
17 33.....	157	2	1	7	11	8	16	18	15	12	8	8	8	8	8	8	8	8	8
18 34.....	107	-	2	3	10	3	7	7	7	9	12	9	4	7	3	5	5	5	5
19 35.....	120	-	1	2	8	10	6	6	10	9	12	10	7	8	4	4	4	4	4
20 36.....	85	-	-	2	3	3	11	6	4	7	4	10	4	3	3	3	3	3	3
21 37.....	73	-	-	2	1	2	5	6	8	3	5	5	4	4	4	4	4	4	4
22 38.....	74	-	2	3	1	5	1	2	6	4	5	5	3	4	5	2	2	2	2
23 39.....	49	-	-	3	3	3	3	2	1	4	4	2	3	3	1	1	1	1	1
24 40.....	33	-	-	1	1	1	1	1	4	1	2	3	3	2	1	1	1	1	1
25 41.....	30	-	-	2	-	-	1	1	1	3	4	1	2	1	3	3	3	3	3
26 42.....	41	-	-	2	1	1	3	5	6	2	-	2	2	2	4	2	2	2	2
27 43.....	21	-	-	1	-	-	2	2	1	-	1	-	2	1	2	1	1	1	1
28 44.....	27	-	-	-	1	1	-	2	-	5	2	2	1	2	2	2	2	2	2
29 45.....	22	-	-	-	1	1	-	1	2	2	2	1	2	1	2	1	1	1	1
30 46.....	39	-	1	1	1	1	3	2	2	3	3	3	1	1	1	1	1	1	1
31 47.....	15	-	-	1	1	1	1	1	1	1	1	-	1	1	1	1	1	1	1
32 48.....	26	-	-	1	-	-	1	1	-	1	1	3	1	1	1	1	1	1	1
33 49.....	20	-	-	-	-	-	1	1	1	-	-	2	-	2	-	-	-	-	-
34 50-54.....	67	-	1	1	1	1	1	2	1	2	3	2	3	3	2	1	1	1	1
35 55-59.....	32	-	-	-															

TABLE 64—Marriages—Ages of bridegrooms and brides, 1938—concluded

No.	Age of bridegroom Age de l'époux	Total grooms Total des époux	Age of bride																
			Un- der 16 — Moins de 16	16	17	18	19	20	21	22	23	24	25	26	27	28	29		
				16	17	18	19	20	21	22	23	24	25	26	27	28	29		
ALBERTA																			
1	Under 18—Moins de 18.	8	-	2	5	-	1	-	-	-	-	-	-	-	-	-	-	-	
2	18	24	1	3	8	6	4	1	-	-	1	-	-	-	-	-	-	-	
3	19	77	-	6	12	18	12	9	8	7	3	1	-	-	-	-	-	1	
4	20	119	2	5	18	23	27	15	9	10	7	2	-	-	-	-	1	-	
5	21	373	1	11	41	60	55	41	74	33	21	13	6	7	1	-	-	-	
6	22	492	-	17	25	68	61	82	92	61	41	18	12	6	4	2	-	2	
7	23	544	1	12	38	85	66	55	90	66	60	41	19	14	7	-	-	2	
8	24	816	-	15	23	64	72	55	98	70	76	66	40	18	10	-	-	2	
9	25	554	-	9	21	45	61	47	82	61	72	50	42	24	10	-	-	9	
10	26	516	1	7	17	53	47	60	78	67	43	46	36	20	21	-	-	8	
11	27	408	2	10	14	44	36	42	63	47	36	48	38	31	25	-	-	14	
12	28	492	-	12	23	37	45	35	47	42	36	40	38	40	23	-	-	31	
13	29	402	-	4	14	32	31	27	39	34	42	39	27	28	29	-	-	17	
14	30	306	1	4	12	19	18	18	35	34	27	24	24	20	13	-	-	14	
15	31	268	-	5	3	14	11	17	29	22	29	25	13	15	22	-	-	17	
16	32	231	-	1	7	15	23	22	20	16	16	13	15	12	14	-	-	14	
17	33	210	-	5	2	13	10	11	15	12	18	17	15	15	13	-	-	18	
18	34	184	-	2	4	6	13	10	15	13	12	18	14	14	7	-	-	14	
19	35	164	1	1	6	3	1	12	13	15	16	15	12	9	9	-	-	14	
20	36	102	-	1	2	5	7	7	9	7	8	6	10	6	3	-	-	1	
21	37	83	-	1	3	4	3	2	5	2	7	7	7	7	6	-	-	3	
22	38	90	-	2	3	3	2	3	6	6	5	5	3	10	5	-	-	9	
23	39	59	-	-	1	1	1	2	5	5	6	5	2	2	2	-	-	4	
24	40	44	-	-	2	1	4	3	3	2	2	4	1	1	4	-	-	3	
25	41	28	-	-	-	-	1	2	2	2	2	2	2	2	1	-	-	2	
26	42	47	-	-	2	-	1	2	-	3	1	2	3	3	1	-	-	4	
27	43	39	-	-	-	-	1	1	2	2	3	3	3	4	1	-	-	3	
28	44	46	-	-	-	1	-	5	1	2	1	2	2	2	3	-	-	3	
29	45	33	-	-	-	-	1	1	-	-	2	2	1	-	1	-	-	3	
30	46	27	-	-	1	-	-	1	1	-	2	1	-	-	1	-	-	2	
31	47	28	-	-	-	-	-	1	2	2	1	-	-	1	1	-	-	1	
32	48	21	-	-	-	-	-	1	1	1	1	-	-	-	1	-	-	-	
33	49	24	-	-	1	-	-	-	1	1	-	-	-	1	-	-	-	-	
34	50-54	101	-	-	-	3	-	-	-	2	-	6	2	1	-	-	-	4	
35	55-59	67	-	-	-	-	-	-	-	-	-	1	1	-	-	-	-	-	
36	60-64	42	-	-	-	-	-	-	1	-	-	-	-	-	1	-	-	1	
37	65-69	25	-	-	-	-	-	-	-	-	-	1	-	-	-	-	-	-	
38	70-74	9	-	-	-	-	-	-	-	-	-	-	-	-	-	-	-	-	
39	75-79	5	-	-	-	-	-	-	-	-	-	-	-	-	-	-	-	-	
40	80 and over—80 et plus.	5	-	-	-	-	-	-	-	-	-	-	-	-	-	-	-	-	
41	Not stated—Non donné	-	-	-	-	-	-	-	-	-	-	-	-	-	-	-	-	-	
	Total brides—Total des épouses.	6,973	10	135	305	603	614	589	844	636	588	527	384	369	242	219	148		

BRITISH COLUMBIA																		
No.	Age of bridegroom Age de l'époux	Total grooms Total des époux	Un- der 16 — Moins de 16	16	17	18	19	20	21	22	23	24	25	26	27	28	29	
1	Under 18—Moins de 18.	8	-	5	-	-	1	1	-	-	-	-	-	1	-	-	-	-
2	18	14	1	1	2	6	1	1	-	-	-	-	-	1	-	-	-	-
3	19	50	-	5	8	15	13	3	1	2	1	-	-	1	-	-	-	-
4	20	97	-	6	8	25	19	13	13	6	3	2	-	1	-	-	-	-
5	21	237	-	8	13	40	41	35	44	20	16	8	5	4	-	-	2	1
6	22	316	1	6	17	40	39	43	56	45	35	12	8	10	1	-	-	-
7	23	425	-	3	24	33	48	48	73	59	65	30	19	10	5	2	-	-
8	24	515	-	6	12	25	46	66	74	60	69	66	36	19	10	9	-	9
9	25	571	-	1	11	26	33	49	72	73	71	91	53	24	26	9	-	14
10	26	464	1	1	11	21	35	30	51	41	60	56	38	47	26	23	-	8
11	27	426	-	1	10	21	17	29	54	43	46	45	46	29	39	15	-	15
12	28	403	-	2	4	20	21	17	27	33	46	29	52	62	18	21	-	21
13	29	323	-	-	6	11	10	17	26	21	37	41	28	31	19	19	-	23
14	30	308	2	1	3	7	10	17	21	23	24	32	35	32	25	14	-	14
15	31	243	-	-	4	9	7	7	19	16	21	16	22	22	23	17	-	12
16	32	220	-	-	5	7	6	9	7	15	13	19	17	22	14	19	-	16
17	33	164	-	-	1	4	2	6	11	8	14	11	18	15	9	11	-	12
18	34	150	-	-	1	2	6	3	5	11	15	14	10	6	3	6	-	12
19	35	129	-	1	1	-	4	5	3	8	11	5	11	14	6	7	-	9
20	36	120	-	-	1	1	4	1	5	6	6	13	10	8	7	9	-	4
21	37	93	-	-	1	1	4	1	2	4	7	7	8	7	6	4	-	5
22	38	97	-	-	-	2	1	1	1	4	5	6	4	9	10	2	-	8
23	39	68	-	-	-	-	4	-	4	-	3	3	3	1	1	2	-	7
24	40	55	-	-	-	2	1	3	2	-	3	1	4	4	2	5	-	3
25	41	41	-	-	-	-	1	1	1	2	1	1	1	2	2	5	-	4
26	42	45	-	-	-	-	-	1	-	-	1	1	1	2	2	4	-	1
27	43	37	-	-	-	1	-	-	-	1	-	2	2	1	1	3	-	3
28	44	30	-	1	-	-	-	-	1	-	-	2	1	1	1	2	-	-
29	45	33	-	-	-	1	-	-	-	-	1	-	1	1	2	3	-	1
30	46	21	-	-	-	-	-	-	-	-	-	-	2	2	1	1	-	1
31	47	28	-	-	-	-	-	-	-	-	-	1	-	-	1	1	-	1
32	48	27	-	-	-	-	-	-	-	-	-	1	1	-	1	1	-	1
33	49	30	-	-	-	1	-	-	-	-	-	-	-	-	-	-	-	2
34	50-54	129	-	-	1	-	-	-	1	1	1	1	1	1	2	-	-	3
35	55-59	99	-	-	-	-	-	-	-	-	-	-	1	1	-	2	-	2
36	60-64	54	-	-	-	-	-	-	1	-	-	-	-	1	-	-	-	-
37	65-69	35	-	-	-	-	-	-	-	-	-	-	-	-	-	-	-	-
38	70-74	21	-	-	-	-	-	-	-	-	-	-	-	-	-	-	-	-
39	75-79	7	-	-	-	-	-	-	-	-	-	-	-	-	-	-	-	-
40	80 and over—80 et plus.	1	-	-														

TABLEAU 65—Mariages—Lieu de naissance des mariés, 1938

British Possessions — Possessions britanniques		Lieu de naissance de l'épouse																				No.	
		Europe																		Asia Asie			
Newfoundland Terre-Neuve	Other—Autres	Austria—Autriche	Belgium—Belgique	Denmark—Danemark	Finland—Finlande	France	Germany—Allemagne	Holland—Hollande	Hungary—Hongrie	Italy—Italie	Norway—Norvège	Poland—Pologne	Roumania—Roumanie	Russia(?)—Russie(?)	Sweden—Suède	Other—Autres	China—Chine	Japan—Japon	Other—Autres	United States	Etats-Unis	Various—Divers	Not specified Non spécifié
138	35	28	27	10	38	24	45	18	30	31	30	182	25	155	21	59	10	7	5	1,299	7	25	1
71	4	1	2	1	1	1	1	1	1	2	1	1	1	1	1	1	1	1	1	61	1	10	2
8	1	1	1	1	1	1	1	1	1	1	1	1	1	1	1	1	1	1	1	78	1	4	3
20	3	3	4	3	10	1	1	1	3	7	1	30	1	28	1	3	243	5	4	243	1	5	5
23	11	9	9	6	30	5	13	6	16	18	6	57	12	30	5	28	384	1	4	384	1	2	6
2	7	2	2	1	7	5	7	7	1	6	4	35	4	38	4	11	112	1	2	112	1	1	7
2	4	4	5	4	3	1	12	1	1	1	5	28	4	31	4	6	182	1	2	182	1	1	8
3	6	1	1	1	1	1	9	2	2	2	7	29	4	22	4	3	156	1	2	156	1	2	9
4	1	1	1	1	1	1	3	1	1	2	5	2	4	4	2	4	72	3	2	72	3	2	10
27	22	6	3	5	3	4	10	7	3	2	2	15	1	11	7	9	224	1	2	224	1	2	11
17	11	5	2	2	1	2	8	5	3	1	1	13	1	7	6	8	142	1	1	142	1	1	13
1	1	1	1	1	1	1	2	1	1	1	1	1	1	2	2	1	24	1	1	24	1	1	14
8	10	1	1	1	1	1	1	1	1	1	1	1	1	1	1	1	51	1	2	51	1	2	15
1	1	1	1	1	1	1	1	1	1	1	1	1	1	1	1	1	5	1	1	5	1	1	16
41	14	1	1	1	1	1	1	1	1	1	1	1	1	1	1	1	11	1	1	11	1	1	17
40	14	1	1	1	1	1	1	1	1	1	1	1	1	1	1	1	4	1	1	4	1	1	18
1	14	1	1	1	1	1	1	1	1	1	1	1	1	1	1	1	7	1	1	7	1	1	19
6	3	73	26	34	164	3	69	17	114	63	36	544	99	382	26	211	1	3	171	2	2	2	21
1	1	41	20	30	5	1	3	2	1	1	1	10	5	8	3	3	6	2	6	6	2	2	22
1	1	1	1	1	1	1	1	1	1	1	1	1	1	2	1	1	10	1	5	10	1	1	23
1	1	1	1	1	1	1	1	1	1	1	1	1	1	1	1	1	5	1	1	5	1	1	24
2	1	6	3	81	2	2	33	1	1	1	1	6	6	2	1	1	11	1	1	11	1	1	25
1	1	1	1	1	1	1	1	1	1	1	1	1	1	1	1	1	6	1	1	6	1	1	26
1	1	1	1	1	1	1	1	1	1	1	1	1	1	1	1	1	14	1	1	14	1	1	27
1	1	1	1	1	1	1	1	1	1	1	1	1	1	1	1	1	6	1	1	6	1	1	28
1	1	1	1	1	1	1	1	1	1	1	1	1	1	1	1	1	9	1	1	9	1	1	29
1	1	1	1	1	1	1	1	1	1	1	1	1	1	1	1	1	13	1	1	13	1	1	30
1	1	1	1	1	1	1	1	1	1	1	1	1	1	1	1	1	23	1	1	23	1	1	31
1	1	1	1	1	1	1	1	1	1	1	1	1	1	1	1	1	21	1	1	21	1	1	32
1	1	1	1	1	1	1	1	1	1	1	1	1	1	1	1	1	7	1	1	7	1	1	33
1	1	1	1	1	1	1	1	1	1	1	1	1	1	1	1	1	16	1	1	16	1	1	34
1	1	1	1	1	1	1	1	1	1	1	1	1	1	1	1	1	17	1	1	17	1	1	35
1	1	1	1	1	1	1	1	1	1	1	1	1	1	1	1	1	25	1	1	25	1	1	36
1	1	1	1	1	1	1	1	1	1	1	1	1	1	1	1	1	2	3	11	5	1	1	37
1	1	1	1	1	1	1	1	1	1	1	1	1	1	1	1	1	3	11	13	2	1	1	38
1	1	1	1	1	1	1	1	1	1	1	1	1	1	1	1	1	11	11	13	1	1	1	39
4	3	2	1	3	2	5	1	5	4	12	26	4	17	6	5	1	2	403	3	5	4	4	41
1	1	1	1	1	1	1	1	1	1	1	1	1	1	1	1	1	1	2	2	1	2	1	42
1	1	1	1	1	1	1	1	1	1	1	1	1	1	1	1	1	1	1	1	1	1	1	43
216	59	107	58	59	148	34	129	43	152	100	81	770	129	566	69	287	19	29	23	2,173	13	39	

(1) Ne comprend pas le Yukon et les Territoires du Nord-Ouest dont les statistiques sont données dans l'appendice II.
 (2) Y compris l'Ukraine.

ILE DU PRINCE-EDOUARD

-	-	-	-	-	-	-	-	-	-	-	-	-	-	-	-	-	-	-	-	-	-	-	44
-	-	-	-	-	-	-	-	-	-	-	-	-	-	-	-	-	-	-	-	-	-	-	45
-	-	-	-	-	-	-	-	-	-	-	-	-	-	-	-	-	-	-	-	-	-	-	46
-	-	-	-	-	-	-	-	-	-	-	-	-	-	-	-	-	-	-	-	-	-	-	47
-	-	-	-	-	-	-	-	-	-	-	-	-	-	-	-	-	-	-	-	-	-	-	48
-	-	-	-	-	-	-	-	-	-	-	-	-	-	-	-	-	-	-	-	-	-	-	49
-	-	-	-	-	-	-	-	-	-	-	-	-	-	-	-	-	-	-	-	-	-	-	50
-	-	-	-	-	-	-	-	-	-	-	-	-	-	-	-	-	-	-	-	-	-	-	51
-	-	-	-	-	-	-	-	-	-	-	-	-	-	-	-	-	-	-	-	-	-	-	52
-	-	-	-	-	-	-	-	-	-	-	-	-	-	-	-	-	-	-	-	-	-	-	53

TABLE 65—Marriages—Birthplace of bridegrooms and brides, 1938—continued

No.	Birthplace of bridegroom — Lieu de naissance de l'époux	Birthplace of bride														
		Total grooms Total des époux	Canada										British Isles Iles Britanniques			
			Prince Edward Island	Nova Scotia	New Brunswick	Quebec	Ontario	Manitoba	Saskatchewan	Alberta	British Columbia	Province not specified Province non spécifiée	England—Angleterre	Ireland—Irlande	Scotland—Ecosse	Wales—Galles, Pays de
PRINCE EDWARD ISLAND—concluded																
1	British Isles.....	6	6	-	-	-	-	-	-	-	-	-	-	-	-	-
2	England.....	3	3	-	-	-	-	-	-	-	-	-	-	-	-	-
3	Scotland.....	3	3	-	-	-	-	-	-	-	-	-	-	-	-	-
4	British Possessions.....	2	2	-	-	-	-	-	-	-	-	-	-	-	-	-
5	Newfoundland.....	2	2	-	-	-	-	-	-	-	-	-	-	-	-	-
6	Europe.....	1	1	-	-	-	-	-	-	-	-	-	-	-	-	-
7	Denmark.....	1	1	-	-	-	-	-	-	-	-	-	-	-	-	-
8	United States.....	21	19	1	-	-	-	-	-	-	-	-	-	-	-	-
9	Not specified.....	1	1	-	-	-	-	-	-	-	-	-	-	-	-	-
	Total brides—Total des épouses.....	591	556	12	7	-	1	1	2	-	1	-	3	-	2	-
NOVA SCOTIA																
10	Canada.....	3,659	33,311	71	21	21	6	5	7	4	-	29	-	15	3	-
11	Prince Edward Island.....	36	3	28	2	-	-	-	-	-	-	1	-	1	-	-
12	Nova Scotia.....	3,391	29,311	43	13	15	2	4	6	4	-	24	-	13	3	-
13	New Brunswick.....	121	1	86	23	1	1	1	1	1	-	1	-	1	-	-
14	Quebec.....	40	-	32	1	4	-	2	-	-	-	-	-	-	-	-
15	Ontario.....	47	-	36	1	2	4	1	-	-	-	1	-	-	-	-
16	Manitoba.....	8	-	7	-	-	-	1	-	-	-	-	-	-	-	-
17	Saskatchewan.....	6	-	3	1	-	1	-	-	-	-	1	-	-	-	-
18	Alberta.....	5	-	5	-	-	-	-	-	-	-	-	-	-	-	-
19	British Columbia.....	4	-	2	-	1	-	-	-	-	-	-	-	-	-	-
20	Province not specified.....	1	-	1	-	-	-	-	-	-	-	-	-	-	-	-
21	British Isles.....	135	-	104	5	3	1	-	1	-	9	1	2	-	-	-
22	England.....	96	-	72	4	2	1	-	1	-	8	1	-	-	-	-
23	Ireland.....	9	-	9	-	-	-	-	-	-	-	-	-	-	-	-
24	Scotland.....	26	-	21	-	1	-	-	-	-	-	-	2	-	-	-
25	Wales.....	3	-	1	1	-	-	-	-	-	1	-	-	-	-	-
26	Other.....	1	-	1	-	-	-	-	-	-	-	-	-	-	-	-
27	British Possessions.....	111	2	74	2	1	-	1	-	-	-	-	-	-	-	-
28	Newfoundland.....	98	2	64	2	1	-	1	-	-	-	-	-	-	-	-
29	Other.....	13	-	10	-	-	-	-	-	-	-	-	-	-	-	-
30	Europe.....	60	-	37	2	-	1	-	-	-	-	-	-	-	-	-
31	Austria.....	1	-	-	1	-	-	-	-	-	-	-	-	-	-	-
32	Belgium.....	1	-	-	-	-	-	-	-	-	-	-	-	-	-	-
33	Denmark.....	6	-	6	-	-	-	-	-	-	-	-	-	-	-	-
34	Finland.....	2	-	2	-	-	-	-	-	-	-	-	-	-	-	-
35	France.....	2	-	1	-	-	-	-	-	-	-	-	-	-	-	-
36	Germany.....	9	-	8	1	-	-	-	-	-	-	-	-	-	-	-
37	Holland.....	1	-	-	-	-	-	-	-	-	-	-	-	-	-	-
38	Hungary.....	4	-	-	-	-	-	-	-	-	-	-	-	-	-	-
39	Italy.....	6	-	2	-	1	-	-	-	-	-	-	-	-	-	-
40	Poland.....	12	-	9	-	-	-	-	-	-	-	-	-	-	-	-
41	Russia(?).....	4	-	1	-	-	-	-	-	-	-	-	-	-	-	-
42	Sweden.....	3	-	3	-	-	-	-	-	-	-	-	-	-	-	-
43	Other.....	9	-	5	-	-	-	-	-	-	-	-	-	-	-	-
44	Asia.....	5	-	4	-	-	-	-	-	-	-	-	-	-	-	-
45	China.....	1	-	1	-	-	-	-	-	-	-	-	-	-	-	-
46	Other.....	4	-	3	-	-	-	-	-	-	-	-	-	-	-	-
47	United States.....	112	-	94	2	1	-	-	1	-	-	-	-	-	-	-
48	Not specified.....	7	-	4	-	-	-	-	-	-	-	-	-	-	-	-
	Total brides—Total des épouses.....	4,669	35,328	82	26	23	7	5	9	4	-	37	1	17	3	-

(1) Including the Ukraine.

Note—See page 384 for full list of birthplaces of bridegroom. Omissions on this page indicate no marriages.

TABLE 65—Marriages—Birthplace of bridegrooms and brides, 1938—*continued*

No.	Birthplace of bridegroom Lieu de naissance de l'époux	Total grooms Total des époux	Birthplace of bride													
			Canada										British Isles Iles Britanniques			
			Prince Edward Island	Nova Scotia	New Brunswick	Quebec	Ontario	Manitoba	Saskatchewan	Alberta	British Columbia	Province not specified Province non spécifiée	England—Angleterre	Ireland—Irlande	Scotland—Ecosse	Wales—Pays de Galles
NEW BRUNSWICK																
1	Canada	3,071	30	107	2,712	67	13	5	3	3	2	-	29	7	10	3
2	Prince Edward Island	30	10	1	19	-	-	-	-	-	-	-	-	-	-	-
3	Nova Scotia	136	1	19	106	2	-	-	1	-	-	-	-	-	-	-
4	New Brunswick	2,750	19	79	2,478	36	13	5	1	2	2	-	28	7	9	2
5	Quebec	112	-	4	79	27	-	-	-	-	-	-	-	-	-	-
6	Ontario	19	-	3	12	1	-	-	-	-	-	-	1	-	-	1
7	Manitoba	2	-	-	1	1	-	-	-	-	-	-	-	-	-	-
8	Saskatchewan	11	-	1	9	-	-	-	1	-	-	-	-	-	-	-
9	Alberta	5	-	-	3	-	-	-	1	-	-	-	-	-	-	-
10	British Columbia	6	-	-	5	-	-	-	-	1	-	-	-	-	-	-
11	British Isles	61	-	1	68	-	1	1	-	-	-	-	4	-	2	-
12	England	41	-	-	32	-	-	1	-	-	-	-	4	-	1	-
13	Ireland	10	-	-	9	-	1	-	-	-	-	-	-	-	-	-
14	Scotland	26	-	1	21	-	-	-	-	-	-	-	-	-	1	-
15	Wales	4	-	-	4	-	-	-	-	-	-	-	-	-	-	-
16	British Possessions	13	-	-	13	-	-	-	-	-	-	-	-	-	-	-
17	Newfoundland	9	-	-	9	-	-	-	-	-	-	-	-	-	-	-
18	Other	4	-	-	4	-	-	-	-	-	-	-	-	-	-	-
19	Europe	16	-	3	10	-	-	-	-	-	-	-	-	-	-	-
20	Denmark	6	-	-	4	-	-	-	-	-	-	-	-	-	-	-
21	Germany	3	-	-	3	-	-	-	-	-	-	-	-	-	-	-
22	Hungary	1	-	-	-	-	-	-	-	-	-	-	-	-	-	-
23	Italy	1	-	-	1	-	-	-	-	-	-	-	-	-	-	-
24	Norway	1	-	-	1	-	-	-	-	-	-	-	-	-	-	-
25	Roumania	2	-	2	-	-	-	-	-	-	-	-	-	-	-	-
26	Sweden	2	-	1	1	-	-	-	-	-	-	-	-	-	-	-
27	Asia	2	-	-	-	-	-	-	-	-	-	-	-	-	-	-
28	Other	2	-	-	-	-	-	-	-	-	-	-	-	-	-	-
29	United States	187	2	4	111	1	-	-	-	1	-	1	2	-	-	-
30	Various	1	-	-	1	-	-	-	-	-	-	-	-	-	-	-
	Total brides—Total des épouses	3,371	32	115	2,913	68	14	6	3	4	2	1	35	7	12	3
QUEBEC																
31	Canada	22,948	7	64	147	21,431	472	40	35	13	12	132	145	15	76	4
32	Prince Edward Island	13	3	1	3	5	-	-	-	-	-	-	-	-	-	-
33	Nova Scotia	79	1	18	3	42	8	-	-	-	-	-	1	-	-	-
34	New Brunswick	145	-	2	36	93	4	2	1	-	1	3	-	-	-	-
35	Quebec	21,725	3	30	92	20,752	286	24	18	7	6	21	105	10	60	3
36	Ontario	679	-	8	10	436	154	6	4	2	-	-	22	2	9	-
37	Manitoba	63	-	2	1	31	10	6	3	1	-	-	6	-	1	-
38	Saskatchewan	43	-	1	1	22	4	1	9	1	1	-	-	-	1	1
39	Alberta	31	-	-	1	18	3	-	-	2	-	-	-	-	1	-
40	British Columbia	21	-	2	-	11	3	1	-	-	3	-	1	-	4	-
41	Province not specified	149	-	-	-	21	-	-	-	-	-	110	7	-	-	-
42	British Isles	684	-	13	6	242	54	7	3	1	3	18	102	19	65	6
44	England	408	-	8	3	205	31	4	2	1	2	13	73	9	23	2
44	Ireland	71	-	-	-	34	7	2	-	-	-	4	6	8	7	-
45	Scotland	189	-	4	3	94	15	1	1	-	1	1	23	2	32	1
46	Wales	15	-	1	-	7	1	-	-	-	-	-	-	-	2	3
47	Other	3	-	-	-	2	-	-	-	-	-	-	-	-	1	-
48	British Possessions	62	-	1	2	32	3	-	-	-	-	-	5	-	5	-
49	Newfoundland	34	-	1	2	16	1	-	-	-	-	-	2	-	2	-
50	Other	28	-	-	-	16	2	-	-	-	-	-	3	-	3	-

(1) Including the Ukraine.

NOTE—See page 384 for full list of birthplaces of bridegroom. Omissions on this page indicate no marriages.

TABLEAU 65—Mariages—Lieu de naissance des mariés, 1938—*suite*

Lieu de naissance de l'épouse															No.									
British Possessions — Possessions britanniques	Europe													Asia — Asie										
	Newfoundland Terre-Neuve	Other—Autres	Austria—Autriche	Belgium—Belgique	Denmark—Danemark	Finland—Finlande	France	Germany—Allemagne	Holland—Hollande	Hungary—Hongrie	Italy—Italie	Norway—Norvège	Poland—Pologne	Roumania—Roumanie	Russia(1)—Russie(1)	Sweden—Suède	Other—Autres	China—Chine	Japan—Japon	Other—Autres	United States	Etats-Unis	Various—Divers	Not specified Non spécifié
10	1									1		1			1									1
3																					4			2
7	1									1		1			1						58			3
																					9			4
																					1			5
																								6
																								7
																								8
																								9
																					1			10
																								11
																					4			12
																					2			13
																								14
																					2			15
																								16
																								17
																								18
																								19
																								20
																								21
																								22
																								23
																								24
																								25
																								26
																								27
																								28
																								29
																					65			30
10	2			3						2		1			1					2	135			

QUEBEC																								
27	3	2	4		5	10	1		1	7		26	1	27	1	3					225	1	8	31
																								32
3	1																				1			33
1																								34
20		2	3		1	7			1	7		22	1	25	1	2					205		5	35
2	2		1		3	1	1														14			36
																								37
																								38
																								39
																								40
																								41
																								42
11			1	1	1	2	2	2	1			2	1	1	1	2					17		2	43
7			1		1	1	2	1	1			2	1	1	1	2					11			44
																								45
3																								46
1																								47
																								48
7	3										1										3			49
7											1										2			50
	3																				1			

(1) Y compris l'Ukraine.
 Note.—Voir page 384 pour liste complète des lieux de naissance de l'époux. Les omissions dans cette page indiquent l'absence de mariages.

TABLE 65—Marriages—Birthplace of bridegrooms and brides, 1938—continued

No.	Birthplace of bridegroom — Lieu de naissance de l'époux	Total grooms — Total des époux	Birthplace of bride															
			Canada													British Isles — Iles Britanniques		
			Prince Edward Island	Nova Scotia	New Brunswick	Quebec	Ontario	Manitoba	Saskatchewan	Alberta	British Columbia	Province not specified — Province non spécifiée	England—Angleterre	Ireland—Irlande	Scotland—Ecosse	Wales— Galles, Pays de	Other—Autres	
QUEBEC—concluded																		
1	Europe	760	1	6	7	309	12	10	3	—	2	26	11	2	7	1	—	—
2	Austria	16	—	—	—	9	—	—	—	—	—	—	—	—	—	—	—	—
3	Belgium	10	—	1	—	15	—	—	—	—	—	—	—	—	—	—	—	—
4	Denmark	14	—	1	—	2	1	—	—	—	—	—	2	—	—	1	—	—
5	Finland	27	—	1	—	1	1	—	—	—	—	—	1	—	—	—	—	—
6	France	24	—	—	1	19	1	—	—	—	—	—	—	—	—	—	—	—
7	Germany	46	1	—	3	18	—	—	1	—	1	2	2	—	—	1	—	—
8	Holland	6	—	1	—	3	—	—	—	—	—	—	—	—	—	—	—	—
9	Hungary	38	—	—	—	5	1	—	1	—	—	1	—	—	—	—	—	—
10	Italy	71	—	—	1	57	—	—	—	—	—	—	—	1	—	—	—	—
11	Norway	6	—	—	—	5	1	—	—	—	—	—	—	—	—	—	—	—
12	Poland	164	—	—	—	54	3	5	1	—	—	9	—	—	—	2	—	—
13	Roumania	53	—	1	—	13	—	1	—	—	1	5	—	—	—	—	—	—
14	Russia ⁽¹⁾	153	—	1	1	65	1	1	—	—	—	5	6	—	—	—	—	—
15	Sweden	11	—	—	1	4	—	1	—	—	—	—	1	—	—	—	—	1
16	Other	115	—	—	—	39	3	2	—	—	—	4	—	1	3	—	—	—
17	Asia	16	—	—	—	7	—	—	—	—	—	—	2	—	—	—	—	—
18	China	3	—	—	—	1	—	—	—	—	—	—	1	—	—	—	—	—
19	Other	13	—	—	—	6	—	—	—	—	—	—	1	—	—	—	—	—
20	United States	549	—	4	11	395	17	3	3	—	—	4	11	1	2	—	—	—
21	Various	9	—	—	—	6	1	—	1	—	—	—	—	—	—	—	—	—
22	Not specified	14	—	—	—	9	—	—	—	—	—	—	—	—	—	—	—	—
	Total brides—Total des épouses	25,044	8	88	173	22,531	559	60	45	14	17	180	276	40	155	11	—	—
ONTARIO																		
23	Canada	25,911	10	85	57	504	22,762	297	303	86	44	1	687	124	325	22	—	—
24	Prince Edward Island	9	2	—	1	—	5	—	—	—	—	—	1	—	—	—	—	—
25	Nova Scotia	99	—	8	1	3	65	3	2	1	—	—	5	3	2	—	—	—
26	New Brunswick	73	1	—	7	3	45	8	5	—	—	1	5	—	—	—	—	—
27	Quebec	589	1	6	3	132	383	8	5	2	1	—	19	2	4	—	—	—
28	Ontario	24,391	5	66	40	344	21,817	195	219	71	38	—	631	116	305	20	—	—
29	Manitoba	309	—	2	3	13	187	61	15	3	1	—	14	2	8	2	—	—
30	Saskatchewan	288	—	2	2	5	164	17	58	2	2	—	7	—	5	—	—	—
31	Alberta	108	—	2	—	2	83	6	3	5	1	—	2	1	—	—	—	—
32	British Columbia	45	1	—	—	2	33	2	—	2	1	—	3	—	—	—	—	—
33	British Isles	2,347	1	16	8	41	1,538	31	19	9	3	—	380	59	156	10	—	—
34	England	1,464	1	11	7	27	969	15	10	6	3	—	291	18	54	6	—	—
35	Ireland	245	—	1	1	2	145	6	3	1	—	—	24	33	18	1	—	—
36	Scotland	579	—	3	—	9	383	8	5	2	—	—	59	8	81	3	—	—
37	Wales	52	—	1	—	3	37	1	1	—	—	—	5	—	3	—	—	—
38	Other	6	—	—	—	—	4	1	—	—	—	—	1	—	—	—	—	—
39	British Possessions	66	—	1	—	2	45	2	—	—	—	—	3	1	1	—	—	—
40	Newfoundland	33	—	1	—	—	24	—	—	—	—	—	2	1	1	—	—	—
41	Other	33	—	—	—	2	21	2	—	—	—	—	1	—	—	—	—	—
42	Europe	1,124	—	6	2	14	418	49	29	9	2	1	20	4	9	1	—	—
43	Austria	42	—	1	—	—	13	1	6	1	—	—	—	—	1	—	—	—
44	Belgium	29	—	—	—	1	13	3	—	—	—	—	—	—	—	—	—	—
45	Denmark	24	—	—	—	—	10	—	—	—	1	—	—	—	—	—	—	—
46	Finland	77	—	—	—	—	27	1	1	—	—	—	—	1	—	—	—	—
47	France	4	—	—	—	—	3	1	—	—	—	—	—	—	—	—	—	—
48	Germany	48	—	—	—	—	36	1	—	—	—	—	4	—	2	—	—	—
49	Holland	32	—	—	—	—	13	1	1	—	—	—	5	1	2	—	—	—
50	Hungary	51	—	—	—	—	9	—	2	—	—	—	—	—	—	—	—	—
51	Italy	123	—	3	1	1	73	1	—	—	1	—	3	1	—	—	—	—
52	Norway	13	—	—	—	—	7	—	2	—	—	—	2	—	—	—	—	—
53	Poland	313	—	—	—	4	90	27	13	5	—	—	2	—	1	—	—	—
54	Roumania	56	—	—	—	2	17	2	1	—	—	—	1	—	1	—	—	—

(1) Including the Ukraine.

NOTE.—See page 384 for full list of birthplaces of bridegroom. Omissions on this page indicate no marriages.

TABLEAU 65—Mariages—Lieu de naissance des mariés, 1938—*suite*

British Possessions Possessions britanniques		Lieu de naissance de l'épouse															No.							
		Europe																Asia Asie						
Newfoundland Terre-Neuve	Other—Autres	Austria—Autriche	Belgium—Belgique	Denmark—Danemark	Finland—Finlande	France	Germany—Allemagne	Holland—Hollande	Hungary—Hongrie	Italy—Italie	Norway—Norvège	Poland—Pologne	Roumania—Roumanie	Russia(1)—Russie(1)	Sweden—Suède	Other—Autres	China—Chine	Japan—Japon	Other—Autres	United States	Etats-Unis	Various—Divers	Not specified Non spécifié	
QUEBEC—fin																								
3	-	7	1	3	30	1	14	1	22	10	1	96	31	63	61	-	-	-	-	-	19	-	-	1
-	-	3	-	-	2	-	-	-	-	-	-	1	-	2	1	-	-	-	-	-	-	-	-	2
1	-	-	3	-	23	1	-	-	-	-	-	-	-	-	1	-	-	-	-	-	-	-	-	3
1	-	-	-	-	2	-	8	-	-	-	-	1	2	1	1	-	-	-	-	-	-	-	-	4
-	-	-	-	-	-	-	-	1	18	-	-	-	6	1	-	-	-	-	-	-	1	-	-	5
-	-	1	-	-	-	-	-	1	1	-	-	61	6	17	-	-	-	-	-	-	3	-	-	6
-	-	3	-	-	-	-	-	1	3	-	-	7	12	5	-	-	-	-	-	-	3	-	-	7
-	-	-	-	-	2	-	-	1	-	-	-	24	4	34	5	-	-	-	-	-	1	-	-	8
1	-	-	1	-	1	-	3	-	-	1	1	2	1	3	-	44	-	-	-	-	5	-	-	9
-	-	-	-	-	-	-	-	-	-	-	-	1	-	-	-	-	1	-	-	-	1	-	-	10
-	-	-	-	-	-	-	-	-	-	-	-	1	-	-	-	-	-	-	-	-	4	-	-	11
2	1	-	-	-	-	-	-	-	-	1	1	6	-	2	-	1	-	-	-	-	81	-	2	12
-	-	-	-	-	-	-	-	-	-	-	-	1	-	-	-	-	-	-	-	-	1	-	-	13
-	-	-	-	-	-	-	-	-	-	-	-	1	-	-	-	-	-	-	-	-	4	-	-	14
-	-	-	-	-	-	-	-	-	-	-	-	1	-	-	-	-	-	-	-	-	1	-	-	15
-	-	-	-	-	-	-	-	-	-	-	-	1	-	-	-	-	-	-	-	-	5	-	-	16
50	7	9	6	4	36	13	17	3	24	18	3	132	33	93	2	69	1	-	5	346	1	16	-	17
ONTARIO																								
23	7	9	12	5	33	3	9	6	17	17	2	68	8	25	3	27	3	-	4	326	1	1	23	
-	-	-	-	-	1	-	-	-	-	-	-	1	-	-	-	-	-	-	-	4	-	-	24	
-	-	-	-	-	2	1	-	-	1	-	-	6	-	-	-	-	-	-	-	4	-	-	25	
22	5	8	10	5	27	1	8	6	15	17	2	56	8	21	3	21	3	-	4	13	-	1	26	
-	2	1	1	-	3	1	1	-	1	-	-	1	-	1	-	1	-	-	-	281	-	-	27	
-	-	-	-	-	-	-	-	-	-	-	-	4	-	2	-	-	-	-	-	12	1	-	28	
1	-	-	-	-	-	-	-	-	-	-	-	-	-	1	-	-	-	-	-	10	-	-	29	
-	-	-	-	-	-	-	-	-	-	-	-	-	-	-	-	-	-	-	-	2	-	-	30	
8	6	2	-	2	1	2	1	3	1	1	-	3	-	-	1	1	1	-	-	43	-	-	31	
5	3	1	-	1	1	1	1	2	1	1	-	2	-	-	1	1	1	-	-	7	-	-	32	
1	-	-	-	-	-	-	-	-	-	-	-	1	-	-	-	-	-	-	-	11	-	-	33	
2	2	1	-	1	1	1	-	-	-	-	-	-	-	-	-	-	-	-	-	11	-	-	34	
-	1	-	-	-	-	-	-	-	-	-	-	-	-	-	-	-	-	-	-	-	-	-	35	
-	-	-	-	-	-	-	-	-	-	-	-	-	-	-	-	-	-	-	-	-	-	-	36	
-	-	-	-	-	-	-	-	-	-	-	-	-	-	-	-	-	-	-	-	-	-	-	37	
-	-	-	-	-	-	-	-	-	-	-	-	-	-	-	-	-	-	-	-	-	-	-	38	
4	4	-	-	-	-	-	-	-	-	-	-	-	-	-	-	-	-	-	-	1	-	-	39	
4	5	-	-	-	-	-	-	-	-	-	-	-	-	-	-	-	-	-	-	1	-	-	40	
1	-	-	-	-	-	-	-	-	-	-	-	-	-	-	-	-	-	-	-	1	-	-	41	
1	1	21	11	7	58	4	4	7	41	29	1	174	25	56	4	78	-	-	-	42	-	-	42	
-	-	10	-	-	1	1	1	1	1	-	-	3	2	1	-	-	-	-	-	1	-	-	43	
-	-	9	-	-	3	-	-	-	-	-	-	-	-	-	-	-	-	-	-	1	-	-	44	
-	-	-	7	-	8	-	-	-	-	-	-	-	-	-	-	-	-	-	-	3	-	-	45	
-	-	-	-	-	46	-	-	-	-	-	-	-	-	-	-	-	-	-	-	1	-	-	46	
-	1	-	-	-	-	-	1	-	-	-	-	1	1	-	-	-	-	-	-	-	-	-	47	
-	-	2	-	-	-	-	-	6	-	-	-	-	-	-	-	-	-	-	-	-	-	-	48	
-	-	-	2	-	-	-	-	-	34	-	-	-	2	-	-	-	-	-	-	-	-	-	49	
1	-	-	-	-	1	-	-	-	-	28	-	-	2	2	-	-	-	-	-	2	-	-	50	
-	-	-	-	-	-	-	-	-	-	-	-	1	1	1	-	-	-	-	-	7	-	-	51	
-	-	-	-	-	-	-	-	-	-	-	-	145	2	8	1	-	-	-	-	-	11	-	-	52
-	-	-	-	-	-	-	-	-	4	-	-	7	14	1	2	3	-	-	-	3	-	-	53	

(1) Y compris l'Ukraine.

NOTE.— Voir page 384 pour liste complète des lieux de naissance de l'époux. Les omissions dans cette page indiquent l'absence de mariages.

TABLE 65—Marriages—Birthplace of bridegrooms and brides, 1938—continued

No.	Birthplace of bridegroom — Lieu de naissance de l'époux	Birthplace of bride														
		Total grooms — Total des époux	Canada									British Isles — Iles Britanniques				
			Prince Edward Island	Nova Scotia	New Brunswick	Quebec	Ontario	Manitoba	Saskatchewan	Alberta	British Columbia	Province not specified — Province non spécifiée	England—Angleterre	Ireland—Irlande	Scotland—Ecosse	Wales— Galles, Pays de — Autres
ONTARIO—concluded																
1	Europe—con.-fin															
2	Russia ⁽¹⁾	125	-	2	-	1	44	7	2	2	-	1	1	-	2	
3	Sweden.....	23	-	-	-	-	14	2	-	-	-	-	-	-	-	
4	Other.....	164	-	-	1	5	49	3	1	1	-	1	1	-	-	
5	Asia.....	40	-	-	-	3	23	1	-	-	3	-	1	-	-	
6	China.....	19	-	-	-	-	13	-	-	-	3	-	-	-	1	
7	Japan.....	2	-	-	-	1	1	-	-	-	-	-	-	-	-	
8	Other.....	19	-	-	-	2	9	1	-	-	-	-	1	-	-	
9	United States.....	587	-	1	2	15	405	10	11	7	2	-	24	1	9	
10	Various.....	5	-	-	-	-	4	-	-	-	-	-	-	-	-	
11	Total brides—Total des épouses.....	30,080	11	109	69	579	25,195	390	362	111	54	2	1,115	189	501	33
MANITOBA																
12	Canada.....	4,628	1	10	8	25	117	3,643	359	43	18	2	103	25	76	5
13	Prince Edward Island.....	10	-	-	1	-	1	7	-	-	-	-	1	-	-	-
14	Nova Scotia.....	22	-	-	-	1	-	14	3	1	-	-	-	1	2	-
15	New Brunswick.....	18	-	1	3	-	1	11	1	-	-	-	1	-	-	-
16	Quebec.....	62	-	-	-	1	5	42	6	-	-	-	3	-	1	-
17	Ontario.....	286	-	-	-	3	33	175	24	3	1	-	11	4	14	-
18	Manitoba.....	3,803	1	6	4	18	69	3,115	243	31	12	1	78	19	54	4
19	Saskatchewan.....	363	-	3	-	2	7	236	73	6	5	-	11	1	4	-
20	Alberta.....	40	-	-	-	-	-	28	5	2	-	-	1	-	1	-
21	British Columbia.....	23	-	-	-	-	1	14	4	-	-	1	2	-	-	1
22	Province not specified.....	1	-	-	-	-	-	1	-	-	-	-	-	-	-	-
23	British Isles.....	649	-	3	4	3	30	398	41	3	2	-	77	12	33	3
24	England.....	378	-	2	3	3	22	220	24	-	1	-	54	6	14	1
25	Ireland.....	62	-	-	-	-	2	38	5	2	1	-	6	3	1	-
26	Scotland.....	197	-	1	1	-	6	132	11	1	-	-	14	3	18	2
27	Wales.....	12	-	-	-	-	-	8	1	-	-	-	3	-	-	-
28	British Possessions.....	7	-	-	-	1	-	4	1	-	-	-	-	-	-	-
29	Other.....	7	-	-	-	1	-	4	1	-	-	-	-	-	-	-
30	Europe.....	757	-	-	-	1	9	398	31	3	-	-	5	1	5	1
31	Austria.....	43	-	-	-	-	1	22	2	-	-	-	1	-	-	-
32	Belgium.....	23	-	-	-	1	-	16	1	-	-	-	-	-	-	-
33	Denmark.....	37	-	-	-	-	1	23	6	-	-	-	1	-	1	-
34	Finland.....	6	-	-	-	-	-	3	-	-	-	-	-	-	1	-
35	France.....	9	-	-	-	-	-	8	-	-	-	-	-	1	1	-
36	Germany.....	26	-	-	-	-	-	15	1	-	-	-	-	-	-	-
37	Holland.....	14	-	-	-	-	-	10	-	-	-	-	-	-	1	-
38	Hungary.....	13	-	-	-	-	-	9	-	-	-	-	-	-	-	-
39	Italy.....	7	-	-	-	-	-	1	-	-	-	-	-	-	1	-
40	Norway.....	17	-	-	-	-	-	9	2	-	-	-	-	-	-	-
41	Poland.....	265	-	-	-	-	4	140	7	2	-	-	1	-	-	-
42	Roumania.....	26	-	-	-	-	-	14	-	1	-	-	-	-	-	-
43	Russia ⁽¹⁾	178	-	-	-	-	1	76	4	-	-	-	-	-	-	-
44	Sweden.....	36	-	-	-	-	2	23	3	-	-	-	-	-	-	1
45	Other.....	58	-	-	-	-	-	31	5	-	-	-	2	-	-	-
46	Asia.....	9	-	-	-	-	-	4	2	-	1	-	-	-	-	-
47	China.....	6	-	-	-	-	-	2	2	-	1	-	-	-	-	-
48	Other.....	3	-	-	-	-	-	2	-	-	-	-	-	-	-	-
49	United States.....	204	1	-	-	3	4	127	13	1	1	-	8	-	2	1
50	Various.....	8	-	-	-	-	-	6	-	-	-	-	-	-	-	-
51	Total brides—Total des épouses.....	6,262	2	13	12	33	160	4,580	447	50	22	2	198	38	116	10

(1) Including the Ukraine.

NOTE.—See page 384 for full list of birthplaces of bridegroom. Omissions on this page indicate no marriages.

TABLEAU 65—Mariages—Lieu de naissance des mariés, 1938—*suite*

Lieu de naissance de l'épouse														No.												
Europe												Asia—Asie														
British Possessions — Possessions britanniques	Newfoundland Terre-Neuve	Other—Autres	Austria—Autriche	Belgium—Belgique	Denmark—Danemark	Finland—Finlande	France	Germany—Allemagne	Holland—Hollande	Hungary—Hongrie	Italy—Italie	Norway—Norvège	Poland—Pologne	Roumania—Roumanie	Russia(1)—Russie(1)	Sweden—Suède	Other—Autres	China—Chine	Japan—Japon	Other—Autres	United States	Etats-Unis	Various—Divers	Not specified Non spécifié		
				4		1						1		11	1	41										
				4		3		1		2	1		6	3	1	3	71					10			1	
																	1	1			4				4	
																	1	1							5	
																	1				4				6	
																	2								7	
		1				1	1		1	1	3		3	1	3		2				1	80	1		8	
													1												9	
	37	20	32	21	11	93	6	14	17	69	50	3	249	34	84	8	104	5		9	494	2	1			
ONTARIO—fin																										
	1	2	4	3			2	5	2	2		3	31	4	34	4	13									10
																										11
																										12
																										13
																										14
																										15
																										16
																										17
																										18
																										19
																										20
																										21
																										22
																										23
																										24
																										25
																										26
																										27
																										28
																										29
																										30
																										31
																										32
																										33
																										34
																										35
																										36
																										37
																										38
																										39
																										40
																										41
																										42
																										43
																										44
																										45
																										46
																										47
																										48
	1	6	22	19	5	2	3	15	6	7	2	9	142	19	143	7	31	1		1	141	4	1			

(1) Y compris l'Ukraine.

NOTE.—Voir page 384 pour liste complète des lieux de naissance de l'époux. Les omissions dans cette page indiquent l'absence de mariages.

TABLE 65—Marriages—Birthplace of bridegrooms and brides, 1938—continued

No.	Birthplace of bridegroom — Lieu de naissance de l'époux	Birthplace of bride														
		Total grooms Total des époux	Canada										British Isles Iles Britanniques			
			Prince Edward Island	Nova Scotia	New Brunswick	Quebec	Ontario	Manitoba	Saskatchewan	Alberta	British Columbia	Province not specified — Province non spécifiée	England—Angleterre	Ireland—Irlande	Scotland—Ecosse	Wales—Galles, Pays de — Other—Autres
SASKATCHEWAN																
1	Canada.....	4,301	2	8	8	28	123	174	3,468	76	20	77	9	43	3	
2	Prince Edward Island.....	14	1	—	—	—	2	2	7	—	—	1	—	1	—	
3	Nova Scotia.....	24	—	1	—	—	3	3	13	—	—	—	—	—	—	
4	New Brunswick.....	9	—	—	—	—	—	—	5	—	—	—	—	—	—	
5	Quebec.....	99	—	2	—	7	3	3	61	1	—	4	—	—	—	
6	Ontario.....	362	1	1	2	5	38	20	225	4	4	14	3	9	—	
7	Manitoba.....	341	—	1	1	3	7	30	256	5	1	11	—	3	1	
8	Saskatchewan.....	3,338	—	3	5	12	67	112	2,807	61	15	44	5	29	1	
9	Alberta.....	91	—	—	—	1	3	2	71	5	—	2	1	1	—	
10	British Columbia.....	23	—	—	—	—	—	—	21	—	—	—	—	—	—	
11	British Isles.....	452	2	1	1	3	30	31	297	9	1	52	4	12	5	
12	England.....	323	1	1	1	1	24	16	196	4	1	45	1	4	3	
13	Ireland.....	42	1	—	—	—	1	5	27	3	—	—	2	1	—	
14	Scotland.....	100	—	—	—	2	5	8	61	2	—	6	1	7	—	
15	Wales.....	18	—	—	—	—	—	2	13	—	—	1	—	—	2	
16	British Possessions.....	11	—	1	—	—	—	—	7	—	—	—	1	—	—	
17	Newfoundland.....	3	—	—	—	—	—	—	2	—	—	—	—	—	—	
18	Other.....	8	—	1	—	—	—	—	5	—	—	—	1	—	—	
19	Europe.....	656	—	1	1	2	9	28	417	7	2	3	—	3	—	
20	Austria.....	45	—	—	—	—	—	2	27	1	—	—	—	—	—	
21	Belgium.....	10	—	—	—	1	—	—	6	—	—	—	—	1	—	
22	Denmark.....	20	—	—	1	—	2	1	9	—	—	1	—	1	—	
23	Finland.....	2	—	—	—	—	1	—	1	—	—	—	—	—	—	
24	France.....	8	—	—	—	—	—	—	5	—	—	—	—	—	—	
25	Germany.....	65	—	—	—	—	1	1	44	—	—	1	—	—	—	
26	Holland.....	11	—	—	—	—	—	—	7	—	1	—	—	—	—	
27	Hungary.....	35	—	—	—	—	—	1	19	—	—	—	—	—	—	
28	Italy.....	1	—	—	—	—	—	—	1	—	—	—	—	—	—	
29	Norway.....	42	—	1	—	—	2	3	29	—	1	—	—	—	—	
30	Poland.....	127	—	—	—	—	1	8	92	—	—	—	—	—	—	
31	Roumania.....	26	—	—	—	—	—	1	18	—	—	—	—	—	—	
32	Russia(1).....	168	—	—	—	1	—	9	111	4	—	—	—	—	—	
33	Sweden.....	36	—	—	—	—	2	2	21	2	—	—	—	1	—	
34	Other.....	42	—	—	—	—	—	—	27	—	—	—	—	—	—	
35	Asia.....	6	—	—	—	—	—	1	3	—	1	1	—	—	—	
36	China.....	4	—	—	—	—	—	—	2	—	1	1	—	—	—	
37	Japan.....	1	—	—	—	—	—	1	—	—	—	—	—	—	—	
38	Other.....	1	—	—	—	—	—	—	1	—	—	—	—	—	—	
39	United States.....	433	—	3	2	5	19	24	289	10	1	15	2	3	—	
40	Various.....	2	—	—	—	—	—	—	2	—	—	—	—	—	—	
41	Not specified.....	1	—	—	—	—	—	—	—	1	—	—	—	—	—	
	Total brides—Total des épouses.....	5,893	4	14	12	38	181	258	4,481	103	25	148	16	61	8	
ALBERTA																
42	Canada.....	4,550	5	22	9	48	144	146	428	3,095	74	1	118	15	67	17
43	Prince Edward Island.....	16	—	—	—	—	1	—	2	10	—	—	1	—	—	—
44	Nova Scotia.....	43	—	3	1	—	—	4	5	20	1	—	1	—	2	1
45	New Brunswick.....	39	—	1	2	—	4	1	5	18	1	—	1	—	1	—
46	Quebec.....	96	—	—	—	20	4	4	7	50	—	—	5	1	—	—
47	Ontario.....	411	—	3	3	6	38	18	42	200	12	—	25	2	13	1
48	Manitoba.....	263	—	1	1	2	12	30	30	137	12	—	8	2	4	—
49	Saskatchewan.....	489	1	5	—	2	11	17	120	261	8	—	12	—	8	4
50	Alberta.....	3,041	4	9	2	17	65	68	204	311	26	1	60	10	35	9
51	British Columbia.....	150	—	—	—	1	9	4	13	86	14	—	5	—	4	2
52	Province not specified.....	2	—	—	—	—	—	—	—	2	—	—	—	—	—	—

(1) Including the Ukraine.

NOTE.—See page 384 for full list of birthplaces of bridegroom. Omissions on this page indicate no marriages.

TABLEAU 65—Mariages—Lieu de naissance des mariés, 1938—*suite*

		Lieu de naissance de l'épouse																						
British Possessions — Possessions britanniques		Europe																	Asia — Asie					
Newfoundland — Terre-Neuve	Other — Autres	Austria — Autriche	Belgium — Belgique	Denmark — Danemark	Finland — Finlande	France	Germany — Allemagne	Holland — Hollande	Hungary — Hongrie	Italy — Italie	Norway — Norvège	Poland — Pologne	Roumania — Roumanie	Russia (?) — Russie (?)	Sweden — Suède	Other — Autres	China — Chine	Japan — Japon	Other — Autres	United States	Etats-Unis	Various — Divers	Not specified — Non spécifié	No.
		1	5	5		5	6	3	5		8	20	5	30	5	5	2			153			1	1
																				3			2	2
			1			2	1	1											11				4	3
			1	1		1	1												25				6	6
		1	1	4		1	4	1	5		5	18	3	20	4	1	1		10				7	7
														2	1				105				8	8
														1					2				9	9
																			1				10	10
		1	1				1							2	2	1			25				11	11
			1											2					18				12	12
		1					1							1					5				13	13
																							14	14
																							15	15
														1						1			16	16
																				1			17	17
														1									18	18
																							19	19
			13	3	3		1	13	1	10		5	29	10	63	5	7		20				20	20
			9				1							1	3				1				21	21
				2																			22	22
					3																		23	23
																							24	24
																							25	25
																							26	26
																							27	27
																							28	28
																							29	29
																							30	30
																							31	31
																							32	32
																							33	33
																							34	34
																							35	35
																							36	36
																							37	37
																							38	38
																							39	39
																							40	40
																							41	41
		2	19	8	3	1	6	22	4	17		17	52	15	99	13	13	2		250			1	1

ALBERTA																							
3	2	5		5			15	4	3	1	8	32	6	25	4	12	1	1		233		1	42
																					2		43
																					5		44
																					5		45
																					4		46
1	1			1			2				2	1	2	2	1	4				31			47
							2	1				1		4						16			48
1							4					2		3		3				27			49
1	1	5		4			7	3	3	1	6	28	4	15	3	3	1	1		133		1	50
																				10			51
																							52

(1) Y compris l'Ukraine.

NOTE.—Voir page 384 pour liste complète des lieux de naissance de l'époux. Les omissions dans cette page indiquent l'absence de mariages.

TABLE 65--Marriages--Birthplace of bridegrooms and brides, 1938--continued

No	Birthplace of bridegroom Lieu de naissance de l'époux	Total grooms Total des époux	Birthplace of bride													
			Canada										British Isles Iles Britanniques			
			Prince Edward Island	Nova Scotia	New Brunswick	Quebec	Ontario	Manitoba	Saskatchewan	Alberta	British Columbia	Province not specified Province non spécifiée	England--Angleterre	Ireland--Irlande	Scotland--Ecosse	Wales-- Galles, Pays de
ALBERTA--concluded																
1	British Isles	768	3	5	3	6	25	25	61	370	25	-	83	21	48	6
2	England.....	436	3	3	2	3	16	18	41	203	14	-	57	11	19	-
3	Ireland.....	83	-	-	-	1	8	7	6	32	4	-	7	8	3	-
4	Scotland.....	196	-	1	1	2	9	8	11	107	-	-	14	2	20	-
5	Wales.....	50	-	1	-	-	1	2	3	27	-	-	5	-	6	-
6	Other.....	3	-	-	-	-	1	-	-	1	-	-	-	-	2	-
7	British Possessions	15	-	-	-	-	1	2	3	6	-	-	2	-	-	-
8	Newfoundland.....	2	-	-	-	-	-	-	-	2	-	-	-	-	-	-
9	Other.....	13	-	-	-	-	1	2	3	4	-	-	2	-	-	-
10	Europe	893	-	3	-	3	22	16	70	398	12	-	16	2	6	1
11	Austria.....	29	-	1	-	-	-	-	8	10	-	-	-	-	-	-
12	Belgium.....	11	-	-	-	2	-	-	2	2	-	-	-	-	-	-
13	Denmark.....	76	-	-	-	1	4	2	4	39	2	-	6	1	1	-
14	Finland.....	6	-	-	-	-	-	-	1	3	-	-	-	-	-	-
15	France.....	10	-	-	-	-	1	-	2	5	-	-	1	-	-	-
16	Germany.....	81	-	-	-	-	1	1	7	45	-	-	2	1	3	-
17	Holland.....	28	-	-	-	-	1	2	2	18	-	-	1	-	-	-
18	Hungary.....	36	-	-	-	-	-	-	3	5	1	-	1	-	-	-
19	Italy.....	12	-	-	-	-	1	-	1	3	-	-	-	-	-	-
20	Norway.....	66	-	1	-	-	4	-	5	25	3	-	3	-	1	-
21	Poland.....	219	-	1	-	-	1	7	7	97	1	-	2	-	-	-
22	Roumania.....	49	-	-	-	-	1	1	2	26	-	-	-	-	-	-
23	Russia(1).....	144	-	-	-	-	4	2	14	67	-	-	-	-	-	1
24	Sweden.....	55	-	-	-	-	3	-	10	28	2	-	1	-	1	-
25	Other.....	71	-	-	-	-	1	1	2	27	3	-	-	-	-	-
26	Asia	13	-	-	-	-	-	-	-	8	2	-	2	-	-	-
27	China.....	8	-	-	-	-	-	-	-	5	1	-	1	-	-	-
28	Japan.....	2	-	-	-	-	-	-	-	1	1	-	-	-	-	-
29	Other.....	3	-	-	-	-	-	-	-	2	-	-	1	-	-	-
30	United States.....	729	-	4	1	8	27	13	75	400	10	-	27	5	12	2
31	Various.....	3	-	-	-	-	-	-	-	2	-	-	1	-	-	-
32	Not specified.....	2	-	-	-	-	-	-	-	2	-	-	-	-	-	-
	Total brides--Total des épouses	6,973	8	34	13	65	229	212	437	4,281	123	1	249	44	133	26

BRITISH COLUMBIA

33	Canada	4,007	9	34	15	30	139	265	592	445	1,900	8	261	17	109	10
34	Prince Edward Island.....	19	1	1	-	1	1	-	3	1	7	-	1	-	1	-
35	Nova Scotia.....	63	-	1	1	1	2	3	12	5	20	-	4	-	5	-
36	New Brunswick.....	33	-	3	1	1	2	1	1	5	11	-	3	-	1	-
37	Quebec.....	71	-	-	1	1	2	2	13	9	22	-	10	2	1	-
38	Ontario.....	352	1	7	2	1	40	25	40	22	129	1	38	1	13	1
39	Manitoba.....	391	2	4	2	4	10	53	50	44	151	2	19	2	10	3
40	Saskatchewan.....	538	1	2	2	6	7	32	151	70	177	1	27	1	16	2
41	Alberta.....	471	4	3	-	6	18	25	56	97	190	-	30	3	8	-
42	British Columbia.....	2,060	-	13	5	9	57	124	176	192	1,190	-	129	8	55	3
43	Province not specified.....	9	-	-	1	-	-	-	-	-	3	-	3	-	-	-
44	British Isles	1,126	2	13	4	6	64	84	91	79	409	2	185	15	75	7
45	England.....	721	1	7	2	5	41	52	62	43	262	2	139	6	35	6
46	Ireland.....	75	-	1	2	-	7	6	6	8	20	-	9	5	4	-
47	Scotland.....	293	1	5	-	1	14	26	19	23	114	-	30	3	35	-
48	Wales.....	34	-	-	-	-	2	-	4	4	12	-	7	1	1	-
49	Other.....	3	-	-	-	-	-	-	-	1	1	-	-	-	-	-

(1) Including the Ukraine.

TABLEAU 65—Mariages—Lieu de naissance des mariés, 1938—suite

		Lieu de naissance de l'épouse																No.					
Newfoundland Terre-Neuve	Other—Autres	Europe														Asia—Asie							
		Austria—Autriche	Belgium—Belgique	Denmark—Danemark	Finland—Finlande	France	Germany—Allemagne	Holland—Hollande	Hungary—Hongrie	Italy—Italie	Norway—Norvège	Poland—Pologne	Romania—Roumanie	Russia(1)—Russie(1)	Sweden—Suède	Other—Autres	China—Chine	Japan—Japon	Other—Autres	United States	Etats-Unis	Various—Divers	Not specified Non spécifié
-	2	1	-	-	-	-	4	-	-	-	-	-	-	-	-	-	-	-	-	55	-	-	1
-	1	1	-	-	-	-	4	-	-	-	-	-	-	-	-	-	-	-	-	38	-	-	2
-	2	-	-	-	-	-	-	-	-	-	-	-	-	-	-	-	-	-	-	7	-	-	3
-	-	-	-	-	-	-	-	-	-	-	-	-	-	-	-	-	-	-	-	9	-	-	4
-	-	-	-	-	-	-	-	-	-	-	-	-	-	-	-	-	-	-	-	2	-	-	5
-	-	-	-	-	-	-	-	-	-	-	-	-	-	-	-	-	-	-	-	1	-	-	6
-	-	-	-	-	-	-	-	-	-	-	-	-	-	-	-	-	-	-	-	1	-	-	7
-	-	-	-	-	-	-	-	-	-	-	-	-	-	-	-	-	-	-	-	1	-	-	8
1	-	9	4	12	1	-	7	4	26	4	10	118	14	59	4	28	-	-	1	41	-	-	10
-	-	4	-	-	-	-	-	-	-	-	-	3	1	-	-	-	-	-	-	2	-	-	11
-	-	-	3	-	-	-	1	-	-	-	-	-	-	-	-	-	-	-	-	1	-	-	12
-	-	-	-	10	-	-	-	-	-	-	-	-	-	-	-	-	-	-	-	4	-	-	13
-	-	-	-	-	1	-	-	-	-	-	-	-	-	-	-	-	-	-	-	1	-	-	14
1	-	2	-	-	-	-	3	-	-	-	-	2	1	6	-	-	-	-	-	6	-	-	15
-	-	-	1	-	-	-	-	-	-	-	-	-	-	-	-	-	-	-	-	2	-	-	16
-	-	-	-	-	-	-	1	-	-	-	-	-	-	-	-	-	-	-	-	1	-	-	17
-	-	-	-	-	-	-	-	-	-	-	-	-	-	-	-	-	-	-	-	1	-	-	18
-	-	-	-	-	-	-	1	-	-	-	-	1	-	-	-	-	-	-	-	11	-	-	19
-	-	-	-	-	-	-	-	-	-	-	-	85	6	1	-	-	-	-	-	1	-	-	20
-	-	-	-	-	-	-	-	-	-	-	-	9	3	-	-	-	-	-	-	1	-	-	21
-	-	-	-	-	-	-	1	-	2	-	-	9	3	-	-	-	-	-	-	1	-	-	22
-	-	-	-	-	-	-	-	-	-	-	13	1	-	39	-	-	-	-	-	2	-	-	23
-	-	1	-	-	-	-	1	-	-	1	5	1	-	-	3	23	-	-	-	4	-	-	24
-	-	-	-	-	-	-	-	-	-	-	-	-	-	-	-	-	-	-	-	1	-	-	25
-	-	-	-	-	-	-	-	-	-	-	-	-	-	-	-	-	-	-	-	1	-	-	26
-	-	-	-	-	-	-	-	-	-	-	-	-	-	-	-	-	-	-	-	1	-	-	27
-	-	-	-	-	-	-	-	-	-	-	-	-	-	-	-	-	-	-	-	1	-	-	28
-	-	-	-	-	-	-	-	-	-	-	-	-	-	-	-	-	-	-	-	-	-	-	29
-	-	-	-	1	-	-	2	-	1	-	5	8	3	3	3	-	-	-	-	118	-	1	30
-	-	-	-	-	-	-	-	-	-	-	-	-	-	-	-	-	-	-	-	-	-	-	31
-	-	-	-	-	-	-	-	-	-	-	-	-	-	-	-	-	-	-	-	-	-	-	32
4	4	15	4	18	1	-	28	8	30	5	23	162	23	88	11	40	1	1	1	440	-	2	

ALBERTA—fin																							
-	-	-	-	-	-	-	-	-	-	-	-	-	-	-	-	-	-	-	-	-	-	-	1
-	-	-	-	-	-	-	-	-	-	-	-	-	-	-	-	-	-	-	-	-	-	-	2
-	-	-	-	-	-	-	-	-	-	-	-	-	-	-	-	-	-	-	-	-	-	-	3
-	-	-	-	-	-	-	-	-	-	-	-	-	-	-	-	-	-	-	-	-	-	-	4
-	-	-	-	-	-	-	-	-	-	-	-	-	-	-	-	-	-	-	-	-	-	-	5
-	-	-	-	-	-	-	-	-	-	-	-	-	-	-	-	-	-	-	-	-	-	-	6
-	-	-	-	-	-	-	-	-	-	-	-	-	-	-	-	-	-	-	-	-	-	-	7
-	-	-	-	-	-	-	-	-	-	-	-	-	-	-	-	-	-	-	-	-	-	-	8
-	-	-	-	-	-	-	-	-	-	-	-	-	-	-	-	-	-	-	-	-	-	-	9
-	-	-	-	-	-	-	-	-	-	-	-	-	-	-	-	-	-	-	-	-	-	-	10
-	-	-	-	-	-	-	-	-	-	-	-	-	-	-	-	-	-	-	-	-	-	-	11
-	-	-	-	-	-	-	-	-	-	-	-	-	-	-	-	-	-	-	-	-	-	-	12
-	-	-	-	-	-	-	-	-	-	-	-	-	-	-	-	-	-	-	-	-	-	-	13
-	-	-	-	-	-	-	-	-	-	-	-	-	-	-	-	-	-	-	-	-	-	-	14
-	-	-	-	-	-	-	-	-	-	-	-	-	-	-	-	-	-	-	-	-	-	-	15
-	-	-	-	-	-	-	-	-	-	-	-	-	-	-	-	-	-	-	-	-	-	-	16
-	-	-	-	-	-	-	-	-	-	-	-	-	-	-	-	-	-	-	-	-	-	-	17
-	-	-	-	-	-	-	-	-	-	-	-	-	-	-	-	-	-	-	-	-	-	-	18
-	-	-	-	-	-	-	-	-	-	-	-	-	-	-	-	-	-	-	-	-	-	-	19
-	-	-	-	-	-	-	-	-	-	-	-	-	-	-	-	-	-	-	-	-	-	-	20
-	-	-	-	-	-	-	-	-	-	-	-	-	-	-	-	-	-	-	-	-	-	-	21
-	-	-	-	-	-	-	-	-	-	-	-	-	-	-	-	-	-	-	-	-	-	-	22
-	-	-	-	-	-	-	-	-	-	-	-	-	-	-	-	-	-	-	-	-	-	-	23
-	-	-	-	-	-	-	-	-	-	-	-	-	-	-	-	-	-	-	-	-	-	-	24
-	-	-	-	-	-	-	-	-	-	-	-	-	-	-	-	-	-	-	-	-	-	-	25
-	-	-	-	-	-	-	-	-	-	-	-	-	-	-	-	-	-	-	-	-	-	-	26
-	-	-	-	-	-	-	-	-	-	-	-	-	-	-	-	-	-	-	-	-	-	-	27
-	-	-	-	-	-	-	-	-	-	-	-	-	-	-	-	-	-	-	-	-	-	-	28
-	-	-	-	-	-	-	-	-	-	-	-	-	-	-	-	-	-	-	-	-	-	-	29
-	-	-	-	-	-	-	-	-	-	-	-	-	-	-	-	-	-	-	-	-	-	-	30
-	-	-	-	-	-	-	-	-	-	-	-	-	-	-	-	-	-	-	-	-	-	-	31
-	-	-	-	-	-	-	-	-	-	-	-	-	-	-	-	-	-	-	-	-	-	-	32

COLOMBIE BRITANNIQUE																							
6	18	2	1	-	-	4	9	3	1	5	8	5	1	12	4	4	4	6	-	163	3	3	33
-	1	-	-	-	-	-	-	-	-	-	-	-	-	-	-	-	-	-	-	1	-	-	34
-	-	-	-	-	-	-	-	-	-	-	-	-	-	-	-	-	-	-	-	5	-	-	35
-	-	-	-	-	-	-	-	-	-	-	-	-	-	-	-	-	-	-	-	4	-	-	36
-	-	-	-	-	-	-	-	-	-	-	-	-	-	-	-	-	-	-	-	6	-	-	37
-	2	-	-	-	-	2	1	-	-	-	-	-	-	2	1	1	-	-	-	20	-	-	38
1	5	1	1	-	-	1	-	-	-	-	-	-	-	1	-	-	-	-	17	-	-	39	
1	1	-	-	-	-	3	3	-	-	-	-	-	-	4	-	-	-	-	31	-	-	40	
1	3	-	-	-	-	2	2	-	-	-	-	-	-	3	-	-	-	-	18	-	-	41	
-	3	6	-	-	-	3	-	-	-	2	5	-	-	3	2	2	4	5	59	-	3	2	42
-	-	-	-	-	-	-	-	-	-	-	-	-	-	-	-	-	-	-	2	-	-	-	43
3	10	2	1	1	-	2	-	-	1	2	1	1	-	3	3	3	3	1	52	1	-	44	
2	7	2	-	-	-	1	-	-	-	1	-	-	-	1	2	2	3	1	32	-	-	45	
-	-	-	-	-	-	-	-	-	-	-	-	-	-	-	-	-	-	-	4	-	-	46	
1	3	-	-	-	-	1	-	-	-	1	1	-	-	-	1	1	-	-	13	-	-	47	
-	-	-	-	-	-	-	-	-	-	-	-	-	-	-	-	-	-	-	2	-	-	48	
-	-	-	-	-	-	-	-	-	-	-	-	-	-	-	-	-	-	-	1	-	-	49	

(1) Y compris l'Ukraine.

TABLE 65—Marriages—Birthplace of bridegrooms and brides, 1938—concluded

No.	Birthplace of bridegroom — Lieu de naissance de l'époux	Birthplace of bride														
		Canada										British Isles — Iles Britanniques				
		Total grooms Total des époux	Prince Edward Island	Nova Scotia	New Brunswick	Quebec	Ontario	Manitoba	Saskatchewan	Alberta	British Columbia	Province not specified Province non spécifiée	England—Angleterre	Ireland—Irlande	Scotland—Ecosse	Wales— Galles, Pays de
BRITISH COLUMBIA—concluded																
1	British Possessions	53	-	-	1	1	4	1	3	2	24	3	-	3	-	-
2	Newfoundland.....	10	-	-	-	-	1	1	-	4	1	-	-	-	-	-
3	Other.....	43	-	-	1	1	3	-	2	2	20	2	-	3	-	-
4	Europe	552	-	-	1	6	10	31	77	40	138	2	29	3	9	4
5	Austria.....	21	-	-	-	-	-	1	2	1	3	-	2	1	1	-
6	Belgium.....	5	-	-	-	-	-	1	1	-	-	-	1	-	1	-
7	Denmark.....	29	-	-	-	-	-	3	2	1	15	2	3	-	-	-
8	Finland.....	34	-	-	-	1	2	4	2	2	8	-	1	-	1	-
9	France.....	4	-	-	-	1	-	-	1	1	1	-	1	-	-	-
10	Germany.....	53	-	-	-	2	-	2	11	6	13	-	2	-	1	-
11	Holland.....	17	-	-	1	-	-	-	1	3	6	-	1	-	-	-
12	Hungary.....	9	-	-	-	-	1	-	2	1	1	-	-	-	-	-
13	Italy.....	40	-	-	-	-	1	3	-	3	16	-	5	-	-	-
14	Norway.....	81	-	-	-	2	3	4	7	6	29	-	1	-	2	-
15	Poland.....	42	-	-	-	-	-	3	12	3	4	-	1	-	-	1
16	Romania.....	12	-	-	-	-	-	3	3	1	2	-	-	-	-	-
17	Russia ⁽¹⁾	75	-	-	-	-	1	4	18	3	5	-	-	-	1	-
18	Sweden.....	73	-	-	-	-	1	3	9	7	24	-	8	1	2	1
19	Other.....	57	-	-	-	-	1	3	6	6	11	-	2	2	1	1
20	Asia	89	-	-	-	-	1	2	1	-	69	-	2	-	-	-
21	China.....	26	-	-	-	-	-	2	-	-	22	-	1	-	-	-
22	Japan.....	58	-	-	-	-	-	-	-	-	45	-	1	-	-	-
23	Other.....	5	-	-	-	-	1	-	1	-	2	-	-	-	-	-
24	United States.....	305	2	5	-	2	17	19	36	36	99	-	26	-	13	2
25	Various.....	2	-	-	-	-	-	-	1	-	1	-	-	-	-	-
26	Not specified.....	1	-	-	-	-	-	-	-	-	-	-	-	-	1	-
	Total brides—Total des épouses	6,135	13	52	31	45	235	462	711	692	2,640	12	505	35	209	24

(1) Including the Ukraine.

TABLE 66—Marriages—Denominations of contracting parties, 1938

No.	Denomination of groom — Religion de l'époux	Total grooms — Total des époux	Denomination of bride									
			Adventists	Anglicans	Baptists	Brethren	Christians	Church of Christ	Disciples	Evangelicals	Evangeliques	Other
CANADA (1)												
1	Adventists.....	121	72	10	12	-	-	-	-	-	-	1
2	Anglicans.....	12,743	13	6,813	602	12	6	28	8	4	15	11
3	Baptists.....	4,098	7	583	2,074	8	4	1	1	1	3	11
4	Brethren.....	130	2	9	4	94	1	3	1	1	1	1
5	Christians.....	168	-	10	10	-	-	-	-	-	-	-
6	Christian Science.....	109	-	21	3	-	87	-	-	-	-	-
7	Church of Christ.....	116	-	16	14	-	-	38	-	1	1	1
8	Disciples.....	41	-	6	5	-	-	-	46	-	1	1
9	Evangelicals.....	182	-	9	5	-	-	-	-	9	-	-
10	Friends.....	11	-	2	4	-	-	-	-	-	-	78
11	Greek Catholics.....	1,405	3	15	5	-	-	-	-	-	-	-
12	Greek Orthodox.....	930	1	20	10	-	1	1	-	-	-	-
13	Holiness Movement.....	30	-	1	1	-	-	-	-	-	-	-
14	Jews.....	1,565	-	13	2	-	-	-	-	-	-	-
15	Lutherans.....	3,279	4	320	100	2	2	7	2	3	28	4
16	Mennonites.....	753	-	13	5	-	2	-	-	-	-	-
17	Mormons.....	222	-	23	8	-	-	1	-	-	-	-
18	Pentecostal.....	354	1	15	8	-	1	1	1	-	-	-
19	Presbyterians.....	6,325	7	1,133	315	7	1	11	6	3	10	1
20	Protestants.....	2,219	2	87	25	2	3	1	2	1	1	1
21	Roman Catholics.....	34,597	7	758	174	-	2	5	5	1	8	1
22	Salvation Army.....	228	-	22	13	-	-	-	-	-	-	-
23	Unitarians.....	18	-	1	2	-	-	-	-	-	-	-
24	United Brethren.....	26	-	3	2	-	-	-	-	-	-	-
25	United Church.....	17,731	22	2,265	715	14	8	33	14	10	25	1
26	Oriental religions—(Buddhists, Confucians, Mohammedans, Shintoes, Sikhs, Hindus).....	86	-	4	-	-	-	-	-	-	-	-
27	No religion.....	177	-	24	5	-	2	-	-	-	-	-
28	Other sects.....	759	1	69	36	-	4	1	1	-	2	-
29	Not stated.....	55	-	6	4	-	-	-	-	-	-	-
	Total brides—Total des épouses.....	88,438	143	12,271	4,155	139	131	137	92	35	184	-
PRINCE EDWARD ISLAND												
30	Adventists.....	1	1	-	-	-	-	-	-	-	-	-
31	Anglicans.....	39	-	10	2	-	-	-	1	-	-	-
32	Baptists.....	49	-	3	21	-	1	-	-	-	-	-
33	Brethren.....	-	-	-	-	-	-	-	-	-	-	-
34	Christians.....	13	-	1	-	-	5	-	-	-	-	-
35	Christian Science.....	-	-	-	-	-	-	-	-	-	-	-
36	Church of Christ.....	2	-	-	1	-	-	-	-	-	-	-
37	Disciples.....	1	-	-	-	-	-	-	-	-	-	-
38	Evangelicals.....	1	-	-	-	-	-	-	-	-	-	-
39	Friends.....	-	-	-	-	-	-	-	-	-	-	-
40	Greek Catholics.....	-	-	-	-	-	-	-	-	-	-	-
41	Greek Orthodox.....	-	-	-	-	-	-	-	-	-	-	-
42	Holiness Movement.....	-	-	-	-	-	-	-	-	-	-	-
43	Jews.....	-	-	-	-	-	-	-	-	-	-	-
44	Lutherans.....	2	-	1	-	-	-	-	-	-	-	-
45	Mennonites.....	-	-	-	-	-	-	-	-	-	-	-
46	Mormons.....	-	-	-	-	-	-	-	-	-	-	-
47	Pentecostal.....	1	-	-	-	-	-	-	-	-	-	-
48	Presbyterians.....	93	-	9	8	-	1	-	-	-	-	-
49	Protestants.....	12	-	-	-	-	-	-	-	-	-	-
50	Roman Catholics.....	206	-	2	1	-	-	-	-	-	-	-
51	Salvation Army.....	3	-	-	-	-	-	-	-	-	-	-
52	Unitarians.....	-	-	-	-	-	-	-	-	-	-	-
53	United Brethren.....	-	-	-	-	-	-	-	-	-	-	-
54	United Church.....	165	-	16	12	-	3	-	-	1	-	-
55	Oriental religions—(Buddhists, Confucians, Mohammedans, Shintos, Sikhs, Hindus).....	-	-	-	-	-	-	-	-	-	-	-
56	No religion.....	1	-	-	-	-	-	-	-	-	-	-
57	Other sects.....	2	-	-	1	-	-	-	-	-	-	-
58	Not stated.....	-	-	-	-	-	-	-	-	-	-	-
	Total brides—Total des épouses.....	591	1	42	46	-	10	-	1	1	-	-

(1) Exclusive of Yukon and the Northwest Territories, statistics for which are given in Appendix II.

TABLE 66—Marriages—Denominations of contracting parties, 1938—*continued*

No.	Denomination of groom — Religion de l'époux	Total grooms — Total des époux	Denomination of bride									
			Adventists	Anglicans	Baptists	Brethren	Christians	Christian Science	Church of Christ	Disciples	Evangelicals	Evangeliques
NOVA SCOTIA												
1	Adventists	10	3	1	6	-	-	-	-	-	-	-
2	Anglicans	746	1	371	88	-	1	-	-	-	-	-
3	Baptists	691	1	95	420	1	-	-	-	1	-	-
4	Brethren	1	-	-	-	1	-	-	-	-	-	-
5	Christians	8	-	1	3	-	-	2	1	-	-	-
6	Christian Science	-	-	-	-	-	-	-	-	-	-	-
7	Church of Christ	10	-	3	3	-	-	-	-	-	-	-
8	Disciples	5	-	-	2	-	-	-	-	-	3	-
9	Evangelicals	-	-	-	-	-	-	-	-	-	-	-
10	Friends	3	-	-	-	-	-	-	-	-	-	-
11	Greek Catholics	3	-	-	1	-	-	-	-	-	-	-
12	Greek Orthodox	3	-	1	-	-	-	-	-	-	-	-
13	Holiness Movement	-	-	-	-	-	-	-	-	-	-	-
14	Jews	16	-	-	-	-	-	-	-	-	-	-
15	Lutherans	84	-	13	9	-	-	-	-	-	-	-
16	Mennonites	-	-	-	-	-	-	-	-	-	-	-
17	Mormons	-	-	-	-	-	-	-	-	-	-	-
18	Pentecostal	13	-	1	1	-	-	-	-	-	-	-
19	Presbyterians	361	-	46	37	-	-	-	-	-	-	-
20	Protestants	7	-	-	-	-	-	-	-	-	-	-
21	Roman Catholics	1,159	2	57	24	-	-	-	1	-	1	-
22	Salvation Army	21	-	1	5	-	-	-	-	-	-	-
23	Unitarians	2	-	-	1	-	-	-	-	-	-	-
24	United Brethren	-	-	-	-	-	-	-	-	-	-	-
25	United Church	928	3	153	119	-	-	-	-	-	1	-
26	Oriental religions—(Buddhists, Confucians, Mo- hammedans, Shintos, Sikhs, Hindus)	2	-	-	-	-	-	-	-	-	-	-
27	No religion	1	-	-	-	-	-	-	-	-	-	-
28	Other sects	16	-	2	1	-	-	-	-	-	-	-
29	Not stated	2	-	-	-	-	-	-	-	-	-	-
	Total brides—Total des épouses	4,669	10	745	770	2	3	2	1	4	-	-
NEW BRUNSWICK												
30	Adventists	9	3	3	3	-	-	-	-	-	-	-
31	Anglicans	394	1	158	99	-	1	1	-	-	1	-
32	Baptists	811	1	99	524	-	2	-	1	-	-	-
33	Brethren	1	-	-	-	-	-	-	-	-	-	-
34	Christians	16	-	3	4	-	6	-	-	-	-	-
35	Christian Science	-	-	-	-	-	-	-	-	-	-	-
36	Church of Christ	4	-	-	2	-	-	-	2	-	-	-
37	Disciples	1	-	-	-	-	-	-	-	-	-	-
38	Evangelicals	-	-	-	-	-	-	-	-	-	-	-
39	Friends	-	-	-	-	-	-	-	-	-	-	-
40	Greek Catholics	1	-	-	-	-	-	-	-	-	-	-
41	Greek Orthodox	-	-	-	-	-	-	-	-	-	-	-
42	Holiness Movement	-	-	-	-	-	-	-	-	-	-	-
43	Jews	16	-	-	1	-	-	-	-	-	-	-
44	Lutherans	10	-	3	2	-	-	-	-	-	-	-
45	Mennonites	-	-	-	-	-	-	-	-	-	-	-
46	Mormons	-	-	-	-	-	-	-	-	-	-	-
47	Pentecostal	27	-	1	4	-	-	-	-	-	-	-
48	Presbyterians	105	1	17	21	-	-	-	-	-	-	-
49	Protestants	14	-	1	-	-	-	1	-	-	-	-
50	Roman Catholics	1,461	1	28	26	-	-	-	1	-	-	-
51	Salvation Army	4	-	1	1	-	-	-	-	-	-	-
52	Unitarians	2	-	1	1	-	-	-	-	-	-	-
53	United Brethren	-	-	-	1	-	-	-	-	-	-	-
54	United Church	478	2	64	110	1	2	-	1	-	-	-
55	Oriental religions—(Buddhists, Confucians, Mo- hammedans, Shintos, Sikhs, Hindus)	-	-	-	-	-	-	1	-	-	-	-
56	No religion	8	-	2	-	-	-	1	-	-	-	-
57	Other sects	9	-	1	3	-	-	-	-	-	-	-
58	Not stated	1	-	-	1	-	-	-	-	-	-	-
	Total brides—Total des épouses	3,371	9	352	802	1	13	1	3	1	-	-

TABLE 66—Marriages—Denominations of contracting parties, 1938—*continued*

No.	Denomination of groom Religion de l'époux	Total grooms — Total des époux	Denomination of bride										
			Adventists	Anglicans	Baptists	Brethren	Frères — Christians	Christians — Scientists	Church of Christ	Episc du Christ	Disciples	Evangelicals	Evangeliques
QUEBEC													
1	Adventists.....	4	1	1	-	-	-	-	-	-	-	-	-
2	Anglicans.....	1,066	1	634	17	-	-	-	-	-	-	-	-
3	Baptists.....	112	-	24	42	-	-	-	-	1	-	-	-
4	Brethren.....	4	-	-	-	3	-	-	-	-	-	-	-
5	Christians.....	2	-	1	-	-	-	1	-	-	-	-	-
6	Christian Science.....	1	-	-	-	-	-	-	-	-	-	-	-
7	Church of Christ.....	2	-	-	-	-	-	-	-	-	-	-	-
8	Disciples.....	1	-	-	-	-	-	-	-	-	-	-	-
9	Evangelicals.....	1	-	-	-	-	-	-	-	-	-	-	-
10	Friends.....	-	-	-	-	-	-	-	-	-	-	-	-
11	Greek Catholics.....	50	-	-	-	-	-	-	-	-	-	-	-
12	Greek Orthodox.....	85	-	3	1	-	-	-	1	-	-	-	-
13	Holiness Movement.....	2	-	-	1	-	-	-	-	-	-	-	-
14	Jews.....	603	-	-	-	-	-	-	-	-	-	-	-
15	Lutherans.....	101	-	14	2	-	-	-	1	-	-	-	-
16	Mennonites.....	-	-	-	-	-	-	-	-	-	-	-	-
17	Mormons.....	3	-	-	-	-	-	-	-	-	-	-	-
18	Pentecostal.....	17	-	1	-	-	-	-	-	-	-	-	-
19	Presbyterians.....	375	-	87	9	-	-	-	-	-	-	-	-
20	Protestants.....	388	-	8	-	-	-	-	-	-	-	-	-
21	Roman Catholics.....	21,366	1	89	10	-	-	-	1	-	-	-	1
22	Salvation Army.....	4	-	-	-	-	-	-	-	-	-	-	-
23	Unitarians.....	1	-	-	-	-	-	-	-	-	-	-	-
24	United Brethren.....	3	-	1	-	-	-	-	-	-	-	-	-
25	United Church.....	821	-	169	15	2	-	-	1	-	-	-	-
26	Oriental religions—(Buddhists, Confucians, Mo- hammedans, Shintos, Sikhs, Hindus).....	2	-	-	-	-	-	-	-	-	-	-	-
27	No religion.....	6	-	1	-	-	-	-	-	-	-	-	-
28	Other sects.....	16	-	2	2	-	-	-	-	-	-	-	-
29	Not stated.....	9	-	-	-	-	-	-	-	-	-	-	-
	Total brides—Total des épouses.....	25,044	3	1,035	99	5	1	5	-	-	-	-	1
ONTARIO													
30	Adventists.....	19	8	3	1	-	-	-	-	-	-	-	-
31	Anglicans.....	6,255	3	3,500	278	5	1	10	3	3	3	9	9
32	Baptists.....	1,677	-	265	778	4	-	3	3	2	6	6	6
33	Brethren.....	79	-	8	2	59	-	-	-	1	-	-	-
34	Christians.....	43	-	3	2	-	22	1	-	-	-	-	-
35	Christian Science.....	58	-	13	2	-	-	16	-	-	-	-	-
36	Church of Christ.....	46	-	3	5	-	-	-	23	-	-	1	1
37	Disciples.....	32	-	6	2	-	-	-	-	-	6	-	-
38	Evangelicals.....	114	-	9	5	-	-	-	-	-	-	47	47
39	Friends.....	9	-	2	-	-	-	-	-	-	-	-	-
40	Greek Catholics.....	220	-	4	1	-	-	-	-	-	-	-	-
41	Greek Orthodox.....	201	-	6	4	-	-	-	-	-	-	-	-
42	Holiness Movement.....	19	-	1	-	-	-	-	-	-	-	-	-
43	Jews.....	655	-	8	1	-	-	-	-	-	-	-	-
44	Lutherans.....	847	-	66	23	1	-	1	-	2	12	12	12
45	Mennonites.....	152	-	8	3	-	1	-	-	-	3	3	3
46	Mormons.....	62	-	13	3	-	-	-	-	-	-	-	-
47	Pentecostal.....	134	-	8	1	-	1	-	-	-	-	-	-
48	Presbyterians.....	3,484	2	630	178	6	3	8	3	3	8	8	8
49	Protestants.....	642	-	14	4	1	-	-	-	-	-	-	-
50	Roman Catholics.....	6,245	-	335	72	-	-	2	1	1	5	5	5
51	Salvation Army.....	126	-	12	5	-	-	-	1	-	-	-	-
52	Unitarians.....	-	-	-	-	-	-	-	-	-	-	-	-
53	United Brethren.....	3	-	-	1	-	-	-	-	-	-	-	-
54	United Church.....	8,572	5	986	299	2	2	13	4	8	15	15	15
55	Oriental religions—(Buddhists, Confucians, Mo- hammedans, Shintos, Sikhs, Hindus).....	2	-	1	-	-	-	-	-	-	-	-	-
56	No religion.....	2	-	-	-	-	-	-	-	-	-	-	-
57	Other sects.....	349	-	36	17	-	-	1	-	-	1	1	1
58	Not stated.....	33	-	6	3	-	-	-	-	-	-	-	-
	Total brides—Total des épouses.....	30,090	18	5,952	1,690	78	30	55	38	26	107	107	107

TABLE 66—Marriages—Denominations of contracting parties, 1938—*continued*

No.	Denomination of groom — Religion de l'époux	Total grooms — Total des époux	Denomination of bride											
			Adventists	Anglicans	Baptists	Baptistes	Brethren	Frères Christians	Christian Science	Scientistes	Church of Christ	Eglise du Christ	Disciples	Evangelicals
MANITOBA														
1	Adventists	5	3	1	-	-	-	-	-	-	-	-	-	-
2	Anglicans	968	-	459	28	-	-	-	-	3	-	-	-	1
3	Baptists	111	-	9	37	-	-	-	-	1	-	-	-	-
4	Brethren	10	-	-	-	10	-	-	-	-	-	-	-	-
5	Christians	8	-	-	-	-	-	3	-	-	-	-	-	-
6	Christian Science	9	-	1	-	-	-	-	6	-	-	-	-	-
7	Church of Christ	15	-	5	-	-	-	-	-	6	-	1	-	-
8	Disciples	-	-	-	-	-	-	-	-	-	-	-	-	-
9	Evangelicals	2	-	-	-	-	-	-	-	-	-	-	-	-
10	Friends	1	-	-	-	-	-	-	-	-	-	-	-	-
11	Greek Catholics	565	-	6	1	-	-	-	-	-	-	-	-	-
12	Greek Orthodox	144	-	2	-	-	-	-	-	-	-	-	-	-
13	Holiness Movement	3	-	-	-	-	-	-	-	-	-	-	-	-
14	Jews	180	-	2	-	-	-	-	-	-	-	-	-	-
15	Lutherans	473	-	50	15	1	-	-	-	-	-	-	-	1
16	Mennonites	283	-	2	-	-	-	-	-	-	-	-	-	-
17	Mormons	2	-	1	-	-	-	-	-	-	-	-	-	-
18	Pentecostal	29	-	-	-	-	-	-	-	-	-	-	-	-
19	Presbyterians	392	-	62	7	-	-	-	-	-	-	-	-	-
20	Protestants	166	-	10	3	-	-	-	1	-	1	-	-	-
21	Roman Catholics	1,099	-	46	7	-	-	-	-	-	-	-	-	-
22	Salvation Army	11	-	3	-	-	-	-	-	-	-	-	-	-
23	Unitarians	10	-	-	-	-	-	-	-	-	-	-	-	-
24	United Brethren	-	-	-	-	-	-	-	-	-	-	-	-	-
25	United Church	1,716	-	253	20	2	-	4	-	2	-	-	-	-
26	Oriental religions—(Buddhists, Confucians, Mohammedans, Shintos, Sikhs, Hindus)	-	-	-	-	-	-	-	-	-	-	-	-	-
27	No religion	12	-	2	-	-	-	-	-	-	-	-	-	-
28	Other sects	47	-	5	3	-	-	-	-	-	-	-	-	-
29	Not stated	1	-	-	-	-	-	-	-	-	-	-	-	-
	Total brides—Total des épouses	6,263	3	919	121	13	3	15	9	1	2	1	2	2
SASKATCHEWAN														
30	Adventists	18	14	1	-	-	-	-	-	-	-	-	-	-
31	Anglicans	759	1	363	11	-	-	-	-	1	-	-	-	2
32	Baptists	139	1	16	60	1	-	1	-	-	-	-	-	1
33	Brethren	9	-	-	-	5	-	-	-	1	-	-	-	-
34	Christians	13	-	1	-	-	-	10	-	-	-	-	-	-
35	Christian Science	1	-	-	-	-	-	-	-	-	-	-	-	-
36	Church of Christ	10	-	1	1	-	-	-	-	5	-	-	-	-
37	Disciples	-	-	-	-	-	-	-	-	-	-	-	-	-
38	Evangelicals	19	-	-	-	-	-	-	-	-	-	-	-	17
39	Friends	1	-	-	-	-	-	-	-	-	-	-	-	-
40	Greek Catholics	242	1	4	1	-	-	-	-	-	-	-	-	-
41	Greek Orthodox	198	-	7	1	-	-	-	-	-	-	-	-	-
42	Holiness Movement	5	-	-	-	-	-	-	-	-	-	-	-	-
43	Jews	28	-	-	-	-	-	-	-	-	-	-	-	-
44	Lutherans	707	-	57	13	-	-	2	1	-	-	-	-	8
45	Mennonites	210	1	2	2	-	1	-	-	-	-	-	-	1
46	Mormons	12	-	1	1	-	-	-	-	-	-	-	-	-
47	Pentecostal	53	1	1	-	-	-	-	-	-	-	-	-	-
48	Presbyterians	349	-	53	9	-	-	1	1	-	-	-	-	-
49	Protestants	12	-	-	-	-	-	-	-	-	-	-	-	-
50	Roman Catholics	1,216	-	44	6	-	-	1	-	-	-	-	-	-
51	Salvation Army	13	-	2	1	-	-	-	-	-	-	-	-	-
52	Unitarians	-	-	-	-	-	-	-	-	-	-	-	-	-
53	United Brethren	1	-	-	-	-	-	-	-	-	-	-	-	-
54	United Church	1,724	3	168	27	3	-	4	3	-	-	-	-	2
55	Oriental religions—(Buddhists, Confucians, Mohammedans, Shintos, Sikhs, Hindus)	4	-	-	-	-	-	-	-	-	-	-	-	-
56	No religion	32	-	4	1	-	-	-	-	-	-	-	-	-
57	Other sects	118	-	7	3	-	-	2	-	-	-	-	-	-
58	Not stated	2	-	-	-	-	-	-	-	-	-	-	-	-
	Total brides—Total des épouses	5,893	22	732	137	9	13	9	12	-	31	1	2	2

TABLEAU 66—Mariages—Religion des conjoints, 1938—*suite*

		Religion de l'épouse																				No.																				
		Friends—Amins	Greek Catholics	Grecs catholiques	Greek Orthodox	Grecs orthodoxes	Holiness Movement	Mouvement vers la Sainteté	Jews—Israélites	Lutherans	Luthériens	Mennonites	Mormons	Pentecostal	Pentecotaires	Presbyterians	Presbytériens	Protestants	Roman Catholics	Catholiques romains	Salvation Army	Armée du salut	Unitarians	Unitariens	United Brethren	Frères unis	United Church	Eglise unie	Oriental religions	Religions orientales	No religion	Aucune religion	Other sects	Autres sectes	Not stated	Non données	No.					
MANITOBA		-	-	11	-	-	-	-	1	46	1	-	-	3	59	4	-	-	70	-	-	-	-	-	1	-	266	-	-	-	-	-	-	-	1	2						
-	-	4	-	-	-	-	-	-	6	-	-	-	-	2	6	-	-	-	4	-	-	1	-	-	-	39	-	-	-	-	-	-	-	-	-	4	3					
-	-	-	-	-	-	-	-	-	-	-	-	-	-	-	-	1	-	-	-	-	-	-	-	-	-	3	-	-	-	-	-	-	-	-	-	-	5	4				
-	-	-	-	-	-	-	-	-	-	-	-	-	-	-	-	-	-	-	-	-	-	-	-	-	-	1	-	-	-	-	-	-	-	-	-	-	-	6	5			
-	-	-	-	-	-	-	-	-	-	-	-	-	-	-	-	-	-	-	-	-	-	-	-	-	-	1	-	-	-	-	-	-	-	-	-	-	-	-	7	6		
-	-	-	-	-	-	-	-	-	-	-	-	-	-	-	-	-	-	-	-	-	-	-	-	-	-	1	-	-	-	-	-	-	-	-	-	-	-	-	-	8	7	
-	-	-	-	-	-	-	-	-	-	-	-	-	-	-	-	-	-	-	-	-	-	-	-	-	-	1	-	-	-	-	-	-	-	-	-	-	-	-	-	9	8	
-	-	-	-	-	-	-	-	-	-	-	-	-	-	-	-	-	-	-	-	-	-	-	-	-	-	1	-	-	-	-	-	-	-	-	-	-	-	-	-	10	9	
-	-	424	21	-	-	-	-	-	2	14	1	-	-	-	1	-	-	3	81	-	-	-	-	-	-	6	-	-	-	-	-	-	-	-	-	-	-	-	11	10		
-	-	25	100	-	-	-	-	-	-	2	-	-	-	-	-	-	-	1	9	-	-	-	-	-	3	-	-	-	-	-	-	-	-	-	-	-	-	-	-	12	11	
-	-	-	-	-	-	-	-	-	-	-	-	-	-	-	-	-	-	-	-	-	-	-	-	-	-	1	-	-	-	-	-	-	-	-	-	-	-	-	-	-	13	12
-	-	14	4	-	-	-	-	170	-	238	3	-	-	5	2	1	-	48	2	-	-	-	-	4	-	1	-	-	-	-	-	-	-	-	-	-	-	-	-	14	13	
-	-	-	-	-	-	-	-	2	-	2	-	-	-	-	-	-	-	-	-	-	-	-	-	-	-	1	-	-	-	-	-	-	-	-	-	-	-	-	-	-	15	14
-	-	1	0	-	-	-	-	1	-	18	1	-	-	23	3	128	9	29	1	-	-	-	-	1	-	3	-	-	-	-	-	-	-	-	-	-	-	-	-	16	15	
-	-	5	1	-	-	-	-	8	-	35	1	-	-	1	1	3	100	19	791	-	-	-	-	-	-	112	-	-	-	-	-	-	-	-	-	-	-	-	-	17	16	
-	-	101	13	-	-	-	-	1	-	3	-	-	-	-	-	18	16	791	-	-	-	-	-	-	59	-	-	-	-	-	-	-	-	-	-	-	-	-	-	18	17	
-	-	1	-	-	-	-	-	-	-	-	-	-	-	-	-	-	-	-	-	-	-	-	-	-	3	-	-	-	-	-	-	-	-	-	-	-	-	-	-	-	19	18
-	-	-	-	-	-	-	-	-	-	-	-	-	-	-	-	-	-	-	-	-	-	-	-	-	-	12	-	-	-	-	-	-	-	-	-	-	-	-	-	-	20	19
-	-	16	6	-	-	-	-	1	53	3	-	-	2	6	56	10	86	-	-	-	-	-	-	2	1	1,186	-	-	-	-	-	-	-	-	-	-	-	-	-	21	20	
-	-	-	-	-	-	-	-	-	-	-	-	-	-	-	-	-	-	-	-	-	-	-	-	-	-	-	-	-	-	-	-	-	-	-	-	-	-	-	-	22	21	
-	-	-	-	-	-	-	-	-	-	-	-	-	-	-	-	-	-	-	-	-	-	-	-	-	-	-	-	-	-	-	-	-	-	-	-	-	-	-	-	23	22	
-	-	-	-	-	-	-	-	-	-	-	-	-	-	-	-	-	-	-	-	-	-	-	-	-	-	-	-	-	-	-	-	-	-	-	-	-	-	-	-	24	23	
-	-	-	-	-	-	-	-	-	-	-	-	-	-	-	-	-	-	-	-	-	-	-	-	-	-	-	-	-	-	-	-	-	-	-	-	-	-	-	-	25	24	
-	-	-	-	-	-	-	-	-	-	-	-	-	-	-	-	-	-	-	-	-	-	-	-	-	-	-	-	-	-	-	-	-	-	-	-	-	-	-	-	26	25	
-	-	-	-	-	-	-	-	-	-	-	-	-	-	-	-	-	-	-	-	-	-	-	-	-	-	-	-	-	-	-	-	-	-	-	-	-	-	-	-	27	26	
-	-	-	-	-	-	-	-	-	-	-	-	-	-	-	-	-	-	-	-	-	-	-	-	-	-	-	-	-	-	-	-	-	-	-	-	-	-	-	-	28	27	
-	-	-	-	-	-	-	-	-	-	-	-	-	-	-	-	-	-	-	-	-	-	-	-	-	-	-	-	-	-	-	-	-	-	-	-	-	-	-	-	29	28	
-	-	618	151	2	177	431	284	8	45	299	153	1,157	10	12	4	1,777	-	-	-	-	-	-	-	-	-	-	-	-	-	-	-	-	-	-	-	-	-	-	30	29		
SASKATCHEWAN		-	-	-	-	-	-	-	-	-	-	-	-	-	-	-	-	-	-	-	-	-	-	-	-	2	-	-	-	-	-	-	-	-	-	-	-	-	-	31	30	
-	-	-	-	-	-	-	-	-	-	-	-	-	-	-	-	-	-	-	-	-	-	-	-	-	-	216	-	-	-	-	-	-	-	-	-	-	-	-	-	-	32	31
-	-	-	-	-	-	-	-	-	-	-	-	-	-	-	-	-	-	-	-	-	-	-	-	-	-	25	-	-	-	-	-	-	-	-	-	-	-	-	-	-	33	32
-	-	-	-	-	-	-	-	-	-	-	-	-	-	-	-	-	-	-	-	-	-	-	-	-	-	1	-	-	-	-	-	-	-	-	-	-	-	-	-	-	34	33
-	-	-	-	-	-	-	-	-	-	-	-	-	-	-	-	-	-	-	-	-	-	-	-	-	-	-	-	-	-	-	-	-	-	-	-	-	-	-	-	-	35	34
-	-	-	-	-	-	-	-	-	-	-	-	-	-	-	-	-	-	-	-	-	-	-	-	-	-	-	-	-	-	-	-	-	-	-	-	-	-	-	-	-	36	35
-	-	-	-	-	-	-	-	-	-	-	-	-	-	-	-	-	-	-	-	-	-	-	-	-	-	-	-	-	-	-	-	-	-	-	-	-	-	-	-	-	37	36
-	-	-	-	-	-	-	-	-	-	-	-	-	-	-	-	-	-	-	-	-	-	-	-	-	-	-	-	-	-	-	-	-	-	-	-	-	-	-	-	-	38	37
-	-	-	-	-	-	-	-	-	-	-	-	-	-	-	-	-	-	-	-	-	-	-	-	-	-	-	-	-	-	-	-	-	-	-	-	-	-	-	-	-	39	38
-	-	1	-	-	-	-	-	-	-	-	-	-	-	-	-	-	-	-	-	-	-	-	-	-	-	-	-	-	-	-	-	-	-	-	-	-	-	-	-	40	39	
-	-	176	13	-	-	-	-	-	-	-	-	-	-	-	-	-	-	-	-	-	-	-	-	-	-	4	-	-	-	-	-	-	-	-	-	-	-	-	-	41	40	
-	-	20	141	-	-	-	-	-	-	-	-	-	-	-	-	-	-	-	-	-	-	-	-	-	-	8	-	-	-	-	-	-	-	-	-	-	-	-	-	42	41	
-	-	-	-	-	-	-	-	-	-	-	-	-	-	-	-	-	-	-	-	-	-	-	-	-	-	1	-	-	-	-	-	-	-	-	-	-	-	-	-	-	43	42
-	-	-	-	-	-	-	-	-	-	-	-	-	-	-	-	-	-	-	-	-	-	-	-	-	-	-	-	-	-	-	-	-	-	-	-	-	-	-	-	-	44	43
-	-	-	-	-	-	-	-	-	-	-	-	-	-	-	-	-	-	-	-	-	-	-	-	-	-	111	-	-	-	-	-	-	-	-	-	-	-	-	-	-	45	44
-	-	-	-	-	-	-	-	-	-	-	-	-	-	-	-	-	-	-	-	-	-	-	-	-	-	4	-	-	-	-	-	-	-	-	-	-	-	-	-	-	46	45
-	-	-	-	-	-	-	-	-	-	-	-	-	-	-	-	-	-	-	-	-	-	-	-	-	-	5	-	-	-	-	-	-	-	-	-	-	-	-	-	-	47	46
-	-	-	-	-	-	-	-	-	-	-	-	-	-	-	-	-	-	-	-	-	-	-	-	-	-	1	-	-	-	-	-	-	-	-	-	-	-	-	-	-	48	47
-	-	4	1	-	-	-	-	-	-	-	-	-	-	-	-	-	-	-	-	-	-	-	-	-	1	-	-	-	-	-	-	-	-	-	-	-	-	-	-	49	48	
-	-	32	21	-	-	-	-	-	-	-	-	-	-	-	-	-	-	-	-	-	-	-	-	-	81	-	-	-	-	-	-	-	-	-	-	-	-	-	-	50	49	
-	-	1	-	-	-	-	-	-	-	-	-	-	-	-	-	-	-	-	-	-	-	-	-	-	3	-	-	-	-	-	-	-	-	-	-	-	-	-	-	51	50	
-	-	-	-	-	-	-	-	-	-	-	-	-	-	-	-	-	-	-	-	-	-	-	-	-	-	67	-	-	-	-	-	-	-	-	-	-	-	-	-	-	52	51
-	-	-	-	-	-	-	-	-	-	-	-	-	-	-	-	-	-	-	-	-	-	-	-	-	-	-	-	-	-	-	-	-	-	-	-	-	-	-	-	53	52	
-	-	-	-	-	-	-	-	-	-	-	-	-	-	-	-	-	-	-	-	-	-	-	-	-	-	1	-	-	-	-	-	-	-	-	-	-	-	-	-	-	54	53
-	-	6	13	2	1	113																																				

TABLE 66—Marriages—Denominations of contracting parties, 1938—concluded

No.	Denomination of groom — Religion de l'époux	Total grooms — Total des époux	Denomination of bride										
			Adventists	Anglicans	Baptists	Baptistes	Brethren	Frères — Christians	Chrétiens — Christian Science	Scientistes — Church of Christ	Eglise du Christ	Disciples	Evangelicals
ALBERTA													
1	Adventists	42	28	-	-	2	-	-	-	-	-	-	1
2	Anglicans	915	4	365	35	-	6	2	-	3	1	-	3
3	Baptists	298	2	34	112	2	1	-	-	1	1	1	3
4	Brethren	12	2	-	2	7	-	-	-	-	-	-	-
5	Christians	35	-	-	1	-	-	19	1	-	-	-	-
6	Christian Science	11	-	3	1	-	-	-	4	-	-	-	-
7	Church of Christ	20	-	1	2	-	-	-	-	7	-	-	-
8	Disciples	1	-	-	1	-	-	-	-	-	-	-	-
9	Evangelicals	23	-	-	1	-	-	-	-	-	-	-	13
10	Friends	-	-	-	-	-	-	-	-	-	-	-	-
11	Greek Catholics	304	2	1	-	-	-	1	-	-	-	-	-
12	Greek Orthodox	252	1	-	3	-	-	-	-	-	-	-	-
13	Holiness Movement	1	-	-	-	-	-	-	-	-	-	-	-
14	Jews	43	-	2	-	-	-	-	-	-	-	-	-
15	Lutherans	714	2	59	26	-	-	2	1	1	1	1	7
16	Mennonites	75	-	1	-	-	-	-	-	-	-	-	-
17	Mormons	135	-	6	1	-	-	-	1	1	-	-	-
18	Pentecostal	35	-	1	1	-	-	-	-	-	-	-	-
19	Presbyterians	608	4	82	23	-	-	1	1	1	1	-	2
20	Protestants	280	-	20	9	-	-	1	1	1	1	-	1
21	Roman Catholics	1,137	1	77	14	-	-	1	1	2	-	-	2
22	Salvation Army	13	-	-	-	-	-	-	-	-	-	-	-
23	Unitarians	1	-	-	-	-	-	-	-	-	-	-	-
24	United Brethren	16	-	1	-	-	-	-	-	-	-	-	-
25	United Church	1,817	4	168	65	1	1	1	4	4	-	-	8
26	Oriental religions—(Buddhists, Confucians, Mo- hammedans, Shintos, Sikhs, Hindus)	4	-	1	-	-	-	-	-	-	-	-	-
27	No religion	35	-	3	2	-	-	-	-	-	-	-	-
28	Other sects	129	1	6	6	-	-	2	-	1	-	-	1
29	Not stated	4	-	-	-	-	-	-	-	-	-	-	-
Total brides—Total des épouses		6,973	51	831	309	15	31	16	20	2	41		
BRITISH COLUMBIA													
30	Adventists	13	11	-	-	-	-	-	-	-	-	-	-
31	Anglicans	1,601	2	953	41	1	1	11	1	-	-	-	-
32	Baptists	210	2	38	80	1	1	2	-	-	-	-	1
33	Brethren	15	-	1	-	9	-	-	-	-	-	-	-
34	Christians	30	-	-	-	-	-	19	-	-	-	-	-
35	Christian Science	29	-	4	-	-	-	-	12	-	-	-	-
36	Church of Christ	7	-	3	-	-	-	-	-	3	-	-	-
37	Disciples	-	-	-	-	-	-	-	-	-	-	-	-
38	Evangelicals	3	-	-	-	-	-	-	-	-	-	-	1
39	Friends	-	-	-	-	-	-	-	-	-	-	-	-
40	Greek Catholics	18	-	-	-	-	-	-	-	-	-	-	-
41	Greek Orthodox	49	-	1	1	-	-	-	-	-	-	-	-
42	Holiness Movement	-	-	-	-	-	-	-	-	-	-	-	-
43	Jews	24	-	1	-	-	-	-	-	-	-	-	-
44	Lutherans	341	2	67	10	-	-	-	2	-	-	-	-
45	Mennonites	33	-	2	-	-	-	-	-	-	-	-	-
46	Mormons	8	-	2	1	-	-	-	-	-	-	-	-
47	Pentecostal	25	-	2	1	-	-	-	-	-	-	-	-
48	Presbyterians	558	-	141	23	1	1	1	1	1	-	-	-
49	Protestants	689	2	34	9	1	1	1	-	-	-	-	-
50	Roman Catholics	708	2	80	14	-	1	-	-	1	-	-	-
51	Salvation Army	33	-	3	1	-	-	-	-	-	-	-	-
52	Unitarians	3	-	-	-	-	-	-	-	-	-	-	-
53	United Brethren	3	-	1	1	-	-	-	-	-	-	-	-
54	United Church	1,510	5	288	48	3	-	-	6	-	-	-	-
55	Oriental religions—(Buddhists, Confucians, Mo- hammedans, Shintos, Sikhs, Hindus)	72	-	2	-	-	-	2	-	-	-	-	-
56	No religion	77	-	12	2	-	-	1	-	-	-	-	-
57	Other sects	73	-	10	-	-	-	-	-	-	-	-	-
58	Not stated	3	-	-	-	-	-	-	-	-	-	-	-
Total brides—Total des épouses		6,135	26	1,633	231	16	27	34	6	-	2		

TABLE 67—Marriages—Literacy of bridegrooms and brides in Canada⁽¹⁾ classified by birthplace, 1938TABLEAU 67—Mariages—Instruction des mariés au Canada⁽¹⁾ selon le lieu de naissance, 1938

Birthplace — Lieu de naissance	Bridegrooms — Epoux			Brides — Epouses		
	Total	Illiterate — Ilettrés	Per cent illiterate — Pour cent d'illettrés	Total	Illiterate — Ilettrées	Per cent illiterate — Pour cent d'illettrées
Total	88,438	775	0.9	88,438	476	0.5
Canada	73,635	680	0.9	78,887	371	0.5
Prince Edward Island.....	662	2	0.3	669	—	—
Nova Scotia.....	3,875	66	1.7	4,065	19	0.5
New Brunswick.....	3,199	149	4.7	3,302	63	1.9
Quebec.....	22,797	233	1.0	23,355	99	0.4
Ontario.....	26,550	38	0.1	26,597	9	(9)
Manitoba.....	5,181	42	0.8	5,916	43	0.7
Saskatchewan.....	5,083	41	0.8	6,693	46	0.7
Alberta.....	3,793	67	1.8	5,174	48	0.9
British Columbia.....	2,333	41	1.8	2,888	43	1.5
Province not specified—Province non spécifiée.....	162	1	0.6	198	1	0.5
British Isles—Îles Britanniques	6,281	—	—	4,261	—	—
England—Angleterre.....	3,870	—	—	2,566	—	—
Ireland—Irlande.....	598	—	—	370	—	—
Scotland—Ecosse.....	1,609	—	—	1,206	—	—
Wales—Galles, Pays de.....	188	—	—	118	—	—
Other—Autres.....	16	—	—	1	—	—
British Possessions—Possessions Britanniques	340	1	0.3	296	2	0.7
Newfoundland—Terre-Neuve.....	191	1	0.5	216	2	0.9
Other—Autres.....	149	—	—	80	—	—
Europe	4,819	78	1.6	2,705	92	3.4
Austria—Autriche.....	196	7	3.6	107	14	13.1
Belgium—Belgique.....	95	1	1.1	58	—	—
Denmark—Danemark.....	213	—	—	50	—	—
Finland—Finlande.....	154	1	0.6	148	—	—
France.....	61	—	—	34	—	—
Germany—Allemagne.....	331	1	0.3	120	—	—
Holland—Hollande.....	109	—	—	43	—	—
Hungary—Hongrie.....	187	1	0.5	152	2	1.3
Italy—Italie.....	261	2	0.8	100	2	2.0
Norway—Norvège.....	226	—	—	81	—	—
Poland—Pologne.....	1,142	40	3.5	770	45	5.8
Roumania—Roumanie.....	224	7	3.1	129	10	7.8
Russia ⁽²⁾ —Russie ⁽²⁾	865	18	1.8	566	17	3.0
Sweden—Suède.....	239	—	—	60	—	—
Other—Autres.....	518	2	0.4	287	2	0.7
Asia—Asie	180	4	2.2	62	3	4.8
China—Chine.....	67	3	4.5	19	1	5.3
Japan—Japon.....	63	—	—	20	—	—
Other—Autres.....	50	1	2.0	23	2	8.7
United States—Etats-Unis.....	3,127	11	0.4	2,173	6	0.3
Various—Divers.....	30	—	—	15	—	—
Not specified—Non spécifié.....	26	1	3.8	39	2	5.1

(1) Exclusive of Yukon and the Northwest Territories, statistics for which are given in Appendix II—Ne comprend pas le Yukon et les Territoires du Nord-Ouest dont les statistiques sont données dans l'appendice II.

(2) Including the Ukraine—Y compris l'Ukraine.

(3) Less than one tenth of one percent—Moins d'un dixième d'un pour cent.

APPENDIX I
BIRTHS AND DEATHS AMONGST THE INDIAN POPULATION

APPENDICE I
NAISSANCES ET DECES DE LA POPULATION INDIENNE

APPENDIX I

BIRTHS AND DEATHS AMONGST THE INDIAN POPULATION

The totals of births, deaths and marriages presented in the general tables of the present report include returns for Indians, resembling in this respect the corresponding tables of previous reports. The births and deaths of Indians in Canada form only an inconsiderable portion of the whole but this is not so true of certain provinces considered individually. Moreover, in particular aspects of Vital Statistics, e.g., deaths from tuberculosis, the figures for Indians assume an importance beyond the numerical proportion of this class in the population. In the present volume, therefore, as in several previous, it has been thought well to supplement the general tables with an appendix containing the salient features of births and deaths of Indians. Not only will these tabulations enable a special study of the vital statistics of the Indian population, but they will also place the reader in a position to eliminate from the general tables the influence of Indian births or deaths.

Indian marriages cannot be separately tabulated since the racial origin of bride and groom is not given on the marriage certificate.

The term "Indian" as used in these tables includes half-breeds, whenever the statement of racial origin on the birth or death certificate allows their recognition.

The statistics for Indians cannot be considered as having the same degree of completeness as those for the white population. With regard to the accuracy of particular phases of the statistics, such as ages, it is probable that in many cases the knowledge of the informants is vague. As to reported causes of death, a large proportion of these are from others than physicians.

APPENDICE I

NAISSANCES ET DECES DE LA POPULATION INDIENNE

Les totaux des naissances, décès et mariages dans les tableaux d'ensemble du présent rapport comprennent ceux des Indiens, comme dans les tableaux correspondants des rapports antérieurs. Les naissances et décès d'Indiens au Canada ne forment qu'une portion minime du total, mais il n'en est pas ainsi quand chaque province est considérée séparément. De plus, sous certains aspects des statistiques vitales, comme dans les décès causés par la tuberculose, les chiffres des Indiens prennent une importance dépassant leur proportion numérique de la population. Dans le présent volume, il a été jugé opportun, comme dans les derniers rapports, d'ajouter aux tableaux d'ensemble de ce volume un appendice contenant les données principales sur les naissances et les décès d'Indiens. Non seulement ces tableaux permettent de faire une étude spéciale des statistiques vitales de la population indienne, mais ils mettent aussi le lecteur en état de les éliminer des tableaux d'ensemble, pour l'influence que peuvent y avoir les naissances et décès d'Indiens.

Il est impossible de computer séparément les mariages d'Indiens, parce que l'origine raciale de l'époux et de l'épouse, n'est pas donnée sur le certificat de mariage.

Le terme "Indien", dans ces tableaux comprend aussi les métis dans chaque cas où l'entrée de l'origine raciale dans le certificat de naissance ou de décès permet cette classification.

Les statistiques des Indiens ne peuvent pas être considérées comme aussi complètes que celles de la population blanche. Pour ce qui est de l'exactitude de certaines phases particulières des statistiques, comme les âges, il est probable que, dans plusieurs cas, la connaissance de ceux fournissant l'information était plutôt vague. Pour ce qui est des causes de décès, telles que données, il faut aussi se rappeler qu'une forte proportion de ces causes sont données par des personnes autres que des médecins.

TABLE A—Births of Indians (exclusive of stillbirths) by months and provinces, 1938
 TABLEAU A—Naissances d'Indiens (mort-nés exclus) par mois et province, 1938

Province	Total	Months—Mois											
		January Janvier	February Février	March Mars	April Avril	May Mai	June Juin	July Juillet	August Août	September Septembre	October Octobre	November Novembre	December Décembre
Canada ⁽¹⁾	4,707	444	459	463	470	410	356	394	362	361	339	323	339
Prince Edward Island.....	11	-	-	2	1	1	1	-	1	3	1	-	1
Nova Scotia.....	58	3	7	4	2	9	3	4	6	2	8	6	4
New Brunswick.....	78	5	11	2	8	9	7	9	6	5	7	7	2
Quebec.....	348	44	32	41	25	36	26	44	30	26	18	13	13
Ontario.....	910	79	88	102	99	85	70	57	68	76	62	57	67
Manitoba.....	784	70	70	80	77	59	65	60	60	85	50	61	67
Saskatchewan.....	755	62	78	64	83	64	65	77	59	56	58	45	44
Alberta.....	883	89	88	110	92	74	51	65	65	62	54	70	63
British Columbia.....	880	92	85	64	83	73	68	70	67	66	71	63	78

(1) Exclusive of Yukon and the Northwest Territories.—Ne comprend pas le Yukon et les Territoires du Nord-Ouest.

TABLE B—Births of Indians (exclusive of stillbirths) classified as legitimate or illegitimate, by provinces, 1938

TABLEAU B—Naissances d'Indiens (mort-nés exclus) réparties en légitimes et illégitimes, par province, 1938

Province	Total births Total des naissances			Legitimate Légitimes			Illegitimate Illégitimes		
	Total	M.	F.	Total	M.	F.	Total	M.	F.
Canada ⁽¹⁾	4,707	2,314	2,393	4,294	2,042	2,162	593	272	231
Prince Edward Island.....	11	5	6	11	5	6	-	-	-
Nova Scotia.....	58	33	25	54	32	22	4	1	3
New Brunswick.....	78	48	30	70	44	26	8	4	4
Quebec.....	348	163	185	331	155	176	17	8	9
Ontario.....	910	421	489	774	355	419	136	66	70
Manitoba.....	784	399	385	717	357	360	67	42	25
Saskatchewan.....	755	388	367	682	344	338	73	44	29
Alberta.....	883	460	423	763	394	369	120	66	54
British Columbia.....	880	397	483	802	356	446	78	41	37

(1) Exclusive of Yukon and the Northwest Territories.—Ne comprend pas le Yukon et les Territoires du Nord-Ouest.

TABLE D—Stillbirths for Indians by age of mother and legitimacy of child, 1938

TABLEAU D—Indiens mort-nés selon l'âge de la mère et distinction entre naissances légitimes et illégitimes, 1938

Age of mother — Age de la mère	Canada ⁽¹⁾			All mothers—Toutes mères								
	Married mothers — Mères mariées	Un-married mothers — Mères non mariées	All mothers — Toutes mères	P.E.I.	N.S.	N.B.	Que.	Ont.	Man.	Sask.	Alta.	B.C.
Under 15 years—Moins de 15 ans.....	-	-	-	-	-	-	-	-	-	-	-	-
15-19 years—ans.....	8	5	13	-	-	-	1	6	-	3	2	1
20-24 " ".....	17	2	19	-	-	-	1	8	3	-	5	2
25-29 " ".....	14	1	15	-	-	-	3	5	3	2	1	1
30-34 " ".....	12	2	14	-	-	-	1	6	1	2	3	1
35-39 " ".....	13	2	15	-	-	-	2	7	1	1	3	1
40-44 " ".....	10	-	10	-	-	-	-	1	1	6	1	1
45 years and over—45 ans et plus.....	3	-	3	-	-	-	-	1	2	-	-	-
Not stated—Non donné.....	1	-	1	-	-	-	-	-	-	-	-	1
Total.....	78	12	90	-	-	-	8	34	11	14	15	8

(1) Exclusive of Yukon and the Northwest Territories—Ne comprend pas le Yukon et les Territoires du Nord-Ouest.

TABLE E—Deaths of Indian children under one year (exclusive of stillbirths) by months and provinces, 1938

TABLEAU E—Décès d'enfants indiens dans leur première année (mort-nés exclus) par mois et province, 1938

Province	Total	Months—Mois											
		January Janvier	February Février	March Mars	April Avril	May Mai	June Juin	July Juillet	August Août	September Septembre	October Octobre	November Novembre	December Décembre
Canada⁽¹⁾.....	777	73	62	82	66	62	57	52	56	73	48	64	42
Prince Edward Island.....	4	-	-	1	-	-	-	-	-	-	-	3	-
Nova Scotia.....	5	-	-	2	1	-	-	-	-	1	-	1	-
New Brunswick.....	14	2	-	3	-	1	-	1	2	-	2	3	-
Quebec.....	44	6	7	4	5	5	3	4	2	2	1	2	2
Ontario.....	117	15	8	17	13	12	7	8	9	13	6	6	3
Manitoba.....	119	9	14	18	8	9	4	6	10	13	9	14	5
Saskatchewan.....	137	13	9	16	11	11	16	8	5	16	16	9	7
Alberta.....	133	17	13	7	20	6	10	16	12	14	6	7	5
British Columbia.....	154	11	11	14	8	18	17	9	15	14	8	9	20

(1) Exclusive of Yukon and the Northwest Territories—Ne comprend pas le Yukon et les Territoires du Nord-Ouest.

TABLE F—Deaths of Indian children under one year (exclusive of stillbirths) by age at death, 1938

TABLEAU F—Décès d'enfants indiens dans leur première année (mort-nés exclus) par âge au décès, 1938

Ages	Canada ⁽¹⁾	P.E.I.	N.S.	N.B.	Que.	Ont.	Man.	Sask.	Alta.	B.C.	
All Infants—Tous les enfants	Total	727	4	5	14	44	117	119	137	123	154
	M.	391	3	4	11	26	62	60	67	75	83
	F.	336	1	1	3	18	55	59	70	58	71
Under 1 day—Moins d'un jour.....	Total	57	-	-	1	3	11	12	9	11	10
	M.	26	-	-	1	-	6	5	4	5	5
	F.	31	-	-	-	3	5	7	5	6	5
1 day—1 jour.....	Total	27	-	1	1	-	6	4	8	1	6
	M.	16	-	-	1	-	3	3	4	1	4
	F.	11	-	1	-	-	3	1	4	-	2
2 days—2 jours.....	Total	20	-	-	-	2	5	2	7	3	1
	M.	9	-	-	-	1	2	-	4	1	1
	F.	11	-	-	-	1	3	2	3	2	-
3 days—3 jours.....	Total	26	-	-	-	3	2	6	8	3	4
	M.	13	-	-	-	2	1	3	4	1	2
	F.	13	-	-	-	1	1	3	4	2	2
4 days—4 jours.....	Total	6	-	-	-	-	2	1	-	1	1
	M.	3	-	-	-	-	-	1	-	1	1
	F.	2	-	-	-	-	-	-	-	-	-
5 days—5 jours.....	Total	7	-	1	-	-	3	1	2	-	-
	M.	5	-	1	-	-	2	-	2	-	-
	F.	2	-	-	-	-	1	1	-	-	-
6 days—6 jours.....	Total	7	-	-	-	-	1	2	2	2	-
	M.	4	-	-	-	-	1	2	-	1	-
	F.	3	-	-	-	-	-	-	2	1	-
Under 1 week—Moins d'une semaine.....	Total	149	-	2	2	8	50	28	38	21	29
	M.	76	-	1	2	3	15	14	18	10	13
	F.	73	-	1	-	5	15	14	18	11	9
1 week and under 2 weeks—1 semaine et moins de 2 semaines.....	Total	35	-	-	1	6	-	6	8	6	8
	M.	16	-	-	1	3	-	3	3	3	3
	F.	19	-	-	-	3	-	3	5	3	5
2 weeks and under 3 weeks—2 semaines et moins de 3 semaines.....	Total	18	-	-	-	2	5	3	3	3	2
	M.	9	-	-	-	1	1	3	2	1	1
	F.	9	-	-	-	1	4	1	1	2	1
3 weeks and under 1 month—3 semaines et moins de 1 mois.....	Total	22	-	-	1	2	-	5	3	5	6
	M.	14	-	-	1	1	-	4	2	3	3
	F.	8	-	-	-	1	-	1	1	2	3
Under 1 month—Moins d'un mois.....	Total	224	-	2	4	18	35	42	50	35	52
	M.	115	-	1	4	8	16	24	26	17	20
	F.	109	-	1	-	10	19	18	25	18	18
1 month and under 2 months—1 mois et moins de 2 mois.....	Total	75	2	-	4	4	13	8	12	15	17
	M.	36	1	-	3	4	7	1	4	9	7
	F.	39	1	-	1	-	6	7	8	6	10
2 months and under 3 months—2 mois et moins de 3 mois.....	Total	66	2	-	-	7	8	6	19	10	14
	M.	32	2	-	-	3	4	3	9	7	4
	F.	34	-	-	-	4	4	3	10	3	10
3 months and under 4 months—3 mois et moins de 4 mois.....	Total	49	-	-	1	2	8	8	5	12	13
	M.	31	-	-	-	2	5	3	4	7	10
	F.	18	-	-	1	-	3	5	1	5	3
4 months and under 5 months—4 mois et moins de 5 mois.....	Total	60	-	1	1	3	6	9	12	15	13
	M.	42	-	1	1	3	5	5	9	10	8
	F.	18	-	-	-	-	1	4	3	5	5
5 months and under 6 months—5 mois et moins de 6 mois.....	Total	44	-	-	2	3	8	7	10	5	9
	M.	28	-	-	2	2	3	5	4	4	8
	F.	16	-	-	-	1	5	2	6	1	1
6 months and under 7 months—6 mois et moins de 7 mois.....	Total	59	-	1	1	1	12	12	10	10	12
	M.	27	-	1	-	-	8	5	5	3	5
	F.	32	-	-	1	1	4	7	5	7	7
7 months and under 8 months—7 mois et moins de 8 mois.....	Total	36	-	-	1	1	4	7	4	8	11
	M.	21	-	-	-	1	3	5	1	4	6
	F.	15	-	-	1	-	1	2	3	4	5
8 months and under 9 months—8 mois et moins de 9 mois.....	Total	35	-	-	-	1	8	5	5	7	9
	M.	17	-	-	-	-	3	3	3	3	5
	F.	18	-	-	-	1	5	2	2	4	4
9 months and under 10 months—9 mois et moins de 10 mois.....	Total	28	-	1	-	1	6	3	2	8	7
	M.	18	-	1	-	1	5	1	-	6	4
	F.	10	-	-	-	-	1	2	2	2	3
10 months and under 11 months—10 mois et moins de 11 mois.....	Total	25	-	-	-	1	6	7	2	4	5
	M.	11	-	-	-	-	3	3	-	2	3
	F.	14	-	-	-	1	3	4	2	2	2
11 months and under 12 months—11 mois et moins de 12 mois.....	Total	26	-	-	-	2	3	5	6	4	6
	M.	13	-	-	-	2	-	2	3	3	3
	F.	13	-	-	-	-	3	3	3	1	3

(1) Exclusive of Yukon and the Northwest Territories—Ne comprend pas le Yukon et les Territoires du Nord-Ouest.

TABLE G—Deaths of Indian children (exclusive of stillbirths) from certain specified causes in first year of life, for each sex by provinces, 1938

Int. list No.	Causes of death Causes de décès	Canada ⁽¹⁾			P.E.I.			N.S.		
		Total	M.	F.	Total	M.	F.	Total	M.	F.
	All causes—Toutes causes	727	391	336	4	3	1	5	4	1
7	Measles—Rougeole.....	9	6	3	-	-	-	-	-	-
8	Scarlet fever—Scarlatine.....	1	-	1	-	-	-	-	-	-
9	Whooping-cough—Coqueluche.....	31	12	19	-	-	-	-	-	-
10	Diphtheria—Diphthérie.....	1	-	1	-	-	-	-	-	-
11	Influenza—Grippe.....	33	15	18	-	-	-	-	-	-
13	Dysentery—Dysenterie.....	3	1	2	-	-	-	-	-	-
15	Erysipelas—Erysipèle.....	1	1	-	-	-	-	-	-	-
16	Poliomyelitis and poliioencephalitis (acute)—Poliomyélite et poliioencéphalite (aigüe).....	-	-	-	-	-	-	-	-	-
18	Epidemic cerebrospinal meningitis—Méningite cérébrospinale épidémique.....	2	2	-	-	-	-	1	1	-
23	Tuberculosis of the respiratory system—Tuberculose de l'appareil respiratoire.....	35	21	14	-	-	-	-	-	-
24	Tuberculosis of the meninges and central nervous system—Tuberculose des méninges et du système nerveux central.....	14	9	5	-	-	-	-	-	-
25-32	Tuberculosis, other forms—Tuberculose, autres formes.....	6	3	3	-	-	-	-	-	-
34	Syphilis.....	6	3	3	-	-	-	-	-	-
36	Paratubercular infection, septicaemia—Infection purulente, septicémie.....	-	-	-	-	-	-	-	-	-
67	Diseases of the thymus gland—Maladies du thymus.....	4	3	1	-	-	-	-	-	-
79	Simple meningitis—Méningite simple.....	2	1	1	-	-	-	-	-	-
86	Convulsions.....	13	5	8	-	-	-	-	-	-
89	Diseases of the ear and mastoid process—Affections de l'oreille et du sinus mastoïdien.....	4	3	1	-	-	-	-	-	-
105a	Croup.....	9	5	4	-	-	-	-	-	-
108	Bronchitis—Bronchite.....	82	48	34	2	1	1	1	1	-
107	Bronchopneumonia—Broncho-pneumonie.....	79	35	44	1	1	-	-	-	-
108, 109	Pneumonia—Pneumonie.....	-	-	-	-	-	-	-	-	-
115	Diseases of the buccal cavity and annexa and of the pharynx and tonsils (including adenoid vegetations)—Maladies de la cavité buccale, de ses annexes, du pharynx et des amygdales (y compris végétations adénoïdes).....	1	1	-	-	-	-	-	-	-
116-118	Diseases of the stomach—Maladies de l'estomac.....	9	8	4	-	-	-	-	-	-
119	Diarrhoea and enteritis—Diarrhée et entérite.....	83	47	36	-	-	-	-	-	-
122	Hernia, intestinal obstruction—Hernie, obstruction intestinale.....	3	1	2	-	-	-	-	-	-
130	Nephritis—Néphrite.....	-	-	-	-	-	-	-	-	-
167	Malformations—Vices de conformation.....	16	11	5	-	-	-	1	-	1
	(a) Congenital hydrocephalus—Hydrocéphalie congénitale.....	1	1	-	-	-	-	-	-	-
	(c) Congenital malformations of the heart—Vices de conformation intra-utérins du cœur.....	9	6	3	-	-	-	-	-	-
	(b, d, e) Others under this title—Autres sous ce titre.....	6	4	2	-	-	-	1	-	1
158	Congenital debility—Débilité congénitale.....	77	40	37	1	1	-	-	-	-
159	Premature birth—Naissance prématurée.....	81	45	36	-	-	-	1	1	-
160	Injury at birth—Conséquence de l'accouchement.....	16	7	9	-	-	-	-	-	-
161	Other diseases peculiar to early infancy (under 3 months)—Autres maladies spéciales au premier âge (au-dessous de 3 mois).....	58	30	28	-	-	-	-	-	-
	(a-e) Specified diseases—Maladies spécifiées.....	33	18	15	-	-	-	-	-	-
	(f) No cause given, no doctor in attendance—Pas de cause donnée, absence de médecin.....	19	12	7	-	-	-	-	-	-
173-175	Homicide.....	-	-	-	-	-	-	-	-	-
176-198	Other external causes—Autres causes extérieures.....	10	7	3	-	-	-	-	-	-
	Other specified causes—Autres causes spécifiées.....	30	16	14	-	-	-	1	1	-
199, 200	Unspecified or ill-defined causes—Causes non spécifiées ou mal définies.....	14	8	6	-	-	-	-	-	-

(1) Exclusive of Yukon and the Northwest Territories.

TABLEAU G—Décès d'enfants indiens dans leur première année d'existence (mort-nés exclus) par sexe et par certaines causes spécifiées, dans chaque province, 1938

N.B.			Que.			Ont.			Man.			Sask.			Alta.			B.C.			No. liste int.
Total	M.	F.	Total	M.	F.	Total	M.	F.	Total	M.	F.	Total	M.	F.	Total	M.	F.	Total	M.	F.	
14	11	3	44	26	18	117	62	55	119	60	59	137	67	70	133	75	58	154	83	71	
-	-	-	-	-	-	-	-	-	-	-	-	3	2	1	5	3	2	1	1	-	7
-	-	-	-	-	-	-	-	-	1	-	1	-	6	-	-	-	-	-	-	-	8
-	-	-	-	-	-	3	-	3	10	4	6	1	-	1	6	3	3	11	5	6	9
-	-	-	-	-	-	-	-	-	1	-	1	-	-	-	-	-	-	-	-	-	10
1	1	-	3	2	1	6	2	4	5	2	3	10	5	5	6	3	3	2	-	2	11
-	-	-	-	-	-	-	-	-	-	-	-	-	-	-	2	1	1	1	-	1	13
-	-	-	-	-	-	-	-	-	-	-	-	-	-	-	1	1	-	-	-	-	15
-	-	-	-	-	-	-	-	-	-	-	-	-	-	-	-	-	-	-	-	-	16
-	-	-	-	-	-	-	-	-	-	-	-	-	-	-	-	-	-	1	1	-	18
-	-	-	-	-	-	1	-	1	4	2	2	8	3	5	10	8	2	12	8	4	23
-	-	-	-	-	-	3	2	1	2	1	1	2	1	1	2	1	1	5	4	1	24
-	-	-	-	-	-	1	-	1	1	-	1	1	1	-	3	1	2	1	1	-	25-32
-	-	-	1	1	-	-	-	-	2	2	-	-	-	-	-	-	-	2	-	2	34
-	-	-	-	-	-	1	1	-	-	-	-	-	-	-	-	-	-	-	-	-	36
-	-	-	-	-	-	2	1	1	-	-	-	1	1	-	-	-	-	2	1	1	87
-	-	-	-	-	-	3	2	1	3	1	2	3	1	2	3	-	3	1	1	-	79
-	-	-	-	-	-	-	-	-	-	-	-	-	-	-	1	1	-	3	2	1	86
-	-	-	-	-	-	-	-	-	-	-	-	-	-	-	1	1	-	-	-	-	89
1	1	-	-	-	-	-	-	-	1	-	1	3	2	1	-	-	1	3	2	1	105a
2	1	1	5	2	3	11	8	3	8	3	5	11	7	4	21	14	7	21	11	10	106
2	2	-	1	1	-	10	4	6	12	5	7	16	6	10	20	7	13	17	9	8	107
-	-	-	-	-	-	-	-	-	-	-	-	-	-	-	1	1	-	-	-	-	108, 109
-	-	-	-	-	-	1	1	-	2	1	1	4	2	2	2	1	1	-	-	-	115
2	-	2	3	2	1	22	15	7	20	12	8	15	6	9	12	8	4	9	4	5	116-118
-	-	-	-	-	-	-	-	-	1	-	1	-	-	-	-	-	-	2	1	1	119
-	-	-	-	-	-	-	-	-	1	-	1	-	-	-	-	-	-	-	-	-	122
-	-	-	1	-	1	3	2	1	2	2	-	3	3	-	2	1	1	4	3	1	130
-	-	-	-	-	-	-	-	-	1	1	-	-	-	-	-	-	-	-	-	-	167
-	-	-	-	-	-	2	1	1	1	1	-	3	3	-	1	-	1	2	1	1	157a
-	-	-	1	-	1	1	1	-	1	1	-	3	3	-	1	1	1	2	2	-	157c
-	-	-	20	11	9	8	3	5	9	6	3	19	7	12	5	4	1	15	8	7	157b,d,e
4	4	-	2	1	1	18	9	9	11	6	5	14	7	7	9	5	4	22	12	10	158
-	-	-	-	-	-	3	2	1	5	2	3	3	1	2	2	1	1	3	1	2	159
1	1	-	3	2	1	14	9	5	6	3	3	9	6	3	12	6	3	7	4	3	160
1	1	-	2	2	-	12	7	5	3	1	2	7	4	3	5	2	3	3	1	2	161
-	-	-	1	-	1	2	2	-	3	2	1	2	2	-	7	3	4	4	3	1	161a-e
-	-	-	-	-	-	-	-	-	-	-	-	-	-	-	-	-	-	-	-	-	161f
1	1	-	1	1	-	1	-	1	4	2	2	1	1	-	1	1	-	1	1	-	173-175
-	-	-	2	2	-	2	-	2	8	5	3	9	4	5	3	2	1	5	2	3	176-198
-	-	-	2	1	1	4	1	3	1	1	-	1	1	-	3	3	-	3	1	2	199, 200

(1) Ne comprend pas le Yukon et les Territoires du Nord-Ouest.

TABLE H—Total deaths of Indians (exclusive of stillbirths) by months and provinces, 1938
 TABLEAU H—Total des décès d'Indiens (mort-nés exclus) par mois et province, 1938

Province	Total	Months—Mois											
		January Janvier	February Février	March Mars	April Avril	May Mai	June Juin	July Juillet	August Août	September Septembre	October Octobre	November Novembre	December Décembre
Canada ⁽¹⁾	2,592	252	217	269	231	247	232	182	186	210	206	184	176
Prince Edward Island.....	8	-	-	3	-	-	-	-	1	-	1	3	-
Nova Scotia.....	35	4	8	5	1	4	1	1	-	3	2	4	2
New Brunswick.....	37	7	-	7	1	3	2	3	4	3	2	4	1
Quebec.....	181	21	13	15	18	26	18	16	8	15	6	10	15
Ontario.....	518	61	38	50	53	55	43	40	35	38	41	34	24
Manitoba.....	413	34	41	52	30	28	25	25	40	39	37	37	25
Saskatchewan.....	361	34	33	38	27	32	38	24	22	28	36	29	20
Alberta.....	427	39	44	35	47	39	42	36	31	29	31	25	29
British Columbia.....	612	52	40	58	54	60	63	37	45	55	50	38	60

(1) Exclusive of Yukon and the Northwest Territories—Ne comprend pas le Yukon et les Territoires du Nord-Ouest.

TABLE I—Deaths of Indians (exclusive of stillbirths) by age at death, 1938
 TABLEAU I—Décès d'Indiens (mort-nés exclus) selon l'âge au moment du décès, 1938

Ages	Canada (1)	P.E.I.	N.S.	N.B.	Que.	Ont.	Man.	Sask.	Alta.	B.C.
All ages—Tous âges..... Total	2,592	8	35	37	181	518	413	341	427	612
M.	1,354	6	21	21	102	262	208	184	228	323
F.	1,238	2	14	16	79	256	205	177	199	290
Under 1 year⁽²⁾—Moins d'un an..... Total	727	4	5	14	44	117	119	137	133	154
M.	391	3	4	11	26	62	60	67	75	83
F.	336	1	1	3	18	55	59	70	58	71
1 year—un..... Total	133	-	2	3	7	28	23	20	30	20
M.	68	-	1	1	5	16	12	9	12	13
F.	65	-	2	2	2	12	11	11	18	7
2 years—ans..... Total	71	-	-	1	5	5	14	15	17	14
M.	44	-	-	-	2	2	9	10	10	11
F.	27	-	-	1	3	3	5	5	7	3
3 years—ans..... Total	47	-	-	1	1	9	9	6	8	13
M.	29	-	-	-	1	4	5	4	4	5
F.	24	-	-	1	-	5	4	2	4	8
4 years—ans..... Total	49	-	1	1	3	6	13	8	7	10
M.	24	-	-	-	2	2	9	3	3	5
F.	25	-	1	1	1	4	4	5	4	5
Under 5 years—Moins de 5 ans..... Total	1,027	4	8	20	60	165	178	186	195	211
M.	560	3	4	12	36	86	95	93	104	117
F.	477	1	4	8	24	79	83	88	91	94
5-9 years—ans..... Total	138	-	3	1	6	13	19	24	30	42
M.	72	-	2	1	3	4	11	10	18	23
F.	66	-	1	-	3	9	8	14	12	19
10-14 years—ans..... Total	118	-	3	1	7	21	17	7	26	36
M.	49	-	3	-	5	7	6	4	8	16
F.	69	-	-	1	2	14	11	3	18	20

TABLE I—Deaths of Indians (exclusive of stillbirths) by age at death, 1938—*concluded*
 TABLEAU I—Décès d'Indiens (mort-nés exclus) selon l'âge au moment du décès, 1938—*fin*

Ages	Canada (1)	P.E.I.	N.S.	N.B.	Que.	Ont.	Man.	Sask.	Alta.	B.C.
15-19 years—ans	Total 154	2	2	2	8	24	25	20	20	51
	M. 72	1	1	-	5	9	12	9	9	26
	F. 82	1	1	2	3	15	13	11	11	25
20-24 years—ans	Total 113	-	-	1	6	27	18	7	24	30
	M. 55	-	-	-	3	17	6	3	11	15
	F. 58	-	-	1	3	10	12	4	13	15
25-29 years—ans	Total 114	-	-	-	9	24	23	13	12	33
	M. 55	-	-	-	6	7	14	6	6	16
	F. 59	-	-	-	3	17	9	7	6	17
30-34 years—ans	Total 72	-	-	2	5	13	11	13	10	18
	M. 30	-	-	-	2	8	4	5	5	5
	F. 42	-	-	2	3	5	7	7	5	13
35-39 years—ans	Total 75	-	3	1	5	24	8	5	12	17
	M. 32	-	2	-	3	9	5	3	4	6
	F. 43	-	1	1	2	15	3	2	8	11
40-44 years—ans	Total 67	-	2	2	4	15	16	6	8	14
	M. 37	-	1	2	3	7	7	3	5	9
	F. 30	-	1	-	1	8	9	3	3	5
45-49 years—ans	Total 56	-	2	-	7	15	11	2	8	11
	M. 24	-	-	-	4	5	2	2	7	4
	F. 32	-	2	-	3	10	9	-	1	7
50-54 years—ans	Total 64	1	2	-	6	13	8	10	14	10
	M. 37	1	-	-	1	10	4	6	7	8
	F. 27	-	2	-	5	3	4	4	7	2
55-59 years—ans	Total 62	1	1	-	10	22	3	11	7	7
	M. 33	1	1	-	3	12	3	8	4	3
	F. 29	-	-	-	7	10	-	5	3	4
60-64 years—ans	Total 73	-	3	3	4	16	12	7	8	20
	M. 46	-	3	3	1	9	6	4	7	11
	F. 27	-	-	-	3	7	4	3	1	9
65-69 years—ans	Total 104	-	1	1	10	19	12	13	21	27
	M. 65	-	1	1	7	11	5	11	14	15
	F. 39	-	-	-	3	8	7	2	7	12
70-74 years—ans	Total 103	-	-	2	12	40	13	7	6	24
	M. 62	-	-	2	6	23	11	3	5	12
	F. 41	-	-	-	6	17	2	4	3	9
75-79 years—ans	Total 101	-	2	-	10	28	12	8	11	30
	M. 57	-	1	-	8	17	4	5	6	16
	F. 44	-	1	-	2	11	8	3	5	14
80-84 years—ans	Total 61	-	2	1	7	14	10	9	1	17
	M. 37	-	1	-	4	9	5	5	1	12
	F. 24	-	1	1	3	5	5	4	-	5
85-89 years—ans	Total 41	-	-	-	2	9	10	5	5	10
	M. 19	-	-	-	1	5	2	2	4	5
	F. 22	-	-	-	1	4	8	3	1	5
90-94 years—ans	Total 24	-	1	-	2	6	4	3	3	5
	M. 7	-	1	-	1	-	1	1	-	3
	F. 17	-	-	-	1	6	3	2	3	2
95-99 years—ans	Total 12	-	-	-	-	4	2	2	2	2
	M. 5	-	-	-	-	1	2	1	1	-
	F. 7	-	-	-	-	3	-	1	1	2
100 years and over—ans et plus	Total 10	-	-	-	1	4	1	2	2	-
	M. 8	-	-	-	-	4	1	1	2	-
	F. 2	-	-	-	1	-	-	1	-	-
Age not stated—Age non donné	Total 3	-	-	-	-	2	-	-	-	-
	M. 2	-	-	-	-	2	-	-	-	-
	F. 1	-	-	-	-	-	-	1	-	-

(1) Exclusive of Yukon and the Northwest Territories—Ne comprend pas le Yukon et les Territoires du Nord-Ouest.

(2) For age periods under 1 year see Table F page 417—Pour moins d'un an, voir tableau F, page 417.

TABLE J—Causes of death (Intermediate List) (1) for Indians, by sex in each province, 1938

Int. list No.	Causes of death	Canada	P.E.I.	N.S.	N.B.	Que.	Ont.	Man.	Sask.	Alta.	B.C.
No. liste int.	Causes de décès	(2)									
DEATHS — ALL CAUSES — DE-		2,592	8	35	37	181	518	413	361	427	612
GES — TOUTES CAUSES. M.		1,354	6	21	21	102	262	208	184	228	322
F.		1,238	2	14	16	79	256	205	177	199	290
CLASS I — INFECTIOUS AND Total		1,023	1	12	11	49	169	189	137	190	265
PARASITIC DISEASES — CLAS-		482	1	8	3	22	72	89	64	97	126
SE I — MALADIES INFECTIEU-		541	-	4	8	27	97	100	73	93	139
SES ET PARASITAIRES. M.		7	-	-	-	-	1	-	1	3	2
1	Typhoid and paratyphoid fever—Fièvre typhoïde et paratyphoïde. F.	2	-	-	-	-	-	-	1	1	1
4	Measles—Rougeole. M.	21	-	-	-	-	-	2	7	7	5
	F.	9	-	-	-	-	-	-	2	6	1
5	Scarlet fever—Scarlatine. M.	-	-	-	-	-	-	-	-	-	-
	F.	3	-	-	-	-	1	1	-	1	-
6	Whooping-cough—Coqueluche. M.	23	-	-	-	-	1	7	2	5	8
	F.	35	-	-	-	1	3	7	3	9	12
7	Diphtheria—Diphthérie. M.	2	-	-	-	-	-	1	1	-	-
	F.	3	-	-	-	-	-	2	-	-	1
8	Influenza—Grippe. M.	40	-	1	1	5	11	3	6	6	7
	F.	54	-	-	-	4	19	11	6	5	9
9	Dysentery—Dysenterie. M.	2	-	-	-	-	-	-	-	1	1
	F.	3	-	-	-	-	-	-	-	1	2
11	Tuberculosis of the respiratory system M.	285	1	5	1	14	44	54	34	51	81
	F.	347	-	3	5	20	62	66	49	51	91
12	Other forms of tuberculosis—Toutes autres tuberculoses. M.	79	-	1	1	2	10	17	9	20	19
	F.	65	-	-	2	8	12	12	12	17	12
13	Syphilis. M.	9	-	-	-	1	3	2	-	2	1
	F.	12	-	1	-	-	2	1	-	1	7
14	Purulent infection, septicaemia (non-puerperal)—Infection purulente, septicémie (non puerpérale). M.	2	-	-	-	-	-	1	1	-	-
	F.	-	-	-	-	-	-	-	-	-	-
16	Diseases due to other protozoal parasites or helminths—Maladies dues à F. des protozoaires ou à des helminthes. M.	1	-	-	-	-	1	-	-	-	-
	F.	-	-	-	-	-	-	-	-	-	-
17	Other infectious and parasitic diseases—Autres maladies infectieuses et parasitaires. M.	12	-	1	-	-	2	2	3	2	2
	F.	7	-	-	1	-	1	-	-	2	3
CLASS II — CANCER AND Total		56	-	-	-	3	20	9	3	6	15
OTHER TUMOURS — CLASSE II — CANCER ET AUTRES TUMEURS. M.		22	-	-	-	1	8	3	1	1	8
	F.	34	-	-	-	2	12	6	2	5	7
18	Cancer and other malignant tumours—Cancer et autres tumeurs malignes. M.	22	-	-	-	1	8	3	1	1	8
	F.	31	-	-	-	2	12	4	2	5	6
19	Tumours, non-malignant, or of which the nature is not specified—Tumeurs non malignes ou dont le caractère malin n'est pas spécifié. M.	3	-	-	-	-	-	2	-	-	1
	F.	-	-	-	-	-	-	-	-	-	-
CLASS III — RHEUMATIC DISEASES, DISEASES OF NUTRITION AND OF ENDOCRINE GLANDS AND OTHER GENERAL DISEASES — CLASSE III — MALADIES RHUMATISMALES, MALADIES DE LA NUTRITION, DES GLANDES ENDOCRINES ET AUTRES MALADIES GENERALES. Total		34	-	-	1	2	9	2	9	2	9
	M.	19	-	-	-	2	6	1	4	1	5
	F.	15	-	-	1	-	3	1	5	1	4
20	Acute rheumatic fever—Rhumatisme articulaire aigu (fébrile). M.	2	-	-	-	-	-	-	-	-	2
	F.	2	-	-	1	-	-	-	-	1	-
21	Chronic rheumatism and gout—Rhumatisme chronique et goutte. M.	4	-	-	-	1	-	-	-	1	2
	F.	2	-	-	-	-	-	-	-	-	2
22	Diabetes mellitus—Diabète sucré. M.	4	-	-	-	1	3	-	-	-	-
	F.	1	-	-	-	-	-	1	-	-	-
23	Nutritional diseases—Avitaminoses. M.	3	-	-	-	-	1	1	1	-	-
	F.	7	-	-	-	-	2	-	4	-	1
24	Diseases of the thyroid and parathyroid glands—Maladies de la glande thyroïde et des glandes parathyroïdes. M.	1	-	-	-	-	-	-	1	-	-
	F.	2	-	-	-	-	1	-	1	-	-
25	Other general diseases—Autres maladies générales. M.	5	-	-	-	-	2	-	2	-	1
	F.	11	-	-	-	-	-	-	-	-	1

(1) See Appendix III for relation between Intermediate and Detailed International List.

(2) Exclusive of Yukon and the Northwest Territories.

TABLEAU J—Causes de décès (Liste intermédiaire) (1) pour Indiens, par sexe dans chaque province, 1938

Int. list No. — No. liste int.	Causes of death — Causes de décès	Canada (2)	P.E.I.	N.S.	N.B.	Que.	Ont.	Man.	Sask.	Alta.	B.C.
	CLASS IV—DISEASES OF THE BLOOD AND BLOOD FORMING ORGANS — CLASSE IV — MALADIES DU SANG ET DES ORGANES HEMATOPOIETIQUES.	5		1			1	2		1	
	26 Anæmia—Anémie..... M. F.	4					1	2		1	
	27 Leukæmias, aleukæmias and other diseases of the blood and blood-forming organs—Leucémies, aleucémies et autres maladies du sang et des organes hématopoïétiques.	1		1							
	CLASS V—CHRONIC POISONINGS AND INTOXICATIONS—CLASSE V — EMPOISONNEMENTS CHRONIQUES ET INTOXICATIONS.	3					1		2		
	28 Alcoholism (acute or chronic)—Alcoolisme (aigu ou chronique). M. F.	2							2		
	29 Other chronic poisonings—Autres empoisonnements chroniques. M. F.	1					1				
	CLASS VI—DISEASES OF THE NERVOUS SYSTEM AND OF THE ORGANS OF SPECIAL SENSE — CLASSE VI — MALADIES DU SYSTEME NERVEUX ET DES ORGANES DES SENS.	79		1	3	6	17	12	7	13	20
	30 Simple meningitis—Méningite simple. M. F.	47		1	3	3	9	5	2	8	16
	31 Progressive locomotor ataxia—Ataxie locomotrice progressive. M. F.	32					8	7	5	5	4
	32 Cerebral hæmorrhage, cerebral embolism and thrombosis—Hémorragie cérébrale, embolie et thrombose cérébrales. M. F.	17			2	3	2			3	7
	33 General paralysis of the insane—Paralyse générale des aliénés. M. F.	10				1	3	4	1		1
	34 Dementia præcox and other psychoses—Démence précoce et autres psychoses. M. F.	2			1		1				
	35 Epilepsy—Epilepsie..... M. F.	1					2	1			1
	36 Other diseases of the nervous system—Autres maladies du système nerveux. M. F.	3					1			2	2
	37 Diseases of the eye, ear and their annexes—Maladies de l'œil, de l'oreille et de leurs annexes. M. F.	12					4	3	1		4
		12					1	2	4	5	
		5						2		1	2
		1									1
	CLASS VII—DISEASES OF THE CIRCULATORY SYSTEM — CLASSE VII — MALADIES DE L'APPAREIL CIRCULATOIRE.	170		4	22	53	23	21	12	31	10
	38 Pericarditis—Péricardite..... M. F.	99		1	2	11	20	15	16	8	15
	39 Acute endocarditis—Endocardite aiguë. M. F.	71		3	2	11	23	8	5	4	
	40 Chronic endocarditis, valvular diseases—Endocardite chronique, affections valvulaires. M. F.	2						1	1		
	41 Diseases of the myocardium—Maladies du myocarde. M. F.	1							1		
	42 Diseases of the coronary arteries and angina pectoris—Maladies des artères coronaires et angine de poitrine. M. F.	26		1	1	4	8	1	3	3	5
	43 Other diseases of the heart—Autres maladies du cœur. M. F.	12			1	1	4		1	1	5
	44 Aneurysm (except of the heart)—Anévrisme (excepté anévrisme du cœur). M. F.	16			1		5	3	2	2	3
	45 Arteriosclerosis and gangrene—Artériosclérose et gangrène. M. F.	18		1			6	2	3	3	3
	46 Other diseases of the circulatory system—Autres maladies de l'appareil circulatoire. M. F.	16				1	5	2	5	2	1
		5					2		1		2
		9				2	1	2	1		3
		9				6	2				1
		1					1		1		
		1									
		21				2	11	5	1		2
		21		1	1	3	7	5			4
		7				2		1	1	1	2
		4		1		1	1	1			
	CLASS VIII — DISEASES OF THE RESPIRATORY SYSTEM — CLASSE VIII—MALADIES DE L'APPAREIL RESPIRATOIRE.	420	4	6	8	26	74	64	62	89	87
	47 Bronchitis—Bronchite..... M. F.	215	3	4	5	19	36	28	33	44	43
	48 Pneumonias—Pneumonies..... M. F.	205	1	2	3	7	38	36	29	45	44
		11			1	1		2	3	1	3
		12				2	1	1	2	2	4
		185	3	3	4	14	32	23	27	42	37
		174	1	2	3	4	33	31	25	41	34

(1) Voir appendice III pour relation entre les listes internationales intermédiaire et détaillée.

(2) Ne comprend pas le Yukon et les Territoires du Nord-Ouest.

TABLE J—Causes of death (Intermediate List) (1) for Indians, by sex in each province, 1938—concluded

Int. list No. — No. liste int.	Causes of death — Causes de décès	Canada	P.E.I.	N.S.	N.B.	Que.	Ont.	Man.	Sask.	Alta.	B.C.
CLASS VIII—con.—CLASSE VIII—fin.											
49	Pleurisy—Pleurésie..... M.	2	-	1	-	-	1	-	-	-	-
	F.	2	-	-	-	1	-	-	-	-	1
50	Other diseases of the respiratory system (tuberculosis excepted)—Autres maladies de l'appareil respiratoire (excepté tuberculose).	17	-	-	-	4	3	3	3	1	3
	F.	17	-	-	-	1	3	4	2	2	5
CLASS IX—DISEASES OF THE Total DIGESTIVE SYSTEM—CLASSE M. IX—MALADIES DE L'APPAREIL DIGESTIF.											
		189	-	4	2	15	41	34	35	35	23
		107	-	1	-	9	27	19	16	22	13
		82	-	3	2	6	14	15	19	13	10
51	Ulcer of the stomach or duodenum—M. Ulcère de l'estomac ou du duodénum. F.	3	-	-	-	-	-	-	-	2	1
52	Diarrhoea and enteritis (under 2 years of age)—Diarrhée et entérite (au-dessous de 2 ans). F.	58	-	-	-	4	21	13	7	9	4
	F.	39	-	-	2	1	9	9	9	4	5
53	Diarrhoea and enteritis (2 years and over)—Diarrhée et entérite (2 ans et plus). F.	10	-	-	-	2	1	1	2	3	1
	F.	8	-	-	-	3	-	2	2	1	-
54	Appendicitis—Appendicite..... M.	11	-	-	-	1	2	1	1	3	3
	F.	5	-	-	-	-	2	-	-	1	2
55	Hernia, intestinal obstruction—Hernie, obstruction intestinale. F.	5	-	1	-	-	1	1	1	1	2
56	Cirrhosis of the liver—Cirrhose du foie. F.	1	-	-	-	1	-	-	-	-	1
	F.	1	-	1	-	-	-	-	-	-	-
57	Other diseases of the liver and biliary passages, including biliary calculi—Autres maladies du foie et des voies biliaires, y compris calculs biliaires. F.	4	-	1	-	-	1	-	2	-	-
	F.	6	-	-	-	1	1	1	1	2	-
58	Other diseases of the digestive system—Autres maladies de l'appareil digestif. F.	15	-	-	-	1	2	3	3	4	2
	F.	15	-	1	-	1	1	2	5	3	3
CLASS X—DISEASES OF THE Total GENITO-URINARY SYSTEM—CLASSE X—MALADIES DE L'APPAREIL URINAIRE ET DE L'APPAREIL GENITAL.											
		72	-	4	1	9	27	7	7	8	9
		49	-	4	1	5	16	5	5	6	7
		23	-	-	-	4	11	2	2	2	2
59	Nephritis—Néphrites..... M.	31	-	1	1	2	10	4	5	3	5
	F.	18	-	-	-	3	9	1	2	1	2
60	Other diseases of the kidneys and ureters—Autres maladies des reins et des urètres. F.	1	-	-	-	-	1	-	-	-	1
	F.	1	-	-	-	-	1	-	-	-	-
61	Calculi of the urinary passages—Calculs des voies urinaires. F.	1	-	-	-	-	-	-	-	1	-
62	Diseases of the bladder (tumours excepted)—Maladies de la vessie (excepté tumeurs). F.	4	-	1	-	1	1	-	-	1	-
	F.	-	-	-	-	-	-	-	-	-	-
63	Diseases of the urethra, urinary abscess, etc.—Maladies de l'urètre, abcès urinaux, etc. F.	1	-	-	-	-	1	-	-	-	-
	F.	-	-	-	-	-	-	-	-	-	-
64	Diseases of the prostate—Maladies de la prostate. M.	12	-	2	-	2	4	1	-	2	1
65	Diseases of the genital organs, not specified as venereal—Maladies des organes génitaux, non désignées comme vénériennes. M.	-	-	-	-	-	-	-	-	-	-
	F.	3	-	-	-	1	1	1	-	-	-
CLASS XI—DISEASES OF THE Total PREGNANCY, CHILDBIRTH AND THE PUERPERAL STATE—CLASSE XI—MALADIES DE LA GROSSESSE, ACCOUCHEMENT, ETAT PUERPERAL.											
		31	-	-	-	1	9	4	3	3	6
66	Accidents of pregnancy—Accidents de la grossesse. F.	4	-	-	-	-	-	-	-	3	1
67	Puerperal haemorrhage—Hémorragie puerpérale. F.	3	-	-	-	-	2	-	-	1	-
68	Puerperal septicaemia—Septicémie et infections puerpérales. F.	12	-	-	-	-	2	1	3	2	4
69	Toxaemia of pregnancy; albuminuria, eclampsia, etc.—Toxémie de la grossesse; albuminurie, éclampsie, etc. F.	2	-	-	-	1	1	-	-	-	-
70	Other puerperal causes—Autres causes puerpérales. F.	10	-	-	-	-	4	3	-	2	1
CLASS XII—DISEASES OF THE Total SKIN AND CELLULAR TISSUE M.—CLASSE XII—MALADIES DE LA PEAU ET DU TISSU CELLULAIRE.											
		3	-	-	-	-	-	-	2	1	-
		2	-	-	-	-	-	-	1	1	-
		1	-	-	-	-	-	-	1	-	-
71	Diseases of the skin and cellular tissue—Maladies de la peau et du tissu cellulaire. M.	2	-	-	-	-	-	-	1	1	-
	F.	1	-	-	-	-	-	-	1	-	-

(1) See Appendix III for relation between Intermediate and Detailed International Lists.

TABLEAU J—Causes de décès (Liste intermédiaire) (1) pour Indiens, par sexe dans chaque province, 1938—fin

Int. list No. — No. liste int.	Causes of death — Causes de décès	Canada	P.E.I.	N.S.	N.B.	Que.	Ont.	Man.	Sask.	Alta.	B.C.
	CLASS XIII — DISEASES OF THE BONES AND ORGANS OF M. LOCOMOTION — CLASSE XIII F. — MALADIES DES OS ET DES ORGANES DE LA LOCOMOTION.	4	-	-	-	-	1	2	1	-	-
72	Diseases of the bones and organs of M. locomotion (tuberculosis and rheumatism excepted)—Maladies des os et des organes de la locomotion (excepté tuberculose et rhumatisme).	4	-	-	-	-	1	2	1	-	-
	CLASS XIV — CONGENITAL MALFORMATIONS — CLASSE M. XIV — VICES DE CONFORMATION CONGÉNITAUX.	18	-	1	-	1	4	2	2	2	5
73	Congenital malformations (stillbirths M. not included)—Vices de conformation F. congénitaux (mort-nés non compris).	11	-	1	-	1	2	2	3	1	3
	CLASS XV — DISEASES OF EAR-TOTAL LY INFANCY — CLASSE XV — M. MALADIES DU PREMIER ÂGE. F.	226	1	1	5	25	43	31	45	28	47
74	Congenital debility—Débilité congénitale.	122	1	1	5	14	23	17	21	15	25
75	Premature birth (stillbirths not included)—Naissance prématurée (mort-nés non compris).	104	-	-	-	11	20	14	24	13	22
76	Injury at birth (stillbirths not included)—Conséquences de l'accouche-F. ment (mort-nés non compris).	40	1	-	-	11	3	0	7	4	8
77	Other diseases peculiar to early infancy M.—Autres maladies spéciales au premier âge.	37	-	-	-	9	5	3	12	1	7
	CLASS XVI — SENILITY — CLASSE XVI — SÉNILITE.	45	-	1	4	1	9	6	7	5	12
78	Senility—Sénilité	36	-	-	-	1	9	5	7	4	10
	CLASS XVII — VIOLENT OR ACCIDENTAL DEATHS — CLASSE M. XVII — MORTS VIOLENTES OU ACCIDENTELLES.	76	-	-	-	7	8	8	9	9	35
79	Suicide	39	-	-	-	5	4	4	4	6	16
80	Homicide	37	-	-	-	2	4	4	5	3	19
81	Accident	39	-	-	-	5	4	4	4	6	16
82	Violent deaths of which the nature (suicide, homicide, accident) is unknown—Morts violentes dont la nature (suicide, homicide, accident) est inconnue.	37	-	-	-	2	4	4	4	5	19
	CLASS XVIII — ILL-DEFINED CAUSES OF DEATH — CLASSE M. XVIII — CAUSES MAL DÉFINIES F.	122	1	1	2	8	24	21	10	17	38
85	Cause of death not specified or ill-defined—Cause de décès non spécifiée ou mal définie.	95	1	1	2	7	19	13	7	13	33
	SPECIAL CLASSES OF ACCIDENTAL DEATHS — CLASSES SPECIALES DE MORTS ACCIDENTELLES	27	-	-	-	1	5	8	3	4	6
79	Suicide	6	-	-	-	-	-	-	1	2	3
80	Homicide	1	-	-	-	-	-	-	-	-	1
81	Accident	2	-	-	-	-	1	-	-	1	1
82	Violent deaths of which the nature (suicide, homicide, accident) is unknown—Morts violentes dont la nature (suicide, homicide, accident) est inconnue.	24	1	1	2	7	18	12	6	10	28
	CLASS XVIII — ILL-DEFINED CAUSES OF DEATH — CLASSE M. XVIII — CAUSES MAL DÉFINIES F.	24	-	-	-	1	5	8	2	3	5
85	Cause of death not specified or ill-defined—Cause de décès non spécifiée ou mal définie.	2	-	-	-	-	-	-	1	-	1
	CLASS XVIII — ILL-DEFINED CAUSES OF DEATH — CLASSE M. XVIII — CAUSES MAL DÉFINIES F.	61	1	-	-	7	17	2	5	6	22
85	Cause of death not specified or ill-defined—Cause de décès non spécifiée ou mal définie.	34	-	-	-	4	7	3	4	4	12
	SPECIAL CLASSES OF ACCIDENTAL DEATHS — CLASSES SPECIALES DE MORTS ACCIDENTELLES	27	1	-	-	3	10	-	1	2	10
85	Cause of death not specified or ill-defined—Cause de décès non spécifiée ou mal définie.	34	-	-	-	4	7	3	4	4	12
	SPECIAL CLASSES OF ACCIDENTAL DEATHS — CLASSES SPECIALES DE MORTS ACCIDENTELLES	27	1	-	-	3	10	-	1	2	10

SPECIAL CLASSES OF ACCIDENTAL DEATHS—CLASSES SPECIALES DE MORTS ACCIDENTELLES

(Included also under No. 81 of the Intermediate International List above—Compris aussi sous le No. 81 de la liste internationale intermédiaire ci-dessus)

		Canada	P.E.I.	N.S.	N.B.	Que.	Ont.	Man.	Sask.	Alta.	B.C.
A.	Accidents in mines and quarries—Accidents dans les mines et carrières.	1	-	-	-	1	-	-	-	-	-
C.	Railway accidents—Accidents par chemins de fer.	6	-	-	-	-	3	-	-	-	3
E.	Automobile and motorcycle accidents—Accidents par automobiles et motocyclettes.	11	-	-	-	1	6	-	-	2	2
F.	Other land transportation—Autres transports par terre.	3	-	-	-	-	1	-	-	1	1
G.	Water transportation—Transports par eau.	2	-	-	-	-	-	-	-	-	2
		10	-	1	-	1	1	3	1	-	3

(1) Voir appendice III pour relation entre les listes internationales intermédiaire et détaillée.

TABLE K—Causes of death (Intermediate List) (1) for Indians, by sex and age, in Canada (2), 1938

Int. list No.	Causes of death Causes de décès	Total	Age									
			Under 1 year	1 year	2 years	3 years	4 years	5 to 9 years	10 to 14 years	15 to 19 years	20 to 24 years	
			Moins de 1 an	1 an	2 ans	3 ans	4 ans	5 à 9 ans	10 à 14 ans	15 à 19 ans	20 à 24 ans	
DEATHS—ALL CAUSES—DECES—Total		2,592	727	133	71	47	49	138	118	154	113	
M.		1,354	391	68	44	23	24	73	49	72	55	
F.		1,238	336	65	27	24	25	66	69	82	58	
CLASS I—INFECTIOUS AND PARASITIC DISEASES—CLASSE I—MALADIES INFECTIEUSES ET PARASITAIRES.		1,023	145	61	39	33	27	95	90	120	78	
M.		482	76	28	24	17	13	46	32	52	34	
F.		541	69	33	15	16	14	49	58	68	44	
1	Typhoid and paratyphoid fever—Fièvre typhoïde et paratyphoïde.	M. 7 F. 2	-	-	-	-	-	1	1	1	2	
4	Measles—Rougeole.	M. 21 F. 9	6	5	2	1	1	4	-	-	-	
5	Scarlet fever—Scarlatine.	M. - F. 3	-	-	-	-	-	-	-	-	1	
6	Whooping-cough—Coqueluche.	M. 23 F. 35	12	5	2	1	1	1	-	-	1	
7	Diphtheria—Diphthérie.	M. 2 F. 3	-	-	-	-	-	1	-	-	-	
8	Influenza—Grippe.	M. 40 F. 54	15	5	1	2	1	1	-	-	-	
9	Dysentery—Dysenterie.	M. 2 F. 3	1	2	-	-	1	-	-	-	2	
11	Tuberculosis of the respiratory system—Tuberculose de l'appareil respiratoire.	M. 285 F. 347	21	6	12	6	6	28	19	43	28	
12	Other forms of tuberculosis—Toutes autres tuberculoses.	M. 79 F. 65	12	6	5	6	3	27	11	8	3	
13	Syphilis.	M. 9 F. 12	3	-	-	-	-	-	-	1	-	
14	Purulent infection, septicaemia (non-puer-peral)—Infection purulente, septicémie (non puerpérale).	M. 2 F. -	-	-	-	-	-	-	-	-	-	
16	Diseases due to other protozoal parasites or helminths—Maladies dues à des protozoaires ou à des helminthes.	M. - F. 1	-	-	-	-	-	-	-	-	-	
17	Other infectious and parasitic diseases—Autres maladies infectieuses et parasitaires.	M. 12 F. 7	6	1	1	1	-	-	1	-	-	
CLASS II—CANCER AND OTHER TUMOURS—CLASSE II—CANCER ET AUTRES TUMEURS.		56	-	-	-	-	1	-	-	-	-	
M.		22	-	-	-	-	-	-	-	-	-	
F.		31	-	-	-	-	1	-	-	-	-	
18	Cancer and other malignant tumours—Cancer et autres tumeurs malignes.	M. 22 F. 31	-	-	-	-	-	-	-	-	-	
19	Tumours, non-malignant, or of which the nature is not specified—Tumeurs non malignes ou dont le caractère malin n'est pas spécifié.	M. - F. 3	-	-	-	-	-	-	-	-	-	
CLASS III—RHEUMATIC DISEASES, DISEASES OF NUTRITION AND OF ENDOCRINE GLANDS, F. AND OTHER GENERAL DISEASES—CLASSE III—MALADIES RHUMATISMALES, MALADIES DE LA NUTRITION, DES GLANDES ENDOCRINES ET AUTRES MALADIES GENERALES.		34	7	4	2	1	1	-	-	2	-	
M.		19	4	2	-	-	1	-	-	2	-	
F.		15	3	2	2	1	-	-	-	-	-	
20	Acute rheumatic fever—Rhumatisme articulaire aigu fébrile.	M. 2 F. 2	-	-	-	-	-	-	-	1	-	
21	Chronic rheumatism and gout—Rhumatisme chronique et goutte.	M. 4 F. 2	-	-	-	-	-	-	-	1	-	
22	Diabetes mellitus—Diabète sucré.	M. 4 F. 1	-	-	-	-	-	-	-	-	-	
23	Nutritional diseases—Avitaminoses.	M. 3 F. 7	-	2	-	-	1	-	-	-	-	
24	Diseases of the thyroid and parathyroid glands—Maladies de la glande thyroïde et des glandes parathyroïdes.	M. 1 F. 2	1	-	1	-	-	-	-	-	-	
25	Other general diseases—Autres maladies générales.	M. 5 F. 1	3	-	-	-	-	-	-	-	-	

(1) See Appendix III for relation between Intermediate and Detailed International Lists.

(2) Exclusive of Yukon and the Northwest Territories.

TABLEAU K—Causes de décès (Liste intermédiaire) (1) pour Indiens, selon le sexe et l'âge, au Canada (2), 1938

Ages																Not stat- ed — Non don- nés	No. liste int.
20 to 29 years — 25 à 29 ans	30 to 34 years — 30 à 34 ans	35 to 39 years — 35 à 39 ans	40 to 44 years — 40 à 44 ans	45 to 49 years — 45 à 49 ans	50 to 54 years — 50 à 54 ans	55 to 59 years — 55 à 59 ans	60 to 64 years — 60 à 64 ans	65 to 69 years — 65 à 69 ans	70 to 74 years — 70 à 74 ans	75 to 79 years — 75 à 79 ans	80 to 84 years — 80 à 84 ans	85 to 89 years — 85 à 89 ans	90 to 94 years — 90 à 94 ans	95 to 99 years — 95 à 99 ans	100 years and over — 100 ans et plus		
114	72	75	67	56	64	62	73	104	103	101	61	41	24	12	10	3	
55	39	32	37	24	37	33	46	65	62	57	37	19	7	5	8	2	
59	42	43	30	32	27	29	27	39	41	44	24	22	17	7	2	1	
76	36	34	30	31	30	20	18	22	11	16	5	3	1	1	-	1	
37	16	16	12	12	18	10	12	14	3	4	3	2	-	-	-	1	
39	20	18	18	19	12	10	6	8	8	12	2	1	1	1	-	-	
2	-	-	-	-	-	-	-	-	-	-	-	-	-	-	-	-	1
-	-	-	-	-	1	1	-	-	-	-	-	-	-	-	-	-	4
-	-	1	-	-	-	-	-	-	-	1	-	-	-	-	-	-	5
-	-	-	-	-	-	-	-	-	-	-	-	-	-	-	-	-	6
-	-	-	-	-	-	-	-	-	-	-	-	-	-	-	-	-	7
-	-	-	-	-	-	-	-	-	-	-	-	-	-	-	-	-	8
1	1	1	1	2	7	1	2	2	2	4	3	1	1	-	-	-	9
-	1	2	1	-	-	-	-	2	-	-	-	-	-	-	-	-	11
29	14	13	7	8	12	6	7	11	3	3	1	1	-	-	-	1	12
33	18	10	14	11	9	7	3	5	4	6	-	-	1	1	-	-	13
5	1	1	3	2	2	-	1	-	-	-	-	-	-	-	-	-	14
4	1	1	2	1	1	-	1	-	-	1	-	-	-	-	-	-	16
-	-	3	2	1	2	1	-	-	-	-	1	-	-	-	-	-	17
-	-	-	-	-	-	-	-	-	-	-	-	-	-	-	-	-	18
-	-	-	-	-	-	-	-	-	-	-	-	-	-	-	-	-	19
2	-	1	1	-	-	-	-	1	1	-	-	-	-	-	-	-	20
1	1	-	5	3	3	7	6	19	8	5	3	-	-	-	-	-	21
-	-	-	2	1	2	2	5	4	4	2	-	-	-	-	-	-	22
1	1	-	3	2	1	5	3	6	4	3	3	-	-	-	-	-	23
-	-	-	2	1	2	2	5	4	4	2	-	-	-	-	-	-	24
1	1	-	2	2	1	5	2	6	4	3	3	-	-	-	-	-	25
-	-	-	1	-	-	-	1	-	-	-	-	-	-	-	-	-	26
-	-	-	-	-	-	-	-	-	-	-	-	-	-	-	-	-	27
-	-	-	-	-	-	-	-	-	-	-	-	-	-	-	-	-	28
-	-	-	-	-	-	-	-	-	-	-	-	-	-	-	-	-	29
1	2	-	-	1	3	-	5	1	2	2	-	1	-	-	-	-	30
1	2	-	-	1	1	-	3	1	2	1	-	1	-	-	-	-	31
-	-	-	-	-	-	-	-	-	-	-	-	-	-	-	-	-	32
-	-	-	-	-	-	-	-	-	-	-	-	-	-	-	-	-	33
-	-	-	-	-	-	-	-	-	-	-	-	-	-	-	-	-	34
-	-	-	-	-	-	-	-	-	-	-	-	-	-	-	-	-	35
-	-	-	-	-	-	-	-	-	-	-	-	-	-	-	-	-	36
-	-	-	-	-	-	-	-	-	-	-	-	-	-	-	-	-	37
-	-	-	-	-	-	-	-	-	-	-	-	-	-	-	-	-	38
-	-	-	-	-	-	-	-	-	-	-	-	-	-	-	-	-	39
-	-	-	-	-	-	-	-	-	-	-	-	-	-	-	-	-	40
-	-	-	-	-	-	-	-	-	-	-	-	-	-	-	-	-	41
-	-	-	-	-	-	-	-	-	-	-	-	-	-	-	-	-	42
-	-	-	-	-	-	-	-	-	-	-	-	-	-	-	-	-	43
-	-	-	-	-	-	-	-	-	-	-	-	-	-	-	-	-	44
-	-	-	-	-	-	-	-	-	-	-	-	-	-	-	-	-	45
-	-	-	-	-	-	-	-	-	-	-	-	-	-	-	-	-	46
-	-	-	-	-	-	-	-	-	-	-	-	-	-	-	-	-	47
-	-	-	-	-	-	-	-	-	-	-	-	-	-	-	-	-	48
-	-	-	-	-	-	-	-	-	-	-	-	-	-	-	-	-	49
-	-	-	-	-	-	-	-	-	-	-	-	-	-	-	-	-	50
-	-	-	-	-	-	-	-	-	-	-	-	-	-	-	-	-	51
-	-	-	-	-	-	-	-	-	-	-	-	-	-	-	-	-	52
-	-	-	-	-	-	-	-	-	-	-	-	-	-	-	-	-	53
-	-	-	-	-	-	-	-	-	-	-	-	-	-	-	-	-	54
-	-	-	-	-	-	-	-	-	-	-	-	-	-	-	-	-	55
-	-	-	-	-	-	-	-	-	-	-	-	-	-	-	-	-	56
-	-	-	-	-	-	-	-	-	-	-	-	-	-	-	-	-	57
-	-	-	-	-	-	-	-	-	-	-	-	-	-	-	-	-	58
-	-	-	-	-	-	-	-	-	-	-	-	-	-	-	-	-	59
-	-	-	-	-	-	-	-	-	-	-	-	-	-	-	-	-	60
-	-	-	-	-	-	-	-	-	-	-	-	-	-	-	-	-	61
-	-	-	-	-	-	-	-	-	-	-	-	-	-	-	-	-	62
-	-	-	-	-	-	-	-	-	-	-	-	-	-	-	-	-	63
-	-	-	-	-	-	-	-	-	-	-	-	-	-	-	-	-	64
-	-	-	-	-	-	-	-	-	-	-	-	-	-	-	-	-	65
-	-	-	-	-	-	-	-	-	-	-	-	-	-	-	-	-	66
-	-	-	-	-	-	-	-	-	-	-	-	-	-	-	-	-	67
-	-	-	-	-	-	-	-	-	-	-	-	-	-	-	-	-	68
-	-	-	-	-	-	-	-	-	-	-	-	-	-	-	-	-	69
-	-	-	-	-	-	-	-	-	-	-	-	-	-	-	-	-	70
-	-	-	-	-	-	-	-	-	-	-	-	-	-	-	-	-	71
-	-	-	-	-	-	-	-	-	-	-	-	-	-	-	-	-	72
-	-	-	-	-	-	-	-	-	-	-	-	-	-	-	-	-	73
-	-	-	-	-	-	-	-	-	-	-	-	-	-	-	-	-	74
-	-	-	-	-	-	-	-	-	-	-	-	-	-	-	-	-	75
-	-	-	-	-	-	-	-	-	-	-	-	-	-	-	-	-	76
-	-	-	-	-	-	-	-	-	-	-	-	-	-	-	-	-	77
-	-	-	-	-	-	-	-	-	-	-	-	-	-	-	-	-	78
-	-	-	-	-	-	-	-	-	-	-	-	-	-	-	-	-	79
-	-	-	-	-	-	-	-	-	-	-	-	-	-	-	-	-	80
-	-	-	-	-	-	-	-	-	-	-	-	-	-	-	-	-	81
-	-	-	-	-	-	-	-	-	-	-	-	-	-	-	-	-	82
-	-	-	-	-	-	-	-	-	-	-	-	-	-	-	-	-	83
-	-	-	-	-	-	-	-	-	-	-	-	-	-	-	-	-	84
-	-	-	-	-	-	-	-	-	-	-	-	-	-	-	-	-	85
-	-	-	-	-	-	-	-	-	-	-	-	-	-	-	-	-	86
-	-	-	-	-	-	-	-	-	-	-	-	-	-	-	-	-	87
-	-	-	-	-	-	-	-	-	-	-	-	-	-	-	-	-	88
-	-	-	-	-	-	-	-	-	-	-	-	-	-	-	-	-	89
-	-	-	-	-	-	-	-	-	-	-	-	-	-	-	-	-	90
-	-	-	-	-	-	-	-	-	-	-	-	-	-	-	-	-	91
-	-	-	-	-	-	-	-	-	-	-	-	-	-	-	-	-	92
-	-	-	-	-	-	-	-	-	-	-	-	-	-	-	-	-	93
-	-	-	-	-	-	-	-	-	-	-	-	-	-	-	-	-	94
-	-	-	-	-	-	-	-	-	-	-	-	-	-	-	-	-	95
-	-	-	-	-	-	-	-	-	-	-	-	-	-	-	-	-	96
-	-	-	-	-	-	-	-	-	-	-	-	-	-	-	-	-	97
-	-	-	-	-	-	-	-	-	-	-	-	-	-	-	-	-	98
-	-	-	-	-	-	-	-	-	-	-	-	-	-	-	-	-	99
-	-	-	-	-	-	-	-	-	-	-	-	-	-	-	-	-	100

(1) Voir appendice III pour relation entre les listes internationales intermédiaire et détaillée.
 (2) Ne comprend pas le Yukon et les Territoires du Nord-Ouest.

TABLE K—Causes of death (Intermediate List) (1) for Indians, by sex and age, in Canada, 1938—continued

Int. list No.	Causes of death Causes de décès	Total	Ages									
			Under 1 year	1 year	2 years	3 years	4 years	5 to 9 years	10 to 14 years	15 to 19 years	20 to 24 years	
			Moins de 1 an	1 an	2 ans	3 ans	4 ans	5 à 9 ans	10 à 14 ans	15 à 19 ans	20 à 24 ans	
	CLASSE IV—DISEASES OF THE Total BLOOD AND BLOOD FORMING M. ORGANS—CLASSE IV—MALADIES DU SANG ET DES ORGANES HEMATOPOIETIQUES.	5	-	1	1	1	-	-	-	-	-	
		4	-	-	1	1	-	-	-	-	-	
		1	-	1	-	-	-	-	-	-	-	
26	Anaemia—Anémie..... M. F.	4	-	-	1	1	-	-	-	-	-	
27	Leukaemias, aleukaemias and other diseases of the blood and blood-forming organs—Leucémies, aleucémies et autres maladies du sang et des organes hématopoiétiques.	1	-	1	-	-	-	-	-	-	-	
	CLASS V—CHRONIC POISONINGS AND INTOXICATIONS—M. CLASSE V—EMPOISONNEMENTS CHRONIQUES ET INTOXICATIONS.	3	-	-	-	-	-	-	-	-	-	
		3	-	-	-	-	-	-	-	-	-	
		-	-	-	-	-	-	-	-	-	-	
28	Alcoholism (acute or chronic)—Alcoolisme (aigu ou chronique). M. F.	2	-	-	-	-	-	-	-	-	-	
29	Other chronic poisonings—Autres empoisonnements chroniques. M. F.	1	-	-	-	-	-	-	-	-	-	
	CLASS VI—DISEASES OF THE Total NERVOUS SYSTEM AND OF M. THE ORGANS OF SPECIAL SENSE—CLASSE VI—MALADIES DU SYSTEME NERVEUX ET DES ORGANES DES SENS.	79	22	4	2	-	1	8	1	2	2	
		47	11	3	1	-	1	5	1	2	1	
		32	11	1	1	-	-	3	-	-	1	
30	Simple meningitis—Méningite simple..... M. F.	7	1	1	-	-	1	3	1	-	-	
		2	1	-	-	-	-	1	-	-	-	
31	Progressive locomotor ataxia—Ataxie locomotrice progressive..... M. F.	1	-	-	-	-	-	-	-	-	-	
		1	-	-	-	-	-	-	-	-	-	
32	Cerebral haemorrhage, cerebral embolism and thrombosis—Hémorragie cérébrale, F. embolie et thrombose cérébrales.	17	-	-	-	-	-	1	-	-	1	
		10	-	-	-	-	-	-	-	-	-	
33	General paralysis of the insane—Paralyse générale des aliénés. M. F.	2	-	-	-	-	-	-	-	-	-	
		-	-	-	-	-	-	-	-	-	-	
34	Dementia praecox and other psychoses—Démence précoce et autres psychoses. M. F.	1	-	-	-	-	-	-	-	-	-	
		3	-	-	-	-	-	-	-	-	-	
35	Epilepsy—Epilepsie..... M. F.	3	1	1	-	-	-	1	-	-	1	
		3	-	-	-	-	-	-	-	-	-	
36	Other diseases of the nervous system—Autres maladies du système nerveux. M. F.	12	5	1	-	-	-	1	-	2	-	
		12	9	1	1	-	-	1	-	-	-	
37	Diseases of the eye, ear and their annexes—Maladies de l'œil, de l'oreille et de leurs annexes. M. F.	5	4	-	1	-	-	-	-	-	-	
		1	1	-	-	-	-	-	-	-	-	
	CLASS VII—DISEASES OF THE Total CIRCULATORY SYSTEM—CLASSE VII—MALADIES DE L'APPAREIL CIRCULATOIRE.	176	-	-	-	-	-	1	1	-	1	
		99	-	-	-	-	-	-	1	-	1	
		71	-	-	-	-	-	1	-	-	-	
38	Pericarditis—Péricardite..... M. F.	2	-	-	-	-	-	-	-	-	-	
		-	-	-	-	-	-	-	-	-	-	
39	Acute endocarditis—Endocardite aiguë.... M. F.	1	-	-	-	-	-	-	-	-	-	
		1	-	-	-	-	-	-	-	-	-	
40	Chronic endocarditis, valvular diseases—Endocardite chronique, affections valvulaires. M. F.	26	-	-	-	-	-	1	-	-	-	
		12	-	-	-	-	-	-	-	-	-	
41	Diseases of the myocardium—Maladies du M. myocarde. M. F.	16	-	-	-	-	-	-	-	-	-	
		18	-	-	-	-	-	-	-	-	-	
42	Diseases of the coronary arteries and angina pectoris—Maladies des artères coronaires et angine de poitrine. M. F.	16	-	-	-	-	-	-	-	-	-	
		5	-	-	-	-	-	-	-	-	-	
43	Other diseases of the heart—Autres maladies du cœur. M. F.	9	-	-	-	-	-	-	1	-	1	
		9	-	-	-	-	-	-	-	-	-	
44	Aneurysm (except of the heart)—Anévrisme (excepté anévrisme du cœur). M. F.	1	-	-	-	-	-	-	-	-	-	
		1	-	-	-	-	-	-	-	-	-	
45	Arteriosclerosis and gangrene—Artériosclérose et gangrène. M. F.	21	-	-	-	-	-	-	-	-	-	
		21	-	-	-	-	-	-	-	-	-	
46	Other diseases of the circulatory system—Autres maladies de l'appareil circulatoire. M. F.	7	-	-	-	-	-	-	-	-	-	
		4	-	-	-	-	-	-	-	-	-	

(1) See Appendix III for relation between Intermediate and Detailed International Lists.

TABLEAU K—Causes de décès (Liste intermédiaire) (1) pour Indiens, selon le sexe et l'âge, au Canada, 1938—*suite*

Ages																	Not stated — Non donés	No. liste int.
25 to 29 years — 25 à 29 ans	30 to 34 years — 30 à 34 ans	35 to 39 years — 35 à 39 ans	40 to 44 years — 40 à 44 ans	45 to 49 years — 45 à 49 ans	50 to 54 years — 50 à 54 ans	55 to 59 years — 55 à 59 ans	60 to 64 years — 60 à 64 ans	65 to 69 years — 65 à 69 ans	70 to 74 years — 70 à 74 ans	75 to 79 years — 75 à 79 ans	80 to 84 years — 80 à 84 ans	85 to 89 years — 85 à 89 ans	90 to 94 years — 90 à 94 ans	95 to 99 years — 95 à 99 ans	100 years and over — 100 ans et plus			
-	-	-	1	-	-	-	-	-	1	-	-	-	-	-	-	-	-	
-	-	-	1	-	-	-	-	-	1	-	-	-	-	-	-	-	-	
-	-	-	-	-	-	-	-	-	-	-	-	-	-	-	-	-	-	
-	-	-	1	-	-	-	-	-	1	-	-	-	-	-	-	-	26	
-	-	-	-	-	-	-	-	-	-	-	-	-	-	-	-	-	27	
-	-	-	-	-	-	-	-	-	-	-	-	-	-	-	-	-	-	
-	-	2	-	1	-	-	-	-	-	-	-	-	-	-	-	-	-	
-	-	2	-	1	-	-	-	-	-	-	-	-	-	-	-	-	-	
-	-	-	-	-	-	-	-	-	-	-	-	-	-	-	-	-	-	
-	-	1	-	-	1	-	-	-	-	-	-	-	-	-	-	-	28	
-	-	-	-	-	-	-	-	-	-	-	-	-	-	-	-	-	29	
2	2	1	3	-	-	4	4	7	3	4	3	3	1	-	-	-	-	
1	1	-	3	-	-	1	4	3	2	3	2	2	-	-	-	-	-	
1	1	1	-	-	-	2	-	4	1	1	1	1	1	-	-	-	-	
-	-	-	-	-	-	-	-	-	-	-	-	-	-	-	-	-	30	
-	-	-	-	-	-	-	-	-	-	-	-	-	-	-	-	-	31	
-	-	-	-	-	-	1	-	-	-	-	-	-	-	-	-	-	32	
-	-	-	1	-	-	-	3	2	2	3	2	2	1	-	-	-	-	
-	-	-	-	-	-	1	-	4	1	1	1	1	1	-	-	-	-	
-	1	-	-	-	-	-	1	-	-	-	-	-	-	-	-	-	33	
-	-	-	-	-	-	-	-	-	-	-	-	-	-	-	-	-	34	
-	1	-	-	-	-	-	-	-	-	-	-	-	-	-	-	-	35	
-	-	1	1	-	-	-	-	-	-	-	-	-	-	-	-	-	36	
-	-	-	1	-	-	-	-	-	-	-	-	-	-	-	-	-	37	
-	-	-	-	-	-	-	-	-	-	-	-	-	-	-	-	-	-	
5	5	6	9	6	8	10	11	15	21	29	29	19	8	3	1	-	-	
2	3	-	5	3	4	7	9	8	15	21	11	5	3	1	-	-	-	
3	2	6	4	2	4	3	2	7	6	8	9	5	5	2	1	-	-	
-	1	-	-	-	-	-	-	-	-	1	-	-	-	-	-	-	38	
-	-	-	-	-	-	-	-	-	-	-	-	-	-	-	-	-	39	
-	-	1	-	-	-	-	-	-	-	-	-	-	-	-	-	-	40	
1	1	-	2	1	2	4	2	2	2	6	3	2	-	-	-	-	-	
1	-	3	2	-	-	-	-	-	2	2	1	-	-	-	-	-	-	
-	-	-	-	-	-	-	-	-	-	-	-	-	-	-	-	-	41	
-	-	-	-	-	-	-	-	-	-	-	-	-	-	-	-	-	42	
-	2	-	-	1	1	2	2	3	3	3	4	-	1	-	-	-	-	
-	1	-	2	1	1	1	3	1	2	2	2	-	1	2	1	-	-	
-	-	1	-	2	1	-	1	-	-	1	-	1	-	1	-	-	-	
-	-	-	-	-	-	-	-	-	-	-	-	-	-	-	-	-	43	
1	-	-	1	-	1	-	1	1	1	2	1	-	1	-	-	-	-	
-	-	-	-	-	-	-	-	-	-	-	-	-	-	-	-	-	44	
-	-	1	-	-	-	-	-	-	-	-	-	-	-	-	-	-	-	
-	-	-	1	1	1	1	1	1	3	6	3	3	1	-	-	-	45	
-	-	-	-	-	-	-	-	-	-	-	-	-	-	-	-	-	-	
1	-	-	1	1	-	-	1	2	1	2	1	-	-	-	-	-	46	

(1) Voir appendice III pour relation entre les listes internationales intermédiaire et détaillée.

TABLE K—Causes of death (Intermediate List) (1) for Indians, by sex and age, in Canada, 1938—continued

Int. list No.	Causes of death — Causes de décès	Total	Ages									
			Under 1 year	1 year	2 years	3 years	4 years	5 to 9 years	10 to 14 years	15 to 19 years	20 to 24 years	
			Moins de 1 an	1 an	2 ans	3 ans	4 ans	5 à 9 ans	10 à 14 ans	15 à 19 ans	20 à 24 ans	
CLASS VIII—DISEASES OF THE Total RESPIRATORY SYSTEM—CLASSE VIII—MALADIES DE L'APPAREIL RESPIRATOIRE.		429	184	34	16	9	9	13	8	5	7	
		215	95	11	9	3	5	9	5	1	5	
		285	89	23	7	6	4	4	3	4	2	
47	Bronchitis—Bronchite..... M.	11	5	2	1	—	—	1	—	—	—	
	F.	12	4	1	—	—	—	—	—	—	—	
48	Pneumonias—Pneumonies..... M.	185	83	8	8	3	5	8	5	1	4	
	F.	174	78	22	6	5	4	4	3	4	2	
49	Pleurisy—Pleurésie..... M.	2	1	1	—	—	—	—	—	—	—	
	F.	2	—	—	—	—	—	—	—	—	—	
50	Other diseases of the respiratory system (tuberculosis excepted)—Autres maladies de l'appareil respiratoire (excepté tuberculose). M.	17	8	—	—	—	—	—	—	—	1	
	F.	17	7	—	1	1	—	—	—	—	—	
CLASS IX—DISEASES OF THE Total DIGESTIVE SYSTEM—CLASSE M. IX—MALADIES DE L'APPAREIL F. DIGESTIF.		189	108	15	5	—	4	5	4	8	4	
		197	55	12	3	—	2	1	3	5	2	
		82	45	3	2	—	2	4	1	3	2	
51	Ulcer of the stomach or duodenum—Ulçère de l'estomac ou du duodénum. M.	3	—	—	—	—	—	—	—	—	—	
	F.	3	—	—	—	—	—	—	—	—	—	
52	Diarrhoea and enteritis (under 2 years of age)—Diarrhée et entérite (au-dessous de 2 ans). M.	58	47	11	—	—	—	—	—	—	—	
	F.	39	36	3	—	—	—	—	—	—	—	
53	Diarrhoea and enteritis (2 years and over)—Diarrhée et entérite (2 ans et plus). M.	10	—	—	3	—	2	—	1	—	—	
	F.	8	—	—	1	—	1	2	—	1	—	
54	Appendicitis—Appendicite..... M.	11	—	—	—	—	—	1	1	3	2	
	F.	5	—	—	—	—	—	1	1	1	2	
55	Hernia, intestinal obstruction—Hernie, obstruction intestinale. M.	5	1	—	—	—	—	—	—	2	—	
	F.	5	2	—	—	—	—	—	—	—	—	
56	Cirrhosis of the liver—Cirrhose du foie... M.	1	—	—	—	—	—	—	—	—	—	
	F.	1	—	—	—	—	—	—	—	—	—	
57	Other diseases of the liver and biliary passages, including biliary calculi—Autres maladies du foie et des voies biliaires, y compris calculs biliaires. M.	4	—	—	—	—	—	—	—	—	—	
	F.	6	1	—	—	—	—	—	—	—	—	
58	Other diseases of the digestive system—Autres maladies de l'appareil digestif. M.	15	7	1	—	—	—	—	1	—	—	
	F.	15	6	—	1	—	1	1	—	1	—	
CLASS X—DISEASES OF THE Total GENITO-URINARY SYSTEM—CLASSE X—MALADIES DE L'APPAREIL URINAIRE ET DE L'APPAREIL GENITAL.		72	—	1	—	—	—	1	3	3	1	
		49	—	1	—	—	—	1	1	3	—	
		23	—	—	—	—	—	—	2	—	1	
59	Nephritis—Néphrites..... M.	31	—	1	—	—	—	1	—	3	—	
	F.	18	—	—	—	—	—	—	2	—	1	
60	Other diseases of the kidneys and ureters—Autres maladies des reins et des urètres. M.	1	—	—	—	—	—	—	1	—	—	
	F.	1	—	—	—	—	—	—	—	—	—	
61	Calculi of the urinary passages—Calculs des voies urinaires. M.	—	—	—	—	—	—	—	—	—	—	
	F.	1	—	—	—	—	—	—	—	—	—	
62	Diseases of the bladder (tumours excepted)—Maladies de la vessie (excepté tumeurs). M.	4	—	—	—	—	—	—	—	—	—	
	F.	—	—	—	—	—	—	—	—	—	—	
63	Diseases of the urethra, urinary abscess, etc.—Maladies de l'urètre, abcès urinaire, etc. M.	1	—	—	—	—	—	—	—	—	—	
	F.	—	—	—	—	—	—	—	—	—	—	
64	Diseases of the prostate—Maladies de la prostate. M.	12	—	—	—	—	—	—	—	—	—	
65	Diseases of the genital organs, not specified as venereal—Maladies des organes génitaux, non désignées comme vénériennes. M.	—	—	—	—	—	—	—	—	—	—	
	F.	3	—	—	—	—	—	—	—	—	—	
CLASS XI—DISEASES OF PREGNANCY, CHILD-BIRTH AND THE PUERPERAL STATE—CLASSE XI—MALADIES DE LA GROSSESSE, ACCOUCHEMENT, ETAT PUERPERAL.		31	—	—	—	—	—	—	—	5	6	
66	Accidents of pregnancy—Accidents de la grossesse. M.	4	—	—	—	—	—	—	—	—	—	
	F.	—	—	—	—	—	—	—	—	—	—	
67	Puerperal haemorrhage—Hémorragie puerpérale. M.	3	—	—	—	—	—	—	—	—	1	
	F.	—	—	—	—	—	—	—	—	—	—	
68	Puerperal septicaemia—Septicémie et infections puerpérales. M.	12	—	—	—	—	—	—	—	3	2	
	F.	—	—	—	—	—	—	—	—	—	—	
69	Toxemias of pregnancy, albuminuria, eclampsia, etc.—Toxémies de la grossesse: albuminurie, éclampsie, etc. M.	2	—	—	—	—	—	—	—	1	—	
	F.	—	—	—	—	—	—	—	—	—	—	
70	Other puerperal causes—Autres causes puerpérales. M.	10	—	—	—	—	—	—	—	1	3	
	F.	—	—	—	—	—	—	—	—	—	—	

(1) See Appendix III for relation between Intermediate and Detailed International Lists.

TABLEAU K—Causes de décès (Liste intermédiaire) (1) pour Indiens, selon le sexe et l'âge au Canada, 1938—suite

Ages																	No. liste int.
25 to 29 years	30 to 34 years	35 to 39 years	40 to 44 years	45 to 49 years	50 to 54 years	55 to 59 years	60 to 64 years	65 to 69 years	70 to 74 years	75 to 79 years	80 to 84 years	85 to 89 years	90 to 94 years	95 to 99 years	100 years and over	Not stat-ed	
25 à 29 ans	30 à 34 ans	35 à 39 ans	40 à 44 ans	45 à 49 ans	50 à 54 ans	55 à 59 ans	60 à 64 ans	65 à 69 ans	70 à 74 ans	75 à 79 ans	80 à 84 ans	85 à 89 ans	90 à 94 ans	95 à 99 ans	100 ans et plus	Non don-nés	
5	7	10	7	2	7	9	12	23	19	13	6	9	1	1	3	-	
2	2	6	5	2	4	5	4	17	12	5	3	2	-	-	2	-	
3	5	4	2	-	3	4	9	6	7	8	3	6	1	1	1	-	
-	-	-	-	-	-	-	-	2	-	-	-	-	-	-	-	47	
-	-	-	-	-	-	-	-	1	2	2	-	1	-	-	-	-	
2	2	6	4	2	3	4	1	13	12	5	2	1	-	-	2	48	
3	5	3	1	-	3	3	6	4	4	5	3	5	-	-	-	-	
-	-	-	-	-	-	-	-	-	-	-	-	-	-	-	-	49	
-	-	-	1	-	-	-	-	1	-	-	-	-	-	-	-	-	
-	-	-	-	-	-	1	-	2	-	-	1	2	-	-	-	50	
-	-	1	-	-	-	1	2	-	1	1	-	-	1	-	1	-	
5	1	3	1	2	2	4	4	10	3	3	2	1	2	1	-	-	
4	-	2	1	-	1	2	3	5	1	1	2	-	2	-	-	-	
1	1	1	-	2	1	2	1	5	2	2	-	1	-	1	-	-	
-	1	-	-	-	-	1	1	1	-	-	-	-	-	-	-	51	
-	-	-	-	-	-	-	-	-	-	-	-	-	-	-	-	52	
1	-	-	-	-	1	-	1	-	-	-	1	-	-	-	-	53	
2	-	1	-	-	-	-	-	-	-	1	-	-	-	1	-	54	
-	-	-	-	-	-	-	-	-	-	-	-	-	-	-	-	55	
-	-	-	-	-	-	-	1	1	1	1	-	-	1	-	-	56	
-	-	-	1	1	-	-	-	3	-	-	-	-	-	-	-	57	
-	-	-	-	-	-	2	-	1	2	-	-	-	-	-	-	-	
1	-	-	-	-	-	-	1	1	-	1	1	-	1	-	-	58	
1	-	-	-	1	1	-	-	1	1	-	-	1	-	-	-	-	
2	1	2	4	3	6	3	4	6	17	8	4	1	1	1	-	-	
1	1	2	3	1	3	3	1	6	12	7	4	1	1	1	-	-	
1	1	2	1	2	3	1	3	-	5	1	-	-	-	-	-	-	
1	1	-	2	2	2	2	1	4	6	4	2	1	-	1	-	59	
-	-	-	-	2	-	-	3	-	5	1	-	-	-	-	-	60	
-	-	-	-	-	1	-	-	-	-	-	-	-	-	-	-	61	
-	-	-	-	-	-	-	-	-	-	-	-	-	-	-	-	62	
-	-	-	-	1	-	-	-	-	2	-	-	-	1	-	-	63	
-	-	-	-	-	-	-	-	-	-	-	-	-	-	-	-	64	
-	-	-	1	-	-	-	-	2	4	3	2	-	-	-	-	65	
-	-	-	-	-	2	-	-	-	-	-	-	-	-	-	-	-	
6	6	6	2	-	-	-	-	-	-	-	-	-	-	-	-	-	
1	1	2	-	-	-	-	-	-	-	-	-	-	-	-	-	66	
-	1	1	-	-	-	-	-	-	-	-	-	-	-	-	-	67	
2	3	1	1	-	-	-	-	-	-	-	-	-	-	-	-	68	
-	-	1	-	-	-	-	-	-	-	-	-	-	-	-	-	69	
3	1	1	1	-	-	-	-	-	-	-	-	-	-	-	-	70	

(1) Voir appendice III pour relation entre les listes internationales intermédiaire et détaillées.

TABLE K—Causes of death (Intermediate List) (1) for Indians, by sex and age, in Canada, 1938—continued

Int. list No.	Causes of death — Causes de décès	Total	Ages									
			Un- der 1 year	1 year	2 years	3 years	4 years	5 to 9 years	10 to 14 years	15 to 19 years	20 to 24 years	
			Moins de 1 an	1 an	2 ans	3 ans	4 ans	5 à 9 ans	10 à 14 ans	15 à 19 ans	20 à 24 ans	
	CLASS XII—DISEASES OF THE Total	3	3	-	-	-	-	-	-	-	-	-
	SKIN AND CELLULAR TISSUE— M.	2	2	-	-	-	-	-	-	-	-	-
	CLASSE XII—MALADIES DE LA F.	1	1	-	-	-	-	-	-	-	-	-
	PEAU ET DU TISSU CELLULAIRE.											
71	Diseases of the skin and cellular tissue— M.	2	2	-	-	-	-	-	-	-	-	-
	Maladies de la peau et du tissu cellulaire. F.	1	1	-	-	-	-	-	-	-	-	-
	CLASS XIII—DISEASES OF THE Total	4	-	-	-	-	-	1	1	-	-	-
	BONES AND ORGANS OF LO-M.	4	-	-	-	-	-	1	1	-	-	-
	COMOTION—CLASSE XIII—F.											
	MALADIES DES OS ET DES OR-											
	GANES DE LA LOCOMOTION.											
72	Diseases of the bones and organs of loco-M.	4	-	-	-	-	-	1	1	-	-	-
	motion (tuberculosis and rheumatism F.											
	excepted)—Maladies des os et des orga-											
	nes de la locomotion (excepté tuberculose											
	et rhumatisme).											
	CLASS XIV—CONGENITAL MAL- Total	18	10	-	-	-	-	1	-	-	-	-
	FORMATIONS—CLASSE XIV—M.	11	11	-	-	-	-	-	-	-	-	-
	VICES DE CONFORMATION F.	7	5	-	-	-	-	1	-	-	-	-
	CONGENITAUX.											
73	Congenital malformations (stillbirths not M.	11	11	-	-	-	-	-	-	-	-	-
	included)—Vices de conformation con-	7	5	-	-	-	-	1	-	-	-	-
	génitaux (mort-nés non compris).											
	CLASS XV—DISEASES OF EARLY Total	226	226	-	-	-	-	-	-	-	-	-
	INFANCY—CLASSE XV—MA-	122	122	-	-	-	-	-	-	-	-	-
	LADIES DU PREMIER AGE. F.	104	104	-	-	-	-	-	-	-	-	-
74	Congenital debility—Débilité congénitale. M.	40	40	-	-	-	-	-	-	-	-	-
	F.	37	37	-	-	-	-	-	-	-	-	-
75	Premature birth (stillbirths not included) M.	45	45	-	-	-	-	-	-	-	-	-
	—Naissance prématurée (mort-nés non F.	36	36	-	-	-	-	-	-	-	-	-
	compris).											
76	Injury at birth (stillbirths not included)— M.	7	7	-	-	-	-	-	-	-	-	-
	Conséquences de l'accouchement (mort- F.	9	9	-	-	-	-	-	-	-	-	-
	nés non compris).											
77	Other diseases peculiar to early infancy— M.	30	30	-	-	-	-	-	-	-	-	-
	Autres maladies spéciales au premier âge. F.	22	22	-	-	-	-	-	-	-	-	-
	CLASS XVI—SENILITY—CLASSE Total	76	-	-	-	-	-	-	-	-	-	-
	XVI—SENILITE. M.	39	-	-	-	-	-	-	-	-	-	-
	F.	37	-	-	-	-	-	-	-	-	-	-
78	Senility—Sénilité..... M.	39	-	-	-	-	-	-	-	-	-	-
	F.	37	-	-	-	-	-	-	-	-	-	-
	CLASS XVII—VIOLENT OR ACCI-Total	122	10	6	4	1	4	9	5	6	11	
	DENTAL DEATHS—CLASSE M.	95	7	5	4	-	2	6	5	6	10	
	XVII—MORTS VIOLENTES OU F.	27	3	1	-	1	2	3	-	-	1	
	ACCIDENTELLES.											
79	Suicide..... M.	6	-	-	-	-	-	-	-	2	1	
	F.	1	-	-	-	-	-	-	-	-	-	
80	Homicide..... M.	2	-	-	-	-	-	-	-	-	1	
	F.	2	-	-	-	-	-	-	-	-	1	
81	Accident..... M.	85	7	5	4	-	2	5	5	3	8	
	F.	24	3	1	-	1	2	3	-	-	-	
82	Violent deaths of which the nature (suicide, M.	2	-	-	-	-	-	1	-	1	-	
	homicide, accident) is unknown—Morts F.											
	violentes dont la nature (suicide, homi-											
	cide, accident) est inconnue.											

(1) See Appendix III for relation between Intermediate and Detailed International Lists.

TABLE K—Causes of death (Intermediate List) (1) for Indians, by sex and age, in Canada, 1938—concluded

Int. list No.	Causes of death — Causes de décès	Total	Ages									
			Under 1 year	1 year	2 years	3 years	4 years	5 to 9 years	10 to 14 years	15 to 19 years	20 to 24 years	
			Moins de 1 an	1 an	2 ans	3 ans	4 ans	5 à 9 ans	10 à 14 ans	15 à 19 ans	20 à 24 ans	
	CLASS XVIII — ILL-DEFINED Total	61	14	7	2	2	1	5	5	3	3	
	CAUSES OF DEATH — CLASSE M.	34	8	6	2	2	—	3	—	1	2	
	XVIII—CAUSES MAL DEFINIES. F.	27	6	1	—	—	1	2	5	2	1	
85	Cause of death not specified or ill-defined— M.	34	8	6	2	2	—	3	—	1	2	
	Cause de décès non spécifiée ou mal définie. F.	27	6	1	—	—	1	2	5	2	1	

SPECIAL CLASSES OF ACCIDENTAL DEATHS

(Included also under No. 81 of the Intermediate International List above)

A.	Accidents in mines and quarries—Accidents M. dans les mines et carrières. F.	1	—	—	—	—	—	—	—	—	—
C.	Railway accidents—Accidents par chemins de fer. F.	6	—	—	—	—	—	—	—	—	1
E.	Automobile and motorcycle accidents—M. Accidents par automobiles et motocyclettes. F.	11	—	—	—	—	—	1	—	—	—
F.	Other land transportation—Autres transports par terre. F.	2	—	—	—	—	—	—	—	—	—
G.	Water transportation—Transports par eau. M. F.	10	—	—	—	—	—	—	3	1	2

(1) See Appendix III for relation between Intermediate and Detailed International Lists.

TABLEAU K—Causes de décès (Liste intermédiaire) (1) pour Indiens, selon le sexe et l'âge, au Canada, 1938—fin

Ages																No. list. int.
25 to 29 years	30 to 34 years	35 to 39 years	40 to 44 years	45 to 49 years	50 to 54 years	55 to 59 years	60 to 64 years	65 to 69 years	70 to 74 years	75 to 79 years	80 to 84 years	85 to 89 years	90 to 94 years	95 to 99 years	100 years and over	
-	3	1	-	1	2	2	2	7	-	-	-	1	-	-	-	-
-	1	-	-	-	-	2	1	5	-	-	-	1	-	-	-	-
-	2	1	-	1	2	-	1	2	-	-	-	-	-	-	-	-
-	1	-	-	-	-	2	1	5	-	-	-	1	-	-	-	-
-	2	1	-	1	2	-	1	2	-	-	-	-	-	-	-	-

CLASSES SPECIALES DE MORTS ACCIDENTELLES

(Compris aussi sous le No. 81 de la liste internationale intermédiaire ci-dessus)

-	-	-	-	1	-	-	-	-	-	-	-	-	-	-	-	-	A.
2	1	-	2	-	-	-	-	-	-	-	-	-	-	-	-	-	C.
-	1	2	1	1	-	-	1	1	1	-	1	-	-	-	1	-	E.
1	1	-	-	-	-	-	-	-	-	-	-	-	-	-	-	-	F.
-	-	1	-	-	1	-	-	-	1	-	1	-	-	-	-	-	G.

(1) Voir appendice III pour relation entre les listes internationales intermédiaire et détaillée.

APPENDIX II
VITAL STATISTICS OF YUKON AND THE NORTHWEST
TERRITORIES

APPENDICE II
STATISTIQUES VITALES DU YUKON ET DES TERRITOIRES
DU NORD-OUEST

APPENDIX II

VITAL STATISTICS OF YUKON AND THE NORTHWEST TERRITORIES

The births, deaths and marriages reported for Yukon Territory and the Northwest Territories of Canada for the year 1938 are listed in the following tables. The statistics of these territories are presented separately from those of the provinces because the figures are not regarded as complete. Moreover, the population of the territories is so small that the omission of their births, deaths and marriages makes no material difference to the total for Canada. The inclusion of the territories with the remainder of Canada in the more detailed tables would also increase out of all proportion to the importance of the territories, the number of cases for which information under a given rubric was not available.

APPENDICE II

STATISTIQUES VITALES DU YUKON ET DES TERRITOIRES DU NORD-OUEST

Les naissances, décès et mariages constatés au Yukon et dans les Territoires du Nord-Ouest en 1938 sont énumérés dans les tableaux suivants. Les statistiques de ces territoires sont séparées de celles des provinces parce que les données sont incomplètes. De plus, la population des territoires est tellement infime que l'omission de leurs naissances, décès et mariages n'affecterait guère le total du Canada. L'inclusion de ces territoires avec les autres provinces du Canada dans les tableaux détaillés aurait comme conséquence d'augmenter, hors de toute proportion à l'importance des territoires, le nombre de cas non donnés sous une rubrique spécifique.

TABLE A—Births, deaths and marriages in Yukon Territory by months, 1938
 TABLEAU A—Naissances, décès et mariages dans le Territoire du Yukon par mois, 1938

Months — Mois	Live births — Naissances vivantes				Deaths — Décès				Marriages — Mariages
	Total	Whites	Indians	Eskimos	Total	Whites	Indians	Eskimos	
		Blancs	Indiens	Esquimaux		Blancs	Indiens	Esquimaux	
January—Janvier.....	6	2	4	—	6	3	3	—	3
February—Février.....	8	5	3	—	6	4	2	—	—
March—Mars.....	3	2	1	—	7	7	—	—	—
April—Avril.....	6	1	5	—	1	—	1	—	2
May—Mai.....	6	—	6	—	6	1	5	—	—
June—Juin.....	3	3	—	—	3	3	—	—	4
July—Juillet.....	8	4	2	—	6	4	2	—	7
August—Août.....	6	4	2	—	3	1	2	—	4
September—Septembre.....	6	5	1	—	6	4	2	—	4
October—Octobre.....	6	3	3	—	7	4	3	—	4
November—Novembre.....	13	8	5	—	6	4	2	—	—
December—Décembre.....	5	3	2	—	6	3	3	—	6
Total.....	76	42	34	—	63	38	25	—	36

TABLE B—Births, deaths and marriages in the Northwest Territories by months, 1938
 TABLEAU B—Naissances, décès et mariages dans les Territoires du Nord-Ouest par mois, 1938

Months — Mois	Live births — Naissances vivantes				Stillbirths — Mort-nés				Deaths — Décès				Marriages — Mariages
	Total	Whites	Indians	Eskimos	Total	Whites	Indians	Eskimos	Total	Whites	Indians	Eskimos	
		Blancs	Indiens	Esquimaux		Blancs	Indiens	Esquimaux		Blancs	Indiens	Esquimaux	
January—Janvier.....	28	2	—	26	1	—	—	1	14	—	1	13	2
February—Février.....	23	4	3	16	—	—	—	—	8	—	2	6	2
March—Mars.....	18	3	3	12	1	—	1	—	6	—	1	5	12
April—Avril.....	19	3	4	12	—	—	—	—	21	—	3	18	7
May—Mai.....	18	1	2	15	1	1	—	—	16	1	1	14	8
June—Juin.....	14	4	2	8	—	—	—	—	11	1	2	8	1
July—Juillet.....	21	5	2	14	—	—	—	—	20	2	9	8	14
August—Août.....	12	1	5	6	—	—	—	—	22	4	9	9	8
September—Septembre.....	12	3	3	6	—	—	—	—	18	5	11	2	5
October—Octobre.....	23	1	10	12	—	—	—	—	14	3	4	7	2
November—Novembre.....	18	1	5	12	—	—	—	—	21	—	8	13	—
December—Décembre.....	20	1	5	14	—	—	—	—	10	—	3	7	2
Total.....	326	29	44	153	3	1	1	1	181	17	54	116	63

TABLE C—Deaths in Yukon Territory by sex and age-groups, 1938
 TABLEAU C—Décès dans le Territoire du Yukon par sexe et groupe d'âge, 1938

Age-groups — Groupe d'âge	All races — Toutes races		Whites — Blancs		Indians — Indiens		Eskimos — Esquimaux	
	M.	F.	M.	F.	M.	F.	M.	F.
Under 1 year—Moins de 1 an.....	—	5	—	—	—	5	—	—
1-4 years—ans.....	2	2	—	—	2	2	—	—
5-9 " ".....	2	1	—	—	2	1	—	—
10-14 " ".....	1	3	—	1	1	2	—	—
15-19 " ".....	1	1	—	—	1	1	—	—
20-29 " ".....	—	2	—	—	—	2	—	—
30-39 " ".....	4	1	3	—	1	1	—	—
40-49 " ".....	—	—	—	—	—	—	—	—
50-59 " ".....	3	—	3	—	—	—	—	—
60-69 " ".....	9	4	9	3	—	1	—	—
70-79 " ".....	13	1	13	1	—	—	—	—
80 years and over—80 ans et plus.....	6	2	5	—	1	2	—	—
Total.....	41	22	33	5	8	17	—	—

TABLE D—Deaths in the Northwest Territories by sex and age-groups, 1938
TABLEAU D—Décès dans les Territoires du Nord-Ouest, par sexe et groupe d'âge, 1938

Age-groups — Groupe d'âge	All races — Toutes races		Whites — Blancs		Indians — Indiens		Eskimos — Esquimaux	
	M.	F.	M.	F.	M.	F.	M.	F.
	Under 1 year—Moins de 1 an.....	15	15	2	—	2	5	11
1-4 years—ans.....	18	14	1	—	6	4	11	10
5-9 " ".....	12	7	—	1	4	—	8	6
10-14 " ".....	10	3	—	—	5	2	5	1
15-19 " ".....	6	3	—	—	3	2	3	1
20-29 " ".....	11	5	3	—	3	5	5	—
30-39 " ".....	10	5	3	—	2	2	5	3
40-49 " ".....	7	5	2	—	1	1	4	4
50-59 " ".....	13	5	3	—	2	2	8	3
60-69 " ".....	7	2	1	—	—	—	6	2
70-79 " ".....	3	1	1	—	1	—	1	1
80 years and over—80 ans et plus.....	2	2	—	—	1	1	1	1
Total	114	67	10	1	30	24	68	42

TABLE E—Causes of death in Yukon and the Northwest Territories, 1938
TABLEAU E—Décès suivant les causes dans le Yukon et les Territoires du Nord-Ouest, 1938

Int. List No. — No. liste int.	Causes of death — Causes de décès	Yukon				Northwest Territories — Territoires du Nord-Ouest			
		All races — Toutes races	Whites — Blancs	Indians — Indiens	Eskimos — Esquimaux	All races — Toutes races	Whites — Blancs	Indians — Indiens	Eskimos — Esquimaux
		1, 2	Typhoid fever—Fèvre typhoïde.....	—	—	—	—	2	—
7	Measles—Rougeole.....	—	—	—	—	—	—	—	—
8	Scarlet fever—Scarlatine.....	—	—	—	—	—	—	—	—
9	Whooping-cough—Coqueluche.....	—	—	—	—	—	—	—	—
10	Diphtheria—Diphthérie.....	—	—	—	—	—	—	—	—
11	Influenza—Grippe.....	1	—	1	—	2	1	1	—
23	Tuberculosis, respiratory system—Tuberculose, appareil respiratoire.....	14	2	12	—	25	—	17	8
24-32	Tuberculosis, other organs—Tuberculose, autres organes.....	3	—	3	—	4	—	1	3
45-53	Cancer.....	2	2	—	—	2	1	—	1
59	Diabetes mellitus—Diabète sucré.....	—	—	—	—	—	—	—	—
71	Anaemia—Anémie.....	—	—	—	—	—	—	—	—
79	Simple meningitis—Méningite simple.....	—	—	—	—	2	—	—	2
82a, b, c	Cerebral haemorrhage, apoplexy—Hémorragie cérébrale, apoplexie.....	2	2	—	—	1	—	—	1
82d	Paralysis without specified cause—Paralysie sans cause spécifiée.....	1	1	—	—	—	—	—	—
86	Infantile convulsions (under 5 years)—Convulsions des enfants (au-dessous de 5 ans).....	—	—	—	—	—	—	—	—
90-95	Diseases of the heart—Affections du cœur.....	4	3	1	—	3	2	—	1
96, 97	Diseases of the arteries—Affections des artères.....	10	10	—	—	1	—	—	1
99, 102	Bronchitis—Bronchite.....	—	—	—	—	1	—	1	—
106	Pneumonia—Pneumonie.....	5	3	2	—	6	1	3	2
107-109	Diarrhoea and enteritis—Diarrhée et entérite.....	—	—	—	—	6	—	5	1
119, 120	Appendicitis—Appendicite.....	—	—	—	—	—	—	—	—
121	Hernia, intestinal obstruction—Hernie, obstruction intestinale.....	—	—	—	—	—	—	—	—
122	Nephritis—Néphrite.....	—	—	—	—	—	—	—	—
130-132	Diseases of the prostate—Affections de la prostate.....	—	—	—	—	—	—	—	—
137	Puerperal causes—Causes puerpérales.....	2	—	2	—	3	—	1	2
140-150	Congenital malformations—Vices de conformation congénitaux.....	—	—	—	—	1	—	—	1
157	Diseases of early infancy—Maladies du premier âge.....	—	—	—	—	16	—	1	15
162	Senility (old age)—Sénilité (vieillesse).....	4	3	1	—	6	1	1	4
163-171	Suicides.....	2	2	—	—	3	3	—	—
173-175	Homicides.....	—	—	—	—	1	—	—	1
176-198	Other violent deaths—Autres morts violentes.....	7	4	3	—	33	8	5	20
199, 200	Other specified causes—Autres causes spécifiées.....	4	4	—	—	25	—	9	16
	Unspecified or ill-defined causes—Causes non spécifiées ou mal définies.....	2	2	—	—	38	—	9	29
	Total (exclusive of stillbirths—mort-nés exclus).....	63	38	25	—	181	17	54	110
	Stillbirths—Mort-nés.....	5	3	2	—	3	1	1	1
	Total.....	68	41	27	—	184	18	55	111

APPENDIX III

RELATION BETWEEN INTERMEDIATE AND DETAILED INTERNATIONAL LISTS

APPENDICE III

RELATION ENTRE LES LISTES INTERNATIONALES INTERMEDIAIRE ET DETAILLEE

NUMBERS OF THE DETAILED INTERNATIONAL LIST OF CAUSES OF DEATH WHICH CORRESPOND TO EACH TITLE OF THE INTERMEDIATE INTERNATIONAL LIST AS USED IN TABLES 59, 60, J AND K OF THIS VOLUME

NUMEROS DE LA LISTE INTERNATIONALE DETAILLEE DES CAUSES DE DECES CORRESPONDANT A CHAQUE DESCRIPTION DE LA LISTE INTERNATIONALE INTERMEDIAIRE EMPLOYEE DANS LES TABLEAUX 59, 60, J ET K DU PRESENT VOLUME

No. of Intermediate List — No. de la liste intermédiaire	Title—Description	Corresponding numbers in the Detailed List — Numéros correspondants dans la liste détaillée
CLASS I—INFECTIOUS AND PARASITIC DISEASES—CLASSE I—MALADIES INFECTIEUSES ET PARASITAIRES.		
1	Typhoid and paratyphoid fever—Fièvre typhoïde et paratyphoïde.....	1, 2
2	Exanthematic typhus—Typhus exanthématique.....	3
3	Small-pox—Variole.....	6
4	Measles—Rougeole.....	7
5	Scarlet fever—Scarlatine.....	8
6	Whooping-cough—Coqueluche.....	9
7	Diphtheria—Diphthérie.....	10
8	Influenza—Grippe.....	11
9	Dysentery—Dysenterie.....	13
10	Plague—Peste.....	14
11	Tuberculosis of the respiratory system—Tuberculose de l'appareil respiratoire.....	23
12	Other forms of tuberculosis—Toutes autres tuberculoses.....	24-32
13	Syphilis.....	34
14	Purulent infection, septicaemia (non-puerperal)—Infection purulente, septicémie (non puerpérale).....	36
15	Malaria—Fièvre et cachexie paludéennes.....	38
16	Diseases due to other protozoal parasites or helminths—Maladies dues à des protozoaires ou à des helminthes.....	39-42
17	Other infectious and parasitic diseases—Autres maladies infectieuses et parasitaires.....	4, 5, 12, 15-22, 33, 35, 37, 43, 44
CLASS II—CANCER AND OTHER TUMOURS—CLASSE II—CANCER ET AUTRES TUMEURS.		
18	Cancer and other malignant tumours—Cancer et autres tumeurs malignes.....	45-53
19	Tumours, non-malignant, or of which the nature is not specified—Tumeurs non malignes ou dont le caractère malin n'est pas spécifié.....	54, 55
CLASS III—RHEUMATIC DISEASES, DISEASES OF NUTRITION AND OF ENDOCRINE GLANDS, AND OTHER GENERAL DISEASES—CLASSE III—MALADIES RHUMATISMALES, MALADIES DE LA NUTRITION, DES GLANDES ENDOCRINES ET AUTRES MALADIES GENERALES.		
20	Acute rheumatic fever—Rhumatisme articulaire aigu fébrile.....	56
21	Chronic rheumatism and gout—Rhumatisme chronique et goutte.....	57, 58
22	Diabetes mellitus—Diabète sucré.....	59
23	Nutritional diseases—Avitaminoses.....	60-64
24	Diseases of the thyroid and parathyroid glands—Maladies de la glande thyroïde et des glandes parathyroïdes.....	66
25	Other general diseases—Autres maladies générales.....	65, 67-69
CLASS IV—DISEASES OF THE BLOOD AND BLOOD-FORMING ORGANS—CLASSE IV—MALADIES DU SANG ET DES ORGANES HEMATOPOIETIQUES.		
26	Anaemia—Anémie.....	71
27	Leukemia, leukaemia and other diseases of the blood and blood-forming organs—Leucémies, alocémies et autres maladies du sang et des organes hématopoïétiques.....	70, 72-74
CLASS V—CHRONIC POISONINGS AND INTOXICATIONS—CLASSE V—EMPOISONNEMENTS CHRONIQUES ET INTOXICATIONS.		
28	Alcoholism (acute or chronic)—Alcoolisme (aigu ou chronique).....	75
29	Other chronic poisonings—Autres empoisonnements chroniques.....	76, 77
CLASS VI—DISEASES OF THE NERVOUS SYSTEM AND OF THE ORGANS OF SPECIAL SENSE—CLASSE VI—MALADIES DU SYSTEME NERVEUX ET DES ORGANES DES SENS.		
30	Simple meningitis—Méningite simple.....	79
31	Progressive locomotor ataxia—Ataxie locomotrice progressive.....	80
32	Cerebral haemorrhage, cerebral embolism and thrombosis—Hémorragie cérébrale, embolie et thrombose cérébrales.....	82
33	General paralysis of the insane—Paralyse générale des aliénés.....	83
34	Dementia praecox and other psychoses—Démence précoce et autres psychoses.....	84
35	Epilepsy—Épilepsie.....	85
36	Other diseases of the nervous system—Autres maladies du système nerveux.....	78, 81, 86, 87
37	Diseases of the eye, ear and their accessory organs—Maladies de l'œil, de l'oreille et de leurs annexes.....	88, 89

NUMBERS OF THE DETAILED INTERNATIONAL LIST OF CAUSES OF DEATH
WHICH CORRESPOND TO EACH TITLE OF THE INTERMEDIATE INTER-
NATIONAL LIST AS USED IN TABLES 59, 60, J AND K OF THIS
VOLUME—concluded

No of Intermediate List — No. de la liste intermédiaire	Title—Description	Corresponding numbers in the Detailed List — Numéros correspondants dans la liste détaillée
CLASS VII—DISEASES OF THE CIRCULATORY SYSTEM—CLASSE VII—MALADIES DE L'APPAREIL CIRCULATOIRE.		
38	Pericarditis—Péricardite.....	90
39	Acute endocarditis—Endocardite aiguë.....	91
40	Chronic endocarditis, valvular diseases—Endocardite chronique, affections valvulaires.....	92
41	Diseases of the myocardium—Maladies du myocarde.....	93
42	Diseases of the coronary arteries and angina pectoris—Maladies des artères coronaires et angine de poitrine.....	94
43	Other diseases of the heart—Autres maladies du cœur.....	95
44	Aneurysm (except of the heart)—Anévrisme (excepté anévrisme du cœur).....	96
45	Arteriosclerosis and gangrene—Artériosclérose et gangrène.....	97, 98
46	Other diseases of the circulatory system—Autres maladies de l'appareil circulatoire.....	99-103
CLASS VIII—DISEASES OF THE RESPIRATORY SYSTEM—CLASSE VIII—MALADIES DE L'APPAREIL RESPIRATOIRE.		
47	Bronchitis—Bronchite.....	106
48	Pneumonias—Pneumonies.....	107-109
49	Pleurisy—Pleurésie.....	110
50	Other diseases of the respiratory system (tuberculosis excepted)—Autres maladies de l'appareil respiratoire (excepté tuberculose).....	104, 105, 111-114
CLASS IX—DISEASES OF THE DIGESTIVE SYSTEM—CLASSE IX—MALADIES DE L'APPAREIL DIGESTIF.		
51	Ulcer of the stomach or duodenum—Ulcère de l'estomac ou du duodénum.....	117
52	Diarrhoea and enteritis (under 2 years of age)—Diarrhée et entérite (au-dessous de 2 ans).....	119
53	Diarrhoea and enteritis (2 years and over)—Diarrhée et entérite (2 ans et plus).....	120
54	Appendicitis—Appendicite.....	121
55	Hernia, intestinal obstruction—Hernie, obstruction intestinale.....	122
56	Cirrhosis of the liver—Cirrhose du foie.....	124
57	Other diseases of the liver and biliary passages, including biliary calculi—Autres maladies du foie et des voies biliaires, y compris calculs biliaires.....	125-127
58	Other diseases of the digestive system—Autres maladies de l'appareil digestif.....	115, 116, 118, 123, 128, 129
CLASS X—DISEASES OF THE GENITO-URINARY SYSTEM—CLASSE X—MALADIES DE L'APPAREIL URINAIRE ET DE L'APPAREIL GÉNITAL.		
59	Nephritis—Néphrite.....	130-132
60	Other diseases of the kidneys and ureters—Autres maladies des reins et des urètres.....	133
61	Calculi of the urinary passages—Calculs des voies urinaires.....	134
62	Diseases of the bladder (tumours excepted)—Maladies de la vessie (excepté tumeurs).....	135
63	Diseases of the urethra, urinary abscess, etc.—Maladies de l'urètre, abcès urinaires, etc.....	136
64	Diseases of the prostate—Maladies de la prostate.....	137
65	Diseases of the genital organs, not specified as venereal—Maladies des organes génitaux, non désignées comme vénériennes.....	138, 139
CLASS XI—DISEASES OF PREGNANCY, CHILDBIRTH AND THE PUERPERAL STATE—CLASSE XI—MALADIES DE LA GROSSESSE, ACCOUCHEMENT, ETAT PUERPERAL.		
66	Accidents of pregnancy—Accidents de la grossesse.....	141-143
67	Puerperal haemorrhage—Hémorragie puerpérale.....	144
68	Puerperal septicaemia—Septicémie et infections puerpérales.....	140, 145
69	Toxaemias of pregnancy; albuminuria, eclampsia, etc.—Toxémies de la grossesse; albuminurie, éclampsie, etc.....	146, 147
70	Other puerperal causes—Autres causes puerpérales.....	148-150
CLASS XII—DISEASES OF THE SKIN AND CELLULAR TISSUE—CLASSE XII—MALADIES DE LA PEAU ET DU TISSU CELLULAIRE.		
71	Diseases of the skin and cellular tissue—Maladies de la peau et du tissu cellulaire.....	151-153

NUMEROS DE LA LISTE INTERNATIONALE DETAILLEE DES CAUSES DE DECES
CORRESPONDANT A CHAQUE DESCRIPTION DE LA LISTE INTERNATIONALE
INTERMEDIAIRE EMPLOYEE DANS LES TABLEAUX 59, 60, J ET K DU
PRESENT VOLUME—*fin*


No. of Intermediate List — No. de la liste intermédiaire	Title—Description	Corresponding numbers in the Detailed List — Numéros correspondants dans la liste détaillée
	CLASS XIII—DISEASES OF THE BONES AND ORGANS OF LOCOMOTION—CLASSE XIII—MALADIES DES OS ET DES ORGANES DE LA LOCOMOTION.	
72	Diseases of the bones and organs of locomotion (tuberculosis and rheumatism excepted)—Maladies des os et des organes de la locomotion (excepté tuberculose et rhumatisme).....	154-156
	CLASS XIV—CONGENITAL MALFORMATIONS—CLASSE XIV—VICES DE CONFORMATION CONGÉNITAUX.	
73	Congenital malformations (stillbirths not included)—Vices de conformation congénitaux (mort-nés non compris).....	157
	CLASS XV—DISEASES OF EARLY INFANCY—CLASSE XV—MALADIES DU PREMIER AGE.	
74	Congenital debility—Débilité congénitale.....	158
75	Premature birth (stillbirths not included)—Naissance prématurée (mort-nés non compris).....	159
76	Injury at birth (stillbirths not included)—Conséquences de l'accouchement (mort-nés non compris).....	160
77	Other diseases peculiar to early infancy—Autres maladies spéciales au premier âge....	161
	CLASS XVI—SENILITY—CLASSE XVI—SENILITE.	
78	Senility—Sénilité.....	162
	CLASS XVII—VIOLENT OR ACCIDENTAL DEATHS—CLASSE XVII—MORTS VIOLENTES OU ACCIDENTELLES.	
79	Suicide.....	163-171
80	Homicide.....	172-175
81	Accident.....	176-194
82	Violent deaths of which the nature (suicide, homicide, accident) is unknown—Morts violentes dont la nature (suicide, homicide, accident), est inconnue.....	195
83	Wounds of war (execution of civilians by belligerent armies included)—Blessures de guerre (y compris exécution de civils par des armées belligérantes).....	196, 197
84	Legal execution—Exécution capitale.....	198
	CLASS XVIII—ILL-DEFINED CAUSES OF DEATH—CLASSE XVIII—CAUSES MAL DÉFINIES.	
85	Cause of death not specified or ill-defined—Cause de décès non spécifiée ou mal définie.....	199, 200

APPENDIX IV

**DEATHS CLASSIFIED ACCORDING TO WHETHER DECEDENT HAD
MEDICAL ATTENDANCE OR NOT, 1938**

APPENDICE IV

**DECES CLASSIFIES SELON QUE LE DECEDE A RECU DES SOINS
MEDICAUX OU NON, 1938**




Deaths classified according to whether decedent had medical attendance or not, by provinces, 1938
 Décès classifiés selon que le décédé a reçu des soins médicaux ou non, par province, 1938

Causes of death Causes de décès		Canada (1)	P.E.I.	N.S.	N.B.	Que.	Ont.	Man.	Sask.	Alta.	B.C.
23-32	Tuberculosis (all forms)—Tuberculose (toutes formes).....	6,126	81	415	342	2,616	1,237	349	271	280	535
	Medical attendance—Soigné par médecin.....	5,602	81	408	310	2,453	1,206	260	232	207	445
	No medical attendance—Sans soins de médecin.....	524	-	7	32	163	31	89	39	73	90
45-53	Cancer.....	12,038	138	688	466	3,191	4,472	774	641	681	987
	Medical attendance—Soigné par médecin.....	11,859	138	670	456	3,105	4,454	757	627	674	978
	No medical attendance—Sans soins de médecin.....	179	-	18	10	86	18	17	14	7	9
82, 90-97, 99, 102, 130-132	Cardio-vascular-renal diseases (2)—Cardio-vasculaire maladie rénale(2).....	35,851	350	1,980	1,424	9,279	14,789	1,860	1,881	1,695	2,593
	Medical attendance—Soigné par médecin.....	33,070	340	1,895	1,306	8,667	13,735	1,659	1,669	1,555	2,244
	No medical attendance—Sans soins de médecin.....	2,781	10	85	118	612	1,054	201	212	140	349
106-109	Bronchitis and pneumonia—Bronchite et pneumonie.....	7,757	107	519	528	2,149	2,583	436	460	501	474
	Medical attendance—Soigné par médecin.....	7,136	107	489	457	1,938	2,540	365	397	426	417
	No medical attendance—Sans soins de médecin.....	621	-	30	71	211	43	71	63	75	57
119, 120	Diarrhoea and enteritis—Diarrhée et entérite.....	2,590	17	102	107	1,344	508	161	171	118	62
	Medical attendance—Soigné par médecin.....	2,272	17	95	71	1,174	494	121	141	100	59
	No medical attendance—Sans soins de médecin.....	318	-	7	36	170	14	40	30	18	3
140-150	Maternal mortality—Mortalité puerpérale.....	968	5	51	52	408	251	39	46	68	48
	Medical attendance—Soigné par médecin.....	919	5	50	49	385	246	33	45	62	44
	No medical attendance—Sans soins de médecin.....	49	-	1	3	23	5	6	1	6	4
158-161	Diseases of early infancy—Affections du premier âge.....	6,598	44	344	459	2,784	1,625	300	432	351	259
	Medical attendance—Soigné par médecin.....	5,567	32	314	246	2,257	1,592	250	358	293	225
	No medical attendance—Sans soins de médecin.....	1,031	12	30	213	527	33	50	74	58	34
162	Senility (old age)—Sénilité (vieillesse).....	1,764	58	253	234	351	475	75	112	97	109
	Medical attendance—Soigné par médecin.....	1,180	27	126	84	238	440	58	79	64	64
	No medical attendance—Sans soins de médecin.....	584	31	127	150	113	35	17	33	33	45
163-198	Violent deaths—Morts violentes.....	7,205	36	375	255	1,758	2,754	444	403	458	722
	Medical attendance—Soigné par médecin.....	3,653	29	192	118	879	1,564	195	152	222	302
	No medical attendance—Sans soins de médecin.....	3,552	7	183	137	879	1,190	249	251	236	420
	Total specified causes—Total, causes spécifiées.....	106,205	1,011	6,026	4,750	32,418	36,828	5,876	6,044	5,842	7,410
	Medical attendance—Soigné par médecin.....	95,025	949	5,470	3,913	28,863	34,227	5,003	5,222	5,085	6,293
	No medical attendance—Sans soins de médecin.....	11,180	62	556	837	3,555	2,601	873	822	757	1,117
199, 200	Unspecified or ill-defined causes—Causes non spécifiées ou mal définies.....	612	19	61	148	191	62	17	35	29	50
	Medical attendance—Soigné par médecin.....	183	6	14	19	87	22	6	11	9	9
	No medical attendance—Sans soins de médecin.....	429	13	47	129	104	40	11	24	20	41
	All causes—Toutes causes.....	106,817	1,030	6,087	4,898	32,609	36,890	5,893	6,079	5,871	7,460
	Medical attendance—Soigné par médecin.....	95,208	955	5,484	3,932	28,950	34,249	5,009	5,233	5,094	6,302
	No medical attendance—Sans soins de médecin.....	11,609	75	603	966	3,659	2,641	884	846	777	1,158

(1) Exclusive of Yukon and the Northwest Territories—Ne comprend pas le Yukon et les Territoires du Nord-Ouest.

(2) Including cerebral haemorrhage, etc.—Y inclus hémorragie cérébrale, etc.



APPENDIX V

**NUMBER OF CASES OF CERTAIN NOTIFIABLE DISEASES
REPORTED IN THE PROVINCES OF CANADA
DURING EACH MONTH OF 1938**

APPENDICE V

**NOMBRE DE CAS DE CERTAINES MALADIES DECLARABLES
CONSTATES DANS LES PROVINCES CANADIENNES,
CHAQUE MOIS DE 1938**

Number of cases of certain notifiable diseases in the provinces of Canada, during each month of 1938

Nombre de cas de certaines maladies déclarables constatés dans les provinces canadiennes, chaque mois de 1938


Disease—Maladies	Canada (1)	P.E.I.	N.S.	N.B.	Que.	Ont.	Man.	Sask.	Alta.	B.C.
Typhoid and paratyphoid fever—Fièvre typhoïde et paratyphoïde	1,763	5	37	111	943	303	79	74	88	123
January—Janvier	201	—	1	7	142	25	4	4	3	15
February—Février	84	—	4	7	55	7	1	1	2	7
March—Mars	104	3	1	7	70	12	3	3	2	3
April—Avril	135	—	4	7	80	25	3	1	5	10
May—Mai	85	—	4	5	38	15	11	1	5	6
June—Juin	104	—	1	4	60	19	9	3	4	4
July—Juillet	106	—	2	8	64	12	2	6	5	7
August—Août	189	—	5	20	92	38	5	12	6	11
September—Septembre	265	—	5	22	133	47	11	12	20	9
October—Octobre	236	1	2	19	98	31	13	18	11	43
November—Novembre	132	1	—	3	60	42	12	2	7	5
December—Décembre	122	—	8	2	51	30	5	11	12	3
Small-pox—Variole	120	—	3	—	—	6	27	47	35	2
January—Janvier	4	—	—	—	—	—	—	1	2	1
February—Février	17	—	—	—	—	—	—	13	3	1
March—Mars	11	—	3	—	—	—	—	—	8	—
April—Avril	9	—	—	—	—	—	—	—	9	—
May—Mai	8	—	—	—	—	—	8	—	—	—
June—Juin	34	—	—	—	—	—	11	11	12	—
July—Juillet	1	—	—	—	—	—	—	—	1	—
August—Août	—	—	—	—	—	—	—	—	—	—
September—Septembre	1	—	—	—	—	—	—	1	—	—
October—Octobre	6	—	—	—	—	1	—	5	—	—
November—Novembre	13	—	—	—	—	2	—	11	—	—
December—Décembre	16	—	—	—	—	3	8	5	—	—
Measles—Rougeole	26,418	2	827	222	5,034	16,006	759	424	826	1,708
January—Janvier	3,270	—	52	59	577	1,205	222	141	312	702
February—Février	2,549	—	158	72	492	924	115	131	240	419
March—Mars	3,152	1	181	51	958	1,579	7	1	97	297
April—Avril	3,316	1	46	19	657	2,359	16	71	43	104
May—Mai	2,854	—	66	3	408	2,216	46	28	52	35
June—Juin	3,476	—	182	8	220	2,979	18	17	46	6
July—Juillet	1,843	—	70	4	186	1,549	5	6	7	16
August—Août	415	—	56	—	114	199	7	2	9	28
September—Septembre	167	—	11	—	49	76	17	2	2	10
October—Octobre	621	—	1	4	243	253	61	10	10	39
November—Novembre	1,438	—	7	1	465	808	128	10	5	14
December—Décembre	3,317	—	19	1	665	2,459	117	15	3	38
Scarlet fever—Scarlatine	16,766	3	613	425	4,683	5,359	1,377	1,505	1,493	1,308
January—Janvier	1,991	—	52	48	497	710	162	220	201	101
February—Février	1,977	2	43	13	474	620	154	191	267	213
March—Mars	1,639	—	97	11	521	456	57	149	172	176
April—Avril	1,585	—	73	21	399	505	115	172	131	169
May—Mai	1,208	—	64	59	351	314	59	117	116	98
June—Juin	1,077	—	59	31	288	330	76	120	78	95
July—Juillet	774	—	37	20	256	212	42	57	82	68
August—Août	460	—	27	8	155	114	45	28	42	41
September—Septembre	728	1	24	35	250	177	97	40	64	38
October—Octobre	1,478	—	29	49	461	456	156	99	117	111
November—Novembre	1,809	—	55	63	567	565	260	107	88	101
December—Décembre	2,045	—	63	67	464	900	124	205	135	97
Whooping-cough—Coqueluche	16,020	—	287	77	4,616	7,569	986	188	154	2,143
January—Janvier	1,285	—	1	1	647	318	69	32	14	203
February—Février	963	—	—	—	390	335	51	5	16	166
March—Mars	1,068	—	10	—	369	435	73	3	—	178
April—Avril	1,181	—	21	6	306	426	93	14	6	309
May—Mai	1,045	—	40	—	277	413	90	9	12	204
June—Juin	1,444	—	43	11	321	635	101	41	65	227
July—Juillet	1,426	—	42	13	309	738	38	15	6	265
August—Août	1,218	—	12	17	366	648	60	9	6	100
September—Septembre	1,350	—	5	1	287	681	116	21	10	129
October—Octobre	1,106	—	23	—	274	652	43	12	16	86
November—Novembre	1,827	—	54	7	549	1,044	74	9	2	88
December—Décembre	2,207	—	36	21	521	1,244	178	18	1	188

(1) Exclusive of Yukon and the Northwest Territories—Ne comprend pas le Yukon et les Territoires du Nord-Ouest.

Number of cases of certain notifiable diseases in the provinces of Canada during each month of 1938—concluded

Nombre de cas de certaines maladies déclarables constatés dans les provinces canadiennes, chaque mois de 1938—fin

Diseases—Maladies	Canada	P.E.I.	N.S.	N.B.	Que.	Ont.	Man.	Sask.	Alta.	B.C.
Diphtheria—Diphthérie	2,574	-	181	114	2,494	234	220	237	77	17
January—Janvier.....	340	-	12	12	242	27	10	17	16	4
February—Février.....	211	-	8	17	145	25	5	2	7	2
March—Mars.....	239	-	28	5	156	29	7	13	-	2
April—Avril.....	180	-	15	8	117	15	12	8	1	4
May—Mai.....	191	-	11	3	149	8	10	7	2	1
June—Juin.....	170	-	7	1	138	11	10	3	2	-
July—Juillet.....	272	-	20	7	202	22	12	4	5	-
August—Août.....	203	-	18	3	154	13	9	4	4	-
September—Septembre.....	312	-	12	8	220	12	21	35	4	-
October—Octobre.....	465	-	20	21	317	34	30	22	19	2
November—Novembre.....	539	-	11	12	402	17	64	20	11	2
December—Décembre.....	450	-	19	17	254	22	30	102	6	-
Poliomyelitis and polioencephalitis (acute)—Poliomyélite et polioencéphalite (aiguë)	596	-	5	17	50	160	167	34	104	43
January—Janvier.....	18	-	2	2	1	2	1	2	5	3
February—Février.....	8	-	-	-	2	1	-	2	2	1
March—Mars.....	7	-	1	-	2	1	1	-	1	1
April—Avril.....	9	-	-	-	6	1	1	-	1	-
May—Mai.....	10	-	-	-	2	4	2	2	-	-
June—Juin.....	18	-	-	-	3	9	1	1	1	3
July—Juillet.....	66	-	1	-	6	25	10	2	17	5
August—Août.....	171	-	1	4	8	51	41	7	41	18
September—Septembre.....	140	-	-	7	9	32	56	8	20	8
October—Octobre.....	83	-	-	3	7	22	34	4	11	2
November—Novembre.....	36	-	-	1	1	9	16	4	3	2
December—Décembre.....	14	-	-	-	3	3	4	2	2	-
Lethargic or epidemic encephalitis—Encephalite léthargique ou épidémique	64	-	-	1	3	11	36	7	1	5
January—Janvier.....	1	-	-	-	-	-	-	-	-	1
February—Février.....	8	-	-	-	-	3	-	-	-	-
March—Mars.....	1	-	-	-	-	1	-	-	-	-
April—Avril.....	-	-	-	-	-	-	-	-	-	-
May—Mai.....	1	-	-	-	-	1	-	-	-	-
June—Juin.....	6	-	-	-	-	2	1	-	1	2
July—Juillet.....	4	-	-	-	2	2	-	-	-	-
August—Août.....	2	-	-	1	1	1	-	-	-	-
September—Septembre.....	27	-	-	1	-	-	18	7	-	1
October—Octobre.....	17	-	-	-	-	-	17	-	-	-
November—Novembre.....	2	-	-	-	-	1	-	-	-	1
December—Décembre.....	-	-	-	-	-	-	-	-	-	-
Cerebrospinal meningitis—Meningite cérébrospinale	156	1	3	6	53	88	8	2	16	10
January—Janvier.....	12	-	-	-	5	6	1	-	-	-
February—Février.....	13	-	1	1	5	5	-	-	1	-
March—Mars.....	13	-	-	1	1	10	1	-	-	-
April—Avril.....	27	-	-	-	8	15	1	1	2	-
May—Mai.....	23	-	-	-	11	8	-	-	3	1
June—Juin.....	20	1	1	2	3	10	-	-	-	3
July—Juillet.....	12	-	-	3	6	6	-	1	-	2
August—Août.....	4	-	-	1	2	-	1	-	-	-
September—Septembre.....	9	-	-	-	3	4	-	-	1	1
October—Octobre.....	14	-	1	1	4	6	1	-	-	1
November—Novembre.....	19	-	-	-	4	11	1	-	3	-
December—Décembre.....	14	-	-	-	3	7	2	-	-	2
Tuberculosis—Tuberculose	8,595	85	707	669	2,871	2,520	494	303	85	841
January—Janvier.....	598	4	13	36	234	210	10	7	8	78
February—Février.....	614	5	54	24	186	184	34	54	5	68
March—Mars.....	659	3	40	37	263	220	28	1	6	61
April—Avril.....	852	9	32	44	291	278	43	25	7	123
May—Mai.....	836	5	51	106	274	230	49	50	11	60
June—Juin.....	730	2	66	68	248	223	46	17	2	58
July—Juillet.....	756	15	64	118	245	175	7	33	9	90
August—Août.....	753	5	50	52	223	205	140	20	5	53
September—Septembre.....	560	11	19	26	188	181	73	15	7	40
October—Octobre.....	715	16	94	66	178	223	40	17	10	71
November—Novembre.....	780	3	138	64	287	199	16	4	8	61
December—Décembre.....	742	7	86	28	254	192	8	60	9	98



STATISTICS CANADA LIBRARY
BIBLIOTHÈQUE STATISTIQUE CANADA



1010529439

BUREAU

TIQUE

STATISTIQUES VITALES 1938

Dix-huitième Rapport Annuel

Publié par ordre de
L'Honorable JAMES A. MacKINNON, M.P.
MINISTRE DU COMMERCE



OTTAWA
EDMOND CLOUTIER
IMPRIMEUR DE SA TRÈS EXCELLENTE MAJESTÉ LE ROI
1940

Prix, 50 cents